



Sistema Socio Sanitario



Fondazione IRCCS
Policlinico San Matteo



Regione
Lombardia

P-20190114638
Prot. 20210071656

Pavia, li 26/07/2021

**REGIONE LOMBARDIA
DIREZIONE GENERALE SANITA'
U.O. ECONOMICO FINANZIARIO
E SISTEMI DI FINANZIAMENTO
STRUTTURA BILANCI,COSTI E EQUILIBRIO
ECONOMICO FINANZIARIO DI SISTEMA**

**Piazza Città di Lombardia,1
20124 Milano**

OGGETTO: NOTA TRASMISSIONE BILANCIO DI ESERCIZIO 2020

Con la presente si trasmette l'atto n°5/C.d.A./0089 del 23/07/2021 di approvazione del bilancio di esercizio 2020 composto da:

1. ATTO DI APPROVAZIONE DEL BILANCIO DI ESERCIZIO;
2. RELAZIONE SULLA GESTIONE;
3. NOTA INTEGRATIVA DESCRITTIVA;
4. NOTA INTEGRATIVA DESCRITTIVA EMERGENZA URGENZA 118;
5. BILANCIO DI ESERCIZIO CE;
6. SCHEMA DI DETTAGLIO CONTRIBUTI VINCOLATI;
7. TABELLA DETTAGLIO ALTRE PRESTAZIONI;
8. TABELLA DI DETTAGLIO ACCANTONAMENTI;
9. TABELLA DETTAGLIO ONERI E PROVENTI STRAORDINARI;
10. BILANCIO DI ESERCIZIO SP;
11. CREDITI E DEBITI VERSO RL E INTERCOMPANY;
12. CONTI D'ORDINE E DEBITI VERSO FORNITORI;
13. DEBITI VERSO PERSONALE;
14. CREDITI E DEBITI VERSO STATO;
15. FONDI QUOTE INUTILIZZATE CONTRIBUTI;
16. OGGETTI D'ARTE;
17. MODELLO A: DETTAGLIO COSTI DEL PERSONALE;
18. TABELLA DI DETTAGLIO PERSONALE;
19. MODELLO LA;
20. ALLEGATI ALLA RELAZIONE DI GESTIONE;





21. MODELLO UDO IRCCS

22. DETTAGLIO SOPRAVVENIENZE E INSUSSISTENZE PER B&S;

VERBALE DEL COLLEGIO SINDACALE : allegato ____ non allegato (Contrassegnare con una **X** l'opzione)

CONTRODEDUZIONI ALLE OSSERVAZIONI : allegato ____ non allegato ____ (Contrassegnare con una **X** l'opzione)

Il sottoscritto Giuseppe Dr. Calogero che invia la presente nota di trasmissione per il deposito del bilancio aziendale, ai fini del controllo della Giunta Regionale di cui all'art.18, comma 6, L.R. 33/2009, dichiara ai sensi degli artt. 38, comma 3 bis e 47 del DPR 445/2000 e art. 22 comma 3 D.Lgs n°82/2005, che gli atti e i documenti sopra elencati inclusi nel documento elettronico in formato PDF, composto da n° 989 pagine numerate da 1 a 989, inviato in via informatica attraverso la Piattaforma BILANCI WEB- SCRIBA, sono conformi ai corrispondenti documenti originali e autografati in originale depositati presso la sede legale dell'Azienda .

Firmato digitalmente ex art. 24 D.Lgs 82/2005

Il Dirigente U.O. Economico Finanziaria

Calogero Dr. Giuseppe

RL S.C.R.I.B.A.





CONSIGLIO DI AMMINISTRAZIONE

DELIBERAZIONE n. 5/CDA/89 del 23/07/2021

Presidente:

Alessandro VENTURI

Consiglieri:

Carlo FERRARI

Giovanna GAETANI

Nicolas GALLIZZI

Dario GARIBOLDI

Bruno MAZZACANE

Paolo PIANA

Pinuccia VERRI

Con l'assistenza del Segretario:

Alessandra IMPERIALE

Il Direttore Generale:

Carlo NICORA

OGGETTO: ADOZIONE BILANCIO DI ESERCIZIO 2020





Numero di Procedimento: 20190114638

Acquisiti i pareri di competenza del:

DIRETTORE AMMINISTRATIVO

Vincenzo PETRONELLA

DIRETTORE SANITARIO

Antonio TRIARICO

DIRETTORE SCIENTIFICO F.F.

Prof. Mario Umberto MONDELLI

Il Direttore della U.O.C. Economico – Finanziaria

Giuseppe CALOGERO

Proponente: DIREZIONE GENERALE

Il Responsabile del procedimento: Dr. Giuseppe CALOGERO



IL CONSIGLIO DI AMMINISTRAZIONE

VISTI:

- il Decreto Legislativo n. 502/1992 e successive modifiche ed integrazioni;
- il Decreto Legislativo n. 288/2003 ad oggetto *“Riordino della disciplina degli Istituti di Ricovero e Cura a Carattere Scientifico, a norma dell’art. 42, comma 1 della L. 16/01/2003, n. 3”*;
- la Legge Regionale 30 dicembre 2009, n. 33 *“Testo unico delle leggi regionali in materia di sanità”*;
- il Decreto Legislativo n. 118 del 23 giugno 2011 ad oggetto: *“Disposizioni in materia di armonizzazione dei sistemi contabili e degli schemi di bilancio delle Regioni, degli enti locali e dei loro organismi, a norma degli artt. 1 e 2 della Legge 5/5/2009, n.42”*;
- la Legge Regionale 11 agosto 2015 n. 23 ad oggetto: *“Evoluzione del Sistema Socio Sanitario Lombardo: modifica al Titolo I e al Titolo II della Legge Regionale 30 dicembre 2009 n.33 (Testo Unico delle Leggi Regionali in materia di sanità)”*;

RICHIAMATE:

- la DGR n. XI/2672 del 16/12/2019 ad oggetto *“Determinazioni in ordine alla gestione del servizio Sanitario e Sociosanitario per l’esercizio 2020”*;
- la DGR n. XI/2797 del 31/01/2020 in merito all’abolizione del ticket sanitario aggiuntivo (c.d. superticket) a seguito delle disposizioni di cui alla legge 27 dicembre 2019 n. 160;
- la DGR n. XI/3530 del 5/08/2020 ad oggetto *“Determinazioni in merito al trattamento informativo ed economico della ricerca degli anticorpi anti SARS-COV-2 e test molecolare virus SARS-COVID2”*;
- la DGR n. XI/4943 del 29/06/2021 ad oggetto *“Ricognizione dei costi del personale fornito dalle strutture private in attuazione alla DGR 3702/2020 e per la gestione della intera rete ospedaliera in fase emergenziale”*;
- la DGR n. XI/4945 del 29/06/2021 ad oggetto *“Determinazioni in merito all’assegnazione delle maggiorazioni tariffarie per l’esercizio 2020 a favore degli IRCCS di diritto pubblico e di diritto privato e delle strutture sanitarie di ricovero e cura – poli universitari”*;
- la DGR XI/4046 del 29/06/2021 ad oggetto *“Determinazioni in merito alla remunerazione di alcune funzioni non coperte da tariffe predefinite svolte dalle aziende ed enti sanitari pubblici e privati accreditati per l’anno 2020”*;
- la DGR n. XI/5052 del 19/07/2021 ad oggetto *“Determinazioni relative ai beni inventariabili acquistati per l’emergenza epidemiologica da COVID-19”*;

VISTI, altresì:

- il DM Certificabilità del 17/09/2012 che impone alle Regioni di presentare un programma d’azione definito *“Percorso Attuativo della Certificabilità”* (d’ora in poi *“PAC”*) finalizzato al raggiungimento degli standard organizzativi, contabili e procedurali necessari a garantire la certificabilità dei dati e dei bilanci degli Enti Sanitari pubblici e dei bilanci sanitari regionali consolidati;
- il Decreto Ministeriale PAC dell’1/03/2013 che dispone agli Enti del Servizio Sanitario Nazionale di garantire, sotto la responsabilità e il coordinamento delle Regioni di appartenenza, la certificabilità dei propri bilanci;
- la D.G.R. di Regione Lombardia n. X/7009 del 31/07/2017, con la quale è stato approvato il Percorso Attuativo della Certificabilità dei Bilanci degli Enti del SSR con il relativo cronoprogramma di azioni per il conseguimento di ogni obiettivo previsto dal D.M. PAC dell’1/03/2013;



- la Determina n. 4/D.G./1139 del 22/12/2017 con la quale è stato recepito il “Percorso di Certificabilità dei Bilanci” composto dal PAC e dalla relazione di accompagnamento al PAC e che riporta gli obiettivi e le aree contabili di intervento;
- la DGR di Regione Lombardia n. XI/3014 del 30 marzo 2020 con la quale si dà atto del raggiungimento degli obiettivi e della conclusione del percorso di certificabilità dei bilanci degli Enti del SSR, prevedendo un continuo aggiornamento degli standard organizzativi, procedurali e contabili, da applicare nei processi amministrativo-contabili aziendali;

ATTESO che il percorso di certificabilità dei bilanci delle aziende del SSR appena concluso ha come obiettivo la verifica della qualità dei dati contabili attraverso:

- la predisposizione e l’implementazione di procedure amministrativo contabili volte a garantire l’affidabilità dei dati di bilancio, coinvolgendo tutti i processi aziendali;
- l’analisi e la verifica dei saldi patrimoniali, considerata attività imprescindibile per garantire la condizione di “certificabilità” dei bilanci;

DATO ATTO che anche durante il 2020, nonostante la difficile situazione di emergenza sanitaria, la Fondazione ha proseguito le attività di analisi e di verifica contabile, coerentemente al PAC;

PRESO ATTO che, in relazione alle attività di analisi e di verifica contabile, la Delibera di Giunta n. XI/3625 del 1/10/2020, nell’approvare il bilancio d’esercizio 2019 adottato con Delibera del Consiglio di Amministrazione n. 5/CDA/0084 del 22/07/2020, ha prescritto:

- il proseguimento della ricognizione e della verifica dell’area “clienti” e dell’area “fornitori”, anche con verifica da parte del Collegio Sindacale;
- l’aggiornamento sulle modalità di copertura della quota della perdita residua a carico della Fondazione;

RICORDATO, nell’ambito dell’attività di analisi delle poste creditorie pregresse, che:

- la Fondazione anche nell’anno 2020, coerentemente al “Percorso di Certificabilità dei Bilanci” e in ossequio alle indicazioni regionali, ha proseguito l’attività di verifica dei saldi creditori;
- l’attività di verifica è tesa al recupero dei crediti di annualità precedenti attraverso un’attività massiva di sollecito e circolarizzazione dei saldi;
- dalla predetta analisi delle poste creditorie pregresse è emersa l’esistenza di crediti per i quali risultano già esperite le azioni di recupero e, inoltre, non risulta possibile avviarne altre, anche a causa dell’intervenuto fallimento della controparte;
- l’attività di analisi, svolta internamente ed approvata con Determina n. 5/D.G./1252 del 16/12/2020, ha fatto emergere posizioni creditorie insussistenti ed inesigibili per € 196.439,64;
- le risultanze contabili emergenti dalla Determina n. 5/D.G./1252 sono state rendicontate a Regione attraverso il bilancio di prechiusura 2020;
- il Collegio Sindacale si è espresso favorevolmente sulla citata Determina con Verbale n. 81 del 18/12/2020;
- le risultanze emergenti dalla suddetta verifica sono riflesse sul bilancio d’esercizio 2020;

RICORDATO, altresì, che l’attività di analisi delle poste creditorie pregresse non si è limitata alla valutazione dei crediti, verificando anche la completezza delle voci iscritte negli stati patrimoniali dei bilanci d’esercizio progressi, rilevando che:

- le utenze derivanti dal concessione in comodato d’uso dei locali della Clinica Odontoiatrica nei confronti dell’Università di Pavia non erano state rimborsate dall’Ateneo, né erano state oggetto di rilevazione contabile nei bilanci d’esercizio progressi;



- il rimborso, richiesto dalla Fondazione in esito alla ricognizione effettuata, è stato inizialmente respinto dall'Università di Pavia;
- a margine dello scambio di missive intercorso tra i due Enti, anche a causa della complessità dell'argomento, la tematica è stata oggetto di trattazione nell'ambito dell'OPC (Organismo di programmazione congiunta) tra Policlinico San Matteo e Università degli Studi di Pavia;
- in esito agli approfondimenti condotti, l'Università degli Studi di Pavia ha riconosciuto il proprio debito di € 1.197.860,19 per il periodo 2004-2018 oltre a €70.086,98 per l'annualità 2019, così come determinati dalla Fondazione;
- l'esito della ricognizione creditoria in merito agli addebiti delle spese delle utenze della Clinica Odontoiatrica è stato recepito con determina n. 1251 del 16/12/2020;
- i suddetti rimborsi spese (riscaldamento, energia elettrica, acqua, rifiuti) sono stati saldati dall'Università di Pavia;
- il Collegio Sindacale si è espresso favorevolmente sulla citata Determina con Verbale n. 81 del 18/12/2020;
- le risultanze emergenti dalla suddetta verifica sono riflesse sul bilancio d'esercizio 2020;

RICORDATO, infine, nell'ambito dell'attività di analisi delle poste debitorie pregresse, che:

- la Fondazione anche nell'anno 2020, coerentemente al "Percorso di Certificabilità dei Bilanci" e in ossequio alle indicazioni regionali, ha proseguito l'attività di verifica dei saldi debitori;
- la ricognizione effettuata ha consentito di verificare la sussistenza dei debiti iscritti in bilancio, identificando, per i debiti insussistenti, la natura del disallineamento dei valori in contabilità generale;
- l'attività di analisi, svolta internamente ed approvata con Determina n. 5/D.G./1250 del 16/12/2020, ha fatto emergere posizioni debitorie insussistenti per € 431.629,16;
- che le risultanze contabili emergenti dalla Determina n. 5/D.G./1250 del 16/12/2020 sono state rendicontate a Regione attraverso il bilancio di prechiusura 2020;
- il Collegio Sindacale si è espresso favorevolmente sulla citata Determina con Verbale n. 81 del 18/12/2020;
- le risultanze emergenti dalla suddetta verifica sono riflesse sul bilancio d'esercizio 2020;

RICHIAMATE, ai fini della redazione del presente bilancio d'esercizio:

- la propria nota prot. 20200112488 del 17/12/2020 ad oggetto "*Riscontro alle prescrizioni regionali al bilancio d'esercizio 2019*" trasmessa a Regione, unitamente alla relazione tecnica corredata dal parere del Collegio Sindacale;
- la nota regionale prot. A1.2021.0274190 del 4/06/2021 ad oggetto "*Seguiti del riscontro alle prescrizioni regionali sul bilancio d'esercizio 2020*";
- la propria nota prot. 20210058743 trasmessa a Regione Lombardia il 15/06/2021 ad oggetto "*Seguiti del riscontro alle prescrizioni regionali sul bilancio d'esercizio 2020*";
- la nota regionale prot. A1.2021.0297664 del 23/06/2021 ad oggetto "*Seguiti alla Sua nota prot. 202100587543*";
- la propria nota prot. 20210062333 trasmessa a Regione Lombardia il 25/06/2021 ad oggetto "*Informazioni in ordine al fondo svalutazione crediti*";
- la nota regionale prot. A1.2021.0305134 del 30/06/2021 ad oggetto "*Riscontro in merito alla proposta di accantonamento al fondo svalutazione crediti sul bilancio d'esercizio 2020*";



RITENUTO, a conclusione dell'istruttoria effettuata con i competenti Uffici regionali, per quanto concerne le ricognizioni delle poste patrimoniali:

- di considerare che le correzioni di errori, che sono derivati dalle ricognizione/ verifiche di poste patrimoniali (crediti e debiti), siano state rilevate adeguatamente nei bilanci 2017, 2018 e 2019, in conformità al Principio contabile OIC 29, che prevede che la correzione di "errore rilevante" venga registrata con scritture patrimoniali senza influenzare il risultato economico di esercizio;
- di accogliere la richiesta proveniente dal Tavolo Adempimenti, ricevuta per il tramite dei competenti Uffici regionali, che reputa necessario il passaggio a conto economico per non compromettere le valutazioni del Tavolo;
- di procedere alla rilevazione contabile delle correzioni di errore, accogliendo la richiesta di Regione Lombardia di deroga dall'applicazione del Principio Contabile OIC 29 per la correzione di errore;
- di derogare dal PC OIC 29 in coerenza alle finalità previste dall'art. 29 del D.Lgs. 118/2011, ovvero di omogeneità, di confrontabilità e di consolidamento dei bilanci dei servizi sanitari regionali;
- di fornire, nel rispetto del principio di chiarezza e di rappresentazione veritiera e corretta evidenza dei riflessi sul conto economico delle ricognizioni patrimoniali effettuate nel 2020:

	Determina	Totale	Effetto conto economico
Ricognizione debiti commerciali 2020 (stralcio debiti vs fornitori)	1250/2020	431.629,16	sopravvenienze attive
Ricognizione dei crediti 2020 (rimborsi utenze vs Università di Pavia)	1251/2020	1.267.947,17	sopravvenienze attive
Ricognizione crediti anno 2020 (stralcio crediti insussistenti)	1252/2020	-196.439,64	sopravvenienze passive
Totale		1.503.136,69	

RITENUTO, a conclusione dell'istruttoria effettuata con i competenti Uffici regionali, per quanto concerne il ripiano della perdita pregressa e i rischi di inesigibilità dei crediti:

- di utilizzare quota delle risorse che emergono dalla ricognizione delle poste patrimoniali al riassorbimento della perdita pregressa, pari a € 229.345,26;
- di recepire il parere favorevole dei competenti Uffici regionali, in ordine all'adeguatezza della scelta di presentare il bilancio consuntivo 2020 con un utile di € 229.345,26 e la successiva proposta del Consiglio di Amministrazione di destinare l'utile alla copertura della perdita portata a nuovo;
- di recepire il parere regionale non favorevole di accantonamento al fondo svalutazione crediti di circa 1 milione di euro, valutando la gestione del rischio sul bilancio della GSA, in attesa di ricevere una proposta coerente con le procedure PAC;

RIBADITO che, coerentemente al "Percorso di Certificabilità dei Bilanci" le attività di analisi delle poste creditorie e debitorie verso terzi proseguiranno nel corso del 2021;



VISTA la DGR n. 4968 del 29 giugno 2021 avente ad oggetto: *“Proroga dei termini dei bilanci di esercizio 2020 degli enti del sistema socio-sanitario lombardo”* con la quale, considerata l'emergenza epidemiologica da Covid-19 tuttora in corso, nella quale la Lombardia risulta essere la regione maggiormente colpita nel panorama nazionale, gli Enti del Sistema Socio-Sanitario Lombardo sono stati autorizzati a procedere all'adozione del Bilancio d'Esercizio 2020 e alla sua trasmissione a Regione Lombardia entro il 26 luglio 2021, prorogando il termine originario;

RICHIAMATI inoltre:

- le “Linee guida contabili e tecniche per la redazione del bilancio d’esercizio 2020 delle aziende socio sanitarie regionali” emesse dalla U.O. Risorse Economico Finanziarie di Regione Lombardia, trasmesse con nota prot. A1.2021.0313406 del 8/07/2021;
- il Decreto di Regione Lombardia - Presidenza - Direzione Centrale Bilancio e Finanza n. 10126 del 22/07/2021, corredato delle schede di dettaglio allegate, con il quale vengono assegnate le risorse per l’anno 2020 alla Fondazione IRCCS Policlinico “San Matteo” di Pavia;
- il provvedimento emesso dal Ministero della Salute per l’assegnazione delle risorse per la ricerca corrente per l’anno 2020, ricevuto attraverso il Workflow della ricerca (ID 2020012119) in data 1/12/2020;
- la rendicontazione della ricerca corrente trasmessa in data 5/05/2021 al Ministero della Salute attraverso il Workflow della ricerca (RRC-2021-23670176), per la quale è stata verificata la coerenza con i dati relativi all’attività della ricerca corrente, esposti sul sezionale della ricerca;

DATO ATTO che i dati presenti nel Bilancio d’Esercizio al 31/12/2020, rilevati sulla base dei prospetti regionali e della documentazione agli atti d’ufficio, sono conformi alle scritture contabili desumibili dai sezionali e dal bilancio di verifica del sistema informativo contabile;

RIBADITO che, in ossequio all’art. 2423 c.c. e al principio contabile OIC 12, il Bilancio d’esercizio è stato redatto con chiarezza e rappresenta in modo veritiero e corretto la situazione patrimoniale, finanziaria e del risultato economico della Fondazione;

DATO ATTO che il Bilancio d’Esercizio al 31/12/2020, redatto a norma del D. Lgs. n. 118/2011, è composto dai seguenti documenti:

- Delibera di adozione del Bilancio d’Esercizio
- Relazione sulla gestione
- Nota integrativa descrittiva
- Nota integrativa descrittiva emergenza urgenza 118
- Bilancio di esercizio CE
- Schema di dettaglio contributi vincolati
- Tabelle di dettaglio altre prestazioni
- Tabelle di dettaglio accantonamenti
- Tabelle di dettaglio oneri e proventi straordinari
- Bilancio di esercizio SP
- Crediti e debiti verso RL e intercompany
- Conti d’ordine e debiti verso fornitori
- Debiti verso personale
- Crediti e debiti verso Stato
- Fondi quote inutilizzate contributo
- Oggetti d’arte
- Modello A: dettaglio costi del personale
- Tabella di dettaglio personale



- Modello LA
- Allegati alla Relazione di gestione
- Modello UDO IRCCS
- Dettaglio sopravvenienze e insussistenze per beni e servizi

SU CONFORME proposta del Direttore Generale della Fondazione;

VISTO lo Statuto della Fondazione;

A VOTI UNANIMI dei presenti, espressi nelle forme di legge;

DELIBERA

per le ragioni riferite in premessa, che si intendono qui integralmente richiamate:

1. di adottare il Bilancio di Esercizio 2020 della Fondazione composto dai sottoelencati documenti, custoditi a cura della UOC Economico Finanziaria per la trasmissione su Scriba:

- Relazione sulla gestione
- Nota integrativa descrittiva
- Nota integrativa descrittiva emergenza urgenza 118
- Bilancio di esercizio CE
- Schema di dettaglio contributi vincolati
- Tabelle di dettaglio altre prestazioni
- Tabelle di dettaglio accantonamenti
- Tabelle di dettaglio oneri e proventi straordinari
- Bilancio di esercizio SP
- Crediti e debiti verso RL e intercompany
- Conti d'ordine e debiti verso fornitori
- Debiti verso personale
- Crediti e debiti verso Stato
- Fondi quote inutilizzate contributo
- Oggetti d'arte
- Modello A: dettaglio costi del personale
- Tabella di dettaglio personale
- Modello LA
- Allegati alla Relazione di gestione
- Modello UDO IRCCS
- Dettaglio sopravvenienze e insussistenze per beni e servizi

riassunti nei seguenti dati di sintesi:

Attività (importi in €)	31/12/2020	31/12/2019
A) IMMOBILIZZAZIONI	140.202.060	152.683.320
A.I) IMMOBILIZZAZIONI IMMATERIALI	702.128	364.239
A.II) IMMOBILIZZAZIONI MATERIALI	139.499.932	152.319.081
A.III) IMMOBILIZZAZIONI FINANZIARIE	0	0



B) ATTIVO CIRCOLANTE	236.191.615	218.174.471
B.I) RIMANENZE	19.024.875	15.752.843
B.I.1) Rimanenze beni sanitari	18.458.173	15.176.301
B.I.2) Rimanenze beni non sanitari	566.702	576.542
B.II) CREDITI	174.326.805	167.847.932
B.II.1) Crediti v/Stato	15.862.770	10.204.510
B.II.2) Crediti v/Regione o Provincia Autonoma	114.329.833	112.068.892
B.II.3) Crediti v/Comuni	0	21.061
B.II.4) Crediti v/Aziende sanitarie pubbliche	24.552.483	25.282.830
B.II.6) Crediti v/Erario	9.420	6.803
B.II.7) Crediti v/altri	19.572.299	20.263.836
B.III) ATTIVITA' FINANZIARIE CHE NON COSTITUISCONO IMM.NI	0	0
A.III.1) Crediti finanziari	0	0
A.III.2) Titoli	0	0
B.IV) DISPONIBILITA' LIQUIDE	42.839.935	34.573.696
B.IV.1) Cassa	5.750	5.750
B.IV.2) Istituto Tesoriere	0	0
B.IV.3) Tesoreria Unica	42.819.197	34.546.532
B.IV.4) Conto corrente postale	14.988	21.414
C) RATEI E RISCONTI ATTIVI	67.536	0
C.I) RATEI ATTIVI	0	0
C.I.1) Ratei attivi	0	0
C.I.2) Ratei attivi v/Aziende sanitarie pubbliche della Regione	0	0
C.II) RISCONTI ATTIVI	67.536	0
C.II.1) Risconti attivi	67.536	0
C.II.2) Risconti attivi v/Aziende sanitarie pubbliche della Regione	0	0
TOTALE ATTIVO	376.461.211	370.857.791

D) CONTI D'ORDINE	19.679.198	20.332.031
D.I) CANONI DI LEASING ANCORA DA PAGARE	0	0
D.II) DEPOSITI CAUZIONALI	0	0
D.III) BENI IN COMODATO	15.990.624	15.757.117
D.IV) ALTRI CONTI D'ORDINE	3.688.574	4.574.914

Passività (importi in €)	31/12/2020	31/12/2019
A) PATRIMONIO NETTO	123.215.207	125.820.410
A.I) FONDO DI DOTAZIONE	22.237.000	22.237.000
A.II) FINANZIAMENTI PER INVESTIMENTI	98.755.067	101.365.911
A.III) RISERVE DA DONAZIONI E LASCITI VINCOLATI AD INVESTIMENTI	2.205.315	2.429.019
A.IV) ALTRE RISERVE	17.825	17.825
A.V) CONTRIBUTI PER RIPIANO PERDITE	36.506.000	36.506.000
A.VI) UTILI (PERDITE) PORTATI A NUOVO	-36.735.345	-36.735.345
A.VII) UTILE (PERDITA) D'ESERCIZIO	229.345	0
B) FONDI PER RISCHI E ONERI	70.288.300	61.258.929
B.I) FONDI PER IMPOSTE, ANCHE DIFFERITE	0	0
B.II) FONDI PER RISCHI	15.725.845	18.007.989



B.III) FONDI DA DISTRIBUIRE	0	0
B.IV) QUOTE INUTILIZZATE CONTRIBUTI	44.735.733	33.829.406
B.V) ALTRI FONDI PER ONERI E SPESE	9.826.722	9.421.534
C) TRATTAMENTO FINE RAPPORTO	0	0
C.I) FONDO PER PREMI OPEROSITA' MEDICI SUMAI	0	0
C.II) FONDO PER TRATTAMENTO DI FINE RAPPORTO DIPENDENTI	0	0
D) DEBITI	181.737.402	182.208.034
D.I) DEBITI PER MUTUI PASSIVI	31.026.709	35.667.779
D.II) DEBITI V/STATO	0	643
D.III) DEBITI V/REGIONE O PROVINCIA AUTONOMA	56.710.711	56.710.711
D.IV) DEBITI V/COMUNI	0	0
D.V) DEBITI V/AZIENDE SANITARIE PUBBLICHE	6.432.163	5.880.024
D.VI) DEBITI V/ SOCIETA' PARTECIPATE E/O ENTI DIPENDENTI DELLA REGIONE	0	0
D.VII) DEBITI V/FORNITORI	53.216.523	47.437.422
D.VIII) DEBITI V/ISTITUTO TESORIERE	0	0
D.IX) DEBITI TRIBUTARI	8.624.982	8.437.677
D.X) DEBITI V/ISTITUTI PREVIDENZIALI, ASSISTENZIALI E SICUREZZA SOCIALE	8.780.737	8.924.520
D.XI) DEBITI V/ALTRI	16.945.577	19.149.258
E) RATEI E RISCONTI PASSIVI	1.220.302	1.570.418
E.I) RATEI PASSIVI	0	0
E.II) RISCONTI PASSIVI	1.220.302	1.570.418
TOTALE PASSIVO	376.461.211	370.857.791

F) CONTI D'ORDINE	19.679.198	20.332.031
F.I) CANONI DI LEASING ANCORA DA PAGARE	0	0
F.II) DEPOSITI CAUZIONALI	0	0
F.III) BENI IN COMODATO	15.990.624	15.757.117
F.IV) ALTRI CONTI D'ORDINE	3.688.574	4.574.914

<u>Conto economico</u>	Anno 2020	Anno 2019
A.1) Contributi in c/esercizio	133.234.192	104.669.247
A.2) Rettifica contributi c/esercizio per destinazione ad investimenti	-320.338	-22.039
A.3) Utilizzo fondi per quote inutilizzate contributi vincolati di esercizi precedenti	13.714.682	8.369.737
A.4) Ricavi per prestazioni sanitarie e sociosanitarie a rilevanza sanitaria	266.353.614	287.956.343
A.5) Concorsi, recuperi e rimborsi	8.566.897	9.745.331
A.6) Compartecipazione alla spesa per prestazioni sanitarie (Ticket)	3.298.447	5.369.165
A.7) Quota contributi c/capitale imputata all'esercizio	13.783.532	13.052.385
A.8) Incrementi delle immobilizzazioni per lavori interni	0	0
A.9) Altri ricavi e proventi	3.980.806	3.594.501
Totale valore della produzione (A)	442.611.832	432.734.670
B) Costi della produzione		
B.1) Acquisti di beni	131.377.949	136.162.683
B.2) Acquisti di servizi	50.791.378	55.441.237
B.3) Manutenzione e riparazione (ordinaria esternalizzata)	14.080.064	13.622.471
B.4) Godimento di beni di terzi	3.361.600	3.007.188
B.5) Personale del ruolo sanitario	125.108.624	117.072.310
B.6) Personale del ruolo professionale	643.332	610.001



B.7) Personale del ruolo tecnico	31.688.755	30.791.913
B.8) Personale del ruolo amministrativo	12.410.835	11.603.500
B.9) Oneri diversi di gestione	11.144.291	11.313.435
B.10) Ammortamenti delle immobilizzazioni immateriali	119.732	98.921
B.11) Ammortamenti delle immobilizzazioni materiali	20.898.077	20.198.725
<i>B.11.A) Ammortamento dei fabbricati</i>	16.643.428	16.451.891
<i>B.11.B) Ammortamenti delle altre immobilizzazioni materiali</i>	4.254.649	3.746.834
B.12) Svalutazione delle immobilizzazioni e dei crediti	0	0
B.13) Variazione delle rimanenze	-3.272.032	1.042.254
B.14) Accantonamenti dell'esercizio	30.643.061	15.235.356
Totale costi della produzione (B)	428.995.666	416.199.994
<u>C) Proventi e oneri finanziari</u>		
C.1) Interessi attivi	571	1
C.2) Altri proventi	2424	4
C.3) Interessi passivi	1.572.416	1.782.286
C.4) Altri oneri	16.791	20.767
Totale proventi e oneri finanziari (C)	-1.586.212	-1.803.048
<u>D) Rettifiche di valore di attività finanziarie</u>		
D.1) Rivalutazioni	0	0
D.2) Svalutazioni	0	0
Totale rettifiche di valore di attività finanziarie (D)	0	0
<u>E) Proventi e oneri straordinari</u>		
E.1) Proventi straordinari	1.969.074	497.125
E.2) Oneri straordinari	1.181.723	3.135.725
Totale proventi e oneri straordinari (E)	787.351	-2.638.600
<u>Imposte e tasse</u>		
Y.1) IRAP	12.213.354	11.803.110
Y.2) IRES	374.606	289.918
Y.3) Accantonamento a F.do Imposte (Accertamenti, condoni, ecc.)	0	0
Totale imposte e tasse	12.587.960	12.093.028
RISULTATO DI ESERCIZIO	229.345	0

- di approvare l'utile di esercizio di € 229.345,26 che emerge dall'analisi delle poste patrimoniali, proponendo di destinare tale avanzo di natura "straordinaria" alla copertura della perdita portata a nuovo di pari ammontare;
- di ratificare le regolarizzazioni contabili, derivanti dall'analisi delle poste patrimoniali effettuate nel 2020, riassunte nella tabella seguente:

	Determina	Totale	Effetto conto economico
Ricognizione debiti commerciali 2020 (stralcio debiti vs fornitori)	1250/2020	431.629,16	sopravvenienze attive
Ricognizione dei crediti 2020 (rimborsi utenze vs Università di Pavia)	1251/2020	1.267.947,17	sopravvenienze attive
Ricognizione crediti anno 2020	1252/2020	-196.439,64	sopravvenienze



(stralcio crediti insussistenti)			passive
Totale		1.503.136,69	

dando atto che le rilevazioni contabili sono state effettuate sul conto economico in deroga al Principio contabile OIC 29 per i motivi esposti in precedenza;

3. di confermare, in ossequio all'art. 2423 c.c. e al principio contabile OIC 12 che il Bilancio di Esercizio è stato redatto con chiarezza e rappresenta in modo veritiero e corretto la situazione patrimoniale e finanziaria e del risultato economico della Fondazione;
4. di disporre:
 - la pubblicazione del presente provvedimento, corredato dal "Bilancio di Esercizio al 31/12/2020" e relativi allegati, all'Albo Pretorio della Fondazione per 15 giorni consecutivi, ai sensi dell'art. 32 della L. n. 69/2009, della L.R. n. 33/2009 ss.mm.ii.;
 - la trasmissione in copia ai seguenti destinatari, anche per quanto dovuto per le decisioni di amministrazione attiva, oltre che di controllo:
 - alla Giunta della Regione Lombardia, per il tramite della Direzione Generale Welfare (Controllo/approvazione ai sensi e per gli effetti, per quanto dovuto dalla Fondazione, art. 17, commi 4/b e 6 della L.R. 23/2015 e artt. 6 e 19 bis dello Statuto della Fondazione)
 - al Collegio Sindacale della Fondazione
 - all'Autorità di Vigilanza, pure del Verbale del Collegio Sindacale non appena redatto;
5. di dare infine, atto che, ai sensi della L. n. 241/90 ss.mm.ii., l'esecuzione del presente provvedimento è affidata al Dr. Giuseppe Calogero, Direttore della U.O.C. Economico-Finanziaria della Fondazione.

IL SEGRETARIO
(Alessandra Imperiale)
 (Firmato digitalmente)

IL PRESIDENTE
(Alessandro Venturi)
 (Firmato digitalmente)



924 Fondazione IRCCS Policlinico San Matteo

RELAZIONE DEL DIRETTORE GENERALE

BILANCIO CONSUNTIVO 2020

Denominazione Azienda Sanitaria
Fondazione IRCCS Policlinico San Matteo

Codice azienda:

924

Regione Lombardia



Sommario

1. Generalità sull'organizzazione dell'Azienda.....	3
2. Generalità sulla struttura e sull'organizzazione dei servizi	5
2.1 Assistenza ospedaliera	6
2.2 Ricerca (solo per gli IRCCS).....	6
2.3 Territoriale (solo per ASST)	8
3. Gestione organizzativa e strategica dell'esercizio	9
4. Il sistema degli acquisti – area contratti	30
5. La gestione economico-finanziaria dell'Azienda.....	51
6. Il bilancio dell'anno 2020	51
6.1 La sintesi del bilancio e la relazione sul grado di raggiungimento degli obiettivi economico-finanziari.....	51
6.2 Il confronto dei Conti Economici Consuntivo e Preventivo e relazione sugli scostamenti	60
6.3 La relazione sui costi per livelli essenziali di assistenza e relazione sugli scostamenti.....	64
7. Confronto Decreto Consuntivo 2020 e Consuntivo 2020 per codice SK.....	67
8. Sintesi dei principali scostamenti rispetto al IV CET 2020 per codice SK.....	67
9. Fatturazione elettronica e PCC.....	69
10. Tempi di pagamento e ITP	70
11. Fatti di rilievo avvenuti dopo la chiusura dell'esercizio	71



Modello ASST-IRCCS

Relazione del Direttore Generale

La presente relazione del Direttore Generale, che correda il bilancio di esercizio 2020 è stata redatta facendo riferimento alle disposizioni del D.Lgs. 118/11, ovvero facendo riferimento al Codice Civile e ai Principi Contabili Nazionali (OIC), fatto salvo quanto diversamente previsto dallo stesso D.Lgs. 118/11.

La presente relazione, in particolare, contiene tutte le informazioni minimali richieste dal D.Lgs. 118/2011. Fornisce inoltre tutte le informazioni supplementari, anche se non specificamente richieste da disposizioni di legge, ritenute necessarie a dare una rappresentazione esaustiva della gestione sanitaria ed economico-finanziaria dell'esercizio 2020, evidenziando i collegamenti con gli atti di programmazione regionale e aziendale.

1. Generalità sull'organizzazione dell'Azienda

Denominazione e costituzione dell'Azienda, mission, struttura/modello organizzativo nelle more dell'adozione del POAS

La Fondazione è un Istituto di ricovero e cura a carattere scientifico tra i più importanti d'Europa ed è anche un laboratorio di sperimentazione clinica e sede privilegiata di attività assistenziale dal 1400. L'Ospedale San Matteo nasce nel 1449 con sede presso l'attuale Università. Nel 1932 si trasferisce nell'attuale costruzione a padiglioni, fortemente voluta dal Premio Nobel Camillo Golgi. Nel 1927 un Decreto del Ministero della Pubblica Istruzione e del Ministero dell'Interno ne sancisce la trasformazione in Ospedale Clinico in convenzione con l'Università di Pavia, e nel 1972 è classificato Ospedale Generale Regionale. Riconosciuto I.R.C.C.S. per la prima volta nel 1982, il San Matteo è sempre stato successivamente riconfermato in tale ruolo.

La Fondazione I.R.C.C.S. Policlinico San Matteo, costituita con Decreto del Ministero della Salute del 28/04/2006, è un ente di rilievo nazionale ed internazionale di natura pubblica con forte presenza universitaria.

Articolata nella sede di Pavia e nel Presidio di Belgioioso, si caratterizza per l'offerta di prestazioni di ricovero e cura di alta specialità e per la forte vocazione all'integrazione di ricerca scientifica, assistenza e didattica tanto nelle Strutture di diagnosi e cura quanto nei Laboratori.

Il Policlinico ha un ruolo consolidato di ospedale di riferimento (HUB) per un'area sovra-provinciale di circa 1 milione di abitanti negli ambiti dell'emergenza urgenza, cancer center, cardiotoracovascolare, salute della donna e del bambino, trapianti, terapie innovative, malattie rare, ricerca e innovazione.

L'importante produzione scientifica del San Matteo ha portato alla pubblicazione centinaia di articoli su

Relazione del Direttore Generale – Consuntivo 2020



riviste scientifiche internazionali, con Impact Factor tra i più elevati in assoluto. Le sperimentazioni cliniche sono anch'esse numerose. Sono in corso vari progetti di cooperazione internazionale.

La missione della Fondazione è quella di perseguire, secondo standard di eccellenza, qualità ed appropriatezza, la ricerca, prevalentemente clinica e traslazionale, nel campo biomedico ed in quello dell'organizzazione e gestione dei servizi sanitari, unitamente a prestazioni di ricovero e cura di alta specialità. La Fondazione si caratterizza per la propria realtà polispecialistica e multidisciplinare e per la forte vocazione all'integrazione di ricerca scientifica, assistenza e didattica tanto nelle Strutture di diagnosi e cura quanto nei Laboratori, in un contesto di coordinamento funzionale e/o strutturale.

Provvede quindi:

- al ricovero ed alla cura di pazienti affetti da patologie acute e croniche e a soddisfare i bisogni della popolazione, mediante l'erogazione di prestazioni e servizi di diagnosi, cura e riabilitazione, in relazione alle risorse assegnate ed alla dotazione tecnologica disponibile, integrate con le attività di ricerca biomedica e clinica;
- alla ricerca corrente definita dal riconoscimento IRCCS quale attività di ricerca scientifica diretta a sviluppare la conoscenza nell'ambito della biomedicina e della sanità pubblica, nonché alla ricerca finalizzata quale attività di ricerca scientifica attuata attraverso specifici progetti e diretta al raggiungimento dei particolari e prioritari obiettivi, biomedici e sanitari, individuati dal Piano sanitario nazionale.

Sono organi della Fondazione, in conformità con l'art. 11 dello Statuto:

- il Consiglio di Amministrazione
- il Presidente
- il Direttore Generale
- il Direttore Scientifico
- il Collegio Sindacale
- il Collegio di Direzione

Il Consiglio di Amministrazione esercita le funzioni di indirizzo e controllo come declinate nello Statuto.

Il nuovo POAS, redatto in base alle linee guida regionali, rappresenta un importante baluardo al fine di pervenire ad una compiuta riorganizzazione del San Matteo, consentendo un pieno rilancio e valorizzazione delle attività del Policlinico e migliorando costantemente la risposta assistenziale ai bisogni dei pazienti.



La nuova struttura organizzativa prevista è una struttura matriciale con articolazioni verticali (divisioni-dipartimenti) che presidiano la dimensione gestionale e le articolazioni orizzontali che favoriscono l'integrazione clinica e il presidio dei processi operativi al suo servizio.

Il Piano di Organizzazione Aziendale Strategico (POAS) prevede l'articolazione in 10 Dipartimenti gestionali: Cardiotoracovascolare, Chirurgico, Emergenza urgenza, Salute donna e bambino, Medicina diagnostica, Medico, Neuroscienze, Oncologia ematologia, Amministrativo e Tecnico. Ogni Dipartimento è articolato in Unità Complesse, Unità Semplici Dipartimentali e Unità Semplici.

Il Dipartimento, coerentemente con gli indirizzi strategici e aziendali della Direzione Generale, assicura e coordina le funzioni assistenziali assegnate alle Unità Complesse, alle Unità Semplici Dipartimentali e alle Unità Semplici che lo compongono, privilegiando l'approccio multidisciplinare delle competenze professionali e l'utilizzo integrato di tutte le risorse per assicurare prestazioni sanitarie di qualità, secondo criteri di efficacia, efficienza, safety e di appropriatezza.

2. Generalità sulla struttura e sull'organizzazione dei servizi

Situazione territoriale e demografica

La Provincia di Pavia è la terza Provincia per estensione (2.968,58 Km² pari 12% del territorio regionale con un territorio pianeggiante per il 74%) e per numero di Comuni (188) molti dei quali sono agglomerati urbani di piccole dimensioni, specie nelle zone collinari e montuose.

La popolazione è costituita prevalentemente da persone fragili, sole ed anziane,

Distretto Pavese Assistiti 219.776 = 41,2% Sup. 800 Km² 274,7 Ab/Km²

Distretto Lomellina Assistiti 177.665 = 33,3% Sup. 1.060 Km² 167,6 Ab/Km²

Distretto Oltrepò Assistiti 136.481 = 25,6% Sup. 1.100 Km² 124,1 Ab/Km²

Assistiti totali al 31.12.2016 = 533.922 Superficie 2.960 Km² = Densità media 180,4 Ab/Km²

La Lomellina, completamente pianeggiante, è costituita da 51 comuni per una estensione territoriale di circa 1.060 Km²; l'Oltrepò racchiude la parte collinare e montuosa della provincia, comprende 78 comuni e si estende per 1.100 Km²; il Pavese ha una estensione di 800 km², è completamente pianeggiante e comprende 61 Comuni.

Le caratteristiche più importanti della provincia di Pavia possono essere così schematizzate:

- è la Provincia più a Sud della Lombardia
- è la terza Provincia per estensione 12% del territorio regionale e per numero Comuni
- il territorio è pianeggiante per il 74%; montuoso/collinare per il restante 26%
- l'Oltrepò ha la Comunità Montana con il più alto numero di Comuni della Lombardia
- la popolazione residente o domiciliata è circa 1/20 della popolazione lombarda.



Il bacino di afferenza della Fondazione IRCCS San Matteo non è ovviamente limitato alla provincia di Pavia bensì, data la caratteristica di IRCCS e l'afferenza di alcuni registri Malattie Rare, attiene all'intero territorio nazionale, oltre a comprendere alcune fasce di cittadini stranieri in particolare afferenti all'Oncoematologia Pediatrica.

2.1 Assistenza ospedaliera

L'IRCCS dispone di oltre 1.000 posti letto accreditati afferenti alla ATS di Pavia (bacino di utenza di 700 mila abitanti). Con i suoi oltre 3.800 operatori ha offerto nel 2020, nonostante la pandemia che ha bloccato tutte le attività programmate per circa sei mesi, 31.625 ricoveri, 2.074 Parti e 5 trapianti d'organo solido; gli accessi in Pronto Soccorso sono stati 72.035 e 1.650.000 prestazioni ambulatoriali. Anche se nel corso degli anni, grazie agli investimenti tecnologici realizzati, sono aumentate le prestazioni ad alta complessità, nel 2020 tutte le risorse sono state dedicate a fronteggiare la pandemia da Sars-Cov2.

Quale centro di ricerca, fortemente integrato con l'Università, la Fondazione si caratterizza per una forte attrattività con molti pazienti provenienti da altre regioni italiane e da altri paesi comunitari e non.

I posti letto in esercizio sono pari a 817 unità, oltre 149 letti tecnici, rilevanti per BOCA, MAC, Cure Subacute, e culle. Sono attive 32 sale operatorie. Inoltre 10 postazioni per le Cure Palliative oncologiche presso la sede distaccata di Belgioioso.

2.2 Ricerca (solo per gli IRCCS)

Indicare il numero delle strutture interamente o parzialmente dedicate a progetti di ricerca corrente e finalizzata.

Riconosciuto IRCCS per la prima volta nel 1982, il San Matteo è sempre stato successivamente riconfermato in tale ruolo assumendo un ruolo significativo e di riferimento nel mondo della ricerca biomedica nazionale ed internazionale. L'attività di ricerca è coordinata dalla Direzione Scientifica.

Al San Matteo sono attivi 131 progetti di ricerca corrente. Circa il 38% dei progetti di ricerca afferiscono alla specializzazione disciplinare di trapiantologia: malattie curabili con trapianto d'organo, tessuti e cellule. Le principali linee di ricerca del 2020 in questa disciplina sono:

- Linea 1: Trapianto di cuore, polmone e rene e malattie invalidanti passibili di trapianto
- Linea 2: Trapianto di cellule staminali e malattie curabili con trapianto
- Linea 3: Medicina rigenerativa; diagnostica e terapia cellulare
- Linea 4: Immunologia dei trapianti. Immunodepressione ed infezioni

I progetti di ricerca corrente che afferiscono a questa specializzazione sono circa il 62%. Le principali linee di ricerca in questa disciplina sono:

- Linea 5: Malattie croniche su base immunitaria e immunoinfettiva. Immunoterapia
- Linea 6: Malattie da alterata conformazione proteica e malattie genetiche; modelli di malattia
- Linea 7: Diagnostica e terapie innovative; organi artificiali; interventistica robotizzata e modellistica di supporto; adroterapia



924 Fondazione IRCCS Policlinico San Matteo

- Linea 8: Percorsi multidisciplinari: diagnosi, prognosi e terapia integrata di malattie ad alta complessità biomedica. Linee guida e raccomandazioni

Le strutture sanitarie che operano all'interno della Fondazione IRCCS Policlinico "San Matteo" partecipano all'attività di ricerca in modo quantitativo e qualitativo differenziato in funzione del ruolo da esse svolto nell'ambito delle problematiche sanitarie inerenti le discipline di riconoscimento. E' difficile, pertanto, distinguere in modo netto tra le strutture di ricerca e quelle di assistenza data la quasi costante compenetrazione delle due attività che coinvolgono contestualmente e trasversalmente molte delle competenze professionali biomediche presenti in San Matteo. Di seguito si riporta l'elenco delle strutture in cui l'attività di ricerca è nettamente prevalente, come indicato dall'entità della loro produzione scientifica dell'anno 2016/2020 misurata in termini di IF grezzo.

	n.pubbl. 2016	IF 2016	n.pubbl. 2017	IF 2017	n.pubbl. 2018	IF 2018	n.pubbl. 2019	IF 2019	n.pubbl. 2020	IF 2020
Anatomia Patologica	21	103,67	29	132,11	25	64,32	35	138,06	42	150,50
Anestesia e Rianimazione	34	287,74	41	158,35	30	116,66	34	177,38	95	632,60
Cardiologia e Cardiochirurgia	44	295,15	65	352,26	61	364,87	50	278,83	95	638,90
Cure Intensive Coronariche	31	209,61	45	424,84	38	280,56	34	219,98	43	334,98
Dir. Scientifica - Biometria e Lab. Epidemiol. Clinica	71	257,87	76	239,27	62	184,17	69	210,21	97	449,63
Ematologia	51	412,64	63	440,55	54	494,43	63	507,17	89	989,19
Immunoematologia e Medicina Trasfusionale	16	80,16	13	51,63	23	92,08	9	64,21	16	72,58
Lab. Area Trapiantologica	25	186,51	18	88,09	21	153,68	14	62,72	18	100,59
Lab. Tecnologie Biomediche e Biotecnologiche	65	421,91	76	436,06	55	606,51	73	495,23	75	415,45
Malattie Apparato Respiratorio	22	283,42	24	82,07	28	100,98	35	169,30	58	476,57
Malattie Infettive e Malattie Infettive e Tropicali	39	140,37	40	137,57	47	193,28	42	180,80	88	582,46
Medicina 1	33	207,28	40	145,47	45	160,61	48	189,98	74	378,96
Medicina 2	26	151,25	30	125,01	16	75,93	13	57,51	22	80,02
Medicina 3	16	95,14	- *	- *	- *	- *	- *	- *	-	-

Relazione del Direttore Generale – Consuntivo 2020



924 Fondazione IRCCS Policlinico San Matteo

Nefrologia, Dialisi e Trapianto	10	26,09	16	21,49	12	108,98	44	28,75	8	80,48
Oncoematologia Pediatrica	27	119,80	32	163,71	23	107,17	29	144,49	44	191,44
Oncologia Medica	33	173,22	40	128,42	27	231,80	33	279,88	35	219,32
Patologia Neonatale	12	29,69	12	32,67	11	25,97	12	40,77	20	57,99
Pediatria	45	113,48	47	107,45	50	107,93	93	208,17	125	337,36
Reumatologia	35	216,14	33	155,80	44	214,61	51	187,97	61	333,55
Virologia e Microbiologia e Lab.Area Infettivologica	35	154,85	37	137,97	30	112,12	45	258,46	78	450,18
Altre Strutture	157	467,84	144	367,19	144	466,99	141	468,31	249	918,03
TOTALI	651	3.586,33	770	3.321,27	725	3.846,79	796	3.792,84	1.186	6.484,10

*L'Unità di Medicina 3 dal 2017 si è unita all'Unità di Medicina 2

2.3 Territoriale (solo per ASST)

Indicare il numero delle strutture interamente o parzialmente dedicate al territoriale e le relative attività

2.4 Emergenza Urgenza (118)

Descrivere sinteticamente le attività di emergenza urgenza gestite dalla ASST/IRCSS

Il San Matteo è sede di DEA-EAS, Dipartimento di Emergenza e Accettazione di II livello: garantisce le prestazioni necessarie a fronteggiare urgenze, anche pediatriche, tutti i giorni 24 ore su 24.

Al San Matteo, l'attività di Pronto Soccorso è svolta dal Pronto Soccorso Accettazione (PSA) che suddivide i pazienti di competenza traumatologica/ortopedica e i pazienti con patologie internistiche o chirurgiche, indirizzandoli agli opportuni percorsi. Hanno funzione di Accettazione, cioè di ammissione al ricovero anche:

- ✓ PS Ostetricia e Ginecologia - presso Nuovo Ospedale DEA - TORRE B - PIANO +9
- ✓ PS Oculistica - presso Clinica Oculistica
- ✓ PS Pediatria per i bambini fino ai 14 anni (non traumatizzati) - presso Clinica Pediatrica - Pad. 31

Il San Matteo è HUB per le patologie "tempo dipendenti": Stemi, Stroke, Trauma, Cardiochirurgia e Chir. Vascolare.



3. Gestione organizzativa e strategica dell'esercizio

Relativamente all'esercizio in questione, sintetizzare, per singola area, le azioni intraprese quali nuove implementazioni o completamento di quelle iniziate in anni precedenti.

Azioni strutturali

Nella redazione degli interventi di edilizia sanitaria, da realizzare presso la Fondazione, ci si è attenuti a quanto stabilito nelle norme e nelle disposizioni in materia sia nazionali che regionali.

→ Finanziamento Allegato A) DGR n. X/1521/2014 - Interventi prioritari di adeguamenti strutturali ed impiantistici

Costo totale intervento: € 1.792.355,02 (quota-parte lavori)

Contributo regionale: € 1.792.355,02

Contributo ministeriale: € 0

Quota spesa per investimenti effettuata al 31/12/2020: € 1.773.956,10

Quota annuale 2021: € 18.398,92

Quota annuale 2022: € 0,00

Rup: dott. ing. Rossella Delbò

S.A.: Fondazione I.R.C.C.S. Policlinico San Matteo

Gli interventi previsti sono riferiti ad adeguamenti e sistemazioni di fabbricati ed impianti ospedalieri, al fine di potere utilizzare al meglio alcune specifiche porzioni di essi, per attività complesse. Alcuni interventi pur facenti parte della quota lavori non sono inseriti nel piano triennale in quanto saranno inseriti in appalti di forniture comprensivi di lavori

→ Finanziamento DGR n. X/5135/2016 - Interventi prioritari di adeguamenti strutturali ed impiantistici

Costo totale intervento: € 1.147.054,00 (quota-parte lavori)

Contributo regionale: € 1.147.054,00

Contributo ministeriale: € 0

Quota spesa per investimenti effettuata al 31/12/2020: € 899.404,19

Quota annuale 2021: € 200.000,00

Quota annuale 2022: € 47.649,81

Rup: dott. ing. Rossella Delbò

S.A.: Fondazione I.R.C.C.S. Policlinico San Matteo

Gli interventi previsti sono riferiti ad adeguamenti alle normative antincendio e messa a norma di fabbricati ospedalieri, al fine di potere utilizzare al meglio alcune specifiche porzioni di essi, per attività complesse e specialità.

→ Finanziamento Allegato A) DGR n. X/2111/2014 - Completamento funzionale del padiglione DEA in Riorganizzazione funzionale DGR n. X/5509/2016 "Rimodulazione degli interventi in corso di attuazione ricompresi nei programmi di investimento in materia di edilizia sanitaria a seguito del riassetto Aziendale



924 Fondazione IRCCS Policlinico San Matteo

definito dalla LR 11/8/2015 n. 23"

Costo totale intervento: € 870.000,00 (quota-parte lavori)

Contributo regionale: € 870.000,00

Contributo ministeriale: € 0

Quota spesa per investimenti effettuata al 31/12/2020: € 450.514,59

Quota annuale 2021: € 300.000,00

Quota annuale 2022: € 119.485,41

Rup: dott. ing. Rossella Delbò

S.A.: Fondazione I.R.C.C.S. Policlinico San Matteo

L'intervento prevede il proseguimento del completamento funzionale del pad. DEA, con trasferimenti delle specialità di Otorino e di Rianimazione II e lavori connessi a Sala Ibrida. Sono stati previsti lavori per ambulatori CUP presso il pad. Traumatologia e parte della riorganizzazione funzionale del pad. ex-Chirurgie, pienamente compatibile con le finalità del finanziamento, volto al completamento di interventi territoriali strategici, nell'ambito della implementazione della ricettività di strutture di emergenza urgenza. Alcuni interventi pur facenti parte della quota lavori non sono inseriti nel piano triennale in quanto saranno inseriti in appalti di forniture comprensivi di lavori.

→ Finanziamento DGR n. X/4189/2015 - Interventi prioritari di adeguamenti strutturali ed impiantistici in Riorganizzazione funzionale DGR n. X/5509/2016 "Rimodulazione degli interventi in corso di attuazione ricompresi nei programmi di investimento in materia di edilizia sanitaria a seguito del riassetto Aziendale definito dalla LR 11/8/2015 n. 23"

Costo totale intervento: € 1.021.052,93 (quota-parte lavori)

Contributo regionale: € 1.021.052,93

Contributo ministeriale: € 0

Quota spesa per investimenti effettuata al 31/12/2020: € 781.928,49

Quota annuale 2021: € 139.124,44

Quota annuale 2022: € 100.000,00

Rup: dott. ing. Rossella Delbò

S.A.: Fondazione I.R.C.C.S. Policlinico San Matteo

Gli interventi previsti sono riferiti ad adeguamenti alle normative antincendio e messa a norma di fabbricati ospedalieri, al fine di potere utilizzare al meglio alcune specifiche porzioni di essi, per attività complesse e specialità, nonché per sistemare ambienti al fine di posizionare nuova elettrofisiologia e CLV SIMT e parte della riorganizzazione funzionale del pad. ex-Chirurgie.

→ Finanziamento DGR n. X/388/2013 - Qualificazione delle strutture ai sensi della l.r. n. 18/2012 in Riorganizzazione funzionale DGR n. X/5509/2016 "Rimodulazione degli interventi in corso di attuazione ricompresi nei programmi di investimento in materia di edilizia sanitaria a seguito del riassetto Aziendale definito dalla LR 11/8/2015 n. 23"



924 Fondazione IRCCS Policlinico San Matteo

Costo totale intervento: € 2.695.000,00 (quota-parte lavori)
 Contributo regionale: € 2.695.000,00
 Contributo ministeriale: € 0
 Quota spesa per investimenti effettuata al 31/12/2020: € 830.460,47
 Quota annuale 2021: € 1.664.539,53
 Quota annuale 2022: € 200.000,00
 Rup: dott. ing. Rossella Delbò
 S.A.: Fondazione I.R.C.C.S. Policlinico San Matteo

L'intervento prevede il proseguimento della razionalizzazione funzionale delle attività ospedaliere, nel poliblocco che vede come centro funzionale il padiglione DEA, costituito dai blocchi dei padiglioni di Ortopedia, Pediatria, Forlanini, ecc.. Con questo finanziamento si prevede il trasferimento in Ortopedia di CCH e Rianimazione I, parte della riorganizzazione funzionale del pad. ex-Chirurgie ed il trasferimento di laboratori dalla ex-clinica Medica.

→ Finanziamenti da terzi - Completamento **pad. 42 Torre AIDS** con allestimento dei laboratori e sistemazione aree esterne

Intervento inserito negli interventi finanziati con **Delib. CIPE 55/1998**.
 Importo complessivo dell'investimento: € 2.708.365,78
 Contributo regionale: € 0
 Contributo ministeriale: € 2.708.365,78
 Quota spesa per investimenti effettuata al 31/12/2020: € 39.612,35
 Quota annuale 2021: € 115.709,90
 Quota annuale 2022: € 1.000.000,00
 Quota annuale 2023: € 1.553.043,53
 Rup: dott. ing. Rossella Delbò
 S.A.: Fondazione I.R.C.C.S. Policlinico San Matteo

L'intervento si prefigge la realizzazione dei Laboratori, serviti da locali di supporto dedicati realizzando l'opera conforme alle vigenti normative igienico-sanitarie, di sicurezza, antincendio e di accreditamento. Sono previsti anche interventi di urbanizzazione consistenti nella definizione di tracciati viabilistici e nella definizione di aree destinate a parcheggi.

→ Finanziamenti da terzi - Lavori urgenti di ristrutturazione della **clinica 30 Malattie Infettive**

Intervento inserito negli interventi finanziati con **Delibera CIPE 55/1998**.
 Costo totale intervento: € 1.532.568,73
 Contributo regionale: € 0
 Contributo ministeriale: € 1.532.568,73
 Quota spesa per investimenti effettuata al 31/12/2020: € 0,00
 Quota annuale 2021: € 76.606,01



924 Fondazione IRCCS Policlinico San Matteo

Quota annuale 2022: € 1.000.000,00

Quota annuale 2023: € 455.962,72

Rup: dott. ing. Rossella Delbò

S.A.: Fondazione I.R.C.C.S. Policlinico San Matteo

L'intervento si prefigge lo smaltimento dei manufatti contenenti amianto del padiglione, il rifacimento degli impianti quali la sotto-centrale termica, la centrale frigorifera e la cabina generale in BT con rifacimento montanti e quadri di piano con nuovo gruppo elettrogeno realizzando l'opera conforme alle vigenti normative igienico-sanitarie, di sicurezza, antincendio e di accreditamento.

→ Finanziamento DGR n. X/5508/2016 - Programma investimenti art. 20 legge n. 67/1988 - Adeguamento alla normativa antincendio (D.M. 19 marzo 2015). Approvazione del programma di utilizzo delle risorse assegnate con Delibera CIPE n. 16 dell'8 marzo 2013

Costo totale intervento: € 1.000.000,00

Contributo regionale: € 63.647,09

Contributo ministeriale: € 936.352,91

Quota spesa per investimenti effettuata al 31/12/2020: € 0,00

Quota annuale 2021: € 200.000,00

Quota annuale 2022: € 800.000,00

Rup: dott. ing. Rossella Delbò

S.A.: Fondazione I.R.C.C.S. Policlinico San Matteo

Gli interventi sono previsti per adeguamenti alle normative antincendio e messa a norma del padiglione di Pediatria e del padiglione di Ortopedia-Traumatologia.

→ Finanziamento DGR n. X/6548/2017 – Programma regionale straordinario di investimenti in Sanità – Determinazioni conseguenti alla deliberazione di Giunta Regionale n. X/5805/2016 e assegnazione finanziamenti – potenziamento della rete dell'emergenza-urgenza; Realizzazione di elisuperficie nell'area nord e collegamenti con il padiglione EAS-DEA.

Costo totale intervento: € 1.000.000,00 (quota-parte lavori)

Contributo regionale: € 1.000.000,00

Contributo ministeriale: € 0

Quota spesa per investimenti effettuata al 31/12/2020: € 508.718,52

Quota annuale 2021: € 491.281,48

Rup: dott. ing. Rossella Delbò

S.A.: Fondazione I.R.C.C.S. Policlinico San Matteo

L'intervento prevede la realizzazione dell'elisuperficie nell'area nord di proprietà della Fondazione e collegamenti con il padiglione DEA-EAS.

→ Finanziamento DGR n. X/6548/2017 – Programma regionale straordinario di investimenti in Sanità –



Determinazioni conseguenti alla deliberazione di Giunta Regionale n. X/5805/2016 e assegnazione finanziamenti – adeguamento dei livelli di sicurezza antincendio e verifica vulnerabilità sismica dei padiglioni ospedalieri Poliblocco funzionale integrativo del fabbricato EAS-DEA.

Costo totale intervento: € 1.235.000,00 (quota-parte lavori)

Contributo regionale: € 1.235.000,00

Contributo ministeriale: € 0

Quota spesa per investimenti effettuata al 31/12/2020: € 149.067,77

Quota annuale 2021: € 1.085.932,23

Rup: dott. ing. Rossella Delbò

S.A.: Fondazione I.R.C.C.S. Policlinico San Matteo

Si prevedono una serie di interventi per l'adeguamento del livello di sicurezza antincendio dei padiglioni ospedalieri, con riferimento al poliblocco funzionale integrativo del fabbricato EAS-DEA.

→ Finanziamento DGR n. X/6548/2017 – Programma regionale straordinario di investimenti in Sanità – Determinazioni conseguenti alla deliberazione di Giunta Regionale n. X/5805/2016 e assegnazione finanziamenti – adeguamento dei livelli di sicurezza antincendio e verifica vulnerabilità sismica dei padiglioni ospedalieri Poliblocco funzionale integrativo del fabbricato EAS-DEA.

Costo totale intervento: € 265.000,00 (quota-parte servizio)

Contributo regionale: € 265.000,00

Contributo ministeriale: € 0

Quota spesa per investimenti effettuata al 31/12/2020: € 151.297,74

Quota annuale 2021: € 113.702,26

Rup: dott. ing. Rossella Delbò

S.A.: Fondazione I.R.C.C.S. Policlinico San Matteo

Si prevedono una serie di interventi per la verifica di vulnerabilità sismica dei padiglioni ospedalieri, con riferimento al poliblocco funzionale integrativo del fabbricato EAS-DEA.

→ Finanziamento DGR n. XI/1725/2019 – Programma Regionale Straordinario investimenti per l'esercizio finanziario 2019 – stanziamento contributi - interventi "indistinti".

Costo totale intervento: € 455.693,27 (quota-parte lavori Det. n. 5/D.G./1112 14/11/2019)

Contributo regionale: € 455.693,27

Contributo ministeriale: € 0

Quota spesa per investimenti effettuata al 31/12/2020: € 0

Quota annuale 2021: € 455.693,27

Rup: dott. ing. Rossella Delbò

S.A.: Fondazione I.R.C.C.S. Policlinico San Matteo

Si prevedono una serie di interventi al pad. 30 l'adeguamento alle esigenze dei sistemi antincendio ed interventi al pad. 29 per adeguamenti di sicurezza agli impianti tecnologici.



→ Finanziamento DGR n. XI/2468/2019 – Programma regionale straordinario di investimenti in Sanità – Determinazioni conseguenti alla deliberazione di Giunta Regionale n. XI/1725/2019 e assegnazione finanziamenti – adeguamento dei livelli di sicurezza antincendio (e verifica vulnerabilità sismica) dei padiglioni ospedalieri 27, 29, 31, 42.

Costo totale intervento: € 2.847.000,00 (quota-parte lavori)

Contributo regionale: € 2.847.000,00

Contributo ministeriale: € 0

Quota spesa per investimenti effettuata al 31/12/2020: € 0

Quota annuale 2021: € 270.000,00

Quota annuale 2022: € 1.000.000,00

Quota annuale 2023: € 1.577.000,00

Rup: dott. ing. Rossella Delbò

S.A.: Fondazione I.R.C.C.S. Policlinico San Matteo

Si prevedono una serie di interventi per l'adeguamento del livello di sicurezza antincendio dei padiglioni ospedalieri: 27 Forlanini, 29 Orto-Trauma, 31 Pedatria, 42 Mal. Infettive.

→ Finanziamento DGR n. XI/2468/2019 – Programma regionale straordinario di investimenti in Sanità – Determinazioni conseguenti alla deliberazione di Giunta Regionale n. XI/1725/2019 e assegnazione finanziamenti – (adeguamento dei livelli di sicurezza antincendio e) verifica vulnerabilità sismica dei padiglioni ospedalieri 14, 23, 32.

Costo totale intervento: € 153.000,00 (quota-parte servizio)

Contributo regionale: € 153.000,00

Contributo ministeriale: € 0

Quota spesa per investimenti effettuata al 31/12/2020: € 0

Quota annuale 2021: € 153.000,00

Rup: dott. ing. Rossella Delbò

S.A.: Fondazione I.R.C.C.S. Policlinico San Matteo

Si prevedono una serie di interventi per la verifica di vulnerabilità sismica dei padiglioni ospedalieri: 14 Ematologia, 23 Intra-Moenia, 32 Reparti Speciali.

→ Finanziamento DGR XI/3479/2020 – Incremento livelli di sicurezza antincendio pad. 42, 19, 14e 32

Costo totale intervento: € 2.500.000,00

Contributo regionale: € 2.500.000,00

Contributo ministeriale: € 0

Quota spesa per investimenti effettuata al 31/12/2020: € 0,00

Quota annuale 2021: € 240.000,00

Quota annuale 2022: € 900.000,00



924 Fondazione IRCCS Policlinico San Matteo

Quota annuale 2023: € 1.360.000,00

Rup: dott. ing. Rossella Delbò

S.A.: Fondazione I.R.C.C.S. Policlinico San Matteo

Si prevedono una serie di interventi finalizzati all'incremento del livello di sicurezza antincendio nei padiglioni, 42, 19, 14 e 32.

→ Finanziamento da Stato **Legge 191/2009** – Revisione ed aggiornamento strutturale e funzionale della U.O.C. Pronto Soccorso ed accettazione.

Costo totale intervento: € 1.275.000,00

Contributo regionale: € 0

Contributo ministeriale: € 1.275.000,00

Quota spesa per investimenti effettuata al 31/12/2020: € 0,00

Quota annuale 2021: € 900.000,00

Quota annuale 2022: € 375.000,00

Rup: dott. ing. Rossella Delbò

S.A.: Fondazione I.R.C.C.S. Policlinico San Matteo

Si prevedono una serie di interventi finalizzati alla revisione ed aggiornamento strutturale e funzionale della U.O.C. Pronto Soccorso ed accettazione.

→ Finanziamento **DGR XI/2903/2020** – Prime determinazioni in ordine all'emergenza epidemiologica da covid-19.

Costo totale intervento: € 670.000,00

Contributo regionale: € 670.000,00

Contributo ministeriale: € 0

Quota annuale 2021: € 600.000,00

Quota annuale 2022: € 70.000,00

Rup: dott. ing. Rossella Delbò

S.A.: Fondazione I.R.C.C.S. Policlinico San Matteo

Si prevedono una serie di interventi di adeguamento con messa a norma e sicurezza a seguito emergenza Covid-19 di impianti aeraulici dei Padiglioni 43 DEA, 42 Malattie Infettive e 31 Pediatria. Interventi di adeguamento con messa a norma e sicurezza a seguito emergenza Covid-19 di impianti gas medicinali e interventi di adeguamento con messa a norma e sicurezza a seguito emergenza Covid-19 di impianti elettrici al servizio del Padiglione 31 Pediatria”

→ Finanziamento **DGR XI/3479/2020** – Adeguamento strutture assistenza psichiatrica: reparto SPDC p.t. pad. 27 e ambienti dedicati al piano 3 Pad. 31 Pediatria e in PS Pad. 43.

Costo totale intervento: € 1.500.000,00

Contributo regionale: € 1.500.000,00

Relazione del Direttore Generale – Consuntivo 2020



924 Fondazione IRCCS Policlinico San Matteo

Contributo ministeriale: € 0

Quota annuale 2021: € 150.000,00

Quota annuale 2022: € 1.000.000,00

Quota annuale 2023: € 350.000,00

Rup: dott. ing. Rossella Delbò

S.A.: Fondazione I.R.C.C.S. Policlinico San Matteo

Si prevedono una serie di interventi finalizzati all'adeguamento strutture di assistenza psichiatrica: reparto Servizio Psichiatrico Diagnosi e Cura, piano terra del padiglione 27 e ambienti dedicati al terzo piano padiglione 31.

→ **Finanziamento Ex articolo 2 D.L. 34/2020 (convertito in Legge 77/2020) – Piano di riorganizzazione sanitaria** – Ristrutturazione completa per terapia intensiva Pad. 29 p. 3 (intervento n. 1)

Costo totale intervento: € 1.265.000,00

Contributo regionale: € 0

Contributo ministeriale: € 0

Quota spesa per investimenti effettuata al 31/12/2020: € 0,00

Quota annuale 2021: € 400.000,00

Quota annuale 2022: € 865.000,00

Rup: dott. ing. Riccardo Boerci

S.A.: Fondazione I.R.C.C.S. Policlinico San Matteo

Si prevedono una serie di interventi per la ristrutturazione completa finalizzata alla predisposizione di terapie intensive nel padiglione ospedaliero 29 Orto-Trauma, piano 3.

→ **Finanziamento Ex articolo 2 D.L. 34/2020 (convertito in Legge 77/2020) – Piano di riorganizzazione sanitaria** – Ristrutturazione ed adeguamenti strutturali ed impiantistici: pad. 29 p. 4 "RIA" (intervento n. 2)

Costo totale intervento: € 825.000,00

Contributo regionale: € 0

Contributo ministeriale: € 825.000,00

Quota spesa per investimenti effettuata al 31/12/2020: € 0,00

Quota annuale 2021: € 410.000,00

Quota annuale 2022: € 415.000,00

Rup: dott. ing. Riccardo Boerci

S.A.: Fondazione I.R.C.C.S. Policlinico San Matteo

Si prevedono una serie di interventi per la ristrutturazione ed adeguamenti strutturali e impiantistici finalizzati alla predisposizione di terapie intensive nel padiglione ospedaliero 29 Orto-Trauma, piano 4 "RIA".



→ **Finanziamento Ex articolo 2 D.L. 34/2020 (convertito in Legge 77/2020) – Piano di riorganizzazione sanitaria** – Adeguamenti strutturali ed impiantistici Pad. 32 p. 1 “RIA CARDIOPOLMONARE” (intervento n. 3)

Costo totale intervento: € 122.000,00

Contributo regionale: € 0

Contributo ministeriale: € 122.000,00

Quota spesa per investimenti effettuata al 31/12/2020: € 0,00

Quota annuale 2021: € 115.000,00

Quota annuale 2022: € 7.000,00

Rup: dott. ing. Riccardo Boerci

S.A.: Fondazione I.R.C.C.S. Policlinico San Matteo

Si prevedono una serie di interventi per adeguamenti strutturali ed impiantistici finalizzati a predisposizione terapia intensiva nel padiglione ospedaliero 32 Reparti speciali, piano 3 RIA Cardiopolmonare.

→ **Finanziamento Ex articolo 2 D.L. 34/2020 (convertito in Legge 77/2020) – Piano di riorganizzazione sanitaria** – Adeguamenti strutturali ed impiantistici Pad. 43 p. -1 “UTIC” (intervento n. 4)

Costo totale intervento: € 61.000,00

Contributo regionale: € 0

Contributo ministeriale: € 61.000,00

Quota spesa per investimenti effettuata al 31/12/2020: € 0,00

Quota annuale 2021: € 55.200,00

Quota annuale 2022: € 5.800,00

Rup: dott. ing. Riccardo Boerci

S.A.: Fondazione I.R.C.C.S. Policlinico San Matteo

Si prevedono una serie di interventi e adeguamenti strutturali ed impiantistici, alla predisposizione di terapia semi intensiva nel padiglione ospedaliero 43 DEA, piano -1 “Utic”.

→ **Finanziamento Ex articolo 2 D.L. 34/2020 (convertito in Legge 77/2020) – Piano di riorganizzazione sanitaria** – Adeguamenti strutturali ed impiantistici Pad. 43 p. 7 “STROKE UNIT” (intervento n. 5)

Costo totale intervento: € 660.000,00

Contributo regionale: € 0

Contributo ministeriale: € 660.000,00

Quota spesa per investimenti effettuata al 31/12/2020: € 0,00

Quota annuale 2021: € 295.000,00

Quota annuale 2022: € 365.000,00



Rup: dott. ing. Riccardo Boerci

S.A.: Fondazione I.R.C.C.S. Policlinico San Matteo

Si prevedono una serie di interventi e adeguamenti strutturali ed impiantistici, alla predisposizione di terapia semi intensiva nel padiglione ospedaliero 43 DEA, piano 7 "Stroke Unit".

→ **Finanziamento Ex articolo 2 D.L. 34/2020 (convertito in Legge 77/2020) – Piano di riorganizzazione sanitaria** – Realizzazione attesa dedicata, post triage e percorsi specifici Pad. 43 DEA Pronto Soccorso (intervento n. 6)

Costo totale intervento: € 488.000,00

Contributo regionale: € 0

Contributo ministeriale: € 488.000,00

Quota spesa per investimenti effettuata al 31/12/2020: € 0,00

Quota annuale 2021: € 200.000,00

Quota annuale 2022: € 288.000,00

Rup: dott. ing. Riccardo Boerci

S.A.: Fondazione I.R.C.C.S. Policlinico San Matteo

Si prevedono una serie di interventi finalizzati alla realizzazione di attesa dedicata, post triage e percorsi specifici nel padiglione 43 DEA, Pronto Soccorso.

Azioni organizzative

A causa dell'emergenza epidemiologica da COVID-19, l'iniziale pianificazione delle attività organizzative per l'anno 2020 ha subito una revisione, ridefinendone la realizzazione.

La Fondazione ha gestito fin da subito le attività in emergenza, prevedendo la rimodulazione, e in alcuni la sospensione, delle attività di ricovero e ambulatoriali differibili, avvenute a partire dal 21/02/2020. Inoltre, è stata prevista la sospensione dell'erogazione delle attività in regime di libera professione intramuraria a decorrere dal 10/03/2020.

Il Policlinico ha dato attuazione al piano di incremento dei posti letto previsto da Regione, definendo un incremento della dotazione nelle terapie intensive, in malattie infettive, pneumologia e medicina generale. Le azioni poste in essere hanno consentito la disponibilità di un numero di posti letto per i pazienti Covid positivi oltre 300 unità.

Sin dal primo giorno è stata attivata l'Unità di Crisi per applicare un piano di risposta pandemico multimodale e multidisciplinare. Di fondamentale importanza si è rivelata la formazione del personale sanitario coinvolto nell'emergenza per un utilizzo appropriato dei dispositivi di protezione individuale.

In data 31 gennaio è stato definito e pubblicato un documento aziendale per la gestione dei casi sospetti o accertati con coinvolgimento della Centrale dell'emergenza territoriale (AREU della Pianura) e



dell'Agenzia di Tutela della Salute di Pavia. È stato stimato il fabbisogno di dispositivi di protezione individuale (DPI) e predisposta la capacità diagnostica molecolare in laboratorio secondo criteri ECDC e allestimento di metodiche home made. Il 21 febbraio dopo l'isolamento del primo caso in Italia è stato aggiornato il documento aziendale ed effettuato il triage dei casi sospetti all'accesso in Pronto Soccorso e/o in Clinica di Malattie Infettive con applicazione del pannello diagnostico COVID. È stata quindi progressivamente riorganizzata la capacità ricettiva dei posti letto dedicati ad accogliere pazienti COVID positivi all'interno dei Dipartimenti di Scienze Mediche e Terapia Intensiva con concomitante adeguamento e disponibilità di tecnologie/attrezzature/ presidi a supporto dell'assistenza.

La sicurezza e protezione degli operatori sanitari è stata fin dall'inizio monitorata e sono state definite le indicazioni per la sorveglianza sanitaria degli operatori sanitari con monitoraggio di eventuali contatti stretti o sintomatologia sospetta per COVID 19; è stata garantita e organizzata la formazione continua per gli operatori sanitarie per l'utilizzo corretto dei DPI, estesa anche al personale esterno di servizio di sanificazione ambientale. Come strumento di infection control è stato perfezionato un modello informatizzato di geo localizzazione dei casi positivi all'interno dell'Ospedale. Sono state emanate indicazioni relative alla gestione delle salme dei pazienti deceduti COVID positivi.

Durante la terza e la quarta settimana a partire dal 21 febbraio 2020, la disponibilità dei Reparti e delle attività assistenziali rivolte ai pazienti COVID+ è aumentata in modo significativo; la situazione di emergenza epidemiologica ha messo in crisi la ricettività ospedaliera, per la continua e crescente richiesta di posti letto. E' stata pertanto riorganizzata l'attività assistenziale delle patologie tempo dipendenti (Stemi e Stroke) e della rete oncologica a livello regionale, con ulteriore riduzione dell'attività ambulatoriale e dei posti letto COVID negativi.

Per far fronte al carico di lavoro straordinario derivante dalla situazione di emergenza è stato necessario rafforzare gli organici di dirigenti medici e di operatori sanitari del comparto, facendo ricorso all'anticipo di assunzioni a tempo indeterminato già previste nella programmazione annuale, ad assunzioni a tempo determinato, ad incarichi libero professionali, di collaborazione coordinata e continuativa, anche reclutando personale in quiescenza.

Inoltre, in coerenza all'accordo quadro regionale con le aziende private accreditate (DGR 2905 del 4/03/2020), il Policlinico ha fatto ricorso a 3 medici anestesisti provenienti da Maugeri.

Nell'ambito della rimodulazione regionale del sistema delle erogazioni di prestazioni sanitarie, che ha visto la ridefinizione degli ospedali Hub/Spoke per concentrare le prestazioni relative alle reti tempo dipendenti e alle patologie che non possono essere procrastinate, il Policlinico ha confermato il ruolo di ospedale Hub per le urgenze neurologiche stroke e cardiologiche interventistiche.

In attuazione alla deliberazione regionale n. XI/3016 del 30/03/2020 e al DL 17 marzo 2020 n. 18, il Policlinico ha attivato un centro di costo standard COVID-19, che è stato utilizzato per la rendicontazione dei costi covid attraverso la contabilità analitica. Il Policlinico ha inoltre provveduto ad alimentare il



campo "Accounting Cost" degli ordini di acquisto elettronici per gli acquisti finalizzati alla gestione delle attività COVID, come richiesto con nota regionale del 31/03/2020.

Con l'avvio della fase 2 dell'emergenza epidemiologica da COVID-19, sono state ridefinite le linee di indirizzo per le strutture ospedaliere pubbliche e private accreditate affinché potessero adottare le opportune misure di carattere strutturale, organizzativo e procedurale finalizzate ad assicurare l'attività assistenziale nelle massime condizioni di sicurezza possibile per utenti/assistiti, personale sanitario, tecnico e amministrativo, personale delle ditte esterne che afferisce alle strutture, e per i visitatori.

In questa nuova fase è stato necessario riorganizzare, anche radicalmente, l'attività ospedaliera sia per quanto attiene le attività programmate che per quelle urgenti; inoltre si sono avviate attività affinché tutto il personale venga adeguatamente coinvolto nei percorsi di cambiamento, attraverso idonee e continue iniziative di informazione e formazione in materia di prevenzione e controllo dell'infezione da SARS Cov-2.

L'indicazione fondamentale è stata quella di cercare di identificare ed intercettare quanto più possibile i soggetti in grado di veicolare l'infezione, anche asintomatici, per evitare che entrino in contatto con quelli a rischio di contrarla, ivi compresi gli operatori sanitari. L'accesso alle strutture sanitarie deve avvenire, in linea di principio seguendo le misure di regolamentazione dell'accesso all'ospedale che comprendono in particolare:

1. la limitazione degli accessi ai casi di reale necessità;
2. il distanziamento interpersonale.

In linea generale l'accesso delle persone alla struttura sanitaria è stato consentito tenendo conto dei volumi di afflusso ed in modo da evitare gli assembramenti. È stato privilegiato, quanto più possibile, l'accesso alle prestazioni sanitarie previa prenotazione. Per la programmazione dell'attività ambulatoriale sono state privilegiate le modalità di erogazione di prestazioni di telemedicina, specialmente per quanto attiene le visite di controllo, l'aggiornamento dei piani terapeutici, il follow-up.

La nostra Fondazione in base ai contenuti della DGR 3264 del 16/6/2020, è stata identificata da Regione Lombardia come HUB per la Terapia Intensiva e le Malattie Infettive per pazienti covid positivi.

L'assetto dell'ospedale, rispetto al periodo emergenziale, ha mantenuto quindi solo due aree dedicate al ricovero per pazienti covid positivi: fino a 16 posti letto in Malattie Infettive e fino a 11 posti letto in Rianimazione Regione Lombardia.

Sono stati assicurati comunque, presso reparti come Pediatria e UTIC aree separate per pazienti positivi o sospetti con percorsi divisi. Inoltre utilizzando l'area delle ex MAC di Medicina si è separato il flusso dei pazienti del Pronto Soccorso dei pazienti Covid sospetti o positivi da quello del Pronto Soccorso generale.

A partire dal 21 Settembre sono stati attivati due ambulatori per l'effettuazione dei tamponi sia per la popolazione adulta che per quella pediatrica (fino ai 14 anni), rispettivamente presso il Padiglione di Malattie Infettive per gli adulti e presso la Pediatria per bambini.

A partire dal 16/11/2020 è stato possibile attivare un modulo di Terapia intensiva presso struttura temporanea Fiera Milano City in collaborazione con ASST Monza- Ospedale San Gerardo.

Per quanto riguarda i posti letto di degenza Covid si sono attivati fino a 75 posti letto in data 06/11/2020.

Il 07/11/2020 si è aperto anche un reparto chirurgico multidisciplinare per la presa in carico di pazienti Covid positivi al fine di assicurare un'adeguata assistenza specialistica.



Nelle adiacenze in data 24/11/2020 è stato attivato un reparto di medicina a bassa intensità di cure, al fine di agevolare l'uscita dei pazienti Covid positivi stabilizzati provenienti dalle aree di ricovero per acuti. In data 08/12/2020 le due aree si sono accorpate.

In ambito pediatrico sono state allestite alcune camere per consentire la gestione di pazienti pediatrici in un contesto adeguato.

La Fondazione è stata anche individuata come HUB nella rete materno infantile, in ostetricia è stata individuata un'area per la gestione di queste pazienti.

Anche nell'ambito della dialisi si sono differenziate due aree per pazienti negativi e positivi.

L'ambito onco-ematologico, considerato maggiormente a rischio, ha predisposto un'area per la gestione dei pre-ricoveri medici programmati e un'area ambulatoriale separata per pazienti sospetti o accertati Covid.

Si è continuato ad utilizzare l'area delle ex MAC di Medicina per separare il flusso dei pazienti del Pronto Soccorso dei pazienti Covid sospetti o positivi da quello del Pronto Soccorso generale.

Si è mantenuta l'attività dei due ambulatori per l'effettuazione dei tamponi sia per la popolazione adulta che per quella pediatrica (fino ai 14 anni), che hanno progressivamente ampliato l'attività secondo la richiesta del territorio.

Ammodernamento delle tecnologie

Taluni progetti di ammodernamento tecnologico intrapresi nel 2019, che sono stati sospesi nell'anno 2020 per far fronte all'emergenza epidemiologica da COVID-19, avranno un riflesso nel 2021. In particolare:

Aggiornamento del sito di Radioterapia Oncologica al pad. 9. Aggiornamento di un acceleratore lineare e sostituzione del secondo. E' stata accolta da Regione Lombardia la richiesta di finanziamento per la sostituzione di uno dei due acceleratori lineari in dotazione alla UOC Radioterapia Oncologica dismesso a gennaio 2018, con DGR 770/2018 del 12 Novembre 2018 per un totale di 2.345.000 euro tra apparecchiatura e lavori. Si è aderito alla convenzione ARCA 2017 140 per l'acquisizione della macchina installata e messa in funzione durante l'anno. L'altro acceleratore è stato successivamente oggetto di intervento di aggiornamento per prestazioni ad alto contenuto tecnico ed alta efficacia; la determina relativa, 4/DG/1424, è stata approvata in data 11/12/2018 ma l'intervento è stato posticipato per erogare il servizio senza soluzione di continuità. Il progetto di aggiornamento si è concluso nel primo trimestre 2021.

Potenziamento e riorganizzazione del Pronto Soccorso DEA anche in considerazione della realizzazione della elisuperficie. Si è proceduto alla progettazione di postazioni monitorizzate, di sistemi di elaborazione, comunicazione ed archiviazione dei parametri vitali registrati, di potenziamento dei Point of Care al fine di incrementare l'efficienza dei processi e ridurre i tempi di permanenza dei pazienti. Nel corso dell'anno 2021, si acquisiranno le tecnologie necessarie.

Realizzazione della sala operatoria "ibrida" presso il blocco operatorio al piano -2 del pad. 43 "EAS-DEA", comprensivo della fornitura di apparecchiature (forniture con opere accessorie). Si è conclusa la predisposizione della gara per la fornitura della sala in termini di macchina per le attività cliniche da



espletare (cardiologia, cardiocirurgia, chirurgia vascolare, neurochirurgia ecc..) e di lavori accessori edili e impiantistici. Si è chiesto formale parere a Regione Lombardia sulla disponibilità del finanziamento necessario a procedere, viste anche le nuove regole in termini di prezzi opere edili/impiantistiche.

Sostituzione TC/PET per medicina nucleare. E' stata accolta da Regione Lombardia la richiesta di finanziamento per la sostituzione della TC/PET in dotazione alla UO Medicina Nucleare, ormai obsoleta, con finanziamento di 1.600.000 euro. La fornitura è avvenuta tramite procedura di gara predisposta da ARIA, che è stata inaugurata nel primo trimestre del 2021.

Appropriatezza delle prestazioni

La pandemia da SARS-CoV-2 ha avuto un profondo impatto sull'attività della UOC Qualità e Risk Management-URP e richiesto una radicale revisione di quanto programmato, intesa come totale riorganizzazione del lavoro. Grande impegno è stato profuso per l'elaborazione quasi in tempo reale di una considerevole mole di documenti di interesse trasversale, pur continuando a garantire la prosecuzione delle attività di monitoraggio e di sorveglianza perseguite dalla struttura, il supporto alle UOC per quanto attiene alla gestione della Qualità e al Risk Management, nonché le attività in capo all'Ufficio Relazioni col Pubblico.

Come disposto da RL in seguito al diffondersi della pandemia da COVID 19 (Aggiornamento Aprile 2020 delle Linee Guida attività di Risk Management – Anno 2020 è stata pianificata una risposta adatta ad affrontare i focolai di malattia da Coronavirus 2019 (COVID-19) per mantenere i servizi sanitari e orientarli alla sicurezza dei pazienti e degli operatori.

In particolare al primo accesso di un paziente affetto da COVID è stata costituita immediatamente un'unità di crisi per coordinare tempestivamente le attività di prevenzione e gestione della pandemia con l'obiettivo di:

1. prevenire la diffusione di COVID-19 all'interno della struttura;
2. identificare e isolare tempestivamente i pazienti con possibile COVID-19 e informare il personale della struttura e le autorità sanitarie competenti;
3. garantire l'assistenza per un numero limitato di pazienti con COVID-19 confermato o sospetto nell'ambito delle operazioni di routine;
4. prendersi cura potenzialmente di un numero maggiore di pazienti nel contesto di un focolaio crescente, pur mantenendo cure adeguate per gli altri pazienti;
5. monitorare e gestire il personale sanitario che potrebbe essere esposto a COVID-19;
6. comunicare efficacemente all'interno della struttura e pianificare un'adeguata comunicazione esterna relativa a COVID-19.

Quanto sopra esplicitato è stato effettuato sia preventivamente, pianificando la risposta all'evento pandemico durante gli incontri dell'unità di crisi, sia a posteriori attraverso la predisposizione, la raccolta e elaborazione dei dati registrati sul modulo "Analisi del rischio nella gestione dell'emergenza COVID-19", che prevede un'analisi interna di quanto vissuto durante la prima ondata di contagi, per fissare sia i punti di forza che hanno permesso di affrontare l'evento pandemico, sia i problemi emersi all'interno delle



strutture. Il modulo è stato somministrato a tutte le UU.OO. della Fondazione in seguito al diffondersi dell'epidemia, al fine di rivalutare il processo di gestione e valutare l'opportunità ricorrere ad azioni preventive.

Nel corso del quarto trimestre la Fondazione ha dovuto fronteggiare la seconda ondata di contagi da virus SARS-Cov-2, il piano sopra declinato è stato implementato con nuove attività tra le quali:

- la partecipazione attiva e costante all'unità di crisi già dai due mesi precedenti la seconda ondata
- la produzione della nuova documentazione necessaria a fronteggiare l'emergenza
- la revisione della documentazione elaborata durante la prima ondata alla luce dell'esperienza maturata, dei trattamenti rivelatisi più efficaci e delle disposizioni di RL e del Ministero della Salute
- il supporto documentale utile alla riorganizzazione dei nuovi reparti in aree COVID e NO COVID
- la revisione della documentazione redatta a supporto dell'utilizzo dei DPI
- la predisposizione di protocolli di sorveglianza sanitaria degli operatori
- la partecipazione attiva al potenziamento dell'ambulatorio vaccinale itinerante per la vaccinazione antiinfluenzale
- il supporto documentale alla campagna vaccinale anti SARS-CoV-2
- il supporto all'attività vaccinale degli operatori
- il supporto alle sperimentazioni dei nuovi vaccini
- il supporto attivo alla comunicazione tra i pazienti Non Covid e i loro familiari
- la ricognizione delle attività di comunicazione tra i familiari dei pazienti Covid e il personale sanitario ed il supporto diretto ai fini dell'implementazione del servizio per i pazienti stabili
- la prosecuzione dei sopralluoghi per la verifica dell'applicazione della corretta igiene ambientale
- il supporto alle unità operative della Fondazione ai fini del raggiungimento degli obiettivi di budget nonostante l'impegno sul fronte Covid.

Nonostante il notevole impegno a supporto sia materiale che documentale delle strutture della Fondazione profuso per fronteggiare al meglio la nuova sfida epidemiologica, anche nel 2020 sono stati implementati e/o aggiornati i Percorsi Diagnostico Terapeutico Assistenziali e i Protocolli aziendali di Farmaco utilizzazione, per alcune delle principali patologie trattate presso Fondazione, con l'obiettivo di uniformare i percorsi e migliorare l'efficacia terapeutica e l'outcome clinico, garantendo all'utenza la sicurezza e la qualità delle cure, concorrendo anche all'ottimizzazione di risorse, umane e materiali.

Nell'ambito delle attività previste per l'anno 2020, la Fondazione ha effettuato l'aggiornamento e/o la promozione dell'applicazione dei seguenti documenti multidisciplinari ed interprofessionali tra i quali:

- il PDTRA 02 gestione dei pazienti con patologia tumorale della mammella, rivolto alle donne con sospetto o diagnosi accertata di tumore della mammella, che prevede la fase di valutazione diagnostica, la fase di programmazione terapeutica e la gestione del "caso" da parte di un Gruppo



Multidisciplinare Senologico, che assicuri un'efficace presa in carico delle pazienti sia dal punto di vista diagnostico terapeutico e assistenziale, sia dal punto di vista riabilitativo.

- il PDTA 11 per la gestione del paziente con Neoplasia del Colon Retto;
- il PDTA 13 per la gestione delle emorragie digestive superiori nell'adulto
- il PDTA 22 per il riconoscimento precoce e trattamento iniziale della sepsi e shock settico nell'adulto, per il quale è previsto un monitoraggio della conformità tramite esecuzione di audit documentali su pazienti settici con relazione finale annuale sulle risultanze degli audit;
- il PDTA 39 per il Trauma grave attivazione Trauma Team e presa in carico in Pronto Soccorso, per garantire al malato un percorso clinico, facilitante la centralizzazione dei pazienti, integrato con il territorio e nella rete delle patologie tempo-dipendenti. Nel 2019 codesto PDTA è stato implementato e pubblicato. Per il 2020 è in corso il monitoraggio della sua applicazione e per il 2021 è previsto un aggiornamento per ottimizzare il percorso alla luce dell'esperienza maturata negli anni di applicazione;
- il PDTA 45 per l'identificazione e il trattamento iniziale della sepsi in ostetricia, che ha visto il proseguimento dell'applicazione del percorso e della scheda MEOWS per l'individuazione precoce ed il trattamento tempestivo dei casi di sepsi ostetrica;
- il PDTA 47 Percorso nascita fisiologica intraospedaliero a gestione autonoma ostetrica, elaborato nel 2020 e applicato all'interno del percorso di Gravidanza a Basso Rischio Ostetrico (BRO) per i parti fisiologici, procedendo parallelamente al relativo monitoraggio degli indicatori;
- il PDTA 48 per il paziente con sospetta o accertata malattia infettiva sessualmente trasmissibile, redatto nel 2019 e attualmente in corso di revisione; la revisione del documento ha previsto l'elaborazione di opuscoli dedicati e di una brochure informativa rivolta ai pazienti affetti da IST per favorire l'accesso e la presa in carico in Fondazione
- il PDTA 23 per la prevenzione e il trattamento delle emorragie nei pazienti trattati con nuovi anticoagulanti orali
- il PAF 18 Protocollo Aziendale di Farmaco-utilizzazione per la gestione delle infezioni fungine invasive (IFI)

Sono stati inoltre effettuati:

- il monitoraggio dei principali processi aziendali attraverso la predisposizione e l'aggiornamento di un dataset di indicatori specifici per ciascuna procedura costantemente aggiornati;
- la predisposizione di report periodici di verifica dell'adesione rispetto all'utilizzo del modulo Sorveglianza Infezioni del Sito chirurgico;
- la verifica della completezza documentale nelle cartelle del Pronto Soccorso attraverso specifici audit documentali;
- l'implementazione e l'aggiornamento delle procedure di donazione dei tessuti e del monitoraggio del grado di adesione presso i reparti;



- il monitoraggio del PNE e degli indicatori di appropriatezza, esito ed efficacia pubblicati sul portale di governo regionale RL con predisposizione di report e verbali degli audit;
- l'implementazione del percorso di Patient Blood Management, effettuando la valutazione preliminare intra e post-operatoria del bisogno di trasfusione, verificata a livello documentale nel corso dei sopralluoghi effettuati nei BO;
- la revisione e la pubblicazione dell'IO Aziendale 18.4 – Gestione dei beni personali dei Pazienti
- la revisione dei PAF per il trattamento con farmaci biologici dell'artrosi psoriasica e della psoriasi
- la stesura del protocollo TVP nel paziente sottoposto a procedure chirurgiche
- l'elaborazione di un PDTA per la gestione dei pazienti con polmonite acquisita in comunità;
- la revisione del PDTA per la gestione del paziente dializzato
- la diffusione nell'ambito del DIPO di un modello organizzativo a rete di patologia, in modo da facilitare il passaggio delle informazioni tra le istituzioni, per offrire al malato oncologico maggiori garanzie di ricevere cure appropriate in forma sempre più integrata. Ciò al fine di favorire una modalità multidisciplinare di gestione del paziente oncologico formalizzata all'interno della Fondazione attraverso la formazione di gruppi multidisciplinari in diversi ambiti (es. Tumore della Mammella, del Polmone, del distretto Testa-Collo, etc) che collegialmente discutono e gestiscono tutti i casi clinici, anche tramite la stesura di una relazione informatizzata condivisa e sempre accessibile dall'applicativo di refertazione aziendale;
- l'attivazione di percorsi per affrontare l'emergenza epidemiologica che ha visto la partecipazione attiva alla riorganizzazione logistica dell'ospedale comprendente apertura, chiusura e ridestinazione dei reparti durante le varie fasi della pandemia, la partecipazione alla distribuzione dei DPI e l'implementazione delle attività di comunicazione con i familiari nei periodi di chiusura delle visite ai degenti;
- la predisposizione, al fine di garantire l'appropriatezza delle prestazioni erogate in seguito alla pandemia da COVID 19, di tutta la documentazione specialistica necessaria per affrontare l'emergenza epidemiologica, sia dal punto di vista diagnostico terapeutico assistenziale, sia dal punto di vista della prevenzione del contagio degli operatori, per garantire l'ottimizzazione delle cure e la corretta razionalizzazione delle risorse, assicurando la protezione degli operatori e mantenendo elevati standard assistenziali. A tal fine solo sono stati prodotti oltre 60 nuovi documenti, costantemente aggiornati in funzione dell'evolversi dell'epidemia e delle normative di riferimento.

L'obiettivo che si intende perseguire è il miglioramento della qualità delle cure e la razionalizzazione dei percorsi dei pazienti, per garantire l'ottimizzazione dei servizi anche al fine di ottenere un risparmio di risorse umane ed economiche.

Qualità e sicurezza delle cure – risk management

Anche per l'anno 2020, la Fondazione ha mantenuto attivo un Sistema di Gestione della Qualità Aziendale, certificato secondo la Norma UNI EN ISO 9001:2015, come strumento finalizzato a monitorare, supportare e misurare i processi dell'organizzazione, per un costante e continuo miglioramento della



qualità e della sicurezza delle cure erogate.

Nell'anno 2020 il programma annuale di audit interni è stato attuato da un gruppo di Auditor appartenenti alla UOC Qualità e Risk Management-URP in relazione allo stato emergenziale, che ha comportato una profonda riorganizzazione dell'Ospedale, ed ha interessato tutte le UU.OO.CC. della Fondazione non coinvolte direttamente nell'assistenza dei pazienti COVID. Tale processo ha consentito di verificare la presenza ed il mantenimento della conformità a requisiti di qualità e sicurezza, con l'obiettivo ultimo di assicurare la soddisfazione dell'utenza della Fondazione.

Oltre al mantenimento della certificazione ISO la Fondazione si è impegnata parallelamente per il rinnovo delle certificazioni e/o accreditamenti da parte di enti esterni tra cui CNT, JACIE ed EUSOMA, con esito positivo delle relative verifiche ispettive.

Nella consapevolezza che la sicurezza dei malati è uno dei fattori determinanti la qualità dell'assistenza, anche nel corso dell'anno 2020 la Fondazione si è impegnata in attività finalizzate al monitoraggio e alla gestione del rischio clinico, in ottemperanza sia a quanto richiesto dalle "Linee Guida attività di Risk Management – Anno 2020, sia a quanto disposto da RL in seguito al diffondersi della pandemia da COVID 19 (Aggiornamento Aprile 2020 delle Linee Guida attività di Risk Management – Anno 2020).

Parallelamente sono proseguite le attività in tema di **Risk Management** rivolte alle tematiche di seguito riportate:

- area Travaglio/Parto:
 - registrazione e segnalazione dei trigger materno infantili;
 - sorveglianza della mortalità materna e perinatale;
 - near miss
- infezioni/sepsi:
 - incontri Comitato Infezioni Ospedaliere
 - corsi FAD
 - audit documentali sui casi di sepsi
 - verifica utilizzo modulo sorveglianza infezioni del sito chirurgico;
- sicurezza in sala operatoria:
 - sopralluoghi nei BO
 - utilizzo strumento check list regionale 2.0
- rischio farmaci:
 - la ricognizione e riconciliazione terapeutica tra i diversi setting di cura;
 - la prevenzione di errori di terapia conseguenti all'uso di abbreviazioni, acronimi, sigle e simboli.



- violenza a danno degli operatori:
 - raccolta e gestione delle segnalazioni;
 - FAD - Prevenire la violenza migliorando la relazione con l'utenza: la comunicazione;
- rischio in ambito di impiego delle radiazioni:
 - partecipazione a tavolo interaziendale per l'elaborazione di indicazioni operative per la valutazione dei rischi delle radiazioni in gravidanza e sull'utilizzo in età pediatrica;
- attività di monitoraggio e progetto assicurativo regionale:
 - aggiornamento del Data Base Regionale assicurativo e monitoraggio e valutazione degli indicatori di RM relativi alle richieste di risarcimento
- trasparenza nei confronti del cittadino:
 - aggiornamento del sito esterno alla sezione [Servizi erogati](#);
 - pubblicazione [Relazione annuale di Risk Management](#);
 - pubblicazione importi dei Risarcimenti erogati;
- partecipazione ai Network/Eventi Formativi:
 - attività svolta da remoto
- tavoli di Lavoro:
 - partecipazione ad incontri Comitato Percorso Nascita Locale con ATS Pavia
- implementazione delle 19 Raccomandazioni del Ministero della Salute.

In conformità a quanto richiesto da Regione Lombardia i documenti aziendali pubblicati recepiscono già oltre l'80% delle Raccomandazioni ministeriali, pertanto, relativamente all'implementazione delle 19 Raccomandazioni del Ministero della Salute, nel corso del 2020 tali documenti sono stati oggetto di rivalutazione critica, allo scopo di apportare eventuali e/o ulteriori azioni migliorative o modifiche organizzative. Nel corso del 2020 è stata inoltre implementata la Raccomandazione per la prevenzione degli errori in terapia conseguenti all'uso di abbreviazioni, acronimi, sigle e simboli raggiungendo una percentuale di ottemperanza alle raccomandazioni del 95%. È stata altresì monitorata l'aderenza a quanto previsto dalle Raccomandazioni Ministeriali per la sicurezza del paziente in ambito chirurgico con sopralluoghi sul campo, nell'ambito del gruppo aziendale costituito da UOC Qualità e Risk management - URP, Direzione Medica di Presidio e SITRA, con il coinvolgimento dei coordinatori infermieristici e degli anestesisti responsabili presso i Blocchi Operatori e nelle sale interventistiche, per la verifica dell'applicazione della Check list 2.0. e dell'applicazione delle linee guida CDC per la prevenzione delle infezioni del sito chirurgico.

Per tutto il 2020 è proseguito il monitoraggio della qualità dell'assistenza percepita dall'utenza, attraverso le segnalazioni ricevute dall'Ufficio per le Relazioni con il Pubblico e la compilazione dei questionari di Customer Satisfaction online per le prestazioni sanitarie e cartacei per la verifica delle pulizie affidate



all'impresa esterna. La valutazione dei risultati raccolti permette di orientare la Fondazione in un processo di miglioramento continuo, evidenziando eventuali punti di forza/debolezza e programmando azioni correttive/migliorative per incrementare la qualità e la sicurezza delle prestazioni offerte. I report relativi ai dati raccolti, continueranno ad essere a disposizione degli operatori con la pubblicazione nella Intranet, ed a disposizione del cittadino con la pubblicazione nel sito web della Fondazione.

Nella consapevolezza dell'importanza che l'attività di Ascolto e Mediazione trasformativa riveste ai fini del ripristino del rapporto di fiducia tra l'utente e la Fondazione, e dunque, anche di riduzione del contenzioso, anche nell'anno 2020 si è proseguito con tale attività, con l'obiettivo di favorire la comunicazione con il cittadino e ridurre situazioni di conflittualità all'interno della Fondazione, avvalendosi del supporto anche di DMP e SITRA.

Sistema informativo socio sanitario

Nell'ambito del Sistema informativo della Fondazione IRCCS Policlinico San Matteo sono stati programmati ed eseguiti nel corso del 2020 una serie di interventi finalizzati all'aggiornamento tecnologico e al consolidamento dei sistemi nonché al miglioramento dei servizi, in continuità con quanto iniziato negli anni precedenti. Tali interventi proseguiranno nel corso del 2021 focalizzando l'attenzione sulla necessità di elevare il livello generale di resilienza e di sicurezza a livello informatico dei sistemi e delle reti.

Per quanto concerne l'area infrastrutturale è stato completato nel corso del 2020 un upgrade tecnologico sul versante server, storage e ambienti di back up per consentire una adeguata risposta prestazionale e di sicurezza rispetto alle sempre crescenti esigenze interne, nonché l'aggiornamento tecnologico delle due centrali telefoniche installate in Fondazione.

Nell'ambito dell'area applicativa amministrativa sono state programmati e realizzati alcuni interventi sia di tipo prettamente informatico sia di tipo organizzativo-procedurale al fine di ottimizzare l'utilizzo della piattaforma Oracle Applications per la gestione del ciclo passivo e attivo. In particolare, oltre a proseguire le attività di messa a regime della gestione del materiale in Conto Deposito aggiornando l'integrazione con il software delle Sale Operatorie e consentendo quindi una tracciatura e controllo puntuali del materiale impiantato, gli sforzi per il 2020 sono stati focalizzati sulla diffusione degli Ordini Elettronici e conseguente interfacciamento dell'ERP aziendale con il nodo regionale (NRO) e quello nazionale (NSO) il cui avvio è stato poi fissato al 1 Febbraio 2020 per la parte relativa ai Beni e al 1 Gennaio 2021 per la parte relativa ai Servizi. Questo ha comportato la dematerializzazione degli attuali ordini cartacei con conseguenti introduzione di un workflow approvativo interno e, in una seconda fase, l'introduzione della firma digitale degli Ordini Elettronici emessi.

La Fondazione avendo aderito alla gara regionale per il sistema informatizzato di gestione delle Risorse Umane aggiudicata da ARCA ha proseguito nel corso del 2020 le attività di messa a regime focalizzandosi sulle aree ancora non attivate o parzialmente attivate quali la gestione della turnistica e la gestione della formazione (quest'ultima avviata a inizio Gennaio 2020).

Nel corso del secondo semestre 2020 è stato attivato il progetto di sostituzione del sistema di gestione documentale con predisposizione di tutta la piattaforma in Cloud (IaaS) con avvio della nuova gestione del repertorio contratti il 1 Gennaio 2021, del nuovo sistema di workflow dei provvedimenti autorizzativi (determine, delibere, ordinanze, etc) entro Marzo 2021 ed, entro fine 2021, del nuovo Protocollo Informatico.

Nell'ambito dell'area applicativa sanitaria, settore ove erano presenti le maggiori criticità dovute all'obsolescenza del parco applicativo, dopo essere intervenuti nell'area dell'accoglienza per esterni (CUP, accettazione/cassa, gestione refertazione ambulatoriale) nonché aver provveduto alla riorganizzazione e



unificazione dei Laboratori al fine di addivenire ad un'unica piattaforma comune, nel corso del 2020 sono state pianificate le attività di analisi e progettazione relativamente alla sostituzione del software di gestione della Libera Professione (anche in ottica dell'integrazione dei servizi MyPay) e alla migrazione degli applicativi che gestiscono l'area dei ricoveri e del Pronto Soccorso nonché l'attivazione del sistema centralizzato di gestione degli ordini interni (richieste esami/consulenze) la cui attivazione è stata riprogrammata tenendo conto delle indicazioni contenute all'interno delle Regole di Sistema 2020 che prevedono entro la fine del 2020 la conclusione della fase di analisi, installazione e test e nel corso del primo trimestre 2021 la messa in produzione della NPRI (Nuova Piattaforma Regionale di Integrazione) a cui la Fondazione aveva a suo tempo espresso volontà di aderire.

Per quanto concerne il progetto PACS provinciale, conclusa nel 2018 la procedura di gara espletata dall'ASST di Pavia e completata la fase di analisi e confronto finalizzata alla stesura del Progetto Esecutivo, si è conclusa nel mese di Settembre 2020 la fase di installazione, configurazione e avviamento mentre la piena messa a regime delle varie funzionalità avverrà entro il primo trimestre 2021.

Per quanto concerne il Progetto CRS-SISS si seguiranno le linee di intervento indicate da Regione, focalizzandosi sulla diffusione dell'NRE (ricetta elettronica), sulla completezza e tempestività di firma dei referti che devono andare sul FSE (compresi i referti strutturati secondo il formato CDA 2 e le codifiche LOINC del Laboratorio), sulla completezza e tempestività delle informazioni trasferite alla Rete Regionale relativamente alle prenotazioni effettuate, sulla organizzazione delle agende ambulatoriali per la presa in carico e sull'attivazione dei servizi MyPay, piattaforma che consente l'intermediazione verso PagoPA per i pagamenti elettronici dei privati a favore degli Enti della Pubblica Amministrazione lombardi. In tal senso è stato messo in produzione a Dicembre 2020 l'adeguamento previsto per il CUP rispetto alle specifiche richieste per i servizi PagoPA.

E' stato inoltre attivato a partire dal 1 Marzo 2020 il nuovo servizio di Fleet Management attraverso l'adesione alla recente gara espletata a livello regionale.

Per quanto concerne il finanziamento accordato con DGR n. X/7150/2017 e X/7767/2018 e tramite Decreto n. 2099/2018 relativamente alla realizzazione di una Cartella Clinica Elettronica Socio Sanitaria che funga da nuova piattaforma core di raccolta di tutti i dati clinico-sanitari dei pazienti che transitano presso la Fondazione, con particolare attenzione alla gestione informatizzata della farmacoterapia e alla logistica del farmaco nei reparti, si è iniziato, in accordo con DMP, SITRA e Qualità e Risk Management, un percorso che ha portato in data 28/02/2019 alla presentazione in Regione del correlato Piano Attuativo che verrà declinato nell'adesione alla procedura di gara già espletata dall'Istituto Nazionale Tumori di Milano limitatamente alla piattaforma di CCE di reparto, mentre il sistema di gestione informatizzata della terapia e di tracciabilità del farmaco sarà oggetto di un appalto dedicato per il quale è stata chiesta e ottenuta da Regione l'autorizzazione a procedere in autonomia.

Infine è proseguita nel corso del 2020 l'attività di adeguamento relativamente alle misure minime di sicurezza ICT come da indicazioni da parte di AgID e si è approcciata la problematica relativa ai nuovi adempimenti previsti dalla Direttiva NIS e derivanti dalla nomina della Fondazione a OSE (Operatore di Servizi Essenziali). A fronte del recepimento delle Linee Guida relative all'applicazione della Direttiva NIS da parte della Fondazione verrà effettuata una prima fase di censimento ad analisi degli asset per individuare e consolidare gli ambiti scoperti o carenti e programmare gli interventi correttivi necessari.

Per quanto riguarda invece il nuovo Regolamento Europeo sui dati personali (cosiddetto GDPR) sono proseguite le attività del Gruppo di Lavoro interno alla Fondazione che si interfaccia regolarmente con esperti di una società esterna, selezionata tramite gara pubblica, e che ha il compito di predisporre tutta la documentazione necessaria sia interna sia nei confronti dei fornitori esterni, di dare supporto per l'implementazione dell'organizzazione interna per la Privacy e la formazione del personale, nonché di fornire il servizio di DPO (Data Protection Officer), incaricato di monitorare l'applicazione del Regolamento e di tenere i rapporti con il Garante.



Infine durante tutto il corso del 2020 sono stati implementati tutti gli adeguamenti di sistema necessari alla gestione corretta e puntuale rendicontazione delle attività correlate all'emergenza pandemica COVID 19.

4. Il sistema degli acquisti – area contratti

Previsione rispetto alle regole vigenti e agli obiettivi

Le attività di acquisto della scrivente Fondazione si sono svolte, per l'anno 2018, in ottemperanza a quanto riportato nelle linee di indirizzo indicate nella D.G.R. n. X/7600 del 20/12/2017, confermate pure con la DGR n. XI/1046 del 17/12/2018 per l'anno 2019, con piena e puntuale adesione al sistema degli acquisti aggregati e centralizzati, attenzione per l'attività di benchmarking, quale indicatore utile per la rinegoziazione dei prezzi d'acquisto in essere e per l'utilizzo delle banche dati ("datawarehouse") messe a disposizione di Regione Lombardia.

Ritenuta fondamentale, come da linee guida per l'anno 2018 e 2019, l'attività di coordinamento e programmazione: entro il mese di Ottobre 2018, e per ciascun anno a venire, la Fondazione con determina n. 4/D.G./1176 del 30/10/2018 ha approvato il programma biennale degli acquisti di beni e servizi di importo unitario stimato superiore a 1 milione di Euro, di cui si dirà più diffusamente nel successivo paragrafo.

Sono stati compilati i questionari provenienti da ARCA per una successiva adesione alle Convenzioni di riferimento e, nel rispetto delle raccomandazioni delle citate D.G.R. si è da subito lavorato, d'intesa con la Direzione, con note indirizzate ai Direttori dei Dipartimenti sanitari e incontri finalizzati, per esplicitare correttamente, anche in termini di responsabilità, le differenze tra "beni infungibili e beni esclusivi" per evitare, tra l'altro, inutili contenziosi, in ottemperanza a quanto approfondito nella DGR n. XI/491 del 2/8/2018 Sub Allegato C e nel rispetto pure delle Linee Guida ANAC n.8 del 13 settembre 2017.

La DGR XI/491 è stata ampiamente diffusa all'interno della Fondazione da parte della Direzione Generale con nota del 7/8/2018. In particolare, per l'accertamento delle condizioni di esclusività/infungibilità, a seconda del valore presunto d'acquisto, vengono pubblicati bandi per manifestazioni di interesse e indagini di mercato sia sulla Piattaforma SINTEL che sul sito internet istituzionale, con la descrizione del bene o del servizio presunto "esclusivo e/o infungibile" e dicitura "o Equivalente", vengono consultate le Aziende del Consorzio di appartenenza o con analoghe specialità cliniche e le lettere invito postate sulla piattaforma regionale vengono rese pubbliche, per maggiore trasparenza e per garantire, ove possibile, pluralità di offerte.

Viene sempre consultata la UOC di Ingegneria Clinica per la verifica della dichiarazione di esclusività e/o infungibilità proveniente dagli utilizzatori e, di recente, è stata rinnovata dalla Fondazione la Commissione Dispositivi Medici e HTA con l'incarico pure di redigere regolamento ad hoc in materia.

Attivazione nuove gare, procedure in corso

La Fondazione ha partecipato attivamente alla programmazione acquisti 2019/2020/2021 nell'ambito del Consorzio di appartenenza, che dal 31/3/2016 è il Consorzio ATS Brianza-Pavia, con conseguente revisione della



924 Fondazione IRCCS Policlinico San Matteo

programmazione delle acquisizioni, nell'ambito delle attività richieste da Regione Lombardia, con invio da parte del Coordinatore, entro i tempi previsti, dello schema di programmazione, sia in relazione alle gare aggregate che alle gare per il momento autonome, ma oggetto di possibile futura aggregazione.

Uno dei principali obiettivi della Fondazione e dell'intero Consorzio è quello di trovare nuove e maggiori aggregazioni d'acquisto, riducendo di conseguenza la percentuale delle gare in autonomia, anche attraverso l'ausilio di tavoli tecnici spontanei di clinici e farmacisti, al fine di individuare con certezza classi omogenee di dispositivi e di diagnostici.

Altro obiettivo fondamentale, oltre ad un'uniformità di esigenze e di scadenze contrattuali tra tutte le AO del Consorzio di appartenenza, è quello della riduzione dei costi, nel rispetto delle assegnazioni da parte di Regione Lombardia.

Per quanto riguarda i contratti, in essere o in scadenza, di beni e servizi ed in particolare i contratti di fornitura di dispositivi medici, oggetto di prossime convenzioni ARCA/CONSIP, nelle more dell'attivazione delle suddette Convenzioni, al fine di ottenere sensibili riduzioni della spesa, si sono rinegoziati prezzi e condizioni.

La Fondazione nel 2018 ha effettuato il 51% di acquisti in forma aggregata (CONSIP, ARCA, gare consorziate) ed il 49% di gare autonome. Tale dato è tuttavia comprensivo di numerose procedure "ponte" per l'acquisto di farmaci innovativi, effettuate in autonomia - a seguito di autorizzazione di ARCA, in assenza di procedure del Soggetto aggregatore regionale, cui è attribuita competenza esclusiva per le specialità medicinali - aventi valore economico elevato, tale da aumentare di circa il 10% il valore degli acquisti aggregati della Fondazione.

L'obiettivo di implementare ulteriormente l'adesione alle procedure ARCA/CONSIP e consorziate, con riferimento ai volumi di acquisto, si è posto anche per il 2019, nel rispetto delle Regole di Regione Lombardia e del piano attività di ARCA e di CONSIP per il 2019/2020, nonché degli altri Soggetti Aggregatori, per le categorie merceologiche di beni e servizi come da ultimo definite nel DPCM del 11 luglio 2018.

La programmazione 2019/2020/2021, a livello centralizzato, di consorzio e, in via residuale, autonoma è ora effettuata attraverso lo strumento messo a disposizione da ARCA, "Modulo budget", attraverso il quale ciascuna Azienda, il Consorzio di riferimento e ARCA, inseriscono i fabbisogni e definiscono le possibili aggregazioni.

Entro il 22 febbraio 2019 le Aziende ed i relativi Consorzi sono stati chiamati ad aggiornare e/o integrare rivedere la programmazione 2019/2020 ed entro il 1 marzo 2019 a definire la programmazione 2021.

La programmazione gare è stata approvata dalla Direzione strategica con determina n. 4/D.G./1176 del 30/10/2018, relativa alla revisione della programmazione 2019-2020 comprensiva, altresì, della revisione della programmazione gare con valore superiore ad € 1.000.000,00= di cui all'art. 21, comma 6, D. Lgs. 50/2016, così come caricate sull'applicazione "modulo budget" del portale di intermediazione telematica di Regione Lombardia SINTEL.

Con determina n.5/DG/0226 del 15/3/2019, in base alle disposizioni di cui all'art. 21 del D. Lgs. 50/2016 comma 7 e 8 e del DM 16 gennaio 2018 n.14 è stato approvato lo schema da utilizzare per la pubblicazione della programmazione biennale dedicata all'acquisto di beni e servizi per tutte le acquisizioni di importo complessivo superiore ad € 40.000,00 = oltre I.V.A, superiori a € 40.000,00, come da allegato 1 alla presente, riferito alle



procedure previste per l'anno 2019.

Per l'anno 2018, confermato anche per il 2019, il coordinamento del Consorzio ATS Brianza-Pavia è stato affidato al Direttore della UOC Provveditorato-Economato della scrivente Fondazione.

La Fondazione ha anche avviato "gare ponte" per un periodo limitato (12 mesi), con inserimento di clausola di salvaguardia, che consenta la risoluzione del contratto, nel caso intervenga attivazione della Convenzione ARCA di riferimento o di Convenzione CONSIP, in attesa di aggiudicazione da parte del soggetto aggregatore.

La Fondazione nel 2018 ha aderito alle seguenti Convenzioni di CONSIP:

- "Buoni pasto 7", lotto 7 - lotto accessorio
- "Apparecchiature multifunzione 27" - lotto 3
- "Apparecchiature multifunzione 28" - lotto 3
- "Autoveicoli in noleggio 12 - Veicoli commerciali" - lotto 3

La Fondazione nel 2018 ha aderito alle seguenti Convenzioni ARCA:

- Convenzione ARCA_2015_80 "Reti e patch", lotto 31, con scadenza 31/05/2020;
- Convenzione ARCA_2015_49 "Protesi Mammarie ed espansori tissutali", lotto7, con scadenza 18/02/2019;
- Convenzione ARCA_2017_057, "Farmaci biologici", lotti 1 e 3, per 24 mesi;
- Convenzione ARCA_2016_12, "Protesi vascolari e dispositivi per apparato cardiocircolatorio", lotto 29, con scadenza 15/02/2020;
- Convenzione ARCA 2017_001.3 bis, "Farmaci", lotti 3,36,70,224,227,228, con scadenze 1/02/2020 - 5/02/2020 - 9/02/2020 - 14/03/2020;
- Convenzione ARCA 2017_001.9, "Farmaci", lotti 12,13,14,15,16,18,20,21,45,46,57, con scadenze 30/11/2019 - 11/01/2020 - 9/02/2020 - 15/02/2020;
- Convenzione ARCA 2017_001.5, "Farmaci", lotti 16,17,33,41,105,116,185,239 con scadenze 18/12/2019 - 29/01/2020 - 15/02/2020;
- Convenzione ARCA 2017_001.2, "Farmaci", lotto 15, con scadenza 15/02/2020;
- Convenzione ARCA 2017_001.3, "Farmaci", lotto 222, con scadenza 12/12/2019;
- Convenzione ARCA 2017_00.11 bis, "Farmaci", lotti 30,31,34, con scadenze 29/01/2020 - 9/02/2020;
- Convenzione ARCA 2017_003 bis, "Farmaci", lotto 164, con scadenza 9/02/2020;
- Convenzione ARCA 2017_001.10, "Farmaci", lotto 416, con scadenza 20/02/2020;



924 Fondazione IRCCS Policlinico San Matteo

- Convenzione ARCA 2017_057.1, "Farmaci", lotti 2,9,21,22,23,24,25,26,27,36, con scadenze 30/11/2019 - 12/01/2020 - 15/01/2020;
- Convenzione ARCA 2016_89.1, "Farmaci", lotti 89 e 224, con scadenza 13/05/2020;
- Convenzione ARCA_2015_50, "Protesi vascolari e cardiache", lotti 3 e 9, con scadenza 5/02/2019;
- Convenzione ARCA_2015_50.1, "Protesi vascolari e cardiache", lotti 1,2,4,5,6,7,9, con scadenza aprile/maggio 2019;
- Convenzione ARCA_2016_12, "Protesi vascolari e dispositivi per apparato cardiocircolatorio", lotto 8, con scadenza 30/01/2020;
- Convenzione ARCA_2015_76, "Dispositivi per endoscopia digestiva", lotti 1,5,8,12,28,33,39, con scadenza febbraio 2021;
- Convenzione ARCA_2015_41, "Dispositivi per apparato cardiocircolatorio", lotti 7,9 e 33;
- Convenzione ARCA 2017_001.10, "Farmaci", lotto 418, con scadenza 6/04/2020;
- Convenzione ARCA 2017_001.9, "Farmaci", lotti 35, 58 e 179, con scadenze 29/01/2020 - 21/03/2020, 15/5/2020;
- Convenzione ARCA 2017_001.3 bis, "Farmaci", lotti 10,11,12,50, con scadenza 26/03/2020 e 15/5/2020;
- Convenzione ARCA 2017_001.5, "Farmaci", lotti 41,58,182,187,266,283, con scadenza 20/12/2019 e aprile 2020;
- Convenzione ARCA_2016_81, "Deflussori e dispositivi elastomerici", lotti 15, 23,25,27,30,38,42,52, con scadenza 13/07/2020;
- Convenzione ARCA_2016_98.1, "Stent coronarici, vascolari e protesi vascolari", lotto 23, con scadenza 28/02/2020;
- Convenzione ARCA_2017_056, "Carta in risme e cancelleria", lotti 1e 3, con scadenza 4/05/2020;
- Convenzione ARCA 2017_008, "Farmaci", lotti 4, 7, 8, 10, 11, 14, 15, 17, 18, 19, 20, 23, 25, 31, 33, 35, 43, 44, 49, 52, 56, 59, 64, 67, 69, 70, 71, 72, 74, 77, 78, 83, 84, 87, 89, 90, 91, 92, 96, 99, 103, 105, 107, 108, 109, 111, con scadenza 10/05/2020;
- Convenzione ARCA 2016_83, "Farmaci", lotto 40, con scadenza 12/4/2019;
- Convenzione ARCA_2016_03, "Ausili per incontinenti ed.4", lotti 1 e 2, con scadenza 4/05/2020;
- Convenzione ARCA 2016_85 "Soluzioni infusionali e parenterali", lotti 87, 91, 92, 94, 104, 112, 114, 160, 182, 193, 205, 207, con scadenza 30/9/2020;
- Convenzione ARCA 2015_68, "Farmaci, lotti deserti Brescia", lotti 509 e 511;



924 Fondazione IRCCS Policlinico San Matteo

- Convenzione ARCA_2016_89.1, "Farmaci", lotto 6;
- Convenzione ARCA_2016_21, "Pompe per infusione enterale e relativi set dedicati", lotto 7, con scadenza 31/12/2020;
- Convenzione ARCA_2017_003.4, "Servizio di brokeraggio assicurativo SSR", lotto 4, per 24 mesi;
- Convenzione ARCA_2017_001.11, "Farmaci", lotti 84,99,144,187,212,238,315,409,414,447,495,555,556,911,912, con scadenze 18/04/2020, 29/06/2020, 18/07/2020;
- Convenzione ARCA_2017_001.3 "Farmaci", lotto 108, con scadenza 6/06/2020;
- Convenzione ARCA_2018_010, "Farmaci", lotto 2, con scadenza 21/05/2020;
- Convenzione ARCA_2016_102 "Service di Sierologia, Virologia e Biologia Molecolare", lotti 1 e 5, per 48 mesi;
- Convenzione ARCA_2016_06, "Neurostimolatori", lotti 20 e 21, con scadenza 10/03/2020;
- Convenzione ARCA_2016_109 "Servizio di gestione informatizzata delle risorse umane in SAAS - Enti SSR", a far tempo dal 1/10/2018;
- Convenzione ARCA_2016_64, "Guanti ad uso sanitario", lotti 8,10,11,14,17,21, con scadenza luglio-agosto 2020;
- Convenzione ARCA_2017_44, "Service di medicina trasfusionale" Lotto 1, per 48 mesi;
- Convenzione ARCA_2017_001.11, "Farmaci", lotti 9,97, 136, 256, 362, 397, 422,671,672, 904,909, 914,934, con scadenze luglio-agosto 2020;
- Convenzione ARCA_2017_001.3 bis "Farmaci", lotto 189, con scadenza febbraio 2020;
- Convenzione ARCA_2017_001.10 "Farmaci", lotti 131, 416, 449, con scadenza luglio 2020;
- Convenzione ARCA_2017_057.1 "Farmaci", lotto 58, con scadenza gennaio 2020;
- Convenzione ARCA_2016_89 "Farmaci", lotto 169,170 con scadenza luglio-agosto 2020;
- Convenzione ARCA_2018_011, "Farmaci", lotti 2 e 4, con scadenza ottobre 2020;
- Convenzione ARCA_2017_103 "Carte termochimiche", con scadenza settembre 2021;
- Convenzione ARCA_2016_99, "Protesi e dispositivi per apparato digerente", lotto 7, con scadenza 15/03/2021;
- Convenzione ARCA_2015_45, "Dispositivi per apparato urogenitale", lotti 3,4,6,23,42,48,50,55, con scadenza aprile 2020;
- Convenzione ARCA_2016_93, "Dispositivi per apparato urogenitale e stent ureterali", lotti 2,5,28,44, con



924 Fondazione IRCCS Policlinico San Matteo

scadenza ottobre 2021;

- Convenzione ARCA_2016_05, "Pace maker e defibrillatori 2", lotti 9,12,15,21,22,23,24, con scadenza ottobre 2020;
- Convenzione ARCA_2016_14.1, "Antisettici e disinfettanti Ed.3", lotti 33 e 34, con scadenza aprile 2021;
- Convenzione ARCA_2017_042, "Arredi sanitari e carrelli ed.2";
- Convenzione ARCA_2017_078, "Antisettici e disinfettanti Ed.4", lotti 19,35,36,45,49,52,55, con scadenza ottobre 2020;
- Convenzione ARCA_2015_81, "Dispositivi per elettrochirurgia", lotti 19 e 24, con scadenza dicembre 2020;
- Convenzione ARCA_2016_54, "Aghi e siringhe", lotti 2,4,16,30, con scadenza ottobre 2020;
- Convenzione ARCA_2015_51 "Protesi ortopediche", lotti 8,10,19,20,26,31,37,68,70,71,75,76,77,78,79,84, con scadenza marzo 2021;
- Convenzione ARCA_2017_032 "Nutrizione Artificiale", lotti 3,19,23,60,64,65,66,69, con scadenza novembre 2020;
- Convenzione ARCA_2015_43, "Dispositivi per anestesia e rianimazione", lotti 17,19,24,29,30,33,34,53,54,56,60, con scadenza novembre 2020;
- Convenzione ARCA_2016_59, "Dispositivi per anestesia e rianimazione ed.2", lotti 1,7,12,15 con scadenza aprile 2021;
- Convenzione ARCA_2015_43, "Dispositivi per apparato respiratorio", lotti 5,26,30, con scadenza settembre 2019;
- Convenzione ARCA_2016_49, "Impianti cocleari", con scadenza aprile 2019;
- Convenzione ARCA_2017_040, "Servizio smaltimento rifiuti e servizi connessi", con scadenza ottobre 2022;
- Convenzione ARCA_2018_108.2, "Servizio di copertura assicurativa All Risks Property", per un periodo di 36 mesi;
- Convenzione ARCA_2017_074, "Dispositivi per Dialisi Ambulatoriale – Ospedaliera e CAL – Domiciliare Extracorporea", lotti 1 e 2, per un periodo di 48 mesi.

Sono state avviate nel 2018, in forma aggregata, con la Fondazione quale capofila, le seguenti procedure:

- procedura, sotto soglia, per la fornitura di sacche in EVA per sistema Siframix, con l'ASST Melegnano e Martesana, quale mandante, pure aggiudicata;
- procedura, sotto soglia, per la fornitura di colle chirurgiche, non presenti in gare centralizzate, con le ASST di Lecco, Vimercate e Pavia, quali mandanti



924 Fondazione IRCCS Policlinico San Matteo

- procedura aperta, per la fornitura di dispositivi per elettrofisiologia, con le ASST di Monza, Pavia e Fondazione IRCCS Cà Granda Ospedale Maggiore Policlinico di Milano, quali mandanti.
- procedura aperta, per l'acquisizione, per 36 mesi, di farmaci, parafarmaci e altro materiale sanitario da grossista con l'ASST di Pavia, quale mandante, dichiarata deserta per mancanza di partecipazione;
- procedura negoziata per la fornitura per 36 mesi di materiale per dialisi peritoneale (CAPD e APD, pazienti in trattamento) con l'IRCCS Cà Granda Ospedale Maggiore Policlinico di Milano, ASST Fatebenefratelli Sacco, ASST di Pavia, in qualità di mandanti, poi aggiudicata;
- procedura negoziata per la fornitura per 36 mesi di coperture sterili, in lotti diversi, con le ASST di Pavia e di Vimercate, quali mandanti.

Inoltre la Fondazione nel 2018 ha effettuato adesione ex post alle seguenti procedure:

- procedura indetta dalla ASST di Monza per la fornitura di liquidi per la banca degli occhi e per la fornitura in service di sistemi per la ricerca del sangue occulto;
- procedura negoziata indetta dalla Fondazione IRCCS Cà Granda Ospedale Maggiore Policlinico di Milano per la fornitura in service di sistemi ibridi a radiofrequenza e ultrasuoni "Thunderbeat";
- per esaurimento del massimale, in tempi molto brevi dall'attivazione, della Convenzione ARCA_2016_44 lotto 2 "Guardiana", alla procedura aperta aggiudicata dalla ASST di Pavia, sino al febbraio 2019;
- procedura negoziata aggiudicata dall'I.R.C.C.S. Cà Granda Ospedale Maggiore Policlinico di Milano, per la fornitura di un sistema "IMMULITE 2000 XPI" per la determinazione dei parametri d'immunometria speciale;
- procedura aperta espletata dell'ASST Fatebenefratelli Sacco (capofila) in aggregazione con le ASST Melegnano e Martesana, Lodi, Santi Paolo e Carlo, Ovest Milanese, Grande Ospedale Metropolitano Niguarda, Nord Milano, CTO Pini, Rhodense, Fondazione IRCCS Carlo Besta, Fondazione I.R.C.C.S. Ca' Granda Ospedale Maggiore Policlinico, per la fornitura di opere di stampa per 36 mesi;
- procedura negoziata, espletata dalla Fondazione I.R.C.C.S. Istituto Nazionale dei Tumori, per la fornitura di kit per manipolo da 36 KHz e relativi apparecchi in comodato d'uso "Cusa Clarity".
- Procedura espletata dalla ASST Fatebenefratelli Sacco, per la fornitura di sistemi analitici per la misurazione rapida della glicemia.

La Fondazione nel 2018 ha aggiudicato in qualità di capofila:

- la fornitura di poppatoi e tettarelle occorrenti per 36 mesi, con le mandanti Fondazione IRCCS Cà Granda Ospedale Maggiore Policlinico di Milano, ASST Grande Ospedale Metropolitano Niguarda di Milano, ASST Melegnano, ASST Fatebenefratelli Sacco, ASST Santi Paolo e Carlo, ASST Rhodense, ASST Nord Milano e ASST Ovest Milanese;
- la procedura aperta per la fornitura in full service di materiale di consumo per interventi di vitrectomia,



924 Fondazione IRCCS Policlinico San Matteo

per 48 mesi, con l'ASST Santi Paolo e Carlo, quale mandante;

- la procedura sopra soglia per la fornitura in full service di lavaendoscopi e relativo materiale di consumo, per un periodo di 48 mesi, con le Aziende mandanti ASST Fatebenefratelli Sacco, Nord Milano e Monza.

In particolare, la Fondazione, ha pure avviato ed aggiudicato, a seguito di autorizzazione di ARCA e previa verifica di capitolato tecnico e documenti di gara da parte di Regione Lombardia, la procedura aperta per l'affidamento del servizio di copertura assicurativa dei rischi da responsabilità civile verso terzi e verso prestatori d'opera (RCT/O), per un importo complessivo di € 10.012.275,00 (valore triennale al lordo delle imposte governative, per 36 mesi di polizza).

Inoltre, la Fondazione ha aggiudicato l'Appalto Specifico, discendente dall'Accordo Quadro aggiudicato da ARCA S.p.A., per la scelta del contraente per l'affidamento del Servizio di Ristorazione.

Non sono stati effettuati in autonomia acquisti di beni/servizi in urgenza, oggetto di convenzioni attive con CONSIP: la Fondazione utilizza oltre alla piattaforma SINTEL anche il MEPA, in particolare per acquisti di materiale informatico e di attrezzature e arredi economici.

La Fondazione, nel corso del 2019, ha aderito alle seguenti Convenzioni di CONSIP:

- "Accordo Quadro per acquisto di pace maker" lotti 1,2,3,4
- "Buoni Pasto 8", LOTTO 1
- "Telefonia Mobile 7"
- Veicoli in noleggio 13"
- "Telefonia Fissa 5"
- "Accordo Quadro finalizzato alla fornitura di "Dispositivi impiantabili per resincronizzazione cardiaca (CRT)" e relativi elettrocateretri"
- "Accordo Quadro finalizzato alla fornitura di stent coronarici", lotto 2
- "LAN 6" - Lotto 2, per la realizzazione, la manutenzione e la gestione di reti locali
- Stampanti 16 – Lotto 5" per apparecchiature multifunzione A4 monocromatiche

La Fondazione nel 2019 ha aderito alle seguenti Convenzioni ARCA:

- Convenzione ARCA_2017_032 "Nutrizione Artificiale", lotti 16 e 31, con scadenza novembre 2020;
- Convenzione ARCA_2018_004 "Nutrizione enterale e parenterale", lotti 3,12,61,46,51 con scadenza dicembre 2020;
- Convenzione ARCA "Guide per apparato circolatorio", lotti 8,16,17, con scadenza 16/11/2021;
- Convenzione ARCA_2016_067.1 "Materiale per sterilizzazione", lotti 6,8,10,12,23,26,27, con scadenza dicembre 2021;



924 Fondazione IRCCS Policlinico San Matteo

- Convenzione ARCA_2017_001.11 "Farmaci", lotti 20 e 26, con scadenza novembre 2020, lotto 38 con scadenza 21/09/2020, 146 con scadenza 24/05/2021, 169 con scadenza il 21/02/2021;
- Convenzione ARCA 2016_89.1, "Farmaci", lotto 147, con scadenza maggio 2020;
- Convenzione ARCA_2018_001.2 "Farmaci", lotti 1,73,74,75,84,85,90,91,102,177,178,179,216,243,244,288,289,309,314,370,371,372,381,419,426,427,428,429,430,443444,445,446,447,448,450,484,485,536,541,542,543,554, con scadenze diverse;
- Convenzione ARCA 2018_001.5, "Farmaci", lotto 36, con scadenza gennaio 2021;
- Convenzione ARCA 2017_001.11bis, "Farmaci", lotti 13 e 16, con scadenza gennaio 2021;
- Convenzione ARCA_2016_26, "Dispositivi per apparato cardiocircolatorio", lotti 8,16,17, con scadenza novembre 2021;
- Convenzione ARCA_2016_05, "Pace maker e defibrillatori 2", lotti 2,6 e 16, con scadenza ottobre 2020
- Convenzione ARCA 2017_090, "Radiofarmaci Kit Freddi", lotti 1,2,4,7,8,9,13, con scadenza 26/11/2020;
- Convenzione ARCA 2018_009.1, "Farmaci", lotto 1, con scadenza 18/2/2021;
- Convenzione ARCA_2017_074 "Dispositivi per Dialisi Ambulatoriale – Ospedaliera e CAL – Domiciliare Extracorporea" per il lotto 4, con scadenza febbraio 2023;
- Convenzione ARCA_2017_068, "Angiografi e Poligrafi", lotto 3, per l'acquisto di n. 1 sistema per angiografia portatile;
- Convenzione "ARCA_2016_14.1 "Antisettici e disinfettanti - ed. 3";
- Convenzione "ARCA_2017_078 "Antisettici e disinfettanti - ed. 4";
- Convenzione "ARCA_2017_140 - ACCELERATORI LINEARI", lotto 1, per l'acquisto di un acceleratore lineare;
- Convenzione ARCA_2017_042 "ARREDI SANITARI E CARRELLI 2, lotto 9 per l'acquisto di due carrelli;
- Convenzione ARCA_2016_54, "Aghi e siringhe 2", lotto 21, con scadenza ottobre 2020 e lotto 7 con scadenza 21/10/2021
- Convenzione "ARCA_2016_12 "Protesi vascolari e DM per apparato cardiocircolatorio", lotto 24, con scadenza marzo 2020;
- Convenzione ARCA_2015_52 "Protesi urogenitali", lotto 16, con scadenza marzo 2020;
- Convenzione ARCA_2017_027 "Fornitura di ausili monouso ad assorbenza per incontinenti", lotto 1, con scadenza marzo 2020;
- Convenzione ARCA 2017_099, "Frigoriferi ed emoteche", lotto 6 e 9,



924 Fondazione IRCCS Policlinico San Matteo

- Convenzione ARCA_2016_33, "Frigoriferi ed emoteche", lotti 3,7 e 9
- Convenzione ARCA_2018_014 "Radiofarmaci", lotto 8, con scadenza 6/3/2021;
- Convenzione ARCA_2017_049.1 "Guanti ad uso sanitario", lotti 1,4 9, con scadenza 5/3/2021;
- Convenzione ARCA_2015_51 "Protesi ortopediche", lotto 41, con scadenza 1/2/2022 e lotto 19, con scadenza 2/3/2021;
- Convenzione "ARCA_2016_12 "Protesi vascolari e DM per apparato cardiocircolatorio", lotto 5, con scadenza 31/12/2020;
- Convenzione ARCA_2017_001.9 "Farmaci", lotti 107,108,117, con scadenze diverse;
- Convenzione ARCA_2017_001.3 bis "Farmaci", lotti 66,148,176, 198, 199, con scadenze diverse;
- Convenzione ARCA_2017_001.11 bis "Farmaci", lotti 8,12, 30, 229, con scadenze diverse;
- Convenzione ARCA_2016_89.1 "Farmaci", lotto 326, con scadenza 7/6/2020;
- Convenzione ARCA_2018_001.2 "Farmaci", lotti 202,367,508,194,195,196,226,367,556 con scadenze diverse;
- Convenzione ARCA_2017_001.10 "Farmaci", lotti 117,128, con scadenze diverse;
- Convenzione ARCA_2017_001.9 "Farmaci", lotti 107,108,117, con scadenze diverse;
- Convenzione ARCA_2018_010.3 "Farmaci", lotti 10,33, con scadenze diverse;
- Convenzione ARCA_2016_89 "Farmaci", lotti 141,316, con scadenze diverse;
- Convenzione ARCA_2017_001.2 "Farmaci", lotto 326, con scadenza 26/3/2020;
- Convenzione "ARCA_2015_50.1 "Protesi vascolari e cardiache", lotto 20, con scadenza 30/4/2021;
- Convenzione ARCA_2016_98.1, "Stent coronarici, vascolari e protesi vascolari", lotti 2,3,7 e 8 con scadenza 26/4/2021;
- Convenzione ARCA_2016_65, "Protesi e dispositivi per otorinolaringoiatria", lotti 2,5,8,12 con scadenza 30/9/2021;
- Convenzione ARCA_2018_022, "Carte termochimiche 2", lotti 16,196,211, con scadenza 5/4/2022;
- Convenzione ARCA_2017_042 "ARREDI SANITARI E CARRELLI 2, lotto 4 "lettini ed altri arredi" per l'acquisto di 11 culle;
- Convenzione ARCA_2016_55 "materiale e vestiario in TNT non sterile 2", lotti 16 e 24, con scadenza il 30/11/2021.



924 Fondazione IRCCS Policlinico San Matteo

- Convenzione ARCA_2017_44, lotto 2, per la fornitura di “Sistemi Analitici per esecuzione test qualitativi per EPATITI – HIV 1 e 2 LUE, con scadenza 30/6/2023
- Convenzione ARCA_2017_074 Dispositivi per Dialisi Ambulatoriale – Ospedaliera e CAL – Domiciliare Extracorporea”, lotto 5, con scadenza 31/7/2023
- Convenzione ARCA_2015_45 Dispositivi per apparato urogenitale, lotto 63, con scadenza 16/7/2022
- Convenzione ARCA_2018_017” “Radiofarmaci kit caldi - lotti 7 (18F Fluorocolina) e 8 (18 FDG), con scadenza 20/5/2021
- Convenzione “ARCA_2016_05 PACEMAKER E DEFIBRILLATORI 2”, lotto 7, con scadenza 28/6/2021
- Convenzione ARCA_2018_039.2 - Lotto 2”, con scadenza 11/07/2021
- Convenzione ARCA_2017_147” SERVIZIO DI VIGILANZA ARMATA 2”, lotto 8, per 36 mesi
- Convenzione ARCA n. 2016_66 “Protesi mammarie ed Espansori Tissutali”, lotto 2, con scadenza 10/4/2021
- Convenzione ARCA_2017_901 “Nutrizione enterale Artificiale”, lotti 5,18,32,37,43,107, con scadenza settembre 2022 e lotti 44,46,68,70,74,83,104, con scadenza ottobre 2022
- Convenzione ARCA_2018_076 “Aghi e siringhe 3”, lotti 29, 29 bis, 32,34,47, con scadenza settembre 2021 e lotti 4,6,8 19,38,40,54,37 bis con scadenza il 30/11/2021
- Convenzione ARCA_2017_054, “Protesi e dispositivi per urologia”, lotto 5, con scadenza 26/04/2021;
- Convenzione_ARCA_2016_64 “Fornitura di guanti ad uso sanitario 2”, per il lotto 23, con scadenza 25/07/2020;
- Convenzione ARCA_2016_83 “Farmaci”, lotti 198, 358 e 416, con scadenza 12/4/2020;
- Convenzione ARCA_2018_001.3 “Farmaci”, lotti 1950,1951,1879,1880,1942,1944 con scadenza 30/06/2022;
- Convenzione_ARCA_2017_067 “Stent vascolari (coronari e periferici)”, lotto 4;
- Convenzione_ARCA_2018_020 “Toner, cartucce e nastri per stampanti 4”, con scadenza giugno 2021;
- Convenzione ARCA_2016_55 “materiale e vestiario in tnt non sterile 2”, lotto 24, con scadenza 30/11/2021;
- Convenzione ARCA_2019_035 “Protesi Cardiovascolari”, lotti 25,29,34, con scadenza ottobre -novembre 2021;
- Convenzione ARCA_2018_076.1 “Aghi per dialisi”, lotto 5, con scadenza ottobre 2021;
- Convenzione ARCA_2017_066 “Protesi e dispositivi per apparato respiratorio”, lotti 37 e 38 con scadenza 24/10/2022;



924 Fondazione IRCCS Policlinico San Matteo

- Convenzione ARCA 2017_052 “Dispositivi per Videolaparoscopia 2”, lotti 18,21,27,34,35,38,42,45,46, con scadenza ottobre 2021;
- Convenzione ARCA_2018_039 “Dispositivi per apparato cardiocircolatorio”, lotto 15, con scadenza novembre 2022;
- Convenzione ARCA_2016_53 “Materiale per osteosintesi e protesi ortopediche”, lotto 14, con scadenza 5/9/2020;
- Convenzione ARCA_2017_10 “Mezzi di osteosintesi 2”, lotti 1,11,14,16,21,38,51,62, con scadenza aprile/maggio 2022;
- Convenzione ARCA 2018_009, “Farmaci”, lotto 52, con scadenza 1/2/2021;
- Convenzione ARCA 2019_001.4, “Accordo Quadro Adalimumab biosimilare”, lotto 1, con scadenza 6/6/2021;
- Convenzione ARCA 2019_001.7, “Farmaci”, lotto 14, con scadenza 17/7/2021;
- Convenzione ARCA 2019_001.12, “Farmaci”, lotti 19, 45,60,65 con scadenze ottobre– novembre 2022;
- Convenzione ARCA 2019_001.3, “Farmaci”, lotti 1,4,5,11,12, con scadenze diverse;
- Convenzione ARCA 2019_001.2, “Farmaci”, lotti diversi, con scadenza novembre 2022, per un importo di € 1.300.200,00, IVA compresa;
- Convenzione ARCA 2018_001.3, “Farmaci”, lotti diversi, con scadenza 30/6/2022, quest’ultima per un importo di adesione pari ad € 34.720.400,00, IVA compresa.

La Fondazione nel corso del 2019 ha avviato in qualità di capofila:

- la procedura telematica aperta in forma aggregata, suddivisa in 3 lotti, per la fornitura di elettrodi necessari al funzionamento dei defibrillatori ZOLL occorrenti pure alle mandanti ASST Pavia, Fondazione IRCCS Policlinico di Milano e ASST Fatebenefratelli Sacco (aggregati), per un periodo pari a mesi 48, con opzione di rinnovo per ulteriori mesi 12;
- la procedura telematica aperta in forma aggregata, suddivisa in 27 lotti, per la fornitura, mediante accordo quadro, di dispositivi angiografici per neuroradiologia, con l'ASST di Vimercate, quale mandante, per un periodo pari a mesi 48;
- la procedura telematica aperta in forma aggregata, suddivisa in 38 lotti, per la fornitura, mediante accordo quadro, di alimenti a fini speciali, sostituti del latte materno e di prodotti per nutrizione enterale, occorrenti pure alle mandanti ASST di Monza, Lecco e Vimercate (aggregati), per un periodo pari a mesi 48, aggiudicata a fine 2019;
- la procedura telematica negoziata in forma aggregata, suddivisa in 3 lotti, per la fornitura, di introduttori armati e non armati occorrenti pure alla mandante ASST di Pavia, per un periodo pari a mesi 6, rinnovabili



924 Fondazione IRCCS Policlinico San Matteo

per ulteriori 6 mesi, in caso di mancata attivazione delle Convenzione Regionale cod. 2018_39.1;

- la procedura telematica negoziata per l'acquisto di dispositivi per interventi di glaucoma occorrenti pure alla mandante ASST di Pavia per 24 mesi, aggiudicata a fine 2019.

Da ultimo, ha aderito ex post:

- alla procedura aggiudicata dalla Fondazione I.R.C.C.S Cà Granda - Ospedale Maggiore Policlinico di Milano per l'acquisto di dispositivi per il monitoraggio pressorio emodinamico invasivo;
- alla procedura aggiudicata dall'ASST di Pavia, per l'affidamento del servizio di somministrazione di lavoro a tempo determinato, per un periodo di 36 mesi, decorrenti dalla data dell'1/04/2019;
- alla procedura aggiudicata dall'ASST Santi Paolo e Carlo per la fornitura di kit procedurali per sistema di monitoraggio neurofisiologico intra operatorio;
- alla procedura aperta espletata dalla Fondazione I.R.C.C.S. Cà Granda Ospedale Maggiore Policlinico di Milano per l'affidamento dell'appalto per la fornitura di un sistema diagnostico in citometria a flusso

La Fondazione ha aggiudicato, in qualità di capofila:

- la procedura aperta per la fornitura in noleggio, suddivisa in 4 lotti, di trapani e seghe per chirurgia ortopedica, occorrente per 48 mesi, con l'ASST Grande Ospedale Metropolitano Niguarda, quale mandante;
- la procedura telematica negoziata in forma aggregata, suddivisa in 5 lotti, per la fornitura, di materiale in TNT non sterile (prodotti non previsti in Convenzioni ARCA) occorrenti pure alle mandante ASST di Pavia, per un periodo pari a mesi 6;
- la procedura telematica aperta in forma aggregata, suddivisa in 29 lotti, di cui i lotti 1, 3, 8, 12, 13, 20, 21, 22, 23, 24, 28, 29 con la modalità dell'accordo quadro, per la fornitura di dispositivi vari occorrenti alle attività della U.O.C. Cardiologia e U.O.S. Aritmologia ed Elettrofisiologia della Fondazione e alle ASST di Monza, di Pavia e IRCCS Fondazione Policlinico di Milano (mandanti),
- la procedura telematica negoziata per la fornitura di *KIT Mitraclip* dedicati alla ricostruzione della valvola Mitralica, con l'Asst di Monza (mandante);
- la procedura telematica negoziata per la fornitura in full service di un sistema diagnostico per la determinazione della velocità di eritro sedimentazione (VES), con l'ASST Vimercate, mandante.

e ha preso atto, in qualità di mandante, dell'aggiudicazione:

- da parte dell'ASST di Vimercate della fornitura di videocapsule ingeribili per indagini endoscopiche e dell'aggiudicazione da parte dell'ASST di Monza di sistemi Embotrap;
- da parte dell'ASST di Monza aggiudicata della procedura negoziata per la fornitura di involucri antibatterici riassorbibili, dedicati al contenimento dei Pacemaker;



924 Fondazione IRCCS Policlinico San Matteo

- da parte dell'ASST di Lecco della procedura aperta per la fornitura di sistemi diagnostici per immunofluorescenza e per autoimmunità sierologica, suddivisa in quattro lotti, per un periodo di 60 mesi;
- da parte dell'ASST di Mantova della procedura aperta per la fornitura di 3 sistemi per la circolazione extracorporea;
- da parte dell'ASST di Pavia della procedura negoziata per affidare il servizio per la raccolta e verifica delle certificazioni di cui all'art. 80 del D. Lgs. 50/2016 e s.m.i., per un periodo di mesi 24;
- da parte dell'ASST Spedali Civili di Brescia della procedura aperta per la fornitura di sistemi per facoemulsificazione e vitrectomia a titolo di noleggio per 72 mesi, per il lotto 1 - fornitura di sistemi per facoemulsificazione.

Sono state inoltre aggiudicate le procedure di appalto specifico, discendenti dagli Accordi Quadro di ARCA:

- ARCA_2016_23_2 "Lavanolo", la cui esecuzione è ora sospesa, a seguito di ricorso;
- ARCA_2016_25.1 "Servizi di pulizia e di sanificazione degli ambienti", aggiudicata con determina n.5/D.G./0097 del 30/1/2020

Nel rispetto della vigente normativa, con determina n.5/DG/1034 del 30/10/2019 si è preso atto della predisposizione della programmazione di cui all'art. 21, comma 6 del D. Lgs. 50/2016, relativa al programma biennale delle acquisizioni di forniture e servizi per gli esercizi 2020-2021 con importo superiore a 1 milione di Euro e con determina n.5/D.G./1221 del 13/12/2019 si è preso atto dello schema presuntivo di programmazione delle procedure di acquisizione di beni e servizi, al fine di procedere al caricamento dello stesso mediante l'apposita applicazione denominata "PROGRAMMI BIENNALI" in base allo schema di cui al DM 16 GENNAIO 2018 N. 14

Non sono stati effettuati in autonomia acquisti di beni/servizi in urgenza, oggetto di convenzioni attive con CONSIP: la Fondazione utilizza oltre alla piattaforma SINTEL anche il MEPA, in particolare per acquisti di materiale informatico e di attrezzature e arredi economici.

La Fondazione, durante il 2020, ha aderito alle seguenti Convenzioni di A.R.I.A. S.p.A.:

- Convenzione ARCA_2018_001.3 "Farmaci", a far tempo dalla data dell'1/01/2020 e fino al 30/06/2022;
- Convenzione ARCA_2018_029 "Stent vascolari (coronari e periferici)", lotto 4, CON SCADENZA 31/12/2022;
- Convenzione ARCA_2019_035 "Protesi cardiovascolari", lotto 15, per la fornitura di introduttori con rivestimento idrofilico, con scadenza 31/12/2022;
- Convenzione ARCA_2017_036.1 "Suturatrici per chirurgia laparotomica e laparoscopica" lotti 14, 15, 17, 18, 19, 20, 21, con scadenza il 12/09/2022;
- Convenzione ARCA_2019_001.2 "Farmaci", per l'acquisizione di farmaci diversi, a far tempo dalla data dell'1/01/2020 e fino al 15/11/2022;



924 Fondazione IRCCS Policlinico San Matteo

- Convenzione ARCA_2019_001.3 “Farmaci innovativi” per l’acquisizione di farmaci diversi, scadenza gennaio 2021;
- Convenzione ARCA_2017_001.11 “Farmaci”, per l’acquisizione di farmaci diversi, con scadenza gennaio 2021;
- Convenzione ARCA_2018_076 “Aghi e Siringhe3”, lotti 10,13 ter,21,39,43,44,45,48,58, con scadenza al 31/12/2021
- Convenzione ARCA_2019_001.12 “Farmaci”, per l’acquisizione di farmaci diversi, con diverse scadenze;
- Convenzione ARCA_2019_001.10 “Farmaci”, per l’acquisizione di farmaci diversi, con diverse scadenze;
- Convenzione ARCA_2017_052 “Dispositivi per Videolaparoscopia 2”, lotto 37, sino al 21/11/2021;
- Convenzione ARCA_2018_028.1 “AQ Protesi d’anca”, lotto 17, fino al mese di gennaio 2023;
- Convenzione ARCA_2018_076.2 “Aghi da Biopsia”, lotti 2,9,14,6 e 6 bis, con scadenza a febbraio 2022;
- Convenzione ARCA_2017_059 "Deflussori e dispositivi elastomerici 2", lotti 1 e 9, con scadenza il 21/05/2022;
- Convenzione ARCA_2017_027 “Ausili monouso ad assorbenza per incontinenti”, lotti 1 e 2, con scadenza il 17/3/2021;
- Convenzione ARCA_2017_049.2 “Materiale e vestiario in tnt non sterile 3”, lotto 9, con scadenza il 06/02/2023;
- Convenzione ARCA_2019_008 “Mezzi di contrasto”, per la fornitura di mezzi di contrasto diverso, con scadenza gennaio 2022;
- Convenzione ARCA_2018_041 “Reti chirurgiche”, lotti 1,3,4,9,10,21,29,31,34, con scadenza a Luglio 2022;
- Convenzione ARCA_2016_65 “Protesi e Dispositivi per Otorinolaringoiatria”, lotti 11, 13,16,1,8 con scadenza il 30/09/2021;
- Convenzione ARCA_2017_016 “Pace maker e defibrillatori 3”, lotti 12, 22 e 24, con scadenza a marzo 2022;
- Convenzione ARCA_2019_001.18 “Farmaci”, per l’acquisizione di farmaci diversi, con diverse scadenze;
- Convenzione ARCA_2017_073 “Dispositivi per anestesia e rianimazione”, lotti1,2,9,11,17,23 bis, 25,26, 33,36,42,53, con scadenza 3 dicembre 2021;
- Convenzione “Pompe e set di deflussori ARCA_2018_055”, lotto 3, fino al mese di marzo 2023;
- Convenzione ARCA_2019_035.1 “Dispositivi per apparato cardiocircolatorio”, lotti 11,12 e 14 fino al mese di marzo 2023;
- Convenzione ARCA_2018_005 “Antisettici e Disinfettanti 5”, lotti 16,17 e 26, con scadenza marzo 2022;



924 Fondazione IRCCS Policlinico San Matteo

- Convenzione ARCA_2015_51 “Protesi ortopediche” lotti 45,47 ter e 61, con scadenze diverse.
- La Fondazione ha pure aderito all’Accordo Quadro per il servizio di fleet management, stipulato da Lombardia Informatica S.p.A. con l’R.T.I. B.C.S. Biomedical Computing Systems S.r.l. - Esprinet S.p.A. - Fastweb S.p.A., con decorrenza dall’1/03/2020 e scadenza il 30/01/2025.
- Convenzione ARCA_2018_043 “Suture chirurgiche” lotto 8, con scadenza il 31/3/2023;
- Convenzione ARCA_2019_145 “Servizio di pubblicazione degli estratti degli avvisi e dei bandi di gara”, con scadenza il 25/3/2023;
- Convenzione ARCA_2018_078 “Dispositivi di Medicazione Generale, Parte 2” lotti 25,26,27,32,37,38,77 sino al 24/10/2022;
- Convenzione ARCA_2017_073 “Dispositivi per anestesia e rianimazione”, lotto 54, con scadenza al 3/12/2021;
- Convenzione ARCA_2019_035.1 “Dispositivi per apparato cardiocircolatorio”, lotto 15, fino al 31/12/2020;
- Convenzione ARCA_2019_015 “Carta in risme” per le Province Pavia, Lodi, Cremona, sino a novembre 2020;
- Convenzione ARCA_2017_067 “Stent vascolari (coronarici e periferici)”, lotto 30, con scadenza al 13/6/2022;
- Convenzione ARCA_2019_035 “Protesi cardiovascolari”, lotti 1,3,4,6,7,17,18, con scadenza 10/12/2021;
- Convenzione ARCA_2018_039.1 “Dispositivi per apparato cardiocircolatorio 2”, lotto 32, con scadenza aprile 2023;
- Convenzione ARCA_2019_001.18 “Farmaci”, per l’acquisizione di farmaci diversi, con diverse scadenze;
- Convenzione ARCA_2019_007.5 “Farmaci”, per l’acquisizione di farmaci diversi, con diverse scadenze;
- Convenzione ARCA_2019_007.3 “Farmaci”, per l’acquisizione di farmaci diversi, con diverse scadenze;
- Convenzione ARCA_2019_001.15 “Farmaci”, per l’acquisizione di farmaci diversi, con diverse scadenze;
- Convenzione ARCA_2018_001.2 “Farmaci”, per l’acquisizione di farmaci diversi, con diverse scadenze;
- Convenzioni ARCA_2017_035, ARCA_2018_002 e ARCA_2019_002, per l’acquisizione di soluzioni infusionali, con diverse scadenze;
- Convenzioni ARCA_2017_046.1 e ARCA_2019_064 “Dispositivi di Medicazione Generale_Parte 1”, con diverse scadenze;
- Convenzioni ARCA_2018_078 e ARCA_2019_064.2 “Dispositivi di Medicazione Generale_Parte 2”, con diverse scadenze;



924 Fondazione IRCCS Policlinico San Matteo

- Convenzioni ARCA_2019_064.3 "Dispositivi di Medicazione Generale_Parte 3", con diverse scadenze;
- Convenzione ARCA_2019_024 "AQ Protesi di spalla", lotti 1 e 3, fino al mese di aprile 2023;
- Convenzione ARCA_2018_028 "AQ Protesi di ginocchio", lotti 3 e 13, con scadenza 20 marzo 2023;
- Convenzione ARCA_2018_039.2 "Valvole cardiache biologiche con supporto per impianto percutaneo", lotto 3, con scadenza 31 agosto 2021;
- Convenzione ARCA_2019_091 "Dispositivi per elettrochirurgia", lotto 10, con scadenza il 19/5/2023;
- Convenzione ARCA_2016_049 "Impianti cocleari", lotti 2 e 3;
- Convenzioni ARCA_2016_37.1 "Strumentario chirurgico generale" e ARCA_2017_062.2 Strumentario Chirurgico Toracico Addominale", lotti 2, 3, 4, 5, 6, 7, 8, 9, 10, 14, 15, 17, 22;
- Convenzione ARCA_2018_019 "Carta e Cancelleria", lotto 3, sino al 12/4/2021;
- Convenzione ARCA_2017_052 "Dispositivi per Videolaparoscopia 2", lotti 2,7,25 e 38, con scadenza 11/5/2022;
- Convenzione ARCA_2016_89 "Farmaci", per l'acquisizione di farmaci diversi, con diverse scadenze;
- Convenzione ARCA_2017_001.3BIS "Farmaci", per l'acquisizione di farmaci diversi, con diverse scadenze;
- Convenzione ARCA_2017_001.9 "Farmaci", per l'acquisizione di farmaci diversi, con diverse scadenze;
- Convenzione ARCA_2018_001.5 "Farmaci", per l'acquisizione di farmaci diversi, con diverse scadenze;
- Convenzione ARCA_2019_008 "Farmaci", per l'acquisizione di farmaci diversi, con diverse scadenze;
- Convenzione ARCA_2019_024 "AQ Protesi di spalla", lotto 1, fino al mese di aprile 2023;
- Convenzione ARCA_2018_028.1 "AQ Protesi d'anca", lotti 16 e 18, con scadenza marzo 2023;
- Convenzione ARCA_2019_041 "Dispositivi per elettrochirurgia", lotto 20, con scadenza 13/2/2023;
- Convenzione ARCA_2018_046 "Dispositivi per endoscopia digestiva", lotti 2, 4, 8, 9, 10, 15, 19 e 30, con scadenza al 21/02/2023 per il lotto 2 ed al 29/04/2023 per i lotti 4, 8, 9, 10, 15, 19 e 30;
- Convenzione ARCA_2017_062.2 "Strumentario Chirurgico Toracico Addominale", lotto 7;
- Convenzione ARCA_2017_073 "Dispositivi per anestesia e rianimazione", lotto 28, sino alla scadenza del 3/12/2021;
- Convenzione ARCA_2017_059, "Deflussori e dispositivi elastomerici" con scadenza il 14/07/2023;
- Convenzione ARCA_2017_101 "Consumabili di uso generale per laboratorio IVD", lotti 2, 22, 23, 29, 32, 33, 38, 39, 51, 62, 68, 72, 74, 75, 80, 86, 90, 96, 101, 102, 104, 105, 108, 114, 118, 125, 129, 133, 152 e 170;



924 Fondazione IRCCS Policlinico San Matteo

- Convenzione ARCA_2018_049 "Consumabili di uso generale per laboratorio IVD 2", lotti 13, 14, 24, 30, 32, 36, 39, 40, 41, 42 e 43;
- Convenzione ARIA_2020_47 "Farmaci", per l'acquisizione di farmaci diversi, con diverse scadenze;
- Convenzione ARCA_2018_039.1 "Dispositivi per apparato cardiocircolatorio", lotto 9, fino al mese di marzo 2023;
- Convenzione ARCA_2016_37.1 "Strumentario chirurgico generale", lotti 1, 2, 3, 6, 7, 8, 9, 10, 11, 12 e 17;
- Convenzione ARCA_2018_076 "Aghi e Siringhe 3", lotto 24, sino al 30/11/2021;
- Convenzione ARCA_2016_41.1 "Dispositivi per apparato cardiocircolatorio", lotto 15, sino al 31/12/2022;
- Convenzione ARCA_2017_067 "Stent vascolari (coronarici e periferici), lotto 29, sino a maggio 2023;
- Convenzione ARCA_2016_99 "Protesi e Dispositivi per Apparato Digerente", lotto 29, con scadenza a marzo 2021;
- Convenzioni ARCA_2019_035.1 e ARCA_2018_039.1 "Dispositivi per apparato cardiocircolatorio", lotti 5 e 14, fino al 30 aprile 2023;
- Convenzione ARCA_2017_060 "Dispositivi per Aferesi 2", lotto 1, con scadenza il 30/4/2024;
- Convenzione ARCA_2017_018 "Pompe Impiantabili e Neurostimolatori 2", lotto 20, sino al 17/4/2023;
- Convenzione ARCA_2017_072, "Protesi ed espansori mammari", lotto 4, sino ad aprile 2023;
- Convenzione ARCA_2019_011 "Radiofarmaci", lotto 13, sino al 30/5/2021;
- Convenzione ARCA_2017_052 - Dispositivi per Videolaparoscopia 2", lotto 20;
- Convenzione ARCA_2017_901 "Nutrizione enterale Artificiale" lotti 41, 55, 67, 88 , sino ad ottobre 2022;
- Convenzione ARIA_2019_155.1 "Abbonamenti e Riviste", per 12 mesi.

Con specifico riferimento agli acquisti effettuati per far fronte all'epidemia Covid19, si è provveduto ad aderire alle seguenti Convenzioni - Accordo Quadro:

- Convenzione ARIA_2020_270.3 in Accordo quadro, per l'affidamento della fornitura di Kit del tipo CLIA o ELISA o CMIA o equivalente per la rilevazione di IgG o totali (anticorpi per SARS-COV-2), reagenti e consumabili, stipulata tra "ARIA S.p.A." e la "Roche Diagnostics S.p.A.";
- Convenzione ARIA_2020_270.3 in Accordo quadro, per l'affidamento della fornitura di Kit del tipo CLIA o ELISA o CMIA o equivalente per la rilevazione di IgG o totali (anticorpi per SARS-COV-2), reagenti e consumabili, stipulata tra "ARIA S.p.A." e la "Abbott S.r.l.";



924 Fondazione IRCCS Policlinico San Matteo

- Convenzione ARIA_2020_270.4, in Accordo quadro, per la fornitura di reagenti e strumentazioni di laboratorio, destinati all'emergenza sanitaria "COVID-19", lotto 5, con la "Cepheid S.r.l.";
- Convenzione ARIA_2020_270.4, in Accordo quadro, per la fornitura di reagenti e strumentazioni di laboratorio, destinati all'emergenza sanitaria "COVID-19", lotto 2, con la "Elitechgroup S.p.A." e successiva estensione, come da prot. G1.2020.0028380 del 03/08/2020 di Regione Lombardia, note prot. I.A. 2020.0044646 del 9/09/2020 e prot. I.A. 2020.0046292 del 17/09/2020 di ARIA S.p.A. e relativa Determinazione ARIA n. 588/2020.
- Convenzione ARIA_2020_270.12 "Appalto specifico, suddiviso in lotti per la fornitura di test rapidi per la ricerca qualitativa dell'Antigene specifico del virus SARS-COV-2, lotto 9, con la "Biomedical Service S.r.l." per i quantitativi e gli importi destinati alla Fondazione;
- Convenzione ARCA_2017_066 "Protesi e dispositivi per apparato respiratorio", lotti 22, 23, 19, sino al 21 novembre 2022;
- AQ DM destinati all'emergenza sanitaria COVID-19 – ARIA_2020_268", lotti 5 e 6, copri capo e collo e calzari, per i quantitativi e gli importi destinati alla Fondazione;
- Convenzione ARIA_2020_268, lotto 1, "guanti chirurgici sterili depolverati", con scadenza al 29/01/2021.

La Fondazione ha aderito alle seguenti Convenzioni Consip:

- "Accordo Quadro Stent vascolari", lotti 8 e 11, con scadenza febbraio/marzo 2022;
- "Apparecchiature multifunzione 31, lotto 3", per il noleggio di n. 2 fotocopiatrici per un periodo di 60 mesi, a far tempo dalla data di installazione;
- "Buoni pasto 8", per 12 mesi;
- "Enterprise Agreement 5" per l'acquisizione di licenze e prodotti on premise Microsoft, per 36 mesi
- Accordo Quadro "Stent Coronarici 2", sino a febbraio 2022;
- Accordo Quadro "TROCAR", sino ad ottobre 2023;
- "Veicoli in noleggio 14", per 36 mesi.

La Fondazione, inoltre, ha aggiudicato, in qualità di capofila:

- la procedura telematica negoziata in forma aggregata per la fornitura di Stent medicati per il trattamento di pazienti che necessitano di ridotta somministrazione di doppia terapia antiaggregante (DAPT) occorrenti pure all'ASST di Pavia (Aggregata) per un periodo di 24 mesi
- la procedura negoziata per la fornitura di coperture sterili con le mandanti ASST di Pavia e Vimercate, per un periodo di 36 mesi;



924 Fondazione IRCCS Policlinico San Matteo

- la procedura aperta in forma aggregata, suddivisa in 4 lotti, per la fornitura in full service di sistemi per l'umidificazione delle vie aeree e relativo materiale di consumo, con le mandanti ASST Grande Ospedale Metropolitano Niguarda di Milano, ASST di Monza, ASST Nord Milano, ASST di Cremona, Fondazione IRCCS Ca' Granda Ospedale Maggiore Policlinico di Milano, per un periodo di mesi 36;
- la procedura aperta in forma aggregata per la fornitura, mediante accordo quadro, di dispositivi finalizzati alle attività angiografiche ed interventistiche, con l'ASST di Vimercate, quale mandante, per un periodo di mesi 48.
- la procedura negoziata aggregata telematica per la fornitura di "dispositivi dedicati alla valvuloplastica aortica" occorrenti pure alle mandanti ASST di Vimercate, ASST di Monza e ASST di Lecco, per un periodo di mesi 24;
- la procedura telematica aperta "ponte", in forma aggregata, per la fornitura di cateteri con tecnologia tipo Groshong occorrenti alla Fondazione e alle ASST di Pavia e ASST di Vimercate e Fondazione IRCCS Istituto dei Tumori e Fondazione IRCCS Policlinico di Milano (Aggregati);
- la procedura telematica negoziata aggregata per la fornitura di dispositivi dedicati al sistema diagnostico medicale "OCT Ilumien Optis" occorrenti pure all'ASST di Vimercate, mandante, per un periodo di mesi 36.

E' stata poi aggiudicata la procedura di appalto specifico, discendente dall'Accordo Quadro di ARCA_2016_25.1 "Servizi di pulizia e di sanificazione degli ambienti", il cui appalto è stato avviato il 1 maggio 2020.

La Fondazione, inoltre, ha avviato, in qualità di capofila la procedura per la fornitura di sensori per il monitoraggio della profondità dell'anestesia dedicati a moduli mod. BIS, per un periodo di 36 mesi, occorrenti pure all'ASST di Pavia e all'ASST di Lecco, quali Mandanti.

In qualità di mandante, la Fondazione ha preso atto:

- dell'esito della procedura aperta indetta con Determina n. 597/2019 dall'ASST di Lecco ed aggiudicata con Determina n. 537/2019 per la fornitura di sistemi elettrici per neurochirurgia, per un periodo di mesi 56, a far tempo dal 1/3/2020 sino al 24/10/2024;
- dell'esito della procedura aperta in forma aggregata per la fornitura di strumentazione e reagenti per biochimica clinica per la misura di catene leggere libere e pesanti e altre proteine specifiche aggiudicata dalla ASST di Monza, con deliberazione del Direttore Generale n. 1281 del 26/9/2019, per un periodo di 45 mesi a decorrere dall'1/01/2020;
- dell'esito della procedura aperta accordo quadro, per la fornitura, per 72 mesi, di sistemi per trattamenti di dialisi peritoneale domiciliare, trattamenti dialitici extracorporei continui/plasmafiltrazione e speciali, aggiudicata dall'ASST Civili di Brescia con Determina Dirigenziale n. 1200/2019.
- dell'esito della procedura aperta in forma aggregata indetta dall'ASST dei Sette Laghi per l'affidamento del servizio di noleggio degli ausili antidecubito, sino al 31/01/2025
- dell'esito della procedura negoziata indetta dall'ASST di Monza per la fornitura di Sistema Diagnostico



924 Fondazione IRCCS Policlinico San Matteo

completo per l'esecuzione dell'esame chimico-fisico delle urine e analisi del sedimento urinario per un periodo di 48 mesi

- dell'aggiudicazione della procedura negoziata aggregata per la fornitura di defibrillatori indossabili posta in essere dall'ASST di Lecco.

La Fondazione ha aderito ex post:

- alla procedura dell'ASST di Monza per la fornitura di sistemi di monitoraggio "Biomonitor 2AF" fino al 31/12/2020, alla procedura ristretta, aggregata, aggiudicata dall'ASST Garda, finalizzata alla conclusione di un Accordo quadro per la fornitura di lenti intraoculari, suddivisa in 7 lotti
- alla procedura aperta di cui alla Determinazione n. 147/PRO del 22/12/2015 della Fondazione I.R.C.C.S. Istituto Nazionale Dei Tumori di Milano, per il servizio di informatizzazione della cartella clinica,
- alla procedura della Fondazione IRCCS Cà Granda Ospedale Maggiore Policlinico di Milano, per l'affidamento della fornitura di reagenti per l'esecuzione di test Quantiferon in TB Gold Plus Clia da realizzarsi in chemiluminescenza .

Inoltre, la Fondazione ha avviato e concluso le procedure per la fornitura di beni e l'affidamento di servizi necessari a contrastare l'epidemia da Covid19, con ricognizione di tutte le acquisizioni emessi nel periodo emergenziale, effettuata con determina del Direttore Generale n.5/D.G./0470 del 28/5/2020.

Di recente, è stata avviata ed aggiudicata pure la procedura telematica aperta per la fornitura di Dispositivi di Protezione Individuale, al fine di fronteggiare l'eventuale recrudescenza dei contagi e la conseguente situazione di emergenza sanitaria, suddivisa in 7 lotti e 25 sub-lotti, in parte risultati deserti.

Si precisa inoltre, per quanto possibile ed applicabile, fatte salve le adesioni alle convenzioni di ARIA S.p.A., che per tutte le nuove aggiudicazioni di dispositivi medici la Fondazione procede alla verifica della congruità dei prezzi proposti dalle società aggiudicatrici attraverso la consultazione del DB Regionale.

E' stato adottato inoltre il Regolamento per la disciplina delle competenze del Direttore dell'esecuzione del contratto (DEC) in relazione ai contratti pubblici relativi alla forniture di beni e servizi con deliberazione n.5/C.d.A./0087 del 30/7/2020 ed è in fase di adozione il Regolamento per il funzionamento delle Commissioni giudicatrici interne ed è in corso il monitoraggio delle richieste di dispositivi medici infungibili, nel rispetto del Regolamento interno predisposto e della D.G.R. XI/491/2018.

Si sono svolte infine tutte le attività finalizzate all'aggiornamento di fabbisogni relativi alla programmazione acquisti di beni e servizi per gli anni 2021 e 2022, attraverso il "Modulo Budget", integrandola con tutti gli acquisti effettuati e programmati dalla Fondazione per l'emergenza Coronavirus confluiti nell'iniziativa ID 129106167, di nome: COVID-19 – ARIA, come da mail di Regione Lombardia del 18/9/2020.

E' stata effettuata la programmazione di cui all'art. 21, comma 6 del D. Lgs. 50/2016, adottata con determina n.5/D.G./1035/2020, relativa al programma biennale delle acquisizioni di forniture e servizi di importo superiore a 1 milione di Euro e trasmessa al MEF entro il 31 ottobre 2020.



Sono state completate, infine, tutte le attività necessarie all'invio tramite NSO degli ordini elettronici di servizi, a far tempo dal 1 gennaio 2021.

L'obiettivo della Fondazione per il 2021 è l'incremento rispetto al 2020 della spesa attraverso procedure di acquisto centralizzate e aggregate, in particolare per i dispositivi medici ed i service di laboratorio, anche attraverso una fattiva collaborazione, già in fase di progettazione, dei professionisti di area sanitaria, tecnica e amministrativa ai tavoli tecnici con A.R.I.A. S.p.A. e con le Aziende del Consorzio di appartenenza, oltre che di altre Unioni formali d'acquisto e nella proposta di componenti esperti nelle Commissioni giudicatrici di gare centralizzate.

5. La gestione economico-finanziaria dell'Azienda

In relazione alle azioni strutturali e strategiche delineate nei paragrafi precedenti, indicare gli impatti economici e finanziari delle stesse sul bilancio 2020, sia in termini di razionalizzazione della spesa che in termini di nuove attività. In particolare in relazione alle seguenti aree di indagine:

Gestione degli approvvigionamenti (beni e servizi)

Con riferimento alla gestione degli approvvigionamenti si rimanda a quanto detto in precedenza nel paragrafo n. 4, nonché nel paragrafo n. 6.

Il piano investimenti

Con riferimento alla previsione degli investimenti, si rimanda a quanto indicato nella sezione "azioni strutturali" e "ammodernamento delle tecnologie".

Il costo del personale

Si rimanda alle considerazioni riportate nel paragrafo n. 6.

Si rimanda alle considerazioni riportate nel paragrafo n. 10.

Indicatore trimestrale di tempestività dei pagamenti

Si rimanda alle considerazioni riportate nel paragrafo n. 10.

6. Il bilancio dell'anno 2020

6.1 La sintesi del bilancio e la relazione sul grado di raggiungimento degli obiettivi economico-finanziari

Sezionale Assistenza

La tabella seguente espone il livello dei ricavi, relativo al sezionale assistenza, dell'anno 2020 rispetto al 2019.



924 Fondazione IRCCS Policlinico San Matteo

	BES 2019	BES 2020	differenza
DRG	159.280.972	146.938.428	-12.342.544
Funzioni non tariffate	25.445.922	24.029.201	-1.416.721
Ambulatoriale	48.892.853	43.666.015	-5.226.838
Screening	514.272	290.931	-223.341
Entrate proprie	20.875.974	17.349.564	-3.526.410
Libera professione (art. 55 CCNL)	8.717.380	6.406.883	-2.310.497
File F	60.986.863	56.409.780	-4.577.083
Utilizzi contribuiti esercizi precedenti	1.479.044	1.701.884	222.840
Altri contribuiti da Regione	26.260.919	39.063.069	12.802.150
Contributo PSSR	20.359.322	31.426.365	11.067.043
Altri contribuiti (al netto rettifiche)	3.030.891	7.766.970	4.736.079
Proventi finanziari e straordinari	497.130	1.970.030	1.472.900
Prestazioni sanitarie	7.387.244	11.133.150	3.745.906
Totale Ricavi (al netto capitalizzati)	383.728.786	388.152.270	4.423.484

I dati di produzione DRG 2020, pari a €146,9 milioni, coincidono con l'assegnazione ricevuta con decreto regionale n. 10126 del 22/07/2021. Rispetto al 2019, emerge una flessione della produzione di circa €12,3 milioni (€2,7 milioni relativi ai ricoveri per gli assistiti lombardi, per €7,3 milioni agli assistiti fuori regione e €2,3 milioni alle maggiorazioni tariffarie) riconducibile alla pandemia in atto. La riduzione della produzione sconta necessariamente il ritardo nella definizione della "tariffa COVID" appropriata, come previsto dal DL 34/2020, remunerativa dei costi sostenuti. Inoltre, in merito alle maggiorazioni tariffarie, la DGR 4945/2021 ha assegnato provvisoriamente il 70% delle risorse stimate, in attesa del decreto ministeriale relativo all'applicazione dell'incremento tariffario COVID-19. Tali circostanze hanno comportato inevitabilmente una rappresentazione della produzione inferiore rispetto alle prestazioni erogate.

In relazione all'attività sanitaria erogata, l'anno 2020 registra una diminuzione dei ricoveri di circa -6.700 unità, legata al coronavirus. Anche il mix di produzione DRG dell'anno risulta sensibilmente influenzato dalla situazione contingente di pandemia: a fronte di un aumento di DRG per tracheostomie, ossigenazione extracorporea e polmoniti, si registra una sensibile riduzione dei DRG legati a patologie generalmente curate in elezione. In merito alla gestione delle patologie tempo dipendenti, si ricorda che il Policlinico ha mantenuto il proprio ruolo di ospedale Hub per le urgenze neurologiche stroke e cardiologiche interventistiche, mentre ha fatto riferimento al Niguarda per le urgenze legate ai traumi maggiori e quelle neurochirurgiche e al Monzino per la cardiocirurgia/chirurgia vascolare.

Le funzioni non tariffate, pari a €24.029 migliaia sul BES 2020, risultano coerenti all'assegnazione regionale definita con delibera XI/4946 del 29 giugno 2021, ed includono prevalentemente il riconoscimento per il funzionamento della rete di emergenza urgenza (pronto soccorso), la gestione dei PL per gli anziani in acuzie e la funzione di ricerca. La riduzione registrata di -€1.417 migliaia rispetto al 2019 riflette prevalentemente la riduzione della funzione PS, che nel periodo di lockdown ha registrato un sensibile calo degli accessi per le patologie no covid. All'interno della voce, la riduzione della funzione degli anziani in acuzie di €0,7 milioni è compensata dall'aumento della funzione per la rete STEMI (infarto con sopra-slivellamento).



924 Fondazione IRCCS Policlinico San Matteo

Analogamente a quanto avvenuto per i ricoveri, le misure di gestione dell'emergenza da COVID-19 hanno comportato una riduzione dell'erogazione di prestazioni ambulatoriali nel periodo marzo-giugno, prevedendo la chiusura/riduzione delle agende oltre che l'annullamento delle prenotazioni. Considerata la naturale riduzione delle prestazioni sanitarie erogate, la Direzione Strategica ha autorizzato a partire dal mese di luglio lo svolgimento di slot ambulatoriali aggiuntivi in extra-orario, da incentivare in area aziendale a pagamento. Tale piano di recupero delle prestazioni è stato integrato con ulteriori risorse nazionali messe a disposizione per l'abbattimento delle liste di attesa con DL 104/2020 (art. 29), mediante il reclutamento del personale e la richiesta di prestazioni orarie aggiuntive. Tali azioni hanno permesso di ridurre il gap di prestazioni erogate rispetto al 2019 in €5,4 milioni, raggiungendo una produzione complessiva annua di €43,9 milioni (circa il 95% del contratto). In termini di produzione lorda, le prestazioni ambulatoriali hanno subito una contrazione del -14%, pari a circa -€8 milioni.

Le entrate proprie, pari ad €17.349 migliaia sul BES 2020, registrano una riduzione marcata di €3,5 milioni. Tale riduzione è riconducibile ai ticket per €2 milioni, che riflette i provvedimenti regionali e nazionali sull'abolizione del superticket oltre a un minor afflusso al pronto soccorso nel periodo più acuto di emergenza epidemiologica, alla riduzione delle prestazioni sanitarie verso privati per €670 migliaia (analisi di laboratorio e tipizzazioni), alla riduzione delle cessioni di sangue ed emocomponenti per €504 migliaia (coerentemente all'andamento dei costi), agli affitti attivi per €237 migliaia a fronte di talune richieste di revisione dei canoni nel periodo di durata della pandemia e alla riduzione dei ricavi per buoni mensa per €123 migliaia (coerentemente con la riduzione dei costi del servizio mensa) a fronte del ricorso allo smart working del personale dipendente.

I ricavi per l'attività di libera professione, pari a €6.407 migliaia nel BES 2020, risultano in sensibile riduzione (-27%, €2.310 migliaia) rispetto al 2019, per via della sospensione dell'attività di libera professione a fronte dell'emergenza COVID-19. Rispetto all'anno 2019, l'analisi delle voci che compongono il bilancio della libera professione evidenzia una trend in riduzione dell'attività operatoria (-€724 migliaia), ambulatoriale (-€1.204 migliaia) e dell'attività di consulenza svolta fuori orario di servizio in regime di convenzione con altre aziende sanitarie (-€382 migliaia). Rispetto all'andamento dei ricavi, i costi registrano una contrazione coerente, garantendo un margine positivo del bilancio della LP.

Le somministrazioni di farmaci in File F, pari a €56.410 migliaia sul BES 2020, hanno registrato un risparmio di spesa di €3,4 milioni per l'HCV e per €1,1 milioni per il File F tradizionale, riconducibili alle difficoltà legate alla somministrazione dei farmaci durante la pandemia da COVID-19. I consumi di File F includono anche quelli derivanti dai farmaci innovativi acquistati per le strutture private, pari a €2,5 milioni; tali acquisti sono stati effettuati in attuazione alle indicazioni regionali rese con nota G1.2019.0023431 del 20/06/2019.

La voce "Utilizzi contributi esercizi precedenti", utilizzata per permettere la correlazione del ricavo nel momento in cui si rileva il costo per competenza economica, è pari a €1.701 migliaia, garantendo la necessaria correlazione con i costi afferenti.

I contributi regionali ammontano a €39.063 migliaia e subiscono un aumento di €12.803 migliaia, come indicato di seguito.

	Anno 2020	Anno 2019	Differenza
RAR (compreso oneri ed Irap)	1.397	1.398	-1
Accantonamento franchigie/SIR	2.682	2.682	0



924 Fondazione IRCCS Policlinico San Matteo

Storicizzazione costi anni precedenti	18.213	18.213	0
Rinnovi contrattuali	1398	656	742
Fleet management	379	0	379
Esacri	627	660	-33
Corsi AIDS	130	150	-20
Sorveglianza e profilassi malattie infettive	60	0	60
Progetto di ricerca "Recover" (covid)	43	0	43
Finanziamento corrente per investimenti	6.144	0	6.144
Contributo personale COVID - DL nazionali	3.700	0	3.700
Contributo incentivi COVID LR 9/2020	1.302	0	1.302
Contributo COVID LR 9/2020 (extra fondo)	1.367	0	1.367
Personale COVID su B&S	1.527	0	1.527
Personale fornito da strutture private	94	0	94
Riconoscimento costi specifici	0	2.501	-2.501
Altri contributi da Regione	39.063	26.260	12.803

Rispetto al 2019, i contributi regionali registrano un aumento riconducibile all'attività di contrasto al COVID-19 per €8 milioni (legato ai premi covid al personale, all'assunzione di personale dipendente e al personale gravante sui beni e servizi), al finanziamento di parte corrente destinato ad investimenti per €6.144 migliaia e all'aumento di spesa per l'andata "a regime" dei rinnovi contrattuali per €742 migliaia.

Il contributo PSSR, pari a €31,4 milioni sul BES 2020, registra un aumento di €11 milioni riconducibile agli effetti derivanti dalla pandemia da COVID-19. La voce potrà ridursi in considerazione dell'aumento delle maggiorazioni tariffate, riconosciute al 70% (che ha comportato una riduzione di -5mln/€ dei ricavi per DRG), oltre che attraverso la definizione dei DRG COVID, remunerativi dei costi sostenuti.

La voce "Altri contributi", pari a €7.767 migliaia nel preconsuntivo, registra una variazione considerevole di +€4.736 migliaia rispetto al 2019. La voce accoglie le donazioni "coronavirus" incassate al 31/12/20 (€4.622 migliaia), con cui persone fisiche e giuridiche hanno manifestato il proprio supporto al San Matteo nel difficile momento pandemico, l'attività di sperimentazione farmaci (€2.581 migliaia) e l'assegnazione di contributi per €564 migliaia. Tali contributi sono stati rilevati in bilancio sulla scorta della necessaria documentazione giustificativa (atti ufficiali/fatture emesse/incassi delle donazioni e delibere di accettazione da parte del Consiglio di Amministrazione).

Le sopravvenienze attive, pari a €1.970 migliaia sul BES 2020, includono i proventi derivanti da rimborsi spese per utenze nei confronti dell'Università di Pavia sul padiglione concesso in comodato d'uso maturati negli anni 2004-2019 (€1.268 migliaia), lo stralcio di posizioni debitorie non esigibili per €432 migliaia e sopravvenienze attive verso terzi ed intercompany rispettivamente per €253 migliaia ed €15 migliaia.

Le prestazioni sanitarie, pari a €11.133 migliaia nel BES 2020, registrano un aumento di €3.746 migliaia rispetto al 2019, riconducibile all'aumento delle somministrazioni in tipologia 6 (nuova terapia enzimatica con il "Galafold", sostitutiva del farmaco iniettivo, per una malattia rara per la quale la Fondazione è centro di riferimento), dall'attività di lavorazione dei tamponi COVID-19 per €4.297 migliaia, parzialmente compensati da una riduzione di richieste di prestazioni sanitarie (esami di laboratorio e tipizzazioni) per circa -€1,2 milioni.



924 Fondazione IRCCS Policlinico San Matteo

	BES 2019	BES 2020	differenza
Personale	154.247.168	161.097.789	6.850.621
IRAP personale dipendente	10.401.911	10.798.248	396.337
Libera professione (art. 55 CCNL) + IRAP	6.361.044	4.769.405	-1.591.639
Beni e Servizi (netti)	187.222.013	176.285.724	-10.936.289
Ammortamenti (al netto dei capitalizzati)	7.245.261	7.234.277	-10.984
Altri costi	7.300.401	7.662.459	362.058
Accantonamenti dell'esercizio	6.168.820	17.360.070	11.191.250
Oneri finanziari e straordinari	4.782.168	2.714.953	-2.067.215
Totale Costi (al netto capitalizzati)	383.728.786	387.922.925	4.194.139

La voce "Personale ed IRAP", pari a €171.896 migliaia sul BES 2020, subisce un aumento di €7.247 migliaia rispetto al 2019, a fronte delle assegnazioni regionali per gli incentivi in favore del personale dipendente connessi all'emergenza epidemiologica da COVID-19 per €5.213 migliaia (decreto di assegnazione regionale n. 7085 del 17/06/2020) e dell'assegnazione finalizzata alle assunzioni a tempo determinato o in anticipo al PGRU per far fronte al COVID-19 per €807 migliaia.

La voce "beni e servizi", pari a €176.286 migliaia nel BES 2020, subisce una riduzione di €10.936 migliaia rispetto al 2019, presentando quindi il seguente andamento.

	Anno 2018	Anno 2019	Anno 2020	Var. vs 2019	%
Beni sanitari	21.904	24.336	23.753	-583	-2,40%
Dispositivi medici	43.147	44.559	38.912	-5.647	-12,67%
Altri beni e servizi	43.078	45.583	43.935	-1.648	-3,62%
Collaborazioni, comandi, interinali	5.441	4.590	5.225	635	13,83%
File F	62.060	64.816	61.124	-3.692	-5,70%
Assicurazione	2.669	3.337	3.337	0	0,00%
Beni e servizi netti	178.299	187.221	176.286	-10.935	-5,84%

- Beni sanitari (€23.753 migliaia): evidenziano una riduzione di spesa di -€583 migliaia rispetto all'anno precedente, riconducibile sostanzialmente ai risparmi di spesa ottenuti sulla farmaceutica ospedaliera (-€705 migliaia), sangue ed emocomponenti (-€757 migliaia) ed altri beni sanitari (-€786 migliaia), parzialmente compensati dall'aumento di emoderivati (+€680 migliaia) e prodotti chimici (+€867 migliaia). Le variazioni nei consumi sono strettamente legate alla gestione della pandemia, che ha previsto un maggior utilizzo di emoderivati, ossigeno (per i ricoveri COVID) e prodotti chimici (per esami di laboratorio) a fronte di una riduzione dei beni sanitari utilizzati per i ricoveri ordinari.

- Dispositivi medici (€38.912 migliaia), registrano una riduzione di -€5.647 migliaia rispetto all'anno precedente, riconducibile essenzialmente alla riduzione dell'attività operatoria e al cambiamento nel mix di produzione, in esito all'emergenza COVID-19. Infatti, le riduzioni più marcate sono riconducibili ai dispositivi protesici (cnd P) per €1.426 migliaia, ai dispositivi per l'apparato cardio-circolatorio (cnd C) per €746 migliaia, alle suture per €726 migliaia e allo strumentario chirurgico per €413 migliaia. In controtendenza, l'utilizzo dei diagnostici in vitro (+€505 migliaia),



924 Fondazione IRCCS Policlinico San Matteo

utilizzati per gli esami di laboratorio (incluso tamponi COVID).

Altri beni e servizi (€43.935 migliaia): la voce subisce una riduzione di -€1.648 migliaia rispetto all'anno precedente, riconducibile prevalentemente alle utenze elettriche per -1.550 €/000 (effetto prezzo), al riscaldamento per -809 €/000 (effetto prezzo), al servizio mensa per dipendenti e degenti per -800 €/000 (legato alla gestione COVID), parzialmente compensati dall'aumento delle spese di manutenzioni su immobili per +387 €/000 (di cui €300 mila legata ai lavori urgenti di organizzazione dei reparti COVID), noleggi sanitari per €355 mila e all'acquisto di prestazioni sanitarie per €482 migliaia (prestazioni di genetica molecolare e citogenetica da IRCCS Mondino, personale distaccato dalla Maugeri per la gestione COVID e per apparecchiature in full service per emogasanalisi).

- **Collaborazioni (€5.225 migliaia):** la voce espone un aumento di €635 migliaia rispetto all'anno precedente, riconducibile esclusivamente alle spese sostenute per la gestione del COVID-19, che hanno sostanzialmente eroso alcuni risparmi di spesa previsti (soprattutto interinali) emergenti dai progetti di riorganizzazione dei servizi. Infatti, per far fronte all'emergenza coronavirus sono stati attivati contratti di collaborazione coordinata e continuativa per €1.099 migliaia e contratti di consulenza sanitarie (partita IVA) per €80 migliaia. Escludendo i costi legati alla gestione della pandemia, si avrebbe avuto un risparmio di €384 migliaia.

File F (€61.124 migliaia): la voce registra un risparmio di -€3.692 migliaia rispetto all'anno precedente, legato alle difficoltà di somministrazione dei farmaci in file F.

Assicurazione (€3.337 migliaia): la voce risulta in linea con l'anno precedente.

Gli ammortamenti di periodo ammontano ad €7.234 mila, registrando una riduzione di €11 mila derivante dal naturale processo di riduzione del valore ammortizzabile dei cespiti non sterilizzati. L'ammortamento rilevato è coerente con i dati emergenti dal registro dei beni ammortizzabili.

La voce "Altri costi", pari a €7.662 migliaia sul BES 2020, subisce un aumento di €362 migliaia rispetto all'anno precedente, riconducibile all'indennità al personale universitario (premieria COVID).

Gli accantonamenti effettuati sul consuntivo (€17.360 migliaia) includono l'adeguamento dei rischi per autoassicurazione per €2.682 migliaia, i rinnovi contrattuali per le dirigenze ed il comparto per €1.398 migliaia, le quote inutilizzate di contributo per €6.209 migliaia, l'accantonamento per il piano di investimento finanziato con contributi correnti per €6.144 migliaia, i fondi legati all'attività libero professionale per €687 migliaia e gli incentivi per le funzioni tecniche ex art. 113 D.Lgs.50/2016 per €268 migliaia.

Gli oneri finanziari e straordinari, pari a €2.715 migliaia sul BES 2020, includono la quota di interessi passivi su mutui per €1.572 migliaia, gli oneri straordinari emergenti dallo stralcio di partite creditorie per €196 migliaia, sopravvenienze passive verso terzi ed intercompany per €938 migliaia. Quest'ultime sono legate in prevalenza a: definizione transattiva di un contenzioso con una ditta di manutenzioni edili per €259 migliaia, conguaglio metano appalto 2018-2019 per €135 migliaia, prestazioni sanitarie del 2019 in convenzione per gestione Stroke Unit per €220 migliaia, contenziosi verso il personale per €111 migliaia.

Donazioni in denaro ricevute a sostegno del contrasto all'emergenza epidemiologica da COVID-19 (aggiornamento mag-2021)



924 Fondazione IRCCS Policlinico San Matteo

Durante tutto lo stato emergenziale si è registrato un importante numero di iniziative a supporto del Policlinico San Matteo, da parte di persone fisiche e giuridiche, sia pubbliche che private.

La Fondazione IRCCS Policlinico San Matteo, in attuazione dell'art. 99 comma 5 del Decreto Legge n.18 del 17/03/2020, ha istituito il conto corrente dedicato n. 21500X94 denominandolo "Emergenza Coronavirus". Tale conto corrente è stato utilizzato, in via non esclusiva, da benefattori che spontaneamente hanno voluto manifestare il proprio supporto effettuando donazioni in denaro; taluni benefattori, infatti, hanno preferito utilizzare il conto corrente ordinario, specificando nella causale del versamento la finalità di supporto all'emergenza pandemica.

Il valore delle donazioni in denaro è stato comunicato, per iscritto, ogni giorno alla Regione Lombardia in ossequio alle richieste pervenute dall'Assessore Welfare e dall'Assessore Bilancio, Finanza e Semplificazione. Il valore comunicato è stato riportato cumulativamente da Regione Lombardia alla sezione Servizi e informazioni ai cittadini sul sito regionale a testimonianza delle donazioni per l'emergenza Covid-19.

Nel rispetto dello Statuto della Fondazione e del Regolamento degli atti di liberalità, le donazioni sono state accettate con provvedimenti adottati dal Consiglio di Amministrazione della Fondazione, i cui estremi sono riportati nella sezione "Entrate" della tabella riportata di seguito. Le donazioni al 31/05/2021 ammontano complessivamente a €5.178.112,74.

Le donazioni suddette sono state utilizzate al 31/05/2021 per €1.641.697,16 prevalentemente per l'acquisto di apparecchiature sanitarie per €860.762,44 e di beni non sanitari difficilmente reperibili durante il periodo di emergenza per €481.492,38 (varie tipologie di DPI, quali mascherine, camici, tute protettive, ecc.).

L'avanzo emergente pari a €3.536.415,58 verrà impegnato con l'adozione di provvedimenti amministrativi di futura predisposizione, prevedendo l'utilizzo di tali risorse per il potenziamento infrastrutturale e tecnologico (lavori edili e attrezzature sanitarie), necessario per fronteggiare eventuali future situazioni pandemiche e per attività di ricerca.

USCITE			ENTRATE		
DATA	DOCUMENTO	IMPORTO	DATA	DOCUMENTO	IMPORTO



924 Fondazione IRCCS Policlinico San Matteo

ATTREZZATURE SANITARIE, MACCHINE, MOBILI E ARREDI	860.762,44	29/04/2020	DELIBERAZIONE N.5/C.D.A./0049	3.918.795,73
FARMACI, DISPOSITIVI E BENI SANITARI	105.753,18	28/05/2020	DELIBERAZIONE N.5/C.D.A./0066	175.416,10
BENI NON SANITARI(DPI, CAMICI, MASCHERINE ECC.)	481.492,38	28/05/2020	DETERMINA N.5/D.G./470	100.000,00
SERVIZI SANITARI (SEQUENZIAMENTO GENOMI)	69.540,00	29/06/2020	DELIBERAZIONE N.5/C.D.A./0081	550.696,73
SERVIZI NON SANITARI (PULIZIA E TRASLOCO)	19.483,37	29/10/2020	DELIBERAZIONE N.5/C.D.A./0124	49.940,19
MANUTENZIONI	28.119,93	17/12/2020	DELIBERAZIONE N.5/C.D.A./0148	25.458,58
NOLEGGI	61.724,13	17/12/2020	DELIBERAZIONE N.5/C.D.A./0153	310.000,00
ONERI DIVERSI DI GESTIONE	413,39	04/02/2021	DELIBERAZIONE N.5/C.D.A./0013	5.614,85
CONSULENZE SANITARIE	14.408,34	25/03/2021	DELIBERAZIONE N.5/C.D.A./0034	41.123,56
		28/05/2021	DELIBERAZIONE N.5/C.D.A./0077	1.067,00
TOTALE USCITE	1.641.697,16		TOTALE ENTRATE	5.178.112,74
AVANZO/DISAVANZO				3.536.415,58

Sezionale ricerca

Il bilancio del sezionale della ricerca espone un risultato in pareggio. La tabella seguente espone il livello dei ricavi dell'anno 2020 rispetto al 2019.

	BES 2019	BES 2020	differenza
Entrate proprie	703	3.344	2.641
Utilizzi contribuiti esercizi precedenti	6.890.693	12.012.798	5.122.105
Altri contribuiti da Regione (al netto rettifiche)	0	808.186	808.186
Altri contribuiti (al netto rettifiche)	18.504.047	19.595.420	1.091.373
Totale Ricavi (al netto capitalizzati)	25.395.443	32.419.748	7.024.305



924 Fondazione IRCCS Policlinico San Matteo

La voce “Utilizzi contributi esercizi precedenti”, utilizzata per permettere la correlazione del ricavo nel momento in cui si rileva il costo per competenza economica, ammonta a €12 milioni, registrando una variazione rispetto all’esercizio di €5,1 milioni, riconducibile per €3 milioni al costo della “Piramide della ricerca” e per €2 milioni alla realizzazione di un progetto di ricerca finanziato da FRRB.

I contributi dalla Regione ammontano a €808 migliaia, sono relativi a due progetti ricerca che risultano quasi interamente accantonati nell’anno.

La voce “altri contributi” ammonta ad €19.595 migliaia sul BES 2020, include sia l’assegnazione di ricerca corrente per circa €4,1 milioni, sia le assegnazioni dei contributi di ricerca finalizzata per €15,8 milioni. I contributi di ricerca finalizzata sono assegnati prevalentemente dal Ministero (€11,8 milioni) e sono legati:

- al contributo finalizzato per BIBLIOSAN per €8,4 milioni, necessario al funzionamento del sistema in rete delle biblioteche degli enti di ricerca biomedici italiani, voluto dal Ministero della Salute, che dispone di oltre 6.000 riviste scientifiche on-line, per il quale la Fondazione è IRCCS coordinatore;
- al contributo per l’attuazione della cosiddetta “Piramide della ricerca” per €3,4 milioni, prevista dalla legge 27 dicembre 2017, art. 1 comma 425.

	BES 2019	BES 2020	differenza
Personale	1.391.669	4.157.980	2.766.311
IRAP personale dipendente	93.208	276.054	182.846
Beni e Servizi (netti)	14.357.592	14.365.378	7.786
Altri costi	470.199	323.086	-147.113
Accantonamenti dell'esercizio	9.066.536	13.282.740	4.216.204
Oneri finanziari e straordinari	16.239	14.510	-1.729
Totale Costi (al netto capitalizzati)	25.395.443	32.419.748	7.024.305

La voce legate al costo del personale, pari a €4.155 migliaia sul BES 2020, subisce un aumento di €2,7 milioni (oltre IRAP) rispetto all’anno 2019, riconducibile all’entrata “a regime” della Piramide della ricerca. La voce include costi per personale dipendente a tempo indeterminato per €1,2 milioni e costi per personale a tempo determinato (c.d. Piramide) per €2.9 milioni. In merito alla “Piramide della ricerca”, prevista dalla Legge n. 205 del 27/12/2017 (art.1, commi dal 423 al 434), la Fondazione ha espletato la procedura speciale di reclutamento del personale della ricerca, arruolando 88 unità di personale a tempo determinato (quinquennale) nella qualifica di ricercatore sanitario (48 unità) e di collaboratore professionale di ricerca sanitaria (40 unità). Al 31/12/2020 risultano presenti complessivamente 83 unità di personale, di cui 44 ricercatori sanitari e 39 collaboratori professionali di ricerca sanitaria.

La voce “beni e servizi”, pari a €14.365 nel BES 2020, subisce un modesto aumento di €8 migliaia rispetto all’anno precedente.



924 Fondazione IRCCS Policlinico San Matteo

La voce "Altri costi", pari a €323 migliaia nel preconsuntivo, subisce un risparmio di €147 migliaia, riconducibile all'IRAP sul personale assimilato ai lavori dipendenti, correlato alla riduzioni delle collaborazioni coordinate e continuative.

Gli accantonamenti dell'esercizio, pari a €13.283 migliaia, sono stati appostati al fine di correlare, per competenza economica, i costi che si manifesteranno nei futuri esercizi con i relativi contributi assegnati nell'anno corrente. Tali accantonamenti solo riconducibili a:

- accantonamenti per contributi assegnati dal Ministero per € 9.061 migliaia;
- accantonamento per contributi assegnati da enti pubblici è € 2.433 migliaia;
- accantonamento per contributi e donazioni effettuati da privati per €1.789 migliaia.

Sezionale 118 Emergenza Urgenza

La tabella seguente espone il livello dei ricavi e dei costi relativo al sezionale 118 dell'anno 2020 rispetto al 2019.

	BES 2019	BES 2020	differenza
Entrate proprie	9.079	1.591	-7.488
Altri contributi (al netto rettifiche)	11.046.107	10.224.643	-821.464
Proventi finanziari e straordinari	0	2.039	2.039
Totale Ricavi (al netto capitalizzati)	11.055.186	10.228.273	-826.913
Personale	4.438.887	4.595.777	156.890
IRAP personale dipendente	305.733	312.771	7.038
Beni e Servizi (netti)	423.290	242.637	-180.653
Altri costi	5.746.905	5.035.621	-711.284
Oneri finanziari e straordinari	140.371	41.467	-98.904
Totale Costi (al netto capitalizzati)	11.055.186	10.228.273	-826.913

Il bilancio del sezionale 118 evidenzia un andamento sostanzialmente in linea con l'anno precedente. Infatti, il fabbisogno di risorse 2020 riconosciuto da AREU ammonta ad €10,2 migliaia, riducendosi per €0,8 milioni a fronte di una corrispondente riduzione nei costi dei trasporti in emergenza urgenza. Il risparmio conseguito nella voce "beni e servizi", riconducibile in prevalenza alle attività di formazione che non sono state espletate durante il periodo di emergenza epidemiologica, è compensato dall'aumento dei costi del personale dipendente, che ha incluso la quota di "sistema premiante".

6.2 Il confronto dei Conti Economici Consuntivo e Preventivo e relazione sugli scostamenti

La tabella riportata di seguito illustra i ricavi per codice SK del BES 2020 rispetto al BPE 2020 del sezionale



924 Fondazione IRCCS Policlinico San Matteo

“assistenza”.

	BPE 2020	BES 2020	differenza
DRG	162.812.790	146.938.428	-15.874.362
Funzioni non tariffate	22.335.418	24.029.201	1.693.783
Ambulatoriale	49.008.654	43.666.015	-5.342.639
Screening	472.317	290.931	-181.386
Entrate proprie	20.631.167	17.349.564	-3.281.603
Libera professione (art. 55 CCNL)	7.944.323	6.406.883	-1.537.440
File F	57.906.546	56.409.780	-1.496.766
Utilizzi contribuiti esercizi precedenti		1.701.884	1.701.884
Altri contribuiti da Regione	22.972.044	39.063.069	16.091.025
Contributo PSSR	18.252.276	31.426.365	13.174.089
Altri contribuiti (al netto rettifiche)		7.766.970	7.766.970
Proventi finanziari e straordinari		1.970.030	1.970.030
Prestazioni sanitarie	7.016.372	11.133.150	4.116.778
Totale Ricavi (al netto capitalizzati)	369.351.907	388.152.270	18.800.363

In merito alla produzione per DRG, emerge una flessione della produzione di circa €15,8 milioni riconducibile alla pandemia in atto. Come già rappresentato, la riduzione della produzione sconta necessariamente il ritardo nella definizione della “tariffa COVID” appropriata, come previsto dal DL 34/2020, oltre all’assegnazione del 70% delle maggiorazioni tariffarie, avvenuta provvisoriamente in base alla DGR 4945/2021.

Le funzioni non tariffate, pari a €24.029 migliaia sul BES 2020, risultano coerenti l’assegnazione regionale definita con delibera XI/4946 del 29 giugno 2021, ed includono prevalentemente il riconoscimento per il funzionamento della rete di emergenza urgenza (pronto soccorso), la gestione dei PL per gli anziani in acuzie e la funzione di ricerca.

La produzione ambulatoriale, pari a €43,9 milioni sul BES 2020, registra una riduzione rispetto al BPE 2020 di €5,5 milioni, analoga a quella registrata rispetto al BES 2019. Infatti, le misure di gestione dell’emergenza da COVID-19 hanno comportato una riduzione dell’erogazione di prestazioni ambulatoriali nel periodo marzo-giugno, che ha determinato una contrazione della produzione dell’anno.

Le entrate proprie, pari a €17.394 migliaia, registrano una riduzione marcata (-€3,3 milioni) rispetto al BPE 2020. Tale andamento è riconducibile alla riduzione dei ticket per €2 milioni, che riflette i provvedimenti regionali e nazionali sull’abolizione del superticket, alla riduzione delle prestazioni sanitarie verso privati per €483 migliaia (analisi di laboratorio e tipizzazioni), alla riduzione delle cessioni di sangue ed emocomponenti per €472 migliaia (coerentemente all’andamento dei costi) e delle prestazioni non sanitarie verso privati per €363 migliaia (canoni di distributori automatici, riaddebiti di utenze), a causa dell’inevitabile revisione di talune concessioni a fronte delle richieste di revisione dei canoni nel periodo di durata della pandemia.

La produzione LP risulta in sensibile riduzione (-19%, €1.537 migliaia) rispetto al BPE, per via della sospensione dell’attività di libera professione a fronte dell’emergenza COVID-19. Rispetto al BPE, l’analisi delle voci che



924 Fondazione IRCCS Policlinico San Matteo

compongono il bilancio della libera professione evidenzia una trend in riduzione dell'attività operatoria (-€585 migliaia), ambulatoriale (-€1.132 migliaia), parzialmente compensato dall'attività di consulenza svolta fuori orario di servizio in regime di convenzione con altre aziende sanitarie (+€180 migliaia). Rispetto all'andamento dei ricavi, i costi risultano complessivamente coerenti, garantendo un margine positivo del bilancio della LP.

Le somministrazioni in File F hanno registrato un risparmio di spesa rispetto al BPE 2020 di €241 migliaia per l'HCV e per €1.246 migliaia per il File F tradizionale, riconducibili alle difficoltà legate alla somministrazione dei farmaci durante la pandemia da COVID-19.

La voce relativa ai contributi e dalle donazioni da terzi (€7.767 mila sul BES 2020) è stata rilevata sulla base delle fatture emesse o degli atti di assegnazione; tali ricavi non sono stati stimati in sede di BPE 2020 in assenza di atti ufficiali di assegnazione. Analogo trattamento contabile è avvenuto per gli utilizzi di contributi di anni precedenti (€1.702 mila sul BES 2020), utilizzati per correlare il ricavo al costo al momento della manifestazione economica di quest'ultimo, in base al principio di competenza economica.

La voce "Altri contributi da Regione" subisce un aumento rispetto al BPE 2020 di €16.091 migliaia, riconducibile alla rimodulazione di alcuni contributi precedentemente assegnati (contributo RAR, Esacri), nonché all'assegnazione di nuovi contributi, riconducibili alla gestione delle attività necessarie a fronteggiare il COVID per € per €8 milioni e all'assegnazione del finanziamento corrente per investimenti per €6,1 milioni.

A fronte della riduzione della produzione riconosciuta sul BES 2020, il contributo PSSR pari a €18.252 migliaia sul BPE 2020 subisce un aumento di €13.174 migliaia.

Le sopravvenienze attive, pari a €1.970 migliaia sul BES 2020, non sono state considerate nella predisposizione del BPE 2020. Come descritto in precedenza, essa includono sia gli effetti delle ricognizioni effettuate nell'ambito del PAC (riaddebiti utenze verso Università di Pavia e stralci di posizioni debitorie), sia sopravvenienze attive derivanti da errori di stima delle fatture da emettere verso terzi ed intercompany.

Le prestazioni sanitarie, pari a €11.133 migliaia nel BES 2020, registrano un aumento di €4.117 migliaia rispetto al 2019, riconducibile sostanzialmente all'attività di lavorazione dei tamponi COVID-19.

	BPE 2020	BES 2020	differenza
Personale	154.201.053	161.097.789	6.896.736
IRAP personale dipendente	10.445.868	10.798.248	352.380
Libera professione (art. 55 CCNL) + IRAP	6.276.001	4.769.405	-1.506.596
Beni e Servizi (netti)	178.038.503	176.285.724	-1.752.779
Ammortamenti (al netto dei capitalizzati)	7.255.000	7.234.277	-20.723
Altri costi	7.725.693	7.662.459	-63.234
Accantonamenti dell'esercizio	3.627.503	17.360.070	13.732.567
Oneri finanziari e straordinari	1.782.286	2.714.953	932.667
Totale Costi (al netto capitalizzati)	369.351.907	387.922.925	18.571.018

La voce "Personale ed IRAP", pari a €171.896 migliaia sul BES 2020, subisce un aumento di €7.249 migliaia rispetto al BPE 2020. Tale variazione, sostanzialmente in linea con quella registrata rispetto al BES 2019, è legata alle



924 Fondazione IRCCS Policlinico San Matteo

assegnazioni regionali per gli incentivi in favore del personale dipendente connessi all'emergenza epidemiologica da COVID-19 per €5.213 migliaia (decreto di assegnazione regionale n. 7085 del 17/06/2020) e all'assegnazione finalizzata alle assunzioni a tempo determinato o in anticipo al PGRU per far fronte al COVID-19 per €807 migliaia.

La voce "beni e servizi", pari a €176.285 migliaia nel BES 2020, subisce una riduzione di €1.753 migliaia rispetto al BPE 2020, che, al netto dei costi finanziati da specifici contributi, equivale ad un risparmio complessivo di €4.898 migliaia. La voce, al netto dei costi finanziati da contributi, presenta quindi il seguente andamento.

	BES 2020	BPE 2020	vs BPE 2020
Beni sanitari (BS)	23.103	21.780	1.323
Dispositivi medici (DM)	38.873	43.083	-4.210
Altri beni e servizi (ABS)	42.850	44.915	-2.065
Collaborazioni, comandi, interinali (COLL)	3.852	3.274	579
Subtotale beni e servizi netti	108.679	113.052	-4.373
File F	61.124	61.649	-525
Assicurazione	3.337	3.337	0
Beni e servizi netti	173.140	178.039	-4.898

- Beni sanitari (€23.103 migliaia): rispetto al BPE 2020, i consumi sono fortemente influenzati dalla gestione della pandemia, rilevando un aumento dei costi per ossigeno (+€253 migliaia), emoderivati (circa €1 milione), prodotti chimici ed altri beni sanitari per €236 migliaia, parzialmente compensati dal risparmio di sangue per -€712 migliaia.

- Dispositivi medici (€38.873 migliaia): rispetto al BPE 2020 la voce evidenzia una riduzione di -€4.210 migliaia, riconducibile essenzialmente alla riduzione dell'attività operatoria e al cambiamento nel mix di produzione, in esito all'emergenza COVID-19. Infatti, le riduzioni più marcate sono riconducibili ai dispositivi protesici (cnd P) per €1.426 migliaia, ai DM per app. cardiocircolatorio per €746 migliaia, alle suture per €726 migliaia e allo strumentario chirurgico per €413 migliaia; in controtendenza solo i dispositivi diagnostici, che registrano un aumento di €505 migliaia (diagnostica COVID).

Altri beni e servizi (€42.850 migliaia): rispetto al BPE si rileva una marcata riduzione dei costi (-€2.065 migliaia), riconducibile prevalentemente alle utenze elettriche per -1.232 €/000 (effetto prezzo), al riscaldamento per -868 €/000 (effetto prezzo), al servizio mensa per dipendenti e degenti per -797 €/000 (legato alla gestione dei pazienti COVID e al ricorso allo smart working), parzialmente compensati dall'aumento delle spese di manutenzioni su immobili per +409 €/000 (di cui €300 mila legata ai lavori urgenti di organizzazione dei reparti COVID) e noleggi sanitari per €377 mila.

- Collaborazioni (€3.852 migliaia): la voce espone un aumento di €579 migliaia rispetto all'anno precedente, riconducibile esclusivamente alle spese sostenute per la gestione del COVID-19, che hanno sostanzialmente eroso alcuni risparmi di spesa previsti (soprattutto interinali) nell'ambito dei progetti di riorganizzazione dei servizi. Infatti, per far fronte all'emergenza coronavirus sono stati attivati contratti di collaborazione coordinata e continuativa per €1.099 migliaia, contratti di consulenza sanitarie (partita IVA) per €80 migliaia. Escludendo i costi legati alla gestione della pandemia, si avrebbe avuto un risparmio di €600 migliaia.



924 Fondazione IRCCS Policlinico San Matteo

La voce "Ammortamenti", pari a €7.234 migliaia sul BES 2020, risulta in riduzione di €21 migliaia rispetto al BPE 2020 ed è legato al termine della vita utile di alcuni cespiti non sterilizzati. L'ammortamento rilevato è coerente con i dati emergenti dal registro dei beni ammortizzabili.

Altri costi: la voce, pari a €7.662 migliaia sul BES 2020, subisce una riduzione di €63 migliaia rispetto al BPE 2020, riconducibile sostanzialmente al risparmio sul calcolo dell'IMU e TASI dell'anno, in esito alla rideterminazione dei valori delle aree fabbricabili ai fini fiscali, parzialmente compensato dall'aumento dell'indennità De Maria (premierità covid).

Gli accantonamenti dell'esercizio, pari a €17.360 mila, subiscono un incremento di € 13.733 mila, riconducibile alla quota di contributo non speso e rinviato a futuri esercizi.

Gli oneri finanziari e straordinari, pari a €2.715 migliaia sul BES 2020, includono la quota di interessi passivi su mutui per €1.572 migliaia, gli oneri straordinari emergenti dallo stralcio di partite creditorie per €196 migliaia, sopravvenienze passive verso terzi ed intercompany per €938 migliaia. Quest'ultime sono legate in prevalenza a: definizione transattiva di un contenzioso con una ditta di manutenzioni edili per €259 migliaia, conguaglio metano appalto 2018-2019 per €135 migliaia, prestazioni sanitarie del 2019 in convenzione per gestione Stroke Unit per €220 migliaia, contenziosi verso il personale per €111 migliaia. La differenza registrata rispetto al BPE 2020, pari a €932 migliaia, è riconducibile alla gestione straordinaria occorsa nell'anno, posto che il BPE includeva esclusivamente la previsione degli interessi passivi su mutui, stimati in €1.782 migliaia.

6.3 La relazione sui costi per livelli essenziali di assistenza e relazione sugli scostamenti

Nel 2020 la distribuzione dei costi tra i livelli di Assistenza mostra variazioni significative rispetto all'anno precedente. Le differenze riflettono la diversa allocazione delle risorse che si è resa necessaria nel 2020 per fronteggiare la situazione di emergenza da Covid-19 (Tabella 1).

Tabella 1-Valori in €

Livelli essenziali di Assistenza	2019	2020	Δ 2020-2019	Δ%
1 - Assistenza sanitaria collettiva in ambiente di vita e di lavoro	4.521.614	11.242.179	6.720.565	148,6%
2 - Assistenza distrettuale	171.556.260	150.601.899	-20.954.361	-12,2%
3 - Assistenza ospedaliera	229.398.042	237.126.496	7.728.454	3,4%
4 - Ricerca	16.902.655	19.747.146	2.844.491	16,8%
TOTALE	422.378.571	418.717.720	-3.660.851	-0,9%

La nostra Fondazione è stata, per tutto il periodo emergenziale, HUB per la Terapia Intensiva e le Malattie Infettive per pazienti Covid positivi. Per garantire loro l'assistenza, la Fondazione ha dovuto riorganizzare la sua attività a



924 Fondazione IRCCS Policlinico San Matteo

favore dell'assistenza ospedaliera. A partire dalla fine di febbraio 2020 sono stati allestiti nuovi reparti dedicati alla cura dei pazienti Covid e sono stati convertiti a questo scopo posti letto già esistenti. Nel corso dell'anno sono stati attivati fino a 274 posti letto Covid di cui si contavano 54 letti di terapia intensiva in data 19/11/2020.

Parallelamente, nel periodo marzo-maggio 2020 l'attività ambulatoriale è stata fortemente limitata o addirittura sospesa per essere poi riavviata con riaperture graduali a partire dal periodo fine maggio-inizio giugno 2020, sempre nel rispetto delle misure di sicurezza e prevenzione attuate per il contrasto alla diffusione dell'infezione da Covid-19.

Inoltre, nel periodo da giugno a dicembre 2020 si è imposta l'attività di analisi in laboratorio dei tamponi per la verifica della positività/negatività al Covid-19. I costi legati a questa attività di laboratorio (€8.018.831) trovano collocazione nel livello "Assistenza sanitaria collettiva in ambiente di vita e di lavoro", in corrispondenza del sub-livello "Altri interventi per la sorveglianza, prevenzione e controllo delle malattie infettive e parassitarie".

In conclusione, le scelte operate in termini di riorganizzazione delle attività hanno prodotto nel 2020 il trasferimento di risorse dal livello "Assistenza specialistica ambulatoriale prodotta in ambito ospedaliero" (-20.954.361€) ai livelli "Assistenza sanitaria collettiva" (+6.720.565€) e "Assistenza ospedaliera per acuti" (+7.728.454€).

L'effetto di questa nuova distribuzione dei costi si traduce nel 2020 nell'aumento del "peso" dei livelli di "Assistenza sanitaria collettiva" e "Assistenza ospedaliera" sul totale dei costi (rispettivamente, da 1,1% a 2,7% e da 54,3% a 56,6%), a scapito del livello di "Assistenza distrettuale" (da 40,6% a 36%):

Tabella 2

Livelli essenziali di Assistenza	2019	2020	2020 vs 2019
1 - Assistenza sanitaria collettiva in ambiente di vita e di lavoro	1,1%	2,7%	↑
2 - Assistenza distrettuale	40,6%	36,0%	↓
3 - Assistenza ospedaliera	54,3%	56,6%	↑
4 - Ricerca	4,0%	4,7%	↑
TOTALE	100,0%	100,0%	

Un discorso a parte merita l'aggregato relativo all'attività di Ricerca che registra nel 2020 un aumento dei costi (da 16.902.655€ a 19.747.146€) dovuto principalmente all'incremento del costo del personale dipendente. In data 16/12/2019, infatti, è stato siglato il CCNL 2016-2018 del Comparto Sanità - sezione del personale del ruolo della ricerca sanitaria e delle attività di supporto alla ricerca sanitaria - che ha permesso, in attuazione della cd. Legge sulla "piramide del ricercatore" (art. 1, commi 422 ss. della legge 205/2017), la sottoscrizione di 88 contratti individuali.

Analizzando in particolare il livello "Assistenza ospedaliera" si vede come gli incrementi dei costi abbiano



924 Fondazione IRCCS Policlinico San Matteo

riguardato i sub livelli coinvolti direttamente nella gestione dell'emergenza da Covid-19 (Tabella 3):

Tabella 3 – Euro/1.000

		2019	2020	Δ%
3A111	Attività di PS per accessi non seguiti da ricovero	7.990	8.203	2,7%
3A112	Attività di PS per accessi seguiti da ricovero	1.060	1.235	16,5%
3A120	Accertamenti diagnostici strumentali e consulenze in Pronto Soccorso per accessi non seguiti da ricovero	3.891	3.956	1,7%
3B100	Assistenza ospedaliera per acuti degenza	192.452	201.996	5,0%
3B140	Assistenza ospedaliera per acuti - Farmaci ad alto costo rimborsati extra-tariffa	1.246	213	-82,9%
3B150	Assistenza ospedaliera per acuti - Dispositivi ad alto costo rimborsati extra-tariffa	3.010	2.052	-31,8%
3E100	Trasporto sanitario assistito	3.605	3.945	9,4%
3F100	Attività trasfusionale	14.307	13.540	-5,4%
3G100	Attività a supporto dei trapianti di cellule, organi e tessuti	510	502	-1,6%
3H100	Attività a supporto della donazione di cellule riproduttive	1.328	1.484	11,7%
39999	TOTALE	229.398	237.126	3,4%

Si tratta delle attività di Pronto Soccorso (codici 3A111, 3A112, 3A120) e di assistenza ospedaliera per acuti (codice 3B100). Negli altri casi si registra il mantenimento dei costi o la loro riduzione, come nel caso del sub livello 3B150 "Dispositivi ad alto costo rimborsati extra-tariffa" (-957.094€ pari a -32%) a causa della contrazione dell'attività chirurgica.



7. Confronto Decreto Consuntivo 2020 e Consuntivo 2020 per codice SK

Il bilancio d'esercizio al 31/12/2020 è stato predisposto coerentemente al decreto regionale di assegnazione n. 10126 del 22 luglio 2021. Pertanto, il bilancio riclassificato per codice SK non presenta scostamenti rispetto al decreto di assegnazione delle risorse, salvo taluni arrotondamenti all'unità di euro, che complessivamente si compensano.

8. Sintesi dei principali scostamenti rispetto al IV CET 2020 per codice SK

La tabella riportata di seguito confronta le voci di conto economico per codice SK rilevati sul bilancio d'esercizio 2020 rispetto al IV CET 2020. In merito, si ricorda che il IV CET 2020, predisposto sulla base delle linee guida regionali (nota prot. A1.2020.0448283 del 28/12/2020), è stato presentato il 15 gennaio 2021. Pertanto, i dati riportati sul IV CET 2020 costituiscono la migliore rappresentazione dell'andamento dei ricavi e dei costi, posto che taluni valori includono evidentemente stime e proiezioni di fine anno.

	IV CET 2020	BES 2020	Differenza
DRG	148.818.954	146.938.428	-1.880.526
Funzioni non tariffate	25.445.922	24.029.201	-1.416.721
Ambulatoriale	43.763.144	43.666.015	-97.129
Screening	227.078	290.931	63.853
Entrate proprie	17.173.139	17.349.564	176.425
Libera professione (art. 55 CCNL)	5.838.518	6.406.883	568.365
File F	55.957.082	56.409.780	452.698
Utilizzi contributi esercizi precedenti	1.707.463	1.701.884	-5.579
Altri contributi da Regione	33.670.042	39.063.069	5.393.027
Contributo PSSR	41.044.045	31.426.365	-9.617.680
Altri contributi (al netto rettifiche)	7.723.833	7.766.970	43.137
Proventi finanziari e straordinari	500.261	1.970.030	1.469.769
Prestazioni sanitarie	7.987.884	11.133.150	3.145.266
Totale Ricavi (al netto capitalizzati)	389.857.365	388.152.270	-1.705.095

I valori di produzione sanitaria (DRG e ambulatorio) sono stati rilevati sul IV CET 2020 coerentemente alle linee guida regionali e al decreto di assegnazione di assestamento (decreto n. 16480/2020).

Entrate proprie: i ricavi, pari ad €17.350 migliaia nel BES 2020, registrano un aumento di €176 migliaia rispetto al IV CET 2020 riconducibile all'aumento di prestazioni sanitarie rese ad aziende private (soprattutto esami di laboratorio) per €48 migliaia, all'aumento delle prestazioni non sanitarie (riaddebiti di utenze) effettuati nei confronti di Aziende pubbliche della regione per €47 migliaia e all'aumento delle cessioni di sangue per €102 migliaia. La rilevazione dei ricavi del BES 2020 è risultata più puntuale, avendo potuto considerare l'effettiva fatturazione avvenuta, rispetto a quella stimata nel IV CET.

I ricavi per libera professione, pari a €6.407 migliaia sul BES 2020, registrano un aumento di €568 migliaia rispetto



924 Fondazione IRCCS Policlinico San Matteo

alla stima prudenziale effettuata sul IV CET 2020. Lo scostamento più rappresentativo rispetto al IV CET 2020 è riconducibile all'attività di consulenza svolta fuori orario di servizio in regime di convenzione con altre aziende sanitarie, puntualmente rilevata sul bilancio consuntivo.

File F: risulta pari a €56.410 migliaia, è stato rilevato sul consuntivo 2020, in quadratura con quanto rilevato tra i costi, e corrisponde alle risultanze emergenti dai flussi di File F trasmessi entro il termine di febbraio 2021 e validati da Regione. Rispetto al IV CET 2020, la rilevazione del BES 2020 fa emergere un modesto aumento del File F "tradizionale" (+€454 migliaia) commisurato ad una sostanziale coerenza dell'HCV.

La voce di ricavo relativa a "Utilizzi di contributo di anni precedenti", utilizzata per correlare il ricavo con il relativo costo, subisce una riduzione di €5 migliaia rispetto al IV CET 2020, riconducibile alla bontà della stima effettuata in occasione della predisposizione del CET.

I contributi regionali sono stati rilevati sul BES 2020 per €39.063 migliaia; rispetto al IV CET è stato rilevato il contributo indistinto finalizzato ad investimenti (€6.144 migliaia), coerentemente alle indicazioni regionali e al decreto di assegnazione.

Altri contributi: la voce, pari a €7.767 migliaia nel preconsuntivo, registra una variazione modesta di +€43 migliaia rispetto al IV CET 2020. La voce accoglie le donazioni "coronavirus" incassate al 31/12/20 (€4.622 migliaia), l'attività di sperimentazione farmaci (€2.581 migliaia) e l'assegnazione di contributi per €564 migliaia, rilevati in bilancio sulla scorta della necessaria documentazione giustificativa (atti ufficiali/ fatture emesse/incassi delle donazioni, delibere del CDA).

Le sopravvenienze attive, pari a €1.970 migliaia sul BES 2020 registrano un aumento di €1.470 migliaia rispetto al IV CET 2020 (€500 migliaia) riconducibile al trattamento contabile applicato alle correzioni di errore che sono emersi a margine dell'attività di ricognizione e verifica dei crediti e dei debiti. La correzione di tali errori era avvenuta sul IV CET 2020 applicando il Principio contabile OIC 29. Sulla base delle indicazioni regionali, al fine di recepire le prescrizioni emerse nel Tavolo Adempimenti, le correzioni di errore sono state riflesse sul conto economico.

Le prestazioni sanitarie, pari a €11.133 migliaia nel BES 2020, registrano un aumento di €3.145 migliaia rispetto al 2019, riconducibile sostanzialmente all'attività di lavorazione dei tamponi COVID-19.

	IV CET 2020	BES 2020	differenza
Personale	160.722.831	161.097.789	374.958
IRAP personale dipendente	10.767.112	10.798.248	31.136
Libera professione (art. 55 CCNL) + IRAP	4.515.149	4.769.405	254.256
Beni e Servizi (netti)	176.984.301	176.285.724	-698.577
Ammortamenti (al netto dei capitalizzati)	7.255.000	7.234.277	-20.723
Altri costi	7.639.317	7.662.459	23.142
Accantonamenti dell'esercizio	19.477.633	17.360.070	-2.117.563
Oneri finanziari e straordinari	2.496.022	2.714.953	218.931
Totale Costi (al netto capitalizzati)	389.857.365	387.922.925	-1.934.440

La voce "Personale ed IRAP", pari a €160.723 migliaia sul IV CET ha incluso gli incentivi in favore del personale



dipendente connessi all'emergenza epidemiologica da COVID-19 per €5.213 migliaia (decreto di assegnazione regionale n. 7085 del 17/06/2020) e all'assegnazione finalizzata alle assunzioni a tempo determinato o in anticipo al PGRU per far fronte al COVID-19.

I costi per beni e servizi ammontano a €176.286 migliaia sul BES 2020, rilevando una riduzione di spesa rispetto al IV CET di €699 mila, riconducibile alla riduzione di costo sui dispositivi medici e diagnostici (W, C ed F) emergente dalle rilevazioni inventariali per complessivi -€1.044 migliaia, parzialmente compensato dall'aumento del costo di farmaci in File F per €444 migliaia, legato alla rendicontazione più puntuale effettuata con i relativi flussi sanitari.

Gli ammortamenti ammontano ad €7.234 mila sul BES 2020, in riduzione di €20 migliaia rispetto al IV CET 2020. Gli ammortamenti, rilevati in corso d'anno sulla base del decreto di assegnazione (derivato dal costo sostenuto nel 2019), risultano coerenti con il registro dei beni ammortizzabili.

La voce "altri costi", pari a €7.662 mila sul BES 2020, risultano complessivamente coerenti rispetto al IV CET 2020 (€7.639 migliaia).

Gli oneri finanziari e straordinari, pari a €2.714 migliaia sul BES 2020, registrano un aumento di €218 migliaia rispetto al IV 2020 riconducibile quasi esclusivamente alla rilevazione dello stralcio di posizioni creditorie, rilevate sul IV CET 2020 sulla base dell'OIC 29. Come riportato nel paragrafo relativo alle sopravvenienze attive, le correzioni di errore sono state riflesse sul BES 2020 sul conto economico recependo le indicazioni espresse dal Tavolo Adempimenti e trasmesse da Regione.

9. Fatturazione elettronica e PCC

"Debito scaduto 2020": la Fondazione ha comunicato nei termini lo stock del debito scaduto e non pagato al 31/12/2020 che risulta pari a € 10.294.539.

Lo scostamento dell'importo debito scaduto comunicato rispetto a quanto calcolato dalla PCC è oggetto di un'attività di verifica che la Fondazione ha avviato da tempo per riallineare i due valori. L'attività, eseguita necessariamente in maniera manuale, ha portato alla chiusura di documenti pregressi permettendo di ridurre l'importo scaduto e non pagato risultante dalla PCC da € 31.771.541,31 alla data del 20/01/2020, ad € 14.558.701 alla data 7/12/2020, ad € 13.696.388 alla data del 8/03/2021, ulteriormente ridotto ad € 11.306.773,67 alla data del 12/07/2021. La Fondazione proseguirà l'attività di sistemazione dei documenti presenti in PCC, al fine di allineare i dati a quelli registrati nel sistema di contabilità generale.

"Tempi medi di pagamento e ritardo - anno 2020": i dati trasmessi dal MEF sull'analisi dei pagamenti dell'anno 2020 fanno emergere una percentuale di debito pagato sull'importo dovuto pari al 93%; l'indicatore risulta sostanzialmente stabile rispetto alla rilevazione al 30/09/2020 confermando la validità della riorganizzazione delle attività amministrativo-contabili del "ciclo passivo" poste in essere a seguito del periodo di emergenza sanitaria da COVID-19.

L'indicatore di tempo medio di pagamento ponderato, pari a 45 giorni, rimane apprezzabile rispetto alle condizioni medie di pagamento, pari a 60 giorni.



10. Tempi di pagamento e ITP

I dati di sintesi dell'indice di tempestività dei pagamenti, pubblicato nella sezione "Amministrazione trasparente" del sito istituzionale della Fondazione, vengono indicati di seguito.

Indicatore – ITP	
Anno 2014	27,26
Anno 2015	17,65
Anno 2016	8,18
Anno 2017	14,48
Anno 2018	-5,38
Anno 2019	-7,31
I Trimestre 2020	-15,17
II Trimestre 2020	-16,75
III Trimestre 2020	-21,84
IV Trimestre 2020	-0,87
Totale anno 2020	-13,28
I Trimestre 2021	-11,47
II Trimestre 2021	-19,12

Dall'anno 2018 le rilevazioni dell'indicatore presentano un trend favorevole, conseguendo per tutti i trimestri un indicatore di segno negativo. Il miglioramento registrato nel 2019 si è confermato nei trimestri successivi, registrando un ITP in costante miglioramento.

In merito allo stock di debito commerciale, nel 2020 si sono registrati pagamenti commerciali per €169 milioni, rilevando una flessione dei pagamenti del -15% rispetto all'anno 2019. Il ritardo cumulato è stato registrato prevalentemente nel secondo e terzo trimestre ed è riconducibile sostanzialmente alle tempistiche di riorganizzazione delle attività amministrativo-contabili del ciclo "passivo" durante il periodo di emergenza sanitaria da COVID-19. Le azioni tese ad intensificare i pagamenti avviate nella seconda parte del 2020 hanno permesso di ottenere buoni risultati nel 2021, conseguendo ITP del primo e secondo trimestre pari a -11,47 e -19,12 giorni; particolarmente apprezzabile è l'ammontare di debito pagato, che al 30 giugno è pari a circa €90 milioni.

Considerato il tendenziale miglioramento dell'ITP negli ultimi anni, la Direzione Strategica della Fondazione conferma l'impegno ad un'ulteriore riduzione dei giorni medi di pagamento delle fatture, monitorando costantemente la situazione finanziaria dell'Ente.

In relazione ai debiti riferiti ad annualità pregresse, la Fondazione ha avviato un'importante attività di ricognizione dei debiti verso fornitori che vede coinvolte l'Ufficio liquidazione, le Strutture acquirenti e l'Economico Finanziaria. Tale ricognizione è finalizzata ad identificare le fatture liquidabili e pagabili relative ad annualità pregresse nonché le fatture non esigibili, procedendo all'eventuale stralcio, così come avvenuto negli anni 2018 e 2019, previo parere del Collegio Sindacale.



924 Fondazione IRCCS Policlinico San Matteo

In ossequio all'art. 41 c. 1 del DL n. 66 del 24/04/2014, di seguito viene data informazione anche dei pagamenti relativi a transazioni commerciali effettuati nell'anno, inclusi quelli effettuati dopo la scadenza dei termini previsti dal decreto legislativo 9 ottobre 2002, n. 231.

	anno di emissione delle fatture					Totale	oltre i termini
	anno n	n-1	n-2	n-3	n-4 e prec.		
Pagamenti 2020	143.940.411	23.904.906	382.183	283.293	329.021	168.839.813	23.591.066
Pagamenti 2019	159.364.611	34.191.990	2.851.571	387.051	2.064.265	198.859.488	25.787.092
Pagamenti 2018	131.189.514	35.460.168	1.179.454	945.196		168.774.332	11.070.443

La tabella evidenzia il risultato positivo raggiunto relativamente al pagamento dei debiti commerciali, anche pregressi.

11. Fatti di rilievo avvenuti dopo la chiusura dell'esercizio

La pandemia da COVID-19, che da febbraio 2020 ha pesantemente colpito la Lombardia e successivamente l'intero territorio nazionale, ha coinvolto "in prima linea" il Policlinico San Matteo, sia sul fronte diagnostico che clinico assistenziale. Infatti, il primo episodio di Sars-Cov-2 fu co-diagnosticato al Policlinico San Matteo nella notte del 20 febbraio dall'equipe del laboratorio di Virologia Molecolare del prof. Baldanti. Sul fronte dell'attività clinico assistenziale, il Policlinico si è mobilitato per fronteggiare l'inaspettata situazione pandemica, allestendo in meno di 24 ore i primi 5 posti letto di terapia intensiva, che hanno preso in cura, tra l'altro, il primo caso di COVID-19, giornalmente battezzato il paziente 1.

Il Policlinico ha dato attuazione al piano di incremento dei posti letto previsto da Regione Lombardia, definendo un incremento della dotazione nelle terapie intensive, in malattie infettive, pneumologia e medicina generale. Nell'ambito della revisione regionale del sistema delle reti tempo dipendenti e delle reti di alta specialità (DGR 2906/2020), nel periodo pandemico il Policlinico ha confermato il proprio ruolo di ospedale hub per le urgenze neurologiche stroke e cardiologiche interventistiche. Al termine della "prima ondata", il Policlinico San Matteo è stato identificato tra i cinque ospedali hub per l'assistenza ai pazienti COVID-19, diventando punto di riferimento per le provincie di Pavia, Lodi, Cremona e l'area metropolitana di Milano Sud, con un bacino di 1,6 milioni di abitanti.

L'impegno del Policlinico San Matteo nelle attività di contrasto alla pandemia da COVID-19 ha riguardato oltre alla diagnosi, la cura dei pazienti affetti da COVID-19 e la ricerca scientifica, anche l'attività vaccinale, fin dal 27 dicembre 2020 (Vax day). Infatti, l'attività di vaccinazione si è svolta dapprima all'interno del San Matteo, presso i padiglioni di Malattie Infettive e Dermatologia, concentrandosi sulle categorie prioritarie identificate del Decreto del Ministero della Salute n. 1 del 2/1/2021. Dal 19 maggio 2021 le vaccinazioni sono proseguite presso il Palacampus, utilizzando personale dedicato. La struttura del Palacampus, ottenuta in comodato d'uso dall'Università di Pavia, è stata predisposta allestendo 16 linee vaccinali ed è in grado di effettuare 2.300 vaccinazioni al giorno.



924 Fondazione IRCCS Policlinico San Matteo

In data 10 giugno 2021, è stata inaugurata l'elisuperficie nell'area nord della Fondazione in prossimità del padiglione DEA. L'elisuperficie è utilizzabile H24 dal servizio di elisoccorso, per ottimizzare le modalità di trasferimento dei pazienti che afferiscono alla rete dell'emergenza-urgenza ed alla rete delle patologie tempo dipendenti, inclusa la rete del trauma maggiore, di cui la Fondazione è centro di riferimento Regionale (CTS) e la rete del Sistema Regionale Trapianti per il quale la Fondazione, che vanta una consolidata attività a partire dagli anni '80.

Ad inizio 2021, il Ministero della Salute ha confermato il riconoscimento del carattere scientifico della Fondazione IRCCS Policlinico San Matteo nelle discipline tra loro complementari ed integrate, di "Trapiantologia: malattie curabili con trapianto d'organi, tessuti e cellule" e "Malattie internistiche ad ampia complessità biomedica e tecnologica". Il primo riconoscimento formale risale al 1982 ed è sempre stato successivamente riconfermato in tale ruolo, divenendo riferimento nel mondo della ricerca biomedica nazionale e internazionale.

Nel mese di marzo 2021 il Prof. Giampaolo Merlini ha concluso il proprio mandato quinquennale di Direttore Scientifico presso il San Matteo; con Delibera del CdA n. 41 del 25/03/2021 il prof. Mario Umberto Mondelli, Direttore della UOC "Malattie Infettive II – Infettivologia e Immunologia", è stato individuato quale Direttore Scientifico facente funzioni di questo IRCCS a far data dal 1° aprile, nelle more della procedura di individuazione e conseguente nomina del Direttore Scientifico da parte del competente Ministero della Salute.

Nell'ambito dell'organizzazione del San Matteo, con DGR XI/4902 del 21/06/2021 Regione Lombardia ha approvato le modifiche al Piano di Organizzazione Strategico "POAS 2021-2023" del Policlinico San Matteo, che verrà messo in atto nel prossimo futuro.

IL DIRETTORE GENERALE

Dott. Carlo Nicora

F.to Il Direttore Generale ai sensi del D. Lgs. 39/93



IRCCS
Fondazione IRCCS Policlinico San Matteo

Codice azienda
924

Regione Lombardia

BILANCIO D'ESERCIZIO 2020

Nota Integrativa Descrittiva

SAN + RIC



Sommario

1. Criteri generali di formazione del bilancio d'esercizio	5
2. Criteri di valutazione adottati per la redazione del bilancio d'esercizio	6
3. Dati relativi al personale	9
GESTIONE SANITARIA	9
STATO PATRIMONIALE	9
4. Immobilizzazioni immateriali e materiali	12
4.1 Immobilizzazioni Immateriali	12
4.2 Immobilizzazioni Materiali	16
4.3 Ulteriori trasferimenti/rettifiche ai sensi della L.R 23/2015	29
5. Immobilizzazioni Finanziarie	32
6. Rimanenze	33
6.1 Ulteriori trasferimenti/rettifiche ai sensi della L.R 23/2015	35
7. Crediti	37
7.1 Ulteriori trasferimenti/rettifiche ai sensi della L.R 23/2015	58
8. Attività finanziarie che non costituiscono immobilizzazioni	59
9. Disponibilità liquide	60
10. Ratei e risconti attivi	61
11. Patrimonio netto	62
11.1 Ulteriori trasferimenti/rettifiche ai sensi della L.R 23/2015	66
12. Fondi per rischi e oneri	67
13. Trattamento di fine rapporto	73
14. Debiti	75
14.1 Ulteriori trasferimenti/rettifiche ai sensi della L.R 23/2015	82
15. Ratei e risconti passivi	83
16. Conti d'ordine	84
17. Superamento prescrizioni Bilancio di esercizio 2019	85
CONTO ECONOMICO	89
18. Contributi in conto esercizio	89
18.1 Contributi in conto esercizio	89
18.2 Rettifica contributi c/esercizio per destinazione ad investimenti	91
18.3 Utilizzo fondi per quote inutilizzate contributi vincolati di esercizi precedenti	92
19. Proventi e ricavi diversi	94



19.1 Proventi e ricavi diversi	94
19.2 Concorsi, recuperi, rimborsi per attività tipiche	99
19.3 Ticket.....	100
19.4 Costi capitalizzati	100
19.5 Altri ricavi e proventi	101
20. Acquisti di beni	103
21. Acquisti di servizi	106
21.1 Acquisti di servizi sanitari e non sanitari.....	106
21.2 Acquisti di manutenzione ordinaria	114
21.3 Godimento di beni di terzi	115
22. Costi del personale	118
23. Oneri diversi di gestione	122
24. Ammortamenti e svalutazioni	124
25. Variazione delle rimanenze.....	125
26. Accantonamenti	127
27. Proventi e oneri finanziari	128
27.1 Proventi finanziari	128
27.2 Oneri finanziari	129
28. Rettifiche di valore di attività finanziarie	129
29. Proventi e oneri straordinari	130
29.1 Proventi straordinari.....	130
29.2 Oneri straordinari	133
30. Imposte e tasse.....	138
GESTIONE RICERCA	139
STATO PATRIMONIALE	139
31. Immobilizzazioni immateriali e materiali.....	139
31.1 Immobilizzazioni Immateriali	139
31.2 Immobilizzazioni Materiali.....	143
32. Immobilizzazioni Finanziarie	152
33. Rimanenze	154
34. Crediti.....	156
35. Attività finanziarie che non costituiscono immobilizzazioni.....	166
36. Disponibilità liquide	167
37. Ratei e risconti attivi	168
38. Patrimonio netto.....	169



39. Fondi per rischi e oneri	171
40. Trattamento di fine rapporto	176
41. Debiti	177
42. Ratei e risconti passivi	180
43. Conti d'ordine	181
CONTRO ECONOMICO	182
44. Contributi in conto esercizio	182
44.1 Contributi in conto esercizio	182
44.2 Rettifica contributi c/esercizio per destinazione ad investimenti.....	184
44.3 Utilizzo fondi per quote inutilizzate contributi vincolati di esercizi precedenti.....	184
45. Proventi e ricavi diversi.....	186
45.1 Proventi e ricavi diversi	186
45.2 Concorsi, recuperi, rimborsi per attività tipiche	187
45.3 Ticket.....	188
45.4 Costi capitalizzati	188
45.5 Altri ricavi e proventi	189
46. Acquisti di beni	190
47. Acquisti di servizi	192
47.1 Acquisti di servizi sanitari e non sanitari.....	192
47.2 Acquisti di manutenzione ordinaria	197
47.3 Godimento di beni di terzi	198
48. Costi del personale	200
49. Oneri diversi di gestione.....	201
50. Ammortamenti e svalutazioni	202
51. Variazione delle rimanenze.....	204
52. Accantonamenti	205
53. Proventi e oneri finanziari	206
53.1 Proventi finanziari	206
53.2 Oneri finanziari	206
54. Rettifiche di valore di attività finanziarie	207
55. Proventi e oneri straordinari	208
55.1 Proventi straordinari.....	208
55.2 Oneri straordinari	208
56. Imposte e tasse.....	210



57. Informazioni relative al Conto Economico dell'attività libero professionale.....	211
58. Informazioni relative alle partite infragruppo.....	213
59. Verifica di cassa al 31 12 2020.....	214
60. Dati SIOPE al 31 12 2020.....	223
61. Riscontro alle osservazioni al IV CET 2020.....	229

1. Criteri generali di formazione del bilancio d'esercizio

Il Bilancio di esercizio è costituito dallo Stato Patrimoniale, dal Conto Economico, dal Rendiconto Finanziario e dalla presente Nota Integrativa, ed è corredato dalla Relazione sulla Gestione.

La nota integrativa, secondo il principio contabile OIC 12, fornisce:

- un commento esplicativo dei dati presentati nello stato patrimoniale e nel conto economico, che per loro natura sono sintetici e quantitativi;
- un'evidenza delle informazioni di carattere qualitativo che per loro natura non possono essere fornite dagli schemi di stato patrimoniale e conto economico. La nota integrativa contiene informazioni ulteriori rispetto a quelle fornite dagli schemi di bilancio.

Il contenuto della nota integrativa è definito da:

- alcuni articoli del codice civile, quali: art. 2423 "Redazione del bilancio" e art. 2427 "Contenuto della nota integrativa";
- Principi Contabili Nazionali (OIC);
- dal D.lgs. 118/2011 e s.m.i., nonché dai successivi decreti ministeriali di attuazione.

La presente nota integrativa, in particolare, contiene tutte le informazioni richieste dal D.lgs. 118/2011 e s.m.i., nonché dai successivi decreti ministeriali di attuazione. Fornisce inoltre tutte le informazioni supplementari, anche se non specificamente richieste da disposizioni di legge, ritenute necessarie a dare una rappresentazione veritiera e corretta dei fatti aziendali e in ottemperanza al postulato della chiarezza del bilancio.

Va precisato che le informazioni della nota integrativa sono presentate secondo lo stesso ordine in cui sono esposte le relative voci negli schemi di stato patrimoniale e conto economico.

I valori dello Stato Patrimoniale, del Conto Economico, del Rendiconto Finanziario e delle tabelle di Nota Integrativa sono divisi per migliaia di euro (/000).

Eventuali deroghe all'applicazione di disposizioni di legge:



GEN01	Non si sono verificati casi eccezionali che, ai sensi dell'articolo 2423, comma 4, codice civile, impongono di derogare alle disposizioni di legge.
--------------	---

Eventuali deroghe al principio di continuità di applicazione dei criteri di valutazione:

GEN02	I criteri utilizzati nella formazione del bilancio non si discostano dai medesimi utilizzati per la formazione del bilancio del precedente esercizio, in particolare nelle valutazioni e nella continuità dei medesimi principi.
--------------	--

Eventuali casi di non comparabilità delle voci rispetto all'esercizio precedente:

GEN03	Tutte le voci relative allo stato patrimoniale, al conto economico e al rendiconto finanziario dell'esercizio precedente sono comparabili con quelle del presente esercizio e non si è reso necessario alcun adattamento.
--------------	---

Altre informazioni di carattere generale, relative alla conversione dei valori

GEN04	Nel corso dell'esercizio non sono state effettuate conversioni di voci di bilancio espresse all'origine in moneta diversa dall'Euro.
--------------	--

2. Criteri di valutazione adottati per la redazione del bilancio d'esercizio

Il bilancio di esercizio è lo strumento di informazione patrimoniale, finanziaria ed economica dell'azienda sanitaria. Perché possa svolgere tale funzione, il bilancio è stato redatto con chiarezza, così da rappresentare in modo veritiero e corretto la situazione patrimoniale e finanziaria dell'azienda e il risultato economico dell'esercizio.

Le caratteristiche sopra menzionate sono state assicurate, laddove necessario, dall'inserimento di informazioni complementari. Se vi è stata deroga alle disposizioni di legge, essa è stata motivata e ne sono stati esplicitati gli effetti sulla situazione patrimoniale, finanziaria ed economica dell'azienda nella presente nota integrativa.

La valutazione delle voci di bilancio è stata fatta ispirandosi ai principi di prudenza e competenza, tenendo conto della funzione economica dell'elemento attivo e passivo considerato e nella prospettiva della continuazione dell'attività.

L'applicazione del principio di prudenza ha comportato la valutazione individuale degli elementi componenti le singole poste o voci delle attività o passività, per evitare compensi tra perdite che dovevano essere riconosciute e utili da non riconoscere in quanto non realizzati.

In ottemperanza al principio di competenza, l'effetto delle operazioni e degli altri eventi è stato rilevato contabilmente e attribuito all'esercizio al quale tali operazioni ed eventi si riferiscono, e non a quello in cui si concretizzano i relativi movimenti di numerario (incassi e pagamenti).

I criteri di valutazione adottati sono sintetizzati nella tabella che segue.

Posta di Bilancio	Criterio di valutazione
Immobilizzazioni immateriali	Sono iscritte al costo di acquisto o di produzione, inclusi i costi accessori e l'IVA in quanto non detraibile. Sono espresse in bilancio al netto degli ammortamenti effettuati nel corso degli esercizi. Le aliquote di ammortamento sono quelle fissate dal D.lgs. 118/2011 e s.m.i., nonché dai successivi decreti ministeriali di attuazione e dalle indicazioni specifiche regionali in applicazione della normativa vigente e delle eventuali circolari ministeriali. <i>Nei casi in cui ci si è avvalsi della facoltà di adottare aliquote superiori o di applicare indicazioni specifiche regionali, i criteri sono indicati in modo specifico dall'azienda nella sezione apposita della specifica tipologia di immobilizzazioni.</i> L'iscrizione tra le immobilizzazioni dei costi di impianto e di ampliamento, di ricerca e sviluppo avviene con il consenso del collegio sindacale.
Immobilizzazioni	Sono iscritte al costo di acquisto o di produzione, inclusi i costi accessori e l'IVA in quanto non detraibile. Sono espresse in bilan-



materiali	<p>cio al netto dei relativi fondi di ammortamento.</p> <p>Le aliquote di ammortamento sono quelle fissate dal D.lgs. 118/2011 e s.m.i., nonché dai successivi decreti ministeriali di attuazione e dalle indicazioni specifiche regionali in applicazione della normativa vigente e delle eventuali circolari ministeriali.</p> <p><i>Nei casi in cui ci si è avvalsi della facoltà di adottare aliquote superiori o di applicare indicazioni specifiche regionali, i criteri sono indicati in modo specifico dall'azienda nella sezione apposita della specifica tipologia di immobilizzazioni.</i></p> <p>I fabbricati di primo conferimento sono stati iscritti sulla base dei seguenti criteri di valutazione</p> <hr/> <p><i>Sono stati iscritti in ossequio al principio civilistico di prudenza nelle valutazioni di Bilancio, così come stabilito dall'art. 2423 bis comma 1,2 e 4 del Codice Civile e quindi con i criteri di valutazione del Patrimonio simili ai criteri per la determinazione dell'imponibile ai fini dell'Imposta Comunale sugli Immobili (I.C.I.)</i></p> <hr/> <p>I fabbricati ricevuti a titolo gratuito, dalla regione o da altri soggetti pubblici e privati, successivamente alla costituzione dell'azienda, sono stati iscritti sulla base dei seguenti criteri di valutazione</p> <hr/> <p><i>L'iscrizione è stata effettuata sulla base della perizia allegata all'atto notarile o effettuata internamente dall'UOC Tecnico Patrimoniale.</i></p> <hr/> <p>I costi di manutenzione e riparazione che non rivestono carattere incrementativo del valore e/o della funzionalità dei beni sono addebitati al conto economico dell'esercizio in cui sono sostenuti. Le spese di manutenzione e riparazione aventi natura incrementativa sono imputate all'attivo patrimoniale e, successivamente, ammortizzate. Le immobilizzazioni che, alla fine dell'esercizio, presentano un valore durevolmente inferiore rispetto al residuo costo da ammortizzare vengono iscritte a tale minor valore. Questo non viene mantenuto se negli esercizi successivi vengono meno le ragioni della svalutazione effettuata.</p> <p>Le immobilizzazioni materiali detenute in base a contratti di leasing finanziario vengono contabilizzate secondo quanto previsto dalla vigente normativa italiana, la quale prevede l'addebito a conto economico per competenza dei canoni, l'indicazione dell'impegno per canoni a scadere nei conti d'ordine e l'inserimento del cespite tra le immobilizzazioni solo all'atto del riscatto.</p>
-----------	--



Posta di Bilancio	Criterio di valutazione
Titoli	Sono iscritti al minor valore tra il prezzo d'acquisto e quanto è possibile realizzare sulla base dell'andamento del mercato.
Partecipazioni	Sono iscritte al costo di acquisto o di sottoscrizione, eventualmente rettificato per riflettere perdite permanenti di valore. Tale minor valore non verrà mantenuto negli esercizi successivi qualora vengano meno le ragioni della svalutazione effettuata.
Rimanenze	Sono iscritte al minore tra costo di acquisto o di produzione e valore desumibile dall'andamento del mercato. Per i beni fungibili il costo è calcolato con il metodo della media ponderata.
Crediti	Sono esposti al presumibile valore di realizzo. L'adeguamento del valore nominale dei crediti al valore presunto di realizzo è ottenuto mediante apposito fondo al fine di tener conto dei rischi di inesigibilità.
Disponibilità Liquide	Sono iscritte in bilancio al loro valore nominale.
Patrimonio Netto	I contributi per ripiano perdite sono rilevati con le modalità previste dal D.lgs. 118/2011 e s.m.i., nonché dai successivi decreti ministeriali di attuazione. I contributi in conto capitale sono rilevati con le modalità previste dal D.lgs. 118/2011 e s.m.i., nonché dai successivi decreti ministeriali di attuazione. Per i beni di primo conferimento, la sterilizzazione degli ammortamenti avviene mediante storno a conto economico di quote della voce di Patrimonio Netto "Finanziamenti per beni di prima dotazione".
Fondi per Rischi e oneri	I fondi per quote inutilizzate di contributi sono costituiti da accantonamenti determinati con le modalità previste dall'art. 29 comma 1, lett. e) del D.lgs. 118/2011 e s.m.i., nonché dai successivi decreti ministeriali di attuazione. I fondi per rischi e oneri sono costituiti da accantonamenti effettuati allo scopo di coprire perdite o debiti di natura determinata e di esistenza certa o probabile, che alla data di chiusura dell'esercizio sono però indeterminati nell'ammontare e/o nella data di sopravvenienza, secondo quanto previsto dall'art. 29, comma 1, lett. g) del D.lgs. 118/2011 e s.m.i., nonché dai successivi decreti ministeriali di attuazione.
Premio operosità Medici SUMAI	È determinato secondo le norme e disposizioni contenute nella Convenzione Unica Nazionale che regolano la determinazione del premio di operosità dei medici SUMAI.
TFR	Rappresenta l'effettivo debito maturato, in conformità alla legge e ai contratti vigenti, verso le seguenti figure professionali: La Fondazione non ha debiti per trattamento di fine rapporto. Il fondo corrisponde al totale delle singole indennità maturate alla data di chiusura del bilancio, al netto degli acconti erogati, ed è pari a quanto si sarebbe dovuto corrispondere nell'ipotesi di cessazione del rapporto di lavoro in tale data.
Debiti	Sono rilevati al loro valore nominale.
Ricavi e costi	Sono rilevati secondo i principi della prudenza e della competenza economica, anche mediante l'iscrizione dei relativi ratei e risconti.
Imposte sul Reddito	Sono determinate secondo le norme e le aliquote vigenti
Conti d'ordine	Impegni e garanzie sono indicati nei conti d'ordine al loro valore contrattuale residuo. I beni di terzi sono indicati nei conti d'ordine in base al loro valore di mercato al momento dell'ingresso in azienda.



3. Dati relativi al personale

I dati del personale sono desunti dalle schede del Conto Annuale allegate al Bilancio d'Esercizio di cui sono parte integrante. In sintesi la situazione del Personale è la seguente:

PERSONALE DIPENDENTE

Il personale dell'azienda al 31.12.2019 era pari a 3.358,91, di cui personale part-time 158 unità; al 31.12.2020 il numero delle unità è passato a 3.488,33, di cui personale part-time 163 unità.

PERSONALE IN COMANDO AD ALTRI ENTI

Il personale in comando ad altri enti al 31.12.2019 era pari a 3 unità, mentre al 31.12.2020 il numero delle unità è passato a 2.

PERSONALE IN COMANDO DA ALTRI ENTI

Il personale in comando da altri enti al 31.12.2019 era pari a 1 unità, mentre al 31.12.2020 il numero delle unità è passato a 2.

PERSONALE CON ALTRO CONTRATTO: FORMAZIONE LAVORO

Le unità uomini-anno al 31.12.2019 era pari a zero unità, al 31.12.2020 il numero delle unità è rimasto a zero.

PERSONALE CON ALTRO CONTRATTO: SOMMINISTRAZIONE

Le unità uomini-anno al 31.12.2019 era pari a 52,95 unità, mentre al 31.12.2020 il numero delle unità è passato a 46,81.

PERSONALE CON ALTRO CONTRATTO: LSU

Le unità uomini-anno al 31.12.2019 era pari a zero unità, mentre al 31.12.2020 il numero delle unità è rimasto a zero.

PERSONALE UNIVERSITARIO

Il personale universitario al 31.12.2019 era 70 unità, mentre al 31.12.2020 il numero delle unità è passato a 69.

Per quanto riguarda i dati del personale suddivisi per ruolo (sanitario, professionale, tecnico e amministrativo), categorie (dirigenza e comparto) e profili si rinvia alle apposite tabelle relative al Conto Annuale allegato al Bilancio d'Esercizio.

GESTIONE SANITARIA STATO PATRIMONIALE

Come indicato nelle Linee Guida procedurali, tenuto conto della complessità di gestione e dell'unicità dell'Azienda, è stato previsto un unico Stato Patrimoniale per le partite relative sia alla gestione SANITARIA che SOCIO SANITARIA (ex ASSI).



Particolare attenzione dovrà essere comunque posta alla corretta allocazione dei contributi regionali e dei relativi crediti e debiti verso la Regione per le singole attività sopra citate e dei Fondi per contributi inutilizzati es. precedenti.

Riscontro alle prescrizioni regionali al bilancio d'esercizio 2019

Il bilancio d'esercizio 2019 della Fondazione, adottato in seconda stesura con delibera del Consiglio di Amministrazione n. 5/CDA/0084 del 22/07/2020, è stato approvato con delibera regionale n. XI/3625 del 1/10/2020. Il provvedimento regionale ha prescritto alla Fondazione:

- A. Il proseguimento della ricognizione e della verifica dell'area "clienti" e dell'area "fornitori", anche con verifica da parte del Collegio Sindacale;
- B. L'aggiornamento sulle modalità di copertura della quota della perdita residua a carico della Fondazione.

Di seguito vengono descritte le ricognizioni effettuate nell'anno 2020 e i relativi effetti contabili.

A) Ricognizione e verifica dell'area "clienti" e "fornitori"

La Fondazione, in ossequio alle prescrizioni regionali e in continuità con il percorso di certificabilità dei bilanci appena concluso, ha proseguito l'attività di ricognizione dei crediti e dei debiti avviata negli anni precedenti, in modo tale che il bilancio rappresenti poste creditorie e debitorie certe, liquidi ed esigibili. Le ricognizioni dell'anno 2020 sono state approvate con i seguenti provvedimenti amministrativi:

- determina n. 1250 del 16/12/2020 ad oggetto "Esito delle attività di verifica delle posizioni debitorie pregresse – ricognizione di competenza dell'anno 2020";
- determina n. 1251 del 16/12/2020 ad oggetto "Spese per utenze derivanti dalla concessione in comodato d'uso dei locali della Clinica Odontoiatrica – ricognizione creditoria relativa alle annualità pregresse";
- determina n. 1252 del 16/12/2020 ad oggetto "Esito delle attività di verifica delle posizioni creditorie pregresse – ricognizione di competenza dell'anno 2020".

1) Ricognizione debiti commerciali (determina 1250/2020). Nel 2020 la Fondazione ha proseguito l'attività di ricognizione dei debiti verso fornitori, finalizzata ad identificare le fatture liquidabili e pagabili relative ad annualità pregresse nonché le fatture non esigibili, procedendo all'eventuale stralcio. L'attività di ricognizione, che ha coinvolto l'Ufficio liquidazione, le Strutture acquirenti e l'Economico Finanziaria, ha previsto anche lo svolgimento di un'organica attività di verifica e riscontro dei saldi contabili con i propri fornitori attraverso lo strumento della circolarizzazione. Gli stralci oggetto della determina n. 1250/2020 derivano da sistemazione di errori contabili di anni precedenti ed esiti delle verifiche degli estratti conto dei fornitori circolarizzati. L'esito della ricognizione condotta ha permesso di stralciare posizioni debitorie complessive per € 431.629,16 relative a debiti dell'anno 2011 o precedenti per €138.622,26 e debiti delle annualità dal 2012 al 2015 per €291.988,49, nonché debiti delle annualità dal 2016 al 2019 per € 1.018,41.

2) Ricognizione creditoria relativa alle annualità pregresse: spese per utenze derivanti dalla concessione in comodato d'uso dei locali della Clinica di Odontoiatria (determina 1251/2020). Nell'ambito delle attività di ricognizione delle poste creditorie, la Fondazione ha condotto un'analisi che non si è limitata alla valutazione dei crediti, verificando anche la completezza delle voci iscritte negli stati patrimoniali dei bilanci d'esercizio pregressi. Tale attività ha fatto emergere che le utenze derivanti dalla concessione in comodato d'uso dei locali della Clinica Odontoiatrica nei confronti dell'Università di Pavia non erano state rimborsate dall'Ateneo, né erano state oggetto di rilevazione contabile nei bilanci d'esercizio pregressi. La ricognizione è culminata con la richiesta, formulata a fine 2017 all'Università di Pavia, di rimborso delle utenze relative alle spese di riscaldamento, energia elettrica, fornitura di acqua, tassa sui rifiuti, per le annualità dal 2004 al 2016 per complessivi €1.066.075,96.

Durante il 2018 i due Enti si sono scambiati varie comunicazioni in merito, con le quali, in prima battuta, l'Ateneo ha disconosciuto l'effettiva debenza, adducendo che tali rimborsi rientrassero all'interno delle remunerazioni regionali finalizzate alla didattica universitaria (funzione non tariffata "Didattica universitaria della Facoltà di Medicina e Chirurgia"). Con successive comunicazioni, la Fondazione ha fatto valere le proprie ragioni sulla sussistenza del credito, fornendo in maniera trasparente i criteri e le modalità di determinazione delle spese, basate su metodologie oggettive e condivisibili. A causa della complessità dell'argomento, tra il 2019 e i primi mesi del 2020 la tematica è stata oggetto di



trattazione nell'ambito dell'OPC (Organismo di Programmazione Congiunta, tra il Policlinico San Matteo e l'Università di Pavia) oltre che di ulteriore approfondimento tecnico tra gli Uffici Tecnico Patrimoniale dei due Enti, anche con riferimento ai rimborsi spese delle annualità 2017 e 2018.

Al termine degli approfondimenti condotti, l'Ateneo pavese ha condiviso i criteri utilizzati per la quantificazione delle spese e ha riconosciuto il proprio debito, provvedendo in data 24/03/2020 a saldarlo per l'ammontare richiesto, ovvero per €1.197.860,19 (periodo 2004-2018). Parallelamente, l'UOC Tecnico Patrimoniale della Fondazione, con nota prot. 2020103136 del 20/11/2020, ha provveduto a quantificare le spese dell'annualità 2019 per €70.086,98 regolarmente fatturata (fattura n. FTX-202011000038 del 3/12/2020).

Pertanto, la determina n. 1251 del 16/12/2020 ha fatto emergere un attivo di € 1.267.947,17 riconducibile per € 623.669,61 alle annualità 2011 e precedenti, per € 379.224,90 alle annualità 2012-2015 e per € 265.052,66 alle annualità 2016-2019.

3) Ricognizione crediti (determina n. 1252/2020). Nell'anno 2020 la Fondazione ha proseguito l'analisi delle poste creditorie pregresse finalizzata al recupero dei crediti di annualità precedenti, attraverso l'invio di solleciti e la circolarizzazione dei saldi. L'analisi condotta ha fatto emergere l'esistenza di crediti per i quali risultano già esperite le azioni di recupero e, inoltre, non risulta possibile avviarne altre, anche a causa dell'intervenuto fallimento/cessata attività della controparte. Avendo concluso le attività di recupero, la citata determina ha dichiarato l'inesigibilità di poste creditorie per €196.439,64 che sono relative ad annualità ante 2011 per €64.702,46 e ad annualità 2012-2015 per €131.737,18.

L'efficacia dei provvedimenti amministrativi adottati è stata subordinata al parere positivo del Collegio Sindacale, che è stato ottenuto con verbale n. 81 del 18/12/2020.

Trattamento contabile delle correzioni di errore

Le correzioni di errore descritte in precedenza sono state riflesse a conto economico a margine di un'istruttoria articolata effettuata con Regione Lombardia.

Le motivazioni in merito alla corretta applicazione dell'OIC 29 in tema di correzione di errore sui bilanci fino al 31/12/2019 sono state ampiamente trattate e giustificate nella nota prot. 20210058743 del 15/06/2021 trasmessa a Regione. In merito, giova ricordare che la Fondazione nei bilanci d'esercizio fino al 31/12/2019 (incluso) non ha applicato tale principio contabile per correggere meri errori nelle stime che ordinariamente vengono effettuate nella predisposizione del bilancio (es. accantonamento a fatture da ricevere o per fatture da emettere), bensì lo ha applicato esclusivamente per la rilevazione contabile di rettifiche patrimoniali emergenti dagli esiti di attività di ricognizione o di verifica di specifiche poste patrimoniali. Le citate attività di ricognizione/verifica delle poste patrimoniali sono state effettuate non solo per garantire la condizione di "certificabilità" del bilancio, intesa quale naturale prosecuzione del PAC, ma soprattutto per portare avanti le attività legate alla conclusione del percorso di risanamento amministrativo-contabile (di seguito anche "Piano Operativo", effettuato nel biennio 2016-2017), consentendo il riassorbimento della perdita pregressa che è emersa dalla correzione dei disallineamenti dei saldi patrimoniali effettuati in esito alla Due diligence di KPMG e al Piano Operativo.

Gli errori identificati sono stati corretti in base all'OIC 29 in quanto qualificati "rilevanti" non solo in considerazione all'ammontare, quanto alla loro natura e al loro legame al percorso di risanamento contabile del Policlinico San Matteo, che, ovviamente, ha avuto carattere di eccezionalità. Soprattutto per quest'ultimo motivo, l'applicazione dell'OIC 29 ha permesso di segregare le scritture contabili relative alle rettifiche dei saldi patrimoniali (legate ad attività eccezionali) rispetto alle scritture ordinarie di rilevazione dei fatti di gestione, consentendo di raggiungere la finalità esplicitata dal punto 46 dell'OIC 29 (correggere gli errori rilevanti commessi negli anni precedenti senza "influenzare le decisioni economiche che gli utilizzatori assumono in base al bilancio").

A margine dell'istruttoria condotta con i competenti Uffici regionali, è emersa la necessità di accogliere la richiesta proveniente dal Tavolo Adempimenti, che reputa necessario il passaggio a conto economico anche per tali correzioni di errore, per non compromettere le valutazioni del tavolo medesimo.

Nel ritenere del tutto ininfluenza il trattamento contabile delle correzioni di errore per la rappresentazione veritiera e corretta della situazione economica, finanziaria e patrimoniale dell'Ente, avendo fornito sempre adeguata informativa in bilancio (nota integrativa e relazione sulla gestione) oltre che nel provvedimento di adozione del bilancio medesimo, considerata la specifica richiesta regionale di recepimento delle risultanze del Tavolo Adempimenti, al fine di ga-



rantire il principio generale di chiarezza, nonché l'omogeneità, la confrontabilità e il consolidamento dei bilanci del SSN (art. 29 del D.lgs 118/2011), la Fondazione ha deciso, a partire dall'anno 2020, di derogare dal principio contabile nazionale OIC 29 per la correzione di errori legati ad esercizi precedenti, imputando tali rettifiche a conto economico.

Effetti contabili delle correzioni di errore emergenti dalle ricognizioni condotte nell'anno 2020

I provvedimenti amministrativi di verifica delle poste creditorie e debitorie, sottoposte al parere del Collegio Sindacale, hanno determinato rettifiche patrimoniali per +€1.503.136,69 come riportato di seguito.

	determina	Totale	Effetto conto economico
Ricognizione debiti commerciali 2020 (stralcio debiti vs fornitori)	1250/2020	431.629,16	sopravvenienze attive
Ricognizione dei crediti 2020 (rimborsi utenze vs Università di Pavia)	1251/2020	1.267.947,17	sopravvenienze attive
Ricognizione crediti anno 2020 (stralcio crediti insussistenti)	1252/2020	-196.439,64	sopravvenienze passive
Totale		1.503.136,69	

B) Modalità di copertura della quota della perdita residua a carico della Fondazione

Il bilancio d'esercizio al 31/12/2019 espone una perdita portata a nuovo di €-229.345,26 (saldo delle perdite portate a nuovo al netto del contributo regionale a ripiano perdite) derivante dalle risultanze emergenti dalla due diligence KPMG, dall'esito delle attività di verifica dei saldi patrimoniali svolte nell'ambito del "Piano Operativo" e dalla successiva attività di verifica delle poste creditorie e debitorie insussistenti.

La tabella seguente identifica le variazioni delle poste di patrimonio netto intervenute negli anni.

	rilevazione in bilancio	Importo
Utile portato a nuovo (rilevato sul bilancio 2007)	2007	114.000,00
Perdita portata a nuovo bilancio 2014 (esito attività due diligence KPMG)	2014	-46.506.000,00
Utile portato a nuovo anno 2016 (esito prime attività di ricognizione)	2016	1.423.542,54
Perdita portata a nuovo anno 2017 (conclusione del Piano Operativo)	2017	-3.469.233,59
Contributo da Regione per ripiano perdite (DGR 7744/2018)	2017	46.506.000,00
Utile portato a nuovo anno 2018 (stralcio debiti vs Fornitori DG 1453/2018)	2018	514.171,03
Utile portato a nuovo anno 2019 (stralcio debiti vs Fornitori DG 167/2020)	2019	432.426,67
Utile portato a nuovo anno 2019 (stralcio "altri debiti" DG 168/2020)	2019	940.787,92
Perdita portata a nuovo anno 2019 (stralcio crediti DG 169/2020)	2019	-185.039,83
Perdita residua da riassorbire al 31/12/2019		-229.345,26
Utile di esercizio	2020	229.345,26
Perdita da riassorbire		0,00

Regione Lombardia (in ultimo con DGR XI/3625 del 1/10/2020) e la Corte dei Conti – Sezione regionale di controllo per la Lombardia (con deliberazione n. 430 del 19/12/2016 e n. 19020 del 28/12/2018) hanno prescritto di identificare le modalità di copertura della perdita emersa nel 2014, così come rideterminata nei bilanci d'esercizio successivi.

Lo svolgimento delle ricognizioni delle poste patrimoniali, effettuate nel 2020 nell'ambito delle attività del PAC (percorso attuativo di certificabilità dei bilanci), ha permesso il completo riassorbimento della perdita residua.

4. Immobilizzazioni immateriali e materiali

4.1 Immobilizzazioni Immateriali

A.1.1 Costi di impianto e ampliamento

I dati relativi al costo storico, al valore netto iniziale e alle movimentazioni che concorrono alla determinazione del valore netto finale dell'esercizio sono riportate nelle tabelle di Nota Integrativa Tabellare e nelle



Schede di dettaglio, laddove previste dal D.lgs. 118/2011 e s.m.i.. Le tabelle sono presenti in allegato agli schemi di Stato Patrimoniale e Conto Economico e costituiscono parte integrante del Bilancio d'Esercizio.

In particolare, per questa categoria, se movimentata, l'iscrizione tra le immobilizzazioni è avvenuta con il consenso del Collegio Sindacale i cui estremi del verbale e le ragioni di iscrizione sono rilevate nella tabella del foglio "Dettaglio_SP_San" allegata al Bilancio d'Esercizio. Nel caso di assenza di un verbale specifico del collegio sindacale, si è indicato il verbale di approvazione del bilancio d'esercizio cui il fondo si riferisce.

PRINCIPALI INFORMAZIONI delle movimentazioni dell'esercizio

Per la suddetta area di bilancio non sono rilevati valori di bilancio

FATTI DI RILIEVO delle movimentazioni dell'esercizio

Per la suddetta area di bilancio non si sono verificati fatti di rilievo e/o non sono rilevati valori di bilancio

A.1.2 Costi di ricerca e sviluppo

I dati relativi al costo storico, al valore netto iniziale e alle movimentazioni che concorrono alla determinazione del valore netto finale dell'esercizio sono riportate nelle tabelle di Nota Integrativa Tabellare e nelle Schede di dettaglio, laddove previste dal D.lgs. 118/2011 e s.m.i.. Le tabelle sono presenti in allegato agli schemi di Stato Patrimoniale e Conto Economico e costituiscono parte integrante del Bilancio d'Esercizio.

In particolare, per questa categoria, se movimentata, l'iscrizione tra le immobilizzazioni è avvenuta con il consenso del Collegio Sindacale i cui estremi del verbale e le ragioni di iscrizione sono rilevate nella tabella del foglio "Dettaglio_SP_San" allegata al Bilancio d'Esercizio. Nel caso di assenza di un verbale specifico del collegio sindacale, si è indicato il verbale di approvazione del bilancio d'esercizio cui il fondo si riferisce.

PRINCIPALI INFORMAZIONI delle movimentazioni dell'esercizio

Per la suddetta area di bilancio non sono rilevati valori di bilancio

FATTI DI RILIEVO delle movimentazioni dell'esercizio

Per la suddetta area di bilancio non si sono verificati fatti di rilievo e/o non sono rilevati valori di bilancio

A.1.3 Diritti di brevetto e diritti di utilizzazione delle opere dell'ingegno

I dati relativi al costo storico, al valore netto iniziale e alle movimentazioni che concorrono alla determinazione del valore netto finale dell'esercizio sono riportate nelle tabelle di Nota Integrativa Tabellare e nelle Schede di dettaglio, laddove previste dal D.lgs. 118/2011 e s.m.i.. Le tabelle sono presenti in allegato agli schemi di Stato Patrimoniale e Conto Economico e costituiscono parte integrante del Bilancio d'Esercizio.

Per questa categoria di immobilizzazioni immateriali sono previste le seguenti tipologie:



- A.I.3.a) Diritti di brevetto e diritti di utilizzazione delle opere dell'ingegno - Attività di ricerca
- A.I.3.c) Diritti di brevetto e diritti di utilizzazione delle opere dell'ingegno - Altri

PRINCIPALI INFORMAZIONI delle movimentazioni dell'esercizio

I diritti di brevetto e di utilizzazione delle opere d'ingegno al 31 dicembre 2020 ammontano a €. 699.236, al netto del relativo Fondo di Ammortamento; gli importi riportati trovano corrispondenza nel registro cespiti.

Il dettaglio della voce è il seguente:

I Diritti di utilizzazione delle opere dell'ingegno - Altri - (Non sterilizzati), presentano un costo storico, completamente ammortizzato, di €. 281.274, l'importo risulta allineato con le risultanze del Registro Cespiti.

Relativamente ai Diritti di utilizzazione delle opere dell'ingegno - Altri - (Sterilizzati), che presentano un valore netto contabile pari a €. 699.236, si rilevano acquisti per €. 457.621 e ammortamenti per €. 96.234:

Diritti di utilizzazione delle opere dell'ingegno - Altri - (Sterilizzati)	Valore netto al 31/12/2019	Valore netto al 31/12/2020	Acquisizioni dell'esercizio	Ammortamenti dell'esercizio
Costo storico	920.157	1.377.778	457.621	
F.do Ammortamento	561.413	678.542		117.129
Valore Netto Contabile	358.744	699.236		

FATTI DI RILIEVO delle movimentazioni dell'esercizio

Nell'esercizio si rilevano acquisti, relativamente ai Diritti di utilizzazione delle opere dell'ingegno - Altri - (Sterilizzati), pari a complessivi €. 457.621

Riconducibili, principalmente, a:

ACQUISTO SOFTWARE PER LA GESTIONE DI DELIBERE, DETERMINE E PROTOCOLLO DELLA FONDAZIONE, con relative licenze, finanziato con DGR 2903/2020, per €. 199.145;

REVISIONE E AGGIORNAMENTO PIATTAFORMA "CISCO ISE" DELLA FONDAZIONE, finanziata con DGR 7767/2018, per €. 69.096

LICENZA MODULO INTEGRAZIONE MYPAY-MYPIVOT ORACLE EBS, GESTIONE LIBERA PROFESSIONE - PROGETTO MYPAY, finanziati con DGR 2468/2019 e 1725/2019, per €. 81.008

SOFTWARE PER INFORMATIZZAZIONE DIREZIONE SCIENTIFICA, finanziato tramite l'utilizzo di fondi da Sperimentazione Farmaci, per €. 61.000

IMPLEMENTAZIONE SOFTWARE PER LA GESTIONE E STRUTTURAZIONE DEI REFERTI SUL FASCICOLO SANITARIO ELETTRONICO, finanziata con DGR 770/2018, per €. 14.640

A.I.4 Immobilizzazioni immateriali in corso e acconti

I dati relativi al costo storico, al valore netto iniziale e alle movimentazioni che concorrono alla determinazione del valore netto finale dell'esercizio sono riportate nelle tabelle di Nota Integrativa Tabellare e nelle Schede di dettaglio, laddove previste dal D.lgs. 118/2011 e s.m.i.. Le tabelle sono presenti in allegato agli schemi di Stato Patrimoniale e Conto Economico e costituiscono parte integrante del Bilancio d'Esercizio.

PRINCIPALI INFORMAZIONI delle movimentazioni dell'esercizio

Per la suddetta area di bilancio non sono rilevati valori di bilancio

FATTI DI RILIEVO delle movimentazioni dell'esercizio



Per la suddetta area di bilancio non si sono verificati fatti di rilievo e/o non sono rilevati valori di bilancio

A.1.5 Altre immobilizzazioni immateriali

I dati relativi al costo storico, al valore netto iniziale e alle movimentazioni che concorrono alla determinazione del valore netto finale dell'esercizio sono riportate nelle tabelle di Nota Integrativa Tabellare e nelle Schede di dettaglio, laddove previste dal D.lgs. 118/2011 e s.m.i..Le tabelle sono presenti in allegato agli schemi di Stato Patrimoniale e Conto Economico e costituiscono parte integrante del Bilancio d'Esercizio.

Per questa categoria di immobilizzazioni immateriali sono previste le seguenti tipologie:

- A.1.5.a) Concessioni, licenze, marchi e diritti simili
- A.1.5.c) Migliorie su beni di terzi
- A.1.5.e) Pubblicità (da ammortizzare)
- A.1.5.g) Altre immobilizzazioni immateriali

In particolare, per la categoria **A.1.5.e) Pubblicità (da ammortizzare)**, se movimentata, l'iscrizione tra le immobilizzazioni è avvenuta con il consenso del Collegio Sindacale i cui estremi del verbale e le ragioni di iscrizione sono rilevate nella tabella del foglio "Dettaglio_SP_San" allegata al Bilancio d'Esercizio. Nel caso di assenza di un verbale specifico del collegio sindacale, si è indicato il verbale di approvazione del bilancio d'esercizio cui il fondo si riferisce.

PRINCIPALI INFORMAZIONI delle movimentazioni dell'esercizio

Concessioni, licenze, marchi e diritti simili

Per la suddetta area di bilancio non sono rilevati valori di bilancio

Migliorie su beni di terzi

Per la suddetta area di bilancio non sono rilevati valori di bilancio

Pubblicità (da ammortizzare)

Per la suddetta area di bilancio non sono rilevati valori di bilancio

Altre immobilizzazioni immateriali

Per la suddetta area di bilancio non sono rilevati valori di bilancio

FATTI DI RILIEVO delle movimentazioni dell'esercizio

Per la suddetta area di bilancio non si sono verificati fatti di rilievo e/o non sono rilevati valori di bilancio

ALTRE INFORMAZIONI RELATIVE ALLE IMMOBILIZZAZIONI IMMATERIALI

IMM01 – Aliquote di ammortamento immobilizzazioni immateriali.



Inserire nella cella in giallo solo in caso le aliquote utilizzate in azienda sono diverse da quelle previste dalla normativa vigente e motivare le ragioni nella tabella precedente:

Immobilizzazioni Immateriali	Allegato 3 - D.lgs. 118/2011	Aliquota utilizzata dall'azienda
COSTI DI IMPIANTO E AMPLIAMENTO	20,0%	n/a
COSTI DI RICERCA E SVILUPPO	20,0%	n/a
DIRITTI DI BREVETTO E UTILIZZAZIONE OPERE INGEGNO	durata legale del diritto o, in assenza, 20,0%	Medesima
DIRITTI DI CONCESSIONE, LICENZE MARCHI E DIRITTI SIMILI	durata legale del diritto o, in assenza, 20,0%	n/a
MIGLIORIE SU BENI DI TERZI	aliquota % maggiore tra bene e durata residua contratto	n/a
IMMOBILIZZAZIONI IMMATERIALI IN CORSO E ACCONTI	--	n/a
ALTRE IMMOBILIZZAZIONI IMMATERIALI	20,0%	n/a

Inserire SI o NO nella cella in giallo denominata <<Caso presente in azienda?>>:

Cod.	Informazione	Caso presente in azienda?	Se SI, illustrare
IMM01	Per le immobilizzazioni immateriali, ci si è avvalsi della facoltà di adottare aliquote di ammortamento superiori a quelle indicate nel D.lgs. 118/2011 e s.m.i., nonché dai successivi decreti ministeriali di attuazione?	NO	Se SI, illustrare

4.2 Immobilizzazioni Materiali

A.II.1 Terreni

I dati relativi al costo storico, al valore netto iniziale e alle movimentazioni che concorrono alla determinazione del valore netto finale dell'esercizio sono riportate nelle tabelle di Nota Integrativa Tabellare e nelle Schede di dettaglio, laddove previste dal D.lgs. 118/2011 e s.m.i.. Le tabelle sono presenti in allegato agli schemi di Stato Patrimoniale e Conto Economico e costituiscono parte integrante del Bilancio d'Esercizio.

Per questa categoria di immobilizzazioni materiali sono previste le seguenti tipologie:

- A.II.1.a) Terreni disponibili
- A.II.1.b) Terreni indisponibili

PRINCIPALI INFORMAZIONI delle movimentazioni dell'esercizio

Terreni disponibili

La voce a €. 23.276.047 accoglie essenzialmente il valore "di libro" dei terreni costituenti il patrimonio disponibile della Fondazione, rilevato a seguito di lasciti testamentari.
Rispetto al valore al 31 dicembre 2019 non si rilevano variazioni.

Terreni indisponibili

Non si rilevano movimentazioni.



*FATTI DI RILIEVO delle movimentazioni dell'esercizio*Acquisizione terreni

Per la suddetta area di bilancio non si sono verificati fatti di rilievo e/o non sono rilevati valori di bilancio

Alienazioni e/o dismissioni

Per la suddetta area di bilancio non si sono verificati fatti di rilievo e/o non sono rilevati valori di bilancio

A.II.2 Fabbricati

I dati relativi al costo storico, al valore netto iniziale e alle movimentazioni che concorrono alla determinazione del valore netto finale dell'esercizio sono riportate nelle tabelle di Nota Integrativa Tabellare e nelle Schede di dettaglio, laddove previste dal D.lgs. 118/2011 e s.m.i.. Le tabelle sono presenti in allegato agli schemi di Stato Patrimoniale e Conto Economico e costituiscono parte integrante del Bilancio d'Esercizio.

Per questa categoria di immobilizzazioni materiali sono previste le seguenti tipologie:

- A.II.2.a) Fabbricati non strumentali (disponibili)
- A.II.2.b) Fabbricati (indisponibili)

*PRINCIPALI INFORMAZIONI delle movimentazioni dell'esercizio*Fabbricati non strumentali (disponibili)

I Fabbricati disponibili al 31 dicembre 2020 ammontano a €. 913.829, al netto del relativo Fondo di Ammortamento e risultano in allineamento con le risultanze del registro cespiti.

La variazione è determinata dalla quota di ammortamento dell'anno pari a €. 143.510.

Fabbricati disponibili (da reddito) - (Sterilizzati)	Valore netto al 31/12/2019	Valore netto al 31/12/2020	Ammortamenti dell'esercizio
Costo storico	3.066.196	3.066.196	
F.do Ammortamento	2.008.857	2.152.367	143.510
Valore Netto Contabile	1.057.339	913.829	

La voce accoglie essenzialmente il valore di libro dei fabbricati (generalmente rappresentato da cascine) che insistono sui terreni oggetto di lascito testamentario.

Fabbricati (indisponibili)

I Fabbricati indisponibili al 31 dicembre 2020 ammontano a €. 96.108.781, al netto del relativo Fondo di Ammortamento.

Risultano costituiti da:

Fabbricati indisponibili (non sterilizzati), al 31 dicembre 2020 ammontano a €. 50.207.146, al netto del relativo Fondo di Ammortamento.





La variazione è determinata dalla quota di ammortamento dell'anno pari a €. 7.234.277, gli importi risultano in allineamento con le risultanze del registro cespiti.

Fabbricati indisponibili (attività istituzionale) - (Non sterilizzati)	Valore netto al 31/12/2019	Valore netto al 31/12/2020	Ammortamenti dell'esercizio
Costo storico	111.296.620	111.296.620	
F.do Ammortamento	53.855.197	61.089.474	7.234.277
Valore Netto Contabile	57.441.423	50.207.146	

Fabbricati indisponibili (sterilizzati), al 31 dicembre 2020 ammontano a €. 45.901.635, al netto del relativo Fondo di Ammortamento.

Gli importi risultano in allineamento con le risultanze del registro cespiti. La variazione è determinata dalla quota di ammortamento dell'anno pari a €. 9.265.641, e dagli incrementi per €. 1.600.675.

Fabbricati indisponibili (attività istituzionale) - (Sterilizzati)	Valore netto al 31/12/2019	Valore netto al 31/12/2020	Acquisizioni dell'esercizio	Incrementi da immobil. In corso terminate	Ammortamenti dell'esercizio
Costo storico	141.603.635	143.204.310	455.721	1.144.954	
F.do Ammortamento	88.037.034	97.302.675			9.265.641
Valore Netto Contabile	53.566.601	45.901.635			

FATTI DI RILIEVO delle movimentazioni dell'esercizio

Acquisizione fabbricati

Relativamente alla voce Fabbricati Indisponibili, nel corso dell'esercizio 2020 sono stati capitalizzati i seguenti lavori, per complessivi €. 1.600.675:

- DIRI impianti fluidomeccanici - padiglione 17 Camera Mortuaria per €. 3.697
- DIRI impianti fluidomeccanici - padiglione 43 EAS-DEA per €. 2.439
- DIRI impianti fluidomeccanici - padiglione 31 Pediatria per €. 158.972
- DIRI impianti fluidomeccanici - padiglione 30 ex Malattie Infettive per €. 38.646
- DIRI impianti fluidomeccanici - padiglione 29 Ortopedia /Traumatologia per €. 21.009
- DIRI impianti fluidomeccanici - padiglione 09 Radioterapia Oncologica per €. 10.505
- Organizzazione funzionale impiantistica pad. EAS-DEA DGR n. X/7539/2017 per €. 66.938
- Organizzazione funzionale impiantistica pad. EAS-DEA DGR n. X/5135/2016 per €. 143.520
- Realizzazione blocco ambulatori e polo CUP presso il pad. 29 - DGR n. X/2111/201 per €. 240.568
- Realizzazioni laboratori di Scienze Mediche presso il pad. 05 - DGR n. X/388/201 per €. 238.979
- Lavori di adeguamento spazi per attività ambulatoriali della UOC Ematologia per €. 172.626
- Gruppi frigoriferi esterni presso il pad 42 "Malattie Infettive - Torre AIDS" per €. 227.720
- Valutazione vulnerabilità sismica pad. Forlanini per €. 65.372
- Valutazione vulnerabilità sismica padiglione Pediatria per €. 69.179
- Valutazione vulnerabilità sismica padiglione Cucina per €. 16.747
- Gruppo frigorifero esterno presso il padiglione 23 "Clinica Intra Moenia" per €. 123.757

Alienazioni e/o dismissioni

Per la suddetta area di bilancio non si sono verificati fatti di rilievo e/o non sono rilevati valori di bilancio

A.II.3 Impianti e macchinari





I dati relativi al costo storico, al valore netto iniziale e alle movimentazioni che concorrono alla determinazione del valore netto finale dell'esercizio sono riportate nelle tabelle di Nota Integrativa Tabellare e nelle Schede di dettaglio, laddove previste dal D.lgs. 118/2011 e s.m.i.. Le tabelle sono presenti in allegato agli schemi di Stato Patrimoniale e Conto Economico e costituiscono parte integrante del Bilancio d'Esercizio.

PRINCIPALI INFORMAZIONI delle movimentazioni dell'esercizio

Gli impianti e macchinari al 31 dicembre 2020, come da Registro Cespiti, ammontano a € 5.460.067, al netto del relativo Fondo di Ammortamento.

Per quanto riguarda gli Impianti sanitari (non sterilizzati), il cui costo risulta completamente ammortizzato, si rilevano dismissioni dell'esercizio per €. 1.088.857 come riportato tra i "Fatti di rilievo"

Impianti sanitari (Non sterilizzati)	Valore netto al 31/12/2019	Valore netto al 31/12/2020	Cessioni d'esercizio
Costo storico	9.475.005	8.386.148	1.088.857
F.do Ammortamento	9.475.005	8.386.148	1.088.857
Valore Netto Contabile	-	-	

Impianti sanitari (Sterilizzati), al 31 dicembre 2020 ammontano ad €. 5.137.331 al netto del relativo Fondo di Ammortamento.

Gli importi risultano in allineamento con le risultanze del registro cespiti. La variazione è determinata dalla quota di ammortamento dell'anno pari a €. 1.018.490 e dagli incrementi per €. 1.241.350.

Impianti sanitari (Sterilizzati)	Valore netto al 31/12/2019	Valore netto al 31/12/2020	Acquisizioni dell'esercizio e	Incrementi da immobil. In	Ammortamenti dell'esercizio	Cessioni d'esercizio
Costo storico	11.587.935	12.829.285	1.241.350			
F.do Ammortamento	6.673.464	7.691.954			1.018.490	
Valore Netto Contabile	4.914.471	5.137.331				

Gli Impianti di allarme e sicurezza (Sterilizzati) al 31 dicembre 2020 ammontano ad €. 322.736 al netto del relativo Fondo di Ammortamento.

Gli importi risultano in allineamento con le risultanze del registro cespiti. La variazione è determinata dalla quota di ammortamento dell'anno pari a €. 52.405 e dagli incrementi per €. 6.832.

Impianti di allarme e sicurezza (Sterilizzati)	Valore netto al 31/12/2019	Valore netto al 31/12/2020	Acquisizioni dell'esercizio e costruzioni in economia	Ammortamenti dell'esercizio
Costo storico	381.677	388.509	6.832	
F.do Ammortamento	13.368	65.773		52.405
Valore Netto Contabile	368.309	322.736		

FATTI DI RILIEVO delle movimentazioni dell'esercizio

Alienazioni e/o dismissioni

Nel corso dell'esercizio, coerentemente ed in continuità con il percorso di certificabilità dei bilanci, la Fondazione ha provveduto ad aggiornare il registro dei beni ammortizzabili in esito alle risultanze emergenti dalle verifiche inventariali. La dismissione dei beni, autorizzata con decreto n. 298 del 25/03/2021, è avvenuta a fronte di un'attività inventariale coordinata dall'Ingegneria Clinica. I beni oggetto di dismissione risultavano interamente ammortizzati ed i riflessi della dismissione hanno avuto impatto in contabilità in termini di diminuzione del costo storico e del fondo ammortamento per medesimo ammontare.

Tra gli impianti dismessi di valore più significativo si rileva un TOMOGRAFO ASSIALE COMPUTERIZZATO, acquistato nel 1999 al costo storico di €. 1.083.527,00

Altro

Nell'esercizio si rilevano acquisti, relativamente agli Impianti sanitari (Sterilizzati), pari a complessivi €. 1.241.350

Riconducibili, principalmente, a:

AGGIORNAMENTO ACCELERATORE LINEARE ELEKTA SYNERGY PLATFORM, INSTALLATO PRESSO UOC DI RADIOTERAPIA ONCOLOGICA per €. 1.044.320 finanziato con DGR 6548/2017





AGGIORNAMENTO RMN RADIOLOGIA SENOLOGICA TRAMITE ACQUISTO SOFTWARE MAMMO, NEURO TOTAL BODY E ACQUISTO BOBINA 16 CANALI per €. 192.150,00 finanziato con DGR 2468/2019

A.II.4 Attrezzature sanitarie e scientifiche

I dati relativi al costo storico, al valore netto iniziale e alle movimentazioni che concorrono alla determinazione del valore netto finale dell'esercizio sono riportate nelle tabelle di Nota Integrativa Tabellare e nelle Schede di dettaglio, laddove previste dal D.lgs. 118/2011 e s.m.i.. Le tabelle sono presenti in allegato agli schemi di Stato Patrimoniale e Conto Economico e costituiscono parte integrante del Bilancio d'Esercizio.

PRINCIPALI INFORMAZIONI delle movimentazioni dell'esercizio

Le Attrezzature Sanitarie e Scientifiche al 31 dicembre 2020, come da Registro Cespiti, ammontano a € 7.150.935, al netto del relativo Fondo di Ammortamento.

Per quanto riguarda le Attrezzature Sanitarie (non sterilizzate), il cui costo risulta completamente ammortizzato, si rilevano cessi d'esercizio per €. 2.983.170 come riportato tra i "Fatti di rilievo".

Attrezzature sanitarie (Non sterilizzate)	Valore netto al 31/12/2019	Valore netto al 31/12/2020	Cessioni d'esercizio
Costo storico	54.949.032	51.965.862	2.983.170
F.do Ammortamento	54.949.032	51.965.862	2.983.170
Valore Netto Contabile	-	-	

Attrezzature Sanitarie (Sterilizzate), al 31 dicembre 2020 ammontano ad €. 7.150.935 al netto del relativo Fondo di Ammortamento.

Gli importi risultano in allineamento con le risultanze del registro cespiti. La variazione è determinata oltre che dalla quota di ammortamento dell'anno pari a €. 2.263.254, dagli incrementi per €. 3.865.971 e dalle cessioni per €. 43.960 come dettagliato tra i "Fatti di rilievo".

Attrezzature sanitarie (Sterilizzate)	Valore netto al 31/12/2019	Valore netto al 31/12/2020	Acquisizioni dell'esercizio	Incrementi da immobil. In	Ammortamenti dell'esercizio	Cessioni d'esercizio
Costo storico	32.623.944	36.445.955	3.815.747	50.224		43.960
F.do Ammortamento	27.075.726	29.295.020			2.263.254	43.960
Valore Netto Contabile	5.548.218	7.150.935				

FATTI DI RILIEVO delle movimentazioni dell'esercizio

Alienazioni e/o dismissioni

Nel corso dell'esercizio, coerentemente ed in continuità con il percorso di certificabilità dei bilanci, la Fondazione ha provveduto ad aggiornare il registro dei beni ammortizzabili in esito alle risultanze emergenti dalle verifiche inventariali. La dismissione dei beni, autorizzata con decreto n. 298 del 25/03/2021, è avvenuta a fronte di un'attività inventariale coordinata dall'Ingegneria Clinica. I beni oggetto di dismissione risultavano interamente ammortizzati ed i riflessi della dismissione hanno avuto impatto in contabilità in termini di diminuzione del costo storico e del fondo ammortamento per medesimo ammontare.

Le dismissioni hanno riguardato:





- Attrezzature Sanitarie (non sterilizzati) per €. 2.983.169,68
- Attrezzature Sanitarie (sterilizzati) per €. 43.959,74

Si riportano le principali attrezzature alienate:

DESCRIZIONE	COSTO STORICO	ANNO D'ACQUISTO
ANALIZZATORE DI SEQUENZE NUCLEOTIDICHE	151.630	1996
CIRCOLAZIONE EXTRACORPOREA, SISTEMA PER	130.531	1997
FLUORANGIOGRAFO	129.063	1997
ECOTOMOGRFO	123.950	1998
ECOTOMOGRFO	117.752	2000
ECOTOMOGRFO	79.896	1997
TERAPIA AD ONDE D URTO, APPARECCHIO PER	66.000	2003
ELETTRORETINOGRFO	44.103	1989
ELETTROFORESI AUTOMATICA, APPARECCHIO PER	43.021	1997
MONITOR PAZIENTE MODULARE	35.722	2001
MODULO GITTATA CARDIACA PER MONITOR PAZIENTE MODULARE	35.722	2001
MODULO TEMPERATURA PER MONITOR PAZIENTE MODULARE	35.722	2001
MODULO MULTIPARAMETRICO PER MONITOR PAZIENTE MODULARE	35.722	2001
MODULO CAPNOMETRICO PER MONITOR PAZIENTE MODULARE	35.722	2001
PORTA MODULI PER MONITOR PAZIENTE MODULARE	35.722	2001
MONITOR TELEVISIVO PER BIOIMMAGINI	35.722	2001
TAVOLO PER ANGIOGRAFIA	34.448	1994

Altro

Nell'esercizio si rilevano acquisti, relativamente alle Attrezzature Sanitarie (Sterilizzati) pari a complessivi €. **3.865.971** Riconducibili, principalmente, a:

- **attrezzature sanitarie donate**, per un importo complessivo di €. **743.424**, dei quali €. 638.666 relati ad attrezzature finalizzate a fronteggiare l'emergenza sanitaria da COVID-19;
- **Attrezzature conferite da parte di Regione Lombardia**, acquistate per l'emergenza epidemiologica da Aria SpA, e prese in carico dall'Istituto, per €. **462.230** ai sensi della DGR 5052 del 19/07/2021. Si precisa che alcune apparecchiature riportate nell'allegato a detta DGR sono attualmente oggetto di verifica e iscritte, al momento, tra le Immobilizzazioni Materiali in corso;
- Acquisto di attrezzature sanitarie per €. **279.187** tramite l'utilizzo di donazioni liberali, tra cui:
 - ecotomografi per €. 52.704
 - sistemi di telemetria per €. 36.000
 - elettrocadiografi per €. 39.900
- Monitor multiparametrici acquistati, tramite l'utilizzo del contributo erogato dal **Comune di Pavia**, per un importo complessivo di €. **100.000**
- varie attrezzature sanitarie necessarie per fronteggiare l'emergenza epidemiologica, per complessivi €. **310.000**, acquistate con contributo erogato da **Intesa San Paolo**;
- tramite l'utilizzo della **DGR n. XI/2903** del 2/3/2020 - Prime Determinazioni in ordine all'emergenza epidemiologica da COVID-19, sono stati effettuati acquisti di Attrezzature Sanitarie per complessivi €. **666.580,27** tra cui:
 - n. 7 ventilatori polmonari per la Struttura di Rianimazione - Recovery Room per €. 200.690
 - Letti da degenza per Struttura di Rianimazione - Recovery Room per €. 44.334
 - Sistemi di monitoraggio multiparametrico per la Struttura di Rianimazione - Recovery Room per €. 75.738





sistemi infusionali a siringa per le uoc coinvolte nella gestione di pazienti positivi al coronavirus per €. 42.883
 frigoriferi biologici per €. 10.065
 colonna mobile otesus con portata 380 kg. e pulsantiera integrata Getinge per €. 36.166
 sistemi di monitoraggio temperatura frigoriferi €. 17.776
 sistema di refrigerazione della camera fredda presso la camera mortuaria €. 24.192
 letti degenza per Strutture diverse €. 70.528

- con DGR n. **XI/2468** del 18/11/2019 – Programma Regionale straordinario investimenti in Sanità – Apparecchiature a bassa e media tecnologia – Decreto di assegnazione n. 16755 del 21/11/2019 – INDISTINTI sono stati finanziati acquisti di Attrezzature Sanitarie per complessivi €. **513.3567**, tra i quali:

Ecografo per AMBULATORIO OSTETRICIA per €. 64.370,86
 Ecografo per CARDIOLOGIA per €. 84.414,24
 Telemetria (centrale + 12 dispositivi) per €. 78.225,00
 Letti degenza per €. 209.864,40
 defibrillatori AEDI per €. 11.529,00
 Postazione di taglio per €. 18.099,92
 Software RMN Philips Mammo e Body per €. 192.150,00

- Tramite utilizzo di Finanziamento da **Fondazione Mintas** si rileva l'acquisto di una piattaforma per produzione CAR-T in ambiente GMP per la UOS Cell Factory per €. **433.710**

A.II.5 Mobili ed arredi

I dati relativi al costo storico, al valore netto iniziale e alle movimentazioni che concorrono alla determinazione del valore netto finale dell'esercizio sono riportate nelle tabelle di Nota Integrativa Tabellare e nelle Schede di dettaglio, laddove previste dal D.lgs. 118/2011 e s.m.i.. Le tabelle sono presenti in allegato agli schemi di Stato Patrimoniale e Conto Economico e costituiscono parte integrante del Bilancio d'Esercizio.

PRINCIPALI INFORMAZIONI delle movimentazioni dell'esercizio

I **Mobili e arredi** al 31 dicembre 2020, come da Registro Cespiti, ammontano a € 693.776, al netto del relativo Fondo di Ammortamento.

I **Mobili e Arredi (non sterilizzati)**, presentano, al 31 dicembre 2020, un costo storico, completamente ammortizzato, di €. 1.453.473, l'importo risulta allineato con le risultanze del Registro Cespiti

Mobili e arredi (Sterilizzate), al 31 dicembre 2020 ammontano ad €. 693.776 al netto del relativo Fondo di Ammortamento.

Gli importi risultano in allineamento con le risultanze del registro cespiti.

La variazione è determinata dalla quota di ammortamento dell'anno pari a €. 231.635, e dagli incrementi per € 338.979.

Mobili ed arredi diversi (Sterilizzati)	Valore netto al 31/12/2019	Valore netto al 31/12/2020	Acquisizioni dell'esercizio	Ammortamenti dell'esercizio
Costo storico	3.996.279	4.335.258	338.979	
F.do Ammortamento	3.409.847	3.641.482		231.635
Valore Netto Contabile	586.432	693.776		





FATTI DI RILIEVO delle movimentazioni dell'esercizio

Alienazioni e/o dismissioni

Per la suddetta area di bilancio non si sono verificati fatti di rilievo e/o non sono rilevati valori di bilancio

Altro

Si rilevano Mobili e arredi conferiti da parte di Regione Lombardia (DGR 5052 del 19/07/2021), acquistati per l'emergenza epidemiologica da Aria SpA, e presi in carico dall'Istituto, per €. 60.507.

Tra gli acquisti, particolare rilevanza rivestono quelli effettuati per far fronte all'emergenza da COVID 19 ed effettuati tramite l'utilizzo della DGR n. XI/2903 del 2/3/2020 - Prime Determinazioni in ordine all'emergenza epidemiologica da COVID-19, in particolare:

AQUISTO PIANTANE PORTAFLEBO E 30 POLTRONE PRELIEVI DA DESTINARE ALLE UOC COINVOLTE NELLA GESTIONE DI PAZIENTI POSITIVI AL CORONAVIRUS per €. 42.280;

ADESIONE ALLA CONVENZIONE ARIA "ARREDI SANITARI E CARRELLI 2" ACQUISTO N. 6 BARELLE PER LE DIVERSE UU.OO. DELLA FONDAZIONE IN ORDINE ALL'EMERGENZA EPIDEMIOLOGICA DA COVID-19 per €. 7.461;

ACQUISTO ARMADIETTI SPOGLIATOIO (100 POSTI ARMADIO) IN ORDINE ALL'EMERGENZA COVID-19 per €. 8.668;

ACQUISTO CARRELLI EMERGENZA E CARRELLI TERAPIA OCCORRENTI PER L'ALLESTIMENTO DELLA NUOVA RIANIMAZIONE C/O IL PADIGLIONE ORTOPEDIA per €. 13.241

A.II.6 Automezzi

I dati relativi al costo storico, al valore netto iniziale e alle movimentazioni che concorrono alla determinazione del valore netto finale dell'esercizio sono riportate nelle tabelle di Nota Integrativa Tabellare e nelle Schede di dettaglio, laddove previste dal D.lgs. 118/2011 e s.m.i.. Le tabelle sono presenti in allegato agli schemi di Stato Patrimoniale e Conto Economico e costituiscono parte integrante del Bilancio d'Esercizio.

PRINCIPALI INFORMAZIONI delle movimentazioni dell'esercizio

Ambulanze

Non si rilevano movimentazioni.

Altri automezzi

Non si rilevano movimentazioni.

FATTI DI RILIEVO delle movimentazioni dell'esercizio

Alienazioni e/o dismissioni

Per la suddetta area di bilancio non si sono verificati fatti di rilievo e/o non sono rilevati valori di bilancio

Altro

Per la suddetta area di bilancio non si sono verificati fatti di rilievo e/o non sono rilevati valori di bilancio

A.II.7 Oggetti d'arte





I dati relativi al costo storico, al valore netto iniziale e alle movimentazioni che concorrono alla determinazione del valore netto finale dell'esercizio sono riportate nelle tabelle di Nota Integrativa Tabellare e nelle Schede di dettaglio, laddove previste dal D.lgs. 118/2011 e s.m.i.. Le tabelle sono presenti in allegato agli schemi di Stato Patrimoniale e Conto Economico e costituiscono parte integrante del Bilancio d'Esercizio.

Come richiesto dal Tavolo Adempimenti MEF, si chiede di precisare la tipologia ed ubicazione, nonché gli oneri sostenuti per la conservazione/mantenimento di tali beni

PRINCIPALI INFORMAZIONI delle movimentazioni dell'esercizio

Gli Oggetti D'Arte, ubicati presso la Fondazione, sono valorizzati per l'importo pari a €. 372.000 e non sono soggetti ad ammortamento.

Si rileva un aumento rispetto all'importo al 31 dicembre 2019, pari a €. 10.000, relativo alla donazione di un "Disegno originale del 1977 di Carlo Mo - Collezione personale di Carlo Mo - completo di cornice originale progettata dello stesso Carlo Mo"

Le opere d'arte sono costituite in prevalenza da dipinti e arredi di pregio donati nel corso di esercizi precedenti. Si precisa inoltre che nell'esercizio non sono stati sostenuti oneri per la conservazione/mantenimento dei medesimi.

FATTI DI RILIEVO delle movimentazioni dell'esercizio

Acquisizione oggetti d'arte

Donazione di "Disegno originale del 1977 di Carlo Mo - Collezione personale di Carlo Mo - completo di cornice originale progettata dello stesso Carlo Mo" per un importo di €. 10.000

Alienazioni e/o dismissioni

Per la suddetta area di bilancio non si sono verificati fatti di rilievo e/o non sono rilevati valori di bilancio

A.II.8 Altre immobilizzazioni materiali

I dati relativi al costo storico, al valore netto iniziale e alle movimentazioni che concorrono alla determinazione del valore netto finale dell'esercizio sono riportate nelle tabelle di Nota Integrativa Tabellare e nelle Schede di dettaglio, laddove previste dal D.lgs. 118/2011 e s.m.i.. Le tabelle sono presenti in allegato agli schemi di Stato Patrimoniale e Conto Economico e costituiscono parte integrante del Bilancio d'Esercizio.

In particolare, per la categoria **Altri Beni (sterilizzati e non)**, se movimentata, l'iscrizione tra le immobilizzazioni è avvenuta indicando la tipologia dei singoli beni in modo dettagliato tabella del foglio "Dettaglio_SP_San" allegata al Bilancio d'Esercizio.

PRINCIPALI INFORMAZIONI delle movimentazioni dell'esercizio

Le Altre immobilizzazioni materiali al 31 dicembre 2020, come da Registro Cespiti, ammontano a €. 168.821, al netto del relativo Fondo di Ammortamento.

Gli Elaboratori e personal computer e altre attrezzature EDP (Non sterilizzate), che presentano un Valore Storico di €. 2.214.159, risultano completamente ammortizzati e in quadratura con il Registro Cespiti

Elaboratori e personal computer e altre attrezzature EDP (Sterilizzati), al 31 dicembre 2020 ammontano ad €. 136.319 al netto del relativo Fondo di Ammortamento.





Gli importi risultano in allineamento con le risultanze del registro cespiti. La variazione è determinata dalla quota di ammortamento dell'anno pari a €. 66.592, e dagli incrementi per €. 58.697.

Elaboratori e personal computer e altre attrezzature EDP (Sterilizzati)	Valore netto al 31/12/2019	Valore netto al 31/12/2020	Acquisizioni dell'esercizio	Ammortamenti dell'esercizio
Costo storico	1.102.052	1.160.749	58.697	
F.do Ammortamento	957.838	1.024.430		66.592
Valore Netto Contabile	144.214	136.319		

Altri beni materiali da ammortizzare gestione caratteristica (Sterilizzati), al 31 dicembre 2020 ammontano ad €. 32.502 al netto del relativo Fondo di Ammortamento.

Gli importi risultano in allineamento con le risultanze del registro cespiti. La variazione è determinata dalla quota di ammortamento dell'anno pari a €. 14.565, e dagli incrementi per €. 6.584.

Altri beni materiali da ammortizzare gestione caratteristica (Sterilizzati)	Valore netto al 31/12/2019	Valore netto al 31/12/2020	Acquisizioni dell'esercizio	Ammortamenti dell'esercizio
Costo storico	2.255.289	2.261.873	6.584	
F.do Ammortamento	2.214.806	2.229.371		14.565
Valore Netto Contabile	40.483	32.502		

FATTI DI RILIEVO delle movimentazioni dell'esercizio

Alienazioni e/o dismissioni

Per la suddetta area di bilancio non si sono verificati fatti di rilievo e/o non sono rilevati valori di bilancio

Altro

Si rileva un incremento della voce Elaboratori e personal computer e altre attrezzature EDP (Sterilizzati) di €. 58.697 riconducibile principalmente a:

- Beni donati nell'esercizio per €. 9.996;
- Beni acquistati nell'esercizio per €48.701, tra cui:
RIORGANIZZAZIONE CUP EMATOLOGIA - QUOTA HARDWARE, finanziato tramite l'utilizzo di donazioni da privati, per €. 16.719;
STAMPANTE MULTIFUNZIONE (PLOTTER) PER UOC TECNICO PATRIMONIALE, finanziata con DGR 1725/2019, per € 10.593

Per quanto riguarda gli Altri beni materiali da ammortizzare gestione caratteristica (Sterilizzati), l'incremento di €. 6.584 include la presa in carico di cespiti donati per €. 2.537

A.II.9 Immobilizzazioni materiali in corso ed acconti

I dati relativi al costo storico, al valore netto iniziale e alle movimentazioni che concorrono alla determinazione del valore netto finale dell'esercizio sono riportate nelle tabelle di Nota Integrativa Tabellare e nelle



Schede di dettaglio, laddove previste dal D.lgs. 118/2011 e s.m.i.. Le tabelle sono presenti in allegato agli schemi di Stato Patrimoniale e Conto Economico e costituiscono parte integrante del Bilancio d'Esercizio.

In particolare, per questa categoria, se movimentata, nella tabella del foglio "Dettaglio_SP_San", allegata al Bilancio d'Esercizio, è riportato l'elenco dei lavori relativi alle Immobilizzazioni materiali in corso di esecuzione indicando la **tipologia di finanziamento** e le movimentazioni dell'esercizio.

PRINCIPALI INFORMAZIONI delle movimentazioni dell'esercizio

Le immobilizzazioni materiali in corso ed acconti ammontano, al 31/12/2020 a € 3.553.676, come sotto sintetizzato:

Immobilizzazioni in corso ed acconti	Valore netto al 31/12/2019	Valore netto al 31/12/2020	Capitalizzazioni dell'esercizio	Valore Definitivo Cespite completato
Fornitori conto anticipi per acquisto immobilizzazioni materiali	47.054	460.417	460.417	47.054
Altre immobilizzazioni in corso	2.788.264	3.093.259	1.453.119	1.148.124
TOTALE	2.835.318	3.553.676	1.913.536	1.195.178

FATTI DI RILIEVO delle movimentazioni dell'esercizio

Fornitori conto anticipi per acquisto immobilizzazioni materiali

L'importo pari a € 460.417 è relativo all'anticipo, ai sensi dell'art. 35 comma 18 del D.Lgs. 50/2016 e s.m.i., corrisposto agli aggiudicatari dei seguenti contratti d'appalto:

- LAVORI ELISUPERFICIE per €. 44.899 , finanziati con DGR 6548/2017
- RAZIONALIZZAZIONE SPAZI EX CHIRURGIA PER ATTIVITÀ AMMINISTRATIVE per €. 77.276, finanziati con DGR 4189/2015
- RAZIONALIZZAZIONE SPAZI EX CHIRURGIA PER ATTIVITÀ AMMINISTRATIVE per €. 118.791 finanziati con DGR 388/2013
- SPOSTAMENTO CARDIOCHIRURGIA E RIANIMAZIONE per €. 219.449, finanziato con DGR 388/2013

Altre immobilizzazioni in corso

Si riporta il prospetto riepilogativo degli interventi capitalizzati e la consistenza finale, della voce Immobilizzazioni Materiali in Corso al 31 dicembre 2020:



Elenco dei lavori relativi alle Immobilizzazioni materiali in corso di esecuzione	Tipologia finanziamento	Valore iniziale	Incrementi	Completamenti	valore finale
Attrezzature - Acquisto Cappa	Decreto 5789 del 21/6/2016 - DGR 5135/16 Regione Lombardia	34.160	-	-	34.160
Palazzina uffici	Finanziamenti da privati - ex Fondi per la costruzione dell'Auditorium come da Delibera del C.d.A. n. 3/CDA/109/2013	1.188.701	-	-	1.188.701
Centrale Sterilizzazione - quota lavori	DGR 1521/2014 Regione Lombardia	179.717	-	-	179.717
Realizzazione laboratori di Scienze Mediche presso il Pad. 05	D.G.R. X/388/2013	238.979	-	238.979	-
Realizzazione blocco ambulatori e polo C.U.P. presso il pad. 29	DGR 2111/2014 Regione Lombardia	240.568	-	240.568	-
Attrezzature - Acquisto Cappa Biocare	Decreto 5789 del 21/6/2016 - DGR 5135/16 Regione Lombardia	34.160	-	34.160	-
Attrezzature - Acquisto Cappa Biocare	Decreto 7006/2015	16.064	-	16.064	-
Razionalizzazione degli spazi per efficientamento delle attività amministrative c/o il pad. 02 ex-Chirurgie	D.G.R. X/388/2013	103.852	-	-	103.852
Spostamento della U.O.C. Cardiocirurgia e della U.O.C. Anestesia e Rianimazione II-Cardiopulmonare presso il pad. 29 Orto-Trauma	D.G.R. X/388/2013	124.896	-	-	124.896
Organizzazione funzionale impiantistica pad. EAS-DEA	Decreto 5789 del 21/6/2016 - DGR 5135/16 Regione Lombardia	143.520	-	143.520	-
Organizzazione funzionale impiantistica pad. EAS-DEA	DGR 7539/2017	66.938	-	66.938	-
Interventi di verifica ai sensi delle norma antincendio, imp. fluidomeccanici	Decreto 5789 del 21/6/2016 - DGR 5135/16 Regione Lombardia	235.269	-	235.269	-
Riorganizzazione ed adeguamento spazi per attività ambulatoriali della UOC Ematologia	Decreto 5789 del 21/6/2016 - DGR 5135/16 Regione Lombardia	172.626	-	172.626	-
Elisuperficie - incarico redazione rilievo plano-altimetrico	DGR 6548/17	5.329	-	-	5.329
Elisuperficie - incarico progetto invarianza idraulica	DGR 6548/17	3.484	-	-	3.484
Elisuperficie - Incarico notarile per atto di permuta tra Fondazione e Comune di Pavia	DGR 6548/17	-	9.043	-	9.043
Elisuperficie - Lavori costruzione elisuperficie	DGR 6548/17	-	342.886	-	342.886
Elisuperficie - Installazione ostacoli volo aereo	DGR 6548/17	-	103.078	-	103.078
Vulnerabilità sismica - Ristrutturazione clinica 30 Malattie Infettive e completamento Torre AIDS	CIPE 55/1998	-	39.612	-	39.612
Adeguamento dei livelli di sicurezza antincendio pad. 29 Ortopedia	D.G.R. n. X/6548/2017 - Finalizzati	-	119.939	-	119.939
Adeguamento dei livelli di sicurezza antincendio pad. 31 Pediatria	D.G.R. n. X/6548/2017 - Finalizzati	-	29.129	-	29.129
Adeguamento dei livelli di sicurezza antincendio pad. 29 Ortopedia	D.G.R. n. X/770/2018	-	134.702	-	134.702
Adeguamento dei livelli di sicurezza antincendio pad. 31 Pediatria	D.G.R. n. X/770/2018	-	35.973	-	35.973
Adeguamento dei livelli di sicurezza antincendio pad. 42 Torre AIDS	D.G.R. n. X/770/2018	-	44.325	-	44.325
Spostamento della UOC Cardiocirurgia e Anestesia e Rianimazione II	D.G.R. n. X/388/2013	-	30.654	-	30.654
Lavori per razionalizzazione degli spazi per efficientamento delle attività amministrative c/o il pad. 02 ex-Chirurgie	D.G.R. n. X/2111/2014	-	34.393	-	34.393





Elenco dei lavori relativi alle Immobilizzazioni materiali in corso di esecuzione	Tipologia finanziamento	Valore iniziale	Incrementi	Completamenti	valore finale
Lavori per razionalizzazione degli spazi per efficientamento delle attività amministrative c/o il pad. 02 ex-Chirurgie	D.G.R. n. X/4189/2015	-	54.094	-	54.094
Interventi di adeguamento impianti gas medicinali padiglione 8 Radiologia	D.G.R. n. XI/2903/2020 - Indistinti	-	4.065	-	4.065
Interventi di adeguamento impianti gas medicinali padiglione 23 Intra Moenia	D.G.R. n. XI/2903/2020 - Indistinti	-	23.493	-	23.493
Interventi di adeguamento impianti gas medicinali padiglione 29 Ortopedia / Traumatologia	D.G.R. n. XI/2903/2020 - Indistinti	-	29.552	-	29.552
Interventi di adeguamento impianti gas medicinali padiglione 32 Reparti Speciali	D.G.R. n. XI/2903/2020 - Indistinti	-	26.312	-	26.312
Interventi di adeguamento impianti gas medicinali padiglione 42 Malattie Infettive - Torre AIDS	D.G.R. n. XI/2903/2020 - Indistinti	-	24.691	-	24.691
Interventi di messa a norma per la realizzazione di nuovi uffici amministrativi	D.G.R. n. X/5135/2016	-	180.563	-	180.563
Sistemi di posizionamento e immobilizzazione pazienti per UOC Radioterapia Oncologica	FINANZIAMENTO DGR n. XI/770/2018 DECRETO di assegnazione n. 17098/2018	-	108.169	-	108.169
Lotto 156 Defibrillatori IREDEEM	DGR 5052 del 19/07/2021	-	1.952	-	1.952
Lotto 38 Monitor Multiparametrici S.I.D.E.M.	DGR 5052 del 19/07/2021	-	63.684	-	63.684
Lotto 38 Monitor Multiparametrici S.I.D.E.M.	DGR 5052 del 19/07/2021	-	12.810	-	12.810
TOTALE		2.788.263	1.453.119	1.148.124	3.093.258

Fondo Svalutazione immobilizzazioni

I dati relativi al valore iniziale, ai giroconti, all'utilizzo fondo (storno fondo svalutazioni) e alle svalutazioni dell'esercizio che concorrono alla determinazione del valore netto finale dell'esercizio, sono riportate nelle tabelle di Nota Integrativa Tabellare e nelle Schede di dettaglio, laddove previste dal D.lgs. 118/2011 e s.m.i.. Le tabelle sono presenti in allegato agli schemi di Stato Patrimoniale e Conto Economico e costituiscono parte integrante del Bilancio d'Esercizio.

PRINCIPALI INFORMAZIONI delle movimentazioni dell'esercizio

Importi, criteri di determinazione e impatto sul Conto Economico della svalutazione

Nulla da rilevare.

FATTI DI RILIEVO delle movimentazioni dell'esercizio

Motivazione della svalutazione

Nulla da rilevare.



4.3 Ulteriori trasferimenti/rettifiche ai sensi della L.R 23/2015

Nulla da rilevare.

ALTRE INFORMAZIONI RELATIVE ALLE IMMOBILIZZAZIONI MATERIALI

IMM02 – Aliquote di ammortamento immobilizzazioni materiali.

Inserire nella cella in giallo solo in caso le aliquote utilizzate in azienda sono diverse da quelle previste dalla normativa vigente e motivare le ragioni nella tabella precedente nello spazio previsto:

Immobilizzazioni Materiali	Allegato 3 D.lgs. 118/2011	Aliquota utilizzata dall'azienda
TERRENI	---	
EDIFICI	3,0%	6,5%
IMPIANTI INSERITI STABILMENTE NEL FABBRICATO	6,5%	6,5%
EDIFICI ADIBITI AD USO CIVILE NON ISTITUZIONALE	3,0%	da applicare solo per i cespiti acquisiti dal 2012
COSTRUZIONI LEGGERE (tettoie, baracche, ecc.)	10,0%	n/a
MOBILI ED ARREDAMENTO	12,5%	12,5%
ATTREZZATURE SANITARIE E SCIENTIFICHE	20,0%	20,0%
IMPIANTI E MACCHINARI ADIBITI ALL'ATTIVITÀ ISTITUZIONALE	12,5%	12,5%
IMPIANTI E MACCHINARI ADIBITI ALL'ATTIVITÀ NON ISTITUZIONALE	12,5%	12,5%
IMPIANTI E MACCHINARI - AUDIOVISIVI	20,0%	20,0%
AUTOMEZZI (ambulanze, autovetture, motoveicoli e simili, autoveicoli pesanti in genere, carrelli elevatori, mezzi di trasporto interno, ecc.)	25,0%	n/a
MOBILI E MACCHINE ORDINARIE D'UFFICIO	20,0%	20,0%
MACCHINE D'UFFICIO ELETTROMECCANICHE ED ELETTRONICHE COMPRESI I COMPUTERS E I SISTEMI TELEFONICI ELETTRONICI	20,0%	20,0%
ATTREZZATURA GENERICA (stoviglie, posate, ecc.)		n/a
IMPIANTI DESTINATI AL TRATTAMENTO E DEPURAMENTO DELLE ACQUE, FUMI NOCIVI, ECC MEDIANTE IMPIEGO DI REAGENTI CHIMICI		n/a
BIANCHERIA		n/a

Inserire SI o NO nella cella in giallo denominata <<Caso presente in azienda?>>:

Cod.	Informazione	Caso presente in azienda?	Se SI, illustrare
IMM02	Per le immobilizzazioni materiali, ci si è avvalsi della facoltà di adottare aliquote di ammortamento superiori a quelle indicate nel D.lgs. 118/2011 e s.m.i., nonché dai successivi decreti ministeriali di attuazione?	SI	Per quanto ai fabbricati, si è proceduto all'applicazione dell'aliquota del 6,5%, come indicato da Regione Lombardia, che ha autorizzato l'applicazione di detta aliquota superiore rispetto a quanto previsto dal D. Lgs.118/2011 pari al 3%.





IMM03 – Eventuale ammortamento dimezzato per i cespiti acquistati nell'anno.

Inserire SI o NO nella cella in giallo denominata <<Caso presente in azienda?>>:

Cod.	Informazione	Caso presente in azienda?	Se Sì, illustrare
IMM03	Per i cespiti acquistati nell'anno, l'aliquota di ammortamento è stata analiticamente commisurata al periodo intercorso tra (i) il momento in cui il bene è divenuto disponibile e pronto per l'uso e (ii) il 31/12?	SI	Ammortamento pro quota in funzione dei mesi intercorsi tra il momento in cui il medesimo è disponibile e pronto all'uso sino al 31/12
	Per i cespiti acquistati nell'anno, ci si è avvalsi della facoltà di dimezzare forfettariamente l'aliquota normale di ammortamento?	NO	
	Per i cespiti acquistati nell'anno, ci si è avvalsi della facoltà di dimezzare forfettariamente l'aliquota normale di ammortamento, ma soltanto per alcune categorie di beni?	NO	

IMM04 – Eventuale ammortamento integrale.

Inserire SI o NO nella cella in giallo denominata <<Caso presente in azienda?>>:

Cod.	Informazione	Caso presente in azienda?	Se Sì, illustrare
IMM04	Per i cespiti di valore inferiore a € 516.46, ci si è avvalsi della facoltà di ammortizzare integralmente il bene nell'esercizio in cui il bene è divenuto disponibile e pronto per l'uso?	SI	Per i beni di modico valore, inferiori a €516, si è proceduto all'ammortamento nell'esercizio per il valore del bene, anche in considerazione della prudente valutazione circa la recuperabilità del valore negli esercizi futuri.
	Altro	NO	

IMM05 – Svalutazioni.

Inserire SI o NO nella cella in giallo denominata <<Caso presente in azienda?>>:

Cod.	Informazione	Caso presente in azienda?	Se Sì, illustrare
IMM05	Nel corso dell'esercizio sono state effettuate svalutazioni di immobilizzazioni materiali e/o immateriali?	NO	

IMM06 – Rivalutazioni.

Inserire SI o NO nella cella in giallo denominata <<Caso presente in azienda?>>:

Cod.	Informazione	Caso presente in azienda?	Se Sì, illustrare
IMM06	Nel corso dell'esercizio sono state effettuate rivalutazioni di immobilizzazioni materiali e/o immateriali?	NO	





IMM07 – Incrementi delle immobilizzazioni per lavori interni.

Inserire SI o NO nella cella in giallo denominata <<Caso presente in azienda?>>:

Cod.	Informazione	Caso presente in azienda?	Se Sì, illustrare
IMM07	Nel corso dell'esercizio si sono effettuate capitalizzazioni di costi (la voce CE "Incrementi delle immobilizzazioni per lavori interni" è > 0)?	NO	

IMM08 – Oneri finanziari capitalizzati.

Inserire SI o NO nella cella in giallo denominata <<Caso presente in azienda?>>:

Cod.	Informazione	Caso presente in azienda?	Se Sì, illustrare
IMM08	Nel corso dell'esercizio si sono capitalizzati oneri finanziari?	NO	

Altre informazioni relative alle immobilizzazioni materiali e immateriali

Inserire SI o NO nella cella in giallo denominata <<Caso presente in azienda?>>:

Cod.	Informazione	Caso presente in azienda?	Se Sì, illustrare
IMM09	Gravami. Sulle immobilizzazioni dell'azienda vi sono gravami quali ipoteche, privilegi, pegni, pignoramenti ecc.?	NO	
IMM10	Immobilizzazioni in contenzioso iscritte in bilancio. Sulle immobilizzazioni iscritte in bilancio sono in corso contenziosi con altre aziende sanitarie, con altri enti pubblici o con soggetti privati?	NO	
IMM11	Immobilizzazioni in contenzioso non iscritte in bilancio. Esistono immobilizzazioni non iscritte nello stato patrimoniale perché non riconosciute come proprietà dell'azienda in seguito a contenziosi in corso con altre aziende sanitarie, con altri enti pubblici o con soggetti privati?	NO	
IMM12	Eventuali impegni significativi assunti con fornitori per l'acquisizione di immobilizzazioni materiali. Esistono impegni già assunti, ma non ancora tradottisi in debiti?	NO	
IMM13	Immobilizzazioni destinate alla vendita. Esistono immobilizzazioni destinate alla vendita con apposito atto deliberativo aziendale?	NO	
IMM14	Altro. Esistono altre informazioni che si ritiene necessario fornire per soddisfare la regola generale secondo cui "Se le informazioni richieste da specifiche disposizioni di legge non sono sufficienti a dare una rappresentazione veritiera e corretta, si devono fornire le informazioni complementari necessarie allo scopo" (art 2423 cc)?	NO	





5. Immobilizzazioni Finanziarie

A.III.1 Crediti Finanziari

I dati relativi al valore iniziale, alle movimentazioni dell'esercizio quali incrementi, decrementi per incassi e giroconti che concorrono alla determinazione del valore finale dell'esercizio, nonché il relativo fondo svalutazione e i relativi utilizzi e accantonamenti ed, infine, l'anzianità e la scadenza dei crediti, sono riportate nelle tabelle di Nota Integrativa Tabellare e nelle Schede di dettaglio, laddove previste dal D.lgs. 118/2011 e s.m.i.. Le tabelle sono presenti in allegato agli schemi di Stato Patrimoniale e Conto Economico e costituiscono parte integrante del Bilancio d'Esercizio.

PRINCIPALI INFORMAZIONI delle movimentazioni dell'esercizio

Non si rilevano movimentazioni.

FATTI DI RILIEVO delle movimentazioni dell'esercizio

Per la suddetta area di Bilancio non si rilevano movimentazioni.

A.III.2 Titoli

I dati relativi al costo storico, al valore iniziale, alle movimentazioni dell'esercizio che concorrono alla determinazione del valore netto finale dell'esercizio, sono riportate nelle tabelle di Nota Integrativa Tabellare e nelle Schede di dettaglio, laddove previste dal D.lgs. 118/2011 e s.m.i.. Le tabelle sono presenti in allegato agli schemi di Stato Patrimoniale e Conto Economico e costituiscono parte integrante del Bilancio d'Esercizio.

Per questa categoria di immobilizzazioni finanziarie sono previste le seguenti tipologie:

- A.III.2.a) Partecipazioni
- A.III.2.b) Altri Titoli

In particolare, per la categoria **A.III.2.a) Partecipazioni**, se movimentata, l'iscrizione tra le immobilizzazioni finanziarie è corredata da tutte le informazioni di dettaglio relative alla natura, alla tipologia, alla forma giuridica, ai criteri di valutazione e a tutte le altre informazioni richieste dalla normativa vigente; le informazioni di dettaglio sono rilevate nella tabella <<ELENCO PARTECIPAZIONI ISCRITTE NELLE IMMOBILIZZAZIONI FINANZIARIE>> del foglio "Dettaglio_SP_San" allegata al Bilancio d'Esercizio.

PRINCIPALI INFORMAZIONI delle movimentazioni dell'esercizio

Partecipazioni

Nulla da rilevare.

Altri titoli

Nulla da rilevare.

FATTI DI RILIEVO delle movimentazioni dell'esercizio





Per la suddetta area di Bilancio non si rilevano movimentazioni.

ALTRE INFORMAZIONI RELATIVE ALLE IMMOBILIZZAZIONI FINANZIARIE

Inserire SI o NO nella cella in giallo denominata <<Caso presente in azienda?>>:

Cod.	Informazione	Caso presente in azienda?	Se Sì, illustrare
IF01	Svalutazione delle immobilizzazioni finanziarie. Nel corso dell'esercizio sono state effettuate svalutazioni delle immobilizzazioni finanziarie?	NO	
IF02	Gravami. Su crediti immobilizzati, partecipazioni e altri titoli dell'azienda vi sono gravami quali pegni, pignoramenti ecc.?	NO	
IF03	Contenzioso con iscrizione in bilancio. Su crediti immobilizzati, partecipazioni e altri titoli iscritti in bilancio sono in corso contenziosi con altre aziende sanitarie, con altri enti pubblici o con soggetti privati?	NO	
IF04	Contenzioso senza iscrizione in bilancio. Esistono partecipazioni o altri titoli non iscritti nello stato patrimoniale perché non riconosciuti come proprietà dell'azienda in seguito a contenziosi in corso con altre aziende sanitarie, con altri enti pubblici o con soggetti privati?	NO	
IF05	Altro. Esistono altre informazioni che si ritiene necessario fornire per soddisfare la regola generale secondo cui "Se le informazioni richieste da specifiche disposizioni di legge non sono sufficienti a dare una rappresentazione veritiera e corretta, si devono fornire le informazioni complementari necessarie allo scopo" (art. 2423 cc)?	NO	

6. Rimanenze

B.I. Rimanenze

I dati relativi alle rimanenze iniziali, agli acquisti e ai consumi dell'esercizio, nonché alle altre movimentazioni riguardanti l'eventuale fondo svalutazione di magazzino, i giroconti/riclassificazioni, le rimanenze presso terzi per distribuzione per nome e per conto e le rimanenze finali di reparto che concorrono alla determinazione del valore netto finale dell'esercizio, sono riportate nelle tabelle di Nota Integrativa Tabellare e nelle Schede di dettaglio, laddove previste dal D.lgs. 118/2011 e s.m.i.. Le tabelle sono presenti in allegato agli schemi di Stato Patrimoniale e Conto Economico e costituiscono parte integrante del Bilancio d'Esercizio.

Per questa categoria sono previste le seguenti tipologie:

- B.I.1 Rimanenze di materiale sanitario
- B.I.2 Rimanenze di materiale non sanitario

PRINCIPALI INFORMAZIONI delle movimentazioni dell'esercizio





Le rimanenze ammontano complessivamente ad € 19.024.875, come di seguito riportato:

			Valore netto al 31/12/2019	Valore netto al 31/12/2020	Variazione
1.20.10.00.000.000.00.000	B.I. Rimanenze	€.	15.752.843	19.024.875	3.272.032
1.20.10.10.000.000.00.000	B.I.1 Rimanenze di materiale sanitario	€.	15.176.301	18.458.173	3.281.872
1.20.10.20.000.000.00.000	B.I.2 Rimanenze di materiale non sanitario	€.	576.542	566.702	(9.840)

Rimanenze di magazzino

Il valore delle rimanenze dei magazzini centrali è pari a € 4.132.113, al netto delle rimanenze finali presso terzi, come sotto riportato:

			Valore netto al 31/12/2019	Valore netto al 31/12/2020	Variazione
1.20.10.00.000.000.00.000	B.I. Rimanenze-magazzini centrali	€.	3.836.576	4.132.113	295.537
1.20.10.10.000.000.00.000	B.I.1 Rimanenze di materiale sanitario	€.	3.260.034	3.565.411	305.377
1.20.10.20.000.000.00.000	B.I.2 Rimanenze di materiale non sanitario	€.	576.542	566.702	(9.840)

Rimanenze di reparto

Il valore delle rimanenze di reparto è pari a € 14.719.128, riguarda unicamente il materiale sanitario e rappresenta il 77% delle rimanenze finali. Si riportano di seguito i valori complessivi:

			Valore netto al 31/12/2019	Valore netto al 31/12/2020	Variazione
1.20.10.00.000.000.00.000	B.I. Rimanenze-reparto	€.	11.823.821	14.719.128	2.895.307
1.20.10.10.000.000.00.000	B.I.1 Rimanenze di materiale sanitario	€.	11.823.821	14.719.128	2.895.307

Rimanenze presso terzi

Il valore delle rimanenze dei magazzini presso terzi è pari a € 173.634 come sotto riportato:

			Valore netto al 31/12/2019	Valore netto al 31/12/2020	Variazione
1.20.10.00.000.000.00.000	B.I. Rimanenze presso terzi	€.	92.446	173.634	81.188
1.20.10.10.000.000.00.000	B.I.1 Rimanenze di materiale sanitario	€.	92.446	173.634	81.188

FATTI DI RILIEVO delle movimentazioni dell'esercizio

La voce "Rimanenze" ammonta a €. 19.024.875 e subisce un aumento rispetto al 2019 di € 3.272.032, pari al 21%. Tale variazione è riconducibile all'aumento di rimanenze di materiale sanitario (aumento complessivo di € 3.281.872) e lieve riduzione per il materiale non sanitario (-9.840 €).

L'aumento delle scorte di materiale sanitario riguarda essenzialmente le rimanenze presso i reparti (aumento di € 2.895.307, pari al 24% del valore al 31/12/19, mentre presso i magazzini centrali l'aumento è di 305.377, pari al 9% delle rimanenze al 31/12/2019).

Tale andamento è quasi interamente imputabile all'emergenza covid, sia per l'inserimento di nuovi prodotti e la conseguente scorta, sia per la giacenza di materiale che a causa del coronavirus è rimasto inutilizzato.

Le voci di costo per cui l'aumento di rimanenze è più significativo sono





- Farmaceutici: Specialità Medicinali, con un aumento delle rimanenze presso i reparti di € 1.254.205, a fronte della riduzione presso il magazzino centrale di € 223.312
- Dispositivi medico diagnostici in vitro: Materiali diagnostici - Cnd: W, con un aumento delle rimanenze presso i reparti di € 884.617 e presso il magazzino centrale di € 19.005
- Dispositivi per appar. Cardiocircolatorio Cnd: C, con un aumento delle rimanenze presso i reparti di € 226.769, a fronte della riduzione presso il magazzino centrale di € 1.916
- Altri beni e prodotti sanitari (PRODOTTI SENZA REPERTORIO E/O CND), con un aumento delle rimanenze presso i reparti di € 136.685 e presso il magazzino centrale di € 19.480
- Dispositivi medici: Materiali per emodialisi - Cnd: F, con un aumento delle rimanenze presso i reparti di € 110.683.

Anche le scorte presso i magazzini esterni sono aumentate in modo significativo, passando da € 92.446 a fine 2019, anno di prima rilevazione delle rimanenze, a € 173.634 a fine 2020, con un aumento di € 81.188, come di seguito dettagliato

<i>tipologia</i>	<i>Farmaco</i>	<i>Clinica</i>	<i>giacenza 1/1/2020</i>	<i>giacenza 31/12/2020</i>	<i>Variazione Rimanenze valore</i>
30	IMFINZI	ICS Maugeri IRCCS Pavia	2.649	14.106	11.458
30	IMFINZI	Istituto Clinico Beato Matteo		1.540	1.540
30	IMFINZI	Istituto di Cura Città di Pavia	6.160	10.595	4.435
30	KEYTRUDA	ICS Maugeri IRCCS Pavia	63.621	53.508	- 10.113
30	KEYTRUDA	Istituto Clinico Beato Matteo		3.243	3.243
30	KEYTRUDA	Istituto di Cura Città di Pavia		12.972	12.972
30	KISQALI	ICS Maugeri IRCCS Pavia		11.434	11.434
30	OPDIVO	ICS Maugeri IRCCS Pavia	-	45.210	45.210
30	OPDIVO	Istituto Clinico Beato Matteo		1.845	1.845
30	TAGRISSO	ICS Maugeri IRCCS Pavia	20.017	16.013	- 4.003
30	VERZENIOS	ICS Maugeri IRCCS Pavia		3.168	3.168
Totale			92.446	173.634	81.188

La rilevazione delle rimanenze di fine anno è effettuata attraverso una conta fisica complessiva dei beni sanitari e non sanitari presenti presso la Fondazione. Gli inventari sono organizzati, gestiti e monitorati dalle Strutture Farmacia, Economato, e dal SITRA, che trasmettono alla Struttura Economico Finanziaria la certificazione delle giacenze di fine anno. I tabulati di magazzino in quantità e valore sono estratti da Oracle e coincidono con le certificazioni acquisite.

Con particolare riferimento ai beni sanitari, la Struttura Farmacia e il SITRA organizzano gli inventari di reparto con frequenza generalmente semestrale e comunque alla fine dell'anno, monitorandone l'andamento e verificando a campione l'accuratezza delle conte. Le informazioni necessarie al corretto svolgimento dell'inventario sono comunicate ai reparti attraverso la trasmissione di note informative e sono regolamentate da una procedura inventariale che definisce, tra l'altro, le tempistiche di apertura e chiusura delle conte nonché di trasmissione del documento finale da parte dei Reparti. Nel corso del 2020, a causa dell'emergenza epidemiologica, le giacenze di reparto sono state inventariate solo a fine anno.

La rilevazione delle giacenze dei beni sanitari giacenti presso il magazzino centrale è effettuata dalla Farmacia.

La rilevazione delle giacenze dei beni sanitari giacenti presso strutture private è certificata dalla Farmacia, previo ricevimento dell'attestazione da parte della Farmacia della struttura sanitaria privata accreditata.

6.1 Ulteriori trasferimenti/rettifiche ai sensi della L.R 23/2015





Nulla da rilevare.

ALTRE INFORMAZIONI RELATIVE ALLE RIMANENZE

Inserire SI o NO nella cella in giallo denominata <<Caso presente in azienda?>>:

Cod.	Informazione	Caso presente in azienda?	Se Sì, illustrare
RIM01	Svalutazioni. Nel corso dell'esercizio sono state effettuate svalutazioni di rimanenze obsolete o a lento rigiro?	NO	
RIM02	Gravami. Sulle rimanenze dell'azienda vi sono gravami quali pegni, patti di riservato dominio, pignoramenti ecc.?	NO	
RIM03	Modifiche di classificazione. Nel corso dell'esercizio vi sono stati rilevanti cambiamenti nella classificazione delle voci?	NO	
RIM04	Valore a prezzi di mercato. Vi è una differenza, positiva e significativa, tra il valore delle rimanenze a prezzi di mercato e la loro valutazione a bilancio?	NO	
RIM05	Altro. Esistono altre informazioni che si ritiene necessario fornire per soddisfare la regola generale secondo cui "Se le informazioni richieste da specifiche disposizioni di legge non sono sufficienti a dare una rappresentazione veritiera e corretta, si devono fornire le informazioni complementari necessarie allo scopo" (art 2423 cc)?	NO	





7. Crediti

B.II. Crediti

I dati relativi al valore iniziale, alle movimentazioni dell'esercizio quali incrementi, decrementi per incassi e giroconti che concorrono alla determinazione del valore finale dell'esercizio, nonché il relativo fondo svalutazione e i relativi utilizzi e accantonamenti ed, infine, le fatture da emettere, l'anzianità e la scadenza dei crediti, sono riportate nelle tabelle di Nota Integrativa Tabellare e nelle Schede di dettaglio, laddove previste dal D.lgs. 118/2011 e s.m.i.. Le tabelle sono presenti in allegato agli schemi di Stato Patrimoniale e Conto Economico e costituiscono parte integrante del Bilancio d'Esercizio.

Per questa categoria sono previste le seguenti tipologie:

- B.II.1) Crediti v/Stato
- B.II.2) Crediti v/Regione
- B.II.3) Crediti v/Comuni
- B.II.4) Crediti v/Aziende sanitarie pubbliche
- B.II.5) Crediti v/Società partecipate e/o enti dipendenti dalla Regione
- B.II.6) Crediti v/Erario
- B.II.7) Crediti v/Altri

In particolare, per le categorie **B.II.1.h) Crediti v/Stato per finanziamenti per investimenti** e **B.II.2.b) Crediti v/Regione o Provincia Autonoma per versamenti a patrimonio netto**, se movimentate, l'iscrizione tra i crediti è corredata da tutte le informazioni di dettaglio relative agli atti di delibera, agli importi, alle riscossioni, alle integrazioni dei finanziamenti e alla consistenza finale; le informazioni di dettaglio sono rilevate nella tabella del foglio "Dettaglio_SP_San" allegata al Bilancio d'Esercizio.

Per la categoria **Crediti v/Aziende sanitarie pubbliche della Regione - per mobilità in compensazione e non** se movimentate, l'iscrizione tra i crediti è corredata da tutte le informazioni di dettaglio relative alla mobilità in compensazione e non in compensazione e alle altre prestazioni; le informazioni di dettaglio sono rilevate nella tabella del foglio "Cons" allegata al Bilancio d'Esercizio.

Per le informazioni di dettaglio relative ai crediti verso la Regione e ai crediti verso Aziende Sanitarie pubbliche si rinvia alle tabelle allegare agli schemi di Bilancio d'Esercizio.

PRINCIPALI INFORMAZIONI delle movimentazioni dell'esercizio

I crediti vs/Stato al 31/12/2020 ammontano a complessivi € 10.861.935 con la suddivisione come da prospetto sotto esposto.





B.I.1.) Crediti v/Stato	5.001.935	10.041.935	5.800.000	0	5.001.935	0	0	5.800.000	0	0	0	10.041.935	294.976
						Incrementi dell'esercizio			Decrementi dell'esercizio		Decrementi dell'esercizio		
Descrizione	Valore netto al 31/12/2010	Valore netto al 31/12/2020	Variazione	Adeguamento valore in (migliaia di euro) (+/-)	Valore Iniziale LOBDO al 31/12/2010	Incrementi per rimborsi a saldo di apertura su nuovi conti SP (+/-)	Incrementi crediti es. precedenti (Mcassisti c. e rattrichia) (+/-)	Incrementi dell'esercizio	Decrementi per rimborsi es. precedenti	Utenze trasferite in appalti L.R. 3/2015	Decrementi per rimborsi nell'esercizio	Valore finale LOBDO al 31/12/2020	Di cui Fatture da emettere
B.I.1.g) Crediti v/Stato per spesa corrente - altro	821.000	821.000	0		821.000							821.000	294.976
B.I.1.i) Crediti v/Stato per finanziamenti per investimenti	1.240.935	10.040.935	5.800.000		1.240.935			5.800.000				10.040.935	

Crediti v/Stato per spesa corrente - altro

I crediti vs/Stato per spesa corrente risultano esposti in bilancio per un importo di € 821.000 e corrispondono ai crediti aperti nei confronti della Prefettura per prestazioni erogate ad STP onere 9 negli anni precedenti.

Si precisa inoltre che il D.L. n.50 del 24/4/2017, convertito nella Legge n.96 del 21/6/2017, ha trasferito al Ministero della Salute le competenze relative al finanziamento delle prestazioni urgenti e comunque essenziali erogate a stranieri non in regola con le norme relative all'ingresso e al soggiorno, in precedenza attribuite al Ministero dell'Interno.

A partire dall'esercizio 2017 le prestazioni sanitarie erogate a stranieri temporaneamente presenti (STP) "onere 9", come precisato nella DGR n. X/7600/2017, sono fatturate alla ATS di competenza territoriale.

Si fornisce il dettaglio dei crediti aperti vs Prefettura, classificati nella voce "Crediti verso Stato per spesa corrente", suddivisi per competenza temporale:

- € 311.090 competenza 2016 (di cui 294.976 per fatture da emettere);
- € 20.535 competenza 2015;
- € 198.579 competenza 2014;
- € 103.860 competenza 2013;
- € 186.935 competenza 2011 e 2012.

In relazione ai crediti esistenti, non risulta pervenuto alcun incasso nell'esercizio 2020.

Risulta appostato un importo pari a € 294.976 di fatture da emettere quale saldo, dell'esercizio 2016, delle prestazioni di ricovero e di ambulatoriale erogate a soggetti stranieri con STP onere 9.

A seguito di indicazioni regionale sono state fatturate ad ATS di Pavia le prestazioni effettuate a decorrere dall'anno 2017.

Altri crediti v/Stato

I crediti vs/Stato al 31/12/2020 risultano pari ad € 10.040.935.

Si espone tabella di dettaglio con la composizione del credito:





Anno	Estremi assegnazione	Oggetto	Assegnazione	Incasso anno 2020	Credito bil.2020
2013	Nota MdS n.11143 del 2/5/2013	Completamento torre AIDS con allestimento laboratori e sistemazione area esterna	2.708.366,00	-	2.708.366,00
2013	Nota MdS n.11143 del 2/5/2013	Lavori urgenti per la ristrutturazione della Clinica di Malattie Infettive	1.532.569,00	-	1.532.569,00
2020	DGR n.XI/3479 del 5/8/20 finanziato da risorse previste dall'art.2 del D.L. 19 maggio 2020 n.34 convertito con modificazioni dalla legge 17/7/2020 n.77	Piano di riorganizzazione sanitaria - Ampliamento reparti Terapia Intensiva	5.800.000,00		5.800.000,00
			10.040.935,00		10.040.935,00

Il credito aperto per € 4.240.935, già iscritto a bilancio, a seguito di richiesta della Fondazione del 24/12/2020 prot. n.114617, è stato rifinanziato dal Ministero della Salute e autorizzato dal Ministero dell'economia e delle finanze con prot. n.10832 del 24/5/2013.

Nel corso dell'esercizio 2020 è stata effettuata, con DGR n. XI/3264 del 16/6/20 di Regione Lombardia, attuando le disposizioni di cui all'art.2 del D.L. 34/2020, una ricognizione degli investimenti necessari ad ampliare i posti di terapia intensiva, di sorveglianza sub-intensiva e a consolidare la separazione dei percorsi nelle strutture di Pronto Soccorso. Successivamente con DGR n.3479/20 viene approvato il potenziamento strutturale del SSN prevedendo un contributo finalizzato per lavori ed acquisto di apparecchiature per un valore di € 5.800.000. La rendicontazione del contributo avverrà nei modi e nei tempi indicati nella nota del Commissario Straordinario prot. n.1832 del 17/11/2020 e ss.mm. e ii.

Non risultano avvenute movimentazioni di decremento per i "Crediti da Stato", quali incassi, nel corso dell'esercizio 2020.

Crediti v/Regione: per i crediti vs Regione è richiesto il dettaglio degli acconti ricevuti nell'anno 2020 per anno di competenza ed il credito di chiusura.

Contributi per investimenti

I crediti vs/Regione per finanziamenti per investimenti corrispondono ad € 19.305.093 come da tabella riportata di seguito.





Descrizione	Valore netto al 31/12/2019	Valore netto al 31/12/2020	Variazione	Adegua-mento valori a migliaia di euro (+/-)	Valore iniziale LORDO al 31/12/2019	Giroconti per riclassifica saldi di apertura su nuovi conti SP (+/-)	Giroconti crediti es. preced. (riclassific. e rettifiche)(+/-)	Incrementi dell'esercizio	Decrementi per valori sorti in es. precedenti	Ulteriori trasferimen- ti / aggiornam- enti LR23/2015	Decrementi per valori sorti nell'eserciz- io	Valore finale LORDO al 31/12/2020
B.II.2.b) Crediti v/Regione o Provincia Autonoma per versamenti a patrimonio netto	24.253.152	19.305.093	(4.948.059)	0	24.253.152	0	0	2.000.000	4.948.059	0	2.000.000	19.305.093
B.II.2.b.1) Crediti v/Regione o Provincia Autonoma per finanziamenti per investimenti	24.253.152	19.305.093	(4.948.059)		24.253.152			2.000.000	4.948.059		2.000.000	19.305.093

I crediti includono la assegnazione avvenuta nel corso dell'esercizio, pari a € 2.000.000, a seguito della deliberazione n.XI/2903 del 2/3/2020 ad oggetto “- Prime Determinazioni in ordine all'emergenza epidemiologica da COVID-19”
 Il contributo indistinto in conto capitale è stato assegnato anche per provvedere agli acquisti urgenti per la gestione dell'emergenza epidemiologica da COVID-19, oltre che per la sostituzione di apparecchiature obsolete e lavori.

Gli incassi dell'anno ammontano a € 6.948.059, di cui:

- € 4.948.059 per contributi assegnati in anni precedenti e per i quali si era proceduto a presentare istanze di rendicontazione a Regione Lombardia,
- € 2.000.000 per contributi in conto capitale indistinto assegnato nel corso dell'esercizio e contestualmente incassato.

Si fornisce, nella tabella sottostante, della situazione sulla movimentazione dei crediti, con il relativo dettaglio, al 31/12/2020.





ANNO DI ASSEGNAZIONE	DESCRIZIONE NATURA DEL CREDITO	CREDITO al 31/12/2019	ASSEGNAZIONI 2020	INCASSI 2020	CREDITO al 31/12/2020
2013	Delib. X/388 del 12/7/2013 (IX/4860 del 13/2/13) Approvazione piano ammodernamento tecnologico	2.817.711,35		590.099,62	2.227.611,73
2013	Delib. IX/821 del 25/10/13 Determin. In ordine ai criteri e agli ambiti per l'utilizzo dei fondi resi disponibili dalla L.R. 5/2013	346.578,94			346.578,94
2013	c/capitale anno 2010 - decreto n.1784/11	300.000,00			300.000,00
2013	contributo Piano investimenti 2012	650.000,00			650.000,00
2014	c/capitale anno 2013 - decreto RL n.9653 del 17/10/14	300.000,00			300.000,00
2014	DGR n.X/2111 del 11/7/2014 - ammissione a finanziamento dei progetti ritenuti meritevoli - completamento padiglione DEA	1.900.440,00			1.900.440,00
2014	DGR 19/12/2014 n.X/2931 sostituzione apparecchiature obsolete - decreto n.12686 del 24/12/2014	121.614,04		117.076,08	4.537,96
2014	deliberazione n.X/1521 del 20/3/14 assegnazione 2014 per edilizia sanitaria	248.414,18		42.013,96	206.400,22
2015	DGR n.X/4189 DEL 16/10/2015 - UTILIZZO DEI FONDI DI INVESTIMENTO PER L'ESERCIZIO FINANZIARIO 2015	520.304,67			520.304,67
2016	DECRETO N.7006 DEL 26/8/2015 - 6ª A.I. - adeguamento strutturali ed impiantistici finalizzati alla razionalizzazione del Policlinico ad integrazione del nuovo DEA	2.087.696,66		1.028.907,62	1.058.789,04
2016	REGIONE LOMBARDA - decreto n.5789 del 21/6/16 -DGR N.X/5135 DEL 9/05/2016 - determinazione in ordine ai criteri e agli ambiti per l'utilizzo dei fondi di investimento previsti in materia di edilizia sanitaria per l'esercizio 2016 e contestuale modifica della dgr X/2989/14	1.197.558,69		471.166,08	726.392,61
2016	REGIONE LOMBARDA - DGR N.X/5508 DEL 2/8/2016 - programma investimenti art.20 legge n.67/1988 - adeguamento normativa antincendio (d.m. 19 marzo 2015).	63.647,09			63.647,09
2017	REGIONE LOMBARDA - DGR 7539/2017 - ulteriori determinazioni in materia di investimenti conseguenti alla L.R. 22/2017 e alla L.R. 2/2017	327.179,29		327.178,90	0,39
2017	REGIONE LOMBARDA - decreto n.5828 del 19/5/17 - assegnazione di cui alla deliberazione di Giunta Regionale n.X/6548/217 - allegato 2	2.885.705,78			2.885.705,78
2018	DGR X/7767/208 e decreto n.2099 del 19/2/18 - finanziamento per interventi sui sistemi informativi aziendali per l'anno 2018	2.600.000,00			2.600.000,00
2018	DELIBERAZIONE n.X/770 DEL 12/11/18 - DECRETO N.17098 DEL 22/11/18 - programma regionale straordinario di investimenti in sanità - contributo indistinto	539.948,00		501.716,32	38.231,68
2018	DELIBERAZIONE n.X/770 DEL 12/11/18 - DECRETO N.17098 DEL 22/11/18 - programma regionale straordinario di investimenti in sanità - sostituzione acceleratore lineare	2.345.000,00		1.869.900,00	475.100,00
2018	DGR N.5508/2016-decreto n.11533/18 adeguamento alle norme antincendio	936.352,91			936.352,91
2019	Deliberazione n.XI/2468 del 18/11/2019 - programma regionale straordinario investimenti in sanità - determinazioni conseguenti alla deliberazione di giunta regionale n.XI/1725 e stanziamento contributi - decreto n.16756 del 21/11/2019 (sostituzione PET-CT presso Medicina Nucleare)	1.600.000,00			1.600.000,00
2019	Deliberazione n.XI/2468 del 18/11/2019 - programma regionale straordinario investimenti in sanità - determinazioni conseguenti alla deliberazione di giunta regionale n.XI/1725 e stanziamento contributi - decreto n.16756 del 21/11/2019	3.000.000,00			3.000.000,00
2019	Deliberazione n.XI/2468 del 18/11/2019 - programma regionale straordinario investimenti in sanità - determinazioni conseguenti alla deliberazione di giunta regionale n.XI/1725 e stanziamento contributi. Decreto n.17674 del 4/12/19	65.000,00			65.000,00
2020	Deliberazione n.XI/2903 del 2/3/2020 per determinazioni in ordine all'emergenza epidemiologica da COVID-19.		2.000.000,00	2.000.000,00	0,00
	TOTALI AL 31/12/2020	24.853.151,60	2.000.000,00	6.948.058,58	19.905.093,02

I crediti vs/Regione per ripiano perdite corrisponde ad € 36.506.000, come da tabella sotto riportata.

Descrizione	Valore netto al 31/12/2019	Valore netto al 31/12/2020	Variazione	Adeguamento valori a migliaia di euro (+/-)	Valore iniziale LORDO al 31/12/2019	Giroconti per riclassifica saldi di apertura su nuovi conti SP	Giroconti crediti es. preced. (riclassific. e rettifiche)(+/-)	Incrementi dell'esercizio	Decrementi per valori sorti in es. precedenti	Ulteriori trasferimenti / aggiornamenti LR23/2015	Decrementi per valori sorti nell'esercizio	Valore finale LORDO al 31/12/2020
B. II.2.b.3) Crediti v/Regione o Provincia Autonoma per ripiano perdite	36.506.000	36.506.000	0		36.506.000							36.506.000
B. II.2.b.4) Crediti v/Regione o Provincia Autonoma per anticipazione ripiano disavanzo programmato dai Piani aziendali di cui all'art. 1, comma 528, L. 208/2015	0	0	0		0							0
B. II.2.b.5) Crediti v/Regione per copertura debiti al 31/12/2005	0	0	0		0							0
B. II.2.b.6) Crediti v/Regione o Provincia Autonoma per ricostituzione risorse da investimenti esercizi precedenti	0	0	0		0							0
B. II.2.c) Crediti v/Regione o Provincia Autonoma per contributi L. 210/92	0	0	0		0							0
B. II.2.d) Crediti v/Regione o Provincia Autonoma per contributi L. 210/92 - aziende sanitarie	0	0	0		0							0

Il contributo è stato iscritto sulla base delle indicazioni fornite da Regione Lombardia con nota protocollo A1.2018.0079050 del 18/5/2018, che ha autorizzato l'iscrizione del contributo per ripiano perdite assegnato con DGR n.7744 del 17/1/2018 ad oggetto "Assegnazione contributo straordinario per ripiano perdite ai sensi dell'articolo 30 del D.Lgs. 118/2011 in favore della Fondazione IRCCS Policlinico San Matteo".

L'importo originario dell'assegnazione è pari a € 46.506.000 e non sono intervenute, nel corso dell'esercizio, variazioni alla situazione dell'anno precedente.



Crediti verso Regione per spesa corrente

I crediti vs/Regione per spesa corrente al 31/12/2020 corrispondono ad € 57.918.749, come da tabella sotto riportata.

RL S.C.R.I.B.A.





DESCRIZIONE VOCE BILANCIO NI	SEZIONE BILANCIO	ANNO ASSEGNAZIONE	DECRETO REGIONALE DI ASSEGNAZIONE	OGGETTO	CREDITO AL 31/12/19	DECREMENTI PER INCASSI AVVENUTI NELL'ESERCIZIO 2020	CREDITO AL 31/12/20
B.II.2.a.8) Crediti v/Regione o Provincia Autonoma per spesa corrente - altro	SAN	2012	Decreto n.3912 del 12/5/2014-decreto n.9639/10	Contributo piano regionale sangue	22.000,00		22.000,00
B.II.2.a.8) Crediti v/Regione o Provincia Autonoma per spesa corrente - altro	SAN	2012	Decreto n.3912 del 12/5/2014	Contributo Aids 2012	180.000,00		180.000,00
B.II.2.a.8) Crediti v/Regione o Provincia Autonoma per spesa corrente - altro	SAN	2014	Decreto n.7460 del 16/9/15	Contributo per riconoscimento costi specifici	638.000,00		638.000,00
B.II.2.a.8) Crediti v/Regione o Provincia Autonoma per spesa corrente - altro	SAN	2014	Decreto n.7460 del 16/9/15	Contributo riallineamento funzioni 2013	214.000,00		214.000,00
B.II.2.a.8) Crediti v/Regione o Provincia Autonoma per spesa corrente - altro	SAN	2014	Decreto n.7460 del 16/9/15	contributo RF (cofinanziamento ministeriale) DE 1137/14	52.808,12		52.808,12
B.II.2.a.8) Crediti v/Regione o Provincia Autonoma per spesa corrente - altro	SAN	2014	Decreto n.7460 del 16/9/15	contributo RF (cofinanziamento ministeriale) DE 1136/14	52.808,12		52.808,12
B.II.2.a.2.3) Crediti da Regione per Funzioni non tariffate	SAN	2014	Decreto n.7460 del 16/9/16	Funzioni anno 2014	1.682.957,00		1.682.957,00
B.II.2.a.2.5) Crediti da Regione per Contributi vincolati da FSR	SAN	2014	Decreto n.7460 del 16/9/15	Contributo AIDS 2014	186.000,00		186.000,00
B.II.2.a.8) Crediti v/Regione o Provincia Autonoma per spesa corrente - altro	SAN	2015	Decreto n.11626 del 15/11/16	CONTRIBUTO NUOVO OSPEDALE	2.083.149,00		2.083.149,00
B.II.2.a.8) Crediti v/Regione o Provincia Autonoma per spesa corrente - altro	SAN	2015	Decreto n.11626 del 15/11/16	CONTRIBUTO UNA TANTUM PRESTAZIONI	747.000,00		747.000,00
B.II.2.a.8) Crediti v/Regione o Provincia Autonoma per spesa corrente - altro	SAN	2015	Decreto n.11626 del 15/11/16	CONTRIBUTO RIALLINEAMENTO FUNZIONI 2015	327.000,00		327.000,00
B.II.2.a.8) Crediti v/Regione o Provincia Autonoma per spesa corrente - altro	SAN	2015	Decreto n.11626 del 15/11/16	ALTRI CONTRIBUTI DA RL - SORVEGLIANZA, PROFILASSI E CONTROLLO MALATTIE INFETTIVE	65.000,00		65.000,00
B.II.2.a.8) Crediti v/Regione o Provincia Autonoma per spesa corrente - altro	SAN	2015	Decreto n.11626 del 15/11/16	CORSO DI FORMAZIONE AIDS	184.000,00		184.000,00
B.II.2.a.2.4) Crediti da Regione per Obiettivi di PSSR	SAN	2015	Decreto n.11626 del 15/11/16	Contributo PSSR	551.752,27		551.752,27
				TOTALE ANNUALITA' 2012 E 2015	6.986.474,51	-	6.986.474,51
B.II.2.a.8) Crediti v/Regione o Provincia Autonoma per spesa corrente - altro	SAN	2016	Decreto n.5955 del 23/5/2017	CONTRIBUTO PER ACCANTONAMENTI FRANCHIGIE E AUTOASSICURAZIONE	540.000,00	540.000,00	-
B.II.2.a.8) Crediti v/Regione o Provincia Autonoma per spesa corrente - altro	SAN	2016	Decreto n.5955 del 23/5/2017	CONTRIBUTO PER RICONOSCIMENTO COSTI SPECIFICI	685.421,78		685.421,78
B.II.2.a.8) Crediti v/Regione o Provincia Autonoma per spesa corrente - altro	SAN	2016	Decreto n.5955 del 23/5/2017	ALTRI CONTRIBUTI DA REGIONE: STORICIZZAZIONE ANNI PRECEDENTI	742.050,00		742.050,00
B.II.2.a.8) Crediti v/Regione o Provincia Autonoma per spesa corrente - altro	SAN	2016	Decreto n.5955 del 23/5/2017	CONTRIBUTO AIDS 2016	171.806,22		171.806,22
B.II.2.a.8) Crediti v/Regione o Provincia Autonoma per spesa corrente - altro	SAN	2016	Decreto n.5955 del 23/5/2017	AMPLIAMENTO CONTINGENTI POSTI LETTO IN P.S.	672,00		672,00
B.II.2.a.8) Crediti v/Regione o Provincia Autonoma per spesa corrente - altro	SAN	2016	Decreto n.5955 del 23/5/2017	SORVEGLIANZA, PROFILASSI E CONTROLLO MALATTIE INFETTIVE	103.000,00		103.000,00
				TOTALE ANNUALITA' 2016	2.242.950,00	540.000,00	1.702.950,00
B.II.2.a.8) Crediti v/Regione o Provincia Autonoma per spesa corrente - altro	SAN	2017	Decreto n.7266 del 21/5/18	CONTRIBUTO RAR	1.410,00		1.410,00
B.II.2.a.8) Crediti v/Regione o Provincia Autonoma per spesa corrente - altro	SAN	2017	Decreto n.7266 del 21/5/18	SALDO PIANO OPERATIVO (DGR 5212/16 E DGR 5115/16)	841.000,00		841.000,00
B.II.2.a.8) Crediti v/Regione o Provincia Autonoma per spesa corrente - altro	SAN	2017	Decreto n.7266 del 21/5/18	LABORATORI DI RIFERIMENTO PER MALATTIE INFETTIVE	98.000,00		98.000,00
B.II.2.a.8) Crediti v/Regione o Provincia Autonoma per spesa corrente - altro	SAN	2017	Decreto n.7266 del 21/5/18	PROGRAMMAZIONE REGIONALE DEI CORSI DI FORMAZIONE E AGGIORNAMENTO PROFESSIONALE PER IL PERSONALE IN SERVIZIO NEI REPARTI DI MALATTIE INFETTIVE (ANNO FORMATIVO 2017)	163.000,00		163.000,00
B.II.2.a.8) Crediti v/Regione o Provincia Autonoma per spesa corrente - altro	SAN	2017	Decreto n.7266 del 21/5/18	CONTRIBUTO PER ACCANTONAMENTI FRANCHIGIE E AUTOASSICURAZIONE	4.940.153,00	3.331.429,93	1.608.723,07
B.II.2.a.8) Crediti v/Regione o Provincia Autonoma per spesa corrente - altro	SAN	2017	Decreto n.7266 del 21/5/18	ALTRI CONTRIBUTI DA REGIONE: STORICIZZAZIONE ANNI PRECEDENTI	3.267.534,00		3.267.534,00
B.II.2.a.2.6) Crediti da Regione per Contributi vincolati extra FSR	SAN	2017	Decreto n.7266 del 21/5/2018	Contributo ESACRI 2017	2.000,00		2.000,00
B.II.2.a.2.4) Crediti da Regione per Obiettivi di PSSR	SAN	2017	Decreto n.7266 del 21/5/2018	Contributo PSSR	1.993.461,00		1.993.461,00
B.II.2.a.2.3) Crediti da Regione per Funzioni non tariffate	SAN	2017	Decreto n.7266 del 21/5/2018	Funzioni non tariffate	1.611.000,00		1.611.000,00
B.II.2.a.8) Crediti v/Regione o Provincia Autonoma per spesa corrente - altro	SAN	2017	Decreto n.7266 del 21/5/2018	piano operativo	163.000,00		163.000,00
				TOTALE ANNUALITA' 2017	13.080.558,00	3.331.429,93	9.749.128,07





B.II.2.a.2.4) Crediti da Regione per Obiettivi di PSSR	SAN	2018	Decreto n.6245 del 7/5/19	Contributo PSSR	7.285.833,00	-	7.285.833,00
B.II.2.a.8) Crediti v/Regione o Provincia Autonoma per spesa corrente - altro	SAN	2018	Decreto n.6245 del 7/5/19	Rinnovi contrattuali personale dipendente (anno 2018)	1.628.489,00	-	1.628.489,00
B.II.2.a.8) Crediti v/Regione o Provincia Autonoma per spesa corrente - altro	SAN	2018	Decreto n.6245 del 7/5/19	contributo accantonamento franchigie e autoassicurazione	3.591.000,00	-	3.591.000,00
B.II.2.a.8) Crediti v/Regione o Provincia Autonoma per spesa corrente - altro	SAN	2018	Decreto n.6245 del 7/5/19	PROGRAMMAZIONE REGIONALE DEI CORSI DI FORMAZIONE E AGGIORNAMENTO PROFESSIONALE PER IL PERSONALE IN SERVIZIO NEI REPARTI DI MALATTIE INFETTIVE (ANNO FORMATIVO 2018)	211,00	-	211,00
				TOTALE ANNUALITA' 2018	12.505.533,00	-	12.505.533,00
B.II.2.a.8) Crediti v/Regione o Provincia Autonoma per spesa corrente - altro	SAN	2019	DGR XI/1866/2019	CONTRIBUTO ATTIVAZIONE SISTEMA SORVEGLIANZA ICA-AMR PIATTAFORMA MICROBIO AI SENSI DELLA DGR XI/1866/2019	22.000,00	-	22.000,00
B.II.2.a.2.4) Crediti da Regione per Obiettivi di PSSR	SAN	2019	Decreto n.7217 del 22/6/2019	Contributo PSSR	5.554.092,00	3.737.227,90	1.816.864,10
B.II.2.a.2.3) Crediti da Regione per Funzioni non tariffate	SAN	2019	Decreto n.7217 del 22/6/2019	Funzioni non tariffate	4.351.956,00	-	4.351.956,00
B.II.2.a.8) Crediti v/Regione o Provincia Autonoma per spesa corrente - altro	SAN	2019	Decreto n.7217 del 22/6/2019	CONTRIBUTO RAR	220.284,00	220.284,00	-
B.II.2.a.8) Crediti v/Regione o Provincia Autonoma per spesa corrente - altro	SAN	2019	Decreto n.7217 del 22/6/2019	Rinnovi contrattuali personale (annualità 2019)	509.891,00	509.891,00	-
B.II.2.a.8) Crediti v/Regione o Provincia Autonoma per spesa corrente - altro	SAN	2019	Decreto n.7217 del 22/6/2019	contributo accantonamento franchigie e autoassicurazione	2.682.000,00	-	2.682.000,00
B.II.2.a.8) Crediti v/Regione o Provincia Autonoma per spesa corrente - altro	SAN	2019	Decreto n.7217 del 22/6/2019	Contributo per riconoscimenti costi specifici	2.500.569,00	2.500.569,00	-
B.II.2.a.2.6) Crediti da Regione per Contributi vincolati extra FSR	SAN	2019	Decreto n.7217 del 22/6/2019	Contributo ESACRI	53.433,00	53.433,00	-
				TOTALE ANNUALITA' 2019	15.894.225,00	7.021.404,90	8.872.820,10
B.II.2.a.2.4) Crediti da Regione per Obiettivi di PSSR	SAN	2020	decreto n.10126 del 22/7/2021	Contributo PSSR	31.426.365,00	26.343.437,00	5.082.928,00
B.II.2.a.2.3) Crediti da Regione per Funzioni non tariffate	SAN	2020	decreto n.10126 del 22/7/2021	Funzioni non tariffate	24.029.201,00	21.218.651,00	2.810.550,00
B.II.2.a.8) Crediti v/Regione o Provincia Autonoma per spesa corrente - altro	SAN	2020	decreto n.10126 del 22/7/2021	Contributo RAR	1.396.564,00	1.366.288,00	30.276,00
B.II.2.a.8) Crediti v/Regione o Provincia Autonoma per spesa corrente - altro	SAN	2020	decreto n.10126 del 22/7/2021	Rinnovi contrattuali	1.398.385,00	-	1.398.385,00
B.II.2.a.8) Crediti v/Regione o Provincia Autonoma per spesa corrente - altro	SAN	2020	decreto n.10126 del 22/7/2021	contributo accantonamento franchigie e autoassicurazione	2.682.000,00	-	2.682.000,00
B.II.2.a.8) Crediti v/Regione o Provincia Autonoma per spesa corrente - altro	SAN	2020	decreto n.10126 del 22/7/2021	Altri contributi storizzazione anni precedenti	18.213.000,00	17.302.351,00	910.649,00
B.II.2.a.8) Crediti v/Regione o Provincia Autonoma per spesa corrente - altro	SAN	2020	decreto n.10126 del 22/7/2021	Fleet Management	379.189,00	-	379.189,00
B.II.2.a.8) Crediti v/Regione o Provincia Autonoma per spesa corrente - altro	SAN	2020	decreto n.10126 del 22/7/2021	Altri contributi da Regione -Irr 9/20	1.301.951,00	1.301.951,00	-
B.II.2.a.8) Crediti v/Regione o Provincia Autonoma per spesa corrente - altro	SAN	2020	ddg n.7082 del 17/6/2021 ddg 13861 del 16/11/20	Progetto di ricerca RECOVER	43.200,00	-	43.200,00
B.II.2.a.8) Crediti v/Regione o Provincia Autonoma per spesa corrente - altro	SAN	2020	dgr n.3190 del 26/2/2015	Sorveglianza Malattie Infettive	59.960,00	-	59.960,00
B.II.2.a.8) Crediti v/Regione o Provincia Autonoma per spesa corrente - altro	SAN	2020	dgr 3420 del 28/7/2020	Aggiornamento personale malattie infettive	129.947,00	-	129.947,00
B.II.2.a.2.6) Crediti da Regione per Contributi vincolati extra FSR	SAN	2020	decreto n.10126 del 22/7/2021	Contributo ESACRI	627.050,00	606.903,00	20.147,00
B.II.2.a.2.6) Crediti da Regione per Contributi vincolati extra FSR	SAN	2020	decreto n.10126 del 22/7/2021	Contributi da RL(extra fondo)	1.367.049,00	1.367.049,00	-
B.II.2.a.3.7) Crediti da Regione per Contributi Indistinti Finalizzati da FSR	SAN	2020	decreto n.10126 del 22/7/2021	Finanziamento di parte corrente (fsr indistinto finalizzato)-Investimenti	6.144.637,00	2.144.637,00	4.000.000,00
B.II.2.a.3.7) Crediti da Regione per Contributi Indistinti Finalizzati da FSR	SAN	2020	decreto n.10126 del 22/7/2021	Finanziamento di parte corrente (fsr indistinto finalizzato)-Contributi COVID	5.320.137,00	4.765.524,00	554.613,00
				TOTALE ANNUALITA' 2020	94.518.635,00	76.416.791,00	18.101.844,00
				TOTALE GENERALE 2019 E RETRO	145.228.375,51	87.309.625,83	57.918.749,68

I crediti di competenza 2019 e precedenti risultano pari ad Euro 39.816.905 con una diminuzione, rispetto al bilancio 2019, di Euro 10.892.835 a fronte degli incassi avvenuti nel corso dell'esercizio 2020 da parte di Regione Lombardia a chiusura di specifici contributi.

Si riporta una tabella riepilogativa dei saldi creditori aperti nei confronti di Regione suddivisi per annualità, le cui specifiche sono riportate nella tabella riepilogativa sopra riportata.





anno	importo
2012	202.000
2013	0
2014	2.826.573
2015	3.957.901
2016	1.702.950
2017	9.749.128
2018	12.505.533
2019	8.872.820
totale	39.816.905

I crediti di competenza 2020 ammontano invece ad Euro 18.101.844.

Il decreto regionale n.10126 del 22/7/2021 assegna contributi per spesa corrente per Euro 94.518.635 con le seguenti specifiche:

OGGETTO	ASSEGNAZIONI 2020
Contributo PSSR	31.426.365,00
Funzioni non tariffate	24.029.201,00
Contributo RAR	1.396.564,00
Rinnovi contrattuali	1.398.385,00
contributo accantonamento franchigie e autoassicurazione	2.682.000,00
Altri contributi storicizzazione anni precedenti	18.213.000,00
Fleet Management	379.189,00
Altri contributi da Regione -lr 9/20	1.301.951,00
Progetto di ricerca RECOVER	43.200,00
Sorveglianza Malattie Infettive	59.960,00
Aggiornamento personale malattie infettive	129.947,00
Contributo ESACRI	627.050,00
Contributi da RL(extra fondo)	1.367.049,00
Finanziamento di parte corrente (fsr indistinto finalizzato) -Investimenti	6.144.637,00
Finanziamento di parte corrente (fsr indistinto finalizzato) -Contributi COVID	5.320.137,00
Totale	94.518.635,00

In particolare i crediti verso Regione per funzioni ammontano a complessive Euro 24.029.201 come da assegnazione di Regione Lombardia con deliberazione n.XI/4946 del 29/6/2021.

Il dato risulta relativo alla remunerazione di diverse funzioni, non coperte dal tariffario regionale, tra le quali quella per il funzionamento della rete di Emergenza Urgenza Ospedaliera dal valore di Euro 4.130.000 in quadratura con il dettaglio riportato nel documento di conto economico.

Gli acconti ricevuti per cassa nel corso dell'esercizio 2020 ammontano a Euro 21.218.651 (dato in quadratura con le schede di GSA pervenute da Regione) che riportano quindi ad un saldo di Euro 2.810.550.





Nell'assegnazione dell'esercizio 2020 risultano anche contributi per Covid, a sostegno dei costi sostenuti per l'emergenza pandemica, pari ad Euro 7.989.137 come da dettaglio sotto riportato.

CREDITO VS REGIONE	RICAVO	DESCRIZIONE	IMPORTO
Crediti da regione per contributi indistinti finalizzati da FSR	Finanziamento di parte corrente (FSR indistinto finalizzato da Regione)	Finanziamento di parte corrente (FSR indistinto finalizzato da Regione)-COVID-DL Nazionali	5.320.137
Crediti vs/Regione o Prov.Autonoma per spesa corrente - altro	Altri contributi da Regione - FSR indistinto	Altri contributi da Regione - FSR indistinto - lr 9/2020	1.301.951
	Contributo in c/esercizio da Regione - FSR indistinto		6.622.088
Crediti da Regione per contributi vincolati extra FSR	Contributi da Regione (extra fondo)-Altri contributi regionali extra fondo	Contributi da Regione (extra fondo)-Altri contributi regionali extra fondo - lr 9/2020	1.367.049
	Contributi in c/esercizio da Regione -FSR extra fondo		1.367.049
		TOTALE COVID	7.989.137

I correlati costi COVID sono dettagliati nella seguente tabella:





CREDITO VS REGIONE	RICAVO	DESCRIZIONE	IMPORTO
Crediti da regione per contributi indistinti finalizzati da FSR	Finanziamento di parte corrente (FSR indistinto finalizzato da Regione)	personale dipendente	3.699.742
Crediti da regione per contributi indistinti finalizzati da FSR	Finanziamento di parte corrente (FSR indistinto finalizzato da Regione)	riconoscimenti costi personale fornito dalle strutture private in attuazione della DGR 3702/2020 e per la gestione della intera rete ospedaliera in fase emergenziale	93.863
Crediti da Regione per contributi vincolati extra FSR	Contributi da Regione (extra fondo)-Altri contributi regionali extra fondo	incentivi personale dipendente - lr 9/2020	1.367.049
Crediti da Regione per spesa corrente -altro	Contributi da Regione (FSR indistinto)	incentivi personale dipendente - lr 9/2020	1.301.951
Crediti da regione per contributi indistinti finalizzati da FSR	Finanziamento di parte corrente (FSR indistinto finalizzato da Regione)	personale COVID gravante su beni e servizi	1.526.532
		TOTALE COVID	7.989.137

Si conferma la quadratura dei dati con le schede di GSA pervenute da Regione Lombardia in data 22/7/2021.

Crediti v/Comuni

I crediti vs Comune risultano, al 31/12/2020, di importo pari a zero.

Il saldo di inizio anno (credito al 31/12/2019) di € 21.061, derivante dall'esproprio di un appezzamento di terreno da parte del Comune di Pavia (Isolone San Lanfranco) ratificato con deliberazione n.5/C.d.A./0065 del 29/6/2019 della Fondazione, risulta incassato in data 6/2/2020.

Sul conto contabile si è provveduto anche alla movimentazione in incremento dell'importo di € 100.000 quale contributo assegnato dal Comune di Pavia per l'emergenza sanitaria da Covid-19 e finalizzato a sostenere l'acquisizione di monitor multiparametrici con carrello.

L'acquisto è stato rendicontato al Comune di Pavia con nota prot.20200068219 del 31/7/2020 e il contributo è stato incassato in data 21/8/2020.

Crediti v/Aziende sanitarie pubbliche

I crediti vs/aziende sanitarie pubbliche ammontano a complessivi € 24.517.388 di cui:

- € 18.857.452 verso le ATS della regione (di cui € 18.587.825 verso l'ATS di Pavia);
 - € 4.202.558 verso le ASST della Regione;
 - € 55.303 verso le Fondazioni della Regione;
 - € 1.402.075 verso aziende sanitarie fuori regione;
- come indicato nella tabella seguente.





B.II.4) Crediti v/Aziende sanitarie pubbliche	25.282.830	24.517.388	(765.442)	0	25.282.830	0	(10.000)	278.121.488	22.800.368	0	256.076.562	24.517.388	16.742.986
Descrizione	Valore netto al 31/12/2019	Valore netto al 31/12/2020	Variazione	Adegua-mento valori a migliaia di euro (+/-)	Valore iniziale LORDO al 31/12/2019	Giroconti per riclassifica saldi di apertura su nuovi conti SP (+/-)	Giroconti crediti es. preced. (riclassific. e rettifiche)(+/-)	Incrementi dell'esercizio	Decrementi per valori sorti in es. precedenti	Ulteriori trasferimen- ti / aggiomame-nti LR23/2015	Decrementi per valori sorti nell'esercizio	Valore finale LORDO al 31/12/2020	Di cui Fatture da emettere
B.II.4.a) Crediti v/Aziende sanitarie pubbliche della Regione	23.432.921	23.115.313	(317.608)	0	23.432.921	0	(10.000)	277.742.025	22.140.900	0	255.908.733	23.115.313	16.689.640
B.II.4.a.1) Crediti v/Aziende sanitarie pubbliche della Regione - per mobilità in compensazione	0	0	0	0	0	0	0	0	0	0	0	0	0
B.II.4.a.3) Crediti v/Aziende sanitarie pubbliche della Regione - per altre prestazioni	23.432.921	23.115.313	(317.608)	0	23.432.921	0	(10.000)	277.742.025	22.140.900	0	255.908.733	23.115.313	16.689.640
Crediti da Aziende Sanitarie Locali della Regione	0	0	0		0							0	
B.II.4.a.3.1) Crediti da Agenzie Tutela Salute della Regione	18.236.144	18.857.452	621.308		18.236.144			257.636.220	17.221.209		239.793.703	18.857.452	13.273.815
Crediti da Aziende Ospedaliere della Regione	0	0	0		0							0	
B.II.4.a.3.2) Crediti da Aziende Socio-Sanitarie Territoriali della Regione	5.170.146	4.202.558	(967.588)		5.170.146		(10.000)	20.033.621	4.893.060		16.098.149	4.202.558	3.408.249
B.II.4.a.3.3) Crediti da IRCCS e Fondazioni di diritto pubblico della Regione	26.631	55.303	28.672		26.631			72.184	26.631		16.881	55.303	7.576
B.II.4.d) Crediti v/Aziende sanitarie pubbliche Extraregione	1.849.909	1.402.075	(447.834)		1.849.909			379.463	659.468		167.829	1.402.075	53.346

Analizzando le voci di credito:

- **ATS DELLA PROVINCIA DI PAVIA:** l'importo di credito, pari ad € 18.587.825 è riconducibile per € 17.784.312 a crediti dell'anno di competenza ed € 803.513 per prestazioni relative ad anni precedenti.

L'importo del conto "fatture da emettere" corrisponde a € 13.268.043 come da tabella.

da fatturare a saldo produzione 2020	12.700.422,00
fatture messe anno 2021 comp.2020	436.971,00
fatture MMG e iperafflusso in PS	121.956,00
fatture tipizzazioni anno 2020 emesse nel 2021	9.054,00
Totale "fatture da emettere"	13.268.403,00

Limitatamente alla produzione "a contratto" si segnala che a fronte di una produzione complessiva di € 257.280.262, le fatture emesse per competenza 2020 risultano pari a € 244.579.840, come meglio specificato nel prospetto esposto.





VALIDATO BIL.2020	FATTURATO BILANCIO 2020	SALDO 2020
135.374.906,95	137.340.444,00	- 1.965.537,05
11.563.521,00	7.672.676,00	3.890.845,00
43.666.014,99	40.729.524,00	2.936.490,99
4.296.574,47	-	4.296.574,47
55.326.844,39	47.747.257,93	7.579.586,46
1.082.936,24	4.051.616,55	- 2.968.680,31
4.700.040,05	4.689.447,80	10.592,25
14.089,86	14.088,27	1,59
290.930,97	660.011,00	- 369.080,03
279.172,00	853.864,00	- 574.692,00
685.231,00	820.910,17	- 135.679,17
257.280.261,92	244.579.839,72	12.700.422,20

La remunerazione per le maggiorazioni tariffarie, di Euro 11.563.521, è stata assegnata da Regione Lombardia con la deliberazione n.XI/4945 del 29/6/2021 stabilendo una prima ripartizione di risorse pari al 70% del valore stimato. Il valore è applicato in via prudenziale, anche in considerazione dell'emergenza pandemica verificatasi nell'anno 2020 e tuttora in corso, in attesa del decreto ministeriale relativo all'applicazione dell'incremento tariffario COVID-19. Il valore di credito, rispetto agli anticipi ricevuti per cassa nel corso dell'esercizio 2020, è pari ad Euro 7.672.676 in quadratura con i dati dell'ATS di Pavia.

In merito ai crediti di anni precedenti, si espone tabella riepilogativa per natura del credito alla data del 31/12/2020.

FATTURE PRESTAZ. AMBULATORIALI	3.383,88
FATT. PARTECIPAZIONE CONGRESSO	1.340,59
FATTURE TIPIZZAZIONI	9.235,30
SALDO AFFITTO	809,50
SALDO STP 2016	788.743,66
	803.512,93

Si precisa di aver provveduto alla circolarizzazione dei dati con la ATS di riferimento.

In merito alle fatture emesse verso ATS di Pavia negli anni precedenti, nel mese di maggio 2021 si è sottoscritto con l'ATS di Pavia un verbale di liquidazione delle partite creditorie e debitorie relativamente agli esercizi 2017 e retro. La liquidazione di tali partite, effettuata coerentemente alle finalità del PAC dei bilanci, ha permesso la sistemazione contabile delle partite reciproche di credito e debito più vetuste.

L'accordo sottoscritto ha previsto il pagamento, da parte di ATS di Pavia, delle fatture "ante 2015" per un totale di € 13.959,78 (con emissione anche di una nota d'accredito riferita alla fattura del saldo affitto). In contropartita la Fondazione ha provveduto al pagamento a favore dell'ATS di Pavia delle fatture "ante 2015" per un totale di Euro 3.198,74.

- ALTRE ATS-ASST-FONDAZIONI DELLA REGIONE LOMBARDIA: L'importo di credito è pari a complessivi € 4.527.488 di cui € 4.202.558 per le ASST, € 269.627 per le altre ATS e € 55.303 per le Fondazioni.

Si precisa che l'importo del conto "fatture da emettere", che risulta essere un di cui del valore dei crediti, è pari a € 3.421.596.

Si espone la tabella di composizione del credito per fatture da emettere con relativi dettagli.





rimborso utenze e concessione spazi	342.969,38	ASST PAVIA
saldo contributo emergenza-urgenza	198.643,00	AREU
emocomponenti	481.396,00	ASST PAVIA
emocomponenti	1.276.116,00	ASST SANTI PAOLO E CARLO
emocomponenti	1.629,00	FONDAZIONE IRCCS CA' GRANDA OSPEDALE MAGGIORE
emocomponenti	324.278,00	ASST LODI
rimborso costi SPDC 2020	555.710,00	ASST PAVIA
rimborso pasti usufruiti da dipendenti	506,25	ASST PAVIA
saldo progetto farmacovigilanza	6.898,00	ASST VIMERCATE
rimborso personale comandato	30.092,31	ASST NORD MILANO
rimborso personale comandato	626,00	ASST BERGAMO OVEST
fatture prestazioni sanitarie, consulenze e tipizzazioni	181.532,29	ASST-ATS-FONDAZIONI diverse
acconto progetto farmacovigilanza FARO	21.200,00	ASST BRESCIA
	3.421.596,23	

Maggiori dettagli relativi alle fatture emesse sono riportati nell'allegato di bilancio "dettaglio crediti/debiti verso intercompany".

Si precisa di aver provveduto alla circolarizzazione dei dati con le aziende sanitarie della Lombardia.

E' stata effettuata, nell'esercizio, un "giroconto" di € 10.000 quale riduzione di un credito aperto, per un progetto di farmacovigilanza, nei confronti dell'Asst di Vimercate, con contestuale riduzione delle quote inutilizzate di contributo. La modica è stata effettuata in quadratura con l'Azienda.

Giustifiche differenze tra quadratura dati patrimoniali Intercompany

AZIENDA	NS. CREDITI	vs	LORO DEBITI	DIFFERENZA	NOTE
ASST OVEST MILANO	4.228,68		3.604,68	624,00	la differenza è dovuta alla scrittura del 31/12/2019, effettuata per Euro 1.600. L'importo risulta ancora presente al 31/12/20 per il valore complessivo, in quanto la fattura 202020000202 del 21/5/2020 (relativa all'ordine 2019039003) è stata contabilizzata nell'anno 2020 come ricavo di competenza. Si provvederà quindi alla chiusura della relativa quota di FDE (già fatturata) nella redazione del 2 CET dell'anno 2021.
ATS CITTA' METROPOLITANA	262.237,66		261.685,92	551,74	differenza di Euro 252,58 per bolli da Azienda Ats non considerate ed Euro 299,16 per fatture non presenti nella loro contabilità.

Crediti vs aziende sanitarie pubbliche extraregione

Il saldo della voce al 31/12/2020 ammonta ad € 1.402.076 e risulta composto principalmente da fatture per prestazioni ambulatoriali e esami di tipizzazione eseguiti nei confronti di aziende fuori regione.

Risultano anche presenti fatture di rimborso per il personale comandato, in distacco presso altre aziende sanitarie, fuori dalla Regione Lombardia.

L'importo del conto "fatture da emettere" è di € 53.346 e relativo a prestazioni di erogazione esami e tipizzazioni eseguite per conto di aziende sanitarie fuori regione.



Si espone un prospetto riepilogativo delle principali tipologie di credito aperto:

39.210,00	rimborso per corsi per Medici di Medicina Generale da POLIS
4.088,00	ricavi da mensa personale Universitario
225.611,00	rimborso personale comandato
70.089,00	rimborso utenze da Università di Pavia
12.077,00	fatture per consulenze CTU verso Tribunali e Procure
1.063.077,00	fatture per tipizzazioni e prestazioni sanitarie
1.402.075,00	

Il credito risulta in diminuzione, rispetto ai dati dell'anno 2019, in quanto nell'esercizio sono state avviate azioni di recupero del credito, anche attraverso lettere di diffida da parte anche dell'Ufficio Legale, che hanno permesso un parziale recupero del credito. Le attività di recupero crediti proseguiranno nel corso del prossimo anno.

Crediti v/Società partecipate e/o enti dipendenti dalla Regione

Non risultano valori rilevati in bilancio.

Crediti v/Erario

L'ammontare di € 9.420 dei crediti verso Erario si riferisce a:

- € 2.741 per iva a credito per acquisti commerciali che verrà recuperata in sede di pagamento fattura
- € 68 per crediti verso erario, per maggior contributi erariali versati, che verranno recuperati nel 2021
- € 6.611 per maggiori versamenti di contributi previdenziali in attesa di rimborso

Crediti v/Altri

La voce "Crediti verso Altri" ammonta ad € 12.281.669, già al netto del fondo svalutazione crediti per € 74.904, come da tabella sotto riportata.





B.II.7) Crediti v/Altri													
	11.719.361	12.281.669	562.308	0	11.794.265	0	(74.442)	24.783.245	4.026.879	0	20.119.616	12.356.573	1.854.740
Descrizione	Valore netto al 31/12/2019	Valore netto al 31/12/2020	Variazione	Adegua-mento valori a migliaia di euro (+/-)	Valore iniziale LORDO al 31/12/2019	Giroconti per riclassifica saldi di apertura su nuovi conti SP (+/-)	Giroconti crediti es. preced. (riclassific. e rettifiche)(+/-)	Incrementi dell'esercizio	Decrementi per valori sorti in es. precedenti	Ulteriori trasferimen-ti / aggiornam-enti LR23/2015	Decrementi per valori sorti nell'esercizio	Valore finale LORDO al 31/12/2020	Di cui Fatture da emettere
B.II.7.a) Crediti v/clienti privati	9.018.508	9.756.123	737.615		0								
B.II.7.a.1) Crediti verso clienti privati altro	8.588.811	9.435.734	846.923		8.663.715		52.295	16.917.345	2.490.702		13.632.015	9.510.638	1.600.273
B.II.7.a.2) Crediti verso clienti privati per attività libero professionale	429.697	320.389	(109.308)		429.697			4.853.443	162.405		4.800.346	320.389	
B.II.7.b) Crediti v/gestioni liquidatorie	0	0	0		0							0	
B.II.7.c) Crediti v/altri soggetti pubblici	457.136	617.465	160.329		457.136			774.381	54.240		559.812	617.465	
B.II.7.d) Crediti v/altri soggetti pubblici per ricerca	0	0	0		0							0	
B.II.7.e) Altri crediti diversi	307.078	194.230	(112.848)		307.078	0	(126.737)	428.000	104.111	0	310.000	194.230	0
B.II.7.e.1) Altri Crediti diversi	307.078	194.230	(112.848)		307.078	0	(126.737)	428.000	104.111	0	310.000	194.230	0
B.II.7.e.1.1) Crediti v/clienti privati per anticipi mobilità attiva	0	0	0		0							0	
B.II.7.e.1.2) Altri Crediti diversi	307.078	194.230	(112.848)		307.078		(126.737)	428.000	104.111		310.000	194.230	
B.II.7.e.2) Altri crediti diversi - V/Gestioni interne	0	0	0		0	0	0	0	0	0	0	0	0
B.II.7.e.2.1) Crediti da Bilancio Sanitario	0	0	0		0							0	
Crediti da Bilancio A.S.S.I.	0	0	0		0							0	
B.II.7.e.2.2) Crediti da Bilancio Sociale	0	0	0		0							0	
B.II.7.e.2.3) Crediti da Bilancio Ricerca	0	0	0		0							0	
B.II.7.e.3) Note di credito da emettere (diversi)	0	0	0		0							0	
B.II.7.f) Altri Crediti verso erogatori (privati accreditati e convenzionati) di prestazioni sanitarie	1.936.639	1.713.851	(222.788)		1.936.639	0	0	1.810.076	1.215.421	0	817.443	1.713.851	254.467
B.II.7.f.1) Altri Crediti verso erogatori (privati accreditati e convenzionati) di prestazioni sanitarie	1.936.639	1.713.851	(222.788)		1.936.639			1.810.076	1.215.421		817.443	1.713.851	254.467
B.II.7.f.2) Note di credito da emettere (privati accreditati e convenzionati)	0	0	0		0							0	

La voce accoglie crediti in esercizio corrente verso privati per € 9.756.123, crediti verso aziende private accreditate per € 1.713.851, crediti vs/privati per investimenti per € 194.230 e crediti verso altri soggetti pubblici per € 617.465.

Riclassifiche.

La colonna riclassifiche include:

a) l'iscrizione di crediti per € 52.295, precedentemente rilevati nel sezionale ricerca. I crediti, riclassificati unitamente alle quote inutilizzate di contributo sul sezionale assistenza, sono riconducibili a:





- Pfizer srl - SPERIMENTAZIONE CLINICA CON IL FARMACO "SUNITINIB" (PROT.RETRY) PROMOSSO DAL GRUPPO ITALIANO DI ONCOLOGIA NEFROLOGICA – anno 2016 per euro 1.223;
- Pharmanutra spa - ESECUZIONE STUDIO CLINICA "SIDERAL" DAL TITOLO: STUDIO CLINICO DELLA FASE III RANDOMIZZATO PER VALUTARE L'EFFICACIA DELL'ASSOCIAZIONE DI FERRO LIPOSOMIALE....." P-20150010138 anno 2015 per euro 51.072;

b) la chiusura contabile di crediti per €126.737 con contestuale riduzione delle quote inutilizzate di contributo. I crediti chiusi erano stati assegnati da Fondazione Cariplo per €26.737,29 e da Fondazione Banca del Monte di Lombardia per €100.000.

Si fornisce una tabella delle principali tipologie di fatture che compongono i crediti verso privati.

CREDITI VS CLIENTI PRIVATI ALTRO			
TIPOLOGIA CREDITO	CREDITO AL 31/12/20	FATTURE/NOTE DA EMETTERE	TOTALE
TICKET INSOLUTI	1.136.986		1.136.986
AFFITTI ATTIVI	756.411	1.018.560	1.774.971
FATTURE TIPIZZAZIONI	5.723		5.723
SPERIMENTAZIONI FARMACI	1.191.608		1.191.608
RIMBORSO UTENZE PER GESTIONE MENSA	134.502	127.586	262.088
FATTURE DISTRIBUTORI AUTOMATICI	2.072.071	321.300	2.393.371
FATTURE PER PRESTAZIONI DI RICOVERO VS SOGGETTI PRIVATI	1.378.393		1.378.393
FATTURE CONSULENZE SANITARIE	601.501	56.063	657.564
RIMBORSO PER CORSI FORMAZIONE E UTILIZZO AULA DIDATTICA	3.367		3.367
RIMBORSO PER RICHIESTA ESAMI DA SOGGETTI PRIVATI	387.854	978	388.832
CONTRIBUTI DIVERSI	163.773		163.773
FATTURE DI RIMBORSO PENALI E RIMBORSI DIVERSI DA AZIENDE PRIVATE	60.856		60.856
RIMBORSI DIVERSI PER SENTENZE	9.582		9.582
RIMBORSI VARI	7.738	187	7.925
RIMBORSO PER UTILIZZO UTENZE		75.596	75.596
TOTALE	7.910.365	1.600.270	9.510.635
	74.904		74.904
TOTALE AL NETTO FONDO	7.835.461	1.600.270	9.435.731

In relazione al recupero dei ticket insoluti, si rileva che alla data di chiusura del bilancio (31/12/2020) sono stati presi in carico da Agenzia delle Entrate Riscossione crediti da riscuotere per Euro 1.044.714,31 come evidente anche dalla resa del conto giudiziale dell'agente riscossore. Rispetto ai ruoli in carico da annualità precedenti, l'Agente Riscossore ha recuperato nell'anno 2020 crediti per Euro 33.073,85.

CREDITI VS CLIENTI PRIVATI PER ATTIVITA' LIBERO PROFESSIONALE			
TIPOLOGIA CREDITO	CREDITO AL 31/12/20	FATTURE/NOTE DA EMETTERE	TOTALE
FATTURE PER RICOVERO IN REGIME DI LP	298.967		298.967
FATTURE PER VISITE IN STUDI PRIVATI	21.422		21.422
TOTALE	320.389	0	320.389





CREDITI VS ALTRI SOGGETTI PRIVATI ACCREDITATI AL SSN			
TIPOLOGIA CREDITO	CREDITO AL 31/12/20	FATTURE/NOTE DA EMETTERE	TOTALE
CONSULENZE SANITARIE	244.174	24.798	268.972
ESAMI DI TIPIZZAZIONI	338.990	44.768	383.758
CORRISPETTIVO PER PASTI USUFRUITI	177.449	1.088	178.537
SPERIMENTAZIONE FARMACI	1.002		1.002
RICHIESTA ESAMI DA ESTERNI	668.524	155.072	823.596
RICAVI PER RICOVERI COMP.2019	29.245	8.756	38.001
CESSIONE EMOCOMPONENTI		19.982	19.982
TOTALE	1.459.384	254.464	1.713.848

Nei crediti vs privati è stata effettuata inoltre una chiusura contabile crediti anni pregressi (ante 2015) per €196.439,64. Nell'ambito delle attività di ricognizione sulle posizioni creditorie e debitorie svolte all'interno della Fondazione, è stata approvata la determina n.5/DG/1252 del 16/12/2020, con la quale si procede alla chiusura contabile di crediti vs clienti privati per Euro 196.439,64 a seguito di verifiche svolte sulla impossibilità di procedere al recupero degli importi.

La ricognizione effettuata ha comportato una "sopravvenienza passiva" rilevata nel conto di Altri oneri straordinari del bilancio di esercizio 2020.

I crediti vs soggetti pubblici risultano pari a complessivi € 617.465 e riguardano € 95.180 per fatture emesse nei confronti della Regione per prestazioni sanitarie erogate a pazienti stranieri e € 522.285 quale credito residuo per rimborsi da parte dell'Agenzia Italiana del Farmaco per istanze presentata per utilizzo terapie che rientrano nel fondo 5%.

Nel corso dell'esercizio 2020 si è provveduto all'incasso di alcune istanze presentate da parte di AIFA e all'assegnazione di nuovi crediti.

Si espone la tabella di dettaglio dell'attuale composizione del credito.





Cliente	Numero Fattura	Data Fattura	credito al 31/12/2019	Incasso 2020	credito al 31/12/20
REGIONE LOMBARDIA DIREZIONE GENERALE SANITA'	F81500129	27-mag-15	647,66	-	647,66
REGIONE LOMBARDIA DIREZIONE GENERALE SANITA'	F81500130	27-mag-15	1.078,10	-	1.078,10
REGIONE LOMBARDIA DIREZIONE GENERALE SANITA'	F81500131	27-mag-15	217,00	-	217,00
REGIONE LOMBARDIA DIREZIONE GENERALE SANITA'	F81500132	27-mag-15	217,00	-	217,00
REGIONE LOMBARDIA DIREZIONE GENERALE SANITA'	F81500133	27-mag-15	211,21	-	211,21
REGIONE LOMBARDIA DIREZIONE GENERALE SANITA'	F81500136	28-mag-15	22.011,36	-	22.011,36
REGIONE LOMBARDIA DIREZIONE GENERALE SANITA' 1	F81500276	10-dic-15	518,00	-	518,00
REGIONE LOMBARDIA DIREZIONE GENERALE SANITA' 1	F81500277	10-dic-15	1.034,00	-	1.034,00
REGIONE LOMBARDIA DIREZIONE GENERALE SANITA' 1	F81500278	10-dic-15	211,00	-	211,00
REGIONE LOMBARDIA DIREZIONE GENERALE SANITA' 1	F81500279	10-dic-15	2.582,00	-	2.582,00
REGIONE LOMBARDIA DIREZIONE GENERALE SANITA' 1	F81500280	10-dic-15	3.098,00	-	3.098,00
REGIONE LOMBARDIA DIREZIONE GENERALE SANITA' 1	F81500281	10-dic-15	518,00	-	518,00
REGIONE LOMBARDIA DIREZIONE GENERALE SANITA' 1	F81500282	10-dic-15	2.706,00	-	2.706,00
REGIONE LOMBARDIA DIREZIONE GENERALE SANITA' 1	F81500283	10-dic-15	1.724,00	-	1.724,00
REGIONE LOMBARDIA DIREZIONE GENERALE SANITA' 1	F81500284	10-dic-15	1.293,00	-	1.293,00
REGIONE LOMBARDIA DIREZIONE GENERALE SANITA' 1	F81500285	10-dic-15	471,00	-	471,00
REGIONE LOMBARDIA DIREZIONE GENERALE SANITA' 1	F81500286	10-dic-15	45.780,35	-	45.780,35
REGIONE LOMBARDIA DIREZIONE GENERALE SANITA' 1	F81500287	10-dic-15	1.293,00	-	1.293,00
REGIONE LOMBARDIA DIREZIONE GENERALE SANITA' 1	F81500288	10-dic-15	432,44	-	432,44
REGIONE LOMBARDIA DIREZIONE GENERALE SANITA' 1	F81500289	10-dic-15	661,00	-	661,00
ALTRI CREDITI DA REGIONE	F81700039	23-feb-17	420,00	-	420,00
ALTRI CREDITI DA REGIONE	F81700040	23-feb-17	1.852,00	-	1.852,00
ALTRI CREDITI DA REGIONE	F81700041	23-feb-17	2.324,00	-	2.324,00
ALTRI CREDITI DA REGIONE	F81700042	23-feb-17	1.550,00	-	1.550,00
ALTRI CREDITI DA REGIONE	F81700043	23-feb-17	260,00	-	260,00
ALTRI CREDITI DA REGIONE	F81700044	23-feb-17	1.292,00	-	1.292,00
ALTRI CREDITI DA REGIONE	F81700045	23-feb-17	518,00	-	518,00
ALTRI CREDITI DA REGIONE	F81700046	23-feb-17	260,00	-	260,00
			95.180,12	-	95.180,12





Cliente	Numero Fattura	Data Fattura	credito al 31/12/2019	incremento 2020	Incasso 2020	credito al 31/12/20
AGENZIA ITALIANA DEL FARMACO	7000440	16-mag-19	10.303,30		-	10.303,30
AGENZIA ITALIANA DEL FARMACO	7000441	16-mag-19	12.235,19		-	12.235,19
AGENZIA ITALIANA DEL FARMACO	7000442	16-mag-19	10.303,30		-	10.303,30
AGENZIA ITALIANA DEL FARMACO	7000443	16-mag-19	-		-	-
AGENZIA ITALIANA DEL FARMACO	7000795	27-ago-19	15.334,00		-	15.334,00
AGENZIA ITALIANA DEL FARMACO	7000879	18-set-19	59.211,80		-	59.211,80
AGENZIA ITALIANA DEL FARMACO	7000895	25-set-19	12.235,20		-	12.235,20
AGENZIA ITALIANA DEL FARMACO	7000896	25-set-19	12.235,20		-	12.235,20
AGENZIA ITALIANA DEL FARMACO	7000898	25-set-19	75.751,04		-	75.751,04
AGENZIA ITALIANA DEL FARMACO	7000999	21-ott-19	12.235,19		-	12.235,19
AGENZIA ITALIANA DEL FARMACO	7001000	21-ott-19	7.083,54		-	7.083,54
AGENZIA ITALIANA DEL FARMACO	7001055	30-ott-19	13.431,73		13.431,73	-
AGENZIA ITALIANA DEL FARMACO	7001089	08-nov-19	44.889,50		40.808,64	4.080,86
AGENZIA ITALIANA DEL FARMACO	7001090	08-nov-19	33.937,20		-	33.937,20
AGENZIA ITALIANA DEL FARMACO	7001167	25-nov-19	18.804,40		-	18.804,40
AGENZIA ITALIANA DEL FARMACO	7001168	25-nov-19	11.877,23		-	11.877,23
AGENZIA ITALIANA DEL FARMACO	7001319	20-dic-19	12.088,59		-	12.088,59
AGENZIA ITALIANA DEL FARMACO	7001692	29-gen-20		19.795,38		19.795,38
AGENZIA ITALIANA DEL FARMACO	7000669	15-apr-20		26.508,68		26.508,68
AGENZIA ITALIANA DEL FARMACO	7000671	29-apr-20		1.287,92		1.287,92
AGENZIA ITALIANA DEL FARMACO	7000672	29-apr-20		1.287,92		1.287,92
AGENZIA ITALIANA DEL FARMACO	7000670	13-mag-20		46.387,93		46.387,93
AGENZIA ITALIANA DEL FARMACO	7000678	28-mag-20		10.745,37		10.745,37
AGENZIA ITALIANA DEL FARMACO	7001691	05-giu-20		5.808,48		5.808,48
AGENZIA ITALIANA DEL FARMACO	7001106	07-ago-20		44.889,50	44.889,50	-
AGENZIA ITALIANA DEL FARMACO	7001440	26-ott-20		4.280,58		4.280,58
AGENZIA ITALIANA DEL FARMACO	7001690	03-dic-20		21.234,22		21.234,22
AGENZIA ITALIANA DEL FARMACO	7001689	03-dic-20		25.991,54		25.991,54
AGENZIA ITALIANA DEL FARMACO	7001688	03-dic-20		5.808,48		5.808,48
AGENZIA ITALIANA DEL FARMACO	7001687	03-dic-20		23.521,78		23.521,78
AGENZIA ITALIANA DEL FARMACO	7001710	14-dic-20		9.675,95		9.675,95
AGENZIA ITALIANA DEL FARMACO	7001724	19-apr-19		12.235,19		12.235,19
			361.956,41	259.458,93	99.129,87	522.285,47

La voce "Altri crediti diversi", pari a complessive € 194.230, risulta rispetto al consuntivo 2019, in diminuzione di € 307.078.

Si espone la tabella riepilogativa dei crediti aperti in conto capitale:





ANNO DI ASSEGNAZIONE	DESCRIZIONE NATURA DEL CREDITO	CREDITO al 31/12/2019	ASSEGNAZIONI 2020	INCASSI 2020	SALDO
2013	Fondazione Cariplo - progetto di implementazione tecnologica	26.737,29			-
2013	Fondazione Cariplo - sistema di imaging diagnostico occorrente alla cardiologia (Dott. Oltrona) 2010-2331	76.230,00			76.230,00
2014	Fondazione Banca del Monte di Lombardia - acquisto di un sistema di neuronavigazione - Neurochirurgia (Cda 61/15 del 13/2/2015)	100.000,00			-
2020	FONDAZIONE COMUNITARIA - Acquisto di alcune apparecchiature necessarie per l'integrazione del protocollo Frost-Aurami		28.000,00		28.000,00
2020	FONDAZIONE COMUNITARIA - Acquisto di attrezzature indispensabili per sviluppare un'attività di ricerca e di cura che possa far fronte all'emergenza coronavirus		90.000,00		90.000,00
2020	INTESA SANPAOLO SPA - finanziamento per acquisto apparecchiature medicali necessarie alla gestione dell'emergenza sanitaria		310.000,00	310.000,00	-
		202.967,29	428.000,00	310.000,00	194.230,00

Nel corso dell'esercizio si è provveduto alla registrazione di nuove assegnazioni ed in particolare:

-€ 28.000 dalla Fondazione Comunitaria per l'acquisto di "apparecchiature necessarie per l'integrazione del protocollo Frost-Aurami", recepito con determina del D.G. n.5/0731 del 6/8/2020.

-€ 90.000 dalla Fondazione Comunitaria per l'acquisto di "attrezzature indispensabili per sviluppare un'attività di ricerca e di cura che possa far fronte all'emergenza coronavirus" recepimento con determina del D.G. n.5/0709 del 30/7/2020.





-€ 310.000 quale donazione da parte di Intesa San Paolo al fine di finanziare l'acquisto di attrezzature sanitarie necessarie per fronteggiare la pandemia da COVID-19.

Il contributo è stato recepito dal Consiglio di Amministrazione della Fondazione con deliberazione n.5/CDA/0091 del 30/7/2020 e contestualmente incassato nel corso dell'esercizio.

Fondo svalutazione crediti:

Il fondo svalutazione crediti al 31/12/2020 ammonta ad € 74.904 e non subisce movimentazioni nel corso dell'anno.

FATTI DI RILIEVO delle movimentazioni dell'esercizio

Nulla da rilevare.

ALTRE INFORMAZIONI RELATIVE AI CREDITI

Inserire SI o NO nella cella in giallo denominata <<Caso presente in azienda?>>:

Cod.	Informazione	Caso presente in azienda?	Se Sì, illustrare
CRED01	Svalutazioni. Nel corso dell'esercizio sono state effettuate svalutazioni di crediti iscritti nell'attivo circolante?	NO	
CRED02	Gravami. Sui crediti dell'azienda vi sono gravami quali pignoramenti ecc.?	NO	
CRED03	Cartolarizzazioni. L'azienda ha in atto operazioni di cartolarizzazione dei crediti?	NO	
CRED04	Altro. Esistono altre informazioni che si ritiene necessario fornire per soddisfare la regola generale secondo cui "Se le informazioni richieste da specifiche disposizioni di legge non sono sufficienti a dare una rappresentazione veritiera e corretta, si devono fornire le informazioni complementari necessarie allo scopo" (art 2423 cc)?	NO	

7.1 Ulteriori trasferimenti/rettifiche ai sensi della L.R 23/2015

Nulla da rilevare.





8. Attività finanziarie che non costituiscono immobilizzazioni

B.III. Attività finanziarie che non costituiscono immobilizzazioni

I dati relativi al costo storico, al valore iniziale, alle movimentazioni che concorrono alla determinazione del valore finale dell'esercizio, sono riportate nelle tabelle di Nota Integrativa Tabellare e nelle Schede di dettaglio, laddove previste dal D.lgs. 118/2011 e s.m.i.. Le tabelle sono presenti in allegato agli schemi di Stato Patrimoniale e Conto Economico e costituiscono parte integrante del Bilancio d'Esercizio.

In particolare, per le categorie **Partecipazioni in imprese controllate, collegate e in altre imprese**, se movimentate, l'iscrizione tra le attività finanziarie che non costituiscono immobilizzazioni è corredata da tutte le informazioni di dettaglio relative alla natura, alla tipologia, alla forma giuridica, ai criteri di valutazione e a tutte le altre informazioni richieste dalla normativa vigente; le informazioni di dettaglio sono rilevate nella tabella <<ELENCO PARTECIPAZIONI ISCRITTE NELLE ATTIVITÀ A BREVE>> del foglio "Dettaglio_SP_San" allegata al Bilancio d'Esercizio.

PRINCIPALI INFORMAZIONI delle movimentazioni dell'esercizio

Partecipazioni

Non si rilevano movimentazioni.

Altri titoli

Non si rilevano movimentazioni.

FATTI DI RILIEVO delle movimentazioni dell'esercizio

Per la suddetta area di bilancio non sono rilevati valori di bilancio.

ALTRE INFORMAZIONI RELATIVE ATTIVITÀ FINANZIARIE CHE NON COSTITUISCONO IMMOBILIZZAZIONI

Inserire SI o NO nella cella in giallo denominata <<Caso presente in azienda?>>:

Cod.	Informazione	Caso presente in azienda?	Se Sì, illustrare
AF01	Gravami. Sulle attività finanziarie che non costituiscono immobilizzazioni vi sono gravami quali pegni, pignoramenti ecc.?	NO	
AF02	Contenzioso con iscrizione in bilancio. Sulle attività finanziarie che non costituiscono immobilizzazioni iscritte in bilancio sono in corso contenziosi con altre aziende sanitarie, con altri enti pubblici o con soggetti privati?	NO	
AF03	Contenzioso senza iscrizione in bilancio. Esistono attività finanziarie che non costituiscono immobilizzazioni non iscritte nello stato patrimoniale perché non riconosciute come proprietà dell'azienda in seguito a contenziosi in corso con altre aziende sanitarie, con altri enti pubblici o con soggetti privati?	NO	





AF04	Altro. Esistono altre informazioni che si ritiene necessario fornire per soddisfare la regola generale secondo cui "Se le informazioni richieste da specifiche disposizioni di legge non sono sufficienti a dare una rappresentazione veritiera e corretta, si devono fornire le informazioni complementari necessarie allo scopo" (art 2423 cc)?	NO	
------	--	----	--

9. Disponibilità liquide

B.IV. Disponibilità liquide

I dati relativi al valore iniziale, agli incrementi e decrementi dell'esercizio che concorrono alla determinazione del valore finale dell'esercizio, sono riportate nelle tabelle di Nota Integrativa Tabellare e nelle Schede di dettaglio, laddove previste dal D.lgs. 118/2011 e s.m.i.. Le tabelle sono presenti in allegato agli schemi di Stato Patrimoniale e Conto Economico e costituiscono parte integrante del Bilancio d'Esercizio.

PRINCIPALI INFORMAZIONI delle movimentazioni dell'esercizio

Cassa

I valori di cassa rappresentano i fondi cassa necessari per il funzionamento delle casse CUP e risultano pari a Euro 5.750.

Conto corrente postale

Il dato risulta in linea con quanto esposto dall'estratto conto relativo al conto Poste Italiane al 31/12/2020 pari a € 14.988.

Tesoreria unica

Il saldo di tesoreria unica risulta alla data del 31/12/2020 pari ad € 42.819.197,09

B.IV. Disponibilità liquide	34.573.696	42.839.935	8.266.239	0	34.573.696	0	418.461.061	410.194.822	42.839.935
Descrizione	Valore netto al 31/12/2019	Valore netto al 31/12/2020	Variazione	Adegua-mento valori a migliaia di euro (+/-)	Valore iniziale	Giroconti per riclassific a saldi di apertura su nuovi conti SP (+/-)	Incrementi dell'esercizio	Decrementi dell'esercizio	Valore finale
B.IV.1) Cassa	5.750	5.750	0		5.750				5.750
B.IV.2) Istituto tesoriere	0	0	0		0				0
B.IV.3) Tesoreria Unica	34.546.532	42.819.197	8.272.665		34.546.532		418.412.417	410.139.752	42.819.197
B.IV.4) Conto corrente postale	21.414	14.988	(6.426)		21.414		48.644	55.070	14.988





FATTI DI RILIEVO delle movimentazioni dell'esercizio

Le disponibilità liquide di fine anno, pari a Euro 42,8 milioni, registrano un aumento di Euro 8,2 milioni rispetto all'esercizio precedente.

La variazione rilevata nelle disponibilità liquide è legata prevalentemente all'aumento dei debiti commerciali (+€5,8 milioni e dall'incasso delle donazioni, solo in parte spese monetariamente nell'esercizio.

Il rendiconto finanziario esplicita le modalità di reperimento ed utilizzo delle risorse finanziarie nell'anno 2020.

La liquidità generata verrà impiegata nel 2021 per aumentare l'ammontare dei pagamenti delle forniture, migliorando ITP.

ALTRE INFORMAZIONI RELATIVE ALLE DISPONIBILITÀ LIQUIDE

Inserire SI o NO nella cella in giallo denominata <<Caso presente in azienda?>>:

Cod.	Informazione	Caso presente in azienda?	Se Sì, illustrare
DL01	Fondi vincolati. Le disponibilità liquide comprendono fondi vincolati?	NO	Se Sì, specificare importo e natura del vincolo
DL02	Gravami. Sulle disponibilità liquide dell'azienda vi sono gravami quali pignoramenti ecc.?	NO	Se Sì, illustrare
DL03	Altro. Esistono altre informazioni che si ritiene necessario fornire per soddisfare la regola generale secondo cui "Se le informazioni richieste da specifiche disposizioni di legge non sono sufficienti a dare una rappresentazione veritiera e corretta, si devono fornire le informazioni complementari necessarie allo scopo" (art 2423 cc)?	NO	Se Sì, illustrare

10. Ratei e risconti attivi

C) RATEI E RISCONTI ATTIVI

I dati relativi al valore iniziale e al valore finale dell'esercizio, sono riportati nelle tabelle di Nota Integrativa Tabellare e nelle Schede di dettaglio, laddove previste dal D.lgs. 118/2011 e s.m.i.. Le tabelle sono presenti in allegato agli schemi di Stato Patrimoniale e Conto Economico e costituiscono parte integrante del Bilancio d'Esercizio.

In particolare, per le categorie **C.I Ratei attivi e C.II Risconti attivi**, se movimentate, l'iscrizione tra i ratei e risconti attivi è corredata da tutte le informazioni di dettaglio relative alla natura, alla tipologia di realizzazione entro e oltre i 12 mesi; le informazioni di dettaglio sono rilevate nella tabella apposita del foglio "Dettaglio_SP_San" allegata al Bilancio d'Esercizio.

PRINCIPALI INFORMAZIONI delle movimentazioni dell'esercizio

Ratei attivi





La voce al 31/12/2020 è pari a zero.

Risconti attivi

La voce è pari ad € 67.536 ed è relativa al servizio di vigilanza antincendio (mese di gennaio 2021) il cui costo sostenuto nel 2020 è di competenza dell'anno successivo.
Il contratto prevede infatti il pagamento anticipato.

FATTI DI RILIEVO delle movimentazioni dell'esercizio

La voce Risconti attivi è stata movimentata per € 67.536, importo relativo al Servizio di vigilanza antincendio per il periodo gennaio 2021.

Altre informazioni relative a ratei e risconti attivi.

Inserire SI o NO nella cella in giallo denominata <<Caso presente in azienda?>>:

Cod.	Informazione	Caso presente in azienda?	Se Sì, illustrare
RR01	Esistono altre informazioni che si ritiene necessario fornire per soddisfare la regola generale secondo cui "Se le informazioni richieste da specifiche disposizioni di legge non sono sufficienti a dare una rappresentazione veritiera e corretta, si devono fornire le informazioni complementari necessarie allo scopo" (art 2423 cc)?	NO	Se Sì, illustrare

11. Patrimonio netto

A) PATRIMONIO NETTO

I dati relativi alla consistenza iniziale, all'assegnazione e agli utilizzi per sterilizzazioni nel corso dell'esercizio, nonché i giroconti/riclassificazioni e altre variazioni che concorrono alla determinazione del valore finale dell'esercizio, sono riportate nelle tabelle di Nota Integrativa Tabellare e nelle Schede di dettaglio, laddove previste dal D.lgs. 118/2011 e s.m.i.. Le tabelle sono presenti in allegato agli schemi di Stato Patrimoniale e Conto Economico e costituiscono parte integrante del Bilancio d'Esercizio.

In particolare, per le categorie **A.II) Finanziamenti per Investimenti**, **A.IV.2) Riserve da plusvalenze da reinvestire** e **A.IV.3) Contributi da reinvestire**, se movimentate, l'iscrizione tra il Patrimonio Netto è corredata da tutte le informazioni di dettaglio relative alla natura, alla tipologia, alle movimentazioni patrimoniali e finanziarie, nonché alla consistenza iniziale e finale; le informazioni di dettaglio sono rilevate nella tabella apposita del foglio "Dettaglio_SP_San" allegata al Bilancio d'Esercizio.





PRINCIPALI INFORMAZIONI delle movimentazioni dell'esercizio

Fondo di dotazione

La Fondazione presenta un Fondo di dotazione positivo pari ad € 22.237.000. Rispetto all'Esercizio 2019 il Fondo non ha subito alcuna variazione.

Finanziamenti per investimenti

La voce "Finanziamenti per beni di prima dotazione" ammonta a € 9.016.872 al 31/12/2020 e subisce una variazione negativa di €. 4.091.842 rispetto all'esercizio precedente a seguito delle sterilizzazioni di periodo.

La voce "Finanziamenti da Stato per investimenti" ammonta a €. 47.132.906 al 31/12/2020 e subisce una variazione positiva di € 1.391.906 rispetto all'esercizio precedente riconducibile a:

incrementi dell'esercizio per € 5.800.000 relativo al piano di riorganizzazione sanitaria ex articolo 2 del d.l. n. 34/2020 (convertito in l.77/2020) concernente i seguenti interventi:

- Ristrutturazione completa: pad. 32 p. 1 "ex-RIA I" - lavori €1.265.000
- Ristrutturazione completa: pad. 32 p. 1 "ex-RIA I" - attrezzature €683.200
- Ristrutturazione ed adeguamenti strutturali ed impiantistici: pad. 29 p. 4 "RIA" - lavori €825.000
- Ristrutturazione ed adeguamenti strutturali ed impiantistici: pad. 29 p. 4 "RIA" - attrezzature €298.900
- Adeguamenti strutturali ed impiantistici: pad. 32 p.1 "RIA CARDIOPOLMONARE" - lavori €122.000
- Adeguamenti strutturali ed impiantistici: pad. 32 p.1 "RIA CARDIOPOLMONARE" - attrezzature €48.800
- Adeguamenti strutturali ed impiantistici pad. 43 P. -1 "UTIC" - lavori €61.000
- Adeguamenti strutturali ed impiantistici pad. 43 P. -1 "UTIC" - attrezzature €30.500
- Adeguamenti strutturali ed impiantistici pad. 43 p. 7 "STROKE UNIT" - lavori €660.000
- Adeguamenti strutturali ed impiantistici pad. 43 p. 7 "STROKE UNIT" - attrezzature €439.200
- Realizzazione attesa dedicata, post triage e percorsi specifici pad. 43 DEA Pronto Soccorso - lavori €488.000
- Realizzazione attesa dedicata, post triage e percorsi specifici pad. 43 DEA Pronto Soccorso - attrezzature €878.400

decrementi dell'esercizio

- diminuzione a seguito delle sterilizzazioni di periodo, per € 4.408.181.

La voce "Finanziamenti da Regione per investimenti" ammonta a € 38.259.343 al 31/12/2020 e subisce una variazione negativa € 449.021 rispetto all'esercizio precedente riconducibile a:

incrementi dell'esercizio per €2.601.183 relativo:

- per €. 2.000.000 assegnazione della DGR 2903 DEL 02/03/2020 - INDISTINTI - Determinazioni in ordine all'emergenza epidemiologica da COVID-19;
- per €. 601.183 beni inventariabili acquistati da ARIA S.p.A. per l'emergenza epidemiologica COVID-19 e assegnati alla Fondazione con DGR 5052 del 19/07/2021.

decrementi dell'esercizio

- diminuzione a seguito delle sterilizzazioni di periodo, per € 3.395.959.

riclassifiche di periodo

- €345.755 relativi allo storno della quota inutilizzata di contributo relativa al progetto "Surgical" (chirurgia pediatrica) per consentire la correlazione del finanziamento con i relativi cespiti;

La voce "Finanziamenti da altri soggetti pubblici per investimenti" pari a € 437.027 al 31/12/2020 rileva, rispetto all'esercizio precedente, una variazione positiva di €. 100.000 relativa all'assegnazione, da parte del Comune di Pavia,





Determinazione Dirigenziale N. 61/12 del 15/04/2020, di un Contributo per acquisto di monitor multiparametrici dotati di carrello.

La voce “Finanziamenti per investimenti da rettifica di contributi in c/esercizio” ammonta a € 1.474.077 al 31/12/2020 e subisce una variazione € 275.894 rispetto all'esercizio precedente riconducibile a:

incrementi dell'esercizio per €320.338 relativo:

- per € 320.338 alla rettifica di contributi in c/esercizio derivati da donazioni liberali nell'ambito dell'emergenza epidemologica COVID-19 e destinati ad investimento.

decrementi dell'esercizio

- diminuzione a seguito delle sterilizzazioni di periodo, per € 44.444.

Riserve da donazioni e lasciti vincolati ad investimenti

La voce “Riserve e donazioni vincolati ad investimenti” pari a €. 1.641.378 al 31/12/2020 subisce una variazione positiva di €. 48.976 rispetto all'esercizio precedente riconducibile a:

Incrementi:

a) donazioni di beni da vari benefattori per €. 771.703 (dei quali €. 660.248 nell'ambito dell'emergenza epidemologica COVID-19), come specificato nelle rispettive voci di stato patrimoniale attivo:

Attrezzature sanitarie, per €. 743.424;

Mobili ed arredi, per €. 5.746;

Elaboratori elettronici e personal computers ed altre attrezzature EDPE. 9.996

Altre immobilizzazioni materiali, per €. 2.537

Opere d'arte per €. 10.000.

b) donazioni in denaro da vari benefattori:

- contributo assegnato da Intesa San Paolo finalizzato all'intervento di potenziamento ed adeguamento reparto di degenza Malattie Infettive per €. 310.000

- contributo ricevuto da UnipolSai per il furto di un simulatore in Malattie Infettive per €. 14.400;

- contributo di €. 28.000, assegnato dalla Fondazione Comunitaria della provincia di Pavia Onlus per l'acquisto apparecchiature per integrazione protocollo Frost-Aurami Fondazione;

- contributo di €. 90.000, assegnato Fondazione Comunitaria della provincia di Pavia Onlus per l'acquisto attrezzature per attività di ricerca e di cura per emergenza Coronavirus;

riclassifiche di periodo

- dalla voce “Quote inutilizzate di contributo” per €. 67.668, relativa ad investimenti effettuati con contributi assegnati negli esercizi precedenti per l'attività di sperimentazione Farmaci;

Decrementi:

- diminuzione a seguito delle sterilizzazioni di periodo, per €. 1.232.795.

Altre riserve

La voce Riserve da plusvalenze da reinvestire, pari a €. 17.825, determinata dalla plusvalenza conseguente l'esproprio, da parte del comune di Pavia, di appezzamento di proprietà della Fondazione, sito in comune di Pavia – Località San Lanfranco e denominato “Isolone di San Lanfranco”, come da Deliberazione n. 5/C.d.A./0065 del 29/06/2019, non ha comportato variazioni nel corso dell'esercizio 2020

Contributi per ripiano perdite





La voce ammonta a 36.506.000 al 31/12/2020, a seguito della rilevazione del contributo regionale a ripiano perdite per €46.506.000, al netto della quota già incassata nell'anno 2016 per €10 milioni.

In merito si ricorda che la Giunta di Regione Lombardia, con deliberazione n. X/7744 del 17/01/2018, assegna alla Fondazione un contributo straordinario per ripiano perdite per €45.082.000, incrementabile fino a €46.506.000, tenuto conto delle operazioni di rilevazione delle attività previste dal Piano Operativo. La nota regionale n. A1.2018.0078834 del 17/5/2018 ha autorizzato la Fondazione ad iscrivere il contributo a ripiano perdite, regolarizzando gli acconti già ricevuti nell'anno 2016 per €10.000.000.

Utili (perdite) portati a nuovo

Il bilancio d'esercizio al 31/12/2019 espone una perdita portata a nuovo di €-229.345,26 (saldo delle perdite portate a nuovo al netto del contributo regionale a ripiano perdite) derivante dalle risultanze emergenti dalla due diligence KPMG, dall'esito delle attività di verifica dei saldi patrimoniali svolte nell'ambito del "Piano Operativo" e dalla successiva attività di verifica delle poste creditorie e debitorie insussistenti.

La tabella seguente identifica le variazioni delle poste di patrimonio netto intervenute negli anni.

	rilevazione in bilancio	Importo
Utile portato a nuovo (rilevato sul bilancio 2007)	2007	114.000,00
Perdita portata a nuovo bilancio 2014 (esito attività due diligence KPMG)	2014	-46.506.000,00
Utile portato a nuovo anno 2016 (esito prime attività di ricognizione)	2016	1.423.542,54
Perdita portata a nuovo anno 2017 (conclusione del Piano Operativo)	2017	-3.469.233,59
Contributo da Regione per ripiano perdite (DGR 7744/2018)	2017	46.506.000,00
Utile portato a nuovo anno 2018 (stralcio debiti vs Fornitori DG 1453/2018)	2018	514.171,03
Utile portato a nuovo anno 2019 (stralcio debiti vs Fornitori DG 167/2020)	2019	432.426,67
Utile portato a nuovo anno 2019 (stralcio "altri debiti" DG 168/2020)	2019	940.787,92
Perdita portata a nuovo anno 2019 (stralcio crediti DG 169/2020)	2019	-185.039,83
Perdita residua da riassorbire al 31/12/2019		-229.345,26
Utile di esercizio	2020	229.345,26
Perdita da riassorbire		0,00

Utile (perdita) d'esercizio

Il bilancio d'esercizio 2020 espone un utile d'esercizio di €229.345,26 che emerge dall'analisi delle poste patrimoniali creditorie e debitorie. Tale utile, pertanto, rappresenta un avanzo di natura "straordinaria", che ha permesso di disporre di risorse sufficienti a riassorbire la perdita portata a nuovo per €229.345, e ridurre il contributo PSSR.

La tabella seguente identifica gli effetti contabili delle attività di verifica dei crediti e debiti effettuata nel 2020, per la quale è stato ottenuto il parere favorevole del Collegio Sindacale.

	determina	Totale	Effetto conto economico
Ricognizione debiti commerciali 2020 (stralcio debiti vs fornitori)	1250/2020	431.629,16	soppravvenienze attive
Ricognizione dei crediti 2020 (rimborsi utenze vs Università di Pavia)	1251/2020	1.267.947,17	soppravvenienze attive
Ricognizione crediti anno 2020 (stralcio crediti insussistenti)	1252/2020	-196.439,64	soppravvenienze passive
Totale		1.503.136,69	

La delibera di adozione del bilancio 2020 approvata dal Consiglio di Amministrazione ha proposto di destinare l'utile d'esercizio alla copertura della perdita portata a nuovo di pari ammontare.

FATTI DI RILIEVO delle movimentazioni dell'esercizio

Si rimanda ai precedenti paragrafi.



11.1 Ulteriori trasferimenti/rettifiche ai sensi della L.R 23/2015

Nulla da rilevare.

ALTRE INFORMAZIONI RELATIVE AL PATRIMONIO NETTO

Inserire SI o NO nella cella in giallo denominata <<Caso presente in azienda?>>:

Cod.	Informazione	Caso presente in azienda?	Se Sì, illustrare
PN01	Donazioni e lasciti vincolati ad investimenti. Nell'esercizio non sono state rilevate donazioni e lasciti vincolati ad investimenti?	SI	Si rimanda alle specifiche poste di Bilancio per l'indicazione dei soggetti erogatori e della tipologia di Beni donati
PN02	Fondo di dotazione. Il fondo di dotazione ha subito variazioni rispetto all'esercizio precedente?	NO	
PN03	Altro. Esistono altre informazioni che si ritiene necessario fornire per soddisfare la regola generale secondo cui "Se le informazioni richieste da specifiche disposizioni di legge non sono sufficienti a dare una rappresentazione veritiera e corretta, si devono fornire le informazioni complementari necessarie allo scopo" (art 2423 cc)?	NO	





12. Fondi per rischi e oneri

B) FONDI PER RISCHI ED ONERI

I dati relativi alla consistenza iniziale, all'accantonamento e agli utilizzi dell'esercizio, nonché le riclassificazioni che concorrono alla determinazione del valore finale dell'esercizio, sono riportate nelle tabelle di Nota Integrativa Tabellare e nelle Schede di dettaglio, laddove previste dal D.lgs. 118/2011 e s.m.i.. Le tabelle sono presenti in allegato agli schemi di Stato Patrimoniale e Conto Economico e costituiscono parte integrante del Bilancio d'Esercizio.

Per questa categoria sono previste le seguenti tipologie:

- B.I) Fondi per imposte, anche differite
- B.II) Fondi per rischi
- B.III) Fondi da distribuire
- B.IV) Quota inutilizzata contributi di parte corrente vincolati
- B.V) Altri fondi

In particolare, per le categorie **B) FONDI PER RISCHI ED ONERI**, se movimentate, l'iscrizione tra i fondi è corredata da tutte le informazioni di dettaglio relative agli eventuali utilizzi dei fondi indicando la natura del costo; le informazioni di dettaglio sono rilevate nella tabella apposita del foglio *Utilizzi_Fondi_San* allegata al Bilancio d'Esercizio.

Inoltre, per le categorie **B.IV) Quote inutilizzate contributi**, se movimentate, l'iscrizione tra i fondi è corredata da tutte le informazioni di dettaglio relative alla Assegnazione indicando la descrizione dell'ente o del soggetto concedente, gli estremi degli atti di assegnazione, la destinazione e la natura dei costi correlati al contributo, gli importi assegnati, utilizzati e accantonati, nonché le quote destinate agli investimenti; le informazioni di dettaglio sono rilevate nelle tabelle apposite dei fogli "*VincNI_SAN*" e "*UtilizziNI_SAN*" allegati al Bilancio d'Esercizio.

PRINCIPALI INFORMAZIONI delle movimentazioni dell'esercizio

La voce B.II.4) "Fondo rischi per copertura diretta dei rischi (autoassicurazione)" al 31/12/2020 ammonta a € 15.651.845; nel corso dell'esercizio la voce ha subito una variazione negativa per € 2.282.144, riconducibile ad accantonamenti 2020 per € 2.682.000 come da decreto Regionale n. 10126 del 22/07/2021 al netto degli utilizzi dell'anno 2020, riconducibili a risarcimenti danni erogati a privati per € 4.964.144 (di cui € 4.889.485 a titolo di oneri per cause civili e € 74.659 per servizi legali).

La voce B.II.6) Fondo rischi per interessi di mora ammonta ad € 74.000, vi è stata una riclassificazione per una più corretta allocazione dalla voce più generica B.II.7) Altri fondi rischi, pertanto l'ammontare complessivo è rimasto invariato rispetto al 2019.

In merito alla sezione B.IV) Quote inutilizzate contributi si riportano gli accantonamenti d'esercizio dei contributi sanitari e gli utilizzi dei contributi di anni precedenti, meglio dettagliati nelle schede di riferimento allegate al bilancio.





B.IV) Quote inutilizzate contributi											
	€.	6.345.471	10.541.744	4.196.277	6.345.471	0	6.209.208	(311.047)	1.701.884	0	10.541.748
Descrizione	Valore netto al 31/12/2019	Valore netto al 31/12/2020	Variazione	Consistenza iniziale	Giroconti per riclassifica saldi di apertura su nuovi conti SP (+/-)	Accantonamenti d'esercizio	Riclassifiche d'esercizio (+/-)	Utilizzi d'esercizio	Ulteriori trasferimenti / aggiornamenti LR2/2015	Consistenza finale	
B.IV.1) Quote inutilizzate contributi da Regione o Prov. Aut. per quota F.S. indistinto finalizzato	€.	0	0	0	0	0	0	0	0	0	
B.IV.2) Quote inutilizzate contributi da Regione o Prov. Aut. per quota F.S. vincolato	€.	595.039	405.949	(189.090)	595.039	0	170.554	(355.755)	3.889	0	405.949
B.IV.2.1) Quote inutilizzate contributi da Regione o Prov. Aut. per quota F.S. indistinto	€.	499.761	195.987	(303.774)	499.761	0	43.200	(345.755)	1.219	0	195.987
B.IV.2.2) Quote inutilizzate contributi da Regione o Prov. Aut. per quota F.S. vincolato	€.	39.000	39.000	0	39.000	0	0	0	0	0	39.000
B.IV.2.3) Quote inutilizzate contributi vincolati dell'esercizio da Asl/Ao/Fondazioni per quota FSR Indistinto	€.	0	0	0	0	0	0	0	0	0	0
B.IV.2.4) Quote inutilizzate contributi vincolati dell'esercizio da Asl/Ao/Fondazioni per quota FSR Vincolato	€.	56.278	170.962	114.684	56.278	0	127.354	(10.000)	2.670	0	170.962
B.IV.3) Quote inutilizzate contributi vincolati da soggetti pubblici (extra fondo)	€.	13.213	528.135	514.922	13.213	0	514.922	0	0	0	528.135
B.IV.4) Quote inutilizzate contributi per ricerca	€.	0	0	0	0	0	0	0	0	0	0
B.IV.4.1) Quote inutilizzate contributi vincolati dell'esercizio per ricerca da Ministero	€.	0	0	0	0	0	0	0	0	0	0
B.IV.4.2) Quote inutilizzate contributi vincolati dell'esercizio per ricerca da Regione	€.	0	0	0	0	0	0	0	0	0	0
B.IV.4.3) Quote inutilizzate contributi vincolati dell'esercizio per ricerca da Asl/Ao/Fondazioni	€.	0	0	0	0	0	0	0	0	0	0
B.IV.4.4) Quote inutilizzate contributi vincolati dell'esercizio per ricerca da altri Enti Pubblici	€.	0	0	0	0	0	0	0	0	0	0
B.IV.4.5) Quote inutilizzate contributi vincolati dell'esercizio per ricerca da privati	€.	0	0	0	0	0	0	0	0	0	0
B.IV.6) Quote inutilizzate contributi vincolati da privati	€.	5.737.219	9.607.664	3.870.445	5.737.219	0	5.520.732	44.708	1.697.995	0	9.607.664

Le riclassifiche vengono di seguito specificate:

- la riduzione di €345.755 delle quote inutilizzate di contributi da Regione indistinto è riconducibile alla quota destinata ad investimenti relativa al Progetto di chirurgia pediatrica SURGICAL (Decreto n.3912 del 12/5/2014); l'importo è stato riclassificato nel patrimonio netto per correlare i cespiti alla corrispondente fonte di finanziamento;
- la riduzione di €10.000 delle quote inutilizzate di contributi vincolati esercizi precedenti da Asl/Ao/Fondazioni per quota FSR Vincolato relativa al FINANZIAMENTO PER PROGETTO DI FARMACOVIGILANZA MEREAFAPS 5.0 dell' ASST di Vimercate anno 2017, in quanto il contributo è stato rendicontato e assegnato definitivamente nel corso del 2020 per un totale di €40.000 e non €50.000; la stessa riduzione viene rilevata tra le attività nei crediti;

La riclassifica di Euro 44.708 nelle quote inutilizzate da privati è così composta:

- +€112.375 di contributi vincolati da privati riclassificati nel sezionale SAN dal sezionale RIC.

Si tratta nello specifico dei seguenti contributi:

- Astrazeneca Spa - CONTRIBUTO PER IL FINANZIAMENTO DI UNA BORSA DI STUDIO NELL' AMBITO DEL PROGETTO DI RICERCA " GOVERNO CLINICO"- anno 2014 per euro 16.000;
- Astrazeneca Spa - CONTRIBUTO PER IL FINANZIAMENTO DI UNA BORSA DI STUDIO NELL' AMBITO DEL PROGETTO DI RICERCA " GOVERNO CLINICO"- anno 2015 per euro 8.250;
- Pfizer srl - SPERIMENTAZIONE CLINICA CON IL FARMACO "SUNITINIB" (PROT.RETRY) PROMOSSO DAL GRUPPO ITALIANO DI ONCOLOGIA NEFROLOGICA – anno 2015 per euro 2.000;
- Pfizer srl - SPERIMENTAZIONE CLINICA CON IL FARMACO "SUNITINIB" (PROT.RETRY) PROMOSSO DAL GRUPPO ITALIANO DI ONCOLOGIA NEFROLOGICA – anno 2016 per euro 1.223;
- Pharmanutra spa - ESECUZIONE STUDIO CLINICA "SIDERAL" DAL TITOLO: STUDIO CLINICO DELLA FASE III RANDOMIZZATO PER VALUTARE L'EFFICACIA DELL'ASSOCIAZIONE DI FERRO LIPOSOMIALE....." P-20150010138 anno 2015 per euro 84.902;
- la riduzione di -€67.668 dei contributi da privati (sperimentazione farmaci), è riconducibile ad acquisti di investimenti con fondi da privati; l'importo corrispondente è stato riclassificato nel patrimonio netto;

La voce B.V. "Altri fondi per oneri e spese" ammonta a € 9.658.456 ed è composta da:

- Fondi integrativi pensione aziendale per 36 €/000;
- Fondi per rinnovi contrattuali per € 5.115.525 che comprendono il saldo iniziale, gli accantonamenti contratto triennio 2019/2021 pari a € 741.631 per la dirigenza dell'area sanità, € 20.985 per la dirigenza P.T.A. ed € 635.769 per il comparto, come da decreto di assegnazione n. 10126 del 22/07/2021 al netto degli utilizzi pari ad € 1.422.683 per la dirigenza medica e per € 177.191;
- Altri fondi per oneri e spese altro per € 1.155.270, per il quale di seguito si riporta la movimentazione:




B.V.3.1) Altri fondi per oneri e spese - altro

Altri fondi per oneri e spese - altro	Saldo al 31/12/2019	Acc.ti 2020	Utilizzi 2020	Riclassifiche 2020	Saldo al 31/12/2020
Fondo svalutazione crediti (generica)	589.000				589.000
Allineamento partite Intercompany	7.232				7.232
Fondo progettazione e innovazione	52.577				52.577
Fondo per spese formazione e organizzazione congressi	123.279		-4.818		118.461
Fondo per spese Piano Operativo	0				0
Fondo per minor costi libera professione 2016	388.000				388.000
Totale	1.160.088	0	-4.818	0	1.155.270

- Altri fondi per libera professione per € 2.792.702, per il quale di seguito si riporta la movimentazione:

B.V.3.2) Altri fondi per Libera Professione

Altri fondi per Libera Professione	Saldo al 31/12/2019	Acc.ti 2020	Utilizzi 2020	Riclassifiche 2020	Saldo al 31/12/2020
Fondo per decreto Balduzzi 2017	163.121				163.121
Fondo per decreto Balduzzi 2018	352.404				352.404
Fondo per decreto Balduzzi 2019	370.562				370.562
Fondo per decreto Balduzzi 2020		285.271			285.271
Fondo perequativo 2016	192.090		-192.090		0
Fondo perequativo 2017	411.286		-90.521		320.765
Fondo perequativo 2018	439.129				439.129
Fondo perequativo 2019	488.861				488.861
Fondo perequativo 2020		372.589			372.589
Totale	2.417.453	657.860	-282.611	0	2.792.702

- Altri Fondi incentivi funzioni tecniche art. 113 D. Lgs. 50/2016 per € 558.959, per il quale di seguito si riporta la movimentazione:

B.V.4) Altri Fondi incentivi funzioni tecniche Art. 113 D.Lgs 50/2016

B.V.4) Altri Fondi incentivi funzioni tecniche Art. 113 D.Lgs 50/2016	Saldo al 31/12/2019	Acc.ti 2020	Utilizzi 2020	Riclassifiche 2020	Saldo al 31/12/2020
Fondo acc.to art. 113	290.979	267.980			558.959
Totale	290.979	267.980	0	0	558.959

FATTI DI RILIEVO delle movimentazioni dell'esercizio

Si rimanda a quanto riportato in precedenza.

Di seguito sono illustrati brevemente i criteri utilizzati per la determinazione dell'entità dei fondi, nonché degli estremi dei verbali del Collegio Sindacale come specificato nella tabella. Nel caso di assenza di un verbale





specifico del collegio sindacale, si è indicato il verbale di approvazione del bilancio d'esercizio cui il fondo si riferisce.

3.20.10.00.000.000.00.000 B.I) Fondi per imposte, anche differite

Descrizione	Anno di costituzione	Criteri di determinazione	Importi	Estremi del verbale del Collegio Sindacale

3.20.20.10.000.000.00.000 B.II.1) Fondo rischi per cause civili ed oneri processuali

Descrizione	Anno di costituzione	Criteri di determinazione	Importi	Estremi del verbale del Collegio Sindacale

3.20.20.20.000.000.00.000 B.II.2) Fondo rischi per contenzioso personale dipendente

Descrizione	Anno di costituzione	Criteri di determinazione	Importi	Estremi del verbale del Collegio Sindacale

3.20.20.30.000.000.00.000 B.II.3) Fondo rischi connessi all'acquisto di prestazioni sanitarie da privato

Descrizione	Anno di costituzione	Criteri di determinazione	Importi	Estremi del verbale del Collegio Sindacale

3.20.20.40.000.000.00.000 B.II.4) Fondo rischi per copertura diretta dei rischi (autoassicurazione)

Descrizione	Anno di costituzione	Criteri di determinazione	Importi	Estremi del verbale del Collegio Sindacale
Autoassicurazione 2020	2020	Decreto assegnazione n. 10126 del 22/07/2021	2.682.000	
Utilizzi anno 2020	2020		(4.964.144)	



Autoassicurazione 2019	2019	Decreto assegnazione n. 7217 del 22/06/2020	2.682.000	
Utilizzi anno 2019	2019		(3.809.302)	
Autoassicurazione 2018	2018	Decreto assegnazione n. 6245 del 07/05/2019	3.591.000	
Utilizzi anno 2018	2018		(2.192.263)	
Autoassicurazione 2017	2017	Decreto assegnazione n. 4725 del 04/04/2018	6.827.000	
Utilizzi anno 2017	2017		(1.977.909)	
Autoassicurazione 2016	2016	Linee di indirizzo per l'armonizzazione della gestione dei sinistri – emanazione 2015	4.500.000	
Utilizzi anno 2016	2016		(3.950.502)	
Ricostituzione Fondo Assicurativo ex Faro	2016	Decreto assegnazione n. 5955 del 23/05/2017	3.300.000	
Autoassicurazione 2015	2015	Linee di indirizzo per l'armonizzazione della gestione dei sinistri - emanazione 2014	4.500.000	
Utilizzi anno 2015	2015		(3.263.035)	
Autoassicurazione 2014	2014	Linee di indirizzo per l'armonizzazione della gestione dei sinistri - emanazione 2013	4.500.000	
Utilizzi anno 2014	2014		(815.000)	
Autoassicurazione 2013	2013	Linee di indirizzo per l'armonizzazione della gestione dei sinistri - emanazione 2012	4.042.000	
		Totale	15.651.845	Il parere del Collegio Sindacale verrà acquisito entro il 29 luglio 2021

3.20.20.42.000.000.00.000 B.II.6) Fondi rischi per interessi di mora

Descrizione	Anno di costituzione	Criteri di determinazione	Importi	Estremi del verbale del Collegio Sindacale
Fondo interessi di mora	2015	stima prudenziale degli interessi passivi di mora sulla base di richieste di indennizzo ricevute	74.000	Il parere del Collegio Sindacale verrà acquisito entro il 29 luglio 2021

3.20.50.30.000.000.00.000 B.V.3) Altri fondi per oneri e spese

Descrizione	Anno di costituzione	Criteri di determinazione	Importi	Estremi del verbale del Collegio Sindacale
Fondo Balduzzi 2020	2020	Decreto Balduzzi – regolamento sulla libera professione	285.271	
Fondo Perequativo 2020	2020	Art. 57, comma 2 lettera l) del CCNL dirigenza del 8 giugno 2000 e Legge 189 del	372.589	



		08/11/2012 – regolamento sulla libera professione		
Fondo Balduzzi 2019	2019	Decreto Balduzzi – regolamento sulla libera professione	370.562	
Fondo perequativo 2019	2019	Art. 57, comma 2 lettera I) del CCNL dirigenza del 8 giugno 2000 e Legge 189 del 08/11/2012 – regolamento sulla libera professione	488.861	
Fondo per decreto Balduzzi 2018	2018	Decreto Balduzzi – regolamento sulla libera professione	352.404	
Fondo perequativo 2018	2018	Art. 57, comma 2 lettera I) del CCNL dirigenza del 8 giugno 2000 e Legge 189 del 08/11/2012 – regolamento sulla libera professione	439.129	
Fondo per decreto Balduzzi 2017	2017	Decreto Balduzzi – regolamento sulla libera professione	163.121	
Fondo perequativo 2017	2017	Art. 57, comma 2 lettera I) del CCNL dirigenza del 8 giugno 2000 e Legge 189 del 08/11/2012 – regolamento sulla libera professione	320.765	
Fondo per minor costi libera professione 2016	2016	Puntuale verifica dei costi 2016	388.000	
Fondo per spese formazione e organizzazione congressi		Regolamento n. 53/2017 del 21/09/17	118.461	
Fondo svalutazione crediti (generica)		Valutazione recuperabilità dei crediti (anni precedenti)	589.000	
Allineamento partite intercompany		Linee guida regionali su quadratura partite intercompany	7.232	
Fondo progettazione e innovazione		Regolamento n. 18/CdA del 15/10/2010	52.577	
		Totale	3.947.972	Il parere del Collegio Sindacale verrà acquisito entro il 29 luglio 2021

ALTRE INFORMAZIONI RELATIVE A FONDI RISCHI E ONERI

Inserire SI o NO nella cella in giallo denominata <<Caso presente in azienda?>>:

Cod.	Informazione	Caso presente in azienda?	Se Sì, illustrare
FR01	Con riferimento ai rischi per i quali è stato costituito un fondo, esiste la possibilità di subire perdite addizionali rispetto agli ammontari stanziati?	NO	
FR02	Esistono rischi probabili, a fronte dei quali non è stato costituito un apposito fondo per l'impossibilità di formulare stime attendibili?	NO	
FR03	Esistono rischi (né generici, né remoti) a fronte dei quali non è stato costituito un apposito fondo perché solo possibili, anziché probabili? Da tali rischi potrebbero scaturire perdite significative?	NO	



FR04	Esistono altre informazioni che si ritiene necessario fornire per soddisfare la regola generale secondo cui "Se le informazioni richieste da specifiche disposizioni di legge non sono sufficienti a dare una rappresentazione veritiera e corretta, si devono fornire le informazioni complementari necessarie allo scopo" (art 2423 cc)?	NO	
------	--	----	--

13. Trattamento di fine rapporto

C) TRATTAMENTO DI FINE RAPPORTO

I dati relativi alla consistenza iniziale, all'accantonamento e agli utilizzi dell'esercizio, nonché le riclassificazioni che concorrono alla determinazione del valore finale dell'esercizio, sono riportate nelle tabelle di Nota Integrativa Tabellare e nelle Schede di dettaglio, laddove previste dal D.lgs. 118/2011 e s.m.i.. Le tabelle sono presenti in allegato agli schemi di Stato Patrimoniale e Conto Economico e costituiscono parte integrante del Bilancio d'Esercizio.

Per questa categoria sono previste le seguenti tipologie:

- C.I) Premi operosità
- C.II) TFR personale dipendente

In particolare, per le categorie **C) TRATTAMENTO DI FINE RAPPORTO** se movimentate, l'iscrizione tra i fondi è corredata da tutte le informazioni di dettaglio relative agli eventuali utilizzi dei fondi indicando la natura del costo; le informazioni di dettaglio sono rilevate nella tabella apposita del foglio *Utilizzi_Fondi_San* allegata al Bilancio d'Esercizio.

PRINCIPALI INFORMAZIONI delle movimentazioni dell'esercizio

Non si rilevano movimentazioni

FATTI DI RILIEVO delle movimentazioni dell'esercizio

Per la suddetta area di bilancio non si sono verificati fatti di rilievo.

Di seguito sono illustrati brevemente i criteri utilizzati per la determinazione dell'entità dei fondi, nonché degli estremi dei verbali del Collegio Sindacale come specificato nella tabella. Nel caso di assenza di un verbale specifico del collegio sindacale, si è indicato il verbale di approvazione del bilancio d'esercizio cui il fondo si riferisce.

3.30.10.00.000.000.00.000 C.I) Premi operosità

Descrizione	Anno di costituzione	Criteri di determinazione	Importi	Estremi del verbale del Collegio Sindacale
	sino al 1994			
	1995/1997			
	1998			
	1999			





	2000			
	2001			
	2002			
	2003			
	2004			
	2005			
	2006			
	2007			
	2008			
	2009			
	2010			
	2011			
	2012			
	2013			
	2014			
	2015			
	2016			
	2017			
	2020			

ALTRE INFORMAZIONI RELATIVE A TRATTAMENTO DI FINE RAPPORTO

Inserire SI o NO nella cella in giallo denominata <<Caso presente in azienda?>>:

Cod.	Informazione	Caso presente in azienda?	Se SI, illustrare
TR01	Altro. Esistono altre informazioni che si ritiene necessario fornire per soddisfare la regola generale secondo cui "Se le informazioni richieste da specifiche disposizioni di legge non sono sufficienti a dare una rappresentazione veritiera e corretta, si devono fornire le informazioni complementari necessarie allo scopo" (art 2423 cc)?	NO	Se SI, illustrare



14. Debiti

D) DEBITI

I dati relativi al valore iniziale, alle movimentazioni dell'esercizio quali incrementi, decrementi per pagamenti e giroconti, che concorrono alla determinazione del valore finale dell'anno, nonché i dettagli dei debiti per acquisto cespiti ed, infine, le fatture da ricevere, l'anzianità e la scadenza dei crediti, sono riportati nelle tabelle di Nota Integrativa Tabellare (vedi allegati del Bilancio d'Esercizio).

Per questa categoria sono previste le seguenti tipologie:

- D.I. Debiti per Mutui passivi
- D.II. Debiti v/Stato
- D.III. Debiti v/Regione
- D.IV. Debiti v/Comuni
- D.V. Debiti v/Aziende sanitarie pubbliche
- D.VI. Debiti V/ Società Partecipate e/o Enti Dipendenti Della Regione
- D.VII. Debiti v/Fornitori
- D.VIII. Debiti v/Istituto tesoriere
- D.IX. Debiti Tributarî
- D.X. Debiti v/Istituti previdenziali, assistenziali e sicurezza sociale
- D.XI. Debiti v/Altri

In particolare, per la categoria **D.I. Debiti per Mutui passivi**, se movimentata, l'iscrizione tra i debiti è corredata da tutte le informazioni di dettaglio relative alla destinazione, al soggetto erogatore, agli estremi della delibera di autorizzazione regionale, alla scadenza, alla garanzia e ai tassi reali, nonché l'importo iniziale e il debito residuo; le informazioni di dettaglio sono rilevate nella tabella apposita del foglio "Dettaglio_SP_San" allegata al Bilancio d'Esercizio.

Per la categoria **Debiti v/Aziende sanitarie pubbliche della Regione - per mobilità in compensazione e non se movimentata**, l'iscrizione tra i debiti è corredata da tutte le informazioni di dettaglio relative alla mobilità in compensazione e non in compensazione e alle altre prestazioni; le informazioni di dettaglio sono rilevate nella tabella del foglio "Cons" allegata al Bilancio d'Esercizio.

Per le informazioni di dettaglio relative ai debiti verso la Regione, ai debiti verso Aziende Sanitarie pubbliche e ai debiti verso fornitori si rinvia alle apposite tabelle allegata agli schemi del Bilancio d'Esercizio.

PRINCIPALI INFORMAZIONI delle movimentazioni dell'esercizio

Debiti per Mutui passivi

Il debito residuo riferito alla quota capitale del mutuo, alla data del 31/12/2020, ammonta a Euro 31.026.709 come da tabella sotto riportata.





	<i>a</i>	<i>b</i>	<i>c=(a+b)</i>		
Anno	Rimborso Finanziamento c.d. I Presa	Rimborso Finanziamento c.d. II Presa	Rimborso complessivo quote capitali	Rimborso cumulato finanziamento	Valore residuo a fine anno
2011	3.937.500	-	3.937.500	-3.937.500	59.062.500
2012	3.937.500	-	3.937.500	-7.875.000	55.125.000
2013	3.937.500	261.907	4.199.407	-12.074.407	62.925.593
2014	3.937.500	541.299	4.478.799	-16.553.207	58.446.793
2015	3.937.500	565.478	4.502.978	-21.056.185	53.943.815
2016	3.937.500	590.737	4.528.237	-25.584.421	49.415.579
2017	3.937.500	617.124	4.554.624	-30.139.045	44.860.955
2018	3.937.500	644.689	4.582.189	-34.721.234	40.278.766
2019	3.937.500	673.486	4.610.986	-39.332.221	35.667.779
2020	3.937.500	703.570	4.641.070	-43.973.290	31.026.710
2021	3.937.500	734.997	4.672.497	-48.645.787	26.354.213
2022	3.937.500	767.827	4.705.327	-53.351.114	21.648.886
2023	3.937.500	802.125	4.739.625	-58.090.739	16.909.261
2024	3.937.500	837.954	4.775.454	-62.866.193	12.133.807
2025	3.937.500	875.384	4.812.884	-67.679.077	7.320.923
2026	3.937.500	914.485	4.851.985	-72.531.062	2.468.938
2027	-	955.334	955.334	-73.486.396	1.513.604
2028	-	998.006	998.006	-74.484.402	515.598
2029	-	515.598	515.598	-75.000.000	0
Totale	63.000.000	12.000.000	75.000.000		

La Fondazione Policlinico San Matteo ha sottoscritto un mutuo passivo per complessivi Euro 75.000.000 con Banca Intesa.

Il mutuo è stato erogato esercitando due "prese" costituenti autonomi contratti di mutuo. In data 20 aprile 2007, il Policlinico ha ricevuto la prima erogazione, pari a Euro 63.000.000. Il piano di ammortamento della prima presa ha durata ventennale, con inizio del rimborso delle quote capitali fissato a giugno del 2011 e tasso variabile, pari all'Euribor 6M maggiorato di uno spread di 0,354%.

In data 12 ottobre 2009 la Fondazione ha ricevuto la seconda erogazione, pari a Euro 12.000.000. Il piano di ammortamento della seconda presa ha durata ventennale, con inizio del rimborso delle quote capitali fissato a dicembre 2013 e tasso fisso del 4,42%.

Non è stato sottoposto a pegno o ipoteca alcun bene della Fondazione a seguito della stipula del mutuo.

Debiti v/Stato

Non risulta iscritta nessuna rilevazione.

Debiti v/Regione

La tabella seguente rappresenta il dettaglio e la composizione della voce "Debiti vs/Regione" al 31/12/2020 pari a Euro 56.710.711.





Debiti vs/Regione	Anno	IMPORTO AL 31 12 2019	Estremo atto regionale
RIMESSA	2009	15.063.000,00	
RIMESSA	2010	64.159.000,00	
COMPENSAZIONE	2010	-48.529,00	Decreto n.11959 del 12/12/2012
COMPENSAZIONE	2013	-1.237.520,21	Decreto n.12836 del 18/12/2013
COMPENSAZIONE	2014	-842.000,00	H1.2005.0013864 dell'11/5/15
COMPENSAZIONE	2014	-1.964.000,00	H1.2005.0013864 dell'11/5/15
COMPENSAZIONE	2014	-8.672.263,00	H1.2005.0013864 dell'11/5/15
DEBITI PER FINANZIAMENTI		66.457.687,79	
RIMESSA	2014	12.800.000,00	
RIMESSA	2014	6.000.000,00	
RIMESSA	2016	10.000.000,00	
COMPENSAZIONE	2016	-18.800.000,00	
REGOLARIZZAZIONE	2017	-10.000.000,00	Acopertura contributo ripiano perdite
ACCONTI DA REGOLARIZZARE		0,00	
COMPENSAZIONE CREDITI REGIONE ANTE 2011	2018	- 2.683.795,60	A1.2019.0148029 del 19/4/19
OIC 29-chiusura credito ATS per drg 1999	2018	- 7.063.180,94	A1.2019.0148029 del 19/4/19
TOTALE		56.710.711,25	

Debiti v/Comuni

Non risulta iscritta nessuna rilevazione.

Debiti v/Aziende sanitarie pubbliche

I debiti vs aziende sanitarie pubbliche, al 31/12/2020, risultano pari ad Euro 5.561.911. La voce risulta in aumento rispetto al Consuntivo 2019 a causa del rallentamento nei pagamenti dovuti alle problematiche legate alla fase emergenziale.

La voce accoglie prevalentemente i debiti per l'acquisto di emocomponenti ed emoderivati verso ASST e Fondazione.

Si fornisce prospetto riepilogativo:

Descrizione	Valore netto al 31/12/2019	Valore netto al 31/12/2020	Variazione	Valore iniziale	Giroconti per riclassifica saldi di apertura su nuovi	Di cui per acquisto cespiti (iniziale)	Giroconti debiti es. preced. (riclassific. e rettifiche)(+/-)	Incrementi dell'esercizio	Ulteriori trasferimenti / aggiornamenti	Decrementi per valori sorti in es.	Decrementi per valori sorti nell'esercizio	Valore finale
D.V.1) Debiti v/Aziende sanitarie pubbliche della Regione	5.183.452	5.561.911	378.459	5.183.452	0	0	0	8.614.973	0	3.599.871	4.636.643	5.561.911
D.V.1.f) Debiti v/Aziende sanitarie pubbliche della Regione - per altre prestazioni	5.183.452	5.561.911	378.459	5.183.452	0	0	0	8.614.973	0	3.599.871	4.636.643	5.561.911
Debiti verso Aziende Sanitarie Locali della Regione	0	0	0	0								0
D.V.1.f.1) Debiti verso Agenzie Tutela Salute della Regione	1.114.407	1.098.727	(15.680)	1.114.407				73.040		61.683	27.037	1.098.727
Debiti verso Aziende Ospedaliere della Regione	0	0	0	0								0
D.V.1.f.2) Debiti verso Aziende Socio-Sanitarie Territoriali della Regione	4.031.396	4.424.456	393.060	4.031.396				8.506.052		3.519.084	4.593.908	4.424.456
D.V.1.f.3) Debiti verso Irccs e Fondazioni di diritto pubblico della Regione	37.649	38.728	1.079	37.649				35.881		19.104	15.698	38.728

I debiti verso ATS della regione, sono pari a Euro 1.098.727 e accolgono prevalentemente i debiti verso l'ATS di Pavia, che risultano pari a Euro 1.055.477 e debiti verso l'ATS Città Metropolitana di Milano per Euro 43.143.

I debiti verso ATS di Pavia si riferiscono principalmente per Euro 46.003 a fatture di rimborso per attività di call center, per Euro 1.006.276 per debiti STP onere 9 relativi alle annualità 2014-2015-2016, e altre fatture diverse per Euro 3.197.

Il debito verso l'ATS Città Metropolitana di Milano si riferisce principalmente ad una sanzione NOC dell'anno 1998 in contestazione.





Si espone tabella riepilogativa del debito per STP.

	debiti al 31/12/2019
STP ONERE 9 DRG 2014	198.579,20
STP ONERE 9 DRG 2015	18.961,45
STP ONERE 9 DRG 2016	737.363,25
STP ONERE 9 CURE PALLIATIVE 2016	9.770,57
STP ONERE 9 AMB 2016	41.601,89
	1.006.276,36

Si specifica di aver provveduto alla riconciliazione dei dati con l'ATS di riferimento.

La composizione dei debiti verso ASST e Fondazioni della Regione, pari ad Euro 4.463.184.

La voce include i debiti nei confronti delle ASST della Regione per Euro 4.424.456 e dai debiti nei confronti della Fondazioni della Regione per Euro 38.728.

Si fornisce una tabella per la suddivisione del debito per tipologia di costo.

	debiti al 31/12/2020
Costi per rimborso personale comandato	79.738,00
Consulenze periodi diversi	18.118,00
Fatture emoderivati ed emocomponenti	4.103.145,00
Costi per parere psichiatrici e formazione per attività di tutoraggio	138.882,00
fatture per visite fiscali e corsi di formazione	16.578,00
fatture per prestazioni sanitarie	106.723,00
Totale	4.463.184,00

Si precisa che i debiti verso ASST risultano al netto dell'iva sulle fatture ancora aperte per emoderivati con relative ri-classificazione del valore ai debiti tributari (€5.130). Tale ri-classificazione è stata necessaria per l'allineamento delle partite intercompany richiesto dalle varie controparti.

I maggiori dettagli relativi alle fatture sono riportati nell'allegato di bilancio "dettaglio crediti/debiti verso intercompany".

Si precisa di aver provveduto alla conferma dei dati con le aziende sanitarie lombarde.

Debiti v/Aziende sanitarie pubbliche di altre Regioni

I debiti v/Aziende Sanitarie pubbliche di altre Regioni ammontano ad € 333.296, come da prospetto allegato:

Descrizione	Valore netto al 31/12/2019	Valore netto al 31/12/2020	Variazione	Adegua-mento valori a migliaia di euro (+/-)	Valore iniziale
D.V.2.2) Debiti v/Aziende sanitarie pubbliche di altre Regioni - Altro	282.555	333.296	50.741		282.555

La voce è in aumento in quanto sono state richieste un numero maggiore di prestazioni, tra cui la cessione di organi.

Debiti V/ Società Partecipate e/o Enti Dipendenti Della Regione





La voce è pari a zero.

Debiti v/Fornitori

Al 31/12/2020 i debiti verso fornitori ammontano ad € 52.168.304, in aumento di € 5.552.425 rispetto all'anno precedente, così suddivisi per anno di competenza:

VALORE DEI DEBITI AL 31/12/2020 PER ANNO DI FORMAZIONE					
Anno 2016 e precedenti	Anno 2017	Anno 2018	Anno 2019	Anno 2020	Totale complessivo
5.209.821	443.506	1.094.656	755.102	44.665.223	52.168.308

La Fondazione, in linea generale e con continuità, ha migliorato l'indice dei tempi di pagamento, che per l'anno 2020 è pari a -13,28 rispetto all'anno 2019 pari a -7,31. Le azioni poste in essere nell'ambito del miglioramento del ciclo passivo sono state rallentate dalla fase emergenziale, dovendo riorganizzare il processo del ciclo passivo (registrazione, verifica, liquidazione e pagamento) per agevolare la fruizione dello smart working, in essere per la maggior parte dell'anno 2020.

Debiti v/Istituto tesoriere

La voce è pari a zero.

Debiti Tributari

Valore iniziale	Incrementi dell'esercizio		Decrementi dell'esercizio		Valore finale
	Giroconti debiti es. preced. (riclassific. e rettifiche)(+/-)	Incrementi dell'esercizio	Decrementi per valori sorti in es. precedenti	Decrementi per valori sorti nell'esercizio	
8.437.677		70.804.896	8.436.553	62.181.038	8.624.982

I debiti tributari sono costituiti da:

- debiti verso l'erario per irap e per ritenute erariali sul personale dipendente e sui lavoratori autonomi per € 6.865.724;
- debiti verso l'erario per lo split payment del mese di dicembre 2020 pari a € 1.688.086;
- debiti verso l'erario per iva pari a € 64.918 (composto da € 21.830 per saldo liquidazione iva commerciale dicembre, € 25.678 per debito per iva su acquisti estero e € 17.410 per debito transitorio per iva split su fatture attive verso aziende pubbliche);
- debiti verso erario per altre tasse per € 1.124 (residuo da debito 2016);
- IVA split sulle fatture passive da Ats-Asst-Fondazioni della Regione effettuata per la quadratura con le aziende Intecompany per € 5.130.

Debiti v/Istituti previdenziali, assistenziali e sicurezza sociale





Valore iniziale	Incrementi dell'esercizio		Decrementi dell'esercizio		Valore finale
	Giroconti debiti es. preced. (riclassific. e rettifiche)(+/-)	Incrementi dell'esercizio	Decrementi per valori sorti in es. precedenti	Decrementi per valori sorti nell'esercizio	
8.924.520		57.920.592	8.540.484	49.523.891	8.780.737

Sono costituiti dal debito verso gli Istituti di Previdenza; il valore finale è relativo alla mensilità del mese di dicembre 2020 e dal debito relativo agli oneri sociali sulle competenze stipendiali e sui residui dei fondi contrattuali non ancora erogati nel corso dell'anno 2020.

Per il dettaglio della composizione si rimanda alla tabella "Debiti verso personale" allegata al Bilancio.

Debiti v/Altri

I debiti v/altri comprende la voce debiti v/dipendenti che è così suddivisa:

	Valore iniziale	Incrementi dell'esercizio		Decrementi dell'esercizio		Valore finale
		Giroconti debiti es. preced. (riclassific. e rettifiche)(+/-)	Incrementi dell'esercizio	Decrementi per valori sorti in es. precedenti	Decrementi per valori sorti nell'esercizio	
D.XI.2) Debiti v/dipendenti	11.009.041		154.896.968	9.614.466	146.305.059	9.986.484
Debiti verso dipendenti per libera professione	1.070.282		4.393.675	1.070.282	3.313.703	1.079.972
Debiti verso dipendenti altro	9.938.759		150.503.293	8.544.184	142.991.356	8.906.512

I "Debiti verso dipendenti per libera professione", pari a €1.079.972, comprendono le competenze stipendiali per l'attività libero professionale di competenza 2020 ma erogate nei primi mesi dell'anno successivo. Il saldo registra una modesta variazione (€9.690) rispetto all'anno precedente.

I "Debiti v/dipendenti altro" pari a € 8.906.512, sono formati da indennità stipendiali maturate, ma non ancora erogate. Tale voce è dettagliata nella tabella "Debiti verso personale" allegata al Bilancio nella quale si rilevano i seguenti debiti:

- Debiti di competenza dell'anno 2020 sono riconducibili a:
 - Residui dei fondi contrattuali non ancora erogati;
 - Indennità di esclusività maturata e non ancora erogata ai Dirigenti Medici e Sanitari;
 - Assegni per il Nucleo Familiare richiesti successivamente al 31/12/2020;
 - Retribuzione ore "Servizio 118" effettuata e non ancora erogata;
 - Indennità di mancato preavviso
 - Voci Stipendiali e Tredicesime di competenza 2020 erogate nei primi mesi del 2021
 - Applicazione CCNL Dirigenza PTA 2016 – 2018





Tot. Debiti verso dipendenti altro	ANNO DI COMPETENZA	Residuo 31/12/2020
Competenze stipendiali Comparto	2020	413.396,00
Competenze accessorie Comparto	2020	279.152,00
Competenze accessorie - art. 80 CCNL 2016/2018	2020	1.243.864,00
Competenze accessorie mese di dicembre 2018 - art. 80 CCNL 2016/2018	2020	441.483,00
Fondo Fasce Comparto - art. 81 - CCNL 2016/2018	2020	420.916,00
Produttività Comparto - art. 81 CCNL 2016/2018	2020	926.928,00
Competenze fisse personale ESACRI	2020	8.789,00
Competenze accessorie - art. 80 CCNL 2016/2018 ESACRI	2020	16.376,00
Produttività art. 81 CCNL 2016/2018 ESACRI	2020	39.716,00
Competenze stipendiali Dirigenza Sanità	2020	291.986,00
Competenze accessorie Dirigenza Sanità	2020	141.432,00
Competenze CCNL Dirigenza PTA	2020	47.936,00
Competenze accessorie mese di dicembre 2018 - Dirigenza	2020	242.859,00
Fondo Disagio Dirigenza	2020	386.171,00
Fondo Posizione Dirigenza Sanità	2020	894.909,00
Fondo Posizione Dirigenza PTA	2020	66.377,00
Retribuzione di Risultato Dirigenza Sanità	2020	785.582,00
Retribuzione di Risultato Dirigenza PTA	2020	49.394,00
Risorse Aggiuntive Regionali Comparto	2020	685.676,00
Risorse Aggiuntive Regionali Dirigenza	2020	128.995,00

2. Debiti di competenza dell'anni 2018 e 2019:

Tot. Debiti verso dipendenti altro	ANNO DI COMPETENZA	Residuo 31/12/2020	Note
Competenze accessorie - art. 80 CCNL 2016/2018	2018	376.211,18	Destinato a progetti 2019 e 2020
Produttività Comparto - art. 81 CCNL 2016/2018	2018	189.066,99	Destinato a progetti 2019 e 2020
Competenze accessorie - art. 80 CCNL 2016/2018	2019	554.961,00	Destinato a progetti 2020
Produttività Comparto - art. 81 CCNL 2016/2018	2019	235.857,84	Destinato a progetti 2020
Fondo Posizione Dirigenza	2019	35.402,00	Applicazione art. 32 CCNL dell'Area Sanità triennio 2016-2018
Risorse Aggiuntive Regionali Comparto	2019	3.076,00	Riconducibili a personale, che pur avendone il diritto, è attualmente coinvolto in vicende giudiziarie. Gli importi sono stati inseriti a bilancio come "debito vs dipendenti" in attesa delle sentenze definitive.

La voce "Altri debiti diversi" è suddivisa in:

	Valore iniziale	Incrementi dell'esercizio		Decrementi dell'esercizio		Valore finale
		Giroconti debiti es. preced. (riclassific. e rettifiche)(+/-)	Incrementi dell'esercizio	Decrementi per valori sorti in es. precedenti	Decrementi per valori sorti nell'esercizio	
D.XI.4) Altri debiti diversi	23.698.733	0	76.848.026	18.283.546	57.234.006	25.029.207
D.XI.4.a) Altri debiti diversi - V/Privati	428.881		51.697.109	389.496	51.442.320	294.174
D.XI.4.b) Altri debiti diversi - V/Enti Pubblici	7.685.304		7.044.582	2.309.502	5.791.686	6.628.698
D.XI.4.c) Altri debiti diversi - V/Gestioni interne	15.584.548		18.106.335	15.584.548		18.106.335

- "Altri debiti diversi v/privati" per € 294.174 riconducibili principalmente a debiti verso il personale dipendente ed universitario, per i corsi ex legge 135/90, debiti per cauzioni o acconti ricevuti, incassi effettuati nell'anno non ancora regolarizzati a chiusura del relativo credito, nonché debiti legati al ciclo passivo del personale (es. trattenute sindacali, cessione del quinto dello stipendio, ecc.). Tale voce ha subito una variazione negativa rispetto al BES 2019 pari a € 134.707.

- "Altri debiti diversi v/altri enti pubblici": la voce pari ad € 6.628.698 è suddivisa per anno di competenza così come di seguito:




VALORE DEI DEBITI AL 31/12/2020 PER ANNO DI FORMAZIONE

Anno 2016 e precedenti	Anno 2017	Anno 2018	Anno 2019	Anno 2020	Totale complessivo
3.276.748	877.071	654.583	567.399	1.252.897	6.628.698

ed è costituita in prevalenza da debiti verso l'Università di Pavia per personale convenzionato, oltre a convenzioni per prestazioni diverse.

-Altri debiti diversi - V/Gestioni interne

Il saldo della voce è pari a € 18.106.335 al 31/12/2020, subisce un incremento rispetto all'esercizio precedente di di € 2.521.787 per permettere di pareggiare le attività con le passività del sezionale della ricerca.

La variazione intercorsa rispetto all'anno precedente è legata in prevalenza all'incasso di crediti da soggetti privati per ricerca per +€1,1 milioni, all'aumento delle quote inutilizzate di contributo per +€0,5 milioni e dall'aumento dei debiti verso aziende pubbliche e verso fornitori per €0,3 milioni.

L'incremento della voce suddetta è coerente anche con l'aumento delle disponibilità liquide.

FATTI DI RILIEVO delle movimentazioni dell'esercizio

Nulla da rilevare.

14.1 Ulteriori trasferimenti/rettifiche ai sensi della L.R 23/2015

Nulla da rilevare.

ALTRE INFORMAZIONI RELATIVE A DEBITI

Inserire SI o NO nella cella in giallo denominata <<Caso presente in azienda?>>:

Cod.	Informazione	Caso presente in azienda?	Se Sì, illustrare
DB01	Transazioni. I debiti verso fornitori sono sottoposti a procedure di transazione regionali?	NO	Se Sì, specificare importi per fornitori e allegare comunicazioni regionali in merito
DB02	Altro. Esistono altre informazioni che si ritiene necessario fornire per soddisfare la regola generale secondo cui "Se le informazioni richieste da specifiche disposizioni di legge non sono sufficienti a dare una rappresentazione veritiera e corretta, si devono fornir	NO	Se Sì, illustrare





re le informazioni complementari necessarie allo scopo" (art 2423 cc)?		
--	--	--

15. Ratei e risconti passivi

E) RATEI E RISCONTI PASSIVI

I dati relativi al valore iniziale e al valore finale dell'esercizio, sono riportati nelle tabelle di Nota Integrativa Tabellare e nelle Schede di dettaglio, laddove previste dal D.lgs. 118/2011 e s.m.i.. Le tabelle sono presenti in allegato agli schemi di Stato Patrimoniale e Conto Economico e costituiscono parte integrante del Bilancio d'Esercizio.

In particolare, per le categorie **E.I Ratei passivi e E.II Risconti passivi**, se movimentate, l'iscrizione tra i ratei e risconti attivi è corredata da tutte le informazioni di dettaglio relative alla natura, alla tipologia di realizzazione entro e oltre i 12 mesi; le informazioni di dettaglio sono rilevate nella tabella apposita del foglio "Dettaglio_SP_San" allegata al Bilancio d'Esercizio.

PRINCIPALI INFORMAZIONI delle movimentazioni dell'esercizio

Ratei passivi

La voce al 31/12/2020 è pari a zero.

Risconti passivi

La voce è stata movimentata al fine di correlare i ricavi con i costi, in base al principio della competenza economica. Il valore risulta essere pari ad Euro 1.220.302 come da prospetto seguente:

	Risconto al 31/12/2019	utilizzo ricavo	storno ricavo	Risconto al 31/12/2020
LP operatoria	453.535,75	- 282.745,94	105.226,98	276.016,79
LP consulenze	871.305,64	- 694.906,89	532.692,14	709.090,89
Affitti attivi	245.576,96	- 245.576,96	308.553,74	235.194,44
	1.570.418,35	- 1.223.229,79	946.472,86	1.220.302,12

FATTI DI RILIEVO delle movimentazioni dell'esercizio

Per la suddetta area di bilancio non si sono verificati fatti di rilievo.

ALTRE INFORMAZIONI RELATIVE A RATEI E RISCONTI PASSIVI.

Inserire SI o NO nella cella in giallo denominata <<Caso presente in azienda?>>:

Cod.	Informazione	Caso presente in azienda?	Se Sì, illustrare





RP01	Altro. Esistono altre informazioni che si ritiene necessario fornire per soddisfare la regola generale secondo cui "Se le informazioni richieste da specifiche disposizioni di legge non sono sufficienti a dare una rappresentazione veritiera e corretta, si devono fornire le informazioni complementari necessarie allo scopo" (art 2423 cc)?	NO	Se Sì, <i>illustrare</i>
------	--	----	--------------------------

16. Conti d'ordine

F) CONTI D'ORDINE

I dati relativi al valore iniziale e alle movimentazioni, quali incrementi e decrementi dell'esercizio che concorrono alla determinazione del valore finale dell'esercizio, sono riportati nelle tabelle di Nota Integrativa Tabellare e nelle Schede di dettaglio, laddove previste dal D.lgs. 118/2011 e s.m.i.. Le tabelle presenti in allegato agli schemi di Stato Patrimoniale e Conto Economico e costituiscono parte integrante del Bilancio d'Esercizio.

Per le informazioni di dettaglio si rinvia alle apposite tabelle allegare al Bilancio di Esercizio.

PRINCIPALI INFORMAZIONI delle movimentazioni dell'esercizio

I conti d'ordine ammontano complessivamente ad €. 19.679.198, come di seguito riportato:

DESCRIZIONE	Valore netto al 31/12/2019	Valore netto al 31/12/2020	Variazione
Beni in comodato	15.757.117	15.990.624	233.507
Altri conti d'ordine	4.574.914	3.688.574	- 886.340
TOTALE CONTI D'ORDINE	20.332.031	19.679.198	

Il valore dei beni in comodato al 31/12/2020 per €. 15.990.624 è riconducibile ad apparecchiature sanitarie in comodato d'uso o in c/visione. La composizione della voce è dettagliata nella tabella relativa ai conti d'ordine.

La voce "Altri impegni assunti" accoglie il mark to market del derivato "Zero Cost Collar".

Il contratto del derivato è stato sottoscritto in data 20/04/2007 con Banca Intesa Infrastrutture e Sviluppo e copre il rischio di oscillazione dei tassi di interesse sulla "prima presa" del mutuo.

La sottoscrizione del citato derivato non ha previsto nessun costo d'acquisto. La struttura del derivato, come evidente dal documento informativo redatto dalla Banca, assolve una funzione protettiva in caso di crescita modesta dei tassi di interesse (scenario previsto alla data della stipula), ovvero di una sostanziale stabilità degli stessi.

Il derivato "collar" prevede una struttura di opzioni che garantisce il pagamento di un tasso massimo di interesse (acquisto cap) e, contestualmente, obbliga il Policlinico a pagare un tasso minimo (vendita floor), in caso di tassi di interesse in discesa.

In particolare, il derivato prevede quanto segue:

- Euribor a 6 mesi è compreso tra 3,95% (floor) e 5,30% (cap): il Policlinico paga Euribor 6M;
- Euribor a 6 mesi > 5,30%: il Policlinico paga lo strike del cap (5,30%)
- Euribor a 6 mesi < 3,95%: il Policlinico paga lo strike del floor (3,95%).

Nell'esercizio 2020, con riferimento al derivato, gli interessi passivi corrisposti a Banca Intesa ammontano a € 1.202.855,78.

La scadenza del contratto derivato è prevista il 15/12/2026, coerentemente con il rimborso del sottostante. L'eventuale estinzione anticipata del contratto comporta il pagamento del "mark to market", che al 31/12/2020 è pari ad €3.688.574.





FATTI DI RILIEVO delle movimentazioni dell'esercizio

Per la suddetta area di bilancio non si sono verificati fatti di rilievo.

ALTRE INFORMAZIONI RELATIVE A CONTI D'ORDINE

Inserire SI o NO nella cella in giallo denominata <<Caso presente in azienda?>>:

Cod.	Informazione	Caso presente in azienda?	Se Sì, illustrare
CO01	Sono state attivate operazioni di project finance?	NO	Se Sì, illustrare
CO02	Esistono beni dell'Azienda presso terzi (in deposito, in pegno o in comodato)?	NO	Se Sì, illustrare
CO03	Altro. Esistono altre informazioni che si ritiene necessario fornire per soddisfare la regola generale secondo cui "Se le informazioni richieste da specifiche disposizioni di legge non sono sufficienti a dare una rappresentazione veritiera e corretta, si devono fornire le informazioni complementari necessarie allo scopo" (art 2423 cc)?	NO	Se Sì, illustrare

17. Superamento prescrizioni Bilancio di esercizio 2019

Riscontro alle prescrizioni regionali al bilancio d'esercizio 2019

Il bilancio d'esercizio 2019 della Fondazione, adottato in seconda stesura con delibera del Consiglio di Amministrazione n. 5/CDA/0084 del 22/07/2020, è stato approvato con delibera regionale n. XI/3625 del 1/10/2020. Il provvedimento regionale ha prescritto alla Fondazione:

- Il proseguimento della ricognizione e della verifica dell'area "clienti" e dell'area "fornitori", anche con verifica da parte del Collegio Sindacale;
- L'aggiornamento sulle modalità di copertura della quota della perdita residua a carico della Fondazione.

Di seguito vengono descritte le ricognizioni effettuate nell'anno 2020 e i relativi effetti contabili.

A) Ricognizione e verifica dell'area "clienti" e "fornitori"

La Fondazione, in ossequio alle prescrizioni regionali e in continuità con il percorso di certificabilità dei bilanci appena concluso, ha proseguito l'attività di ricognizione dei crediti e dei debiti avviata negli anni precedenti, in modo tale che





il bilancio rappresenti poste creditorie e debitorie certe, liquidi ed esigibili. Le ricognizioni dell'anno 2020 sono state approvate con i seguenti provvedimenti amministrativi:

- determina n. 1250 del 16/12/2020 ad oggetto "Esito delle attività di verifica delle posizioni debitorie pregresse – ricognizione di competenza dell'anno 2020";
- determina n. 1251 del 16/12/2020 ad oggetto "Spese per utenze derivanti dalla concessione in comodato d'uso dei locali della Clinica Odontoiatrica – ricognizione creditoria relativa alle annualità pregresse";
- determina n. 1252 del 16/12/2020 ad oggetto "Esito delle attività di verifica delle posizioni creditorie pregresse – ricognizione di competenza dell'anno 2020".

1) Ricognizione debiti commerciali (determina 1250/2020). Nel 2020 la Fondazione ha proseguito l'attività di ricognizione dei debiti verso fornitori, finalizzata ad identificare le fatture liquidabili e pagabili relative ad annualità pregresse nonché le fatture non esigibili, procedendo all'eventuale stralcio. L'attività di ricognizione, che ha coinvolto l'Ufficio liquidazione, le Strutture acquirenti e l'Economico Finanziaria, ha previsto anche lo svolgimento di un'organica attività di verifica e riscontro dei saldi contabili con i propri fornitori attraverso lo strumento della circolarizzazione. Gli stralci oggetto della determina n. 1250/2020 derivano da sistemazione di errori contabili di anni precedenti ed esiti delle verifiche degli estratti conto dei fornitori circolarizzati. L'esito della ricognizione condotta ha permesso di stralciare posizioni debitorie complessive per € 431.629,16 relative a debiti dell'anno 2011 o precedenti per €138.622,26 e debiti delle annualità dal 2012 al 2015 per €291.988,49, nonché debiti delle annualità dal 2016 al 2019 per € 1.018,41.

2) Ricognizione creditoria relativa alle annualità pregresse: spese per utenze derivanti dalla concessione in comodato d'uso dei locali della Clinica di Odontoiatria (determina 1251/2020). Nell'ambito delle attività di ricognizione delle poste creditorie, la Fondazione ha condotto un'analisi che non si è limitata alla valutazione dei crediti, verificando anche la completezza delle voci iscritte negli stati patrimoniali dei bilanci d'esercizio pregressi. Tale attività ha fatto emergere che le utenze derivanti dalla concessione in comodato d'uso dei locali della Clinica Odontoiatrica nei confronti dell'Università di Pavia non erano state rimborsate dall'Ateneo, né erano state oggetto di rilevazione contabile nei bilanci d'esercizio pregressi. La ricognizione è culminata con la richiesta, formulata a fine 2017 all'Università di Pavia, di rimborso delle utenze relative alle spese di riscaldamento, energia elettrica, fornitura di acqua, tassa sui rifiuti, per le annualità dal 2004 al 2016 per complessivi €1.066.075,96.

Durante il 2018 i due Enti si sono scambiati varie comunicazioni in merito, con le quali, in prima battuta, l'Ateneo ha disconosciuto l'effettiva debenza, adducendo che tali rimborsi rientrassero all'interno delle remunerazioni regionali finalizzate alla didattica universitaria (funzione non tariffata "Didattica universitaria della Facoltà di Medicina e Chirurgia"). Con successive comunicazioni, la Fondazione ha fatto valere le proprie ragioni sulla sussistenza del credito, fornendo in maniera trasparente i criteri e le modalità di determinazione delle spese, basate su metodologie oggettive e condivisibili. A causa della complessità dell'argomento, tra il 2019 e i primi mesi del 2020 la tematica è stata oggetto di trattazione nell'ambito dell'OPC (Organismo di Programmazione Congiunta, tra il Policlinico San Matteo e l'Università di Pavia) oltre che di ulteriore approfondimento tecnico tra gli Uffici Tecnico Patrimoniale dei due Enti, anche con riferimento ai rimborsi spese delle annualità 2017 e 2018.

Al termine degli approfondimenti condotti, l'Ateneo pavese ha condiviso i criteri utilizzati per la quantificazione delle spese e ha riconosciuto il proprio debito, provvedendo in data 24/03/2020 a saldarlo per l'ammontare richiesto, ovvero per €1.197.860,19 (periodo 2004-2018). Parallelamente, l'UOC Tecnico Patrimoniale della Fondazione, con nota prot. 2020103136 del 20/11/2020, ha provveduto a quantificare le spese dell'annualità 2019 per €70.086,98 regolarmente fatturata (fattura n. FTX-202011000038 del 3/12/2020).

Pertanto, la determina n. 1251 del 16/12/2020 ha fatto emergere un attivo di € 1.267.947,17 riconducibile per € 623.669,61 alle annualità 2011 e precedenti, per € 379.224,90 alle annualità 2012-2015 e per € 265.052,66 alle annualità 2016-2019.

3) Ricognizione crediti (determina n. 1252/2020). Nell'anno 2020 la Fondazione ha proseguito l'analisi delle poste creditorie pregresse finalizzata al recupero dei crediti di annualità precedenti, attraverso l'invio di solleciti e la circolarizzazione dei saldi. L'analisi condotta ha fatto emergere l'esistenza di crediti per i quali risultano già esperite le azioni di recupero e, inoltre, non risulta possibile avviarne altre, anche a causa dell'intervenuto fallimento/cessata attività della controparte. Avendo concluso le attività di recupero, la citata determina ha dichiarato l'inesigibilità di poste creditorie per €196.439,64 che sono relative ad annualità ante 2011 per €64.702,46 e ad annualità 2012-2015 per €131.737,18.



L'efficacia dei provvedimenti amministrativi adottati è stata subordinata al parere positivo del Collegio Sindacale, che è stato ottenuto con verbale n. 81 del 18/12/2020.

Trattamento contabile delle correzioni di errore

Le correzioni di errore descritte in precedenza sono state riflesse a conto economico a margine di un'istruttoria articolata effettuata con Regione Lombardia.

Le motivazioni in merito alla corretta applicazione dell'OIC 29 in tema di correzione di errore sui bilanci fino al 31/12/2019 sono state ampiamente trattate e giustificate nella nota prot. 20210058743 del 15/06/2021 trasmessa a Regione. In merito, giova ricordare che la Fondazione nei bilanci d'esercizio fino al 31/12/2019 (incluso) non ha applicato tale principio contabile per correggere meri errori nelle stime che ordinariamente vengono effettuate nella predisposizione del bilancio (es. accantonamento a fatture da ricevere o per fatture da emettere), bensì lo ha applicato esclusivamente per la rilevazione contabile di rettifiche patrimoniali emergenti dagli esiti di attività di ricognizione o di verifica di specifiche poste patrimoniali. Le citate attività di ricognizione/verifica delle poste patrimoniali sono state effettuate non solo per garantire la condizione di "certificabilità" del bilancio, intesa quale naturale prosecuzione del PAC, ma soprattutto per portare avanti le attività legate alla conclusione del percorso di risanamento amministrativo-contabile (di seguito anche "Piano Operativo", effettuato nel biennio 2016-2017), consentendo il riassorbimento della perdita pregressa che è emersa dalla correzione dei disallineamenti dei saldi patrimoniali effettuati in esito alla Due diligence di KPMG e al Piano Operativo.

Gli errori identificati sono stati corretti in base all'OIC 29 in quanto qualificati "rilevanti" non solo in considerazione all'ammontare, quanto alla loro natura e al loro legame al percorso di risanamento contabile del Policlinico San Matteo, che, ovviamente, ha avuto carattere di eccezionalità. Soprattutto per quest'ultimo motivo, l'applicazione dell'OIC 29 ha permesso di segregare le scritture contabili relative alle rettifiche dei saldi patrimoniali (legate ad attività eccezionali) rispetto alle scritture ordinarie di rilevazione dei fatti di gestione, consentendo di raggiungere la finalità espletata dal punto 46 dell'OIC 29 (correggere gli errori rilevanti commessi negli anni precedenti senza "influenzare le decisioni economiche che gli utilizzatori assumono in base al bilancio").

A margine dell'istruttoria condotta con i competenti Uffici regionali, è emersa la necessità di accogliere la richiesta proveniente dal Tavolo Adempimenti, che reputa necessario il passaggio a conto economico anche per tali correzioni di errore, per non compromettere le valutazioni del tavolo medesimo.

Nel ritenere del tutto ininfluenza il trattamento contabile delle correzioni di errore per la rappresentazione veritiera e corretta della situazione economica, finanziaria e patrimoniale dell'Ente, avendo fornito sempre adeguata informativa in bilancio (nota integrativa e relazione sulla gestione) oltre che nel provvedimento di adozione del bilancio medesimo, considerata la specifica richiesta regionale di recepimento delle risultanze del Tavolo Adempimenti, al fine di garantire il principio generale di chiarezza, nonché l'omogeneità, la confrontabilità e il consolidamento dei bilanci del SSN (art. 29 del D.lgs 118/2011), la Fondazione ha deciso, a partire dall'anno 2020, di derogare dal principio contabile nazionale OIC 29 per la correzione di errori legati ad esercizi precedenti, imputando tali rettifiche a conto economico.

Effetti contabili delle correzioni di errore emergenti dalle ricognizioni condotte nell'anno 2020

I provvedimenti amministrativi di verifica delle poste creditorie e debitorie, sottoposte al parere del Collegio Sindacale, hanno determinato rettifiche patrimoniali per +€1.503.136,69 come riportato di seguito.

	determina	Totale	Effetto conto economico
Ricognizione debiti commerciali 2020 (stralcio debiti vs fornitori)	1250/2020	431.629,16	sopravvenienze attive
Ricognizione dei crediti 2020 (rimborsi utenze vs Università di Pavia)	1251/2020	1.267.947,17	sopravvenienze attive
Ricognizione crediti anno 2020 (stralcio crediti insussistenti)	1252/2020	-196.439,64	sopravvenienze passive
Totale		1.503.136,69	

B) Modalità di copertura della quota della perdita residua a carico della Fondazione

Il bilancio d'esercizio al 31/12/2019 espone una perdita portata a nuovo di €-229.345,26 (saldo delle perdite portate a nuovo al netto del contributo regionale a ripiano perdite) derivante dalle risultanze emergenti dalla due diligence KPMG, dall'esito delle attività di verifica dei saldi patrimoniali svolte nell'ambito del "Piano Operativo" e dalla successiva attività di verifica delle poste creditorie e debitorie insussistenti.





La tabella seguente identifica le variazioni delle poste di patrimonio netto intervenute negli anni.

	rilevazione in bilancio	Importo
Utile portato a nuovo (rilevato sul bilancio 2007)	2007	114.000,00
Perdita portata a nuovo bilancio 2014 (esito attività due diligence KPMG)	2014	-46.506.000,00
Utile portato a nuovo anno 2016 (esito prime attività di ricognizione)	2016	1.423.542,54
Perdita portata a nuovo anno 2017 (conclusione del Piano Operativo)	2017	-3.469.233,59
Contributo da Regione per ripiano perdite (DGR 7744/2018)	2017	46.506.000,00
Utile portato a nuovo anno 2018 (stralcio debiti vs Fornitori DG 1453/2018)	2018	514.171,03
Utile portato a nuovo anno 2019 (stralcio debiti vs Fornitori DG 167/2020)	2019	432.426,67
Utile portato a nuovo anno 2019 (stralcio "altri debiti" DG 168/2020)	2019	940.787,92
Perdita portata a nuovo anno 2019 (stralcio crediti DG 169/2020)	2019	-185.039,83
Perdita residua da riassorbire al 31/12/2019		-229.345,26
Utile di esercizio	2020	229.345,26
Perdita da riassorbire		0,00

Regione Lombardia (in ultimo con DGR XI/3625 del 1/10/2020) e la Corte dei Conti – Sezione regionale di controllo per la Lombardia (con deliberazione n. 430 del 19/12/2016 e n. 19020 del 28/12/2018) hanno prescritto di identificare le modalità di copertura della perdita emersa nel 2014, così come rideterminata nei bilanci d'esercizio successivi.

Lo svolgimento delle ricognizioni delle poste patrimoniali, effettuate nel 2020 nell'ambito delle attività del PAC (percorso attuativo di certificabilità dei bilanci), ha permesso il completo riassorbimento della perdita residua.





CONTO ECONOMICO

18. Contributi in conto esercizio

18.1 Contributi in conto esercizio

A.1) Contributi in conto esercizio

I dati relativi al valore dei contributi dell'esercizio confrontati con quelli dell'anno precedente e la relativa variazione sono riportati nelle tabelle di Nota Integrativa Tabellare e nelle Schede di dettaglio, laddove previste dal D.lgs. 118/2011 e s.m.i.. Le tabelle sono presenti in allegato agli schemi di Stato Patrimoniale e Conto Economico e costituiscono parte integrante del Bilancio d'Esercizio.

Per questa categoria sono previste le seguenti tipologie:

- A.1.a) Contributi in c/esercizio da Regione per quota Fondo Sanitario regionale
- A.1.b) Contributi in c/esercizio (Extra Fondo)
- A.1.c) Contributi in c/esercizio per ricerca
- A.1.d) Contributi in c/esercizio da privati

In particolare, per le categorie dei **Contributi**, se movimentate, l'iscrizione tra i ricavi è corredata da tutte le informazioni di dettaglio relative alla Assegnazione indicando la descrizione dell'ente o del soggetto concedente, gli estremi degli atti di assegnazione, la destinazione e la natura dei costi correlati al contributo, gli importi assegnati, utilizzati e accantonati, nonché le quote destinate agli investimenti; le informazioni di dettaglio sono rilevate nelle tabelle apposte del foglio "VincNI SAN" allegata al Bilancio d'Esercizio.

Infine, per la categoria dei **Contributi c/esercizio da enti pubblici** e in particolare il contributo AREU, se movimentato, l'iscrizione tra i ricavi è corredata anche dal Conto Economico – Emergenza Urgenza 118 rilevato nella tabella apposta del foglio "Ce-118" allegato al Bilancio d'Esercizio.

PRINCIPALI INFORMAZIONI delle movimentazioni dell'esercizio

Finanziamento di parte corrente (FSR indistinto)

Funzioni

L'importo del contributo relativo alle funzioni non tariffate, pari a € 24.029.201, è in linea con il decreto regionale n. 10126 del 22/7/2021.

L'importo è stato suddiviso tra Funzioni di Pronto Soccorso per € 4.130.000 e Funzioni per Altro per € 19.899.201 in linea con quanto stabilito dalla delibera di Giunta Regionale del 29/6/2021 n.XI/4946/21.

PSSR

L'importo del contributo relativo al finanziamento del PSSR, pari a € 31.426.365, è in linea con il decreto regionale n. 10126 del 22/7/2021.

Altri Contributi da Regione – FSR indistinto

L'importo relativo ad altri contributi in c/esercizio – FSR indistinto, pari a € 25.604.196, è in linea con il decreto regionale n. 10126 del 22/7/2021.

Si fornisce prospetto con le specifiche dei contributi inclusi.





Risorse aggiuntive regionali	1.396.564,00
Rinnovi contrattuali personale dipendente	1.398.385,00
Contributo per accantonamento franchigie	2.682.000,00
Altri contributi per storicizzazione anni preceenti	18.213.000,00
Contributo per Fleet Management	379.189,00
Altri contributi da Regione (FSR indistinto) -lr 9/20	1.301.951,00
Finanziamento di ricerca COVID-progetto di ricerca RECOVER	43.200,00
Contributo per sorveglianza, profilassi e controllo malattie infet	59.960,00
Contributo per progetti di aggiornamento professionale person	129.947,00
Totale	25.604.196,00

Altri contributi in linea con il decreto regionale n.10126 del 22/7/2021.

FSR indistinto finalizzato

La voce di ricavo è composta da i seguenti contributi:

-€ 6.144.637 per finanziamento di parte corrente-Investimenti

-€ 5.320.137 per finanziamento di parte corrente-Contributi COVID

Contributi in c/esercizio extra fondo

La voce ricomprende:

-€ 627.050 Contributo Esacri extrafondo

-€ 1.367.049 Altri contributi regionale extra fondo (lr 9/2020)

Altri Contributi da enti pubblici

A.1.B) Contributi c/esercizio da enti pubblici (Extra Fondo) - Totale	1.107.960	2.975.922	1.867.962
Descrizione	Valore netto al 31/12/2019	Valore netto al 31/12/2020	Variazione
Contributi da Regione (extra fondo) - Altri contributi regionali extra fondo	0	1.367.049	1.367.049
Contributi da Regione (extra fondo) - Vincolati	660.339	627.050	(33.289)
Contributi vincolati da enti pubblici (extra fondo) - Vincolati	446.124	774.381	328.257
Contributi da ATS/ASST/Fondazioni della Regione (extra fondo) - Vincolati	1.497	207.442	205.945

La voce dei contributi extra fondo include il contributo per finanziamento personale ESACRI, pari a € 627.050, assegnato con decreto regionale n.10126 del 22/7/2021.

Il contributo di euro 774.381 è rappresentato da rimborso di istanze presentate ad AIFA (fondo 5%) per € 259.459 ed € 514.922 dal contributo dalla Presidenza del Consigli dei Ministri per l'emergenza pandemica da COVID-19 che ha interessato il Paese.

I Contributi da ATS/ASST/Fondazioni della Regione sono dettagliati negli allegati di riferimento.

Altri Contributi da privati





A.1.C) Contributi c/esercizio da enti privati - Totale		€.	2.593.270	7.105.485	4.512.215
Descrizione			Valore netto al 31/12/2019	Valore netto al 31/12/2020	Variazione
Contributi da persone giuridiche private - Vincolati	€.		2.541.414	5.732.325	3.190.911
Contributi da persone fisiche private - Vincolati	€.		41.856	1.373.160	1.331.304
Contributo del Tesoriere - Indistinto	€.		10.000		(10.000)
Altri contributi da privati - Indistinto	€.		0		0

I contributi per sperimentazione farmaci, pari a € 2.581.592,00 sono stati utilizzati per € 462.892,00 (in particolare, € 447.616,00 per beni e servizi, € 15.276,00 per altri oneri) e accantonati per € 2.118.700,00. Il dettaglio dei contributi e del relativo utilizzo è riportato nel prospetto Fondi quote inutilizzate contributi.

FATTI DI RILIEVO delle movimentazioni dell'esercizio

Per la suddetta area di bilancio non si sono verificati fatti di rilievo.

18.2 Rettifica contributi c/esercizio per destinazione ad investimenti

A.2) Rettifica contributi c/esercizio per destinazione ad investimenti - Totale

I dati relativi al valore delle rettifiche dei contributi c/esercizio destinate ad investimenti confrontati con quelli dell'anno precedente e la relativa variazione sono riportati nelle tabelle di Nota Integrativa Tabellare e nelle Schede di dettaglio, laddove previste dal D.lgs. 118/2011 e s.m.i.. Le tabelle sono presenti in allegato agli schemi di Stato Patrimoniale e Conto Economico e costituiscono parte integrante del Bilancio d'Esercizio.

PRINCIPALI INFORMAZIONI delle movimentazioni dell'esercizio

Precisare la tipologia di investimenti effettuati e i contributi di riferimento





A.1a.A) Rettifica contributi c/esercizio per destinazione ad investimenti	10.000	320.338	310.338
--	---------------	----------------	----------------

Descrizione	Valore netto al 31/12/2019	Valore netto al 31/12/2020	Variazione
Rettifica contributi c/esercizio per destinazione ad investimenti - Contributi da Regione per quota F.S. Regionale)	0		0
Rettifica contributi c/esercizio per destinazione ad investimenti - Contributi da ATS/ASST/Fondazioni della Regione)	0		0
Rettifica contributi c/esercizio per destinazione ad investimenti - altri contributi	10.000	320.338	310.338

Si rilevano gli utilizzi delle donazioni liberali, nell'ambito dell'emergenza sanitaria da COVID 19, per l'acquisto di immobilizzazioni destinate al contrasto dell'emergenza stessa

FATTI DI RILIEVO delle movimentazioni dell'esercizio

Per la suddetta area di bilancio non si sono verificati fatti di rilievo.

18.3 Utilizzo fondi per quote inutilizzate contributi vincolati di esercizi precedenti

A.3) Utilizzo fondi per quote inutilizzate contributi vincolati di esercizi precedenti - Totale

I dati relativi al valore degli utilizzi contributi degli esercizi precedenti confrontati con quelli dell'anno precedente e la relativa variazione sono riportati nelle tabelle di Nota Integrativa Tabellare e nelle Schede di dettaglio, laddove previste dal D.lgs. 118/2011 e s.m.i.. Le tabelle sono presenti in allegato agli schemi di Stato Patrimoniale e Conto Economico e costituiscono parte integrante del Bilancio d'Esercizio.

In particolare, per le categorie degli **Utilizzi Contributi**, se movimentate, l'iscrizione tra i ricavi è corredata da tutte le informazioni di dettaglio relative alla Assegnazione indicando la descrizione dell'ente o del soggetto concedente, gli estremi degli atti di assegnazione, la destinazione e la natura dei costi correlati al contributo, gli importi assegnati, utilizzati e accantonati, nonché le quote destinate agli investimenti; le informazioni di dettaglio sono rilevate nella tabella apposita del foglio "UtilizziNI SAN" allegata al Bilancio d'Esercizio.

PRINCIPALI INFORMAZIONI delle movimentazioni dell'esercizio





		Valore netto al 31/12/2019	Valore netto al 31/12/2020	Variazione
A.1b) Utilizzo fondi per quote inutilizzate contributi vincolati di esercizi precedenti - Totale	€.	1.479.044	1.701.884	222.840
A.1b.A) Utilizzo fondi per quote inutilizzate contributi vincolati di esercizi precedenti	€.	1.479.044	1.701.884	222.840

Descrizione		Valore netto al 31/12/2019	Valore netto al 31/12/2020	Variazione
Utilizzo fondi per quote inutilizzate contributi di esercizi precedenti da Regione o Prov. Aut. per quota F.S. regionale indistinto finalizzato	€.	0		0
Utilizzo fondi per quote inutilizzate contributi vincolati esercizi precedenti da Regione per quota FSR Vincolato	€.	0		0
Utilizzo fondi per quote inutilizzate contributi esercizi precedenti da Regione per quota FSR indistinto	€.	40.266	1.219	(39.047)
Utilizzo fondi per quote inutilizzate contributi vincolati esercizi precedenti da ATS/ASST/Fondazioni per quota FSR Vincolato	€.	19.248	2.670	(16.578)
Utilizzo fondi per quote inutilizzate contributi vincolati esercizi precedenti da soggetti pubblici (extra fondo) Vincolati	€.	0		0
Utilizzo fondi per quote inutilizzate per servizi socio sanitari (ASSI) di contributi esercizi precedenti da Regione (extra fondo)	€.	0		0
Utilizzo fondi per quote inutilizzate contributi vincolati esercizi precedenti da privati (altro)	€.	1.419.530	1.697.995	278.465

In relazione all' Utilizzo fondi per quote inutilizzate contributi vincolati di esercizi precedenti di contributi da privati, con particolare riferimento ai contributi relativi a sperimentazione farmaci, si rileva che il fondo quote inutilizzate ad inizio anno, pari a € 5.080.987 (al netto di riclassifiche), è stato utilizzato per un totale di € 1.604.405 di cui € 1.469.209,00 per beni e servizi, € 63.028,00 per personale, € 4.500,00 per altri oneri ed infine € 67.668,00 per acquisto di investimenti (questi ultimi oggetto di riclassifica nel patrimonio netto).
Il dettaglio degli utilizzi è riportato nel prospetto Fondi quote inutilizzate contributi.

FATTI DI RILIEVO delle movimentazioni dell'esercizio

Nessun rilievo.

ALTRE INFORMAZIONI RELATIVE A CONTRIBUTI IN CONTO ESERCIZIO

Inserire SI o NO nella cella in giallo denominata <<Caso presente in azienda?>>:

Cod.	Informazione	Caso presente in azienda?	Se Sì, illustrare
CT01	Contributi in conto esercizio. Sono state rilevate significative variazioni rispetto all'esercizio precedente?	Sì	Nei contributi da privati il maggior numero rilevato rispetto al 2019 è dovuto a donazioni per emergenza COVID.
	 Rettifica contributi in c/esercizio. Sono state rilevate significative variazioni rispetto all'esercizio precedente?	NO	



	Utilizzi contribuiti esercizi precedenti. Sono state rilevate significative variazioni rispetto all'esercizio precedente?	NO	
--	---	----	--

19. Proventi e ricavi diversi

19.1 Proventi e ricavi diversi

A.4) Ricavi per prestazioni sanitarie e sociosanitarie a rilevanza sanitaria

I dati relativi al valore delle prestazioni e degli altri proventi confrontati con quelli dell'anno precedente e la relativa variazione sono riportati nelle tabelle di Nota Integrativa Tabellare e nelle Schede di dettaglio, laddove previste dal D.lgs. 118/2011 e s.m.i.. Le tabelle sono presenti in allegato agli schemi di Stato Patrimoniale e Conto Economico e costituiscono parte integrante del Bilancio d'Esercizio.

In particolare, per le categorie dei **Ricavi per prestazioni sanitarie**, se movimentate, l'iscrizione tra i ricavi è corredata da tutte le informazioni di dettaglio relative alla validazione delle prestazioni sanitarie (ricoveri, ambulatoriale, neuro-psichiatria, psichiatria, File F, Doppio Canale e Primo Ciclo) dalla ASL territorialmente competente; le informazioni di dettaglio sono rilevate nella tabella apposita del foglio "Prestazioni" allegata al Bilancio d'Esercizio.

Inoltre, per le categorie delle **Altre prestazioni sanitarie**, se movimentate, l'iscrizione tra i ricavi è corredata da tutte le informazioni di dettaglio relative alla natura e alle movimentazioni dell'esercizio confrontate con i valori dell'esercizio precedente; le informazioni di dettaglio sono rilevate nella tabelle apposite dei fogli "NI-SAN Altre Pres San(Ricavi)" allegata al Bilancio d'Esercizio.

Infine, per le categorie dei **Ricavi e costi per prestazioni sanitarie erogate in regime di intramoenia**, se movimentate, l'iscrizione tra i ricavi è corredata da tutte le informazioni di dettaglio relative alla natura e alle movimentazioni dell'esercizio confrontate con i valori dell'esercizio precedente; le informazioni di dettaglio sono rilevate nella tabelle apposite dei fogli "Dettaglio CE San" e "Ce-Lp" (Conto Economico della libera professione) allegati al Bilancio d'Esercizio.

PRINCIPALI INFORMAZIONI delle movimentazioni dell'esercizio

Ricavi attività tipica

I ricavi di produzione, per attività tipica, corrispondono a complessive € 252.019.284 come da prospetto riepilogativo.





Descrizione	Valore netto al 31/12/2019	Valore netto al 31/12/2020	Variazione
Ricavi per prestazioni drg per la ATS di appartenenza	106.329.865	99.894.264	(6.435.601)
Ricavi per prestazioni drg per altre ATS lombarde	29.495.833	31.231.529	1.735.696
Ricavi per prestazioni drg extraregionale (Mobilità attiva in compensazione)	22.544.879	15.231.579	(7.313.300)
Ricavi per prestazioni drg relativo agli stranieri	0		
Ricavi per prestazioni drg relativo agli stranieri - codice onere - 7	910.395	581.056	(329.339)
Ricavi per prestazioni drg relativo agli stranieri - codice onere - 9	0		0
Ricavi per prestazioni drg relativo agli stranieri - codice onere - CSCS	0		0
Ricavi per prestazioni attività ambulatoriale per la ATS di appartenenza	32.936.027	30.345.099	(2.590.928)
Ricavi per prestazioni attività ambulatoriale per la ATS di appartenenza - escluso PS non seguito ricovero	26.636.561	30.345.099	3.708.538
Ricavi per prestazioni di pronto soccorso non seguite da ricovero per la ATS di appartenenza	6.299.466		(6.299.466)
Ricavi per prestazioni attività ambulatoriale per altre ATS lombarde	9.339.347	8.510.903	(828.444)
Ricavi per prestazioni attività ambulatoriale per altre ATS lombarde - escluso PS non seguito ricovero	8.424.723	8.510.903	86.180
Ricavi per prestazioni di pronto soccorso non seguite da ricovero per altre ATS lombarde	914.624		(914.624)
Ricavi per prestazioni attività ambulatoriale per extra regione (Mobilità attiva in compensazione)	6.609.679	4.805.794	(1.803.885)
Ricavi per prestazioni attività ambulatoriale per extra regione (Mobilità attiva in compensazione) - escluso PS non seguito ricovero	6.231.835	4.805.794	(1.426.041)
Ricavi per prestazioni di pronto soccorso non seguite da ricovero per extra regione (Mobilità attiva in compensazione)	377.844		(377.844)
Ricavi per prestazioni attività ambulatoriale per stranieri	0		
Ricavi per prestazioni attività ambulatoriale per stranieri - codice onere - 7	7.800	4.219	(3.581)
Ricavi per prestazioni di "screening" ATS di appartenenza	514.272	290.931	(223.341)
Ricavi per farmaci File F per la ATS di appartenenza	0		
Ricavi per farmaci File F (escluso HCV) per la ATS di appartenenza	32.970.605	32.137.732	(832.873)
Ricavi per farmaci HCV per la ATS di appartenenza	4.544.858	1.082.936	(3.461.922)
Ricavi per farmaci File F per altre ATS lombarde	0		
Ricavi per farmaci File F (escluso HCV) per altre ATS lombarde	16.115.708	16.237.258	121.550
Ricavi per farmaci HCV per altre ATS lombarde	0		0
Ricavi per farmaci File F per Extraregione (Mobilità attiva in compensazione)	0		
Ricavi per farmaci File F (escluso HCV) per Extraregione (Mobilità attiva in compensazione)	7.355.692	6.951.854	(403.838)
Ricavi per farmaci erogati in "Doppio Canale" per ATS di appartenenza	2.034.287	2.742.850	708.563
Ricavi per farmaci erogati in "Doppio Canale" per altre ATS lombarde	1.314.605	1.507.580	192.975
Ricavi per farmaci erogati in "Doppio Canale" per Extraregione (Mobilità attiva in compensazione)	455.225	449.610	(5.615)
Ricavi per farmaci erogati in "Doppio Canale" per stranieri	0		0
Ricavi per farmaci erogati in "Primo ciclo" per ATS di appartenenza	19.699	11.287	(8.412)
Ricavi per farmaci erogati in "Primo ciclo" per altre ATS lombarde	4.397	2.185	(2.212)
Ricavi per farmaci erogati in "Primo ciclo" per Extraregione (Mobilità attiva in compensazione)	1.037	618	(419)
Ricavi per farmaci erogati in "Primo ciclo" per stranieri	0		0
Ricavi per Altre prestazioni - codice onere - 7 - File F, Doppio Canale, I Ciclo	0		0
Totale	273.504.210	252.019.284	(21.155.587)

La voce, che risulta in linea con quanto indicato nel decreto regionale n.10126 del 22/7/2020, comprende le seguenti tipologie di ricavo.

- Prestazioni di ricovero assegnato in complessivi € 146.938.428
- Prestazioni ambulatoriali e screening assegnato in complessivi € 49.407.125
- Ricavi farmaci File F e farmaci HCV assegnato in complessivi € 43.956.946
- Ricavi farmaci Doppio Canale assegnato in complessivi € 4.700.040
- Ricavi farmaci Primo Ciclo assegnato in complessivi € 14.090

Il valore complessivo risulta, rispetto all'esercizio 2019, in diminuzione di € 21.155.587, riconducibile alla particolare situazione di emergenza sanitaria che ha interessato l'intero territorio comportando la chiusura dell'attività ambulatoriali e la sospensione degli interventi operatori per diversi mesi.





Altre prestazioni sanitarie

Si espone tabella riepilogativa

Descrizione	Valore netto al 31/12/2019	Valore netto al 31/12/2020	Variazione
Altre prestazioni sanitarie v/ATS di appartenenza	1.011.752	3.763.740	2.751.988
Altre prestazioni sanitarie verso altre ATS/ASST/Fondazioni lombarde	863.521	1.585.664	722.143
Ricavi per prestazioni di cure palliative domiciliari per ATS di appartenenza	0		0
Ricavi per prestazioni di cure palliative domiciliari per altre ATS lombarde	0		0
Ricavi per prestazioni di cure palliative residenziali per ATS di appartenenza	813.176	644.575	(168.601)
Ricavi per prestazioni di cure palliative residenziali per altre ATS lombarde	38.808	40.656	1.848
Altre prestazioni sanitarie ad altri soggetti pubblici	830.737	384.385	(446.352)
Prestazioni assistenza integrativa da pubblico (extraregione) - (soggette a compensazione)	0	0	0
Prestazioni assistenza protesica da pubblico (extraregione) - (soggette a compensazione)	0	0	0
Altre prestazioni sanitarie a soggetti pubblici extraregione (soggette a compensazione)	0	0	0
Altre prestazioni sanitarie a soggetti pubblici extraregione (non in compensazione)	0		0
Altre prestazioni socio sanitarie v/ ATS di appartenenza	0		0
Ricavi per Voucher socio-sanitari ATS della Regione)	0		
Altre prestazioni socio sanitarie verso altre ATS/ASST/Fondazioni lombarde	0		0
Altre prestazioni socio sanitarie ad altri soggetti pubblici	0		0
Altre prestazioni socio sanitarie Extraregione (non soggette a compensazione)	0		
Prestazioni di assistenza riabilitativa non soggetta a compensazione Extraregionale	0		
Ricavi per consulenza sanitaria per ATS di appartenenza)	0		0
Ricavi per consulenza sanitaria v/altre ATS-ASST-Fondazioni della Regione)	0		0
Ricavi per consulenza sanitaria ad altri soggetti pubblici	0		0
Ricavi per consulenza sanitaria ad altri soggetti pubblici Extraregione (non soggette a compensazione)	0		0
Ricavi per consulenza sanitaria a privati	0		0
Ricavi per prestazioni sanitarie erogate a soggetti privati	2.176.759	1.508.427	(668.332)
Ricavi per prestazioni socio sanitarie a soggetti privati	0		0
Totale	5.734.753	1.508.427	2.192.694

L'importo di ricavo per la voce "altre prestazioni sanitarie" risulta esposto in modo differenziato in base al soggetto a cui viene erogata la prestazione sanitaria.

L'importo è comprensivo anche dell'attività di subacuti pari a Euro 279.172 e attività di hospice pari a Euro 685.231 i cui importi sono stati valorizzati, in base alla provenienza del paziente, verso Ats Pavia, verso altre ATS della Regione e per la quota di pazienti fuori regione e stranieri è stato valorizzato a carico dell'ATS di appartenenza.

Nella voce di ricavo di "altre prestazioni sanitarie vs/Ats di appartenenza" e "verso altre Ats/Asst/Fondazioni della Regione" l'importo risulta comprensivo anche dell'attività erogata per l'esame dei tamponi eseguita per pazienti provenienti dalle diverse Ats della Lombardia il cui dato è in linea con il decreto regionale di assegnazione. L'importo complessivo è di Euro 4.296.575.

I dati risultano in linea con quanto indicato dal decreto regionale n.10126 del 22/7/2021.

Gli importi sono stati circolarizzati con le ATS - ASST- Fondazioni pubbliche della Regione.

Altri proventi





Descrizione	Valore netto al 31/12/2019	Valore netto al 31/12/2020	Variazione
Ricavi da differenza alberghiera	77.728	21.546	(56.182)
Buoni mensa	322.489	199.421	(123.068)
Proventi da sperimentazione farmaci	0		0
Proventi da Rilascio certificati e cartelle cliniche	77.941	69.326	(8.615)
Ricavi per formazione	24.436	2.590	(21.846)
Ricavi per formazione verso ATS/ASST/Fondazioni della Regione	1.414		(1.414)
Ricavi da sperimentazioni gestionali (art. 9-bis, D.Lgs. 502/92)	0		0
Altri ricavi per prestazioni non sanitarie verso ATS/ASST/Fondazioni della Regione	578.760	623.267	44.507
Altri concorsi, recuperi e rimborsi da parte della Regione - GSA	0		0
Altri ricavi per prestazioni non sanitarie verso altri enti pubblici	0	1.637	1.637
Altri ricavi per prestazioni non sanitarie verso privati	1.482.596	1.362.630	(119.966)
Totale	2.565.364	1.364.267	(284.947)

I valori di ricavo, iscritti alla voce "ricavi per prestazioni non sanitarie", pari a Euro 1.364.267 risulta in diminuzione rispetto al Consuntivo 2019 per Euro 284.497, a causa dell'emergenza pandemica che ha interessato il territorio nazionale.

Ricavi libera-professione

Il ricavo per libera professione risulta pari a complessive Euro 6.406.883 in aumento, rispetto al bilancio 2019, di Euro 2.310.497

Si espone tabella riepilogativa delle voci.





PRESTAZIONI SANITARIE EROGATE IN REGIME DI INTRAMOENIA	Valore netto al 31/12/2019	Valore netto al 31/12/2020	Variazione
Ricavi per prestazioni sanitarie intramoenia - Area ospedaliera	1.962.918	1.238.691	-724.227
Ricavi per prestazioni sanitarie intramoenia - Area specialistica	4.818.721	3.614.752	-1.203.969
Ricavi per prestazioni sanitarie intramoenia - Area sanità pubblica	0	0	0
Ricavi per prestazioni sanitarie intramoenia - Consulenze (ex art. 55 c.1 lett. c), d) ed ex art. 57-58)	1.547.014	1.296.787	-250.227
Ricavi per prestazioni sanitarie intramoenia - Consulenze (ex art. 55 c.1 lett. c), d) ed ex art. 57-58) (Aziende sanitarie pubbliche della Regione)	388.727	256.653	-132.074
Ricavi per prestazioni sanitarie intramoenia - Altro	0	0	0
Ricavi per prestazioni sanitarie intramoenia - Altro (Aziende sanitarie pubbliche della Regione)	0	0	0
TOTALE RICAVI INTRAMOENIA	8.717.380	6.406.883	-2.310.497
Compartecipazione al personale per att. libero professionale intramoenia - Area ospedaliera	1.005.289	628.120	-377.169
Compartecipazione al personale per att. libero professionale intramoenia- Area specialistica	3.478.112	2.589.800	-888.312
Compartecipazione al personale per att. libero professionale intramoenia - Area sanità pubblica	0	0	0
Servizi di consulenza sanitaria in area pagamento (art. 55 c.1 lett. c) d) ed ex art. 57-58 CCNL)	1.399.527	1.175.755	-223.772
Servizi di consulenza sanitaria in area pagamento (art. 55 c.1 lett. c) d) ed ex art. 57-58 CCNL) - attività v/ATS-ASST-Fondazioni della Regione	0	0	0
Costi per prestazioni sanitarie intramoenia - Altro verso ATS-ASST-Fondazioni della Regione	0	0	0
TOTALE QUOTE RETROCESSE AL PERSONALE (ESCLUSO IRAP)	5.882.928	4.393.675	-1.489.253
IRAP relativa ad attività di libera professione (intramoenia)	478.116	375.730	-102.386
Accantonamento L. Balduzzi	370.562	285.271	-85.291
Accantonamento al Fondo di perequazione	488.861	372.589	-116.272
Altri accantonamenti per Libera Professione			0
TOTALE COSTI INTRAMOENIA	7.220.467	5.427.265	-1.793.202
PRIMO MARGINE LIBERA PROFESSIONE	1.496.913	979.618	-517.295
Indennità di esclusività medica per attività di libera professione	2.608.603	2.584.433	-24.170
Costi diretti aziendali	376.862	413.916	37.054
Costi generali aziendali	324.866	262.229	-62.637
TOTALE ALTRI COSTI INTRAMOENIA	3.310.331	3.260.578	-49.753

L'attività di libera professione, pari a € 6.406.883 nel bilancio 2020, se complessivamente considerati, risultano in diminuzione rispetto al bilancio 2019 (€ -2.310.497) a causa dell'emergenza sanitaria che ha interessato il Paese e che ha comportato la interruzione, per diversi mesi, dell'attività svolta in libera professione. Rispetto al BES 2019, l'analisi delle voci che compongono il bilancio della libera professione evidenzia un trend in generale diminuzione dell'attività operatoria (-€724.227), ambulatoriale (-€1.204.000) e dell'attività di consulenza svolta fuori orario di servizio in regime di convenzione con altre aziende sanitarie (-€382.300). Rispetto all'andamento dei ricavi, anche i costi diminuiscono garantendo un margine stabile rispetto alla media degli esercizi precedenti. In continuazione all'attività iniziata nel corso dell'anno 2019, anche nell'esercizio 2020, nell'ambito delle attività legate al PAC, la Fondazione ha effettuato un'attività di analisi e verifica dei ricavi e dei costi che compongono il bilancio della libera professione e dei relativi risconti passivi.





FATTI DI RILIEVO delle movimentazioni dell'esercizio

Per la suddetta area di bilancio non si sono verificati fatti di rilievo.

19.2 Concorsi, recuperi, rimborsi per attività tipiche

A.5) Concorsi, recuperi, e rimborsi

I dati relativi al valore dei Concorsi, recuperi, rimborsi confrontati con quelli dell'anno precedente e la relativa variazione sono riportati nelle tabelle di Nota Integrativa Tabellare e nelle Schede di dettaglio, laddove previste dal D.lgs. 118/2011 e s.m.i.. Le tabelle sono presenti in allegato agli schemi di Stato Patrimoniale e Conto Economico e costituiscono parte integrante del Bilancio d'Esercizio.

PRINCIPALI INFORMAZIONI delle movimentazioni dell'esercizio

La voce di ricavo per concorsi, recuperi e rimborsi, pari a complessive Euro 8.565.306, risulta in diminuzione rispetto al bilancio 2019 di Euro 375.972.

Si espone tabella riepilogativa delle voci.

Descrizione	Valore netto al 31/12/2019	Valore netto al 31/12/2020	Variazione
Rimborsi assicurativi	59.134	35.187	(23.947)
Rimborso personale comandato e convenzionato c/o ATS/ASST/Fondazioni della Regione	40.216	38.084	(2.132)
Rimborso personale comandato e convenzionato c/o altri enti pubblici	44.349	36.460	(7.889)
Rimborsi per Cessione di sangue ed emocomponenti verso ATS/ASST/Fondazioni della Regione	8.536.557	8.031.911	(504.646)
Rimborsi per Cessione di sangue ed emocomponenti verso privati	116.210	77.024	(39.186)
Rimborso per acquisto altri beni da parte di ATS/ASST/Fondazioni della Regione	86.700	37.700	(49.000)
Rimborso per acquisto altri beni verso privati	0	230.418	230.418
Altri ricavi per concorsi, recuperi e rimborsi verso privati	58.112	78.522	20.410
Totale	8.941.278	8.565.306	(375.972)

Il valore esposto nella voce di "cessione emocomponenti verso Ats/Asst/Fondazioni della Regione" per Euro 8.031.911 risulta in diminuzione, rispetto ai dati di consuntivo 2019, in linea con i valori comunicati dal Centro Regionale di coordinamento dell'ASST Sette Laghi.





Per quanto riguarda invece la voce di ricavi per “cessione emocomponenti verso privati” per Euro 77.024, quali cessione sangue effettuata al San Raffaele di Milano, sono in diminuzione per minor richieste di sangue pervenute da aziende private, come comunicato dal Centro Regionale di coordinamento dell’ASST Sette Laghi.

La voce di ricavo “rimborso per acquisti altri beni verso privati” rappresenta la riclassifica delle fatture per cessione cornee verso soggetti privati il cui valore, nel bilancio 2019, era esposto nella voce “ricavi per prestazioni sanitarie erogate a soggetti privati”.

FATTI DI RILIEVO delle movimentazioni dell’esercizio

Per la suddetta area di bilancio non si sono verificati fatti di rilievo.

19.3 Ticket

A.6) Compartecipazione alla spesa per prestazioni sanitarie (ticket)

I dati relativi al valore dei Ticket confrontati con quelli dell’anno precedente e la relativa variazione sono riportati nelle tabelle di Nota Integrativa Tabellare e nelle Schede di dettaglio, laddove previste dal D.lgs. 118/2011 e s.m.i.. Le tabelle sono presenti in allegato agli schemi di Stato Patrimoniale e Conto Economico e costituiscono parte integrante del Bilancio d’Esercizio.

PRINCIPALI INFORMAZIONI delle movimentazioni dell’esercizio

Il ricavo per compartecipazione alla spesa sanitaria (ticket) è di complessive Euro 3.298.447 in diminuzione rispetto al dato di bilancio 2019, per Euro 2.070.718 a causa dell’emergenza sanitaria che ha comportato la chiusura di alcuni mesi di molti ambulatoriali che erogano prestazioni sanitarie. La ripresa è avvenuta nel mese di maggio, ma con valori inferiori rispetto agli anni precedenti, e con graduale ripresa nei mesi successivi.

Altra motivazione per la diminuzione è stata la sospensione della quota fissa di superticket, a partire dal mese di marzo, per i residenti in Regione Lombardia e dal mese di settembre è stato esteso ai residenti delle altre Regioni.

Si espone la tabella.

A.4) Compartecipazione alla spesa per prestazioni sanitarie - Totale			
	5.369.165	3.298.447	(2.070.718)
Descrizione	Valore netto al 31/12/2019	Valore netto al 31/12/2020	Variazione
Ticket sulle prestazioni di specialistica ambulatoriale	5.369.165	3.298.447	(2.070.718)
Ticket sul pronto soccorso	0	0	0

FATTI DI RILIEVO delle movimentazioni dell’esercizio

Per la suddetta area di bilancio non si sono verificati fatti di rilievo.

19.4 Costi capitalizzati





A.7) Quota contributi in conto capitale imputata nell'esercizio

I dati relativi al valore delle sterilizzazioni e degli altri costi capitalizzati confrontati con quelli dell'anno precedente e la relativa variazione sono riportati nelle tabelle di Nota Integrativa Tabellare e nelle Schede di dettaglio, laddove previste dal D.lgs. 118/2011 e s.m.i.. Le tabelle sono presenti in allegato agli schemi di Stato Patrimoniale e Conto Economico e costituiscono parte integrante del Bilancio d'Esercizio.

PRINCIPALI INFORMAZIONI delle movimentazioni dell'esercizio

I costi capitalizzati sono costituiti, unicamente, dalla sterilizzazione degli ammortamenti ed ammontano complessivamente a €.13.173.221, come di seguito specificato:

Descrizione	Valore netto al 31/12/2019	Valore netto al 31/12/2020	Variazione
Quota contributi c/capitale da utilizzo finanziamenti per investimenti da Regione	2.917.569	3.440.403	522.834
Quota contributi c/capitale da utilizzo finanziamenti per investimenti da Regione - Beni di prima dotazione	3.993.908	4.091.842	97.934
Quota contributi c/capitale da utilizzo finanziamenti per investimenti dallo Stato	4.421.580	4.408.181	(13.399)
Costi capitalizzati da utilizzo riserva successioni e donazioni	1.145.580	1.232.795	87.215
A.5) Costi capitalizzati - Totale	12.478.637	13.173.221	694.584

FATTI DI RILIEVO delle movimentazioni dell'esercizio

Per la suddetta area di bilancio non si sono verificati fatti di rilievo.

A.8) Incrementi delle immobilizzazioni per lavori interni

PRINCIPALI INFORMAZIONI delle movimentazioni dell'esercizio

Non si rilevano movimentazioni.

FATTI DI RILIEVO delle movimentazioni dell'esercizio

Per la suddetta area di bilancio non si sono verificati fatti di rilievo.

19.5 Altri ricavi e proventi





A.9) Altri ricavi e proventi

I dati relativi al valore degli altri ricavi e proventi confrontati con quelli dell'anno precedente e la relativa variazione sono riportati nelle tabelle di Nota Integrativa Tabellare e nelle Schede di dettaglio, laddove previste dal D.lgs. 118/2011 e s.m.i.. Le tabelle sono presenti in allegato agli schemi di Stato Patrimoniale e Conto Economico e costituiscono parte integrante del Bilancio d'Esercizio.

PRINCIPALI INFORMAZIONI delle movimentazioni dell'esercizio

La voce che rientra nella tipologia degli "Altri ricavi proventi" sono i ricavi relativi agli affitti attivi per le locazioni dei terreni di proprietà della Fondazione.

Il ricavo "altri proventi diversi verso ATS/ASST/Fondazioni della Regione" è rappresentato dalla concessione in uso dei locali della Palazzina del Poliambulatorio alla ASST di Pavia per uso ambulatori.

Il ricavo è composto anche del rimborso relativo alle relative utenze.

A.2.C) Altri proventi - Totale	1.823.408	1.696.967	(126.441)
Descrizione	Valore netto al 31/12/2019	Valore netto al 31/12/2020	Variazione
Affitti attivi	1.585.531	1.348.968	(236.563)
Altri proventi da attività immobiliari	0		0
Altri proventi non sanitari	0		0
Altri proventi diversi verso ATS/ASST/Fondazioni della Regione	214.800	248.870	34.070
Altri proventi diversi verso altri enti pubblici	0	70.087	70.087
Altri proventi diversi verso privati	23.077	29.042	5.965

FATTI DI RILIEVO delle movimentazioni dell'esercizio

Per la suddetta area di bilancio non si sono verificati fatti di rilievo.

ALTRE INFORMAZIONI RELATIVE A PROVENTI E RICAVI DIVERSI

Inserire SI o NO nella cella in giallo denominata <<Caso presente in azienda?>>:

Cod.	Informazione	Caso presente in azienda?	Se Sì, illustrare
PR01	Proventi e ricavi diversi. Sono state rilevate significative variazioni rispetto all'esercizio precedente?	NO	Se Sì, illustrare





	Concorsi, recuperi, rimborsi per attività tipiche. Sono state rilevate significative variazioni rispetto all'esercizio precedente?	NO	Se Sì, illustrare
	Compartecipazione alla spesa per prestazioni sanitarie. Sono state rilevate significative variazioni rispetto all'esercizio precedente?	NO	Se Sì, illustrare
	Costi capitalizzati. Sono state rilevate significative variazioni rispetto all'esercizio precedente?	NO	Se Sì, illustrare

20. Acquisti di beni

B.1) Acquisti di beni

I dati relativi al valore degli acquisti di beni confrontati con quelli dell'anno precedente e la relativa variazione sono riportati nelle tabelle di Nota Integrativa Tabellare e nelle Schede di dettaglio, laddove previste dal D.lgs. 118/2011 e s.m.i.. Le tabelle sono presenti in allegato agli schemi di Stato Patrimoniale e Conto Economico e costituiscono parte integrante del Bilancio d'Esercizio.

Per questa categoria sono previste le seguenti tipologie:

- B.1.A) Acquisti di beni sanitari - Totale
- B.1.B) Acquisti di beni non sanitari - Totale

In particolare per le categorie degli **B.1.A) Acquisti di beni sanitari**, se movimentate, l'iscrizione tra i costi è corredata da tutte le informazioni di dettaglio relative alla tipologia di distribuzione totale, diretta e per conto; le informazioni di dettaglio sono rilevate nella tabella apposita del foglio "Dettaglio CE San" allegata al Bilancio d'Esercizio.

Infine, per le categorie degli **B.1.A) Acquisti di beni sanitari e .1.B) Acquisti di beni non sanitari** da parte di Asl/Ao/Fondazioni della Regione, se movimentate, l'iscrizione tra i costi è corredata da tutte le informazioni di dettaglio relative agli acquisti per ogni singola azienda pubblica; le informazioni di dettaglio sono rilevate nella tabella apposita del foglio "Cons" allegata al Bilancio d'Esercizio.

PRINCIPALI INFORMAZIONI delle movimentazioni dell'esercizio

Acquisto di beni sanitari

I costi per acquisti di beni sanitari si riducono di € 5.540.702, in correlazione con il calo di attività legato all'emergenza Covid.

Si riporta di seguito una tabella sintetica:





Descrizione	Valore netto al 31/12/2019	Valore netto al 31/12/2020	Valore netto al 31/12/2020- DI CUI PER EMERGENZA COVID	Variazione
File F	56.534.451	55.408.032		- 1.126.419
HCV	3.705.401	915.170	-	- 2.790.231
Doppio Canale -Primo ciclo	3.829.250	4.714.130	-	884.880
Farmaci	13.537.486	14.140.927	3.138.094	603.441
Sangue ed Emoderivati	9.342.838	9.314.201	768.480	- 28.637
Dispositivi Medici	44.390.498	40.899.418	3.981.532	- 3.491.080
Altri Beni sanitari	1.271.135	1.678.479	239.221	407.344
TOTALE	132.611.059	127.070.357	8.127.327	- 5.540.702

La riduzione più significativa riguarda i Dispositivi Medici, per 3.491.080 €, in conseguenza alla riduzione di attività ordinaria per l'emergenza Covid.

Le maggiori riduzioni si hanno infatti per il materiale protesico e per attività chirurgica, emergono infatti

Dispositivi medici: Cnd: P - Materiali protesici (endoprotesi non attive)	-2.236.983 €
Dispositivi Medici: Cnd: J - impiantabili attivi: Materiali protesici (endoprotesi)	-160.428 €
Dispositivi Medici: Cnd H - Dispositivi di sutura	-694.969 €
Dispositivi Medici: Cnd K, L - Strumentario chirurgico	-400.366 €
Dispositivi per appar. Cardiocircolatorio Cnd: C	-564.175 €

Aumentano invece i Dispositivi medici: Cnd W - Materiali Diagnostici in vitro (+ 1.249.220 €).

Per lo stesso motivo si riducono i costi per farmaci File F che, considerando File F e File F-HCV, si riducono di 3.916.650 €.

Risultano invece in aumento rispetto al preventivo i farmaci Doppio Canale e Primo Ciclo, gli altri farmaci ospedalieri, e gli altri beni sanitari, tipologie di beni ad alto consumo nelle degenze Covid. In particolare fra i Farmaci emerge un aumento del costo per ossigeno di 353.640 €, e fra gli altri beni sanitari un aumento di Prodotti chimici: Materiali diagnostici (senza Cnd) per € 780.558.

Nell'ambito dei costi per farmaci File F, rientrano in quanto esposto i costi per i farmaci innovativi acquistati per le strutture private, per un totale di acquisti al netto delle rimanenze pari a 2.519.248 €, così dettagliati:

tipologia	Clinica	giacenza 1/1/2020	Acquisti quantità	Acquisti valore	giacenza 31/12/2020		Variazione Rimanenze valore	Preconsuntivo 2020	
					Q	IMPO UNIT			
30	ICS Maugeri IRCCS Pavia	86.286	4.259	1.403.798	726	4.837	143.439	57.153	1.346.645
30	Istituto Clinico Beato Matteo	-	20	19.864	6	4.238	6.628	6.628	13.236
30	Istituto di Cura Città di Pavia	6.160	80	109.553	24	3.531	23.567	17.407	92.147
40	Fondazione Istituto Neurologico Mondino	-	21	1.067.220	-	50.820	-	-	1.067.220
	TOTALE	92.446	4.380	2.600.435	756	63.426	173.634	81.188	2.519.248

Il totale farmaci ospedalieri comprende invece una quota di 259.459 € relativa all'acquisto di farmaci rimborsati dal fondo AIFA 5% (farmaci orfani per il trattamento di malattie rare e farmaci che rappresentano una speranza di cura in attesa della commercializzazione, per particolari e gravi patologie), che sarà oggetto di rendicontazione ad AIFA





Rispetto al totale di 8.127.327 € di costi per beni sanitari legati all'emergenza Covid la quota coperta da contributi e donazioni ammonta ad euro 105.773 €, in particolare una quota di euro 81.180 € di farmaci ospedalieri è coperta da contributi d'esercizio per donazioni per emergenza Covid e ulteriori beni sanitari sono stati acquistati con copertura economica da donazioni Covid, così come recepito nelle determina n.5/D.G./0470 del 28/05/2020. Di seguito il dettaglio:

Descrizione	Quota costi beni sanitari coperti da donazioni per emergenza covid
(Farmaceutici: Specialità Medicina (a tutti i farmaci ospedalieri))	81.180
Dispositivi Medici: Ond - Dispositivi di protezione e ausili per incontinenza (cl. gs.46/97)	3.056
Dispositivi Medici: Ond Y - Supporti o ausili tecnici per persone disabili	1.091
Dispositivi Medici: Ond B; G; N; Q; R; U - Presidi medico-chirurgici specializzati	16.920
Dispositivi Medici: Ond: D; S; V - Disinfettanti, prodotti per sterilizzazione e dispositivi vari	1.976
Altri beni e prodotti sanitari (PRODOTTI SENZA REPERTORIO E/O OND)	1.649
TOTALE	105.773

Acquisto di beni non sanitari:

I costi per acquisti di beni non sanitari aumentano di 238.876 €. Il maggiore aumento è relativo a Materiale di guardaroba, di pulizia e di convivenza in genere (+316.014 €), ed è legato all'acquisto di DPI e altro materiale legato all'Emergenza Covid.

Descrizione	Valore netto al 31/12/2019	Valore netto al 31/12/2020	Valore netto al 31/12/2020 DI CUI PER EMERGENZA COVID	Variazione
B.1.B) Acquisti di beni non sanitari - Totale	2.372.497	2.611.373	551.009	238.876
Prodotti alimentari	592	598	0	6
Materiale di guardaroba, di pulizia e di convivenza in genere	593.844	909.858	534.992	316.014
Carburanti e lubrificanti	43.461	38.940	0	(4.521)
Cancelleria e stampati	388.133	271.999	2.939	(116.134)
Supporti informatici e materiale per EDP	259.209	407.759	0	148.550
Materiale per manutenzioni e riparazioni immobili e loro pertinenze	1.072.495	961.526	0	(110.969)
Materiale per manutenzioni e riparazioni attrezzature tecnico scientifico sanitarie	10.989	17.391	13.078	6.402
Materiale per manutenzioni e riparazioni attrezzature tecnico economici	203		0	(203)
Altri beni non sanitari	3.571	3.302	0	(269)





Rispetto al totale di 551.009 € di costi per beni non sanitari legati all'emergenza Covid si segnala che la quota coperta da contributi e donazioni ammonta ad euro 474.633 €; 468.313 € per Materiale di guardaroba, di pulizia e di convivenza in genere ed di 6.320 € per Materiale per manutenzioni e riparazioni attrezzature tecnico scientifico sanitarie sono coperti da donazioni per emergenza Covid, così come recepito nelle determina n.5/D.G./0470 del 28/05/2020.

FATTI DI RILIEVO delle movimentazioni dell'esercizio

Si veda paragrafo precedente per l'impatto dell'emergenza Covid.

ALTRE INFORMAZIONI RELATIVE AGLI ACQUISTI DI BENI

Inserire SI o NO nella cella in giallo denominata <<Caso presente in azienda?>>:

Cod.	Informazione	Caso presente in azienda?	Se SI, illustrare
AB01	Acquisti di beni . Ciascuna tipologia di bene, compreso nelle voci relative agli acquisti di beni sanitari e non sanitari, <u>non</u> è monitorata attraverso il sistema gestionale del magazzino, che rileva ogni tipologia di movimento, in entrata e in uscita?	NO	
AB02	Sono stati rilevati costi per acquisto di beni da altre Aziende Sanitarie della Regione? Se sì, di quali tipologie di beni si tratta?	SI	Acquisto di emoderivati, sangue ed emocomponenti da ATS/ASST/IRCCS/Fondazioni della Regione
AB03	Sono state rilevate significative variazioni rispetto all'esercizio precedente?	NO	

21. Acquisti di servizi

21.1 Acquisti di servizi sanitari e non sanitari

B.2) Acquisti di servizi sanitari

I dati relativi al valore degli acquisti di servizi confrontati con quelli dell'anno precedente e la relativa variazione sono riportati nelle tabelle di Nota Integrativa Tabellare e nelle Schede di dettaglio, laddove previste dal D.lgs. 118/2011 e s.m.i.. Le tabelle sono presenti in allegato agli schemi di Stato Patrimoniale e Conto Economico e costituiscono parte integrante del Bilancio d'Esercizio.

Per le categorie degli **Acquisti di servizi sanitari in mobilità**, l'iscrizione tra i costi è corredata da tutte le informazioni di dettaglio relative agli acquisti per ogni singola azienda pubblica; le informazioni di dettaglio sono rilevate nella tabella apposita del foglio "Cons" allegata al Bilancio d'Esercizio.

Inoltre, per le categorie delle **Altre prestazioni sanitarie**, se movimentate, l'iscrizione tra i costi è corredata da tutte le informazioni di dettaglio relative alla natura e alle movimentazioni dell'esercizio confrontate con i valori dell'esercizio precedente; le informazioni di dettaglio sono rilevate nella tabelle apposite dei fogli "NI-SAN Altre Pres San(Costi)" allegata al Bilancio d'Esercizio.

Infine, per le categorie degli **Acquisti di servizi sanitari da privato**, l'iscrizione tra i costi è corredata da tutte le informazioni di dettaglio relative alle singole strutture private, alla tipologia di prestazione, all'anno di com-





petenza, agli importi e altre informazioni; le informazioni di dettaglio sono rilevate nella tabella apposta del foglio “Dettaglio CE San” allegata al Bilancio d’Esercizio.

PRINCIPALI INFORMAZIONI delle movimentazioni dell’esercizio

In merito all’acquisto di servizi sanitari si riporta di seguito il dettaglio con le informazioni di supporto.

B.2.A.10) Acquisto prestazioni trasporto sanitari

Descrizione	Valore netto al 31/12/2019	Valore netto al 31/12/2020	Valore netto al 31/12/2020 DI CUI PER EMERGENZA COVID	Variazione
B.2.A.10) Acquisto prestazioni trasporto sanitari - Totale	510.185	433.652		(76.533)
Altri Trasporti sanitari da privato	510.185	433.652	0	(76.533)

Si rileva una diminuzione dei trasporti secondari dovuta al calo dell’attività no Covid.

B.2.A.15) Altri servizi sanitari e sociosanitari a rilevanza sanitaria

Descrizione	Valore netto al 31/12/2019	Valore netto al 31/12/2020	valore netto al 31/12/2020 DI CUI PER EMERGENZA	Variazione
B.2.A.15) Altri servizi sanitari e sociosanitari a rilevanza sanitaria - Totale	2.149.775	2.781.325	163.403	631.550
Altre prestazioni per servizi sanitari da ATS/ASST/Fondazioni della Regione	213.347	222.245		8.898
Altre prestazioni per servizi sanitari da pubblico	33.679			(33.679)
Altre prestazioni per servizi sanitari da terzi	1.902.749	2.559.080	163.403	656.331

La voce “Altre prestazioni per servizi sanitari da terzi” risulta essere superiore rispetto al Bilancio 2019.

I costi sono legati sostanzialmente alla convenzione con l’IRCCS Mondino legata alla gestione della Stroke Unit e, residualmente, alla richiesta di prestazioni ambulatoriali e di laboratorio nell’ambito della neuropsichiatria infantile e della neurofisiopatologia.

I maggiori costi sono riferiti a fornitura in full service di apparecchiature per emogasanalisi ed in particolar modo all’adeguamento degli importi della Convenzione con l’IRCCS Mondino legata alla Stroke Unit dovuti ai rinnovi contrattuali.

Si segnalano tra i costi per l’emergenza :

- il costo di euro 69.540 relativo al servizio di sequenziamento genomi acquistato per la struttura di Virologia per l’emergenza Covid 19. Tale costo è coperto da donazioni per emergenza Covid come dettagliato nella determina n.5/D.G./0470 del 28/05/2020.
- il costo di euro 93.863 relativo al personale fornito da Strutture Private per la gestione dell’intera rete in fase emergenziale (DGR 3702/2020).





Consulenze e collaborazioni sanitarie

Si precisa che le voci di costo personale gravante su beni e servizi rispettano la scheda di assegnazione Risorse del Bilancio Consuntivo 2020 – Emergenza COVID.

Si riportano i valori sintetici in €

B.2.A.14) Consulenze, Collaborazioni, Interinale e altre prestazioni di lavoro sanitarie e sociosanitarie - Totale	€.	6.676.827	1.187.750	5.489.077	7.757.575	1.080.748	1.278.325	1.257.748	5.221.502	- 267.575
Descrizione	Valore netto al 31/12/2019	Costi da coperti da contributi	Valore al netto dei contributi	Valore netto al 31/12/2020	Variazione	Costi da coperti da contributi	Costi COVID e DL 104	Valore al netto dei contributi	Variazione	
Consulenze sanitarie da ATS/ASST/Fondazioni della Regione	€.	60.400		60.400	12.000	(48.400)		12.000	(48.400)	
Consulenze sanitarie da altri enti pubblici	€.	156.719		156.719	28.410	(128.309)		28.410	(128.309)	
Consulenze sanitarie da terzi	€.	1.335.194	779.282	555.912	1.691.737	356.543	1.078.008	79.849	533.880	(22.032)
Collaborazioni coordinate e continuative - area sanitaria	€.	326.639	326.639	0	1.129.570	802.931	113.349	1.016.221	0	0
Indennità a personale universitario - area sanitaria	€.	3.354.596		3.354.596	3.640.135	285.539		161.678	3.478.457	123.861
Prestazioni lavoro interinale (sanitario) - da terzi	€.	1.361.450		1.361.450	1.168.755	(192.695)			1.168.755	(192.695)
Prestazioni occasionali e altre prestazioni di lavoro sanitarie da terzi	€.	81.829	81.829	0	86.968	5.139	86.968		0	0

Come da tabella dettagliata, si registrano nel corso del 2020 costi per emergenza COVID per Co.Co.Co per € 1.016.221 e per consulenze sanitarie per € 79.849.

Si precisa che le voci di costo personale gravante su beni e servizi (punto 12.8 della D.G.R. n. XI/2672 del 16 dicembre 2019) hanno rispettato gli obiettivi di Preventivo 2020, pertanto il livello di costo delle:

- consulenze sanitarie da terzi;
- collaborazioni coordinate e continuative – area sanitaria;
- prestazioni occasionali ed altre prestazioni di lavoro sanitarie da terzi;
- servizi per consulenze amministrative;
- servizi per consulenze tecniche;
- spese per collaborazioni coordinate continuative amministrative;
- spese per collaborazioni coordinate continuative tecniche;
- prestazioni occasionali ed altre prestazioni di lavoro non sanitarie da terzi;

al netto dei costi finanziati da privati e dei costi COVID-19, risultano in linea con le Regole di Sistema 2020.

Per quanto riguarda le collaborazioni coordinate e continuative – area sanitaria, le consulenze sanitarie da terzi e le prestazioni occasionali sanitarie al netto dei costi finanziati da contributi e dei costi COVID-19 e DL 104, si registra una diminuzione rispetto Bilancio Consuntivo 2019 pari ad euro 22.032.

Personale Universitario

Indennità a personale Universitario area sanitaria – l'andamento dei costi evidenzia un lieve aumento rispetto al IV cet 2020 di circa € 13.457 per una più puntuale verifica dei costi, l'importo complessivo di € 3.640.135 è comprensivo del costo relativo all'emergenza COVID di € 161.678 come da scheda di assegnazione. Rispetto al Bilancio Consuntivo 2019 si registra un aumento di circa € 123.861 per l'applicazione dei rinnovi contrattuali ma sempre in linea con il Preventivo 2020.

Lavoro Interinale

La voce "Prestazioni di lavoro interinale sanitario, amministrativo e tecnico" risulta in diminuzione rispetto al IV CET 2020 di circa €163.000; si è registrata anche una riduzione di circa € 206.000 rispetto al BES 2019 dovuta ad un piano di razionalizzazione delle attività svolte dal personale somministrato, avviato dalla Direzione Strategica.

L'andamento del numero degli interinali è esposto nella tabella seguente:





SANITARI												
Interinali presenti	Gen	Feb	Mar	Apr	Mag	Giu	Lug	Ago	Set	Ott	Nov	Dic
Anno 2019	39	39	39	39	37	36	36	35	34	29	29	27
Anno 2020	24	34	40	54	54	52	24	19	19	20	18	19
TECNICI												
Anno 2019	16	16	16	16	16	16	16	16	16	16	16	16
Anno 2020	13	9	10	10	10	10	8	8	8	9	11	14
AMMINISTRATIVI												
Anno 2019	6	6	6	6	6	6	6	6	7	7	17	17
Anno 2020	17	17	17	17	17	17	17	17	16	16	14	14

Con riferimento alle linee guida fornite con nota prot. G1.2020.0004149 del 03/02/2020 il Direttore Generale attesta il rispetto del limite percentuale dell'art. 57 del CCNL del comparto sanità del 21/05/18. Inoltre, si precisa che la Fondazione ha fatto ricorso al lavoro somministrato esclusivamente per far fronte a situazioni temporanee ed eccezionali e limitatamente alle figure professionali e alle condizioni organizzative per le quale sono emerse sostanziali difficoltà per la copertura dei fabbisogni tramite il ricorso all'ordinario rapporto di lavoro subordinato.

FATTI DI RILIEVO delle movimentazioni dell'esercizio

Nel corso del 2020 le consulenze sanitarie e le collaborazioni coordinate continuative hanno avuto un aumento rispetto al 2019 per far fronte all'emergenza COVID e finanziati da contributi specifici.

B.3) Acquisti di servizi non sanitari

In particolare per le categorie degli **B.2.B.1) Servizi non sanitari -Totale**, se movimentate, l'iscrizione tra i costi è corredata da tutte le informazioni di dettaglio relative al dettaglio costi per contratti multiservizio (global service); le informazioni di dettaglio sono rilevate nella tabella apposita del foglio "Dettaglio CE San" allegata al Bilancio d'Esercizio.

Per le categorie dei **Canoni di leasing**, se movimentate, l'iscrizione tra i costi è corredata da tutte le informazioni di dettaglio relative agli estremi di delibera, alla decorrenza del contratto e alla sua scadenza, al valore del contratto comprensivo di IVA, al costo imputato all'esercizio e ai canoni a scadere; le informazioni di dettaglio sono rilevate nella tabella apposita del foglio "Dettaglio CE San" allegata al Bilancio d'Esercizio.

Per le categorie degli **Acquisti di servizi sanitari in mobilità**, l'iscrizione tra i costi è corredata da tutte le informazioni di dettaglio relative agli acquisti per ogni singola azienda pubblica; le informazioni di dettaglio sono rilevate nella tabella apposita del foglio "Cons" allegata al Bilancio d'Esercizio.

PRINCIPALI INFORMAZIONI delle movimentazioni dell'esercizio

Formazione





B.2.B.3) Formazione (esternalizzata e non) - Totale	<i>Valore netto al 31/12/2019</i>	<i>Valore netto al 31/12/2020</i>	<i>Variazione</i>
Formazione esternalizzata da pubblico (ref, Università, ...)	7.806	40.685	32.879
Formazione esternalizzata da ATS/ASST/Fondazioni della Regione	1.204	180	-1.024
Formazione esternalizzata da privato	127.774	81.681	-46.093
Formazione non esternalizzata da privato	264.476	173.685	-90.791
	401.260	296.231	-105.029

I costi rilevati risultano parzialmente in linea con il Piano Formativo Aziendale 2020, nel corso dell'anno hanno avuto una netta diminuzione dovuta ad un ritardo ed all'impossibilità nello svolgere l'attività di formazione riconducibile all'emergenza COVID-19, pertanto si registra una diminuzione sia rispetto al Bilancio Consuntivo 2019 sia rispetto al IV cet 2020 per una più puntuale verifica dei costi.

Si segnala, in considerazione della D.G.R. di Regione Lombardia n. XI/3420 seduta del 28/07/2020, la rilevazione dei costi legati all'organizzazione dei corsi AIDS pari ad €129.947 annui.

Consulenze non sanitarie

B.2.B.2) Consulenze, Collaborazioni, Interinale e altre prestazioni di lavoro non sanitarie - Totale	€.	1.268.070	1.107.232	(160.838)
<i>Descrizione</i>		<i>Valore netto al 31/12/2019</i>	<i>Valore netto al 31/12/2020</i>	<i>Variazione</i>
Servizi per consulenze Tecniche - da privato	€.	46.074		(46.074)
Servizi per consulenze Legali - da privato	€.	221.939	203.964	(17.975)
Servizi per consulenze Notarili - da privato	€.			0
Spese per collaborazioni coordinate e continuative Amministrative - da privato	€.	104.360	21.081	(83.279)
Prestazioni lavoro interinale Amministrativo (non sanitario) - da privato	€.	378.031	483.810	105.779
Prestazioni lavoro interinale Tecnico (non sanitario) - da privato	€.	395.376	275.979	(119.397)
Prestazioni occasionali e altre prestazioni di lavoro non sanitarie - da privato	€.			0
Personale religioso	€.	122.290	122.398	108

Si rileva una diminuzione delle consulenze non sanitarie rispetto al 2019 e sono state rispettate le Regole di sistema per quelle voci inerenti al costo del personale gravante sulla spesa di beni e servizi di cui punto 12.8 della D.G.R. n. XI/2672 del 16 dicembre 2019, che si rimanda a quanto già in precedenza specificato nel paragrafo delle consulenze sanitarie.

Altri costi per servizi NON sanitari

Il totale costi per servizi non sanitari è in riduzione rispetto al Bilancio 2019 (-3.257.505 €).

Le riduzioni più significative derivano dalla minor spesa per le utenze, in particolar modo energia elettrica e riscaldamento, dovuta al calo dei prezzi delle materie prime, legato a sua volta al calo dei consumi verificatosi nel periodo di massima emergenza per coronavirus, che ha quindi determinato una riduzione delle tariffe a partire dalla fine del mese di marzo.

Anche la notevole riduzione dei costi per mensa dipendenti e degenti è attribuibile all'emergenza covid.

Si riporta di seguito la tabella di dettaglio:





In merito all'acquisto di servizi non sanitari si segnalano 26.931 € di costi legati all'emergenza COVID, di cui 19.324 € (12.747 € per il servizio di pulizia, 3.307 € per trasporti non sanitari e 3.270 € per altri servizi non sanitari) sono costi coperti da "donazioni per emergenza Covid" come dettagliato nella determina n.5/D.G./0470 del 28/05/2020.

Descrizione	Valore netto al 31/12/2019	Valore netto al 31/12/2020	Valore netto al 31/12/2020 DI CUI PER EMERGENZA COVID	Variazione
B.2.B.1) Servizi non sanitari -Totale	27.124.398	23.866.893	26.931	(3.257.505)
Lavanderia	677.747	678.689		942
Pulizia	4.354.986	3.979.829	16.938	(375.157)
Mensa dipendenti	1.227.659	753.831		(473.828)
Ticket restaurant dipendenti		1.062		1.062
Mensa degenti	2.877.237	2.554.699		(322.538)
Riscaldamento	2.911.126	2.097.568		(813.558)
Trasporti non sanitari (se non addebitati in fattura dai fornitori di materie e merci)	270	4.573	3.307	4.303
Smaltimento rifiuti	991.701	1.179.885		188.184
Utenze telefoniche	136.286	103.886		(32.400)
Utenze elettricità	7.722.069	6.159.435		(1.562.634)
Acqua, gas, combustibile)	849.244	736.006		(113.238)
Servizi esterni di vigilanza	285.743	276.842		(8.901)
Assicurazioni: Premi per R.C. Professionale)	3.337.425	3.337.425		0
Assicurazioni: Altri premi)	296.466	266.243		(30.223)
Acquisto di altri servizi non sanitari da ATS/ASST/Fondazioni della Regione	140.480	72.879		(67.601)
Servizi postali e telex	18.273	57.877		39.604
Pubblicità e promozione	52.130	48.987		(3.143)
Rimborso spese di viaggio e soggiorno)	105.422	83.351		(22.071)
Altri servizi non sanitari acquistati in "Service")	327.831	647.297		319.466
Altri servizi non sanitari)	812.303	826.529	6.686	14.226

I costi per "servizi non sanitari in service" sono riconducibili a quanto riportato nella seguente tabella:





DESCRIZIONE	Valore netto al 31/12/2020
AFFIDAMENTO DEL SERVIZIO DI MANUTENZIONE DI FERRI SPECIALISTICI STORZ	2.496
AFFIDAMENTO DEL SERVIZIO DI AFFILATURA, MANUTENZIONE E RIPARAZIONE FERRI CHIRURGICI E PER LAPAROSCOPIA	5.250
AFFIDAMENTO DEL SERVIZIO DI DEPOSITO, CUSTODIA E GESTIONE DELL'ARCHIVIO DELLE CARTELLE CLINICHE E DELLA DOCUMENTAZIONE SANITARIA-AMM. DELLA FONDAZIONE	102.419
FORNITURA DI GAS MEDICALI, TECNICI PURI E MISCELE, COMPRESI SERVIZI DI GESTIONE, CONTROLLO E MANUTENZIONE ANNESSI	111.264
SERVIZIO DI UN SISTEMA DI ARCHIVIAZIONE E TRASMISSIONE IMMAGINI (PACS) AI SENSI DEGLI ARTT.35 E 60 DEL D.LGS 50/2016 E S.M.I., CONDIVISO, A LIVELLO PROVINCIALE	314.604
FORNITURA DI GAS MEDICALI, TECNICI, PURI, GRIOGENICI E MISCELE, COMPRESI I SERVIZI DI GESTIONE, CONTROLLO E MANUTENZIONE ANNESSI	111.264
Totale	647.297

L'aumento rispetto al 2019 deriva dai costi per il servizio di un sistema di archiviazione e trasmissione immagini (pacs).

I costi per "Altri servizi non sanitari" sono riconducibili a quanto riportato nella seguente tabella, e non mostrano significative variazioni rispetto al 2019. Nell'ambito di tali costi un totale di € 6.686 è da ricondursi all'emergenza Covid (per traslochi e dirette televisive).





DESCRIZIONE	Valore netto al 31/12/2020
PRESTAZIONI DI MICROBIOLOGIA (ISTITUTO ZOOPROFILATTICO) PER IGIENE DEGLI ALIMENTI	487
SERVIZIO DI STERILIZZAZIONE AD OSSIDO DI ETILENE OCCORRENTE ALLA FONDAZIONE (CAPOFILA) E ALL'ASST GRANDE OSPEDALE NIGUARDA METROPOLITANO DI MILANO (MANDANTE)	14.006
FORNITURA CHIAVETTE DA PARTE DELLA DITTA IVS PER IL RISTORO DEI DONATORI DI SANGUE PRESSO IL SIMT - ANNO 2020	13.000
SERVIZIO DI ASSISTENZA SUGLI ADEMPIMENTI SULLA PRIVACY	45.628
SERVIZI DI CONNETTIVITA' OCCORRENTI ALLA FONDAZIONE	229.559
SERVIZIO LAVAGGIO AUTOMEZZI	350
SERVIZI DI DERATIZZAZIONE, DEZANZARIZZAZIONE E DISINFESTAZIONI DIVERSE PER LA FONDAZIONE PER 36 MESI	14.424
RISCHIO BIOLOGICO DA LEGIONELLA NELLA RETE IDRICA DELLA FONDAZIONE	175.680
AFFIDAMENTO DEL SERVIZIO DI MEDIAZIONE LINGUISTICO-CULTURALE VERSO SOGGETTI STRANIERI OCCORRENTE ALLA FONDAZIONE	1.631
SERVIZIO DI RASSEGNA STAMPA E MONITORAGGIO RADIOTELEVISIVO PERIODO 01/01/2019-31/12/2019	3.044
SERVIZIO DI SMALTIMENTO RIFIUTI E SERVIZI CONNESSI - ADESIONE ALLA CONVENZIONE ARCA_2017_040 - COMPILAZIONE REGISTRO INFORMATICO	3.660
SERVIZIO DI CONTROLLO DI QUALITA' OCCORRENTE ALLA FARMACOCINETICA E SPERIMENTALE DELLA FONDAZIONE	1.664
ASSISTENZA FISCALE E TRIBUTARIA OCCORRENTE ALLA UOC ECONOMICO-FINANZIARIA DELLA FONDAZIONE	21.823
VERIFICHE ORDINARIE ASCENSORI	3.589
VERIFICHE STRAORDINARIE ASCENSORI	333
INCARICO PROFESSIONALE PER ANALISI BENI IMMOBILI PER LA DETERMINAZIONE DELLE IMPOSTE IMU E TASI	28.643
RINNOVO CONVENZIONE PASSIVA FOND. MAUGERI PER PRESTAZIONI CONSULENZIALI IN MATERI DI IGIENE AMBIENTALE DA LUGLIO 2019 - 2020 GIUGNO 2021 - ANNI DUE	12.500
ASSISTENZA GESTIONE CONCORSI OCCORRENTE ALLA U.O.C. RISORSE UMANE E POLITICHE DEL PERSONALE DELLA FONDAZIONE	30.126
CERTIFICAZIONE DELLA STRUTTURA DI SENOLOGIA	6.100
FORNITURA DEL SERVIZIO DI CONSULENZA ADR (ACCORD DANGEREUX ROUTIER) OCCORRENTE ALLA FONDAZIONE	3.558
AFFIDAMENTO DEL SERVIZIO TELEMATICO DI RACCOLTA E VERIFICA DELLE CERTIFICAZIONI DI CUI ALL'ART.80 DEL D.LGS. 50/2016	8.255
ACQUISTI FUNZIONARIO DELEGATO COD.1614025720 SERVIZIO PER AUDIT	24.803
RASSEGNA STAMPA E MONITORAGGIO RADIOTELEVISIVO	4.400
SERVIZIO CERTIFICATO PER IL CONTROLLO DI QUALITA' OCCORRENTE ALLA UOC LABORATORIO DI DIAGNOSTICA EMATOLOGICA DELLA FONDAZIONE	2.740
SERVIZI CERTIFICATI PER IL CONTROLLO DI QUALITA' OCCORRENTE ALLA U.O.C. LABORATORIO DI ONCOEMATOLOGIA PEDIATRICA SETTORE CITOFUORIMETRIA DELLA FONDAZIONE	5.978
SERVIZIO DI CONTROLLO SULLE LAVORAZIONI IN ASEPSI PER LA UOC FARMACIA	3.488
CONTROLLO ESTERNO DI QUALITÀ OCCORRENTI ALLA FARMACOCINETICA CLINICA E SPERIMENTALE E TOSSICOLOGIA ANALITICA DELLA FONDAZIONE	21.339





FATTI DI RILIEVO delle movimentazioni dell'esercizio

SERVIZIO DI COMPILAZIONE ED INOLTRO DOCUMENTI INTRASTAT ANNO 2020	16.812
TRASLOCO SMONTAGGIO E RIPOSIZIONAMENTO DI ARREDI ED ATTREZZATURE	5.921
RELAZIONE INDAGINE GEOTECNICA, IDROLOGICA E SISMICA E PROGETTO INVARIANZA IDRAULICA	23.729
DG-389-2020 (AT-24932-2020) INCARICO DI RELAZIONE INDAGINE GEOTECNICA, IDROLOGICA E SISMICA E PROGETTO INVARIANZA IDRAULICA	7.279
P-20200019319 EMERGENZA COVID-19 AFFIDAMENTO ATTIVITA' DI TRASLOCO PER IMPLEMENTAZIONE NUOVO REPARTO DI RIANIMAZIONE	3.270
Traduzione articoli scientifici Enago (USA) per Neurochirurgia	618
REVISIONE SCIENTIFICA E LINGUISTICA DI UN ARTICOLO SCIENTIFICO DELLA DIREZIONE MEDICA- PRESTAZIONE ESEGUITA DALLA DOTT.SSA O'DONOHEDI	300
SERVIZI CERTIFICATI PER IL CONTROLLO DI QUALITA' OCCORRENTE ALLA U.O.C. SERVIZIO IMMUNOEMATOLOGIA E MEDICINA TRASFUSIONALE (S.I.M.T.)	14.237
DIRETTE TELEVISIVE	2.440
SMALTIMENTO NON CONSERVATIVO DI SISTEMA ANGIOGRAFICO PHILIPS - Althea - CLINICA MEDICA	5.917
SERVIZIO GESTIONE CONTO DEPOSITO RELATIVO A CONVENZIONE ARIA (ARCA_2016_53 PER LA FORNITURA DI MEZZI DI OSTEOSINTESI E PROTESI ORTOPEDICHE)	
REDAZIONE PERIZIA GIURATA IMMOBILE IN URURI (CB) + DG-1145-2020	2.062
REDAZIONE PERIZIA GIURATA TERRENI DI PROPRIETA' DELLA FONDAZIONE SITUATI NEL COMUNE DI GARLASCO	2.030
ATTIVITA' DI TRASLOCO	2.416
CONTO DEPOSITO - ADESIONE ACCORDO QUADRO CONSIP PER LA FORNITURA DI STENT VASCOLARI - LOTTO 11	1.562
SGOMBERO MENSA PER INIZIO LAVORI DI RISTRUTTURAZIONE	1.464
SERVIZIO GESTIONE CONTO DEPOSITO RELATIVO A CONVENZIONE ARCA(ARCA_2016_53) PER LA FORNITURA DI MEZZI DI OSTEOSINTESI E PROTESI ORTOPEDICHE OCCORRENTI ALLA UOC DI ORTOPEDIA E TRAUMATOLOGIA DELLA FONDAZIONE-LOTTO 14	1.952
GESTIONE CONTO DEPOSITO 5/D.G./0144 DEL 17/02/2020 STENT ZILVER	1.659
ATTIVITA' DI TRASLOCO VARI	24.205
SERVIZIO SMALTIMENTO PER FORNITURA DI N.1 GENERATORE DI GALLIO GERMANIO, OCCORRENTE ALLA U.O.C. MEDICINA NUCLEARE	30
TRASLOCO MENSA E UOC RISPRSE UMANE E POLITICHE DEL PERSONALE	22.082
RIMOZIONE MATERIALE PRESSO CLINICA INTRAMOENIA	2.013
P-0 INAIL - SEDE DI PAVIA - CONGUAGLI NEGATIVI PER N. 6 PRATICHE DI INFORTUNIO/MALATTIA PROFESSIONALE	747
QUOTA ANNUALE PER L'ACCREDITAMENTO EFI, DEL LABORATORIO DI IMMUNOGENETICA DELLA FONDAZIONE	1.050
TRASLOCO, SGOMBERO E ALTRE ATTIVITA' DI MOVIMENTAZIONE CORRELATE ALL'EMERGENZA EPIDEMIOLOGICA DA COVID-19	976
SOMMINISTRAZIONE DEL SERVIZIO ANALISI CHIMICHE DELLE ACQUE DI SCARICO DELLA FONDAZIONE	342
TRASLOCO UFFICIO EX INVENTORY MANAGER	610
TOTALE	826.529

Per la suddetta area di bilancio non si sono verificati fatti di rilievo.

21.2 Acquisti di manutenzione ordinaria

B.4) Manutenzione e riparazione





I dati relativi al valore degli acquisti di manutenzione confrontati con quelli dell'anno precedente e la relativa variazione sono riportati nelle tabelle di Nota Integrativa Tabellare e nelle Schede di dettaglio, laddove previste dal D.lgs. 118/2011 e s.m.i.. Le tabelle sono presenti in allegato agli schemi di Stato Patrimoniale e Conto Economico e costituiscono parte integrante del Bilancio d'Esercizio.

PRINCIPALI INFORMAZIONI delle movimentazioni dell'esercizio

Descrizione	Valore netto al 31/12/2019	Valore netto al 31/12/2020	Valore netto al 31/12/2020- DI CUI PER EMERGENZA COVID	Variazione
B.3) Manutenzione e riparazione (ordinaria esternalizzata) - Totale	13.304.131	13.835.144	413.638	531.013
Manutenzione e riparazione ordinaria esternalizzata per immobili e loro pertinenze	2.789.284	3.176.772	299.998	387.488
Manutenzione e riparazione ordinaria esternalizzata per impianti e macchinari	9.582	69.566		59.984
Manutenzione e riparazione ordinaria esternalizzata per mobili e macchine	4.414.998	4.479.821	44.963	64.823
Manutenzione e riparazione ordinaria esternalizzata per attrezzature tecnico-scientifiche sanitarie	6.084.636	6.043.530	55.198	(41.106)
Manutenzione e riparazione ordinaria esternalizzata per automezzi sanitari	83	150		67
Altre manutenzioni e riparazioni)	5.548	65.305	13.479	59.757

Il costo per manutenzione e riparazione (ordinaria esternalizzata) rilevato in sede di consuntivo 2020 ammonta a 13.835.144 € e mostra un aumento rispetto al Bilancio 2019 (+ 531.013 €).

Il totale dei costi di Manutenzione imputabili all'emergenza covid si quantifica in 413.638 €, di cui 34.962 € coperti da "donazioni per emergenza Covid" come dettagliato nella determina n.5/D.G./0470 del 28/05/2020.

L'aumento più rilevante rispetto al preventivo si registra per la Manutenzione e riparazione ordinaria esternalizzata per immobili e loro pertinenze (aumento di € 387.488 rispetto al bilancio 2019), che comprende un costo collegato all'emergenza covid di 299.998 €.

Si registra un aumento anche per la Manutenzione e riparazione ordinaria esternalizzata per mobili e macchine, (aumento di € 64.823 rispetto al bilancio 2019). Di tali costi 44.963 € sono da imputarsi all'emergenza Covid (18.056 € coperti da donazioni).

In riduzione invece la Manutenzione e riparazione ordinaria esternalizzata per attrezzature tecnico-scientifiche sanitarie (riduzione di € 41.106 € rispetto al bilancio 2019). Sul totale € 55.198 € sono riconducibili all'emergenza Covid, finanziate da donazioni per 12.453 €.

FATTI DI RILIEVO delle movimentazioni dell'esercizio

Si veda quanto sopra esposto in relazione all'emergenza Covid

21.3 Godimento di beni di terzi

B.5) Godimento di beni di terzi





I dati relativi al valore degli acquisti di manutenzione confrontati con quelli dell'anno precedente e la relativa variazione sono riportati nelle tabelle di Nota Integrativa Tabellare e nelle Schede di dettaglio, laddove previste dal D.lgs. 118/2011 e s.m.i.. Le tabelle sono presenti in allegato agli schemi di Stato Patrimoniale e Conto Economico e costituiscono parte integrante del Bilancio d'Esercizio.

PRINCIPALI INFORMAZIONI delle movimentazioni dell'esercizio

Descrizione	Valore netto al 31/12/2019	Valore netto al 31/12/2020	Valore netto al 31/12/2020- DI CUI PER EMERGENZA COVID	Variazione
B.4) Godimento di beni di terzi - Totale	2.946.942	3.319.433	186.209	372.491
Spese condominiali	3.243	1.021		(2.222)
Canoni di Noleggio sanitari (esclusa protesica)	2.208.550	2.563.764	150.349	355.214
Canoni di Noleggio non sanitari	735.149	754.648	35.860	19.499

Il costo per godimento beni di terzi ammonta ad € 3.319.433, con un aumento rispetto al bilancio 2019 di 372.491 €. Il totale costo riconducibile all'emergenza covid è pari a 186.209 €, di cui 35.860 € coperti da "donazioni per emergenza Covid" come dettagliato nella determina n.5/D.G./0470 del 28/05/2020. L'aumento è riconducibile quasi interamente a Canoni di Noleggio sanitari (esclusa protesica) per € 355.214 €. Su tale aumento l'emergenza Covid incide per € 150.349 .

FATTI DI RILIEVO delle movimentazioni dell'esercizio

Si veda quanto sopra esposto in relazione all'emergenza Covid

ALTRE INFORMAZIONI RELATIVE AGLI ACQUISTI DI SERVIZI

Inserire SI o NO nella cella in giallo denominata <<Caso presente in azienda?>>:

Cod.	Informazione	Caso presente in azienda?	Se Sì, illustrare
AS01	Sono state rilevate significative variazioni rispetto all'esercizio precedente?	SI	Sono aumentate, al netto dei costi finanziati da contributi da privati, le consulenze sanitarie e le collaborazioni coordinate continuative per far fronte all'emergenza COVID e finanziate da specifici contributi regionali.
AS02	Costi per prestazioni sanitarie da privato. Nell'esercizio sono stati rilevati disallineamenti tra valore fatturato dalla struttura privata e valore di budget autorizzato dalla Regione?	NO	Se Sì, specificare motivazioni, scostamento e azioni intraprese dall'azienda





AS03	<p>Consulenze, Collaborazioni, Interinale e altre prestazioni di lavoro sanitarie e sociosanitarie. Nell'esercizio sono stati rilevati costi per consulenze, collaborazioni, interinale e altre prestazioni di lavoro sanitarie e sociosanitarie relativamente a ...</p>	SI	<p>Nell'esercizio 2020 sono stati sostenuti costi per € 1.691.737 per consulenze sanitarie e per €1.129.570 per collaborazioni sanitarie acquisite rispettivamente da professionisti titolari di partita IVA e collaboratori per lo svolgimento sia di prestazioni assistenziali, sia legate a progetti di sperimentazioni farmaci, sia legate all'emergenza COVID.</p> <p>Il personale somministrato è stato acquisito dalla Società GI-GROP attraverso procedura di gara ad evidenza pubblica aggiudicata con determina n. 193 del 08/03/2019. Tale personale è stato utilizzato per attività assistenziali determinando un costo annuo di € 1.168.755.</p>
AS04	<p>Consulenze, Collaborazioni, Interinale e altre prestazioni di lavoro NON sanitarie. Nell'esercizio sono stati rilevati costi per consulenze, collaborazioni, interinale e altre prestazioni di lavoro sanitarie e sociosanitarie relativamente a ...</p>	SI	<p>Nell'esercizio 2020 sono stati sostenuti costi per € 21.081 per collaborazioni amministrative inerenti a progetti di sperimentazioni farmaci.</p> <p>Il personale somministrato è stato acquisito dalla Società GI-GROP attraverso procedura di gara ad evidenza pubblica aggiudicata con determina n. 193 del 08/03/2019. Tale personale è stato utilizzato per attività amministrative e tecniche determinando rispettivamente costi annui per €483.810 e per € 275.979.</p>
AS05	<p>Manutenzioni e riparazioni. Illustrare i criteri adottati per distinguere tra manutenzioni ordinarie e incrementative.</p>	SI	<p>Le spese di manutenzione ordinaria costituiscono oneri di natura ricorrente che servono a mantenere i cespiti in un buono stato di funzionamento e sono sostenute, ad esempio, per:</p> <ul style="list-style-type: none"> -pulizia; -verniciatura; -riparazione; -sostituzione di parti deteriorate dall'uso. <p>Le spese di manutenzione ordinaria rappresentano costi dell'esercizio in cui sono state sostenute.</p> <p>Le spese di manutenzione straordinaria o incrementative comportano un aumento significativo e tangibile di produttività, di sicurezza o della vita utile del cespite.</p> <p>Pertanto le spese di manutenzione straordinaria:</p> <ul style="list-style-type: none"> -sono capitalizzabili, poiché producono un'utilità che si estende oltre l'esercizio in cui sono sostenute; -concorrono a incrementare il costo fiscalmente deducibile riconosciuto del bene cui si riferiscono; -sono soggette ad ammortamento. <p>In sintesi; si classificano come ordinarie le manu-</p>





		<p>tenzioni tese a preservare la normale funzionalità del bene strumentale nel tempo. I costi di manutenzione straordinaria, invece, si esplicano in un miglioramento e ammodernamento del cespite, comportando un significativo incremento della sua produttività ovvero della sua vita utile. Per questo motivo si parla di manutenzioni incrementative.</p>
--	--	--

22. Costi del personale

B.6) Costo del Personale (Totale)

I dati relativi al valore del costo del personale confrontati con quelli dell'anno precedente e la relativa variazione sono riportati nelle tabelle di Nota Integrativa Tabellare e nelle Schede di dettaglio, laddove previste dal D.lgs. 118/2011 e s.m.i.. Le tabelle sono presenti in allegato agli schemi di Stato Patrimoniale e Conto Economico e costituiscono parte integrante del Bilancio d'Esercizio.

Per questa categoria sono previste le seguenti tipologie:

- B.5 Personale del ruolo sanitario - Totale
- B.6 Personale del ruolo professionale – Totale
- B.7 Personale del ruolo tecnico – Totale
- B.8 Personale del ruolo amministrativo – Totale

In particolare, per le categorie dei **Fondi del personale**, se movimentate, l'iscrizione tra i costi è corredata da tutte le informazioni di dettaglio relative agli importi e alla variazioni dei fondi; si rinvia alle apposite tabelle relative al Conto Annuale allegato al Bilancio d'Esercizio.

PRINCIPALI INFORMAZIONI delle movimentazioni dell'esercizio

In relazione all'esposizione dei costi del personale come dettagliati nel Modello A BES 2020, si evidenzia la coerenza con l'assegnazione delle risorse destinate al finanziamento di parte corrente per l'esercizio 2020, come da Decreto n. 10126 del 22/07/2021.

La seguente tabella riepiloga le differenze delle singole voci di costo tra il IV CET e il BES 2020 al netto degli oneri:





COSTO DEL PERSONALE COMPARTO	IV CET	BES 2020	Differenza BES - IV CET	NOTE
COMPETENZE FISSE COMPRENSIVE 13/MA	59.456.573	59.433.742	-22.831	Minor assegnazione personale ex Esacri, personale assunto ultimi mesi anno, aspettative senza assegni, ecc..
FONDO CONDIZIONI DI LAVORO E INCARICHI	8.672.838	8.768.863	96.025	vedi tabella fondi
FONDO PREMIALITA' E FASCE	10.116.766	10.155.943	39.177	vedi tabella fondi
RISORSE AGGIUNTIVE - COMPARTO - al netto di oneri ed Irap	1.922.000	1.835.081	-86.919	risparmio a consuntivo dei progetti
COSTO DEL PERSONALE AREA SANITA' - DIRIGENZA				
FONDO PER LA RETRIBUZIONE DELLE CONDIZIONI DI LAVORO	2.297.239	2.458.311	161.072	vedi tabella fondi
FONDO PER LA RETRIBUZIONE DEGLI INCARICHI	8.986.596	9.039.070	52.474	vedi tabella fondi
FONDO PER LA RETRIBUZIONE DI RISULTATO	1.388.042	1.389.772	1.730	vedi tabella fondi
RISORSE AGGIUNTIVE AREA SANITA' - DIRIGENZA al netto di oneri ed Irap	528.624	550.070	21.446	maggior costo a consuntivo dei progetti
COSTO DEL PERSONALE DIRIGENZA PROF. LETECNICA AMM.VA				
STIPENDIO TABELLARE COMPRENSIVO 13/MA	653.702	678.234	24.532	CCNL
FONDO RETRIBUZIONE POSIZIONE LAVORO, STRUTT. COMPLESSA ETC.	377.199	381.879	4.680	CCNL
FONDO PER LA RETRIBUZIONE DI RISULTATO PREST. INDIVIDUALE	56.806	65.191	8.385	CCNL
RISORSE AGGIUNTIVE - DIRIGENZA PTA - al netto di oneri ed Irap	20.036	14.031	-6.005	risparmio a consuntivo dei progetti

Risorse Aggiuntive Regionali

Il costo delle Risorse Aggiuntive Regionali è stato esposto secondo quanto rendicontato in sede di preconsuntivo e secondo gli accordi sindacali sottoscritti per il medesimo anno per il personale dell'area del comparto e delle Dirigenze;

RENDICONTAZIONE RAR 2020 - Personale Dipendente			
	Totale Complessivo Quota pro capite	Totale Complessivo Turnistica	Totale Complessivo
RAR COMPARTO	1.879.131	281.950	1.835.081
ONERI RIFLESSI	375.083	62.344	437.427
IRAP	199.718	22.268	155.982
TOTALE RAR COMPARTO	2.081.950	346.560	2.428.490
RAR DIRIGENZA AREA SANITA'	500.795	49.275	550.070
ONERI RIFLESSI	119.663	11.772	131.435
IRAP	42.568	4.180	46.756
TOTALE RAR DIRIGENZA AREA SANITA'	663.026	65.235	728.261
RAR DIRIGENZA PTA	14.031		14.031
ONERI RIFLESSI	3.368		3.368
IRAP	1.193		1.193
TOTALE RAR DIRIGENZA PTA	18.592	0	18.592
TOTALE RAR COMPRENSIVO DI ONERI RIFLESSI ESCLUSA IRAP	2.586.071	385.341	2.971.412
IRAP	177.477	26.454	203.931
TOTALE RAR COMPARTO E DIRIGENZE	2.763.548	411.795	3.175.343

Prestazioni orarie aggiuntive – ai sensi dell'art. 1 e 2 comma – della Legge 1 dell'08 gennaio 2002 prorogata con Legge 120 del 3 agosto 2007.

Con riguardo al costo per le "prestazioni orarie aggiuntive – Legge 1/2002", il medesimo, è stato esposto, secondo relative indicazioni;

Rispetto del limite di cui all'art. 57 del CCNL comparto sanità del 21/5/2018.

Con riferimento al disposto normativo di cui all'art. 57 del CCNL comparto sanità del 21/5/2018, si evidenzia che la programmazione delle assunzioni a tempo determinato per il 2020 rispetta il limite percentuale ivi richiamato.





CCNL TRIENNIO 2016 / 2018 del personale dell'Area delle Funzioni Locali – III Sezione Dirigenza PTA, sottoscritto in data 17 dicembre 2020 – Costi e Fondi contrattuali anno 2020

Sono stati ricompresi i costi derivanti dall'applicazione del CCNL 2016/2018 del personale dell'area delle funzioni locali – III. Sezione Dirigenza PTA (dirigenza professionale, tecnica ed amministrativa), sottoscritto in data 17 dicembre 2020, per l'anno 2020 (€ 51.132,00 comprensivi di oneri ed Irap);

Analisi Fondi Contrattuali

In merito alle voci di spesa a carico dei fondi contrattuali di tutte le aree si precisa che gli stessi sono stati calcolati rispettando quanto stabilito al punto 12.1 della DGR. XI/2672 del 16/12/2019 - "Regole di Sistema Anno 2020" e quanto previsto dall'art. 23, comma 2 del D.Lgs. n. 75; gli stessi saranno sottoposti a certificazione annuale da parte del Collegio Sindacale.

Sono state considerate le risorse di cui alla L. 205/2017 art. 1 commi 435 e 435 bis, così come assegnate.

	ex Dirigenza Medica			ex Dirigenza Sanitaria		
	costo	oneri	irap	costo	oneri	irap
Risorse c. 435 articolo 1 L. 205 2017 - ripartizione anno 2020 (Incremento art 96 - Fondo retribuzione condizioni Dirigenza Area Sanità)	114.595,00	30.362,00	9.741,00	15.374,00	4.074,00	1.313,00
Risorse c. 435 bis articolo 1 L. 205 2017 - ripartizione anno 2020 (Incremento art 94 - Fondo per la retribuzione degli incarichi Dirigenza Area Sanità)	46.267,00	12.258,00	3.933,00	6.207,00	1.645,00	530,00

Sono poi stati considerati i residui ex art. 1 comma 413 L. 178/2020, così come assegnate:

	Dirigenza Sanità		
	costo	oneri	irap
Assegnazione Residui ex art. 1 comma 413 L. 178/2020 Aree Comparto e Dirigenze fondi disagio	31.961,00	7.927,00	2.719,00

	Dirigenza PTA		
	costo	oneri	irap
Assegnazione Residui ex art. 1 comma 413 L. 178/2020 Aree Comparto e Dirigenze fondi disagio	858,00	213,00	73,00

	Comparto		
	costo	oneri	irap
Assegnazione Residui ex art. 1 comma 413 L. 178/2020 Aree Comparto e Dirigenze fondi disagio	98.373,00	24.396,00	8.367,00

Ed infine le risorse Art. 5 L.R. 9/2020 ed art. 2 commi 6 e 10 del D.L. 34/2020 per il personale destinato a Milano Fiera, così come assegnate:

	COMPARTO			Dirigenza Sanità		
	costo	oneri	irap	costo	oneri	irap
Risorse Art. 5 L.R. 9/2020 ed ART. 2 commi 6 e 10 DEL D.L. 34/2020 - Aree del Comparto e delle Dirigenze - Premialità/Risultato - anno 2020 - PERSONALE FIERA	7.500,00	1.860,00	636,00	1.730,00	428,00	148,00

Analisi Budget Costi COVID

Di seguito si riepiloga la quota di incidenza sulle Colonne W e Y del Modello A relativamente alle applicazioni contrattuali successive all'anno 2004:



COSTO DEL PERSONALE COMPARTO	COLONNA W	COLONNA Y	SPESA COMPLESSIVA
			COLONNA D
COMPETENZE FISSE COMPRENSIVE 39/MA	80.771	18.565	432.185
RETRIBUZIONE INDIVIDUALE DI ANZIANITA'			
FONDO CONDIZIONI DI LAVORO E INCARICHI			1.342.975
FONDO PREMIALITA' E FASCE			1.918.500
RETRIBUZIONE ORE "SERVIZIO 118"			
ALTRE INDENNITA' (vedi prospetto di lavoro a tre indennità)			
ONERI TRATTAMENTI PREVIDENZIALI INTEGRATIVI			
PRESTAZIONI ORARIE AGG.VE PERS. INFERMIERISTICO (L. 1/2002) - al netto degli oneri ed irap			
RISORSE AGGIUNTIVE - COMPARTO - al netto di oneri ed irap			
INDENNITA' DI VACANZA CONTRATTUALE TRIENNIO 2019 2021 competenza 2020 - COMPARTO - al netto di oneri ed irap			3.142
ELEMENTO PEREQUATIVO - CNL 2016/2018 - ART. 78 - al netto di oneri sociali ed irap		4.264	4.264
ONERI SOCIALI - RISORSE AGGIUNTIVE - COMPARTO -			
ONERI SOCIALI - Indennità di vacanza contrattuale Triennio 2019 2021 competenza 2020 - COMPARTO -			930
ONERI SOCIALI - su competenza fissa, RIA, FONDI, Retribuzione 118, Altre Indennità	17.675	5.400	876.308
ONERI SOCIALI - PRESTAZIONI ORARIE AGG.VE PERS. INFERMIERISTICO (L. 1/2002)			
ONERI SOCIALI - ELEMENTO PEREQUATIVO - CNL 2016/2018 - ART. 78		1.178	1.178
TOTALE COSTI DEL PERSONALE COMPARTO ESCLUSO ONERI SOCIALI ED IRAP	80.771	22.829	3.501.066
TOTALE ONERI SOCIALI - ESCLUSA IRAP	17.675	6.578	878.386
TOTALE COSTI DEL PERSONALE COMPARTO CON ONERI SOCIALI ESCLUSA IRAP	78.446	29.402	4.379.452

COSTO DEL PERSONALE AREA SANITA' - DIRIGENZA	COLONNA W	COLONNA Y	SPESA COMPLESSIVA
			COLONNA D
STIPENDIO TABELLARE COMPRENSIVO 39/MA	30.734	4.234	304.671
RETRIBUZIONE INDIVIDUALE DI ANZIANITA'			
FONDO PER LA RETRIBUZIONE DEGLI INCARICHI			323.979
FONDO PER LA RETRIBUZIONE DEGLI INCARICHI			19.634
FONDO PER LA RETRIBUZIONE DI RISULTATO			865.364
INDENNITA' ESCLUSIVITA'	170		5.820
INDENNITA' INCARICO DIRETTORE DIPARTIMENTO			
RETRIBUZIONE ORE "SERVIZIO 118"			
ALTRE INDENNITA'			
ONERI TRATTAMENTI PREVIDENZIALI INTEGRATIVI			
RISORSE AGGIUNTIVE AREA SANITA' - DIRIGENZA al netto di oneri ed irap			
INDENNITA' DI VACANZA CONTRATTUALE TRIENNIO CNL 2019 2021 competenza 2020 - AREA SANITA' DIRIGENZA al netto di oneri ed irap			738
ONERI SOCIALI - RISORSE AGGIUNTIVE - AREA SANITA' DIRIGENZA -			
ONERI SOCIALI - su stipendio tabellare, RIA, FONDI, Indennità esclusività, Indennità incarico direttore dipartimento, Retribuzione 118, Altre Indennità	9.188	1.258	281.938
ONERI SOCIALI - Indennità di vacanza contrattuale Triennio 2019 2021 competenza 2020 - AREA SANITA' DIRIGENZA			218
TOTALE COSTI DEL PERSONALE - AREA SANITA' DIRIGENZA - ESCLUSO ONERI SOCIALI ED IRAP	30.904	4.234	1.320.181
TOTALE ONERI SOCIALI - ESCLUSA IRAP	9.188	1.258	281.751
TOTALE COSTI DEL PERSONALE - AREA SANITA' DIRIGENZA - CON ONERI SOCIALI ESCLUSA IRAP	40.092	5.492	1.401.932

COSTO DEL PERSONALE DIRIGENZA PROF. LE TECNICA AMM.VA	COLONNA W	COLONNA Y	SPESA COMPLESSIVA
			COLONNA D
STIPENDIO TABELLARE COMPRENSIVO 39/MA			
RETRIBUZIONE INDIVIDUALE DI ANZIANITA'			
FONDO TRATTAMENTO ACCESSORIO CONDIZIONI LAVORO			9.781
FONDO RETRIBUZIONE POSIZIONE LAVORO, STRUTT. COMPLESSA ETC. - DIR. SANITARIA			
FONDO RETRIBUZIONE POSIZIONE LAVORO, STRUTT. COMPLESSA ETC.			
FONDO PER LA RETRIBUZIONE DI RISULTATO PREST. INDIVIDUALE			-0.888
FONDO PER LA DIR. PROFESSIONI SANITARIE INFERMIERISTICHE, TECNICHE ETC..			
INDENNITA' ESCLUSIVITA' DIR. SANITARIA			
INDENNITA' INCARICO DIRETTORE DIPARTIMENTO			
RETRIBUZIONE ORE "SERVIZIO 118"			
ALTRE INDENNITA'			
ONERI TRATTAMENTI PREVIDENZIALI INTEGRATIVI			
RISORSE AGGIUNTIVE - DIRIGENZA PTA - al netto di oneri ed irap			
INDENNITA' DI VACANZA CONTRATTUALE - DIRIGENZA PTA TRIENNIO CNL 2019 2018 competenza 2020 - al netto di oneri ed irap			
INDENNITA' DI VACANZA CONTRATTUALE - DIRIGENZA PTA TRIENNIO CNL 2019 2021 competenza 2020 - al netto di oneri ed irap			
ONERI SOCIALI - RISORSE AGGIUNTIVE - DIRIGENZA PTA -			
ONERI SOCIALI - Indennità di vacanza contrattuale Triennio 2016 2018 competenza 2020 - DIRIGENZA PTA			
ONERI SOCIALI - su stipendio tabellare, RIA, FONDI, Indennità incarico direttore dipartimento, Retribuzione 118, Altre Indennità			3.131
ONERI SOCIALI - Indennità di vacanza contrattuale Triennio 2019 2021 competenza 2020 - DIRIGENZA PTA			
TOTALE COSTI DEL PERSONALE DIRIGENZA PTA ESCLUSO ONERI SOCIALI ED IRAP			20.649
TOTALE ONERI SOCIALI - ESCLUSA IRAP			3.131
TOTALE COSTI DEL PERSONALE DIRIGENZA PTA CON ONERI SOCIALI ESCLUSA IRAP			23.780
TOT. COSTO PERS. DIP. (Com p. + Area San. Dir. + Dir. PTA)			5.807.194

	COLONNA W	COLONNA Y	SPESA COMPLESSIVA
			COLONNA D
TOTALE COMPLESSIVO IRAP SU PERSONALE DIPENDENTE	7.792	2.300	399.910





Assunzioni ex art. 17, c. 10 della LR Lombardia n. 33/2009

Nel Modello A e Nota integrativa sono stati esposti i costi relativi a n.2 unità del ruolo dirigenziale – farmacista, finanziati con fondi privati.

Etichette di riga	Spesa Complessiva
2-AREA SANITA' DIRIGENZA	
001 = Stipendio Tabellare comprensivo di 13° mensilità	90.522
003 = Indennità di esclusività	3.416
999 = quadratura con Ragioneria su Competenze	3.116
031 = Indennità di vacanza contrattuale	634
032 = Oneri riflessi sull'indennità di vacanza contrattuale (Fissi)	192
522 = Oneri riflessi (Fissi)	28.061
2-AREA SANITA' DIRIGENZA Totale	125.940
Totale complessivo	125.940

FATTI DI RILIEVO delle movimentazioni dell'esercizio

Nel corso del 2020 vi è stato un notevole aumento del costo del personale dipendente rispetto al BES 2019 dovuto principalmente all' emergenza COVID che ha registrato un totale complessivo di €6.207.064 finanziato da contributi regionali specifici.

ALTRE INFORMAZIONI RELATIVE AL COSTO DEL PERSONALE

Inserire SI o NO nella cella in giallo denominata <<Caso presente in azienda?>>:

Cod.	Informazione	Caso presente in azienda?	Se SI, illustrare
CP01	I costi del personale hanno registrato significativi incrementi rispetto all'esercizio precedente?	SI	Si registra un aumento consistente del costo del personale rispetto al 2019 dovuto a maggior costi relativi all'emergenza COVID

23. Oneri diversi di gestione

B.7) Oneri diversi di gestione

I dati relativi al valore degli oneri diversi di gestione confrontati con quelli dell'anno precedente e la relativa variazione sono riportati nelle tabelle di Nota Integrativa Tabellare e nelle Schede di dettaglio, laddove previste dal D.lgs. 118/2011 e s.m.i.. Le tabelle sono presenti in allegato agli schemi di Stato Patrimoniale e Conto Economico e costituiscono parte integrante del Bilancio d'Esercizio.

PRINCIPALI INFORMAZIONI delle movimentazioni dell'esercizio





Precisare per conto contabile importo e natura della spesa

Descrizione	Valore netto al 31/12/2019	Valore netto al 31/12/2020	Valore netto al 31/12/2020 - DI CUI PER EMERGENZA COVID	Variazione
B.9 Oneri diversi di gestione - Totale	2.918.165	2.564.639	413	(353.526)
Imposte e tasse (escluse Irap e Ires)	1.703.200	1.385.627	413	(317.573)
Rimborso spese organi societari)	356.493	374.400		17.907
Indennità, rimborso spese e oneri sociali per il direttore generale, direttore sanitario, direttore amministrativo e	565.012	564.651		(361)
Indennità, rimborso spese e oneri sociali per il direttore generale, direttore sanitario, direttore amministrativo e	125.924	121.285		(4.639)
Multe, ammende, penalità, arbitraggi, risarcimenti	10.849			(10.849)
Commissioni e spese bancarie	43.315	37.557		(5.758)
Abbonamenti, acquisti di libri, riviste e giornali)	13.290	10.881		(2.409)
Altri Oneri diversi di gestione)	90.828	68.652		(22.176)
Altri oneri diversi di gestione - per Autoassicurazione	9.254	1.586		(7.668)

La voce Oneri Diversi di Gestione mostra una riduzione di € 353.526. Tale riduzione è riconducibile per € 317.573 ai costi per Imposte e tasse ed è collegata in larga parte alla rideterminazione dei valori delle aree fabbricabili ai fini IMU TASI.

In riduzione anche la voce Altri Oneri diversi di gestione, di cui segue il dettaglio dei costi rilevati, che risultano in diminuzione di 22.176 € rispetto al Bilancio 2019.

Descrizione	Valore netto al 31/12/2020
COSTI PER ORGANIZZAZIONE CONGRESSI 2020	2.348
SPESE AMMINISTRATIVE 2020	4.962
PUBBLICAZIONI GARA VAD	15.967
ONERI ANAC	9.415
RIMBORSO SPESE ART. 17 ANNO 2019 EQUITALIA - AGENZIA DELLE ENTRATE - RISCOSSIONE SICILIA	718
RIMBORSO MALATI ONCOLOGICI PER ACQUISTO PARRUCHE COME DA DGR 2531 DEL 17/10/2014	1.000
LIQUIDAZIONE COMPENSI COMMISSIONI CONCORSI	4.748
PAGAMENTO CONTRIBUTO PER L'ISCRIZIONE ALL'ALBO DEGLI AVVOCATI ED AL REGISTRO DEI PRATICANTI ABILITATI - ANNO 2019	420
ADESIONE PER L'ANNO 2020 ALLA FEDERAZIONE ITALIANA DELLE AZIENDE SANITARIE E OSPEDALIERE (F.I.A.S.O.)	8.500
PAGAMENTO CANONI CONCESSIONI CONSORZIO DI BONIFICA EST TICINO VILLORESI	1.380
ADESIONE ASSOCIAZIONE PROVINCIALE PROPRIETA' FONDIARIA	1.920
CONTRIBUTO CONSERVAZIONE DELLA RETE E DEGLI IMPIANTI - CONSORZIO DI BONIFICA EST TICINO VILLORESI	6.147
IMPOSTA DI REGISTRO(XL INSURANCE)	2.700
PAGAMENTO PER SEGNALAZIONE INIZIO ATTIVITÀ SICUREZZA ANTINCENDIO VIGILI DEL FUOCO	1.836
CANONE UTENZA ACQUA PUBBLICA 2020	778
QUOTE CONSORTILI ASSOCIAZIONE IRRIGAZIONE EST SESIA	5.464
RIMBORSO BOLLI PER CONTRATTI/CONVENZIONI SOSTENUTI DA CONTROPARTE	88
ARROTONDAMENTI, SCONTI E ABBUONI PASSIVI	260
TOTALE	68.652

FATTI DI RILIEVO delle movimentazioni dell'esercizio





Per la suddetta area di bilancio non si sono verificati fatti di rilievo.

ALTRE INFORMAZIONI RELATIVE AGLI ONERI DIVERSI DI GESTIONE

Inserire SI o NO nella cella in giallo denominata <<Caso presente in azienda?>>:

Cod.	Informazione	Caso presente in azienda?	Se Sì, illustrare
OG01	Sono state rilevate significative variazioni rispetto all'esercizio precedente?	NO	Se Sì, specificare importo e motivazioni

24. Ammortamenti e svalutazioni

B.8) Ammortamenti

I dati relativi al valore degli ammortamenti confrontati con quelli dell'anno precedente e la relativa variazione sono riportati nelle tabelle di Nota Integrativa Tabellare e nelle Schede di dettaglio, laddove previste dal D.lgs. 118/2011 e s.m.i.. Le tabelle sono presenti in allegato agli schemi di Stato Patrimoniale e Conto Economico e costituiscono parte integrante del Bilancio d'Esercizio.

Per questa categoria sono previste le seguenti tipologie:

- B.8.a) Ammortamenti delle immobilizzazioni immateriali
- B.8.b) Ammortamento dei fabbricati
- B.8.c) Ammortamenti delle altre immobilizzazioni materiali

PRINCIPALI INFORMAZIONI delle movimentazioni dell'esercizio

Gli Ammortamenti ammontano complessivamente ad € 19.723.898 come di seguito specificato.

Descrizione	Valore netto al 31/12/2019	Valore netto al 31/12/2020	Variazione
Ammortamenti immobilizzazioni immateriali)	96.234	117.129	20.895
Ammortamento dei Fabbricati disponibili)	143.511	143.510	(1)
Ammortamento dei Fabbricati indisponibili)	16.308.380	16.499.918	191.538
Ammortamenti delle altre immobilizzazioni materiali)	3.175.773	3.646.941	471.168
B.10-13) Totale Ammortamenti e svalutazioni	19.723.898	20.407.498	683.600

Al netto dei costi capitalizzati, come dettagliato nella relativa voce, ammontano a € 7.234.277

FATTI DI RILIEVO delle movimentazioni dell'esercizio

Per la suddetta area di bilancio non si sono verificati fatti di rilievo.



ALTRE INFORMAZIONI RELATIVE AGLI AMMORTAMENTI

Inserire SI o NO nella cella in giallo denominata <<Caso presente in azienda?>>:

Cod.	Informazione	Caso presente in azienda?	Se SI, illustrare
AMM01	Sono state rilevate significative variazioni rispetto all'esercizio precedente?	NO	

B.9) Svalutazione delle immobilizzazioni e dei crediti

I dati relativi al valore delle svalutazioni confrontati con quelli dell'anno precedente e la relativa variazione sono riportati nelle tabelle di Nota Integrativa Tabellare e nelle Schede di dettaglio, laddove previste dal D.lgs. 118/2011 e s.m.i.. Le tabelle sono presenti in allegato agli schemi di Stato Patrimoniale e Conto Economico e costituiscono parte integrante del Bilancio d'Esercizio.

PRINCIPALI INFORMAZIONI delle movimentazioni dell'esercizio

Svalutazione delle immobilizzazioni

Non si rilevano movimentazioni.

Svalutazione dei crediti:

Non si rilevano movimentazioni.

FATTI DI RILIEVO delle movimentazioni dell'esercizio

Per la suddetta area di bilancio non si sono verificati fatti di rilievo.

25. Variazione delle rimanenze

B. 10) Variazione delle rimanenze - Totale

I dati relativi al valore della variazione delle rimanenze confrontati con quelli dell'anno precedente e la relativa variazione sono riportati nelle tabelle di Nota Integrativa Tabellare e nelle Schede di dettaglio, laddove previste dal D.lgs. 118/2011 e s.m.i.. Le tabelle sono presenti in allegato agli schemi di Stato Patrimoniale e Conto Economico e costituiscono parte integrante del Bilancio d'Esercizio.

PRINCIPALI INFORMAZIONI delle movimentazioni dell'esercizio





La variazione delle rimanenze viene esposta come da inventario di esercizio, che certifica il complessivo aumento delle scorte di beni sanitari per un totale di € 3.281.872 (e relativa diminuzione del costo di esercizio) e riduzione delle scorte di beni non sanitari per un totale di € 9.840, come di seguito dettagliato

Variazione rimanenze sanitarie

Descrizione	Valore netto al 31/12/2019	Valore netto al 31/12/2020	Variazione
File F	- 92.446	- 81.188	11.258
HCV	839.457	167.766	- 671.691
Doppio Canale -Primo ciclo	-	-	-
Farmaci	132.913	1.051.044	- 1.183.957
Sangue ed Emoderivati	- 98.230	- 147.741	- 49.511
Dispositivi Medici	168.533	1.987.588	- 2.156.121
Altri Beni sanitari	149.591	182.077	- 331.668
TOTALE	1.099.818	3.281.872	- 4.381.690

Variazione rimanenze non sanitarie

Descrizione	Valore netto al 31/12/2019	Valore netto al 31/12/2020	Variazione
Prodotti alimentari	49	-	49
Materiale di guardaroba, di pulizia e di convivenza in reparto	- 55.990	18.715	74.705
Carburante	-	-	-
Combustibili	-	-	-
Cancelleria e stampati	- 12.386	17.563	29.949
Materiale per EDP	7.286	26.438	- 33.724
TOTALE	(61.041)	9.840	70.881

FATTI DI RILIEVO delle movimentazioni dell'esercizio

Per la variazione delle rimanenze beni si rimanda a quanto riportato al Paragrafo 6 Rimanenze

ALTRE INFORMAZIONI RELATIVE ALLE VARIAZIONI DELLE RIMANENZE

Inserire SI o NO nella cella in giallo denominata <<Caso presente in azienda?>>:

Cod.	Informazione	Caso presente in azienda?	Se Sì, illustrare
VRIM01	Sono state rilevate significative variazioni rispetto all'esercizio precedente?	Si	Si rimanda a quanto esposto al Paragrafo 6 Rimanenze





26. Accantonamenti

B.11 Accantonamenti tipici dell'esercizio - Totale

I dati relativi al valore degli accantonamenti confrontati con quelli dell'anno precedente e la relativa variazione sono riportati nelle tabelle di Nota Integrativa Tabellare e nelle Schede di dettaglio, laddove previste dal D.lgs. 118/2011 e s.m.i.. Le tabelle sono presenti in allegato agli schemi di Stato Patrimoniale e Conto Economico e costituiscono parte integrante del Bilancio d'Esercizio.

PRINCIPALI INFORMAZIONI delle movimentazioni dell'esercizio

L'ammontare degli accantonamenti è pari ad € 17.360.070, come riportato nella tabella seguente:

B.15 Accantonamenti tipici dell'esercizio - Totale	BES 2019	BES 2020	Variazione
Accantonamenti per copertura diretta dei rischi (autoassicurazione)	2.682.000	2.682.000	0
Acc. Rinnovi contratt. - dirigenza medica	405.363	741.631	336.268
Acc. Rinnovi contratt.- dirigenza non medica	119.516	20.985	(98.531)
Acc. Rinnovi contratt.: - comparto	131.535	635.769	504.234
Acc. Incentivi funzioni tecniche art. 113 D.lgs 50/2016	184.290	267.980	83.690
Accantonamenti per quote inutilizzate contributi da Regione e Prov. Aut. per quota F.S. indistinto finalizzato		6.144.637	6.144.637
Accantonamenti per quote inutilizzate contributi dell'esercizio da Regione per quota FSR Indistinto		43.200	43.200
Accantonamenti per quote inutilizzate contributi vincolati dell'esercizio da ATS/ASST/Fondazioni per quota FSR Vincolato	1.497	127.354	125.857
Accantonamenti per quote inutilizzate contributi vincolati dell'esercizio da soggetti pubblici (extra fondo) Vincolati		514.922	514.922
Accantonamenti per quote inutilizzate contributi vincolati dell'esercizio da privati (altro)	1.785.196	5.523.732	3.738.536
- Acc.to Legge Balduzzi L. Professione	370.562	285.271	(85.291)
- Acc.to Fondo Perequazione L. Professione	488.861	372.589	(116.272)
totale	6.168.820	17.360.070	11.191.250

I valori inseriti rispettano il decreto di assegnazione.

FATTI DI RILIEVO delle movimentazioni dell'esercizio

Per la suddetta area di bilancio non si sono verificati fatti di rilievo.





ALTRE INFORMAZIONI RELATIVE AGLI ACCANTONAMENTI

Inserire SI o NO nella cella in giallo denominata <<Caso presente in azienda?>>:

Cod.	Informazione	Caso presente in azienda?	Se Sì, illustrare
AC01	La voce "Altri accantonamenti" è stata movimentata? Se sì, a fronte di quali rischi?	SI	La voce è stata movimentata solo per gli accantonamenti effettuati ai sensi del Decreto Balduzzi, e per il fondo perequativo come da tabella sopra dettagliata.

27. Proventi e oneri finanziari

27.1 Proventi finanziari

C) PROVENTI FINANZIARI

I dati relativi al valore dei proventi finanziari confrontati con quelli dell'anno precedente e la relativa variazione sono riportati nelle tabelle di Nota Integrativa Tabellare e nelle Schede di dettaglio, laddove previste dal D.lgs. 118/2011 e s.m.i.. Le tabelle sono presenti in allegato agli schemi di Stato Patrimoniale e Conto Economico e costituiscono parte integrante del Bilancio d'Esercizio.

PRINCIPALI INFORMAZIONI delle movimentazioni dell'esercizio

Si allega tabella con le movimentazioni effettuate:

C.1 Interessi attivi - Totale	1	571	570
<i>Descrizione</i>	<i>Valore netto al 31/12/2019</i>	<i>Valore netto al 31/12/2020</i>	<i>Variazione</i>
Interessi attivi su c/tesoreria	1	1	0
Interessi attivi su crediti commerciali	0	570	570
C.2 Altri proventi finanziari - Totale	4	2.424	2.420
<i>Descrizione</i>	<i>Valore netto al 31/12/2019</i>	<i>Valore netto al 31/12/2020</i>	<i>Variazione</i>
Utili su cambi	4	2.424	2.420

L'importo di Euro 570,00 è relativo a interessi attivi su crediti commerciali a seguito di operazioni di recupero credito.

Il valore appostato di Euro 2.424 si riferisce a residue differenze derivanti dai cambi di valuta a seguito del pagamento di fatture estere.





FATTI DI RILIEVO delle movimentazioni dell'esercizio

Per la suddetta area di bilancio non si sono verificati fatti di rilievo.

27.2 Oneri finanziari

C) ONERI FINANZIARI

I dati relativi al valore degli oneri finanziari confrontati con quelli dell'anno precedente e la relativa variazione sono riportati nelle tabelle di Nota Integrativa Tabellare e nelle Schede di dettaglio, laddove previste dal D.lgs. 118/2011 e s.m.i.. Le tabelle sono presenti in allegato agli schemi di Stato Patrimoniale e Conto Economico e costituiscono parte integrante del Bilancio d'Esercizio.

PRINCIPALI INFORMAZIONI delle movimentazioni dell'esercizio

L'importo esposto di Euro 1.572.416, nella voce di oneri finanziari, corrisponde alla rata di interessi passivi pagati nell'esercizio, per il mutuo stipulato dalla Fondazione per la costruzione del nuovo ospedale DEA-EAS.

L'importo esposto di Euro 7.496 corrisponde ad una differenza di cambio di valuta su pagamento di fatture estere.

FATTI DI RILIEVO delle movimentazioni dell'esercizio

Per la suddetta area di bilancio non si sono verificati fatti di rilievo.

ALTRE INFORMAZIONI RELATIVE AI PROVENTI E ONERI FINANZIARI

Inserire SI o NO nella cella in giallo denominata <<Caso presente in azienda?>>:

Cod.	Informazione	Caso presente in azienda?	Se Sì, illustrare
OF01	Sono state rilevate significative variazioni rispetto all'esercizio precedente?	NO	
OF02	Nell'esercizio sono stati sostenuti oneri finanziari? Se sì, da quale operazione derivano?	NO	

28. Rettifiche di valore di attività finanziarie

I dati relativi al valore delle rettifiche di valore di attività finanziarie confrontati con quelli dell'anno precedente e la relativa variazione sono riportati nelle tabelle di Nota Integrativa Tabellare e nelle Schede di dettaglio, laddove previste dal D.lgs. 118/2011 e s.m.i.. Le tabelle sono presenti in allegato agli schemi di Stato Patrimoniale e Conto Economico e costituiscono parte integrante del Bilancio d'Esercizio.





PRINCIPALI INFORMAZIONI delle movimentazioni dell'esercizio

Non si rilevano movimentazioni.

FATTI DI RILIEVO delle movimentazioni dell'esercizio

Per la suddetta area di Bilancio non si rilevano movimentazioni.

ALTRE INFORMAZIONI RELATIVE ALLE RETTIFICHE DI VALORE DI ATTIVITÀ FINANZIARIE

Inserire SI o NO nella cella in giallo denominata <<Caso presente in azienda?>>:

Cod.	Informazione	Caso presente in azienda?	Se SI, illustrare
RF01	Nell'esercizio sono state rilevate rettifiche di valore di attività finanziarie?	NO	

29. Proventi e oneri straordinari

29.1 Proventi straordinari

E.1) Proventi straordinari

I dati relativi al valore dei proventi straordinari confrontati con quelli dell'anno precedente e la relativa variazione sono riportati nelle tabelle di Nota Integrativa Tabellare e nelle Schede di dettaglio, laddove previste dal D.lgs. 118/2011 e s.m.i.. Le tabelle sono presenti in allegato agli schemi di Stato Patrimoniale e Conto Economico e costituiscono parte integrante del Bilancio d'Esercizio.

PRINCIPALI INFORMAZIONI delle movimentazioni dell'esercizio

Plusvalenze

Non risulta esposto alcun valore.

Sopravvenienze e insussistenze attive:

Il ricavo per sopravvenienze attive risulta esposto per complessivi Euro 1.967.035.





E.1) Proventi Straordinari - Totale			
	497.125	1.967.035	1.469.910
Descrizione	Valore netto al 31/12/2019	Valore netto al 31/12/2020	Variazione
Soprawenienze e insussistenze attive verso ATS/ASST/Fondazioni della Regione	57.811	14.614	(43.197)
Soprawenienze attive verso ATS/ASST/Fondazioni della Regione	57.811	14.614	(43.197)
Insussistenze attive verso ATS/ASST/Fondazioni della Regione	0	0	0
Soprawenienze e insussistenze attive v/terzi relative all'acquisto di beni e servizi	9.041	0	(9.041)
Soprawenienze attive v/terzi relative all'acquisto di beni e servizi	9.041	0	(9.041)
Insussistenze attive v/terzi relative all'acquisto di beni e servizi	0	0	0
Altre soprawenienze e insussistenze attive v/terzi	430.273	252.845	(177.428)
Altre soprawenienze e insussistenze attive v/terzi	430.273	252.845	(177.428)

Si fornisce tabella esplicativa delle singole voci di ricavo distinti per anno, fornitore, tipologia e importo.

SOPRAWVENIENZE ATTIVE VERSO ATS/ASST/FONDAZIONI DELLA REGIONE				
AZIENDA	DATA	DOCUMENTO	OGGETTO	IMPORTO
ATS CITTA' METROPOLITANA DI MILNO	28/02/2020	202070000037	TIPIZZAZIONE GENOMICA HLA DICEMBRE 2019	1.869,90
ATS PAVIA	28/02/2020	202070000038	TIPIZZAZIONE GENOMICA HLA DICEMBRE 2019	1.869,90
ASST NIGUARDA	16/09/2020	202070000175	CESSIONE EMASIE MESE DI GIUGNO 2019	187,00
ASST NIGUARDA	23/10/2020	FT-A 202000002728	PRESTAZIONI AMBULATORIALI VILLA MARELLI - FEBBRAIO 2011 storno totale ft 5942-2011	16,85
ASST FBF E SACCO	19/10/2020		scrittura contabile a chiusura FDR per risultato D.S. anno 2018	3.987,68
ASST FBF E SACCO	20/12/2020		chiusura prestazione ambulatoriale anno 2019	201,31
ASST VALTELLINA E ALTO LARIO	05/03/2020	202013000213	PRESTAZIONI SANITARIE NOVEMBRE 2019 VEDI ALLEGATO 173	253,22
ASST PAPA GIOVANNI XXIII	27/02/2020	202013000189	PRESTAZIONI SANITARIE DICEMBRE 2019 VEDI ALLEGATO 153	1.190,00
ASST PAPA GIOVANNI XXIII	08/05/2020	202013000338	PRESTAZIONI SANITARIE DICEMBRE 2019	812,80
ASST DEL GARDA	04/06/2020	202013000448	PRESTAZIONI AMMINISTRATIVE A SUPPORTO DELL'ATTIVITA' DEL CUS DAL 15/10/2019 AL 31/01/2020	584,39
ASST CREMONA	05/03/2020	202013000209	PRESTAZIONI SANITARIE DICEMBRE 2019 VEDI ALLEGATO 172	147,52
ASST MANTOVA	02/04/2020	202040000037	RIMB. COMANDO DR. PIRRELLI - PERIODO 1/3/17-31/5/18	1.735,15
ASST PAVIA	08/05/2020	202013000339	PRESTAZIONI SANITARIE ANNO 2019	1.548,13
FONDAZIONE MAGGIORE	27/02/2020	202013000188	PRESTAZIONI SANITARIE NOVEMBRE 2019 VEDI ALLEGATO 154	210,00
			TOTALE	14.613,85





SOPRAVVENIENZE ATTIVE VERSO TERZI				
AZIENDA	DATA	DOCUMENTO	OGGETTO	IMPORTO
ASST MELEGNANO	02/03/2020	202013000203	PRESTAZIONI SANITARIE LUGLIO 2019	581,11
ASST MELEGNANO	05/03/2020	202013000214	PRESTAZIONI SANITARIE DICEMBRE 2019	253,22
ASST MELEGNANO	05/03/2020	202013000215	PRESTAZIONI SANITARIE LUGLIO 2019	581,11
ASST BERGAMO OVEST	08/09/2020	202040000135	RIMBORSO ONERI PERSONALE COMANDATO ANNO 2019	5,27
			SOPRAVV RAVVEDIM IRES E IRAP 2011 - STORNO DEBITO 2016 - STORNO COSTO E DEBITO RESIDUO RAVV 2011	67.025,16
ISTITUTI CLINICI SCIENTIFICI MAUGERI S.P.A.	27/02/2020	FT=202013000190	PRESTAZIONI SANITARIE 2019	3.602,00
ASL VCO OMEGNA	28/02/2020	FT=202070000040	PRESTAZIONI SANITARIE 2019	1.869,90
OSPEDALI GALLIERA - GESTIONE IBMDR - RIPA	28/02/2020	FT=202070000036	PRESTAZIONI SANITARIE 2019	12.026,92
AUSL DI PARMA	28/02/2020	FT=202070000039	PRESTAZIONI SANITARIE 2019	934,95
AZIENDA SANITARIA UNIVERSITARIA FRIULI C	02/03/2020	FT=202013000204	PRESTAZIONI SANITARIE 2019	651,84
AZIENDA SANITARIA UNIVERSITARIA FRIULI C	02/03/2020	FT=202013000204	PRESTAZIONI SANITARIE 2019	651,84
AZIENDA SANITARIA UNIVERSITARIA FRIULI C	02/03/2020	FT=202013000204	PRESTAZIONI SANITARIE 2019	651,84
ASL SALERNO	05/03/2020	FT=202013000210	PRESTAZIONI SANITARIE 2019	629,20
ISMETT IRCCS	05/03/2020	FT=202013000212	PRESTAZIONI SANITARIE 2019	314,60
AZIENDA ULSS 8 BERICA	05/03/2020	FT=202013000211	PRESTAZIONI SANITARIE 2019	1.093,96
OSPEDALI GALLIERA - GESTIONE IBMDR - RIPA	27/03/2020	FT=202070000050	PRESTAZIONI SANITARIE 2019	13.058,74
OSPEDALI GALLIERA - GESTIONE IBMDR - RIPA	27/03/2020	FT=202070000049	PRESTAZIONI SANITARIE 2019	2.969,38
AOU SASSARI	21/04/2020	FT=202013000271	PRESTAZIONI SANITARIE 2019	241,40
AZIENDA OSPEDALIERO - UNIVERSITARIA DI M	04/05/2020	FT=202013000304	PRESTAZIONI SANITARIE 2019	624,00
AZIENDA PROVINCIALE PER I SERVIZI SANITARI	04/05/2020	FT=202013000305	PRESTAZIONI SANITARIE 2019	332,55
ISTITUTI CLINICI SCIENTIFICI MAUGERI S.P.A.	25/05/2020	FT=202013000410	PRESTAZIONI SANITARIE 2019	517,34
ISTITUTI CLINICI SCIENTIFICI MAUGERI S.P.A.	25/05/2020	FT=202013000410	PRESTAZIONI SANITARIE 2019	613,84
ATS SARDEGNA	25/05/2020	FT=202013000405	PRESTAZIONI SANITARIE 2019	136,90
ISTITUTI CLINICI SCIENTIFICI MAUGERI S.P.A.	25/05/2020	FT=202013000410	PRESTAZIONI SANITARIE 2019	189,42
A.O. UNIV. OSPEDALI RIUNITI UMBERTO I - LA	08/06/2020	FT=202013000457	PRESTAZIONI SANITARIE 2019	120,70
AZIENDA SANITARIA UNIVERSITARIA FRIULI C	16/06/2020	FT=202013000480	PRESTAZIONI SANITARIE 2019	6.218,22
FONDIARIA SAI SPA	16/07/2020	FT=202040000098	RIMBORSO SPESE SOSTENUTE DALLA FONDAZIONE SEMESTRE LUGLIO-DICEMBRE 2019	74,55
FONDIARIA SAI SPA	16/07/2020	FT=202040000099	RIMBORSO COSTI SOSTENUTI DALLA FONDAZIONE SEMESTRE LUGLIO DICEMBRE 2018	106,30
AGENZIA GENERALE INA ASSITALIA PAVIA - BIR	16/07/2020	FT=202040000099	RIMBORSO SPESE SOSTENUTE DALLA FONDAZIONE SEMESTRE LUGLIO-DICEMBRE 2019	673,40
AGENZIA GENERALE INA ASSITALIA PAVIA - BIR	16/07/2020	FT=202040000095	RIMBORSO COSTI SOSTENUTI DALLA FONDAZIONE SEMESTRE LUGLIO DICEMBRE 2018	818,75
ISTITUTI CLINICI SCIENTIFICI MAUGERI S.P.A.	17/07/2020	FT=202013000576	PRESTAZIONI SANITARIE 2019	20.321,00
DIVERSI	27/07/2020	FT=7000976	RIVALSA DATORE DI LAVORO DIP. CAPPONI PAMELA - SINISTRO RIF. 2395620	2.791,99
ASUR MARCHE	03/08/2020	FT=202013000632	PRESTAZIONI SANITARIE 2019	468,00
AZIENDA SANITARIA DELL'ALTO ADIGE	17/08/2020	FT=202013000640	PRESTAZIONI SANITARIE 2019	4,07
LIEBENAU ITALIA impresa sociale s.r.l. CASA	22/09/2020	FT=202013000705	PRESTAZIONI SANITARIE 2019	108,16
DIVERSI	07/10/2020	FT=7001298	SINISTRO STRAGIUDIZIALE N. 2019ARCH0371 ASSUNTO IN GESTIONE DALLA COMPAGNIA LLOYD'S OF LONDON A	36.000,00
ISTITUTI CLINICI SCIENTIFICI MAUGERI S.P.A.	21/10/2020	FT=202013000791	PRESTAZIONI SANITARIE 2019	26.866,00
AZIENDA SANITARIA UNIVERSITARIA FRIULI C	21/10/2020	FT=202013000790	PRESTAZIONI SANITARIE 2019	4.145,48
A.R.N.A.S. CIVICO - CI CRISTINA - BENFRATELLI	23/12/2020	FT=7001800	COMANDO ANNO 2015 RANIOLO	9.223,35
CONTABILIZZAZIONE RICAVI AFFITTI - RICAVO AFFITTO 2020 COMPETENZA 2019 E RETRO			RICAVO AFFITTO 2020 COMPETENZA 2019 E RETRO	27.096,65
BILANCIO 2020 RETTIFICHE CONTO ECONOMICO - RICLASSIFICA RICAVI SOPRAVVENIENZE ATTIVE			DIMINUIZIONE COSTO PER CONSULENZE SANITARIE	9.554,32
				252.843,75

Altri proventi straordinari

L'importo di Euro 1.699.576 risulta così composto:

- per Euro 1.267.947 ricognizione crediti Università di Pavia
- per Euro 431.629 ricognizione per stralcio debiti.

FATTI DI RILIEVO delle movimentazioni dell'esercizio

Per la suddetta area di bilancio non si sono verificati fatti di rilievo.





29.2 Oneri straordinari

E.2) Oneri straordinari

I dati relativi al valore degli oneri straordinari confrontati con quelli dell'anno precedente e la relativa variazione sono riportati nelle tabelle di Nota Integrativa Tabellare e nelle Schede di dettaglio, laddove previste dal D.lgs. 118/2011 e s.m.i.. Le tabelle sono presenti in allegato agli schemi di Stato Patrimoniale e Conto Economico e costituiscono parte integrante del Bilancio d'Esercizio.

PRINCIPALI INFORMAZIONI delle movimentazioni dell'esercizio

L'importo inserito nella voce di sopravvenienze passive corrisponde a complessive € 1.135.041 come dalla seguente tabella di dettaglio.

E.2) Oneri Straordinari - Totale	2.995.354	1.135.041	(1.860.313)
Descrizione	Valore netto al 31/12/2019	Valore netto al 31/12/2020	Variazione
Minusvalenze	0	0	0
Minusvalenze da ATS-ASST-Fondazioni della Regione	0	0	0
Oneri tributari da esercizi precedenti	502	84.306	83.804
Oneri da cause civili	0	111.969	111.969
Altre sopravvenienze e insussistenze passive verso ATS/ASST/Fondazioni della Regione	46.149	7.213	(38.936)
Altre sopravvenienze passive verso ATS/ASST/Fondazioni della Regione	31.149	7.213	(23.936)
Insussistenze passive verso ATS/ASST/Fondazioni della Regione	15.000		(15.000)
Sopravvenienze e insussistenze passive v/terzi relative all'acquisto di beni e servizi	126.096	171.789	45.693
Sopravvenienze passive v/terzi relative all'acquisto di beni e servizi	126.096	171.789	45.693
Insussistenze passive v/terzi relative all'acquisto di beni e servizi	0	0	0
Altre sopravvenienze passive v/terzi	322.038	563.324	241.286
Altre sopravvenienze passive v/terzi	322.038	563.324	241.286
Altre Insussistenze passive v/terzi	0	0	0
Insussistenze passive per quote F.S. vincolato	0	0	0
Altri oneri Straordinari	2.500.569	196.440	(2.304.129)

Minusvalenze

Non risulta esposto alcun valore.





Sopravvenienze e insussistenze passive:

Altre sopravvenienze passive verso ATS/ASST/Fondazioni della Regione

L'importo di € 7.213 relativo alle Altre sopravvenienze verso ATS/ASST/Fondazione della Regione risulta così costituito:

AZIENDA	DATA	DOCUMENTO	OGGETTO	IMPORTO
ASST FBF E SACCO	21/03/2020	103/248	ESAMI VARI DI LABORATORIO - II SEMESTRE 2019	2.062,51
ASST VALTELLINA E ALTO	25/06/2020	202013000548	A STORNO PARZIALE fattura N 202013000049	86,03
ASST BRESCIA	27/04/2020	202013000281	STORNO PARZIALE fattura N 202013000113	40,00
ASST BRESCIA	27/02/2020	202013000186	STORNO PARZIALE FATTURA N 201913000572	395,96
ASST BRESCIA	02/03/2020	202013000202	PRESTAZIONI SANITARIE STORNO PARZIALE FATTURA N 202013000022	80,00
ASST PAVIA	30/09/2020	COGE	sopravvenienza a chiusura dell'importo di fattura da emettere per consulenze co-branding-anni 2018/2019	3.839,13
ASST PAVIA	18/06/2020	202070000134	A STORNO PARZIALE fattura N 201970000239 ERRATO COSTO ESAME	565,29
ASST PAVIA	19/03/2020	402020000004	VISITA MEDICO-LEGALE COLLEGALE effettuata a dic. 2019	144,00
			TOTALE	7.212,92

Altre sopravvenienze passive v/terzi

L'importo di €. 563.324 relativo alle altre sopravvenienze passive v/terzi risulta costituito come di seguito riportato:

DIREZ.PROV.LE TESORO - INPDAP EX CPS - P5	2.086,94
BUJATTI ING. GIULIANO	5.392,40
S.G.A. SRL	256.200,00
ASS. IT. LARINGECTOMIZZATI	360,00
CROCI DIVERSE	5.852,29
FOND.IST.NEUROL. C.MONDINO	219.878,54
FONDAZIONE SALVATORE MAUGERI-CLIN.DEL LAVORO E R.	4.405,42
INFO SOLUTION SPA	8319,18
INPS - 6015	79,52
AVIS PROVINCIALE DI PAVIA RIMBORSO SPESE MATERIALE DI CONSUMO E APP.	52.636,08
AZIENDA SANITARIA DELL'ALTO ADIGE	12,21
POLICLINICO DI MONZA	2.777,31
A.O. UNIVERSITARIA INTEGRATA DI VERONA	2.626,39
A.O. OSPEDALI RIUNITI MARCHE NORD	120,7
ASUR MARCHE	1.771,00
sistemazione compenso direttore amministrativo	726,45
sistemazione costi non rilevati IC	79,73
	<u>563.324,16</u>





Sopravvenienze passive v/terzi relative all'acquisto di beni e servizi

L'importo di €. 171.789 relativo alle sopravvenienze passive v/terzi relative all'acquisto di beni e servizi risulta costituito come di seguito riportato:

A.O. UNIV. S. LUIGI GONZAGA	127,00
UNIVERSITA' DI PAVIA SER. FISCALE	5.229,96
AVIS PROVINCIALE DI PAVIA	2.822,60
ITALCERT SRL	2.641,42
ADMO REGIONE LOMBARDIA ONLUS	985,80
AZIENDA OSPEDALIERA DI PADOVA	5.111,40
SERVICE MED SPA	2.086,20
ALCON ITALIA s.p.a.	1.102,88
SOENERGY SRL	134.679,57
AZIENDA POLICLINICO UMBERTO I	17.001,81
	<u>171.788,64</u>

Altri oneri straordinari

L'importo di € 196.440 è relativo all'attività di stralcio crediti effettuata nell'anno 2020.

Si allega tabella riepilogativa :





Cliente	Numero Fattura	Data Fattura	Credito
CERIOLO MARIELLA	F01200144	24/04/2012	€ 54.662,85
TOTALE			€ 54.662,85
HOSPITA COOPERATIVA SOCIALE ARL	F70400071	11/03/2004	€ 126,26
HOSPITA COOPERATIVA SOCIALE ARL	F70400073	11/03/2004	€ 789,29
HOSPITA COOPERATIVA SOCIALE ARL	F70400074	11/03/2004	€ 1.183,29
HOSPITA COOPERATIVA SOCIALE ARL	F70400075	11/03/2004	€ 1.183,29
HOSPITA COOPERATIVA SOCIALE ARL	F70400077	12/03/2004	€ 65,06
TOTALE			€ 3.347,19
AZ. U.S.L. ROMA B	2001700402	02/11/2001	€ 705,22
AZ. U.S.L. ROMA B	F70800037	25/02/2008	€ 4.951,53
AZ. U.S.L. ROMA B	F71100036	19/01/2011	-€ 284,50
AZ. U.S.L. ROMA D	F71100038	19/01/2011	-€ 177,80
TOTALE			€ 5.194,45
CAM CARIPLO	2001200470	13/07/2001	€ 291,05
CAM CARIPLO	FG0300475	05/12/2003	€ 1.598,64
CAM CARIPLO	FG0600188	20/11/2006	€ 272,94
CAM CARIPLO	FG0700038	07/02/2007	€ 229,27
CAM CARIPLO	FG0700083	02/04/2007	€ 795,55
TOTALE			€ 3.187,45
GUARENTI NICOLA	FO0800574	23/09/2008	€ 314,71
TOTALE			€ 314,71
SCALONE FILIPPO ALBERTO	FO0900648	23/12/2009	€ 3.000,00
TOTALE			€ 3.000,00
POLICLINICO UNIVERSITARIO DI SASSARI	FG0800232	09/07/2008	€ 69,66
TOTALE			€ 69,66
CASA DI RIPOSO IL RESIDENCE SRL	FG0800147	12/06/2008	€ 50,00
TOTALE			€ 50,00
CASCAVILLA ALICE	FO1400168	24/06/2014	€ 17,93
TOTALE			€ 17,93
A.S.L. n. 9 TRAPANI	2001700235	03/09/2001	€ 705,22
TOTALE			€ 705,22





EMILIA INFORMATICA SRL	F10700035	23/08/2007	€ 1.001,81
TOTALE			€ 1.001,81
R.C.D. ESPANYOL DE BARCELONA, S.A.D.	FO1100514	06/12/2011	€ 15.752,78
TOTALE			€ 15.752,78
IVS ITALIA S.P.A.	F11400061	17/12/2014	€ 77.056,40
TOTALE			€ 77.056,40
DITTA PACCHIAROTTI SPA	FG0800330	12/12/2008	€ 17,04
TOTALE			€ 17,04
LOCANDA DEL FIUME S.A.S. DI SIMONE MICHELE	FG1000272	03/05/2010	€ 252,12
TOTALE			€ 252,12
IL BORGHETTO S.R.L.	F60600097	18/08/2006	€ 16.069,90
IL BORGHETTO S.R.L.	F60700008	03/01/2007	€ 11.503,80
TOTALE			€ 27.573,70
VARZARU GIGI MITICA	F60800065	31/12/2008	€ 3.796,10
TOTALE			€ 3.796,10
CONSORZIO STABILE MILES	F10800035	01/08/2008	€ 195,81
TOTALE			€ 195,81
AZ. U.S.L. DI FORLI'	F70400454	23/12/2004	€ 40,28
AZ. U.S.L. DI FORLI'	F70500214	01/03/2005	€ 40,28
AZ. U.S.L. DI FORLI'	F70500454	24/06/2005	€ 40,28
AZ. U.S.L. DI FORLI'	F70500591	08/09/2005	€ 62,64
AZ. U.S.L. DI FORLI'	F70500592	08/09/2005	€ 60,94
TOTALE			€ 244,42
TOTALE COMPLESSIVO			€ 196.439,64





FATTI DI RILIEVO delle movimentazioni dell'esercizio

Per la suddetta area di bilancio non si sono verificati fatti di rilievo.

ALTRE INFORMAZIONI RELATIVE AGLI ACQUISTI DI SERVIZI

Inserire SI o NO nella cella in giallo denominata <<Caso presente in azienda?>>:

Cod.	Informazione	Caso presente in azienda?	Se Sì, illustrare
PS01	Plusvalenze/Minusvalenze. Nell'esercizio sono state rilevate plusvalenze/minusvalenze?	NO	
PS02	Sopravvenienze attive. Illustrare la composizione delle sopravvenienze attive, per anno di riferimento, per soggetto e per evento contabile, indicando quanto di esse è già stato incassato dall'Azienda.	SI	<i>Il dettaglio è sopra esposto.</i>
PS03	Insussistenze attive. Illustrare la composizione delle insussistenze attive, per anno di riferimento, per soggetto e per evento contabile.	NO	
PS04	Sopravvenienze passive. Illustrare la composizione delle sopravvenienze passive, per anno di riferimento, per soggetto e per evento contabile.	SI	<i>Il dettaglio è sopra esposto.</i>
PS05	Insussistenze passive. Illustrare la composizione delle insussistenze passive, per anno di riferimento, per soggetto e per evento contabile.	NO	
PS06	Altro. Esistono altre informazioni che si ritiene necessario fornire per soddisfare la regola generale secondo cui "Se le informazioni richieste da specifiche disposizioni di legge non sono sufficienti a dare una rappresentazione veritiera e corretta, si devono fornire le informazioni complementari necessarie allo scopo" (art 2423 cc)?	NO	

30. Imposte e tasse

Y. IMPOSTE E TASSE

I dati relativi al valore delle imposte e tasse confrontati con quelli dell'anno precedente e la relativa variazione sono riportati nelle tabelle di Nota Integrativa Tabellare e nelle Schede di dettaglio, laddove previste dal D.lgs. 118/2011 e s.m.i.. Le tabelle sono presenti in allegato agli schemi di Stato Patrimoniale e Conto Economico e costituiscono parte integrante del Bilancio d'Esercizio.





PRINCIPALI INFORMAZIONI delle movimentazioni dell'esercizio

IRAP

Descrizione	BES 2019	BES 2020	Variazione
IRAP relativa a personale dipendente	10.401.911	10.798.248	396.337
IRAP relativa a collaboratori e personale assimilato	308.003	383.294	75.291
IRAP relativa ad attività di libera professione (intran	478.116	375.730	-102.386
IRES su attività istituzionale	286.971	370.889	83.918
Y. IMPOSTE E TASSE	11.475.001	11.928.161	453.160

IRES

La quota di IRES attività istituzionale (370.890 €), è in aumento rispetto al valore di bilancio 2019 (286.970 €), coerente con gli acconti versati per il 2020.

FATTI DI RILIEVO delle movimentazioni dell'esercizio

Per la suddetta area di bilancio non si sono verificati fatti di rilievo.

GESTIONE RICERCA

STATO PATRIMONIALE

31. Immobilizzazioni immateriali e materiali

31.1 Immobilizzazioni Immateriali

A.I.1 Costi di impianto e ampliamento

I dati relativi al costo storico, al valore netto iniziale e alle movimentazioni che concorrono alla determinazione del valore netto finale dell'esercizio sono riportate nelle tabelle di Nota Integrativa Tabellare e nelle Schede di dettaglio, laddove previste dal D.lgs. 118/2011 e s.m.i.. Le tabelle sono presenti in allegato agli schemi di Stato Patrimoniale e Conto Economico e costituiscono parte integrante del Bilancio d'Esercizio.

In particolare, per questa categoria, se movimentata, l'iscrizione tra le immobilizzazioni è avvenuta con il consenso del Collegio Sindacale i cui estremi del verbale e le ragioni di iscrizione sono rilevate nella tabella del foglio "Dettaglio_SP_San" allegata al Bilancio d'Esercizio. Nel caso di assenza di un verbale specifico del collegio sindacale, si è indicato il verbale di approvazione del bilancio d'esercizio cui il fondo si riferisce.





PRINCIPALI INFORMAZIONI delle movimentazioni dell'esercizio

Per la suddetta area di bilancio non sono rilevati valori di bilancio

FATTI DI RILIEVO delle movimentazioni dell'esercizio

Per la suddetta area di bilancio non si sono verificati fatti di rilievo e/o non sono rilevati valori di bilancio

A.1.2 Costi di ricerca e sviluppo

I dati relativi al costo storico, al valore netto iniziale e alle movimentazioni che concorrono alla determinazione del valore netto finale dell'esercizio sono riportate nelle tabelle di Nota Integrativa Tabellare e nelle Schede di dettaglio, laddove previste dal D.lgs. 118/2011 e s.m.i.. Le tabelle sono presenti in allegato agli schemi di Stato Patrimoniale e Conto Economico e costituiscono parte integrante del Bilancio d'Esercizio.

In particolare, per questa categoria, se movimentata, l'iscrizione tra le immobilizzazioni è avvenuta con il consenso del Collegio Sindacale i cui estremi del verbale e le ragioni di iscrizione sono rilevate nella tabella del foglio "Dettaglio_SP_San" allegata al Bilancio d'Esercizio. Nel caso di assenza di un verbale specifico del collegio sindacale, si è indicato il verbale di approvazione del bilancio d'esercizio cui il fondo si riferisce.

PRINCIPALI INFORMAZIONI delle movimentazioni dell'esercizio

Per la suddetta area di bilancio non sono rilevati valori di bilancio

FATTI DI RILIEVO delle movimentazioni dell'esercizio

Per la suddetta area di bilancio non si sono verificati fatti di rilievo e/o non sono rilevati valori di bilancio

A.1.3 Diritti di brevetto e diritti di utilizzazione delle opere dell'ingegno

I dati relativi al costo storico, al valore netto iniziale e alle movimentazioni che concorrono alla determinazione del valore netto finale dell'esercizio sono riportate nelle tabelle di Nota Integrativa Tabellare e nelle Schede di dettaglio, laddove previste dal D.lgs. 118/2011 e s.m.i.. Le tabelle sono presenti in allegato agli schemi di Stato Patrimoniale e Conto Economico e costituiscono parte integrante del Bilancio d'Esercizio.

Per questa categoria di immobilizzazioni immateriali sono previste le seguenti tipologie:

- A.1.3.a) Diritti di brevetto e diritti di utilizzazione delle opere dell'ingegno - Attività di ricerca
- A.1.3.c) Diritti di brevetto e diritti di utilizzazione delle opere dell'ingegno – Altri

PRINCIPALI INFORMAZIONI delle movimentazioni dell'esercizio

I diritti di brevetto e di utilizzazione delle opere di ingegno – sterilizzati – al 31 dicembre 2020 ammontano a € 2.892, al netto del relativo Fondo Ammortamento.





Diritti di utilizzazione delle opere dell'ingegno - Altri - (Sterilizzati)	Valore netto al 31/12/2019	Valore netto al 31/12/2020	Ammortamenti dell'esercizio
Costo storico	13.638	13.638	
F.do Ammortamento	8.143	10.746	2.603
Valore Netto Contabile	5.495	2.892	

FATTI DI RILIEVO delle movimentazioni dell'esercizio

Per la suddetta area di bilancio non si sono verificati fatti di rilievo e/o non sono rilevati valori di bilancio

A.1.4 Immobilizzazioni immateriali in corso e acconti

I dati relativi al costo storico, al valore netto iniziale e alle movimentazioni che concorrono alla determinazione del valore netto finale dell'esercizio sono riportate nelle tabelle di Nota Integrativa Tabellare e nelle Schede di dettaglio, laddove previste dal D.lgs. 118/2011 e s.m.i.. Le tabelle sono presenti in allegato agli schemi di Stato Patrimoniale e Conto Economico e costituiscono parte integrante del Bilancio d'Esercizio.

PRINCIPALI INFORMAZIONI delle movimentazioni dell'esercizio

Per la suddetta area di bilancio non sono rilevati valori di bilancio

FATTI DI RILIEVO delle movimentazioni dell'esercizio

Per la suddetta area di bilancio non si sono verificati fatti di rilievo e/o non sono rilevati valori di bilancio

A.1.5 Altre immobilizzazioni immateriali

I dati relativi al costo storico, al valore netto iniziale e alle movimentazioni che concorrono alla determinazione del valore netto finale dell'esercizio sono riportate nelle tabelle di Nota Integrativa Tabellare e nelle Schede di dettaglio, laddove previste dal D.lgs. 118/2011 e s.m.i..Le tabelle sono presenti in allegato agli schemi di Stato Patrimoniale e Conto Economico e costituiscono parte integrante del Bilancio d'Esercizio.

Per questa categoria di immobilizzazioni immateriali sono previste le seguenti tipologie:

- A.1.5.a) Concessioni, licenze, marchi e diritti simili
- A.1.5.c) Migliorie su beni di terzi
- A.1.5.e) Pubblicità (da ammortizzare)
- A.1.5.g) Altre immobilizzazioni immateriali

In particolare, per la categoria **A.1.5.e) Pubblicità (da ammortizzare)**, se movimentata, l'iscrizione tra le immobilizzazioni è avvenuta con il consenso del Collegio Sindacale i cui estremi del verbale e le ragioni di iscrizione sono rilevate nella tabella del foglio "Dettaglio_SP_San" allegata al Bilancio d'Esercizio. Nel caso di assenza di un verbale specifico del collegio sindacale, si è indicato il verbale di approvazione del bilancio d'esercizio cui il fondo si riferisce.





PRINCIPALI INFORMAZIONI delle movimentazioni dell'esercizio

Concessioni, licenze, marchi e diritti simili

Per la suddetta area di bilancio non sono rilevati valori di bilancio

Migliorie su beni di terzi

Per la suddetta area di bilancio non sono rilevati valori di bilancio

Pubblicità (da ammortizzare)

Per la suddetta area di bilancio non sono rilevati valori di bilancio

Altre immobilizzazioni immateriali

Per la suddetta area di bilancio non sono rilevati valori di bilancio

FATTI DI RILIEVO delle movimentazioni dell'esercizio

Per la suddetta area di bilancio non si sono verificati fatti di rilievo e/o non sono rilevati valori di bilancio

ALTRE INFORMAZIONI RELATIVE ALLE IMMOBILIZZAZIONI IMMATERIALI

IMM01 – Aliquote di ammortamento immobilizzazioni immateriali.

Inserire nella cella in giallo solo in caso le aliquote utilizzate in azienda sono diverse da quelle previste dalla normativa vigente e motivare le ragioni nella tabella precedente:

Immobilizzazioni Immateriali	Allegato 3 - D.lgs. 118/2011	Aliquota utilizzata dall'azienda
COSTI DI IMPIANTO E AMPLIAMENTO	20,0%	n/a
COSTI DI RICERCA E SVILUPPO	20,0%	n/a
DIRITTI DI BREVETTO E UTILIZZAZIONE OPERE INGEGNO	durata legale del diritto o, in assenza, 20,0%	20,0%
DIRITTI DI CONCESSIONE, LICENZE MARCHI E DIRITTI SIMILI	durata legale del diritto o, in assenza, 20,0%	n/a
MIGLIORIE SU BENI DI TERZI	aliquota % maggiore tra bene e durata resi- dua contratto	n/a
IMMOBILIZZAZIONI IMMATERIALI IN CORSO E ACCONTI	--	n/a
ALTRE IMMOBILIZZAZIONI IMMATERIALI	20,0%	n/a

Inserire SI o NO nella cella in giallo denominata <<Caso presente in azienda?>>:





Cod.	Informazione	Caso presente in azienda?	Se Sì, illustrare
IMM01	Per le immobilizzazioni immateriali, ci si è avvalsi della facoltà di adottare aliquote di ammortamento superiori a quelle indicate nel D.lgs. 118/2011 e s.m.i., nonché dai successivi decreti ministeriali di attuazione?	NO	

31.2 Immobilizzazioni Materiali

A.II.1 Terreni

I dati relativi al costo storico, al valore netto iniziale e alle movimentazioni che concorrono alla determinazione del valore netto finale dell'esercizio sono riportate nelle tabelle di Nota Integrativa Tabellare e nelle Schede di dettaglio, laddove previste dal D.lgs. 118/2011 e s.m.i.. Le tabelle sono presenti in allegato agli schemi di Stato Patrimoniale e Conto Economico e costituiscono parte integrante del Bilancio d'Esercizio.

Per questa categoria di immobilizzazioni materiali sono previste le seguenti tipologie:

- A.II.1.a) Terreni disponibili
- A.II.1.b) Terreni indisponibili

PRINCIPALI INFORMAZIONI delle movimentazioni dell'esercizio

Terreni disponibili

Per la suddetta area di bilancio non sono rilevati valori di bilancio

Terreni indisponibili

Per la suddetta area di bilancio non sono rilevati valori di bilancio

FATTI DI RILIEVO delle movimentazioni dell'esercizio

Acquisizione terreni

Per la suddetta area di bilancio non si sono verificati fatti di rilievo e/o non sono rilevati valori di bilancio

Alienazioni e/o dismissioni





Per la suddetta area di bilancio non si sono verificati fatti di rilievo e/o non sono rilevati valori di bilancio

A.II.2 Fabbricati

I dati relativi al costo storico, al valore netto iniziale e alle movimentazioni che concorrono alla determinazione del valore netto finale dell'esercizio sono riportate nelle tabelle di Nota Integrativa Tabellare e nelle Schede di dettaglio, laddove previste dal D.lgs. 118/2011 e s.m.i.. Le tabelle sono presenti in allegato agli schemi di Stato Patrimoniale e Conto Economico e costituiscono parte integrante del Bilancio d'Esercizio.

Per questa categoria di immobilizzazioni materiali sono previste le seguenti tipologie:

- A.II.2.a) Fabbricati non strumentali (disponibili)
- A.II.2.b) Fabbricati (indisponibili)

PRINCIPALI INFORMAZIONI delle movimentazioni dell'esercizio

Fabbricati non strumentali (disponibili)

Non si rilevano variazioni rispetto al valore al 31 dicembre 2019.

Fabbricati disponibili (da reddito) - (Sterilizzati)	Valore netto al 31/12/2019	Valore netto al 31/12/2020
Costo storico	387.000	387.000
F.do Ammortamento	-	-
Valore Netto Contabile	387.000	387.000

Fabbricati (indisponibili)

Per la suddetta area di bilancio non sono rilevati valori di bilancio

FATTI DI RILIEVO delle movimentazioni dell'esercizio

Acquisizione fabbricati

Per la suddetta area di bilancio non si sono verificati fatti di rilievo e/o non sono rilevati valori di bilancio

Alienazioni e/o dismissioni

Per la suddetta area di bilancio non si sono verificati fatti di rilievo e/o non sono rilevati valori di bilancio





A.II.3 Impianti e macchinari

I dati relativi al costo storico, al valore netto iniziale e alle movimentazioni che concorrono alla determinazione del valore netto finale dell'esercizio sono riportate nelle tabelle di Nota Integrativa Tabellare e nelle Schede di dettaglio, laddove previste dal D.lgs. 118/2011 e s.m.i.. Le tabelle sono presenti in allegato agli schemi di Stato Patrimoniale e Conto Economico e costituiscono parte integrante del Bilancio d'Esercizio.

PRINCIPALI INFORMAZIONI delle movimentazioni dell'esercizio

Per la suddetta area di bilancio non sono rilevati valori di bilancio

FATTI DI RILIEVO delle movimentazioni dell'esercizio

Per la suddetta area di bilancio non si sono verificati fatti di rilievo e/o non sono rilevati valori di bilancio

A.II.4 Attrezzature sanitarie e scientifiche

I dati relativi al costo storico, al valore netto iniziale e alle movimentazioni che concorrono alla determinazione del valore netto finale dell'esercizio sono riportate nelle tabelle di Nota Integrativa Tabellare e nelle Schede di dettaglio, laddove previste dal D.lgs. 118/2011 e s.m.i.. Le tabelle sono presenti in allegato agli schemi di Stato Patrimoniale e Conto Economico e costituiscono parte integrante del Bilancio d'Esercizio.

PRINCIPALI INFORMAZIONI delle movimentazioni dell'esercizio

Le Attrezzature sanitarie e scientifiche – sterilizzate - al 31 dicembre 2020 ammontano ad €. 1.320.534 al netto del relativo Fondo di Ammortamento.

Gli importi risultano in allineamento con le risultanze del registro cespiti.

La variazione è determinata dalla quota di ammortamento dell'anno pari a €. 571.068, e dagli incrementi per €. 173.395,

Attrezzature sanitarie (Sterilizzate)	Valore netto al 31/12/2019	Valore netto al 31/12/2020	Acquisizioni dell'esercizio	Ammortamenti dell'esercizio
Costo storico	3.834.843	4.008.238	173.395	
F.do Ammortamento	2.116.636	2.687.704		571.068
Valore Netto Contabile	1.718.207	1.320.534		

FATTI DI RILIEVO delle movimentazioni dell'esercizio





Alienazioni e/o dismissioni

Per la suddetta area di bilancio non si sono verificati fatti di rilievo e/o non sono rilevati valori di bilancio

Altro

Nell'esercizio si rilevano acquisti, relativamente alle Attrezzature Sanitarie (Sterilizzati) pari a complessivi €. 173.395

Costituiti, principalmente, da:

acquisto STRUMENTO PER ACQUISIZIONE IMMAGINI DI CITOGENETICA MOLECOLARE, finanziato dal MINISTERO DELLA SALUTE, nell'ambito della Ricerca Finalizzata "PIATTAFORMA SPERIMENTALE E CLINICO-SANITARIA PER LA PREVENZIONE, DIAGNOSI E CURA DELLO SCOMPENSO CARDIACO (S.C. L.S.R. AREA TRAPIANTOLOGICA) CONTO CAPITALE 2014-2015", per €. 60.000;

acquisto di Incubatore CO" Modello Heracell 150I Completo degli accessori Richiesti Codice 5, finanziato da Ministero della Salute nell'ambito della Ricerca Finalizzata "CONTO CAPITALE 2016-2017 S.C. EMATOLOGIA-ONCOEMATOLOGIA PEDIATRICA", per €. 63.396,08

A.II.5 Mobili ed arredi

I dati relativi al costo storico, al valore netto iniziale e alle movimentazioni che concorrono alla determinazione del valore netto finale dell'esercizio sono riportate nelle tabelle di Nota Integrativa Tabellare e nelle Schede di dettaglio, laddove previste dal D.lgs. 118/2011 e s.m.i.. Le tabelle sono presenti in allegato agli schemi di Stato Patrimoniale e Conto Economico e costituiscono parte integrante del Bilancio d'Esercizio.

PRINCIPALI INFORMAZIONI delle movimentazioni dell'esercizio

Mobili e arredi (Sterilizzate), al 31 dicembre 2020 ammontano ad €. 2.155 al netto del relativo Fondo di Ammortamento.

Gli importi risultano in allineamento con le risultanze del registro cespiti.

La variazione è determinata dalla quota di ammortamento dell'anno pari a €. 785

Mobili ed arredi diversi (Sterilizzati)	Valore netto al 31/12/2019	Valore netto al 31/12/2020	Acquisizioni dell'esercizio	Ammortamenti dell'esercizio
Costo storico	7.709	7.709		
F.do Ammortamento	4.769	5.554		785
Valore Netto Contabile	2.940	2.155		

FATTI DI RILIEVO delle movimentazioni dell'esercizio

Alienazioni e/o dismissioni

Per la suddetta area di bilancio non si sono verificati fatti di rilievo e/o non sono rilevati valori di bilancio

Altro

Per la suddetta area di bilancio non si sono verificati fatti di rilievo e/o non sono rilevati valori di bilancio





A.II.6 Automezzi

I dati relativi al costo storico, al valore netto iniziale e alle movimentazioni che concorrono alla determinazione del valore netto finale dell'esercizio sono riportate nelle tabelle di Nota Integrativa Tabellare e nelle Schede di dettaglio, laddove previste dal D.lgs. 118/2011 e s.m.i.. Le tabelle sono presenti in allegato agli schemi di Stato Patrimoniale e Conto Economico e costituiscono parte integrante del Bilancio d'Esercizio.

PRINCIPALI INFORMAZIONI delle movimentazioni dell'esercizio

Ambulanze

Per la suddetta area di bilancio non sono rilevati valori di bilancio

Altri automezzi

Per la suddetta area di bilancio non sono rilevati valori di bilancio

FATTI DI RILIEVO delle movimentazioni dell'esercizio

Alienazioni e/o dismissioni

Per la suddetta area di bilancio non si sono verificati fatti di rilievo e/o non sono rilevati valori di bilancio

Altro

Per la suddetta area di bilancio non si sono verificati fatti di rilievo e/o non sono rilevati valori di bilancio

A.II.7 Oggetti d'arte

I dati relativi al costo storico, al valore netto iniziale e alle movimentazioni che concorrono alla determinazione del valore netto finale dell'esercizio sono riportate nelle tabelle di Nota Integrativa Tabellare e nelle Schede di dettaglio, laddove previste dal D.lgs. 118/2011 e s.m.i.. Le tabelle sono presenti in allegato agli schemi di Stato Patrimoniale e Conto Economico e costituiscono parte integrante del Bilancio d'Esercizio.

PRINCIPALI INFORMAZIONI delle movimentazioni dell'esercizio

Come richiesto dal Tavolo Adempimenti MEF, si chiede di precisare la tipologia ed ubicazione, nonché gli oneri sostenuti per la conservazione/mantenimento di tali beni

Per la suddetta area di bilancio non sono rilevati valori di bilancio

FATTI DI RILIEVO delle movimentazioni dell'esercizio





Acquisizione oggetti d'arte

Per la suddetta area di bilancio non si sono verificati fatti di rilievo e/o non sono rilevati valori di bilancio

Alienazioni e/o dismissioni

Per la suddetta area di bilancio non si sono verificati fatti di rilievo e/o non sono rilevati valori di bilancio

A.II.8 Altre immobilizzazioni materiali

I dati relativi al costo storico, al valore netto iniziale e alle movimentazioni che concorrono alla determinazione del valore netto finale dell'esercizio sono riportate nelle tabelle di Nota Integrativa Tabellare e nelle Schede di dettaglio, laddove previste dal D.lgs. 118/2011 e s.m.i.. Le tabelle sono presenti in allegato agli schemi di Stato Patrimoniale e Conto Economico e costituiscono parte integrante del Bilancio d'Esercizio.

In particolare, per la categoria **Altri Beni (sterilizzati e non)**, se movimentata, l'iscrizione tra le immobilizzazioni è avvenuta indicando la tipologia dei singoli beni in modo dettagliato tabella del foglio "Dettaglio_SP_San" allegata al Bilancio d'Esercizio.

PRINCIPALI INFORMAZIONI delle movimentazioni dell'esercizio

Le Altre immobilizzazioni materiali al 31 dicembre 2020, come da Registro Cespiti, ammontano a €. 92.312, al netto del relativo Fondo di Ammortamento.

Elaboratori e personal computer e altre attrezzature EDP (Sterilizzati), al 31 dicembre 2020 ammontano ad €. 90.395 al netto del relativo Fondo di Ammortamento.

Gli importi risultano in allineamento con le risultanze del registro cespiti. La variazione è determinata dalla quota di ammortamento dell'anno pari a €. 35.413, e dagli incrementi per €. 57.727

Elaboratori e personal computer e altre attrezzature EDP (Sterilizzati)	Valore netto al 31/12/2019	Valore netto al 31/12/2020	Acquisizioni dell'esercizio	Ammortamenti dell'esercizio
Costo storico	237.673	295.400	57.727	
F.do Ammortamento	169.592	205.005		35.413
Valore Netto Contabile	68.081	90.395		

Altri beni materiali da ammortizzare gestione caratteristica (Sterilizzati), al 31 dicembre 2020 ammontano ad €. 1.917 al netto del relativo Fondo di Ammortamento.

La variazione è determinata dalla quota di ammortamento dell'anno pari a €. 442, , e dagli incrementi per €. 361.

Altri beni materiali da ammortizzare gestione caratteristica (Sterilizzati)	Valore netto al 31/12/2019	Valore netto al 31/12/2020	Acquisizioni dell'esercizio	Ammortamenti dell'esercizio
Costo storico	9.307	9.668	361	
F.do Ammortamento	7.309	7.751		442
Valore Netto Contabile	1.998	1.917		





FATTI DI RILIEVO delle movimentazioni dell'esercizio

Alienazioni e/o dismissioni

Per la suddetta area di bilancio non si sono verificati fatti di rilievo e/o non sono rilevati valori di bilancio

Altro

Si rileva principalmente l'acquisto di CLUSTER SERVER, finanziato dal Ministero della Salute con progetto di Ricerca "CONTO CAPITALE 2014-2015 S.C. L.S.R. AREA TRAPIANTOLOGICA" per €.48.000

A.II.9 Immobilizzazioni materiali in corso ed acconti

I dati relativi al costo storico, al valore netto iniziale e alle movimentazioni che concorrono alla determinazione del valore netto finale dell'esercizio sono riportate nelle tabelle di Nota Integrativa Tabellare e nelle Schede di dettaglio, laddove previste dal D.lgs. 118/2011 e s.m.i.. Le tabelle sono presenti in allegato agli schemi di Stato Patrimoniale e Conto Economico e costituiscono parte integrante del Bilancio d'Esercizio.

In particolare, per questa categoria, se movimentata, nella tabella del foglio "Dettaglio_SP_San", allegata al Bilancio d'Esercizio, è riportato l'elenco dei lavori relativi alle Immobilizzazioni materiali in corso di esecuzione indicando la **tipologia di finanziamento** e le movimentazioni dell'esercizio.

PRINCIPALI INFORMAZIONI delle movimentazioni dell'esercizio

Per la suddetta area di bilancio non sono rilevati valori di bilancio

FATTI DI RILIEVO delle movimentazioni dell'esercizio

Per la suddetta area di bilancio non si sono verificati fatti di rilievo e/o non sono rilevati valori di bilancio

Svalutazione delle immobilizzazioni

PRINCIPALI INFORMAZIONI delle movimentazioni dell'esercizio

Non si rilevano movimentazioni





FATTI DI RILIEVO delle movimentazioni dell'esercizio

Per la suddetta area di bilancio non si sono verificati fatti di rilievo e/o non sono rilevati valori di bilancio

ALTRE INFORMAZIONI RELATIVE ALLE IMMOBILIZZAZIONI MATERIALI

IMM02 – Aliquote di ammortamento immobilizzazioni materiali.

Inserire nella cella in giallo solo in caso le aliquote utilizzate in azienda sono diverse da quelle previste dalla normativa vigente e motivare le ragioni nella tabella precedente nello spazio previsto:

Immobilizzazioni Materiali	Allegato 3 D.lgs. 118/2011	Aliquota utilizzata dall'azienda
TERRENI	---	
EDIFICI	3,0%	n/a
IMPIANTI INSERITI STABILMENTE NEL FABBRICATO	6,5%	n/a
EDIFICI ADIBITI AD USO CIVILE NON ISTITUZIONALE	3,0%	n/a
COSTRUZIONI LEGGERE (tettoie, baracche, ecc.)	10,0%	n/a
MOBILI ED ARREDAMENTO	12,5%	12,5%
ATTREZZATURE SANITARIE E SCIENTIFICHE	20,0%	20,0%
IMPIANTI E MACCHINARI ADIBITI ALL'ATTIVITÀ ISTITUZIONALE	12,5%	12,5%
IMPIANTI E MACCHINARI ADIBITI ALL'ATTIVITÀ NON ISTITUZIONALE	12,5%	12,5%
IMPIANTI E MACCHINARI - AUDIOVISIVI	20,0%	20,0%
AUTOMEZZI (ambulanze, autovetture, motoveicoli e simili, autoveicoli pesanti in genere, carrelli elevatori, mezzi di trasporto interno, ecc.)	25,0%	n/a
MOBILI E MACCHINE ORDINARIE D'UFFICIO	20,0%	20,0%
MACCHINE D'UFFICIO ELETTROMECCANICHE ED ELETTRONICHE COMPRESI I COMPUTERS E I SISTEMI TELEFONICI ELETTRONICI	20,0%	20,0%
ATTREZZATURA GENERICA (stoviglie, posate, ecc.)		n/a
IMPIANTI DESTINATI AL TRATTAMENTO E DEPURAMENTO DELLE ACQUE, FUMI NOCIVI, ECC MEDIANTE IMPIEGO DI REAGENTI CHIMICI		n/a
BIANCHERIA		n/a

Inserire SI o NO nella cella in giallo denominata <<Caso presente in azienda?>>:

Cod.	Informazione	Caso presente in azienda?	Se Sì, illustrare
IMM02	Per le immobilizzazioni materiali, ci si è avvalsi della facoltà di adottare aliquote di ammortamento superiori a quelle indicate nel D.lgs. 118/2011 e s.m.i., nonché dai successivi decreti ministeriali di attuazione?	NO	

IMM03 – Eventuale ammortamento dimezzato per i cespiti acquistati nell'anno.

Inserire SI o NO nella cella in giallo denominata <<Caso presente in azienda?>>:

Cod.	Informazione	Caso presente in azienda?	Se Sì, illustrare
------	--------------	---------------------------	-------------------





IMM03	Per i cespiti acquistati nell'anno, l'aliquota di ammortamento è stata analiticamente commisurata al periodo intercorso tra (i) il momento in cui il bene è divenuto disponibile e pronto per l'uso e (ii) il 31/12?	SI	<i>Ammortamento pro quota in funzione dei mesi intercorsi tra il momento in cui il medesimo è disponibile e pronto all'uso sino al 31/12</i>
	Per i cespiti acquistati nell'anno, ci si è avvalsi della facoltà di dimezzare forfettariamente l'aliquota normale di ammortamento?	NO	
	Per i cespiti acquistati nell'anno, ci si è avvalsi della facoltà di dimezzare forfettariamente l'aliquota normale di ammortamento, ma soltanto per alcune categorie di beni?	NO	

IMM04 – Eventuale ammortamento integrale.

Inserire SI o NO nella cella in giallo denominata <<Caso presente in azienda?>>:

Cod.	Informazione	Caso presente in azienda?	Se Sì, illustrare
IMM04	Per i cespiti di valore inferiore a € 516.46, ci si è avvalsi della facoltà di ammortizzare integralmente il bene nell'esercizio in cui il bene è divenuto disponibile e pronto per l'uso?	SI	<i>Per i beni di modico valore, inferiori a €516, si è proceduto all'ammortamento nell'esercizio per il valore del bene, anche in considerazione della prudente valutazione circa la recuperabilità del valore negli esercizi futuri.</i>
	Altro	NO	

IMM05 – Svalutazioni.

Inserire SI o NO nella cella in giallo denominata <<Caso presente in azienda?>>:

Cod.	Informazione	Caso presente in azienda?	Se Sì, illustrare
IMM05	Nel corso dell'esercizio sono state effettuate svalutazioni di immobilizzazioni materiali e/o immateriali?	NO	

IMM06 – Rivalutazioni.

Inserire SI o NO nella cella in giallo denominata <<Caso presente in azienda?>>:

Cod.	Informazione	Caso presente in azienda?	Se Sì, illustrare
IMM06	Nel corso dell'esercizio sono state effettuate rivalutazioni di immobilizzazioni materiali e/o immateriali?	NO	

IMM07 – Incrementi delle immobilizzazioni per lavori interni.

Inserire SI o NO nella cella in giallo denominata <<Caso presente in azienda?>>:

Cod.	Informazione	Caso presente in azienda?	Se Sì, illustrare
IMM07	Nel corso dell'esercizio si sono effettuate capitalizzazioni di costi (la voce CE "Incrementi delle immobiliz-	NO	





	zazioni per lavori interni" è > 0)?		
--	-------------------------------------	--	--

IMM08 – Oneri finanziari capitalizzati.

Inserire SI o NO nella cella in giallo denominata <<Caso presente in azienda?>>:

Cod.	Informazione	Caso presente in azienda?	Se SI, illustrare
IMM08	Nel corso dell'esercizio si sono capitalizzati oneri finanziari?	NO	

Altre informazioni relative alle immobilizzazioni materiali e immateriali

Inserire SI o NO nella cella in giallo denominata <<Caso presente in azienda?>>:

Cod.	Informazione	Caso presente in azienda?	Se SI, illustrare
IMM09	Gravami. Sulle immobilizzazioni dell'azienda vi sono gravami quali ipoteche, privilegi, pegni, pignoramenti ecc.?	NO	
IMM10	Immobilizzazioni in contenzioso iscritte in bilancio. Sulle immobilizzazioni iscritte in bilancio sono in corso contenziosi con altre aziende sanitarie, con altri enti pubblici o con soggetti privati?	NO	
IMM11	Immobilizzazioni in contenzioso non iscritte in bilancio. Esistono immobilizzazioni non iscritte nello stato patrimoniale perché non riconosciute come proprietà dell'azienda in seguito a contenziosi in corso con altre aziende sanitarie, con altri enti pubblici o con soggetti privati?	NO	
IMM12	Eventuali impegni significativi assunti con fornitori per l'acquisizione di immobilizzazioni materiali. Esistono impegni già assunti, ma non ancora tradottisi in debiti?	NO	
IMM13	Immobilizzazioni destinate alla vendita. Esistono immobilizzazioni destinate alla vendita con apposito atto deliberativo aziendale?	NO	
IMM14	Altro. Esistono altre informazioni che si ritiene necessario fornire per soddisfare la regola generale secondo cui "Se le informazioni richieste da specifiche disposizioni di legge non sono sufficienti a dare una rappresentazione veritiera e corretta, si devono fornire le informazioni complementari necessarie allo scopo" (art 2423 cc)?	NO	

32. Immobilizzazioni Finanziarie

A.III.1 Crediti Finanziari





I dati relativi al valore iniziale, alle movimentazioni dell'esercizio quali incrementi, decrementi per incassi e giroconti che concorrono alla determinazione del valore finale dell'esercizio, nonché il relativo fondo svalutazione e i relativi utilizzi e accantonamenti ed, infine, l'anzianità e la scadenza dei crediti, sono riportate nelle tabelle di Nota Integrativa Tabellare e nelle Schede di dettaglio, laddove previste dal D.lgs. 118/2011 e s.m.i.. Le tabelle sono presenti in allegato agli schemi di Stato Patrimoniale e Conto Economico e costituiscono parte integrante del Bilancio d'Esercizio.

PRINCIPALI INFORMAZIONI delle movimentazioni dell'esercizio

Non si rilevano movimentazioni.

FATTI DI RILIEVO delle movimentazioni dell'esercizio

Per la suddetta area di bilancio non si sono verificati fatti di rilievo e/o non sono rilevati valori di bilancio.

A.III.2 Titoli

I dati relativi al costo storico, al valore iniziale, alle movimentazioni dell'esercizio che concorrono alla determinazione del valore netto finale dell'esercizio, sono riportate nelle tabelle di Nota Integrativa Tabellare e nelle Schede di dettaglio, laddove previste dal D.lgs. 118/2011 e s.m.i.. Le tabelle sono presenti in allegato agli schemi di Stato Patrimoniale e Conto Economico e costituiscono parte integrante del Bilancio d'Esercizio.

Per questa categoria di immobilizzazioni finanziarie sono previste le seguenti tipologie:

- A.III.2.a) Partecipazioni
- A.III.2.b) Altri Titoli

In particolare, per la categoria **A.III.2.a) Partecipazioni**, se movimentata, l'iscrizione tra le immobilizzazioni finanziarie è corredata da tutte le informazioni di dettaglio relative alla natura, alla tipologia, alla forma giuridica, ai criteri di valutazione e a tutte le altre informazioni richieste dalla normativa vigente; le informazioni di dettaglio sono rilevate nella tabella <<ELENCO PARTECIPAZIONI ISCRITTE NELLE IMMOBILIZZAZIONI FINANZIARIE>> del foglio "Dettaglio_SP_San" allegata al Bilancio d'Esercizio.

PRINCIPALI INFORMAZIONI delle movimentazioni dell'esercizio

Partecipazioni

Non si rilevano movimentazioni.

Altri titoli

Non si rilevano movimentazioni.

FATTI DI RILIEVO delle movimentazioni dell'esercizio

Per la suddetta area di bilancio non si sono verificati fatti di rilievo e/o non sono rilevati valori di bilancio.





ALTRE INFORMAZIONI RELATIVE ALLE IMMOBILIZZAZIONI FINANZIARIE

Inserire SI o NO nella cella in giallo denominata <<Caso presente in azienda?>>:

Cod.	Informazione	Caso presente in azienda?	Se Sì, illustrare
IF01	Svalutazione delle immobilizzazioni finanziarie. Nel corso dell'esercizio sono state effettuate svalutazioni delle immobilizzazioni finanziarie?	NO	
IF02	Gravami. Su crediti immobilizzati, partecipazioni e altri titoli dell'azienda vi sono gravami quali pegni, pignoramenti ecc.?	NO	
IF03	Contenzioso con iscrizione in bilancio. Su crediti immobilizzati, partecipazioni e altri titoli iscritti in bilancio sono in corso contenziosi con altre aziende sanitarie, con altri enti pubblici o con soggetti privati?	NO	
IF04	Contenzioso senza iscrizione in bilancio. Esistono partecipazioni o altri titoli non iscritti nello stato patrimoniale perché non riconosciuti come proprietà dell'azienda in seguito a contenziosi in corso con altre aziende sanitarie, con altri enti pubblici o con soggetti privati?	NO	
IF05	Altro. Esistono altre informazioni che si ritiene necessario fornire per soddisfare la regola generale secondo cui "Se le informazioni richieste da specifiche disposizioni di legge non sono sufficienti a dare una rappresentazione veritiera e corretta, si devono fornire le informazioni complementari necessarie allo scopo" (art 2423 cc)?	NO	

33. Rimanenze

B.I. Rimanenze

I dati relativi alle rimanenze iniziali, agli acquisti e ai consumi dell'esercizio, nonché alle altre movimentazioni riguardanti l'eventuale fondo svalutazione di magazzino, i giroconti/riclassificazioni, le rimanenze presso terzi per distribuzione per nome e per conto e le rimanenze finali di reparto che concorrono alla determinazione del valore netto finale dell'esercizio, sono riportate nelle tabelle di Nota Integrativa Tabellare e nelle Schede di dettaglio, laddove previste dal D.lgs. 118/2011 e s.m.i.. Le tabelle sono presenti in allegato agli schemi di Stato Patrimoniale e Conto Economico e costituiscono parte integrante del Bilancio d'Esercizio.

Per questa categoria sono previste le seguenti tipologie:

- B.I.1 Rimanenze di materiale sanitario
- B.I.2 Rimanenze di materiale non sanitario

PRINCIPALI INFORMAZIONI delle movimentazioni dell'esercizio

Rimanenze di magazzino

Non si rilevano rimanenze di materiale sanitario e non sanitario

Rimanenze di reparto





Non si rilevano rimanenze di reparto

Rimanenze presso terzi

Non si rilevano rimanenze presso terzi

FATTI DI RILIEVO delle movimentazioni dell'esercizio

Nessun fatto di rilievo.

ALTRE INFORMAZIONI RELATIVE ALLE RIMANENZE

Inserire SI o NO nella cella in giallo denominata <<Caso presente in azienda?>>:

Cod.	Informazione	Caso presente in azienda?	Se Sì, illustrare
RIM01	Svalutazioni. Nel corso dell'esercizio sono state effettuate svalutazioni di rimanenze obsolete o a lento rigiro?	NO	
RIM02	Gravami. Sulle rimanenze dell'azienda vi sono gravami quali pegni, patti di riservato dominio, pignoramenti ecc.?	NO	
RIM03	Modifiche di classificazione. Nel corso dell'esercizio vi sono stati rilevanti cambiamenti nella classificazione delle voci?	NO	
RIM04	Valore a prezzi di mercato. Vi è una differenza, positiva e significativa, tra il valore delle rimanenze a prezzi di mercato e la loro valutazione a bilancio?	NO	
RIM05	Altro. Esistono altre informazioni che si ritiene necessario fornire per soddisfare la regola generale secondo cui "Se le informazioni richieste da specifiche disposizioni di legge non sono sufficienti a dare una rappresentazione veritiera e corretta, si devono fornire le informazioni complementari necessarie allo scopo" (art 2423 cc)?	NO	





34. Crediti

B.II. Crediti

I dati relativi al valore iniziale, alle movimentazioni dell'esercizio quali incrementi, decrementi per incassi e giroconti che concorrono alla determinazione del valore finale dell'esercizio, nonché il relativo fondo svalutazione e i relativi utilizzi e accantonamenti ed, infine, le fatture da emettere, l'anzianità e la scadenza dei crediti, sono riportate nelle tabelle di Nota Integrativa Tabellare e nelle Schede di dettaglio, laddove previste dal D.lgs. 118/2011 e s.m.i.. Le tabelle sono presenti in allegato agli schemi di Stato Patrimoniale e Conto Economico e costituiscono parte integrante del Bilancio d'Esercizio.

Per questa categoria sono previste le seguenti tipologie:

- B.II.1) Crediti v/Stato
- B.II.2) Crediti v/Regione
- B.II.3) Crediti v/Comuni
- B.II.4) Crediti v/Aziende sanitarie pubbliche
- B.II.5) Crediti v/Società partecipate e/o enti dipendenti dalla Regione
- B.II.6) Crediti v/Erario
- B.II.7) Crediti v/Altri

In particolare, per le categorie **B.II.1.h) Crediti v/Stato per finanziamenti per investimenti** e **B.II.2.b) Crediti v/Regione o Provincia Autonoma per versamenti a patrimonio netto**, se movimentate, l'iscrizione tra i crediti è corredata da tutte le informazioni di dettaglio relative agli atti di delibera, agli importi, alle riscossioni, alle integrazioni dei finanziamenti e alla consistenza finale; le informazioni di dettaglio sono rilevate nella tabella del foglio "Dettaglio_SP_San" allegata al Bilancio d'Esercizio.

Per la categoria **Crediti v/Aziende sanitarie pubbliche della Regione - per mobilità in compensazione e non** se movimentate, l'iscrizione tra i crediti è corredata da tutte le informazioni di dettaglio relative alla mobilità in compensazione e non in compensazione e alle altre prestazioni; le informazioni di dettaglio sono rilevate nella tabella del foglio "Cons" allegata al Bilancio d'Esercizio.

Per le informazioni di dettaglio relative ai crediti verso la Regione e ai crediti verso le Aziende Sanitarie si rinvia alle apposite tabelle allegate agli schemi di Bilancio d'Esercizio.

PRINCIPALI INFORMAZIONI delle movimentazioni dell'esercizio

I crediti verso Stato corrispondono ad € 5.000.835 e risultano composti come da tabella sottostante.





Descrizione	Valore netto al 31/12/2019	Valore netto al 31/12/2020	Variazione	Adeguamenti o valori a migliaia di euro (+/-)	Valore iniziale LORDO al 31/12/2019	Giroconti per riclassifica saldi di apertura su nuovi conti SP (+/-)	Giroconti crediti es. preced. (riclassific. e rettifiche) (+/-)	Incrementi dell'esercizio	Decrementi per valori sorti in es. precedenti	Ulteriori trasferimenti / aggiornamenti LR23/2015	Decrementi per valori sorti nell'esercizio	Valore finale LORDO al 31/12/2020	Di cui Fatture da emettere
B.II.1.j) Crediti vStato per ricerca	5.142.575	5.000.835	(141.740)	0	5.142.575	0	(319.036)	16.467.350	575.588	0	15.714.466	5.000.835	0
B.II.1.j.1) Crediti vStato per ricerca corrente - Ministero della Salute	0	0	0		0			4.170.628			4.170.628	0	
B.II.1.j.2) Crediti vStato per ricerca finalizzata - Ministero della Salute	2.977.448	2.375.664	(601.784)		2.977.448		(319.036)	11.836.678	575.588		11.543.838	2.375.664	
B.II.1.j.3) Crediti vStato per ricerca - altre Amministrazioni centrali	0	0	0		0							0	
B.II.1.j.4) Crediti vStato per ricerca - finanziamenti per investimenti	2.165.127	2.625.171	460.044		2.165.127			460.044				2.625.171	
B.II.1.k) Crediti vprefetture	0	0	0		0							0	

I crediti sono relativi a:

- € 2.375.664 quale saldo da riscuotere per le ricerche finalizzate per progetti di ricerca ancora in essere. Il credito risulta incrementato dai nuovi progetti di ricerca finalizzata al netto degli incassi avvenuti nel corso dell'esercizio.

Nel corso dell'esercizio si è provvisto ad un decremento di credito, per progetti di ricerca di esercizi precedenti, pari a € 575.588.

Gli incrementi per nuove assegnazioni per l'esercizio 2020 corrispondono a complessivi € 11.836.678 di cui € 11.543.838 contestualmente incassate nel corso dell'anno.

I dettagli delle ricerche sono meglio esplicitati nell'allegato "schema di dettaglio contributi vincolati".

Si riporta la tabella di dettaglio di composizione del credito.





		ANNO	SALDO AL 31/12/2019	ASSEGNAZIONI 2020	INCASSI 2020	RIDUZIONE CREDITO	SALDO AL 31/12/2020
ricerca finalizzata 2009 GIOVANI RICERCATORI	A prospective study to evaluate....	2009	77.571,00				77.571,00
ricerca finalizzata 2009 GIOVANI RICERCATORI	Implementation and optimization....	2009	91.736,40			91.736,00	0,00
ricerca finalizzata 2010 GIOVANI RICERCATORI	Production and characterization...	2010	135.180,00			135.180,00	0,00
ricerca finalizzata 2010 GIOVANI RICERCATORI	New nanotechnology....	2010	105.270,00				105.270,00
ricerca finalizzata 2010 GIOVANI RICERCATORI	Investigation of the molecular....	2010	100.680,00				100.680,00
ricerca finalizzata 2003 DGR n.VIII/15467 del 5/11/03	socio-sanitari e revisione delle terminologie	2003	92.120,00			92.120,00	0,00
ricerca finalizzata 2014	Non invasive assessment of liver	2014	72.021,83				72.021,83
ricerca finalizzata 2014	HPV positive oropharyngeal	2014	72.021,83				72.021,83
ricerca finalizzata 2014	In vitro and in vivo investigation of the origin	2014	50.846,83				50.846,83
ricerca finalizzata 2014	Effect of proteasome and VEGF receptor	2014	56.561,56				56.561,56
ricerca finalizzata	ricerca finalizzata (area estero 2013) dal titolo:	2016	76.000,00				76.000,00
ricerca finalizzata	ricerca finalizzata (area estero 2013) dal titolo:	2016	30.000,00				30.000,00
ricerca finalizzata	ricerca finalizzata (area estero 2013) dal titolo:	2016	75.160,60				75.160,60
ricerca finalizzata	finanziamento globale RC 2016 - CYMAF	2016					0,00
Finanz. per la ricerca finalizzata (area ordinari 2013) "Cardiac amyloidosis: molecular mechanism and innovative therapies for	DE 194/2017	2017	80.715,80				80.715,80
DIAGNOSTIC AND TREATMENT OPTIONS FOR HELMINTHIC NEGLECTED DISEASES - BANDO EUROPEO ERANet- Lac Joint Call 2015 - RESP. PROF. BRUNETTI		2018	59.375,20		29.687,60		29.687,60
DELLA U.O.C. LAB. BIOCHIMICA, BIOTECNOLOGIE E DIAGNOSTICA AVANZATA - DOTT. VITTORIO ABBONANTE		2018	189.514,80		146.400,00		43.114,80
- P-20180042305 - DR.SSA RUMI - EMATOLOGIA OVERCOMING TWO UNMET GENETIC....		2018	215.611,92				215.611,92
PROF. PALLADINI - LAB. BIOCHIMICA, BIOTECNOLOGIE E DIAGNOSTICA AVANZATA - P-20180042302 TRANSITION METAL IONS AS A NEW THERAPEUTIC		2018	273.234,87				273.234,87
CARDIOVASCOLARI - DR. LILLERI - SIGNATURES OF IMMUNE PROTECTION FROM HUMAN CYTOMEGALOVIRUS INFECTION AND THEIR APPLICATION TO A VACCINE		2018	273.825,00				273.825,00
FINALIZZATA COD. GR-2018-12367235 A CURA DELLA U.O.C. MED. GENERALE II - RESP. DOTT.FEDERICA MELAZZINI		2019	450.000,00		211.500,00		238.500,00
12368387 - TOWARDS EFFECTIVE, PATIENT... - RESP. DOTT. NUVOLONE - U.O.C. LAB. BIOCHIMICA, BIOTECNOLOGIE E DIAGNOSTICA AVANZATA		2019	400.000,00		188.000,00		212.000,00
CONTRIBUTO ACQUISIZIONE SISTEMA BIBLIOSAN 2020		2020		7.430.800,20	7.430.800,20		0,00
CONTRIBUTO DA MINISTERO PER BIBLIOSAN 2020		2020		32.857,73	32.857,73		0,00
CONTRIBUTO DA MINISTERO PER BIBLIOSAN 2020		2020		312.547,65	312.547,65		0,00
INTEGRAZIONE CONTRIBUTO PER BIBLIOSAN - IZS COME DA NOTA MINISTERIALE DEL 8/04/2020 - P-20090031025		2020		2.142,27	2.142,27		0,00
FINANZIAMENTO PER PROGETTO DI RICERCA "TTSMATTEOPV" DAL MINISTERO DELLA SALUTE PER U.O.S. GRANT OFFICE - P-20200063905		2020		81.000,00	-		81.000,00
FINANZIAMENTO RF -COVID-2020-12371760 - DENOMINATO "BIAS" - RESP. DR. LILLERI - U.O.C. MICROBIOLOGIA E VIROLOGIA - D.D. 0764/20 - P-20200061246		2020		529.600,00	317.760,00		211.840,00
MINISTERO DELLA SALUTE -QUOTA PIRAMIDE 2020		2020		3.447.730,53	3.447.730,53		0,00
TOTALE			2.977.447,64	11.836.678,38	12.119.425,98	319.036,00	2.375.663,64

- € 2.625.171 corrisponde al complessivo di credito aperto nei confronti dello Stato per contributi in conto capitale per l'acquisto di cespiti destinati alla ricerca ed in particolare per i conti capitali anni 2010-2020.

Nel corso dell'esercizio 2020 si è provveduto ad un incremento di credito, pari a € 460.044, quale nuove assegnazioni da parte del Ministero e nessun riduzione di credito a seguito di incasso.

In particolare:

-€ 335.500 quale contributo assegnato dal Ministero della Salute con oggetto conto capitale 2019-2020 dal titolo "Piattaforma integrata hardware/software per radioterapia personalizzata, adattativa, semiautomatica e automatica" e recepito dalla Fondazione con decreto dirigenziale n.619 del 4/9/2020.





-€ 124.544 quale contributo assegnato dal Ministero della Salute con oggetto conto capitale 2016 dal titolo "Sviluppo e implementazioni delle Piattaforme tecnologiche di Genomica/Proteomica, Imaging e Neuroriabilitazione della Rete IRCCS di Neuroscienze e Neuro-riabilitazione" e recepito dalla Fondazione con decreto dirigenziale n.522 del 3/8/2020.

Si espone tabella esplicativa dei contributi.

ANNO DI ASSEGNAZIONE	DESCRIZIONE NATURA DEL CREDITO	CREDITO al 31/12/2019	ASSEGNAZIONI 2020	INCASSI 2020	SALDO
2011	c/capitale anno 2010	165374,28			165374,28
2011	c/capitale anno 2010	154147,31			154147,31
2013	c/capitale anno 2011	361.000,00			361.000,00
2013	c/capitale anno 2012	0,00			0,00
2014	c/capitale anno 2013	0,00			0,00
2017	c/capitale anno 2014-2015	896.000,00			896.000,00
2017	c/capitale (fondi residuali 2015)	190.000,00			190.000,00
2017	c/capitale anno 2016-2017 Rete Cardiologica	130.674,91			130.674,91
2018	Sviluppo e applicazione di tecnologie innovative di terapia	267.930,57			267.930,57
2020	conto capitale (anno 2016) assegnato dal Ministero della		124543,88		124543,88
2020	conto capitale (anno 2019-2020) assegnato dal Ministero della		335500		335500
		2.165.127,07	460.043,88	-	2.625.170,95

Sono state effettuati nei "giroconti" per € 319.036 nel conto "crediti per ricerche finalizzate".

In particolare si sono eseguite riduzioni di crediti per minori rendicontazioni di spese per i seguenti progetti con contestuale riduzione delle relative quote inutilizzate:

-€ 92.120 quale ricerca finalizzata 2003 dal titolo: Integrazione dei servizi socio-sanitari e revisione delle terminologie cliniche esistenti su diagnosi e prestazioni.

-€ 91.736 quale ricerca finalizzata 20019 dal titolo: Implementation and optimization of T-cell therapy for EBV related tumors.

-€ 135.180 quale ricerca finalizzata 2010 dal titolo: Production and characterization of clinical grade stem cell-derived conditioned..".

Crediti v/prefetture

Nulla da rilevare in questa voce.

Altri crediti v/stato

Nulla da rilevare in questa voce.

Crediti v/Regione:





I crediti vs/Regione, che corrispondono a € 600.000, risultano quali saldi aperti per contribuiti in conto capitale, di cofinanziamento con il Ministero, per gli anni 2010 e 2013. Non risultano incassi registrati per tali contribuiti.

ANNO DI ASSEGNAZIONE	DESCRIZIONE	CREDITO AL 31/12/2020
2013	c/capitale anno 2010 - decreto n.1784/11	300.000,00
2014	c/capitale anno 2013 - decreto RL n.9653 del 17/10/14	300.000,00
		600.000,00

Crediti v/Aziende sanitarie pubbliche

I crediti per le aziende sanitarie pubbliche, al 31/12/2020, risultano aperti per € 35.095 come da tabella riportata.

Descrizione	Valore netto al 31/12/2019	Valore netto al 31/12/2020	Variazione	Adegua-mento valori a migliaia	Valore iniziale LORDO al 31/12/2019	Giroconti per riclassifica saldi di	Giroconti crediti es. preced. (riclassific.)	Incrementi dell'esercizio	Decrementi per valori sorti in es. precedenti	Ulteriori trasferimenti / aggiornamen	Decrementi per valori sorti nell'esercizio	Valore finale LORDO al 31/12/2020	Di cui Fatture da emettere
B.II.4.a) Crediti v/Aziende sanitarie pubbliche della Regione	0	35.095	35.095	0	0	0	0	206.095	0	0	171.000	35.095	0
B.II.4.a.1) Crediti v/Aziende sanitarie pubbliche della Regione	0	0	0	0	0	0	0	0	0	0	0	0	0
Crediti da Aziende Sanitarie Locali della Regione per mobilità	0	0	0	0	0	0	0	0	0	0	0	0	0
B.II.4.a.1.1) Crediti da Agenzie Tutela Salute della Regione per	0	0	0	0	0	0	0	0	0	0	0	0	0
B.II.4.a.2) Crediti v/Aziende sanitarie pubbliche della Regione	0	0	0	0	0	0	0	0	0	0	0	0	0
Crediti da Aziende Sanitarie Locali della Regione per mobilità	0	0	0	0	0	0	0	0	0	0	0	0	0
B.II.4.a.2.1) Crediti da Agenzie Tutela Salute della Regione per	0	0	0	0	0	0	0	0	0	0	0	0	0
B.II.4.a.3) Crediti v/Aziende sanitarie pubbliche della Regione	0	35.095	35.095	0	0	0	0	206.095	0	0	171.000	35.095	0
Crediti da Aziende Sanitarie Locali della Regione	0	0	0	0	0	0	0	0	0	0	0	0	0
B.II.4.a.3.1) Crediti da Agenzie Tutela Salute della Regione	0	0	0	0	0	0	0	0	0	0	0	0	0
Crediti da Aziende Ospedaliere della Regione	0	0	0	0	0	0	0	0	0	0	0	0	0
B.II.4.a.3.2) Crediti da Aziende Socio-Sanitarie Territoriali	0	11.760	11.760	0	0	0	0	182.760	0	0	171.000	11.760	0
B.II.4.a.3.3) Crediti da IRCCS e Fondazioni di diritto pubblico della Regione	0	23.335	23.335	0	0	0	0	23.335	0	0	0	23.335	0
B.II.4.a.4) Crediti v/ATS per operazioni di conferimento/scorporo	0	0	0	0	0	0	0	0	0	0	0	0	0
B.II.4.a.5) Crediti v/ASST per operazioni di conferimento/scorporo	0	0	0	0	0	0	0	0	0	0	0	0	0

I crediti corrispondono a fatture per progetti di ricerca verso le ASST/Fondazioni della Regione e i dati sono in quadratura con le Aziende tramite il modello "Partitario Intercompany".

Crediti v/Società partecipate e/o enti dipendenti dalla Regione

Nulla da rilevare in questa voce.

Crediti v/Erario

Nulla da rilevare in questa voce.





Crediti v/Altri

I crediti per la ricerca vs/altri soggetti diversi, aperti alla data del 31/12/2020, corrispondono a complessive € 7.290.630.

I crediti sono suddivisi in € 2.191.870 verso altri soggetti privati, € 601.622 verso altri soggetti pubblici ed € 4.497.138 verso altri soggetti pubblici per la ricerca, come da schema riepilogativo.

Descrizione	Valore netto al 31/12/2019	Valore netto al 31/12/2020	Variazione	Adeguamento valori a migliaia di euro (+/-)	Valore iniziale LORDO al 31/12/2019	Giroconti per riclassifica saldi di apertura su nuovi conti SP (+/-)	Giroconti crediti es. preced. (riclassific. e rettifiche)(+/-)	Incrementi dell'esercizio	Decrementi per valori sorti in es. precedenti	Ulteriori trasferimenti / aggiornamenti LR23/2015	Decrementi per valori sorti nell'esercizio	Valore finale LORDO al 31/12/2020
B.II.7.a) Crediti v/clienti privati		2.191.870			0							
B.II.7.a.1) Crediti verso clienti privati altro	2.328.949	2.191.870	(137.079)		2.328.949		(128.335)	1.876.194	676.791		1.208.147	2.191.870
B.II.7.a.2) Crediti verso clienti privati per attività libero professionale	0	0	0		0							0
B.II.7.b) Crediti v/gestioni liquidatorie	0	0	0		0							0
B.II.7.c) Crediti v/altri soggetti pubblici	96.116	601.622	505.506		96.116			808.186			302.680	601.622
B.II.7.d) Crediti v/altri soggetti pubblici per ricerca	6.119.410	4.497.138	(1.622.272)		6.119.410		(30.699)	1.505.826	1.915.962		1.181.437	4.497.138

Sono state eseguiti nei crediti vs/privati i seguenti "giroconti":

-€ 52.295 (voce crediti vs privati) corrisponde ad una riduzione di credito relativi a due progetti di Pfizer e Pharmanutra che sono stati riclassificati nei crediti verso privati del sezionale assistenza:

-€ 76.040 (voce crediti vs privati) pari a riduzioni di credito, legate a minori rendicontazione dei costi, con corrispondente riduzione delle quote inutilizzate. In particolare:





CREDITO	IMPORTO	NATURA
Fondazione Banca del Monte di Lombardia	9.217,00	CONTRIBUTO PER PROGETTO DI AMPLIAMENTO DEL REGISTRO DEGLI ARRESTI CARDIACI D PROVINCIALE E REGIONALE - DOTT. SAVASTANO - U.O.C. CARDIOLOGIA
Fondazione Cariplo	21.594,77	Bando di ricerca Biomedica 2014 dal titolo "Senile and systemic familial amyloidosis....." - P-20150005252 2014-0700
Promidis	163,17	CONTRIBUTO PER PROG. DI RICERCA FINANZIATO DA REGIONE LOMBARDIA E COORDINATO DA "PROMIDIS SRL" DAL TITOLO "CURB -SVILUPPO DI NUOVE MOLECOLE CANDIDATE ALLA CURA DI HBV" - P-20170025160 - A CURA DELLA U.O.C. MALATTIE INFETTIVE II - RESP. PROF. M.U. MONDELLI
AIRC	45.065,50	Assegnazione a copertura spese partecipazione al 5°anno di attivita' del progetto di ricerca "Harnessing tumor cell/microenvironment cross talk to treat mature B-cell tumors" (AIRC+S.RAFFAELE) CENTRO AMILOIDOSI
TOTALE	76.040,44	

-€ 30.699 (voce crediti verso altri soggetti pubblici per ricerca) pari a riduzioni di crediti a fronte di minori costi rendicontati sostenuti per i progetti; il credito è stato chiuso attraverso diminuzione delle quote inutilizzate di contributo. La riduzione di credito rilevata riguarda i seguenti crediti:

CREDITO	IMPORTO	NATURA
Ministero Salute-Centro Nazionale Trapianti	10.697,18	progetto di ricerca dal titolo: "Carriage ed infezioni da microrganismi multi resistenti nelle Unità di Terapia Intensiva neonatale
Centro Nazionale Trapianti	20.002,00	contributo per la ricerca dal titolo: "Fattori prognostici di sopravvivenza nelle pneumopatie croniche avanzate.." - responsabile Dott. Oggioni
TOTALE	30.699,18	

La voce "Altri crediti diversi", nella sezione giroconti, accoglie anche la chiusura contabile di crediti per €126.737 con contestuale riduzione delle quote inutilizzate di contributo. I crediti chiusi erano stati assegnati da Fondazione Cariplo per €26.737,29 e da Fondazione Banca del Monte di Lombardia per €100.000.

Le riduzioni di crediti hanno comportato una contestuale movimentazione del conto contabile di quote inutilizzate, con la diminuzione per pari ammontare.

Crediti verso clienti privati altro

Gli incrementi, per assegnazioni avvenute nel corso dell'esercizio, sono stati pari ad € 1.876.194 di cui € 668.047 ancora da incassare alla data del 31/12/2020.

Si fornisce una tabella, riepilogativa per soggetto, che espone le movimenti avvenute nel corso dell'esercizio.





CREDITI PER PROGETTI DI RICERCA DA PRIVATI			CREDITO AL 31/12/19	ASSEGNAZIONI 2020	INCASSI 2020	RIDUZIONE CREDITO	CREDITO AL 31/12/2020	ANZIANITA'
Bayer S.P.A.	n3/C.d.A./0063 del 13/02/2014	Donazione a sostegno spese per l'organizzazione	3.000,00				3.000,00	2014
Universita' di Milano	n3/D.G./0172 del 20/02/2014 (2013-0967)	Progetto di ricerca "Molecular and Cellular Bases of serpin"	60.000,00				60.000,00	2014
Fondazione CARIFLO	n3/D.G./0091 del 31/01/2014	Progetto di ricerca "Structure-function relation of"	210.000,00				210.000,00	2014
Fondazione CARIFLO	N3/D.G./1239 del 16/12/2013	Progetto ricerca Human Cytomegalovirus prognostic	13.065,85				13.065,85	2014
Fondazione Banca del Monte di Lombardia	n3/C.d.A./0064 del 13/02/2014	Progetto di valutazione	2.094,56				2.094,56	2014
ConMed Italia	n3/C.d.A./0135 del 13/05/14	Contributo a sostegno delle attiv	1.000,00				1.000,00	2014
AIRC	N3/D.G./0683 del 14/07/14	Assegnazione a copertura	45.065,50			45.065,50	0,00	2014
Ist. Auxologico di Milano	n3/D.G./0682 del 14/07/14	Partecipazione al progetto "Sud"	19.500,00				19.500,00	2014
Istituto Scientifico Romagnolo per lo studio e la	DE/1304/14P-20140016681	"The role of early systematic	0,00				0,00	2014
Julight S.r.L.	n3/DG/0928 6/09/14	Progetto di ricerca dal titolo	0,00				0,00	2014
Open Innovation Partners Ltd	n3/DG/0928 6/09/14	Non-invasive screening "	0,00				0,00	2014
Open Innovation Partners Ltd	n3/DG/0928 6/09/14	Progetto di ricerca dal titolo	0,00				0,00	2014
GlaxoSmithKline S.P.A.	n3/D.G./0962 DEL 14/10/2014	Non-invasive screening "	0,00				0,00	2014
A.B.C. Assoc. per i bambini chirurgici del nord o	n3/C.d.A./0286 del 06/11/2014	Progetto di ricerca dal titolo	34.000,00				34.000,00	2014
Winfocus	n3/C.d.A./0286 del 06/11/2014	Donazione per progetto di ricerca "Multicentricita' di"	4.350,00				4.350,00	2014
Farine Varvello & Co. Srl	n3/C.d.A./0285 del 06/11/2014	Anestesia e Rianimazione I	2.000,00				2.000,00	2014
Farmitalia S.R.L.	mail del 03/11/2014 P-20140030989	Progetto di ricerca della	500,00				500,00	2014
AIRC	determina n.3/DG/0071 DEL 14/1/2015	Sponsorizzazione congresso HPV - Pavia 20.02.2015	1.000,00				1.000,00	2014
AIFA	DE 1312/08	Contributo per finanziamento	0,00				0,00	2014
Regione Piemonte ASL Alessandria - Centro	De 3/DG/0696 del 17/7/2013	Finanziamento ricerca Biol. Bm by inhaled Sacroamstim in the	19.599,00		19.599,00		0,00	2014
Fondazione Guido Berlucchi	lettera 11/5/2012	Modello operativo per la presa	0,00				0,00	2014
Fondazione CARIFLO	2011-0817 det. 3/DG/0240 del 16/03/2012	contributo per progetto di progetto di ricerca basi	40.000,00		40.000,00		0,00	2014
Istituto Auxologico Italiano	2011-0817 det. 3/DG/0240 del 16/03/2012	progetto di ricerca "Specific management of lethal"	74.831,00				74.831,00	2014
Fondazione Cassa di Risparmio di Trento e	convenzione del 21/4/2010	specific management of lethal	3.700,00				3.700,00	2014
Fondazione Cariplo	De 985/2012 - RIF.2012-1880	progetto di ricerca Studio di	64.727,63				64.727,63	2014
Fondazione Cariplo	2012-0529	Deciphering biological and	170.850,00				170.850,00	2014
Fondazione Cariplo	2010-2331	PROGETTO CARIFLO DE 193/12	23.716,00				23.716,00	2014
Pfizer Italia	CORSO BASE SULL'IPERTENSIONE	ORGANIZZAZIONE " CORSO BASE	9.000,00				9.000,00	2014
Pfizer Italia	FAVORE STRUTTURA ANGIOLOGIA -	LIBERALITA' A FAVORE	0,00				0,00	2014
TABOR	FINANZIAMENTO PROGETTO DI RICERCA	FINANZIAMENTO PROGETTO DI	7.502,00				7.502,00	2014
ISS	P-20120011436		26.400,00				26.400,00	2014
Azienda ospedaliera universitaria integrata - verona	det. 3/DG/0733 del 10/08/2012	SALDO	0,00				0,00	2014
Medtronic Italia S.p.A.	DE 0927/DG/12	supporto ricerca S.S. Elettrofisiologia P.	4.000,00				4.000,00	2014
Celgene International Sarl	DE 0157/DG/08	Supporto progetto "Pro Centro	5.002,00				5.002,00	2014
Pizza Planet snc	determinazione n.3/CA/0035 del 13/2/15	Ampliamento "The Breast 4th Pavia Update on Breast	200,00				200,00	2016
Fondazione Cariplo	DE 233 del 4/3/15 Prot.20150005252	bando di ricerca Biomedica 2015	80.000,00		58.405,23	21.594,77	0,00	2015
Oniria srl	determinazione C.d.A. n.3/0120 del 16/4/15	2015 "Scareless surgery in"	1.719,96				1.719,96	2015
Baxter spa	determinazione C.d.A. n.3/0137 del 26/5/15	organizzazione evento "La	2.200,00				2.200,00	2015
Universita' di Pavia/Fondazione Cariplo	DE 649 DEL 1/7/2015	Integrazione finanziaria monte	-				0,00	2015
Medicalidea	nota del 24/7/2015	cardiaca improvvisa durante	300,00				300,00	2016
Baxter spa	DE 1207/2015 determina P-20150013559	Contributo per progetto di ricerca "Studio	50.000,00				50.000,00	2015
FONDAZIONE CELIA CHIA ONLUS	DE 155 DEL 10/2/16 - proc. 20150036215	osservazionale prospettico	-				0,00	2016
CASIRATI ALLI MILANO - UNIVERSITA' VITA E SALUTE	proposta di determina P-20160006302	progetto di ricerca dal titolo	43.790,08				43.790,08	2016
DIASORIN	DE 823/16 - P-20150038223	Biomedica dal titolo: "Molecular	50.000,00		50.000,00		0,00	2016
MED STAGE	nota del 13/7/2016	ricerca finalizzata (area estero	1.160,00				1.160,00	2016
FONDAZIONE RICERCA ANDROLOGIA PARA		2016 dal titolo: "Development	-				0,00	2017
GESTIONE INVESTIGAZIONE IN SALUTE SEVILLA		scientifica sulle patologie	-				0,00	2017
CONTRIBUTO DA PRIVATI		collab.scientifici "Pfeil x	-				0,00	2017
CONTR.FINANZ.DA PROMIDIS SRL		CONTR.FINANZ.DA PROMIDIS SRL	70.196,43				70.196,43	2017
FISEVI - Andalusian Public Foundation for	DE 951 del 15/12/2016- P-	RICERCA "SYSTEMIC AL	290.782,56		290.619,39	163,17	0,00	2017
FONDAZIONE ITALIANA LINFOMI - ONLUS		RICERCA "FINANZIO DA	28.800,00		28.800,00		0,00	2016
DIVERSI		studio osservazionale	51.554,51		16.537,09		35.017,42	2018
FONDAZIONE CASSA DI RISPARMIO DELLE		FINANZIAMENTO DA PARTE DI	13.500,00				13.500,00	2018
PROVINCE LOMBARDE		ONLUS PER PROGETTO	125.000,00				125.000,00	2018
FONDAZIONE CASSA DI RISPARMIO DELLE		CONTRIBUTO DA FOREUM	54.250,00				54.250,00	2018
PROVINCE LOMBARDE		PER PROGETTO DI RICERCA	125.000,00				125.000,00	2018
FONDAZIONE CASSA DI RISPARMIO DELLE		RICERCA "COB CARIFLO 2017-	206.650,00				206.650,00	2019
PROVINCE LOMBARDE		1098 - Titolo: "The Training	14.404,00		14.404,00		0,00	2019
VELUX STIFTUNG	D.D. 0629 del 19/9/19	2017-1892 del titolo "PROPE	54.600,00				54.600,00	2019
IRCCS ISTITUTO NEUROLOGICO CASIMIRO	R.COMM 4/0379/2005	PROGETTO N.1270 - "PROPE	206.650,00				206.650,00	2019
MONZINO	DEC. DIR. N° 0709 del 29/10/19 P-20190043372	QUARANTA - I.U.C. IMPACT IN PROSTATEM	14.404,00		14.404,00		0,00	2019
OSPEDALE SAN RAFFAELE		RICOGNIMENTO DEI DEPOSITI	54.600,00				54.600,00	2019
IRCCS ISMETT - PALERMO		CELL. SECRETORY CAPACITY	21603,43		21603,43		0,00	2019
IRCCS ISTITUTO DI RICERCHE		CONTRIBUTO PER PROGETTO	106.039,18		106.039,18		0,00	2019
FARMACOLOGICHE MARIO NEGRI	C.D.A. 0122 del 27/2/19	SISTEMA BIBLIOSAN 2020	40.000,00		30.783,16		0,00	2019
FONDAZIONE BANCA DEL MONTE DI LOMBARDIA	D.D. 0481/2020	CONTRIBUTO PER PROGETTO DI		30.000,00			30.000,00	2020
IRCCS CENTRO CARDIOLOGICO MONZINO	D.D.0617/2020	AMPLIAMENTO DEL REGISTRO		100.000,00	90.000,00		10.000,00	2020
GLASKOSMITHKLINE SPA	C.D.A.0092/2020 30/7/2020	PROG. "STRATEGIE DI		28.000,00			28.000,00	2020
IRCCS CENTRO CARDIOLOGICO MONZINO	D.D. 0018/2020	OTTIMIZZAZIONE DELLA		610.932,00	183.279,60		427.652,40	2020
IRCCS ASSOCIAZIONE OASI MARIA SS. ONLUS	D.D. 816/2020	PROSPECTIVE CLINICAL STUDY		20.000,00	20.000,00		0,00	2020
ALLEANZA CONTRO IL CANCRO	D.D. 0697/2020 P-20200074623	STUDIO MULTICENTRICO PER		104.788,89	52.394,45		52.394,44	2020
IRCCS CENTRO CARDIOLOGICO MONZINO	D. DIR. 0865/2020	STUDI DI FATTIBILITA' PER LA		60.000,00			60.000,00	2020
SOC. ITALIANA AMILOIDOSI	C.D.A.0136/2020	CLINICAL AND IMAGING		60.000,00			60.000,00	2020
Pharmanutra spa	DE 548 del 10/6/2015 + proposta di	DONAZIONE A FAVORE CENTRO		60.000,00			60.000,00	2020
Pharmanutra spa	DE 548 del 10/6/2015 + proposta di	RICLASSIFICATO	5.005,00					2015
PFIZER SRL	proposta di procedimento P-	ASSISTENZA	46.065,50					2015
		RICLASSIFICATO	1.224,50					2016
		ASSISTENZA	2.328.948,69	1.013.720,89	1.022.464,53	66.823,44	2.191.869,77	





Il prospetto non include i progetti di ricerca assegnati nell'anno 2020 e contestualmente incassati nell'esercizio per un valore di € 1.208.147 e che sono meglio evidenziati nel prospetto in allegato denominato "schema di dettaglio contributi vincolati".

Crediti verso altri soggetti pubblici

I crediti vs/altri soggetti pubblici, esposti per € 601.622 sono relativi al saldo di progetti di ricerca assegnati da Regione Lombardia – DG Formazione.

Il credito è stato incrementato da nuove assegnazioni pervenute nel corso dell'esercizio 2020 come da prospetto sotto riportato.

		CREDITO AL 31/12/2019	ASSEGNAZIONE 2020	INCASSO 2020	CREDITO AL 31/12/2020
Regione Lombardia	progetto di ricerca dal titolo: "La fucina della ricerca: sviluppo di un circolo virtuoso di sistema per sviluppare " (rif.2014-1969)	81.116,10			81.116,10
Regione Lombardia	Progetto di ricerca coordinato dall'A.O. "San Gerardo" di Monza dal titolo "Ruolo della colonizzazione (Studio VIBRO)	15.000,00			15.000,00
Regione Lombardia	FINANZIAMENTO PROG. RIC. "NOHVO" DAL TITOLO " NEURO VIRTUAL HOSPITAL: MODELLO PER LA GESTIONE DEI PAZIENTI NEUROLOGICI FRAGILI DURANTE		51.485,41		51.485,41
Regione Lombardia	FINANZIAMENTO DA REGIONE LOMBARDIA PER PROG. RIC. "FUIDICA DIGITALE ..." PROF. PIETRABISSA -CHIR.GEN. II - D.G. 0213/2020		756.700,68	302.680,27	454.020,41
		96.116,10	808.186,09	302.680,27	601.621,92

Crediti verso altri soggetti pubblici per ricerca

Gli incrementi, per assegnazioni avvenute nel corso dell'esercizio, sono stati pari ad € 1.505.826 di cui € 324.389 ancora da incassare alla data del 31/12/2020.

I decrementi avvenuti nell'anno, per crediti presenti in bilancio 2019, sono stati € 1.915.962 con un residuo ancora da incassare di € 4.203.448.

Si fornisce una tabella, riepilogativa per soggetto, che espone le movimenti avvenute nel corso dell'esercizio.





PROGETTI DI RICERCA DA ENTI PUBBLICI			CREDITO AL 31/12/2019	ASSEGNAZIONI 2020	INCASSATO 2020	RIDUZIONI CREDITO	CREDITO AL 31/12/2020	ANZIANITA'
ISTITUTO SUPERIORE DI SANITA'		1_ RATA ATTIVITA' RICERCA CONV. 521E/2 - XIII DAL TITOLO "SOLIDARIETA' CONTRO L'AIDS IN ZAMBIA". RESPONSABILE SCIENTIFICO PROF. MINOLI LORENZO	15.001,29				15.001,29	2004
Ministero della Salute		Collaborazione di ricerca finalizzata 1999 dal titolo:	563,83				563,83	2004
regione puglia - coordinatore Azienda	Convenzione n. 283/RF-2010-	progetto di ricerca Cost-Utility of Conventional	4.500,00				4.500,00	2013
Centro Nazionale trapianti	DE 349 DEL 1/4/2015	contributo per la ricerca dal titolo: "Fattori	20.002,00			20.002,00	-	2015
Ministero della Salute - Centro Nazionale per la	DE 570 dell'11/6/2015	progetto di ricerca dal titolo: "Carriage ed	20.700,00		10.002,82	10.697,18	-	2015
Università di Manchester	p-20120033588	Contributo studio osservazionale su	1.502,00				1.502,00	2016
FOND.REGIONALE PER LA RICERCA BIOMEDICA	4/DG/166 DEL 27/3/2017	Contributo per progetto di ricerca "Pathogenesis	2.254.686,00				2.254.686,00	2017
FOND.REGIONALE PER LA RICERCA BIOMEDICA	D.G.0204/2017	Contributo per progetto di ricerca "Genomic	3.155.880,00		1.905.960,00		1.249.920,00	2017
ISTITUTO SUPERIORE DI SANITA'	SALDO N.2/DG/0492 DEL 06/05/2010	SISTEMA BIBLIOSAN COD. PROGETTO	3.102,00				3.102,00	2017
AGENZIA ITALIANA DEL FARMACO		FINANZIAMENTO BANDO AIFA 2016 - PROG. DI FINANZIAMENTO DA	550.203,30				550.203,30	2018
INMI LAZZARO SPALLANZANI		MINISTERO DELLA SALUTE	52.600,00				52.600,00	2018
INAIL	DE 781/17	FINANZIAMENTO PROGETTO	11.669,90				11.669,90	2018
ISTITUTO ZOOPROFILATTICO SPERIMENTALE DELLA	DECRETO DIRIG. N°0286/19 DEL	ISOLAMENTO DI PHLEBOVIRUS DA	1.000,00				1.000,00	2019
UNIVERSITA' DEGLI STUDI DI FERRARA	dec. dirig. 0619/2019 del 16/9/19	PROG. " COMPARISON OF 1-YEAR TREATMENT WITH	28.000,00				28.000,00	2019
KAROLINSKA INSTITUTE	D. D. 0285/2020 22/4/2020	ANTIBODY THERAPY AGAINST CORONAVIRUS		338.750,00	254.062,50		84.687,50	2020
UNIONE EUROPEA	D. D 0655/2020	SUPPORTING HIGH QUALITY EVALUATION OF		41.480,00	31.110,00		10.370,00	2020
IRCCS ISTITUTO NAZIONALE DI RICOVERO E CURA	D. D. 0849/2020	RICERCA INVECCHIAMENTO - AGING - COD. BCR-2020-		79.331,54			79.331,54	2020
UNIVERSITA' DI PAVIA	D. D. 0864/2020	PAN-EUROPEAN RESPONSE TO THE IMPACTS OF COVID-		150.000,00			150.000,00	2020
			6.119.410,32	609.561,54	2.201.135,32	30.699,18	4.497.137,36	

Il prospetto non include i progetti di ricerca assegnati nell'anno 2020 e contestualmente incassati nell'esercizio per un valore di € 1.181.437 e che sono meglio evidenziati nel prospetto in allegato denominato "schema di dettaglio contributi vincolati".

FATTI DI RILIEVO delle movimentazioni dell'esercizio

Per la suddetta area di bilancio non si sono verificati fatti di rilievo.

ALTRE INFORMAZIONI RELATIVE AI CREDITI

Inserire SI o NO nella cella in giallo denominata <<Caso presente in azienda?>>:

Cod.	Informazione	Caso presente in azienda?	Se SI, illustrare
CRED01	Svalutazioni. Nel corso dell'esercizio sono state effettuate svalutazioni di crediti iscritti nell'attivo circolante?	NO	





CRED02	Gravami. Sui crediti dell'azienda vi sono gravami quali pignoramenti ecc.?	NO	
CRED03	Cartolarizzazioni. L'azienda ha in atto operazioni di cartolarizzazione dei crediti?	NO	
CRED04	Altro. Esistono altre informazioni che si ritiene necessario fornire per soddisfare la regola generale secondo cui "Se le informazioni richieste da specifiche disposizioni di legge non sono sufficienti a dare una rappresentazione veritiera e corretta, si devono fornire le informazioni complementari necessarie allo scopo" (art 2423 cc)?	NO	

35. Attività finanziarie che non costituiscono immobilizzazioni

B.III. Attività finanziarie che non costituiscono immobilizzazioni

I dati relativi al costo storico, al valore iniziale, alle movimentazioni che concorrono alla determinazione del valore finale dell'esercizio, sono riportate nelle tabelle di Nota Integrativa Tabellare e nelle Schede di dettaglio, laddove previste dal D.lgs. 118/2011 e s.m.i.. Le tabelle sono presenti in allegato agli schemi di Stato Patrimoniale e Conto Economico e costituiscono parte integrante del Bilancio d'Esercizio.

In particolare, per le categorie **Partecipazioni in imprese controllate, collegate e in altre imprese**, se movimentate, l'iscrizione tra le attività finanziarie che non costituiscono immobilizzazioni è corredata da tutte le informazioni di dettaglio relative alla natura, alla tipologia, alla forma giuridica, ai criteri di valutazione e a tutte le altre informazioni richieste dalla normativa vigente; le informazioni di dettaglio sono rilevate nella tabella <<ELENCO PARTECIPAZIONI ISCRITTE NELLE ATTIVITA' A BREVE>> del foglio "Dettaglio_SP_San" allegata al Bilancio d'Esercizio.

PRINCIPALI INFORMAZIONI delle movimentazioni dell'esercizio

Partecipazioni

Non si rilevano movimentazioni.

Altri titoli

Non si rilevano movimentazioni.

FATTI DI RILIEVO delle movimentazioni dell'esercizio

Per la suddetta area di Bilancio non si rilevano movimentazioni.





ALTRE INFORMAZIONI RELATIVE ATTIVITÀ FINANZIARIE CHE NON COSTITUISCONO IMMOBILIZZAZIONI

Inserire SI o NO nella cella in giallo denominata <<Caso presente in azienda?>>:

Cod.	Informazione	Caso presente in azienda?	Se Sì, illustrare
AF01	Gravami. Sulle attività finanziarie che non costituiscono immobilizzazioni vi sono gravami quali pegni, pignoramenti ecc.?	NO	
AF02	Contenzioso con iscrizione in bilancio. Sulle attività finanziarie che non costituiscono immobilizzazioni iscritte in bilancio sono in corso contenziosi con altre aziende sanitarie, con altri enti pubblici o con soggetti privati?	NO	
AF03	Contenzioso senza iscrizione in bilancio. Esistono attività finanziarie che non costituiscono immobilizzazioni non iscritte nello stato patrimoniale perché non riconosciute come proprietà dell'azienda in seguito a contenziosi in corso con altre aziende sanitarie, con altri enti pubblici o con soggetti privati?	NO	
AF04	Altro. Esistono altre informazioni che si ritiene necessario fornire per soddisfare la regola generale secondo cui "Se le informazioni richieste da specifiche disposizioni di legge non sono sufficienti a dare una rappresentazione veritiera e corretta, si devono fornire le informazioni complementari necessarie allo scopo" (art 2423 cc)?	NO	

36. Disponibilità liquide

B.IV. Disponibilità liquide

I dati relativi al valore iniziale, agli incrementi e decrementi dell'esercizio che concorrono alla determinazione del valore finale dell'esercizio, sono riportate nelle tabelle di Nota Integrativa Tabellare e nelle Schede di dettaglio, laddove previste dal D.lgs. 118/2011 e s.m.i.. Le tabelle sono presenti in allegato agli schemi di Stato Patrimoniale e Conto Economico e costituiscono parte integrante del Bilancio d'Esercizio.

PRINCIPALI INFORMAZIONI delle movimentazioni dell'esercizio

Cassa

Non si rilevano movimentazioni.

Conto corrente postale

Non si rilevano movimentazioni.

Tesoreria unica

Non si rilevano movimentazioni.

FATTI DI RILIEVO delle movimentazioni dell'esercizio

Per la suddetta area di Bilancio non si rilevano movimentazioni.





ALTRE INFORMAZIONI RELATIVE ALLE DISPONIBILITÀ LIQUIDE

Inserire SI o NO nella cella in giallo denominata <<Caso presente in azienda?>>:

Cod.	Informazione	Caso presente in azienda?	Se Sì, illustrare
DL01	Fondi vincolati. Le disponibilità liquide comprendono fondi vincolati?	NO	
DL02	Gravami. Sulle disponibilità liquide dell'azienda vi sono gravami quali pignoramenti ecc.?	NO	
DL03	Altro. Esistono altre informazioni che si ritiene necessario fornire per soddisfare la regola generale secondo cui "Se le informazioni richieste da specifiche disposizioni di legge non sono sufficienti a dare una rappresentazione veritiera e corretta, si devono fornire le informazioni complementari necessarie allo scopo" (art 2423 cc)?	NO	

37. Ratei e risconti attivi

C) RATEI E RISCONTI ATTIVI

I dati relativi al valore iniziale e al valore finale dell'esercizio, sono riportati nelle tabelle di Nota Integrativa Tabellare e nelle Schede di dettaglio, laddove previste dal D.lgs. 118/2011 e s.m.i.. Le tabelle sono presenti in allegato agli schemi di Stato Patrimoniale e Conto Economico e costituiscono parte integrante del Bilancio d'Esercizio.

In particolare, per le categorie **C.I Ratei attivi e C.II Risconti attivi**, se movimentate, l'iscrizione tra i ratei e risconti attivi è corredata da tutte le informazioni di dettaglio relative alla natura, alla tipologia di realizzazione entro e oltre i 12 mesi; le informazioni di dettaglio sono rilevate nella tabella apposita del foglio "Dettaglio_SP_San" allegata al Bilancio d'Esercizio.

PRINCIPALI INFORMAZIONI delle movimentazioni dell'esercizio

Ratei attivi

Non si rilevano movimentazioni.

Risconti passivi

Non si rilevano movimentazioni.

FATTI DI RILIEVO delle movimentazioni dell'esercizio

Per la suddetta area di Bilancio non si rilevano movimentazioni.

Altre informazioni relative a ratei e risconti attivi.

Inserire SI o NO nella cella in giallo denominata <<Caso presente in azienda?>>:





Cod.	Informazione	Caso presente in azienda?	Se Sì, illustrare
RR01	Esistono altre informazioni che si ritiene necessario fornire per soddisfare la regola generale secondo cui "Se le informazioni richieste da specifiche disposizioni di legge non sono sufficienti a dare una rappresentazione veritiera e corretta, si devono fornire le informazioni complementari necessarie allo scopo" (art 2423 cc)?	NO	

38. Patrimonio netto

A) PATRIMONIO NETTO

I dati relativi alla consistenza iniziale, all'assegnazione e agli utilizzi per sterilizzazioni nel corso dell'esercizio, nonché i giroconti/riclassificazioni e altre variazioni che concorrono alla determinazione del valore finale dell'esercizio, sono riportate nelle tabelle di Nota Integrativa Tabellare e nelle Schede di dettaglio, laddove previste dal D.lgs. 118/2011 e s.m.i.. Le tabelle sono presenti in allegato agli schemi di Stato Patrimoniale e Conto Economico e costituiscono parte integrante del Bilancio d'Esercizio.

In particolare, per le categorie **A.II) Finanziamenti per investimenti**, **A.IV.2) Riserve da plusvalenze da reinvestire** e **A.IV.3) Contributi da reinvestire**, se movimentate, l'iscrizione tra il Patrimonio Netto è corredata da tutte le informazioni di dettaglio relative alla natura, alla tipologia, alle movimentazioni patrimoniali e finanziarie, nonché alla consistenza iniziale e finale; le informazioni di dettaglio sono rilevate nella tabella apposita del foglio "Dettaglio_SP_San" allegata al Bilancio d'Esercizio.

PRINCIPALI INFORMAZIONI delle movimentazioni dell'esercizio

Si riportano i dettagli relativamente alle voci movimentate:

Finanziamenti per investimenti

La voce "Finanziamenti da Stato per investimenti" ammonta a €. 1.670.763 con un incremento, rispetto all'esercizio precedente pari ad € 209.353 riconducibile a:

- sterilizzazioni di periodo, per €. 250.691;
- per €. 124.544, assegnati dal Ministero della Salute, Conto Capitale 2016, per Sviluppo e Implementazione delle Piattaforme Tecnologiche di Genomica/Proteomica, Imaging e Neuroriabilitazione delle Rete IRCCS di Neuroscienze e Neuroriabilitazione;
- per €. 335.500, assegnati dal Ministero della Salute, Conto Capitale 2019-2020, per la realizzazione di una Piattaforma integrata hardware/software per radioterapia personalizzata, adattativa, semiautomatica e automatica.

La voce "Finanziamenti da Regione per investimenti" ammonta a €. 386.623 al 31/12/2020 e subisce una variazione negativa di €. 46.687 rispetto all'esercizio precedente a seguito delle sterilizzazioni di periodo.

La voce "Finanziamenti da altri soggetti pubblici per investimenti" pari a €. 362.513, non subisce variazioni rispetto al valore al 31 dicembre 2019;

La voce "Finanziamenti per investimenti da rettifica di contributi in c/esercizio" ammonta a €. 14.943 al 31/12/2020 e, rispetto all'esercizio 2019, registra decremento €. 360 a seguito delle sterilizzazioni del periodo.





Riserve da donazioni e lasciti vincolati ad investimenti

La voce "Riserve e donazioni vincolati ad investimenti" pari a €. 563.937 al 31/12/2020 registra un decremento, rispetto all'esercizio precedente di €. 272.680 legato:

- incrementi relati all'utilizzo di contributi assegnati negli esercizi precedenti:
 - contributi assegnati dalla Fondazione Mintas € 39.533
 - donazioni da privati, per €. 360
- diminuzione a seguito delle sterilizzazioni di periodo, per €. 312.573.

Altre riserve

Nulla da rilevare

Contributi per ripiano perdite

Nulla da rilevare

Utili (perdite) portati a nuovo

Nulla da rilevare

Utile (perdita) d'esercizio

Nulla da rilevare

FATTI DI RILIEVO delle movimentazioni dell'esercizio

Per la suddetta area di bilancio non si sono verificati fatti di rilievo.

ALTRE INFORMAZIONI RELATIVE AL PATRIMONIO NETTO

Inserire SI o NO nella cella in giallo denominata <<Caso presente in azienda?>>:

Cod.	Informazione	Caso presente in azienda?	Se Sì, illustrare
PN01	Donazioni e lasciti vincolati ad investimenti. Nell'esercizio non sono state rilevate donazioni e lasciti vincolati ad investimenti?	NO	
PN02	Fondo di dotazione. Il fondo di dotazione ha subito variazioni rispetto all'esercizio precedente?	NO	
PN03	Altro. Esistono altre informazioni che si ritiene necessario fornire per soddisfare la regola generale secondo cui "Se le informazioni richieste da specifiche disposizioni di legge non sono sufficienti a dare una rappresentazione veritiera e corretta, si devono fornirle".	NO	



	re le informazioni complementari necessarie allo scopo" (art 2423 cc)?		
--	--	--	--

39. Fondi per rischi e oneri

B) FONDI PER RISCHI ED ONERI

I dati relativi alla consistenza iniziale, all'accantonamento e agli utilizzi dell'esercizio, nonché le riclassificazioni che concorrono alla determinazione del valore finale dell'esercizio, sono riportate nelle tabelle di Nota Integrativa Tabellare e nelle Schede di dettaglio, laddove previste dal D.lgs. 118/2011 e s.m.i.. Le tabelle sono presenti in allegato agli schemi di Stato Patrimoniale e Conto Economico e costituiscono parte integrante del Bilancio d'Esercizio.

Per questa categoria sono previste le seguenti tipologie:

- B.I) Fondi per imposte, anche differite
- B.II) Fondi per rischi
- B.III) Fondi da distribuire
- B.IV) Quota inutilizzata contributi di parte corrente vincolati
- B.V) Altri fondi

In particolare, per le categorie **B) FONDI PER RISCHI ED ONERI**, se movimentate, l'iscrizione tra i fondi è corredata da tutte le informazioni di dettaglio relative agli eventuali utilizzi dei fondi indicando la natura del costo; le informazioni di dettaglio sono rilevate nella tabella apposita del foglio *Utilizzi_Fondi_San* allegata al Bilancio d'Esercizio.

Inoltre, per le categorie **B.IV) Quote inutilizzate contributi**, se movimentate, l'iscrizione tra i fondi è corredata da tutte le informazioni di dettaglio relative alla Assegnazione indicando la descrizione dell'ente o del soggetto concedente, gli estremi degli atti di assegnazione, la destinazione e la natura dei costi correlati al contributo, gli importi assegnati, utilizzati e accantonati, nonché le quote destinate agli investimenti; le informazioni di dettaglio sono rilevate nelle tabelle apposite dei fogli "*VincNI_SAN*" e "*UtilizziNI_SAN*" allegati al Bilancio d'Esercizio.

PRINCIPALI INFORMAZIONI delle movimentazioni dell'esercizio

--





B.IV) Quote inutilizzate contributi											
	€	27.483.935	28.049.347	565.412	27.483.935	0	13.282.991	(704.781)	12.012.798	0	28.049.347
Descrizione	Valore netto al 31/12/2019	Valore netto al 31/12/2020	Variazione	Consistenza iniziale	Giroconti per riclassifica sakti di apertura su	Accantonamenti d'esercizio	Riclassifiche d'esercizio (+/-)	Utilizzi d'esercizio	Ulteriori trasferimenti / aggiornamenti LR2/2015	Consistenza finale	
B.IV.1) Quote inutilizzate contributi da Regione o Prov. Aut. per quota F.S. indistinto finalizzato	€	0	0	0	0	0	0	0	0	0	
B.IV.2) Quote inutilizzate contributi da Regione o Prov. Aut. per quota F.S. vincolato	€	0	0	0	0	0	0	0	0	0	
B.IV.2.1) Quote inutilizzate contributi da Regione o Prov. Aut. per quota F.S. vincolato	€	0	0	0	0	0	0	0	0	0	
B.IV.2.2) Quote inutilizzate contributi da Regione o Prov. Aut. per quota F.S. vincolato	€	0	0	0	0	0	0	0	0	0	
B.IV.2.3) Quote inutilizzate contributi vincolati dell'esercizio da Asl/Ao/Fondazioni per quota FSR Indistinto	€	0	0	0	0	0	0	0	0	0	
B.IV.2.4) Quote inutilizzate contributi vincolati dell'esercizio da Asl/Ao/Fondazioni per quota FSR Vincolato	€	0	0	0	0	0	0	0	0	0	
B.IV.3) Quote inutilizzate contributi vincolati da soggetti pubblici (extra fondo)	€	0	0	0	0	0	0	0	0	0	
B.IV.4) Quote inutilizzate contributi per ricerca	€	27.483.935	28.049.347	565.412	27.483.935	0	13.282.991	(704.781)	12.012.798	0	28.049.347
B.IV.4.1) Quote inutilizzate contributi vincolati dell'esercizio per ricerca da Ministero	€	15.067.780	15.828.251	760.471	15.067.780	0	9.061.225	(500.793)	7.799.965	0	15.828.251
B.IV.4.2) Quote inutilizzate contributi vincolati dell'esercizio per ricerca da Regione	€	23.000	813.697	790.697	23.000	0	790.697	0	0	0	813.697
B.IV.4.3) Quote inutilizzate contributi vincolati dell'esercizio per ricerca da Asl/Ao/Fondazioni	€	0	170.560	170.560	0	0	170.560	0	0	0	170.560
B.IV.4.4) Quote inutilizzate contributi vincolati dell'esercizio per ricerca da altri Enti Pubblici	€	6.885.635	4.915.115	(1.970.520)	6.885.635	0	1.472.734	(24.939)	3.418.315	0	4.915.115
B.IV.4.5) Quote inutilizzate contributi vincolati dell'esercizio per ricerca da privati	€	5.507.520	6.321.724	814.204	5.507.520	0	1.787.771	(179.045)	794.518	0	6.321.724
B.IV.6) Quote inutilizzate contributi vincolati da privati	€	0	0	0	0	0	0	0	0	0	0

In merito alla sezione B.IV) Quote inutilizzate contributi si riportano gli accantonamenti d'esercizio dei contributi di ricerca e gli utilizzi dei contributi di anni precedenti, meglio dettagliati nelle schede di riferimento allegate al bilancio.

La colonna "riclassifica" delle quote inutilizzate di contributo, pari a €704.781, è riconducibile a:

- € 39.893 riguarda l'acquisto di cespiti riclassificati nell'apposita voce di Patrimonio netto, sopradescritti.
- € 112.375 è dovuta a contributi vincolati riclassificati dal Sezionale RIC al Sezionale SAN ed è così composta:
 - Astrazeneca Spa - CONTRIBUTO PER IL FINANZIAMENTO DI UNA BORSA DI STUDIO NELL'AMBITO DEL PROGETTO DI RICERCA " GOVERNO CLINICO"- anno 2014 per euro 16.000;
 - Astrazeneca Spa - CONTRIBUTO PER IL FINANZIAMENTO DI UNA BORSA DI STUDIO NELL'AMBITO DEL PROGETTO DI RICERCA " GOVERNO CLINICO"- anno 2015 per euro 8.250;
 - Pfizer srl - SPERIMENTAZIONE CLINICA CON IL FARMACO "SUNITINIB" (PROT.RETRY) PROMOSSO DAL GRUPPO ITALIANO DI ONCOLOGIA NEFROLOGICA – anno 2015 per euro 2.000;
 - Pfizer srl - SPERIMENTAZIONE CLINICA CON IL FARMACO "SUNITINIB" (PROT.RETRY) PROMOSSO DAL GRUPPO ITALIANO DI ONCOLOGIA NEFROLOGICA – anno 2016 per euro 1.223;
 - Pharmanutra spa - ESECUZIONE STUDIO CLINICA "SIDERAL" DAL TITOLO: STUDIO CLINICO DELLA FASE III RANDOMIZZATO PER VALUTARE L'EFFICACIA DELL'ASSOCIAZIONE DI FERRO LIPOSOMIALE....." P-20150010138 anno 2015 per euro 84.902;
- € 552.513 relativo alla riduzione di partite creditorie con contestuale riduzione delle quote inutilizzate di contributo, elencate di seguito.
 - CARRIAGE ED INFEZIONI DA MICRORGANISMI MULTI RESISTENTI NELLE UNITÀ DI TERAPIA INTENSIVA NEONATALE per € 10.697;
 - "FATTORI PROGNOTICI DI SOPRAVVIVENZA NELLE PNEUMOPATIE CRONICHE AVANZATE " per € 20.002, a seguito di minore rendicontazione, con contestuale movimentazione del conto contabile di quote inutilizzate;
 - HARNESSING TUMOR CELL/MICROENVIRONMENT per € 45.065;
 - BANDO DI RICERCA BIOMEDICA 2014 DAL TITOLO "SENILE AND SYSTEMIC FAMILIAL AMYLOIDOSIS" - P-20150005252 per € 21.595;
 - CONTRIBUTO PER PROGETTO DI AMPLIAMENTO DEL REGISTRO DEGLI ARRESTI CARDIACI D PROVINCIALE E REGIONALE - DOTT. SAVASTANO - U.O.C. CARDIOLOGIA per € 9.217;
 - CURB -SVILUPPO DI NUOVE MOLECOLE CANDIDATE ALLA CURA DI HBV" - P-20170025160 per € 163;
 - BANDO GIOVANI RICERCATORI DAL TITOLO RENAL-COMMITTED EMBRYONIC STEM CELLS TO PROMOTE KIDNEY REGENERATION (CODICE 08933511) per € 89.855;
 - BANDO GIOVANI RICERCATORI DAL TITOLO A PROSPECTIVE STUDY TO EVALUATE THE RELATIONSHIP BETWEEN HISTOLOGICAL FEATURES AND VASCULAR RESISTANCES ASSESSED BY MACHINE PERFUSION IN KIDNEYS FROM OLDER DONORS AND THE PREDICTIVE VALUE OF THESE TWO PARAMETERS ON GRAFT OUTCOMES (CODICE 08933611) per €50.923;
 - HERITABLE DISORDERS OF CONNECTIVE TISSUE: EARLY DETECTION OF AORTIC ANEURYSMS AND PREVENTION OF DISSECTION per € 57.000;





- UNRAVELING THE PATHOGENESIS OF FAMILIAL MYELOPROLIFERATIVE NEOPLASMS: IDENTIFICATION OF THE INHERITED PREDISPOSITION THROUGH GENOME-WIDE LINKAGE ANALYSIS, GENOME-WIDE ASSOCIATION STUDIES AND NEXT GENERATION SEQUENCING per € 78.485;
- MUTATIONS IN ANKRD26 CAUSE A NOVEL INHERITED THROMBOCYTOPENIA AT RISK OF DEVELOPING ACUTE LEUKEMIA: DISSECTING THE CLINICAL AND MOLECULAR CONSEQUENCES OF ANKRD26 per € 8.072;
- PERINATAL LIFE-THREATENING ARRHYTHMIAS AND SUDDEN INFANT DEATH per € 22.325;
- chiusura contabile di crediti per €126.737 con contestuale riduzione delle quote inutilizzate di contributo. I crediti chiusi erano stati assegnati da Fondazione Cariplo per €26.737,29 e da Fondazione Banca del Monte di Lombardia per €100.000.

La voce B.V. "Altri fondi per oneri e spese" ammonta a € 168.266 ed è composta da:

- Fondi per rinnovi contrattuali per € 88.266 che comprendono il saldo iniziale e gli utilizzi pari ad € 20.947 per la dirigenza medica e per € 10.787;
- Altri fondi per oneri e spese altro per € 80.000 per un accantonamento per inesigibilità sui crediti effettuato in esercizi precedenti.

B.V) Altri fondi per oneri e spese		€.	200.000	168.266	(31.734)
Descrizione			Valore netto al 31/12/2019	Valore netto al 31/12/2020	Variazione
B.V.1) Fondi integrativi pensione	€.	0	0	0	0
B.V.1.1) Fondi integrativi pensione aziendali	€.	0	0	0	0
B.V.1.2) Fondo integrativo pensione contrattuale	€.	0	0	0	0
B.V.2) Fondo per rinnovi contrattuali	€.	120.000	88.266	(31.734)	
B.V.2.1) Fondo per Rinnovi contratt. - dirigenza medica	€.	46.000	15.053	(30.947)	
B.V.2.2) Fondo per Rinnovi contratt.- dirigenza non medica	€.	9.000	8.213	(787)	
B.V.2.3) Fondo per Rinnovi contratt.: - comparto	€.	65.000	65.000	0	
B.V.2.4) Fondo per Rinnovi convenzioni MMG/Pls/MCA ed altri	€.	0	0	0	
B.V.2.5) Fondo per Rinnovi contratt.: medici SUMAI	€.	0	0	0	
B.V.3) Altri fondi per oneri e spese	€.				
B.V.3.1) Altri fondi per oneri e spese - altro	€.	80.000	80.000	0	
B.V.3.2) Altri fondi per Libera Professione	€.	0	0	0	
B.V.4) Altri Fondi incentivi funzioni tecniche Art. 113 D.Lgs 50/2016	€.	0	0	0	

FATTI DI RILIEVO delle movimentazioni dell'esercizio

Per la suddetta area di bilancio non si sono verificati fatti di rilievo.

Di seguito sono illustrati brevemente i criteri utilizzati per la determinazione dell'entità dei fondi, nonché degli estremi dei verbali del Collegio Sindacale come specificato nella tabella. Nel caso di assenza di un verbale specifico del collegio sindacale, si è indicato il verbale di approvazione del bilancio d'esercizio cui il fondo si riferisce.





3.20.10.00.000.000.00.000 **B.I) Fondi per imposte, anche differite**

Descrizione	Anno di costituzione	Criteri di determinazione	Importi	Estremi del verbale del Collegio Sindacale

3.20.20.10.000.000.00.000 **B.II.1) Fondo rischi per cause civili ed oneri processuali**

Descrizione	Anno di costituzione	Criteri di determinazione	Importi	Estremi del verbale del Collegio Sindacale

3.20.20.20.000.000.00.000 **B.II.2) Fondo rischi per contenzioso personale dipendente**

Descrizione	Anno di costituzione	Criteri di determinazione	Importi	Estremi del verbale del Collegio Sindacale

3.20.20.30.000.000.00.000 **B.II.3) Fondo rischi connessi all'acquisto di prestazioni sanitarie da privato**

Descrizione	Anno di costituzione	Criteri di determinazione	Importi	Estremi del verbale del Collegio Sindacale

3.20.20.40.000.000.00.000 **B.II.4) Fondo rischi per copertura diretta dei rischi (autoassicurazione)**

Descrizione	Anno di costituzione	Criteri di determinazione	Importi	Estremi del verbale del Collegio Sindacale



3.20.20.50.000.000.00.000 **B.II.5) Altri fondi rischi**

Descrizione	Anno di costituzione	Criteri di determinazione	Importi	Estremi del verbale del Collegio Sindacale

3.20.50.30.000.000.00.000 **B.V.3) Altri fondi per oneri e spese**

Descrizione	Anno di costituzione	Criteri di determinazione	Importi	Estremi del verbale del Collegio Sindacale

ALTRE INFORMAZIONI RELATIVE A FONDI RISCHI E ONERI

Inserire SI o NO nella cella in giallo denominata <<Caso presente in azienda?>>:

Cod.	Informazione	Caso presente in azienda?	Se Sì, illustrare
FR01	Con riferimento ai rischi per i quali è stato costituito un fondo, esiste la possibilità di subire perdite addizionali rispetto agli ammontari stanziati?	NO	Se Sì, illustrare
FR02	Esistono rischi probabili, a fronte dei quali non è stato costituito un apposito fondo per l'impossibilità di formulare stime attendibili?	NO	Se Sì, indicare le informazioni utili per la comprensione della situazione
FR03	Esistono rischi (né generici, né remoti) a fronte dei quali non è stato costituito un apposito fondo perché solo possibili, anziché probabili? Da tali rischi potrebbero scaturire perdite significative?	NO	Se Sì, indicare le informazioni utili per la comprensione della situazione
FR04	Esistono altre informazioni che si ritiene necessario fornire per soddisfare la regola generale secondo cui "Se le informazioni richieste da specifiche disposizioni di legge non sono sufficienti a dare una rappresentazione veritiera e corretta, si devono fornire le informazioni complementari necessarie allo scopo" (art 2423 cc)?	NO	Se Sì, illustrare





40. Trattamento di fine rapporto

C) TRATTAMENTO DI FINE RAPPORTO

I dati relativi alla consistenza iniziale, all'accantonamento e agli utilizzi dell'esercizio, nonché le riclassificazioni che concorrono alla determinazione del valore finale dell'esercizio, sono riportate nelle tabelle di Nota Integrativa Tabellare e nelle Schede di dettaglio, laddove previste dal D.lgs. 118/2011 e s.m.i.. Le tabelle sono presenti in allegato agli schemi di Stato Patrimoniale e Conto Economico e costituiscono parte integrante del Bilancio d'Esercizio.

Per questa categoria sono previste le seguenti tipologie:

- C.I) Premi operosità
- C.II) TFR personale dipendente

In particolare, per le categorie **C) TRATTAMENTO DI FINE RAPPORTO** se movimentate, l'iscrizione tra i fondi è corredata da tutte le informazioni di dettaglio relative agli eventuali utilizzi dei fondi indicando la natura del costo; le informazioni di dettaglio sono rilevate nella tabella apposita del foglio *Utilizzi_Fondi_San* allegata al Bilancio d'Esercizio.

PRINCIPALI INFORMAZIONI delle movimentazioni dell'esercizio

Per la suddetta area di bilancio non sono rilevati valori di bilancio.

FATTI DI RILIEVO delle movimentazioni dell'esercizio

Per la suddetta area di bilancio non si sono verificati fatti di rilievo.

Di seguito sono illustrati brevemente i criteri utilizzati per la determinazione dell'entità dei fondi, nonché degli estremi dei verbali del Collegio Sindacale come specificato nella tabella. Nel caso di assenza di un verbale specifico del collegio sindacale, si è indicato il verbale di approvazione del bilancio d'esercizio cui il fondo si riferisce.

3.30.10.00.000.000.000 C.I) Premi operosità

Descrizione	Anno di costituzione	Criteri di determinazione	Importi	Estremi del verbale del Collegio Sindacale
	sino al 1994			
	1995/1997			
	1998			
	1999			
	2000			
	2001			
	2002			
	2003			
	2004			
	2005			
	2006			





	2007			
	2008			
	2009			
	2010			
	2011			
	2012			
	2013			
	2014			
	2015			
	2016			
	2017			

ALTRE INFORMAZIONI RELATIVE A TRATTAMENTO DI FINE RAPPORTO

Inserire SI o NO nella cella in giallo denominata <<Caso presente in azienda?>>:

Cod.	Informazione	Caso presente in azienda?	Se Sì, illustrare
TR01	Altro. Esistono altre informazioni che si ritiene necessario fornire per soddisfare la regola generale secondo cui "Se le informazioni richieste da specifiche disposizioni di legge non sono sufficienti a dare una rappresentazione veritiera e corretta, si devono fornire le informazioni complementari necessarie allo scopo" (art 2423 cc)?	NO	Se Sì, illustrare

41. Debiti

D) DEBITI





I dati relativi al valore iniziale, alle movimentazioni dell'esercizio quali incrementi, decrementi per pagamenti e giroconti, che concorrono alla determinazione del valore finale dell'anno, nonché i dettagli dei debiti per acquisto cespiti ed, infine, le fatture da ricevere, l'anzianità e la scadenza dei crediti, sono riportati nelle tabelle di Nota Integrativa Tabellare (vedi allegati del Bilancio d'Esercizio).

Per questa categoria sono previste le seguenti tipologie:

- D.I. Debiti per Mutui passivi
- D.II. Debiti v/Stato
- D.III. Debiti v/Regione
- D.IV. Debiti v/Comuni
- D.V. Debiti v/Aziende sanitarie pubbliche
- D.VI. Debiti V/ Società Partecipate e/o Enti Dipendenti Della Regione
- D.VII. Debiti v/Fornitori
- D.VIII. Debiti v/Istituto tesoriere
- D.IX. Debiti Tributarî
- D.X. Debiti v/Istituti previdenziali, assistenziali e sicurezza sociale
- D.XI. Debiti v/Altri

In particolare, per la categoria **D.I. Debiti per Mutui passivi**, se movimentata, l'iscrizione tra i debiti è corredata da tutte le informazioni di dettaglio relative alla destinazione, al soggetto erogatore, agli estremi della delibera di autorizzazione regionale, alla scadenza, alla garanzia e ai tassi reali, nonché l'importo iniziale e il debito residuo; le informazioni di dettaglio sono rilevate nella tabella apposita del foglio "Dettaglio_SP_San" allegata al Bilancio d'Esercizio.

Per la categoria **Debiti v/Aziende sanitarie pubbliche della Regione - per mobilità in compensazione e non se** movimentata, l'iscrizione tra i debiti è corredata da tutte le informazioni di dettaglio relative alla mobilità in compensazione e non in compensazione e alle altre prestazioni; le informazioni di dettaglio sono rilevate nella tabella del foglio "Cons" allegata al Bilancio d'Esercizio.

Per le informazioni di dettaglio relative ai debiti verso la Regione, ai debiti verso Aziende Sanitarie pubbliche e ai debiti verso fornitori si rinvia alle apposite tabelle allegare agli schemi del Bilancio d'Esercizio.

PRINCIPALI INFORMAZIONI delle movimentazioni dell'esercizio

Debiti v/Stato

Non si rilevano movimentazioni.

Debiti v/Aziende sanitarie pubbliche

I debiti vs aziende sanitarie pubbliche, al 31/12/2020, risultano pari ad Euro 536.956 e corrispondono al saldo di progetti di ricerca derivanti da collaborazioni in corso e rimborso di costi attribuibili alla ricerca, con aziende sanitarie della Regione.

Si fornisce tabella:





Descrizione	Valore netto al 31/12/2019	Valore netto al 31/12/2020	Variazione	Adeguamenti o valori a migliaia di	Valore iniziale	Giroconti per rclassific	Di cui per acquisto	Giroconti debiti es. preced.	Incrementi dell'esercizio	Ulteriori trasferimenti / aggiornamenti	Decrementi per valori sorti in es.	Decrementi per valori sorti	Valore finale	Di cui Fatture da
D.V.1) Debiti v/Aziende sanitarie pubbliche della Regione	414.017	536.956	122.939	0	414.017	0	0	0	1.029.940	0	308.921	598.080	536.956	218.375
D.V.1.a) Debiti v/Aziende sanitarie pubbliche della Regione - per quota FSR	0	0	0	0	0	0	0	0	0	0	0	0	0	0
Debiti v/ASL della Regione - per quota FSR	0	0	0	0	0	0	0	0	0	0	0	0	0	0
D.V.1.b) Debiti v/ats della Regione - per quota FSR	0	0	0	0	0	0	0	0	0	0	0	0	0	0
Debiti v/Az. Ospedaliere della Regione - per quota FSR	0	0	0	0	0	0	0	0	0	0	0	0	0	0
D.V.1.b) Debiti v/ASST della Regione - per quota FSR	0	0	0	0	0	0	0	0	0	0	0	0	0	0
D.V.1.c) Debiti v/Ircs - Fondazioni di dir. Pubblico della Regione - per quota FSR	0	0	0	0	0	0	0	0	0	0	0	0	0	0
Debiti v/Aziende sanitarie pubbliche della Regione - contributi Indistinti Finalizzati	0	0	0	0	0	0	0	0	0	0	0	0	0	0
D.V.1.b) Debiti v/Aziende sanitarie pubbliche della Regione - per finanziamento sanitario aggiuntivo corrente LEA	0	0	0	0	0	0	0	0	0	0	0	0	0	0
D.V.1.c) Debiti v/Aziende sanitarie pubbliche della Regione - per finanziamento sanitario aggiuntivo corrente extra LEA	0	0	0	0	0	0	0	0	0	0	0	0	0	0
D.V.1.d) Debiti v/Aziende sanitarie pubbliche della Regione - per mobilità in compensazione	0	0	0	0	0	0	0	0	0	0	0	0	0	0
Debiti verso Aziende Sanitarie Locali della Regione per mobilità intraregionale	0	0	0	0	0	0	0	0	0	0	0	0	0	0
D.V.1.d.1) Debiti verso Agenzie Tutela Salute della Regione per mobilità intraregionale	0	0	0	0	0	0	0	0	0	0	0	0	0	0
D.V.1.d.2) Debiti verso Aziende Sanitarie Locali della regione per anticipi mobilità attiva privata extraregione	0	0	0	0	0	0	0	0	0	0	0	0	0	0
D.V.1.e) Debiti v/Aziende sanitarie pubbliche della Regione - per mobilità non in compensazione	0	0	0	0	0	0	0	0	0	0	0	0	0	0
D.V.1.f) Debiti v/Aziende sanitarie pubbliche della Regione - per altre prestazioni	414.017	536.956	122.939	0	414.017	0	0	0	1.029.940	0	308.921	598.080	536.956	218.375
Debiti verso Aziende Sanitarie Locali della Regione	0	0	0	0	0	0	0	0	0	0	0	0	0	0
D.V.1.f.1) Debiti verso Agenzie Tutela Salute della Regione	0	0	0	0	0	0	0	0	0	0	0	0	0	0
Debiti verso Aziende Ospedaliere della Regione	0	0	0	0	0	0	0	0	0	0	0	0	0	0
D.V.1.f.2) Debiti verso Aziende Socio-Sanitarie Territoriali della Regione	404.136	536.956	132.820	0	404.136	0	0	0	1.029.940	0	299.040	598.080	536.956	218.375
D.V.1.f.3) Debiti verso Ircs e Fondazioni di diritto pubblico della Regione	9.881	0	(9.881)	0	9.881	0	0	0	0	0	9.881	0	0	0

Le aziende interessate sono:

ASST Niguarda
ASST Vimercate
ASST Sette Laghi
ASST Brescia

Debiti v/Fornitori

I debiti v/Fornitori al 31/12/2020 ammontano ad € 1.048.219 in aumento di € 226.680 rispetto all'anno precedente, così suddivisi per anno di competenza:

VALORE DEI DEBITI AL 31/12/2020 PER ANNO DI FORMAZIONE					
Anno 2016 e precedenti	Anno 2017	Anno 2018	Anno 2019	Anno 2020	Totale complessivo
40.785	3.805	1.067	179.258	823.304	1.048.219

La Fondazione, in linea generale e con continuità, ha migliorato l'indice dei tempi di pagamento che per l'anno 2020 è pari a - 13,28 rispetto all'anno 2019 pari a - 7,31. Le azioni poste in essere nell'ambito del miglioramento del ciclo passivo sono state rallentate dalla fase emergenziale in essere per la maggior parte dell'anno 2020.

Debiti v/Istituto tesoriere

I debiti v/Istituto tesoriere al 31/12/2020 ammontano a zero.

Debiti Tributarî

I debiti tributari al 31/12/2020 ammontano a zero

Debiti v/Istituti previdenziali, assistenziali e sicurezza sociale

I debiti v/Istituti previdenziali al 31/12/2020 ammontano a zero.





Debiti v/Altri

	Valore iniziale	Incrementi dell'esercizio		Decrementi dell'esercizio		Valore finale
		Giroconti debiti es. preced. (riclassific. e rettifiche) (v'')	Incrementi de l'esercizio	Decrementi per valori sorti in es. precedenti	Decrementi per valori sorti nell'esercizio	
Debiti per ferie non godute	23					23

I debiti v/altri sono costituiti solo dai debiti per ferie non godute.

FATTI DI RILIEVO delle movimentazioni dell'esercizio

Per la suddetta area di bilancio non si sono verificati fatti di rilievo.

ALTRE INFORMAZIONI RELATIVE A DEBITI

Inserire SI o NO nella cella in giallo denominata <<Caso presente in azienda?>>:

Cod.	Informazione	Caso presente in azienda?	Se Sì, illustrare
DB01	Transazioni. I debiti verso fornitori sono sottoposti a procedure di transazione regionali?	NO	Se Sì, specificare importi per fornitori e allegare comunicazioni regionali in merito
DB02	Altro. Esistono altre informazioni che si ritiene necessario fornire per soddisfare la regola generale secondo cui "Se le informazioni richieste da specifiche disposizioni di legge non sono sufficienti a dare una rappresentazione veritiera e corretta, si devono fornire le informazioni complementari necessarie allo scopo" (art 2423 cc)?	NO	Se Sì, illustrare

42. Ratei e risconti passivi

E) RATEI E RISCONTI PASSIVI

I dati relativi al valore iniziale e al valore finale dell'esercizio, sono riportati nelle tabelle di Nota Integrativa Tabellare e nelle Schede di dettaglio, laddove previste dal D.lgs. 118/2011 e s.m.i.. Le tabelle sono presenti in allegato agli schemi di Stato Patrimoniale e Conto Economico e costituiscono parte integrante del Bilancio d'Esercizio.

In particolare, per le categorie *E.I Ratei passivi* e *E.II Risconti passivi*, se movimentate, l'iscrizione tra i ratei e risconti attivi è corredata da tutte le informazioni di dettaglio relative alla natura, alla tipologia di realizzazio-





ne entro e oltre i 12 mesi; le informazioni di dettaglio sono rilevate nella tabella apposita del foglio “Dettaglio_SP_San” allegata al Bilancio d’Esercizio.

PRINCIPALI INFORMAZIONI delle movimentazioni dell’esercizio

Ratei passivi

Non si rilevano movimentazioni.

Risconti attivi

Non si rilevano movimentazioni.

FATTI DI RILIEVO delle movimentazioni dell’esercizio

Nessun rilievo.

ALTRE INFORMAZIONI RELATIVE A RATEI E RISCONTI PASSIVI.

Inserire SI o NO nella cella in giallo denominata <<Caso presente in azienda?>>:

Cod.	Informazione	Caso presente in azienda?	Se Sì, illustrare
RPO1	Altro. Esistono altre informazioni che si ritiene necessario fornire per soddisfare la regola generale secondo cui “Se le informazioni richieste da specifiche disposizioni di legge non sono sufficienti a dare una rappresentazione veritiera e corretta, si devono fornire le informazioni complementari necessarie allo scopo” (art 2423 cc)?	NO	Se Sì, illustrare

43. Conti d’ordine

F) CONTI D’ORDINE

I dati relativi al valore iniziale e alle movimentazioni, quali incrementi e decrementi dell’esercizio che concorrono alla determinazione del valore finale dell’esercizio, sono riportati nelle tabelle di Nota Integrativa Tabellare e nelle Schede di dettaglio, laddove previste dal D.lgs. 118/2011 e s.m.i.. Le tabelle sono presenti in allegato agli schemi di Stato Patrimoniale e Conto Economico e costituiscono parte integrante del Bilancio d’Esercizio.

Per le informazioni di dettaglio si rinvia alle apposite tabelle allegate al Bilancio di Esercizio.





PRINCIPALI INFORMAZIONI delle movimentazioni dell'esercizio

Non si rilevano movimentazioni.

FATTI DI RILIEVO delle movimentazioni dell'esercizio

Nessun rilievo.

ALTRE INFORMAZIONI RELATIVE A CONTI D'ORDINE

Inserire SI o NO nella cella in giallo denominata <<Caso presente in azienda?>>:

Cod.	Informazione	Caso presente in azienda?	Se Sì, illustrare
CO01	Sono state attivate operazioni di project finance?	NO	Se Sì, illustrare
CO02	Esistono beni dell'Azienda presso terzi (in deposito, in pegno o in comodato)?	NO	Se Sì, illustrare
CO03	Altro. Esistono altre informazioni che si ritiene necessario fornire per soddisfare la regola generale secondo cui "Se le informazioni richieste da specifiche disposizioni di legge non sono sufficienti a dare una rappresentazione veritiera e corretta, si devono fornire le informazioni complementari necessarie allo scopo" (art 2423 cc)?	NO	Se Sì, illustrare

CONTO ECONOMICO

44. Contributi in conto esercizio

44.1 Contributi in conto esercizio





A.1) Contributi in conto esercizio

I dati relativi al valore dei contributi dell'esercizio confrontati con quelli dell'anno precedente e la relativa variazione sono riportati nelle tabelle di Nota Integrativa Tabellare e nelle Schede di dettaglio, laddove previste dal D.lgs. 118/2011 e s.m.i.. Le tabelle sono presenti in allegato agli schemi di Stato Patrimoniale e Conto Economico e costituiscono parte integrante del Bilancio d'Esercizio.

Per questa categoria sono previste le seguenti tipologie:

- A.1.a) Contributi in c/esercizio da Regione per quota Fondo Sanitario regionale
- A.1.b) Contributi in c/esercizio (Extra Fondo)
- A.1.c) Contributi in c/esercizio per ricerca
- A.1.d) Contributi in c/esercizio da privati

In particolare, per le categorie dei **Contributi**, se movimentate, l'iscrizione tra i ricavi è corredata da tutte le informazioni di dettaglio relative alla Assegnazione indicando la descrizione dell'ente o del soggetto concedente, gli estremi degli atti di assegnazione, la destinazione e la natura dei costi correlati al contributo, gli importi assegnati, utilizzati e accantonati, nonché le quote destinate agli investimenti; le informazioni di dettaglio sono rilevate nelle tabelle apposite del foglio "VincNI SAN" allegata al Bilancio d'Esercizio.

Infine, per le categorie dei **Contributi c/esercizio da enti pubblici** e in particolare il contributo AREU, se movimentato, l'iscrizione tra i ricavi è corredata anche dal Conto Economico – Emergenza Urgenza 118 rilevato nella tabella apposta del foglio "Ce-118" allegato al Bilancio d'Esercizio.

PRINCIPALI INFORMAZIONI delle movimentazioni dell'esercizio

Il contributo di ricerca corrente per l'anno 2020, è pari a €4.170.628, importo assegnato in maniera definitiva con nota del Ministero della Salute come da comunicazione ID INVIO 2020012119 DEL 01/12/2020.

Si segnala il valore del contributo per la ricerca finalizzata da Ministero (€7.463.658) che è per la maggior parte composto da fondi assegnati dal Ministero della Salute, con D.G. 1231/19, per il progetto di ricerca "Bibiosan 2019", di cui l'Ente è Centro Coordinatore e il contributo anch'esso assegnato dal Ministero della Salute per "RIPARTIZIONE FONDI LEGGE 205/2017 CONTRIBUTO PIRAMIDE 2020" pari ad € 3.447.731

In aumento rispetto all'esercizio 2019 i contributi per ricerca finalizzata da enti pubblici.

A.1.B) Contributi c/esercizio da enti pubblici (Extra Fondo) - Totale	€.	16.972.324	18.527.411	1.555.087
---	----	------------	------------	-----------

Descrizione		Valore netto al 31/12/2019	Valore netto al 31/12/2020	Variazione
Contributi da ATS/ASST/Fondazioni della Regione (extra fondo) - Vincolati	€.	0	206.093	206.093
Contributi da ATS/ASST/Fondazioni della Regione (extra fondo) - Altro	€.	0		0
Contributi per la ricerca corrente da Ministero	€.	4.964.915	4.170.628	(794.287)
Contributi per la ricerca finalizzata da Ministero	€.	11.243.724	11.836.679	592.955
Contributi per la ricerca finalizzata da Regione - Vincolati	€.	0	808.186	808.186
Contributi per la ricerca finalizzata da altri enti pubblici - Vincolati	€.	763.685	1.505.825	742.140





A.1.C) Contributi c/esercizio da enti privati - Totale	€.	1.533.526	1.876.195	342.669
Contributi per la ricerca finalizzata da soggetti privati - Vincolati	€.	1.533.526	1.876.195	342.669

FATTI DI RILIEVO delle movimentazioni dell'esercizio

Nessun rilievo.

44.2 Rettifica contributi c/esercizio per destinazione ad investimenti

A.2) Rettifica contributi c/esercizio per destinazione ad investimenti - Totale

I dati relativi al valore delle rettifiche dei contributi c/esercizio destinate ad investimenti confrontati con quelli dell'anno precedente e la relativa variazione sono riportati nelle tabelle di Nota Integrativa Tabellare e nelle Schede di dettaglio, laddove previste dal D.lgs. 118/2011 e s.m.i.. Le tabelle sono presenti in allegato agli schemi di Stato Patrimoniale e Conto Economico e costituiscono parte integrante del Bilancio d'Esercizio.

PRINCIPALI INFORMAZIONI delle movimentazioni dell'esercizio

FATTI DI RILIEVO delle movimentazioni dell'esercizio

44.3 Utilizzo fondi per quote inutilizzate contributi vincolati di esercizi precedenti

A.3) Utilizzo fondi per quote inutilizzate contributi vincolati di esercizi precedenti - Totale

I dati relativi al valore degli utilizzi contributi degli esercizi precedenti confrontati con quelli dell'anno precedente e la relativa variazione sono riportati nelle tabelle di Nota Integrativa Tabellare e nelle Schede di dettaglio, laddove previste dal D.lgs. 118/2011 e s.m.i.. Le tabelle sono presenti in allegato agli schemi di Stato Patrimoniale e Conto Economico e costituiscono parte integrante del Bilancio d'Esercizio.

In particolare, per le categorie degli **Utilizzi Contributi**, se movimentate, l'iscrizione tra i ricavi è corredata da tutte le informazioni di dettaglio relative alla Assegnazione indicando la descrizione dell'ente o del soggetto concedente, gli estremi degli atti di assegnazione, la destinazione e la natura dei costi correlati al contributo, gli importi assegnati, utilizzati e accantonati, nonché le quote destinate agli investimenti; le informazioni di dettaglio sono rilevate nella tabella apposita del foglio "UtilizziNI SAN" allegata al Bilancio d'Esercizio.





PRINCIPALI INFORMAZIONI delle movimentazioni dell'esercizio

La voce "Utilizzi contributi esercizi precedenti", utilizzata per permettere la correlazione del ricavo nel momento in cui si rileva il costo per competenza economica, ammonta a €12.012.798, garantendo la necessaria correlazione con i costi afferenti totalmente a progetti di ricerca finalizzata.

Si riportano, nella tabella sottostante, gli importi derivanti dall'utilizzo di quote inutilizzate di contributi degli esercizi precedenti.

A.1b) Utilizzo fondi per quote inutilizzate contributi vincolati di esercizi precedenti - Totale	€.	6.890.693	12.012.798	5.122.105
A.1b.A) Utilizzo fondi per quote inutilizzate contributi vincolati di esercizi precedenti	€.	6.890.693	12.012.798	5.122.105
Utilizzo fondi per quote inutilizzate contributi vincolati esercizi precedenti per ricerca da Ministero	€.	4.316.639	7.799.965	3.483.326
Utilizzo fondi per quote inutilizzate contributi vincolati esercizi precedenti per ricerca da Regione	€.	0		0
Utilizzo fondi per quote inutilizzate contributi vincolati esercizi precedenti per ricerca da ATS/ASST/Fondazioni	€.	0		0
Utilizzo fondi per quote inutilizzate contributi vincolati esercizi precedenti per ricerca da altri Enti Pubblici	€.	1.562.129	3.418.315	1.856.186
Utilizzo fondi per quote inutilizzate contributi vincolati esercizi precedenti da privati (altro)	€.	0		0
Utilizzo fondi per quote inutilizzate contributi vincolati esercizi precedenti per ricerca da privati	€.	1.011.925	794.518	(217.407)

FATTI DI RILIEVO delle movimentazioni dell'esercizio

Per la suddetta area di bilancio non si sono verificati fatti di rilievo.

ALTRE INFORMAZIONI RELATIVE A CONTRIBUTI IN CONTO ESERCIZIO

Inserire SI o NO nella cella in giallo denominata <<Caso presente in azienda?>>:

Cod.	Informazione	Caso presente in azienda?	Se Sì, illustrare
CT01	Contributi in conto esercizio. Sono state rilevate significative variazioni rispetto all'esercizio precedente?	SI	Minor contributo per ricerca corrente da Ministero e maggiori contributi per ricerca finalizzata da enti pubblici. In aumento invece i contributi per ricerca finalizzata da Ministero e i contributi da soggetti privati.





	 Rettifica contributi in c/esercizio. Sono state rilevate significative variazioni rispetto all'esercizio precedente?	NO	<i>Se Sì, illustrare</i>
	 Utilizzi contributi esercizi precedenti. Sono state rilevate significative variazioni rispetto all'esercizio precedente?	SI	<i>Si rileva, rispetto al Consuntivo 2019 un maggior utilizzo di contributi di anni precedenti utilizzati per la copertura di costi sostenuti per il personale rientrate nella ripartizione Legge 205/2017 "Piramide"</i>

45. Proventi e ricavi diversi

45.1 Proventi e ricavi diversi

A.4) Ricavi per prestazioni sanitarie e sociosanitarie a rilevanza sanitaria

I dati relativi al valore delle prestazioni e degli altri proventi confrontati con quelli dell'anno precedente e la relativa variazione sono riportati nelle tabelle di Nota Integrativa Tabellare e nelle Schede di dettaglio, laddove previste dal D.lgs. 118/2011 e s.m.i.. Le tabelle sono presenti in allegato agli schemi di Stato Patrimoniale e Conto Economico e costituiscono parte integrante del Bilancio d'Esercizio.

In particolare, per le categorie dei **Ricavi per prestazioni sanitarie**, se movimentate, l'iscrizione tra i ricavi è corredata da tutte le informazioni di dettaglio relative alla validazione delle prestazioni sanitarie (ricoveri, ambulatoriale, neuro-psichiatria, psichiatria, File F, Doppio Canale e Primo Ciclo) dalla ASL territorialmente competente; le informazioni di dettaglio sono rilevate nella tabella apposita del foglio "Prestazioni" allegata al Bilancio d'Esercizio.

Inoltre, per le categorie delle **Altre prestazioni sanitarie**, se movimentate, l'iscrizione tra i ricavi è corredata da tutte le informazioni di dettaglio relative alla natura e alle movimentazioni dell'esercizio confrontate con i valori dell'esercizio precedente; le informazioni di dettaglio sono rilevate nella tabelle apposite dei fogli "NI-SAN Altre Pres San(Ricavi)" allegata al Bilancio d'Esercizio.

Infine, per le categorie dei **Ricavi e costi per prestazioni sanitarie erogate in regime di intramoenia**, se movimentate, l'iscrizione tra i ricavi è corredata da tutte le informazioni di dettaglio relative alla natura e alle movimentazioni dell'esercizio confrontate con i valori dell'esercizio precedente; le informazioni di dettaglio sono rilevate nella tabelle apposite dei fogli "Dettaglio CE San" e "Ce-Lp" (Conto Economico della libera professione) allegati al Bilancio d'Esercizio.





PRINCIPALI INFORMAZIONI delle movimentazioni dell'esercizio

Ricavi attività tipica

Per la suddetta area di bilancio non sono rilevati valori.

Altri proventi

		Valore netto al 31/12/2019	Valore netto al 31/12/2020	Variazione
A.2) Proventi e ricavi diversi - Totale	€.	703	3.422	2.719
Altri ricavi per prestazioni non sanitarie verso privati	€.	703	3.422	2.719

Il valore inserito è relativo a rimborsi di oneri di borsisti per conguaglio a favore dell'Ente.

Ricavi libera-professione

Per la suddetta area di bilancio non sono rilevati valori.

FATTI DI RILIEVO delle movimentazioni dell'esercizio

Per la suddetta area di bilancio non sono rilevati valori.

45.2 Concorsi, recuperi, rimborsi per attività tipiche

A.5) Concorsi, recuperi, e rimborsi

I dati relativi al valore dei Concorsi, recuperi, rimborsi confrontati con quelli dell'anno precedente e la relativa variazione sono riportati nelle tabelle di Nota Integrativa Tabellare e nelle Schede di dettaglio, laddove previste dal D.lgs. 118/2011 e s.m.i.. Le tabelle sono presenti in allegato agli schemi di Stato Patrimoniale e Conto Economico e costituiscono parte integrante del Bilancio d'Esercizio.

PRINCIPALI INFORMAZIONI delle movimentazioni dell'esercizio

Per la suddetta area di bilancio non sono rilevati valori.

FATTI DI RILIEVO delle movimentazioni dell'esercizio

Per la suddetta area di bilancio non sono rilevati valori.





45.3 Ticket

A.6) Compartecipazione alla spesa per prestazioni sanitarie (ticket)

I dati relativi al valore dei Ticket confrontati con quelli dell'anno precedente e la relativa variazione sono riportati nelle tabelle di Nota Integrativa Tabellare e nelle Schede di dettaglio, laddove previste dal D.lgs. 118/2011 e s.m.i.. Le tabelle sono presenti in allegato agli schemi di Stato Patrimoniale e Conto Economico e costituiscono parte integrante del Bilancio d'Esercizio.

PRINCIPALI INFORMAZIONI delle movimentazioni dell'esercizio

Per la suddetta area di bilancio non sono rilevati valori.

FATTI DI RILIEVO delle movimentazioni dell'esercizio

Per la suddetta area di bilancio non sono rilevati valori.

45.4 Costi capitalizzati

A.7) Quota contributi in conto capitale imputata nell'esercizio

I dati relativi al valore delle sterilizzazioni e degli altri costi capitalizzati confrontati con quelli dell'anno precedente e la relativa variazione sono riportati nelle tabelle di Nota Integrativa Tabellare e nelle Schede di dettaglio, laddove previste dal D.lgs. 118/2011 e s.m.i.. Le tabelle sono presenti in allegato agli schemi di Stato Patrimoniale e Conto Economico e costituiscono parte integrante del Bilancio d'Esercizio.

PRINCIPALI INFORMAZIONI delle movimentazioni dell'esercizio

I costi capitalizzati sono costituiti, unicamente, dalla sterilizzazione degli ammortamenti ed ammontano complessivamente a € 610.311, come di seguito specificato:

Descrizione	Valore netto al 31/12/2019	Valore netto al 31/12/2020	Variazione
Quota contributi c/capitale da utilizzo finanziamenti per investimenti da Regione	50.946	47.047	(3.899)
Quota contributi c/capitale da utilizzo finanziamenti per investimenti dallo Stato	191.849	250.691	58.842
Costi capitalizzati da utilizzo riserva successioni e donazioni	330.953	312.573	(18.380)
Costi capitalizzati - Totale	573.748	610.311	36.563

FATTI DI RILIEVO delle movimentazioni dell'esercizio

Per la suddetta area di bilancio non si sono verificati fatti di rilievo.





A.8) Incrementi delle immobilizzazioni per lavori interni

PRINCIPALI INFORMAZIONI delle movimentazioni dell'esercizio

Per la suddetta area di bilancio non sono rilevati valori di bilancio.

FATTI DI RILIEVO delle movimentazioni dell'esercizio

Per la suddetta area non si rilevano movimentazioni nell'esercizio.

45.5 Altri ricavi e proventi

A9) Altri ricavi e proventi

I dati relativi al valore degli altri ricavi e proventi confrontati con quelli dell'anno precedente e la relativa variazione sono riportati nelle tabelle di Nota Integrativa Tabellare e nelle Schede di dettaglio, laddove previste dal D.lgs. 118/2011 e s.m.i.. Le tabelle sono presenti in allegato agli schemi di Stato Patrimoniale e Conto Economico e costituiscono parte integrante del Bilancio d'Esercizio.

PRINCIPALI INFORMAZIONI delle movimentazioni dell'esercizio

Per la suddetta area di bilancio non sono rilevati valori.

FATTI DI RILIEVO delle movimentazioni dell'esercizio

Per la suddetta area di bilancio non sono rilevati valori.

ALTRE INFORMAZIONI RELATIVE A PROVENTI E RICAVI DIVERSI

Inserire SI o NO nella cella in giallo denominata <<Caso presente in azienda?>>:

Cod.	Informazione	Caso presente in azienda?	Se Sì, illustrare





PRO1	Proventi e ricavi diversi. Sono state rilevate significative variazioni rispetto all'esercizio precedente?	NO	Se Sì, illustrare
	Concorsi, recuperi, rimborsi per attività tipiche. Sono state rilevate significative variazioni rispetto all'esercizio precedente?	NO	Se Sì, illustrare
	Compartecipazione alla spesa per prestazioni sanitarie. Sono state rilevate significative variazioni rispetto all'esercizio precedente?	NO	Se Sì, illustrare
	Costi capitalizzati. Sono state rilevate significative variazioni rispetto all'esercizio precedente?	NO	Se Sì, illustrare

46. Acquisti di beni

B.1) Acquisti di beni

I dati relativi al valore degli acquisti di beni confrontati con quelli dell'anno precedente e la relativa variazione sono riportati nelle tabelle di Nota Integrativa Tabellare e nelle Schede di dettaglio, laddove previste dal D.lgs. 118/2011 e s.m.i.. Le tabelle sono presenti in allegato agli schemi di Stato Patrimoniale e Conto Economico e costituiscono parte integrante del Bilancio d'Esercizio.

Per questa categoria sono previste le seguenti tipologie:

- B.1.A) Acquisti di beni sanitari - Totale
- B.1.B) Acquisti di beni non sanitari - Totale

In particolare per le categorie degli **B.1.A) Acquisti di beni sanitari**, se movimentate, l'iscrizione tra i costi è corredata da tutte le informazioni di dettaglio relative alla tipologia di distribuzione totale, diretta e per conto; le informazioni di dettaglio sono rilevate nella tabella apposita del foglio "Dettaglio CE San" allegata al Bilancio d'Esercizio.

Infine, per le categorie degli **B.1.A) Acquisti di beni sanitari e .1.B) Acquisti di beni non sanitari** da parte di Asl/Ao/Fondazioni della Regione, se movimentate, l'iscrizione tra i costi è corredata da tutte le informazioni di dettaglio relative agli acquisti per ogni singola azienda pubblica; le informazioni di dettaglio sono rilevate nella tabella apposita del foglio "Cons" allegata al Bilancio d'Esercizio.

Commentare in via principale le maggiori tipologie di acquisto dell'anno 2017 (Dispositivi medici, File F, HCV, Doppio Canale, Primo Ciclo, ecc.) anche con riferimento al rispetto dell'obiettivo assegnato.

PRINCIPALI INFORMAZIONI delle movimentazioni dell'esercizio

Acquisto di beni sanitari





I costi per “Acquisti di beni sanitari” ammontano ad €1.603.329, in aumento rispetto all’esercizio 2019 (€ 547.323).
I costi rilevati sono finanziati per €551.229 da Ricerca Corrente e per €1.052.100 da Ricerca Finalizzata.
I costi maggiori sono relativi al conto “Prodotti chimici: Materiali diagnostici (senza Cnd)” (€830.542 per Ricerca Finalizzata).

B.1.A) Acquisti di beni sanitari - Totale	€.	1.056.006	1.603.329	547.323
Farmaceutici: Specialità Medicinali (altro: farmaci ospedalieri)	€.	9.025	10.010	985
Dispositivi medici: Cnd W - Materiali Diagnostici in vitro	€.	79.924	72.965	(6.959)
Dispositivi medici: Cnd Z - Materiali diagnostici (materiale per apparecchiature sanitarie e relativi componenti)	€.	0		0
Prodotti chimici: Materiali diagnostici (senza Cnd)	€.	851.640	1.309.673	458.033
Dispositivi Medici: Cnd A - Dispositivi da somministrazione, prelievo e raccolta	€.	0	2.349	2.349
Dispositivi Medici: Cnd M - Dispositivi per medicazioni generali e specialistiche	€.	7.680	7.779	99
Dispositivi Medici: Cnd T - Dispositivi di protezione e ausili per incontinenza (d. lgs. 46/97)	€.	1.435	1.207	(228)
Dispositivi medici non registrati in Italia (senza repertorio e con CND assimilabile)	€.	105.728	143.379	37.651
Altri beni e prodotti sanitari (PRODOTTI SENZA REPERTORIO E/O CND)	€.	446	55.967	55.521

Acquisto di beni non sanitari

I costi per “Acquisti di beni non sanitari” ammontano ad €33.001, valore in diminuzione rispetto al Bilancio Consuntivo 2019.

I costi rilevati sono finanziati per €19.726 da Ricerca Finalizzata e per €13.275 da Ricerca Corrente.

B.1.B) Acquisti di beni non sanitari - Totale	€.	46.524	33.001	(13.523)
---	----	--------	--------	----------

Descrizione	€.	Valore netto al 31/12/2019	Valore netto al 31/12/2020	Variazione
Cancelleria e stampati	€.	31.746	25.781	(5.965)
Supporti informatici e materiale per EDP	€.	9.117	6.272	(2.845)
Altri beni non sanitari	€.	5.661	948	(4.713)

La voce “Acquisti di beni non sanitari” risulta essere in diminuzione rispetto ai dati di Consuntivo 2019.

In generale l’acquisto di beni sia sanitari che non, subisce un aumento rispetto al Consuntivo 2019: €1.102.530 Consuntivo 2019 vs €1.636.330 Consuntivo 2020.

Le voci che incidono maggiormente sull’aumento sono:





- Prodotti chimici: Materiali diagnostici (senza Cnd)
- Dispositivi medici non registrati in Italia (senza repertorio e con CND assimilabile).

FATTI DI RILIEVO delle movimentazioni dell'esercizio

Per la suddetta area di bilancio non si sono verificati fatti di rilievo.

ALTRE INFORMAZIONI RELATIVE AGLI ACQUISTI DI BENI

Inserire SI o NO nella cella in giallo denominata <<Caso presente in azienda?>>:

Cod.	Informazione	Caso presente in azienda?	Se Sì, illustrare
AB01	Acquisti di beni . Ciascuna tipologia di bene, compreso nelle voci relative agli acquisti di beni sanitari e non sanitari, <u>non</u> è monitorata attraverso il sistema gestionale del magazzino, che rileva ogni tipologia di movimento, in entrata e in uscita?	NO	Se Sì, specificare tipologia beni, modalità di rilevazione e importo
AB02	Sono stati rilevati costi per acquisto di beni da altre Aziende Sanitarie della Regione? Se sì, di quali tipologie di beni si tratta?	NO	Se Sì, illustrare
AB03	Sono state rilevate significative variazioni rispetto all'esercizio precedente?	NO	Se Sì, illustrare

47. Acquisti di servizi

47.1 Acquisti di servizi sanitari e non sanitari

B.2) Acquisti di servizi sanitari

I dati relativi al valore degli acquisti di servizi confrontati con quelli dell'anno precedente e la relativa variazione sono riportati nelle tabelle di Nota Integrativa Tabellare e nelle Schede di dettaglio, laddove previste dal D.lgs. 118/2011 e s.m.i.. Le tabelle sono presenti in allegato agli schemi di Stato Patrimoniale e Conto Economico e costituiscono parte integrante del Bilancio d'Esercizio.

Per le categorie degli **Acquisti di servizi sanitari in mobilità**, l'iscrizione tra i costi è corredata da tutte le informazioni di dettaglio relative agli acquisti per ogni singola azienda pubblica; le informazioni di dettaglio sono rilevate nella tabella apposita del foglio "Cons" allegata al Bilancio d'Esercizio.





Inoltre, per le categorie delle **Altre prestazioni sanitarie**, se movimentate, l'iscrizione tra i costi è corredata da tutte le informazioni di dettaglio relative alla natura e alle movimentazioni dell'esercizio confrontate con i valori dell'esercizio precedente; le informazioni di dettaglio sono rilevate nella tabelle apposite dei fogli "NI-SAN Altre Pres San(Costi)" allegata al Bilancio d'Esercizio.

Infine, per le categorie degli **Acquisti di servizi sanitari da privato**, l'iscrizione tra i costi è corredata da tutte le informazioni di dettaglio relative alle singole strutture private, alla tipologia di prestazione, all'anno di competenza, agli importi e altre informazioni; le informazioni di dettaglio sono rilevate nella tabella apposita del foglio "Dettaglio CE San" allegata al Bilancio d'Esercizio.

PRINCIPALI INFORMAZIONI delle movimentazioni dell'esercizio

I costi per "Acquisti di servizi sanitari" ammontano ad €3.469.647 in aumento rispetto ad €3.011.725 rilevati al IV CET ma in diminuzione (€ 3.963.061) rispetto a quanto rilevato nel Bilancio Consuntivo 2019.

I costi rilevati sono finanziati per €576.381 da Ricerca Corrente e per €2.893.266 da Ricerca Finalizzata.

Rispetto ai costi rilevati nel Consuntivo 2019 (€3.963.061), la voce Acquisti di servizi sanitari è in diminuzione.

Si segnala il costo maggiore della voce "Altre Contribuzioni Passive e sussidi verso altre ATS/ASST/Fondazioni della Regione" che fa riferimento a quote di fondi trasferite ad altri centri collaboratori per ricerche nelle quali la Fondazione è centro coordinatore.

		Valore netto al 31/12/2019	Valore netto al 31/12/2020	Variazione
B.2.A) Acquisti di servizi sanitari - Totale	€.	3.963.061	3.469.647	(493.414)

B.2.A.13) Rimborsi, assegni e contributi sanitari - Totale	€.	801.323	1.943.618	1.142.295
---	----	----------------	------------------	------------------

Descrizione		Valore netto al 31/12/2019	Valore netto al 31/12/2020	Variazione
Altre Contribuzioni Passive e sussidi)	€.	374.419	913.678	539.259
Altre Contribuzioni Passive e sussidi verso altre ATS/ASST/Fondazioni della Regione	€.	426.904	1.029.940	603.036

B.2.A.14) Consulenze, Collaborazioni, Interinale e altre prestazioni di lavoro sanitarie e sociosanitarie - Totale	€.	3.161.738	1.521.338	(1.640.400)
---	----	------------------	------------------	--------------------

Descrizione		Valore netto al 31/12/2019	Valore netto al 31/12/2020	Variazione
Consulenze scientifiche da terzi	€.	527.651	748.567	220.916
Collaborazioni coordinate e continuative - area ricerca	€.	1.819.818	127.586	(1.692.232)
Prestazioni occasionali e altre prestazioni di lavoro scientifiche da terzi	€.	814.269	645.185	(169.084)

B.2.A.15) Altri servizi sanitari e sociosanitari a rilevanza sanitaria - Totale	€.	-	4.691	4.691
--	----	---	--------------	--------------

Descrizione		Valore netto al 31/12/2019	Valore netto al 31/12/2020	Variazione
-------------	--	-------------------------------	-------------------------------	------------



Altre prestazioni per servizi sanitari da terzi	€.	0	4.691	4.691
---	----	---	-------	-------

FATTI DI RILIEVO delle movimentazioni dell'esercizio

Il valore della sezione B.2.A.14) è nettamente in diminuzione rispetto al Consuntivo 2019, in quanto attraverso la "Piramide della ricerca", prevista dalla Legge n. 205 del 27/12/2017 (art.1, commi dal 423 al 434), la Fondazione ha espletato procedure speciali di reclutamento del personale della ricerca rilevati nell'area comparto personale a tempo determinato.

B.3) Acquisti di servizi non sanitari

In particolare per le categorie degli **B.2.B.1) Servizi non sanitari -Totale**, se movimentate, l'iscrizione tra i costi è corredata da tutte le informazioni di dettaglio relative al dettaglio costi per contratti multiservizio (global service); le informazioni di dettaglio sono rilevate nella tabella apposita del foglio "Dettaglio CE San" allegata al Bilancio d'Esercizio.

Per le categorie dei **Canoni di leasing**, se movimentate, l'iscrizione tra i costi è corredata da tutte le informazioni di dettaglio relative agli estremi di delibera, alla decorrenza del contratto e alla sua scadenza, al valore del contratto comprensivo di IVA, al costo imputato all'esercizio e ai canoni a scadere; le informazioni di dettaglio sono rilevate nella tabella apposita del foglio "Dettaglio CE San" allegata al Bilancio d'Esercizio.

Per le categorie degli **Acquisti di servizi sanitari in mobilità**, l'iscrizione tra i costi è corredata da tutte le informazioni di dettaglio relative agli acquisti per ogni singola azienda pubblica; le informazioni di dettaglio sono rilevate nella tabella apposita del foglio "Cons" allegata al Bilancio d'Esercizio.

PRINCIPALI INFORMAZIONI delle movimentazioni dell'esercizio

I costi per "Servizi non sanitari" totali ammontano ad €561.004 così dettagliati come segue:





		Valore netto al 31/12/2019	Valore netto al 31/12/2020	Variazione
B.2.B) Acquisti di servizi non sanitari - Totale	€.	683.339	561.004	(122.335)
B.2.B.1) Servizi non sanitari -Totale	€.	477.873	504.108	26.235
Descrizione		Valore netto al 31/12/2019	Valore netto al 31/12/2020	Variazione
Lavanderia	€.	6.961	6.822	(139)
Pulizia	€.	44.346	39.901	(4.445)
Mensa	€.	12.609	7.811	(4.798)
Mensa dipendenti	€.	12.609	7.811	(4.798)
Ticket restaurant dipendenti	€.	0	0	0
Mensa degenti	€.	0	0	0
Riscaldamento	€.	29.686	21.615	(8.071)
Servizi di elaborazione dati	€.	15.714	70.758	55.044
Trasporti non sanitari (se non addebitati in fattura dai fornitori di materie e merci)	€.	11.357	14.736	3.379
Smaltimento rifiuti	€.	10.186	9.838	(348)
Utenze telefoniche	€.	1.400	1.018	(382)
Utenze elettricità	€.	78.573	61.491	(17.082)
Acqua, gas, combustibile	€.	8.723	7.608	(1.115)
Servizi esterni di vigilanza	€.	2.935	2.774	(161)





Assicurazioni: Altri premi	€.	17.617	6.300	(11.317)
Acquisto di altri servizi non sanitari da ATS/ASST/Fondazioni della Regione	€.	12.331		(12.331)
Acquisto di altri servizi non sanitari da pubblico	€	0		0
Servizi postali e telex	€.	53.980	652	(53.328)
Pubblicità e promozione	€.	20.260	45.056	24.796
Rimborso spese di viaggio e soggiorno	€.	69.847	29.285	(40.562)
Altri servizi non sanitari acquistati in "Service"	€	0		0
Altri servizi non sanitari	€.	81.348	178.443	97.095

I costi rilevati nella sezione B.2.B.1 sopra riportata sono finanziati per €367.268 da Ricerca Corrente e per €136.840 da Ricerca Finalizzata.

La voce è in linea rispetto al Consuntivo 2019.

Sono stati rilevati nel sezionale RIC e correttamente imputati costi indiretti generali quali acqua, gas, luce, smaltimento rifiuti, pulizia ecc.

Negli "Altri servizi non sanitari" la maggior parte dei costi sono relativi a spese per pubblicazione articoli scientifici.

Consulenze non sanitarie

B.2.B.2) Consulenze, Collaborazioni, Interinale e altre prestazioni di lavoro non sanitarie - Totale	€.	202.253	56.416	(145.837)
--	----	---------	--------	-----------

Descrizione		Valore netto al 31/12/2019	Valore netto al 31/12/2020	Variazione
Spese per collaborazioni coordinate e continuative Amministrative - da privato	€.	0	56.416	56.416

Il valore delle consulenze non sanitarie è interamente coperto dai fondi di Ricerca Corrente.

Si rileva un minor costo generale nella sezione B.2.B.2) rispetto al Consuntivo 2019 in quanto parte del costo del personale rientra nell'assunzione attraverso la "Piramide di ricerca".

Formazione





B.2.B.3) Formazione (esternalizzata e non) - Totale	€.	3.213	480	(2.733)
--	----	--------------	------------	----------------

Descrizione		Valore netto al 31/12/2019	Valore netto al 31/12/2020	Variazione
Formazione esternalizzata da pubblico (Iref, Università, ...)	€.	0		0
Formazione esternalizzata da ATS/ASST/Fondazioni della Regione	€.	0		0
Formazione esternalizzata da privato	€.	3.213	480	(2.733)
Formazione non esternalizzata da privato	€.	0		0

Il costo della Formazione è interamente coperto dai fondi di Ricerca Corrente.

Precisare la composizione degli altri oneri diversi di gestione

Il dettaglio è nel paragrafo di riferimento 49. "Oneri diversi di gestione".

FATTI DI RILIEVO delle movimentazioni dell'esercizio

Per la suddetta area di bilancio non si sono verificati fatti di rilievo.

47.2 Acquisti di manutenzione ordinaria

B.4) Manutenzione e riparazione

I dati relativi al valore degli acquisti di manutenzione confrontati con quelli dell'anno precedente e la relativa variazione sono riportati nelle tabelle di Nota Integrativa Tabellare e nelle Schede di dettaglio, laddove previste dal D.lgs. 118/2011 e s.m.i.. Le tabelle sono presenti in allegato agli schemi di Stato Patrimoniale e Conto Economico e costituiscono parte integrante del Bilancio d'Esercizio.

PRINCIPALI INFORMAZIONI delle movimentazioni dell'esercizio

I costi per "Manutenzione e riparazione (ordinaria esternalizzata)" ammontano ad €209.208.
I costi rilevati sono finanziati per €128.634 da Ricerca Corrente e per €80.574 da Ricerca Finalizzata.
Tutti i costi per "Manutenzione e riparazione (ordinaria esternalizzata)" vengono dettagliati come segue:





B.3) Manutenzione e riparazione (ordinaria esternalizzata) - Totale	€.	282.448	209.208	(73.240)
--	----	----------------	----------------	-----------------

Descrizione		Valore netto al 31/12/2019	Valore netto al 31/12/2020	Variazione
Manutenzione e riparazione ordinaria esternalizzata per immobili e loro pertinenze	€.	28.587	31.684	3.097
Manutenzione e riparazione ordinaria esternalizzata per impianti e macchinari	€.	0		0
Manutenzione e riparazione ordinaria esternalizzata per mobili e macchine	€.	19.011	36.894	17.883
Manutenzione e riparazione ordinaria esternalizzata per attrezzature tecnico-scientifiche sanitarie	€.	177.152	133.192	(43.960)
Manutenzione e riparazione ordinaria esternalizzata per automezzi sanitari	€.	0		0
Manutenzione e riparazione ordinaria esternalizzata per automezzi non sanitari	€.	0		0
Altre manutenzioni e riparazioni)	€.	57.698	7.438	(50.260)
Manutenzioni e riparazioni da ATS/ASST/Fondazioni della Regione	€.	0		0

Si rileva una riduzione rispetto al Consuntivo 2019.

FATTI DI RILIEVO delle movimentazioni dell'esercizio

Per la suddetta area di bilancio non si sono verificati fatti di rilievo.

47.3 Godimento di beni di terzi

B.5) Godimento di beni di terzi

I dati relativi al valore degli acquisti di manutenzione confrontati con quelli dell'anno precedente e la relativa variazione sono riportati nelle tabelle di Nota Integrativa Tabellare e nelle Schede di dettaglio, laddove previste dal D.lgs. 118/2011 e s.m.i.. Le tabelle sono presenti in allegato agli schemi di Stato Patrimoniale e Conto Economico e costituiscono parte integrante del Bilancio d'Esercizio.

PRINCIPALI INFORMAZIONI delle movimentazioni dell'esercizio

I costi per "Godimento di beni di terzi" ammontano ad €41.482, rispetto ad €59.561 rilevati in sede di Consuntivo 2019, quindi in riduzione.

I costi rilevati sono finanziati per €22.117 da Ricerca Corrente e per €19.365 da Ricerca Finalizzata.





B.4) Godimento di beni di terzi - Totale		€.	59.561	41.482	(18.079)
Descrizione			Valore netto al 31/12/2019	Valore netto al 31/12/2020	Variazione
Affitti passivi)	€.		0		0
Spese condominiali	€.		0		0
Canoni di Noleggio sanitari (esclusa protesica)	€.		8.888	21.763	12.875
Canoni di Noleggio non sanitari	€.		50.673	19.719	(30.954)

FATTI DI RILIEVO delle movimentazioni dell'esercizio

Per la suddetta area di bilancio non si sono verificati fatti di rilievo.

ALTRE INFORMAZIONI RELATIVE AGLI ACQUISTI DI SERVIZI

Inserire SI o NO nella cella in giallo denominata <<Caso presente in azienda?>>:

Cod.	Informazione	Caso presente in azienda?	Se Sì, illustrare
AS01	Sono state rilevate significative variazioni rispetto all'esercizio precedente?	SI	<i>I valori sono in diminuzione in particolare per Titolari di Borse di Studio, Incarichi di Lavoro Autonomo di natura Professionale, CO.CO.CO. ,assunti a tempo determinato nell'ambito della "Piramide della Ricerca".</i>
AS02	Costi per prestazioni sanitarie da privato. Nell'esercizio sono stati rilevati disallineamenti tra valore fatturato dalla struttura privata e valore di budget autorizzato dalla Regione?	NO	<i>Se Sì, specificare motivazioni, scostamento e azioni intraprese dall'azienda</i>
AS03	Consulenze, Collaborazioni, Interinale e altre prestazioni di lavoro sanitarie e sociosanitarie. Nell'esercizio sono stati rilevati costi per consulenze, collaborazioni, interinale e altre prestazioni di lavoro sanitarie e sociosanitarie relativamente a ...	SI	<i>I valori sono in diminuzione in particolare per Titolari di Borse di Studio, Incarichi di Lavoro Autonomo di natura Professionale, CO.CO.CO. ,assunti a tempo determinato nell'ambito della "Piramide della Ricerca".</i>
AS04	Consulenze, Collaborazioni, Interinale e altre prestazioni di lavoro NON sanitarie. Nell'esercizio sono stati rilevati costi per consulenze, collaborazioni, interinale e altre prestazioni di lavoro sanitarie e sociosanitarie relativamente a ...	SI	<i>I valori sono in diminuzione in particolare per Titolari di Borse di Studio, Incarichi di Lavoro Autonomo di natura Professionale, CO.CO.CO. ,assunti a tempo determinato nell'ambito della "Piramide della Ricerca".</i>





AS05	Manutenzioni e riparazioni. Illustrare i criteri adottati per distinguere tra manutenzioni ordinarie e incrementative.	NO	

48. Costi del personale

B.6) Costo del Personale (Totale)

I dati relativi al valore del costo del personale confrontati con quelli dell'anno precedente e la relativa variazione sono riportati nelle tabelle di Nota Integrativa Tabellare e nelle Schede di dettaglio, laddove previste dal D.lgs. 118/2011 e s.m.i.. Le tabelle sono presenti in allegato agli schemi di Stato Patrimoniale e Conto Economico e costituiscono parte integrante del Bilancio d'Esercizio.

Per questa categoria sono previste le seguenti tipologie:

- B.5 Personale del ruolo sanitario - Totale
- B.6 Personale del ruolo professionale – Totale
- B.7 Personale del ruolo tecnico – Totale
- B.8 Personale del ruolo amministrativo – Totale

In particolare, per le categorie dei **Fondi del personale**, se movimentate, l'iscrizione tra i costi è corredata da tutte le informazioni di dettaglio relative agli importi e alla variazioni dei fondi; si rinvia alle apposite tabelle relative al Conto Annuale allegato al Bilancio d'Esercizio.

PRINCIPALI INFORMAZIONI delle movimentazioni dell'esercizio

Evidenziato che l'IRCCS Policlinico S. Matteo nell'espletamento dei propri compiti istituzionali, pur seguendo il criterio dell'unitarietà delle funzioni di ricovero e cura e di quelle riguardanti la ricerca scientifica, al fine di promuovere l'incentivazione della ricerca e relativi finanziamenti verso specifiche Strutture la cui attività è precipuamente indirizzata alla ricerca stessa (Laboratori sperimentali di ricerca) a suo tempo era stata autorizzata dal Ministero della Sanità l'istituzione di posti di organico per la ricerca, da coprirsi anche tramite procedure concorsuali. A fronte dell'autorizzazione ministeriale la Fondazione conta un organico di personale della ricerca pari a n.16 unità.

La spesa, pari a € 1.345.089, è in carico ai fondi assegnati dal Ministero per la ricerca corrente.

	PIRAMIDE BES 2020	RC BES 2020	totale ricerca
costo personale	2.898.829,00	1.259.151,00	4.157.980,00
irap	190.116,00	85.938,00	276.054,00
	3.088.945,00	1.345.089,00	4.434.034,00

Nella sezione è ricompresa l'IRAP sia per personale dipendente che per collaboratori e personale assimilato a lavoro dipendente.

Si segnala inoltre, per quanto riguarda il personale della ricerca dipendente e non, quanto segue:

In data 16/12/2019 in ossequio alla L. 205/2017 (legge di Bilancio 2018) e alla sottoscrizione Contratto Collettivo Nazionale, integrativo del CCNL relativo al comparto sanità 2016/2018, riguardante il personale della ricerca sanitaria e





delle attività di supporto alla ricerca sanitaria si è provveduto alla sottoscrizione di n. 88 contratti individuali, finanziati in parte nell'ambito delle risorse già disponibili e in parte con relativa assegnazione da parte del Ministero della Salute (L. 205/17 art. 1 comma 424).

Per la copertura del costo del personale per "Piramide di ricerca" relativamente alla parte di Ricerca Finalizzata è stato utilizzato il contributo assegnato nel 2019 dal Ministero della Salute per l'attuazione della cosiddetta "Piramide della ricerca" per un ammontare pari ad € 2.530.145, il contributo per attività di ricerca corrente assegnato nel 2018 vincolato alla medesima finalità per un ammontare pari ad € 239.225 e il contributo 5 per mille pari ad € 319.575.

FATTI DI RILIEVO delle movimentazioni dell'esercizio

Per la suddetta area di bilancio si può notare l'incremento del costo personale dovuto all'assunzione del personale per la "Piramide di ricerca" che nel 2019 ha avuto riscontro per solo pochi mesi.

ALTRE INFORMAZIONI RELATIVE AL COSTO DEL PERSONALE

Inserire SI o NO nella cella in giallo denominata <<Caso presente in azienda?>>:

Cod.	Informazione	Caso presente in azienda?	Se Sì, illustrare
CP01	I costi del personale hanno registrato significativi incrementi rispetto all'esercizio precedente?	SI	Nel 2020 è emerso l'impatto complessivo annuale dell'assunzione del personale di ricerca della piramide

49. Oneri diversi di gestione

B.7) Oneri diversi di gestione

I dati relativi al valore degli oneri diversi di gestione confrontati con quelli dell'anno precedente e la relativa variazione sono riportati nelle tabelle di Nota Integrativa Tabellare e nelle Schede di dettaglio, laddove previste dal D.lgs. 118/2011 e s.m.i.. Le tabelle sono presenti in allegato agli schemi di Stato Patrimoniale e Conto Economico e costituiscono parte integrante del Bilancio d'Esercizio.

PRINCIPALI INFORMAZIONI delle movimentazioni dell'esercizio

Precisare per conto contabile importo e natura della spesa

Per gli oneri diversi di gestione la maggior parte dei costi rilevati sono coperti da contributi di esercizi precedenti contributi in conto esercizio di ricerca finalizzata (€4.895.188).

La ricerca corrente copre costi per €348.585, mentre i contributi in conto esercizio coprono la spesa per €3.457.164.

Si segnala che il costo maggiore è della voce "Abbonamenti, acquisti di libri, riviste e giornali" (€8.447.029), in aumento rispetto al Consuntivo 2019 (€ 251.036) ed è rappresentato per la maggior parte dai costi relativi a BIBLIOSAN, sistema in rete delle biblioteche degli enti di ricerca biomedici italiani con oltre 6.000 riviste scientifiche on-line, voluto dal Ministero della Salute, dove l'Ente è IRCCS coordinatore.





L'indennità per il Direttore Scientifico (€ 239.804) è coperta interamente dal contributo annuale di ricerca corrente del Ministero.

In questa sede è stato rilevato il costo indiretto di imposte e tasse a carico della ricerca

B.9 Oneri diversi di gestione - Totale	€.	8.521.194	8.700.937	179.743
---	----	------------------	------------------	----------------

Descrizione		Valore netto al 31/12/2019	Valore netto al 31/12/2020	Variazione
Imposte e tasse (escluse Irap e Ires)	€.	17.649	13.599	(4.050)
Rimborso spese organi societari)	€.	0		0
Indennità, rimborso spese e oneri sociali per il direttore scientifico a carico del Bilancio ricerca	€.	240.369	239.804	(565)
Multe, ammende, penalità, arbitraggi, risarcimenti	€.	0		0
Commissioni e spese bancarie	€.	0		0
Abbonamenti, acquisti di libri, riviste e giornali)	€.	8.195.993	8.447.029	251.036
Altri Oneri diversi di gestione)	€.	67.183	505	(66.678)

La voce "Altri oneri diversi di gestione" è composta principalmente da spese per organizzazione congressi e un rimborso spese.

FATTI DI RILIEVO delle movimentazioni dell'esercizio

Per la suddetta area di bilancio non si sono verificati fatti di rilievo.

ALTRE INFORMAZIONI RELATIVE AGLI ONERI DIVERSI DI GESTIONE

Inserire SI o NO nella cella in giallo denominata <<Caso presente in azienda?>>:

Cod.	Informazione	Caso presente in azienda?	Se Sì, illustrare
OG01	Sono state rilevate significative variazioni rispetto all'esercizio precedente?	SI	Un aumento della voce "Abbonamenti, acquisti di libri, riviste e giornali" e una riduzione della voce "Altri oneri diversi di gestione", per una miglio allocazione dei costi in altri conti di bilancio.

50. Ammortamenti e svalutazioni

B.8) Ammortamenti





I dati relativi al valore degli ammortamenti confrontati con quelli dell'anno precedente e la relativa variazione sono riportati nelle tabelle di Nota Integrativa Tabellare e nelle Schede di dettaglio, laddove previste dal D.lgs. 118/2011 e s.m.i.. Le tabelle sono presenti in allegato agli schemi di Stato Patrimoniale e Conto Economico e costituiscono parte integrante del Bilancio d'Esercizio.

Per questa categoria sono previste le seguenti tipologie:

- B.8.a) Ammortamenti delle immobilizzazioni immateriali
- B.8.b) Ammortamento dei fabbricati
- B.8.c) Ammortamenti delle altre immobilizzazioni materiali

PRINCIPALI INFORMAZIONI delle movimentazioni dell'esercizio

L'importo rilevato, come di seguito evidenziato, pari ad €. 610.311, viene completamente sterilizzato con i relativi Costi Capitalizzati.

Descrizione	Valore netto al 31/12/2019	Valore netto al 31/12/2020	Variazione
Ammortamenti immobilizzazioni immateriali)	2.687	2.603	(84)
Ammortamenti delle altre immobilizzazioni materiali)	571.061	607.708	36.647
Totale Ammortamenti e svalutazioni	573.748	610.311	36.563

FATTI DI RILIEVO delle movimentazioni dell'esercizio

Per la suddetta area di bilancio non si sono verificati fatti di rilievo.

ALTRE INFORMAZIONI RELATIVE AGLI AMMORTAMENTI

Inserire SI o NO nella cella in giallo denominata <<Caso presente in azienda?>>:

Cod.	Informazione	Caso presente in azienda?	Se Sì, illustrare
AMM01	Sono state rilevate significative variazioni rispetto all'esercizio precedente?	No	

B.9) Svalutazione delle immobilizzazioni e dei crediti

I dati relativi al valore delle svalutazioni confrontati con quelli dell'anno precedente e la relativa variazione sono riportati nelle tabelle di Nota Integrativa Tabellare e nelle Schede di dettaglio, laddove previste dal D.lgs. 118/2011 e s.m.i.. Le tabelle sono presenti in allegato agli schemi di Stato Patrimoniale e Conto Economico e costituiscono parte integrante del Bilancio d'Esercizio.

PRINCIPALI INFORMAZIONI delle movimentazioni dell'esercizio

Svalutazione delle immobilizzazioni





Non si rilevano movimentazioni.

Svalutazione dei crediti:

Non si rilevano movimentazioni.

FATTI DI RILIEVO delle movimentazioni dell'esercizio

Per la suddetta area di bilancio non si sono verificati fatti di rilievo.

51. Variazione delle rimanenze

B. 10) Variazione delle rimanenze - Totale

I dati relativi al valore della variazione delle rimanenze confrontati con quelli dell'anno precedente e la relativa variazione sono riportati nelle tabelle di Nota Integrativa Tabellare e nelle Schede di dettaglio, laddove previste dal D.lgs. 118/2011 e s.m.i.. Le tabelle sono presenti in allegato agli schemi di Stato Patrimoniale e Conto Economico e costituiscono parte integrante del Bilancio d'Esercizio.

PRINCIPALI INFORMAZIONI delle movimentazioni dell'esercizio

Non si rilevano movimentazioni.

FATTI DI RILIEVO delle movimentazioni dell'esercizio

Per la suddetta area di bilancio non si sono verificati fatti di rilievo.

ALTRE INFORMAZIONI RELATIVE ALLE VARIAZIONI DELLE RIMANENZE

Inserire SI o NO nella cella in giallo denominata <<Caso presente in azienda?>>:

Cod.	Informazione	Caso presente in azienda?	Se SI, illustrare
VRIM01	Sono state rilevate significative variazioni rispetto all'esercizio precedente?	NO	





52. Accantonamenti

B.11 Accantonamenti tipici dell'esercizio - Totale

I dati relativi al valore degli accantonamenti confrontati con quelli dell'anno precedente e la relativa variazione sono riportati nelle tabelle di Nota Integrativa Tabellare e nelle Schede di dettaglio, laddove previste dal D.lgs. 118/2011 e s.m.i.. Le tabelle sono presenti in allegato agli schemi di Stato Patrimoniale e Conto Economico e costituiscono parte integrante del Bilancio d'Esercizio.

PRINCIPALI INFORMAZIONI delle movimentazioni dell'esercizio

B.15 Accantonamenti tipici dell'esercizio - Totale				
	€.	9.066.536	13.282.991	4.216.455
Descrizione		Valore netto al 31/12/2019	Valore netto al 31/12/2020	Variazione
Accantonamenti per quote inutilizzate contributi vincolati dell'esercizio per ricerca da Ministero)	€.	6.822.973	9.061.229	2.238.256
Accantonamenti per quote inutilizzate contributi vincolati dell'esercizio per ricerca da Regione	€.	0	790.697	790.697
Accantonamenti per quote inutilizzate contributi vincolati dell'esercizio per ricerca da ATS/ASST/Fondazioni)	€.	0	170.560	170.560
Accantonamenti per quote inutilizzate contributi vincolati dell'esercizio per ricerca da altri Enti pubblici	€.	757.240	1.472.734	715.494
Accantonamenti per quote inutilizzate contributi vincolati dell'esercizio da privati (altro)	€.	0		0
Accantonamenti per quote inutilizzate contributi vincolati dell'esercizio per ricerca da privati	€.	1.486.323	1.787.771	301.448

Gli accantonamenti dell'esercizio, pari a €13.282.991, sono stati appostati al fine di correlare, per competenza economica, i costi che si manifesteranno nei futuri esercizi con i relativi contributi assegnati nell'anno corrente. Tali accantonamenti sono riconducibili a:

- accantonamenti per contributi assegnati dal Ministero per €9.061.229;
- accantonamento per contributi assegnati da Regione per €790.697;
- accantonamento per contributi assegnati da ATS/ASST/Fondazioni 170.560;
- accantonamento per contributi assegnati da enti pubblici è €1.472.734;
- accantonamento per contributi e donazioni effettuati da privati per €1.787.771 migliaia.

Per il dettaglio si rimanda alle tabelle allegate al Bilancio, relative alle quote di contributi e con le specifiche relative agli accantonamenti.

Si rileva un maggior accantonamento rispetto al Consuntivo 2019.

FATTI DI RILIEVO delle movimentazioni dell'esercizio

Per la suddetta area di bilancio non si sono verificati fatti di rilievo.

ALTRE INFORMAZIONI RELATIVE AGLI ACCANTONAMENTI





Inserire SI o NO nella cella in giallo denominata <<Caso presente in azienda?>>:

Cod.	Informazione	Caso presente in azienda?	Se Sì, illustrare
AC01	La voce "Altri accantonamenti" è stata movimentata? Se sì, a fronte di quali rischi?	NO	Se Sì, illustrare

53. Proventi e oneri finanziari

53.1 Proventi finanziari

C) PROVENTI FINANZIARI

I dati relativi al valore dei proventi finanziari confrontati con quelli dell'anno precedente e la relativa variazione sono riportati nelle tabelle di Nota Integrativa Tabellare e nelle Schede di dettaglio, laddove previste dal D.lgs. 118/2011 e s.m.i.. Le tabelle sono presenti in allegato agli schemi di Stato Patrimoniale e Conto Economico e costituiscono parte integrante del Bilancio d'Esercizio.

PRINCIPALI INFORMAZIONI delle movimentazioni dell'esercizio

Per la suddetta area di bilancio non sono rilevati valori.

FATTI DI RILIEVO delle movimentazioni dell'esercizio

Per la suddetta area di bilancio non si sono verificati fatti di rilievo.

53.2 Oneri finanziari

C) ONERI FINANZIARI

I dati relativi al valore degli oneri finanziari confrontati con quelli dell'anno precedente e la relativa variazione sono riportati nelle tabelle di Nota Integrativa Tabellare e nelle Schede di dettaglio, laddove previste dal D.lgs. 118/2011 e s.m.i.. Le tabelle sono presenti in allegato agli schemi di Stato Patrimoniale e Conto Economico e costituiscono parte integrante del Bilancio d'Esercizio.

PRINCIPALI INFORMAZIONI delle movimentazioni dell'esercizio

		Valore netto al 31/12/2019	Valore netto al 31/12/2020	Variazione
C) PROVENTI ED ONERI FINANZIARI	€.	(16.239)	(9.295)	6.944





C.4 Altri oneri finanziari - Totale		€.	16.239	9.295	(6.944)
<i>FATTI DI RILIEVO delle movimentazioni dell'esercizio</i>					
Descrizione			Valore netto al 31/12/2019	Valore netto al 31/12/2020	Variazione
Altri oneri finanziari)	€.		0		0
Perdite su cambi	€.		16.239	9.295	(6.944)

FATTI DI RILIEVO delle movimentazioni dell'esercizio

Per la suddetta area di bilancio non si sono verificati fatti di rilievo.

ALTRE INFORMAZIONI RELATIVE AI PROVENTI E ONERI FINANZIARI

Inserire SI o NO nella cella in giallo denominata <<Caso presente in azienda?>>:

Cod.	Informazione	Caso presente in azienda?	Se Sì, illustrare
OF01	Sono state rilevate significative variazioni rispetto all'esercizio precedente?	NO	Se Sì, illustrare
OF02	Nell'esercizio sono stati sostenuti oneri finanziari? Se sì, da quale operazione derivano?	SI	Perdite su cambi monetari

54. Rettifiche di valore di attività finanziarie

I dati relativi al valore delle rettifiche di valore di attività finanziarie confrontati con quelli dell'anno precedente e la relativa variazione sono riportati nelle tabelle di Nota Integrativa Tabellare e nelle Schede di dettaglio, laddove previste dal D.lgs. 118/2011 e s.m.i.. Le tabelle sono presenti in allegato agli schemi di Stato Patrimoniale e Conto Economico e costituiscono parte integrante del Bilancio d'Esercizio.

PRINCIPALI INFORMAZIONI delle movimentazioni dell'esercizio

Per la suddetta area di bilancio non sono rilevati valori.

FATTI DI RILIEVO delle movimentazioni dell'esercizio

Per la suddetta area di bilancio non si sono verificati fatti di rilievo.





ALTRE INFORMAZIONI RELATIVE ALLE RETTIFICHE DI VALORE DI ATTIVITÀ FINANZIARIE

Inserire SI o NO nella cella in giallo denominata <<Caso presente in azienda?>>:

Cod.	Informazione	Caso presente in azienda?	Se Sì, illustrare
RF01	Nell'esercizio sono state rilevate rettifiche di valore di attività finanziarie?	NO	Se Sì, illustrare

55. Proventi e oneri straordinari

55.1 Proventi straordinari

E.1) Proventi straordinari

I dati relativi al valore dei proventi straordinari confrontati con quelli dell'anno precedente e la relativa variazione sono riportati nelle tabelle di Nota Integrativa Tabellare e nelle Schede di dettaglio, laddove previste dal D.lgs. 118/2011 e s.m.i.. Le tabelle sono presenti in allegato agli schemi di Stato Patrimoniale e Conto Economico e costituiscono parte integrante del Bilancio d'Esercizio.

PRINCIPALI INFORMAZIONI delle movimentazioni dell'esercizio

Plusvalenze

Per la suddetta area di bilancio non sono rilevati valori.

Sopravvenienze e insussistenze attive:

Per la suddetta area di bilancio non sono rilevati valori.

Altri proventi straordinari

Per la suddetta area di bilancio non sono rilevati valori.

FATTI DI RILIEVO delle movimentazioni dell'esercizio

Per la suddetta area di bilancio non si sono verificati fatti di rilievo.

55.2 Oneri straordinari

E.2) Oneri straordinari





I dati relativi al valore degli oneri straordinari confrontati con quelli dell'anno precedente e la relativa variazione sono riportati nelle tabelle di Nota Integrativa Tabellare e nelle Schede di dettaglio, laddove previste dal D.lgs. 118/2011 e s.m.i.. Le tabelle sono presenti in allegato agli schemi di Stato Patrimoniale e Conto Economico e costituiscono parte integrante del Bilancio d'Esercizio.

PRINCIPALI INFORMAZIONI delle movimentazioni dell'esercizio

Minusvalenze

Per la suddetta area di bilancio non sono rilevati valori.

Sopravvenienze e insussistenze passive: precisare per anno, soggetto fornitore, tipologia ed importo

In questa sede sono stati rilevati Oneri straordinari per un ammontare pari ad €5.215 a carico della ricerca

E.2) Oneri Straordinari - Totale	€.	-	5.215	5.215
----------------------------------	----	---	-------	-------

Descrizione		Valore netto al 31/12/2019	Valore netto al 31/12/2020	Variazione
Sopravvenienze passive v/terzi relative all'acquisto di beni e servizi	€.	0	3.725	3.725
Altre sopravvenienze passive v/terzi	€.	0	1.490	1.490

L'importo di € 3.725 scaturisce dallo stralcio di crediti 2019 verso cococo relativi alla ricerca corrente.

L'importo pari ad €1.490 deriva dalla rilevazione di una fattura della Ditta So.Ge.Si relativa al servizio di sterilizzazione e noleggio di vestiario per la Cell-Factory di competenza di anni precedenti.

L'onere è stato coperto con contributi di Ricerca Finalizzata.

Altri oneri straordinari

Per la suddetta area di bilancio non sono rilevati valori.

FATTI DI RILIEVO delle movimentazioni dell'esercizio

Per la suddetta area di bilancio non si sono verificati fatti di rilievo.

ALTRE INFORMAZIONI RELATIVE AGLI ACQUISTI DI SERVIZI

Inserire SI o NO nella cella in giallo denominata <<Caso presente in azienda?>>:





Cod.	Informazione	Caso presente in azienda?	Se Sì, illustrare
PS01	Plusvalenze/Minusvalenze. Nell'esercizio sono state rilevate plusvalenze/minusvalenze?	NO	Se Sì, illustrare
PS02	Sopravvenienze attive. Illustrare la composizione delle sopravvenienze attive, per anno di riferimento, per soggetto e per evento contabile, indicando quanto di esse è già stato incassato dall'Azienda.	NO	Se Sì, illustrare
PS03	Insussistenze attive. Illustrare la composizione delle insussistenze attive, per anno di riferimento, per soggetto e per evento contabile.	NO	Se Sì, illustrare
PS04	Sopravvenienze passive. Illustrare la composizione delle sopravvenienze passive, per anno di riferimento, per soggetto e per evento contabile.	SI	Rilevazione Fatture anni precedenti
PS05	Insussistenze passive. Illustrare la composizione delle insussistenze passive, per anno di riferimento, per soggetto e per evento contabile.	NO	Se Sì, illustrare
PS06	Altro. Esistono altre informazioni che si ritiene necessario fornire per soddisfare la regola generale secondo cui "Se le informazioni richieste da specifiche disposizioni di legge non sono sufficienti a dare una rappresentazione veritiera e corretta, si devono fornire le informazioni complementari necessarie allo scopo" (art 2423 cc)?	NO	Se Sì, illustrare

56. Imposte e tasse

Y. IMPOSTE E TASSE

I dati relativi al valore delle imposte e tasse confrontati con quelli dell'anno precedente e la relativa variazione sono riportati nelle tabelle di Nota Integrativa Tabellare e nelle Schede di dettaglio, laddove previste dal D.lgs. 118/2011 e s.m.i.. Le tabelle sono presenti in allegato agli schemi di Stato Patrimoniale e Conto Economico e costituiscono parte integrante del Bilancio d'Esercizio.

PRINCIPALI INFORMAZIONI delle movimentazioni dell'esercizio





		Valore netto al 31/12/2019	Valore netto al 31/12/2020	Variazione
Y. IMPOSTE E TASSE	€.	305.389	345.737	40.348

Descrizione		Valore netto al 31/12/2019	Valore netto al 31/12/2020	Variazione
IRAP relativa a personale dipendente	€.	93.208	276.054	182.846
IRAP relativa a collaboratori e personale assimilato a lavoro dipendente	€.	209.234	65.966	(143.268)
IRAP relativa ad attività di libera professione (intramoenia)	€.	0	0	0
IRAP relativa ad attività commerciali	€.	0	0	0
IRES su attività istituzionale	€.	2.947	3.717	770

IRAP

Il costo totale relativo all'IRAP è di €276.054 per il personale dipendente e di €65.966 per il personale non dipendente.

IRES

In questa sede è stato rilevato il valore dell'IRES a carico della ricerca (€3.717).

FATTI DI RILIEVO delle movimentazioni dell'esercizio

Per la suddetta area di bilancio non si sono verificati fatti di rilievo.

57. Informazioni relative al Conto Economico dell'attività libero professionale

Sintetica rappresentazione dei ricavi e costi di attività libero professionale

PRINCIPALI INFORMAZIONI delle movimentazioni dell'esercizio





PRESTAZIONI SANITARIE EROGATE IN REGIME DI INTRAMOENIA	Valore netto al 31/12/2019	Valore netto al 31/12/2020	Variazione
Ricavi per prestazioni sanitarie intramoenia - Area ospedaliera	1.962.918	1.238.691	-724.227
Ricavi per prestazioni sanitarie intramoenia - Area specialistica	4.818.721	3.614.752	-1.203.969
Ricavi per prestazioni sanitarie intramoenia - Area sanità pubblica	0	0	0
Ricavi per prestazioni sanitarie intramoenia - Consulenze (ex art. 55 c.1 lett. c), d) ed ex art. 57-58)	1.547.014	1.296.787	-250.227
Ricavi per prestazioni sanitarie intramoenia - Consulenze (ex art. 55 c.1 lett. c), d) ed ex art. 57-58) (Aziende sanitarie pubbliche della Regione)	388.727	256.653	-132.074
Ricavi per prestazioni sanitarie intramoenia - Altro	0	0	0
Ricavi per prestazioni sanitarie intramoenia - Altro (Aziende sanitarie pubbliche della Regione)	0	0	0
TOTALE RICAVI INTRAMOENIA	8.717.380	6.406.883	-2.310.497
Compartecipazione al personale per att. libero professionale intramoenia - Area ospedaliera	1.005.289	628.120	-377.169
Compartecipazione al personale per att. libero professionale intramoenia- Area specialistica	3.478.112	2.589.800	-888.312
Compartecipazione al personale per att. libero professionale intramoenia - Area sanità pubblica	0	0	0
Servizi di consulenza sanitaria in area pagamento (art. 55 c.1 lett. c) d) ed ex art. 57-58 CCNL)	1.399.527	1.175.755	-223.772
Servizi di consulenza sanitaria in area pagamento (art. 55 c.1 lett. c) d) ed ex art. 57-58 CCNL) - attività v/ATS-ASST-Fondazioni della Regione	0	0	0
Costi per prestazioni sanitarie intramoenia - Altro verso ATS-ASST-Fondazioni della Regione	0	0	0
TOTALE QUOTE RETROCESSE AL PERSONALE (ESCLUSO IRAP)	5.882.928	4.393.675	-1.489.253
IRAP relativa ad attività di libera professione (intramoenia)	478.116	375.730	-102.386
Accantonamento L. Balduzzi	370.562	285.271	-85.291
Accantonamento al Fondo di perequazione	488.861	372.589	-116.272
Altri accantonamenti per Libera Professione			0
TOTALE COSTI INTRAMOENIA	7.220.467	5.427.265	-1.793.202
PRIMO MARGINE LIBERA PROFESSIONE	1.496.913	979.618	-517.295
Indennità di esclusività medica per attività di libera professione	2.608.603	2.584.433	-24.170
Costi diretti aziendali	376.862	413.916	37.054
Costi generali aziendali	324.866	262.229	-62.637
TOTALE ALTRI COSTI INTRAMOENIA	3.310.331	3.260.578	-49.753

I ricavi per l'attività di libera professione, pari a €6.407 migliaia nel Bilancio Consuntivo 2020, registrano un aumento di €568 migliaia rispetto al IV CET 2020 a fronte delle verifiche puntuali effettuate ai fini della predisposizione del bilancio.

La produzione LP risulta in sensibile riduzione (-19%, €1.537 migliaia) rispetto al BPE 2020, per via della sospensione dell'attività di libera professione a fronte dell'emergenza COVID-19. Rispetto al BPE, l'analisi delle voci che compongono il bilancio della libera professione evidenzia una trend in riduzione dell'attività operatoria (-€585 migliaia), ambulatoriale (-€1.132 migliaia), parzialmente compensato dall'attività di consulenza svolta fuori orario di servizio in regime di convenzione con altre aziende sanitarie (+€180 migliaia).

Anche rispetto al BES 2019 a fronte dell'emergenza COVID, l'analisi delle voci che compongono il bilancio della libera professione evidenzia una trend in diminuzione dell'attività operatoria_(-€724.227), ambulatoriale (-€1.203.969) e dell'attività di consulenza svolta fuori orario di servizio in regime di convenzione con altre aziende sanitarie (-€382.301). Rispetto all'andamento dei ricavi, i costi risultano complessivamente coerenti, garantendo un margine positivo del bilancio della LP.





I costi sostenuti per l'attività libero professionale sono relativi alle spettanze per il personale sanitario che ha effettuato le prestazioni, al netto della trattenuta effettuata dall'Ente, come previsto dal regolamento aziendale vigente. La quota di costi diretti ed indiretti, imputati al bilancio sulla base della stima effettuata dal Controllo di Gestione permette di conseguire un valore positivo del secondo margine del conto economico della libera professione, pari a €300.473 dopo aver effettuato accantonamenti per Legge Balduzzi di €285.271 e fondo di perequazione per €372.589. In relazione alla voce di "indennità di esclusività", si ricorda che tale voce non dovrebbe essere direttamente correlata all'attività della libera professione in quanto identifica un beneficio contrattuale il cui scopo è la preclusione a svolgere attività professionale presso altre strutture, a prescindere dall'effettivo esercizio dell'attività libero professionale all'interno della struttura di appartenenza. Il costo, infatti, è già contabilizzato all'interno del costo del personale e chiaramente riportato nel modello A.

FATTI DI RILIEVO delle movimentazioni dell'esercizio

Si rileva una netta diminuzione dell'attività libero professionale dovuta all'emergenza COVID-19.

58. Informazioni relative alle partite infragruppo

PRINCIPALI INFORMAZIONI delle movimentazioni dell'esercizio

Si è provveduto alla circolarizzazione dei dati con le differenti aziende ATS-ASST-Fondazioni della Regione. Si è ritenuto, dove è stato possibile, di adeguare il dato con l'azienda di riferimento per riconciliare il valore in considerazione del bilancio consolidato da parte di Regione Lombardia. In particolare, con le aziende per le quali l'importo di differenza era riconducibile all'iva per acquisti di emoderivati, si è provveduto alla quadratura del dato ed il valore pari all'iva, è stato inserito nel conto di debito verso erario riclassificando nella voce di "debiti tributari".

FATTI DI RILIEVO delle movimentazioni dell'esercizio



59. Verifica di cassa al 31 12 2020

Riportare stralcio del verbale del Collegio Sindacale in merito alla verifica di cassa al 31 12 2020 e relativo parere

Verbale n. 7 del Collegio Sindacale del 29/01/2021.

RL S.C.R.I.B.A.



Verbale n. 7 del COLLEGIO SINDACALE del 29/01/2021

In data 29/01/2021 alle ore 12:15 si è riunito presso la sede della Azienda il Collegio sindacale regolarmente convocato.

Risultano essere presenti/assenti i Sigg.:

Presidente in rappresentanza della Regione

ANTONIO GAFFURI

Presente

Componente in rappresentanza del Ministero dell'Economia e delle Finanze

ENRICO LAMANNA

Presente

Componente in rappresentanza del Ministero della Salute

CARMINE MESSINEO

Presente

Partecipa alla riunione Il Collegio Sindacale si riunisce previa convocazione comunicata con nota prot. 20210008069 del 27/1/2021, prevedendo lo svolgimento della seduta in audio-video conferenza, a seguito dello stato di emergenza sul territorio nazionale relativo al rischio sanitario connesso all'insorgenza della epidemia da COVID-19, così come stabilito in materia assembleare dall'art.106 del D.L. n.18 del 17/03/2020, convertito in legge n.27 del 24/04/2020. Il Presidente Dr. Gaffuri accerta l'identità dei componenti Dr.Lamanna e Dr. Messineo e del dott. Calogero, in qualità di Dirigente responsabile del settore Economico Finanziario dell'Ente, che fornisce tutte le informazioni utili all'espletamento delle funzioni di controllo e della dott.ssa Racagni, collaboratore afferente al settore Economico Finanziario.

Gli argomenti all'ordine del giorno risultano essere i seguenti:

- Piano del fabbisogno triennale;
- Relazione tecnica sull'attribuzione delle fasce economiche del personale della ricerca;
- Validazione fondi rinnovi contrattuali CCNL 2016-2018 dirigenza PTA;
- Analisi relazione sui costi del personale per emergenza COVID 19;
- Parere sul IV CET 2020;
- Sentenza del Consiglio di Stato in merito ai test sierologici "Diasorin";
- Verifica di cassa al 31/12/2020;
- Varie ed eventuali.



ESAME DELIBERAZIONI SOTTOPOSTE A CONTROLLO**ESAME DETERMINAZIONI SOTTOPOSTE A CONTROLLO****RISCONTRI ALLE RICHIESTE DI CHIARIMENTO FORMULATE NEI PRECEDENTI VERBALI**

Ulteriori attività del collegio

Infine il collegio procede a:

In merito al settimo punto all'ordine del giorno, si rimanda all'allegato "Verifica di cassa al 31/12/2020".
Tutti gli allegati della verifica di cassa vengono conservati dal Collegio nelle proprie carte di lavoro.

La seduta viene tolta alle ore 12:45 previa redazione, lettura e sottoscrizione del presente verbale.

Riguardo a quanto sopra, si osserva che:

Nulla da rilevare.





VERIFICA DI CASSA

VERIFICA DI CASSA AL 31/12/2020

In data 29/01/2021 alle ore 12:15 si é riunito presso la sede dell' Azienda il Collegio Sindacale, regolarmente convocato, per procedere alla verifica di cassa.

Risultano essere presenti/assenti i Sigg.:

Il Collegio Sindacale si riunisce previa convocazione comunicata con nota prot. 20210008069 del 27/1/2021, prevedendo lo svolgimento della seduta in audio-video conferenza, a seguito dello stato di emergenza sul territorio nazionale relativo al rischio sanitario connesso all'insorgenza della epidemia da COVID-19, così come stabilito in materia assembleare dall'art.106 del D.L. n.18 del 17/03/2020, convertito in legge n.27 del 24/04/2020. Il Presidente Dr. Gaffuri accerta l'identità dei componenti Dr.Lamanna e Dr. Messineo e del dott. Calogero, in qualità di Dirigente responsabile del settore Economico Finanziario dell'Ente, che fornisce tutte le informazioni utili all'espletamento delle funzioni di controllo e della dott.ssa Racagni, collaboratore afferente al settore Economico Finanziario.

Il Collegio passa quindi ad effettuare la verifica di cassa alla data 31/12/2020, con le seguenti risultanze:

SITUAZIONE Azienda al	31/12/2020	
SALDO INIZIALE DI CASSA 01.01		€ 34.546.531,79
REVERSALI EMESSE	dal 01/01/2020 al 31/12/2020	€ 418.412.416,65
MANDATI	dal 01/01/2020 al 31/12/2020	€ 410.139.751,35
SALDO AZIENDA		€ 42.819.197,09
SITUAZIONE istituto cassiere al	31/12/2020	
FONDO DI CASSA AL 01.01		€ 34.546.531,79
RISCOSSIONI		€ 418.412.416,65
PAGAMENTI		€ 410.139.751,35
SALDO CASSIERE	al 31/12/2020	€ 42.819.197,09
SALDO AZIENDA	al 31/12/2020	€ 42.819.197,09
DIFFERENZA CON ISTITUTO CASSIERE		€ 0,00
Riconciliazioni con il saldo dell'Istituto cassiere:		
REVERSALI DA RISCOUTERE		€ 0,00
REVERSALI DA EMETTERE		€ 0,00
MANDATI DA PAGARE		€ 0,00
MANDATI DA EMETTERE		€ 0,00
TOTALE		€ 0,00





Sono stati controllati, a campione, i seguenti mandati:

	N. Mandato	Data	Oggetto	Importo	Osservazioni
	12689	06/10/2020	ALEXION PHARMA ITALY S.R.L.	€ 40.038,72	No
	13248	20/10/2020	GILEAD SCIENCES S.R.L.	€ 180.468,97	No
	13566	28/10/2020	VIIV HEALTHCARE S.R.L.	€ 436.115,40	No
	13898	03/11/2020	CELGENE S.R.L.	€ 265.285,37	No
	14176	09/11/2020	NOVARTIS FARMA SPA	€ 140.909,34	No
	14800	24/11/2020	FARMAC ZABBAN S.P.A.	€ 37.799,18	No
	15122	01/12/2020	AB MEDICA S.P.A.	€ 20.108,60	No
	15579	14/12/2020	FABBRO FOOD SPA	€ 263.891,47	No
	16092	22/12/2020	GI GROUP SPA	€ 44.873,23	No

Note:

Gli stessi non risultano corredati dalle verifiche di inadempienza effettuate attraverso Agenzia delle Entrate - Riscossione ai sensi dell'art. 48 bis DPR 602/73 (prima di disporre pagamenti - a qualunque titolo - di importo superiore a cinquemila euro) poichè è stata disposta dall'Agenzia delle Entrate-Riscossione la sospensione delle verifiche stesse fino al 31 dicembre 2020, nell'ambito delle misure urgenti connesse all'emergenza epidemiologica da COVID-19 introdotte dal DL n. 125/2020, convertito in Legge n. 159/2020.

Sono stati controllati, a campione, le seguenti reversali:

	N. Reversale	Data	Oggetto	Importo	Osservazioni
	3323	08/10/2020	DONAZIONI DA PRIVATI - COLLEGIO GHISLIERI	€ 25.376,00	No
	3446	19/10/2020	CENTRO CARDIOLOGICO MONZINO IRCCS	€ 90.002,00	No
	3576	29/10/2020	LIBERA PROFESSIONE STUDI PRIVATI 12/10/2020	€ 10.600,00	No
	3702	06/11/2020	CENTRO MEDICO LOMBARDO S.R.L.	€ 21.530,00	No
	3804	13/11/2020	RIMBORSI INAIL DIVERSI	€ 9.487,88	No
	4025	27/11/2020	INCASSO TICKET DEL 18/11 UTENTI DIVERSI	€ 5.686,29	No
	4121	03/12/2020	LIBERA PROFESSIONE STUDI PRIVATI 30/11/2020	€ 10.758,00	No
	4202	11/12/2020	ACTELION PHARMACEUTICALS LTD	€ 10.810,06	No
	4345	21/12/2020	COOP.POSTEGGIATORI AUTO	€ 42.150,00	No

Note:

Nessun rilievo.

Situazione Tesoreria unica:

	Data	Numero conto	Fruttifero/Infruttifero	Disponibilità
	31/12/2020	306296	Infruttifero	€ 42.819.197,09

Verifica di cassa

Pagina 4





Anticipazioni di Tesoreria:

Estremi atti	Limite massimo	Importo attuale utilizzato
Determina n.5/D.G./0245 dell'11/03/2020	32318328,17	€ 0,00

Il collegio prende in esame gli originali dei seguenti versamenti effettuati per versamenti fiscali e previdenziali lavoratori dipendenti ed autonomi.

Periodo di riferimento	Data versamento	Denominazione ente	Importo
Ottobre 2020	16/11/2020	Ritenute IRPEF Cod. 1001 100E	€ 2.399.663,47
Ottobre 2020	16/11/2020	Contributi cassa C.P.D.F.L. (P201)	€ 2.491.060,07
Ottobre 2020	16/11/2020	Contributi cassa C.P.S. (P501)	€ 954.614,13
Ottobre 2020	16/11/2020	Ritenute d'acconto Cod. 1040 (104E)	€ 12.836,54
Novembre 2020	16/12/2020	Ritenute IRPEF Cod. 1001 100E	€ 2.069.239,36
Novembre 2020	16/12/2020	Contributi cassa C.P.D.F.L. (P201)	€ 2.188.802,76
Novembre 2020	16/12/2020	Contributi cassa C.P.S. (P501)	€ 955.334,11
Novembre 2020	16/12/2020	Ritenute d'acconto Cod. 1040 (104E)	€ 7.111,10
Dicembre 2020	18/01/2021	Ritenute IRPEF Cod. 1001 100E	€ 4.470.432,38
Dicembre 2020	18/01/2021	Contributi cassa C.P.D.F.L. (P201)	€ 3.971.210,76
Dicembre 2020	18/01/2021	Contributi cassa C.P.S. (P501)	€ 1.871.243,31
Dicembre 2020	18/01/2021	Ritenute d'acconto Cod. 1040 (104E)	€ 10.453,65
Totale :			€ 21.402.001,64

Versamenti IRPEF: € 21.402.001,64

Versamenti IVA: € 4.882.261,66

Eventuali ulteriori osservazioni:

Il valore relativo ai versamenti IRPEF include le ritenute effettuate per il personale dipendente e i lavoratori autonomi; il valore relativo ai versamenti IVA include l'IVA commerciale, lo split payment e l'IVA per le cessioni estere. Si precisa che l'IVA per le cessioni estere di dicembre ha scadenza di versamento il 01/02/2021.

In attuazione all'art.99 comma 5 del Decreto Legge n.18 del 17/03/2020, la Fondazione ha acceso un c/c dedicato, presso il Tesoriere Banca Popolare di Sondrio, ad oggetto "Emergenza Coronavirus", n. conto "21500X94".

Il Collegio Sindacale conclude la verifica di cassa con esito positivo.



Si allega , di seguito, Verbale di verifica di Cassa – Chiusura Esercizio 2020 del Tesoriere Banca Popolare di Sondrio e Conciliazione saldo del tesoriere con Banca d'Italia c.s. 0306296 :

RL S.C.R.I.B.A.





Banca Popolare di Sondrio
GESTIONE SERVIZIO DI TESORERIA E CASSA



POLICLINICO SAN MATTEO DI PAVIA

VERBALE DI VERIFICA DI CASSA - CHIUSURA ESERCIZIO 2020

OPERAZIONI COMPIUTE	DATI DESUNTI DALLE SCRITTURE CONTABILI	
	DELL' AZ. OSP.	DEL TESORIERE
FONDO DI CASSA DELL'ESERCIZIO 2019		€ 34.546.531,79
REVERSALI EMESSE		€ 418.412.416,65
REVERSALI RISCOSE		€ 418.412.416,65
REVERSALI DA INCASSARE		€ 0,00
UTILIZZO ANTICIPAZIONE		€ 0,00
RISCOSSIONI SENZA REVERSALI		€ 0,00
TOTALE ENTRATE		€ 452.958.948,44
MANDATI EMESSI		€ 410.139.751,35
MANDATI PAGATI		€ 410.139.751,35
MANDATI NON ESTINTI		€ 0,00
PAGAMENTI IN ATTESA DEI RELATIVI MANDATI		€ 0,00
TOTALE DELLE USCITE		€ 410.139.751,35
FONDO / DEFICIT DI CASSA		€ 42.819.197,09
IMPORTO IN CONCORDANZA CON LA CONTABILITA' SPECIALE PER LE OPERAZIONI COMPIUTE		
IN DEPOSITO FRUTTIFERO		
IN DEPOSITO INFRUTTIFERO		

POLICLINICO SAN MATTEO DI PAVIA
 STRUTTURA ECONOMICA FINANZIARIA
 Servizio Economico Finanziario
 Il Responsabile

Il Tesoriere
 BANCA POPOLARE DI SONDRIO


Eventuali osservazioni:

POLICLINICO SAN MATTEO

Conciliazione saldo del tesoriere con Banca d'Italia c.s. 0306296

Saldo del Tesoriere al 31.12.2020	€	42.819.197,09	
Versamenti non ancora contabilizzati in Banca d' Italia			
Flusso TU-R-62 regolamento 04.01.2021 (operazioni del 31.12.2020)	€	67.798,93	-
Pagamenti non ancora contabilizzati in Banca d' Italia			
	€	-	+
Accrediti B.I. contabilizzati dal Tesoriere in data 05.01.2021			
	€	81.116,10	+
	€	52.394,45	+
Saldo definitivo c.s. al 31.12.2020 comunicato da Banca d'Italia	€	42.884.908,71	

Il Tesoriere
Banca Popolare di Sondrio




RL S.C.R.I.B.A.

60. Dati SIOPE al 31 12 2020

Riportare prospetti delle entrate e delle uscite dei dati annuali SIOPE secondo quanto disposto dall'art. 2 comma 1 del DM 23/12/2009





Ente Codice 000059995000000
Ente Descrizione FONDAZIONE IRCCS POLICLINICO SAN MATTEO
Categoria Strutture sanitarie
Sotto Categoria ISTITUTI DI RICOVERO E CURA A CARATTERE SCIENTIFICO
Periodo ANNUALE 2020
Prospetto INCASSI
Tipo Report Semplice
Data ultimo aggiornamento 15-lug-2021
Data stampa 20-lug-2021
Importi in EURO

000059995000000 - FONDAZIONE IRCCS POLICLINICO SAN MATTEO
Importo nel periodo **Importo a tutto il periodo**

ENTRATE DERIVANTI DALLA PRESTAZIONE DI SERVIZI **290.338.656,65** **290.338.656,65**

1100	Compartecipazione alla spesa per prestazioni sanitarie (ticket)	3.108.575,19	3.108.575,19
1301	Entrate da aziende sanitarie della Regione/Provincia autonoma per prestazioni sanitarie e sociosanitarie a rilevanza sanitaria	257.136.032,48	257.136.032,48
1302	Entrate da aziende ospedaliere della Regione/Provincia autonoma per prestazioni sanitarie e sociosanitarie a rilevanza sanitaria	20.985.850,44	20.985.850,44
1303	Entrate da IRCCS pubblici e Fondazioni IRCCS della Regione/Provincia autonoma per prestazioni sanitarie e sociosanitarie a rilevanza sanitaria	37.424,57	37.424,57
1400	Entrate per prestazioni sanitarie e sociosanitarie a rilevanza sanitaria ad altre Amministrazioni pubbliche	712.896,80	712.896,80
1500	Entrate per prestazioni sanitarie erogate a soggetti privati	2.712.712,74	2.712.712,74
1600	Entrate per prestazioni sanitarie erogate in regime di intramoenia	5.005.206,02	5.005.206,02
1700	Entrate per prestazioni non sanitarie	310.510,06	310.510,06
1800	Entrate per prestazioni di servizi derivanti da sopravvenienze attive	329.448,35	329.448,35

CONTRIBUTI E TRASFERIMENTI CORRENTI **113.461.380,58** **113.461.380,58**

2101	Contributi e trasferimenti correnti da Stato	16.290.053,92	16.290.053,92
2102	Contributi e trasferimenti correnti da Regione e Prov. Autonoma per quota fondo sanitario regionale indistinto	76.530.128,83	76.530.128,83
2103	Contributi e trasferimenti correnti da Regione e Prov. Autonoma per quota fondo sanitario regionale vincolato	7.434.524,00	7.434.524,00
2104	Contributi e trasferimenti correnti da Regione e Prov. Autonoma extra fondo sanitario vincolato	660.336,00	660.336,00
2105	Altri contributi e trasferimenti correnti da Regione e Prov. Autonoma	302.680,27	302.680,27
2117	Contributi e trasferimenti correnti da Enti di ricerca	3.428.071,05	3.428.071,05
2199	Contributi e trasferimenti correnti da altre Amministrazioni pubbliche	559.811,50	559.811,50
2201	Contributi e trasferimenti correnti da Imprese	6.898.920,83	6.898.920,83
2204	Donazioni da famiglie	1.316.854,18	1.316.854,18
2205	Contributi e trasferimenti correnti da Istituzioni sociali senza fine di lucro	40.000,00	40.000,00

ALTRE ENTRATE CORRENTI **4.552.533,84** **4.552.533,84**

3101	Rimborsi assicurativi	33.623,63	33.623,63
3102	Rimborsi spese per personale comandato	94.823,11	94.823,11
3105	Riscossioni IVA	283.904,66	283.904,66
3106	Altri concorsi, recuperi e rimborsi	3.316.416,11	3.316.416,11
3201	Fitti attivi	802.121,30	802.121,30
3202	Interessi attivi	569,95	569,95
3203	Proventi finanziari	13,83	13,83
3204	Altri proventi	21.061,25	21.061,25



ENTRATE DERIVANTI DA ALIENAZIONI DI BENI		2.750,00	2.750,00
4102	Alienazione di fabbricati	2.750,00	2.750,00
CONTRIBUTI E TRASFERIMENTI IN C/CAPITALE		10.057.095,58	10.057.095,58
5103	Contributi e trasferimenti da Regione e Prov. Autonoma per finanziamenti di investimenti e fondo di dotazione	9.632.695,58	9.632.695,58
5199	Contributi e trasferimenti in c/capitale da altre Amministrazioni pubbliche	100.000,00	100.000,00
5201	Contributi e trasferimenti in c/capitale da Imprese	324.400,00	324.400,00
INCASSI DA REGOLARIZZARE		0,00	0,00
9999	Altri incassi da regolarizzare (riscossioni codificate dal cassiere)	0,00	0,00
TOTALE INCASSI		418.412.416,65	418.412.416,65





Ente Codice 000059995000000
Ente Descrizione FONDAZIONE IRCCS POLICLINICO SAN MATTEO
Categoria Strutture sanitarie
Sotto Categoria ISTITUTI DI RICOVERO E CURA A CARATTERE SCIENTIFICO
Periodo ANNUALE 2020
Prospetto PAGAMENTI
Tipo Report Semplice
Data ultimo aggiornamento 15-lug-2021
Data stampa 20-lug-2021
Importi in EURO

000059995000000 - FONDAZIONE IRCCS POLICLINICO SAN MATTEO
Importo nel periodo
Importo a tutto il periodo

PERSONALE
178.881.835,43
178.881.835,43

1103	Competenze a favore del personale a tempo indeterminato, al netto degli arretrati attribuiti	77.447.322,22	77.447.322,22
1104	Arretrati di anni precedenti al personale a tempo indeterminato	10.911.685,54	10.911.685,54
1105	Competenze a favore del personale a tempo determinato, al netto degli arretrati attribuiti	5.830.140,64	5.830.140,64
1106	Arretrati di anni precedenti al personale a tempo determinato	31.580,51	31.580,51
1203	Altre ritenute al personale per conto di terzi	2.334.605,10	2.334.605,10
1204	Ritenute previdenziali e assistenziali al personale a tempo indeterminato	14.062.820,76	14.062.820,76
1205	Ritenute erariali a carico del personale a tempo indeterminato	30.131.049,47	30.131.049,47
1206	Ritenute previdenziali e assistenziali al personale a tempo determinato	17.544,32	17.544,32
1207	Ritenute erariali a carico del personale a tempo determinato	160.050,81	160.050,81
1304	Contributi obbligatori per il personale a tempo indeterminato	36.204.536,96	36.204.536,96
1305	Contributi previdenza complementare per il personale a tempo indeterminato	30.482,02	30.482,02
1306	Contributi obbligatori per il personale a tempo determinato	1.670.411,70	1.670.411,70
1501	Trattamento di missione e rimborsi spese viaggi	49.605,38	49.605,38

ACQUISTO DI BENI
124.819.080,01
124.819.080,01

2101	Prodotti farmaceutici	66.106.113,42	66.106.113,42
2102	Emoderivati	9.784.163,96	9.784.163,96
2103	Prodotti dietetici	85.139,93	85.139,93
2104	Materiali per la profilassi (vaccini)	25.145,09	25.145,09
2111	Acquisto di beni sanitari da altre strutture sanitarie	74.667,17	74.667,17
2112	Dispositivi medici	25.820.916,12	25.820.916,12
2113	Prodotti chimici	11.304.666,26	11.304.666,26
2198	Altri acquisti di beni sanitari	540.293,68	540.293,68
2201	Prodotti alimentari	480,28	480,28
2202	Materiali di guardaroba, di pulizia e di convivenza in genere	708.082,81	708.082,81
2203	Combustibili, carburanti e lubrificanti	1.845.759,19	1.845.759,19
2204	Supporti informatici e cancelleria	631.708,15	631.708,15
2205	Pubblicazioni, giornali e riviste	7.356.887,37	7.356.887,37
2206	Acquisto di materiali per la manutenzione	531.530,98	531.530,98
2298	Altri beni non sanitari	3.525,60	3.525,60



**ACQUISTI DI SERVIZI****46.863.171,72****46.863.171,72**

3109	Acquisti di servizi sanitari per assistenza specialistica ambulatoriale da privati	1.500.971,01	1.500.971,01
3117	Acquisti di servizi sanitari per assistenza ospedaliera da altre Amministrazioni pubbliche	114.862,54	114.862,54
3130	Acquisti di prestazioni trasporto in emergenza e urgenza da privati	5.459.505,43	5.459.505,43
3134	Consulenze, collaborazioni, interinale e altre prestazioni di lavoro sanitarie e sociosanitarie da strutture sanitarie pubbliche della Regione/Provincia autonoma di appartenenza	109.374,36	109.374,36
3136	Consulenze, collaborazioni, interinale e altre prestazioni di lavoro sanitarie e sociosanitarie da privati	4.300.019,45	4.300.019,45
3203	Consulenze, collaborazioni, interinale e altre prestazioni di lavoro non sanitarie da privati	1.045.718,18	1.045.718,18
3205	Buoni pasto e mensa per il personale dipendente	765.045,29	765.045,29
3206	Mensa per degenti	2.153.949,13	2.153.949,13
3208	Utenze e canoni per telefonia e reti di trasmissione	98.779,10	98.779,10
3209	Utenze e canoni per energia elettrica	4.494.977,31	4.494.977,31
3210	Utenze e canoni per altri servizi	5.783.064,02	5.783.064,02
3211	Assicurazioni	8.597.257,91	8.597.257,91
3213	Corsi di formazione esternalizzata	347.145,40	347.145,40
3214	Manutenzione ordinaria e riparazioni di immobili e loro pertinenze	1.970.774,43	1.970.774,43
3216	Manutenzione ordinaria e riparazioni di attrezzature tecnico-scientifico sanitarie	4.062.399,51	4.062.399,51
3218	Altre spese di manutenzione ordinaria e riparazioni	4.245.409,02	4.245.409,02
3219	Spese legali	131.524,27	131.524,27
3221	Manutenzione e riparazione agli impianti e macchinari	24.164,70	24.164,70
3222	Manutenzione e riparazione ai mobili e arredi	97.831,25	97.831,25
3299	Altre spese per servizi non sanitari	1.560.399,41	1.560.399,41

CONTRIBUTI E TRASFERIMENTI**6.948.849,43****6.948.849,43**

4113	Contributi e trasferimenti a Enti di ricerca	1.751.310,98	1.751.310,98
4117	Contributi e trasferimenti a Università	5.161.338,45	5.161.338,45
4203	Contributi e trasferimenti a istituzioni sociali private	36.200,00	36.200,00

ALTRE SPESE CORRENTI**43.142.259,13****43.142.259,13**

5103	Altri concorsi, recuperi e rimborsi a soggetti privati	264.362,13	264.362,13
5201	Noleggi	2.401.680,79	2.401.680,79
5202	Locazioni	7.356,47	7.356,47
5305	Interessi su mutui	1.572.415,93	1.572.415,93
5308	Altri oneri finanziari	765.494,65	765.494,65
5401	IRAP	12.074.615,79	12.074.615,79
5402	IRES	370.889,00	370.889,00
5404	IVA	20.710.567,52	20.710.567,52
5499	Altri tributi	1.151.492,19	1.151.492,19
5501	Costituzione di fondi per il servizio economato in contanti	11.069,96	11.069,96
5503	Indennità, rimborso spese ed oneri sociali per gli organi direttivi e Collegio sindacale	1.166.453,08	1.166.453,08
5504	Commissioni e Comitati	42.297,72	42.297,72
5505	Borse di studio	691.678,58	691.678,58
5506	Ritenute erariali su indennità a organi istituzionali e altri compensi	399.873,50	399.873,50
5507	Contributi previdenziali e assistenziali su indennità a organi istituzionali e altri compensi	243.942,00	243.942,00
5510	Ritenute previdenziali ed assistenziali a carico degli organi istituzionali	42.814,58	42.814,58
5599	Altre spese correnti derivanti da sopravvenienze	1.225.255,24	1.225.255,24





INVESTIMENTI FISSI		4.843.486,01	4.843.486,01
6101	Terreni e giacimenti	2.924,32	2.924,32
6102	Fabbricati	90.605,13	90.605,13
6103	Impianti e macchinari	1.742.204,92	1.742.204,92
6104	Attrezzature sanitarie e scientifiche	1.435.122,92	1.435.122,92
6105	Mobili e arredi	243.228,84	243.228,84
6199	Altri beni materiali	1.250.085,24	1.250.085,24
6200	Immobilizzazioni immateriali	79.314,64	79.314,64
SPESE PER RIMBORSO DI PRESTITI		4.641.069,62	4.641.069,62
8300	Rimborso mutui e prestiti ad altri soggetti	4.641.069,62	4.641.069,62
PAGAMENTI DA REGOLARIZZARE		0,00	0,00
9999	ALTRI PAGAMENTI DA REGOLARIZZARE (pagamenti codificati dal cassiere)	0,00	0,00
TOTALE PAGAMENTI		410.139.751,35	410.139.751,35

I dati riportati quadrano con la verifica di cassa al 31/12/2020.

Per garantire la corretta rilevazione degli incassi e pagamenti per codice SIOPE, la procedura informatica in essere richiede l'indicazione obbligatoria del codice SIOPE per ogni reverse e mandato da trasmettere al Tesoriere. I codici SIOPE sono stati abbinati ai conti contabili del piano dei conti aziendale.

Si dichiara che, come evidenziato dai prospetti allegati, gli importi relativi ai trasferimenti da Regione sono stati correttamente regolarizzati.



61. Riscontro alle osservazioni al IV CET 2020

Non sono pervenuti rilievi/osservazioni in merito al IV CET 2020.

RL S.C.R.I.B.A.





AZIENDA

Fondazione IRCCS Policlinico San Matteo

Codice azienda

924

Regione Lombardia

BILANCIO D'ESERCIZIO 2020

Nota Integrativa Descrittiva

ATTIVITA' EMERGENZA URGENZA

118





Sommario

1. Criteri generali di formazione del bilancio d'esercizio.....	4
2. Criteri di valutazione adottati per la redazione del bilancio d'esercizio.....	5
3. Dati relativi al personale.....	7
STATO PATRIMONIALE.....	8
4. Immobilizzazioni immateriali e materiali.....	8
4.1 Immobilizzazioni Immateriali.....	8
4.2 Immobilizzazioni Materiali.....	11
5. Immobilizzazioni Finanziarie.....	19
6. Rimanenze.....	20
7. Crediti.....	22
8. Attività finanziarie che non costituiscono immobilizzazioni.....	23
9. Disponibilità liquide.....	24
10. Ratei e risconti attivi.....	25
11. Patrimonio netto.....	26
12. Fondi per rischi e oneri.....	28
13. Trattamento di fine rapporto.....	31
14. Debiti.....	32
15. Ratei e risconti passivi.....	34
16. Conti d'ordine.....	35
CONTO ECONOMICO.....	37
17. Contributi in conto esercizio.....	37
17.1 Contributi in conto esercizio.....	37
17.2 Rettifica contributi c/esercizio per destinazione ad investimenti.....	38
17.3 Utilizzo fondi per quote inutilizzate contributi vincolati di esercizi precedenti.....	38
18. Proventi e ricavi diversi.....	39
18.1 Proventi e ricavi diversi.....	39
18.2 Concorsi, recuperi, rimborsi per attività tipiche.....	40
18.3 Ticket.....	41
18.4 Costi capitalizzati.....	41
18.5 Altri ricavi e proventi.....	42
19. Acquisti di beni.....	43
20. Acquisti di servizi.....	44
20.1 Acquisti di servizi sanitari e non sanitari.....	44
20.2 Acquisti di manutenzione ordinaria.....	46
20.3 Godimento di beni di terzi.....	47
21. Costi del personale.....	48
22. Oneri diversi di gestione.....	49
23. Ammortamenti e svalutazioni.....	50
24. Variazione delle rimanenze.....	51
25. Accantonamenti.....	52
26. Proventi e oneri finanziari.....	52
26.1 Proventi finanziari.....	52
26.2 Oneri finanziari.....	52
27. Rettifiche di valore di attività finanziarie.....	53
28. Proventi e oneri straordinari.....	54
28.1 Proventi straordinari.....	54



28.2 Oneri straordinari.....	54
29. Imposte e tasse	55

RL S.C.R.I.B.A.



1. Criteri generali di formazione del bilancio d'esercizio

Il Bilancio di esercizio è costituito dallo Stato Patrimoniale, dal Conto Economico, dal Rendiconto Finanziario e dalla presente Nota Integrativa, ed è corredato dalla Relazione sulla Gestione.

La nota integrativa, secondo il principio contabile OIC 12, fornisce:

- un commento esplicativo dei dati presentati nello stato patrimoniale e nel conto economico, che per loro natura sono sintetici e quantitativi;
- un'evidenza delle informazioni di carattere qualitativo che per loro natura non possono essere fornite dagli schemi di stato patrimoniale e conto economico. La nota integrativa contiene informazioni ulteriori rispetto a quelle fornite dagli schemi di bilancio.

Il contenuto della nota integrativa è definito da:

- alcuni articoli del codice civile, quali: art. 2423 "Redazione del bilancio" e art. 2427 "Contenuto della nota integrativa";
- Principi Contabili Nazionali (OIC);
- dal D.lgs. 118/2011 e s.m.i., nonché dai successivi decreti ministeriali di attuazione.

La presente nota integrativa, in particolare, contiene tutte le informazioni richieste dal D.lgs. 118/2011 e s.m.i., nonché dai successivi decreti ministeriali di attuazione. Fornisce inoltre tutte le informazioni supplementari, anche se non specificamente richieste da disposizioni di legge, ritenute necessarie a dare una rappresentazione veritiera e corretta dei fatti aziendali e in ottemperanza al postulato della chiarezza del bilancio.

Va precisato che le informazioni della nota integrativa sono presentate secondo lo stesso ordine in cui sono esposte le relative voci negli schemi di stato patrimoniale e conto economico.

I valori dello Stato Patrimoniale, del Conto Economico, del Rendiconto Finanziario e delle tabelle di Nota Integrativa sono divisi per migliaia di euro (/000).

Eventuali deroghe all'applicazione di disposizioni di legge:

GEN01	Non si sono verificati casi eccezionali che, ai sensi dell'articolo 2423, comma 4, codice civile, impongono di derogare alle disposizioni di legge.
--------------	---

Eventuali deroghe al principio di continuità di applicazione dei criteri di valutazione:

GEN02	I criteri utilizzati nella formazione del bilancio non si discostano dai medesimi utilizzati per la formazione del bilancio del precedente esercizio, in particolare nelle valutazioni e nella continuità dei medesimi principi.
--------------	--

Eventuali casi di non comparabilità delle voci rispetto all'esercizio precedente:

GEN03	Tutte le voci relative allo stato patrimoniale, al conto economico e al rendiconto finanziario dell'esercizio precedente sono comparabili con quelle del presente esercizio e non si è reso necessario alcun adattamento.
--------------	---

Altre informazioni di carattere generale, relative alla conversione dei valori

GEN04	Nel corso dell'esercizio non sono state effettuate conversioni di voci di bilancio espresse all'origine in moneta diversa dall'Euro.
--------------	--





2. Criteri di valutazione adottati per la redazione del bilancio d'esercizio

Il bilancio di esercizio è lo strumento di informazione patrimoniale, finanziaria ed economica dell'azienda sanitaria. Perché possa svolgere tale funzione, il bilancio è stato redatto con chiarezza, così da rappresentare in modo veritiero e corretto la situazione patrimoniale e finanziaria dell'azienda e il risultato economico dell'esercizio.

Le caratteristiche sopra menzionate sono state assicurate, laddove necessario, dall'inserimento di informazioni complementari. Se vi è stata deroga alle disposizioni di legge, essa è stata motivata e ne sono stati esplicitati gli effetti sulla situazione patrimoniale, finanziaria ed economica dell'azienda nella presente nota integrativa.

La valutazione delle voci di bilancio è stata fatta ispirandosi ai principi di prudenza e competenza, tenendo conto della funzione economica dell'elemento attivo e passivo considerato e nella prospettiva della continuazione dell'attività.

L'applicazione del principio di prudenza ha comportato la valutazione individuale degli elementi componenti le singole poste o voci delle attività o passività, per evitare compensi tra perdite che dovevano essere riconosciute e utili da non riconoscere in quanto non realizzati.

In ottemperanza al principio di competenza, l'effetto delle operazioni e degli altri eventi è stato rilevato contabilmente e attribuito all'esercizio al quale tali operazioni ed eventi si riferiscono, e non a quello in cui si concretizzano i relativi movimenti di numerario (incassi e pagamenti).

I criteri di valutazione adottati sono sintetizzati nella tabella che segue.

Posta di Bilancio	Criterio di valutazione
Immobilizzazioni immateriali	<p>Sono iscritte al costo di acquisto o di produzione, inclusi i costi accessori e l'IVA in quanto non detraibile. Sono esposte in bilancio al netto degli ammortamenti effettuati nel corso degli esercizi.</p> <p>Le aliquote di ammortamento sono quelle fissate dal D.lgs. 118/2011 e s.m.i., nonché dai successivi decreti ministeriali di attuazione e dalle indicazioni specifiche regionali in applicazione della normativa vigente e delle eventuali circolari ministeriali.</p> <p><i>Nei casi in cui si è avvalsi della facoltà di adottare aliquote superiori o di applicare indicazioni specifiche regionali, i criteri sono indicati in modo specifico dall'azienda nella sezione apposita della specifica tipologia di immobilizzazioni.</i></p> <p>L'iscrizione tra le immobilizzazioni dei costi di impianto e di ampliamento, di ricerca e sviluppo avviene con il consenso del collegio sindacale.</p>
Immobilizzazioni materiali	<p>Sono iscritte al costo di acquisto o di produzione, inclusi i costi accessori e l'IVA in quanto non detraibile. Sono esposte in bilancio al netto dei relativi fondi di ammortamento.</p> <p>Le aliquote di ammortamento sono quelle fissate dal D.lgs. 118/2011 e s.m.i., nonché dai successivi decreti ministeriali di attuazione e dalle indicazioni specifiche regionali in applicazione della normativa vigente e delle eventuali circolari ministeriali.</p> <p><i>Nei casi in cui si è avvalsi della facoltà di adottare aliquote superiori o di applicare indicazioni specifiche regionali, i criteri sono indicati in modo specifico dall'azienda nella sezione apposita della specifica tipologia di immobilizzazioni.</i></p> <p>I fabbricati di primo conferimento sono stati iscritti sulla base dei seguenti criteri di valutazione</p> <p><i>Per la suddetta area di bilancio non si sono rilevati valori.</i></p> <hr/> <p>I fabbricati ricevuti a titolo gratuito, dalla regione o da altri soggetti pubblici e privati, successivamente alla costituzione dell'azienda, sono stati iscritti sulla base dei seguenti criteri di valutazione</p> <p><i>Per la suddetta area di bilancio non si sono rilevati valori.</i></p> <hr/> <p>I costi di manutenzione e riparazione che non rivestono carattere incrementativo del valore e/o della funzionalità dei beni sono addebitati al conto economico dell'esercizio in cui sono sostenuti. Le spese di manutenzione e riparazione aventi natura incrementativa sono imputate all'attivo patrimoniale e, successivamente, ammortizzate. Le immobilizzazioni che, alla fine dell'esercizio, presentano un valore durevolmente inferiore rispetto al residuo costo da ammortizzare vengono iscritte a tale minor valore. Questo non viene mantenuto se negli esercizi successivi vengono meno le ragioni della svalutazione effettuata.</p> <p>Le immobilizzazioni materiali detenute in base a contratti di leasing finanziario vengono contabilizzate secondo quanto previsto dalla vigente normativa italiana, la quale prevede l'addebito a conto economico per competenza dei canoni, l'indicazione dell'impegno per canoni a scadere nei conti d'ordine e l'inserimento del cespite tra le immobilizzazioni solo all'atto del riscatto.</p>



Posta di Bilancio	Criterio di valutazione
Titoli	Sono iscritti al minor valore tra il prezzo d'acquisto e quanto è possibile realizzare sulla base dell'andamento del mercato.
Partecipazioni	Sono iscritte al costo di acquisto o di sottoscrizione, eventualmente rettificato per riflettere perdite permanenti di valore. Tale minor valore non verrà mantenuto negli esercizi successivi qualora vengano meno le ragioni della svalutazione effettuata.
Rimanenze	Sono iscritte al minore tra costo di acquisto o di produzione e valore desumibile dall'andamento del mercato. Per i beni fungibili il costo è calcolato con il metodo della media ponderata.
Crediti	Sono esposti al presumibile valore di realizzo. L'adeguamento del valore nominale dei crediti al valore presunto di realizzo è ottenuto mediante apposito fondo al fine di tener conto dei rischi di inesigibilità.
Disponibilità Liquide	Sono iscritte in bilancio al loro valore nominale.
Patrimonio Netto	I contributi per ripiano perdite sono rilevati con le modalità previste dal D.lgs. 118/2011 e s.m.i., nonché dai successivi decreti ministeriali di attuazione. I contributi in conto capitale sono rilevati con le modalità previste dal D.lgs. 118/2011 e s.m.i., nonché dai successivi decreti ministeriali di attuazione. Per i beni di primo conferimento, la sterilizzazione degli ammortamenti avviene mediante storno a conto economico di quote della voce di Patrimonio Netto "Finanziamenti per beni di prima dotazione".
Fondi per Rischi e oneri	I fondi per quote inutilizzate di contributi sono costituiti da accantonamenti determinati con le modalità previste dall'art. 29 comma 1, lett. e) del D.lgs. 118/2011 e s.m.i., nonché dai successivi decreti ministeriali di attuazione. I fondi per rischi e oneri sono costituiti da accantonamenti effettuati allo scopo di coprire perdite o debiti di natura determinata e di esistenza certa o probabile, che alla data di chiusura dell'esercizio sono però indeterminati nell'ammontare e/o nella data di sopravvenienza, secondo quanto previsto dall'art. 29, comma 1, lett. g) del D.lgs. 118/2011 e s.m.i., nonché dai successivi decreti ministeriali di attuazione.
Premio operosità Medici SUMAI	È determinato secondo le norme e disposizioni contenute nella Convenzione Unica Nazionale che regolano la determinazione del premio di operosità dei medici SUMAI.
TFR	Rappresenta l'effettivo debito maturato, in conformità alla legge e ai contratti vigenti, verso le seguenti figure professionali: <i>Per la suddetta area di bilancio non si sono rilevati valori.</i> Il fondo corrisponde al totale delle singole indennità maturate alla data di chiusura del bilancio, al netto degli acconti erogati, ed è pari a quanto si sarebbe dovuto corrispondere nell'ipotesi di cessazione del rapporto di lavoro in tale data.
Debiti	Sono rilevati al loro valore nominale.
Ricavi e costi	Sono rilevati secondo i principi della prudenza e della competenza economica, anche mediante l'iscrizione dei relativi ratei e risconti.
Imposte sul Reddito	Sono determinate secondo le norme e le aliquote vigenti
Conti d'ordine	Impegni e garanzie sono indicati nei conti d'ordine al loro valore contrattuale residuo. I beni di terzi sono indicati nei conti d'ordine in base al loro valore di mercato al momento dell'ingresso in azienda.



3. Dati relativi al personale

I dati del personale sono desunti dalle schede del Conto Annuale allegato al Bilancio d'Esercizio di cui sono parte integrante. In sintesi la situazione del Personale è la seguente:

PERSONALE DIPENDENTE

Il personale dell'azienda al 31.12.2019 era pari a 82 unità, di cui personale part-time 0 unità; al 31.12.2020 il numero delle unità è passato a 87, di cui personale part-time 0 unità.

Afferisce all'attività di Emergenza Urgenza anche il personale ex-esacri, il cui costo ricade sul bilancio assistenza, per un totale di 16 unità (17 nel 2019).

PERSONALE IN COMANDO AD ALTRI ENTI

Il personale in comando ad altri enti al 31.12.2019 era pari a 0 unità, mentre al 31.12.2020 il numero delle unità è passato a 2.

PERSONALE IN COMANDO DA ALTRI ENTI

Il personale in comando da altri enti al 31.12.2019 era pari a 1 unità, mentre al 31.12.2020 il numero delle unità è passato a 2.

PERSONALE CON ALTRO CONTRATTO: FORMAZIONE LAVORO

Le unità uomini-anno al 31.12.2019 era pari a 0 unità, mentre al 31.12.2020 il numero delle unità è passato a 0.

PERSONALE CON ALTRO CONTRATTO: SOMMINISTRAZIONE

Le unità uomini-anno al 31.12.2019 era pari a 0 unità, mentre al 31.12.2020 il numero delle unità è passato a 0.

PERSONALE CON ALTRO CONTRATTO: LSU

Le unità uomini-anno al 31.12.2019 era pari a 0 unità, mentre al 31.12.2020 il numero delle unità è passato a 0.

PERSONALE IN CONVENZIONE

Le unità di MMG al 31.12.2019 era pari a 0 unità, mentre al 31.12.2020 il numero delle unità è passato a 0.

Le unità di PLS al 31.12.2019 era pari a 0 unità, mentre al 31.12.2020 il numero delle unità è passato a 0.

Le unità di Continuità Assistenziale al 31.12.2019 era pari a 0 unità, mentre al 31.12.2020 il numero delle unità è passato a 0.

Le unità di Altri in convenzione al 31.12.2019 era pari a 1 unità (Medico Emergenza Territoriale), mentre al 31.12.2020 il numero delle unità è passato a 1.

Per quanto riguarda i dati del personale suddivisi per ruolo (sanitario, professionale, tecnico e amministrativo), categorie (dirigenza e comparto) e profili si rinvia alle apposite tabelle relative al Conto Annuale allegato al Bilancio d'Esercizio.





STATO PATRIMONIALE

Non è richiesta la compilazione di un sezionale separato di STATO PATRIMONIALE per l'attività di emergenza urgenza.

Nell sezioni sotto riportate di Stato Patrimoniale è richiesto SOLO l'eventuale commento di specifiche poste di CREDITO / DEBITO relative a tale attività, con particolare riferimento anche ai CREDITI E DEBITI VS AREU.

4. Immobilizzazioni immateriali e materiali

4.1 Immobilizzazioni Immateriali

A.I.1 Costi di impianto e ampliamento

I dati relativi al costo storico, al valore netto iniziale e alle movimentazioni che concorrono alla determinazione del valore netto finale dell'esercizio sono riportate nelle tabelle di Nota Integrativa Tabellare e nelle Schede di dettaglio, laddove previste dal D.lgs. 118/2011 e s.m.i.. Le tabelle sono presenti in allegato agli schemi di Stato Patrimoniale e Conto Economico e costituiscono parte integrante del Bilancio d'Esercizio.

In particolare, per questa categoria, se movimentata, l'iscrizione tra le immobilizzazioni è avvenuta con il consenso del Collegio Sindacale i cui estremi del verbale e le ragioni di iscrizione sono rilevate nella tabella del foglio "Dettaglio_SP_San" allegata al Bilancio d'Esercizio. Nel caso di assenza di un verbale specifico del collegio sindacale, si è indicato il verbale di approvazione del bilancio d'esercizio cui il fondo si riferisce.

PRINCIPALI INFORMAZIONI delle movimentazioni dell'esercizio

Per la suddetta area di bilancio non si sono rilevati valori.

FATTI DI RILIEVO delle movimentazioni dell'esercizio

Per la suddetta area di bilancio non si sono rilevati fatti di rilievo.

A.I.2 Costi di ricerca e sviluppo

I dati relativi al costo storico, al valore netto iniziale e alle movimentazioni che concorrono alla determinazione del valore netto finale dell'esercizio sono riportate nelle tabelle di Nota Integrativa Tabellare e nelle Schede di dettaglio, laddove previste dal D.lgs. 118/2011 e s.m.i.. Le tabelle sono presenti in allegato agli schemi di Stato Patrimoniale e Conto Economico e costituiscono parte integrante del Bilancio d'Esercizio.

In particolare, per questa categoria, se movimentata, l'iscrizione tra le immobilizzazioni è avvenuta con il consenso del Collegio Sindacale i cui estremi del verbale e le ragioni di iscrizione sono rilevate nella tabella del foglio "Dettaglio_SP_San" allegata al Bilancio d'Esercizio. Nel caso di assenza di un verbale specifico del collegio sindacale, si è indicato il verbale di approvazione del bilancio d'esercizio cui il fondo si riferisce.

PRINCIPALI INFORMAZIONI delle movimentazioni dell'esercizio

Per la suddetta area di bilancio non si sono rilevati valori.





FATTI DI RILIEVO delle movimentazioni dell'esercizio

Per la suddetta area di bilancio non si sono rilevati fatti di rilievo.

A.1.3 Diritti di brevetto e diritti di utilizzazione delle opere dell'ingegno

I dati relativi al costo storico, al valore netto iniziale e alle movimentazioni che concorrono alla determinazione del valore netto finale dell'esercizio sono riportate nelle tabelle di Nota Integrativa Tabellare e nelle Schede di dettaglio, laddove previste dal D.lgs. 118/2011 e s.m.i.. Le tabelle sono presenti in allegato agli schemi di Stato Patrimoniale e Conto Economico e costituiscono parte integrante del Bilancio d'Esercizio.

Per questa categoria di immobilizzazioni immateriali sono previste le seguenti tipologie:

- A.1.3.a) Diritti di brevetto e diritti di utilizzazione delle opere dell'ingegno - Attività di ricerca
- A.1.3.c) Diritti di brevetto e diritti di utilizzazione delle opere dell'ingegno – Altri

PRINCIPALI INFORMAZIONI delle movimentazioni dell'esercizio

Per la suddetta area di bilancio non si sono rilevati valori.

FATTI DI RILIEVO delle movimentazioni dell'esercizio

Per la suddetta area di bilancio non si sono rilevati fatti di rilievo.

A.1.4 Immobilizzazioni immateriali in corso e acconti

I dati relativi al costo storico, al valore netto iniziale e alle movimentazioni che concorrono alla determinazione del valore netto finale dell'esercizio sono riportate nelle tabelle di Nota Integrativa Tabellare e nelle Schede di dettaglio, laddove previste dal D.lgs. 118/2011 e s.m.i.. Le tabelle sono presenti in allegato agli schemi di Stato Patrimoniale e Conto Economico e costituiscono parte integrante del Bilancio d'Esercizio.

PRINCIPALI INFORMAZIONI delle movimentazioni dell'esercizio

Per la suddetta area di bilancio non si sono rilevati valori.

FATTI DI RILIEVO delle movimentazioni dell'esercizio

Per la suddetta area di bilancio non si sono rilevati fatti di rilievo.

A.1.5 Altre immobilizzazioni immateriali





I dati relativi al costo storico, al valore netto iniziale e alle movimentazioni che concorrono alla determinazione del valore netto finale dell'esercizio sono riportate nelle tabelle di Nota Integrativa Tabellare e nelle Schede di dettaglio, laddove previste dal D.lgs. 118/2011 e s.m.i..Le tabelle sono presenti in allegato agli schemi di Stato Patrimoniale e Conto Economico e costituiscono parte integrante del Bilancio d'Esercizio.

Per questa categoria di immobilizzazioni immateriali sono previste le seguenti tipologie:

- A.I.5.a) Concessioni, licenze, marchi e diritti simili
- A.I.5.c) Migliorie su beni di terzi
- A.I.5.e) Pubblicità (da ammortizzare)
- A.I.5.g) Altre immobilizzazioni immateriali

In particolare, per la categoria **A.I.5.e) Pubblicità (da ammortizzare)**, se movimentata, l'iscrizione tra le immobilizzazioni è avvenuta con il consenso del Collegio Sindacale i cui estremi del verbale e le ragioni di iscrizione sono rilevate nella tabella del foglio "Dettaglio_SP_San" allegata al Bilancio d'Esercizio. Nel caso di assenza di un verbale specifico del collegio sindacale, si è indicato il verbale di approvazione del bilancio d'esercizio cui il fondo si riferisce.

PRINCIPALI INFORMAZIONI delle movimentazioni dell'esercizio

Concessioni, licenze, marchi e diritti simili

Per la suddetta area di bilancio non si sono rilevati valori.

Migliorie su beni di terzi

Per la suddetta area di bilancio non si sono rilevati valori.

Pubblicità (da ammortizzare)

Per la suddetta area di bilancio non si sono rilevati valori.

Altre immobilizzazioni immateriali

Per la suddetta area di bilancio non si sono rilevati valori.

FATTI DI RILIEVO delle movimentazioni dell'esercizio

Per la suddetta area di bilancio non si sono rilevati fatti di rilievo.

ALTRE INFORMAZIONI RELATIVE ALLE IMMOBILIZZAZIONI IMMATERIALI

IMM01 – Aliquote di ammortamento immobilizzazioni immateriali.

Inserire nella cella in giallo solo in caso le aliquote utilizzate in azienda sono diverse da quelle previste dalla normativa vigente e motivare le ragioni nella tabella precedente:





Immobilizzazioni Immateriali	Allegato 3 - D.lgs. 118/2011	Aliquota utilizzata dall'azienda
COSTI DI IMPIANTO E AMPLIAMENTO	20,0%	n.a
COSTI DI RICERCA E SVILUPPO	20,0%	n.a
DIRITTI DI BREVETTO E UTILIZZAZIONE OPERE INGEGNO	durata legale del diritto o, in assenza, 20,0%	n.a
DIRITTI DI CONCESSIONE, LICENZE MARCHI E DIRITTI SIMILI	durata legale del diritto o, in assenza, 20,0%	n.a
MIGLIORIE SU BENI DI TERZI	aliquota % maggiore tra bene e durata resi- dua contratto	n.a
IMMOBILIZZAZIONI IMMATERIALI IN CORSO E ACCONTI	--	n.a
ALTRE IMMOBILIZZAZIONI IMMATERIALI	20,0%	n.a

Inserire SI o NO nella cella in giallo denominata <<Caso presente in azienda?>>:

Cod.	Informazione	Caso pre- sente in azienda?	Se Sì, illustrare
IMM01	Per le immobilizzazioni immateriali, ci si è avvalsi della facoltà di adottare aliquote di ammortamento superiori a quelle indicate nel D.lgs. 118/2011 e s.m.i., nonché dai successivi decreti ministeriali di attuazione?	NO	Se Sì, illustrare

4.2 Immobilizzazioni Materiali

A.II.1 Terreni

I dati relativi al costo storico, al valore netto iniziale e alle movimentazioni che concorrono alla determinazione del valore netto finale dell'esercizio sono riportate nelle tabelle di Nota Integrativa Tabellare e nelle Schede di dettaglio, laddove previste dal D.lgs. 118/2011 e s.m.i.. Le tabelle sono presenti in allegato agli schemi di Stato Patrimoniale e Conto Economico e costituiscono parte integrante del Bilancio d'Esercizio.

Per questa categoria di immobilizzazioni materiali sono previste le seguenti tipologie:

- A.II.1.a) Terreni disponibili
- A.II.1.b) Terreni indisponibili

PRINCIPALI INFORMAZIONI delle movimentazioni dell'esercizio

Terreni disponibili

Per la suddetta area di bilancio non si sono rilevati valori

Terreni indisponibili

Per la suddetta area di bilancio non si sono rilevati valori

FATTI DI RILIEVO delle movimentazioni dell'esercizio





Acquisizione terreni

Per la suddetta area di bilancio non si sono rilevati fatti di rilievo.

Alienazioni e/o dismissioni

Per la suddetta area di bilancio non si sono rilevati fatti di rilievo.

A.II.2 Fabbricati

I dati relativi al costo storico, al valore netto iniziale e alle movimentazioni che concorrono alla determinazione del valore netto finale dell'esercizio sono riportate nelle tabelle di Nota Integrativa Tabellare e nelle Schede di dettaglio, laddove previste dal D.lgs. 118/2011 e s.m.i.. Le tabelle sono presenti in allegato agli schemi di Stato Patrimoniale e Conto Economico e costituiscono parte integrante del Bilancio d'Esercizio.

Per questa categoria di immobilizzazioni materiali sono previste le seguenti tipologie:

- A.II.2.a) Fabbricati non strumentali (disponibili)
- A.II.2.b) Fabbricati (indisponibili)

PRINCIPALI INFORMAZIONI delle movimentazioni dell'esercizio

Fabbricati non strumentali (disponibili)

Per la suddetta area di bilancio non si sono rilevati valori.

Fabbricati (indisponibili)

Per la suddetta area di bilancio non si sono rilevati valori.

FATTI DI RILIEVO delle movimentazioni dell'esercizio

Acquisizione fabbricati

Per la suddetta area di bilancio non si sono rilevati fatti di rilievo.

Alienazioni e/o dismissioni

Per la suddetta area di bilancio non si sono rilevati fatti di rilievo.

A.II.3 Impianti e macchinari

I dati relativi al costo storico, al valore netto iniziale e alle movimentazioni che concorrono alla determinazione del valore netto finale dell'esercizio sono riportate nelle tabelle di Nota Integrativa Tabellare e nelle Schede di dettaglio, laddove previste dal D.lgs. 118/2011 e s.m.i.. Le tabelle sono presenti in allegato agli schemi di Stato Patrimoniale e Conto Economico e costituiscono parte integrante del Bilancio d'Esercizio.

PRINCIPALI INFORMAZIONI delle movimentazioni dell'esercizio

Per la suddetta area di bilancio non si sono rilevati valori.





FATTI DI RILIEVO delle movimentazioni dell'esercizio

Per la suddetta area di bilancio non si sono rilevati fatti di rilievo.

A.II.4 Attrezzature sanitarie e scientifiche

I dati relativi al costo storico, al valore netto iniziale e alle movimentazioni che concorrono alla determinazione del valore netto finale dell'esercizio sono riportate nelle tabelle di Nota Integrativa Tabellare e nelle Schede di dettaglio, laddove previste dal D.lgs. 118/2011 e s.m.i.. Le tabelle sono presenti in allegato agli schemi di Stato Patrimoniale e Conto Economico e costituiscono parte integrante del Bilancio d'Esercizio.

PRINCIPALI INFORMAZIONI delle movimentazioni dell'esercizio

Per la suddetta area di bilancio non si sono rilevati valori.

FATTI DI RILIEVO delle movimentazioni dell'esercizio

Alienazioni e/o dismissioni

Per la suddetta area di bilancio non si sono rilevati fatti di rilievo.

Altro

Per la suddetta area di bilancio non si sono rilevati fatti di rilievo.

A.II.5 Mobili ed arredi

I dati relativi al costo storico, al valore netto iniziale e alle movimentazioni che concorrono alla determinazione del valore netto finale dell'esercizio sono riportate nelle tabelle di Nota Integrativa Tabellare e nelle Schede di dettaglio, laddove previste dal D.lgs. 118/2011 e s.m.i.. Le tabelle sono presenti in allegato agli schemi di Stato Patrimoniale e Conto Economico e costituiscono parte integrante del Bilancio d'Esercizio.

PRINCIPALI INFORMAZIONI delle movimentazioni dell'esercizio

Per la suddetta area di bilancio non si sono rilevati valori.

FATTI DI RILIEVO delle movimentazioni dell'esercizio

Alienazioni e/o dismissioni

Per la suddetta area di bilancio non si sono rilevati fatti di rilievo.

Altro

Per la suddetta area di bilancio non si sono rilevati fatti di rilievo.

A.II.6 Automezzi

I dati relativi al costo storico, al valore netto iniziale e alle movimentazioni che concorrono alla determinazione del valore netto finale dell'esercizio sono riportate nelle tabelle di Nota Integrativa Tabellare e nelle





Schede di dettaglio, laddove previste dal D.lgs. 118/2011 e s.m.i.. Le tabelle sono presenti in allegato agli schemi di Stato Patrimoniale e Conto Economico e costituiscono parte integrante del Bilancio d'Esercizio.

PRINCIPALI INFORMAZIONI delle movimentazioni dell'esercizio

Ambulanze

Per la suddetta area di bilancio non si sono rilevati valori.

Altri automezzi

Per la suddetta area di bilancio non si sono rilevati valori.

FATTI DI RILIEVO delle movimentazioni dell'esercizio

Alienazioni e/o dismissioni

Per la suddetta area di bilancio non si sono rilevati fatti di rilievo.

Altro

Per la suddetta area di bilancio non si sono rilevati fatti di rilievo.

A.II.7 Oggetti d'arte

I dati relativi al costo storico, al valore netto iniziale e alle movimentazioni che concorrono alla determinazione del valore netto finale dell'esercizio sono riportate nelle tabelle di Nota Integrativa Tabellare e nelle Schede di dettaglio, laddove previste dal D.lgs. 118/2011 e s.m.i.. Le tabelle sono presenti in allegato agli schemi di Stato Patrimoniale e Conto Economico e costituiscono parte integrante del Bilancio d'Esercizio.

PRINCIPALI INFORMAZIONI delle movimentazioni dell'esercizio

Per la suddetta area di bilancio non si sono rilevati valori.

FATTI DI RILIEVO delle movimentazioni dell'esercizio

Acquisizione oggetti d'arte

Per la suddetta area di bilancio non si sono rilevati fatti di rilievo.

Alienazioni e/o dismissioni

Per la suddetta area di bilancio non si sono rilevati fatti di rilievo.

A.II.8 Altre immobilizzazioni materiali

I dati relativi al costo storico, al valore netto iniziale e alle movimentazioni che concorrono alla determinazione del valore netto finale dell'esercizio sono riportate nelle tabelle di Nota Integrativa Tabellare e nelle





Schede di dettaglio, laddove previste dal D.lgs. 118/2011 e s.m.i.. Le tabelle sono presenti in allegato agli schemi di Stato Patrimoniale e Conto Economico e costituiscono parte integrante del Bilancio d'Esercizio.

In particolare, per la categoria **Altri Beni (sterilizzati e non)**, se movimentata, l'iscrizione tra le immobilizzazioni è avvenuta indicando la tipologia dei singoli beni in modo dettagliato tabella del foglio "Dettaglio_SP_San" allegata al Bilancio d'Esercizio.

PRINCIPALI INFORMAZIONI delle movimentazioni dell'esercizio

Per la suddetta area di bilancio non si sono rilevati valori.

FATTI DI RILIEVO delle movimentazioni dell'esercizio

Alienazioni e/o dismissioni

Per la suddetta area di bilancio non si sono rilevati fatti di rilievo.

Altro

Per la suddetta area di bilancio non si sono rilevati fatti di rilievo.

A.II.9 Immobilizzazioni materiali in corso ed acconti

I dati relativi al costo storico, al valore netto iniziale e alle movimentazioni che concorrono alla determinazione del valore netto finale dell'esercizio sono riportate nelle tabelle di Nota Integrativa Tabellare e nelle Schede di dettaglio, laddove previste dal D.lgs. 118/2011 e s.m.i.. Le tabelle sono presenti in allegato agli schemi di Stato Patrimoniale e Conto Economico e costituiscono parte integrante del Bilancio d'Esercizio.

In particolare, per questa categoria, se movimentata, nella tabella del foglio "Dettaglio_SP_San", allegata al Bilancio d'Esercizio, è riportato l'elenco dei lavori relativi alle Immobilizzazioni materiali in corso di esecuzione indicando la **tipologia di finanziamento** e le movimentazioni dell'esercizio.

PRINCIPALI INFORMAZIONI delle movimentazioni dell'esercizio

Per la suddetta area di bilancio non si sono rilevati valori.

FATTI DI RILIEVO delle movimentazioni dell'esercizio

Per la suddetta area di bilancio non si sono rilevati fatti di rilievo.

ALTRE INFORMAZIONI RELATIVE ALLE IMMOBILIZZAZIONI MATERIALI

IMM02 – Aliquote di ammortamento immobilizzazioni materiali.

Inserire nella cella in giallo solo in caso le aliquote utilizzate in azienda sono diverse da quelle previste dalla normativa vigente e motivare le ragioni nella tabella precedente nello spazio previsto:

Immobilizzazioni Materiali	Allegato 3 D.lgs. 118/2011	Aliquota utilizzata dall'azienda





TERRENI	---	
EDIFICI	3,0%	6,5%
IMPIANTI INSERITI STABILMENTE NEL FABBRICATO	6,5%	
EDIFICI ADIBITI AD USO CIVILE NON ISTITUZIONALE	3,0%	da applicare solo per i cespiti acquisiti dal 2012
COSTRUZIONI LEGGERE (tettoie, baracche, ecc.)	10,0%	
MOBILI ED ARREDAMENTO	12,5%	
ATTREZZATURE SANITARIE E SCIENTIFICHE	20,0%	
IMPIANTI E MACCHINARI ADIBITI ALL'ATTIVITÀ ISTITUZIONALE	12,5%	
IMPIANTI E MACCHINARI ADIBITI ALL'ATTIVITÀ NON ISTITUZIONALE	12,5%	
IMPIANTI E MACCHINARI - AUDIOVISIVI	20,0%	
AUTOMEZZI (ambulanze, autovetture, motoveicoli e simili, autoveicoli pesanti in genere, carrelli elevatori, mezzi di trasporto interno, ecc.)	25,0%	
MOBILI E MACCHINE ORDINARIE D'UFFICIO	20,0%	
MACCHINE D'UFFICIO ELETTROMECCANICHE ED ELETTRONICHE COMPRESI I COMPUTERS E I SISTEMI TELEFONICI ELETTRONICI	20,0%	
ATTREZZATURA GENERICA (stoviglie, posate, ecc.)		25,0% se utilizzate tali aliquote dovranno essere applicate fino ad esaurimento del valore residuo
IMPIANTI DESTINATI AL TRATTAMENTO E DEPURAMENTO DELLE ACQUE, FUMI NOCIVI, ECC MEDIANTE IMPIEGO DI REAGENTI CHIMICI		15,0% se utilizzate tali aliquote dovranno essere applicate fino ad esaurimento del valore residuo
BIANCHERIA		40,0% se utilizzate tali aliquote dovranno essere applicate fino ad esaurimento del valore residuo

Inserire SI o NO nella cella in giallo denominata <<Caso presente in azienda?>>:

Cod.	Informazione	Caso presente in azienda?	Se Sì, illustrare
IMM02	Per le immobilizzazioni materiali, ci si è avvalsi della facoltà di adottare aliquote di ammortamento superiori a quelle indicate nel D.lgs. 118/2011 e s.m.i., nonché dai successivi decreti ministeriali di attuazione?	NO	

IMM03 – Eventuale ammortamento dimezzato per i cespiti acquistati nell'anno.

Inserire SI o NO nella cella in giallo denominata <<Caso presente in azienda?>>:

Cod.	Informazione	Caso presente in azienda?	
IMM03	Per i cespiti acquistati nell'anno, l'aliquota di ammortamento è stata analiticamente commisurata al periodo intercorso tra (i) il momento in cui il bene è divenuto disponibile e pronto per l'uso e (ii) il 31/12?	NO	
	Per i cespiti acquistati nell'anno, ci si è avvalsi della facoltà di dimezzare forfettariamente l'aliquota normale di ammortamento?	NO	
	Per i cespiti acquistati nell'anno, ci si è avvalsi della facoltà di dimezzare forfettariamente l'aliquota normale di ammortamento, ma soltanto per alcune categorie di beni?	NO	

IMM04 – Eventuale ammortamento integrale.





Inserire SI o NO nella cella in giallo denominata <<Caso presente in azienda?>>:

Cod.	Informazione	Caso presente in azienda?	Se Sì, illustrare
IMM04	Per i cespiti di valore inferiore a € 516.46, ci si è avvalsi della facoltà di ammortizzare integralmente il bene nell'esercizio in cui il bene è divenuto disponibile e pronto per l'uso?	NO	
	Altro	NO	

IMM05 – Svalutazioni.

Inserire SI o NO nella cella in giallo denominata <<Caso presente in azienda?>>:

Cod.	Informazione	Caso presente in azienda?	Se Sì, illustrare
IMM05	Nel corso dell'esercizio sono state effettuate svalutazioni di immobilizzazioni materiali e/o immateriali?	NO	

IMM06 – Rivalutazioni.

Inserire SI o NO nella cella in giallo denominata <<Caso presente in azienda?>>:

Cod.	Informazione	Caso presente in azienda?	Se Sì, illustrare
IMM06	Nel corso dell'esercizio sono state effettuate rivalutazioni di immobilizzazioni materiali e/o immateriali?	NO	

IMM07 – Incrementi delle immobilizzazioni per lavori interni.

Inserire SI o NO nella cella in giallo denominata <<Caso presente in azienda?>>:

Cod.	Informazione	Caso presente in azienda?	Se Sì, illustrare
IMM07	Nel corso dell'esercizio si sono effettuate capitalizzazioni di costi (la voce CE "Incrementi delle immobilizzazioni per lavori interni" è > 0)?	NO	

IMM08 – Oneri finanziari capitalizzati.

Inserire SI o NO nella cella in giallo denominata <<Caso presente in azienda?>>:

Cod.	Informazione	Caso presente in azienda?	Se Sì, illustrare
IMM08	Nel corso dell'esercizio si sono capitalizzati oneri finanziari?	NO	

Altre informazioni relative alle immobilizzazioni materiali e immateriali





Inserire SI o NO nella cella in giallo denominata <<Caso presente in azienda?>>:

Cod.	Informazione	Caso presente in azienda?	Se SI, illustrare
IMM09	Gravami. Sulle immobilizzazioni dell'azienda vi sono gravami quali ipoteche, privilegi, pegni, pignoramenti ecc.?	NO	
IMM10	Immobilizzazioni in contenzioso iscritte in bilancio. Sulle immobilizzazioni iscritte in bilancio sono in corso contenziosi con altre aziende sanitarie, con altri enti pubblici o con soggetti privati?	NO	
IMM11	Immobilizzazioni in contenzioso non iscritte in bilancio. Esistono immobilizzazioni non iscritte nello stato patrimoniale perché non riconosciute come proprietà dell'azienda in seguito a contenziosi in corso con altre aziende sanitarie, con altri enti pubblici o con soggetti privati?	NO	
IMM12	Eventuali impegni significativi assunti con fornitori per l'acquisizione di immobilizzazioni materiali. Esistono impegni già assunti, ma non ancora tradottisi in debiti?	NO	
IMM13	Immobilizzazioni destinate alla vendita. Esistono immobilizzazioni destinate alla vendita con apposito atto deliberativo aziendale?	NO	
IMM14	Altro. Esistono altre informazioni che si ritiene necessario fornire per soddisfare la regola generale secondo cui "Se le informazioni richieste da specifiche disposizioni di legge non sono sufficienti a dare una rappresentazione veritiera e corretta, si devono fornire le informazioni complementari necessarie allo scopo" (art 2423 cc)?	NO	





5. Immobilizzazioni Finanziarie

A.III.1 Crediti Finanziari

I dati relativi al valore iniziale, alle movimentazioni dell'esercizio quali incrementi, decrementi per incassi e giroconti che concorrono alla determinazione del valore finale dell'esercizio, nonché il relativo fondo svalutazione e i relativi utilizzi e accantonamenti ed, infine, l'anzianità e la scadenza dei crediti, sono riportate nelle tabelle di Nota Integrativa Tabellare e nelle Schede di dettaglio, laddove previste dal D.lgs. 118/2011 e s.m.i.. Le tabelle sono presenti in allegato agli schemi di Stato Patrimoniale e Conto Economico e costituiscono parte integrante del Bilancio d'Esercizio.

PRINCIPALI INFORMAZIONI delle movimentazioni dell'esercizio

Per la suddetta area di bilancio non si sono rilevati valori.

FATTI DI RILIEVO delle movimentazioni dell'esercizio

Per la suddetta area di bilancio non si sono rilevati fatti di rilievo.

A.III.2 Titoli

I dati relativi al costo storico, al valore iniziale, alle movimentazioni dell'esercizio che concorrono alla determinazione del valore netto finale dell'esercizio, sono riportate nelle tabelle di Nota Integrativa Tabellare e nelle Schede di dettaglio, laddove previste dal D.lgs. 118/2011 e s.m.i.. Le tabelle sono presenti in allegato agli schemi di Stato Patrimoniale e Conto Economico e costituiscono parte integrante del Bilancio d'Esercizio.

Per questa categoria di immobilizzazioni finanziarie sono previste le seguenti tipologie:

- A.III.2.a) Partecipazioni
- A.III.2.b) Altri Titoli

In particolare, per la categoria **A.III.2.a) Partecipazioni**, se movimentata, l'iscrizione tra le immobilizzazioni finanziarie è corredata da tutte le informazioni di dettaglio relative alla natura, alla tipologia, alla forma giuridica, ai criteri di valutazione e a tutte le altre informazioni richieste dalla normativa vigente; le informazioni di dettaglio sono rilevate nella tabella <<ELENCO PARTECIPAZIONI ISCRITTE NELLE IMMOBILIZZAZIONI FINANZIARIE>> del foglio "Dettaglio_SP_San" allegata al Bilancio d'Esercizio.

PRINCIPALI INFORMAZIONI delle movimentazioni dell'esercizio

Partecipazioni

Per la suddetta area di bilancio non si sono rilevati valori.

Altri titoli

Per la suddetta area di bilancio non si sono rilevati valori.

FATTI DI RILIEVO delle movimentazioni dell'esercizio





Per la suddetta area di bilancio non si sono rilevati fatti di rilievo.

ALTRE INFORMAZIONI RELATIVE ALLE IMMOBILIZZAZIONI FINANZIARIE

Inserire SI o NO nella cella in giallo denominata <<Caso presente in azienda?>>:

Cod.	Informazione	Caso presente in azienda?	Se Sì, illustrare
IF01	Svalutazione delle immobilizzazioni finanziarie. Nel corso dell'esercizio sono state effettuate svalutazioni delle immobilizzazioni finanziarie?	NO	
IF02	Gravami. Su crediti immobilizzati, partecipazioni e altri titoli dell'azienda vi sono gravami quali pegni, pignoramenti ecc.?	NO	
IF03	Contenzioso con iscrizione in bilancio. Su crediti immobilizzati, partecipazioni e altri titoli iscritti in bilancio sono in corso contenziosi con altre aziende sanitarie, con altri enti pubblici o con soggetti privati?	NO	
IF04	Contenzioso senza iscrizione in bilancio. Esistono partecipazioni o altri titoli non iscritti nello stato patrimoniale perché non riconosciuti come proprietà dell'azienda in seguito a contenziosi in corso con altre aziende sanitarie, con altri enti pubblici o con soggetti privati?	NO	
IF05	Altro. Esistono altre informazioni che si ritiene necessario fornire per soddisfare la regola generale secondo cui "Se le informazioni richieste da specifiche disposizioni di legge non sono sufficienti a dare una rappresentazione veritiera e corretta, si devono fornire le informazioni complementari necessarie allo scopo" (art. 2423 cc)?	NO	

6. Rimanenze

B.I. Rimanenze

I dati relativi alle rimanenze iniziali, agli acquisti e ai consumi dell'esercizio, nonché alle altre movimentazioni riguardanti l'eventuale fondo svalutazione di magazzino, i giroconti/riclassificazioni, le rimanenze presso terzi per distribuzione per nome e per conto e le rimanenze finali di reparto che concorrono alla determinazione del valore netto finale dell'esercizio, sono riportate nelle tabelle di Nota Integrativa Tabellare e nelle Schede di dettaglio, laddove previste dal D.lgs. 118/2011 e s.m.i.. Le tabelle sono presenti in allegato agli schemi di Stato Patrimoniale e Conto Economico e costituiscono parte integrante del Bilancio d'Esercizio.

Per questa categoria sono previste le seguenti tipologie:

- B.I.1 Rimanenze di materiale sanitario
- B.I.2 Rimanenze di materiale non sanitario

PRINCIPALI INFORMAZIONI delle movimentazioni dell'esercizio

Rimanenze di magazzino

Per la suddetta area di bilancio non si sono rilevati valori.

Rimanenze di reparto





Per la suddetta area di bilancio non si sono rilevati valori.

Rimanenze presso terzi

Per la suddetta area di bilancio non si sono rilevati valori.

FATTI DI RILIEVO delle movimentazioni dell'esercizio

Per la suddetta area di bilancio non si sono rilevati fatti di rilievo.

ALTRE INFORMAZIONI RELATIVE ALLE RIMANENZE

Inserire SI o NO nella cella in giallo denominata <<Caso presente in azienda?>>:

Cod.	Informazione	Caso presente in azienda?	Se Sì, illustrare
RIM01	Svalutazioni. Nel corso dell'esercizio sono state effettuate svalutazioni di rimanenze obsolete o a lento rigiro?	NO	
RIM02	Gravami. Sulle rimanenze dell'azienda vi sono gravami quali pegni, patti di riservato dominio, pignoramenti ecc.?	NO	
RIM03	Modifiche di classificazione. Nel corso dell'esercizio vi sono stati rilevanti cambiamenti nella classificazione delle voci?	NO	
RIM04	Valore a prezzi di mercato. Vi è una differenza, positiva e significativa, tra il valore delle rimanenze a prezzi di mercato e la loro valutazione a bilancio?	NO	
RIM05	Altro. Esistono altre informazioni che si ritiene necessario fornire per soddisfare la regola generale secondo cui "Se le informazioni richieste da specifiche disposizioni di legge non sono sufficienti a dare una rappresentazione veritiera e corretta, si devono fornire le informazioni complementari necessarie allo scopo" (art 2423 cc)?	NO	





7. Crediti

B.II. Crediti

I dati relativi al valore iniziale, alle movimentazioni dell'esercizio quali incrementi, decrementi per incassi e giroconti che concorrono alla determinazione del valore finale dell'esercizio, nonché il relativo fondo svalutazione e i relativi utilizzi e accantonamenti ed, infine, le fatture da emettere, l'anzianità e la scadenza dei crediti, sono riportate nelle tabelle di Nota Integrativa Tabellare e nelle Schede di dettaglio, laddove previste dal D.lgs. 118/2011 e s.m.i.. Le tabelle sono presenti in allegato agli schemi di Stato Patrimoniale e Conto Economico e costituiscono parte integrante del Bilancio d'Esercizio.

Per questa categoria sono previste le seguenti tipologie:

- B.II.1) Crediti v/Stato
- B.II.2) Crediti v/Regione
- B.II.3) Crediti v/Comuni
- B.II.4) Crediti v/Aziende sanitarie pubbliche
- B.II.5) Crediti v/Società partecipate e/o enti dipendenti dalla Regione
- B.II.6) Crediti v/Erario
- B.II.7) Crediti v/Altri

In particolare, per le categorie **B.II.1.h) Crediti v/Stato per finanziamenti per investimenti** e **B.II.2.b) Crediti v/Regione o Provincia Autonoma per versamenti a patrimonio netto**, se movimentate, l'iscrizione tra i crediti è corredata da tutte le informazioni di dettaglio relative agli atti di delibera, agli importi, alle riscossioni, alle integrazioni dei finanziamenti e alla consistenza finale; le informazioni di dettaglio sono rilevate nella tabella del foglio "Dettaglio_SP_San" allegata al Bilancio d'Esercizio.

Per la categoria **Crediti v/Aziende sanitarie pubbliche della Regione - per mobilità in compensazione e non se movimentate**, l'iscrizione tra i crediti è corredata da tutte le informazioni di dettaglio relative alla mobilità in compensazione e non in compensazione e alle altre prestazioni; le informazioni di dettaglio sono rilevate nella tabella del foglio "Cons" allegata al Bilancio d'Esercizio.

Per le informazioni di dettaglio relative ai crediti verso la Regione e ai crediti verso le Aziende Sanitarie pubbliche si rinvia alle apposite tabelle allegare agli schemi di Bilancio d'Esercizio.

PRINCIPALI INFORMAZIONI delle movimentazioni dell'esercizio

Crediti v/prefetture

Per la suddetta area di bilancio non si sono rilevati valori.

Altri crediti v/stato

Per la suddetta area di bilancio non si sono rilevati valori.

Crediti v/Regione

Per la suddetta area di bilancio non si sono rilevati valori.

Crediti v/Aziende sanitarie pubbliche

Per la suddetta area di bilancio non si sono rilevati valori.

Crediti v/Società partecipate e/o enti dipendenti dalla Regione

Per la suddetta area di bilancio non si sono rilevati valori.





Crediti v/Erario

Per la suddetta area di bilancio non si sono rilevati valori.

Crediti v/Altri

Per la suddetta area di bilancio non si sono rilevati valori.

FATTI DI RILIEVO delle movimentazioni dell'esercizio

Per la suddetta area di bilancio non si sono rilevati fatti di rilievo

ALTRE INFORMAZIONI RELATIVE AI CREDITI

Inserire SI o NO nella cella in giallo denominata <<Caso presente in azienda?>>:

Cod.	Informazione	Caso presente in azienda?	Se SI, illustrare
CRED01	Svalutazioni. Nel corso dell'esercizio sono state effettuate svalutazioni di crediti iscritti nell'attivo circolante?	NO	
CRED02	Gravami. Sui crediti dell'azienda vi sono gravami quali pignoramenti ecc.?	NO	
CRED03	Cartolarizzazioni. L'azienda ha in atto operazioni di cartolarizzazione dei crediti?	NO	
CRED04	Altro. Esistono altre informazioni che si ritiene necessario fornire per soddisfare la regola generale secondo cui "Se le informazioni richieste da specifiche disposizioni di legge non sono sufficienti a dare una rappresentazione veritiera e corretta, si devono fornire le informazioni complementari necessarie allo scopo" (art 2423 cc)?	NO	

8. Attività finanziarie che non costituiscono immobilizzazioni

B.III. Attività finanziarie che non costituiscono immobilizzazioni

I dati relativi al costo storico, al valore iniziale, alle movimentazioni che concorrono alla determinazione del valore finale dell'esercizio, sono riportate nelle tabelle di Nota Integrativa Tabellare e nelle Schede di dettaglio, laddove previste dal D.lgs. 118/2011 e s.m.i.. Le tabelle sono presenti in allegato agli schemi di Stato Patrimoniale e Conto Economico e costituiscono parte integrante del Bilancio d'Esercizio.

In particolare, per le categorie **Partecipazioni in imprese controllate, collegate e in altre imprese**, se movimentate, l'iscrizione tra le attività finanziarie che non costituiscono immobilizzazioni è corredata da tutte le informazioni di dettaglio relative alla natura, alla tipologia, alla forma giuridica, ai criteri di valutazione e a tutte le altre informazioni richieste dalla normativa vigente; le informazioni di dettaglio sono rilevate nella tabella





<<ELENCO PARTECIPAZIONI ISCRITTE NELLE ATTIVITÀ A BREVE>> del foglio "Dettaglio_SP_San" allegata al Bilancio d'Esercizio.

PRINCIPALI INFORMAZIONI delle movimentazioni dell'esercizio

Partecipazioni

Per la suddetta area di bilancio non si sono rilevati valori.

Altri titoli

Per la suddetta area di bilancio non si sono rilevati valori.

FATTI DI RILIEVO delle movimentazioni dell'esercizio

Per la suddetta area di bilancio non si sono rilevati fatti di rilievo.

ALTRE INFORMAZIONI RELATIVE ATTIVITÀ FINANZIARIE CHE NON COSTITUISCONO IMMOBILIZZAZIONI

Inserire SI o NO nella cella in giallo denominata <<Caso presente in azienda?>>:

Cod.	Informazione	Caso presente in azienda?	Se Sì, illustrare
AF01	Gravami. Sulle attività finanziarie che non costituiscono immobilizzazioni vi sono gravami quali pegni, pignoramenti ecc.?	NO	
AF02	Contenzioso con iscrizione in bilancio. Sulle attività finanziarie che non costituiscono immobilizzazioni iscritte in bilancio sono in corso contenziosi con altre aziende sanitarie, con altri enti pubblici o con soggetti privati?	NO	
AF03	Contenzioso senza iscrizione in bilancio. Esistono attività finanziarie che non costituiscono immobilizzazioni non iscritte nello stato patrimoniale perché non riconosciute come proprietà dell'azienda in seguito a contenziosi in corso con altre aziende sanitarie, con altri enti pubblici o con soggetti privati?	NO	
AF04	Altro. Esistono altre informazioni che si ritiene necessario fornire per soddisfare la regola generale secondo cui "Se le informazioni richieste da specifiche disposizioni di legge non sono sufficienti a dare una rappresentazione veritiera e corretta, si devono fornire le informazioni complementari necessarie allo scopo" (art 2423 cc)?	NO	

9. Disponibilità liquide

B.IV. Disponibilità liquide

I dati relativi al valore iniziale, agli incrementi e decrementi dell'esercizio che concorrono alla determinazione del valore finale dell'esercizio, sono riportate nelle tabelle di Nota Integrativa Tabellare e nelle Schede di det-





taglio, laddove previste dal D.lgs. 118/2011 e s.m.i.. Le tabelle sono presenti in allegato agli schemi di Stato Patrimoniale e Conto Economico e costituiscono parte integrante del Bilancio d'Esercizio.

PRINCIPALI INFORMAZIONI delle movimentazioni dell'esercizio

Cassa

Per la suddetta area di bilancio non si sono rilevati valori.

Conto corrente postale

Per la suddetta area di bilancio non si sono rilevati valori.

Tesoreria unica

Per la suddetta area di bilancio non si sono rilevati valori.

FATTI DI RILIEVO delle movimentazioni dell'esercizio

Per la suddetta area di bilancio non si sono rilevati fatti di rilievo.

ALTRE INFORMAZIONI RELATIVE ALLE DISPONIBILITÀ LIQUIDE

Inserire SI o NO nella cella in giallo denominata <<Caso presente in azienda?>>:

Cod.	Informazione	Caso presente in azienda?	Se SI, illustrare
DL01	Fondi vincolati. Le disponibilità liquide comprendono fondi vincolati?	NO	
DL02	Gravami. Sulle disponibilità liquide dell'azienda vi sono gravami quali pignoramenti ecc.?	NO	
DL03	Altro. Esistono altre informazioni che si ritiene necessario fornire per soddisfare la regola generale secondo cui "Se le informazioni richieste da specifiche disposizioni di legge non sono sufficienti a dare una rappresentazione veritiera e corretta, si devono fornire le informazioni complementari necessarie allo scopo" (art 2423 cc)?	NO	

10. Ratei e risconti attivi

C) RATEI E RISCONTI ATTIVI

I dati relativi al valore iniziale e al valore finale dell'esercizio, sono riportati nelle tabelle di Nota Integrativa Tabellare e nelle Schede di dettaglio, laddove previste dal D.lgs. 118/2011 e s.m.i.. Le tabelle sono presenti in allegato agli schemi di Stato Patrimoniale e Conto Economico e costituiscono parte integrante del Bilancio d'Esercizio.

In particolare, per le categorie **C.I Ratei attivi e C.II Risconti attivi**, se movimentate, l'iscrizione tra i ratei e risconti attivi è corredata da tutte le informazioni di dettaglio relative alla natura, alla tipologia di realizzazione





entro e oltre i 12 mesi; le informazioni di dettaglio sono rilevate nella tabella apposita del foglio “Dettaglio_SP_San” allegata al Bilancio d’Esercizio.

PRINCIPALI INFORMAZIONI delle movimentazioni dell’esercizio

Ratei attivi

Per la suddetta area di bilancio non si sono rilevati valori.

Risconti passivi

Per la suddetta area di bilancio non si sono rilevati valori.

FATTI DI RILIEVO delle movimentazioni dell’esercizio

FATTI DI RILIEVO delle movimentazioni dell’esercizio

Per la suddetta area di bilancio non si sono rilevati fatti di rilievo.

Altre informazioni relative a ratei e risconti attivi.

Inserire SI o NO nella cella in giallo denominata <<Caso presente in azienda?>>:

Cod.	Informazione	Caso presente in azienda?	Se Sì, illustrare
RR01	Esistono altre informazioni che si ritiene necessario fornire per soddisfare la regola generale secondo cui “Se le informazioni richieste da specifiche disposizioni di legge non sono sufficienti a dare una rappresentazione veritiera e corretta, si devono fornire le informazioni complementari necessarie allo scopo” (art 2423 cc)?	NO	

11. Patrimonio netto

A) PATRIMONIO NETTO

I dati relativi alla consistenza iniziale, all’assegnazione e agli utilizzi per sterilizzazioni nel corso dell’esercizio, nonché i giroconti/riclassificazioni e altre variazioni che concorrono alla determinazione del valore finale dell’esercizio, sono riportate nelle tabelle di Nota Integrativa Tabellare e nelle Schede di dettaglio, laddove previste dal D.lgs. 118/2011 e s.m.i.. Le tabelle sono presenti in allegato agli schemi di Stato Patrimoniale e Conto Economico e costituiscono parte integrante del Bilancio d’Esercizio.

In particolare, per le categorie **A.II) Finanziamenti per Investimenti**, **A.IV.2) Riserve da plusvalenze da reinvestire** e **A.IV.3) Contributi da reinvestire**, se movimentate, l’iscrizione tra il Patrimonio Netto è corredata da tutte





le informazioni di dettaglio relative alla natura, alla tipologia, alle movimentazioni patrimoniali e finanziarie, nonché alla consistenza iniziale e finale; le informazioni di dettaglio sono rilevate nella tabella apposita del foglio "Dettaglio_SP_San" allegata al Bilancio d'Esercizio.

PRINCIPALI INFORMAZIONI delle movimentazioni dell'esercizio

Fondo di dotazione

Per la suddetta area di bilancio non si sono rilevati valori.

Finanziamenti per investimenti

Per la suddetta area di bilancio non si sono rilevati valori.

Riserve da donazioni e lasciti vincolati ad investimenti

Per la suddetta area di bilancio non si sono rilevati valori.

Altre riserve

Per la suddetta area di bilancio non si sono rilevati valori.

Contributi per ripiano perdite

Per la suddetta area di bilancio non si sono rilevati valori.

Utili (perdite) portati a nuovo

Per la suddetta area di bilancio non si sono rilevati valori.

Utile (perdita) d'esercizio

Per la suddetta area di bilancio non si sono rilevati valori.

FATTI DI RILIEVO delle movimentazioni dell'esercizio

Per la suddetta area di bilancio non si sono rilevati fatti di rilievo.

ALTRE INFORMAZIONI RELATIVE AL PATRIMONIO NETTO

Inserire SI o NO nella cella in giallo denominata <<Caso presente in azienda?>>:

Cod.	Informazione	Caso presente in azienda?	Se SI, illustrare
PN01	Donazioni e lasciti vincolati ad investimenti. Nell'esercizio non sono state rilevate donazioni e lasciti vincolati ad investimenti?	NO	
PN02	Fondo di dotazione. Il fondo di dotazione ha subito variazioni rispetto all'esercizio precedente?	NO	





PN03	Altro. Esistono altre informazioni che si ritiene necessario fornire per soddisfare la regola generale secondo cui “Se le informazioni richieste da specifiche disposizioni di legge non sono sufficienti a dare una rappresentazione veritiera e corretta, si devono fornire le informazioni complementari necessarie allo scopo” (art 2423 cc)?	NO	
------	--	----	--

12. Fondi per rischi e oneri

B) FONDI PER RISCHI ED ONERI

I dati relativi alla consistenza iniziale, all'accantonamento e agli utilizzi dell'esercizio, nonché le riclassificazioni che concorrono alla determinazione del valore finale dell'esercizio, sono riportate nelle tabelle di Nota Integrativa Tabellare e nelle Schede di dettaglio, laddove previste dal D.lgs. 118/2011 e s.m.i.. Le tabelle sono presenti in allegato agli schemi di Stato Patrimoniale e Conto Economico e costituiscono parte integrante del Bilancio d'Esercizio.

Per questa categoria sono previste le seguenti tipologie:

- B.I) Fondi per imposte, anche differite
- B.II) Fondi per rischi
- B.III) Fondi da distribuire
- B.IV) Quota inutilizzata contributi di parte corrente vincolati
- B.V) Altri fondi

In particolare, per le categorie **B) FONDI PER RISCHI ED ONERI**, se movimentate, l'iscrizione tra i fondi è corredata da tutte le informazioni di dettaglio relative agli eventuali utilizzi dei fondi indicando la natura del costo; le informazioni di dettaglio sono rilevate nella tabella apposta del foglio *Utilizzi_Fondi_San* allegata al Bilancio d'Esercizio.

Inoltre, per le categorie **B.IV) Quote inutilizzate contributi**, se movimentate, l'iscrizione tra i fondi è corredata da tutte le informazioni di dettaglio relative alla Assegnazione indicando la descrizione dell'ente o del soggetto concedente, gli estremi degli atti di assegnazione, la destinazione e la natura dei costi correlati al contributo, gli importi assegnati, utilizzati e accantonati, nonché le quote destinate agli investimenti; le informazioni di dettaglio sono rilevate nelle tabelle apposte dei fogli *“VincNI SAN”* e *“UtilizziNI_SAN”* allegati al Bilancio d'Esercizio.

PRINCIPALI INFORMAZIONI delle movimentazioni dell'esercizio

Per la suddetta area di bilancio non si sono rilevati valori.





FATTI DI RILIEVO delle movimentazioni dell'esercizio

Per la suddetta area di bilancio non si sono rilevati fatti di rilievo.

Di seguito sono illustrati brevemente i criteri utilizzati per la determinazione dell'entità dei fondi, nonché degli estremi dei verbali del Collegio Sindacale come specificato nella tabella. Nel caso di assenza di un verbale specifico del collegio sindacale, si è indicato il verbale di approvazione del bilancio d'esercizio cui il fondo si riferisce.

3.20.10.00.000.000.00.000 **B.I) Fondi per imposte, anche differite**

Descrizione	Anno di costituzione	Criteri di determinazione	Importi	Estremi del verbale del Collegio Sindacale

3.20.20.10.000.000.00.000 **B.II.1) Fondo rischi per cause civili ed oneri processuali**

Descrizione	Anno di costituzione	Criteri di determinazione	Importi	Estremi del verbale del Collegio Sindacale

3.20.20.20.000.000.00.000 **B.II.2) Fondo rischi per contenzioso personale dipendente**

Descrizione	Anno di costituzione	Criteri di determinazione	Importi	Estremi del verbale del Collegio Sindacale

3.20.20.30.000.000.00.000 **B.II.3) Fondo rischi connessi all'acquisto di prestazioni sanitarie da privato**

Descrizione	Anno di costituzione	Criteri di determinazione	Importi	Estremi del verbale del Collegio Sindacale





--	--	--	--	--

3.20.20.40.000.000.00.000 **B.II.4) Fondo rischi per copertura diretta dei rischi (autoassicurazione)**

Descrizione	Anno di costituzione	Criteri di determinazione	Importi	Estremi del verbale del Collegio Sindacale

3.20.20.50.000.000.00.000 **B.II.5) Altri fondi rischi**

Descrizione	Anno di costituzione	Criteri di determinazione	Importi	Estremi del verbale del Collegio Sindacale

3.20.50.30.000.000.00.000 **B.V.3) Altri fondi per oneri e spese**

Descrizione	Anno di costituzione	Criteri di determinazione	Importi	Estremi del verbale del Collegio Sindacale

ALTRE INFORMAZIONI RELATIVE A FONDI RISCHI E ONERI

Inserire SI o NO nella cella in giallo denominata <<Caso presente in azienda?>>:

Cod.	Informazione	Caso presente in azienda?	Se SI, illustrare
FR01	Con riferimento ai rischi per i quali è stato costituito un fondo, esiste la possibilità di subire perdite addizionali rispetto agli ammontari stanziati?	NO	
FR02	Esistono rischi probabili, a fronte dei quali non è stato costituito un apposito fondo per l'impossibilità di formulare stime attendibili?	NO	
FR03	Esistono rischi (né generici, né remoti) a fronte dei quali non è stato costituito un apposito fondo perché solo possibili, anziché probabili? Da tali rischi potrebbero scaturire perdite significative?	NO	





FR04	Esistono altre informazioni che si ritiene necessario fornire per soddisfare la regola generale secondo cui "Se le informazioni richieste da specifiche disposizioni di legge non sono sufficienti a dare una rappresentazione veritiera e corretta, si devono fornire le informazioni complementari necessarie allo scopo" (art 2423 cc)?	NO	
-------------	--	-----------	--

13. Trattamento di fine rapporto

C) TRATTAMENTO DI FINE RAPPORTO

I dati relativi alla consistenza iniziale, all'accantonamento e agli utilizzi dell'esercizio, nonché le riclassificazioni che concorrono alla determinazione del valore finale dell'esercizio, sono riportate nelle tabelle di Nota Integrativa Tabellare e nelle Schede di dettaglio, laddove previste dal D.lgs. 118/2011 e s.m.i.. Le tabelle sono presenti in allegato agli schemi di Stato Patrimoniale e Conto Economico e costituiscono parte integrante del Bilancio d'Esercizio.

Per questa categoria sono previste le seguenti tipologie:

- C.I) Premi operosità
- C.II) TFR personale dipendente

In particolare, per le categorie **C) TRATTAMENTO DI FINE RAPPORTO** se movimentate, l'iscrizione tra i fondi è corredata da tutte le informazioni di dettaglio relative agli eventuali utilizzi dei fondi indicando la natura del costo; le informazioni di dettaglio sono rilevate nella tabella apposita del foglio *Utilizzi_Fondi_San* allegata al Bilancio d'Esercizio.

PRINCIPALI INFORMAZIONI delle movimentazioni dell'esercizio

Per la suddetta area di bilancio non si sono rilevati valori.

FATTI DI RILIEVO delle movimentazioni dell'esercizio

Per la suddetta area di bilancio non si sono rilevati fatti di rilievo.

Di seguito sono illustrati brevemente i criteri utilizzati per la determinazione dell'entità dei fondi, nonché degli estremi dei verbali del Collegio Sindacale come specificato nella tabella. Nel caso di assenza di un verbale specifico del collegio sindacale, si è indicato il verbale di approvazione del bilancio d'esercizio cui il fondo si riferisce.

3.30.10.00.000.000.00.000 C.I) Premi operosità

Descrizione	Anno di costituzione	Criteri di determinazione	Importi	Estremi del verbale del Collegio Sindacale
	sino al 1994			
	1995/1997			
	1998			





	1999			
	2000			
	2001			
	2002			
	2003			
	2004			
	2005			
	2006			
	2007			
	2008			
	2009			
	2010			
	2011			
	2012			
	2013			
	2014			
	2015			
	2016			
	2017			
	2018			
	2019			
	2020			

ALTRE INFORMAZIONI RELATIVE A TRATTAMENTO DI FINE RAPPORTO

Inserire SI o NO nella cella in giallo denominata <<Caso presente in azienda?>>:

Cod.	Informazione	Caso presente in azienda?	Se SI, illustrare
TR01	Altro. Esistono altre informazioni che si ritiene necessario fornire per soddisfare la regola generale secondo cui "Se le informazioni richieste da specifiche disposizioni di legge non sono sufficienti a dare una rappresentazione veritiera e corretta, si devono fornire le informazioni complementari necessarie allo scopo" (art 2423 cc)?	NO	

14. Debiti

D) DEBITI

I dati relativi al valore iniziale, alle movimentazioni dell'esercizio quali incrementi, decrementi per pagamenti e giroconti, che concorrono alla determinazione del valore finale dell'anno, nonché i dettagli dei debiti per acquisto cespiti ed, infine, le fatture da ricevere, l'anzianità e la scadenza dei crediti, sono riportati nelle tabelle di Nota Integrativa Tabellare (vedi allegati del Bilancio d'Esercizio).

Per questa categoria sono previste le seguenti tipologie:

- D.I. Debiti per Mutui passivi
- D.II. Debiti v/Stato



- D.III. Debiti v/Regione
- D.IV. Debiti v/Comuni
- D.V. Debiti v/Aziende sanitarie pubbliche
- D.VI. Debiti V/ Società Partecipate e/o Enti Dipendenti Della Regione
- D.VII. Debiti v/Fornitori
- D.VIII. Debiti v/Istituto tesoriere
- D.IX. Debiti Tributarî
- D.X. Debiti v/Istituti previdenziali, assistenziali e sicurezza sociale
- D.XI. Debiti v/Altri

In particolare, per la categoria **D.I. Debiti per Mutui passivi**, se movimentata, l'iscrizione tra i debiti è corredata da tutte le informazioni di dettaglio relative alla destinazione, al soggetto erogatore, agli estremi della delibera di autorizzazione regionale, alla scadenza, alla garanzia e ai tassi reali, nonché l'importo iniziale e il debito residuo; le informazioni di dettaglio sono rilevate nella tabella apposita del foglio "Dettaglio_SP_San" allegata al Bilancio d'Esercizio.

Per la categoria **Debiti v/Aziende sanitarie pubbliche della Regione - per mobilità in compensazione e non** se movimentata, l'iscrizione tra i debiti è corredata da tutte le informazioni di dettaglio relative alla mobilità in compensazione e non in compensazione e alle altre prestazioni; le informazioni di dettaglio sono rilevate nella tabella del foglio "Cons" allegata al Bilancio d'Esercizio.

Per le informazioni di dettaglio relative ai debiti verso la Regione, ai debiti verso aziende sanitarie pubbliche e ai debiti verso fornitori si rinvia alle tabelle allegate agli schemi del Bilancio d'Esercizio.

PRINCIPALI INFORMAZIONI delle movimentazioni dell'esercizio

Debiti per Mutui passivi

Per la suddetta area di bilancio non si sono rilevati valori.

Debiti v/Stato

Per la suddetta area di bilancio non si sono rilevati valori.

Debiti v/Regione

Per la suddetta area di bilancio non si sono rilevati valori.

Debiti v/Comuni

Per la suddetta area di bilancio non si sono rilevati valori.

Debiti v/Aziende sanitarie pubbliche

Per la suddetta area di bilancio non si sono rilevati valori.

Debiti V/ Società Partecipate e/o Enti Dipendenti Della Regione

Per la suddetta area di bilancio non si sono rilevati valori.

Debiti v/Fornitori

Per la suddetta area di bilancio non si sono rilevati valori.

Debiti v/Istituto tesoriere

Per la suddetta area di bilancio non si sono rilevati valori.



Debiti Tributari

Per la suddetta area di bilancio non si sono rilevati valori.

Debiti v/Istituti previdenziali, assistenziali e sicurezza sociale

Per la suddetta area di bilancio non si sono rilevati valori.

Debiti v/Altri

Per la suddetta area di bilancio non si sono rilevati valori.

FATTI DI RILIEVO delle movimentazioni dell'esercizio

Per la suddetta area di bilancio non si sono rilevati fatti di rilievo.

ALTRE INFORMAZIONI RELATIVE A DEBITI

Inserire SI o NO nella cella in giallo denominata <<Caso presente in azienda?>>:

Cod.	Informazione	Caso presente in azienda?	Se SI, illustrare
DB01	Transazioni. I debiti verso fornitori sono sottoposti a procedure di transazione regionali?	NO	
DB02	Altro. Esistono altre informazioni che si ritiene necessario fornire per soddisfare la regola generale secondo cui "Se le informazioni richieste da specifiche disposizioni di legge non sono sufficienti a dare una rappresentazione veritiera e corretta, si devono fornire le informazioni complementari necessarie allo scopo" (art 2423 cc)?	NO	

15. Ratei e risconti passivi**E) RATEI E RISCONTI PASSIVI**

I dati relativi al valore iniziale e al valore finale dell'esercizio, sono riportati nelle tabelle di Nota Integrativa Tabellare e nelle Schede di dettaglio, laddove previste dal D.lgs. 118/2011 e s.m.i.. Le tabelle sono presenti in allegato agli schemi di Stato Patrimoniale e Conto Economico e costituiscono parte integrante del Bilancio d'Esercizio.

In particolare, per le categorie **E.I Ratei passivi** e **E.II Risconti passivi**, se movimentate, l'iscrizione tra i ratei e risconti attivi è corredata da tutte le informazioni di dettaglio relative alla natura, alla tipologia di realizzazione entro e oltre i 12 mesi; le informazioni di dettaglio sono rilevate nella tabella apposita del foglio "Dettaglio_SP_San" allegata al Bilancio d'Esercizio.

PRINCIPALI INFORMAZIONI delle movimentazioni dell'esercizio**Ratei passivi**

Per la suddetta area di bilancio non si sono rilevati valori.





Risconti attivi

Per la suddetta area di bilancio non si sono rilevati valori.

FATTI DI RILIEVO delle movimentazioni dell'esercizio

Per la suddetta area di bilancio non si sono rilevati fatti di rilievo.

ALTRE INFORMAZIONI RELATIVE A RATEI E RISCONTI PASSIVI.

Inserire SI o NO nella cella in giallo denominata <<Caso presente in azienda?>>:

Cod.	Informazione	Caso presente in azienda?	Se SI, illustrare
RPO1	Altro. Esistono altre informazioni che si ritiene necessario fornire per soddisfare la regola generale secondo cui "Se le informazioni richieste da specifiche disposizioni di legge non sono sufficienti a dare una rappresentazione veritiera e corretta, si devono fornire le informazioni complementari necessarie allo scopo" (art 2423 cc)?	NO	

16. Conti d'ordine

F) CONTI D'ORDINE

I dati relativi al valore iniziale e alle movimentazioni, quali incrementi e decrementi dell'esercizio che concorrono alla determinazione del valore finale dell'esercizio, sono riportati nelle tabelle di Nota Integrativa Tabellare e nelle Schede di dettaglio, laddove previste dal D.lgs. 118/2011 e s.m.i.. Le tabelle sono presenti in allegato agli schemi di Stato Patrimoniale e Conto Economico e costituiscono parte integrante del Bilancio d'Esercizio.

PRINCIPALI INFORMAZIONI delle movimentazioni dell'esercizio

Per la suddetta area di bilancio non si sono rilevati valori.

FATTI DI RILIEVO delle movimentazioni dell'esercizio

Per la suddetta area di bilancio non si sono rilevati fatti di rilievo.

ALTRE INFORMAZIONI RELATIVE A CONTI D'ORDINE

Inserire SI o NO nella cella in giallo denominata <<Caso presente in azienda?>>:



Cod.	Informazione	Caso presente in azienda?	Se Sì, illustrare
CO01	Sono state attivate operazioni di project finance?	NO	
CO02	Esistono beni dell'Azienda presso terzi (in deposito, in pegno o in comodato)?	NO	
CO03	Altro. Esistono altre informazioni che si ritiene necessario fornire per soddisfare la regola generale secondo cui "Se le informazioni richieste da specifiche disposizioni di legge non sono sufficienti a dare una rappresentazione veritiera e corretta, si devono fornire le informazioni complementari necessarie allo scopo" (art 2423 cc)?	NO	

RL S.C.R.L.B.A.





CONTO ECONOMICO

17. Contributi in conto esercizio

17.1 Contributi in conto esercizio

A.1) Contributi in conto esercizio - Totale

I dati relativi al valore dei contributi dell'esercizio confrontati con quelli dell'anno precedente e la relativa variazione sono riportati nelle tabelle di Nota Integrativa Tabellare e nelle Schede di dettaglio, laddove previste dal D.lgs. 118/2011 e s.m.i.. Le tabelle sono presenti in allegato agli schemi di Stato Patrimoniale e Conto Economico e costituiscono parte integrante del Bilancio d'Esercizio.

Per questa categoria sono previste le seguenti tipologie:

- A.1.a) Contributi in c/esercizio da Regione per quota Fondo Sanitario regionale
- A.1.b) Contributi in c/esercizio (Extra Fondo)
- A.1.c) Contributi in c/esercizio per ricerca
- A.1.d) Contributi in c/esercizio da privati

In particolare, per le categorie dei **Contributi**, se movimentate, l'iscrizione tra i ricavi è corredata da tutte le informazioni di dettaglio relative alla Assegnazione indicando la descrizione dell'ente o del soggetto concedente, gli estremi degli atti di assegnazione, la destinazione e la natura dei costi correlati al contributo, gli importi assegnati, utilizzati e accantonati, nonché le quote destinate agli investimenti; le informazioni di dettaglio sono rilevate nelle tabelle apposite del foglio "VincNI SAN" allegata al Bilancio d'Esercizio.

Infine, per le categorie dei **Contributi c/esercizio da enti pubblici** e in particolare il contributo AREU, se movimentato, l'iscrizione tra i ricavi è corredata anche dal Conto Economico – Emergenza Urgenza 118 rilevato nella tabella apposta del foglio "Ce-118" allegato al Bilancio d'Esercizio.

PRINCIPALI INFORMAZIONI delle movimentazioni dell'esercizio

Finanziamento di parte corrente (FSR indistinto)

Per la suddetta area di bilancio non si sono rilevati valori.

Funzioni

Per la suddetta area di bilancio non si sono rilevati valori.

Altri Contributi da Regione

Per la suddetta area di bilancio non si sono rilevati valori.

Altri Contributi da enti pubblici

Viene riportato il contributo da AREU di € 10.224.643. Il contributo AREU al 31/12/2019 ammontava a € 11.056.343, con una riduzione di € 831.700

La differenza deriva da:

- riduzione di altri costi di € 711.283 (i costi per trasporti sanitari per emergenza da privato si riducono di € 705.670),





- riduzione di beni e servizi netti per € 180.653 (in particolare per Assistenza per medicina di base convenzionata: Medici 118, per cui si evidenzia una riduzione di € 73.377 e Formazione non esternalizzata da privato, per cui si evidenzia una riduzione di 80.183),
- riduzione di oneri straordinari di € 711.283 (si tratta del saldo delle sopravvenienze legate alla chiusura delle rendicontazioni degli anni precedenti dei trasporti per emergenza in convenzione continuativa)
- aumento di costi di personale, compresa irap, di € 163.927.

Altri Contributi da privati

Per la suddetta area di bilancio non si sono rilevati valori.

FATTI DI RILIEVO delle movimentazioni dell'esercizio

Per la suddetta area di bilancio non si sono verificati fatti di rilievo.

17.2 Rettifica contributi c/esercizio per destinazione ad investimenti

A.2) Rettifica contributi c/esercizio per destinazione ad investimenti - Totale

I dati relativi al valore delle rettifiche dei contributi c/esercizio destinate ad investimenti confrontati con quelli dell'anno precedente e la relativa variazione sono riportati nelle tabelle di Nota Integrativa Tabellare e nelle Schede di dettaglio, laddove previste dal D.lgs. 118/2011 e s.m.i.. Le tabelle sono presenti in allegato agli schemi di Stato Patrimoniale e Conto Economico e costituiscono parte integrante del Bilancio d'Esercizio.

PRINCIPALI INFORMAZIONI delle movimentazioni dell'esercizio

Per la suddetta area di bilancio non si sono rilevati valori.

FATTI DI RILIEVO delle movimentazioni dell'esercizio

Per la suddetta area di bilancio non si sono rilevati fatti di rilievo.

17.3 Utilizzo fondi per quote inutilizzate contributi vincolati di esercizi precedenti

A.3) Utilizzo fondi per quote inutilizzate contributi vincolati di esercizi precedenti - Totale

I dati relativi al valore degli utilizzi contributi degli esercizi precedenti confrontati con quelli dell'anno precedente e la relativa variazione sono riportati nelle tabelle di Nota Integrativa Tabellare e nelle Schede di dettaglio, laddove previste dal D.lgs. 118/2011 e s.m.i.. Le tabelle sono presenti in allegato agli schemi di Stato Patrimoniale e Conto Economico e costituiscono parte integrante del Bilancio d'Esercizio.

In particolare, per le categorie degli **Utilizzi Contributi**, se movimentate, l'iscrizione tra i ricavi è corredata da tutte le informazioni di dettaglio relative alla Assegnazione indicando la descrizione dell'ente o del soggetto concedente, gli estremi degli atti di assegnazione, la destinazione e la natura dei costi correlati al contributo,





gli importi assegnati, utilizzati e accantonati, nonché le quote destinate agli investimenti; le informazioni di dettaglio sono rilevate nella tabella apposita del foglio “UtilizziNI SAN” allegata al Bilancio d’Esercizio.

PRINCIPALI INFORMAZIONI delle movimentazioni dell’esercizio

Per la suddetta area di bilancio non si sono rilevati valori.

FATTI DI RILIEVO delle movimentazioni dell’esercizio

Per la suddetta area di bilancio non si sono verificati fatti di rilievo.

ALTRE INFORMAZIONI RELATIVE A CONTRIBUTI IN CONTO ESERCIZIO

Inserire SI o NO nella cella in giallo denominata <<Caso presente in azienda?>>:

Cod.	Informazione	Caso presente in azienda?	Se Sì, illustrare
CT01	Contributi in conto esercizio. Sono state rilevate significative variazioni rispetto all’esercizio precedente?	NO	
	Rettifica contributi in c/esercizio. Sono state rilevate significative variazioni rispetto all’esercizio precedente?	NO	
	Utilizzi contributi esercizi precedenti. Sono state rilevate significative variazioni rispetto all’esercizio precedente?	NO	

18. Proventi e ricavi diversi

18.1 Proventi e ricavi diversi

A.4) Ricavi per prestazioni sanitarie e sociosanitarie a rilevanza sanitaria

I dati relativi al valore delle prestazioni e degli altri proventi confrontati con quelli dell’anno precedente e la relativa variazione sono riportati nelle tabelle di Nota Integrativa Tabellare e nelle Schede di dettaglio, laddo-





ve previste dal D.lgs. 118/2011 e s.m.i.. Le tabelle sono presenti in allegato agli schemi di Stato Patrimoniale e Conto Economico e costituiscono parte integrante del Bilancio d'Esercizio.

In particolare, per le categorie dei **Ricavi per prestazioni sanitarie**, se movimentate, l'iscrizione tra i ricavi è corredata da tutte le informazioni di dettaglio relative alla validazione delle prestazioni sanitarie (ricoveri, ambulatoriale, neuro-psichiatria, psichiatria, File F, Doppio Canale e Primo Ciclo) dalla ASL territorialmente competente; le informazioni di dettaglio sono rilevate nella tabella apposita del foglio "Prestazioni" allegata al Bilancio d'Esercizio.

Inoltre, per le categorie delle **Altre prestazioni sanitarie**, se movimentate, l'iscrizione tra i ricavi è corredata da tutte le informazioni di dettaglio relative alla natura e alle movimentazioni dell'esercizio confrontate con i valori dell'esercizio precedente; le informazioni di dettaglio sono rilevate nella tabelle apposite dei fogli "NI-SAN Altre Pres San(Ricavi)" allegata al Bilancio d'Esercizio.

Infine, per le categorie dei **Ricavi e costi per prestazioni sanitarie erogate in regime di intramoenia**, se movimentate, l'iscrizione tra i ricavi è corredata da tutte le informazioni di dettaglio relative alla natura e alle movimentazioni dell'esercizio confrontate con i valori dell'esercizio precedente; le informazioni di dettaglio sono rilevate nella tabelle apposite dei fogli "Dettaglio CE San" e "Ce-Lp" (Conto Economico della libera professione) allegati al Bilancio d'Esercizio.

PRINCIPALI INFORMAZIONI delle movimentazioni dell'esercizio

Ricavi attività tipica delle ASL

Per la suddetta area di bilancio non si sono rilevati valori.

Altri proventi

Per la suddetta area di bilancio non si sono rilevati valori.

Ricavi libera-professione

Per la suddetta area di bilancio non si sono rilevati valori.

FATTI DI RILIEVO delle movimentazioni dell'esercizio

Per la suddetta area di bilancio non si sono verificati fatti di rilievo.

18.2 Concorsi, recuperi, rimborsi per attività tipiche

A.5) Concorsi, recuperi, e rimborsi

I dati relativi al valore dei Concorsi, recuperi, rimborsi confrontati con quelli dell'anno precedente e la relativa variazione sono riportati nelle tabelle di Nota Integrativa Tabellare e nelle Schede di dettaglio, laddove previste dal D.lgs. 118/2011 e s.m.i.. Le tabelle sono presenti in allegato agli schemi di Stato Patrimoniale e Conto Economico e costituiscono parte integrante del Bilancio d'Esercizio.

PRINCIPALI INFORMAZIONI delle movimentazioni dell'esercizio

Viene movimentata la voce A.3.B) Altri concorsi, recuperi e rimborsi per attività tipiche per un ammontare di € 1.591 (€ 9.079 al 31/12/2019). Tale movimentazione è da riferirsi alla contropartita dei costi per didattica fornita da dipen-





denti in servizio presso AREU per corsi di formazione erogati a favore di altro personale della Fondazione, rilevati, analogamente a quanto richiesto per la rendicontazione trimestrale ad AREU, sia fra i costi che fra i ricavi. Si precisa che tale valore viene esposto per esigenze di quadratura intercompany, ma è auspicabile possa in futuro essere riportato il costo per formazione già al netto di questi importi.

FATTI DI RILIEVO delle movimentazioni dell'esercizio

Per la suddetta area di bilancio non si sono verificati fatti di rilievo.

18.3 Ticket

A.6) Compartecipazione alla spesa per prestazioni sanitarie (ticket)

I dati relativi al valore dei Ticket confrontati con quelli dell'anno precedente e la relativa variazione sono riportati nelle tabelle di Nota Integrativa Tabellare e nelle Schede di dettaglio, laddove previste dal D.lgs. 118/2011 e s.m.i.. Le tabelle sono presenti in allegato agli schemi di Stato Patrimoniale e Conto Economico e costituiscono parte integrante del Bilancio d'Esercizio.

PRINCIPALI INFORMAZIONI delle movimentazioni dell'esercizio

Per la suddetta area di bilancio non si sono rilevati valori.

FATTI DI RILIEVO delle movimentazioni dell'esercizio

Per la suddetta area di bilancio non si sono verificati fatti di rilievo.

18.4 Costi capitalizzati

A.7) Quota contributi in conto capitale imputata nell'esercizio

I dati relativi al valore delle sterilizzazioni e degli altri costi capitalizzati confrontati con quelli dell'anno precedente e la relativa variazione sono riportati nelle tabelle di Nota Integrativa Tabellare e nelle Schede di dettaglio, laddove previste dal D.lgs. 118/2011 e s.m.i.. Le tabelle sono presenti in allegato agli schemi di Stato Patrimoniale e Conto Economico e costituiscono parte integrante del Bilancio d'Esercizio.

PRINCIPALI INFORMAZIONI delle movimentazioni dell'esercizio

Per la suddetta area di bilancio non si sono rilevati valori.

FATTI DI RILIEVO delle movimentazioni dell'esercizio

Per la suddetta area di bilancio non si sono verificati fatti di rilievo.



A.8) Incrementi delle immobilizzazioni per lavori interni

PRINCIPALI INFORMAZIONI delle movimentazioni dell'esercizio

Per la suddetta area di bilancio non si sono rilevati valori.

FATTI DI RILIEVO delle movimentazioni dell'esercizio

Per la suddetta area di bilancio non si sono verificati fatti di rilievo

18.5 Altri ricavi e proventi

A9) Altri ricavi e proventi

I dati relativi al valore degli altri ricavi e proventi confrontati con quelli dell'anno precedente e la relativa variazione sono riportati nelle tabelle di Nota Integrativa Tabellare e nelle Schede di dettaglio, laddove previste dal D.lgs. 118/2011 e s.m.i.. Le tabelle sono presenti in allegato agli schemi di Stato Patrimoniale e Conto Economico e costituiscono parte integrante del Bilancio d'Esercizio.

PRINCIPALI INFORMAZIONI delle movimentazioni dell'esercizio

Per la suddetta area di bilancio non si sono rilevati valori.

FATTI DI RILIEVO delle movimentazioni dell'esercizio

Per la suddetta area di bilancio non si sono verificati fatti di rilievo

ALTRE INFORMAZIONI RELATIVE A PROVENTI E RICAVI DIVERSI

Inserire SI o NO nella cella in giallo denominata <<Caso presente in azienda?>>:

Cod.	Informazione	Caso presente in azienda?	Se Sì, illustrare
PR01	Proventi e ricavi diversi. Sono state rilevate significative variazioni rispetto all'esercizio precedente?	NO	
	Concorsi, recuperi, rimborsi per attività tipiche. Sono state rilevate significative variazioni rispetto all'esercizio precedente?	NO	





	Compartecipazione alla spesa per prestazioni sanitarie. Sono state rilevate significative variazioni rispetto all'esercizio precedente?	NO	
	Costi capitalizzati. Sono state rilevate significative variazioni rispetto all'esercizio precedente?	NO	

19. Acquisti di beni

B.1) Acquisti di beni

I dati relativi al valore degli acquisti di beni confrontati con quelli dell'anno precedente e la relativa variazione sono riportati nelle tabelle di Nota Integrativa Tabellare e nelle Schede di dettaglio, laddove previste dal D.lgs. 118/2011 e s.m.i.. Le tabelle sono presenti in allegato agli schemi di Stato Patrimoniale e Conto Economico e costituiscono parte integrante del Bilancio d'Esercizio.

Per questa categoria sono previste le seguenti tipologie:

- B.1.A) Acquisti di beni sanitari - Totale
- B.1.B) Acquisti di beni non sanitari - Totale

In particolare per le categorie degli **B.1.A) Acquisti di beni sanitari**, se movimentate, l'iscrizione tra i costi è corredata da tutte le informazioni di dettaglio relative alla tipologia di distribuzione totale, diretta e per conto; le informazioni di dettaglio sono rilevate nella tabella apposita del foglio "Dettaglio CE San" allegata al Bilancio d'Esercizio.

Infine, per le categorie degli **B.1.A) Acquisti di beni sanitari e .1.B) Acquisti di beni non sanitari** da parte di Asl/Ao/Fondazioni della Regione, se movimentate, l'iscrizione tra i costi è corredata da tutte le informazioni di dettaglio relative agli acquisti per ogni singola azienda pubblica; le informazioni di dettaglio sono rilevate nella tabella apposita del foglio "Cons" allegata al Bilancio d'Esercizio.

PRINCIPALI INFORMAZIONI delle movimentazioni dell'esercizio

Gli acquisti di beni ammontano ad un totale di € 59.889, di cui € 55.144 per beni sanitari e € 4.745 per beni non sanitari, con una riduzione complessiva di € 16.708.

Gli acquisti di beni sanitari si riducono di € 19.307 (sostanzialmente per Dispositivi Medici: Cnd B; G; N; Q; R; U - Presidi medico-chirurgici specialistici per €10.794 e Dispositivi medici: Cnd Z - Materiali diagnostici (materiale per apparecchiature sanitarie e relativi componenti per € 8.451).

Gli acquisti per beni non sanitari aumentano di € 2.599 (sostanzialmente per Materiale di guardaroba per € 2.573 per materiale monouso legato all'emergenza Covid).

FATTI DI RILIEVO delle movimentazioni dell'esercizio

Per la suddetta area di bilancio non si sono verificati fatti di rilievo





ALTRE INFORMAZIONI RELATIVE AGLI ACQUISTI DI BENI

Inserire SI o NO nella cella in giallo denominata <<Caso presente in azienda?>>:

Cod.	Informazione	Caso presente in azienda?	Se Sì, illustrare
AB01	Acquisti di beni . Ciascuna tipologia di bene, compreso nelle voci relative agli acquisti di beni sanitari e non sanitari, <u>non</u> è monitorata attraverso il sistema gestionale del magazzino, che rileva ogni tipologia di movimento, in entrata e in uscita?	NO	
AB02	Sono stati rilevati costi per acquisto di beni da altre Aziende Sanitarie della Regione? Se sì, di quali tipologie di beni si tratta?	NO	
AB03	Sono state rilevate significative variazioni rispetto all'esercizio precedente?	NO	

20. Acquisti di servizi

20.1 Acquisti di servizi sanitari e non sanitari

B.2) Acquisti di servizi sanitari

Per le categorie degli **Acquisti di servizi sanitari in mobilità**, l'iscrizione tra i costi è corredata da tutte le informazioni di dettaglio relative agli acquisti per ogni singola azienda pubblica; le informazioni di dettaglio sono rilevate nella tabella apposita del foglio "Cons" allegata al Bilancio d'Esercizio.

Inoltre, per le categorie delle **Altre prestazioni sanitarie**, se movimentate, l'iscrizione tra i costi è corredata da tutte le informazioni di dettaglio relative alla natura e alle movimentazioni dell'esercizio confrontate con i valori dell'esercizio precedente; le informazioni di dettaglio sono rilevate nella tabelle apposite dei fogli "NI-SAN Altre Pres San(Costi)" allegata al Bilancio d'Esercizio.

Infine, per le categorie degli **Acquisti di servizi sanitari da privato**, l'iscrizione tra i costi è corredata da tutte le informazioni di dettaglio relative alle singole strutture private, alla tipologia di prestazione, all'anno di competenza, agli importi e altre informazioni; le informazioni di dettaglio sono rilevate nella tabella apposita del foglio "Dettaglio CE San" allegata al Bilancio d'Esercizio.

PRINCIPALI INFORMAZIONI delle movimentazioni dell'esercizio

Gli acquisti di servizi sanitari ammontano ad € 5.063.277 (a fronte di un valore 2019 di € 5.845.015, con una riduzione complessiva di € 781.738) e sono costituiti da:

- € 16.842 (€ 90.219 al 31/12/2019) per assistenza per medicina di base convenzionata (Medico di Emergenza Territoriale in convenzione, in riduzione per € 73.377 per infortunio e malattia).
- € 5.034.330 per trasporti sanitari per emergenza (€ 5.740.000 al 31/12/2019), relativi a convenzioni per attività continuativa convenzionata (€ 4.395.000 a fronte di € 5.150.000 al 31/12/2019) e attività aggiuntiva convenzionata (€ 639.330 a fronte € 590.000 al 31/12/2019). Si evidenzia quindi una riduzione dell'attività continuativa, mentre l'aumento di attività aggiuntiva è da ricondursi interamente ai trasporti dedicati all'emergenza covid, per € 50.009;





Si precisa che i costi effettivi per trasporti sanitari in convenzione continuativa 2020 e 2019 saranno valutabili al termine delle operazioni di verifica delle rendicontazioni in capo ad AREU ed alla Fondazione San Matteo, che porteranno a quantificare eventuali sopravvenienze sui bilanci 2021 e seguenti. Come riportato di seguito, nel corso del 2020 si sono concluse le verifiche sulle rendicontazioni relative ai trasporti in convenzione 2018 e 2017, che hanno portato a registrare una sopravvenienza passiva di € 41.467 rispetto a quanto assegnato (e contabilizzato) nel 2018 e una sopravvenienza attiva di € 2.039 rispetto a quanto già contabilizzato negli anni precedenti con riferimento al 2017.

- € 12.105 per Altre prestazioni per servizi sanitari da pubblico (€14.796 al 31/12/2019), relativi a costo per turni su mezzi di soccorso fuori orario di servizio (“sistema premiante”) da parte di personale universitario. Tale costo viene appostato in questa riga in coerenza con il decreto di assegnazione, che li vede compresi in AOIC04 Beni e Servizi

FATTI DI RILIEVO delle movimentazioni dell'esercizio

Come già esposto si rilevano significativi impatti dell'emergenza Covid (infortunio e malattia del MET e costi aggiuntivi per trasporti sanitari, con convenzioni appositamente attivate).

B.3) Acquisti di servizi non sanitari

In particolare per le categorie degli **B.2.B.1) Servizi non sanitari -Totale**, se movimentate, l'iscrizione tra i costi è corredata da tutte le informazioni di dettaglio relative al dettaglio costi per contratti multiservizio (global service); le informazioni di dettaglio sono rilevate nella tabella apposta del foglio “Dettaglio CE San” allegata al Bilancio d'Esercizio.

Per le categorie dei **Canoni di leasing**, se movimentate, l'iscrizione tra i costi è corredata da tutte le informazioni di dettaglio relative agli estremi di delibera, alla decorrenza del contratto e alla sua scadenza, al valore del contratto comprensivo di IVA, al costo imputato all'esercizio e ai canoni a scadere; le informazioni di dettaglio sono rilevate nella tabella apposta del foglio “Dettaglio CE San” allegata al Bilancio d'Esercizio.

Per le categorie degli **Acquisti di servizi sanitari in mobilità**, l'iscrizione tra i costi è corredata da tutte le informazioni di dettaglio relative agli acquisti per ogni singola azienda pubblica; le informazioni di dettaglio sono rilevate nella tabella apposta del foglio “Cons” allegata al Bilancio d'Esercizio.

PRINCIPALI INFORMAZIONI delle movimentazioni dell'esercizio

Si riporta di seguito la composizione dei servizi non sanitari.





B.2.B.1) Servizi non sanitari - Totale				
	-	104.895	97.281	(7.614)
Descrizione		Valore netto al 31/12/2019	Valore netto al 31/12/2020	Variazione
Lavanderia	€.	3.084	2.131	(953)
Pulizia	€.	13.368	12.033	(1.335)
Mensa	€.	36.874	35.673	(1.201)
Mensa dipendenti	€.	25.829	25.690	(139)
Ticket restaurant dipendenti	€.	11.045	9.983	(1.062)
Riscaldamento)	€.	10.360	6.748	(3.612)
Smaltimento rifiuti	€.	1.429	1.076	(353)
Utenze telefoniche	€.	262	262	0
Utenze elettricità	€.	23.523	17.708	(5.815)
Acqua, gas, combustibile)	€.	2.642	1.847	(795)
Assicurazioni: Altri premi)	€.	1.410	1.392	(18)
Rimborso spese di viaggio e soggiorno)	€.	11.943	18.411	6.468
B.2.B.3) Formazione (esternalizzata e non) - Totale				
	€.	100.206	20.123	(80.083)
Descrizione		Valore netto al 31/12/2019	Valore netto al 31/12/2020	Variazione
Formazione esternalizzata da pubblico (Iref, Università, ...)	€.	0	100	100
Formazione non esternalizzata da privato	€.	100.206	20.023	(80.183)

Emerge una complessiva riduzione di € 87.697, riferibili a

- riduzione di utenze elettricità ed altri servizi per un totale di € 15.283
- aumento di Rimborso spese viaggio e soggiorno per € 6.468, per rimborsi trasferite per svolgimento lavoro in altra sede
- riduzione di costi per formazione da privati (compensi per didattica erogati a dipendenti afferenti ad UO 118) per € 80.083. Tale riduzione è riconducibile alla sospensione dell'attività didattica collegata all'emergenza Covid. Si precisa che il costo imputato per formazione di € 20.023 viene finanziato da AREU solo per € 18.432, in quanto la restante quota (1.591 €) viene erogata a favore di dipendenti Policlinico San Matteo non afferenti ad attività di emergenza urgenza (come da importo riportato in entrate proprie).

FATTI DI RILIEVO delle movimentazioni dell'esercizio

Come sopra evidenziato si segnala il notevole impatto dell'emergenza Covid nella sospensione dell'attività formativa.

20.2 Acquisti di manutenzione ordinaria

B.4) Manutenzione e riparazione



I dati relativi al valore degli acquisti di manutenzione confrontati con quelli dell'anno precedente e la relativa variazione sono riportati nelle tabelle di Nota Integrativa Tabellare e nelle Schede di dettaglio, laddove previste dal D.lgs. 118/2011 e s.m.i.. Le tabelle sono presenti in allegato agli schemi di Stato Patrimoniale e Conto Economico e costituiscono parte integrante del Bilancio d'Esercizio.

PRINCIPALI INFORMAZIONI delle movimentazioni dell'esercizio

I costi per manutenzione e riparazione (ordinaria esternalizzata) ammontano a € 35.712, sostanzialmente allineati rispetto al valore al 31/12/2019 (€ 35.892) e sono riferiti per € 27.289 a manutenzione attrezzature tecnico-scientifiche sanitarie, € 8.248 per manutenzione immobili e €175 per manutenzione impianti e macchinari.

FATTI DI RILIEVO delle movimentazioni dell'esercizio

Per la suddetta area di bilancio non si sono verificati fatti di rilievo

20.3 Godimento di beni di terzi

B.5) Godimento di beni di terzi

I dati relativi al valore degli acquisti di manutenzione confrontati con quelli dell'anno precedente e la relativa variazione sono riportati nelle tabelle di Nota Integrativa Tabellare e nelle Schede di dettaglio, laddove previste dal D.lgs. 118/2011 e s.m.i.. Le tabelle sono presenti in allegato agli schemi di Stato Patrimoniale e Conto Economico e costituiscono parte integrante del Bilancio d'Esercizio.

PRINCIPALI INFORMAZIONI delle movimentazioni dell'esercizio

Noleggi

Si rileva il canone di noleggio per beni non sanitari (autovettura) per un totale di € 685 (€ 685 al 31/12/2019).

Leasing

Per la suddetta area di bilancio non si sono rilevati valori.

Altri costi per godimento beni di terzi

Per la suddetta area di bilancio non si sono rilevati valori.

FATTI DI RILIEVO delle movimentazioni dell'esercizio

Per la suddetta area di bilancio non si sono verificati fatti di rilievo.

ALTRE INFORMAZIONI RELATIVE AGLI ACQUISTI DI SERVIZI

Inserire SI o NO nella cella in giallo denominata <<Caso presente in azienda?>>:





Cod.	Informazione	Caso presente in azienda?	Se Sì, illustrare
AS01	Sono state rilevate significative variazioni rispetto all'esercizio precedente?	NO	
AS02	Costi per prestazioni sanitarie da privato. Nell'esercizio sono stati rilevati disallineamenti tra valore fatturato dalla struttura privata e valore di budget autorizzato dalla Regione?	NO	
AS03	Consulenze, Collaborazioni, Interinale e altre prestazioni di lavoro sanitarie e sociosanitarie. Nell'esercizio sono stati rilevati costi per consulenze, collaborazioni, interinale e altre prestazioni di lavoro sanitarie e sociosanitarie relativamente a ...	NO	
AS04	Consulenze, Collaborazioni, Interinale e altre prestazioni di lavoro NON sanitarie. Nell'esercizio sono stati rilevati costi per consulenze, collaborazioni, interinale e altre prestazioni di lavoro sanitarie e sociosanitarie relativamente a ...	NO	
AS05	Manutenzioni e riparazioni. Illustrare i criteri adottati per distinguere tra manutenzioni ordinarie e incrementative.	NO	

21. Costi del personale

B.6) Costo del Personale (Totale)

I dati relativi al valore del costo del personale confrontati con quelli dell'anno precedente e la relativa variazione sono riportati nelle tabelle di Nota Integrativa Tabellare e nelle Schede di dettaglio, laddove previste dal D.lgs. 118/2011 e s.m.i.. Le tabelle sono presenti in allegato agli schemi di Stato Patrimoniale e Conto Economico e costituiscono parte integrante del Bilancio d'Esercizio.

Per questa categoria sono previste le seguenti tipologie:

- B.5 Personale del ruolo sanitario - Totale
- B.6 Personale del ruolo professionale – Totale
- B.7 Personale del ruolo tecnico – Totale
- B.8 Personale del ruolo amministrativo – Totale

In particolare, per le categorie dei **Fondi del personale**, se movimentate, l'iscrizione tra i costi è corredata da tutte le informazioni di dettaglio relative agli importi e alla variazioni dei fondi; si rinvia alle apposite tabelle relative al Conto Annuale allegato al Bilancio d'Esercizio.

PRINCIPALI INFORMAZIONI delle movimentazioni dell'esercizio

Il totale del costo del personale comprensivo di oneri e RAR ammonta a € 4.595.777, in aumento di € 156.890 rispetto al 31/12/2019.

La composizione per ruolo e contratto e gli scostamenti rispetto al 2019 sono sintetizzati nella seguente tabella, e mostrano l'aumento sul personale dirigente medico e sul comparto tecnico, a fronte della riduzione sul personale infermieristico.





		Valore netto al 31/12/2019	Valore netto al 31/12/2020	Variazione
Costo del Personale (Totale)	€.	4.438.887	4.595.777	156.890
B.5 Personale del ruolo sanitario - Totale	€.	3.428.263	3.493.405	65.142
Ruolo sanitario - Personale dirigente medico	€.	1.693.996	1.795.393	101.397
Ruolo Sanitario - Personale comparto	€.	1.734.267	1.698.012	(36.255)
B.7 Personale del ruolo tecnico - Totale	€.	973.776	1.066.417	92.641
Ruolo Tecnico - Personale comparto	€.	973.776	1.066.417	92.641
B.8 Personale del ruolo amministrativo - Totale	€.	36.848	35.955	(893)
Ruolo Amministrativo - Personale comparto	€.	36.848	35.955	(893)

FATTI DI RILIEVO delle movimentazioni dell'esercizio

Per la suddetta area di bilancio non si sono verificati fatti di rilievo.

ALTRE INFORMAZIONI RELATIVE AL COSTO DEL PERSONALE

Inserire SI o NO nella cella in giallo denominata <<Caso presente in azienda?>>:

Cod.	Informazione	Caso presente in azienda?	Se Sì, illustrare
CP01	I costi del personale hanno registrato significativi incrementi rispetto all'esercizio precedente?		Se Sì, specificare importo e motivazioni

22. Oneri diversi di gestione

B.7) Oneri diversi di gestione

I dati relativi al valore degli oneri diversi di gestione confrontati con quelli dell'anno precedente e la relativa variazione sono riportati nelle tabelle di Nota Integrativa Tabellare e nelle Schede di dettaglio, laddove previste dal D.lgs. 118/2011 e s.m.i.. Le tabelle sono presenti in allegato agli schemi di Stato Patrimoniale e Conto Economico e costituiscono parte integrante del Bilancio d'Esercizio.

PRINCIPALI INFORMAZIONI delle movimentazioni dell'esercizio

Per la suddetta area di bilancio non si sono rilevati valori.

FATTI DI RILIEVO delle movimentazioni dell'esercizio





Per la suddetta area di bilancio non si sono rilevati fatti di rilievo.

ALTRE INFORMAZIONI RELATIVE AGLI ONERI DIVERSI DI GESTIONE

Inserire SI o NO nella cella in giallo denominata <<Caso presente in azienda?>>:

Cod.	Informazione	Caso presente in azienda?	Se Sì, illustrare
OG01	Sono state rilevate significative variazioni rispetto all'esercizio precedente?	NO	

23. Ammortamenti e svalutazioni

B.8) Ammortamenti

I dati relativi al valore degli ammortamenti confrontati con quelli dell'anno precedente e la relativa variazione sono riportati nelle tabelle di Nota Integrativa Tabellare e nelle Schede di dettaglio, laddove previste dal D.lgs. 118/2011 e s.m.i.. Le tabelle sono presenti in allegato agli schemi di Stato Patrimoniale e Conto Economico e costituiscono parte integrante del Bilancio d'Esercizio.

Per questa categoria sono previste le seguenti tipologie:

- B.8.a) Ammortamenti delle immobilizzazioni immateriali
- B.8.b) Ammortamento dei fabbricati
- B.8.c) Ammortamenti delle altre immobilizzazioni materiali

PRINCIPALI INFORMAZIONI delle movimentazioni dell'esercizio

Per la suddetta area di bilancio non si sono rilevati valori.

FATTI DI RILIEVO delle movimentazioni dell'esercizio

Per la suddetta area di bilancio non si sono rilevati fatti di rilievo.

ALTRE INFORMAZIONI RELATIVE AGLI AMMORTAMENTI

Inserire SI o NO nella cella in giallo denominata <<Caso presente in azienda?>>:

Cod.	Informazione	Caso presente in azienda?	Se Sì, illustrare
AMM01	Sono state rilevate significative variazioni rispetto all'esercizio precedente?	NO	



B.9) Svalutazione delle immobilizzazioni e dei crediti

I dati relativi al valore delle svalutazioni confrontati con quelli dell'anno precedente e la relativa variazione sono riportati nelle tabelle di Nota Integrativa Tabellare e nelle Schede di dettaglio, laddove previste dal D.lgs. 118/2011 e s.m.i.. Le tabelle sono presenti in allegato agli schemi di Stato Patrimoniale e Conto Economico e costituiscono parte integrante del Bilancio d'Esercizio.

PRINCIPALI INFORMAZIONI delle movimentazioni dell'esercizio

Per la suddetta area di bilancio non si sono rilevati valori.

FATTI DI RILIEVO delle movimentazioni dell'esercizio

Per la suddetta area di bilancio non si sono rilevati fatti di rilievo.

24. Variazione delle rimanenze

B. 10) Variazione delle rimanenze - Totale

I dati relativi al valore della variazione delle rimanenze confrontati con quelli dell'anno precedente e la relativa variazione sono riportati nelle tabelle di Nota Integrativa Tabellare e nelle Schede di dettaglio, laddove previste dal D.lgs. 118/2011 e s.m.i.. Le tabelle sono presenti in allegato agli schemi di Stato Patrimoniale e Conto Economico e costituiscono parte integrante del Bilancio d'Esercizio.

PRINCIPALI INFORMAZIONI delle movimentazioni dell'esercizio

Per la suddetta area di bilancio non si sono rilevati valori.

FATTI DI RILIEVO delle movimentazioni dell'esercizio

Per la suddetta area di bilancio non si sono rilevati fatti di rilievo.

ALTRE INFORMAZIONI RELATIVE ALLE VARIAZIONI DELLE RIMANENZE

Inserire SI o NO nella cella in giallo denominata <<Caso presente in azienda?>>:

Cod.	Informazione	Caso presente in azienda?	Se SI, illustrare
VRIM01	Sono state rilevate significative variazioni rispetto all'esercizio precedente?	NO	





25. Accantonamenti

B.11 Accantonamenti tipici dell'esercizio - Totale

I dati relativi al valore degli accantonamenti confrontati con quelli dell'anno precedente e la relativa variazione sono riportati nelle tabelle di Nota Integrativa Tabellare e nelle Schede di dettaglio, laddove previste dal D.lgs. 118/2011 e s.m.i.. Le tabelle sono presenti in allegato agli schemi di Stato Patrimoniale e Conto Economico e costituiscono parte integrante del Bilancio d'Esercizio.

PRINCIPALI INFORMAZIONI delle movimentazioni dell'esercizio

Per la suddetta area di bilancio non si sono rilevati valori.

FATTI DI RILIEVO delle movimentazioni dell'esercizio

Per la suddetta area di bilancio non si sono rilevati fatti di rilievo.

ALTRE INFORMAZIONI RELATIVE AGLI ACCANTONAMENTI

Inserire SI o NO nella cella in giallo denominata <<Caso presente in azienda?>>:

Cod.	Informazione	Caso presente in azienda?	Se Sì, illustrare
AC01	La voce "Altri accantonamenti" è stata movimentata? Se sì, a fronte di quali rischi?	NO	

26. Proventi e oneri finanziari

26.1 Proventi finanziari

C) PROVENTI FINANZIARI

I dati relativi al valore dei proventi finanziari confrontati con quelli dell'anno precedente e la relativa variazione sono riportati nelle tabelle di Nota Integrativa Tabellare e nelle Schede di dettaglio, laddove previste dal D.lgs. 118/2011 e s.m.i.. Le tabelle sono presenti in allegato agli schemi di Stato Patrimoniale e Conto Economico e costituiscono parte integrante del Bilancio d'Esercizio.

PRINCIPALI INFORMAZIONI delle movimentazioni dell'esercizio

Per la suddetta area di bilancio non si sono rilevati valori.

FATTI DI RILIEVO delle movimentazioni dell'esercizio

Per la suddetta area di bilancio non si sono rilevati fatti di rilievo.

26.2 Oneri finanziari





C) ONERI FINANZIARI

I dati relativi al valore degli oneri finanziari confrontati con quelli dell'anno precedente e la relativa variazione sono riportati nelle tabelle di Nota Integrativa Tabellare e nelle Schede di dettaglio, laddove previste dal D.lgs. 118/2011 e s.m.i.. Le tabelle sono presenti in allegato agli schemi di Stato Patrimoniale e Conto Economico e costituiscono parte integrante del Bilancio d'Esercizio.

PRINCIPALI INFORMAZIONI delle movimentazioni dell'esercizio

Per la suddetta area di bilancio non si sono rilevati valori.

FATTI DI RILIEVO delle movimentazioni dell'esercizio

Per la suddetta area di bilancio non si sono rilevati fatti di rilievo.

ALTRE INFORMAZIONI RELATIVE AI PROVENTI E ONERI FINANZIARI

Inserire SI o NO nella cella in giallo denominata <<Caso presente in azienda?>>:

Cod.	Informazione	Caso presente in azienda?	Se Sì, illustrare
OF01	Sono state rilevate significative variazioni rispetto all'esercizio precedente?	NO	
OF02	Nell'esercizio sono stati sostenuti oneri finanziari? Se sì, da quale operazione derivano?	NO	

27. Rettifiche di valore di attività finanziarie

I dati relativi al valore delle rettifiche di valore di attività finanziarie confrontati con quelli dell'anno precedente e la relativa variazione sono riportati nelle tabelle di Nota Integrativa Tabellare e nelle Schede di dettaglio, laddove previste dal D.lgs. 118/2011 e s.m.i.. Le tabelle sono presenti in allegato agli schemi di Stato Patrimoniale e Conto Economico e costituiscono parte integrante del Bilancio d'Esercizio.

PRINCIPALI INFORMAZIONI delle movimentazioni dell'esercizio

Per la suddetta area di bilancio non si sono rilevati valori.

FATTI DI RILIEVO delle movimentazioni dell'esercizio

Per la suddetta area di bilancio non si sono rilevati fatti di rilievo.

ALTRE INFORMAZIONI RELATIVE ALLE RETTIFICHE DI VALORE DI ATTIVITÀ FINANZIARIE

Inserire SI o NO nella cella in giallo denominata <<Caso presente in azienda?>>:





Cod.	Informazione	Caso presente in azienda?	Se Sì, illustrare
RF01	Nell'esercizio sono state rilevate rettifiche di valore di attività finanziarie?	NO	

28. Proventi e oneri straordinari

28.1 Proventi straordinari

E.1) Proventi straordinari

I dati relativi al valore dei proventi straordinari confrontati con quelli dell'anno precedente e la relativa variazione sono riportati nelle tabelle di Nota Integrativa Tabellare e nelle Schede di dettaglio, laddove previste dal D.lgs. 118/2011 e s.m.i.. Le tabelle sono presenti in allegato agli schemi di Stato Patrimoniale e Conto Economico e costituiscono parte integrante del Bilancio d'Esercizio.

PRINCIPALI INFORMAZIONI delle movimentazioni dell'esercizio

Plusvalenze

Per la suddetta area di bilancio non si sono rilevati valori.

Sopravvenienze e insussistenze attive

Si rilevano Altre sopravvenienze e insussistenze attive v/terzi per € 2.039, in relazione alla conclusione delle verifiche sulle rendicontazioni relative ai trasporti in convenzione 2017,

Altri proventi straordinari

Per la suddetta area di bilancio non si sono rilevati valori.

FATTI DI RILIEVO delle movimentazioni dell'esercizio

Per la suddetta area di bilancio non si sono rilevati fatti di rilievo.

28.2 Oneri straordinari

E.2) Oneri straordinari

I dati relativi al valore degli oneri straordinari confrontati con quelli dell'anno precedente e la relativa variazione sono riportati nelle tabelle di Nota Integrativa Tabellare e nelle Schede di dettaglio, laddove previste dal D.lgs. 118/2011 e s.m.i.. Le tabelle sono presenti in allegato agli schemi di Stato Patrimoniale e Conto Economico e costituiscono parte integrante del Bilancio d'Esercizio.

PRINCIPALI INFORMAZIONI delle movimentazioni dell'esercizio

Minusvalenze

Per la suddetta area di bilancio non si sono rilevati valori.

Sopravvenienze e insussistenze passive





Altre sopravvenienze e insussistenze passive v/terzi, per un importo di € 41.467, è riferito a Trasporti sanitari per emergenza da privato (118), in seguito alla conclusione delle verifiche sulle rendicontazioni relative ai trasporti in convenzione 2018

Altri oneri straordinari

Per la suddetta area di bilancio non si sono rilevati valori.

FATTI DI RILIEVO delle movimentazioni dell'esercizio

Per la suddetta area di bilancio non si sono rilevati fatti di rilievo.

ALTRE INFORMAZIONI RELATIVE AGLI ACQUISTI DI SERVIZI

Inserire SI o NO nella cella in giallo denominata <<Caso presente in azienda?>>:

Cod.	Informazione	Caso presente in azienda?	Se Sì, illustrare
PS01	Plusvalenze/Minusvalenze. Nell'esercizio sono state rilevate plusvalenze/minusvalenze?	NO	Se Sì, illustrare
PS02	Sopravvenienze attive. Illustrare la composizione delle sopravvenienze attive, per anno di riferimento, per soggetto e per evento contabile, indicando quanto di esse è già stato incassato dall'Azienda.	SI	Si veda quanto sopra
PS03	Insussistenze attive. Illustrare la composizione delle insussistenze attive, per anno di riferimento, per soggetto e per evento contabile.	NO	
PS04	Sopravvenienze passive. Illustrare la composizione delle sopravvenienze passive, per anno di riferimento, per soggetto e per evento contabile.	SI	Si veda quanto sopra
PS05	Insussistenze passive. Illustrare la composizione delle insussistenze passive, per anno di riferimento, per soggetto e per evento contabile.	NO	
PS06	Altro. Esistono altre informazioni che si ritiene necessario fornire per soddisfare la regola generale secondo cui "Se le informazioni richieste da specifiche disposizioni di legge non sono sufficienti a dare una rappresentazione veritiera e corretta, si devono fornire le informazioni complementari necessarie allo scopo" (art 2423 cc)?	NO	

29. Imposte e tasse

Y. IMPOSTE E TASSE



I dati relativi al valore delle imposte e tasse confrontati con quelli dell'anno precedente e la relativa variazione sono riportati nelle tabelle di Nota Integrativa Tabellare e nelle Schede di dettaglio, laddove previste dal D.lgs. 118/2011 e s.m.i.. Le tabelle sono presenti in allegato agli schemi di Stato Patrimoniale e Conto Economico e costituiscono parte integrante del Bilancio d'Esercizio.

PRINCIPALI INFORMAZIONI delle movimentazioni dell'esercizio

IRAP

L'irap relativa al personale dipendente ammonta a € 312.771 (€ 303.357 nel 2019)

L'irap relativa al personale non dipendente (riferita a Medico di Emergenza Territoriale) ammonta a € 1.292 (€ 6.905 nel 2019)

IRES

Per la suddetta area di bilancio non si sono rilevati valori.

FATTI DI RILIEVO delle movimentazioni dell'esercizio

Per la suddetta area di bilancio non si sono rilevati fatti di rilievo.

RL S.C.R.I.B.A.



Table with columns: Codice, Descrizione, Bilancio Consuntivo Complessivo 2019, Bilancio Consuntivo attività sanitaria 2019, Bilancio Consuntivo attività ricettive 2019, Bilancio Consuntivo attività 118/2019, Bilancio Consuntivo Complessivo 2020, Bilancio Consuntivo attività sanitaria 2020, Bilancio Consuntivo attività ricerca 2020, Bilancio Consuntivo attività territoriale 2020, Bilancio Consuntivo attività 118/2020.

Tabelle allegata nota integrativa di: FONDAZIONE
POLICLINICO S. MATTEO - PV - Consuntivo 2020

TOTALE

CONTO ECONOMICO - Dati in €

	Valore netto al 31/12/2019	Valore netto al 31/12/2020	Variazione	
4000000000000000	€.	442.611.832	9.677.162	
A) VALORE DELLA PRODUZIONE	€.	442.611.832	9.677.162	
4010000000000000	€.	104.669.247	28.564.945	
A.1) Contributi in conto esercizio - Totale	€.	104.669.247	28.564.945	
4010100000000000	€.	71.405.824	21.118.712	
A.1.A) Contributi da Regione per quota Fondo Sanitario regionale - Totale	€.	71.405.824	21.118.712	
COD_COGE_NI	COD_COGE_NI_Old	Valore netto al 31/12/2019	Valore netto al 31/12/2020	Variazione
4010104000000000	4.10.10.10.016.000.00.000	25.445.922	24.029.201	(1.416.721)
4010104001000000	4.10.10.10.016.100.00.000	5.497.774	4.130.000	(1.367.774)
4010104002000000	4.10.10.10.016.200.00.000	19.948.148	19.899.201	(48.947)
4010104003000000	4.10.10.10.020.000.00.000	0	0	0
4010106000000000	4.10.10.10.041.000.00.000	0	0	0
4010107000000000	4.10.10.10.045.000.00.000	20.359.322	31.426.365	11.067.043
4010110000000000	4.10.10.10.060.000.00.000	0	11.464.774	11.464.774
4010111000000000	4.10.10.10.090.000.00.000	25.600.580	25.604.196	3.616
4010113000000000	4.10.10.10.210.000.00.000	0	0	0
4010200000000000	4.10.10.20.000.000.00.000	29.136.627	31.727.976	2.591.349
A.1.B) Contributi c/esercizio di enti pubblici (Extra Fondo) - Totale	€.	29.136.627	31.727.976	2.591.349
COD_COGE_NI	COD_COGE_NI_Old	Valore netto al 31/12/2019	Valore netto al 31/12/2020	Variazione
4010201002000000	4.10.10.20.010.020.00.000	0	1.367.049	1.367.049
4010201003000000	4.10.10.20.010.025.00.000	0	0	0
4010201004000000	4.10.10.20.010.030.00.000	660.336	627.050	(33.286)
4010202001000000	4.10.10.20.015.010.00.000	0	0	0
4010203001000000	4.10.10.20.020.005.00.000	0	0	0
4010203002000000	4.10.10.20.020.010.00.000	0	0	0
4010203003000000	4.10.10.20.020.020.00.000	0	0	0
4010203004000000	4.10.10.20.020.030.00.000	446.124	774.381	328.257
4010203005000000	4.10.10.20.020.035.00.000	0	0	0
4010203006000000	4.10.10.20.020.036.00.000	0	0	0
4010204001000000	4.10.10.20.030.010.00.000	11.057.840	10.638.178	(419.662)
4010204002000000	4.10.10.20.030.020.00.000	0	0	0
4010205001000000	4.10.10.20.200.010.00.000	4.964.915	4.170.628	(794.287)
4010205004000000	4.10.10.20.200.110.00.000	11.243.724	11.836.679	592.955

4010205050000	4.10.10.20.200.115.00.000	Contributi per la ricerca finalizzata da Regione - Vincolati	€.	0	808,186	808,186
4010205060000	4.10.10.20.200.120.00.000	Contributi per la ricerca finalizzata da altri enti pubblici - Vincolati	€.	763,685	1,506,825	742,140
4010206010000	4.10.10.20.600.010.00.000	Fondo sociale regionale parte corrente - risorse per ambiti distrettuali	€.	0	0	0
4010206020000	4.10.10.20.600.020.00.000	Fondo sociale regionale parte corrente - quota per gestione amministrativa	€.	0	0	0
4010206030000	4.10.10.20.600.030.00.000	Quota fondo sociale regionale parte corrente	€.	0	0	0
4010206040000	4.10.10.20.600.040.00.000	Contributi da Regione per mantenimento sviluppo servizi socio assistenziali	€.	0	0	0
4010206050000	4.10.10.20.600.050.00.000	Contributi da Regione per esercizio funzioni di vigilanza	€.	0	0	0
4010206060000	4.10.10.20.600.060.00.000	Contributi da Regione per funzioni trasferite ai Comuni in materia di autorizzazione al funzionamento e accreditamento	€.	0	0	0
4010206070000	4.10.10.20.600.070.00.000	Altri contributi da Regione (Bilancio sociale)	€.	0	0	0
4010206080000	4.10.10.20.600.110.00.000	Fondo nazionale per le politiche sociali - risorse per ambiti distrettuali	€.	0	0	0
4010206090000	4.10.10.20.600.120.00.000	Fondo nazionale per le politiche sociali - quota per gestione amministrativa	€.	0	0	0
4010206100000	4.10.10.20.600.130.00.000	Fondo nazionale per le politiche sociali - risorse per la realizzazione del sistema integrato di interventi e servizi sociali (quota indistinta)	€.	0	0	0
40102060110000	4.10.10.20.600.140.00.000	Fondo nazionale per le politiche sociali - risorse finalizzate leggi di settore	€.	0	0	0
40102060120000	4.10.10.20.600.145.00.000	Fondo nazionale per le non autosufficienze - risorse per ambiti distrettuali	€.	0	0	0
40102060130000	4.10.10.20.600.148.00.000	Fondo nazionale per le non autosufficienze - risorse ATS	€.	0	0	0
40102060140000	4.10.10.20.600.150.00.000	Contributi statali vincolati per servizi socio assistenziali	€.	0	0	0
40102060150000	4.10.10.20.600.210.00.000	Contributi da Comuni per attività socio assistenziali	€.	0	0	0
40102060160000	4.10.10.20.600.310.00.000	Contributi da Province per servizi socio assistenziali	€.	0	0	0
40102060170000	4.10.10.20.600.320.00.000	Fondo nazionale per la famiglia - risorse per ambiti distrettuali	€.	0	0	0
401030000000000	4.10.10.30.000.000.00.000	A.1.C) Contributi c/esercizio da enti privati - Totale	€.	4,126,796	8,981,880	4,854,884
COD_COGE_MI	COD_COGE_MLold	Descrizione	Valore netto al 31/12/2019	Valore netto al 31/12/2020	Variazione	
401030100000000	4.10.10.30.010.000.00.000	Contributi da persone giuridiche private - Vincolati	2,541,414	5,732,325	3,190,911	
401030200000000	4.10.10.30.020.000.00.000	Contributi da persone fisiche private - Vincolati	41,856	1,373,160	1,331,304	
401030300000000	4.10.10.30.030.000.00.000	Contributo del Tesoriere - Indistinto	10,000	0	(10,000)	
401030400000000	4.10.10.30.080.000.00.000	Altri contributi da privati - Indistinto	0	0	0	
401030500000000	4.10.10.30.210.000.00.000	Contributi per la ricerca corrente da soggetti privati - Vincolati	0	0	0	
401030600000000	4.10.10.30.230.000.00.000	Contributi per la ricerca finalizzata da soggetti privati - Vincolati	1,533,526	1,876,195	342,669	
401100000000000	4.10.11.00.000.000.00.000	A.19) Rettifica contributi c/esercizio per destinazione ad investimenti - Totale	22,039	320,338	298,299	
401100100000000	4.10.11.10.000.000.00.000	A.1a.A) Rettifica contributi c/esercizio per destinazione ad investimenti	22,039	320,338	298,299	
COD_COGE_MI	COD_COGE_MLold	Descrizione	Valore netto al 31/12/2019	Valore netto al 31/12/2020	Variazione	
401100100100000	4.10.11.10.010.000.00.000	Rettifica contributi c/esercizio per destinazione ad investimenti - Contributi da Regione per quota F.S. Regionale)	0	0	0	
401100100300000	4.10.11.10.020.000.00.000	Rettifica contributi c/esercizio per destinazione ad investimenti - altri contributi	22,039	320,338	298,299	
401200000000000	4.10.12.00.000.000.00.000	A.1b) Utilizzo fondi per quote inutilizzate contributi vincolati di esercizi precedenti	8,369,737	13,714,682	5,344,945	
401200000000000	4.10.12.00.000.000.00.000	Totale	13,714,682	29,706,967	16,000,000	



COD_COGE_MI	COD_COGE_ML_Old	€.	8.369.737	13.714.682	5.344.945
40120010000000	4.10.12.10.000.000.00.000	A.1b-A) Utilizzo fondi per quote inutilizzate contributi vincolati di esercizi precedenti			
		Descrizione	Valore netto al 31/12/2019	Valore netto al 31/12/2020	Variazione
40120010010000	4.10.12.10.005.000.00.000	Utilizzo fondi per quote inutilizzate contributi di esercizi precedenti da Regione o Prov. Aut. per quota F.S. regionale indistinto finalizzato	0	0	0
40120010020000	4.10.12.10.010.000.00.000	Utilizzo fondi per quote inutilizzate contributi vincolati esercizi precedenti da Regione per quota FSR Vincolato	0	0	0
40120010030000	4.10.12.10.012.000.00.000	Utilizzo fondi per quote inutilizzate contributi esercizi precedenti da Regione per quota FSR indistinto	40.266	1.219	(39.047)
40120010050000	4.10.12.10.015.000.00.000	Utilizzo fondi per quote inutilizzate contributi vincolati esercizi precedenti da ATS/ASST/Fondazioni per quota FSR Vincolato	19.248	2.670	(16.578)
40120010070000	4.10.12.10.020.000.00.000	Utilizzo fondi per quote inutilizzate contributi vincolati esercizi precedenti da soggetti pubblici (extra fondo). Vincolati	0	0	0
40120010080000	4.10.12.10.025.000.00.000	Utilizzo fondi per quote inutilizzate per servizi socio sanitari (ASSI) di contributi esercizi precedenti da Regione (extra fondo)	0	0	0
40120010090000	4.10.12.10.030.000.00.000	Utilizzo fondi per quote inutilizzate contributi vincolati esercizi precedenti per ricerca da Ministero	4.316.639	7.799.965	3.483.326
40120010100000	4.10.12.10.040.000.00.000	Utilizzo fondi per quote inutilizzate contributi vincolati esercizi precedenti per ricerca da Regione	0	0	0
40120010110000	4.10.12.10.045.000.00.000	Utilizzo fondi per quote inutilizzate contributi vincolati esercizi precedenti per ricerca da ATS/ASST/Fondazioni	0	0	0
40120010120000	4.10.12.10.050.000.00.000	Utilizzo fondi per quote inutilizzate contributi vincolati esercizi precedenti per ricerca da altri Enti Pubblici	1.562.129	3.418.315	1.856.186
40120010130000	4.10.12.10.055.000.00.000	Utilizzo fondi per quote inutilizzate contributi vincolati esercizi precedenti da privati (altro)	1.419.530	1.697.995	278.465
40120010140000	4.10.12.10.060.000.00.000	Utilizzo fondi per quote inutilizzate contributi vincolati esercizi precedenti per ricerca da privati	1.011.925	794.518	(217.407)
4020000000000000	4.10.20.00.000.000.00.000	A.2) Proventi e ricavi diversi - Totale	292.345.818	270.334.420	(22.011.398)
40201000000000	4.10.20.10.000.000.00.000	A.2.A) Ricavi per prestazioni sanitarie e socio-sanitarie a rilevanza sanitaria - Totale	287.956.343	266.353.614	(21.602.729)
		Descrizione	Valore netto al 31/12/2019	Valore netto al 31/12/2020	Variazione
40201001000000	4.10.20.10.010.010.00.000	Ricavi per prestazioni drg per la ATS di appartenenza	106.329.869	99.894.264	(6.435.605)
40201002000000	4.10.20.10.010.020.00.000	Ricavi per prestazioni drg per altre ATS lombarde	29.495.833	31.231.529	1.735.696
40201003000000	4.10.20.10.010.050.00.000	Ricavi per prestazioni drg extraregionale (Mobilità attiva in compensazione)	22.544.879	15.231.579	(7.313.300)
40201004000000	4.10.20.10.010.070.01.000	Ricavi per prestazioni drg relativo agli stranieri - codice onere - 7	910.395	581.056	(329.339)
40201004000100	4.10.20.10.010.070.02.000	Ricavi per prestazioni drg relativo agli stranieri - codice onere - 9	0	0	0
40201004000200	4.10.20.10.010.070.03.000	Ricavi per prestazioni drg relativo agli stranieri - codice onere - CSCS	0	0	0
40201002010000	4.10.20.10.020.010.00.000	Ricavi per prestazioni attività ambulatoriale per la ATS di appartenenza	32.936.027	30.345.095	(2.590.932)
40201002010010	4.10.20.10.020.010.01.000	Ricavi per prestazioni attività ambulatoriale per la ATS di appartenenza - escluso PS non seguito ricovero	26.636.561	30.345.099	3.708.538
40201002010020	4.10.20.10.020.010.02.000	Ricavi per prestazioni di pronto soccorso non seguite da ricovero per la ATS di appartenenza	6.299.466	0	(6.299.466)
40201002020000	4.10.20.10.020.020.00.000	Ricavi per prestazioni attività ambulatoriale per altre ATS lombarde	9.339.347	8.510.903	(828.444)
40201002020010	4.10.20.10.020.020.01.000	Ricavi per prestazioni attività ambulatoriale per altre ATS lombarde - escluso PS non seguito ricovero	8.424.723	8.510.903	86.180
40201002020020	4.10.20.10.020.020.02.000	Ricavi per prestazioni di pronto soccorso non seguite da ricovero per altre ATS lombarde	914.624	0	(914.624)
40201002030000	4.10.20.10.020.050.00.000	Ricavi per prestazioni attività ambulatoriale per extra regione (Mobilità attiva in compensazione)	6.609.679	4.805.794	(1.803.885)
40201002030010	4.10.20.10.020.050.01.000	Ricavi per prestazioni di pronto soccorso non seguite da ricovero per extra regione (Mobilità attiva in compensazione) - escluso PS non seguito ricovero	6.231.935	4.805.794	(1.426.041)
40201002030020	4.10.20.10.020.050.02.000	Ricavi per prestazioni di pronto soccorso non seguite da ricovero per extra regione (Mobilità attiva in compensazione)	377.844	0	(377.844)
402010020400010	4.10.20.10.020.070.01.000	Ricavi per prestazioni attività ambulatoriale per stranieri - codice onere - 7	7.800	4.219	(3.581)
402010020400020	4.10.20.10.020.070.02.000	Ricavi per prestazioni attività ambulatoriale per stranieri - codice onere - 9	0	0	0
402010020400030	4.10.20.10.020.070.03.000	Ricavi per prestazioni attività ambulatoriale per stranieri - codice onere - CSCS	0	0	0
402010020600010	4.10.20.10.020.110.00.000	Ricavi per prestazioni di "screening" ATS di appartenenza	514.272	290.931	(223.341)



40201020070010	4.10.20-10.020.210.00.000	Ricavi per Neuro-psichiatria Infantile (Uonpia) per la ATS di appartenenza)	€.	0	0	0
40201020070020	4.10.20-10.020.220.00.000	Ricavi per Neuro-psichiatria Infantile (Uonpia) per altre ATS lombarde	€.	0	0	0
40201020070030	4.10.20-10.020.250.00.000	Ricavi per Neuro-psichiatria Infantile (Uonpia) per Extraregione (Mobilità attiva in compensazione)	€.	0	0	0
40201030010000	4.10.20-10.030.010.00.000	Ricavi per attività di psichiatria (Circ. 46/san) per la ATS di appartenenza	€.	0	0	0
40201030020000	4.10.20-10.030.020.00.000	Ricavi per attività di psichiatria (Circ. 46/san) per altre ATS lombarde	€.	0	0	0
40201030030000	4.10.20-10.030.050.00.000	Ricavi per attività di psichiatria (Circ. 46/san) per Extraregione (Mobilità non soggetta a compensazione)	€.	0	0	0
40201040010010	4.10.20-10.040.010.01.000	Ricavi per farmaci File F (escluso HCV) per la ATS di appartenenza	€.	32.970.605	32.137.732	(8.32.873)
40201040010020	4.10.20-10.040.010.02.000	Ricavi per farmaci HCV per la ATS di appartenenza	€.	4.544.858	1.082.936	(3.461.922)
40201040020010	4.10.20-10.040.020.01.000	Ricavi per farmaci File F (escluso HCV) per altre ATS lombarde)	€.	16.115.708	16.237.258	121.550
40201040020020	4.10.20-10.040.020.02.000	Ricavi per farmaci HCV per altre ATS lombarde	€.	0	0	0
40201040030010	4.10.20-10.040.050.01.000	Ricavi per farmaci File F (escluso HCV) per Extraregione (Mobilità attiva in compensazione)	€.	7.355.692	6.951.854	(403.838)
40201040030020	4.10.20-10.040.050.02.000	Ricavi per farmaci HCV per Extraregione (Mobilità attiva in compensazione)	€.	0	0	0
40201040040010	4.10.20-10.040.070.01.000	Ricavi per i farmaci File F (escluso HCV) per stranieri	€.	0	0	0
40201040040020	4.10.20-10.040.070.02.000	Ricavi per i farmaci HCV per stranieri	€.	0	0	0
40201050010000	4.10.20-10.050.010.00.000	Ricavi per farmaci erogati in "Doppio Canale" per ATS di appartenenza	€.	2.034.287	2.742.850	706.563
40201050020000	4.10.20-10.050.020.00.000	Ricavi per farmaci erogati in "Doppio Canale" per altre ATS lombarde	€.	1.314.605	1.507.580	192.975
40201050030000	4.10.20-10.050.050.00.000	Ricavi per farmaci erogati in "Doppio Canale" per Extraregione (Mobilità attiva in compensazione)	€.	455.225	449.610	(5.615)
40201050040000	4.10.20-10.050.070.00.000	Ricavi per farmaci erogati in "Doppio Canale" per stranieri	€.	0	0	0
40201060010000	4.10.20-10.060.010.00.000	Ricavi per farmaci erogati in "Primo ciclo" per ATS di appartenenza	€.	19.699	11.287	(8.412)
40201060020000	4.10.20-10.060.020.00.000	Ricavi per farmaci erogati in "Primo ciclo" per altre ATS lombarde	€.	4.397	2.185	(2.212)
40201060030000	4.10.20-10.060.050.00.000	Ricavi per farmaci erogati in "Primo ciclo" per Extraregione (Mobilità attiva in compensazione)	€.	1.037	618	(419)
40201060040000	4.10.20-10.060.070.00.000	Ricavi per farmaci erogati in "Primo ciclo" per stranieri	€.	0	0	0
40201060050000	4.10.20-10.060.090.00.000	Ricavi per Altre prestazioni - codice onere - 7 - File F, Doppio Canale, I Ciclo	€.	0	0	0
40201070010000	4.10.20-10.100.010.00.000	Prestazioni di servizi MMG; PLS; Continuità assistenziale per ATS di appartenenza	€.	0	0	0
40201070020000	4.10.20-10.100.020.00.000	Prestazioni di servizi MMG; PLS; Continuità assistenziale per altre ATS lombarde	€.	0	0	0
40201080010000	4.10.20-10.110.010.00.000	Prestazioni servizi farmaceutica convenzionata per ATS di appartenenza	€.	0	0	0
40201080020000	4.10.20-10.110.020.00.000	Prestazioni servizi farmaceutica convenzionata per altre ATS lombarde	€.	0	0	0
40201090010000	4.10.20-10.120.010.00.000	Prestazioni terminali per ATS di appartenenza	€.	0	0	0
40201090020000	4.10.20-10.120.020.00.000	Prestazioni terminali per altre ATS lombarde	€.	0	0	0
40201100010000	4.10.20-10.130.010.00.000	Prestazioni di trasporto ambulanze ed elisoccorso per ATS di appartenenza	€.	0	0	0
40201100020000	4.10.20-10.130.020.00.000	Prestazioni di trasporto ambulanze ed elisoccorso per ATS/ASST/IRCCS della Regione	€.	0	0	0
40201100030010	4.10.20-10.130.021.00.000	Prestazioni di assistenza integrativa per ATS di appartenenza	€.	0	0	0
40201100030020	4.10.20-10.130.022.00.000	Prestazioni di assistenza integrativa per altre ATS lombarde	€.	0	0	0
40201100040010	4.10.20-10.130.023.00.000	Prestazioni di assistenza protesica per ATS di appartenenza	€.	0	0	0
40201100040020	4.10.20-10.130.024.00.000	Prestazioni di assistenza protesica per altre ATS lombarde	€.	0	0	0
40201100050010	4.10.20-10.130.025.00.000	Prestazioni di assistenza riabilitativa extraspedaliera per ATS di appartenenza	€.	0	0	0
40201100050020	4.10.20-10.130.026.00.000	Prestazioni di assistenza riabilitativa extraspedaliera per altre ATS lombarde	€.	0	0	0
40201100060010	4.10.20-10.130.027.00.000	Ricavi per cessioni di emocomponenti e cellule staminali di produzione regionale VS ATS, ASST, IRCCS della Regione	€.	0	0	0
40201100060020	4.10.20-10.130.028.00.000	Ricavi per cessioni di emocomponenti e cellule staminali NON di produzione regionale VS ATS, ASST, IRCCS della Regione	€.	0	0	0
40201100070010	4.10.20-10.130.029.00.000	Prestazioni assistenza domiciliare integrata (ADI) per ATS di appartenenza	€.	0	0	0
40201100070020	4.10.20-10.130.030.00.000	Prestazioni assistenza domiciliare integrata (ADI) per altre ATS lombarde	€.	0	0	0





COD_CODE_NI	COD_CODE_NL_OIR	Descrizione	Valore netto al 31/12/2019	Valore netto al 31/12/2020	Variazione
40201110010000	4.10.20.10.190.010.00.000	Altre prestazioni sanitarie v/ATS di appartenenza	1.011,752	3.763,740	2.751,988
40201110020000	4.10.20.10.190.020.00.000	Altre prestazioni sanitarie verso altre ATS/ASST/Fondazioni lombardi	863,521	1.585,664	722,143
40201110030000	4.10.20.10.190.021.00.000	Ricavi per prestazioni di cure palliative domiciliari per ATS di appartenenza	0	0	0
40201110040000	4.10.20.10.190.022.00.000	Ricavi per prestazioni di cure palliative domiciliari per altre ATS lombarde	0	0	0
40201110043000	4.10.20.10.190.023.00.000	Altre prestazioni sanitarie verso altre ATS/ASST/Fondazioni lombardi	813,176	644,575	(168,601)
40201110046000	4.10.20.10.190.024.00.000	Ricavi per prestazioni di cure palliative residenziali per altre ATS lombarde	38,808	40,658	1,848
40201110050000	4.10.20.10.190.030.00.000	Altre prestazioni sanitarie ad altri soggetti pubblici	830,737	384,385	(446,352)
40201110060000	4.10.20.10.190.040.00.000	Prestazioni assistenza integrativa da pubblico (extraregione) - (soggette a compensazione)	0	0	0
40201110070000	4.10.20.10.190.041.00.000	Prestazioni assistenza protesica da pubblico (extraregione) - (soggette a compensazione)	0	0	0
40201110080000	4.10.20.10.190.050.00.000	Altre prestazioni sanitarie a soggetti pubblici extraregione (soggette a compensazione)	0	0	0
40201110090000	4.10.20.10.190.055.00.000	Altre prestazioni sanitarie a soggetti pubblici extraregione (non in compensazione)	0	0	0
40201114001000	4.10.20.10.300.010.00.000	Ricavi per consulenza sanitaria per ATS di appartenenza	0	0	0
40201114002000	4.10.20.10.300.020.00.000	Ricavi per consulenza sanitaria v/altre ATS-ASST-Fondazioni della Regione)	0	0	0
40201114003000	4.10.20.10.300.030.00.000	Ricavi per consulenza sanitaria ad altri soggetti pubblici	0	0	0
40201114004000	4.10.20.10.300.055.00.000	Ricavi per consulenza sanitaria ad altri soggetti pubblici Extraregione (non soggette a compensazione)	0	0	0
40201114005000	4.10.20.10.300.060.00.000	Ricavi per consulenza sanitaria a privati	0	0	0
40201115001000	4.10.20.10.400.010.00.000	Ricavi per prestazioni sanitarie erogate a soggetti privati	2.176,759	1.508,427	(668,332)
40201116001000	4.10.20.10.500.010.00.000	Ricavi per libera professione ex art. 55 c.1 lett. a) - b) Ccnl - (Area ospedaliera)	1.962,918	1.238,691	(724,227)
40201116002000	4.10.20.10.500.020.00.000	Ricavi per libera professione ex art. 55 c.1 lett. a) - b) Ccnl - (Area specialistica)	4.818,721	3.614,752	(1.203,969)
40201116003000	4.10.20.10.500.030.00.000	Ricavi per libera professione ex art. 55 c.1 lett. a) - b) Ccnl - (Area sanità pubblica)	0	0	0
40201116004000	4.10.20.10.500.110.00.000	Ricavi per servizi di consulenza sanitaria in area pagamento (art. 55 c.1 lett. c) d) ed ex art. 57-58 CCNL	1.547,014	1.296,787	(250,227)
40201116005000	4.10.20.10.500.120.00.000	Ricavi per servizi di consulenza sanitaria in area pagamento (art. 55 c.1 lett. c) d) ed ex art. 57-58 CCNL verso ATS-ASST-Fondazioni della Regione	388,727	256,653	(132,074)
40201160070000	4.10.20.10.500.220.00.000	Ricavi per prestazioni sanitarie intramoenia - Altro verso ATS-ASST-Fondazioni della Regione	0	0	0
40201250040000	4.10.20.10.100.900.31.000	Altre prestazioni sanitarie a rilevanza sanitaria - Mobilità attiva internazionale rilevata dalle ASST - IRCCS	0	0	0
40201250050000	4.10.20.10.100.900.32.000	Ricoveri - Mobilità attiva internazionale rilevata dalle ASST - IRCCS	0	0	0
40201250060000	4.10.20.10.100.900.33.000	Ambulatoriale - Mobilità attiva internazionale rilevata dalle ASST - IRCCS	0	0	0
40201250070000	4.10.20.10.100.900.34.000	Altre prestazioni sanitarie e sociosanitarie a rilevanza sanitaria ad Aziende sanitarie e casse mutua estera - (fatturate direttamente)	0	0	0
40201260020000	4.10.20.10.120.901.00.000	REGIONE: Prestazioni di pronto soccorso non seguite da ricovero da priv. Extraregione in compensazione (mobilità attiva)	0	0	0
A.2.B) Ricavi per prestazioni non sanitarie - Totale			2.566,067	2.283,839	(282,228)
40202010000000	4.10.20.20.000.000.00.000				
40202010000000	4.10.20.20.010.010.00.000	Ricavi da differenza alberghiera	77,728	21,546	(56,182)
40202020000000	4.10.20.20.020.010.00.000	Buoni mensa	322,488	199,421	(123,068)
40202030000000	4.10.20.20.030.010.00.000	Proventi da sperimentazione farmaci	0	0	0
40202040000000	4.10.20.20.040.010.00.000	Proventi da Rilascio certificati e cartelle cliniche	77,941	69,326	(8,615)
40202050010000	4.10.20.20.050.010.00.000	Ricavi per formazione	24,436	2,590	(21,846)
40202050020000	4.10.20.20.050.020.00.000	Ricavi per formazione verso ATS/ASST/Fondazioni della Regione	1,414	0	(1,414)
40202070010000	4.10.20.20.080.010.00.000	Altri ricavi per prestazioni non sanitarie verso ATS/ASST/Fondazioni della Regione	578,760	623,267	44,507
40202070020000	4.10.20.20.080.011.00.000	Altri concorsi, recuperi e rimborsi da parte della Regione - GSA	0	0	0
40202070030000	4.10.20.20.080.030.00.000	Altri ricavi per prestazioni non sanitarie verso altri enti pubblici	0	1,637	1,637
40202070040000	4.10.20.20.080.080.00.000	Altri ricavi per prestazioni non sanitarie verso privati	1,483,299	1,366,052	(117,247)



A.2.C) Altri proventi - Totale		€.	1,823,408	1,896,967	(126,441)
COD_COGE_MI	COD_COGE_MI_old	Descrizione	Valore netto al 31/12/2019	Valore netto al 31/12/2020	Variazione
4020300000000000	4.10.20.30.000.000.00.00.000	Affitti attivi	1,585,531	1,348,968	(236,563)
4020300000000000	4.10.20.30.010.010.00.00.000	Altri proventi non sanitari	0	0	0
4020300000000000	4.10.20.30.010.020.00.00.000	Altri proventi diversi verso ATS/ASST/Fondazioni della Regione	214,800	248,870	34,070
4020300000000000	4.10.20.30.080.010.00.00.000	Altri proventi diversi verso altri enti pubblici	0	70,087	70,087
4020300000000000	4.10.20.30.080.030.00.00.000	Altri proventi diversi verso privati	23,077	29,042	5,965
4030000000000000	4.10.30.00.000.000.00.00.000	A.3) Concorsi, recuperi, rimborsi per attività tipiche - Totale	8,950,357	8,566,897	(383,460)
4030100000000000	4.10.30.10.000.000.00.00.000	A.3.A) Rimborsi assicurativi - Totale	59,134	35,187	(23,947)
COD_COGE_MI	COD_COGE_MI_old	Descrizione	Valore netto al 31/12/2019	Valore netto al 31/12/2020	Variazione
4030101000000000	4.10.30.10.010.000.00.00.000	Rimborsi assicurativi	59,134	35,187	(23,947)
4030200000000000	4.10.30.20.000.000.00.00.000	A.3.B) Altri concorsi, recuperi e rimborsi per attività tipiche - Totale	8,891,223	8,531,710	(359,513)
COD_COGE_MI	COD_COGE_MI_old	Descrizione	Valore netto al 31/12/2019	Valore netto al 31/12/2020	Variazione
4030201001000000	4.10.30.20.010.010.00.00.000	Rimborso personale comandato e convenzionato c/o ATS/ASSI/Fondazioni della Regione	40,216	38,084	(2,132)
4030201002000000	4.10.30.20.010.030.00.00.000	Rimborso personale comandato e convenzionato c/o altri enti pubblici	44,348	36,460	(7,889)
4030201003000000	4.10.30.20.010.060.00.00.000	Rimborso personale comandato e convenzionato c/o Regione Lombardia	0	0	0
4030202001000000	4.10.30.20.020.010.00.00.000	Rimborsi per Cessione di farmaci ed emoderivati verso ATS/ASSI/Fondazioni della Regione ESCLUSI EMODERIVATI GESTITI VIA CONSORZIO INTERREGIONALE]	0	0	0
4030202004000000	4.10.30.20.020.030.00.00.000	Rimborsi per Cessione di farmaci ed emoderivati verso altri enti pubblici	0	0	0
4030202005000000	4.10.30.20.020.060.00.00.000	Rimborsi per Cessione di farmaci ed emoderivati verso privati ESCLUSI EMODERIVATI GESTITI VIA CONSORZIO INTERREGIONALE]	0	0	0
4030203001000000	4.10.30.20.030.010.00.00.000	Rimborsi per Cessione di sangue ed emocomponenti verso ATS/ASSI/Fondazioni della Regione	8,536,557	8,031,911	(504,646)
4030203002000000	4.10.30.20.030.020.00.00.000	Rimborsi per Cessione di emoderivati di produzione regionale verso ATS/ASSI/Fondazioni della Regione	0	0	0
4030203003000000	4.10.30.20.030.030.00.00.000	Rimborsi per Cessione di sangue ed emocomponenti verso altri enti pubblici	0	0	0
4030203004000000	4.10.30.20.030.035.00.00.000	Rimborsi per Cessione di emocomponenti e cellule staminali Extraregione	0	0	0
4030203005000000	4.10.30.20.030.060.00.00.000	Rimborsi per Cessione di sangue ed emocomponenti verso privati	116,210	77,024	(39,186)
4030204001000000	4.10.30.20.040.010.00.00.000	Rimborso per acquisto altri beni da parte di ATS/ASSI/Fondazioni della Regione	86,700	37,700	(49,000)
4030204003000000	4.10.30.20.040.060.00.00.000	Rimborso per acquisto altri beni verso privati	0	230,418	230,418
4030205001000000	4.10.30.20.050.010.00.00.000	Altri concorsi, recuperi e rimborsi per attività tipiche da parte di ATS/ASSI/Fondazioni della Regione	0	0	0
4030205002000000	4.10.30.20.050.030.00.00.000	Altri concorsi, recuperi e rimborsi per attività tipiche da parte di altri enti pubblici	9,078	1,591	(7,488)
4030205003000000	4.10.30.20.050.060.00.00.000	Altri concorsi, recuperi e rimborsi per attività tipiche da parte di Regione Lombardia	0	0	0
4030205004001000	4.10.30.20.050.070.00.00.000	Ricavi GSA per differenziale saldo mobilità interregionale	0	0	0
4030205004002000	4.10.30.20.050.075.00.00.000	Altre prestazioni sanitarie e sciosanitarie a rilevanza sanitaria erogate a soggetti pubblici Extraregione	0	0	0
4030206001000000	4.10.30.20.080.010.00.00.000	Recuperi da personale dipendente (vitto, alloggio, ...)	0	0	0
4030206005000000	4.10.30.20.080.040.00.00.000	Quote da utenti per accesso ai servizi socio assistenziali	0	0	0
4030206011000000	4.10.30.20.080.060.00.00.000	Altri ricavi per concorsi, recuperi e rimborsi verso privati	58,112	78,522	20,410

40302070040000	4.10.30.20.060.930.00.00.00	REGIONE: Rimborsato per Pay back sui dispositivi medici	€.	0	0	0
A.4) Compartecipazione alla spesa per prestazioni sanitarie - Totale						
4040000000000000	4.10.40.00.000.000.00.00.00		€.	5,369,165	3,298,447	(2,070,718)
COD_COGE_NI	COD_COGE_NI_01d	Descrizione		Valore netto al 31/12/2019	Valore netto al 31/12/2020	Variazione
40410010000000	4.10.40.10.000.000.00.00.00	Ticket sulle prestazioni di specialistica ambulatoriale	€.	5,369,165	3,298,447	(2,070,718)
40420010000000	4.10.40.20.000.000.00.00.00	Ticket sul pronto soccorso	€.	0	0	0
A.5) Costi capitalizzati - Totale						
4050000000000000	4.10.50.00.000.000.00.00.00		€.	13,052,385	13,783,532	731,147
COD_COGE_NI	COD_COGE_NI_01d	Descrizione		Valore netto al 31/12/2019	Valore netto al 31/12/2020	Variazione
40510010010000	4.10.50.10.010.010.00.00.00	Quota contributi c/capitale da utilizzo finanziamenti per investimenti da Regione	€.	2,968,515	3,487,450	518,935
40510010020000	4.10.50.10.010.012.00.00.00	Quota contributi c/capitale da utilizzo finanziamenti per investimenti da Regione beni di prima dotazione	€.	3,993,906	4,091,842	97,934
40510010030000	4.10.50.10.010.020.00.00.00	Quota contributi c/capitale da utilizzo finanziamenti dallo Stato	€.	4,613,429	4,658,872	45,443
40510020010000	4.10.50.10.015.010.00.00.00	Quota contributi c/esercizio da contributi FSR destinati a investimenti	€.	0	0	0
40510020020000	4.10.50.10.015.020.00.00.00	Quota contributi c/esercizio da altri contributi destinati a investimenti	€.	0	0	0
40510030010000	4.10.50.10.020.010.00.00.00	Costi capitalizzati da utilizzo riserva plusvalenze da reinvestire	€.	0	0	0
40510030020000	4.10.50.10.020.020.00.00.00	Costi capitalizzati da utilizzo riserva successioni e donazioni	€.	1,476,533	1,546,368	68,835
40510030030000	4.10.50.10.020.030.00.00.00	Costi capitalizzati da utilizzo riserva per investimenti	€.	0	0	0
B) COSTI DELLA PRODUZIONE						
5000000000000000	4.20.00.00.000.000.00.00.00		€.	416,199,994	428,995,666	12,795,672
B.1) Acquisti di beni - Totale						
5010000000000000	4.20.05.00.000.000.00.00.00		€.	136,162,683	131,377,949	(4,784,734)
COD_COGE_NI	COD_COGE_NI_01d	Descrizione		Valore netto al 31/12/2019	Valore netto al 31/12/2020	Variazione
50101000000000	4.20.05.10.000.000.00.00.00	B.1.A) Acquisti di beni sanitari - Totale	€.	133,741,516	128,728,830	(5,012,686)
COD_COGE_NI	COD_COGE_NI_01d	Descrizione		Valore netto al 31/12/2019	Valore netto al 31/12/2020	Variazione
50101010000000	4.20.05.10.010.010.00.00.00	Farmaceutici: Specialità Medicinali	€.	0	0	0
50101010010000	4.20.05.10.010.010.01.00.00	Farmaceutici: Specialità Medicinali (File F. compreso HCV)	€.	0	0	0
50101010010010	4.20.05.10.010.010.01.05.00	Farmaceutici: Specialità Medicinali (File F. escluso HCV)	€.	56,534,451	55,408,032	(1,126,419)
50101010010020	4.20.05.10.010.010.01.07.00	Farmaceutici: Specialità Medicinali (HCV)	€.	3,705,401	915,170	(2,790,231)
50101010010030	4.20.05.10.010.010.01.02.00	Farmaceutici: Specialità Medicinali (altro: farmaci ospedalieri)	€.	12,027,254	12,316,470	289,216
50101010020010	4.20.05.10.010.020.00.00.00	Farmaceutici: Specialità Medicinali (Doppio Canale ex Nota CUF 37)	€.	3,804,117	4,700,040	895,923
50101010030010	4.20.05.10.010.030.00.00.00	Farmaceutici: Specialità Medicinali (Primo Ciclo terapeutico D.G.R. 10246/02)	€.	25,133	14,090	(11,043)
50101010040010	4.20.05.10.010.080.00.00.00	Farmaceutici: Specialità Medicinali da ATS/ASST/Fondazioni della Regione)	€.	0	0	0
50101010040020	4.20.05.10.010.080.00.00.00	Farmaceutici: Specialità Medicinali (Doppio Canale ex Nota CUF 37) da ATS/ASST/Fondazioni della Regione)	€.	0	0	0
50101020010000	4.20.05.10.020.010.00.00.00	Farmaceutici: Ossigeno)	€.	648,541	916,054	267,513

Costi da utilizzo contributi 2020	13,505,503	Costi da utilizzo contributi DI CUI SOCIO-SAN	0
Costi da contributi 2020	22,377,282	Costi da contributi DI CUI SOCIO-SAN	0

Costi da utilizzo contributi 2020	1,032,444	Costi da utilizzo contributi DI CUI SOCIO-SAN	-
Costi da contributi 2020	1,826,548	Costi da contributi DI CUI SOCIO-SAN	-

Costi da utilizzo contributi 2020	1,014,442	Costi da contributi DI CUI SOCIO-SAN	-
Costi da contributi 2020	1,332,029	Costi da contributi DI CUI SOCIO-SAN	-

Costi da utilizzo contributi 2020	0	Costi da utilizzo contributi DI CUI SOCIO-SAN	0
Costi da contributi 2020	0	Costi da contributi DI CUI SOCIO-SAN	0
Costi da utilizzo contributi 2020	4,433	Costi da utilizzo contributi DI CUI SOCIO-SAN	0
Costi da contributi 2020	657,145	Costi da contributi DI CUI SOCIO-SAN	0
Costi da utilizzo contributi 2020	0	Costi da utilizzo contributi DI CUI SOCIO-SAN	0
Costi da contributi 2020	0	Costi da contributi DI CUI SOCIO-SAN	0
Costi da utilizzo contributi 2020	0	Costi da utilizzo contributi DI CUI SOCIO-SAN	0
Costi da contributi 2020	0	Costi da contributi DI CUI SOCIO-SAN	0
Costi da utilizzo contributi 2020	0	Costi da utilizzo contributi DI CUI SOCIO-SAN	0
Costi da contributi 2020	0	Costi da contributi DI CUI SOCIO-SAN	0
Costi da utilizzo contributi 2020	0	Costi da utilizzo contributi DI CUI SOCIO-SAN	0
Costi da contributi 2020	1,373	Costi da contributi DI CUI SOCIO-SAN	0



B.2.A) Acquisti di servizi sanitari - Totale		Valore netto al 31/12/2019	Valore netto al 31/12/2020	Variazione
5020101000000000	4.20.10.10.000.00.00.00	25.633.145	24.721.329	(911.816)
5020101000000000	4.20.10.10.010.000.00.00	90.219	16.842	(73.377)
B.2.A.1) Acquisti di servizi sanitari per medicina di base - Totale		Valore netto al 31/12/2019	Valore netto al 31/12/2020	Variazione
5020101000000000	4.20.10.10.010.010.000.00	0	0	0
5020101000000000	4.20.10.10.010.010.000.00	0	0	0
5020101000000000	4.20.10.10.010.020.000.00	0	0	0
5020101000000000	4.20.10.10.010.030.000.00	0	0	0
5020101000000000	4.20.10.10.010.040.000.00	0	0	0
5020101000000000	4.20.10.10.010.050.000.00	0	0	0
5020101000000000	4.20.10.10.010.060.000.00	16.842	16.842	(73.377)
50201010070000	4.20.10.10.010.100.000.00	0	0	0
50201010070010	4.20.10.10.010.110.000.00	0	0	0
50201010070020	4.20.10.10.010.120.000.00	0	0	0
50201010080000	4.20.10.10.010.200.000.00	0	0	0
50201010090000	4.20.10.10.010.900.000.00	0	0	0
50201020000000	4.20.10.10.020.000.00.00	-	-	-
B.2.A.2) Acquisti di servizi sanitari per farmaceutica - Totale		Valore netto al 31/12/2019	Valore netto al 31/12/2020	Variazione
50201020010010	4.20.10.10.020.010.10.000	0	0	0
50201020010020	4.20.10.10.020.010.20.000	0	0	0
50201020010030	4.20.10.10.020.010.21.000	0	0	0
50201020010040	4.20.10.10.020.010.22.000	0	0	0
50201020010050	4.20.10.10.020.010.30.000	0	0	0
50201020020010	4.20.10.10.020.020.10.000	0	0	0
50201020020020	4.20.10.10.020.020.20.000	0	0	0
50201020020030	4.20.10.10.020.020.30.000	0	0	0
50201020030010	4.20.10.10.020.030.10.000	0	0	0
50201020030020	4.20.10.10.020.030.20.000	0	0	0
50201020030030	4.20.10.10.020.030.30.000	0	0	0
50201020040010	4.20.10.10.020.040.10.000	0	0	0
50201020040020	4.20.10.10.020.040.20.000	0	0	0
50201020050000	4.20.10.10.020.050.10.000	0	0	0

Costi da utilizzo contributi 2020		Costi da utilizzo contributi DI CUI SOCIO-SAN	Costi da contributi 2020	Costi da contributi DI CUI SOCIO-SAN
5020101000000000	4.20.10.10.000.00.00.00	4.213.249	5.940.630	0
5020101000000000	4.20.10.10.010.000.00.00	-	16.842	-
Costi da utilizzo contributi 2020		Costi da utilizzo contributi DI CUI SOCIO-SAN	Costi da contributi 2020	Costi da contributi DI CUI SOCIO-SAN
5020101000000000	4.20.10.10.010.010.000.00	0	0	0
5020101000000000	4.20.10.10.010.020.000.00	0	0	0
5020101000000000	4.20.10.10.010.030.000.00	0	0	0
5020101000000000	4.20.10.10.010.040.000.00	0	0	0
5020101000000000	4.20.10.10.010.050.000.00	0	0	0
5020101000000000	4.20.10.10.010.060.000.00	0	16.842	0
50201010070000	4.20.10.10.010.100.000.00	0	0	0
50201010070010	4.20.10.10.010.110.000.00	0	0	0
50201010070020	4.20.10.10.010.120.000.00	0	0	0
50201010080000	4.20.10.10.010.200.000.00	0	0	0
50201010090000	4.20.10.10.010.900.000.00	0	0	0
50201020000000	4.20.10.10.020.000.00.00	-	-	-
Costi da utilizzo contributi 2020		Costi da utilizzo contributi DI CUI SOCIO-SAN	Costi da contributi 2020	Costi da contributi DI CUI SOCIO-SAN
50201020010010	4.20.10.10.020.010.10.000	0	0	0
50201020010020	4.20.10.10.020.010.20.000	0	0	0
50201020010030	4.20.10.10.020.010.21.000	0	0	0
50201020010040	4.20.10.10.020.010.22.000	0	0	0
50201020010050	4.20.10.10.020.010.30.000	0	0	0
50201020020010	4.20.10.10.020.020.10.000	0	0	0
50201020020020	4.20.10.10.020.020.20.000	0	0	0
50201020020030	4.20.10.10.020.020.30.000	0	0	0
50201020030010	4.20.10.10.020.030.10.000	0	0	0
50201020030020	4.20.10.10.020.030.20.000	0	0	0
50201020030030	4.20.10.10.020.030.30.000	0	0	0
50201020040010	4.20.10.10.020.040.10.000	0	0	0
50201020040020	4.20.10.10.020.040.20.000	0	0	0
50201020050000	4.20.10.10.020.050.10.000	0	0	0



COD_COGE_NI	COD_COGE_NI_Old	Descrizione	Valore netto al 31/12/2019	Valore netto al 31/12/2020	Variazione
50201020060010	4.20.10.10.020.090.10.000	Altri contributi relativi alle prestazioni di farmaceutica Convenzionata	€.	0	0
50201020060020	4.20.10.10.020.900.90.000	REGIONE: Mobilità attiva Farmaceutica da contabilizzare a costo)	€.	0	0
50201030000000	4.20.10.10.030.000.00.000	4.2.A.3) Acquisti di servizi sanitari per assistenza specialistica ambulatoriale - Totale	€.	0	0
50201030010000	4.20.10.10.030.010.10.010	Acquisto di prestazioni ambulatoriali da strutture pubbliche ubicate nel proprio territorio: ASST/ATS/Fondazioni pubbliche	€.	0	0
50201030010010	4.20.10.10.030.010.10.011	Acquisto di prestazioni ambulatoriali da strutture pubbliche ubicate nel proprio territorio: ASST/ATS/Fondazioni pubbliche) - escluso PS non seguito da ricovero	€.	0	0
50201030010020	4.20.10.10.030.010.10.012	Acquisto di prestazioni di pronto soccorso non seguite da ricovero di strutture pubbliche ubicate nel proprio territorio: ASST/ATS/Fondazioni pubbliche	€.	0	0
50201030020000	4.20.10.10.030.010.10.020	Acquisto di prestazioni ambulatoriali da strutture pubbliche ubicate nel proprio territorio: altri soggetti pubblici	€.	0	0
50201030020010	4.20.10.10.030.010.10.021	Acquisto di prestazioni ambulatoriali da strutture pubbliche ubicate nel proprio territorio: altri soggetti pubblici) - escluso PS non seguito da ricovero	€.	0	0
50201030020020	4.20.10.10.030.010.10.022	Acquisto di prestazioni di pronto soccorso non seguite da ricovero di strutture pubbliche ubicate nel proprio territorio: altri soggetti pubblici	€.	0	0
50201030030000	4.20.10.10.030.010.10.030	Acquisto di prestazioni ambulatoriali in strutture pubbliche ubicate in altre province della Lombardia: ASST/ATS/Fondazioni pubbliche	€.	0	0
50201030030010	4.20.10.10.030.010.10.031	Acquisto di prestazioni ambulatoriali in strutture pubbliche ubicate in altre province della Lombardia: ASST/ATS/Fondazioni pubbliche) - escluso PS non seguito da ricovero	€.	0	0
50201030030020	4.20.10.10.030.010.10.032	Acquisto di prestazioni di pronto soccorso non seguite da ricovero in strutture pubbliche ubicate in altre province della Lombardia: ASST/ATS/Fondazioni pubbliche	€.	0	0
50201030040000	4.20.10.10.030.010.10.050	Acquisto di prestazioni ambulatoriali in strutture pubbliche ubicate in altre province della Lombardia: altri soggetti pubblici	€.	0	0
50201030040010	4.20.10.10.030.010.10.051	Acquisto di prestazioni ambulatoriali in strutture pubbliche ubicate in altre province della Lombardia: altri soggetti pubblici) - escluso PS non seguito da ricovero	€.	0	0
50201030040020	4.20.10.10.030.010.10.052	Acquisto di prestazioni di pronto soccorso non seguite da ricovero in strutture pubbliche ubicate in altre province della Lombardia: altri soggetti pubblici	€.	0	0
50201030050000	4.20.10.10.030.010.20.010	Acquisto di prestazioni ambulatoriali da strutture private ubicate nel proprio territorio: IRCCS privati	€.	0	0
50201030050010	4.20.10.10.030.010.20.011	Acquisto di prestazioni ambulatoriali da strutture private ubicate nel proprio territorio: IRCCS privati) - escluso PS non seguito da ricovero	€.	0	0
50201030050020	4.20.10.10.030.010.20.012	Acquisto di prestazioni di pronto soccorso non seguite da ricovero da strutture private ubicate nel proprio territorio: IRCCS privati	€.	0	0
50201030060000	4.20.10.10.030.010.20.020	Acquisto di prestazioni ambulatoriali da strutture private ubicate nel proprio territorio: ospedali classificati	€.	0	0
50201030060010	4.20.10.10.030.010.20.021	Acquisto di prestazioni ambulatoriali da strutture private ubicate nel proprio territorio: ospedali classificati) - escluso PS non seguito da ricovero	€.	0	0
50201030060020	4.20.10.10.030.010.20.022	Acquisto di prestazioni di pronto soccorso non seguite da ricovero da strutture private ubicate nel proprio territorio: Ospedali classificati	€.	0	0
50201030070000	4.20.10.10.030.010.20.030	Acquisto di prestazioni ambulatoriali da strutture private ubicate nel proprio territorio: case di cura private	€.	0	0
50201030070010	4.20.10.10.030.010.20.031	Acquisto di prestazioni ambulatoriali da strutture private ubicate nel proprio territorio: case di cura private) - escluso PS non seguito da ricovero	€.	0	0
50201030070020	4.20.10.10.030.010.20.032	Acquisto di prestazioni di pronto soccorso non seguite da ricovero da strutture private ubicate nel proprio territorio: case di cura private	€.	0	0
50201030080000	4.20.10.10.030.010.20.040	Acquisto di prestazioni ambulatoriali da strutture private ubicate nel proprio territorio: strutture accreditate	€.	0	0
50201030080010	4.20.10.10.030.010.20.041	Acquisto di prestazioni ambulatoriali da strutture private ubicate nel proprio territorio: strutture accreditate) - escluso PS non seguito da ricovero	€.	0	0
50201030080020	4.20.10.10.030.010.20.042	Acquisto di prestazioni di pronto soccorso non seguite da ricovero da strutture private ubicate nel proprio territorio: strutture accreditate	€.	0	0
50201030080030	4.20.10.10.030.010.20.043	Acquisto di prestazioni ambulatoriali da strutture private ubicate nel proprio territorio: strutture accreditate) - Mobilità Internazionale	€.	0	0
50201030090000	4.20.10.10.030.010.20.110	Acquisto di prestazioni ambulatoriali in strutture private ubicate in altre province della Lombardia: IRCCS privati	€.	0	0
50201030090010	4.20.10.10.030.010.20.111	Acquisto di prestazioni ambulatoriali in strutture private ubicate in altre province della Lombardia: IRCCS privati - escluso PS non seguito da ricovero	€.	0	0
50201030090020	4.20.10.10.030.010.20.112	Acquisto di prestazioni di pronto soccorso non seguite da ricovero in strutture private ubicate in altre province della Lombardia: IRCCS privati	€.	0	0
50201030100000	4.20.10.10.030.010.20.120	Acquisto di prestazioni ambulatoriali in strutture private ubicate in altre province della Lombardia: ospedali classificati	€.	0	0



50201030100010	4.20.10.10.030.010.20.121	Acquisto di prestazioni ambulatoriali in strutture private ubicate in altre province della Lombardia: ospedali classificati - escluso PS non seguito da ricovero	€.	0	0	0
50201030100020	4.20.10.10.030.010.20.122	Acquisto di prestazioni di pronto soccorso non seguite da ricovero in strutture private ubicate in altre province della Lombardia: ospedali classificati	€.	0	0	0
50201030100030	4.20.10.10.030.010.20.130	Acquisto di prestazioni ambulatoriali in strutture private ubicate in altre province della Lombardia: case di cura private	€.	0	0	0
50201030100040	4.20.10.10.030.010.20.131	Acquisto di prestazioni ambulatoriali in strutture private ubicate in altre province della Lombardia: case di cura private - escluso PS non seguito da ricovero	€.	0	0	0
50201030100050	4.20.10.10.030.010.20.132	Acquisto di prestazioni di pronto soccorso non seguite da ricovero in strutture private ubicate in altre province della Lombardia: case di cura private	€.	0	0	0
50201030100060	4.20.10.10.030.010.20.140	Acquisto di prestazioni ambulatoriali in strutture private ubicate in altre province della Lombardia: strutture accreditate	€.	0	0	0
50201030100070	4.20.10.10.030.010.20.141	Acquisto di prestazioni ambulatoriali in strutture private ubicate in altre province della Lombardia: strutture accreditate - escluso PS non seguito da ricovero	€.	0	0	0
50201030100080	4.20.10.10.030.010.20.142	Acquisto di prestazioni di pronto soccorso non seguite da ricovero in strutture private ubicate in altre province della Lombardia: strutture accreditate	€.	0	0	0
50201030100090	4.20.10.10.030.010.30.010	Acquisto di prestazioni ambulatoriali in strutture ubicate fuori Regione (mobilità passiva in compensazione)	€.	0	0	0
50201030100100	4.20.10.10.030.010.30.011	Acquisto di prestazioni ambulatoriali in strutture ubicate fuori Regione (mobilità passiva in compensazione) - escluso PS non seguito da ricovero	€.	0	0	0
50201030100110	4.20.10.10.030.010.30.012	Acquisto di prestazioni di pronto soccorso non seguite da ricovero in strutture ubicate fuori Regione (mobilità passiva in compensazione)	€.	0	0	0
50201030100120	4.20.10.10.030.020.10.010	Assistenza medico specialistica convenzionata interna (SUMA)	€.	0	0	0
50201030100130	4.20.10.10.030.030.10.010	Prestazioni di "screening" in strutture pubbliche ubicate nel proprio territorio: ASST/ATS/Fondazioni pubbliche	€.	0	0	0
50201030100140	4.20.10.10.030.030.10.020	Prestazioni di "screening" in strutture pubbliche ubicate nel proprio territorio: altri soggetti pubblici	€.	0	0	0
50201030100150	4.20.10.10.030.030.10.030	Prestazioni di "screening" in strutture pubbliche ubicate in altre province della Lombardia: ASST/ATS/Fondazioni pubbliche	€.	0	0	0
50201030100160	4.20.10.10.030.030.10.040	Prestazioni di "screening" in strutture pubbliche ubicate in altre province della Lombardia: altri soggetti pubblici	€.	0	0	0
50201030100170	4.20.10.10.030.030.20.010	Prestazioni di "screening" in strutture private ubicate nel proprio territorio: IRCCS privati	€.	0	0	0
50201030100180	4.20.10.10.030.030.20.020	Prestazioni di "screening" in strutture private ubicate nel proprio territorio: ospedali classificati	€.	0	0	0
50201030100190	4.20.10.10.030.030.20.030	Prestazioni di "screening" in strutture private ubicate nel proprio territorio: case di cura private	€.	0	0	0
50201030100200	4.20.10.10.030.030.20.040	Prestazioni di "screening" in strutture private ubicate nel proprio territorio: strutture accreditate	€.	0	0	0
50201030100210	4.20.10.10.030.030.20.110	Prestazioni di "screening" in strutture private ubicate in altre province della Lombardia: IRCCS privati	€.	0	0	0
50201030100220	4.20.10.10.030.030.20.120	Prestazioni di "screening" in strutture private ubicate in altre province della Lombardia: ospedali classificati	€.	0	0	0
50201030100230	4.20.10.10.030.030.20.130	Prestazioni di "screening" in strutture private ubicate in altre province della Lombardia: case di cura private	€.	0	0	0
50201030100240	4.20.10.10.030.030.20.140	Prestazioni di "screening" in strutture private ubicate in altre province della Lombardia: strutture accreditate	€.	0	0	0
50201030100250	4.20.10.10.030.030.30.010	Acquisto di prestazioni di "screening" in strutture ubicate fuori Regione (mobilità passiva in compensazione)	€.	0	0	0
50201030100260	4.20.10.10.030.040.10.010	Acquisto di prestazioni di Neuro-psichiatria Infantile (Utopia) in strutture pubbliche ubicate nel proprio territorio: ASST/ATS/Fondazioni pubbliche	€.	0	0	0
50201030100270	4.20.10.10.030.040.10.020	Acquisto di prestazioni di Neuro-psichiatria Infantile (Utopia) in strutture pubbliche ubicate nel proprio territorio: altri soggetti pubblici	€.	0	0	0
50201030100280	4.20.10.10.030.040.10.030	Acquisto di prestazioni di Neuro-psichiatria Infantile (Utopia) in strutture pubbliche ubicate in altre province della Lombardia: ASST/ATS/Fondazioni pubbliche	€.	0	0	0
50201030100290	4.20.10.10.030.040.10.040	Acquisto di prestazioni di Neuro-psichiatria Infantile (Utopia) in strutture pubbliche ubicate in altre province della Lombardia: altri soggetti pubblici	€.	0	0	0
50201030100300	4.20.10.10.030.040.20.010	Acquisto di prestazioni di Neuro-psichiatria Infantile (Utopia) in strutture private ubicate nel proprio territorio: IRCCS privati	€.	0	0	0
50201030100310	4.20.10.10.030.040.20.020	Acquisto di prestazioni di Neuro-psichiatria Infantile (Utopia) in strutture private ubicate nel proprio territorio: ospedali classificati	€.	0	0	0
50201030100320	4.20.10.10.030.040.20.030	Acquisto di prestazioni di Neuro-psichiatria Infantile (Utopia) in strutture private ubicate nel proprio territorio: case di cura private	€.	0	0	0
50201030100330	4.20.10.10.030.040.20.040	Acquisto di prestazioni di Neuro-psichiatria Infantile (Utopia) in strutture private ubicate nel proprio territorio: strutture accreditate	€.	0	0	0
50201030100340	4.20.10.10.030.040.20.110	Acquisto di prestazioni di Neuro-psichiatria Infantile (Utopia) in strutture private ubicate in altre province lombarde: IRCCS privati	€.	0	0	0
50201030100350	4.20.10.10.030.040.20.120	Acquisto di prestazioni di Neuro-psichiatria Infantile (Utopia) in strutture private ubicate in altre province lombarde: ospedali classificati	€.	0	0	0
50201030100360	4.20.10.10.030.040.20.130	Acquisto di prestazioni di Neuro-psichiatria Infantile (Utopia) in strutture private ubicate in altre province lombarde: case di cura private	€.	0	0	0





COD_COGE_NI	COD_COGE_NI_016	Descrizione	Valore netto al 31/12/2019	Valore netto al 31/12/2020	Variazione
502010500300020	4.20.10.10.050.215.00.000	Assistenza Integrativa (Diabetica) non erogata tramite Farmaceutica Convenzionata - WEBCARE (ex art. 8, c. 2, D.Lgs. 502/92)	€.	0	0
502010500300030	4.20.10.10.050.220.00.000	Assistenza Integrativa Ausili (per Diabetici) non erogata tramite Farmaceutica Convenzionata (ex art. 8, c. 2, D.Lgs. 502/92)	€.	0	0
502010500400010	4.20.10.10.050.310.00.000	Assistenza Protetica non erogata tramite Farmaceutica Convenzionata (ex art. 8, c. 2, D.Lgs. 502/92) c.d. protesi "Maggiore"	€.	0	0
502010500400020	4.20.10.10.050.320.00.000	Assistenza Protetica non erogata tramite Farmaceutica Convenzionata (ex art. 8, c. 2, D.Lgs. 502/92) c.d. protesi "Minore"	€.	0	0
502010500400030	4.20.10.10.050.330.00.000	Assistenza Protetica non erogata tramite Farmaceutica Convenzionata (ex art. 8, c. 2, D.Lgs. 502/92) - Costi di gestione magazzino	€.	0	0
502010500500010	4.20.10.10.050.332.00.000	Acquisto di prestazioni relative all'Assistenza Integrativa - Nutrizione Artificiale Enterale	€.	0	0
502010500500020	4.20.10.10.050.334.00.000	Acquisto di prestazioni relative all'Assistenza Integrativa (SOLO Servizio Distributivo da privato)	€.	0	0
502010500600010	4.20.10.10.050.336.00.000	Acquisto di prestazioni relative all'Assistenza Protetica (SOLO Servizio Distributivo da privato)	€.	0	0
502010500600020	4.20.10.10.050.400.00.000	Acquisto di prestazioni relative all'Assistenza Protetica Extraregione	€.	0	0
502010500700000	4.20.10.10.050.450.00.000	Acquisto di prestazioni relative all'Assistenza Integrativa Extraregione	€.	0	0
502010500800010	4.20.10.10.050.460.00.000	Acquisto di prestazioni relative all'Assistenza Integrativa da strutture pubbliche ubicate nel proprio territorio: AT/S/ASST/Fondazioni pubbliche	€.	0	0
502010500800020	4.20.10.10.050.470.00.000	Acquisto di prestazioni relative all'Assistenza Integrativa da strutture pubbliche ubicate in altre province della Regione: AT/S/ASST/Fondazioni pubbliche	€.	0	0
502010500800030	4.20.10.10.050.480.00.000	Acquisto di prestazioni relative all'Assistenza Integrativa da altre strutture pubbliche della Regione	€.	0	0
502010500800040	4.20.10.10.050.490.00.000	Acquisto di prestazioni relative all'Assistenza Integrativa da altri soggetti pubblici della Regione	€.	0	0
502010500900010	4.20.10.10.050.500.00.000	Acquisto di prestazioni relative all'Assistenza Integrativa in strutture ubicate fuori Regione	€.	0	0
502010501000010	4.20.10.10.050.510.00.000	Acquisto di prestazioni relative all'Assistenza Protetica da strutture pubbliche ubicate nel proprio territorio: AT/S/ASST/Fondazioni pubbliche	€.	0	0
502010501000020	4.20.10.10.050.520.00.000	Acquisto di prestazioni relative all'Assistenza Protetica da strutture pubbliche ubicate in altre province della Regione: AT/S/ASST/Fondazioni pubbliche	€.	0	0
502010501000030	4.20.10.10.050.530.00.000	Acquisto di prestazioni relative all'Assistenza Protetica da altre strutture pubbliche della Regione	€.	0	0
502010501000040	4.20.10.10.050.540.00.000	Acquisto di prestazioni relative all'Assistenza Protetica da altri soggetti pubblici della Regione	€.	0	0
502010501000050	4.20.10.10.050.550.00.000	Acquisto di prestazioni relative all'Assistenza Protetica in strutture ubicate fuori Regione	€.	0	0
502010501200010	4.20.10.10.050.800.00.000	Acquisto di prestazioni relative all'Assistenza Integrativa e Protetica (SOLO Servizio Distributivo da privato) da non più utilizzare	€.	0	0
502010600000000	4.20.10.10.060.000.00.000	B.2.A.6) Acquisti servizi sanitari per assistenza ospedaliera - Totale	€.	-	-

COD_COGE_NI	COD_COGE_NI_016	Descrizione	Costi da utilizzo contributi 2020	Costi da utilizzo contributi DI CUI SOCIO-SAN	Costi da contributi 2020	Costi da contributi DI CUI SOCIO-SAN
502010600100010	4.20.10.10.060.010.10.000	Acquisto di Drig da strutture pubbliche ubicate nel proprio territorio: ASST/Fondazioni pubbliche	€.	0	0	0
502010600100020	4.20.10.10.060.010.20.000	Acquisto di Drig da strutture pubbliche ubicate nel proprio territorio: altri soggetti pubblici	€.	0	0	0
502010600100030	4.20.10.10.060.010.30.000	Acquisto di Drig da strutture pubbliche ubicate in altre province della Lombardia: AT/S/ASST/Fondazioni pubbliche	€.	0	0	0
502010600100040	4.20.10.10.060.010.40.000	Acquisto di Drig da strutture pubbliche ubicate in altre province della Lombardia: altri soggetti pubblici	€.	0	0	0
502010600100050	4.20.10.10.060.010.80.000	Acquisto di Drig da strutture pubbliche ubicate fuori Regione (mobilità passiva in compensazione)	€.	0	0	0
502010600200010	4.20.10.10.060.020.10.000	Acquisto di Drig da erogatori privati ubicati nel proprio territorio: IRCCS privati classificati	€.	0	0	0
502010600200020	4.20.10.10.060.020.20.000	Acquisto di Drig da erogatori privati ubicati nel proprio territorio: ospedali classificati	€.	0	0	0
502010600200030	4.20.10.10.060.020.30.000	Acquisto di Drig da erogatori privati ubicati nel proprio territorio: case di cura private	€.	0	0	0
502010600200040	4.20.10.10.060.020.35.000	Acquisto di Drig da altri privati ubicati nel proprio territorio	€.	0	0	0
502010600200050	4.20.10.10.060.020.40.000	Acquisto di Drig da erogatori privati ubicati in altre province della Lombardia: IRCCS privati	€.	0	0	0
502010600200060	4.20.10.10.060.020.50.000	Acquisto di Drig da erogatori privati ubicati in altre province della Lombardia: ospedali classificati	€.	0	0	0
502010600200070	4.20.10.10.060.020.60.000	Acquisto di Drig da erogatori privati ubicati in altre province della Lombardia: case di cura private	€.	0	0	0
502010600200080	4.20.10.10.060.020.65.000	Acquisto di Drig da altri privati ubicati in altre province della Lombardia	€.	0	0	0
502010600300010	4.20.10.10.060.900.10.000	REGIONE: Mobilità attiva Ricovero privato da contabilizzare a costo)	€.	0	0	0





COD_COGE_NI	COD_COGE_NI_Old	Descrizione	Valore netto al 31/12/2019	Valore netto al 31/12/2020	Variazione
50201080030030	4.20.10.10.080.030.30.000	Acquisito farmaci "Doppio canale" (ex Nota CUF '37 più ossigeno) da strutture pubbliche ubicate in altre province (rimborso farmaco più servizio); ATS/ASST/Fondazioni pubbliche	€.	0	0
50201080030040	4.20.10.10.080.030.40.000	Acquisito farmaci "Doppio canale" (ex Nota CUF '37 più ossigeno) da strutture pubbliche ubicate in altre province (rimborso farmaco più servizio); altri Enti pubblici	€.	0	0
50201080030050	4.20.10.10.080.030.80.000	Prestazioni di acquisto di "Doppio canale" da strutture ubicate fuori regione (Mobilità passiva in compensazione)	€.	0	0
50201080040010	4.20.10.10.080.040.10.000	Prestazioni di acquisto più servizio distributivo di "Doppio canale" da soggetti privati ubicati nel proprio territorio	€.	0	0
50201080040020	4.20.10.10.080.040.20.000	Prestazioni di acquisto più servizio distributivo di "Doppio canale" da soggetti privati ubicati in altre province	€.	0	0
50201080040030	4.20.10.10.080.040.30.000	Acquisti di prestazioni derivanti dall'attività di "Doppio Canale" (SOLO Servizio Distributivo da privato)	€.	0	0
50201080050010	4.20.10.10.080.050.10.000	Acquisito farmaci "Primo Ciclo" da strutture pubbliche ubicate nel proprio territorio; ASST/Fondazioni pubbliche	€.	0	0
50201080050020	4.20.10.10.080.050.20.000	Acquisito farmaci "Primo Ciclo" da strutture pubbliche ubicate nel proprio territorio; altri Enti pubblici	€.	0	0
50201080050030	4.20.10.10.080.050.30.000	Acquisito farmaci "Primo Ciclo" da strutture pubbliche ubicate in altre province della Regione; ASST/Fondazioni pubbliche	€.	0	0
50201080050040	4.20.10.10.080.050.40.000	Acquisito farmaci "Primo Ciclo" da strutture pubbliche ubicate in altre province della Regione; altri Enti pubblici	€.	0	0
50201080050050	4.20.10.10.080.050.80.000	Acquisito farmaci "Primo Ciclo" da strutture pubbliche ubicate fuori Regione (Mobilità passiva in compensazione)	€.	0	0
50201080060010	4.20.10.10.080.060.10.000	Acquisito farmaci "Primo Ciclo" da strutture private ubicate nel proprio territorio	€.	0	0
50201080060020	4.20.10.10.080.060.20.000	Acquisito farmaci "Primo Ciclo" da strutture private ubicate in altre province della Regione	€.	0	0
50201080060030	4.20.10.10.080.060.25.000	Acquisito farmaci da strutture private ubicate fuori Regione	€.	0	0
50201080070010	4.20.10.10.080.900.90.000	REGIONE: Mobilità attiva File F, "Doppio Canale, Primo Ciclo privato da contabilizzare a costo)	€.	0	0
B.2.A.9) Acquisto prestazioni termali in convenzione - Totale			€.	-	-

COD_COGE_NI	COD_COGE_NI_Old	Descrizione	Valore netto al 31/12/2019	Valore netto al 31/12/2020	Variazione
50201080010010	4.20.10.10.090.010.00.000	Assistenza termale in convenzione ubicate nel proprio territorio	€.	0	0
50201080010020	4.20.10.10.090.020.00.000	Assistenza termale in convenzione ubicate in altre province della Regione	€.	0	0
50201080010030	4.20.10.10.090.030.00.000	Assistenza termale in convenzione fuori Regione (Mobilità passiva in compensazione)	€.	0	0
50201080020010	4.20.10.10.090.040.00.000	Acquisito di prestazioni termali da strutture pubbliche ubicate nel proprio territorio; ASST/Fondazioni pubbliche	€.	0	0
50201080020020	4.20.10.10.090.050.00.000	Acquisito di prestazioni termali da strutture pubbliche da strutture pubbliche ubicate in altre province della Regione; ATS/ASST/Fondazioni pubbliche	€.	0	0
50201080020030	4.20.10.10.090.060.00.000	Acquisito di prestazioni termali da altre strutture pubbliche della Regione	€.	0	0
50201080030010	4.20.10.10.090.900.00.000	REGIONE: Mobilità attiva prestazioni Termali privato da contabilizzare a costo)	€.	0	0
B.2.A.10) Acquisto prestazioni trasporto sanitari - Totale			€.	6.250.185	762.203

COD_COGE_NI	COD_COGE_NI_Old	Descrizione	Valore netto al 31/12/2019	Valore netto al 31/12/2020	Variazione
50201100010000	4.20.10.10.100.010.10.000	Trasporti sanitari per emergenza da pubblico (118)	€.	0	0
50201100020000	4.20.10.10.100.010.20.000	Altri Trasporti sanitari da pubblico	€.	0	0
50201100030000	4.20.10.10.100.010.30.000	Acquisito di prestazioni trasporto sanitari da strutture pubbliche ubicate nel proprio territorio; ASST/Fondazioni pubbliche	€.	0	0
50201100040000	4.20.10.10.100.010.40.000	Acquisito di prestazioni trasporto sanitari da strutture pubbliche da strutture pubbliche ubicate in altre province della Regione; ATS/ASST/Fondazioni pubbliche	€.	0	0
50201100050000	4.20.10.10.100.010.80.000	Trasporti fuori regione (mobilità passiva in compensazione)	€.	0	0
50201100060000	4.20.10.10.100.020.10.000	Trasporti sanitari per emergenza da privato (118)	€.	5.034.330	705.670
50201100070000	4.20.10.10.100.020.20.000	Altri Trasporti sanitari da privato	€.	510.185	76.533
50201100080000	4.20.10.10.100.900.90.000	REGIONE: Mobilità attiva prestazioni di trasporto privato da contabilizzare a costo)	€.	433.652	0

COD_COGE_NI	COD_COGE_NI_Old	Costi da utilizzo contributi 2020	Costi da utilizzo contributi DI CUI SOCIO-SAN
50201080030030	4.20.10.10.080.030.30.000	0	0
50201080030040	4.20.10.10.080.030.40.000	0	0
50201080030050	4.20.10.10.080.030.80.000	0	0
50201080040010	4.20.10.10.080.040.10.000	0	0
50201080040020	4.20.10.10.080.040.20.000	0	0
50201080040030	4.20.10.10.080.040.30.000	0	0
50201080050010	4.20.10.10.080.050.10.000	0	0
50201080050020	4.20.10.10.080.050.20.000	0	0
50201080050030	4.20.10.10.080.050.30.000	0	0
50201080050040	4.20.10.10.080.050.40.000	0	0
50201080050050	4.20.10.10.080.050.80.000	0	0
50201080060010	4.20.10.10.080.060.10.000	0	0
50201080060020	4.20.10.10.080.060.20.000	0	0
50201080060030	4.20.10.10.080.060.25.000	0	0
50201080070010	4.20.10.10.080.900.90.000	0	0
B.2.A.9) Acquisto prestazioni termali in convenzione - Totale		-	-

COD_COGE_NI	COD_COGE_NI_Old	Costi da utilizzo contributi 2020	Costi da utilizzo contributi DI CUI SOCIO-SAN
50201080010010	4.20.10.10.090.010.00.000	0	0
50201080010020	4.20.10.10.090.020.00.000	0	0
50201080010030	4.20.10.10.090.030.00.000	0	0
50201080020010	4.20.10.10.090.040.00.000	0	0
50201080020020	4.20.10.10.090.050.00.000	0	0
50201080020030	4.20.10.10.090.060.00.000	0	0
50201080030010	4.20.10.10.090.900.00.000	0	0
B.2.A.10) Acquisto prestazioni trasporto sanitari - Totale		5.034.330	-

COD_COGE_NI	COD_COGE_NI_Old	Costi da utilizzo contributi 2020	Costi da utilizzo contributi DI CUI SOCIO-SAN
50201100010000	4.20.10.10.100.010.10.000	0	0
50201100020000	4.20.10.10.100.010.20.000	0	0
50201100030000	4.20.10.10.100.010.30.000	0	0
50201100040000	4.20.10.10.100.010.40.000	0	0
50201100050000	4.20.10.10.100.010.80.000	0	0
50201100060000	4.20.10.10.100.020.10.000	5.034.330	0
50201100070000	4.20.10.10.100.020.20.000	0	0
50201100080000	4.20.10.10.100.900.90.000	0	0
B.2.A.10) Acquisto prestazioni trasporto sanitari - Totale		5.034.330	-





50201110040010	4.20.10.10.110.010.40.010	Acquisto di prestazioni socio sanitarie integrate da strutture ubicate fuori Regione: di cui per Hospice pubblici	€.	0	0	0	0
50201110040020	4.20.10.10.110.010.40.020	Acquisto di servizi di assistenza domiciliare integrata ADI) da pubblico	€.	0	0	0	0
50201110040030	4.20.10.10.110.010.40.030	Acquisto di prestazioni di assistenza domiciliare integrata ADI) - voucher socio-sanitario da pubblico	€.	0	0	0	0
50201110040040	4.20.10.10.110.010.40.040	Acquisto servizi socio assistenziali da pubblico	€.	0	0	0	0
50201110040050	4.20.10.10.110.010.40.050	Acquisto di voucher sociosanitari da ATS/ASST/Fondazioni della Regione	€.	0	0	0	0
50201110050010	4.20.10.10.110.010.80.010	Altri acquisti di prestazioni di servizi socio sanitari da ATS/ASST/Fondazioni della Regione	€.	0	0	0	0
50201110050020	4.20.10.10.110.010.80.020	Altri costi per prestazioni di servizi socio sanitari da pubblico	€.	0	0	0	0
50201110050030	4.20.10.10.110.010.80.110	Altri acquisti di prestazioni di servizi socio assistenziali da ATS/ASST/Fondazioni della Regione	€.	0	0	0	0
50201110050040	4.20.10.10.110.010.80.120	Altri costi per prestazioni di servizi socio assistenziali da pubblico	€.	0	0	0	0
50201110060010	4.20.10.10.110.020.10.010	Acquisto di prestazioni socio sanitarie integrate da strutture ubicate nel proprio territorio: di cui da RSA private	€.	0	0	0	0
50201110060020	4.20.10.10.110.020.10.040	Acquisto di prestazioni socio sanitarie integrate da strutture ubicate nel proprio territorio: di cui da C.S.E. privati	€.	0	0	0	0
50201110060030	4.20.10.10.110.020.10.050	Acquisto di prestazioni socio sanitarie integrate da strutture ubicate nel proprio territorio: di cui da C.D.I. privati	€.	0	0	0	0
50201110060040	4.20.10.10.110.020.10.060	Acquisto di prestazioni socio sanitarie integrate da strutture ubicate nel proprio territorio: di cui da R.S.D. private	€.	0	0	0	0
50201110060050	4.20.10.10.110.020.10.070	Acquisto di prestazioni socio sanitarie integrate da strutture private ubicate nel proprio territorio: di cui per pazienti ex O.P. di fascia B (al netto delle tariffe di accreditamento)	€.	0	0	0	0
50201110060060	4.20.10.10.110.020.10.080	Acquisto di prestazioni socio sanitarie integrate da strutture ubicate nel proprio territorio: di cui da Centri Diurni per persone Disabili (C.D.D.) privati	€.	0	0	0	0
50201110060070	4.20.10.10.110.020.10.090	Acquisto di prestazioni socio sanitarie integrate da strutture ubicate nel proprio territorio: di cui da Comunità alloggio Socio Sanitarie per persone con disabilità (C.S.S.) private	€.	0	0	0	0
50201110060080	4.20.10.10.110.020.10.100	Acquisto di prestazioni socio sanitarie integrate da strutture ubicate nel proprio territorio: di cui da Hospice privati	€.	0	0	0	0
50201110060090	4.20.10.10.110.020.10.110	Acquisto di prestazioni socio sanitarie integrate da strutture ubicate nel proprio territorio: di cui per cure intermedie private	€.	0	0	0	0
50201110060100	4.20.10.10.110.020.10.120	Acquisto di prestazioni di Cure Palliative Domiciliari da Strutture Private ubicate nel proprio territorio	€.	0	0	0	0
50201110060110	4.20.10.10.110.020.10.130	Acquisto di prestazioni di Cure Palliative Residenziali da Strutture Private ubicate nel proprio territorio	€.	0	0	0	0
50201110070010	4.20.10.10.110.020.20.010	Acquisto di prestazioni socio sanitarie integrate da strutture ubicate in altre province della Regione: di cui da RSA private	€.	0	0	0	0
50201110070020	4.20.10.10.110.020.20.040	Acquisto di prestazioni socio sanitarie integrate da strutture ubicate in altre province della Regione: di cui da C.S.E. privati	€.	0	0	0	0
50201110070030	4.20.10.10.110.020.20.050	Acquisto di prestazioni socio sanitarie integrate da strutture ubicate in altre province della Regione: di cui da C.D.I. privati	€.	0	0	0	0
50201110070040	4.20.10.10.110.020.20.060	Acquisto di prestazioni socio sanitarie integrate da strutture ubicate in altre province della Regione: di cui da R.S.D. private	€.	0	0	0	0
50201110070050	4.20.10.10.110.020.20.070	Acquisto di prestazioni socio sanitarie integrate da strutture private ubicate in altre province della Regione: di cui per pazienti ex O.P. di fascia B (al netto delle tariffe di accreditamento)	€.	0	0	0	0
50201110070060	4.20.10.10.110.020.20.080	Acquisto di prestazioni socio sanitarie integrate da strutture ubicate in altre province della Regione: di cui da Centri Diurni per persone Disabili (C.D.D.) privati	€.	0	0	0	0
50201110070070	4.20.10.10.110.020.20.090	Acquisto di prestazioni socio sanitarie integrate da strutture ubicate in altre province della Regione: di cui da Comunità alloggio Socio Sanitarie per persone con disabilità (C.S.S.) private	€.	0	0	0	0
50201110070080	4.20.10.10.110.020.20.100	Acquisto di prestazioni socio sanitarie integrate da strutture ubicate in altre province della Regione: di cui da Hospice privati	€.	0	0	0	0
50201110070090	4.20.10.10.110.020.20.110	Acquisto di prestazioni socio sanitarie integrate da strutture ubicate in altre province della Regione: di cui per cure intermedie private	€.	0	0	0	0
50201110070100	4.20.10.10.110.020.20.120	Acquisto di prestazioni socio sanitarie integrate da RSA gestite da ASST ATS/ASST/Fondazioni della Regione	€.	0	0	0	0
50201110070110	4.20.10.10.110.020.20.130	Acquisto di prestazioni socio sanitarie integrate da CDI gestiti da ASST ATS/ASST/Fondazioni della Regione	€.	0	0	0	0
50201110070120	4.20.10.10.110.020.20.140	Acquisto di prestazioni socio sanitarie integrate da RSD gestite da ASST ATS/ASST/Fondazioni della Regione	€.	0	0	0	0
50201110070130	4.20.10.10.110.020.20.150	Acquisto di prestazioni socio sanitarie integrate da CDD gestiti da ASST ATS/ASST/Fondazioni della Regione	€.	0	0	0	0
50201110070140	4.20.10.10.110.020.20.160	Acquisto di prestazioni socio sanitarie integrate da hospice gestiti da ASST ATS/ASST/Fondazioni della Regione	€.	0	0	0	0
50201110070150	4.20.10.10.110.020.20.161	Acquisto di prestazioni di Assistenza domiciliare integrata ADI) gestiti da ASST verso ATS di appartenenza	€.	0	0	0	0
50201110070160	4.20.10.10.110.020.20.162	Acquisto di prestazioni di Assistenza domiciliare integrata ADI) gestiti da ASST verso altre ATS della Regione	€.	0	0	0	0





50201110070170	4.20.10.10.110.020.20.163	Acquisito di Altre prestazioni sanitarie e socio-sanitarie a rilevanza sanitaria (UCP Domiciliare) da ASST verso ATS di appartenenza	€.	0	0	0
50201110070180	4.20.10.10.110.020.20.164	Acquisito di Altre prestazioni sanitarie e socio-sanitarie a rilevanza sanitaria (UCP Domiciliare) da ASST verso altre ATS della Regione	€.	0	0	0
50201110070190	4.20.10.10.110.020.20.170	Acquisito di prestazioni di Cure Palliative Domiciliari da Strutture Private ubicate in altre province della Regione	€.	0	0	0
50201110070200	4.20.10.10.110.020.20.180	Acquisito di prestazioni di Cure Palliative Residenziali da Strutture Private ubicate in altre province della Regione	€.	0	0	0
50201110080010	4.20.10.10.110.020.30.010	Acquisito di prestazioni socio sanitarie integrate da strutture ubicate fuori Regione: di cui da RSA private	€.	0	0	0
50201110080020	4.20.10.10.110.020.30.020	Acquisito di prestazioni socio sanitarie integrate da strutture ubicate fuori Regione: di cui da strutture per disabili private	€.	0	0	0
50201110080030	4.20.10.10.110.020.30.030	Acquisito di prestazioni socio sanitarie integrate da strutture ubicate fuori Regione: di cui da Hospice privati	€.	0	0	0
50201110080050	4.20.10.10.110.020.30.040	Acquisito di prestazioni Cure Palliative Domiciliari da Strutture Private ubicate Fuori Regione	€.	0	0	0
50201110080060	4.20.10.10.110.020.30.050	Acquisito di prestazioni Cure Palliative Residenziali da Strutture Private ubicate Fuori Regione	€.	0	0	0
50201110080070	4.20.10.10.110.020.30.060	Acquisito di prestazioni ADI da Strutture Private ubicate Fuori Regione	€.	0	0	0
50201110090010	4.20.10.10.110.020.40.010	Acquisito di servizi di assistenza domiciliare (integrata ADI) da privato	€.	0	0	0
50201110090020	4.20.10.10.110.020.40.020	Acquisito di prestazioni di assistenza domiciliare (integrata ADI) - voucher socio-sanitario da privato	€.	0	0	0
50201110100010	4.20.10.10.110.020.50.010	Acquisito di prestazioni da servizi residenziali e semiresidenziali area dipendenze ubicate sul proprio territorio (da privato)	€.	0	0	0
50201110100020	4.20.10.10.110.020.50.020	Acquisito di prestazioni da servizi residenziali e semiresidenziali area dipendenze ubicate in altri territori della Regione (da privato)	€.	0	0	0
50201110100030	4.20.10.10.110.020.50.030	Acquisito di prestazioni da servizi residenziali e semiresidenziali area dipendenze ubicate fuori Regione (da privato)	€.	0	0	0
50201110110010	4.20.10.10.110.020.60.010	Acquisito di prestazioni da servizi multidisciplinari integrati (dipendenze) privati ubicati sul proprio territorio	€.	0	0	0
50201110110020	4.20.10.10.110.020.60.020	Acquisito di prestazioni da servizi multidisciplinari integrati (dipendenze) privati ubicati in altre province della Regione	€.	0	0	0
50201110110030	4.20.10.10.110.020.60.030	Acquisito di prestazioni socio sanitarie integrate da strutture ubicate nel proprio territorio: di cui per Servizio Residenziale Terapeutico Riabilitativo per Minori SRM privati	€.	0	0	0
50201110110040	4.20.10.10.110.020.60.040	Acquisito di prestazioni socio sanitarie integrate da strutture ubicate in altre ATS: di cui per Servizio Residenziale Terapeutico Riabilitativo per Minori SRM privati	€.	0	0	0
50201110120010	4.20.10.10.110.020.65.010	Acquisito di prestazioni socio sanitarie integrate da consulenti familiari privati ubicati sul proprio territorio (prestazioni tariffate)	€.	0	0	0
50201110120020	4.20.10.10.110.020.65.015	Riconoscimento (funzioni ai consulenti familiari privati) ubicati sul proprio territorio	€.	0	0	0
50201110120030	4.20.10.10.110.020.65.020	Acquisito di prestazioni socio sanitarie integrate da consulenti familiari privati ubicati in altre province della Regione	€.	0	0	0
50201120000000	4.20.10.10.120.000.00.000	B.2.A.12) Compartecipazione al personale per att. Libero-prof. (intraemoia) - Totale	€.	6.472,281	5.215,853	(1.256,428)

Valore netto al 31/12/2019	6.472,281
Valore netto al 31/12/2020	5.215,853
Variazione	(1.256,428)

Costi da utilizzo contributi 2020	0
Costi da utilizzo contributi DI CUI SOCIO-SAN	0
Costi da contributi 2020	3.254

Costi da utilizzo contributi 2020	1.907,018
Costi da utilizzo contributi DI CUI SOCIO-SAN	0
Costi da contributi 2020	36.600

COD_COGE_NI	COD_COGE_NI_01d	Descrizione	Valore netto al 31/12/2019	Valore netto al 31/12/2020	Variazione
50201120010000	4.20.10.10.120.010.00.000	Compars. al personale att. libera professione ex art. 55 c.1 lett. a) - b) Ccni - Area Ospedaliera	1.005,285	628,120	(377,165)
50201120020000	4.20.10.10.120.012.00.000	Compars. al personale att. libera professione ex art. 55 c.1 lett. a) - b) Ccni - Area Specialistica	3.478,112	2.689,800	(888,312)
50201120030000	4.20.10.10.120.015.00.000	Compars. al personale att. libera professione ex art. 55 c.1 lett. a) - b) Ccni - Area sanità pubblica	0	0	0
50201120040000	4.20.10.10.120.020.00.000	Servizi di consulenza sanitaria in area pagamento (art. 55 c.1 lett. c) d) ed ex art. 57-58 CCNL	1.399,527	1.175,755	(223,772)
50201120050000	4.20.10.10.120.025.00.000	Servizi di consulenza sanitaria in area pagamento (art. 55 c.1 lett. c) d) ed ex art. 57-58 CCNL) - attività VAT S-ASST-Fondazioni della Regione	0	0	0
50201120060000	4.20.10.10.120.030.00.000	Servizi di consulenza sanitaria in area pagamento (art. 55 c.2 CCNL)	589,353	822,178	232,825
50201120070000	4.20.10.10.120.035.00.000	Servizi di consulenza sanitaria in area pagamento (art. 55 c.2 CCNL) V/ATS-ASST-Fondazioni della Regione	0	0	0
50201120080000	4.20.10.10.120.040.00.000	Costi per prestazioni sanitarie intraemoia - Altro verso ATS-ASST-Fondazioni della Regione	0	0	0
50201120090000	4.20.10.10.120.045.00.000	Costi per prestazioni sanitarie intraemoia - Altro	0	0	0
50201130000000	4.20.10.10.130.000.00.000	B.2.A.13) Rimborsi, assegni e contributi sanitari - Totale	817,323	1.943,618	1.126,295

Valore netto al 31/12/2019	817,323
Valore netto al 31/12/2020	1.943,618
Variazione	1.126,295

Costi da utilizzo contributi 2020	1.907,018
Costi da utilizzo contributi DI CUI SOCIO-SAN	0
Costi da contributi 2020	36.600





COD_COGE_NI	COD_COGE_NI_old	Descrizione	Valore netto al 31/12/2019	Valore netto al 31/12/2020	Variazione
50201130010010	4.20.10.10.130.010.10.000	Contributi ad associazioni di volontariato	0	0	0
50201130010020	4.20.10.10.130.010.15.000	Contributi/Rimborsi per cure all'estero	0	0	0
50201130010030	4.20.10.10.130.010.20.000	Contributi/Rimborsi per assistenza indiretta	0	0	0
50201130010040	4.20.10.10.130.010.25.000	Contributi obbligatori Legge 210/92	0	0	0
50201130010050	4.20.10.10.130.010.30.000	Altre Contribuzioni Passive e sussidi)	390,419	913,678	523,259
50201130010060	4.20.10.10.130.010.35.000	Altre Contribuzioni Passive e sussidi verso altre ATS/ASST/Fondazioni della Regione	426,904	1,029,940	603,036
50201130010070	4.20.10.10.130.010.40.000	Altre Contribuzioni Passive e sussidi verso GSA della Regione)	0	0	0
50201130010080	4.20.10.10.130.010.45.000	Fondo nazionale per le politiche sociali - risorse per ambiti distrettuali	0	0	0
50201130010090	4.20.10.10.130.010.50.000	Fondo sociale regionale parte corrente - risorse per ambiti distrettuali	0	0	0
50201130010100	4.20.10.10.130.010.55.000	Fondo nazionale per le non autosufficienze - risorse per ambiti distrettuali	0	0	0
50201130010110	4.20.10.10.130.010.60.000	Fondo nazionale per la famiglia - risorse per ambiti distrettuali	0	0	0
50201130020010	4.20.10.10.130.900.10.000	REGIONE: Contributi per ARPA)	0	0	0
50201130020020	4.20.10.10.130.900.20.000	REGIONE: Contributi per Agenzie Regionali)	0	0	0
50201130020030	4.20.10.10.130.900.30.000	REGIONE: Spese dirette regionali - Rimborsi, assegni e contributi sanitari)	0	0	0
50201140000000	4.20.10.10.140.000.00.000	B.2.A.14) Consulenze, Collaborazioni, Internate e altre prestazioni di lavoro sanitarie e socio-sanitarie - Totale	9,838,566	9,278,913	(559,653)

COD_COGE_NI	COD_COGE_NI_old	Descrizione	Valore netto al 31/12/2019	Valore netto al 31/12/2020	Variazione
50201140010010	4.20.10.10.140.010.10.000	Consulenze sanitarie da ATS/ASST/Fondazioni della Regione	60,400	12,000	(48,400)
50201140010020	4.20.10.10.140.010.15.000	Consulenze socio-sanitarie da ATS/ASST/Fondazioni della Regione	0	0	0
50201140010030	4.20.10.10.140.010.20.000	Consulenze scientifiche da ATS/ASST/Fondazioni della Regione	0	0	0
50201140010040	4.20.10.10.140.010.25.000	Consulenze sanitarie da altri enti pubblici	156,719	28,410	(128,309)
50201140010050	4.20.10.10.140.010.30.000	Consulenze socio-sanitarie da altri enti pubblici	0	0	0
50201140010060	4.20.10.10.140.010.35.000	Consulenze scientifiche da altri soggetti pubblici	0	0	0
50201140010070	4.20.10.10.140.010.40.000	Consulenze sanitarie da terzi	1,335,195	1,691,737	356,542
50201140010080	4.20.10.10.140.010.42.000	Consulenze sanitarie da terzi Assi	0	0	0
50201140010090	4.20.10.10.140.010.45.000	Consulenze socio-sanitarie da terzi	0	0	0
50201140010100	4.20.10.10.140.010.50.000	Consulenze scientifiche da terzi	527,651	748,567	220,916
50201140020010	4.20.10.10.140.020.10.000	Collaborazioni coordinate e continuative - area sanitaria	326,639	1,129,570	802,931
50201140020020	4.20.10.10.140.020.15.000	Collaborazioni coordinate e continuative - area territorio	0	0	0
50201140020030	4.20.10.10.140.020.20.000	Collaborazioni coordinate e continuative - area ricerca	1,819,818	127,586	(1,692,232)
50201140020040	4.20.10.10.140.020.25.000	Collaborazioni coordinate e continuative - area sociale	0	0	0
50201140020050	4.20.10.10.140.020.30.000	Indennità a personale universitario - area sanitaria	3,354,596	3,640,136	285,539
50201140020060	4.20.10.10.140.020.35.000	Prestazioni lavoro interinale (sanitario) - da terzi	1,361,450	1,168,755	(192,695)
50201140020070	4.20.10.10.140.020.40.000	Prestazioni lavoro interinale (ass) - da terzi	0	0	0
50201140020080	4.20.10.10.140.020.45.000	Prestazioni lavoro interinale (sociale) - da terzi	0	0	0
50201140020090	4.20.10.10.140.020.50.000	Prestazioni lavoro interinale (ricerca) da terzi	0	0	0
50201140020100	4.20.10.10.140.020.55.000	Prestazioni occasionali e altre prestazioni di lavoro sanitarie da terzi	81,829	86,968	5,139
50201140020110	4.20.10.10.140.020.60.000	Prestazioni occasionali e altre prestazioni di lavoro socio sanitarie da terzi	0	0	0
50201140020120	4.20.10.10.140.020.65.000	Prestazioni occasionali e altre prestazioni di lavoro sociali da terzi	0	0	0

COD_COGE_NI	COD_COGE_NI_old	Descrizione	Costi da utilizzo contributi 2020	Costi da utilizzo contributi DI CUI SOCIO-SAN	Costi da contributi CUI SOCIO-SAN 2020	Costi da contributi DI CUI SOCIO-SAN
50201130010010	4.20.10.10.130.010.10.000	Contributi ad associazioni di volontariato	0	0	0	0
50201130010020	4.20.10.10.130.010.15.000	Contributi/Rimborsi per cure all'estero	0	0	0	0
50201130010030	4.20.10.10.130.010.20.000	Contributi/Rimborsi per assistenza indiretta	0	0	0	0
50201130010040	4.20.10.10.130.010.25.000	Contributi obbligatori Legge 210/92	0	0	0	0
50201130010050	4.20.10.10.130.010.30.000	Altre Contribuzioni Passive e sussidi)	877,078	36,600	913,678	523,259
50201130010060	4.20.10.10.130.010.35.000	Altre Contribuzioni Passive e sussidi verso altre ATS/ASST/Fondazioni della Regione	1,029,940	0	1,029,940	603,036
50201130010070	4.20.10.10.130.010.40.000	Altre Contribuzioni Passive e sussidi verso GSA della Regione)	0	0	0	0
50201130010080	4.20.10.10.130.010.45.000	Fondo nazionale per le politiche sociali - risorse per ambiti distrettuali	0	0	0	0
50201130010090	4.20.10.10.130.010.50.000	Fondo sociale regionale parte corrente - risorse per ambiti distrettuali	0	0	0	0
50201130010100	4.20.10.10.130.010.55.000	Fondo nazionale per le non autosufficienze - risorse per ambiti distrettuali	0	0	0	0
50201130010110	4.20.10.10.130.010.60.000	Fondo nazionale per la famiglia - risorse per ambiti distrettuali	0	0	0	0
50201130020010	4.20.10.10.130.900.10.000	REGIONE: Contributi per ARPA)	0	0	0	0
50201130020020	4.20.10.10.130.900.20.000	REGIONE: Contributi per Agenzie Regionali)	0	0	0	0
50201130020030	4.20.10.10.130.900.30.000	REGIONE: Spese dirette regionali - Rimborsi, assegni e contributi sanitari)	0	0	0	0
50201140000000	4.20.10.10.140.000.00.000	B.2.A.14) Consulenze, Collaborazioni, Internate e altre prestazioni di lavoro sanitarie e socio-sanitarie - Totale	2,119,607	741,111	9,838,566	(559,653)

COD_COGE_NI	COD_COGE_NI_old	Descrizione	Costi da utilizzo contributi 2020	Costi da utilizzo contributi DI CUI SOCIO-SAN	Costi da contributi CUI SOCIO-SAN 2020	Costi da contributi DI CUI SOCIO-SAN
50201140010010	4.20.10.10.140.010.10.000	Consulenze sanitarie da ATS/ASST/Fondazioni della Regione	0	0	0	0
50201140010020	4.20.10.10.140.010.15.000	Consulenze socio-sanitarie da ATS/ASST/Fondazioni della Regione	0	0	0	0
50201140010030	4.20.10.10.140.010.20.000	Consulenze scientifiche da ATS/ASST/Fondazioni della Regione	0	0	0	0
50201140010040	4.20.10.10.140.010.25.000	Consulenze sanitarie da altri enti pubblici	0	0	0	0
50201140010050	4.20.10.10.140.010.30.000	Consulenze socio-sanitarie da altri enti pubblici	0	0	0	0
50201140010060	4.20.10.10.140.010.35.000	Consulenze scientifiche da altri soggetti pubblici	0	0	0	0
50201140010070	4.20.10.10.140.010.40.000	Consulenze sanitarie da terzi	1,055,925	22,083	1,078,008	356,542
50201140010080	4.20.10.10.140.010.42.000	Consulenze sanitarie da terzi Assi	0	0	0	0
50201140010090	4.20.10.10.140.010.45.000	Consulenze socio-sanitarie da terzi	0	0	0	0
50201140010100	4.20.10.10.140.010.50.000	Consulenze scientifiche da terzi	561,942	186,625	748,567	220,916
50201140020010	4.20.10.10.140.020.10.000	Collaborazioni coordinate e continuative - area sanitaria	113,349	0	113,349	802,931
50201140020020	4.20.10.10.140.020.15.000	Collaborazioni coordinate e continuative - area territorio	0	0	0	0
50201140020030	4.20.10.10.140.020.20.000	Collaborazioni coordinate e continuative - area ricerca	70,042	57,544	127,586	(1,692,232)
50201140020040	4.20.10.10.140.020.25.000	Collaborazioni coordinate e continuative - area sociale	0	0	0	0
50201140020050	4.20.10.10.140.020.30.000	Indennità a personale universitario - area sanitaria	0	0	0	285,539
50201140020060	4.20.10.10.140.020.35.000	Prestazioni lavoro interinale (sanitario) - da terzi	0	0	0	(192,695)
50201140020070	4.20.10.10.140.020.40.000	Prestazioni lavoro interinale (ass) - da terzi	0	0	0	0
50201140020080	4.20.10.10.140.020.45.000	Prestazioni lavoro interinale (sociale) - da terzi	0	0	0	0
50201140020090	4.20.10.10.140.020.50.000	Prestazioni lavoro interinale (ricerca) da terzi	0	0	0	0
50201140020100	4.20.10.10.140.020.55.000	Prestazioni occasionali e altre prestazioni di lavoro sanitarie da terzi	77,026	9,942	86,968	5,139
50201140020110	4.20.10.10.140.020.60.000	Prestazioni occasionali e altre prestazioni di lavoro socio sanitarie da terzi	0	0	0	0
50201140020120	4.20.10.10.140.020.65.000	Prestazioni occasionali e altre prestazioni di lavoro sociali da terzi	0	0	0	0



COD_COGE_NI	COD_COGE_NI_Old	Descrizione	Valore netto al 31/12/2019	Valore netto al 31/12/2020	Variazione
50202010010000	4.20.10.20.010.010.10.000	Lavanderia	687,792	687,642	(150)
50202010020000	4.20.10.20.010.010.15.000	Pulizia	4.412,700	4.031,763	(380,937)
50202010030000	4.20.10.20.010.010.20.000	Mensa	4.154,376	3.353,076	(801,300)
50202010030010	4.20.10.20.010.010.21.000	Mensa dipendenti	1.266,097	787,332	(478,765)
50202010030020	4.20.10.20.010.010.22.000	Ticket restaurant dipendenti	11,045	11,045	0
50202010030030	4.20.10.20.010.010.23.000	Mensa degeni	2.877,237	2.554,698	(322,539)
50202010040000	4.20.10.20.010.010.25.000	Riscaldamento	2.951,172	2.125,931	(825,241)
50202010050000	4.20.10.20.010.010.30.000	Servizi di elaborazione dati	15,714	70,758	55,044
50202010060000	4.20.10.20.010.010.35.000	Trasporti non sanitari (se non addebitati in fattura dai fornitori di materie e merci)	11,627	19,309	7,682
50202010070000	4.20.10.20.010.010.40.000	Smaltimento rifiuti	1.003,316	1.190,799	187,483
50202010080010	4.20.10.20.010.020.10.000	Utenze telefoniche	137,948	105,166	(32,782)
50202010080020	4.20.10.20.010.020.20.000	Utenze elettricità	7.824,165	6.238,634	(1.585,531)
50202010080030	4.20.10.20.010.020.30.000	Acqua, gas, combustibile	860,609	745,461	(115,148)
50202010080040	4.20.10.20.010.020.40.000	Servizi esterni di vigilanza	288,678	279,616	(9,062)
50202010080050	4.20.10.20.010.020.80.000	Altre Utenze	0	0	0
50202010090010	4.20.10.20.010.030.10.000	Assicurazioni: Premi per R.C. Professionale	3.337,425	3.337,425	0
50202010090020	4.20.10.20.010.030.20.000	Assicurazioni: Altri premi	315,493	273,935	(41,558)
50202010100010	4.20.10.20.010.040.10.000	Acquisto di altri servizi non sanitari da ATS/ASST/Fondazioni della Regione	152,811	72,879	(79,932)
50202010100020	4.20.10.20.010.040.20.000	Acquisto di altri servizi non sanitari da pubblico	0	0	0
50202010110010	4.20.10.20.010.050.10.000	Servizi postali e telex	72,253	58,529	(13,724)
50202010110020	4.20.10.20.010.050.15.000	Pubblicità e promozione	72,390	94,043	21,653
50202010110030	4.20.10.20.010.050.20.000	Rimborso spese di viaggio e soggiorno	187,212	131,047	(56,165)
50202010110040	4.20.10.20.010.050.25.000	Altri servizi non sanitari acquistati in "Service"	327,831	647,297	319,466
50202010110050	4.20.10.20.010.050.80.000	Altri servizi non sanitari	893,651	1.004,972	111,321
50202010120000	4.20.10.20.010.900.90.000	REGIONE: Spese dirette regionali - Servizi non sanitari	0	0	0
50202020000000	4.20.10.20.020.000.00.000	B.2.B.2) Consulenze, Collaborazioni, Interinali e altre prestazioni di lavoro non sanitarie - Totale	1.470.323	1.163.648	(306.675)

COD_COGE_NI	COD_COGE_NI_Old	Descrizione	Valore netto al 31/12/2019	Valore netto al 31/12/2020	Variazione
50202020010010	4.20.10.20.020.010.10.010	Consulenze non sanitarie da ATS/ASST/Fondazioni della Regione	0	0	0
50202020010020	4.20.10.20.020.010.10.020	Consulenze non sanitarie da altri enti pubblici	0	0	0
50202020020010	4.20.10.20.020.010.20.010	Servizi per consulenze Amministrative - da privato	202,253	0	(202,253)
50202020020020	4.20.10.20.020.010.20.020	Servizi per consulenze Tecniche - da privato	46,074	0	(46,074)
50202020020030	4.20.10.20.020.010.20.030	Servizi per consulenze Legali - da privato	221,935	203,964	(17,975)
50202020020040	4.20.10.20.020.010.20.040	Servizi per consulenze Notarili - da privato	0	0	0
50202020030010	4.20.10.20.020.020.10.000	Spese per collaborazioni coordinate e continuative Amministrative - da privato	104,360	77,497	(26,863)
50202020030020	4.20.10.20.020.020.20.000	Spese per collaborazioni coordinate e continuative Tecniche - da privato	0	0	0
50202020030030	4.20.10.20.020.020.25.000	Indennità a personale universitario - area non sanitaria	0	0	0
50202020030040	4.20.10.20.020.020.30.000	Prestazioni lavoro interinale Amministrativo (non sanitario) - da privato	378,031	483,810	105,779
50202020000000	4.20.10.20.020.000.00.000	B.2.B.2) Consulenze, Collaborazioni, Interinali e altre prestazioni di lavoro non sanitarie - Totale	1.470.323	1.163.648	(306.675)

Costi da utilizzo contributi 2020	Costi da utilizzo contributi DI CUI SOCIO-SAN	Costi da contributi 2020	Costi da contributi DI CUI SOCIO-SAN
0	0	13,992	0
0	0	94,245	0
0	0	49,253	0
0	0	39,270	0
0	0	9,983	0
0	0	0	0
0	0	44,327	0
39,345	0	31,413	0
10,137	0	8,239	0
0	0	18,180	0
0	0	2,032	0
200	0	138,631	0
0	0	15,075	0
0	0	4,823	0
0	0	0	0
0	0	0	0
2,445	0	7,692	0
0	0	0	0
0	0	0	0
0	0	652	0
12,928	0	45,056	0
38,385	0	35,983	0
0	0	0	0
59,722	0	127,309	0
0	0	0	0
21,081	0	64,749	0

Costi da utilizzo contributi 2020	Costi da utilizzo contributi DI CUI SOCIO-SAN	Costi da contributi 2020	Costi da contributi DI CUI SOCIO-SAN
0	0	0	0
0	0	0	0
0	0	0	0
0	0	0	0
0	0	0	0
0	0	0	0
0	0	8,333	0
0	0	0	0
21,081	0	56,416	0
0	0	0	0
0	0	0	0
0	0	0	0
0	0	0	0





50640030100000	4.20.25.20.024.210.00.000	Ruolo professionale - T.ALTRO - Personale dirigente - Accantonamento a TFR)	€.	0	0	0
50640030110000	4.20.25.20.024.220.00.000	Ruolo professionale - T.ALTRO - Personale dirigente - Accantonamento trattamento quiescenza e simili)	€.	0	0	0
50640030120000	4.20.25.20.024.800.00.000	Ruolo professionale - T.ALTRO - Personale dirigente - Altri costi del Ruolo professionale -)	€.	0	0	0
50645010010000	4.20.25.20.110.010.00.000	Ruolo professionale - T.INDETERMINATO - Personale comparto - Competenze (fisse)	€.	64,962	50,961	(14,001)
50645010020000	4.20.25.20.110.020.00.000	Ruolo professionale - T.INDETERMINATO - Personale comparto - Straordinario)	€.	2,851	2,280	(571)
50645010030000	4.20.25.20.110.030.00.000	Ruolo professionale - T.INDETERMINATO - Personale comparto - Indennità varie)	€.	0	0	0
50645010040000	4.20.25.20.110.035.00.000	Ruolo professionale - T.INDETERMINATO - Personale comparto - Incentivazione alla produttività collettiva)	€.	0	0	0
50645010050000	4.20.25.20.110.040.00.000	Ruolo professionale - Personale comandato) - Competenze	€.	0	0	0
50645010060000	4.20.25.20.110.050.00.000	Ruolo professionale - T.INDETERMINATO - Personale comparto - Risorse aggiuntive regionali)	€.	0	0	0
50645010070000	4.20.25.20.110.060.00.000	Ruolo professionale - T.INDETERMINATO - Personale comparto - Accantonamento per ferie maturate e non godute)	€.	0	0	0
50645010080000	4.20.25.20.110.110.00.000	Ruolo professionale - T.INDETERMINATO - Personale comparto - Oneri sociali*)	€.	19,658	14,865	(4,793)
50645010090000	4.20.25.20.110.210.00.000	Ruolo professionale - T.INDETERMINATO - Personale comparto - Accantonamento a TFR)	€.	0	0	0
50645010100000	4.20.25.20.110.220.00.000	Ruolo professionale - T.INDETERMINATO - Personale comparto - Accantonamento trattamento quiescenza e simili)	€.	0	0	0
50645010110000	4.20.25.20.110.800.00.000	Ruolo professionale - T.INDETERMINATO - Personale comparto - Altri costi del personale)	€.	0	0	0
50645020010000	4.20.25.20.112.010.00.000	Ruolo professionale - T.DETERMINATO - Personale comparto - Competenze (fisse)	€.	0	0	0
50645020020000	4.20.25.20.112.020.00.000	Ruolo professionale - T.DETERMINATO - Personale comparto - Straordinario)	€.	0	0	0
50645020030000	4.20.25.20.112.030.00.000	Ruolo professionale - T.DETERMINATO - Personale comparto - Indennità varie)	€.	0	0	0
50645020040000	4.20.25.20.112.035.00.000	Ruolo professionale - T.DETERMINATO - Personale comparto - Incentivazione alla produttività collettiva)	€.	0	0	0
50645020050000	4.20.25.20.112.040.00.000	Ruolo professionale - T.DETERMINATO - Personale comparto - Competenze aggiuntive regionali)	€.	0	0	0
50645020060000	4.20.25.20.112.050.00.000	Ruolo professionale - T.DETERMINATO - Personale comparto - Risorse aggiuntive regionali)	€.	0	0	0
50645020070000	4.20.25.20.112.060.00.000	Ruolo professionale - T.DETERMINATO - Personale comparto - Accantonamento per ferie maturate e non godute)	€.	0	0	0
50645020080000	4.20.25.20.112.110.00.000	Ruolo professionale - T.DETERMINATO - Personale comparto - Oneri sociali*)	€.	0	0	0
50645020090000	4.20.25.20.112.210.00.000	Ruolo professionale - T.DETERMINATO - Personale comparto - Accantonamento a TFR)	€.	0	0	0
50645020100000	4.20.25.20.112.220.00.000	Ruolo professionale - T.DETERMINATO - Personale comparto - Accantonamento trattamento quiescenza e simili)	€.	0	0	0
50645030010000	4.20.25.20.112.800.00.000	Ruolo professionale - T.DETERMINATO - Personale comparto - Altri costi del personale)	€.	0	0	0
50645030010000	4.20.25.20.114.010.00.000	Ruolo professionale - T.ALTRO - Personale comparto - Competenze (fisse)	€.	0	0	0
50645030020000	4.20.25.20.114.020.00.000	Ruolo professionale - T.ALTRO - Personale comparto - Straordinario)	€.	0	0	0
50645030030000	4.20.25.20.114.030.00.000	Ruolo professionale - T.ALTRO - Personale comparto - Indennità varie)	€.	0	0	0
50645030040000	4.20.25.20.114.035.00.000	Ruolo professionale - T.ALTRO - Personale comparto - Incentivazione alla produttività collettiva)	€.	0	0	0
50645030050000	4.20.25.20.114.040.00.000	Ruolo professionale - T.ALTRO - Personale comparto - Competenze Ruolo professionale - Personale comandato)	€.	0	0	0
50645030060000	4.20.25.20.114.050.00.000	Ruolo professionale - T.ALTRO - Personale comparto - Risorse aggiuntive regionali)	€.	0	0	0
50645030070000	4.20.25.20.114.060.00.000	Ruolo professionale - T.ALTRO - Personale comparto - Accantonamento per ferie maturate e non godute)	€.	0	0	0
50645030080000	4.20.25.20.114.110.00.000	Ruolo professionale - T.ALTRO - Personale comparto - Oneri sociali*)	€.	0	0	0
50645030090000	4.20.25.20.114.210.00.000	Ruolo professionale - T.ALTRO - Personale comparto - Accantonamento a TFR)	€.	0	0	0
50645030100000	4.20.25.20.114.220.00.000	Ruolo professionale - T.ALTRO - Personale comparto - Accantonamento trattamento quiescenza e simili)	€.	0	0	0
50645030110000	4.20.25.20.114.800.00.000	Ruolo professionale - T.ALTRO - Personale comparto - Altri costi del personale)	€.	0	0	0

50700000000000	4.20.25.30.000.000.00.000	B.7 Personale del ruolo tecnico - Totale	€.	30,791,913	31,685,755	896,842
----------------	---------------------------	--	----	------------	------------	---------

						1,066,417
--	--	--	--	--	--	-----------





COD_COGE_MI	COD_COGE_ML_Old	Descrizione	Valore netto al 31/12/2019	Valore netto al 31/12/2020	Variazione
50750010010000	4.20.25.30.020.010.00.000	Ruolo tecnico - T.INDETERMINATO -- Personale dirigente - Competenze (fisse)	€.	118,263	4,492
50750010020000	4.20.25.30.020.020.00.000	Ruolo tecnico - T.INDETERMINATO -- Personale dirigente - Straordinario	€.	0	1,151
50750010030000	4.20.25.30.020.025.00.000	Ruolo tecnico - T.INDETERMINATO -- Personale dirigente - Retr. Posizione	€.	0	0
50750010040000	4.20.25.30.020.030.00.000	Ruolo tecnico - T.INDETERMINATO -- Personale dirigente - Indennità varie	€.	24,727	2,212
50750010050000	4.20.25.30.020.040.00.000	Ruolo tecnico - T.INDETERMINATO -- Personale dirigente - Competenze Ruolo tecnico - Personale comandato	€.	0	0
50750010060000	4.20.25.30.020.050.00.000	Ruolo tecnico - T.INDETERMINATO -- Personale dirigente - Incentivazione (tributazione di risultato)	€.	5,811	2,611
50750010070000	4.20.25.30.020.060.00.000	Ruolo tecnico - T.INDETERMINATO -- Personale dirigente - Risorse aggiuntive regionali	€.	2,610	(461)
50750010080000	4.20.25.30.020.070.00.000	Ruolo tecnico - T.INDETERMINATO -- Personale dirigente - Accantonamento per ferie maturate e non godute	€.	0	0
50750010090000	4.20.25.30.020.110.00.000	Ruolo tecnico - T.INDETERMINATO -- Personale dirigente - Oneri sociali*	€.	41,201	2,160
50750010100000	4.20.25.30.020.210.00.000	Ruolo tecnico - T.INDETERMINATO -- Personale dirigente - Accantonamento a TFR	€.	0	0
50750010110000	4.20.25.30.020.220.00.000	Ruolo tecnico - T.INDETERMINATO -- Personale dirigente - Accantonamento trattamento quiescenza e simili	€.	0	0
50750010120000	4.20.25.30.020.800.00.000	Ruolo tecnico - T.INDETERMINATO -- Personale dirigente - Altri costi del Ruolo tecnico	€.	1,500	64
50750020010000	4.20.25.30.022.010.00.000	Ruolo tecnico - T.DETERMINATO -- Personale dirigente - Competenze (fisse)	€.	0	0
50750020020000	4.20.25.30.022.020.00.000	Ruolo tecnico - T.DETERMINATO -- Personale dirigente - Straordinario	€.	0	0
50750020030000	4.20.25.30.022.025.00.000	Ruolo tecnico - T.DETERMINATO -- Personale dirigente - Retr. Posizione	€.	0	0
50750020040000	4.20.25.30.022.030.00.000	Ruolo tecnico - T.DETERMINATO -- Personale dirigente - Indennità varie	€.	0	0
50750020050000	4.20.25.30.022.040.00.000	Ruolo tecnico - T.DETERMINATO -- Personale dirigente - Competenze Ruolo tecnico - Personale comandato	€.	0	0
50750020060000	4.20.25.30.022.050.00.000	Ruolo tecnico - T.DETERMINATO -- Personale dirigente - Incentivazione (tributazione di risultato)	€.	0	0
50750020070000	4.20.25.30.022.060.00.000	Ruolo tecnico - T.DETERMINATO -- Personale dirigente - Risorse aggiuntive regionali	€.	0	0
50750020080000	4.20.25.30.022.110.00.000	Ruolo tecnico - T.DETERMINATO -- Personale dirigente - Oneri sociali*	€.	0	0
50750020090000	4.20.25.30.022.210.00.000	Ruolo tecnico - T.DETERMINATO -- Personale dirigente - Accantonamento a TFR	€.	0	0
50750020100000	4.20.25.30.022.220.00.000	Ruolo tecnico - T.DETERMINATO -- Personale dirigente - Accantonamento trattamento quiescenza e simili	€.	0	0
50750020110000	4.20.25.30.022.800.00.000	Ruolo tecnico - T.DETERMINATO -- Personale dirigente - Altri costi del Ruolo tecnico	€.	0	0
50750030010000	4.20.25.30.024.010.00.000	Ruolo tecnico - ALTRO -- Personale dirigente - Competenze (fisse)	€.	0	0
50750030020000	4.20.25.30.024.020.00.000	Ruolo tecnico - ALTRO -- Personale dirigente - Straordinario	€.	0	0
50750030030000	4.20.25.30.024.025.00.000	Ruolo tecnico - ALTRO -- Personale dirigente - Retr. Posizione	€.	0	0
50750030040000	4.20.25.30.024.030.00.000	Ruolo tecnico - ALTRO -- Personale dirigente - Indennità varie	€.	0	0
50750030050000	4.20.25.30.024.040.00.000	Ruolo tecnico - ALTRO -- Personale dirigente - Competenze Ruolo tecnico - Personale comandato	€.	0	0
50750030060000	4.20.25.30.024.050.00.000	Ruolo tecnico - ALTRO -- Personale dirigente - Incentivazione (tributazione di risultato)	€.	0	0
50750030070000	4.20.25.30.024.060.00.000	Ruolo tecnico - ALTRO -- Personale dirigente - Risorse aggiuntive regionali	€.	0	0
50750030080000	4.20.25.30.024.070.00.000	Ruolo tecnico - ALTRO -- Personale dirigente - Accantonamento per ferie maturate e non godute	€.	0	0
50750030090000	4.20.25.30.024.110.00.000	Ruolo tecnico - ALTRO -- Personale dirigente - Oneri sociali*	€.	0	0
50750030100000	4.20.25.30.024.210.00.000	Ruolo tecnico - ALTRO -- Personale dirigente - Accantonamento a TFR	€.	0	0
50750030110000	4.20.25.30.024.220.00.000	Ruolo tecnico - ALTRO -- Personale dirigente - Accantonamento trattamento quiescenza e simili	€.	0	0
50750030120000	4.20.25.30.024.800.00.000	Ruolo tecnico - ALTRO -- Personale dirigente - Altri costi del Ruolo tecnico	€.	0	0
50755010010000	4.20.25.30.110.010.00.000	Ruolo tecnico - T.INDETERMINATO -- Personale comparto - Competenze (fisse)	€.	19,388,672	(81,825)
				19,306,847	607,356





50755010020000	4.20.25.30.110.020.00.000	Ruolo tecnico - T.INDETERMINATO - - Personale comparto - Straordinario	€.	1.975,782	2.184,422	206,640
50755010040000	4.20.25.30.110.030.00.000	Ruolo tecnico - T.INDETERMINATO - - Personale comparto - Indennità varie	€.	0	0	0
50755010050000	4.20.25.30.110.035.00.000	Ruolo tecnico - T.INDETERMINATO - - Personale comparto - Incentivazione alla produttività collettiva	€.	1.829,606	2.511,982	682,376
50755010060000	4.20.25.30.110.040.00.000	Ruolo tecnico - T.INDETERMINATO - - Personale comparto - Competenze	€.	0	0	0
50755010070000	4.20.25.30.110.050.00.000	Ruolo tecnico - T.INDETERMINATO - - Personale comparto - Risorse aggiuntive regionali	€.	544,408	532,419	(11,989)
50755010080000	4.20.25.30.110.060.00.000	Ruolo tecnico - T.INDETERMINATO - - Personale comparto - Accantonamento per ferie maturate e non godute	€.	0	0	0
50755010090000	4.20.25.30.110.110.00.000	Ruolo tecnico - T.INDETERMINATO - - Personale comparto - Oneri sociali*	€.	6.501,744	6.704,277	202,533
50755010100000	4.20.25.30.110.210.00.000	Ruolo tecnico - T.INDETERMINATO - - Personale comparto - Accantonamento trattamento quiescenza e simili	€.	0	0	0
50755010120000	4.20.25.30.110.800.00.000	Ruolo tecnico - T.INDETERMINATO - - Personale comparto - Altri costi del personale	€.	309,050	242,467	(66,583)
50755020010000	4.20.25.30.112.010.00.000	Ruolo tecnico - T.DETERMINATO - - Personale comparto - Competenze fisse	€.	21,738	0	(21,738)
50755020020000	4.20.25.30.112.020.00.000	Ruolo tecnico - T.DETERMINATO - - Personale comparto - Straordinario	€.	2,565	0	(2,565)
50755020030000	4.20.25.30.112.030.00.000	Ruolo tecnico - T.DETERMINATO - - Personale comparto - Indennità varie	€.	0	0	0
50755020040000	4.20.25.30.112.035.00.000	Ruolo tecnico - T.DETERMINATO - - Personale comparto - Incentivazione alla produttività collettiva	€.	509	0	(509)
50755020050000	4.20.25.30.112.040.00.000	Ruolo tecnico - T.DETERMINATO - - Personale comparto - Competenze Ruolo tecnico - Personale comandato	€.	0	0	0
50755020060000	4.20.25.30.112.050.00.000	Ruolo tecnico - T.DETERMINATO - - Personale comparto - Risorse aggiuntive regionali	€.	16,688	0	(16,688)
50755020070000	4.20.25.30.112.060.00.000	Ruolo tecnico - T.DETERMINATO - - Personale comparto - Accantonamento per ferie maturate e non godute	€.	0	0	0
50755020080000	4.20.25.30.112.110.00.000	Ruolo tecnico - T.DETERMINATO - - Personale comparto - Oneri sociali*	€.	7,039	0	(7,039)
50755020090000	4.20.25.30.112.210.00.000	Ruolo tecnico - T.DETERMINATO - - Personale comparto - Accantonamento a TFR	€.	0	0	0
50755020100000	4.20.25.30.112.220.00.000	Ruolo tecnico - T.DETERMINATO - - Personale comparto - Accantonamento trattamento quiescenza e simili	€.	0	0	0
50755020110000	4.20.25.30.112.800.00.000	Ruolo tecnico - T.DETERMINATO - - Personale comparto - Altri costi del personale	€.	0	0	0
50755030010000	4.20.25.30.114.010.00.000	Ruolo tecnico - ALTRO - - Personale comparto - Competenze fisse	€.	0	0	0
50755030020000	4.20.25.30.114.020.00.000	Ruolo tecnico - ALTRO - - Personale comparto - Straordinario	€.	0	0	0
50755030030000	4.20.25.30.114.030.00.000	Ruolo tecnico - ALTRO - - Personale comparto - Indennità varie	€.	0	0	0
50755030040000	4.20.25.30.114.035.00.000	Ruolo tecnico - ALTRO - - Personale comparto - Incentivazione alla produttività collettiva	€.	0	0	0
50755030050000	4.20.25.30.114.040.00.000	Ruolo tecnico - ALTRO - - Personale comparto - Competenze Ruolo tecnico - Personale comandato	€.	0	0	0
50755030060000	4.20.25.30.114.050.00.000	Ruolo tecnico - ALTRO - - Personale comparto - Risorse aggiuntive regionali	€.	0	0	0
50755030070000	4.20.25.30.114.060.00.000	Ruolo tecnico - ALTRO - - Personale comparto - Accantonamento per ferie maturate e non godute	€.	0	0	0
50755030080000	4.20.25.30.114.110.00.000	Ruolo tecnico - ALTRO - - Personale comparto - Oneri sociali*	€.	0	0	0
50755030090000	4.20.25.30.114.210.00.000	Ruolo tecnico - ALTRO - - Personale comparto - Accantonamento a TFR	€.	0	0	0
50755030100000	4.20.25.30.114.220.00.000	Ruolo tecnico - ALTRO - - Personale comparto - Accantonamento trattamento quiescenza e simili	€.	0	0	0
50755030110000	4.20.25.30.114.800.00.000	Ruolo tecnico - ALTRO - - Personale comparto - Altri costi del personale	€.	0	0	0
50800000000000	4.20.25.40.000.000.00.000	B.8 Personale del ruolo amministrativo - Totale	€.	11,603,500	12,410,835	807,335

50800000000000	4.20.25.40.000.000.00.000	B.8 Personale del ruolo amministrativo - Totale	€.	11,603,500	12,410,835	807,335
COD_COGE_NI	COD_COGE_NI_01d	Descrizione	Valore netto al 31/12/2019	Valore netto al 31/12/2020	Variazione	
50860010010000	4.20.25.40.020.010.00.000	Ruolo amministrativo - T.INDETERMINATO - Personale dirigente - Competenze fisse	€.	349,145	304,384	(44,761)
50860010020000	4.20.25.40.020.020.00.000	Ruolo amministrativo - T.INDETERMINATO - Personale dirigente - Straordinario	€.	0	5,677	5,677
50860010030000	4.20.25.40.020.025.00.000	Ruolo amministrativo - T.INDETERMINATO - Personale dirigente - Retr. Posizione	€.	0	0	0

100,037	0	0	0	0	0
28,685	0	0	0	0	0
18,142	0	0	0	0	0
220,163	0	0	0	0	0
92,034	0	0	0	0	0
361,874	1,297,724	-	Costi da utilizzo contributi DI CUI SOCIO-SAN 2020	Costi da utilizzo contributi DI CUI SOCIO-SAN	
45,968	0	0	0	0	
0	0	0	0	0	
0	0	0	0	0	

1,297,724	-	Costi da utilizzo contributi DI CUI SOCIO-SAN 2020	Costi da utilizzo contributi DI CUI SOCIO-SAN
45,968	0	0	0
0	0	0	0
0	0	0	0



50860010040000	4.20.25-40.020.030.00.000	Ruolo amministrativo - T.INDETERMINATO - Personale dirigente - Indennità varie)	€.	209,547	186,122	(23,425)	0	0	23,501	0
50860010050000	4.20.25-40.020.040.00.000	Ruolo amministrativo - T.INDETERMINATO - Personale dirigente - Competenze	€.	0	0	0	0	0	0	0
50860010060000	4.20.25-40.020.050.00.000	Ruolo amministrativo - T.INDETERMINATO - Personale dirigente - Incentivazione (retribuzione di risultato)	€.	22,783	24,464	1,681	0	0	3,994	0
50860010070000	4.20.25-40.020.060.00.000	Ruolo amministrativo - T.INDETERMINATO - Personale dirigente - Risorse aggiuntive regionali)	€.	7,633	5,977	(1,656)	0	0	992	0
50860010080000	4.20.25-40.020.070.00.000	Ruolo amministrativo - T.INDETERMINATO - Personale dirigente - Accantonamento per ferie maturate e non godute)	€.	0	0	0	0	0	0	0
50860010090000	4.20.25-40.020.110.00.000	Ruolo amministrativo - T.INDETERMINATO - Personale dirigente - Oneri sociali*)	€.	156,726	137,938	(18,788)	0	0	19,283	0
50860010100000	4.20.25-40.020.210.00.000	Ruolo amministrativo - T.INDETERMINATO - Personale dirigente - Accantonamento a TFR)	€.	0	0	0	0	0	0	0
50860010110000	4.20.25-40.020.220.00.000	Ruolo amministrativo - T.INDETERMINATO - Personale dirigente - Accantonamento trattamento quiescenza e simili)	€.	0	0	0	0	0	0	0
50860010120000	4.20.25-40.020.800.00.000	Ruolo amministrativo - T.INDETERMINATO - Personale dirigente - Altri costi del ruolo amministrativo)	€.	0	0	0	0	0	0	0
50860020010000	4.20.25-40.022.010.00.000	Ruolo amministrativo - T.DETERMINATO - Personale dirigente - Competenze fisse)	€.	50,814	79,434	26,620	0	0	0	0
50860020020000	4.20.25-40.022.020.00.000	Ruolo amministrativo - T.DETERMINATO - Personale dirigente - Straordinario)	€.	0	0	0	0	0	0	0
50860020030000	4.20.25-40.022.025.00.000	Ruolo amministrativo - T.DETERMINATO - Personale dirigente - Retr. Posizione)	€.	0	0	0	0	0	0	0
50860020040000	4.20.25-40.022.030.00.000	Ruolo amministrativo - T.DETERMINATO - Personale dirigente - Indennità varie)	€.	17,946	15,975	(1,971)	0	0	0	0
50860020050000	4.20.25-40.022.040.00.000	Ruolo amministrativo - T.DETERMINATO - Personale dirigente - Competenze	€.	0	0	0	0	0	0	0
50860020060000	4.20.25-40.022.050.00.000	Ruolo amministrativo - T.DETERMINATO - Personale dirigente - Incentivazione (retribuzione di risultato)	€.	3,578	9,124	5,546	0	0	0	0
50860020070000	4.20.25-40.022.060.00.000	Ruolo amministrativo - T.DETERMINATO - Personale dirigente - Risorse aggiuntive regionali)	€.	1,158	1,798	640	0	0	0	0
50860020080000	4.20.25-40.022.070.00.000	Ruolo amministrativo - T.DETERMINATO - Personale dirigente - Accantonamento per ferie maturate e non godute)	€.	0	0	0	0	0	0	0
50860020090000	4.20.25-40.022.110.00.000	Ruolo amministrativo - T.DETERMINATO - Personale dirigente - Oneri sociali*)	€.	21,292	29,754	8,462	0	0	0	0
50860020100000	4.20.25-40.022.210.00.000	Ruolo amministrativo - T.DETERMINATO - Personale dirigente - Accantonamento a TFR)	€.	0	0	0	0	0	0	0
50860020110000	4.20.25-40.022.220.00.000	Ruolo amministrativo - T.DETERMINATO - Personale dirigente - Accantonamento trattamento quiescenza e simili)	€.	0	0	0	0	0	0	0
50860020120000	4.20.25-40.022.800.00.000	Ruolo amministrativo - T.DETERMINATO - Personale dirigente - Altri costi del ruolo amministrativo)	€.	0	0	0	0	0	0	0
50860030010000	4.20.25-40.024.010.00.000	Ruolo amministrativo - ALTRO - Personale dirigente - Competenze fisse)	€.	0	0	0	0	0	0	0
50860030020000	4.20.25-40.024.020.00.000	Ruolo amministrativo - ALTRO - Personale dirigente - Straordinario)	€.	0	0	0	0	0	0	0
50860030030000	4.20.25-40.024.025.00.000	Ruolo amministrativo - ALTRO - Personale dirigente - Retr. Posizione)	€.	0	0	0	0	0	0	0
50860030040000	4.20.25-40.024.030.00.000	Ruolo amministrativo - ALTRO - Personale dirigente - Indennità varie)	€.	0	0	0	0	0	0	0
50860030050000	4.20.25-40.024.040.00.000	Ruolo amministrativo - ALTRO - Personale dirigente - Competenze Ruolo amministrativo - ALTRO - Personale dirigente - Incentivazione (retribuzione di risultato)	€.	0	0	0	0	0	0	0
50860030060000	4.20.25-40.024.050.00.000	Ruolo amministrativo - ALTRO - Personale dirigente - Risorse aggiuntive regionali)	€.	0	0	0	0	0	0	0
50860030070000	4.20.25-40.024.060.00.000	Ruolo amministrativo - ALTRO - Personale dirigente - Accantonamento per ferie maturate e non godute)	€.	0	0	0	0	0	0	0
50860030080000	4.20.25-40.024.070.00.000	Ruolo amministrativo - ALTRO - Personale dirigente - Oneri sociali*)	€.	0	0	0	0	0	0	0
50860030090000	4.20.25-40.024.110.00.000	Ruolo amministrativo - ALTRO - Personale dirigente - Competenze fisse)	€.	0	0	0	0	0	0	0
50860030100000	4.20.25-40.024.210.00.000	Ruolo amministrativo - ALTRO - Personale dirigente - Accantonamento a TFR)	€.	0	0	0	0	0	0	0
50860030110000	4.20.25-40.024.220.00.000	Ruolo amministrativo - ALTRO - Personale dirigente - Accantonamento trattamento quiescenza e simili)	€.	0	0	0	0	0	0	0
50860030120000	4.20.25-40.024.800.00.000	Ruolo amministrativo - ALTRO - Personale dirigente - Altri costi del ruolo amministrativo)	€.	0	0	0	0	0	0	0
50865010010000	4.20.25-40.110.010.00.000	Ruolo amministrativo - T.INDETERMINATO - Personale comparto - Competenze fisse)	€.	6,539,924	6,414,841	(125,083)	0	0	162,473	0
50865010020000	4.20.25-40.110.020.00.000	Ruolo amministrativo - T.INDETERMINATO - Personale comparto - Straordinario)	€.	279,231	283,120	3,889	0	0	7,161	0
50865010030000	4.20.25-40.110.030.00.000	Ruolo amministrativo - T.INDETERMINATO - Personale comparto - Indennità varie)	€.	0	0	0	0	0	0	0
50865010040000	4.20.25-40.110.035.00.000	Ruolo amministrativo - T.INDETERMINATO - Personale comparto - Incentivazione alla produttività collettiva)	€.	1,297,397	1,118,438	(178,959)	0	0	38,030	0
50865010050000	4.20.25-40.110.040.00.000	Ruolo amministrativo - T.INDETERMINATO - Personale comparto - Competenze Ruolo amministrativo - Personale comando)	€.	0	0	0	0	0	0	0





50865010060000	4.20.25-40.110.050.00.000	Ruolo amministrativo - T.INDETERMINATO - Personale comparto - Risorse aggiuntive regionali)	€.	174,075	160,746	(13.329)
50865010070000	4.20.25-40.110.060.00.000	Ruolo amministrativo - T.INDETERMINATO - Personale comparto - Accantonamento per ferie maturate e non godute)	€.	0	0	0
50865010080000	4.20.25-40.110.110.00.000	Ruolo amministrativo - T.INDETERMINATO - Personale comparto - Oneri sociali*)	€.	2,246,625	2,151,335	(95.290)
50865010090000	4.20.25-40.110.210.00.000	Ruolo amministrativo - T.INDETERMINATO - Personale comparto - Accantonamento a TFR)	€.	0	0	0
50865010100000	4.20.25-40.110.220.00.000	Ruolo amministrativo - T.INDETERMINATO - Personale comparto - Accantonamento trattamento quiescenza e simili)	€.	0	0	0
50865010110000	4.20.25-40.110.800.00.000	Ruolo amministrativo - T.INDETERMINATO - Personale comparto - Altri costi del personale)	€.	38,815	45,615	6,800
50865020010000	4.20.25-40.112.010.00.000	Ruolo amministrativo - T.INDETERMINATO - Personale comparto - Competenze fisse)	€.	138,895	1,103,398	964,503
50865020020000	4.20.25-40.112.020.00.000	Ruolo amministrativo - T.INDETERMINATO - Personale comparto - Straordinario)	€.	3,268	2,893	(375)
50865020030000	4.20.25-40.112.030.00.000	Ruolo amministrativo - T.INDETERMINATO - Personale comparto - Indennità varie)	€.	0	0	0
50865020040000	4.20.25-40.112.035.00.000	Ruolo amministrativo - T.INDETERMINATO - Personale comparto - Incentivazione alla produttività collettiva)	€.	2,126	4,993	2,867
50865020050000	4.20.25-40.112.040.00.000	Ruolo amministrativo - T.INDETERMINATO - Personale comparto - Competenze aggiuntive regionali)	€.	1,300	2,427	1,127
50865020070000	4.20.25-40.112.060.00.000	Ruolo amministrativo - T.INDETERMINATO - Personale comparto - Accantonamento per ferie maturate e non godute)	€.	0	0	0
50865020080000	4.20.25-40.112.110.00.000	Ruolo amministrativo - T.INDETERMINATO - Personale comparto - Oneri sociali*)	€.	41,113	316,568	275,455
50865020090000	4.20.25-40.112.210.00.000	Ruolo amministrativo - T.INDETERMINATO - Personale comparto - Accantonamento a TFR)	€.	0	0	0
50865020100000	4.20.25-40.112.220.00.000	Ruolo amministrativo - T.INDETERMINATO - Personale comparto - Accantonamento trattamento quiescenza e simili)	€.	0	0	0
50865020110000	4.20.25-40.112.800.00.000	Ruolo amministrativo - AL.TRO - Personale comparto - Altri costi del personale)	€.	109	5,814	5,705
50865030010000	4.20.25-40.114.010.00.000	Ruolo amministrativo - AL.TRO - Personale comparto - Competenze fisse)	€.	0	0	0
50865030020000	4.20.25-40.114.020.00.000	Ruolo amministrativo - AL.TRO - Personale comparto - Straordinario)	€.	0	0	0
50865030030000	4.20.25-40.114.030.00.000	Ruolo amministrativo - AL.TRO - Personale comparto - Indennità varie)	€.	0	0	0
50865030040000	4.20.25-40.114.035.00.000	Ruolo amministrativo - AL.TRO - Personale comparto - Incentivazione alla produttività collettiva)	€.	0	0	0
50865030050000	4.20.25-40.114.040.00.000	Ruolo amministrativo - AL.TRO - Personale comparto - Competenze Ruolo amministrativo - Personale comparto)	€.	0	0	0
50865030060000	4.20.25-40.114.050.00.000	Ruolo amministrativo - AL.TRO - Personale comparto - Risorse aggiuntive regionali)	€.	0	0	0
50865030070000	4.20.25-40.114.060.00.000	Ruolo amministrativo - AL.TRO - Personale comparto - Accantonamento per ferie maturate e non godute)	€.	0	0	0
50865030080000	4.20.25-40.114.110.00.000	Ruolo amministrativo - AL.TRO - Personale comparto - Oneri sociali*)	€.	0	0	0
50865030090000	4.20.25-40.114.210.00.000	Ruolo amministrativo - AL.TRO - Personale comparto - Accantonamento a TFR)	€.	0	0	0
50865030100000	4.20.25-40.114.220.00.000	Ruolo amministrativo - AL.TRO - Personale comparto - Accantonamento trattamento quiescenza e simili)	€.	0	0	0
50865030110000	4.20.25-40.114.800.00.000	Ruolo amministrativo - AL.TRO - Personale comparto - Altri costi del personale)	€.	0	0	0
5090000000000000	4.20.30-00.000.000.00.000	B.9 Oneri diversi di gestione - Totale	€.	11,439,359	11,265,576	(173,783)

COD_CODE_NI	COD_CODE_NI_sold	Descrizione	Valore netto al 31/12/2019	Valore netto al 31/12/2020	Variazione
50810010000000	4.20.30-10.010.000.00.000	Imposte e tasse (escluse Irap e Ires)	€.	1,399,849	(321,623)
50820020000000	4.20.30-20.010.000.00.000	Perdite su crediti	€.	0	0
50830030000000	4.20.30-30.010.000.00.000	Rimborso spese organi societari)	€.	356,493	17,907
50840040000000	4.20.30-40.010.000.00.000	Indennità, rimborso spese e oneri sociali per il direttore generale, direttore sanitario, direttore amministrativo e componenti del collegio sindacale	€.	565,012	(361)
50840020000000	4.20.30-40.012.000.00.000	Indennità, rimborso spese e oneri sociali per il direttore generale, direttore sanitario, direttore amministrativo e componenti del collegio sindacale v/ATS, ASST, Fondazioni di/Regione	€.	125,924	(4,639)
50840030000000	4.20.30-40.020.000.00.000	Bilancio ricerca	€.	240,369	(565)
5090000000000000	4.20.30-00.000.000.00.000	Costi da utilizzo contributi DI CUI SOCIO-SAN	€.	4,901,620	-
5090000000000000	4.20.30-00.000.000.00.000	Costi da contributi CUI SOCIO-SAN	€.	3,806,162	-





51410020010000	4.20.50.10.010.010.00.000	€.	5,222	(13,558)	(18,780)	0	0	0	0
51410020020000	4.20.50.10.010.020.00.000	€.	0	0	0	0	0	0	0
51410030010010	4.20.50.10.012.010.00.000	€.	109,665	(2,740)	(112,405)	0	0	0	0
51410030010020	4.20.50.10.012.020.00.000	€.	(355)	2,525	2,880	0	0	0	0
51410030010030	4.20.50.10.012.030.00.000	€.	5,502	(6,378)	(1,880)	0	0	0	0
51410040010010	4.20.50.10.015.010.00.000	€.	(79,168)	(85,695)	(6,527)	0	0	0	0
51410040010020	4.20.50.10.015.012.00.000	€.	(19,082)	(62,046)	(42,964)	0	0	0	0
51410040010030	4.20.50.10.015.020.00.000	€.	0	0	0	0	0	0	0
51410040010040	4.20.50.10.015.030.00.000	€.	0	0	0	0	0	0	0
51410050010010	4.20.50.10.020.010.00.000	€.	3,496	(10,487)	(13,983)	0	0	0	0
51410050010020	4.20.50.10.025.010.00.000	€.	157,455	(903,622)	(1,061,077)	0	0	0	0
51410060010010	4.20.50.10.030.010.00.000	€.	(36,203)	38,259	74,462	0	0	0	0
51410060010020	4.20.50.10.030.020.00.000	€.	(94,710)	(9,508)	85,202	0	0	0	0
51410070010000	4.20.50.10.035.010.00.000	€.	0	0	0	0	0	0	0
51410070010010	4.20.50.10.035.011.00.000	€.	32,751	(63,504)	(96,255)	0	0	0	0
51410070010020	4.20.50.10.035.012.00.000	€.	(40,314)	(28,664)	11,650	0	0	0	0
51410070010030	4.20.50.10.035.013.00.000	€.	16,798	(76,954)	(93,752)	0	0	0	0
51410070010040	4.20.50.10.035.014.00.000	€.	36,577	(24,127)	(60,704)	0	0	0	0
51410070010050	4.20.50.10.035.015.00.000	€.	3,555	(362,598)	(366,153)	0	0	0	0
51410070010060	4.20.50.10.035.016.00.000	€.	43	4,158	4,116	0	0	0	0
51410070010070	4.20.50.10.035.017.00.000	€.	(123,648)	(79,124)	44,524	0	0	0	0
51410070010080	4.20.50.10.035.018.00.000	€.	52,012	(47,146)	(99,158)	0	0	0	0
51410070010090	4.20.50.10.035.020.00.000	€.	174,626	(224,854)	(399,480)	0	0	0	0
51410070010100	4.20.50.10.035.030.00.000	€.	(8,466)	(14,964)	(6,498)	0	0	0	0
51410070010110	4.20.50.10.035.040.00.000	€.	(4,285)	2,623	6,908	0	0	0	0
51410070020010	4.20.50.10.040.010.00.000	€.	0	0	0	0	0	0	0
51410070030010	4.20.50.10.045.010.00.000	€.	0	0	0	0	0	0	0
51410070030020	4.20.50.10.045.020.00.000	€.	0	0	0	0	0	0	0
51410070030030	4.20.50.10.045.030.00.000	€.	(49,527)	(70,125)	(20,598)	0	0	0	0
51410070030040	4.20.50.10.045.035.00.000	€.	(69,641)	(26,264)	33,377	0	0	0	0
51410070040010	4.20.50.10.050.010.00.000	€.	17,316	(110,683)	(127,999)	0	0	0	0
51410070050010	4.20.50.10.055.010.00.000	€.	0	0	0	0	0	0	0
51410070050020	4.20.50.10.055.020.00.000	€.	4,850	(5,917)	(10,767)	0	0	0	0
51410070060010	4.20.50.10.060.010.00.000	€.	0	0	0	0	0	0	0
51410070070010	4.20.50.10.065.010.00.000	€.	0	0	0	0	0	0	0
51410070070020	4.20.50.10.065.020.00.000	€.	0	0	0	0	0	0	0
51410070080010	4.20.50.10.080.010.00.000	€.	238,904	(156,165)	(395,069)	0	0	0	0
51420000000000	4.20.50.20.000.000.00.000	€.	61,029	9,840	70,869	-	-	-	-
B.14. B Variazione rimanenze non sanitarie - Totale									





COD_COGE_NI	COD_COGE_NI_old	Descrizione	Valore netto al 31/12/2019	Valore netto al 31/12/2020	Variazione
51420010010000	4.20.50.20.005.010.00.00.00	Prodotti alimentari	49	0	(49)
51420020010000	4.20.50.20.010.010.00.00.00	Materiale di guardaroba, di pulizia e di convivenza in genere	(65.950)	18.715	74.705
51420030010000	4.20.50.20.015.010.00.00.00	Carburante	0	0	0
51420030020000	4.20.50.20.015.020.00.00.00	Combustibili	0	0	0
51420040010000	4.20.50.20.020.010.00.00.00	Cancelleria e stampati	(12.374)	17.563	29.937
51420040020000	4.20.50.20.025.010.00.00.00	Materiale per EDP	7.286	(26.438)	(33.724)
51420050010000	4.20.50.20.030.010.00.00.00	Materiale per manutenzioni e riparazioni immobili	0	0	0
51420050020000	4.20.50.20.030.020.00.00.00	Materiale per manutenzioni e riparazioni mobili e macchine	0	0	0
51420050030000	4.20.50.20.030.030.00.00.00	Materiale per manutenzioni e riparazioni attrez. Tecnico economici	0	0	0
51420050040000	4.20.50.20.030.040.00.00.00	Materiale per manutenzioni e riparazioni automezzi (tutti)	0	0	0
51420050050000	4.20.50.20.030.080.00.00.00	Altro materiale per manutenzioni e riparazioni	0	0	0
51420060010000	4.20.50.20.080.010.00.00.00	Altri beni non sanitari	0	0	0
5150000000000000	4.20.60.00.000.000.000.00.00	B.19 Accantonamenti tipici dell'esercizio - Totale	15.235.356	30.643.061	15.407.705

COD_COGE_NI	COD_COGE_NI_old	Descrizione	Valore netto al 31/12/2019	Valore netto al 31/12/2020	Variazione
51510010000000	4.20.60.10.010.000.00.00.00	Accantonamenti per cause civili ed oneri processuali)	0	0	0
51510020000000	4.20.60.10.020.000.00.00.00	Accantonamenti per contenzioso personale (dipendente)	0	0	0
51510030000000	4.20.60.10.030.000.00.00.00	Accantonamenti per rischi commessi all'acquisto di prestazioni sanitarie da private)	0	0	0
51510040000000	4.20.60.10.040.000.00.00.00	Accantonamenti per copertura diretta dei rischi (autoassicurazione)	0	0	0
51510050000000	4.20.60.10.040.100.00.00.00	Accantonamenti per copertura diretta dei rischi (autoassicurazione)	2.682.000	2.682.000	0
51510060000000	4.20.60.10.040.200.00.00.00	Accantonamenti per franchigia assicurativa	0	0	0
51510070000000	4.20.60.10.080.000.00.00.00	Altri accantonamenti per rischi)	0	0	0
51520010000000	4.20.60.20.010.000.00.00.00	Accantonamento al fondo premio per operosità medici SUMAI	0	0	0
51530010000000	4.20.60.30.010.000.00.00.00	Accantonamenti per interessi di mora)	0	0	0
51540010000000	4.20.60.40.010.000.00.00.00	Acc. Rinnovi convenzioni MMG/Plis/MCA ed altri)	0	0	0
51540020000000	4.20.60.40.020.000.00.00.00	Acc. Rinnovi contratt. - dirigenza medica)	405.363	741.631	336.268
51540030000000	4.20.60.40.030.000.00.00.00	Acc. Rinnovi contratt. - dirigenza non medica)	119.516	20.985	(98.531)
51540040000000	4.20.60.40.040.000.00.00.00	Acc. Rinnovi contratt. - comparto)	131.535	635.769	504.234
51540050000000	4.20.60.40.040.1000.00.00.00	Acc. per Fondi integrativi pensione	0	0	0
51540060000000	4.20.60.40.042.000.00.00.00	Acc. Incentivi funzioni tecniche art. 113 D.lgs 50/2016	184.290	267.980	83.690
51540070000000	4.20.60.40.050.000.00.00.00	Acc. Rinnovi contratt. - medici SUMAI	0	0	0
51550010000000	4.20.60.50.005.000.00.00.00	Accantonamenti per quote inutilizzate contributi da Regione e Prov. Aut. per quota F.S. indistinto finalizzato	0	6.144.637	6.144.637
51550020000000	4.20.60.50.010.000.00.00.00	Accantonamenti per quote inutilizzate contributi vincolati dell'esercizio da Regione per quota FSR Vincolato	0	0	0
51550030000000	4.20.60.50.012.000.00.00.00	Accantonamenti per quote inutilizzate contributi dell'esercizio da Regione per quota FSR Indistinto	0	43.200	43.200
51550040000000	4.20.60.50.014.000.00.00.00	Accantonamenti per quote inutilizzate per finanziamento di parte corrente per servizi sociosanitari ASSI) da contributi dell'esercizio da Regione - quota FSR Indistinto	0	0	0
51550050000000	4.20.60.50.020.000.00.00.00	Accantonamenti per quote inutilizzate contributi vincolati dell'esercizio da ATS/ASST/Fondazioni per quota FSR Vincolato	1.497	127.354	125.857
51550060000000	4.20.60.50.022.000.00.00.00	Accantonamenti per quote inutilizzate contributi dell'esercizio da ATS/ASST/Fondazioni per quota FSR Indistinto	0	0	0
51500000000000	4.20.60.00.000.000.000.00.00	B.19 Accantonamenti tipici dell'esercizio - Totale	15.235.356	30.643.061	15.407.705

COD_COGE_NI	COD_COGE_NI_old	Descrizione	Costi da utilizzo contributi 2020	Costi da utilizzo contributi DI CUI SOCIO-SAN	Costi da contributi 2020	Costi da contributi DI CUI SOCIO-SAN
51420010010000	4.20.50.20.005.010.00.00.00	Prodotti alimentari	0	0	0	0
51420020010000	4.20.50.20.010.010.00.00.00	Materiale di guardaroba, di pulizia e di convivenza in genere	0	0	0	0
51420030010000	4.20.50.20.015.010.00.00.00	Carburante	0	0	0	0
51420030020000	4.20.50.20.015.020.00.00.00	Combustibili	0	0	0	0
51420040010000	4.20.50.20.020.010.00.00.00	Cancelleria e stampati	0	0	0	0
51420040020000	4.20.50.20.025.010.00.00.00	Materiale per EDP	0	0	0	0
51420050010000	4.20.50.20.030.010.00.00.00	Materiale per manutenzioni e riparazioni immobili	0	0	0	0
51420050020000	4.20.50.20.030.020.00.00.00	Materiale per manutenzioni e riparazioni mobili e macchine	0	0	0	0
51420050030000	4.20.50.20.030.030.00.00.00	Materiale per manutenzioni e riparazioni attrez. Tecnico economici	0	0	0	0
51420050040000	4.20.50.20.030.040.00.00.00	Materiale per manutenzioni e riparazioni automezzi (tutti)	0	0	0	0
51420050050000	4.20.50.20.030.080.00.00.00	Altro materiale per manutenzioni e riparazioni	0	0	0	0
51420060010000	4.20.50.20.080.010.00.00.00	Altri beni non sanitari	0	0	0	0
51500000000000	4.20.60.00.000.000.000.00.00	B.19 Accantonamenti tipici dell'esercizio - Totale	0	0	2.682.000	0

COD_COGE_NI	COD_COGE_NI_old	Descrizione	Costi da utilizzo contributi 2020	Costi da utilizzo contributi DI CUI SOCIO-SAN	Costi da contributi 2020	Costi da contributi DI CUI SOCIO-SAN
51510010000000	4.20.60.10.010.000.00.00.00	Accantonamenti per cause civili ed oneri processuali)	0	0	0	0
51510020000000	4.20.60.10.020.000.00.00.00	Accantonamenti per contenzioso personale (dipendente)	0	0	0	0
51510030000000	4.20.60.10.030.000.00.00.00	Accantonamenti per rischi commessi all'acquisto di prestazioni sanitarie da private)	0	0	0	0
51510040000000	4.20.60.10.040.000.00.00.00	Accantonamenti per copertura diretta dei rischi (autoassicurazione)	0	0	0	0
51510050000000	4.20.60.10.040.100.00.00.00	Accantonamenti per copertura diretta dei rischi (autoassicurazione)	0	0	2.682.000	0
51510060000000	4.20.60.10.040.200.00.00.00	Accantonamenti per franchigia assicurativa	0	0	0	0
51510070000000	4.20.60.10.080.000.00.00.00	Altri accantonamenti per rischi)	0	0	0	0
51520010000000	4.20.60.20.010.000.00.00.00	Accantonamento al fondo premio per operosità medici SUMAI	0	0	0	0
51530010000000	4.20.60.30.010.000.00.00.00	Accantonamenti per interessi di mora)	0	0	0	0
51540010000000	4.20.60.40.010.000.00.00.00	Acc. Rinnovi convenzioni MMG/Plis/MCA ed altri)	0	0	0	0
51540020000000	4.20.60.40.020.000.00.00.00	Acc. Rinnovi contratt. - dirigenza medica)	0	0	0	0
51540030000000	4.20.60.40.030.000.00.00.00	Acc. Rinnovi contratt. - dirigenza non medica)	0	0	0	0
51540040000000	4.20.60.40.040.000.00.00.00	Acc. Rinnovi contratt. - comparto)	0	0	0	0
51540050000000	4.20.60.40.040.1000.00.00.00	Acc. per Fondi integrativi pensione	0	0	0	0
51540060000000	4.20.60.40.042.000.00.00.00	Acc. Incentivi funzioni tecniche art. 113 D.lgs 50/2016	0	0	0	0
51540070000000	4.20.60.40.050.000.00.00.00	Acc. Rinnovi contratt. - medici SUMAI	0	0	0	0
51550010000000	4.20.60.50.005.000.00.00.00	Accantonamenti per quote inutilizzate contributi da Regione e Prov. Aut. per quota F.S. indistinto finalizzato	0	0	0	0
51550020000000	4.20.60.50.010.000.00.00.00	Accantonamenti per quote inutilizzate contributi vincolati dell'esercizio da Regione per quota FSR Vincolato	0	0	0	0
51550030000000	4.20.60.50.012.000.00.00.00	Accantonamenti per quote inutilizzate contributi dell'esercizio da Regione per quota FSR Indistinto	0	0	0	0
51550040000000	4.20.60.50.014.000.00.00.00	Accantonamenti per quote inutilizzate per finanziamento di parte corrente per servizi sociosanitari ASSI) da contributi dell'esercizio da Regione - quota FSR Indistinto	0	0	0	0
51550050000000	4.20.60.50.020.000.00.00.00	Accantonamenti per quote inutilizzate contributi vincolati dell'esercizio da ATS/ASST/Fondazioni per quota FSR Vincolato	0	0	0	0
51550060000000	4.20.60.50.022.000.00.00.00	Accantonamenti per quote inutilizzate contributi dell'esercizio da ATS/ASST/Fondazioni per quota FSR Indistinto	0	0	0	0
51500000000000	4.20.60.00.000.000.000.00.00	B.19 Accantonamenti tipici dell'esercizio - Totale	0	0	2.682.000	0





COD_COGE_NI	COD_COGE_ML_Old	Descrizione	Valore netto al 31/12/2019	Valore netto al 31/12/2020	Variazione
5155007000000000	4.20.60.50.030.000.00.000	Accantonamenti per quote inutilizzate contributi vincolati dell'esercizio da soggetti pubblici (extra fondo) Vincolati	0	514,922	514,922
5155008000000000	4.20.60.50.040.000.00.000	Accantonamenti per quote inutilizzate contributi vincolati dell'esercizio per ricerca da Ministero	6.822,973	9.061,229	2.238,256
5155009000000000	4.20.60.50.050.000.00.000	Accantonamenti per quote inutilizzate contributi vincolati dell'esercizio per ricerca da Regione	0	790,697	790,697
5155010000000000	4.20.60.50.060.000.00.000	Accantonamenti per quote inutilizzate contributi vincolati dell'esercizio per ricerca da ATS(ASST/Fondazioni)	0	170,560	170,560
5155011000000000	4.20.60.50.070.000.00.000	Accantonamenti per quote inutilizzate contributi vincolati dell'esercizio per ricerca da altri Enti pubblici	757,240	1.472,734	715,494
5155012000000000	4.20.60.50.080.000.00.000	Accantonamenti per quote inutilizzate contributi vincolati dell'esercizio da privati (altro)	1.785,196	5.523,732	3.738,536
5155013000000000	4.20.60.50.085.000.00.000	Accantonamenti per quote inutilizzate contributi vincolati dell'esercizio per ricerca da privati	1.486,323	1.787,771	301,448
5155014000000000	4.20.60.50.090.000.00.000	Accantonamenti per quote inutilizzate contributi da soggetti privati per ricerca	0	0	0
5156001000000000	4.20.60.80.010.000.00.000	Altri accantonamenti	859,423	657,860	(201,563)
5156001010000000	4.20.60.80.010.100.00.000	Accantonamenti libera professione	859,423	657,860	(201,563)
5156001020000000	4.20.60.80.010.200.00.000	Altri accantonamenti altro	0	0	0
5156002000000000	4.20.60.80.015.000.00.000	Altri accantonamenti ASSI	0	0	0

COD_COGE_NI	COD_COGE_ML_Old	Descrizione	Valore netto al 31/12/2019	Valore netto al 31/12/2020	Variazione
6000000000000000	5.00.00.00.000.000.00.000	C) PROVENTI ED ONERI FINANZIARI	(1.803,048)	(1.586,212)	216,836

COD_COGE_NI	COD_COGE_ML_Old	Descrizione	Valore netto al 31/12/2019	Valore netto al 31/12/2020	Variazione
6059999999999999	5.10.00.00.000.000.00.000	C) PROVENTI FINANZIARI (Parziale)	5	2.995	2.990

COD_COGE_NI	COD_COGE_ML_Old	Descrizione	Valore netto al 31/12/2019	Valore netto al 31/12/2020	Variazione
6100000000000000	5.10.10.00.000.000.00.000	C.1 Interessi attivi - Totale	1	574	570

COD_COGE_NI	COD_COGE_ML_Old	Descrizione	Valore netto al 31/12/2019	Valore netto al 31/12/2020	Variazione
6101001000000000	5.10.10.10.010.000.00.000	Interessi attivi su c/tesoreria	1	1	0
6102001000000000	5.10.10.20.010.000.00.000	Interessi attivi su c/c bancari	0	0	0
6102002000000000	5.10.10.20.020.000.00.000	Interessi attivi su c/c postali	0	0	0
6103001000000000	5.10.10.30.010.000.00.000	Interessi attivi su titoli	0	0	0
6103002000000000	5.10.10.30.020.000.00.000	Interessi attivi su crediti commerciali	0	570	570
6104001000000000	5.10.10.30.030.000.00.000	Altri interessi attivi	0	0	0
6105001000000000	5.10.10.30.030.000.00.000	Interessi attivi verso ATS-ASST-Fondazioni della Regione	0	0	0

COD_COGE_NI	COD_COGE_ML_Old	Descrizione	Valore netto al 31/12/2019	Valore netto al 31/12/2020	Variazione
6200000000000000	5.10.20.00.000.000.00.000	C.2 Altri proventi finanziari - Totale	4	2.424	2.420

COD_COGE_NI	COD_COGE_ML_Old	Descrizione	Valore netto al 31/12/2019	Valore netto al 31/12/2020	Variazione
6201000000000000	5.10.20.10.000.000.00.000	Proventi da partecipazioni	0	0	0
6202000000000000	5.10.20.20.000.000.00.000	Proventi finanziari da crediti iscritti nelle immobilizzazioni	0	0	0
6203000000000000	5.10.20.30.000.000.00.000	Proventi finanziari da titoli iscritti nelle immobilizzazioni	0	0	0
6204000000000000	5.10.20.40.000.000.00.000	Altri proventi finanziari diversi dai precedenti	0	0	0
6205000000000000	5.10.20.50.000.000.00.000	Utili su cambi	4	2.424	2.420



99999999999999	9.99.99.99.999.999.999.999.999	€.	411,809,678	417,085,687	5,276,009
TOTALE RICAVI (al netto dei Costi capitalizzati)		€.	411,809,678	417,085,687	5,276,009
TOTALE COSTI		€.	433,231,800	444,354,556	11,122,756
- Costi capitalizzati		€.	21,422,122	27,498,214	6,076,092
TOTALE COSTI (al netto dei Costi capitalizzati)		€.	411,809,678	416,856,342	5,046,664
RISULTATO ECONOMICO		€.	-	229,345	229,345

13.714.682	22.995.289	-
------------	------------	---

RL S.C.R.L.B.A.

Codice Conto	Codice Conto old	PRESTAZIONI SANITARIE EROGATE IN REGIME DI INTRAMOENIA - TOTALI	Valore netto al 31/12/2019	Valore netto al 31/12/2020	Variazione
40201160010000	4.10.20.10.500.010.00.000	Ricavi per prestazioni sanitarie intramoenia - Area ospedaliera	1,962,918	1,238,691	-724,227
40201160020000	4.10.20.10.500.020.00.000	Ricavi per prestazioni sanitarie intramoenia - Area specialistica	4,818,721	3,614,752	-1,203,969
40201160030000	4.10.20.10.500.030.00.000	Ricavi per prestazioni sanitarie intramoenia - Area sanità pubblica	0	0	0
40201160040000	4.10.20.10.500.110.00.000	Ricavi per prestazioni sanitarie intramoenia - Consulenze (ex art. 55 c.1 lett. c), d) ed ex art. 57-58)	1,547,014	1,296,787	-250,227
40201160050000	4.10.20.10.500.120.00.000	Ricavi per prestazioni sanitarie intramoenia - Consulenze (ex art. 55 c.1 lett. c), d) ed ex art. 57-58) (Aziende sanitarie pubbliche della Regione)	388,727	256,653	-132,074
40201160060000	4.10.20.10.500.210.00.000	Ricavi per prestazioni sanitarie intramoenia - Altro	0	0	0
40201160070000	4.10.20.10.500.220.00.000	Ricavi per prestazioni sanitarie intramoenia - Altro (Aziende sanitarie pubbliche della Regione)	0	0	0
		TOTALE RICAVI INTRAMOENIA - TOTALI	8,717,380	6,406,883	-2,310,497
50201120010000	4.20.10.10.120.010.00.000	Partecipazione al personale per att. libero professionale intramoenia - Area ospedaliera	1,005,289	628,120	-377,169
50201120020000	4.20.10.10.120.012.00.000	Partecipazione al personale per att. libero professionale intramoenia- Area specialistica	3,478,112	2,589,800	-888,312
50201120030000	4.20.10.10.120.015.00.000	Partecipazione al personale per att. libero professionale intramoenia - Area sanità pubblica	0	0	0
50201120040000	4.20.10.10.120.020.00.000	Servizi di consulenza sanitaria in area pagamento (art. 55 c.1 lett. c) d) ed ex art. 57-58 CCNL)	1,399,527	1,175,755	-223,772
50201120050000	4.20.10.10.120.025.00.000	Servizi di consulenza sanitaria in area pagamento (art. 55 c.1 lett. c) d) ed ex art. 57-58 CCNL) - attività v/ATS-ASST-Fondazioni della Regione	0	0	0
50201120080000	4.20.10.10.120.040.00.000	Costi per prestazioni sanitarie intramoenia - Altro verso AT S-ASST-Fondazioni della Regione	0	0	0
		TOTALE QUOTE RETROCESSE AL PERSONALE (ESCLUSO IRAP) - TOTALI	5,882,928	4,393,675	-1,489,253
		IRAP relativa ad attività di libera professione (intramoenia)	478,116	375,730	-102,386
		Accantonamento L. Balduzzi	370,562	285,271	-85,291
		Accantonamento al Fondo di perequazione	488,861	372,589	-116,272
		Altri accantonamenti per Libera Professione	0	0	0
		TOTALE COSTI INTRAMOENIA - TOTALI	7,220,467	5,427,265	-1,793,202
		PRIMO MARGINE LIBERA PROFESSIONE - TOTALI	1,496,913	979,618	-517,295
		Indennità di esclusività medica per attività di libera professione	2,608,603	2,584,433	-24,170
		Costi diretti aziendali	376,862	413,916	37,054
		Costi generali aziendali	324,866	262,229	-62,637
		TOTALE ALTRI COSTI INTRAMOENIA - TOTALI	3,310,331	3,260,578	-49,753



ATTIVITA' SANITARIA

CONTO ECONOMICO - Dati in €.

COD_COGE_NI	COD_COGE_OLD	Descrizione	Valore netto al 31/12/2019	Valore netto al 31/12/2020	Variazione
4010000000000000	4.10.10.00.0000.000.000.000	A) VALORE DELLA PRODUZIONE	395,710,293	399,355,461	3,645,168
4010000000000000	4.10.10.00.0000.000.000.000	A.1) Contributi in conto esercizio - Totale	75,107,054	102,605,943	27,498,889
4010100000000000	4.10.10.10.0000.000.000.000	A.1.A) Contributi da Regione per quota Fondo Sanitario regionale - Totale	71,405,824	92,524,536	21,118,712
4010104000000000	4.10.10.10.0116.000.000.000	Funzioni	25,445,922	24,029,201	(1,416,721)
4010104001000000	4.10.10.10.0116.100.000.000	Funzioni - Pronto Soccorso	5,497,774	4,130,000	(1,367,774)
4010104002000000	4.10.10.10.0116.200.000.000	Funzioni - Altro	19,948,148	19,899,201	(48,947)
4010104003000000	4.10.10.10.0200.000.000.000	Funzioni non tariffate (FSR indistinto)	0	0	0
4010106000000000	4.10.10.10.0441.000.000.000	Quota finalizzata per il Piano aziendale di cui all'art. 1, comma 528, L. 208/2015	0	0	0
4010107000000000	4.10.10.10.0445.000.000.000	Contributo da destinare al finanziamento del FSSR, progetti obiettivi, miglioramento qualità offerta e realizzazione piani di sviluppo regionali (FSR indistinto)	20,359,322	31,426,365	11,067,043
4010110000000000	4.10.10.10.0690.000.000.000	Finanziamento di parte corrente (FSR indistinto finalizzato da Regione)	0	11,464,774	11,464,774
4010111000000000	4.10.10.10.0900.000.000.000	Altri contributi da Regione (FSR indistinto)	25,600,580	25,604,196	3,616
4010113000000000	4.10.10.10.2100.000.000.000	Contributi da Regione (FSR vincolato)	0	0	0
4010200000000000	4.10.10.20.0000.000.000.000	A.1.B) Contributi c/esercizio da enti pubblici (Extra Fondo) - Totale	1,107,960	2,975,922	1,867,962
4010201002000000	4.10.10.20.0110.020.000.000	Contributi da Regione (extra fondo) - Altri contributi regionali extra fondo	0	1,367,049	1,367,049
4010201004000000	4.10.10.20.0110.030.000.000	Contributi da Regione (extra fondo) - Vincolati	680,339	627,050	(53,289)
4010202001000000	4.10.10.20.0115.010.000.000	Contributi da Regione (extra fondo) - Risorse aggiuntive da bilancio regionale a titolo di copertura LEA	0	0	0
4010203001000000	4.10.10.20.0200.005.000.000	Contributi da Ministero della Salute (extra fondo)	0	0	0
4010203002000000	4.10.10.20.0200.010.000.000	Contributi da U.E.	0	0	0
4010203004000000	4.10.10.20.0200.030.000.000	Contributi vincolati da enti pubblici (extra fondo) - Vincolati	446,124	774,351	328,257
4010203005000000	4.10.10.20.0200.035.000.000	Contributi da altri enti pubblici (extra fondo) - Altro	0	0	0
4010203006000000	4.10.10.20.0200.036.000.000	Contributi da altri soggetti pubblici (extra fondo) - in attuazione dell'art. 9, comma 1 s. sexies (lettera c), del D.L. 112/2008, convertito con legge 133/2008 e della legge 23 dicembre 2009 n. 191	0	0	0
4010204001000000	4.10.10.20.0300.010.000.000	Contributi da ATS/ASST/Fondazioni della Regione (extra fondo) - Vincolati	1,497	207,442	205,945
4010204002000000	4.10.10.20.0300.020.000.000	Contributi da ATS/ASST/Fondazioni della Regione (extra fondo) - Altro	0	0	0
4010206001000000	4.10.10.20.6000.010.000.000	Fondo sociale regionale parte corrente - risorse per ambiti distrettuali	0	0	0
4010206002000000	4.10.10.20.6000.020.000.000	Fondo sociale regionale parte corrente - quote per gestione amministrativa	0	0	0
4010206003000000	4.10.10.20.6000.030.000.000	Quota fondo sociale regionale parte corrente	0	0	0
4010206004000000	4.10.10.20.6000.040.000.000	Contributi da Regione per mantenimento sviluppo servizi socio assistenziali	0	0	0
4010206005000000	4.10.10.20.6000.050.000.000	Contributi da Regione per esercizi funzioni di vigilanza	0	0	0
4010206006000000	4.10.10.20.6000.060.000.000	Contributi da Regione per funzioni trasferite ai Comuni in materia di autorizzazione al funzionamento e accreditamento	0	0	0
4010206007000000	4.10.10.20.6000.070.000.000	Altri contributi da Regione (Bilancio sociale)	0	0	0
4010206008000000	4.10.10.20.6000.110.000.000	Fondo nazionale per le politiche sociali - risorse per ambiti distrettuali	0	0	0
4010206009000000	4.10.10.20.6000.120.000.000	Fondo nazionale per le politiche sociali - quote per gestione amministrativa	0	0	0
4010206010000000	4.10.10.20.6000.130.000.000	Fondo nazionale per le politiche sociali - risorse per la realizzazione del sistema integrato di interventi e servizi sociali (quota indistinta)	0	0	0
4010206011000000	4.10.10.20.6000.140.000.000	Fondo nazionale per le politiche sociali - risorse finalizzate leggi di settore	0	0	0
4010206012000000	4.10.10.20.6000.145.000.000	Fondo nazionale per le non autosufficienze - risorse per ambiti distrettuali	0	0	0
4010206013000000	4.10.10.20.6000.148.000.000	Fondo nazionale per le non autosufficienze - risorse ATS	0	0	0
4010206014000000	4.10.10.20.6000.150.000.000	Contributi statali vincolati per servizi socio assistenziali	0	0	0
4010206015000000	4.10.10.20.6000.210.000.000	Contributi da Comuni per attività socio assistenziali	0	0	0
4010206016000000	4.10.10.20.6000.310.000.000	Contributi da Province per servizi socio assistenziali	0	0	0
4010206017000000	4.10.10.20.6000.320.000.000	Fondo nazionale per la famiglia - risorse per ambiti distrettuali	0	0	0



A.1.C) Contributi esercizio da enti privati - Totale		€.	2.593.270	7.105.485	4.512.215
COD_COGE_NI	COD_COGE_old	Descrizione	Valore netto al 31/12/2019	Valore netto al 31/12/2020	Variazione
4010300000000000	4.10.10.30.010.000.000.000	Contributi da persone giuridiche private - Vincolati	2.541.414	5.732.325	3.190.911
4010302000000000	4.10.10.30.020.000.000.000	Contributi da persone fisiche private - Vincolati	41.856	1.373.160	1.331.304
4010303000000000	4.10.10.30.030.000.000.000	Contributo del Tesoriere - Indistinto	10.000	0	(10.000)
4010304000000000	4.10.10.30.040.000.000.000	Altri contributi da privati - Indistinto	0	0	0
4011000000000000	4.10.11.00.000.000.000.000	A.1.b) Retifica contributi esercizio per destinazione ad investimenti - Totale	10.000	320.338	310.338
4011001000000000	4.10.11.10.000.000.000.000	A.1.a-A) Retifica contributi esercizio per destinazione ad investimenti	10.000	320.338	310.338
COD_COGE_NI	COD_COGE_old	Descrizione	Valore netto al 31/12/2019	Valore netto al 31/12/2020	Variazione
4011001001000000	4.10.11.10.010.000.000.000	Retifica contributi esercizio per destinazione ad investimenti - Contributi da Regione per quota F.S. Regionale)	0	0	0
4011001003000000	4.10.11.10.020.000.000.000	Retifica contributi esercizio per destinazione ad investimenti - altri contributi	10.000	320.338	310.338
4012000000000000	4.10.12.00.000.000.000.000	A.1.b) Utilizzo fondi per quote inutilizzate contributi vincolati di esercizi precedenti - Totale	1.479.044	1.701.884	222.840
4012001000000000	4.10.12.10.000.000.000.000	A.1.b-A) Utilizzo fondi per quote inutilizzate contributi vincolati di esercizi precedenti	1.479.044	1.701.884	222.840
COD_COGE_NI	COD_COGE_old	Descrizione	Valore netto al 31/12/2019	Valore netto al 31/12/2020	Variazione
4012001001000000	4.10.12.10.005.000.000.000	Utilizzo fondi per quote inutilizzate contributi di esercizi precedenti da Regione o Prov. Aut. per quota F.S. regionale indistinto finalizzato	0	0	0
4012001002000000	4.10.12.10.010.000.000.000	Utilizzo fondi per quote inutilizzate contributi vincolati esercizi precedenti da Regione per quota FSR Vincolato	0	0	0
4012001003000000	4.10.12.10.012.000.000.000	Utilizzo fondi per quote inutilizzate contributi esercizi precedenti da Regione per quota FSR indistinto	40.266	1.219	(39.047)
4012001005000000	4.10.12.10.015.000.000.000	Utilizzo fondi per quote inutilizzate contributi vincolati esercizi precedenti da ATS/ASSI/Fondazioni per quota FSR Vincolato	19.248	2.670	(16.578)
4012001007000000	4.10.12.10.020.000.000.000	Utilizzo fondi per quote inutilizzate contributi vincolati esercizi precedenti da soggetti pubblici (extra fondo). Vincolati.	0	0	0
4012001008000000	4.10.12.10.025.000.000.000	Utilizzo fondi per quote inutilizzate per servizi socio sanitari (ASSI) di contributi esercizi precedenti da Regione (extra fondo)	0	0	0
4012001013000000	4.10.12.10.055.000.000.000	Utilizzo fondi per quote inutilizzate contributi vincolati esercizi precedenti da privati (altro)	1.419.530	1.697.995	278.465
4020000000000000	4.10.20.00.000.000.000.000	A.2) Proventi e ricavi diversi - Totale	292.345.115	270.330.988	(22.014.117)
4020100000000000	4.10.20.10.000.000.000.000	A.2.A) Ricavi per prestazioni sanitarie e socio sanitarie a rilevanza sanitaria - Totale	287.956.343	266.353.614	(21.602.729)
COD_COGE_NI	COD_COGE_old	Descrizione	Valore netto al 31/12/2019	Valore netto al 31/12/2020	Variazione
4020100100000000	4.10.20.10.010.010.000.000	Ricavi per prestazioni drg per la ATS di appartenenza	106.329.865	99.894.264	(6.435.601)
4020100100200000	4.10.20.10.010.020.000.000	Ricavi per prestazioni drg per altre ATS lombarde	29.495.893	31.231.529	1.735.636
4020100100300000	4.10.20.10.010.050.000.000	Ricavi per prestazioni drg extraregionale (Mobilità attiva in compensazione)	22.544.879	15.231.579	(7.313.300)
4020100100400005	4.10.20.10.010.070.01.000	Ricavi per prestazioni drg relativo agli stranieri - codice onere - 7	910.395	581.056	(329.339)
4020100100400010	4.10.20.10.010.070.02.000	Ricavi per prestazioni drg relativo agli stranieri - codice onere - 9	0	0	0
4020100100400020	4.10.20.10.010.070.03.000	Ricavi per prestazioni drg relativo agli stranieri - codice onere - C/SCS	0	0	0
4020102000000000	4.10.20.10.020.010.000.000	Ricavi per prestazioni attività ambulatoriale per la ATS di appartenenza	32.936.027	30.345.099	(2.590.928)
4020102001000010	4.10.20.10.020.010.01.000	PS non seguito ricovero	26.636.561	30.345.099	3.708.538
4020102001000020	4.10.20.10.020.010.02.000	Ricavi per prestazioni di pronto soccorso non seguite da ricovero per la ATS di appartenenza	6.299.466	8.510.903	(6.299.466)
4020102001000020	4.10.20.10.020.010.02.000	Ricavi per prestazioni di pronto soccorso non seguite da ricovero per altre ATS lombarde	9.339.347	8.510.903	(828.444)
4020102002000010	4.10.20.10.020.020.01.000	Ricavi per prestazioni di pronto soccorso non seguite da ricovero per altre ATS lombarde	8.424.723	8.510.903	86.180
4020102002000020	4.10.20.10.020.020.02.000	Ricavi per prestazioni attività ambulatoriale per extra regione (Mobilità attiva in compensazione)	914.624	914.624	(914.624)
4020102003000000	4.10.20.10.020.050.000.000	Ricavi per prestazioni attività ambulatoriale per extra regione (Mobilità attiva in compensazione)	6.609.679	4.805.794	(1.803.885)



402011020030010	4.10.20.10.020.050.01.000	Ricavi per prestazioni attività ambulatoriale per extra regione (Mobilità attiva in compensazione) - escluso PS non seguito ricovero	€	6.231.835	4.805.794	(1.426.041)
402011020030020	4.10.20.10.020.050.02.000	Ricavi per prestazioni di pronto soccorso non seguite da ricovero per extra regione (Mobilità attiva in compensazione)	€	377.844		(377.844)
402011020040010	4.10.20.10.020.070.01.000	Ricavi per prestazioni attività ambulatoriale per stranieri - codice onere - 7	€	7.800	4.219	(3.581)
402011020040020	4.10.20.10.020.070.02.000	Ricavi per prestazioni attività ambulatoriale per stranieri - codice onere - 9	€	0	0	0
402011020040030	4.10.20.10.020.070.03.000	Ricavi per prestazioni attività ambulatoriale per stranieri - codice onere - CSCS	€	0	0	0
402011020060010	4.10.20.10.020.110.00.000	Ricavi per prestazioni di "screening" ATS di appartenenza	€	514.272	290.931	(223.341)
402011020070010	4.10.20.10.020.210.00.000	Ricavi per Neuro-psichiatria Infantile (Uonpia) per la ATS di appartenenza	€	0	0	0
402011020070020	4.10.20.10.020.220.00.000	Ricavi per Neuro-psichiatria Infantile (Uonpia) per altre ATS lombarde	€	0	0	0
402011020070030	4.10.20.10.020.250.00.000	Ricavi per Neuro-psichiatria Infantile (Uonpia) per Extraregione (Mobilità attiva in compensazione)	€	0	0	0
402011030000000	4.10.20.10.030.010.00.000	Ricavi per attività di psichiatria (cic. 46/5an) per la ATS di appartenenza	€	0	0	0
402011030000000	4.10.20.10.030.020.00.000	Ricavi per attività di psichiatria (cic. 46/5an) per altre ATS lombarde	€	0	0	0
402011030000000	4.10.20.10.030.020.00.000	Ricavi per attività di psichiatria (cic. 46/5an) per Extraregione (Mobilità non soggetta a compensazione)	€	0	0	0
402010300300000	4.10.20.10.030.050.00.000	Ricavi per farmaci File F (escluso HCV) per la ATS di appartenenza	€	32.970.605	32.137.732	(832.873)
402010400100010	4.10.20.10.040.010.01.000	Ricavi per farmaci HCV per la ATS di appartenenza	€	4.544.888	1.082.936	(3.461.952)
402010400100020	4.10.20.10.040.010.02.000	Ricavi per farmaci File F (escluso HCV) per altre ATS lombarde	€	16.115.708	16.237.258	121.550
402010400200010	4.10.20.10.040.020.01.000	Ricavi per farmaci HCV per altre ATS lombarde	€	0	0	0
402010400200020	4.10.20.10.040.020.02.000	Ricavi per farmaci File F (escluso HCV) per Extraregione (Mobilità attiva in compensazione)	€	7.355.692	6.951.864	(403.828)
402010400300010	4.10.20.10.040.050.01.000	Ricavi per farmaci HCV per Extraregione (Mobilità attiva in compensazione)	€	0	0	0
402010400300020	4.10.20.10.040.050.02.000	Ricavi per farmaci File F (escluso HCV) per stranieri	€	0	0	0
402010400400010	4.10.20.10.040.070.01.000	Ricavi per i farmaci erogati in "Doppio Canale" per ATS di appartenenza	€	0	0	0
402010400400020	4.10.20.10.040.070.02.000	Ricavi per i farmaci erogati in "Doppio Canale" per altre ATS lombarde	€	2.034.287	2.742.850	708.563
402010500100000	4.10.20.10.050.010.00.000	Ricavi per farmaci erogati in "Primo ciclo" per ATS di appartenenza	€	1.314.605	1.507.580	192.975
402010500200000	4.10.20.10.050.020.00.000	Ricavi per farmaci erogati in "Doppio Canale" per altre ATS lombarde	€	465.225	449.610	(15.615)
402010500300000	4.10.20.10.050.050.00.000	Ricavi per farmaci erogati in "Doppio Canale" per stranieri	€	19.689	11.287	(8.412)
402010500400000	4.10.20.10.050.070.00.000	Ricavi per farmaci erogati in "Primo ciclo" per ATS di appartenenza	€	4.397	2.185	(2.212)
402010600100000	4.10.20.10.060.010.00.000	Ricavi per farmaci erogati in "Primo ciclo" per altre ATS lombarde	€	1.037	618	(419)
402010600300000	4.10.20.10.060.050.00.000	Ricavi per farmaci erogati in "Primo ciclo" per Extraregione (Mobilità attiva in compensazione)	€	0	0	0
402010600500000	4.10.20.10.060.090.00.000	Prestazioni di trasporto ambulanze ed elicottero per AT/ASST/IRCCS della Regione	€	0	0	0
402011000200000	4.10.20.10.130.020.00.000	Prestazioni di assistenza integrativa per ATS di appartenenza	€	0	0	0
402011000300010	4.10.20.10.130.021.00.000	Prestazioni di assistenza integrativa per ATS di appartenenza	€	0	0	0
402011000300020	4.10.20.10.130.022.00.000	Prestazioni di assistenza integrativa per altre ATS lombarde	€	0	0	0
402011000400010	4.10.20.10.130.023.00.000	Prestazioni di assistenza protesica per ATS di appartenenza	€	0	0	0
402011000400020	4.10.20.10.130.024.00.000	Prestazioni di assistenza protesica per altre ATS lombarde	€	0	0	0
402011000500010	4.10.20.10.130.025.00.000	Prestazioni di assistenza riabilitativa extraospedaliera per ATS di appartenenza	€	0	0	0
402011000500020	4.10.20.10.130.026.00.000	Prestazioni di assistenza riabilitativa extraospedaliera per altre ATS lombarde	€	0	0	0
402011000600010	4.10.20.10.130.027.00.000	Ricavi per cessioni di emocomponenti e cellule staminali di produzione regionale VS ATS, ASST, IRCCS della Regione	€	0	0	0
402011000600020	4.10.20.10.130.028.00.000	Ricavi per cessioni di emocomponenti e cellule staminali NON di produzione regionale VS ATS, ASST, IRCCS della Regione	€	0	0	0
402011000700010	4.10.20.10.130.029.00.000	Prestazioni assistenza domiciliare integrata (ADI) per ATS di appartenenza	€	0	0	0
402011000700020	4.10.20.10.130.030.00.000	Prestazioni assistenza domiciliare integrata (ADI) per altre ATS lombarde	€	1.011.752	3.763.740	2.751.988
402011100100000	4.10.20.10.190.010.00.000	Altre prestazioni sanitarie VS ATS di appartenenza	€	883.521	1.585.664	722.143
402011100200000	4.10.20.10.190.020.00.000	Altre prestazioni sanitarie verso altre ATS/ASST/Fondazioni lombarde	€	0	0	0
402011100300000	4.10.20.10.190.021.00.000	Ricavi per prestazioni di cure palliative domiciliari per ATS di appartenenza	€	0	0	0
402011100400000	4.10.20.10.190.022.00.000	Ricavi per prestazioni di cure palliative domiciliari per altre ATS lombarde	€	813.176	644.575	(168.601)
402011100460000	4.10.20.10.190.024.00.000	Ricavi per prestazioni di cure palliative residenziali per ATS di appartenenza	€	38.808	40.686	1.878
402011100500000	4.10.20.10.190.030.00.000	Ricavi per prestazioni di cure palliative residenziali per altre ATS lombarde	€	830.737	384.365	(446.372)
402011100600000	4.10.20.10.190.040.00.000	Altre prestazioni sanitarie ad altri soggetti pubblici (extraregione) - (soggette a compensazione)	€	0	0	0
402011100700000	4.10.20.10.190.041.00.000	Prestazioni assistenza protesica da pubblico (extraregione) - (soggette a compensazione)	€	0	0	0
402011100800000	4.10.20.10.190.050.00.000	Altre prestazioni sanitarie a soggetti pubblici extraregione (soggette a compensazione)	€	0	0	0
402011100900000	4.10.20.10.190.055.00.000	Altre prestazioni sanitarie a soggetti pubblici extraregione (non in compensazione)	€	0	0	0
402011400100000	4.10.20.10.300.010.00.000	Ricavi per consulenza sanitaria per ATS di appartenenza	€	0	0	0
402011400200000	4.10.20.10.300.020.00.000	Ricavi per consulenza sanitaria/altre ATS-ASST-Fondazioni della Regione)	€	0	0	0
402011400300000	4.10.20.10.300.030.00.000	Ricavi per consulenza sanitaria ad altri soggetti pubblici	€	0	0	0
402011400400000	4.10.20.10.300.055.00.000	Ricavi per consulenza sanitaria ad altri soggetti pubblici Extraregione (non soggette a compensazione)	€	0	0	0
402011400500000	4.10.20.10.300.060.00.000	Ricavi per consulenza sanitaria a privati	€	0	0	0
402011500100000	4.10.20.10.400.010.00.000	Ricavi per prestazioni sanitarie erogate a soggetti privati	€	2.176.759	1.508.427	(668.332)
402011600100000	4.10.20.10.500.010.00.000	Ricavi per libera professione ex art. 55 c. 1 lett. a) - b) Ccrl - (Area ospedaliera)	€	1.962.918	1.238.691	(724.227)



COD_COGE_NI	COD_COGE_old	Descrizione	Valore netto al 31/12/2019	Valore netto al 31/12/2020	Variazione
40201160020000	4.10.20.10.500.020.00.00.00	Ricavi per libera professione ex art. 55 c.1 lett. a) - b) Ccnl - (Area specialistica)	4,818,721	3,614,752	(1,203,969)
40201160030000	4.10.20.10.500.030.00.00.00	Ricavi per libera professione ex art. 55 c.1 lett. a) - b) Ccnl - (Area sanità pubblica)	0	0	0
40201160040000	4.10.20.10.500.110.00.00.00	Ricavi per servizi di consulenza sanitaria in area pagamento (art. 55 c.1 lett. c) d) ed ex art. 57-58 CCNL	1,547,014	1,296,767	(250,227)
40201160060000	4.10.20.10.500.120.00.00.00	Ricavi per servizi di consulenza sanitaria in area pagamento (art. 55 c.1 lett. c) d) ed ex art. 57-58 CCNL) verso ATS-ASST-Fondazioni della Regione	388,727	256,653	(132,074)
40201160070000	4.10.20.10.500.220.00.00.00	Ricavi per prestazioni sanitarie intramoenia - Altro verso ATS-ASST-Fondazioni della Regione	0	0	0

A.2.B) Ricavi per prestazioni non sanitarie - Totale		Valore netto al 31/12/2019	Valore netto al 31/12/2020	Variazione
		2,565,364	2,280,417	(284,947)

COD_COGE_NI	COD_COGE_old	Descrizione	Valore netto al 31/12/2019	Valore netto al 31/12/2020	Variazione
40202010000000	4.10.20.20.010.010.00.00.00	Ricavi da differenza alberghiera	77,728	21,546	(56,182)
40202020000000	4.10.20.20.020.010.00.00.00	Buoni mensa	322,489	189,421	(133,068)
40202030000000	4.10.20.20.030.010.00.00.00	Proventi da sperimentazione farmaci	0	0	0
40202040000000	4.10.20.20.040.010.00.00.00	Proventi da Rilascio certificati e cartelle cliniche	77,941	69,326	(8,615)
40202050010000	4.10.20.20.050.010.00.00.00	Ricavi per formazione	24,436	2,580	(21,846)
40202050020000	4.10.20.20.050.020.00.00.00	Ricavi per formazione verso ATS/ASST/Fondazioni della Regione	1,414	0	(1,414)
40202070010000	4.10.20.20.080.010.00.00.00	Altri ricavi per prestazioni non sanitarie verso ATS/ASST/Fondazioni della Regione	578,760	623,267	44,507
40202070020000	4.10.20.20.080.011.00.00.00	Altri concorsi, recuperi e rimborsi da parte della Regione - GSA	0	0	0
40202070030000	4.10.20.20.080.030.00.00.00	Altri ricavi per prestazioni non sanitarie verso altri enti pubblici	0	1,637	1,637
40202070040000	4.10.20.20.080.080.00.00.00	Altri ricavi per prestazioni non sanitarie verso privati	1,482,586	1,362,630	(119,956)
40203000000000	4.10.20.30.000.000.00.00.00	A.2.C) Altri proventi - Totale	1,823,408	1,696,967	(126,441)

COD_COGE_NI	COD_COGE_old	Descrizione	Valore netto al 31/12/2019	Valore netto al 31/12/2020	Variazione
40203010000000	4.10.20.30.010.010.00.00.00	Affitti attivi	1,585,531	1,348,968	(236,563)
40203030000000	4.10.20.30.010.020.00.00.00	Altri proventi non sanitari	0	0	0
40203040000000	4.10.20.30.080.010.00.00.00	Altri proventi diversi verso ATS/ASST/Fondazioni della Regione	214,800	248,870	34,070
40203050000000	4.10.20.30.080.030.00.00.00	Altri proventi diversi verso altri enti pubblici	0	70,087	70,087
40203060000000	4.10.20.30.080.080.00.00.00	Altri proventi diversi verso privati	23,077	29,042	5,965

A.3) Concorsi, recuperi, rimborsi per attività tipiche - Totale		Valore netto al 31/12/2019	Valore netto al 31/12/2020	Variazione
		9,941,278	8,565,306	(1,375,972)

A.3.A) Rimborsi assicurativi - Totale		Valore netto al 31/12/2019	Valore netto al 31/12/2020	Variazione
		59,134	35,167	(23,947)

COD_COGE_NI	COD_COGE_old	Descrizione	Valore netto al 31/12/2019	Valore netto al 31/12/2020	Variazione
40301010000000	4.10.30.10.010.000.00.00.00	Rimborsi assicurativi	59,134	35,167	(23,947)

A.3.B) Altri concorsi, recuperi e rimborsi per attività tipiche - Totale		Valore netto al 31/12/2019	Valore netto al 31/12/2020	Variazione
		8,882,144	8,530,119	(352,025)

COD_COGE_NI	COD_COGE_old	Descrizione	Valore netto al 31/12/2019	Valore netto al 31/12/2020	Variazione
40302010010000	4.10.30.20.010.010.00.00.00	Rimborso personale comandato e convenzionato c/o ATS/ASST/Fondazioni della Regione	40,216	38,084	(2,132)
40302010020000	4.10.30.20.010.030.00.00.00	Rimborso personale comandato e convenzionato c/o altri enti pubblici	44,349	36,460	(7,889)
40302010030000	4.10.30.20.010.060.00.00.00	Rimborso per Cassone di farmaci ed emoderivati verso ATS/ASST/Fondazioni della Regione (ESCLUSI EMODERIVATI GESTITI VIA CONSORZIO INTERREGIONALE)	0	0	0
40302020010000	4.10.30.20.020.010.00.00.00	Rimborsi per Cassione di farmaci ed emoderivati verso altri enti pubblici	0	0	0
40302020040000	4.10.30.20.020.030.00.00.00	Rimborsi per Cassione di farmaci ed emoderivati verso privati ESCLUSI EMODERIVATI GESTITI VIA CONSORZIO INTERREGIONALE)	0	0	0
40302020050000	4.10.30.20.020.060.00.00.00	Rimborsi per Cassione di sangue ed emocomponenti verso ATS/ASST/Fondazioni della Regione	8,536,557	8,031,911	(504,646)
40302030010000	4.10.30.20.030.010.00.00.00	Rimborsi per Cassione di Emoderivati di produzione regionale verso ATS/ASST/Fondazioni della Regione	0	0	0
40302030030000	4.10.30.20.030.030.00.00.00	Rimborsi per Cassione di sangue ed emocomponenti verso altri enti pubblici	0	0	0
40302030040000	4.10.30.20.030.035.00.00.00	Rimborsi per Cassione di emocomponenti e cellule staminali Extraregione	0	0	0
40302030050000	4.10.30.20.030.060.00.00.00	Rimborsi per Cassione di sangue ed emocomponenti verso privati	116,210	77,024	(39,186)
40302040010000	4.10.30.20.040.010.00.00.00	Rimborso per acquisto altri beni da parte di ATS/ASST/Fondazioni della Regione	86,700	37,700	(49,000)
40302040030000	4.10.30.20.040.060.00.00.00	Rimborso per acquisto altri beni verso privati	0	230,418	230,418
40302050010000	4.10.30.20.050.010.00.00.00	Altri concorsi, recuperi e rimborsi per attività tipiche da parte di ATS/ASST/Fondazioni della Regione	0	0	0

40302050020000	4.10.30.20.050.030.00.00.00	Altri concorsi, recuperi e rimborsi per attività tipiche da parte di altri enti pubblici	€	0	0	0
40302050030000	4.10.30.20.050.060.00.00.00	Altri concorsi, recuperi e rimborsi per attività tipiche da parte di Regione	€	0	0	0
40302050040010	4.10.30.20.050.070.00.00.00	Ricavi GSA per differenziale saldo mobilità interregionale	€	0	0	0
40302050040020	4.10.30.20.050.075.00.00.00	Altre prestazioni sanitarie e socio-sanitarie a rilevanza sanitaria erogate a soggetti pubblici Extraregione	€	0	0	0
40302060010000	4.10.30.20.080.010.00.00.00	Recuperi da personale dipendente (Vitto, alloggio, ...)	€	0	0	0
40302060050000	4.10.30.20.080.040.00.00.00	Quote da utenti per accesso ai servizi socio assistenziali	€	0	0	0
40302060110000	4.10.30.20.080.080.00.00.00	Altri ricavi per concorsi, recuperi e rimborsi verso privati	€	58.112	78.522	20.410
40302070040000	4.10.30.20.060.930.00.00.00	REGIONE: Rimborso per Pay back sui dispositivi medici	€	0	0	0
40400000000000	4.10.40.00.000.000.00.00.00	A.4) Compartecipazione alla spesa per prestazioni sanitarie - Totale	€	5,369,165	3,298,447	(2,070,718)

COD_COGE_NI	COD_COGE_old	Descrizione	Valore netto al 31/12/2019	Valore netto al 31/12/2020	Variazione
40410010000000	4.10.40.10.000.000.00.00.00	Ticket sulle prestazioni di specialistica ambulatoriale	5,369,165	3,298,447	(2,070,718)
40420010000000	4.10.40.20.000.000.00.00.00	Ticket sul pronto soccorso	0	0	0

40500000000000	4.10.50.00.000.000.00.00.00	A.5) Costi capitalizzati - Totale	€	12,478,637	13,173,221	694,584
----------------	-----------------------------	--	---	------------	------------	---------

COD_COGE_NI	COD_COGE_old	Descrizione	Valore netto al 31/12/2019	Valore netto al 31/12/2020	Variazione
40510010010000	4.10.50.10.010.010.00.00.00	Quota contributi c/capitale da utilizzo finanziamenti per investimenti da Regione	2,917,569	3,440,403	522,834
40510010020000	4.10.50.10.010.012.00.00.00	Beni di prima donazione	3,993,908	4,091,842	97,934
40510010030000	4.10.50.10.010.020.00.00.00	Quota contributi c/capitale da utilizzo finanziamenti per investimenti dallo Stato	4,421,580	4,408,161	(13,399)
40510020010000	4.10.50.10.015.010.00.00.00	Quota contributi c/esercizio da contributi FSR destinati a investimenti	0	0	0
40510020020000	4.10.50.10.015.020.00.00.00	Quota contributi c/esercizio da altri contributi destinati a investimenti	0	0	0
40510030010000	4.10.50.10.020.010.00.00.00	Costi capitalizzati da utilizzo riserva plusvalenze da reinvestire	0	0	0
40510030020000	4.10.50.10.020.020.00.00.00	Costi capitalizzati da utilizzo riserva successioni e donazioni	1,145,580	1,232,795	87,215
40510030030000	4.10.50.10.020.030.00.00.00	Costi capitalizzati da utilizzo riserva per investimenti	0	0	0

50000000000000	4.20.00.00.000.000.00.00.00	B) COSTI DELLA PRODUZIONE	€	379,850,254	386,453,032	6,502,778
----------------	-----------------------------	----------------------------------	---	-------------	-------------	-----------

50100000000000	4.20.05.00.000.000.00.00.00	B.1) Acquisti di beni - Totale	€	134,983,556	129,681,730	(5,301,826)
50101000000000	4.20.05.10.000.000.00.00.00	B.1.A) Acquisti di beni sanitari - Totale	€	132,611,059	127,070,357	(5,540,702)

COD_COGE_NI	COD_COGE_old	Descrizione	Valore netto al 31/12/2019	Valore netto al 31/12/2020	Variazione
50101010010010	4.20.05.10.010.010.01.050	Farmaceutici: Specialità Medicinali (File F escluso HCV)	56,534,451	55,408,032	(1,126,419)
50101010010020	4.20.05.10.010.010.01.070	Farmaceutici: Specialità Medicinali (HCV)	3,705,401	915,170	(2,790,231)
50101010010030	4.20.05.10.010.010.02.000	Farmaceutici: Specialità Medicinali (altre farmaci ospedaliere)	12,012,035	12,301,163	289,128
50101010020010	4.20.05.10.010.020.00.000	Farmaceutici: Specialità Medicinali (Doppio Canale ex Nota CUIF-37)	3,804,117	4,700,040	895,923
50101010030010	4.20.05.10.010.030.00.000	Farmaceutici: Specialità Medicinali (Primo Ciclo terapeutico D.G.R. 10246/02)	25,133	14,090	(11,043)
50101010040010	4.20.05.10.010.040.00.000	Farmaceutici: Specialità Medicinali da ATSSASS/IFondazioni della Regione)	647,777	914,681	266,904
50101030010000	4.20.05.10.025.010.00.000	Farmaceutici: Ossigeno	321,218	290,334	(30,884)
50101030020000	4.20.05.10.025.020.00.000	Farmaceutici: Galenici e altri medicinali (SENZA AIC)	43,274	34,851	(8,443)
50101030030000	4.20.05.10.025.030.00.000	Farmaceutici: Ossigeno e gas medicinali (SENZA AIC)	513,182	599,918	86,736
50101040010010	4.20.05.10.030.010.00.000	Emodermivi	1,028,108	1,135,030	106,922
50101040010020	4.20.05.10.030.012.00.000	Emodermivi da Privati SOLAMENTE OVE GESTITI NELL'AMBITO DEL CONSORZIO INTERREGIONALE)	0	0	0
50101040030010	4.20.05.10.030.910.00.000	Emodermivi di produzione regionale da ATSSASS/IFondazioni della Regione	0	0	0
50101040030020	4.20.05.10.030.920.00.000	Emodermivi di produzione regionale da ATSSASS/IFondazioni della Regione SOLAMENTE OVE GESTITI NELL'AMBITO DEL CONSORZIO INTERREGIONALE)	1,176,866	1,799,175	622,309
50101040030030	4.20.05.10.030.930.00.000	Emodermivi di produzione regionale da altri soggetti	0	0	0

Costi da utilizzo contributi 2020	1,693,606	Costi da utilizzo contributi DI CUI SOCIO-SAN	0
Costi da contributi 2020	5,544,860	Costi da contributi DI CUI SOCIO-SAN	0

Costi da utilizzo contributi 2020	19,281	Costi da utilizzo contributi DI CUI SOCIO-SAN	0
Costi da contributi 2020	1,145,492	Costi da contributi DI CUI SOCIO-SAN	0

Costi da utilizzo contributi 2020	19,139	Costi da utilizzo contributi DI CUI SOCIO-SAN	0
Costi da contributi 2020	668,859	Costi da contributi DI CUI SOCIO-SAN	0



COD_COGE_NI	COD_COGE_OLD	Descrizione	€.	62,207	96,972	34,765
50101050010000	4.20.05.10.040.010.00.000	Prodotti dietetici	€.	62,207	96,972	34,765
50101060010000	4.20.05.10.050.010.00.000	Dispositivi medici: Cnd W - Materiali Diagnostici in vitro	€.	10,611,595	11,860,815	1,249,220
50101060020000	4.20.05.10.050.020.00.000	Dispositivi medici: Cnd Z - Materiali diagnostici (materiale per apparecchiature sanitarie e relativi componenti)	€.	868,650	671,525	(197,125)
50101060030000	4.20.05.10.050.030.00.000	Prodotti chimici: Materiali diagnostici (senza Cnd)	€.	137,137	917,695	780,558
50101070010000	4.20.05.10.060.011.00.000	Dispositivi Medici: Cnd A - Dispositivi da somministrazione, prelievo e raccolta	€.	2,466,005	2,199,049	(266,956)
50101070020000	4.20.05.10.060.012.00.000	Dispositivi Medici: Cnd K, L - Strumentario chirurgico	€.	2,008,078	1,607,712	(400,366)
50101070030000	4.20.05.10.060.013.00.000	Dispositivi Medici: Cnd H - Dispositivi di sutura	€.	1,790,794	1,095,825	(694,969)
50101070040000	4.20.05.10.060.014.00.000	Dispositivi Medici: Cnd M - Dispositivi per medicazioni, generali e specialistiche	€.	1,429,350	1,381,094	(48,256)
50101070050000	4.20.05.10.060.015.00.000	Dispositivi Medici: Cnd T - Dispositivi di protezione e ausili per incontinenza (d.lgs. 46/97)	€.	1,690,009	1,903,402	213,393
50101070060000	4.20.05.10.060.016.00.000	Dispositivi Medici: Cnd Y - Supporti o ausili tecnici per persone disabili	€.	19,622	36,165	16,543
50101070070000	4.20.05.10.060.017.00.000	Dispositivi Medici: Cnd B; G; N; Q; R; U - Presidi medico-chirurgici specialistici	€.	3,921,549	3,537,611	(383,938)
50101070080000	4.20.05.10.060.018.00.000	Dispositivi Medici: Cnd D; S; V - Dispositivi, prodotti per sterilizzazione e dispositivi vari	€.	729,796	666,030	(63,766)
50101070090000	4.20.05.10.060.020.00.000	Dispositivi per appar. Cardiocircolatorio Cnd: C	€.	6,264,775	5,700,600	(564,175)
50101070100000	4.20.05.10.060.030.00.000	Dispositivi medici con repertorio e senza CND (tipo 2, kt)	€.	782,569	631,528	(151,041)
50101070110000	4.20.05.10.060.040.00.000	Dispositivi medici non registrati in Italia (senza repertorio e con CND assimilabile)	€.	78,279	105,117	26,838
50101080010000	4.20.05.10.070.010.00.000	Materiale chirurgico e prodotti per uso veterinario	€.	0	0	0
50101090030000	4.20.05.10.080.030.00.000	Dispositivi Medici: Cnd - J - impiantabili attivi; Materiali protesici (endoprotesi)	€.	2,823,849	2,663,421	(160,428)
50101090040000	4.20.05.10.080.040.00.000	Dispositivi Medici: Cnd P - Materiali protesici (endoprotesi non attive)	€.	8,261,258	6,024,275	(2,236,983)
50101100010000	4.20.05.10.090.010.00.000	Dispositivi Medici: Cnd F - Materiali per emodialisi	€.	624,320	815,249	190,929
50101100020000	4.20.05.10.100.020.00.000	Materiali per la profilassi igienico-sanitari: sieri	€.	0	0	0
50101110020000	4.20.05.10.100.020.00.000	Materiali per la profilassi igienico-sanitari: vaccini	€.	42,328	24,569	(17,759)
50101120010000	4.20.05.10.120.010.00.000	Prodotti farmaceutici per uso veterinario	€.	0	0	0
50101130010000	4.20.05.10.130.010.00.000	Sangue ed emocomponenti	€.	350,785	350,785	(350,785)
50101130030000	4.20.05.10.130.010.00.000	Sangue ed emocomponenti da ATS/ASST/Fondazioni della Regione	€.	6,787,079	6,379,996	(407,083)
501011400010000	4.20.05.10.800.010.00.000	Altri beni e prodotti sanitari (PRODOTTI SENZA REPERTORIO E/O CND)	€.	1,029,463	639,243	(390,220)
501011500010010	4.20.05.10.800.011.00.000	Altri beni e prodotti sanitari (Prodotti farmaceutici ed emoderivati) da ATS/ASST/Fondazioni della Regione	€.	0	0	0
501011500020000	4.20.05.10.800.013.00.000	Altri beni e prodotti sanitari (Prodotti dietetici) da ATS/ASST/Fondazioni della Regione	€.	0	0	0
501011500030000	4.20.05.10.800.014.00.000	Altri beni e prodotti sanitari (Materiali per la profilassi - vaccini) da ATS/ASST/Fondazioni della Regione	€.	0	0	0
501011500040000	4.20.05.10.800.015.00.000	Altri beni e prodotti sanitari (Materiali per la profilassi - vaccini) da ATS/ASST/Fondazioni della Regione	€.	0	0	0
501011500050000	4.20.05.10.800.016.00.000	Altri beni e prodotti sanitari (Prodotti chimici) da ATS/ASST/Fondazioni della Regione	€.	0	0	0
501011500060000	4.20.05.10.800.017.00.000	Altri beni e prodotti sanitari (Materiali e prodotti per uso veterinario) da ATS/ASST/Fondazioni della Regione	€.	0	0	0
501011500070000	4.20.05.10.800.018.00.000	Altri beni e prodotti sanitari (Altri beni e prodotti sanitari) da ATS/ASST/Fondazioni della Regione	€.	0	0	0
501020000000000	4.20.05.20.000.000.00.000	B.1) Acquisti di beni non sanitari - Totale	€.	2,372,497	2,611,373	238,876

Costi da contributi 2020	474,633
Costi da utilizzo contributi 2020	142

COD_COGE_NI	COD_COGE_OLD	Descrizione	€.	Valore netto al 31/12/2019	Valore netto al 31/12/2020	Variazione
50102010000000	4.20.05.20.010.010.00.000	Prodotti alimentari	€.	592	598	6
50102020000000	4.20.05.20.020.010.00.000	Materiale di guardabarba, di pulizia e di convivenza in genere	€.	593,844	909,858	316,014
50102030000000	4.20.05.20.030.010.00.000	Carburanti e lubrificanti	€.	43,461	38,940	(4,521)
50102030020000	4.20.05.20.030.020.00.000	Combustibili	€.	0	0	0
50102040000000	4.20.05.20.040.010.00.000	Cancelletta e stampati	€.	388,133	271,999	(116,134)
50102050000000	4.20.05.20.050.010.00.000	Supporti informatici e materiale per EDP	€.	259,209	407,759	148,550
50102060000000	4.20.05.20.060.010.00.000	Materiale per manutenzioni e riparazioni immobili e loro pertinenze	€.	1,072,495	961,526	(110,969)
50102060030000	4.20.05.20.060.030.00.000	Materiale per manutenzioni e riparazioni attrezzature tecnico sanitario	€.	10,989	17,391	6,402
50102060040000	4.20.05.20.060.040.00.000	Materiale per manutenzioni e riparazioni attrezzature tecnico economici	€.	203	0	(203)
50102060060000	4.20.05.20.060.060.00.000	Materiale per manutenzioni e riparazioni - Altro	€.	0	0	0
50102070010000	4.20.05.20.800.010.00.000	Altri beni non sanitari	€.	3,571	3,302	(269)
50102070020000	4.20.05.20.800.010.00.000	Altri beni non sanitari da ATS/ASST/Fondazioni della Regione	€.	0	0	0
502000000000000	4.20.10.00.000.000.00.000	B.2) Acquisti di servizi - Totale	€.	44,518,797	41,456,761	(3,160,036)

Costi da contributi 2020	361,566
Costi da utilizzo contributi 2020	1,531,292



COD_COGE_NI	COD_COGE_OLD	Descrizione	Valore netto al 31/12/2019	Valore netto al 31/12/2020	Variazione	Costi da utilizzo contributi DI CUI SOCIO-SAN 2020	Costi da utilizzo contributi DI CUI SOCIO-SAN	Costi da contributi DI CUI SOCIO-SAN 2020	Costi da contributi DI CUI SOCIO-SAN
B.2.A) Acquisti di servizi sanitari - Totale									
50201000000000	4.20.10.10.010.000.00.000	Acquisti di servizi sanitari per medicina di base - Totale	15,825,069	16,188,405	363,336	1,432,924	0	191,453	0
B.2.A.1) Acquisti di servizi sanitari per medicina di base - Totale									
50201010060000	4.20.10.10.010.060.00.000	Assistenza per medicina di base convenzionata: Medici 118	0	0	0	0	0	0	0
50201010070010	4.20.10.10.010.110.00.000	Assistenza per medicina di base convenzionata: da strutture pubbliche ubicate nel proprio territorio: ASSI/Fondazioni pubbliche	0	0	0	0	0	0	0
50201010070020	4.20.10.10.010.120.00.000	Assistenza per medicina di base convenzionata: da strutture pubbliche ubicate in altre province della Regione: ATS/ASST/Fondazioni pubbliche	0	0	0	0	0	0	0
50201020000000	4.20.10.10.020.000.00.000	Acquisti di servizi sanitari per farmaceutica - Totale	0	0	0	0	0	0	0
B.2.A.2) Acquisti di servizi sanitari per farmaceutica - Totale									
50201030000000	4.20.10.10.030.000.00.000	Acquisti di servizi sanitari per assistenze specialistica ambulatoriale - Totale	0	0	0	0	0	0	0
B.2.A.3) Acquisti di servizi sanitari per assistenze specialistica ambulatoriale - Totale									
50201040000000	4.20.10.10.040.000.00.000	Acquisti di servizi sanitari per assistenza riabilitativa - Totale	0	0	0	0	0	0	0
B.2.A.4) Acquisti di servizi sanitari per assistenza riabilitativa - Totale									
50201050000000	4.20.10.10.050.000.00.000	Acquisti servizi sanitari per assistenza integrativa e protesica - Totale	0	0	0	0	0	0	0
B.2.A.5) Acquisti servizi sanitari per assistenza integrativa e protesica - Totale									
50201050120010	4.20.10.10.050.800.00.000	Acquisito di prestazioni relative all'assistenza integrativa e protesica (SOLO Servizio Distributivo da privato) da non più utilizzare	0	0	0	0	0	0	0
B.2.A.6) Acquisti servizi sanitari per assistenza ospedaliera - Totale									
50201060000000	4.20.10.10.060.000.00.000	REGIONE: Funzioni non tariffate altri privati + Altro - Ricoveri	0	0	0	0	0	0	0
B.2.A.7) Acquisito prestazioni di psichiatria residenziale e semiresidenziale - Totale									
50201070000000	4.20.10.10.070.000.00.000	REGIONE: Funzioni non tariffate altri privati + Altro - Ricoveri	0	0	0	0	0	0	0
B.2.A.8) Acquisito prestazioni di distribuzione farmaci e File F - Totale									
50201080000000	4.20.10.10.080.000.00.000	REGIONE: Funzioni non tariffate altri privati + Altro - Ricoveri	0	0	0	0	0	0	0
B.2.A.9) Acquisito prestazioni termali in convenzione - Totale									
50201090000000	4.20.10.10.090.000.00.000	REGIONE: Funzioni non tariffate altri privati + Altro - Ricoveri	0	0	0	0	0	0	0
B.2.A.10) Acquisito prestazioni trasporto sanitari - Totale									
50201100000000	4.20.10.10.100.000.00.000	REGIONE: Funzioni non tariffate altri privati + Altro - Ricoveri	510,185	433,652	(76,533)	0	0	0	0



COD_COGE_NI	COD_COGE_old	Descrizione	Valore netto al 31/12/2019	Valore netto al 31/12/2020	Variazione	Costi da utilizzo contributi 2020	Costi da utilizzo contributi DI CUI SOCIO-SAN	Costi da contributi 2020	Costi da contributi DI CUI SOCIO-SAN
50201100000000	4.20.10.10.110.000.00.000	B.2.A.11) Acquisto prestazioni Socio-Sanitaria a rilevanza sanitaria - Totale	0	0	0	-	-	-	-
50201100000000	4.20.10.10.100.010.10.000	Trasporti sanitari per emergenza da pubblico (118)	0	0	0				
50201100060000	4.20.10.10.100.020.10.000	Trasporti sanitari per emergenza da privato (118)	0	0	0				
50201100070000	4.20.10.10.100.020.20.000	Altri Trasporti sanitari da privato	510,185	433,652	(76,533)				
50201120000000	4.20.10.10.120.000.00.000	B.2.A.12) Compartecipazione al personale per att. Libro-prof. (intramercato) - Totale	6.472,281	5.215,853	(1.256,428)	0	0	3.254	0

COD_COGE_NI	COD_COGE_old	Descrizione	Valore netto al 31/12/2019	Valore netto al 31/12/2020	Variazione	Costi da utilizzo contributi 2020	Costi da utilizzo contributi DI CUI SOCIO-SAN	Costi da contributi 2020	Costi da contributi DI CUI SOCIO-SAN
50201110040040	4.20.10.10.110.010.40.040	Acquisto servizi socio assistenziali da pubblico	0	0	0				
50201110050030	4.20.10.10.110.010.80.110	Altri acquisti di prestazioni di servizi socio assistenziali da AT/ASSI/Fondazioni della Regione	0	0	0				
50201110050040	4.20.10.10.110.010.80.120	Altri costi per prestazioni di servizi socio assistenziali da pubblico	0	0	0				

COD_COGE_NI	COD_COGE_old	Descrizione	Valore netto al 31/12/2019	Valore netto al 31/12/2020	Variazione	Costi da utilizzo contributi 2020	Costi da utilizzo contributi DI CUI SOCIO-SAN	Costi da contributi 2020	Costi da contributi DI CUI SOCIO-SAN
50201120001000	4.20.10.10.120.010.00.000	Compart. al personale att. libera professione ex art. 55 c.1 lett. a) - b) Ccnl - Area Ospedaliera	1.005,289	628,120	(377,169)				
50201120002000	4.20.10.10.120.012.00.000	Compart. al personale att. libera professione ex art. 55 c.1 lett. a) - b) Ccnl - Area Specialistica	3.478,112	2.589,800	(888,312)				
50201120003000	4.20.10.10.120.015.00.000	Compart. al personale att. libera professione ex art. 55 c.1 lett. a) - b) Ccnl - Area sanità pubblica	0	0	0				
50201120004000	4.20.10.10.120.020.00.000	Servizi di consulenza sanitaria in area pagamento (art. 55 c.1 lett. c) d) ed ex art. 57-58 CCNL	1.399,527	1.175,755	(223,772)				
50201120005000	4.20.10.10.120.025.00.000	Servizi di consulenza sanitaria in area pagamento (art. 55 c.1 lett. c) d) ed ex art. 57-58 CCNL) - attività v/ATS-Fondazioni della Regione	0	0	0				
50201120006000	4.20.10.10.120.030.00.000	Servizi di consulenza sanitaria in area pagamento (art. 55 c.2 CCNL)	589,353	822,178	232,825			3.254	
50201120007000	4.20.10.10.120.035.00.000	Servizi di consulenza sanitaria in area pagamento (art. 55 c.2 CCNL) v/ATS-ASSI-Fondazioni della Regione	0	0	0				
50201120009000	4.20.10.10.120.045.00.000	Costi per prestazioni sanitarie intramercato - Altro	0	0	0				
50201130000000	4.20.10.10.130.000.00.000	B.2.A.13) Rimborsi, assegni e contributi sanitari - Totale	16,000	0	(16,000)				

COD_COGE_NI	COD_COGE_old	Descrizione	Valore netto al 31/12/2019	Valore netto al 31/12/2020	Variazione	Costi da utilizzo contributi 2020	Costi da utilizzo contributi DI CUI SOCIO-SAN	Costi da contributi 2020	Costi da contributi DI CUI SOCIO-SAN
50201130001050	4.20.10.10.130.010.30.000	Altre Contribuzioni Passive e sussidi)	16,000	0	(16,000)				
50201130001060	4.20.10.10.130.010.35.000	Altre Contribuzioni Passive e sussidi verso altre AT/ASSI/Fondazioni della Regione	0	0	0				
50201130001080	4.20.10.10.130.010.45.000	Fondo nazionale per le politiche sociali - risorse per ambiti distrettuali	0	0	0				
50201130001090	4.20.10.10.130.010.50.000	Fondo nazionale regionale parte corrente - risorse per ambiti distrettuali	0	0	0				
50201130001100	4.20.10.10.130.010.55.000	Fondo nazionale per le non autosufficienze - risorse per ambiti distrettuali	0	0	0				
50201130001110	4.20.10.10.130.010.60.000	Fondo nazionale per la famiglia - risorse per ambiti distrettuali	0	0	0				
50201140000000	4.20.10.10.140.000.00.000	B.2.A.14) Consulenze, Collaborazioni, Internate e altre prestazioni di lavoro sanitarie e socio-sanitarie - Totale	6.676,828	7.757,575	1.080,747	1.246,300		96,502	

COD_COGE_NI	COD_COGE_old	Descrizione	Valore netto al 31/12/2019	Valore netto al 31/12/2020	Variazione	Costi da utilizzo contributi 2020	Costi da utilizzo contributi DI CUI SOCIO-SAN	Costi da contributi 2020	Costi da contributi DI CUI SOCIO-SAN
50201140001000	4.20.10.10.140.010.10.000	Consulenze sanitarie da AT/ASSI/Fondazioni della Regione	60,400	12,000	(48,400)				
50201140001040	4.20.10.10.140.010.25.000	Consulenze sanitarie da altri enti pubblici	156,719	28,410	(128,309)				
50201140001070	4.20.10.10.140.010.40.000	Consulenze sanitarie da terzi	1.355,195	1.691,737	356,542			22,083	
50201140002010	4.20.10.10.140.020.10.000	Collaborazioni coordinate e continuative - area sanitaria	326,639	1.129,570	802,931				
50201140002040	4.20.10.10.140.020.25.000	Collaborazioni coordinate e continuative - area sociale	0	0	0				
50201140002050	4.20.10.10.140.020.30.000	Indennità a personale universitario - area sanitaria	3.354,596	3.640,135	285,539				
50201140002060	4.20.10.10.140.020.35.000	Prestazioni lavoro interinale (sanitario - da terzi)	1.361,450	1.168,755	(192,695)			64,477	
50201140002080	4.20.10.10.140.020.45.000	Prestazioni lavoro interinale (sociale) - da terzi)	0	0	0				
50201140002100	4.20.10.10.140.020.55.000	Prestazioni occasionali e altre prestazioni di lavoro sanitarie da terzi	81,829	86,968	5,139			9,942	
50201140002110	4.20.10.10.140.020.60.000	Prestazioni occasionali e altre prestazioni di lavoro socio sanitarie da terzi	0	0	0				
50201140002120	4.20.10.10.140.020.65.000	Prestazioni occasionali e altre prestazioni di lavoro sociali da terzi	0	0	0				
50201140003010	4.20.10.10.140.030.10.000	Rimborso degli oneri stipendiali del personale sanitario che presta servizio in azienda in posizione di comando in AT/ASSI/Fondazioni della Regione)	0	0	0				
50201140003020	4.20.10.10.140.030.20.000	Rimborso degli oneri stipendiali del personale sanitario che presta servizio in azienda in posizione di comando in altri Enti pubblici e Università)	0	0	0				
50201150000000	4.20.10.10.150.000.00.000	B.2.A.15) Altri servizi sanitari e socio-sanitari a rilevanza sanitaria - Totale	2.149,775	2.781,325	631,550	186,624		91,687	



50202020040010	4.20.10.20.020.030.10.000	Rimborso degli oneri salariali del personale non sanitario che presta servizio in azienda in posizione di comando in ATS/ASST/Fondazioni della Regione)	€	0		0
50202020040020	4.20.10.20.020.030.20.000	Rimborso degli oneri salariali del personale non sanitario che presta servizio in azienda in posizione di comando in altri Enti pubblici e Università)	€	0		0
50202020040030	4.20.10.20.020.030.30.000	Rimborso degli oneri salariali del personale non sanitario che presta servizio in azienda in posizione di comando della Regione Lombardia)	€	0		0
50202020040040	4.20.10.20.020.030.40.000	Rimborso degli oneri salariali del personale non sanitario che presta servizio in Azienda di altre Regioni)	€	0		0

5020203000000000	4.20.10.20.030.000.00.000	[B.2.B.3] Formazione (esternalizzata e non) - Totale	€	401.260	296.231	(105.029)
------------------	---------------------------	---	---	----------------	----------------	------------------

COD_COGE_NI	COD_COGE_old	Descrizione	Valore netto al 31/12/2019	Valore netto al 31/12/2020	Variazione
5020203000100000	4.20.10.20.030.010.00.000	Formazione externalizzata da pubblico (Inet, Università, ...)	7.806	40.685	32.879
5020203000200000	4.20.10.20.030.020.00.000	Formazione externalizzata da ATS/ASST/Fondazioni della Regione	1.204	180	(1.024)
5020203000300000	4.20.10.20.030.110.00.000	Formazione externalizzata da privato	127.774	81.661	(46.093)
5020203000400000	4.20.10.20.030.120.00.000	Formazione non externalizzata da privato	264.476	173.685	(90.791)

5030000000000000	4.20.15.00.000.000.00.000	[B.3] Manutenzione e riparazione (ordinaria ed externalizzata) - Totale	€	13.304.131	13.835.144	531.013
------------------	---------------------------	--	---	-------------------	-------------------	----------------

COD_COGE_NI	COD_COGE_old	Descrizione	Valore netto al 31/12/2019	Valore netto al 31/12/2020	Variazione
5031000000000000	4.20.15.10.000.000.00.000	Manutenzione e riparazione ordinaria externalizzata per immobili e loro pertinenze	2.789.284	3.176.772	387.488
5032000000000000	4.20.15.15.000.000.00.000	Manutenzione e riparazione ordinaria externalizzata per impianti e macchinari	9.582	69.566	59.984
5033000000000000	4.20.15.20.000.000.00.000	Manutenzione e riparazione ordinaria externalizzata per mobili e macchine scientifiche sanitarie	4.414.998	4.479.821	64.823
5034000000000000	4.20.15.30.000.000.00.000	Manutenzione e riparazione ordinaria externalizzata per attrezzature tecnico-scientifiche sanitarie	6.084.636	6.043.530	(41.106)
5035000000000000	4.20.15.40.000.000.00.000	Manutenzione e riparazione ordinaria externalizzata per automezzi sanitari	83	150	67
5036000000000000	4.20.15.50.000.000.00.000	Manutenzione e riparazione ordinaria externalizzata per automezzi non sanitari	0	0	0
5037000000000000	4.20.15.80.000.000.00.000	Altre manutenzioni e riparazioni	5.548	65.305	59.757
5038000000000000	4.20.15.90.000.000.00.000	Manutenzioni e riparazioni da ATS/ASST/Fondazioni della Regione	0	0	0

5040000000000000	4.20.20.00.000.000.00.000	[B.4] Godimento di beni di terzi - Totale	€	2.946.942	3.319.433	372.491
------------------	---------------------------	--	---	------------------	------------------	----------------

COD_COGE_NI	COD_COGE_old	Descrizione	Valore netto al 31/12/2019	Valore netto al 31/12/2020	Variazione
5041001000000000	4.20.20.10.010.000.00.000	Affitti passivi)	0	0	0
5041002000000000	4.20.20.10.020.000.00.000	Spese condominiali	3.243	1.021	(2.222)
5042001000000000	4.20.20.20.010.000.00.000	Canoni di Noleggio sanitari (esclusa protesica)	2.208.550	2.583.764	355.214
5042003000000000	4.20.20.20.020.000.00.000	Canoni di Noleggio non sanitari	735.149	754.648	19.499
5043001000000000	4.20.20.30.010.000.00.000	Canoni di leasing sanitari	0	0	0
5043002000000000	4.20.20.30.020.000.00.000	Canoni di leasing non sanitari	0	0	0
5044001000000000	4.20.20.40.010.000.00.000	Canoni di project financing	0	0	0
5045001000000000	4.20.20.80.010.000.00.000	Locazioni e noleggi da ATS/ASST/Fondazioni della Regione	0	0	0

5049999999999999	4.20.25.00.000.000.00.000	Costo del Personale (Totale)	€	154.247.188	161.097.789	6.850.601
------------------	---------------------------	-------------------------------------	---	--------------------	--------------------	------------------

5050000000000000	4.20.25.10.000.000.00.000	[B.5] Personale del ruolo sanitario - Totale	€	112.625.200	119.080.882	6.455.682
------------------	---------------------------	---	---	--------------------	--------------------	------------------

COD_COGE_NI	COD_COGE_old	Descrizione	Valore netto al 31/12/2019	Valore netto al 31/12/2020	Variazione
5051001001000000	4.20.25.10.010.010.00.000	Ruolo Sanitario - I-INDETERMINATO -- Personale dirigente medico / veterinario (Competenze fisse)	24.875.597	24.805.639	(69.958)
5051001002000000	4.20.25.10.010.020.00.000	Ruolo Sanitario - I-INDETERMINATO -- Personale dirigente medico / veterinario (Straordinario)	1.940.637	2.186.679	246.042
5051001003000000	4.20.25.10.010.025.00.000	Ruolo Sanitario - I-INDETERMINATO -- Personale dirigente medico / veterinario (Retr. Posizione)	0	0	0
5051001004000000	4.20.25.10.010.030.00.000	Ruolo Sanitario - I-INDETERMINATO -- Personale dirigente medico / veterinario (Indennità varie)	8.140.405	8.029.530	(110.875)





50510010060000	4.20.25.10.010.050.00.000	Ruolo Sanitario - T.INDETERMINATO - - Personale dirigente medico / veterinario	€	416,820	988,664	571,844
50510010070000	4.20.25.10.010.060.00.000	Incentivazione (retribuzione di risultato)	€	448,751	454,782	6,031
50510010080000	4.20.25.10.010.070.00.000	Ruolo Sanitario - T.INDETERMINATO - - Personale dirigente medico / veterinario	€	9,544,833	9,761,486	216,653
50510010090000	4.20.25.10.010.080.00.000	Ruolo Sanitario - T.INDETERMINATO - - Personale dirigente medico / veterinario	€	0	0	0
50510010100000	4.20.25.10.010.090.00.000	Ruolo Sanitario - T.INDETERMINATO - - Personale dirigente medico / veterinario	€	101	85,185	85,084
50510010110000	4.20.25.10.010.100.00.000	Accantonamento a TFR	€	1,249,760	1,594,493	344,733
50510020010000	4.20.25.10.012.010.00.000	Altri costi del personale	€	100,837	154,724	53,887
50510020020000	4.20.25.10.012.020.00.000	Competenze fisse	€	236,797	359,334	122,537
50510020030000	4.20.25.10.012.025.00.000	Ruolo Sanitario - T.INDETERMINATO - - Personale dirigente medico / veterinario - Straordinario	€	20,422	67,199	46,777
50510020040000	4.20.25.10.012.030.00.000	Ruolo Sanitario - T.INDETERMINATO - - Personale dirigente medico / veterinario - Retir. Posizione	€	26,540	33,986	7,446
50510020050000	4.20.25.10.012.035.00.000	Indennità varie	€	448,755	615,604	166,849
50510020060000	4.20.25.10.012.040.00.000	Incentivazione (retribuzione di risultato)	€	0	0	0
50510020070000	4.20.25.10.012.045.00.000	Ruolo Sanitario - T.INDETERMINATO - - Personale dirigente medico / veterinario - Oneri sociali	€	3,395,060	3,443,451	48,391
50510020080000	4.20.25.10.012.050.00.000	Ruolo Sanitario - T.INDETERMINATO - - Personale dirigente medico / veterinario - Straordinario	€	115,385	116,908	1,523
50510020090000	4.20.25.10.012.055.00.000	Ruolo Sanitario - T.INDETERMINATO - - Personale dirigente non medico - Retir. Posizione	€	0	0	0
50520010030000	4.20.25.10.020.025.00.000	Ruolo Sanitario - T.INDETERMINATO - - Personale dirigente non medico - Indennità varie	€	642,322	613,900	(28,422)
50520010040000	4.20.25.10.020.030.00.000	Ruolo Sanitario - T.INDETERMINATO - - Personale dirigente non medico - Incentivazione (retribuzione di risultato)	€	276,503	326,772	50,269
50520010050000	4.20.25.10.020.035.00.000	Ruolo Sanitario - T.INDETERMINATO - - Personale dirigente non medico - Risorse aggiuntive regionali	€	55,815	59,206	3,391
50520010060000	4.20.25.10.020.040.00.000	Ruolo Sanitario - T.INDETERMINATO - - Personale dirigente non medico - Oneri sociali	€	1,178,196	1,217,723	39,527
50520010070000	4.20.25.10.020.045.00.000	Accantonamento a TFR	€	0	0	0
50520010080000	4.20.25.10.020.050.00.000	Ruolo Sanitario - T.INDETERMINATO - - Personale dirigente non medico - Altri costi del personale	€	2,252	1,880	(372)
50520020010000	4.20.25.10.022.010.00.000	Competenze fisse	€	160,886	186,648	25,762
50520020020000	4.20.25.10.022.020.00.000	Ruolo Sanitario - T.INDETERMINATO - - Personale dirigente non medico - Straordinario	€	486	0	(486)
50520020030000	4.20.25.10.022.025.00.000	Ruolo Sanitario - T.INDETERMINATO - - Personale dirigente non medico - Retir. Posizione	€	0	0	0
50520020040000	4.20.25.10.022.030.00.000	Indennità varie	€	1,555	36,306	34,751
50520020050000	4.20.25.10.022.035.00.000	Incentivazione (retribuzione di risultato)	€	11,839	7,137	(4,702)
50520020060000	4.20.25.10.022.040.00.000	Ruolo Sanitario - T.INDETERMINATO - - Personale dirigente non medico - Risorse aggiuntive regionali	€	3,075	2,086	(979)
50520020070000	4.20.25.10.022.045.00.000	Ruolo Sanitario - T.INDETERMINATO - - Personale dirigente non medico - Oneri sociali	€	57,907	65,005	7,098
50520020080000	4.20.25.10.022.050.00.000	Ruolo Sanitario - T.INDETERMINATO - - Personale dirigente non medico - Altri costi del personale	€	0	0	0
50530010010000	4.20.25.10.110.010.00.000	Ruolo Sanitario - T.INDETERMINATO - - Personale comparto - Competenze fisse	€	34,156,945	34,528,752	371,807
50530010020000	4.20.25.10.110.020.00.000	Ruolo Sanitario - T.INDETERMINATO - - Personale comparto - Straordinario	€	5,391,054	6,177,178	786,124
50530010030000	4.20.25.10.110.030.00.000	Ruolo Sanitario - T.INDETERMINATO - - Personale comparto - Indennità varie	€	0	0	0
50530010040000	4.20.25.10.110.035.00.000	Ruolo Sanitario - T.INDETERMINATO - - Personale comparto - Incentivazione alla produttività collettiva	€	5,131,720	6,489,654	1,357,934
50530010050000	4.20.25.10.110.040.00.000	personale comandato	€	0	0	0
50530010060000	4.20.25.10.110.050.00.000	Ruolo Sanitario - T.INDETERMINATO - - Personale comparto - Risorse aggiuntive regionali	€	1,088,222	1,121,555	23,333
50530010070000	4.20.25.10.110.110.00.000	Ruolo Sanitario - T.INDETERMINATO - - Personale comparto - Oneri sociali	€	12,460,713	13,226,111	745,398
50530010080000	4.20.25.10.110.210.00.000	Ruolo Sanitario - T.INDETERMINATO - - Personale comparto - Accantonamento a TFR	€	0	0	0
50530010090000	4.20.25.10.110.210.00.000	Ruolo Sanitario - T.INDETERMINATO - - Personale comparto - Altri costi del personale	€	245,314	590,046	344,732
50530020010000	4.20.25.10.112.010.00.000	Ruolo Sanitario - T.INDETERMINATO - - Personale comparto - Competenze fisse	€	484,358	994,315	509,957
50530020020000	4.20.25.10.112.020.00.000	Ruolo Sanitario - T.INDETERMINATO - - Personale comparto - Straordinario	€	78,549	226,168	147,619
50530020030000	4.20.25.10.112.030.00.000	Ruolo Sanitario - T.INDETERMINATO - - Personale comparto - Indennità varie	€	0	0	0



50530020040000	Ruolo Sanitario - T.DETERMINATO - Personale comparto - Incentivazione alla produttività collettiva)	4.20.25.10.112.035.00.00.00	€	0	97.591	97.591
50530020060000	Ruolo Sanitario - T.DETERMINATO - Personale comparto - Riscorse aggiuntive regionali)	4.20.25.10.112.050.00.00.00	€	42.489	40.413	(2.076)
50530020080000	Ruolo Sanitario - T.DETERMINATO - Personale comparto - Oneri sociali*)	4.20.25.10.112.110.00.00.00	€	164.298	374.762	210.464
50530020110000	Ruolo Sanitario - T.DETERMINATO - Personale comparto - Altri costi del personale)	4.20.25.10.112.800.00.00.00	€	0	0	0
B.6 Personale del ruolo professionale - Totale			€	610.001	643.332	33.331

50640010010000	Ruolo professionale - T.INDETERMINATO- Personale dirigente - Competenze fisse)	4.20.25.20.020.010.00.00.00	€	197.185	232.887	35.702
50640010020000	Ruolo professionale - T.INDETERMINATO- Personale dirigente - Straordinario)	4.20.25.20.020.020.00.00.00	€	0	2.953	2.953
50640010030000	Ruolo professionale - T.INDETERMINATO- Personale dirigente - Retr. Posizione)	4.20.25.20.020.025.00.00.00	€	0	0	0
50640010040000	Ruolo professionale - T.INDETERMINATO- Personale dirigente - Indennità varie)	4.20.25.20.020.030.00.00.00	€	147.382	176.543	29.161
50640010050000	Ruolo professionale - T.INDETERMINATO- Personale dirigente - Competenze Personale comandato)	4.20.25.20.020.040.00.00.00	€	0	0	0
50640010060000	Ruolo professionale - T.INDETERMINATO- Personale dirigente - Incentivazione (retribuzione di risultato)	4.20.25.20.020.050.00.00.00	€	15.471	27.175	11.704
50640010070000	Ruolo professionale - T.INDETERMINATO- Personale dirigente - Riscorse aggiuntive regionali)	4.20.25.20.020.060.00.00.00	€	4.914	5.089	185
50640010080000	Ruolo professionale - T.INDETERMINATO- Personale dirigente - Oneri sociali*)	4.20.25.20.020.110.00.00.00	€	99.249	117.534	18.285
50640010120000	Ruolo professionale - T.INDETERMINATO- Personale dirigente - Altri costi del ruolo professionale -)	4.20.25.20.020.800.00.00.00	€	0	0	0
50640020010000	Ruolo professionale - T.DETERMINATO- Personale dirigente - Competenze fisse)	4.20.25.20.022.010.00.00.00	€	43.831	10.141	(33.690)
50640020020000	Ruolo professionale - T.DETERMINATO- Personale dirigente - Straordinario)	4.20.25.20.022.020.00.00.00	€	0	0	0
50640020030000	Ruolo professionale - T.DETERMINATO- Personale dirigente - Retr. Posizione)	4.20.25.20.022.025.00.00.00	€	0	0	0
50640020040000	Ruolo professionale - T.DETERMINATO- Personale dirigente - Indennità varie)	4.20.25.20.022.030.00.00.00	€	760	191	(569)
50640020060000	Ruolo professionale - T.DETERMINATO- Personale dirigente - Incentivazione (retribuzione di risultato)	4.20.25.20.022.050.00.00.00	€	1.730	(1.730)	0
50640020070000	Ruolo professionale - T.DETERMINATO- Personale dirigente - Oneri sociali*) regionali)	4.20.25.20.022.060.00.00.00	€	83	(83)	0
50640020080000	Ruolo professionale - T.DETERMINATO- Personale dirigente - Oneri sociali*)	4.20.25.20.022.110.00.00.00	€	11.925	2.703	(9.222)
50645010010000	Ruolo professionale - T.INDETERMINATO - Personale comparto - Competenze fisse)	4.20.25.20.110.010.00.00.00	€	64.962	50.961	(14.001)
50645010020000	Ruolo professionale - T.INDETERMINATO - Personale comparto - Straordinario)	4.20.25.20.110.020.00.00.00	€	2.851	2.280	(571)
50645010030000	Ruolo professionale - T.INDETERMINATO - Personale comparto - Indennità varie)	4.20.25.20.110.030.00.00.00	€	0	0	0
50645010040000	Ruolo professionale - T.INDETERMINATO - Personale comparto - Incentivazione alla produttività collettiva)	4.20.25.20.110.035.00.00.00	€	0	0	0
50645010050000	Ruolo professionale - Personale comandato)	4.20.25.20.110.040.00.00.00	€	0	0	0
50645010060000	Ruolo professionale - T.INDETERMINATO - Personale comparto - Riscorse aggiuntive regionali)	4.20.25.20.110.050.00.00.00	€	0	0	0
50645010080000	Ruolo professionale - T.INDETERMINATO - Personale comparto - Oneri sociali*)	4.20.25.20.110.110.00.00.00	€	19.668	14.865	(4.793)
50645020010000	Ruolo professionale - T.DETERMINATO - Personale comparto - Competenze fisse)	4.20.25.20.112.010.00.00.00	€	0	0	0
50645020030000	Ruolo professionale - T.DETERMINATO - Personale comparto - Indennità varie)	4.20.25.20.112.030.00.00.00	€	0	0	0
50645020080000	Ruolo professionale - T.DETERMINATO - Personale comparto - Oneri sociali*)	4.20.25.20.112.110.00.00.00	€	0	0	0
B.7 Personale del ruolo tecnico - Totale			€	29.818.137	30.622.338	804.201

50750010010000	Ruolo tecnico - T.INDETERMINATO - Personale dirigente - Competenze fisse)	4.20.25.30.020.010.00.00.00	€	118.283	122.755	4.472
50750010020000	Ruolo tecnico - T.INDETERMINATO - Personale dirigente - Straordinario)	4.20.25.30.020.020.00.00.00	€	0	1.151	1.151
50750010030000	Ruolo tecnico - T.INDETERMINATO - Personale dirigente - Retr. Posizione)	4.20.25.30.020.025.00.00.00	€	0	0	0
50750010040000	Ruolo tecnico - T.INDETERMINATO - Personale dirigente - Indennità varie)	4.20.25.30.020.030.00.00.00	€	24.727	26.939	2.212
50750010060000	Ruolo tecnico - T.INDETERMINATO - Personale dirigente - Incentivazione (retribuzione di risultato)	4.20.25.30.020.050.00.00.00	€	5.811	8.422	2.611

B.8 Personale del ruolo sanitario - Totale			€	610.001	643.332	33.331
---	--	--	----------	----------------	----------------	---------------

B.9 Personale del ruolo amministrativo - Totale			€	29.818.137	30.622.338	804.201
--	--	--	----------	-------------------	-------------------	----------------



COD_COGE_NI	COD_COGE_old	Descrizione	€	Valore netto al 31/12/2019	Valore netto al 31/12/2020	Variazione
50750010070000	4.20.25.30.020.060.00.000	Ruolo tecnico - T.INDETERMINATO - Personale dirigente - Risorse aggiuntive regionali)	€	2.610	2.149	(461)
50750010090000	4.20.25.30.020.110.00.000	Ruolo tecnico - T.INDETERMINATO - Personale dirigente - Oneri sociali*)	€	41.201	43.361	2.160
50750010120000	4.20.25.30.020.800.00.000	Ruolo tecnico - T.INDETERMINATO - Personale dirigente - Altri costi del Ruolo tecnico)	€	1.500	1.564	64
50750020010000	4.20.25.30.022.010.00.000	Ruolo tecnico - T.DETERMINATO - Personale dirigente - Competenze fisse)	€	0	0	0
50755010030000	4.20.25.30.022.025.00.000	Ruolo tecnico - T.DETERMINATO - Personale dirigente - Retr. Posizione)	€	0	0	0
50750020060000	4.20.25.30.022.050.00.000	Ruolo tecnico - T.DETERMINATO - Personale dirigente - Incentivazione (retribuzione di risultato)	€	0	0	0
50750020060000	4.20.25.30.022.060.00.000	Ruolo tecnico - T.DETERMINATO - Personale dirigente - Risorse aggiuntive regionali)	€	0	0	0
50750020080000	4.20.25.30.022.110.00.000	Ruolo tecnico - T.DETERMINATO - Personale dirigente - Oneri sociali*)	€	0	0	0
50755010020000	4.20.25.30.110.020.00.000	Ruolo tecnico - T.INDETERMINATO - Personale comparto - Competenze fisse)	€	18.890.270	18.699.491	(190.779)
50755010040000	4.20.25.30.110.030.00.000	Ruolo tecnico - T.INDETERMINATO - Personale comparto - Straordinario)	€	1.885.824	2.084.385	198.561
50755010060000	4.20.25.30.110.035.00.000	Ruolo tecnico - T.INDETERMINATO - Personale comparto - Indennità varie)	€	0	0	0
50755010070000	4.20.25.30.110.050.00.000	Ruolo tecnico - T.INDETERMINATO - Personale comparto - Incentivazione alla produttività collettiva)	€	1.822.894	2.483.297	660.403
50755010090000	4.20.25.30.110.110.00.000	Ruolo tecnico - T.INDETERMINATO - Personale comparto - Risorse aggiuntive regionali)	€	525.085	514.277	(10.808)
50755010100000	4.20.25.30.110.120.00.000	Ruolo tecnico - T.INDETERMINATO - Personale comparto - Oneri sociali*)	€	6.297.544	6.484.114	186.570
50755010100000	4.20.25.30.110.210.00.000	Ruolo tecnico - T.INDETERMINATO - Personale comparto - Accantonamento a TFR)	€	0	0	0
50755010120000	4.20.25.30.110.800.00.000	Ruolo tecnico - T.INDETERMINATO - Personale comparto - Altri costi del personale)	€	164.309	150.433	(13.876)
50755020010000	4.20.25.30.112.010.00.000	Ruolo tecnico - T.DETERMINATO - Personale comparto - Competenze fisse)	€	16.109	(16.109)	(16.109)
50755020020000	4.20.25.30.112.020.00.000	Ruolo tecnico - T.DETERMINATO - Personale comparto - Straordinario)	€	1.042	(1.042)	(1.042)
50755020030000	4.20.25.30.112.030.00.000	Ruolo tecnico - T.DETERMINATO - Personale comparto - Indennità varie)	€	0	0	0
50755020040000	4.20.25.30.112.035.00.000	Ruolo tecnico - T.DETERMINATO - Personale comparto - Incentivazione alla produttività collettiva)	€	509	(509)	(509)
50755020060000	4.20.25.30.112.050.00.000	Ruolo tecnico - T.DETERMINATO - Personale comparto - Risorse aggiuntive regionali)	€	15.420	(15.420)	(15.420)
50755020080000	4.20.25.30.112.110.00.000	Ruolo tecnico - T.DETERMINATO - Personale comparto - Oneri sociali*)	€	5.019	(5.019)	(5.019)
50755020110000	4.20.25.30.112.800.00.000	Ruolo tecnico - T.DETERMINATO - Personale comparto - Altri costi del personale)	€	0	0	0
5080000000000000	4.20.25.40.000.000.00.000	5.8 Personale del ruolo amministrativo - Totale	€	11.193.830	10.751.237	(442.593)

COD_COGE_NI	COD_COGE_old	Descrizione	€	Costi da utilizzo contributi 2020	Costi da utilizzo contributi DI CUI SOCIO-SAN	Costi da contributi CUI SOCIO-SAN
50860010010000	4.20.25.40.020.010.00.000	Ruolo amministrativo - T.INDETERMINATO - Personale dirigente - Competenze fisse)	€	305.314	258.816	(46.498)
50860010020000	4.20.25.40.020.020.00.000	Ruolo amministrativo - T.INDETERMINATO - Personale dirigente - Straordinario)	€	0	5.677	5.677
50860010030000	4.20.25.40.020.025.00.000	Ruolo amministrativo - T.INDETERMINATO - Personale dirigente - Retr. Posizione)	€	0	0	0
50860010040000	4.20.25.40.020.030.00.000	Ruolo amministrativo - T.INDETERMINATO - Personale dirigente - Indennità varie)	€	186.394	162.621	(23.763)
50860010050000	4.20.25.40.020.040.00.000	Ruolo amministrativo - T.INDETERMINATO - Personale dirigente - Competenze fisse)	€	0	0	0
50860010060000	4.20.25.40.020.050.00.000	Ruolo amministrativo - T.INDETERMINATO - Personale dirigente - Incentivazione (retribuzione di risultato)	€	19.348	20.470	1.122
50860010070000	4.20.25.40.020.060.00.000	Ruolo amministrativo - T.INDETERMINATO - Personale dirigente - Risorse aggiuntive regionali)	€	6.639	4.985	(1.654)
50860010090000	4.20.25.40.020.110.00.000	Ruolo amministrativo - T.INDETERMINATO - Personale dirigente - Oneri sociali*)	€	139.003	118.655	(20.348)
50860010120000	4.20.25.40.020.800.00.000	Ruolo amministrativo - T.DETERMINATO - Personale dirigente - Altri costi del ruolo amministrativo)	€	0	0	0
50860020010000	4.20.25.40.022.010.00.000	Ruolo amministrativo - T.DETERMINATO - Personale dirigente - Competenze fisse)	€	50.814	79.434	28.620
50860020020000	4.20.25.40.022.020.00.000	Ruolo amministrativo - T.DETERMINATO - Personale dirigente - Straordinario)	€	0	0	0
50860020030000	4.20.25.40.022.025.00.000	Ruolo amministrativo - T.DETERMINATO - Personale dirigente - Retr. Posizione)	€	0	0	0
50860020040000	4.20.25.40.022.030.00.000	Ruolo amministrativo - T.DETERMINATO - Personale dirigente - Indennità varie)	€	17.946	15.975	(1.971)
50860020060000	4.20.25.40.022.050.00.000	Ruolo amministrativo - T.DETERMINATO - Personale dirigente - Incentivazione (retribuzione di risultato)	€	3.578	9.124	5.546
50860020070000	4.20.25.40.022.060.00.000	Ruolo amministrativo - T.DETERMINATO - Personale dirigente - Risorse aggiuntive regionali)	€	1.158	1.798	640
50860020090000	4.20.25.40.022.110.00.000	Ruolo amministrativo - T.DETERMINATO - Personale dirigente - Oneri sociali*)	€	21.292	29.754	8.462
50865010010000	4.20.25.40.110.010.00.000	Ruolo amministrativo - T.INDETERMINATO - Personale comparto - Competenze fisse)	€	6.377.809	6.252.368	(125.441)



COD_COGE_NI	COD_COGE_OLD	DESCRIZIONE	Valore netto al 31/12/2019	Valore netto al 31/12/2020	Variazione
51410040010020	4.20.50.10.015.012.00.000	Emodermati SOLAMENTE OVE GESTITI NELL'AMBITO DEL CONSORZIO INTERREGIONALE	(19,062)	(62,046)	(42,984)
51410040010030	4.20.50.10.015.020.00.000	Emoderivati (Doppio Canale ex Nota CUF 37)	0	0	0
51410050010010	4.20.50.10.020.010.00.000	Prodotti dietetici	3.496	(10,487)	(13,983)
51410050010020	4.20.50.10.025.010.00.000	Dispositivi medici: Cnd W - Materiali Diagnostici in vitro	156,939	(903,622)	(1,060,561)
51410060010010	4.20.50.10.030.010.00.000	Dispositivi medici: Cnd Z - Materiali diagnostici (materiale per apparecchiature sanitarie e relativi componenti)	(36,203)	38,259	74,462
51410060010020	4.20.50.10.030.020.00.000	Prodotti chimici: Materiali diagnostici (senza Cnd)	(97,286)	(9,508)	87,778
51410070010010	4.20.50.10.035.011.00.000	Dispositivi Medici: Cnd A - Dispositivi da somministrazione, prelievo e raccolta	32,751	(63,504)	(96,255)
51410070010020	4.20.50.10.035.012.00.000	Dispositivi Medici: Cnd K L - Strumentario chirurgico	(40,314)	(28,664)	11,650
51410070010030	4.20.50.10.035.013.00.000	Dispositivi Medici: Cnd H - Dispositivi di sutura	16,798	(76,954)	(93,752)
51410070010040	4.20.50.10.035.014.00.000	Dispositivi Medici: Cnd M - Dispositivi per medicazioni generali e specialistiche	36,577	(24,127)	(60,704)
51410070010050	4.20.50.10.035.015.00.000	Dispositivi Medici: Cnd T - Dispositivi di protezione e ausili per incontinenza (cf. lgs. 46/97)	3,555	(362,598)	(366,153)
51410070010060	4.20.50.10.035.016.00.000	Dispositivi Medici: Cnd Y - Supporti o ausili tecnici per persone disabili	43	4,159	4,116
51410070010070	4.20.50.10.035.017.00.000	Dispositivi Medici: Cnd B; G; N; Q; R; U - Presidi medico-chirurgici specialistici	(123,648)	(79,124)	44,524
51410070010080	4.20.50.10.035.018.00.000	Dispositivi Medici: Cnd D; S; V - Disinfettanti, prodotti per sterilizzazione e dispositivi vari	52,012	(47,146)	(99,158)
51410070010090	4.20.50.10.035.020.00.000	Dispositivi medici: Cnd C - Dispositivi per appar. Cardiocircolatorio	174,626	(224,854)	(399,480)
51410070010100	4.20.50.10.035.030.00.000	Dispositivi medici con repertorio e senza CND (tipo 2, kit)	(8,466)	(14,964)	(6,498)
51410070010110	4.20.50.10.035.040.00.000	Dispositivi medici: Cnd C - Dispositivi per appar. Cardiocircolatorio	(4,285)	2,623	6,908
51410070020010	4.20.50.10.040.010.00.000	Materiale chirurgico per uso veterinario	0	0	0
51410070030030	4.20.50.10.045.030.00.000	Dispositivi Medici: Cnd J - Implantabili attivi: Materiali protesici (endoprotesi)	(49,527)	(70,125)	(20,599)
51410070030040	4.20.50.10.045.035.00.000	Dispositivi medici: Cnd P - Materiali protesici (endoprotesi, non attive)	(59,641)	(26,264)	(33,377)
51410070040010	4.20.50.10.050.010.00.000	Dispositivi Medici: Cnd F - Materiali per emodialisi	17,316	(110,683)	(127,999)
51410070050010	4.20.50.10.055.010.00.000	Materiali per la profilassi igienico-sanitaria: sieri	0	0	0
51410070050020	4.20.50.10.055.020.00.000	Materiali per la profilassi igienico-sanitaria: vaccini	4,850	(5,817)	(10,767)
51410070070010	4.20.50.10.065.010.00.000	Sangue ed emocomponenti	0	0	0
51410070080010	4.20.50.10.080.010.00.000	Altri beni e prodotti sanitari (PRODOTTI SENZA REPERTORIO E/O CND)	238,531	(156,165)	(394,696)
51420000000000	4.20.50.20.000.000.00.000	B.14.B Variazione rimanenze non sanitarie - Totale	61,041	9,640	70,681

COD_COGE_NI	COD_COGE_OLD	DESCRIZIONE	Valore netto al 31/12/2019	Valore netto al 31/12/2020	Variazione
51420001001000	4.20.50.20.005.010.00.000	Prodotti alimentari	49	(49)	0
51420002001000	4.20.50.20.010.010.00.000	Materiale di guardadoba, di pulizia e di convivenza in genere	(55,990)	18,715	74,705
51420004001000	4.20.50.20.020.010.00.000	Cancelleria e stampati	(12,386)	17,563	29,949
51420005001000	4.20.50.20.025.010.00.000	Materiale per EDP	7,286	(26,438)	(33,724)
51420006001000	4.20.50.20.030.010.00.000	Materiale per manutenzioni e riparazioni immobili	0	0	0
51420007001000	4.20.50.20.030.020.00.000	Materiale per manutenzioni e riparazioni mobili e macchine	0	0	0
51420008001000	4.20.50.20.030.030.00.000	Materiale per manutenzioni e riparazioni attrez. Tecnico economici	0	0	0
51420009001000	4.20.50.20.030.080.00.000	Altro materiale per manutenzioni e riparazioni	0	0	0
51420010001000	4.20.50.20.080.010.00.000	Altri beni non sanitari	0	0	0
51500000000000	4.20.60.00.000.000.00.000	B.15 Accantonamenti tipici dell'esercizio - Totale	6,168,820	17,360,070	11,191,250

COD_COGE_NI	COD_COGE_OLD	DESCRIZIONE	Valore netto al 31/12/2019	Valore netto al 31/12/2020	Variazione
51510010000000	4.20.60.10.010.000.00.000	Accantonamenti per cause civili ed oneri processuali	0	0	0
51510020000000	4.20.60.10.020.000.00.000	Accantonamenti per contenzioso personale dipendente	0	0	0
51510040000000	4.20.60.10.040.000.00.000	Accantonamenti per copertura diretta dei rischi (autoassicurazione)	0	0	0
51510050000000	4.20.60.10.040.100.00.000	Accantonamenti per copertura diretta dei rischi (autoassicurazione)	2,682,000	2,682,000	0
51510060000000	4.20.60.10.040.200.00.000	Accantonamenti per franchige assicurativa	0	0	0
51510070000000	4.20.60.10.080.000.00.000	Altri accantonamenti per rischi	0	0	0
51520010000000	4.20.60.20.010.000.00.000	Accantonamento al fondo premio per operosità medici SUMAI	0	0	0
51530010000000	4.20.60.30.010.000.00.000	Accantonamenti per interessi di mora	0	0	0
51540020000000	4.20.60.40.020.000.00.000	Acc. Rinnovi contratti - diligenza medica	405,363	741,631	336,268
51540030000000	4.20.60.40.030.000.00.000	Acc. Rinnovi contratti - diligenza non medica	119,516	20,985	(98,531)
51540040000000	4.20.60.40.040.000.00.000	Acc. Rinnovi contratti - comparto	131,535	635,769	504,234
51540050000000	4.20.60.40.041.000.00.000	Acc. per Fondi integrativi pensione	0	0	0
51540060000000	4.20.60.40.042.000.00.000	Acc. Incentivi funzioni tecniche art. 113 Dlgs 50/2016	184,290	267,960	83,690
51540070000000	4.20.60.40.050.000.00.000	Acc. Rinnovi contratti - medici SUMAI	0	0	0
51550010000000	4.20.60.50.005.000.00.000	Accantonamenti per quote inutilizzate contributi da Regione e Prov. Aut. per quota F.S. indistinto finalizzato	0	6,144,637	6,144,637
51550020000000	4.20.60.50.010.000.00.000	Accantonamenti per quote inutilizzate contributi vincolati dell'esercizio da Regione per quota FSR Vincolato	0	0	0
51550030000000	4.20.60.50.012.000.00.000	Accantonamenti per quote inutilizzate contributi dell'esercizio da Regione per quota FSR Indistinto	0	43,200	43,200

Costi da contributi 2020	Costi da contributi DI CUI SOCIO-SAN

Costi da utilizzo contributi 2020	Costi da utilizzo contributi DI CUI SOCIO-SAN

COD_COGE_NI	COD_COGE_old	Descrizione	Valore netto al 31/12/2019	Valore netto al 31/12/2020	Variazione
6401000000000000	5.20.20.10.000.000.00.000	Altri oneri (finanziari)	0	0	0
6402000000000000	5.20.20.20.000.000.00.000	Perdite su cambi	4.528	7.496	2.968
			€	€	

RL S.C.R.L.B.A.



D) RETTIFICHE DI VALORE DI ATTIVITA' FINANZIARIE		Valore netto al 31/12/2019	Valore netto al 31/12/2020	Variazione
7000000000000000		€ 0	0	0
7100000000000000	6.10.00.00.00.00.00.00.00.00.00.00.00	€		
D.1 Rivalutazioni - Totale				
7200000000000000		€		
D.2 Svalutazioni - Totale				
7300000000000000		€		
E) PROVENTI E ONERI STRAORDINARI				
8000000000000000	7.00.00.00.00.00.00.00.00.00.00.00	€ (2.498,228)	€ 831,994	€ 3.330,222
8100000000000000	7.10.00.00.00.00.00.00.00.00.00.00	€ 497,125	€ 1.967,035	€ 1.469,910
E.1) Proventi Straordinari - Totale				
8101000000000000	8101000000000000	€		
8101000500000000	8101000500000000	€		
8101001000000000	8101001000000000	€		
8101002000000000	8101002000000000	€		
8101003000000000	8101003000000000	€		
8101004000000000	8101004000000000	€		
8101005000000000	8101005000000000	€		
8101006000000000	8101006000000000	€		
8101007000000000	8101007000000000	€		
8101008000000000	8101008000000000	€		
8101009000000000	8101009000000000	€		
8101010000000000	8101010000000000	€		
8101011000000000	8101011000000000	€		
8101012000000000	8101012000000000	€		
8101013000000000	8101013000000000	€		
8101014000000000	8101014000000000	€		
8101015000000000	8101015000000000	€		
8101016000000000	8101016000000000	€		
8101017000000000	8101017000000000	€		
8101018000000000	8101018000000000	€		
8101019000000000	8101019000000000	€		
8200000000000000	8200000000000000	€ 2.995,354	€ 1.135,041	€ (1.860,313)
E.2) Oneri Straordinari - Totale				



COD_COGE_NI	COD_COGE_OLD	Descrizione	€.	0	84.306	83.604
82010005010000		Minusvalenze	0			
82010010000000		Oneri tributari da esercizi precedenti	502			
82010020000000		Oneri da cause civili	0	111.969		111.969
82010030000000		Sopravvenienze passive verso ATS/ASSI/Fondazioni della Regione relative alla mobilità intraregionale	0	0		0
82010030000000		Insussistenze passive verso ATS/ASSI/Fondazioni della Regione relative alla mobilità intraregionale	0	0		0
82010040000000		Altre sopravvenienze e insussistenze passive verso ATS/ASSI/Fondazioni della Regione	46.149	7.213		(38.936)
82010040000000		Altre sopravvenienze passive verso ATS/ASSI/Fondazioni della Regione	31.149	7.213		(23.936)
82010040000000		Insussistenze passive verso ATS/ASSI/Fondazioni della Regione	15.000			(15.000)
82010050000000		Sopravvenienze passive viterzi relative alla mobilità extraregionale	0	0		0
82010050000000		Insussistenze passive viterzi relative alla mobilità extraregionale	0	0		0
82010060000000		Sopravvenienze e insussistenze passive viterzi relative al personale - dirigenza medica	0	0		0
82010060000000		Sopravvenienze passive viterzi relative al personale - dirigenza medica	0	0		0
82010060000000		Insussistenze passive viterzi relative al personale - dirigenza medica	0	0		0
82010070000000		Sopravvenienze e insussistenze passive viterzi relative al personale - dirigenza non medica	0	0		0
82010070000000		Sopravvenienze passive viterzi relative al personale - dirigenza non medica	0	0		0
82010070000000		Insussistenze passive viterzi relative al personale - dirigenza non medica	0	0		0
82010080000000		Sopravvenienze e insussistenze passive viterzi relative al personale - comparto	0	0		0
82010080000000		Sopravvenienze passive viterzi relative al personale - comparto	0	0		0
82010080000000		Insussistenze passive viterzi relative al personale - comparto	0	0		0
82010090000000		Sopravvenienze passive viterzi relative alle convenzioni con medici di base	0	0		0
82010090000000		Insussistenze passive viterzi relative alle convenzioni con medici di base	0	0		0
82010100000000		Sopravvenienze e insussistenze passive viterzi relative alle convenzioni per la specialistica	0	0		0
82010100000000		Sopravvenienze passive viterzi relative alle convenzioni per la specialistica	0	0		0
82010100000000		Insussistenze passive viterzi relative alle convenzioni per la specialistica	0	0		0
82010110000000		Sopravvenienze passive viterzi relative all'acquisto prestazioni sanitarie da operatori accreditati	0	0		0
82010110000000		Insussistenze passive viterzi relative all'acquisto prestazioni sanitarie da operatori accreditati	0	0		0
82010120000000		Sopravvenienze e insussistenze passive viterzi relative all'acquisto di beni e servizi	126.096	171.769		45.693
82010120000000		Sopravvenienze passive viterzi relative all'acquisto di beni e servizi	126.096	171.769		45.693
82010120000000		Insussistenze passive viterzi relative all'acquisto di beni e servizi	0	0		0
82010130000000		Altre sopravvenienze passive viterzi	322.038	563.324		241.286
82010130000000		Altre insussistenze passive viterzi	322.038	563.324		241.286
82010130000000		Insussistenze passive per quote F.S. vincolato	0	0		0
82010140000000		Altri oneri Straordinari	2.500.566	196.440		(2.304.129)
91000000000000		V. IMPOSTE E TASSE	11.475.001	11.928.161		453.160

Valore netto al 31/12/2019	Valore netto al 31/12/2020	Variazione
11.475.001	11.928.161	453.160

COD_COGE_NI	COD_COGE_OLD	Descrizione	€.	0	86.110	86.110
91010010000000		IRAP relativa a personale dipendente	10.401.911	10.796.248		396.337
91010020000000		IRAP relativa a collaboratori e personale assimilato a lavoro dipendente	308.003	383.294		75.291
91010030000000		IRAP relativa ad attività di libera professione (intranfuenza)	478.116	375.730		(102.386)
91010040000000		IRAP relativa ad attività commerciali	0	0		0
91020010000000		IRES su attività istituzionale	286.971	370.869		83.918
91020020000000		IRES su attività commerciale	0	0		0

Valore netto al 31/12/2019	Valore netto al 31/12/2020	Variazione
11.475.001	11.928.161	453.160

Costi da utilizzo contributi 2020	Costi da utilizzo contributi DI CUI SOCIO-SAN
8.278	0

Costi da contributi 2020	Costi da contributi DI CUI SOCIO-SAN
105.151	0

Costi da utilizzo contributi 2020	Costi da utilizzo contributi DI CUI SOCIO-SAN
1.701.884	-

Costi da contributi 2020	Costi da contributi DI CUI SOCIO-SAN
5.650.011	-

Valore netto al 31/12/2019	Valore netto al 31/12/2020	Variazione
396.207.423	401.325.491	5.118.068
13.957.681	14.875.105	917.424
392.249.742	386.450.386	4.200.644
396.207.423	401.096.146	4.888.723
13.957.681	14.875.105	917.424
382.249.742	386.221.041	3.971.299
	229.345	229.345

Codice Conto	Codice Conto old	PRESTAZIONI SANITARIE EROGATE IN REGIME DI INTRAMOENIA	Valore netto al 31/12/2019	Valore netto al 31/12/2020	Variazione
40201160010000	4.10.20.10.500.010.00.000	Ricavi per prestazioni sanitarie intramoenia - Area ospedaliera	1,962,918	1,238,691	-724,227
40201160020000	4.10.20.10.500.020.00.000	Ricavi per prestazioni sanitarie intramoenia - Area specialistica	4,818,721	3,614,752	-1,203,969
40201160030000	4.10.20.10.500.030.00.000	Ricavi per prestazioni sanitarie intramoenia - Area sanità pubblica	0	0	0
40201160040000	4.10.20.10.500.110.00.000	Ricavi per prestazioni sanitarie intramoenia - Consulenze (ex art. 55 c.1 lett. c), d) ed ex art. 57-58)	1,547,014	1,296,787	-250,227
40201160050000	4.10.20.10.500.120.00.000	Ricavi per prestazioni sanitarie intramoenia - Consulenze (ex art. 55 c.1 lett. c), d) ed ex art. 57-58) (Aziende sanitarie pubbliche della Regione)	388,727	256,653	-132,074
40201160060000	4.10.20.10.500.210.00.000	Ricavi per prestazioni sanitarie intramoenia - Altro	0	0	0
40201160070000	4.10.20.10.500.220.00.000	Ricavi per prestazioni sanitarie intramoenia - Altro (Aziende sanitarie pubbliche della Regione)	0	0	0
		TOTALE RICAVI INTRAMOENIA	8,717,380	6,406,883	-2,310,497
50201120010000	4.20.10.10.120.010.00.000	Compartecipazione al personale per att. libero professionale intramoenia - Area ospedaliera	1,005,289	628,120	-377,169
50201120020000	4.20.10.10.120.012.00.000	Compartecipazione al personale per att. libero professionale intramoenia- Area specialistica	3,478,112	2,589,800	-888,312
50201120030000	4.20.10.10.120.015.00.000	Compartecipazione al personale per att. libero professionale intramoenia - Area sanità pubblica	0	0	0
50201120040000	4.20.10.10.120.020.00.000	Servizi di consulenza sanitaria in area pagamento (art. 55 c.1 lett. c) d) ed ex art. 57-58 CCNL)	1,399,527	1,175,755	-223,772
50201120050000	4.20.10.10.120.025.00.000	Servizi di consulenza sanitaria in area pagamento (art. 55 c.1 lett. c) d) ed ex art. 57-58 CCNL) - attività v/ATS-ASST-Fondazioni della Regione	0	0	0
50201120080000	4.20.10.10.120.040.00.000	Costi per prestazioni sanitarie intramoenia - Altro verso ATS-ASST-Fondazioni della Regione	0	0	0
		TOTALE QUOTE RETROCESSE AL PERSONALE (ESCLUSO IRAP)	5,882,928	4,393,675	-1,489,253
		IRAP relativa ad attività di libera professione (intramoenia)	478,116	375,730	-102,386
		Accantonamento L. Balduzzi	370,562	285,271	-85,291
		Accantonamento al Fondo di perequazione	488,861	372,589	-116,272
		Altri accantonamenti per Libera Professione	0	0	0
		TOTALE COSTI INTRAMOENIA	7,220,467	5,427,265	-1,793,202
		PRIMO MARGINE LIBERA PROFESSIONE	1,496,913	979,618	-517,295
		Indennità di esclusività medica per attività di libera professione	2,608,603	2,584,433	-24,170
		Costi diretti aziendali	376,862	413,916	37,054
		Costi generali aziendali	324,866	262,229	-62,637
		TOTALE ALTRI COSTI INTRAMOENIA	3,310,331	3,260,578	-49,753



Tabelle allegate nota integrativa di: FONDAZIONE POLICLINICO S. MATTEO - PV - Consuntivo 2020
Attività emergenza urgenza - 118

CONTO ECONOMICO - Dati in €

	Valore netto al 31/12/2019	Valore netto al 31/12/2020	Variazione
4000000000000000	11,055,186	10,224,643	(828,952)
A) VALORE DELLA PRODUZIONE			
4.10.10.00.0000.0000.0000	€.		

	Valore netto al 31/12/2019	Valore netto al 31/12/2020	Variazione
4010000000000000	11,056,343	10,224,643	(831,700)
A.1) Contributi in conto esercizio - Totale			
4.10.10.00.0000.0000.0000	€.		

	Valore netto al 31/12/2019	Valore netto al 31/12/2020	Variazione
4010100000000000	0	0	0
A.1.A) Contributi da Regione per quota Fondo Sanitario regionale - Totale			
4.10.10.10.0000.0000.0000	€.		

COD_COGE_NI	COD_COGE_old	Descrizione	Valore netto al 31/12/2019	Valore netto al 31/12/2020	Variazione
4010104000000000	4.10.10.10.016.000.0000	Funzioni	0	0	0
40101040010000	4.10.10.10.016.100.0000	Funzioni - Pronto Soccorso	0	0	0
40101040020000	4.10.10.10.016.200.0000	Funzioni - Altro	0	0	0
40101040030000	4.10.10.10.020.000.0000	Funzioni non tariffate (FSR indistinto)	0	0	0
4010106000000000	4.10.10.10.041.000.0000	Quota finalizzata per il Piano aziendale di cui all'art. 1, comma 528, L. 208/2015	0	0	0
4010110000000000	4.10.10.10.060.000.0000	Finanziamento di parte corrente (FSR indistinto finalizzato da Regione)	0	0	0
4010111000000000	4.10.10.10.090.000.0000	Altri contributi da Regione (FSR indistinto)	0	0	0
4010113000000000	4.10.10.10.210.000.0000	Contributi da Regione (FSR vincolato)	0	0	0
4010200000000000	4.10.10.20.000.000.0000	A.1.B) Contributi d'esercizio da enti pubblici (Extra Fondo) - Totale	11,056,343	10,224,643	(831,700)

COD_COGE_NI	COD_COGE_old	Descrizione	Valore netto al 31/12/2019	Valore netto al 31/12/2020	Variazione
40102010040000	4.10.10.20.010.030.0000	Contributi da Regione (extra fondo) - Vincolati	0	0	0
40102020010000	4.10.10.20.015.010.0000	Contributi da Regione (extra fondo) - Risorse aggiuntive da bilancio regionale a titolo di copertura LEA	0	0	0
40102030010000	4.10.10.20.020.005.0000	Contributi da Ministero della Salute (extra fondo)	0	0	0
40102030020000	4.10.10.20.020.010.0000	Contributi da U.E.	0	0	0
40102030040000	4.10.10.20.020.030.0000	Contributi vincolati da enti pubblici (extra fondo) - Vincolati	0	0	0
40102030050000	4.10.10.20.020.035.0000	Contributi da altri enti pubblici (extra fondo) - Altro	0	0	0

COD_COGE_NI	COD_COGE_old	Descrizione	Valore netto al 31/12/2019	Valore netto al 31/12/2020	Variazione
40102030060000	4.10.10.20.020.036.00.0000	Contributi da altri soggetti pubblici (extra fondo) - in attuazione dell'art.79, comma 1 sexies lettera c), del D.L. 112/2008, convertito con legge 133/2008 e della legge 23 dicembre 2009 n. 191	€.	0	0
40102040010000	4.10.10.20.030.010.00.0000	Contributi da ATS/ASST/Fondazioni della Regione (extra fondo) - Vincolati	€.	11.056.343	(831.700)
40102040020000	4.10.10.20.030.020.00.0000	Contributi da ATS/ASST/Fondazioni della Regione (extra fondo) - Altro	€.	0	0
40103000000000	4.10.10.30.000.000.00.0000	A.1.C) Contributi c/esercizio da enti privati - Totale	€.	-	0
COD_COGE_NI	COD_COGE_old	Descrizione	Valore netto al 31/12/2019	Valore netto al 31/12/2020	Variazione
40103010000000	4.10.10.30.010.000.00.0000	Contributi da persone giuridiche private - Vincolati	€.	0	0
40103020000000	4.10.10.30.020.000.00.0000	Contributi da persone fisiche private - Vincolati	€.	0	0
40103030000000	4.10.10.30.030.000.00.0000	Contributo del Tesoriere - Indistinto	€.	0	0
40103040000000	4.10.10.30.080.000.00.0000	Altri contributi da privati - Indistinto	€.	0	0
40110000000000	4.10.11.00.000.000.00.0000	A.1.a) Rettifica contributi c/esercizio per destinazione ad investimenti - Totale	€.	10.236	(10.236)
40110010000000	4.10.11.10.000.000.00.0000	A.1.a.A) Rettifica contributi c/esercizio per destinazione ad investimenti	€.	10.236	(10.236)
COD_COGE_NI	COD_COGE_old	Descrizione	Valore netto al 31/12/2019	Valore netto al 31/12/2020	Variazione
40110010030000	4.10.11.10.020.000.00.0000	Rettifica contributi c/esercizio per destinazione ad investimenti - altri contributi	€.	10.236	(10.236)
40120000000000	4.10.12.00.000.000.00.0000	A.1.b) Utilizzo fondi per quote inutilizzate contributi vincolati di esercizi precedenti - Totale	€.	0	0
40120010000000	4.10.12.10.000.000.00.0000	A.1.b.A) Utilizzo fondi per quote inutilizzate contributi vincolati di esercizi precedenti	€.	-	-
COD_COGE_NI	COD_COGE_old	Descrizione	Valore netto al 31/12/2019	Valore netto al 31/12/2020	Variazione
40120010010000	4.10.12.10.005.000.00.0000	Utilizzo fondi per quote inutilizzate contributi di esercizi precedenti da Regione o Prov. Aut. per quota F.S. regionale indistinto finalizzato	€.	0	0
40120010020000	4.10.12.10.010.000.00.0000	Utilizzo fondi per quote inutilizzate contributi vincolati esercizi precedenti da Regione per quota FSR Vincolato	€.	0	0
40120010030000	4.10.12.10.012.000.00.0000	Utilizzo fondi per quote inutilizzate contributi esercizi precedenti da Regione per quota FSR indistinto	€.	0	0





COD_COGE_NI	COD_COGE_01D	Descrizione	Valore netto al 31/12/2019	Valore netto al 31/12/2020	Variazione
40120010050000	4.10.12.10.015.0000.00.0000	Utilizzo fondi per quote inutilizzati contributi vincolati esercizi precedenti da ATS/ASST/Fondazioni per quota FSR Vincolato	€.	0	0
40120010070000	4.10.12.10.020.0000.00.0000	Utilizzo fondi per quote inutilizzati contributi vincolati esercizi precedenti da soggetti pubblici (extra fondo) Vincolati	€.	0	0
40120010130000	4.10.12.10.055.0000.00.0000	Utilizzo fondi per quote inutilizzate contributi vincolati esercizi precedenti da privati (altro)	€.	0	0
40200000000000	4.10.20.00.0000.0000.00.0000	A.2) Proventi e ricavi diversi - Totale	€.	0	0
40201000000000	4.10.20.10.0000.0000.00.0000	A.2.A) Ricavi per prestazioni sanitarie e sociosanitarie a rilevanza sanitaria - Totale	€.	-	0
40201060050000	4.10.20.10.060.0900.00.0000	Ricavi per Altre prestazioni - codice onere - 7 - File F, Doppio Canale, I Ciclo	€.	0	0
40201100050020	4.10.20.10.130.026.00.0000	Prestazioni di assistenza specialistica extraospedaliera per altre ATS lombarde	€.	0	0
40201100060010	4.10.20.10.130.027.00.0000	Ricavi per cessioni di emocomponenti e cellule staminali di produzione regionale VS ATS, ASST, IRCCS della Regione	€.	0	0
40201100060020	4.10.20.10.130.028.00.0000	Ricavi per cessioni di emocomponenti e cellule staminali NON di produzione regionale VS ATS, ASST, IRCCS della Regione	€.	0	0
40201100070010	4.10.20.10.130.029.00.0000	Prestazioni assistenza domiciliare integrata (ADI) per ATS di appartenenza	€.	0	0
40201100070020	4.10.20.10.130.030.00.0000	Prestazioni assistenza domiciliare integrata (ADI) per altre ATS lombarde	€.	0	0
40201110020000	4.10.20.10.190.020.00.0000	Altre prestazioni sanitarie verso altre ATS/ASST/Fondazioni lombarde	€.	0	0
40201110050000	4.10.20.10.190.030.00.0000	Altre prestazioni sanitarie ad altri soggetti pubblici	€.	0	0
40201110060000	4.10.20.10.190.040.00.0000	Prestazioni assistenza integrativa da pubblico (extraregione) - (soggette a compensazione)	€.	0	0
40201110070000	4.10.20.10.190.041.00.0000	Prestazioni assistenza protesica da pubblico (extraregione) - (soggette a compensazione)	€.	0	0
40201110080000	4.10.20.10.190.050.00.0000	Altre prestazioni sanitarie a soggetti pubblici extraregione (soggette a compensazione)	€.	0	0
40201110090000	4.10.20.10.190.055.00.0000	Altre prestazioni sanitarie a soggetti pubblici extraregione (non in compensazione)	€.	0	0
40201140020000	4.10.20.10.300.020.00.0000	Ricavi per consulenza sanitaria v/altre ATS-ASST-Fondazioni della Regione	€.	0	0
40201140030000	4.10.20.10.300.030.00.0000	Ricavi per consulenza sanitaria ad altri soggetti pubblici	€.	0	0
40201140050000	4.10.20.10.300.060.00.0000	Ricavi per consulenza sanitaria a privati	€.	0	0
40201150010000	4.10.20.10.400.010.00.0000	Ricavi per prestazioni sanitarie erogate a soggetti privati	€.	0	0
40201160020000	4.10.20.10.500.020.00.0000	Ricavi per libera professione ex art. 55 c.1 lett. a) - b) Ccnl - (Area specialistica)	€.	0	0
40201160030000	4.10.20.10.500.030.00.0000	Ricavi per libera professione ex art. 55 c.1 lett. a) - b) Ccnl - (Area sanità pubblica)	€.	0	0





40201160040000	4.10.20.10.500.110.00.0000	Ricavi per servizi di consulenza sanitaria in area pagamento (art. 55 c.1 lett. c) d) ed ex art. 57-58 CCNL	€.	0		0
40201160050000	4.10.20.10.500.120.00.0000	Ricavi per servizi di consulenza sanitaria in area pagamento (art. 55 c.1 lett. c) d) ed ex art. 57-58 CCNL) verso ATS-ASST-Fondazioni della Regione	€.	0		0
A.2.B) Ricavi per prestazioni non sanitarie - Totale						
40202000000000	4.10.20.20.000.000.00.0000		€.	-		0
COD_COGE_NI	COD_COGE_old	Descrizione		Valore netto al 31/12/2019		Valore netto al 31/12/2020
40202070020000	4.10.20.20.080.011.00.0000	Altri concorsi, recuperi e rimborsi da parte della Regione - GSA	€.	0		0
A.2.C) Altri proventi - Totale						
40203000000000	4.10.20.30.000.000.00.0000		€.	-		0
COD_COGE_NI	COD_COGE_old	Descrizione		Valore netto al 31/12/2019		Valore netto al 31/12/2020
40300000000000	4.10.30.00.000.000.00.0000	A.3) Concorsi, recuperi, rimborsi per attività tipiche - Totale	€.	9,079		1,591
40301000000000	4.10.30.10.000.000.00.0000	A.3.A) Rimborsi assicurativi - Totale	€.	-		0
COD_COGE_NI	COD_COGE_old	Descrizione		Valore netto al 31/12/2019		Valore netto al 31/12/2020
40301010000000	4.10.30.10.010.000.00.0000	Rimborsi assicurativi	€.	0		0
40302000000000	4.10.30.20.000.000.00.0000	A.3.B) Altri concorsi, recuperi e rimborsi per attività tipiche - Totale	€.	9,079		(7,488)
COD_COGE_NI	COD_COGE_old	Descrizione		Valore netto al 31/12/2019		Valore netto al 31/12/2020
40302010010000	4.10.30.20.010.010.00.0000	Rimborso personale comandato e convenzionato c/o ATS/ASST/Fondazioni della Regione	€.	0		0
40302010020000	4.10.30.20.010.030.00.0000	Rimborso personale comandato e convenzionato c/o altri enti pubblici	€.	0		0
40302010030000	4.10.30.20.010.060.00.0000	Rimborso personale comandato e convenzionato c/o Regione Lombardia	€.	0		0
40302030020000	4.10.30.20.030.020.00.0000	Rimborsi per Cessione di Emoderivati di produzione regionale verso ATS/ASST/Fondazioni della Regione	€.	0		0
40302030040000	4.10.30.20.030.035.00.0000	Rimborsi per Cessione di emocomponenti e cellule staminali Extraregione	€.	0		0
40302040010000	4.10.30.20.040.010.00.0000	Rimborso per acquisto altri beni da parte di ATS/ASST/Fondazioni della Regione	€.	0		0
40302050010000	4.10.30.20.050.010.00.0000	Altri concorsi, recuperi e rimborsi per attività tipiche da parte di ATS/ASST/Fondazioni della Regione	€.	0		0



40302050020000	4.10.30.20.050.030.00.000	Altri concorsi, recuperi e rimborsi per attività tipiche da parte di altri enti pubblici	€.	9,079	1,591	(7,486)
40302050030000	4.10.30.20.050.060.00.000	Altri concorsi, recuperi e rimborsi per attività tipiche da parte di Regione Lombardia	€.	0	0	0
40302050040010	4.10.30.20.050.070.00.000	Ricavi GSA per differenziale saldo mobilità interregionale	€.	0	0	0
40302050040020	4.10.30.20.050.075.00.000	Altre prestazioni sanitarie e sociosanitarie a rilevanza sanitaria erogate a soggetti pubblici Extraregione	€.	0	0	0
40302060010000	4.10.30.20.080.010.00.000	Recuperi da personale dipendente (vitto, alloggio, ...)	€.	0	0	0
40302060110000	4.10.30.20.080.080.00.000	Altri ricavi per concorsi, recuperi e rimborsi verso privati	€.	0	0	0
40302070040000	4.10.30.20.060.930.00.000	REGIONE: Rimborsi per Pay back sui dispositivi medici	€.	0	0	0

40400000000000	4.10.40.00.000.000.00.000	A.4) Compartecipazione alla spesa per prestazioni sanitarie - Totale	€.	-	-	0
----------------	---------------------------	---	----	---	---	---

COD_COGE_NI	COD_COGE_oid	Descrizione	Valore netto al 31/12/2019	Valore netto al 31/12/2020	Variazione
40420010000000	4.10.40.20.000.000.00.000	Ticket sul prontosocorso	€.	0	0

40500000000000	4.10.50.00.000.000.00.000	A.5) Costi capitalizzati - Totale	€.	-	-	0
----------------	---------------------------	--	----	---	---	---

COD_COGE_NI	COD_COGE_oid	Descrizione	Valore netto al 31/12/2019	Valore netto al 31/12/2020	Variazione
40510010010000	4.10.50.10.010.010.00.000	Quota contributi c/capitale da utilizzo finanziamenti per investimenti da Regione	€.	0	0
40510010020000	4.10.50.10.010.012.00.000	Quota contributi c/capitale da utilizzo finanziamenti per investimenti da Regione - Beni di prima dotazione	€.	0	0
40510020010000	4.10.50.10.015.010.00.000	Quota contributi c/esercizio da contributi FSR destinati a investimenti	€.	0	0
40510020020000	4.10.50.10.015.020.00.000	Quota contributi c/esercizio da altri contributi destinati a investimenti	€.	0	0
40510030010000	4.10.50.10.020.010.00.000	Costi capitalizzati da utilizzo riserva plusvalenze da reinvestire	€.	0	0
40510030020000	4.10.50.10.020.020.00.000	Costi capitalizzati da utilizzo riserva successioni e donazioni	€.	0	0
40510030030000	4.10.50.10.020.030.00.000	Costi capitalizzati da utilizzo riserva per investimenti	€.	0	0

50000000000000	4.20.00.00.000.000.00.000	B) COSTI DELLA PRODUZIONE	€.	10,602,177	9,872,744	(729,433)
			Valore netto al 31/12/2019	Valore netto al 31/12/2020	Variazione	
			10,602,177	9,872,744	(729,433)	

Costi da utilizzo contributi 2020	0
Costi da contributi 2020	9,871,153





5010000000000000	4.20.05.00.000.000.00.000	B.1) Acquisti di beni - Totale	€.	Valore netto al 31/12/2019	76,597	Valore netto al 31/12/2020	59,889	Variazione	(16,708)	Costi da utilizzo contributi 2020	0	Costi da contributi 2020	59,889
50101000000000	4.20.05.10.000.000.00.000	B.1.A) Acquisti di beni sanitari - Totale	€.	74,451	55,144	(19,307)	55,144	-				55,144	

COD_COGE_NI	COD_COGE_OLD	Descrizione	Valore netto al 31/12/2019	Valore netto al 31/12/2020	Variazione	Costi da utilizzo contributi 2020	Costi da contributi 2020
50101010010010	4.20.05.10.010.010.01.050	Farmaceutici: Specialità Medicinali (File F escluso HCV)	0	0	0		
50101010010020	4.20.05.10.010.010.01.070	Farmaceutici: Specialità Medicinali (HCV)	0	0	0		
50101010010030	4.20.05.10.010.010.02.000	Farmaceutici: Specialità Medicinali (altro: farmaci ospedalieri)	6,194	5,297	(897)		5,297
50101010020010	4.20.05.10.010.020.00.000	Farmaceutici: Specialità Medicinali (Doppio Canale ex Nota CUF 37)	0	0	0		
50101010040010	4.20.05.10.010.810.00.000	Farmaceutici: Specialità Medicinali da ATS/ASST/Fondazioni della Regione)	0	0	0		
50101020010000	4.20.05.10.020.010.00.000	Farmaceutici: Ossigeno	636	1,373	737		1,373
50101030010000	4.20.05.10.025.010.00.000	Farmaceutici: Specialità Medicinali SENZA AIC)	0	0	0		
50101030020000	4.20.05.10.025.020.00.000	Farmaceutici: Galenici e altri medicinali SENZA AIC)	459	973	514		973
50101030030000	4.20.05.10.025.030.00.000	Farmaceutici: Ossigeno e gas medicali SENZA AIC)	0	0	0		
50101040010010	4.20.05.10.030.010.00.000	E moderativi	0	0	0		
50101040030010	4.20.05.10.030.910.00.000	E moderativi di produzione regionale da ATS/ASST/IRCCS/Fondazioni della Regione	0	0	0		
50101040030020	4.20.05.10.030.920.00.000	E moderativi di produzione regionale da ATS/ASST/IRCCS/Fondazioni della Regione SOLAMENTE OVE GESTITI NELL'AMBITO DEL CONSORZIO INTERREGIONALE]	0	0	0		
50101040030030	4.20.05.10.030.930.00.000	E moderativi di produzione regionale da altri soggetti	0	0	0		
50101050010000	4.20.05.10.040.010.00.000	Prodotti dietetici	0	0	0		
50101060010000	4.20.05.10.050.010.00.000	Dispositivi medici: Cnd W - Materiali Diagnostici in vitro	0	66	66		66
50101060020000	4.20.05.10.050.020.00.000	Dispositivi medici: Cnd Z - Materiali diagnostici (materiale per apparecchiature sanitarie e relativi componenti)	16,265	7,814	(8,451)		7,814
50101060030000	4.20.05.10.050.030.00.000	Prodotti chimici: Materiali diagnostici (senza Cnd)	0	0	0		
50101070010000	4.20.05.10.060.011.00.000	Dispositivi Medici: Cnd A - Dispositivi da somministrazione, prelievo e raccolta	2,529	2,669	140		2,669
50101070020000	4.20.05.10.060.012.00.000	Dispositivi Medici: Cnd K, L - Strumentario chirurgico	230		(230)		



50101070030000	4.20.05.10.060.013.00.000	Dispositivi Medici: Cnd H - Dispositivi di sutura	€.	0			0
50101070040000	4.20.05.10.060.014.00.000	Dispositivi Medici: Cnd M - Dispositivi per medicazioni generali e specialistiche	€.	335	1.325		990
50101070050000	4.20.05.10.060.015.00.000	Dispositivi Medici: Cnd T - Dispositivi di protezione e ausili per incontinenza (d. lgs. 46/97)	€.	1.258	2.808		1.550
50101070060000	4.20.05.10.060.016.00.000	Dispositivi Medici: Cnd Y - Supporti o ausili tecnici per persone disabili	€.	8.369	4.392		(3,977)
50101070070000	4.20.05.10.060.017.00.000	Dispositivi Medici: Cnd B; G; N; Q; R; U - Presidi medico-chirurgici specialistici	€.	29.063	18.269		(10,794)
50101070080000	4.20.05.10.060.018.00.000	Dispositivi Medici: Cnd; D; S; V - Disinfettanti, prodotti per sterilizzazione e dispositivi vari	€.	270	154		(116)
50101070090000	4.20.05.10.060.020.00.000	Dispositivi per appar. Cardiocolatorio Cnd: C	€.	7.499	7.085		(414)
50101070100000	4.20.05.10.060.030.00.000	Dispositivi medici con repertorio e senza CND (tipo 2, kit)	€.	0	1.645		1.645
50101080010000	4.20.05.10.070.010.00.000	Materiale chirurgico e prodotti per uso veterinario	€.	0			0
50101110020000	4.20.05.10.100.020.00.000	Materiali per la profilassi igienico-sanitari: vaccini	€.	0			0
50101120010000	4.20.05.10.120.010.00.000	Prodotti farmaceutici per uso veterinario	€.	0			0
50101130010000	4.20.05.10.130.010.00.000	Sangue ed emocomponenti	€.	0			0
50101130030000	4.20.05.10.130.810.00.000	Sangue ed emocomponenti da ATS/ASST/Fondazioni della Regione	€.	0			0
50101140010000	4.20.05.10.800.010.00.000	Altri beni e prodotti sanitari (PRODOTTI SENZA REPERTORIO E/O CND)	€.	1.344	1.274		(70)
50101150000000	4.20.05.10.800.810.00.000	Altri beni e prodotti sanitari da ATS/ASST/Fondazioni della Regione	€.	0	0		0
50101150010010	4.20.05.10.800.811.00.000	Altri beni e prodotti sanitari (Prodotti farmaceutici ed emoderivati) da ATS/ASST/Fondazioni della Regione	€.	0			0
50101150020000	4.20.05.10.800.813.00.000	Altri beni e prodotti sanitari (Dispositivi Medici) da ATS/ASST/Fondazioni della Regione	€.	0			0
50101150030000	4.20.05.10.800.814.00.000	Altri beni e prodotti sanitari (Prodotti dietetici) da ATS/ASST/Fondazioni della Regione	€.	0			0
50101150040000	4.20.05.10.800.815.00.000	Altri beni e prodotti sanitari (Materiali per la profilassi - vaccini) da ATS/ASST/Fondazioni della Regione	€.	0			0
50101150050000	4.20.05.10.800.816.00.000	Altri beni e prodotti sanitari (Prodotti chimici) da ATS/ASST/Fondazioni della Regione	€.	0			0
50101150060000	4.20.05.10.800.817.00.000	Altri beni e prodotti sanitari (Materiali e prodotti per uso veterinario) da ATS/ASST/Fondazioni della Regione	€.	0			0
50101150070000	4.20.05.10.800.818.00.000	Altri beni e prodotti sanitari (Altri beni e prodotti sanitari) da ATS/ASST/Fondazioni della Regione	€.	0			0
50102000000000	4.20.05.20.000.000.00.000	B.1.B) Acquisti di beni non sanitari - Totale		2,146	4,745		2,599

Costi da utilizzo contributi 2020	-
-----------------------------------	---

Costi da contributi 2020	4,745
--------------------------	-------

Valore netto al 31/12/2019	2,146
----------------------------	-------

Valore netto al 31/12/2020	4,745
----------------------------	-------

Variatione	2,599
------------	-------

Descrizione	
-------------	--

COD_CODE_old	
--------------	--

COD_CODE_NI	
-------------	--

Costi da utilizzo contributi 2020	-
-----------------------------------	---

Costi da contributi 2020	4,745
--------------------------	-------

Valore netto al 31/12/2019	2,146
----------------------------	-------

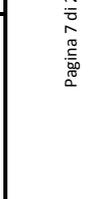
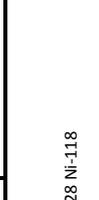
Valore netto al 31/12/2020	4,745
----------------------------	-------

Variatione	2,599
------------	-------

Descrizione	
-------------	--

COD_CODE_old	
--------------	--

COD_CODE_NI	
-------------	--





50102010000000	4.20.05.20.010.010.00.000	Prodotti alimentari	€.	0			0
50102020000000	4.20.05.20.020.010.00.000	Materiale di guardaroba, di pulizia e di convivenza in genere	€.	814	3.387	2.573	3.387
50102030010000	4.20.05.20.030.010.00.000	Carburanti e lubrificanti	€.	541	592	51	592
50102030020000	4.20.05.20.030.020.00.000	Combustibili	€.	0		0	
50102040000000	4.20.05.20.040.010.00.000	Cancelleria e stampati	€.	667	667	(10)	667
50102050000000	4.20.05.20.050.010.00.000	Supporti informatici e materiale per EDP	€.	124	109	(15)	109
50102060010000	4.20.05.20.060.010.00.000	Materiale per manutenzioni e riparazioni immobili e loro pertinenze	€.	0		0	
50102060030000	4.20.05.20.060.030.00.000	Materiale per manutenzioni e riparazioni attrezzature tecnico sanitarie	€.	0		0	
50102060040000	4.20.05.20.060.040.00.000	Materiale per manutenzioni e riparazioni attrezzature tecnico economici	€.	0		0	
50102060060000	4.20.05.20.060.080.00.000	Materiale per manutenzioni e riparazioni - Altro	€.	0		0	
50102070010000	4.20.05.20.800.010.00.000	Altri beni non sanitari	€.	0		0	
50102070020000	4.20.05.20.800.810.00.000	Altri beni non sanitari da ATS/ASST/Fondazioni della Regione	€.	0		0	

50200000000000	4.20.10.00.000.000.00.000	B.2) Acquisti di servizi - Totale	€.	6,050,116	5,130,681	(869,435)	5,179,090
				Costi da utilizzo contributi 2020	0		

50201000000000	4.20.10.10.000.000.00.000	B.2.A) Acquisti di servizi sanitari - Totale	€.	5,845,015	5,063,277	(781,738)	5,063,277
				Costi da utilizzo contributi 2020	0		

50201010000000	4.20.10.10.010.000.00.000	B.2.A.1) Acquisti di servizi sanitari per medicina di base - Totale	€.	90,219	16,842	(73,377)	16,842
				Costi da utilizzo contributi 2020	-		

COD_COGE_NI	COD_COGE_old	Descrizione	Valore netto al 31/12/2019	Valore netto al 31/12/2020	Variazione	Costi da utilizzo contributi 2020
50201010010000	4.20.10.10.010.010.00.000	Assistenza per medicina di base convenzionata: Medici Medicina Generale	0			
50201010060000	4.20.10.10.010.060.00.000	Assistenza per medicina di base convenzionata: Medici 118	90,219	16,842	(73,377)	16,842
50201010070010	4.20.10.10.010.110.00.000	Assistenza per medicina di base convenzionata: da strutture pubbliche ubicate nel proprio territorio: ASST/Fondazioni pubbliche	0			



COD_COGE_NI	COD_COGE_OLD	Descrizione	Valore netto al 31/12/2019	Valore netto al 31/12/2020	Variazione	Costi da contributi 2020
50201010070020	4.20.10.10.010.120.00.000	Assistenza per medicina di base convenzionata; da strutture pubbliche ubicate in altre province della Regione: ATS/ASST/Fondazioni pubbliche	€.	0	0	
50201060030050	4.20.10.10.060.900.45.000	REGIONE: Funzioni non tariffate altri privati + Altro - Ricoveri)	€.	0	0	
B.2.A.10) Acquisto prestazioni trasporto sanitari - Totale						
50201100000000	4.20.10.10.100.000.00.000		5,740,000	5,034,330	(705,670)	5,034,330
B.2.A.11) Trasporti sanitari per emergenza da privato (118)						
COD_COGE_NI	COD_COGE_OLD	Descrizione	Valore netto al 31/12/2019	Valore netto al 31/12/2020	Variazione	Costi da contributi 2020
50201100060000	4.20.10.10.100.020.10.000	Trasporti sanitari per emergenza da privato (118)	€.	5,034,330	(705,670)	5,034,330
50201100070000	4.20.10.10.100.020.20.000	Altri Trasporti sanitari da privato	€.	0	0	
B.2.A.12) Costi per prestazioni sanitarie intramoenia - Altro						
COD_COGE_NI	COD_COGE_OLD	Descrizione	Valore netto al 31/12/2019	Valore netto al 31/12/2020	Variazione	Costi da contributi 2020
502011010040	4.20.10.10.110.020.60.040	Acquisto di prestazioni socio sanitarie integrate da strutture ubicate in altre ATS; di cui per Servizio Residenziale Terapeutico Riabilitativo per Minori SRM privati	€.	0	0	
B.2.A.13) Rimborsi, assegni e contributi sanitari - Totale						
COD_COGE_NI	COD_COGE_OLD	Descrizione	Valore netto al 31/12/2019	Valore netto al 31/12/2020	Variazione	Costi da contributi 2020
50201120090000	4.20.10.10.120.045.00.000	Costi per prestazioni sanitarie intramoenia - Altro	€.	0	0	
50201130000000	4.20.10.10.130.000.00.000		€.	0	0	
B.2.A.14) Consulenze, Collaborazioni, Internale e altre prestazioni di lavoro sanitarie e sociosanitarie - Totale						
COD_COGE_NI	COD_COGE_OLD	Descrizione	Valore netto al 31/12/2019	Valore netto al 31/12/2020	Variazione	Costi da contributi 2020
50201130010050	4.20.10.10.130.010.30.000	Altre Contribuzioni Passive e sussidi)	€.	0	0	
50201130010060	4.20.10.10.130.010.35.000	Altre Contribuzioni P passive e sussidi verso altre ATS/ASST/Fondazioni della Regione	€.	0	0	
50201140000000	4.20.10.10.140.000.00.000		€.	0	0	
B.2.A.14) Consulenze, Collaborazioni, Internale e altre prestazioni di lavoro sanitarie e sociosanitarie - Totale						
COD_COGE_NI	COD_COGE_OLD	Descrizione	Valore netto al 31/12/2019	Valore netto al 31/12/2020	Variazione	Costi da contributi 2020
50201140010010	4.20.10.10.140.010.10.000	Consulenze sanitarie da ATS/ASST/Fondazioni della Regione	€.	0	0	



50201140010040	4.20.10.10.140.010.25.000	Consulenze sanitarie da altri enti pubblici	€.	0	0	
50201140010070	4.20.10.10.140.010.40.000	Consulenze sanitarie da terzi	€.	0	0	
50201140020010	4.20.10.10.140.020.10.000	Collaborazioni coordinate e continuative - area sanitaria	€.	0	0	
50201140020050	4.20.10.10.140.020.30.000	Indennità a personale universitario - area sanitaria	€.	0	0	
50201140020060	4.20.10.10.140.020.35.000	Prestazioni lavoro interinale (sanitario) - da terzi	€.	0	0	
50201140020100	4.20.10.10.140.020.55.000	Prestazioni occasionali e altre prestazioni di lavoro sanitarie da terzi	€.	0	0	
50201140030010	4.20.10.10.140.030.10.000	Rimborso degli oneri stipendiali del personale sanitario che presta servizio in azienda in posizione di comando in ATS/ASST/Fondazioni della Regione)	€.	0	0	
50201140030020	4.20.10.10.140.030.20.000	Rimborso degli oneri stipendiali del personale sanitario che presta servizio in azienda in posizione di comando in altri Enti pubblici e Università)	€.	0	0	
50201150000000	4.20.10.10.150.000.00.000	B.2.A.15) Altri servizi sanitari e sociosanitari a rilevanza sanitaria - Totale	€.	14,796	12,105	(2,691)

Costi da contributi 2020	12,105
--------------------------	--------

Costi da utilizzo contributi 2020	-
-----------------------------------	---

COD_COGE_NI	COD_COGE_old	Descrizione	Valore netto al 31/12/2019	Valore netto al 31/12/2020	Variatione
50201150010010	4.20.10.10.150.010.10.000	Altre prestazioni per servizi sanitari da ATS/ASST/Fondazioni della Regione	€.	0	0
50201150010040	4.20.10.10.150.010.20.000	Altre prestazioni per servizi sanitari da pubblico	€.	14,796	12,105
50201150010070	4.20.10.10.150.010.35.000	Altre prestazioni per servizi sanitari da Extraregione	€.	0	0
50201150020010	4.20.10.10.150.020.10.000	Altre prestazioni per servizi sanitari da terzi	€.	0	0
50201150020050	4.20.10.10.150.020.30.000	Servizi sanitari appaltati o in "service" da terzi	€.	0	0
50201150030040	4.20.10.10.150.900.10.400	Ricoveri Costi - Mobilità passiva internazionale rilevata dalle ATS verso le ASST/IRCCS della Regione)	€.	0	0
50202000000000	4.20.10.20.000.000.00.000	B.2.B) Acquisti di servizi non sanitari - Totale	€.	205,101	117,404
50202010000000	4.20.10.20.010.000.00.000	B.2.B.1) Servizi non sanitari - Totale	€.	104,895	97,281
COD_COGE_NI	COD_COGE_old	Descrizione	Valore netto al 31/12/2019	Valore netto al 31/12/2020	Variatione
50202010010000	4.20.10.20.010.010.10.000	Lavanderia	€.	3,084	2,131

Costi da contributi 2020	115,813
--------------------------	---------

Costi da utilizzo contributi 2020	0
-----------------------------------	---

Costi da contributi 2020	97,281
--------------------------	--------

Costi da utilizzo contributi 2020	0
-----------------------------------	---



50202010020000	4.20.10.20.010.010.15.000	Pulizia	€.	13,368	12,033	(1,335)	12,033	
50202010030000	4.20.10.20.010.010.20.000	Mensa	€.	36,874	35,673	(1,201)	35,673	0
50202010030010	4.20.10.20.010.010.21.000	Mensa dipendenti	€.	25,829	25,690	(139)	25,690	
50202010030020	4.20.10.20.010.010.22.000	Ticket restaurant dipendenti	€.	11,045	9,983	(1,062)	9,983	
50202010030030	4.20.10.20.010.010.23.000	Mensa degnati	€.	0		0		
50202010040000	4.20.10.20.010.010.25.000	Riscaldamento	€.	10,360	6,748	(3,612)	6,748	
50202010050000	4.20.10.20.010.010.30.000	Servizi di elaborazione dati	€.	0		0		
50202010060000	4.20.10.20.010.010.35.000	Trasporti non sanitari (se non addebitati in fattura dai fornitori di materie e merci)	€.	0		0		
50202010070000	4.20.10.20.010.010.40.000	Smaltimento rifiuti	€.	1,429	1,076	(353)	1,076	
50202010080010	4.20.10.20.010.020.10.000	Utenze telefoniche	€.	262	262	0	262	
50202010080020	4.20.10.20.010.020.20.000	Utenze elettricità	€.	23,523	17,708	(5,815)	17,708	
50202010080030	4.20.10.20.010.020.30.000	Acqua, gas, combustibile)	€.	2,642	1,847	(795)	1,847	
50202010080040	4.20.10.20.010.020.40.000	Servizi esterni di vigilanza	€.	0		0		
50202010080050	4.20.10.20.010.020.80.000	Altre Utenze)	€.	0		0		
50202010090010	4.20.10.20.010.030.10.000	Assicurazioni: Premi per R.C. Professionale)	€.	0		0		
50202010090020	4.20.10.20.010.030.20.000	Assicurazioni: Altri premi)	€.	1,410	1,392	(18)	1,392	
50202010100010	4.20.10.20.010.040.10.000	Acquisto di altri servizi non sanitari da ATS/ASST/Fondazioni della Regione	€.	0		0		
50202010100020	4.20.10.20.010.040.20.000	Acquisto di altri servizi non sanitari da pubblico)	€.	0		0		
50202010110010	4.20.10.20.010.050.10.000	Servizi postali e telex	€.	0		0		
50202010110020	4.20.10.20.010.050.15.000	Pubblicità e promozione	€.	0		0		
50202010110030	4.20.10.20.010.050.20.000	Rimborso spese di viaggio e soggiorno)	€.	11,943	18,411	6,468	18,411	
50202010110040	4.20.10.20.010.050.25.000	Altri servizi non sanitari acquistati in "Service")	€.	0		0		
50202010110050	4.20.10.20.010.050.80.000	Altri servizi non sanitari)	€.	0		0		
50202020000000	4.20.10.20.020.000.00.000	B.2.B.2) Consulenze, Collaborazioni, Interinale e altre prestazioni di lavoro non sanitarie - Totale	€.	-	0	0	-	0





COD_COGE_NI	COD_COGE_old	Descrizione	Valore netto al 31/12/2019	Valore netto al 31/12/2020	Variatione	Costi da utilizzo contributi 2020	Costi da contributi 2020
50202020010010	4.20.10.20.020.010.10.010	Consulenze non sanitarie da ATS/ASST/Fondazioni della Regione	€.	0	0		
50202020010020	4.20.10.20.020.010.10.020	Consulenze non sanitarie da altri enti pubblici	€.	0	0		
50202020020010	4.20.10.20.020.010.20.010	Servizi per consulenze Amministrative - da privato	€.	0	0		
50202020020020	4.20.10.20.020.010.20.020	Servizi per consulenze Tecniche - da privato	€.	0	0		
50202020020030	4.20.10.20.020.010.20.030	Servizi per consulenze Legali - da privato	€.	0	0		
50202020020040	4.20.10.20.020.010.20.040	Servizi per consulenze Notarili - da privato	€.	0	0		
50202020030010	4.20.10.20.020.020.10.000	Spese per collaborazioni coordinate e continuative Amministrative - da privato	€.	0	0		
50202020030020	4.20.10.20.020.020.20.000	Spese per collaborazioni coordinate e continuative Tecniche - da privato	€.	0	0		
50202020030040	4.20.10.20.020.020.30.000	Prestazioni lavoro interinale Amministrativo (non sanitario) - da privato	€.	0	0		
50202020030050	4.20.10.20.020.020.40.000	Prestazioni lavoro interinale Tecnico (non sanitario) - da privato	€.	0	0		
50202020030060	4.20.10.20.020.020.50.000	Prestazioni occasionali e altre prestazioni di lavoro non sanitario - da privato	€.	0	0		
50202020030080	4.20.10.20.020.020.61.000	Altre Consulenze non sanitarie da privato - in attuazione dell'art.79, comma 1 sexies lettera c), del D.L. 112/2008, convertito con legge 133/2008 e della legge 23 dicembre 2009 n. 191	€.	0	0		0
50202020040010	4.20.10.20.020.030.10.000	Rimborso degli oneri stipendiali del personale non sanitario che presta servizio in azienda in posizione di comando in ATS/ASST/Fondazioni della Regione)	€.	0	0		
50202020040020	4.20.10.20.020.030.20.000	Rimborso degli oneri stipendiali del personale non sanitario che presta servizio in azienda in posizione di comando in altri Enti pubblici e Università)	€.	0	0		
50202020040030	4.20.10.20.020.030.30.000	Rimborso degli oneri stipendiali del personale non sanitario che presta servizio in azienda in posizione di comando dalla Regione Lombardia)	€.	0	0		
50202030000000	4.20.10.20.030.000.00.000	B.2.B.3) Formazione (esternalizzata e non) - Totale	€.	100,206	20,123		18,532

100,206	20,123	(80,083)	0
---------	--------	----------	---

COD_COGE_NI	COD_COGE_old	Descrizione	Valore netto al 31/12/2019	Valore netto al 31/12/2020	Variatione	Costi da utilizzo contributi 2020	Costi da contributi 2020
50202030010000	4.20.10.20.030.010.00.000	Formazione externalizzata da pubblico (Irefi, Università, ...)	€.	0	100		100
50202030020000	4.20.10.20.030.020.00.000	Formazione externalizzata da ATS/ASST/Fondazioni della Regione	€.	0	0		
50202030030000	4.20.10.20.030.110.00.000	Formazione externalizzata da privato	€.	0	0		
50202030040000	4.20.10.20.030.120.00.000	Formazione non externalizzata da privato	€.	100,206	20,023		18,432
50202030000000	4.20.10.20.030.000.00.000	B.2.B.3) Formazione (esternalizzata e non) - Totale	€.	100,206	20,023		18,432



COD_COGE_NI	COD_COGE_olD	Descrizione	Valore netto al 31/12/2019	Valore netto al 31/12/2020	Variazione	Costi da utilizzo contributi 2020	Costi da contributi 2020
5049999999999	4.20.25.10.000.000.00.000	Costo del Personale (Totale)	€ 4.438,887	€ 4.595,777	156,890	0	4.595,777
5050000000000	4.20.25.10.000.000.00.000	B.5 Personale del ruolo sanitario - Totale	€ 3.428,263	€ 3.493,405	65,142	-	3.493,405
5051001001000	4.20.25.10.010.010.00.000	Ruolo Sanitario - T.INDETERMINATO - Personale dirigente medico / veterinario - Competenze fisse)	€ 717,655	€ 773,013	55,358		773,013
5051001002000	4.20.25.10.010.020.00.000	Ruolo Sanitario - T.INDETERMINATO - Personale dirigente medico / veterinario - Straordinario)	€ 47,918	€ 89,327	41,409		89,327
5051001003000	4.20.25.10.010.025.00.000	Ruolo Sanitario - T.INDETERMINATO - Personale dirigente medico / veterinario - Retr. Posizione)	€ 0	€ 0	0		0
5051001004000	4.20.25.10.010.030.00.000	Ruolo Sanitario - T.INDETERMINATO - Personale dirigente medico / veterinario - Indennità varie)	€ 193,261	€ 210,376	17,115		210,376
5051001006000	4.20.25.10.010.050.00.000	Ruolo Sanitario - T.INDETERMINATO - Personale dirigente medico / veterinario - Incentivazione (retribuzione di risultato)	€ 10,548	€ 10,097	(451)		10,097
5051001007000	4.20.25.10.010.060.00.000	Ruolo Sanitario - T.INDETERMINATO - Personale dirigente medico / veterinario - Risorse aggiuntive regionali)	€ 14,467	€ 14,868	401		14,868
5051001009000	4.20.25.10.010.110.00.000	Ruolo Sanitario - T.INDETERMINATO - Personale dirigente medico / veterinario - Oneri sociali*)	€ 271,439	€ 288,231	16,792		288,231
5051001010000	4.20.25.10.010.210.00.000	Ruolo Sanitario - T.INDETERMINATO - Personale dirigente medico / veterinario - Accantonamento a TFR)	€ 0	€ 0	0		0
5051001012000	4.20.25.10.010.800.00.000	Ruolo Sanitario - T.INDETERMINATO - Personale dirigente medico / veterinario - Altri costi del personale)	€ 390,656	€ 409,481	18,825		409,481
5051002001000	4.20.25.10.012.010.00.000	Ruolo Sanitario - T.DETERMINATO - Personale dirigente medico / veterinario - Competenze fisse)	€ 26,570	€ (26,570)	(26,570)		
5051002002000	4.20.25.10.012.020.00.000	Ruolo Sanitario - T.DETERMINATO - Personale dirigente medico / veterinario - Straordinario)	€ 2,491	€ (2,491)	(2,491)		
5051002003000	4.20.25.10.012.025.00.000	Ruolo Sanitario - T.DETERMINATO - Personale dirigente medico / veterinario - Retr. Posizione)	€ 0	€ 0	0		0
5051002004000	4.20.25.10.012.030.00.000	Ruolo Sanitario - T.DETERMINATO - Personale dirigente medico / veterinario - Indennità varie)	€ 7,857	€ (7,857)	(7,857)		
5051002006000	4.20.25.10.012.050.00.000	Ruolo Sanitario - T.DETERMINATO - Personale dirigente medico / veterinario - Incentivazione (retribuzione di risultato)	€ 0	€ 0	0		0
5051002007000	4.20.25.10.012.060.00.000	Ruolo Sanitario - T.DETERMINATO - Personale dirigente medico / veterinario - Risorse aggiuntive regionali)	€ 782	€ (782)	(782)		
5051002009000	4.20.25.10.012.110.00.000	Ruolo Sanitario - T.DETERMINATO - Personale dirigente medico / veterinario - Oneri sociali*)	€ 10,340	€ (10,340)	(10,340)		
5051002012000	4.20.25.10.012.800.00.000	Ruolo Sanitario - T.DETERMINATO - Personale dirigente medico / veterinario - Altri costi del personale)	€ 12	€ (12)	(12)		
5052001001000	4.20.25.10.020.010.00.000	Ruolo Sanitario - T.INDETERMINATO - Personale dirigente non medico - Competenze fisse)	€ 0	€ 0	0		0
5052001002000	4.20.25.10.020.020.00.000	Ruolo Sanitario - T.INDETERMINATO - Personale dirigente non medico - Straordinario)	€ 0	€ 0	0		0



50520010030000	4.20.25.10.020.025.00.000	Ruolo Sanitario - T.INDETERMINATO - Personale dirigente non medico - Retr. Posizione	€.	0			0
50520010040000	4.20.25.10.020.030.00.000	Ruolo Sanitario - T.INDETERMINATO - Personale dirigente non medico - Indennità varie	€.	0			0
50520010060000	4.20.25.10.020.050.00.000	Ruolo Sanitario - T.INDETERMINATO - Personale dirigente non medico - Incentivazione (retribuzione di risultato)	€.	0			0
50520010070000	4.20.25.10.020.060.00.000	Ruolo Sanitario - T.INDETERMINATO - Personale dirigente non medico - Risorse aggiuntive regionali	€.	0			0
50520010090000	4.20.25.10.020.110.00.000	Ruolo Sanitario - T.INDETERMINATO - Personale dirigente non medico - Oneri sociali*	€.	0			0
50520010100000	4.20.25.10.020.210.00.000	Ruolo Sanitario - T.INDETERMINATO - Personale dirigente non medico - Accantonamento a TFR	€.	0			0
50520010120000	4.20.25.10.020.800.00.000	Ruolo Sanitario - T.INDETERMINATO - Personale dirigente non medico - Altri costi del personale	€.	0			0
50520020010000	4.20.25.10.022.010.00.000	Ruolo Sanitario - T.DETERMINATO - Personale dirigente non medico - Competenze fisse	€.	0			0
50520020020000	4.20.25.10.022.020.00.000	Ruolo Sanitario - T.DETERMINATO - Personale dirigente non medico - Straordinario	€.	0			0
50520020030000	4.20.25.10.022.025.00.000	Ruolo Sanitario - T.DETERMINATO - Personale dirigente non medico - Retr. Posizione	€.	0			0
50520020040000	4.20.25.10.022.030.00.000	Ruolo Sanitario - T.DETERMINATO - Personale dirigente non medico - Indennità varie	€.	0			0
50520020060000	4.20.25.10.022.050.00.000	Ruolo Sanitario - T.DETERMINATO - Personale dirigente non medico - Incentivazione (retribuzione di risultato)	€.	0			0
50520020070000	4.20.25.10.022.060.00.000	Ruolo Sanitario - T.DETERMINATO - Personale dirigente non medico - Risorse aggiuntive regionali	€.	0			0
50520020090000	4.20.25.10.022.110.00.000	Ruolo Sanitario - T.DETERMINATO - Personale dirigente non medico - Oneri sociali*	€.	0			0
50520020120000	4.20.25.10.022.800.00.000	Ruolo Sanitario - T.DETERMINATO - Personale dirigente non medico - Altri costi del personale	€.	0			0
50530010010000	4.20.25.10.110.010.00.000	Ruolo Sanitario - T.INDETERMINATO - Personale comparto - Competenze fisse	€.	668,164	678,473	10,309	678,473
50530010020000	4.20.25.10.110.020.00.000	Ruolo Sanitario - T.INDETERMINATO - Personale comparto - Straordinario	€.	132,481	114,561	(17,920)	114,561
50530010030000	4.20.25.10.110.030.00.000	Ruolo Sanitario - T.INDETERMINATO - Personale comparto - Indennità varie	€.	0			0
50530010040000	4.20.25.10.110.035.00.000	Ruolo Sanitario - T.INDETERMINATO - Personale comparto - Incentivazione alla produttività collettiva	€.	120,296	110,795	(9,501)	110,795
50530010050000	4.20.25.10.110.040.00.000	Ruolo Sanitario - T.INDETERMINATO - Personale comparto - Competenze personale comandato	€.	0			0
50530010060000	4.20.25.10.110.050.00.000	Ruolo Sanitario - T.INDETERMINATO - Personale comparto - Risorse aggiuntive regionali	€.	26,302	25,778	(524)	25,778
50530010080000	4.20.25.10.110.110.00.000	Ruolo Sanitario - T.INDETERMINATO - Personale comparto - Oneri sociali*	€.	355,304	348,115	(7,189)	348,115
50530010090000	4.20.25.10.110.210.00.000	Ruolo Sanitario - T.INDETERMINATO - Personale comparto - Accantonamento a TFR	€.	0			0





505300010110000	4.20.25.10.112.800.00.000	Ruolo Sanitario - T.INDETERMINATO- - Personale comparto - Altri costi del personale)	€.	431.720	420.290	(11.430)	420.290
505300020010000	4.20.25.10.112.010.00.000	Ruolo Sanitario - T.DETERMINATO- - Personale comparto - Competenze fisse)	€.	0	0	0	0
505300020020000	4.20.25.10.112.020.00.000	Ruolo Sanitario - T.DETERMINATO- - Personale comparto - Straordinario)	€.	0	0	0	0
505300020030000	4.20.25.10.112.030.00.000	Ruolo Sanitario - T.DETERMINATO- - Personale comparto - Indennità varie)	€.	0	0	0	0
505300020040000	4.20.25.10.112.035.00.000	Ruolo Sanitario - T.DETERMINATO- - Personale comparto - Incentivazione alla produttività collettiva)	€.	0	0	0	0
505300020060000	4.20.25.10.112.050.00.000	Ruolo Sanitario - T.DETERMINATO- - Personale comparto - Risorse aggiuntive regionali)	€.	0	0	0	0
505300020080000	4.20.25.10.112.110.00.000	Ruolo Sanitario - T.DETERMINATO- - Personale comparto - Oneri sociali*)	€.	0	0	0	0
505300020110000	4.20.25.10.112.800.00.000	Ruolo Sanitario - T.DETERMINATO- - Personale comparto - Altri costi del personale)	€.	0	0	0	0
B.6 Personale del ruolo professionale - Totale			€.	-	-	0	0

506000000000000	4.20.25.20.000.000.00.000	B.6 Personale del ruolo professionale - Totale	€.	-	-	0	0
-----------------	---------------------------	---	----	---	---	---	---

COD_COGE_NI	COD_COGE_old	Descrizione	Valore netto al 31/12/2019	Valore netto al 31/12/2020	Variatione
50640010010000	4.20.25.20.020.010.00.000	Ruolo professionale - T.INDETERMINATO- Personale dirigente - Competenze fisse)	€.	0	0
50640010020000	4.20.25.20.020.020.00.000	Ruolo professionale - T.INDETERMINATO- Personale dirigente - Straordinario)	€.	0	0
50640010030000	4.20.25.20.020.025.00.000	Ruolo professionale - T.INDETERMINATO- Personale dirigente - Retr. Posizione)	€.	0	0
50640010040000	4.20.25.20.020.030.00.000	Ruolo professionale - T.INDETERMINATO- Personale dirigente - Indennità varie)	€.	0	0
50640010050000	4.20.25.20.020.040.00.000	Ruolo professionale - T.INDETERMINATO- Personale dirigente - Competenze Personale comandato)	€.	0	0
50640010060000	4.20.25.20.020.050.00.000	Ruolo professionale - T.INDETERMINATO- Personale dirigente - Incentivazione (ritribuzione di risultato)	€.	0	0
50640010070000	4.20.25.20.020.060.00.000	Ruolo professionale - T.INDETERMINATO- Personale dirigente - Risorse aggiuntive regionali)	€.	0	0
50640010090000	4.20.25.20.020.110.00.000	Ruolo professionale - T.INDETERMINATO- Personale dirigente - Oneri sociali*)	€.	0	0
50640010120000	4.20.25.20.020.800.00.000	Ruolo professionale - T.INDETERMINATO- Personale dirigente - Altri costi del ruolo professionale -)	€.	0	0
50640020010000	4.20.25.20.022.010.00.000	Ruolo professionale - T.DETERMINATO- Personale dirigente - Competenze fisse)	€.	0	0
50640020030000	4.20.25.20.022.025.00.000	Ruolo professionale - T.DETERMINATO- Personale dirigente - Retr. Posizione)	€.	0	0
50640020040000	4.20.25.20.022.030.00.000	Ruolo professionale - T.DETERMINATO- Personale dirigente - Indennità varie)	€.	0	0





50640020060000	4.20.25.20.022.050.00.000	Ruolo professionale - T.DETERMINATO - Personale dirigente - Incentivazione (ritribuzione di risultato)	€.	0					
50640020070000	4.20.25.20.022.060.00.000	Ruolo professionale - T.DETERMINATO - Personale dirigente - Risorse aggiuntive regionali)	€.	0					
50640020090000	4.20.25.20.022.110.00.000	Ruolo professionale - T.DETERMINATO - Personale dirigente - Oneri sociali*)	€.	0					
50645010050000	4.20.25.20.110.040.00.000	Ruolo professionale - T.INDETERMINATO - Personale comparto - Competenze (Personale comandato)	€.	0					
50645020030000	4.20.25.20.112.030.00.000	Ruolo professionale - T.DETERMINATO - Personale comparto - Indennità varie)	€.	0					

50700000000000	4.20.25.30.000.000.00.000	B.7 Personale del ruolo tecnico - Totale	€.	973,776	1,066,417	92,641			
----------------	---------------------------	---	----	----------------	------------------	---------------	--	--	--

COD_COGE_NI	COD_COGE_old	Descrizione	Valore netto al 31/12/2019	Valore netto al 31/12/2020	Variazione	Costi da utilizzo contributi 2020	Costi da contributi 2020
50750010010000	4.20.25.30.020.010.00.000	Ruolo tecnico - T.INDETERMINATO - - Personale dirigente - Competenze fisse)	€.	0			
50750010020000	4.20.25.30.020.020.00.000	Ruolo tecnico - T.INDETERMINATO - - Personale dirigente - Straordinario)	€.	0			
50750010030000	4.20.25.30.020.025.00.000	Ruolo tecnico - T.INDETERMINATO - - Personale dirigente - Reti. Posizione)	€.	0			
50750010040000	4.20.25.30.020.030.00.000	Ruolo tecnico - T.INDETERMINATO - - Personale dirigente - Indennità varie)	€.	0			
50750010060000	4.20.25.30.020.050.00.000	Ruolo tecnico - T.INDETERMINATO - - Personale dirigente - Incentivazione (ritribuzione di risultato)	€.	0			
50750010070000	4.20.25.30.020.060.00.000	Ruolo tecnico - T.INDETERMINATO - - Personale dirigente - Risorse aggiuntive regionali)	€.	0			
50750010090000	4.20.25.30.020.110.00.000	Ruolo tecnico - T.INDETERMINATO - - Personale dirigente - Oneri sociali*)	€.	0			
50750020010000	4.20.25.30.022.010.00.000	Ruolo tecnico - T.DETERMINATO - - Personale dirigente - Competenze fisse)	€.	0			
50750010030000	4.20.25.30.022.025.00.000	Ruolo tecnico - T.DETERMINATO - - Personale dirigente - Retr. Posizione)	€.	0			
50750020050000	4.20.25.30.022.050.00.000	Ruolo tecnico - T.DETERMINATO - - Personale dirigente - Incentivazione (ritribuzione di risultato)	€.	0			
50750020060000	4.20.25.30.022.060.00.000	Ruolo tecnico - T.DETERMINATO - - Personale dirigente - Risorse aggiuntive regionali)	€.	0			
50750020080000	4.20.25.30.022.110.00.000	Ruolo tecnico - T.DETERMINATO - - Personale dirigente - Oneri sociali*)	€.	0			
50755010010000	4.20.25.30.110.010.00.000	Ruolo tecnico - T.INDETERMINATO - - Personale comparto - Competenze fisse)	€.	498,402	108,954	607,356	607,356
50755010020000	4.20.25.30.110.020.00.000	Ruolo tecnico - T.INDETERMINATO - - Personale comparto - Straordinario)	€.	89,958	10,079	100,037	100,037
50755010040000	4.20.25.30.110.030.00.000	Ruolo tecnico - T.INDETERMINATO - - Personale comparto - Indennità varie)	€.	0	0	0	0



50755010050000	4.20.25.30.110.035.00.000	Ruolo tecnico - T.INDETERMINATO - - - Personale comparto - Incentivazione alla produttività collettiva)	€.	6,712	28,685	21,973	28,685
50755010070000	4.20.25.30.110.050.00.000	Ruolo tecnico - T.INDETERMINATO - - - Personale comparto - Risorse aggiuntive regionali)	€.	19,323	18,142	(1,181)	18,142
50755010090000	4.20.25.30.110.110.00.000	Ruolo tecnico - T.INDETERMINATO - - - Personale comparto - Oneri sociali*)	€.	204,200	220,163	15,963	220,163
50755010100000	4.20.25.30.110.210.00.000	Ruolo tecnico - T.INDETERMINATO - - - Personale comparto - Accantonamento a TFR)	€.	0	0	0	0
50755010120000	4.20.25.30.110.800.00.000	Ruolo tecnico - T.INDETERMINATO - - - Personale comparto - Altri costi del personale)	€.	144,741	92,034	(52,707)	92,034
50755020010000	4.20.25.30.112.010.00.000	Ruolo tecnico - T.DETERMINATO - - - Personale comparto - Competenze fisse)	€.	5,629	0	(5,629)	0
50755020020000	4.20.25.30.112.020.00.000	Ruolo tecnico - T.DETERMINATO - - - Personale comparto - Straordinario)	€.	1,523	0	(1,523)	0
50755020030000	4.20.25.30.112.030.00.000	Ruolo tecnico - T.DETERMINATO - - - Personale comparto - Indennità varie)	€.	0	0	0	0
50755020040000	4.20.25.30.112.035.00.000	Ruolo tecnico - T.DETERMINATO - - - Personale comparto - Incentivazione alla produttività collettiva)	€.	0	0	0	0
50755020060000	4.20.25.30.112.050.00.000	Ruolo tecnico - T.DETERMINATO - - - Personale comparto - Risorse aggiuntive regionali)	€.	1,268	0	(1,268)	0
50755020080000	4.20.25.30.112.110.00.000	Ruolo tecnico - T.DETERMINATO - - - Personale comparto - Oneri sociali*)	€.	2,020	0	(2,020)	0
50755020110000	4.20.25.30.112.800.00.000	Ruolo tecnico - T.DETERMINATO - - - Personale comparto - Altri costi del personale)	€.	0	0	0	0

50800000000000	4.20.25.40.000.000.00.000	B.8 Personale del ruolo amministrativo - Totale	€.	36,848	35,955	(893)	35,955
----------------	---------------------------	--	----	--------	--------	-------	--------

COD_COGE_NI	COD_COGE_old	Descrizione	Valore netto al 31/12/2019	Valore netto al 31/12/2020	Variazione
50860010010000	4.20.25.40.020.010.00.000	Ruolo amministrativo - T.INDETERMINATO - Personale dirigente - Competenze fisse)	0	0	0
50860010020000	4.20.25.40.020.020.00.000	Ruolo amministrativo - T.INDETERMINATO - Personale dirigente - Straordinario)	0	0	0
50860010030000	4.20.25.40.020.025.00.000	Ruolo amministrativo - T.INDETERMINATO - Personale dirigente - Retr. Posizione)	0	0	0
50860010040000	4.20.25.40.020.030.00.000	Ruolo amministrativo - T.INDETERMINATO - Personale dirigente - Indennità varie)	0	0	0
50860010050000	4.20.25.40.020.040.00.000	Ruolo amministrativo - T.INDETERMINATO - Personale dirigente - Competenze	0	0	0
50860010060000	4.20.25.40.020.050.00.000	Ruolo amministrativo - T.INDETERMINATO - Personale dirigente - Incentivazione (retribuzione di risultato)	0	0	0
50860010070000	4.20.25.40.020.060.00.000	Ruolo amministrativo - T.INDETERMINATO - Personale dirigente - Risorse aggiuntive regionali)	0	0	0
50860010090000	4.20.25.40.020.110.00.000	Ruolo amministrativo - T.INDETERMINATO - Personale dirigente - Oneri sociali*)	0	0	0



50860010120000	4.20.25.40.020.800.00.000	Ruolo amministrativo - T.INDETERMINATO - Personale dirigente - Altri costi del Ruolo amministrativo	€.	0			0
50860020010000	4.20.25.40.022.010.00.000	Ruolo amministrativo - T.DETERMINATO - Personale dirigente - Competenze (fisse)	€.	0			0
50860020030000	4.20.25.40.022.025.00.000	Ruolo amministrativo - T.DETERMINATO - Personale dirigente - Retr. Posizione)	€.	0			0
50860020060000	4.20.25.40.022.050.00.000	Ruolo amministrativo - T.DETERMINATO - Personale dirigente - Incentivazione (ritribuzione di risultato)	€.	0			0
50860020070000	4.20.25.40.022.060.00.000	Ruolo amministrativo - T.DETERMINATO - Personale dirigente - Risorse aggiuntive regionali)	€.	0			0
50860020090000	4.20.25.40.022.110.00.000	Ruolo amministrativo - T.DETERMINATO - Personale dirigente - Oneri sociali*)	€.	0			0
50865010010000	4.20.25.40.110.010.00.000	Ruolo amministrativo - T.INDETERMINATO - Personale comparto - Competenze (fisse)	€.	22,428	22,458		30
50865010020000	4.20.25.40.110.020.00.000	Ruolo amministrativo - T.INDETERMINATO - Personale comparto - Straordinario)	€.	1,120	930		(190)
50865010030000	4.20.25.40.110.030.00.000	Ruolo amministrativo - T.INDETERMINATO - Personale comparto - Indennità varie)	€.	0			0
50865010040000	4.20.25.40.110.035.00.000	Ruolo amministrativo - T.INDETERMINATO - Personale comparto - Incentivazione alla produttività collettiva)	€.	4,443	4,543		100
50865010050000	4.20.25.40.110.040.00.000	Ruolo amministrativo - T.INDETERMINATO - Personale comparto - Competenze	€.	0			0
50865010060000	4.20.25.40.110.050.00.000	Ruolo amministrativo - T.INDETERMINATO - Personale comparto - Risorse aggiuntive regionali)	€.	670	477		(193)
50865010080000	4.20.25.40.110.110.00.000	Ruolo amministrativo - T.INDETERMINATO - Personale comparto - Oneri sociali*)	€.	7,994	7,547		(447)
50865010090000	4.20.25.40.110.210.00.000	Ruolo amministrativo - T.INDETERMINATO - Personale comparto - Accantonamento a TFR)	€.	0			0
50865010110000	4.20.25.40.110.800.00.000	Ruolo amministrativo - T.INDETERMINATO - Personale comparto - Altri costi del personale)	€.	193			(193)
50865020010000	4.20.25.40.112.010.00.000	Ruolo amministrativo - T.DETERMINATO - Personale comparto - Competenze (fisse)	€.	0			0
50865020020000	4.20.25.40.112.020.00.000	Ruolo amministrativo - T.DETERMINATO - Personale comparto - Straordinario)	€.	0			0
50865020030000	4.20.25.40.112.030.00.000	Ruolo amministrativo - T.DETERMINATO - Personale comparto - Indennità varie)	€.	0			0
50865020040000	4.20.25.40.112.035.00.000	Ruolo amministrativo - T.DETERMINATO - Personale comparto - Incentivazione alla produttività collettiva)	€.	0			0
50865020060000	4.20.25.40.112.050.00.000	Ruolo amministrativo - T.DETERMINATO - Personale comparto - Risorse aggiuntive regionali)	€.	0			0
50865020080000	4.20.25.40.112.110.00.000	Ruolo amministrativo - T.DETERMINATO - Personale comparto - Oneri sociali*)	€.	0			0
50865020110000	4.20.25.40.112.800.00.000	Ruolo amministrativo - T.DETERMINATO - Personale comparto - Altri costi del personale)	€.	0			0



B.9 Oneri diversi di gestione - Totale		€.	-	0
COD_COGE_NI	COD_COGE_old		Valore netto al 31/12/2019	Valore netto al 31/12/2020
50950060000000	4.20.30.50.080.000.00.000	€.	0	
50960020000000	4.20.30.90.095.000.00.000	€.	0	
50970010000000	4.20.30.90.100.000.00.000	€.	0	
B.10-13) Totale Ammortamenti e svalutazioni		€.	0	0
50999999999999	4.20.40.00.000.000.00.000	€.	0	0
B.10) Ammortamenti delle immobilizzazioni immateriali - Totale		€.	-	0
51000000000000	4.20.40.10.000.000.00.000	€.	0	0
51010000000000	4.20.40.10.010.000.00.000	€.	-	0
B.11) Ammortamenti dei fabbricati - Totale		€.	0	0
COD_COGE_NI	COD_COGE_old		Valore netto al 31/12/2019	Valore netto al 31/12/2020
51010010000000	4.20.40.10.010.010.000.000	€.	0	0
B.11) Ammortamenti dei fabbricati - Totale		€.	-	0
51100000000000	4.20.40.20.000.000.00.000	€.	0	0
51100000000000	4.20.40.20.010.000.00.000	€.	0	0
51110010000000	4.20.40.20.010.010.000.000	€.	0	0
51110020000000	4.20.40.20.010.020.000.000	€.	0	0



51120000000000	4.20.40.20.020.000.00.000	B.11 (2) Svalutazione dei fabbricati - Totale	€.	-	0	-	0	-	-
COD_COGE_NI	COD_COGE_old	Descrizione	Valore netto al 31/12/2019	Valore netto al 31/12/2020	Variazione	Costi da utilizzo contributi 2020	Costi da contributi 2020		
51200000000000	4.20.40.30.000.000.00.000	B.12) Ammortamenti delle altre immobilizzazioni materiali - Totale	€.	0	0	0	0	0	0
51210000000000	4.20.40.30.010.000.00.000	B.12(1) Ammortamenti delle altre immobilizzazioni materiali - Totale	€.	-	-	-	-	-	-
COD_COGE_NI	COD_COGE_old	Descrizione	Valore netto al 31/12/2019	Valore netto al 31/12/2020	Variazione	Costi da utilizzo contributi 2020	Costi da contributi 2020		
51210010000000	4.20.40.30.010.010.00.000	Ammortamenti delle altre immobilizzazioni materiali)	€.	0	0	0	0	0	0
51220000000000	4.20.40.30.020.000.00.000	B.12(2) Svalutazione delle altre immobilizzazioni materiali - Totale	€.	-	-	-	-	-	-
COD_COGE_NI	COD_COGE_old	Descrizione	Valore netto al 31/12/2019	Valore netto al 31/12/2020	Variazione	Costi da utilizzo contributi 2020	Costi da contributi 2020		
51300000000000	4.20.40.40.000.000.00.000	B.13 Svalutazione dei crediti - Totale	€.	-	-	-	-	-	-
COD_COGE_NI	COD_COGE	Descrizione	Valore netto al 31/12/2019	Valore netto al 31/12/2020	Variazione	Costi da utilizzo contributi 2020	Costi da contributi 2020		
51310010000000	4.20.40.40.010.000.00.000	Svalutazione dei crediti	€.	0	0	0	0	0	0
51400000000000	4.20.50.00.000.000.00.000	B. 14 = "Variazione" delle rimanenze - Totale	€.	0	0	0	0	0	0
51410000000000	4.20.50.10.000.000.00.000	B. 14.A = "Variazione" rimanenze sanitarie - Totale	€.	-	-	-	-	-	-
COD_COGE_NI	COD_COGE_old	Descrizione	Valore netto al 31/12/2019	Valore netto al 31/12/2020	Variazione	Costi da utilizzo contributi 2020	Costi da contributi 2020		
51410010010010	4.20.50.10.005.010.01.050	Farmaceutici: Specialità Medicinali (File F escluso HCv)	€.	0	0	0	0	0	0



51410010010020	4.20.50.10.005.010.01.070	Farmaceutici: Specialità Medicinali (HCV)	€.	0		0
51410010020010	4.20.50.10.005.010.02.000	Farmaceutici: Specialità Medicinali (altro: farmaci ospedalieri)	€.	0		0
51410010020020	4.20.50.10.005.020.00.000	Farmaceutici: Specialità Medicinali (Doppio Canale ex Nota CUF 37)	€.	0		0
51410040010030	4.20.50.10.015.020.00.000	Emoderivati (Doppio Canale ex Nota CUF 37)	€.	0		0
51410050010010	4.20.50.10.020.010.00.000	Prodotti dietetici	€.	0		0
51410050010020	4.20.50.10.025.010.00.000	Dispositivi medici: Cnd W - Materiali Diagnostici in vitro	€.	0		0
51410060010010	4.20.50.10.030.010.00.000	Dispositivi medici: Cnd Z - Materiali diagnostici (materiale per apparecchiature sanitarie e relativi componenti)	€.	0		0
51410060010020	4.20.50.10.030.020.00.000	Prodotti chimici: Materiali diagnostici (senza Cnd)	€.	0		0
51410070010010	4.20.50.10.035.011.00.000	Dispositivi Medici: Cnd A - Dispositivi da somministrazione, prelievo e raccolta	€.	0		0
51410070010020	4.20.50.10.035.012.00.000	Dispositivi Medici: Cnd K, L - Strumentario chirurgico	€.	0		0
51410070010030	4.20.50.10.035.013.00.000	Dispositivi Medici: Cnd H - Dispositivi di sutura	€.	0		0
51410070010040	4.20.50.10.035.014.00.000	Dispositivi Medici: Cnd M - Dispositivi per medicazioni generali e specialistiche	€.	0		0
51410070010050	4.20.50.10.035.015.00.000	Dispositivi Medici: Cnd T - Dispositivi di protezione e ausili per incontinenza (d. lgs. 46/97)	€.	0		0
51410070010060	4.20.50.10.035.016.00.000	Dispositivi Medici: Cnd Y - Supporti o ausili tecnici per persone disabili	€.	0		0
51410070010070	4.20.50.10.035.017.00.000	Dispositivi Medici: Cnd B; G; N; Q; R; U - Presidi medico-chirurgici specialistici	€.	0		0
51410070010080	4.20.50.10.035.018.00.000	Dispositivi Medici: Cnd; D; S; V - Disinfettanti, prodotti per sterilizzazione e dispositivi vari	€.	0		0
51410070010090	4.20.50.10.035.020.00.000	Dispositivi medici: Cnd: C - Dispositivi per appar. Cardiocircolatorio	€.	0		0
51410070010100	4.20.50.10.035.030.00.000	Dispositivi medici con repertorio e senza CND (tipo 2, kit)	€.	0		0
51410070010110	4.20.50.10.035.040.00.000	Dispositivi medici: Cnd: C - Dispositivi per appar. Cardiocircolatorio	€.	0		0
51410070020010	4.20.50.10.040.010.00.000	Materiale chirurgico per uso veterinario	€.	0		0
51410070050020	4.20.50.10.055.020.00.000	Materiali per la profilassi igienico-sanitaria: vaccini	€.	0		0
51410070080010	4.20.50.10.080.010.00.000	Altri beni e prodotti sanitari (PRODOTTI SENZA REPERTORIO E/O CND)	€.	0		0
51420000000000	4.20.50.20.000.000.00.000	B.14.B = "Variazione" rimanenze non sanitarie - Totale	€.	-	0	0

51550020000000	4.20.60.50.010.000.00.000	Accantonamenti per quote inutilizzate contributi vincolati dell'esercizio da Regione per quota FSR Vincolato	€.	0	0
51550030000000	4.20.60.50.012.000.00.000	Accantonamenti per quote inutilizzate contributi dell'esercizio da Regione per quota FSR Indistinto	€.	0	0
51550050000000	4.20.60.50.020.000.00.000	Accantonamenti per quote inutilizzate contributi vincolati dell'esercizio da ATS/ASST/Fondazioni per quota FSR Vincolato	€.	0	0
51550070000000	4.20.60.50.030.000.00.000	Accantonamenti per quote inutilizzate contributi vincolati dell'esercizio da soggetti pubblici (extra fondo) Vincolati	€.	0	0
51550120000000	4.20.60.50.080.000.00.000	Accantonamenti per quote inutilizzate contributi vincolati dell'esercizio da privati (altro)	€.	0	0
51550140000000	4.20.60.50.090.000.00.000	Accantonamenti per quote inutilizzate contributi da soggetti privati per ricerca	€.	0	0
51560010000000	4.20.60.80.010.000.00.000	Altri accantonamenti	€.	0	0
51560010100000	4.20.60.80.010.100.00.000	Accantonamenti libera professione	€.	0	0
51560010200000	4.20.60.80.010.200.00.000	Altri accantonamenti altro	€.	0	0

	Valore netto al 31/12/2019	Valore netto al 31/12/2020	Variatione
C) PROVENTI ED ONERI FINANZIARI	0	0	0

	Valore netto al 31/12/2019	Valore netto al 31/12/2020	Variatione
C) PROVENTI FINANZIARI (Parziale)	0	0	0

	Valore netto al 31/12/2019	Valore netto al 31/12/2020	Variatione
C.1 Interessi attivi - Totale	0	0	0

COD_COGE_NI	COD_COGE_old	Descrizione	Valore netto al 31/12/2019	Valore netto al 31/12/2020	Variatione
61010010000000	5.10.10.10.10.000.00.000	Interessi attivi su c/tesoreria	€.	0	0
61040010000000	5.10.10.30.080.000.00.000	Altri interessi attivi)	€.	0	0

	Valore netto al 31/12/2019	Valore netto al 31/12/2020	Variatione
C.2 Altri proventi finanziari - Totale	0	0	0

COD_COGE_NI	COD_COGE_old	Descrizione	Valore netto al 31/12/2019	Valore netto al 31/12/2020	Variatione
62040000000000	5.10.20.40.000.000.00.000	Altri proventi finanziari diversi dai precedenti)	€.	0	0





	Valore netto al 31/12/2019	Valore netto al 31/12/2020	Variazione	Costi da utilizzo contributi 2020	Costi da contributi 2020
625999999999999	€.	0	0	0	0
C) ONERI FINANZIARI (Parziale)					
630000000000000	€.	0	0	0	0
C.3 Interessi passivi - Totale					
COD_COGE_NI	COD_COGE_old	Valore netto al 31/12/2019	Valore netto al 31/12/2020	Variazione	Costi da contributi 2020
630100100000000	5.20.10.10.10.000.00.000	€.	0	0	0
Interessi passivi su c/c tesoreria					
630300100000000	5.20.10.30.010.000.00.000	€.	0	0	0
Interessi passivi verso fornitori					
630300200000000	5.20.10.30.020.000.00.000	€.	0	0	0
Interessi passivi di mora					
630300400000000	5.20.10.30.070.000.00.000	€.	0	0	0
Altri interessi passivi					
640000000000000	5.20.20.00.000.000.00.000	€.	0	0	0
C.4 Altri oneri finanziari - Totale					
COD_COGE_NI	COD_COGE_old	Valore netto al 31/12/2019	Valore netto al 31/12/2020	Variazione	Costi da contributi 2020
700000000000000	6.00.00.00.000.000.00.000	€.	0	0	0
D) RETTIFICHE DI VALORE DI ATTIVITA' FINANZIARIE					
710000000000000	6.10.00.00.000.000.00.000	€.	-	-	0
D.1 Rivalutazioni - Totale					
COD_COGE_NI	COD_COGE_old	Valore netto al 31/12/2019	Valore netto al 31/12/2020	Variazione	Costi da contributi 2020
720000000000000	6.20.00.00.000.000.00.000	€.	-	-	0
D.2 Svalutazioni - Totale					
COD_COGE_NI	COD_COGE_old	Valore netto al 31/12/2019	Valore netto al 31/12/2020	Variazione	Costi da contributi 2020
800000000000000	7.00.00.00.000.000.00.000	€.	(140,374)	(39,428)	100,943
E) PROVENTI E ONERI STRAORDINARI					





E-1) Proventi Straordinari - Totale		€.	-	2,039	2,039
COD_COGE_NI	COD_COGE_old	Descrizione	Valore netto al 31/12/2019	Valore netto al 31/12/2020	Variazione
8100000000000000	7.10.00.00.0000.00.00.00				
81010005010000	7.10.10.10.0000.00.00.00	Plusvalenze da cessione di beni	0	0	0
81010005030000	7.10.10.80.0000.00.00.00	Altre plusvalenze	0	0	0
81010002002000	7.10.20.20.0000.00.00.00	Soprapervenienze attive per quote F.S. vincolato	0	0	0
810100030010000	7.10.30.10.0000.00.00.00	Soprapervenienze e insusistenze attive verso ATS/ASST/Fondazioni della Regione	0	0	0
810100030010010	7.10.30.10.1000.00.00.00	Soprapervenienze attive verso ATS/ASST/Fondazioni della Regione	0	0	0
810100030010020	7.10.30.10.2000.00.00.00	Insusistenze attive verso ATS/ASST/Fondazioni della Regione	0	0	0
810100040010010	7.10.30.20.1000.00.00.00	Soprapervenienze attive v/terzi relative alla mobilità extraregionale	0	0	0
810100040010020	7.10.30.20.2000.00.00.00	Insusistenze attive v/terzi relative alla mobilità extraregionale	0	0	0
810100050010000	7.10.30.30.0000.00.00.00	Soprapervenienze e insusistenze attive v/terzi relative al personale	0	0	0
810100050010010	7.10.30.30.1000.00.00.00	Soprapervenienze attive v/terzi relative al personale	0	0	0
810100050010020	7.10.30.30.2000.00.00.00	Insusistenze attive v/terzi relative al personale	0	0	0
810100060010000	7.10.30.40.0000.00.00.00	Soprapervenienze e insusistenze attive v/terzi relative alle convenzioni con medici di base	0	0	0
810100060010010	7.10.30.40.1000.00.00.00	Soprapervenienze attive v/terzi relative alle convenzioni con medici di base	0	0	0
810100060010020	7.10.30.40.2000.00.00.00	Insusistenze attive v/terzi relative alle convenzioni con medici di base	0	0	0
810100070010000	7.10.30.50.0000.00.00.00	Soprapervenienze e insusistenze attive v/terzi relative alle convenzioni per la specialistica	0	0	0
810100070010010	7.10.30.50.1000.00.00.00	Soprapervenienze attive v/terzi relative alle convenzioni per la specialistica	0	0	0
810100070010020	7.10.30.50.2000.00.00.00	Insusistenze attive v/terzi relative alle convenzioni per la specialistica	0	0	0
810100080010000	7.10.30.60.0000.00.00.00	Soprapervenienze e insusistenze attive v/terzi relative all'acquisto prestaz. Sanitarie da operatori accreditati	0	0	0
810100080010010	7.10.30.60.1000.00.00.00	Soprapervenienze attive v/terzi relative all'acquisto prestaz. Sanitarie da operatori accreditati	0	0	0
810100080010020	7.10.30.60.2000.00.00.00	Insusistenze attive v/terzi relative all'acquisto prestaz. Sanitarie da operatori accreditati	0	0	0
810100090010000	7.10.30.70.0000.00.00.00	Soprapervenienze e insusistenze attive v/terzi relative all'acquisto di beni e servizi	0	0	0
810100090010010	7.10.30.70.1000.00.00.00	Soprapervenienze attive v/terzi relative all'acquisto di beni e servizi	0	0	0
810100090010020	7.10.30.70.2000.00.00.00	Insusistenze attive v/terzi relative all'acquisto di beni e servizi	0	0	0
810101000010000	7.10.30.80.0000.00.00.00	Altre soprapervenienze e insusistenze attive v/terzi	2,039	2,039	2,039
810101000010010	7.10.30.80.1000.00.00.00	Altre soprapervenienze e insusistenze attive v/terzi	0	2,039	2,039
810101000010020	7.10.30.80.2000.00.00.00	Altre insusistenze attive v/terzi	0	0	0
810101200000000	7.10.80.10.0000.00.00.00	Altri proventi Straordinari)	0	0	0
8200000000000000	7.20.00.00.0000.00.00.00	E-2) Oneri Straordinari - Totale	140,371	41,467	(98,904)

COD_COGE_NI	COD_COGE_old	Descrizione	Valore netto al 31/12/2019	Valore netto al 31/12/2020	Variazione
82010005010000	7.20.10.10.0000.00.00.00	Minusvalenze	0	0	0

39,428

-

41,467

140,371

€.

(98,904)

€.

€.

€.

€.

Costi da contributi 2020

Costi da utilizzo contributi 2020

Costi da contributi 2020

Costi da contributi 2020

Costi da contributi 2020

Costi da contributi 2020

Costi da contributi 2020

Costi da contributi 2020

Costi da contributi 2020

Costi da contributi 2020



COD_COGE_NI	COD_COGE_old	Descrizione	Valore netto al 31/12/2019	Valore netto al 31/12/2020	Variazione	Costi da utilizzo contribuiti 2020	Costi da contributi 2020
91010010000000	8.20.10.10.000.000.00.000	IRAP relativa a personale dipendente	305,733	312,771	7,038		312,771
91010020000000	8.20.10.20.000.000.00.000	IRAP relativa a collaboratori e personale assimilato a lavoro dipendente	6,905	1,291	(5,614)		1,291
91010030000000	8.20.10.30.000.000.00.000	IRAP relativa ad attività di libera professione (intramoenia)	0		0		
91010040000000	8.20.10.40.000.000.00.000	IRAP relativa ad attività commerciali	0		0		
91020010000000	8.20.20.10.000.000.00.000	IRES su attività istituzionale	0		0		
91020020000000	8.20.20.20.000.000.00.000	IRES su attività commerciale	0		0		

TOTALE RICAVI	€.	11,055,186	10,228,273	-	826,913
- Costi capitalizzati	€.	-	-	-	-
TOTALE RICAVI (al netto dei Costi capitalizzati)	€.	11,055,186	10,228,273	-	826,913
TOTALE COSTI	€.	11,055,186	10,228,273	-	826,913
- Costi capitalizzati	€.	-	-	-	-
TOTALE COSTI (al netto dei Costi capitalizzati)	€.	11,055,186	10,228,273	-	826,913

10,224,643

99999999999999	9.99.99.99.999.999.99.999	RISULTATO ECONOMICO		0	
----------------	---------------------------	----------------------------	--	---	--

R.I.B.A.

CONTO ECONOMICO - Dati in €

	Valore netto al 31/12/2019	Valore netto al 31/12/2020	Variazione
4000000000000000	25,969,191	33,030,137	7,060,946
A) VALORE DELLA PRODUZIONE	€.		
4010000000000000	18,505,850	20,403,606	1,897,756
A.1) Contributi in conto esercizio - Totale	€.		
4010100000000000	0	0	0
A.1.A) Contributi da Regione per quota Fondo Sanitario regionale - Totale	€.		
4010104000000000	0	0	0
4010104001000000	0	0	0
4010104002000000	0	0	0
4010104003000000	0	0	0
4010106000000000	0	0	0
4010110000000000	0	0	0
4010111000000000	0	0	0
4010113000000000	0	0	0
A.1.B) Contributi d'esercizio da enti pubblici (Extra Fondo) - Totale	€.		
4010200000000000	16,972,324	18,527,411	1,555,087
Descrizione		Valore netto al 31/12/2020	Variazione
4010201004000000	€.	0	0
4010202001000000	€.	0	0
4010203001000000	€.	0	0
4010203002000000	€.	0	0
4010203003000000	€.	0	0
4010203004000000	€.	0	0
4010203005000000	€.	0	0
4010203006000000	€.	0	0
4010204001000000	€.	206,093	206,093

40102040020000	4.10.10.20.030.020.00.0000	Contributi da ATS(ASST)/Fondazioni della Regione (extra fondo) - Altro	€.	0		0
40102050010000	4.10.10.20.200.010.00.0000	Contributi per la ricerca corrente da Ministero	€.	4.964,915	4.170,628	(794,287)
40102050040000	4.10.10.20.200.110.00.0000	Contributi per la ricerca finalizzata da Ministero	€.	11.243,724	11.836,679	592,955
40102050050000	4.10.10.20.200.115.00.0000	Contributi per la ricerca finalizzata da Regione - Vincolati	€.	0	808,186	808,186
40102050060000	4.10.10.20.200.120.00.0000	Contributi per la ricerca finalizzata da altri enti pubblici - Vincolati	€.	763,685	1.505,625	742,140
40102060010000	4.10.10.20.600.010.00.0000	Fondo sociale regionale parte corrente - risorse per ambiti distrettuali	€.	0		0
40102060020000	4.10.10.20.600.020.00.0000	Fondo sociale regionale parte corrente - quota per gestione amministrativa	€.	0		0
40102060030000	4.10.10.20.600.030.00.0000	Quota fondo sociale regionale parte corrente	€.	0		0
40102060040000	4.10.10.20.600.040.00.0000	Contributi da Regione per mantenimento sviluppo servizi socio assistenziali	€.	0		0
40102060050000	4.10.10.20.600.050.00.0000	Contributi da Regione per esercizio funzioni di vigilanza	€.	0		0
40102060060000	4.10.10.20.600.060.00.0000	Contributi da Regione per funzioni trasferite ai Comuni in materia di autorizzazione al funzionamento e accreditamento	€.	0		0
40102060070000	4.10.10.20.600.070.00.0000	Altri contributi da Regione (Bilancio sociale)	€.	0		0
40102060080000	4.10.10.20.600.110.00.0000	Fondo nazionale per le politiche sociali - risorse per ambiti distrettuali	€.	0		0
40102060090000	4.10.10.20.600.120.00.0000	Fondo nazionale per le politiche sociali - quota per gestione amministrativa	€.	0		0
40102060100000	4.10.10.20.600.130.00.0000	Fondo nazionale per le politiche sociali - risorse per la realizzazione del sistema integrato di interventi e servizi sociali (quota indistinta)	€.	0		0
40102060110000	4.10.10.20.600.140.00.0000	Fondo nazionale per le politiche sociali - risorse finalizzate leggi di settore	€.	0		0
40102060120000	4.10.10.20.600.145.00.0000	Fondo nazionale per le non autosufficienze - risorse per ambiti distrettuali	€.	0		0
40102060130000	4.10.10.20.600.148.00.0000	Fondo nazionale per le non autosufficienze - risorse ATS	€.	0		0
40102060140000	4.10.10.20.600.150.00.0000	Contributi statali vincolati per servizi socio assistenziali	€.	0		0
40102060150000	4.10.10.20.600.210.00.0000	Contributi da Comuni per attività socio assistenziali	€.	0		0
40102060160000	4.10.10.20.600.310.00.0000	Contributi da Province per servizi socio assistenziali	€.	0		0
40102060170000	4.10.10.20.600.320.00.0000	Fondo nazionale per la famiglia - risorse per ambiti distrettuali	€.	0		0
40103000000000	4.10.10.30.000.000.00.0000	A.1.C) Contributi c/esercizio da enti privati - Totale	€.	1.533,526	1.876,195	342,669
COD_COGE_NI	COD_COGE_01d	Descrizione	Valore netto al 31/12/2019	Valore netto al 31/12/2020	Variazione	
40103050000000	4.10.10.30.210.000.00.0000	Contributi per la ricerca corrente da soggetti privati - Vincolati	€.	0		0
40103060000000	4.10.10.30.230.000.00.0000	Contributi per la ricerca finalizzata da soggetti privati - Vincolati	€.	1.533,526	1.876,195	342,669
			Valore netto al 31/12/2019	Valore netto al 31/12/2020	Variazione	

4011000000000000	4.10.11.10.000.000.00.0000	A.1a) Rettifica contributi c/esercizio per destinazione ad investimenti - Totale	€.	1,803	0	(1,803)
4011001000000000	4.10.11.10.000.000.00.0000	A.1a.A) Rettifica contributi c/esercizio per destinazione ad investimenti	€.	1,803	0	(1,803)
COD_COGE_NI	COD_COGE_01d	Descrizione	Valore netto al 31/12/2019	Valore netto al 31/12/2020	Variazione	
4011001001000000	4.10.11.10.010.000.00.0000	Rettifica contributi c/esercizio per destinazione ad investimenti - Contributi da Regione per quota F.S. Regionale)	€.	0	0	0
4011001003000000	4.10.11.10.020.000.00.0000	Rettifica contributi c/esercizio per destinazione ad investimenti - altri contributi	€.	1,803	0	(1,803)
4012000000000000	4.10.12.10.000.000.00.0000	A.1b) Utilizzo fondi per quote inutilizzate contributi vincolati di esercizi precedenti - Totale	€.	6,890,693	12,012,798	5,122,105
4012001000000000	4.10.12.10.000.000.00.0000	A.1b.A) Utilizzo fondi per quote inutilizzate contributi vincolati di esercizi precedenti	€.	6,890,693	12,012,798	5,122,105
COD_COGE_NI	COD_COGE_01d	Descrizione	Valore netto al 31/12/2019	Valore netto al 31/12/2020	Variazione	
4012001001000000	4.10.12.10.005.000.00.0000	Utilizzo fondi per quote inutilizzate contributi di esercizi precedenti da Regione o Prov. Aut. per quota F.S. regionale indistinto finalizzato	€.	0	0	0
4012001002000000	4.10.12.10.010.000.00.0000	Utilizzo fondi per quote inutilizzate contributi vincolati esercizi precedenti da Regione per quota FSR Vincolato	€.	0	0	0
4012001003000000	4.10.12.10.012.000.00.0000	Utilizzo fondi per quote inutilizzate contributi esercizi precedenti da Regione per quota FSR indistinto	€.	0	0	0
4012001005000000	4.10.12.10.015.000.00.0000	Utilizzo fondi per quote inutilizzate contributi vincolati esercizi precedenti da ATSS/ASST/Fondazioni per quota FSR Vincolato	€.	0	0	0
4012001007000000	4.10.12.10.020.000.00.0000	Utilizzo fondi per quote inutilizzate contributi vincolati esercizi precedenti da soggetti pubblici (extra fondo) Vincolati	€.	0	0	0
4012001008000000	4.10.12.10.025.000.00.0000	Utilizzo fondi per quote inutilizzate per servizi socio sanitari (ASSI) di contributi esercizi precedenti da Regione (extra fondi)	€.	0	0	0
4012001009000000	4.10.12.10.030.000.00.0000	Utilizzo fondi per quote inutilizzate contributi vincolati esercizi precedenti per ricerca da Ministero	€.	4,316,639	7,799,995	3,483,326
4012001010000000	4.10.12.10.040.000.00.0000	Utilizzo fondi per quote inutilizzate contributi vincolati esercizi precedenti per ricerca da Regione	€.	0	0	0
4012001011000000	4.10.12.10.045.000.00.0000	Utilizzo fondi per quote inutilizzate contributi vincolati esercizi precedenti per ricerca da ATSS/ASST/Fondazioni	€.	0	0	0
4012001012000000	4.10.12.10.050.000.00.0000	Utilizzo fondi per quote inutilizzate contributi vincolati esercizi precedenti per ricerca da altri Enti Pubblici	€.	1,562,129	3,418,315	1,856,186
4012001013000000	4.10.12.10.055.000.00.0000	Utilizzo fondi per quote inutilizzate contributi vincolati esercizi precedenti da privati (altro)	€.	0	0	0
4012001014000000	4.10.12.10.060.000.00.0000	Utilizzo fondi per quote inutilizzate contributi vincolati esercizi precedenti per ricerca da privati	€.	1,011,925	794,518	(217,407)
4020000000000000	4.10.20.00.000.000.00.0000	A.2) Proventi e ricavi diversi - Totale	€.	703	3,422	2,719
4020100000000000	4.10.20.10.000.000.00.0000	A.2.A) Ricavi per prestazioni sanitarie e socio-sanitarie a rilevanza sanitaria - Totale	€.	-	-	0
COD_COGE_NI	COD_COGE_01d	Descrizione	Valore netto al 31/12/2019	Valore netto al 31/12/2020	Variazione	
4020102001001000	4.10.20.10.020.010.01.0000	Ricavi per prestazioni attività ambulatoriale per la ATS di appartenenza - escluso PS non seguito ricovero	€.	0	0	0

402010200010020	4.10.20.10.020.010.02.000	Ricavi per prestazioni di pronto soccorso non seguite da ricovero per la ATS di appartenenza	€.	0	0
402010200020010	4.10.20.10.020.020.01.000	Ricavi per prestazioni attività ambulatoriale per altre ATS lombarde - escluso PS non seguito ricovero	€.	0	0
402010200020020	4.10.20.10.020.020.02.000	Ricavi per prestazioni di pronto soccorso non seguite da ricovero per altre ATS lombarde	€.	0	0
402010200030010	4.10.20.10.020.050.01.000	Ricavi per prestazioni attività ambulatoriale per extra regione (Mobilità attiva in compensazione) - escluso PS non seguito ricovero	€.	0	0
402010200030020	4.10.20.10.020.050.02.000	Ricavi per prestazioni di pronto soccorso non seguite da ricovero per extra regione (Mobilità attiva in compensazione)	€.	0	0
402010600500000	4.10.20.10.060.090.00.000	Ricavi per Altre prestazioni - codice anagrafe - 7 - File F, Doppio Canale, I.Ciclo	€.	0	0
402011000300010	4.10.20.10.130.021.00.000	Prestazioni di assistenza integrativa per ATS di appartenenza	€.	0	0
402011000300020	4.10.20.10.130.022.00.000	Prestazioni di assistenza integrativa per altre ATS lombarde	€.	0	0
40201100040010	4.10.20.10.130.023.00.000	Prestazioni di assistenza protesica per ATS di appartenenza	€.	0	0
40201100040020	4.10.20.10.130.024.00.000	Prestazioni di assistenza protesica per altre ATS lombarde	€.	0	0
40201100050010	4.10.20.10.130.025.00.000	Prestazioni di assistenza riabilitativa extraospedaliera per ATS di appartenenza	€.	0	0
40201100050020	4.10.20.10.130.026.00.000	Prestazioni di assistenza riabilitativa extraospedaliera per altre ATS lombarde	€.	0	0
40201100060010	4.10.20.10.130.027.00.000	Ricavi per cessazioni di emocomponenti e cellule staminali di produzione regionale VS ATS, ASST, IRCCS della Regione	€.	0	0
40201100060020	4.10.20.10.130.028.00.000	Ricavi per cessazioni di emocomponenti e cellule staminali NON di produzione regionale VS ATS, ASST, IRCCS della Regione	€.	0	0
40201100070010	4.10.20.10.130.029.00.000	Prestazioni assistenza domiciliare integrata (ADI) per ATS di appartenenza	€.	0	0
40201100070020	4.10.20.10.130.030.00.000	Prestazioni assistenza domiciliare integrata (ADI) per altre ATS lombarde	€.	0	0
402011100100000	4.10.20.10.190.010.00.000	Altre prestazioni sanitarie v/ATS di appartenenza	€.	0	0
402011100200000	4.10.20.10.190.020.00.000	Altre prestazioni sanitarie verso altre ATS/ASST/Fondazioni lombarde	€.	0	0
402011100500000	4.10.20.10.190.030.00.000	Altre prestazioni sanitarie ad altri soggetti pubblici	€.	0	0
402011100600000	4.10.20.10.190.040.00.000	Prestazioni assistenza integrativa da pubblico (extraregione) - (soggette a compensazione)	€.	0	0
402011100700000	4.10.20.10.190.041.00.000	Prestazioni assistenza protesica da pubblico (extraregione) - (soggette a compensazione)	€.	0	0
402011100800000	4.10.20.10.190.050.00.000	Altre prestazioni sanitarie a soggetti pubblici extraregione (soggette a compensazione)	€.	0	0
402011100900000	4.10.20.10.190.055.00.000	Altre prestazioni sanitarie a soggetti pubblici extraregione (non in compensazione)	€.	0	0
402011400100000	4.10.20.10.300.010.00.000	Ricavi per consulenza sanitaria per ATS di appartenenza	€.	0	0
402011400200000	4.10.20.10.300.020.00.000	Ricavi per consulenza sanitaria v/altre ATS-ASST-Fondazioni della Regione	€.	0	0
402011400300000	4.10.20.10.300.030.00.000	Ricavi per consulenza sanitaria ad altri soggetti pubblici	€.	0	0
402011400400000	4.10.20.10.300.055.00.000	Ricavi per consulenza sanitaria ad altri soggetti pubblici Extraregione (non soggette a compensazione)	€.	0	0
402011400500000	4.10.20.10.300.060.00.000	Ricavi per consulenza sanitaria a privati	€.	0	0
402011500100000	4.10.20.10.400.010.00.000	Ricavi per prestazioni sanitarie erogate a soggetti privati	€.	0	0
402011600400000	4.10.20.10.500.110.00.000	Ricavi per servizi di consulenza sanitaria in area pagamento (art. 55 c.1 lett. c) d) ed ex art. 57-58 CCNL	€.	0	0
402011600500000	4.10.20.10.500.120.00.000	Ricavi per servizi di consulenza sanitaria in area pagamento (art. 55 c.1 lett. c) d) ed ex art. 57-58 CCNL) verso ATS-ASST-Fondazioni della Regione	€.	0	0
402011600700000	4.10.20.10.500.220.00.000	Ricavi per prestazioni sanitarie intramoenia - Altro verso ATS-ASST-Fondazioni della Regione	€.	0	0

402020000000000	4.10.20.20.000.000.00.000	A.2.B) Ricavi per prestazioni non sanitarie - Totale	€.	703	3.422	2.719
-----------------	---------------------------	---	----	-----	-------	-------

COD_CODE_NI	COD_CODE_old	Descrizione	Valore netto al 31/12/2019	Valore netto al 31/12/2020	Variazione
-------------	--------------	-------------	----------------------------	----------------------------	------------

40202010000000	4.10.20.20.010.010.00.0000	Ricavi da differenza alberghiera	€.	0		0
40202020000000	4.10.20.20.020.010.00.0000	Buoni mensa	€.	0		0
40202030000000	4.10.20.20.030.010.00.0000	Proventi da sperimentazione farmaci	€.	0		0
40202040000000	4.10.20.20.040.010.00.0000	Proventi da Rilascio certificati e cartelle cliniche	€.	0		0
40202050010000	4.10.20.20.050.010.00.0000	Ricavi per formazione	€.	0		0
40202050020000	4.10.20.20.050.020.00.0000	Ricavi per formazione verso ATS/ASST/Fondazioni della Regione	€.	0		0
40202070010000	4.10.20.20.080.010.00.0000	Altri ricavi per prestazioni non sanitarie verso ATS/ASST/Fondazioni della Regione	€.	0		0
40202070020000	4.10.20.20.080.011.00.0000	Altri concorsi, recuperi e rimborsi da parte della Regione - GSA	€.	0		0
40202070030000	4.10.20.20.080.030.00.0000	Altri ricavi per prestazioni non sanitarie verso altri enti pubblici	€.	0		0
40202070040000	4.10.20.20.080.040.00.0000	Altri ricavi per prestazioni non sanitarie verso privati	€.	703	3.422	2.719

A.2.C) Altri proventi - Totale		€.	-	0		0
--------------------------------	--	----	---	---	--	---

COD_COGE_MI	COD_COGE_old	Descrizione	Valore netto al 31/12/2019	Valore netto al 31/12/2020	Variazione
40203010000000	4.10.20.30.010.010.00.0000	Affitti attivi	€.	0	0
40203030000000	4.10.20.30.010.020.00.0000	Altri proventi non sanitari	€.	0	0
40203040000000	4.10.20.30.080.010.00.0000	Altri proventi diversi verso ATS/ASST/Fondazioni della Regione	€.	0	0
40203050000000	4.10.20.30.080.030.00.0000	Altri proventi diversi verso altri enti pubblici	€.	0	0
40203060000000	4.10.20.30.080.040.00.0000	Altri proventi diversi verso privati	€.	0	0

A.3) Concorsi, recuperi, rimborsi per attività tipiche - Totale		€.	0	0	0
---	--	----	---	---	---

A.3.A) Rimborsi assicurativi - Totale		€.	-	0	0
---------------------------------------	--	----	---	---	---

COD_COGE_MI	COD_COGE_old	Descrizione	Valore netto al 31/12/2019	Valore netto al 31/12/2020	Variazione
40301010000000	4.10.30.10.010.000.00.0000	Rimborsi assicurativi	€.	0	0

A.3.B) Altri concorsi, recuperi e rimborsi per attività tipiche - Totale		€.	-	0	0
--	--	----	---	---	---

COD_COGE_MI	COD_COGE_old	Descrizione	Valore netto al 31/12/2019	Valore netto al 31/12/2020	Variazione
40302010010000	4.10.30.20.010.010.00.0000	Rimborso personale comandato e convenzionato c/o ATS/ASST/Fondazioni della Regione	€.	0	0
40302010020000	4.10.30.20.010.030.00.0000	Rimborso personale comandato e convenzionato c/o altri enti pubblici	€.	0	0



40302010030000	4.10.30.20.010.060.00.000	Rimborso personale comandato e convenzionato c/o Regione Lombardia	€.	0		0
40302020010000	4.10.30.20.020.010.00.000	Rimborsi per Cessione di farmaci ed emoderivati verso ATS/ASST/Fondazioni della Regione ESCLUSI EMOderivati GESTITI VIA CONSORZIO INTERREGIONALE]	€.	0		0
40302020040000	4.10.30.20.020.030.00.000	Rimborsi per Cessione di farmaci ed emoderivati verso altri enti pubblici	€.	0		0
40302020050000	4.10.30.20.020.060.00.000	Rimborsi per Cessione di farmaci ed emoderivati verso privati [ESCLUSI EMOderivati GESTITI VIA CONSORZIO INTERREGIONALE]	€.	0		0
40302030010000	4.10.30.20.030.010.00.000	Rimborsi per Cessione di sangue ed emocomponenti verso ATS/ASST/Fondazioni della Regione	€.	0		0
40302030020000	4.10.30.20.030.020.00.000	Rimborsi per Cessione di Emoderivati di produzione regionale verso ATS/ASST/Fondazioni della Regione	€.	0		0
40302030030000	4.10.30.20.030.030.00.000	Rimborsi per Cessione di sangue ed emocomponenti verso altri enti pubblici	€.	0		0
40302030040000	4.10.30.20.030.035.00.000	Rimborsi per Cessione di emocomponenti e cellule staminali Extraregione	€.	0		0
40302030050000	4.10.30.20.030.060.00.000	Rimborsi per Cessione di sangue ed emocomponenti verso privati	€.	0		0
40302040010000	4.10.30.20.040.010.00.000	Rimborso per acquisto altri beni da parte di ATS/ASST/Fondazioni della Regione	€.	0		0
40302040030000	4.10.30.20.040.060.00.000	Rimborso per acquisto altri beni verso privati	€.	0		0
40302050010000	4.10.30.20.050.010.00.000	Altri concorsi, recuperi e rimborsi per attività tipiche da parte di ATS/ASST/Fondazioni della Regione	€.	0		0
40302050020000	4.10.30.20.050.030.00.000	Altri concorsi, recuperi e rimborsi per attività tipiche da parte di altri enti pubblici	€.	0		0
40302050030000	4.10.30.20.050.060.00.000	Altri concorsi, recuperi e rimborsi per attività tipiche da parte di Regione Lombardia	€.	0		0
40302050040010	4.10.30.20.050.070.00.000	Ricavi GSA per differenziale saldo mobilità interregionale	€.	0		0
40302050040020	4.10.30.20.050.075.00.000	Altre prestazioni sanitarie e socio-sanitarie a rilevanza sanitaria erogate a soggetti pubblici Extraregione	€.	0		0
40302060010000	4.10.30.20.060.010.00.000	Recuperi da personale dipendente (vitto, alloggio, ...)	€.	0		0
40302060050000	4.10.30.20.060.040.00.000	Quote da utenti per accesso ai servizi socio assistenziali	€.	0		0
40302060110000	4.10.30.20.060.080.00.000	Altri ricavi per concorsi, recuperi e rimborsi verso privati	€.	0		0
40302070040000	4.10.30.20.060.930.00.000	REGIONE: Rimborso per Pay back sui dispositivi medici	€.	0		0

COD_COGE_NI	COD_COGE_old	Descrizione	Valore netto al 31/12/2019	Valore netto al 31/12/2020	Variazione
-------------	--------------	-------------	----------------------------	----------------------------	------------

40500000000000	4.10.50.00.000.000.00.000	A.5) Costi capitalizzati - Totale	€.	610.311	36.563
----------------	---------------------------	--	----	---------	--------

COD_COGE_NI	COD_COGE_old	Descrizione	Valore netto al 31/12/2019	Valore netto al 31/12/2020	Variazione
40510010010000	4.10.50.10.010.010.00.000	Quota contributi c/capitale da utilizzo finanziamenti per investimenti da Regione	€.	47.047	(3.899)
40510010020000	4.10.50.10.010.012.00.000	Quota contributi c/capitale da utilizzo finanziamenti per investimenti da Regione Beni di prima dotazione	€.	0	0
40510010030000	4.10.50.10.010.020.00.000	Quota contributi c/capitale da utilizzo finanziamenti per investimenti dallo Stato	€.	250.691	58.842
40510020010000	4.10.50.10.015.010.00.000	Quota contributi c/esercizio da contributi FSR destinati a investimenti	€.	0	0

50101060010000	4.20.05-10.050.010.00.000	Dispositivi medici: Cnd W - Materiali Diagnostici in vitro	€.	79,924	72,965	(6,959)	70,420	2,545	
50101060020000	4.20.05-10.050.020.00.000	Dispositivi medici: Cnd Z - Materiali diagnostici (materiale per apparecchiature sanitarie e relativi componenti)	€.	0	0	0			
50101060030000	4.20.05-10.050.030.00.000	Prodotti chimici: Materiali diagnostici (senza Cnd)	€.	851,640	1,309,673	458,033	776,188	533,485	
50101070010000	4.20.05-10.060.011.00.000	Dispositivi Medici: Cnd A - Dispositivi da somministrazione, prelievo e raccolta	€.	0	2,349	2,349		2,349	
50101070020000	4.20.05-10.060.012.00.000	Dispositivi Medici: Cnd K, L - Strumentario chirurgico	€.	0	0	0			
50101070030000	4.20.05-10.060.013.00.000	Dispositivi Medici: Cnd H - Dispositivi di sutura	€.	0	0	0			
50101070040000	4.20.05-10.060.014.00.000	Dispositivi Medici: Cnd M - Dispositivi per medicazioni generali e specialistiche	€.	7,680	7,779	99	1,631	6,148	
50101070050000	4.20.05-10.060.015.00.000	Dispositivi Medici: Cnd T - Dispositivi di protezione e ausili per incontinenza (d. lgs. 46/97)	€.	1,435	1,207	(228)	51	1,156	
50101070060000	4.20.05-10.060.016.00.000	Dispositivi Medici: Cnd Y - Supporti o ausili tecnici per persone disabili	€.	0	0	0			
50101070070000	4.20.05-10.060.017.00.000	Dispositivi Medici: Cnd B; G; N; Q; R; U - Presidi medico-chirurgici specialistici	€.	0	0	0			
50101070080000	4.20.05-10.060.018.00.000	Dispositivi Medici: Cnd D; S; V - Disinfettanti, prodotti per sterilizzazione e dispositivi vari	€.	0	0	0			
50101070090000	4.20.05-10.060.020.00.000	Dispositivi per appar. Cardiociclatorio Cnd: C	€.	0	0	0			
50101070100000	4.20.05-10.060.030.00.000	Dispositivi medici con repertorio e senza CND (tipo 2, kit)	€.	0	0	0			
50101070110000	4.20.05-10.060.040.00.000	Dispositivi medici non registrati in Italia (senza repertorio e con CND assimilabile)	€.	105,728	143,379	37,651	91,688	51,691	
50101080010000	4.20.05-10.070.010.00.000	Materiale chirurgico e prodotti per uso veterinario	€.	0	0	0			
50101090030000	4.20.05-10.080.030.00.000	Dispositivi Medici: Cnd J - impiantabili attivi: Materiali protesici (endoprotesi)	€.	0	0	0			
50101090040000	4.20.05-10.080.040.00.000	Dispositivi medici: Cnd P - Materiali protesici (endoprotesi non attive)	€.	0	0	0			
50101100010000	4.20.05-10.090.010.00.000	Dispositivi Medici: Cnd F - Materiali per emodialisi	€.	0	0	0			
50101110010000	4.20.05-10.100.010.00.000	Materiali per la profilassi igienico-sanitaria: sieri	€.	0	0	0			
50101110020000	4.20.05-10.100.020.00.000	Materiali per la profilassi igienico-sanitaria: vaccini	€.	0	0	0			
50101120010000	4.20.05-10.120.010.00.000	Prodotti farmaceutici per uso veterinario	€.	0	0	0			
50101130010000	4.20.05-10.130.010.00.000	Sangue ed emocomponenti	€.	0	0	0			
50101130030000	4.20.05-10.130.030.00.000	Sangue ed emocomponenti da ATS/ASST/Fondazioni della Regione	€.	0	0	0			
50101140010000	4.20.05-10.800.010.00.000	Altri beni e prodotti sanitari (PRODOTTI SENZA REPERTORIO E/O CND)	€.	446	55,967	55,521	54,744	1,223	
50101150000000	4.20.05-10.800.810.00.000	Altri beni e prodotti sanitari da ATS/ASST/Fondazioni della Regione	€.	0	0	0	0	0	
50101150010010	4.20.05-10.800.811.00.000	Altri beni e prodotti sanitari (Prodotti farmaceutici ed emoderivati) da ATS/ASST/Fondazioni della Regione	€.	0	0	0			
50101150020000	4.20.05-10.800.813.00.000	Altri beni e prodotti sanitari (Dispositivi Medici) da ATS/ASST/Fondazioni della Regione	€.	0	0	0			
50101150030000	4.20.05-10.800.814.00.000	Altri beni e prodotti sanitari (Prodotti dietetici) da ATS/ASST/Fondazioni della Regione	€.	0	0	0			



50101150040000	4.20.05.10.800.815.00.0000	Altri beni e prodotti sanitari (Materiali per la profilassi - vaccini) da ATS/ASST/Fondazioni della Regione	€.	0					
50101150050000	4.20.05.10.800.816.00.0000	Altri beni e prodotti sanitari (Prodotti chimici) da ATS/ASST/Fondazioni della Regione	€.	0					
50101150060000	4.20.05.10.800.817.00.0000	Altri beni e prodotti sanitari (Materiali e prodotti per uso veterinario) da ATS/ASST/Fondazioni della Regione	€.	0					
50101150070000	4.20.05.10.800.818.00.0000	Altri beni e prodotti sanitari (Altri beni e prodotti sanitari) da ATS/ASST/Fondazioni della Regione	€.	0					

50102000000000	4.20.05.20.000.000.00.0000	B.1.B) Acquisti di beni non sanitari - Totale	46,524	33,001	(13,523)			17,860	15,141
----------------	----------------------------	--	--------	--------	----------	--	--	--------	--------

COD_COGE_NI	COD_COGE_old	Descrizione	Valore netto al 31/12/2019	Valore netto al 31/12/2020	Variazione	Costi da utilizzo contributi DI CUI SOCIO-SAN	Costi da contributi CUI SOCIO-SAN
50102010000000	4.20.05.20.010.010.00.0000	Prodotti alimentari	€.	0	0		
50102020000000	4.20.05.20.020.010.00.0000	Materiale di guardachia, di pulizia e di convivenza in genere	€.	0	0		
50102030010000	4.20.05.20.030.010.00.0000	Carburanti e lubrificanti	€.	0	0		
50102030020000	4.20.05.20.030.020.00.0000	Combustibili	€.	0	0		
50102040000000	4.20.05.20.040.010.00.0000	Cancelleria e stampati	€.	31,743	25,781	(5,962)	9,087
50102050000000	4.20.05.20.050.010.00.0000	Supporti informatici e materiale per EDP	€.	9,117	6,272	(2,845)	5,106
50102060010000	4.20.05.20.060.010.00.0000	Materiale per manutenzioni e riparazioni immobili e loro pertinenze	€.	0	0		
50102060030000	4.20.05.20.060.030.00.0000	Materiale per manutenzioni e riparazioni attrezzature tecnico sanitarie	€.	0	0		
50102060040000	4.20.05.20.060.040.00.0000	Materiale per manutenzioni e riparazioni attrezzature tecnico economici	€.	0	0		
50102060060000	4.20.05.20.060.060.00.0000	Materiale per manutenzioni e riparazioni - Altro	€.	0	0		
50102070010000	4.20.05.20.800.010.00.0000	Altri beni non sanitari	€.	5,661	948	(4,713)	948
50102070020000	4.20.05.20.800.810.00.0000	Altri beni non sanitari da ATS/ASST/Fondazioni della Regione	€.	0	0		

50200000000000	4.20.10.00.000.000.00.0000	B.2) Acquisti di servizi - Totale	4,646,400	4,030,651	(615,749)	Costi da utilizzo contributi DI CUI SOCIO-SAN	Costi da contributi CUI SOCIO-SAN
						2,906,592	1,120,637

50201000000000	4.20.10.10.000.000.00.0000	B.2.A) Acquisti di servizi sanitari - Totale	3,963,061	3,469,647	(493,414)	Costi da utilizzo contributi DI CUI SOCIO-SAN	Costi da contributi CUI SOCIO-SAN
						2,780,325	685,900

50201010070010	4.20.10.10.010.110.00.0000	Assistenza per medicina di base convenzionata: da strutture pubbliche ubicate nel proprio territorio: ASSI/Fondazioni pubbliche	€.	0	0	Costi da utilizzo contributi DI CUI SOCIO-SAN	Costi da contributi CUI SOCIO-SAN
50201010070020	4.20.10.10.010.120.00.0000	Assistenza per medicina di base convenzionata: da strutture pubbliche ubicate in altre province della Regione: ATS/ASST/Fondazioni pubbliche	€.	0	0	Costi da utilizzo contributi DI CUI SOCIO-SAN	Costi da contributi CUI SOCIO-SAN



COD_COGE_NI	COD_COGE_old	Descrizione	Valore netto al 31/12/2019	Valore netto al 31/12/2020	Variazione	Costi da utilizzo contributi 2020	Costi da utilizzo contributi DI CUI SOCIO-SAN	Costi da contributi 2020	Costi da contributi DI CUI SOCIO-SAN
COD_COGE_NI	COD_COGE_old	Descrizione	Valore netto al 31/12/2019	Valore netto al 31/12/2020	Variazione	Costi da utilizzo contributi 2020	Costi da utilizzo contributi DI CUI SOCIO-SAN	Costi da contributi 2020	Costi da contributi DI CUI SOCIO-SAN
COD_COGE_NI	COD_COGE_old	Descrizione	Valore netto al 31/12/2019	Valore netto al 31/12/2020	Variazione	Costi da utilizzo contributi 2020	Costi da utilizzo contributi DI CUI SOCIO-SAN	Costi da contributi 2020	Costi da contributi DI CUI SOCIO-SAN
COD_COGE_NI	COD_COGE_old	Descrizione	Valore netto al 31/12/2019	Valore netto al 31/12/2020	Variazione	Costi da utilizzo contributi 2020	Costi da utilizzo contributi DI CUI SOCIO-SAN	Costi da contributi 2020	Costi da contributi DI CUI SOCIO-SAN
50201050120010	4.20.10.10.050.800.00.000	Acquisto di prestazioni relative all'assistenza integrativa e Protetica (SOLO Servizio Distributivo da privato) da non più utilizzare	€.	0	0				
COD_COGE_NI	COD_COGE_old	Descrizione	Valore netto al 31/12/2019	Valore netto al 31/12/2020	Variazione	Costi da utilizzo contributi 2020	Costi da utilizzo contributi DI CUI SOCIO-SAN	Costi da contributi 2020	Costi da contributi DI CUI SOCIO-SAN
50201060030050	4.20.10.10.060.900.45.000	REGIONE - Funzioni non tariffate altri privati + Altro - RICOVERI	€.	0	0				
COD_COGE_NI	COD_COGE_old	Descrizione	Valore netto al 31/12/2019	Valore netto al 31/12/2020	Variazione	Costi da utilizzo contributi 2020	Costi da utilizzo contributi DI CUI SOCIO-SAN	Costi da contributi 2020	Costi da contributi DI CUI SOCIO-SAN
50201100400040	4.20.10.10.110.010.40.040	Acquisto servizi socio assistenziali da pubblico	€.	0	0				
50201100500030	4.20.10.10.110.010.80.110	Altri acquisti di prestazioni di servizi socio assistenziali da ATS/ASSI/Fondazioni della Regione	€.	0	0				
50201100500040	4.20.10.10.110.010.80.120	Altri costi per prestazioni di servizi socio assistenziali da pubblico	€.	0	0				
COD_COGE_NI	COD_COGE_old	Descrizione	Valore netto al 31/12/2019	Valore netto al 31/12/2020	Variazione	Costi da utilizzo contributi 2020	Costi da utilizzo contributi DI CUI SOCIO-SAN	Costi da contributi 2020	Costi da contributi DI CUI SOCIO-SAN
50201120090000	4.20.10.10.120.045.00.000	Costi per prestazioni sanitarie intramoenia - Altro	€.	0	0				
50201130000000	4.20.10.10.130.000.00.000	B.2.A.13) Rimborsi, assegni e contributi sanitari - Totale	€.	1,943,618	1,142,295	1,907,018	-	36,600	-
COD_COGE_NI	COD_COGE_old	Descrizione	Valore netto al 31/12/2019	Valore netto al 31/12/2020	Variazione	Costi da utilizzo contributi 2020	Costi da utilizzo contributi DI CUI SOCIO-SAN	Costi da contributi 2020	Costi da contributi DI CUI SOCIO-SAN
50201130010050	4.20.10.10.130.010.30.000	Altre Contribuzioni Passive e sussidi)	€.	374,419	913,678	877,078		36,600	
50201130010060	4.20.10.10.130.010.35.000	Altre Contribuzioni Passive e sussidi verso altre ATS/ASSI/Fondazioni della Regione	€.	426,904	1,029,940	1,029,940			
50201130010080	4.20.10.10.130.010.45.000	Fondo nazionale per le politiche sociali - risorse per ambiti distrettuali	€.	0	0				
50201130010090	4.20.10.10.130.010.50.000	Fondo sociale regionale parte corrente - risorse per ambiti distrettuali	€.	0	0				
50201130010100	4.20.10.10.130.010.55.000	Fondo nazionale per le non autosufficienze - risorse per ambiti distrettuali	€.	0	0				
50201130010110	4.20.10.10.130.010.60.000	Fondo nazionale per la famiglia - risorse per ambiti distrettuali	€.	0	0				



COD_COGE_NI	COD_COGE_old	Descrizione	Valore netto al 31/12/2019	Valore netto al 31/12/2020	Variazione	Costi da utilizzo contributi 2020	Costi da utilizzo contributi DI CUI SOCIO-SAN	Costi da contributi 2020	Costi da contributi DI CUI SOCIO-SAN
50201140000000	4.20.10.10.140.000.00.000	B.2.A.14) Consulenze, Collaborazioni, Internale e altre prestazioni di lavoro sanitarie e socio-sanitarie - Totale	3.161,738	1.521,338	(1.640,400)	873,307	-	644,609	-
50201140010060	4.20.10.10.140.010.35.000	Consulenze scientifiche da altri soggetti pubblici	0	0	0				
50201140010100	4.20.10.10.140.010.50.000	Consulenze scientifiche da terzi	527,651	748,567	220,916	561,942		186,625	
50201140020030	4.20.10.10.140.020.20.000	Collaborazioni coordinate e continuative - area ricerca	1.819,818	127,586	(1.692,232)	70,042		57,544	
50201140020040	4.20.10.10.140.020.25.000	Collaborazioni coordinate e continuative - area sociale	0	0	0				
50201140020080	4.20.10.10.140.020.45.000	Prestazioni lavoro internale (sociale) - da terzi	0	0	0				
50201140020090	4.20.10.10.140.020.50.000	Prestazioni lavoro internale (ricerca) da terzi	0	0	0				
50201140020120	4.20.10.10.140.020.65.000	Prestazioni occasionali e altre prestazioni di lavoro sociali da terzi	0	0	0				
50201140020130	4.20.10.10.140.020.70.000	Prestazioni occasionali e altre prestazioni di lavoro scientifiche da terzi	814,269	645,185	(169,084)	241,323		400,440	
50201150000000	4.20.10.10.150.000.00.000	B.2.A.15) Altri servizi sanitari e socio-sanitari a rilevanza sanitaria - Totale	-	4,691	4,691	-	-	4,691	-
50201150010010	4.20.10.10.150.010.10.000	Altre prestazioni per servizi sanitari da ATS/ASST/Fondazioni della Regione	0	0	0				
50201150010040	4.20.10.10.150.010.20.000	Altre prestazioni per servizi sanitari da pubblico	0	0	0				
50201150010060	4.20.10.10.150.010.30.000	Servizi sanitari appaltati o in "service" da pubblico	0	0	0				
50201150010070	4.20.10.10.150.010.35.000	Altre prestazioni per servizi sanitari da Extraregione	0	0	0				
50201150020010	4.20.10.10.150.020.10.000	Altre prestazioni per servizi sanitari da terzi	0	4,691	4,691			4,691	
50201150020030	4.20.10.10.150.020.20.000	Altre prestazioni per servizi della ricerca da terzi	0	0	0				
50201150020040	4.20.10.10.150.020.25.000	Altre prestazioni per servizi socio assistenziali da terzi	0	0	0				
50201150020050	4.20.10.10.150.020.30.000	Servizi sanitari appaltati o in "service" da terzi	0	0	0				
50201150020060	4.20.10.10.150.020.35.000	Assegni di studio scuole infermieri	0	0	0				
50202000000000	4.20.10.20.000.000.00.000	B.2.B) Acquisti di servizi non sanitari - Totale	683,339	561,004	(122,335)	126,267	0	434,737	0
50202010000000	4.20.10.20.010.000.00.000	B.2.B.1) Servizi non sanitari - Totale	477,873	504,108	26,235	126,267	0	377,841	0



COD_COGE_NI	COD_COGE_0id	Descrizione	Valore netto al 31/12/2019	Valore netto al 31/12/2020	Variazione	Costi da utilizzo contributi DI CUI SOCIO-SAN	Costi da utilizzo contributi DI CUI SOCIO-SAN	Costi da contributi 2020	Costi da contributi DI CUI SOCIO-SAN
50202010010000	4.20.10.20.01.0.10.10.000	€.	6,961	6,822	(139)			6,822	
50202010020000	4.20.10.20.01.0.10.15.000	€.	44,346	39,901	(4,445)			39,901	
50202010030010	4.20.10.20.01.0.10.20.000	€.	12,609	7,811	(4,798)			7,811	
50202010030010	4.20.10.20.01.0.10.21.000	€.	12,609	7,811	(4,798)			7,811	
50202010030020	4.20.10.20.01.0.10.22.000	€.	0	0	0			0	
50202010030030	4.20.10.20.01.0.10.23.000	€.	0	0	0			0	
50202010040000	4.20.10.20.01.0.10.25.000	€.	29,686	21,615	(8,071)			21,615	
50202010050000	4.20.10.20.01.0.10.30.000	€.	15,714	70,758	55,044		39,345	31,413	
50202010060000	4.20.10.20.01.0.10.35.000	€.	11,357	14,736	3,379		9,804	4,932	
50202010070000	4.20.10.20.01.0.10.40.000	€.	10,186	9,838	(348)			9,838	
50202010080010	4.20.10.20.01.0.020.10.000	€.	1,400	1,018	(382)			1,018	
50202010080020	4.20.10.20.01.0.020.20.000	€.	78,573	61,491	(17,082)			61,491	
50202010080030	4.20.10.20.01.0.020.30.000	€.	8,723	7,608	(1,115)			7,608	
50202010080040	4.20.10.20.01.0.020.40.000	€.	2,935	2,774	(161)			2,774	
50202010080050	4.20.10.20.01.0.020.80.000	€.	0	0	0			0	
50202010090010	4.20.10.20.01.0.030.10.000	€.	0	0	0			0	
50202010090020	4.20.10.20.01.0.030.20.000	€.	17,617	6,300	(11,317)			6,300	
50202010100010	4.20.10.20.01.0.040.10.000	€.	12,331	12,331	(2,331)			12,331	
50202010100020	4.20.10.20.01.0.040.20.000	€.	0	0	0			0	
50202010110010	4.20.10.20.01.0.050.10.000	€.	53,980	652	(53,328)			652	
50202010110020	4.20.10.20.01.0.050.15.000	€.	20,260	45,056	24,796			45,056	
50202010110030	4.20.10.20.01.0.050.20.000	€.	69,847	29,285	(40,562)		22,714	6,571	
50202010110040	4.20.10.20.01.0.050.25.000	€.	0	0	0			0	
50202010110050	4.20.10.20.01.0.050.80.000	€.	81,348	178,443	97,095		54,404	124,039	
50202020000000	4.20.10.20.020.000.00.000	€.	202,253	56,416	(145,837)			56,416	

COD_COGE_NI	COD_COGE_0id	Descrizione	Valore netto al 31/12/2019	Valore netto al 31/12/2020	Variazione	Costi da utilizzo contributi DI CUI SOCIO-SAN	Costi da utilizzo contributi DI CUI SOCIO-SAN	Costi da contributi 2020	Costi da contributi DI CUI SOCIO-SAN
50202020000000	4.20.10.20.020.000.00.000	B.2.B.2) Consulenze, Collaborazioni, Internate e altre prestazioni di lavoro non sanitarie - Totale	202,253	56,416	(145,837)			56,416	
50202020010010	4.20.10.20.020.010.10.010	Consulenze non sanitarie da ATS/ASST/Fondazioni della Regione	0	0	0			0	

50510010040000	4.20.25-10.010.030.00.0000	Ruolo Sanitario - T.INDETERMINATO - - Personale dirigente medico / veterinario - Indennità varie	€.	123,165	168,126	44,961
50510010060000	4.20.25-10.010.050.00.0000	Ruolo Sanitario - T.INDETERMINATO - - Personale dirigente medico / veterinario - Incentivazione (ributizione di risultato)	€.	6,284	7,619	1,335
50510010070000	4.20.25-10.010.060.00.0000	Ruolo Sanitario - T.INDETERMINATO - - Personale dirigente medico / veterinario - Risorse aggiuntive regionali	€.	5,622	4,816	(806)
50510010090000	4.20.25-10.010.110.00.0000	Ruolo Sanitario - T.INDETERMINATO - - Personale dirigente medico / veterinario - Oneri sociali*	€.	133,830	113,015	(20,815)
50510010100000	4.20.25-10.010.210.00.0000	Ruolo Sanitario - T.INDETERMINATO - - Personale dirigente medico / veterinario - Accantonamento a TFR	€.	0	0	0
50510010120000	4.20.25-10.010.800.00.0000	Ruolo Sanitario - T.INDETERMINATO - - Personale dirigente medico / veterinario - Altri costi del personale	€.	0	0	0
50510020010000	4.20.25-10.012.010.00.0000	Ruolo Sanitario - T.DETERMINATO - - Personale dirigente medico / veterinario - Competenze fisse	€.	0	0	0
50510020020000	4.20.25-10.012.020.00.0000	Ruolo Sanitario - T.DETERMINATO - - Personale dirigente medico / veterinario - Straordinario	€.	0	0	0
50510020030000	4.20.25-10.012.025.00.0000	Ruolo Sanitario - T.DETERMINATO - - Personale dirigente medico / veterinario - Retr. Posizione	€.	0	0	0
50510020040000	4.20.25-10.012.030.00.0000	Ruolo Sanitario - T.DETERMINATO - - Personale dirigente medico / veterinario - Indennità varie	€.	0	0	0
50510020060000	4.20.25-10.012.050.00.0000	Ruolo Sanitario - T.DETERMINATO - - Personale dirigente medico / veterinario - Incentivazione (ributizione di risultato)	€.	0	0	0
50510020070000	4.20.25-10.012.060.00.0000	Ruolo Sanitario - T.DETERMINATO - - Personale dirigente medico / veterinario - Risorse aggiuntive regionali	€.	0	0	0
50510020090000	4.20.25-10.012.110.00.0000	Ruolo Sanitario - T.DETERMINATO - - Personale dirigente medico / veterinario - Oneri sociali*	€.	0	0	0
50510020120000	4.20.25-10.012.800.00.0000	Ruolo Sanitario - T.DETERMINATO - - Personale dirigente medico / veterinario - Altri costi del personale	€.	0	0	0
50520010010000	4.20.25-10.020.010.00.0000	Ruolo Sanitario - T.INDETERMINATO - - Personale dirigente non medico - Competenze fisse	€.	175,340	181,750	6,410
50520010020000	4.20.25-10.020.020.00.0000	Ruolo Sanitario - T.INDETERMINATO - - Personale dirigente non medico - Straordinario	€.	325	1,325	1,000
50520010030000	4.20.25-10.020.025.00.0000	Ruolo Sanitario - T.INDETERMINATO - - Personale dirigente non medico - Retr. Posizione	€.	0	0	0
50520010040000	4.20.25-10.020.030.00.0000	Ruolo Sanitario - T.INDETERMINATO - - Personale dirigente non medico - Indennità varie	€.	33,570	33,448	(122)
50520010060000	4.20.25-10.020.050.00.0000	Ruolo Sanitario - T.INDETERMINATO - - Personale dirigente non medico - Incentivazione (ributizione di risultato)	€.	14,996	14,687	291
50520010070000	4.20.25-10.020.060.00.0000	Ruolo Sanitario - T.INDETERMINATO - - Personale dirigente non medico - Risorse aggiuntive regionali	€.	2,699	2,852	153
50520010090000	4.20.25-10.020.110.00.0000	Ruolo Sanitario - T.INDETERMINATO - - Personale dirigente non medico - Oneri sociali*	€.	61,943	61,187	(756)
50520010100000	4.20.25-10.020.210.00.0000	Ruolo Sanitario - T.INDETERMINATO - - Personale dirigente non medico - Accantonamento a TFR	€.	0	0	0
50520010120000	4.20.25-10.020.800.00.0000	Ruolo Sanitario - T.INDETERMINATO - - Personale dirigente non medico - Altri costi del personale	€.	0	0	0
50520020010000	4.20.25-10.022.010.00.0000	Ruolo Sanitario - T.DETERMINATO - - Personale dirigente non medico - Competenze fisse	€.	0	0	0
50520020020000	4.20.25-10.022.020.00.0000	Ruolo Sanitario - T.DETERMINATO - - Personale dirigente non medico - Straordinario	€.	0	0	0
50520020030000	4.20.25-10.022.025.00.0000	Ruolo Sanitario - T.DETERMINATO - - Personale dirigente non medico - Posizione	€.	0	0	0
50520020040000	4.20.25-10.022.030.00.0000	Ruolo Sanitario - T.DETERMINATO - - Personale dirigente non medico - Indennità varie	€.	0	0	0





50640010050000	4.20.25.20.020.040.00.0000	Ruolo professionale - T.INDETERMINATO- Personale dirigente - Competenze Personale comandato	€.	0					
50640010060000	4.20.25.20.020.050.00.0000	Ruolo professionale - T.INDETERMINATO- Personale dirigente - Incentivazione (retribuzione di risultato)	€.	0					
50640010070000	4.20.25.20.020.060.00.0000	Ruolo professionale - T.INDETERMINATO- Personale dirigente - Risorse aggiuntive regionali	€.	0					
50640010090000	4.20.25.20.020.110.00.0000	Ruolo professionale - T.INDETERMINATO- Personale dirigente - Oneri sociali*)	€.	0					
50640010120000	4.20.25.20.020.800.00.0000	Ruolo professionale - T.INDETERMINATO- Personale dirigente - Altri costi del personale j)	€.	0					
50640020010000	4.20.25.20.022.010.00.0000	Ruolo professionale - T.INDETERMINATO- Personale dirigente - Competenze (fisse)	€.	0					
50640020020000	4.20.25.20.022.020.00.0000	Ruolo professionale - T.INDETERMINATO- Personale dirigente - Straordinario	€.	0					
50640020030000	4.20.25.20.022.025.00.0000	Ruolo professionale - T.INDETERMINATO- Personale dirigente - Retr. Posizione)	€.	0					
50640020040000	4.20.25.20.022.030.00.0000	Ruolo professionale - T.INDETERMINATO- Personale dirigente - Indennità varie)	€.	0					
50640020060000	4.20.25.20.022.050.00.0000	Ruolo professionale - T.INDETERMINATO- Personale dirigente - Incentivazione (retribuzione di risultato)	€.	0					
50640020070000	4.20.25.20.022.060.00.0000	Ruolo professionale - T.INDETERMINATO- Personale dirigente - Risorse aggiuntive regionali)	€.	0					
50640020090000	4.20.25.20.022.110.00.0000	Ruolo professionale - T.INDETERMINATO- Personale dirigente - Oneri sociali*)	€.	0					
50645010010000	4.20.25.20.110.010.00.0000	Ruolo professionale - T.INDETERMINATO - Personale comparto - Competenze (fisse)	€.	0					
50645010030000	4.20.25.20.110.030.00.0000	Ruolo professionale - T.INDETERMINATO - Personale comparto - Indennità varie)	€.	0					
50645010040000	4.20.25.20.110.035.00.0000	Ruolo professionale - T.INDETERMINATO - Personale comparto - Incentivazione alla produttività collettiva)	€.	0					
50645010050000	4.20.25.20.110.040.00.0000	Ruolo professionale - T.INDETERMINATO - Personale comparto - Competenze (fisse)	€.	0					
50645010060000	4.20.25.20.110.050.00.0000	Ruolo professionale - T.INDETERMINATO - Personale comparto - Risorse aggiuntive regionali)	€.	0					
50645010080000	4.20.25.20.110.110.00.0000	Ruolo professionale - T.INDETERMINATO - Personale comparto - Oneri sociali*)	€.	0					
50645020010000	4.20.25.20.112.010.00.0000	Ruolo professionale - T.INDETERMINATO - Personale comparto - Competenze (fisse)	€.	0					
50645020030000	4.20.25.20.112.030.00.0000	Ruolo professionale - T.INDETERMINATO - Personale comparto - Indennità varie)	€.	0					
50645020080000	4.20.25.20.112.110.00.0000	Ruolo professionale - T.INDETERMINATO - Personale comparto - Oneri sociali*)	€.	0					
50700000000000	4.20.25.30.000.000.00.0000	B.7 Personale del ruolo tecnico - Totale	€.	0					

50700000000000	4.20.25.30.000.000.00.0000	B.7 Personale del ruolo tecnico - Totale	€.	0					
COD_COGE_NI	COD_COGE_old	Descrizione	Valore netto al 31/12/2019	Valore netto al 31/12/2020	Variazione	Costi da utilizzo contributi DI CUI SOCIO-SAN	Costi da contributi 2020	Costi da contributi DI CUI SOCIO-SAN	
50750010010000	4.20.25.30.020.010.00.0000	Ruolo tecnico - T.INDETERMINATO - Personale dirigente - Competenze (fisse)	€.	0	0				
50750010020000	4.20.25.30.020.020.00.0000	Ruolo tecnico - T.INDETERMINATO - Personale dirigente - Straordinario)	€.	0	0				
50750010030000	4.20.25.30.020.025.00.0000	Ruolo tecnico - T.INDETERMINATO - Personale dirigente - Retr. Posizione)	€.	0	0				

COD_COGE_NI	COD_COGE_OIG	Descrizione	Valore netto al 31/12/2019	Valore netto al 31/12/2020	Variazione	Costi da utilizzo contributi DI CUI SOCIO-SAN 2020	Costi da utilizzo contributi DI CUI SOCIO-SAN	Costi da contributi DI CUI SOCIO-SAN
50860010010000	4.20.25-40.020.010.00.000	Ruolo amministrativo - T.INDETERMINATO - Personale dirigente - Competenze fisse)	43,831	45,568	1,737			45,568
50860010020000	4.20.25-40.020.020.00.000	Ruolo amministrativo - T.INDETERMINATO - Personale dirigente - Straordinario)	0	0	0			
50860010030000	4.20.25-40.020.025.00.000	Ruolo amministrativo - T.INDETERMINATO - Personale dirigente - Retr. Posizione)	0	0	0			
50860010040000	4.20.25-40.020.030.00.000	Ruolo amministrativo - T.INDETERMINATO - Personale dirigente - Indemnità varie)	23,163	23,501	338			23,501
50860010050000	4.20.25-40.020.040.00.000	Ruolo amministrativo - T.INDETERMINATO - Personale dirigente - Competenze Ruolo amministrativo - T.INDETERMINATO - Personale comando)	0	0	0			
50860010060000	4.20.25-40.020.050.00.000	Ruolo amministrativo - T.INDETERMINATO - Personale dirigente - Incentivazione (ritribuzione di risultato)	3,435	3,994	559			3,994
50860010070000	4.20.25-40.020.060.00.000	Ruolo amministrativo - T.INDETERMINATO - Personale dirigente - Risorse aggiuntive regionali)	994	992	(2)			992
50860010090000	4.20.25-40.020.110.00.000	Ruolo amministrativo - T.INDETERMINATO - Personale dirigente - Oneri sociali*)	17,723	19,283	1,560			19,283
50860010120000	4.20.25-40.020.800.00.000	Ruolo amministrativo - T.INDETERMINATO - Personale dirigente - Altri costi del Ruolo amministrativo)	0	0	0			
50860020010000	4.20.25-40.022.010.00.000	Ruolo amministrativo - T.DETERMINATO - Personale dirigente - Competenze fisse)	0	0	0			
50860020020000	4.20.25-40.022.020.00.000	Ruolo amministrativo - T.DETERMINATO - Personale dirigente - Straordinario)	0	0	0			
50860020030000	4.20.25-40.022.025.00.000	Ruolo amministrativo - T.DETERMINATO - Personale dirigente - Retr. Posizione)	0	0	0			
50860020040000	4.20.25-40.022.030.00.000	Ruolo amministrativo - T.DETERMINATO - Personale dirigente - Indemnità varie)	0	0	0			
50860020060000	4.20.25-40.022.050.00.000	Ruolo amministrativo - T.DETERMINATO - Personale dirigente - Incentivazione (ritribuzione di risultato)	0	0	0			
50860020070000	4.20.25-40.022.060.00.000	Ruolo amministrativo - T.DETERMINATO - Personale dirigente - Risorse aggiuntive regionali)	0	0	0			
50860020090000	4.20.25-40.022.110.00.000	Ruolo amministrativo - T.DETERMINATO - Personale dirigente - Oneri sociali*)	0	0	0			
50865010010000	4.20.25-40.110.010.00.000	Ruolo amministrativo - T.INDETERMINATO - Personale comparto - Competenze fisse)	139,687	140,015	328			140,015
50865010020000	4.20.25-40.110.020.00.000	Ruolo amministrativo - T.INDETERMINATO - Personale comparto - Straordinario)	6,244	6,231	(13)			6,231
50865010030000	4.20.25-40.110.030.00.000	Ruolo amministrativo - T.INDETERMINATO - Personale comparto - Indemnità varie)	0	0	0			
50865010040000	4.20.25-40.110.035.00.000	Ruolo amministrativo - T.INDETERMINATO - Personale comparto - Incentivazione alla produttività collettiva)	31,865	33,487	1,622			33,487
50865010050000	4.20.25-40.110.040.00.000	Ruolo amministrativo - T.INDETERMINATO - Personale comparto - Competenze Ruolo amministrativo - Personale comando)	0	0	0			
50865010060000	4.20.25-40.110.050.00.000	Ruolo amministrativo - T.INDETERMINATO - Personale comparto - Risorse aggiuntive regionali)	3,929	3,860	(69)			3,860
50865010080000	4.20.25-40.110.110.00.000	Ruolo amministrativo - T.INDETERMINATO - Personale comparto - Oneri sociali*)	48,398	48,314	(84)			48,314
50865010090000	4.20.25-40.110.210.00.000	Ruolo amministrativo - T.INDETERMINATO - Personale comparto - Accantonamento a TFR)	0	0	0			0
50865010110000	4.20.25-40.110.800.00.000	Ruolo amministrativo - T.INDETERMINATO - Personale comparto - Altri costi del personale)	797	674	(123)			674
50865020010000	4.20.25-40.112.010.00.000	Ruolo amministrativo - T.DETERMINATO - Personale comparto - Competenze fisse)	41,292	1,005,765	964,473	1,005,765		



COD_COGE_NI	COD_COGE_old	Descrizione	Valore netto al 31/12/2019	Valore netto al 31/12/2020	Variazione	Costi da utilizzo contributi 2020	Costi da utilizzo contributi DI CUI SOCIO-SAN	Costi da contributi DI CUI SOCIO-SAN
51020010000000	4.20.40.10.020.010.00.000	Svalutazione immobilizzazioni immateriali	0	0	0			
51100000000000	4.20.40.20.000.000.00.000	B.11) Ammortamento dei fabbricati - Totale	0	0	0			
51110000000000	4.20.40.20.010.000.00.000	B.11 (1) Ammortamenti dei fabbricati - Totale	-	0	0			
COD_COGE_NI	COD_COGE_old	Descrizione	Valore netto al 31/12/2019	Valore netto al 31/12/2020 <td>Variazione</td> <td>Costi da utilizzo contributi 2020</td> <td>Costi da utilizzo contributi DI CUI SOCIO-SAN</td> <td>Costi da contributi DI CUI SOCIO-SAN</td>	Variazione	Costi da utilizzo contributi 2020	Costi da utilizzo contributi DI CUI SOCIO-SAN	Costi da contributi DI CUI SOCIO-SAN
51110010000000	4.20.40.20.010.010.00.000	Ammortamento dei Fabbricati disponibili)	0	0	0			
51110020000000	4.20.40.20.010.020.00.000	Ammortamento dei Fabbricati indisponibili)	0	0	0			
51120000000000	4.20.40.20.020.000.00.000	B.11 (2) Svalutazione dei fabbricati - Totale	-	0	0			
COD_COGE_NI	COD_COGE_old	Descrizione	Valore netto al 31/12/2019	Valore netto al 31/12/2020 <td>Variazione</td> <td>Costi da utilizzo contributi 2020</td> <td>Costi da utilizzo contributi DI CUI SOCIO-SAN</td> <td>Costi da contributi DI CUI SOCIO-SAN</td>	Variazione	Costi da utilizzo contributi 2020	Costi da utilizzo contributi DI CUI SOCIO-SAN	Costi da contributi DI CUI SOCIO-SAN
51120010000000	4.20.40.20.020.010.00.000	Svalutazione dei Terreni e Fabbricati disponibili	0	0	0			
51120020000000	4.20.40.20.020.020.00.000	Svalutazione dei Terreni e Fabbricati indisponibili	0	0	0			
51200000000000	4.20.40.30.000.000.00.000	B.12) Ammortamenti delle altre immobilizzazioni materiali - Totale	571,061	607,708	36,647			
51210000000000	4.20.40.30.010.000.00.000	B.12 (1) Ammortamenti delle altre immobilizzazioni materiali - Totale	571,061	607,708	36,647			
COD_COGE_NI	COD_COGE_old	Descrizione	Valore netto al 31/12/2019	Valore netto al 31/12/2020 <td>Variazione</td> <td>Costi da utilizzo contributi 2020</td> <td>Costi da utilizzo contributi DI CUI SOCIO-SAN</td> <td>Costi da contributi DI CUI SOCIO-SAN</td>	Variazione	Costi da utilizzo contributi 2020	Costi da utilizzo contributi DI CUI SOCIO-SAN	Costi da contributi DI CUI SOCIO-SAN
51210010000000	4.20.40.30.010.010.00.000	Ammortamenti delle altre immobilizzazioni (materiali)	571,061	607,708	36,647			
51220000000000	4.20.40.30.020.000.00.000	B.12 (2) Svalutazione delle altre immobilizzazioni materiali - Totale	-	-	-			
COD_COGE_NI	COD_COGE_old	Descrizione	Valore netto al 31/12/2019	Valore netto al 31/12/2020 <td>Variazione</td> <td>Costi da utilizzo contributi 2020</td> <td>Costi da utilizzo contributi DI CUI SOCIO-SAN</td> <td>Costi da contributi DI CUI SOCIO-SAN</td>	Variazione	Costi da utilizzo contributi 2020	Costi da utilizzo contributi DI CUI SOCIO-SAN	Costi da contributi DI CUI SOCIO-SAN
51220010000000	4.20.40.30.020.010.00.000	Svalutazioni delle altre immobilizzazioni materiali	0	0	0			
51300000000000	4.20.40.40.000.000.00.000	B.13 Svalutazione dei crediti - Totale	-	-	0			



COD_COGE_NI	COD_COGE	Descrizione	Valore netto al 31/12/2019	Valore netto al 31/12/2020	Variazione
51310010000000	4.20.40.40.010.000.00.000	Svalutazione dei crediti	0	0	0
51400000000000	4.20.50.00.000.000.00.000	B.14 = "Variazione" delle rimanenze - Totale	3,477	0	(3,477)
51410000000000	4.20.50.10.000.000.00.000	B.14.A. = "Variazione" rimanenze sanitarie - Totale	3,465	-	(3,465)
COD_COGE_NI	COD_COGE_old	Descrizione	Valore netto al 31/12/2019	Valore netto al 31/12/2020	Variazione
51410010010010	4.20.50.10.005.010.01.050	Farmaceutici: Specialità Medicinali (File F escluso HCY)	0	0	0
51410010010020	4.20.50.10.005.010.01.070	Farmaceutici: Specialità Medicinali (HCY)	0	0	0
51410010020010	4.20.50.10.005.010.02.000	Farmaceutici: Specialità Medicinali (altro: farmaci ospedalieri)	0	0	0
51410010020020	4.20.50.10.005.020.00.000	Farmaceutici: Specialità Medicinali (Doppio Canale ex Nota CUF 37)	0	0	0
51410020010000	4.20.50.10.010.010.00.000	Farmaceutici: Ossigeno	0	0	0
51410030010010	4.20.50.10.012.010.00.000	Farmaceutici: Specialità Medicinali SENZA AIC	0	0	0
51410030010020	4.20.50.10.012.020.00.000	Farmaceutici: Galenici e altri medicinali SENZA AIC	0	0	0
51410030010030	4.20.50.10.012.030.00.000	Farmaceutici: Ossigeno e gas medicinali SENZA AIC	0	0	0
51410040010010	4.20.50.10.015.010.00.000	Emoderivati [ESCLUSI EMODERIVATI GESTITI VIA CONSORZIO INTERREGIONALE]	0	0	0
51410040010020	4.20.50.10.015.012.00.000	Emoderivati SOLAMENTE OVE GESTITI NELL'AMBITO DEL CONSORZIO INTERREGIONALE]	0	0	0
51410040010030	4.20.50.10.015.020.00.000	Emoderivati (Doppio Canale ex Nota CUF 37)	0	0	0
51410050010010	4.20.50.10.020.010.00.000	Prodotti dietetici	0	0	0
51410050010020	4.20.50.10.025.010.00.000	Dispositivi medici: Cnd W - Materiali Diagnostici in vitro	516	0	(516)
51410060010010	4.20.50.10.030.010.00.000	Dispositivi medici: Cnd Z - Materiali diagnostici (materiale per apparecchiature sanitarie e relativi componenti)	0	0	0
51410060010020	4.20.50.10.030.020.00.000	Prodotti chimici: Materiali diagnostici (senza Cnd)	2,576	0	(2,576)
51410070010010	4.20.50.10.035.011.00.000	Dispositivi Medici: Cnd A - Dispositivi da somministrazione, prelievo e raccolta	0	0	0
51410070010020	4.20.50.10.035.012.00.000	Dispositivi Medici: Cnd K, L - Strumentario chirurgico	0	0	0
51410070010030	4.20.50.10.035.013.00.000	Dispositivi Medici: Cnd H - Dispositivi di sutura	0	0	0
51410070010040	4.20.50.10.035.014.00.000	Dispositivi Medici: Cnd M - Dispositivi per medicazioni generali e specialistiche	0	0	0



51410070010050	4.20.50.10.0355.015.00.0000	Dispositivi Medici: Cnd T - Dispositivi di protezione e ausili per incontinenza (d. lgs. 46/97)	0	0	0
51410070010060	4.20.50.10.0355.016.00.0000	Dispositivi Medici: Cnd Y - Supporti o ausili tecnici per persone disabili	0	0	0
51410070010070	4.20.50.10.0355.017.00.0000	Dispositivi Medici: Cnd B; G; N; Q; R; U - Presidi medico-chirurgici specializzati	0	0	0
51410070010080	4.20.50.10.0355.018.00.0000	Dispositivi Medici: Cnd: D; S; V - Disinfettanti, prodotti per sterilizzazione e dispositivi vari	0	0	0
51410070010090	4.20.50.10.0355.020.00.0000	Dispositivi medici: Cnd: C - Dispositivi per appar. Cardiocircolatorio	0	0	0
51410070010100	4.20.50.10.0355.030.00.0000	Dispositivi medici con repertorio e senza CND (tipo 2, kit)	0	0	0
51410070010110	4.20.50.10.0355.040.00.0000	Dispositivi medici: Cnd: C - Dispositivi per appar. Cardiocircolatorio	0	0	0
51410070020010	4.20.50.10.0400.010.00.0000	Materiale chirurgico per uso veterinario	0	0	0
51410070030030	4.20.50.10.0455.030.00.0000	Dispositivi Medici: Cnd: J - impiantabili attivi: Materiali protesici (endoprotesi)	0	0	0
51410070030040	4.20.50.10.0455.035.00.0000	Dispositivi medici: Cnd: P - Materiali protesici (endoprotesi non attive)	0	0	0
51410070040010	4.20.50.10.0500.010.00.0000	Dispositivi Medici: Cnd F - Materiali per emodialisi	0	0	0
51410070050010	4.20.50.10.0555.010.00.0000	Materiali per la profilassi igienico-sanitaria: sieri	0	0	0
51410070050020	4.20.50.10.0555.020.00.0000	Materiali per la profilassi igienico-sanitaria: vaccini	0	0	0
51410070070010	4.20.50.10.0655.010.00.0000	Sangue ed emocomponenti	0	0	0
51410070080010	4.20.50.10.0800.010.00.0000	Altri beni e prodotti sanitari (PRODOTTI SENZA REPERTORIO E/O CND)	373	(373)	0

B.14.B = "Variazione" rimanenze non sanitarie - Totale		12	0	(12)
---	--	----	---	------

COD_COGE_NI	COD_COGE_old	Descrizione	Valore netto al 31/12/2019	Valore netto al 31/12/2020	Variazione
51420010010000	4.20.50.20.005.010.00.0000	Prodotti alimentari	0	0	0
51420020010000	4.20.50.20.010.010.00.0000	Materiale di guardarcha, di pulizia e di convivenza in genere	0	0	0
51420040010000	4.20.50.20.020.010.00.0000	Cancelleria e stampati	12	(12)	(12)
51420040020000	4.20.50.20.025.010.00.0000	Materiale per EDP	0	0	0
51420050010000	4.20.50.20.030.010.00.0000	Materiale per manutenzioni e riparazioni immobili	0	0	0
51420050020000	4.20.50.20.030.020.00.0000	Materiale per manutenzioni e riparazioni mobili e macchine	0	0	0
51420050030000	4.20.50.20.030.030.00.0000	Materiale per manutenzioni e riparazioni attrezz. Tecnico economici	0	0	0
51420050050000	4.20.50.20.030.080.00.0000	Altro materiale per manutenzioni e riparazioni	0	0	0
51420060010000	4.20.50.20.080.010.00.0000	Altri beni non sanitari	0	0	0



	Valore netto al 31/12/2019	Valore netto al 31/12/2020	Variazione
C) PROVENTI ED ONERI FINANZIARI	€ (16.239)	€ (9.295)	6.944

	Valore netto al 31/12/2019	Valore netto al 31/12/2020	Variazione
C) PROVENTI FINANZIARI (Parziale)	€ 0	€ 0	0

	Valore netto al 31/12/2019	Valore netto al 31/12/2020	Variazione
C.1 Interessi attivi - Totale	€ 0	€ 0	0

COD_COGE_NI	COD_COGE_old	Descrizione	Valore netto al 31/12/2019	Valore netto al 31/12/2020	Variazione
61010010000000	5.10.10.010.000.00.000	Interessi attivi su c/tesoreria	0	0	0
61020010000000	5.10.10.20.010.000.00.000	Interessi attivi su c/c bancari	0	0	0
61030010000000	5.10.10.30.010.000.00.000	Interessi attivi su titoli	0	0	0
61030020000000	5.10.10.30.020.000.00.000	Interessi attivi su crediti commerciali	0	0	0
61040010000000	5.10.10.30.080.000.00.000	Altri interessi attivi	0	0	0
61050010000000	5.10.10.30.090.000.00.000	Interessi attivi verso ATS-ASST-Fondazioni della Regione	0	0	0

	Valore netto al 31/12/2019	Valore netto al 31/12/2020	Variazione
C.2 Altri proventi finanziari - Totale	€ 0	€ 0	0

COD_COGE_NI	COD_COGE_old	Descrizione	Valore netto al 31/12/2019	Valore netto al 31/12/2020	Variazione
62010000000000	5.10.20.10.000.000.00.000	Proventi da partecipazioni	0	0	0
62020000000000	5.10.20.20.000.000.00.000	Proventi finanziari da crediti iscritti nelle immobilizzazioni	0	0	0
62030000000000	5.10.20.30.000.000.00.000	Proventi finanziari da titoli iscritti nelle immobilizzazioni	0	0	0
62040000000000	5.10.20.40.000.000.00.000	Altri proventi finanziari diversi dai precedenti	0	0	0
62050000000000	5.10.20.50.000.000.00.000	Utli su cambi	0	0	0

	Valore netto al 31/12/2019	Valore netto al 31/12/2020	Variazione
C) ONERI FINANZIARI (Parziale)	€ 16.239	€ 9.295	(6.944)

	Valore netto al 31/12/2019	Valore netto al 31/12/2020	Variazione
C.3 Interessi passivi - Totale	€ 0	€ 0	0

Costi da utilizzo contributi 2020	Costi da contributo DI CUI SOCIO-SAN	Costi da contributi CUI SOCIO-SAN
9.295	0	0

Costi da utilizzo contributi 2020	Costi da contributo DI CUI SOCIO-SAN	Costi da contributi CUI SOCIO-SAN
0	0	0





COD_COGE_NI	COD_COGE_016	Descrizione	Valore netto al 31/12/2019	Valore netto al 31/12/2020	Variante
81010060010000	7.10.30.40.000.000.00.000	Soppravvenienze e insussistenze attive v/terzi relative alle convenzioni con medici di base	0	0	0
81010060010010	7.10.30.40.100.000.00.000	Soppravvenienze attive v/terzi relative alle convenzioni con medici di base	0	0	0
81010060010020	7.10.30.40.200.000.00.000	Insussistenze attive v/terzi relative alle convenzioni con medici di base	0	0	0
81010070010000	7.10.30.50.000.000.00.000	Soppravvenienze e insussistenze attive v/terzi relative alle convenzioni per la specialistica	0	0	0
81010070010010	7.10.30.50.100.000.00.000	Soppravvenienze attive v/terzi relative alle convenzioni per la specialistica	0	0	0
81010070010020	7.10.30.50.200.000.00.000	Insussistenze attive v/terzi relative alle convenzioni per la specialistica	0	0	0
81010080010000	7.10.30.60.000.000.00.000	Soppravvenienze e insussistenze attive v/terzi relative all'acquisto prestaz. Sanitarie da operatori accreditati	0	0	0
81010080010010	7.10.30.60.100.000.00.000	Insussistenze attive v/terzi relative all'acquisto prestaz. Sanitarie da operatori accreditati	0	0	0
81010090010000	7.10.30.70.000.000.00.000	Soppravvenienze e insussistenze attive v/terzi relative all'acquisto di beni e servizi	0	0	0
81010090010010	7.10.30.70.100.000.00.000	Soppravvenienze attive v/terzi relative all'acquisto di beni e servizi	0	0	0
81010090010020	7.10.30.70.200.000.00.000	Insussistenze attive v/terzi relative all'acquisto di beni e servizi	0	0	0
81010100010000	7.10.30.80.000.000.00.000	Altre soppravvenienze e insussistenze attive v/terzi	0	0	0
81010100010010	7.10.30.80.100.000.00.000	Altre soppravvenienze e insussistenze attive v/terzi	0	0	0
81010100010020	7.10.30.80.200.000.00.000	Altre insussistenze attive v/terzi	0	0	0
81010110000000	7.10.50.10.000.000.00.000	Rivalutazioni economiche)	0	0	0
81010120000000	7.10.90.10.000.000.00.000	Altri proventi Straordinari)	0	0	0
8200000000000000	7.20.00.00.000.000.00.000	E.2) Oneri Straordinari - Totale	5,215	5,215	0

Costi da utilizzo contributi 2020	1,490
Costi da contributi DI CUI SOCIO-SAN	3,725
Totale	5,215

COD_COGE_NI	COD_COGE_016	Descrizione	Valore netto al 31/12/2019	Valore netto al 31/12/2020	Variante
82010095010000	7.20.10.10.000.000.00.000	Minusvalenze	0	0	0
82010010010000	7.20.20.10.000.000.00.000	Oneri tributari da esercizi precedenti	0	0	0
82010020010000	7.20.30.10.000.000.00.000	Oneri da cause civili	0	0	0
82010030010010	7.20.40.10.100.000.00.000	Soppravvenienze passive verso ATS/ASST/Fondazioni della Regione relative alla mobilità intraregionale	0	0	0
82010030010020	7.20.40.10.200.000.00.000	Insussistenze passive verso ATS/ASST/Fondazioni della Regione relative alla mobilità intraregionale	0	0	0
82010040010000	7.20.40.15.000.000.00.000	Altre soppravvenienze e insussistenze passive verso ATS/ASST/Fondazioni della Regione	0	0	0
82010040010010	7.20.40.15.100.000.00.000	Altre soppravvenienze passive verso ATS/ASST/Fondazioni della Regione	0	0	0
82010040010020	7.20.40.15.200.000.00.000	Insussistenze passive verso ATS/ASST/Fondazioni della Regione	0	0	0
82010050010010	7.20.40.20.100.000.00.000	Soppravvenienze passive v/terzi relative alla mobilità extraregionale	0	0	0
82010050010020	7.20.40.20.200.000.00.000	Insussistenze passive v/terzi relative alla mobilità extraregionale	0	0	0
82010060010000	7.20.40.25.000.000.00.000	Soppravvenienze e insussistenze passive v/terzi relative al personale - dirigenza medica	0	0	0
82010060010010	7.20.40.25.100.000.00.000	Soppravvenienze passive v/terzi relative al personale - dirigenza medica	0	0	0
82010060010020	7.20.40.25.200.000.00.000	Insussistenze passive v/terzi relative al personale - dirigenza medica	0	0	0
82010070010000	7.20.40.30.000.000.00.000	Soppravvenienze e insussistenze passive v/terzi relative al personale - dirigenza non medica	0	0	0
82010070010010	7.20.40.30.100.000.00.000	Soppravvenienze passive v/terzi relative al personale - dirigenza non medica	0	0	0
82010070010020	7.20.40.30.200.000.00.000	Insussistenze passive v/terzi relative al personale - dirigenza non medica	0	0	0
82010080010000	7.20.40.35.000.000.00.000	Soppravvenienze e insussistenze passive v/terzi relative al personale - comparto	0	0	0
82010080010010	7.20.40.35.100.000.00.000	Soppravvenienze passive v/terzi relative al personale - comparto	0	0	0
82010080010020	7.20.40.35.200.000.00.000	Insussistenze passive v/terzi relative al personale - comparto	0	0	0
82010090010010	7.20.40.40.100.000.00.000	Soppravvenienze passive v/terzi relative alle convenzioni con medici di base	0	0	0
82010090010020	7.20.40.40.200.000.00.000	Insussistenze passive v/terzi relative alle convenzioni con medici di base	0	0	0





COD_COGE_NI	COD_COGE_Ord	Descrizione	Valore netto al 31/12/2019	Valore netto al 31/12/2020	Variazione
82010100010000	7.20.40.45.000.000.00.000	Sopravvenienze e insussistenze passive v/terzi relative alle convenzioni per la specialistica	0	0	0
82010100010010	7.20.40.45.100.000.00.000	Sopravvenienze passive v/terzi relative alle convenzioni per la specialistica	0	0	0
82010100010020	7.20.40.45.200.000.00.000	Insussistenze passive v/terzi relative alle convenzioni per la specialistica	0	0	0
82010110010010	7.20.40.50.100.000.00.000	Sopravvenienze passive v/terzi relative all'acquisto prestaz. sanitarie da operatori accreditati	0	0	0
82010110010020	7.20.40.50.200.000.00.000	Insussistenze passive v/terzi relative all'acquisto prestaz. sanitarie da operatori accreditati	0	0	0
82010120010000	7.20.40.60.000.000.00.000	Sopravvenienze e insussistenze passive v/terzi relative all'acquisto di beni e servizi	5,215	5,215	0
82010120010010	7.20.40.60.100.000.00.000	Sopravvenienze passive v/terzi relative all'acquisto di beni e servizi	5,215	5,215	0
82010120010020	7.20.40.60.200.000.00.000	Insussistenze passive v/terzi relative all'acquisto di beni e servizi	0	0	0
82010130010000	7.20.40.80.000.000.00.000	Altre sopravvenienze passive v/terzi	0	0	0
82010130010010	7.20.40.80.100.000.00.000	Altre sopravvenienze passive v/terzi	0	0	0
82010130010020	7.20.40.80.200.000.00.000	Altre insussistenze passive v/terzi	0	0	0
82010130010030	7.20.40.90.000.000.00.000	Insussistenze passive per quote F.S. vincolato	0	0	0
82010140010000	7.20.80.10.000.000.00.000	Altri oneri Straordinari	0	0	0

COD_COGE_NI	COD_COGE_Ord	Descrizione	Valore netto al 31/12/2019	Valore netto al 31/12/2020	Variazione
91100000000000	8.20.00.00.000.000.00.000	Y. IMPOSTE E TASSE	305,389	345,737	40,348

COD_COGE_NI	COD_COGE_Ord	Descrizione	Valore netto al 31/12/2019	Valore netto al 31/12/2020	Variazione
91010010000000	8.20.10.10.000.000.00.000	IRAP relativa a personale dipendente	93,208	276,054	182,846
91010020000000	8.20.10.20.000.000.00.000	IRAP relativa a collaboratori e personale assimilato a lavoro dipendente	209,234	65,966	(143,268)
91010030000000	8.20.10.30.000.000.00.000	IRAP relativa ad attività di libera professione (intramoenia)	0	0	0
91010040000000	8.20.10.40.000.000.00.000	IRAP relativa ad attività commerciali	0	0	0
91020010000000	8.20.20.10.000.000.00.000	IRES su attività istituzionale	2,947	3,717	770
91020020000000	8.20.20.20.000.000.00.000	IRES su attività commerciale	0	0	0

COD_COGE_NI	COD_COGE_Ord	Descrizione	Valore netto al 31/12/2019	Valore netto al 31/12/2020	Variazione
99999999999999	9.99.99.99.999.999.99.999	RISULTATO ECONOMICO		0	0

COD_COGE_NI	COD_COGE_Ord	Descrizione	Valore netto al 31/12/2019	Valore netto al 31/12/2020	Variazione
91100000000000	8.20.00.00.000.000.00.000	Y. IMPOSTE E TASSE	305,389	345,737	40,348
91010010000000	8.20.10.10.000.000.00.000	IRAP relativa a personale dipendente	93,208	276,054	182,846
91010020000000	8.20.10.20.000.000.00.000	IRAP relativa a collaboratori e personale assimilato a lavoro dipendente	209,234	65,966	(143,268)
91010030000000	8.20.10.30.000.000.00.000	IRAP relativa ad attività di libera professione (intramoenia)	0	0	0
91010040000000	8.20.10.40.000.000.00.000	IRAP relativa ad attività commerciali	0	0	0
91020010000000	8.20.20.10.000.000.00.000	IRES su attività istituzionale	2,947	3,717	770
91020020000000	8.20.20.20.000.000.00.000	IRES su attività commerciale	0	0	0
99999999999999	9.99.99.99.999.999.99.999	RISULTATO ECONOMICO		0	0

Costi da utilizzo contributi 2020	190,116	Costi da utilizzo contributi DI CUI SOCIO-SAN	0
Costi da contributi 2020	155,621	Costi da contributi DI CUI SOCIO-SAN	0

Costi da utilizzo contributi 2020	190,116	Costi da utilizzo contributi DI CUI SOCIO-SAN	0
Costi da contributi 2020	85,938	Costi da contributi DI CUI SOCIO-SAN	0
	65,966		
	3,717		

TOTALE RICAVI	33,030,137	33,030,137	7,060,946
-Costi capitalizzati	7,464,441	12,623,109	5,158,668
TOTALE RICAVI (al netto dei Costi capitalizzati)	18,504,750	20,407,028	1,902,278
TOTALE COSTI	25,969,191	33,030,137	7,060,946
-Costi capitalizzati	7,464,441	12,623,109	5,158,668
TOTALE COSTI (al netto dei Costi capitalizzati)	18,504,750	20,407,028	1,902,278



Codice Conto	Codice Conto old	PRESTAZIONI SANITARIE EROGATE IN REGIME DI INTRAMOENIA	Valore netto al 31/12/2019	Valore netto al 31/12/2020	Variazione
40201160010000	4.10.20.10.500.010.00.000	Ricavi per prestazioni sanitarie intramoenia - Area ospedaliera	0	0	0
40201160020000	4.10.20.10.500.020.00.000	Ricavi per prestazioni sanitarie intramoenia - Area specialistica	0	0	0
40201160030000	4.10.20.10.500.030.00.000	Ricavi per prestazioni sanitarie intramoenia - Area sanità pubblica	0	0	0
40201160040000	4.10.20.10.500.110.00.000	Ricavi per prestazioni sanitarie intramoenia - Consulenze (ex art. 55 c.1 lett. c), d) ed ex art. 57-58)	0	0	0
40201160050000	4.10.20.10.500.120.00.000	Ricavi per prestazioni sanitarie intramoenia - Consulenze (ex art. 55 c.1 lett. c), d) ed ex art. 57-58) (Aziende sanitarie pubbliche della Regione)	0	0	0
40201160060000	4.10.20.10.500.210.00.000	Ricavi per prestazioni sanitarie intramoenia - Altro	0	0	0
40201160070000	4.10.20.10.500.220.00.000	Ricavi per prestazioni sanitarie intramoenia - Altro (Aziende sanitarie pubbliche della Regione)	0	0	0
		TOTALE RICAVI INTRAMOENIA	0	0	0
50201120010000	4.20.10.10.120.010.00.000	Compartecipazione al personale per att. libero professionale intramoenia - Area ospedaliera	0	0	0
50201120020000	4.20.10.10.120.012.00.000	Compartecipazione al personale per att. libero professionale intramoenia - Area specialistica	0	0	0
50201120030000	4.20.10.10.120.015.00.000	Compartecipazione al personale per att. libero professionale intramoenia - Area pubblica	0	0	0
50201120040000	4.20.10.10.120.020.00.000	Servizi di consulenza sanitaria in area pagamento (art. 55 c.1 lett. c) d) ed ex art. 57-58 CCNL)	0	0	0
50201120050000	4.20.10.10.120.025.00.000	Servizi di consulenza sanitaria in area pagamento (art. 55 c.1 lett. c) d) ed ex art. 57-58 CCNL) - attività v/ATS-ASST-Fondazioni della Regione	0	0	0
50201120080000	4.20.10.10.120.040.00.000	Costi per prestazioni sanitarie intramoenia - Altro verso ATS-ASST-Fondazioni della Regione	0	0	0
		TOTALE QUOTE RETROCESSE AL PERSONALE (ESCLUSO IRAP)	0	0	0
		IRAP relativa ad attività di libera professione (intramoenia)	0	0	0
		Accantonamento L. Balduzzi			0
		Accantonamento al Fondo di perequazione			0
		Altri accantonamenti per Libera Professione			0
		TOTALE COSTI INTRAMOENIA	0	0	0
		PRIMO MARGINE LIBERA PROFESSIONE	0	0	0
		Indennità di esclusività medica per attività di libera professione			0
		Costi diretti aziendali			0
		Costi generali aziendali			0
		TOTALE ALTRI COSTI INTRAMOENIA	0	0	0



VALIDAZIONE PRESTAZIONI SANITARIE - ANNO 2020
(valori in Euro)

924 - FONDAZIONE POLICLINICO S. MATTEO - PV

Descrizione		Valore netto al 31/12/2020
ricavi per prestazioni drg per lombardi: CONTRATTO	€.	131,125,793
ricavi per prestazioni drg per lombardi: EXTRABUDGET	€.	
Prestazioni di ricovero: Parziale per Lombardi	€.	131,125,793
ricavi per prestazioni drg extraregionale (Mobilità attiva in compensazione)	€.	15,231,579
Ricavi per prestazioni drg relativo agli stranieri:	€.	581,056
- Stranieri codice onere - 7	€.	581,056
- Stranieri codice onere - 9	€.	
- Stranieri codice onere - CSCS	€.	
Prestazioni di ricovero: Parziale per non Lombardi	€.	15,812,635
TOTALE PRESTAZIONI DI RICOVERO	€.	146,938,428

Quadratura con NI-SAN	€.	146,938,428
------------------------------	-----------	--------------------

Differenza	€.	0
-------------------	-----------	----------

Descrizione		Valore netto al 31/12/2020
ricavi per prestazioni attivita' ambulatoriale per lombardi: CONTRATTO	€.	38,856,002
Prestazioni di ambulatoriale: Parziale per Lombardi	€.	38,856,002
ricavi per prestazioni attivita' ambulatoriale per extra regione (Mobilità attiva in compensazione)	€.	4,805,794
Ricavi per prestazioni attivita' ambulatoriale per stranieri:	€.	4,219
- Stranieri codice onere - 7	€.	4,219
- Stranieri codice onere - 9	€.	
- Stranieri codice onere - CSCS	€.	
ricavi per prestazioni attivita' ambulatoriale per carcerati	€.	
Prestazioni di ambulatoriale: Parziale per non Lombardi	€.	4,810,013
TOTALE PRESTAZIONI DI AMBULATORIALE	€.	43,666,015

Quadratura con NI-SAN	€.	43,666,015
------------------------------	-----------	-------------------

Differenza	€.	0
-------------------	-----------	----------

Descrizione		Valore netto al 31/12/2020
ricavi per prestazioni di "screening" per lombardi	€.	290,931
ricavi per prestazioni di "screening" per extra regione (Mobilità attiva in compensazione)	€.	
ricavi per prestazioni di "screening" per stranieri	€.	-
- Stranieri codice onere - 7	€.	
- Stranieri codice onere - 9	€.	
- Stranieri codice onere - CSCS	€.	
TOTALE PRESTAZIONI DI SCREENING	€.	290,931

Quadratura con NI-SAN	€.	290,931
------------------------------	-----------	----------------

Differenza	€.	0
-------------------	-----------	----------

Descrizione		Valore netto al 31/12/2020
ricavi per Neuro-psichiatria Infantile (Uonpia) per lombardi	€.	
ricavi per Neuro-psichiatria Infantile (Uonpia) per Extraregione (Mobilità attiva in compensazione)	€.	
ricavi per Neuro-psichiatria Infantile (Uonpia) per Stranieri	€.	-
- Stranieri codice onere - 7	€.	
- Stranieri codice onere - 9	€.	
- Stranieri codice onere - CSCS	€.	
TOTALE PRESTAZIONI DI NEUROPSICHIATRIA INFANTILE	€.	-

Quadratura con NI-SAN	€.	-
------------------------------	-----------	----------

Differenza	€.	0
-------------------	-----------	----------





Descrizione	Valore netto al 31/12/2020
ricavi per attivita' di psichiatria (circ. 46/san) per lombardi	€.
ricavi per attivita' di psichiatria (circ. 46/san) per Extraregione (Mobilità non soggetta a compensazione)	€.
ricavi per attivita' di psichiatria (circ. 46/san) stranieri	€.
- Stranieri codice onere - 7	€.
- Stranieri codice onere - 9	€.
- Stranieri codice onere - CSCS	€.
TOTALE PRESTAZIONI DI PSICHIATRIA	€.

Quadratura con NI-SAN	€.
------------------------------	----

Differenza	€.
-------------------	----

Descrizione	Valore netto al 31/12/2020
ricavi per farmaci File F per lombardi	€. 49,457,926
ricavi per farmaci File F per Extraregione (Mobilità attiva in compensazione)	€. 6,951,854
ricavi per i farmaci File F per stranieri	€.
- Stranieri codice onere - 7	€.
- Stranieri codice onere - 9	€.
- Stranieri codice onere - CSCS	€.
ricavi per i farmaci File F per carcerati (per conto Istituti penitenziari)	€.
TOTALE PRESTAZIONI DI FILE F	€. 56,409,780

Quadratura con NI-SAN	€. 56,409,780
------------------------------	---------------

Differenza	€.
-------------------	----

Descrizione	Valore netto al 31/12/2020
ricavi per farmaci erogati in "Doppio Canale" per lombardi	€. 4,250,430
ricavi per farmaci erogati in "Doppio Canale" per Extraregione (Mobilità attiva in compensazione)	€. 449,610
ricavi per farmaci erogati in "Doppio Canale" per stranieri	€.
- Stranieri codice onere - 7	€.
- Stranieri codice onere - 9	€.
- Stranieri codice onere - CSCS	€.
TOTALE PRESTAZIONI DI DOPPIO CANALE	€. 4,700,040

Quadratura con NI-SAN	€. 4,700,040
------------------------------	--------------

Differenza	€.
-------------------	----

Descrizione	Valore netto al 31/12/2020
ricavi per farmaci erogati in "Primo ciclo" per lombardi	€. 13,472
ricavi per farmaci erogati in "Primo ciclo" per Extraregione (Mobilità attiva in compensazione)	€. 618
ricavi per farmaci erogati in "Primo ciclo" per stranieri	€.
- Stranieri codice onere - 7	€.
- Stranieri codice onere - 9	€.
- Stranieri codice onere - CSCS	€.
TOTALE PRESTAZIONI DI PRIMO CICLO	€. 14,090

Quadratura con NI-SAN	€. 14,090
------------------------------	-----------

Differenza	€.
-------------------	----

Il Direttore Generale Azienda Ospedaliera/Fondazione IRCCS





Dettaglio nota integrativa di: FONDAZIONE POLICLINICO S. MATTEO - PV - Consuntivo 2020

	701	702	703	704	705	706	707	708	709	710	711	712	713	714
	ASST GRANDE OSPEDALE METROPOLITANO NIGARDA	ASST SANTI PAOLO E CARLO	ASST FATEBENEFRATELLI SACCO	ASST CENTRO SPECIALISTICO ORTOPEDICO TRAUMATOLOGICO	ASST OVEST MILANESE	ASST RHODENSE	ASST NORD MILANO	ASST MELEGNANO E DELLA MARTESSANA	ASST DI LODI	ASST DEI SETTE LAGHI	ASST DELLA VALLE OLONA	ASST LARIANA	ASST DELLA VALTELLINA E DELL'ALTO LARIO	ASST DELLA VALCAMONICA
Dettagli della voce:	<i>(Valori in migliaia di Euro)</i>													
Rimborso per acquisto altri beni da parte di Ats/Assi/Fondazioni della Regione	€													
Dispositivi medici	€													
Dispositivi medici impiantabili attivi	€													
Dispositivi medico diagnostici in vitro (IVD)	€													
Prodotti dietetici	€													
Materiali per la profilassi (vaccini)	€													
Prodotti chimici	€													
Materiali e prodotti per uso veterinario	€													
Altri beni e prodotti sanitari:	€													
Totale dettaglio rimborsi per beni sanitari	€	-	-	-	-	-	-	-	-	-	-	-	-	-
Prodotti alimentari	€													
Materiali di guardaroba, di pulizia e di convivenza in genere	€													
Combustibili, carburanti e lubrificanti	€													
Supporti informatici e cancelleria	€													
Materiale per la manutenzione	€													
Altri beni e prodotti non sanitari:	€													
Totale dettaglio rimborsi per beni non sanitari	€	-	-	-	-	-	-	-	-	-	-	-	-	-
Totale dettaglio rimborsi (Altri)	€	-	-	-	-	-	-	-	-	-	-	-	-	-
Dettagli della voce:														
Altri beni e prodotti sanitari (escluso Specialità medicinali, ossigeno, emoderivati e sangue) da Ats/Assi/Fondazioni della Regione	€													
Dispositivi medici	€													
Dispositivi medici impiantabili attivi	€													
Dispositivi medico diagnostici in vitro (IVD)	€													
Prodotti dietetici	€													
Materiali per la profilassi (vaccini)	€													
Prodotti chimici	€													
Materiali e prodotti per uso veterinario	€													
Altri beni e prodotti sanitari:	€													
Totale dettaglio acquisti per altri beni e prodotti sanitari	€	-	-	-	-	-	-	-	-	-	-	-	-	-
Altri beni non sanitari da Ats/Assi/Fondazioni della Regione	€													
Prodotti alimentari	€													
Materiali di guardaroba, di pulizia e di convivenza in genere	€													
Combustibili, carburanti e lubrificanti	€													
Supporti informatici e cancelleria	€													
Materiale per la manutenzione	€													
Altri beni e prodotti non sanitari:	€													
Totale dettaglio acquisti per altri beni non sanitari	€	-	-	-	-	-	-	-	-	-	-	-	-	-





Dettaglio nota integrativa di: FONDAZIONE POLICLINICO S. MATTEO - PV - Consuntivo 2020

	715	716	717	718	719	720	721	722	723	724	725	726	727	920
	ASST DI LECCO	ASST DI MONZA	ASST DI VIMERCATE	ASST PAPA GIOVANNI XXIII	ASST DI BERGAMO OVEST	ASST DI BERGAMO EST	ASST DEGLI SPEDALI CIVILI DI BRESCIA	ASST DELLA FRANCIACORTA	ASST DEL GARDA	ASST DI CREMONA	ASST DI MANTOVA	ASST DI CREMA	ASST DI PAVIA	INRCA CENTRO PER LE BRONC. - CASATENOVO
Dettagli della voce:	<i>(Valori in migliaia di Euro)</i>													
Rimborso per acquisto altri beni da parte di Ats/Assi/Fondazioni della Regione	€													
Dispositivi medici	€													
Dispositivi medici impiantabili attivi	€													
Dispositivi medico diagnostici in vitro (IVD)	€													
Prodotti dietetici	€													
Materiali per la profilassi (vaccini)	€													
Prodotti chimici	€													
Materiali e prodotti per uso veterinario	€													
Altri beni e prodotti sanitari:	€													
Totale dettaglio rimborsi per beni sanitari	€	-	-	-	-	-	-	-	-	-	-	-	-	-
Prodotti alimentari	€													
Materiali di guardaroba, di pulizia e di convivenza in genere	€													
Combustibili, carburanti e lubrificanti	€													
Supporti informatici e cancelleria	€													
Materiale per la manutenzione	€													
Altri beni e prodotti non sanitari:	€													
Totale dettaglio rimborsi per beni non sanitari	€	-	-	-	-	-	-	-	-	-	-	-	-	-
Totale dettaglio rimborsi (Altri)	€	-	-	-	-	-	-	-	-	-	-	-	-	-
Dettagli della voce:														
Altri beni e prodotti sanitari (escluso Specialità medicinali, ossigeno, emoderivati e sangue) da Ats/Assi/Fondazioni della Regione	€													
Dispositivi medici	€													
Dispositivi medici impiantabili attivi	€													
Dispositivi medico diagnostici in vitro (IVD)	€													
Prodotti dietetici	€													
Materiali per la profilassi (vaccini)	€													
Prodotti chimici	€													
Materiali e prodotti per uso veterinario	€													
Altri beni e prodotti sanitari:	€													
Totale dettaglio acquisti per altri beni e prodotti sanitari	€	-	-	-	-	-	-	-	-	-	-	-	-	-
Altri beni non sanitari da Ats/Assi/Fondazioni della Regione	€													
Prodotti alimentari	€													
Materiali di guardaroba, di pulizia e di convivenza in genere	€													
Combustibili, carburanti e lubrificanti	€													
Supporti informatici e cancelleria	€													
Materiale per la manutenzione	€													
Altri beni e prodotti non sanitari:	€													
Totale dettaglio acquisti per altri beni non sanitari	€	-	-	-	-	-	-	-	-	-	-	-	-	-



Dettaglio nota integrativa di: FONDAZIONE POLICLINICO S. MATTEO - PV - Consuntivo 2020

(Valori in migliaia di Euro)

	922	923	924	925
	IRCCS ISTITUTO NAZIONALE DEI TUMORI	IRCCS ISTITUTO NEUROLOGICO CARLO BESTA	IRCCS POLICLINICO SAN MATTEO	IRCCS OSPEDALE POLICLINICO DI MILANO
Dettagli della voce:	€			
Rimborso per acquisto altri beni da parte di Ats/Assi/Fondazioni della Regione	€			
Dispositivi medici	€			
Dispositivi medici impiantabili attivi	€			
Dispositivi medico diagnostici in vitro (IVD)	€			
Prodotti dietetici	€			
Materiali per la profilassi (vaccini)	€			
Prodotti chimici	€			
Materiali e prodotti per uso veterinario	€			
Altri beni e prodotti sanitari:	€			
Totale dettaglio rimborsati per beni sanitari	€	-	-	-
Prodotti alimentari	€			
Materiali di guardaroba, di pulizia e di convivenza in genere	€			
Combustibili, carburanti e lubrificanti	€			
Supporti informatici e cancelleria	€			
Materiale per la manutenzione	€			
Altri beni e prodotti non sanitari:	€			
Totale dettaglio rimborsati per beni non sanitari	€	-	-	-
Totale dettaglio rimborsati (Altri)	€	-	-	-
Dettagli della voce:	€			
Altri beni e prodotti sanitari (escluso Specialità medicinali, ossigeno, emoderivati e sangue) da Ats/Assi/Fondazioni della Regione	€			
Dispositivi medici	€			
Dispositivi medici impiantabili attivi	€			
Dispositivi medico diagnostici in vitro (IVD)	€			
Prodotti dietetici	€			
Materiali per la profilassi (vaccini)	€			
Prodotti chimici	€			
Materiali e prodotti per uso veterinario	€			
Altri beni e prodotti sanitari:	€			
Totale dettaglio acquistati per altri beni e prodotti sanitari	€	-	-	-
Altri beni non sanitari da Ats/Assi/Fondazioni della Regione	€			
Prodotti alimentari	€			
Materiali di guardaroba, di pulizia e di convivenza in genere	€			
Combustibili, carburanti e lubrificanti	€			
Supporti informatici e cancelleria	€			
Materiale per la manutenzione	€			
Altri beni e prodotti non sanitari:	€			
Totale dettaglio acquistati per altri beni non sanitari	€	-	-	-



MINISTERO DELLA SANITA'

Direzione Generale della Programmazione sanitaria, dei livelli di assistenza e dei principi etici di sistema

Direzione Generale del Sistema Informativo

CE

MODELLO DI RILEVAZIONE DEL CONTO ECONOMICO
AZIENDE UNITA' SANITARIE LOCALI - AZIENDE OSPEDALIERE
IRCCS - AZIENDE OSPEDALIERE UNIVERSITARIE

STRUTTURA RILEVATA		REGIONE	030
		U.S.L./AZ.OSP.	924
OGGETTO DELLA RILEVAZIONE			
			Consuntivo
ANNO			2020

Verbale Collegio Sindacale (S/N)	S
(valori in Euro)	

Cons	CODICE	VOCE MODELLO CE	IMPORTO	Somma sezionali	Differenza
		A) Valore della produzione			
	AA0010	A.1) Contributi in c/esercizio	133,234,192	133,234,192	-
	AA0020	A.1.A) Contributi da Regione o Prov. Aut. per quota F.S. regionale	92,524,536	92,524,536	-
	AA0030	A.1.A.1) da Regione o Prov. Aut. per quota F.S. regionale indistinto	92,524,536	92,524,536	-
	AA0031	A.1.A.1.1) Finanziamento indistinto	57,030,561	57,030,561	-
	AA0032	A.1.A.1.2) Finanziamento indistinto finalizzato da Regione	11,464,774	11,464,774	-
	AA0033	A.1.A.1.3) Funzioni	24,029,201	24,029,201	-
	AA0034	A.1.A.1.3.A) Funzioni - Pronto Soccorso	4,130,000	4,130,000	-
	AA0035	A.1.A.1.3.B) Funzioni - Altro	19,899,201	19,899,201	-
	AA0036	A.1.A.1.4) Quota finalizzata per il Piano aziendale di cui all'art. 1, comma 528, L. 208/2015	-	-	-
	AA0040	A.1.A.2) da Regione o Prov. Aut. per quota F.S. regionale vincolato	-	-	-
	AA0050	A.1.B) Contributi c/esercizio (extra fondo)	13,406,658	13,406,658	-
	AA0060	A.1.B.1) da Regione o Prov. Aut. (extra fondo)	1,994,099	1,994,099	-
	AA0070	A.1.B.1.1) Contributi da Regione o Prov. Aut. (extra fondo) vincolati	627,050	627,050	-
SS	AA0080	A.1.B.1.2) Contributi da Regione o Prov. Aut. (extra fondo) - Risorse aggiuntive da bilancio regionale a titolo di copertura LEA	-	-	-
	AA0090	A.1.B.1.3) Contributi da Regione o Prov. Aut. (extra fondo) - Risorse aggiuntive da bilancio regionale a titolo di copertura extra LEA	-	-	-
	AA0100	A.1.B.1.4) Contributi da Regione o Prov. Aut. (extra fondo) - Altro	1,367,049	1,367,049	-
	AA0110	A.1.B.2) Contributi da Aziende sanitarie pubbliche della Regione o Prov. Aut. (extra fondo)	10,638,178	10,638,178	-
R	AA0120	A.1.B.2.1) Contributi da Aziende sanitarie pubbliche della Regione o Prov. Aut. (extra fondo) vincolati	10,638,178	10,638,178	-
R	AA0130	A.1.B.2.2) Contributi da Aziende sanitarie pubbliche della Regione o Prov. Aut. (extra fondo) altro	-	-	-
	AA0140	A.1.B.3) Contributi da Ministero della Salute e da altri soggetti pubblici (extra fondo)	774,381	774,381	-
	AA0141	A.1.B.3.1) Contributi da Ministero della Salute (extra fondo)	-	-	-
	AA0150	A.1.B.3.2) Contributi da altri soggetti pubblici (extra fondo) vincolati	774,381	774,381	-
	AA0160	A.1.B.3.3) Contributi da altri soggetti pubblici (extra fondo) L. 210/92	-	-	-
	AA0170	A.1.B.3.4) Contributi da altri soggetti pubblici (extra fondo) altro	-	-	-
	AA0171	A.1.B.3.5) Contributi da altri soggetti pubblici (extra fondo) - in attuazione dell'art.79, comma 1 sexies lettera c), del D.L. 112/2008, convertito con legge 133/2008 e della legge 23 dicembre 2009 n. 191	-	-	-
	AA0180	A.1.C) Contributi c/esercizio per ricerca	20,197,513	20,197,513	-
	AA0190	A.1.C.1) Contributi da Ministero della Salute per ricerca corrente	4,170,628	4,170,628	-
	AA0200	A.1.C.2) Contributi da Ministero della Salute per ricerca finalizzata	11,836,679	11,836,679	-
	AA0210	A.1.C.3) Contributi da Regione ed altri soggetti pubblici per ricerca	2,314,011	2,314,011	-
	AA0220	A.1.C.4) Contributi da privati per ricerca	1,876,195	1,876,195	-
	AA0230	A.1.D) Contributi c/esercizio da privati	7,105,485	7,105,485	-
	AA0240	A.2) Rettilifica contributi c/esercizio per destinazione ad investimenti	320,338	320,338	-
	AA0250	A.2.A) Rettilifica contributi in c/esercizio per destinazione ad investimenti - da Regione o Prov. Aut. per quota F.S. regionale	-	-	-
	AA0260	A.2.B) Rettilifica contributi in c/esercizio per destinazione ad investimenti - altri contributi	320,338	320,338	-
	AA0270	A.3) Utilizzo fondi per quote inutilizzate contributi finalizzati e vincolati di esercizi precedenti	13,714,682	13,714,682	-
	AA0271	A.3.A) Utilizzo fondi per quote inutilizzate contributi di esercizi precedenti da Regione o Prov. Aut. per quota F.S. regionale indistinto finalizzato	-	-	-
	AA0280	A.3.B) Utilizzo fondi per quote inutilizzate contributi di esercizi precedenti da Regione o Prov. Aut. per quota F.S. regionale vincolato	3,889	3,889	-
	AA0290	A.3.C) Utilizzo fondi per quote inutilizzate contributi di esercizi precedenti da soggetti pubblici (extra fondo) vincolati	-	-	-
	AA0300	A.3.D) Utilizzo fondi per quote inutilizzate contributi di esercizi precedenti per ricerca	12,012,798	12,012,798	-
	AA0310	A.3.E) Utilizzo fondi per quote inutilizzate contributi vincolati di esercizi precedenti da privati	1,697,995	1,697,995	-
	AA0320	A.4) Ricavi per prestazioni sanitarie e sociosanitarie a rilevanza sanitaria	266,353,614	266,353,614	-
	AA0330	A.4.A) Ricavi per prestazioni sanitarie e sociosanitarie a rilevanza sanitaria erogate a soggetti pubblici	258,438,304	258,438,304	-
R	AA0340	A.4.A.1) Ricavi per prestaz. sanitarie e sociosanitarie a rilevanza sanitaria erogate ad Aziende sanitarie pubbliche della Regione	230,029,189	230,029,189	-
R	AA0350	A.4.A.1.1) Prestazioni di ricovero	131,125,793	131,125,793	-
R	AA0360	A.4.A.1.2) Prestazioni di specialistica ambulatoriale	39,146,933	39,146,933	-
	AA0361	A.4.A.1.3) Prestazioni di pronto soccorso non seguite da ricovero	-	-	-
R	AA0370	A.4.A.1.4) Prestazioni di psichiatria residenziale e semiresidenziale	-	-	-
R	AA0380	A.4.A.1.5) Prestazioni di File F	53,721,828	53,721,828	-
R	AA0390	A.4.A.1.6) Prestazioni servizi MMG, PLS, Contin. assistenziale	-	-	-
R	AA0400	A.4.A.1.7) Prestazioni servizi farmaceutica convenzionata	-	-	-
R	AA0410	A.4.A.1.8) Prestazioni termali	-	-	-
R	AA0420	A.4.A.1.9) Prestazioni trasporto ambulanze ed elisoccorso	-	-	-
	AA0421	A.4.A.1.10) Prestazioni assistenza integrativa	-	-	-
	AA0422	A.4.A.1.11) Prestazioni assistenza protesica	-	-	-
	AA0423	A.4.A.1.12) Prestazioni assistenza riabilitativa extraospedaliera	-	-	-
	AA0424	A.4.A.1.13) Ricavi per cessione di emocomponenti e cellule staminali	-	-	-
	AA0425	A.4.A.1.14) Prestazioni assistenza domiciliare integrata (ADI)	-	-	-
R	AA0430	A.4.A.1.15) Altre prestazioni sanitarie e socio-sanitarie a rilevanza sanitaria	6,034,635	6,034,635	-
	AA0440	A.4.A.2) Ricavi per prestaz. sanitarie e sociosanitarie a rilevanza sanitaria erogate ad altri soggetti pubblici	384,385	384,385	-
	AA0450	A.4.A.3) Ricavi per prestaz. sanitarie e sociosanitarie a rilevanza sanitaria erogate a soggetti pubblici Extraregione	28,024,730	28,024,730	-
S	AA0460	A.4.A.3.1) Prestazioni di ricovero	15,231,579	15,231,579	-
S	AA0470	A.4.A.3.2) Prestazioni ambulatoriali	4,805,794	4,805,794	-
	AA0471	A.4.A.3.3) Prestazioni pronto soccorso non seguite da ricovero	-	-	-
	AA0480	A.4.A.3.4) Prestazioni di psichiatria non soggetta a compensazione (resid. e semiresid.)	-	-	-
S	AA0490	A.4.A.3.5) Prestazioni di File F	7,402,082	7,402,082	-
S	AA0500	A.4.A.3.6) Prestazioni servizi MMG, PLS, Contin. assistenziale Extraregione	-	-	-
S	AA0510	A.4.A.3.7) Prestazioni servizi farmaceutica convenzionata Extraregione	-	-	-
S	AA0520	A.4.A.3.8) Prestazioni termali Extraregione	-	-	-

S	AA0530	A.4.A.3.9) Prestazioni trasporto ambulanze ed elisoccorso Extraregione	-	-	-
	AA0541	A.4.A.3.10) Prestazioni assistenza integrativa da pubblico (extraregione)	-	-	-
	AA0542	A.4.A.3.11) Prestazioni assistenza protesica da pubblico (extraregione)	-	-	-
S	AA0550	A.4.A.3.12) Ricavi per cessione di emocomponenti e cellule staminali Extraregione	-	-	-
S	AA0560	A.4.A.3.13) Ricavi GSA per differenziale saldo mobilità interregionale	-	-	-
	AA0561	A.4.A.3.14) Altre prestazioni sanitarie e sociosanitarie a rilevanza sanitaria erogate a soggetti pubblici Extraregione	-	-	-
SS	AA0570	A.4.A.3.15) Altre prestazioni sanitarie e sociosanitarie a rilevanza sanitaria non soggette a compensazione Extraregione	-	-	-
SS	AA0580	A.4.A.3.15.A) Prestazioni di assistenza riabilitativa non soggette a compensazione Extraregione	-	-	-
SS	AA0590	A.4.A.3.15.B) Altre prestazioni sanitarie e socio-sanitarie a rilevanza sanitaria non soggette a compensazione Extraregione	-	-	-
	AA0600	A.4.A.3.16) Altre prestazioni sanitarie a rilevanza sanitaria - Mobilità attiva Internazionale	585,275	585,275	-
	AA0601	A.4.A.3.17) Altre prestazioni sanitarie a rilevanza sanitaria - Mobilità attiva Internazionale rilevata dalle AO, AOU, IRCCS.	-	-	-
	AA0602	A.4.A.3.18) Altre prestazioni sanitarie e sociosanitarie a rilevanza sanitaria ad Aziende sanitarie e casse mutua estera - (fatturate direttamente)	-	-	-
S	AA0610	A.4.B) Ricavi per prestazioni sanitarie e sociosanitarie a rilevanza sanitaria erogate da privati v/residenti Extraregione in compensazione (mobilità attiva)	-	-	-
S	AA0620	A.4.B.1) Prestazioni di ricovero da priv. Extraregione in compensazione (mobilità attiva)	-	-	-
S	AA0630	A.4.B.2) Prestazioni ambulatoriali da priv. Extraregione in compensazione (mobilità attiva)	-	-	-
	AA0631	A.4.B.3) Prestazioni di pronto soccorso non seguite da ricovero da priv. Extraregione in compensazione (mobilità attiva)	-	-	-
S	AA0640	A.4.B.4) Prestazioni di File F da priv. Extraregione in compensazione (mobilità attiva)	-	-	-
S	AA0650	A.4.B.5) Altre prestazioni sanitarie e sociosanitarie a rilevanza sanitaria erogate da privati v/residenti Extraregione in compensazione (mobilità attiva)	-	-	-
	AA0660	A.4.C) Ricavi per prestazioni sanitarie e sociosanitarie a rilevanza sanitaria erogate a privati	1,508,427	1,508,427	-
	AA0670	A.4.D) Ricavi per prestazioni sanitarie erogate in regime di intramoenia	6,406,883	6,406,883	-
	AA0680	A.4.D.1) Ricavi per prestazioni sanitarie intramoenia - Area ospedaliera	1,238,691	1,238,691	-
	AA0690	A.4.D.2) Ricavi per prestazioni sanitarie intramoenia - Area specialistica	3,614,752	3,614,752	-
	AA0700	A.4.D.3) Ricavi per prestazioni sanitarie intramoenia - Area sanità pubblica	-	-	-
	AA0710	A.4.D.4) Ricavi per prestazioni sanitarie intramoenia - Consulenze (ex art. 55 c.1 lett. c), d) ed ex art. 57-58)	1,296,787	1,296,787	-
R	AA0720	A.4.D.5) Ricavi per prestazioni sanitarie intramoenia - Consulenze (ex art. 55 c.1 lett. c), d) ed ex art. 57-58) (Aziende sanitarie pubbliche della Regione)	256,653	256,653	-
	AA0730	A.4.D.6) Ricavi per prestazioni sanitarie intramoenia - Altro	-	-	-
R	AA0740	A.4.D.7) Ricavi per prestazioni sanitarie intramoenia - Altro (Aziende sanitarie pubbliche della Regione)	-	-	-
	AA0750	A.5) Concorsi, recuperi e rimborsi	9,439,034	9,439,034	-
	AA0760	A.5.A) Rimborsi assicurativi	35,187	35,187	-
	AA0770	A.5.B) Concorsi, recuperi e rimborsi da Regione	-	-	-
	AA0780	A.5.B.1) Rimborso degli oneri stipendiali del personale dell'azienda in posizione di comando presso la Regione	-	-	-
	AA0790	A.5.B.2) Altri concorsi, recuperi e rimborsi da parte della Regione	-	-	-
R	AA0800	A.5.C) Concorsi, recuperi e rimborsi da Aziende sanitarie pubbliche della Regione	8,979,832	8,979,832	-
R	AA0810	A.5.C.1) Rimborso degli oneri stipendiali del personale dipendente dell'azienda in posizione di comando presso Aziende sanitarie pubbliche della Regione	38,084	38,084	-
R	AA0820	A.5.C.2) Rimborsi per acquisto beni da parte di Aziende sanitarie pubbliche della Regione	8,069,611	8,069,611	-
R	AA0830	A.5.C.3) Altri concorsi, recuperi e rimborsi da parte di Aziende sanitarie pubbliche della Regione	872,137	872,137	-
	AA0831	A.5.C.4) Altri concorsi, recuperi e rimborsi da parte della Regione - GSA	-	-	-
	AA0840	A.5.D) Concorsi, recuperi e rimborsi da altri soggetti pubblici	38,051	38,051	-
	AA0850	A.5.D.1) Rimborso degli oneri stipendiali del personale dipendente dell'azienda in posizione di comando presso altri soggetti pubblici	36,460	36,460	-
	AA0860	A.5.D.2) Rimborsi per acquisto beni da parte di altri soggetti pubblici	-	-	-
	AA0870	A.5.D.3) Altri concorsi, recuperi e rimborsi da parte di altri soggetti pubblici	1,591	1,591	-
	AA0880	A.5.E) Concorsi, recuperi e rimborsi da privati	385,964	385,964	-
	AA0890	A.5.E.1) Rimborso da aziende farmaceutiche per Pay back	-	-	-
	AA0900	A.5.E.1.1) Pay-back per il superamento del tetto della spesa farmaceutica territoriale	-	-	-
	AA0910	A.5.E.1.2) Pay-back per superamento del tetto della spesa farmaceutica ospedaliera	-	-	-
	AA0920	A.5.E.1.3) Ulteriore Pay-back	-	-	-
	AA0921	A.5.E.2) Rimborso per Pay back sui dispositivi medici	-	-	-
	AA0930	A.5.E.3) Altri concorsi, recuperi e rimborsi da privati	385,964	385,964	-
	AA0940	A.6) Compartecipazione alla spesa per prestazioni sanitarie (Ticket)	3,298,447	3,298,447	-
	AA0950	A.6.A) Compartecipazione alla spesa per prestazioni sanitarie - Ticket sulle prestazioni di specialistica ambulatoriale e APA-PAC	3,298,447	3,298,447	-
	AA0960	A.6.B) Compartecipazione alla spesa per prestazioni sanitarie - Ticket sul pronto soccorso	-	-	-
	AA0970	A.6.C) Compartecipazione alla spesa per prestazioni sanitarie (Ticket) - Altro	-	-	-
	AA0980	A.7) Quota contributi c/capitale imputata all'esercizio	13,783,532	13,783,532	-
	AA0990	A.7.A) Quota imputata all'esercizio dei finanziamenti per investimenti dallo Stato	4,658,872	4,658,872	-
	AA1000	A.7.B) Quota imputata all'esercizio dei finanziamenti per investimenti da Regione	3,487,450	3,487,450	-
	AA1010	A.7.C) Quota imputata all'esercizio dei finanziamenti per beni di prima dotazione	4,091,842	4,091,842	-
	AA1020	A.7.D) Quota imputata all'esercizio dei contributi in c/ esercizio FSR destinati ad investimenti	-	-	-
	AA1030	A.7.E) Quota imputata all'esercizio degli altri contributi in c/ esercizio destinati ad investimenti	-	-	-
	AA1040	A.7.F) Quota imputata all'esercizio di altre poste del patrimonio netto	1,545,368	1,545,368	-
	AA1050	A.8) Incrementi delle immobilizzazioni per lavori interni	-	-	-
	AA1060	A.9) Altri ricavi e proventi	3,108,669	3,108,669	-
	AA1070	A.9.A) Ricavi per prestazioni non sanitarie	1,660,572	1,660,572	-
	AA1080	A.9.B) Fitti attivi ed altri proventi da attività immobiliari	1,348,968	1,348,968	-
	AA1090	A.9.C) Altri proventi diversi	99,129	99,129	-
	AZ9999	Totale valore della produzione (A)	442,611,832	442,611,832	-
		B) Costi della produzione	-	-	-
	BA0010	B.1) Acquisti di beni	131,377,949	131,377,949	-
	BA0020	B.1.A) Acquisti di beni sanitari	128,728,830	128,728,830	-
	BA0030	B.1.A.1) Prodotti farmaceutici ed emoderivati	78,130,117	78,130,117	-
	BA0040	B.1.A.1.1) Medicinali con AIC, ad eccezione di vaccini, emoderivati di produzione regionale, ossigeno e altri gas medicali	75,404,886	75,404,886	-
	BA0050	B.1.A.1.2) Medicinali senza AIC	326,138	326,138	-
	BA0051	B.1.A.1.3) Ossigeno e altri gas medicali	599,918	599,918	-
	BA0060	B.1.A.1.4) Emoderivati di produzione regionale	1,799,175	1,799,175	-
	BA0061	B.1.A.1.4.1) Emoderivati di produzione regionale da pubblico (Aziende sanitarie pubbliche della Regione) - Mobilità intraregionale	1,799,175	1,799,175	-
	BA0062	B.1.A.1.4.2) Emoderivati di produzione regionale da pubblico (Aziende sanitarie pubbliche della Regione) - Mobilità extraregionale	-	-	-
	BA0063	B.1.A.1.4.3) Emoderivati di produzione regionale da altri soggetti	-	-	-
	BA0070	B.1.A.2) Sangue ed emocomponenti	6,379,996	6,379,996	-
R	BA0080	B.1.A.2.1) da pubblico (Aziende sanitarie pubbliche della Regione) - Mobilità intraregionale	6,379,996	6,379,996	-
S	BA0090	B.1.A.2.2) da pubblico (Aziende sanitarie pubbliche extra Regione) - Mobilità extraregionale	-	-	-
	BA0100	B.1.A.2.3) da altri soggetti	-	-	-
	BA0210	B.1.A.3) Dispositivi medici	41,173,324	41,173,324	-
	BA0220	B.1.A.3.1) Dispositivi medici	26,576,057	26,576,057	-
	BA0230	B.1.A.3.2) Dispositivi medici impiantabili attivi	2,663,421	2,663,421	-

	BA0240	B.1.A.3.3) Dispositivi medico diagnostici in vitro (IVD)	11,933,846	11,933,846	-
	BA0250	B.1.A.4) Prodotti dietetici	96,972	96,972	-
	BA0260	B.1.A.5) Materiali per la profilassi (vaccini)	24,569	24,569	-
	BA0270	B.1.A.6) Prodotti chimici	2,227,368	2,227,368	-
	BA0280	B.1.A.7) Materiali e prodotti per uso veterinario	-	-	-
	BA0290	B.1.A.8) Altri beni e prodotti sanitari	696,484	696,484	-
R	BA0300	B.1.A.9) Beni e prodotti sanitari da Aziende sanitarie pubbliche della Regione	-	-	-
	BA0301	B.1.A.9.1) Prodotti farmaceutici ed emoderivati	-	-	-
	BA0303	B.1.A.9.3) Dispositivi medici	-	-	-
	BA0304	B.1.A.9.4) Prodotti dietetici	-	-	-
	BA0305	B.1.A.9.5) Materiali per la profilassi (vaccini)	-	-	-
	BA0306	B.1.A.9.6) Prodotti chimici	-	-	-
	BA0307	B.1.A.9.7) Materiali e prodotti per uso veterinario	-	-	-
	BA0308	B.1.A.9.8) Altri beni e prodotti sanitari	-	-	-
	BA0310	B.1.B) Acquisti di beni non sanitari	2,649,119	2,649,119	-
	BA0320	B.1.B.1) Prodotti alimentari	598	598	-
	BA0330	B.1.B.2) Materiali di guardaroba, di pulizia e di convivenza in genere	913,245	913,245	-
	BA0340	B.1.B.3) Combustibili, carburanti e lubrificanti	39,532	39,532	-
	BA0350	B.1.B.4) Supporti informatici e cancelleria	712,577	712,577	-
	BA0360	B.1.B.5) Materiale per la manutenzione	978,917	978,917	-
	BA0370	B.1.B.6) Altri beni e prodotti non sanitari	4,250	4,250	-
R	BA0380	B.1.B.7) Beni e prodotti non sanitari da Aziende sanitarie pubbliche della Regione	-	-	-
	BA0390	B.2) Acquisti di servizi	50,791,378	50,791,378	-
	BA0400	B.2.A) Acquisti servizi sanitari	24,721,329	24,721,329	-
	BA0410	B.2.A.1) Acquisti servizi sanitari per medicina di base	16,842	16,842	-
	BA0420	B.2.A.1.1) - da convenzione	16,842	16,842	-
	BA0430	B.2.A.1.1.A) Costi per assistenza MMG	-	-	-
	BA0440	B.2.A.1.1.B) Costi per assistenza PLS	-	-	-
	BA0450	B.2.A.1.1.C) Costi per assistenza Continuità assistenziale	-	-	-
	BA0460	B.2.A.1.1.D) Altro (medicina dei servizi, psicologi, medici 118, ecc)	16,842	16,842	-
R	BA0470	B.2.A.1.2) - da pubblico (Aziende sanitarie pubbliche della Regione) - Mobilità intraregionale	-	-	-
S	BA0480	B.2.A.1.3) - da pubblico (Aziende sanitarie pubbliche Extraregione) - Mobilità extraregionale	-	-	-
	BA0490	B.2.A.2) Acquisti servizi sanitari per farmaceutica	-	-	-
	BA0500	B.2.A.2.1) - da convenzione	-	-	-
R	BA0510	B.2.A.2.2) - da pubblico (Aziende sanitarie pubbliche della Regione)- Mobilità intraregionale	-	-	-
S	BA0520	B.2.A.2.3) - da pubblico (Extraregione)	-	-	-
	BA0530	B.2.A.3) Acquisti servizi sanitari per assistenza specialistica ambulatoriale	-	-	-
R	BA0540	B.2.A.3.1) - da pubblico (Aziende sanitarie pubbliche della Regione)	-	-	-
	BA0541	B.2.A.3.2) prestazioni di pronto soccorso non seguite da ricovero - da pubblico (Aziende sanitarie pubbliche della Regione)	-	-	-
	BA0550	B.2.A.3.3) - da pubblico (altri soggetti pubbl. della Regione)	-	-	-
	BA0551	B.2.A.3.4) prestazioni di pronto soccorso non seguite da ricovero - da pubblico (altri soggetti pubbl. della Regione)	-	-	-
S	BA0560	B.2.A.3.5) - da pubblico (Extraregione)	-	-	-
	BA0561	B.2.A.3.6) prestazioni di pronto soccorso non seguite da ricovero - da pubblico (Extraregione)	-	-	-
	BA0570	B.2.A.3.7) - da privato - Medici SUMAI	-	-	-
	BA0580	B.2.A.3.8) - da privato	-	-	-
	BA0590	B.2.A.3.8.A) Servizi sanitari per assistenza specialistica da IRCCS privati e Policlinici privati	-	-	-
	BA0591	B.2.A.3.8.B) Servizi sanitari per prestazioni di pronto soccorso non seguite da ricovero - da IRCCS privati e Policlinici privati	-	-	-
	BA0600	B.2.A.3.8.C) Servizi sanitari per assistenza specialistica da Ospedali Classificati privati	-	-	-
	BA0601	B.2.A.3.8.D) Servizi sanitari per prestazioni di pronto soccorso non seguite da ricovero - da Ospedali Classificati privati	-	-	-
	BA0610	B.2.A.3.8.E) Servizi sanitari per assistenza specialistica da Case di Cura private	-	-	-
	BA0611	B.2.A.3.8.F) Servizi sanitari per prestazioni di pronto soccorso non seguite da ricovero - da Case di Cura private	-	-	-
	BA0620	B.2.A.3.8.G) Servizi sanitari per assistenza specialistica da altri privati	-	-	-
	BA0621	B.2.A.3.8.H) Servizi sanitari per prestazioni di pronto soccorso non seguite da ricovero - da altri privati	-	-	-
	BA0630	B.2.A.3.9) - da privato per cittadini non residenti - Extraregione (mobilità attiva in compensazione)	-	-	-
	BA0631	B.2.A.3.10) Servizi sanitari per prestazioni di pronto soccorso non seguite da ricovero - da privato per cittadini non residenti - Extraregione (mobilità attiva in compensazione)	-	-	-
	BA0640	B.2.A.4) Acquisti servizi sanitari per assistenza riabilitativa	-	-	-
R	BA0650	B.2.A.4.1) - da pubblico (Aziende sanitarie pubbliche della Regione)	-	-	-
	BA0660	B.2.A.4.2) - da pubblico (altri soggetti pubbl. della Regione)	-	-	-
SS	BA0670	B.2.A.4.3) - da pubblico (Extraregione) non soggetti a compensazione	-	-	-
	BA0680	B.2.A.4.4) - da privato (Intraregionale)	-	-	-
	BA0690	B.2.A.4.5) - da privato (extraregionale)	-	-	-
	BA0700	B.2.A.5) Acquisti servizi sanitari per assistenza integrativa	-	-	-
R	BA0710	B.2.A.5.1) - da pubblico (Aziende sanitarie pubbliche della Regione)	-	-	-
	BA0720	B.2.A.5.2) - da pubblico (altri soggetti pubbl. della Regione)	-	-	-
S	BA0730	B.2.A.5.3) - da pubblico (Extraregione)	-	-	-
	BA0740	B.2.A.5.4) - da privato	-	-	-
	BA0750	B.2.A.6) Acquisti servizi sanitari per assistenza protesica	-	-	-
R	BA0760	B.2.A.6.1) - da pubblico (Aziende sanitarie pubbliche della Regione)	-	-	-
	BA0770	B.2.A.6.2) - da pubblico (altri soggetti pubbl. della Regione)	-	-	-
S	BA0780	B.2.A.6.3) - da pubblico (Extraregione)	-	-	-
	BA0790	B.2.A.6.4) - da privato	-	-	-
	BA0800	B.2.A.7) Acquisti servizi sanitari per assistenza ospedaliera	-	-	-
R	BA0810	B.2.A.7.1) - da pubblico (Aziende sanitarie pubbliche della Regione)	-	-	-
	BA0820	B.2.A.7.2) - da pubblico (altri soggetti pubbl. della Regione)	-	-	-
S	BA0830	B.2.A.7.3) - da pubblico (Extraregione)	-	-	-
	BA0840	B.2.A.7.4) - da privato	-	-	-
	BA0850	B.2.A.7.4.A) Servizi sanitari per assistenza ospedaliera da IRCCS privati e Policlinici privati	-	-	-
	BA0860	B.2.A.7.4.B) Servizi sanitari per assistenza ospedaliera da Ospedali Classificati privati	-	-	-
	BA0870	B.2.A.7.4.C) Servizi sanitari per assistenza ospedaliera da Case di Cura private	-	-	-
	BA0880	B.2.A.7.4.D) Servizi sanitari per assistenza ospedaliera da altri privati	-	-	-
	BA0890	B.2.A.7.5) - da privato per cittadini non residenti - Extraregione (mobilità attiva in compensazione)	-	-	-
	BA0900	B.2.A.8) Acquisto prestazioni di psichiatria residenziale e semiresidenziale	-	-	-
R	BA0910	B.2.A.8.1) - da pubblico (Aziende sanitarie pubbliche della Regione)	-	-	-
	BA0920	B.2.A.8.2) - da pubblico (altri soggetti pubbl. della Regione)	-	-	-
SS	BA0930	B.2.A.8.3) - da pubblico (Extraregione) - non soggette a compensazione	-	-	-
	BA0940	B.2.A.8.4) - da privato (Intraregionale)	-	-	-
	BA0950	B.2.A.8.5) - da privato (extraregionale)	-	-	-
	BA0960	B.2.A.9) Acquisto prestazioni di distribuzione farmaci File F	-	-	-
R	BA0970	B.2.A.9.1) - da pubblico (Aziende sanitarie pubbliche della Regione) - Mobilità intraregionale	-	-	-
	BA0980	B.2.A.9.2) - da pubblico (altri soggetti pubbl. della Regione)	-	-	-
S	BA0990	B.2.A.9.3) - da pubblico (Extraregione)	-	-	-

	BA1000	B.2.A.9.4) - da privato (intraregionale)	-	-
	BA1010	B.2.A.9.5) - da privato (extraregionale)	-	-
	BA1020	B.2.A.9.6) - da privato per cittadini non residenti - Extraregione (mobilità attiva in compensazione)	-	-
	BA1030	B.2.A.10) Acquisto prestazioni termali in convenzione	-	-
R	BA1040	B.2.A.10.1) - da pubblico (Aziende sanitarie pubbliche della Regione) - Mobilità intraregionale	-	-
	BA1050	B.2.A.10.2) - da pubblico (altri soggetti pubbl. della Regione)	-	-
S	BA1060	B.2.A.10.3) - da pubblico (Extraregione)	-	-
	BA1070	B.2.A.10.4) - da privato	-	-
	BA1080	B.2.A.10.5) - da privato per cittadini non residenti - Extraregione (mobilità attiva in compensazione)	-	-
	BA1090	B.2.A.11) Acquisto prestazioni di trasporto sanitario	5,467,982	5,467,982
R	BA1100	B.2.A.11.1) - da pubblico (Aziende sanitarie pubbliche della Regione) - Mobilità intraregionale	-	-
	BA1110	B.2.A.11.2) - da pubblico (altri soggetti pubbl. della Regione)	-	-
S	BA1120	B.2.A.11.3) - da pubblico (Extraregione)	-	-
	BA1130	B.2.A.11.4) - da privato	5,467,982	5,467,982
	BA1140	B.2.A.12) Acquisto prestazioni Socio-Sanitarie a rilevanza sanitaria	-	-
R	BA1150	B.2.A.12.1) - da pubblico (Aziende sanitarie pubbliche della Regione) - Mobilità intraregionale	-	-
	BA1151	B.2.A.12.1.A) Assistenza domiciliare integrata (ADI)	-	-
	BA1152	B.2.A.12.1.B) Altre prestazioni socio-sanitarie a rilevanza sanitaria	-	-
	BA1160	B.2.A.12.2) - da pubblico (altri soggetti pubblici della Regione)	-	-
	BA1161	B.2.A.12.3) - da pubblico (Extraregione) - Acquisto di Altre prestazioni sociosanitarie a rilevanza sanitaria erogate a soggetti pubblici Extraregione	-	-
SS	BA1170	B.2.A.12.4) - da pubblico (Extraregione) non soggette a compensazione	-	-
	BA1180	B.2.A.12.5) - da privato (intraregionale)	-	-
	BA1190	B.2.A.12.6) - da privato (extraregionale)	-	-
	BA1200	B.2.A.13) Compartecipazione al personale per att. libero-prof. (intramoenia)	4,393,675	4,393,675
	BA1210	B.2.A.13.1) Compartecipazione al personale per att. libero professionale intramoenia - Area ospedaliera	628,120	628,120
	BA1220	B.2.A.13.2) Compartecipazione al personale per att. libero professionale intramoenia - Area specialistica	2,589,800	2,589,800
	BA1230	B.2.A.13.3) Compartecipazione al personale per att. libero professionale intramoenia - Area sanità pubblica	-	-
	BA1240	B.2.A.13.4) Compartecipazione al personale per att. libero professionale intramoenia - Consulenze (ex art. 55 c.1 lett. c), d) ed ex Art. 57-58)	1,175,755	1,175,755
R	BA1250	B.2.A.13.5) Compartecipazione al personale per att. libero professionale intramoenia - Consulenze (ex art. 55 c.1 lett. c), d) ed ex Art. 57-58) (Aziende sanitarie pubbliche della Regione)	-	-
	BA1260	B.2.A.13.6) Compartecipazione al personale per att. libero professionale intramoenia - Altro	-	-
R	BA1270	B.2.A.13.7) Compartecipazione al personale per att. libero professionale intramoenia - Altro (Aziende sanitarie pubbliche della Regione)	-	-
	BA1280	B.2.A.14) Rimborsi, assegni e contributi sanitari	1,943,618	1,943,618
	BA1290	B.2.A.14.1) Contributi ad associazioni di volontariato	-	-
	BA1300	B.2.A.14.2) Rimborsi per cure all'estero	-	-
	BA1310	B.2.A.14.3) Contributi a società partecipate e/o enti dipendenti della Regione	-	-
	BA1320	B.2.A.14.4) Contributo Legge 210/92	-	-
	BA1330	B.2.A.14.5) Altri rimborsi, assegni e contributi	913,678	913,678
R	BA1340	B.2.A.14.6) Rimborsi, assegni e contributi v/Aziende sanitarie pubbliche della Regione	1,029,940	1,029,940
	BA1341	B.2.A.14.7) Rimborsi, assegni e contributi v/Regione - GSA	-	-
	BA1350	B.2.A.15) Consulenze, Collaborazioni, Interinale e altre prestazioni di lavoro sanitarie e sociosanitarie	10,101,091	10,101,091
	BA1360	B.2.A.15.1) Consulenze sanitarie e sociosanitarie da Aziende sanitarie pubbliche della Regione	12,000	12,000
R	BA1370	B.2.A.15.2) Consulenze sanitarie e sociosanitarie da Terzi - Altri soggetti pubblici	28,410	28,410
	BA1380	B.2.A.15.3) Consulenze, Collaborazioni, Interinale e altre prestazioni di lavoro sanitarie e sociosanitarie da privato	10,060,681	10,060,681
	BA1390	B.2.A.15.3.A) Consulenze sanitarie da privato - articolo 55, comma 2, CCNL 8 giugno 2000	2,513,915	2,513,915
	BA1400	B.2.A.15.3.B) Altre consulenze sanitarie e sociosanitarie da privato	748,567	748,567
	BA1410	B.2.A.15.3.C) Collaborazioni coordinate e continuative sanitarie e sociosanitarie da privato	1,257,156	1,257,156
	BA1420	B.2.A.15.3.D) Indennità a personale universitario - area sanitaria	3,640,135	3,640,135
	BA1430	B.2.A.15.3.E) Lavoro interinale - area sanitaria	1,168,755	1,168,755
	BA1440	B.2.A.15.3.F) Altre collaborazioni e prestazioni di lavoro - area sanitaria	732,153	732,153
	BA1450	B.2.A.15.4) Rimborso oneri stipendiali del personale sanitario in comando	-	-
R	BA1460	B.2.A.15.4.A) Rimborso oneri stipendiali personale sanitario in comando da Aziende sanitarie pubbliche della Regione	-	-
	BA1470	B.2.A.15.4.B) Rimborso oneri stipendiali personale sanitario in comando da Regioni, soggetti pubblici e da Università	-	-
SS	BA1480	B.2.A.15.4.C) Rimborso oneri stipendiali personale sanitario in comando da aziende di altre Regioni (Extraregione)	-	-
	BA1490	B.2.A.16) Altri servizi sanitari e sociosanitari a rilevanza sanitaria	2,798,121	2,798,121
R	BA1500	B.2.A.16.1) Altri servizi sanitari e sociosanitari a rilevanza sanitaria da pubblico - Aziende sanitarie pubbliche della Regione	222,245	222,245
	BA1510	B.2.A.16.2) Altri servizi sanitari e sociosanitari a rilevanza sanitaria da pubblico - Altri soggetti pubblici della Regione	12,105	12,105
	BA1520	B.2.A.16.3) Altri servizi sanitari e sociosanitari a rilevanza sanitaria da pubblico (Extraregione)	-	-
	BA1530	B.2.A.16.4) Altri servizi sanitari da privato	2,563,771	2,563,771
	BA1540	B.2.A.16.5) Costi per servizi sanitari - Mobilità internazionale passiva	-	-
	BA1541	B.2.A.16.6) Costi per servizi sanitari - Mobilità internazionale passiva rilevata dalle ASL	-	-
	BA1542	B.2.A.16.7) Costi per prestazioni sanitarie erogate da aziende sanitarie estere (fatturate direttamente)	-	-
S	BA1550	B.2.A.17) Costi GSA per differenziale saldo mobilità interregionale	-	-
	BA1560	B.2.B) Acquisti di servizi non sanitari	26,070,049	26,070,049
	BA1570	B.2.B.1) Servizi non sanitari	24,468,462	24,468,462
	BA1580	B.2.B.1.1) Lavanderia	687,642	687,642
	BA1590	B.2.B.1.2) Pulizia	4,031,763	4,031,763
	BA1600	B.2.B.1.3) Mensa	3,353,076	3,353,076
	BA1601	B.2.B.1.3.A) Mensa dipendenti	798,377	798,377
	BA1602	B.2.B.1.3.B) Mensa degenti	2,554,699	2,554,699
	BA1610	B.2.B.1.4) Riscaldamento	2,125,931	2,125,931
	BA1620	B.2.B.1.5) Servizi di assistenza informatica	70,758	70,758
	BA1630	B.2.B.1.6) Servizi trasporti (non sanitari)	19,309	19,309
	BA1640	B.2.B.1.7) Smaltimento rifiuti	1,190,799	1,190,799
	BA1650	B.2.B.1.8) Utenze telefoniche	105,166	105,166
	BA1660	B.2.B.1.9) Utenze elettricità	6,238,634	6,238,634
	BA1670	B.2.B.1.10) Altre utenze	1,025,077	1,025,077
	BA1680	B.2.B.1.11) Premi di assicurazione	3,611,360	3,611,360
	BA1690	B.2.B.1.11.A) Premi di assicurazione - R.C. Professionale	3,337,425	3,337,425
	BA1700	B.2.B.1.11.B) Premi di assicurazione - Altri premi assicurativi	273,935	273,935
	BA1710	B.2.B.1.12) Altri servizi non sanitari	2,008,947	2,008,947
R	BA1720	B.2.B.1.12.A) Altri servizi non sanitari da pubblico (Aziende sanitarie pubbliche della Regione)	73,059	73,059
	BA1730	B.2.B.1.12.B) Altri servizi non sanitari da altri soggetti pubblici	-	-
	BA1740	B.2.B.1.12.C) Altri servizi non sanitari da privato	1,935,888	1,935,888
	BA1750	B.2.B.2) Consulenze, Collaborazioni, Interinale e altre prestazioni di lavoro non sanitarie	1,284,933	1,284,933
R	BA1760	B.2.B.2.1) Consulenze non sanitarie da Aziende sanitarie pubbliche della Regione	-	-
	BA1770	B.2.B.2.2) Consulenze non sanitarie da Terzi - Altri soggetti pubblici	-	-
	BA1780	B.2.B.2.3) Consulenze, Collaborazioni, Interinale e altre prestazioni di lavoro non sanitarie da privato	1,163,648	1,163,648
	BA1790	B.2.B.2.3.A) Consulenze non sanitarie da privato	203,964	203,964

	BA1800	B.2.B.2.3.B) Collaborazioni coordinate e continuative non sanitarie da privato	77,497	77,497	-
	BA1810	B.2.B.2.3.C) Indennità a personale universitario - area non sanitaria	-	-	-
	BA1820	B.2.B.2.3.D) Lavoro interinale - area non sanitaria	759,789	759,789	-
	BA1830	B.2.B.2.3.E) Altre collaborazioni e prestazioni di lavoro - area non sanitaria	122,398	122,398	-
	BA1831	B.2.B.2.3.F) Altre Consulenze non sanitarie da privato - in attuazione dell'art.79, comma 1 sexies lettera c), del D.L. 112/2008, convertito con legge 133/2008 e della legge 23 dicembre 2008 n. 191.	-	-	-
	BA1840	B.2.B.2.4) Rimborso oneri stipendiali del personale non sanitario in comando	121,285	121,285	-
R	BA1850	B.2.B.2.4.A) Rimborso oneri stipendiali personale non sanitario in comando da Aziende sanitarie pubbliche della Regione	121,285	121,285	-
	BA1860	B.2.B.2.4.B) Rimborso oneri stipendiali personale non sanitario in comando da Regione, soggetti pubblici e da Università	-	-	-
SS	BA1870	B.2.B.2.4.C) Rimborso oneri stipendiali personale non sanitario in comando da aziende di altre Regioni (Extraregione)	-	-	-
	BA1880	B.2.B.3) Formazione (esternalizzata e non)	316,654	316,654	-
	BA1890	B.2.B.3.1) Formazione (esternalizzata e non) da pubblico	40,785	40,785	-
	BA1900	B.2.B.3.2) Formazione (esternalizzata e non) da privato	275,869	275,869	-
	BA1910	B.3) Manutenzione e riparazione (ordinaria esternalizzata)	14,080,064	14,080,064	-
	BA1920	B.3.A) Manutenzione e riparazione ai fabbricati e loro pertinenze	3,216,704	3,216,704	-
	BA1930	B.3.B) Manutenzione e riparazione agli impianti e macchinari	69,741	69,741	-
	BA1940	B.3.C) Manutenzione e riparazione alle attrezzature sanitarie e scientifiche	6,204,011	6,204,011	-
	BA1950	B.3.D) Manutenzione e riparazione ai mobili e arredi	4,516,715	4,516,715	-
	BA1960	B.3.E) Manutenzione e riparazione agli automezzi	150	150	-
	BA1970	B.3.F) Altre manutenzioni e riparazioni	72,743	72,743	-
R	BA1980	B.3.G) Manutenzioni e riparazioni da Aziende sanitarie pubbliche della Regione	-	-	-
	BA1990	B.4) Godimento di beni di terzi	3,361,600	3,361,600	-
	BA2000	B.4.A) Fitti passivi	1,021	1,021	-
	BA2010	B.4.B) Canoni di noleggio	3,360,579	3,360,579	-
	BA2020	B.4.B.1) Canoni di noleggio - area sanitaria	2,585,527	2,585,527	-
	BA2030	B.4.B.2) Canoni di noleggio - area non sanitaria	775,052	775,052	-
	BA2040	B.4.C) Canoni di leasing	-	-	-
	BA2050	B.4.C.1) Canoni di leasing - area sanitaria	-	-	-
	BA2060	B.4.C.2) Canoni di leasing - area non sanitaria	-	-	-
	BA2061	B.4.D) Canoni di project financing	-	-	-
R	BA2070	B.4.E) Locazioni e noleggi da Aziende sanitarie pubbliche della Regione	-	-	-
	BA2080	Totale Costo del personale	169,851,546	169,851,546	-
	BA2090	B.5) Personale del ruolo sanitario	125,108,624	125,108,624	-
	BA2100	B.5.A) Costo del personale dirigente ruolo sanitario	57,906,826	57,906,826	-
	BA2110	B.5.A.1) Costo del personale dirigente medico	51,534,545	51,534,545	-
	BA2120	B.5.A.1.1) Costo del personale dirigente medico - tempo indeterminato	48,709,205	48,709,205	-
	BA2130	B.5.A.1.2) Costo del personale dirigente medico - tempo determinato	2,825,340	2,825,340	-
	BA2140	B.5.A.1.3) Costo del personale dirigente medico - altro	-	-	-
	BA2150	B.5.A.2) Costo del personale dirigente non medico	6,372,281	6,372,281	-
	BA2160	B.5.A.2.1) Costo del personale dirigente non medico - tempo indeterminato	6,075,089	6,075,089	-
	BA2170	B.5.A.2.2) Costo del personale dirigente non medico - tempo determinato	297,192	297,192	-
	BA2180	B.5.A.2.3) Costo del personale dirigente non medico - altro	-	-	-
	BA2190	B.5.B) Costo del personale comparto ruolo sanitario	67,201,798	67,201,798	-
	BA2200	B.5.B.1) Costo del personale comparto ruolo sanitario - tempo indeterminato	63,867,444	63,867,444	-
	BA2210	B.5.B.2) Costo del personale comparto ruolo sanitario - tempo determinato	3,334,354	3,334,354	-
	BA2220	B.5.B.3) Costo del personale comparto ruolo sanitario - altro	-	-	-
	BA2230	B.6) Personale del ruolo professionale	643,332	643,332	-
	BA2240	B.6.A) Costo del personale dirigente ruolo professionale	575,226	575,226	-
	BA2250	B.6.A.1) Costo del personale dirigente ruolo professionale - tempo indeterminato	562,191	562,191	-
	BA2260	B.6.A.2) Costo del personale dirigente ruolo professionale - tempo determinato	13,035	13,035	-
	BA2270	B.6.A.3) Costo del personale dirigente ruolo professionale - altro	-	-	-
	BA2280	B.6.B) Costo del personale comparto ruolo professionale	68,106	68,106	-
	BA2290	B.6.B.1) Costo del personale comparto ruolo professionale - tempo indeterminato	68,106	68,106	-
	BA2300	B.6.B.2) Costo del personale comparto ruolo professionale - tempo determinato	-	-	-
	BA2310	B.6.B.3) Costo del personale comparto ruolo professionale - altro	-	-	-
	BA2320	B.7) Personale del ruolo tecnico	31,688,755	31,688,755	-
	BA2330	B.7.A) Costo del personale dirigente ruolo tecnico	206,341	206,341	-
	BA2340	B.7.A.1) Costo del personale dirigente ruolo tecnico - tempo indeterminato	206,341	206,341	-
	BA2350	B.7.A.2) Costo del personale dirigente ruolo tecnico - tempo determinato	-	-	-
	BA2360	B.7.A.3) Costo del personale dirigente ruolo tecnico - altro	-	-	-
	BA2370	B.7.B) Costo del personale comparto ruolo tecnico	31,482,414	31,482,414	-
	BA2380	B.7.B.1) Costo del personale comparto ruolo tecnico - tempo indeterminato	31,482,414	31,482,414	-
	BA2390	B.7.B.2) Costo del personale comparto ruolo tecnico - tempo determinato	-	-	-
	BA2400	B.7.B.3) Costo del personale comparto ruolo tecnico - altro	-	-	-
	BA2410	B.8) Personale del ruolo amministrativo	12,410,835	12,410,835	-
	BA2420	B.8.A) Costo del personale dirigente ruolo amministrativo	800,647	800,647	-
	BA2430	B.8.A.1) Costo del personale dirigente ruolo amministrativo - tempo indeterminato	664,562	664,562	-
	BA2440	B.8.A.2) Costo del personale dirigente ruolo amministrativo - tempo determinato	136,085	136,085	-
	BA2450	B.8.A.3) Costo del personale dirigente ruolo amministrativo - altro	-	-	-
	BA2460	B.8.B) Costo del personale comparto ruolo amministrativo	11,610,188	11,610,188	-
	BA2470	B.8.B.1) Costo del personale comparto ruolo amministrativo - tempo indeterminato	10,174,095	10,174,095	-
	BA2480	B.8.B.2) Costo del personale comparto ruolo amministrativo - tempo determinato	1,436,093	1,436,093	-
	BA2490	B.8.B.3) Costo del personale comparto ruolo amministrativo - altro	-	-	-
	BA2500	B.9) Oneri diversi di gestione	11,144,291	11,144,291	-
	BA2510	B.9.A) Imposte e tasse (escluso IRAP e IRES)	1,399,226	1,399,226	-
	BA2520	B.9.B) Perdite su crediti	-	-	-
	BA2530	B.9.C) Altri oneri diversi di gestione	9,745,065	9,745,065	-
	BA2540	B.9.C.1) Indennità, rimborso spese e oneri sociali per gli Organi Direttivi e Collegio Sindacale	1,178,855	1,178,855	-
	BA2550	B.9.C.2) Altri oneri diversi di gestione	8,564,624	8,564,624	-
	BA2551	B.9.C.3) Altri oneri diversi di gestione da Aziende sanitarie pubbliche della Regione	-	-	-
	BA2552	B.9.C.4) Altri oneri diversi di gestione - per Autoassicurazione	1,586	1,586	-
	BA2560	Totale Ammortamenti	21,017,809	21,017,809	-
	BA2570	B.10) Ammortamenti delle immobilizzazioni immateriali	119,732	119,732	-
	BA2580	B.11) Ammortamenti delle immobilizzazioni materiali	20,898,077	20,898,077	-
	BA2590	B.11.A) Ammortamento dei fabbricati	16,643,428	16,643,428	-
	BA2600	B.11.A.1) Ammortamenti fabbricati non strumentali (disponibili)	143,510	143,510	-
	BA2610	B.11.A.2) Ammortamenti fabbricati strumentali (indisponibili)	16,499,918	16,499,918	-
	BA2620	B.11.B) Ammortamenti delle altre immobilizzazioni materiali	4,254,649	4,254,649	-
	BA2630	B.12) Svalutazione delle immobilizzazioni e dei crediti	-	-	-
	BA2640	B.12.A) Svalutazione delle immobilizzazioni immateriali e materiali	-	-	-
	BA2650	B.12.B) Svalutazione dei crediti	-	-	-
	BA2660	B.13) Variazione delle rimanenze	-3,272,032	-3,272,032	-

	BA2670	B.13.A) Variazione rimanenze sanitarie	-	3,281,872	-	3,281,872	-
	BA2671	B.13.A.1) Prodotti farmaceutici ed emoderivati	-	1,112,207	-	1,112,207	-
	BA2672	B.13.A.2) Sangue ed emocomponenti	-	-	-	-	-
	BA2673	B.13.A.3) Dispositivi medici	-	1,987,588	-	1,987,588	-
	BA2674	B.13.A.4) Prodotti dietetici	-	10,487	-	10,487	-
	BA2675	B.13.A.5) Materiali per la profilassi (vaccini)	-	5,917	-	5,917	-
	BA2676	B.13.A.6) Prodotti chimici	-	9,508	-	9,508	-
	BA2677	B.13.A.7) Materiali e prodotti per uso veterinario	-	-	-	-	-
	BA2678	B.13.A.8) Altri beni e prodotti sanitari	-	156,165	-	156,165	-
	BA2680	B.13.B) Variazione rimanenze non sanitarie	-	9,840	-	9,840	-
	BA2681	B.13.B.1) Prodotti alimentari	-	-	-	-	-
	BA2682	B.13.B.2) Materiali di guardaroba, di pulizia, e di convivenza in genere	-	18,715	-	18,715	-
	BA2683	B.13.B.3) Combustibili, carburanti e lubrificanti	-	-	-	-	-
	BA2684	B.13.B.4) Supporti informatici e cancelleria	-	8,875	-	8,875	-
	BA2685	B.13.B.5) Materiale per la manutenzione	-	-	-	-	-
	BA2686	B.13.B.6) Altri beni e prodotti non sanitari	-	-	-	-	-
	BA2690	B.14) Accantonamenti dell'esercizio	-	30,643,061	-	30,643,061	-
	BA2700	B.14.A) Accantonamenti per rischi	-	2,682,000	-	2,682,000	-
	BA2710	B.14.A.1) Accantonamenti per cause civili ed oneri processuali	-	-	-	-	-
	BA2720	B.14.A.2) Accantonamenti per contenzioso personale dipendente	-	-	-	-	-
	BA2730	B.14.A.3) Accantonamenti per rischi connessi all'acquisto di prestazioni sanitarie da privato	-	-	-	-	-
	BA2740	B.14.A.4) Accantonamenti per copertura diretta dei rischi (autoassicurazione)	-	2,682,000	-	2,682,000	-
	BA2741	B.14.A.5) Accantonamenti per franchigia assicurativa	-	-	-	-	-
	BA2750	B.14.A.6) Altri accantonamenti per rischi	-	-	-	-	-
	BA2751	B.14.A.7) Altri accantonamenti per interessi di mora	-	-	-	-	-
	BA2760	B.14.B) Accantonamenti per premio di operosità (SUMAI)	-	-	-	-	-
	BA2770	B.14.C) Accantonamenti per quote inutilizzate di contributi finalizzati e vincolati	-	25,636,836	-	25,636,836	-
	BA2771	B.14.C.1) Accantonamenti per quote inutilizzate contributi da Regione e Prov. Aut. per quota F.S. indistinto finalizzato	-	6,144,637	-	6,144,637	-
	BA2780	B.14.C.2) Accantonamenti per quote inutilizzate contributi da Regione e Prov. Aut. per quota F.S. vincolato	-	170,554	-	170,554	-
	BA2790	B.14.C.3) Accantonamenti per quote inutilizzate contributi da soggetti pubblici (extra fondo) vincolati	-	514,922	-	514,922	-
	BA2800	B.14.C.4) Accantonamenti per quote inutilizzate contributi da soggetti pubblici per ricerca	-	13,282,991	-	13,282,991	-
	BA2810	B.14.C.5) Accantonamenti per quote inutilizzate contributi vincolati da privati	-	5,523,732	-	5,523,732	-
	BA2811	B.14.C.6) Accantonamenti per quote inutilizzate contributi da soggetti privati per ricerca	-	-	-	-	-
	BA2820	B.14.D) Altri accantonamenti	-	2,324,225	-	2,324,225	-
	BA2840	B.14.D.1) Acc. Rinnovi convenzioni MMG/PLS/MCA	-	-	-	-	-
	BA2850	B.14.D.2) Acc. Rinnovi convenzioni Medici Sumai	-	-	-	-	-
	BA2860	B.14.D.3) Acc. Rinnovi contratt.: dirigenza medica	-	741,631	-	741,631	-
	BA2870	B.14.D.4) Acc. Rinnovi contratt.: dirigenza non medica	-	20,985	-	20,985	-
	BA2880	B.14.D.5) Acc. Rinnovi contratt.: comparto	-	635,769	-	635,769	-
	BA2881	B.14.D.6) Acc. per Trattamento di fine rapporto dipendenti	-	-	-	-	-
	BA2882	B.14.D.7) Acc. per Trattamenti di quiescenza e simili	-	-	-	-	-
	BA2883	B.14.D.8) Acc. per Fondi integrativi pensione	-	-	-	-	-
	BA2884	B.14.D.9) Acc. Incentivi funzioni tecniche art. 113 D.lgs 50/2016	-	267,980	-	267,980	-
	BA2890	B.14.D.10) Altri accantonamenti	-	657,860	-	657,860	-
	BZ9999	Totale costi della produzione (B)	-	428,995,666	-	428,995,666	-
		C) Proventi e oneri finanziari	-	-	-	-	-
	CA0010	C.1) Interessi attivi	-	571	-	571	-
	CA0020	C.1.A) Interessi attivi su c/tesoreria unica	-	1	-	1	-
	CA0030	C.1.B) Interessi attivi su c/c postali e bancari	-	-	-	-	-
	CA0040	C.1.C) Altri interessi attivi	-	570	-	570	-
	CA0050	C.2) Altri proventi	-	2,424	-	2,424	-
	CA0060	C.2.A) Proventi da partecipazioni	-	-	-	-	-
	CA0070	C.2.B) Proventi finanziari da crediti iscritti nelle immobilizzazioni	-	-	-	-	-
	CA0080	C.2.C) Proventi finanziari da titoli iscritti nelle immobilizzazioni	-	-	-	-	-
	CA0090	C.2.D) Altri proventi finanziari diversi dai precedenti	-	-	-	-	-
	CA0100	C.2.E) Utili su cambi	-	2,424	-	2,424	-
	CA0110	C.3) Interessi passivi	-	1,572,416	-	1,572,416	-
	CA0120	C.3.A) Interessi passivi su anticipazioni di cassa	-	-	-	-	-
	CA0130	C.3.B) Interessi passivi su mutui	-	1,572,416	-	1,572,416	-
	CA0140	C.3.C) Altri interessi passivi	-	-	-	-	-
	CA0150	C.4) Altri oneri	-	16,791	-	16,791	-
	CA0160	C.4.A) Altri oneri finanziari	-	-	-	-	-
	CA0170	C.4.B) Perdite su cambi	-	16,791	-	16,791	-
	CZ9999	Totale proventi e oneri finanziari (C)	-	-1,586,212	-	-1,586,212	-
		D) Rettifiche di valore di attività finanziarie	-	-	-	-	-
	DA0010	D.1) Rivalutazioni	-	-	-	-	-
	DA0020	D.2) Svalutazioni	-	-	-	-	-
	DZ9999	Totale rettifiche di valore di attività finanziarie (D)	-	-	-	-	-
		E) Proventi e oneri straordinari	-	-	-	-	-
	EA0010	E.1) Proventi straordinari	-	1,969,074	-	1,969,074	-
	EA0020	E.1.A) Plusvalenze	-	-	-	-	-
	EA0030	E.1.B) Altri proventi straordinari	-	1,969,074	-	1,969,074	-
	EA0040	E.1.B.1) Proventi da donazioni e liberalità diverse	-	-	-	-	-
	EA0050	E.1.B.2) Sopravvenienze attive	-	269,498	-	269,498	-
	EA0051	E.1.B.2.1) Sopravvenienze attive per quote F.S. vincolato	-	-	-	-	-
R	EA0060	E.1.B.2.2) Sopravvenienze attive v/Aziende sanitarie pubbliche della Regione	-	14,614	-	14,614	-
	EA0070	E.1.B.2.3) Sopravvenienze attive v/terzi	-	254,884	-	254,884	-
S	EA0080	E.1.B.2.3.A) Sopravvenienze attive v/terzi relative alla mobilità extraregionale	-	-	-	-	-
	EA0090	E.1.B.2.3.B) Sopravvenienze attive v/terzi relative al personale	-	-	-	-	-
	EA0100	E.1.B.2.3.C) Sopravvenienze attive v/terzi relative alle convenzioni con medici di base	-	-	-	-	-
	EA0110	E.1.B.2.3.D) Sopravvenienze attive v/terzi relative alle convenzioni per la specialistica	-	-	-	-	-
	EA0120	E.1.B.2.3.E) Sopravvenienze attive v/terzi relative all'acquisto prestaz. sanitarie da operatori accreditati	-	-	-	-	-
	EA0130	E.1.B.2.3.F) Sopravvenienze attive v/terzi relative all'acquisto di beni e servizi	-	-	-	-	-
	EA0140	E.1.B.2.3.G) Altre sopravvenienze attive v/terzi	-	254,884	-	254,884	-
	EA0150	E.1.B.3) Insussistenze attive	-	-	-	-	-
R	EA0160	E.1.B.3.1) Insussistenze attive v/Aziende sanitarie pubbliche della Regione	-	-	-	-	-
	EA0170	E.1.B.3.2) Insussistenze attive v/terzi	-	-	-	-	-
S	EA0180	E.1.B.3.2.A) Insussistenze attive v/terzi relative alla mobilità extraregionale	-	-	-	-	-
	EA0190	E.1.B.3.2.B) Insussistenze attive v/terzi relative al personale	-	-	-	-	-
	EA0200	E.1.B.3.2.C) Insussistenze attive v/terzi relative alle convenzioni con medici di base	-	-	-	-	-
	EA0210	E.1.B.3.2.D) Insussistenze attive v/terzi relative alle convenzioni per la specialistica	-	-	-	-	-
	EA0220	E.1.B.3.2.E) Insussistenze attive v/terzi relative all'acquisto prestaz. sanitarie da operatori accreditati	-	-	-	-	-



	EA0230	E.1.B.3.2.F) Insussistenze attive v/terzi relative all'acquisto di beni e servizi	-	-
	EA0240	E.1.B.3.2.G) Altre insussistenze attive v/terzi	-	-
	EA0250	E.1.B.4) Altri proventi straordinari	1,699,576	1,699,576
	EA0260	E.2) Oneri straordinari	1,181,723	1,181,723
	EA0270	E.2.A) Minusvalenze	-	-
	EA0280	E.2.B) Altri oneri straordinari	1,181,723	1,181,723
	EA0290	E.2.B.1) Oneri tributari da esercizi precedenti	84,306	84,306
	EA0300	E.2.B.2) Oneri da cause civili ed oneri processuali	111,969	111,969
	EA0310	E.2.B.3) Sopravvenienze passive	789,008	789,008
R	EA0320	E.2.B.3.1) Sopravvenienze passive v/Aziende sanitarie pubbliche della Regione	7,213	7,213
R	EA0330	E.2.B.3.1.A) Sopravvenienze passive v/Aziende sanitarie pubbliche relative alla mobilità intraregionale	-	-
R	EA0340	E.2.B.3.1.B) Altre sopravvenienze passive v/Aziende sanitarie pubbliche della Regione	7,213	7,213
	EA0350	E.2.B.3.2) Sopravvenienze passive v/terzi	781,795	781,795
S	EA0360	E.2.B.3.2.A) Sopravvenienze passive v/terzi relative alla mobilità extraregionale	-	-
	EA0370	E.2.B.3.2.B) Sopravvenienze passive v/terzi relative al personale	-	-
	EA0380	E.2.B.3.2.B.1) Soprav. passive v/terzi relative al personale - dirigenza medica	-	-
	EA0390	E.2.B.3.2.B.2) Soprav. passive v/terzi relative al personale - dirigenza non medica	-	-
	EA0400	E.2.B.3.2.B.3) Soprav. passive v/terzi relative al personale - comparto	-	-
	EA0410	E.2.B.3.2.C) Sopravvenienze passive v/terzi relative alle convenzioni con medici di base	-	-
	EA0420	E.2.B.3.2.D) Sopravvenienze passive v/terzi relative alle convenzioni per la specialistica	-	-
	EA0430	E.2.B.3.2.E) Sopravvenienze passive v/terzi relative all'acquisto prestaz. sanitarie da operatori accreditati	-	-
	EA0440	E.2.B.3.2.F) Sopravvenienze passive v/terzi relative all'acquisto di beni e servizi	177,004	177,004
	EA0450	E.2.B.3.2.G) Altre sopravvenienze passive v/terzi	604,791	604,791
	EA0460	E.2.B.4) Insussistenze passive	-	-
	EA0461	E.2.B.4.1) Insussistenze passive per quote F.S. vincolato	-	-
R	EA0470	E.2.B.4.2) Insussistenze passive v/Aziende sanitarie pubbliche della Regione	-	-
	EA0480	E.2.B.4.3) Insussistenze passive v/terzi	-	-
S	EA0490	E.2.B.4.3.A) Insussistenze passive v/terzi relative alla mobilità extraregionale	-	-
	EA0500	E.2.B.4.3.B) Insussistenze passive v/terzi relative al personale	-	-
	EA0510	E.2.B.4.3.C) Insussistenze passive v/terzi relative alle convenzioni con medici di base	-	-
	EA0520	E.2.B.4.3.D) Insussistenze passive v/terzi relative alle convenzioni per la specialistica	-	-
	EA0530	E.2.B.4.3.E) Insussistenze passive v/terzi relative all'acquisto prestaz. sanitarie da operatori accreditati	-	-
	EA0540	E.2.B.4.3.F) Insussistenze passive v/terzi relative all'acquisto di beni e servizi	-	-
	EA0550	E.2.B.4.3.G) Altre insussistenze passive v/terzi	-	-
	EA0560	E.2.B.5) Altri oneri straordinari	196,440	196,440
	EZ9999	Totale proventi e oneri straordinari (E)	787,351	787,351
	XA0000	Risultato prima delle imposte (A - B +/- C +/- D +/- E)	12,817,305	12,817,305
		Y) Imposte e tasse	-	-
	YA0010	Y.1) IRAP	12,213,354	12,213,354
	YA0020	Y.1.A) IRAP relativa a personale dipendente	11,387,073	11,387,073
	YA0030	Y.1.B) IRAP relativa a collaboratori e personale assimilato a lavoro dipendente	450,551	450,551
	YA0040	Y.1.C) IRAP relativa ad attività di libera professione (intramoenia)	375,730	375,730
	YA0050	Y.1.D) IRAP relativa ad attività commerciale	-	-
	YA0060	Y.2) IRES	374,606	374,606
	YA0070	Y.2.A) IRES su attività istituzionale	374,606	374,606
	YA0080	Y.2.B) IRES su attività commerciale	-	-
	YA0090	Y.3) Accantonamento a F.do Imposte (Accertamenti, condoni, ecc.)	-	-
	YZ9999	Totale imposte e tasse (Y)	12,587,960	12,587,960
	ZZ9999	RISULTATO DI ESERCIZIO	229,345	229,345



MINISTERO DELLA SANITA'

Direzione Generale della Programmazione sanitaria, dei livelli di assistenza e dei principi etici di sistema

Direzione Generale del Sistema Informativo

CE

SAN

MODELLO DI RILEVAZIONE DEL CONTO ECONOMICO
AZIENDE UNITA' SANITARIE LOCALI - AZIENDE OSPEDALIERE
IRCCS - AZIENDE OSPEDALIERE UNIVERSITARIE

STRUTTURA RILEVATA	
REGIONE	030
U.S.L./AZ.OSP.	924
OGGETTO DELLA RILEVAZIONE	
ANNO	Consuntivo 2020

Verbale Collegio Sindacale (S/N)	S
	(valori in Euro)

Cons	CODICE	VOCE MODELLO CE	IMPORTO
		A) Valore della produzione	
	AA0010	A.1) Contributi in c/esercizio	102,605,943
	AA0020	A.1.A) Contributi da Regione o Prov. Aut. per quota F.S. regionale	92,524,536
	AA0030	A.1.A.1) da Regione o Prov. Aut. per quota F.S. regionale indistinto	92,524,536
	AA0031	A.1.A.1.1) Finanziamento indistinto	57,030,561
	AA0032	A.1.A.1.2) Finanziamento indistinto finalizzato da Regione	11,464,774
	AA0033	A.1.A.1.3) Funzioni	24,029,201
	AA0034	A.1.A.1.3.A) Funzioni - Pronto Soccorso	4,130,000
	AA0035	A.1.A.1.3.B) Funzioni - Altro	19,899,201
	AA0036	A.1.A.1.4) Quota finalizzata per il Piano aziendale di cui all'art. 1, comma 528, L. 208/2015	-
	AA0040	A.1.A.2) da Regione o Prov. Aut. per quota F.S. regionale vincolato	-
	AA0050	A.1.B) Contributi c/esercizio (extra fondo)	2,975,922
	AA0060	A.1.B.1) da Regione o Prov. Aut. (extra fondo)	1,994,099
	AA0070	A.1.B.1.1) Contributi da Regione o Prov. Aut. (extra fondo) vincolati	627,050
SS	AA0080	A.1.B.1.2) Contributi da Regione o Prov. Aut. (extra fondo) - Risorse aggiuntive da bilancio regionale a titolo di copertura LEA	-
	AA0090	A.1.B.1.3) Contributi da Regione o Prov. Aut. (extra fondo) - Risorse aggiuntive da bilancio regionale a titolo di copertura extra LEA	-
	AA0100	A.1.B.1.4) Contributi da Regione o Prov. Aut. (extra fondo) - Altro	1,367,049
	AA0110	A.1.B.2) Contributi da Aziende sanitarie pubbliche della Regione o Prov. Aut. (extra fondo)	207,442
R	AA0120	A.1.B.2.1) Contributi da Aziende sanitarie pubbliche della Regione o Prov. Aut. (extra fondo) vincolati	207,442
R	AA0130	A.1.B.2.2) Contributi da Aziende sanitarie pubbliche della Regione o Prov. Aut. (extra fondo) altro	-
	AA0140	A.1.B.3) Contributi da Ministero della Salute e da altri soggetti pubblici (extra fondo)	774,381
	AA0141	A.1.B.3.1) Contributi da Ministero della Salute (extra fondo)	-
	AA0150	A.1.B.3.2) Contributi da altri soggetti pubblici (extra fondo) vincolati	774,381
	AA0160	A.1.B.3.3) Contributi da altri soggetti pubblici (extra fondo) L. 210/92	-
	AA0170	A.1.B.3.4) Contributi da altri soggetti pubblici (extra fondo) altro	-
	AA0171	A.1.B.3.5) Contributi da altri soggetti pubblici (extra fondo) - in attuazione dell'art.79, comma 1 sexies lettera c), del D.L. 112/2008, convertito con legge 133/2008 e della legge 23 dicembre 2009 n. 191	-
	AA0180	A.1.C) Contributi c/esercizio per ricerca	-
	AA0190	A.1.C.1) Contributi da Ministero della Salute per ricerca corrente	-
	AA0200	A.1.C.2) Contributi da Ministero della Salute per ricerca finalizzata	-
	AA0210	A.1.C.3) Contributi da Regione ed altri soggetti pubblici per ricerca	-
	AA0220	A.1.C.4) Contributi da privati per ricerca	-
	AA0230	A.1.D) Contributi c/esercizio da privati	7,105,485
	AA0240	A.2) Rettifica contributi c/esercizio per destinazione ad investimenti	320,338
	AA0250	A.2.A) Rettifica contributi in c/esercizio per destinazione ad investimenti - da Regione o Prov. Aut. per quota F.S. regionale	-
	AA0260	A.2.B) Rettifica contributi in c/esercizio per destinazione ad investimenti - altri contributi	320,338
	AA0270	A.3) Utilizzo fondi per quote inutilizzate contributi finalizzati e vincolati di esercizi precedenti	1,701,884
	AA0271	A.3.A) Utilizzo fondi per quote inutilizzate contributi di esercizi precedenti da Regione o Prov. Aut. per quota F.S. regionale indistinto finalizzato	-
	AA0280	A.3.B) Utilizzo fondi per quote inutilizzate contributi di esercizi precedenti da Regione o Prov. Aut. per quota F.S. regionale vincolato	3,889
	AA0290	A.3.C) Utilizzo fondi per quote inutilizzate contributi di esercizi precedenti da soggetti pubblici (extra fondo) vincolati	-
	AA0300	A.3.D) Utilizzo fondi per quote inutilizzate contributi di esercizi precedenti per ricerca	-
	AA0310	A.3.E) Utilizzo fondi per quote inutilizzate contributi vincolati di esercizi precedenti da privati	1,697,995
	AA0320	A.4) Ricavi per prestazioni sanitarie e sociosanitarie a rilevanza sanitaria	266,353,614
	AA0330	A.4.A) Ricavi per prestazioni sanitarie e sociosanitarie a rilevanza sanitaria erogate a soggetti pubblici	258,438,304
R	AA0340	A.4.A.1) Ricavi per prestaz. sanitarie e sociosanitarie a rilevanza sanitaria erogate ad Aziende sanitarie pubbliche della Regione	230,029,189
R	AA0350	A.4.A.1.1) Prestazioni di ricovero	131,125,793
R	AA0360	A.4.A.1.2) Prestazioni di specialistica ambulatoriale	39,146,933
	AA0361	A.4.A.1.3) Prestazioni di pronto soccorso non seguite da ricovero	-
R	AA0370	A.4.A.1.4) Prestazioni di psichiatria residenziale e semiresidenziale	-
R	AA0380	A.4.A.1.5) Prestazioni di File F	53,721,828
R	AA0390	A.4.A.1.6) Prestazioni servizi MMG, PLS, Contin. assistenziale	-
R	AA0400	A.4.A.1.7) Prestazioni servizi farmaceutica convenzionata	-
R	AA0410	A.4.A.1.8) Prestazioni termali	-

R	AA0420	A.4.A.1.9) Prestazioni trasporto ambulanze ed elisoccorso	-
	AA0421	A.4.A.1.10) Prestazioni assistenza integrativa	-
	AA0422	A.4.A.1.11) Prestazioni assistenza protesica	-
	AA0423	A.4.A.1.12) Prestazioni assistenza riabilitativa extraospedaliera	-
	AA0424	A.4.A.1.13) Ricavi per cessione di emocomponenti e cellule staminali	-
	AA0425	A.4.A.1.14) Prestazioni assistenza domiciliare integrata (ADI)	-
R	AA0430	A.4.A.1.15) Altre prestazioni sanitarie e socio-sanitarie a rilevanza sanitaria	6,034,635
	AA0440	A.4.A.2) Ricavi per prestaz. sanitarie e sociosanitarie a rilevanza sanitaria erogate ad altri soggetti pubblici	384,385
	AA0450	A.4.A.3) Ricavi per prestaz. sanitarie e sociosanitarie a rilevanza sanitaria erogate a soggetti pubblici Extraregione	28,024,730
S	AA0460	A.4.A.3.1) Prestazioni di ricovero	15,231,579
S	AA0470	A.4.A.3.2) Prestazioni ambulatoriali	4,805,794
	AA0471	A.4.A.3.3) Prestazioni pronto soccorso non seguite da ricovero	-
	AA0480	A.4.A.3.4) Prestazioni di psichiatria non soggetta a compensazione (resid. e semiresid.)	-
S	AA0490	A.4.A.3.5) Prestazioni di File F	7,402,082
S	AA0500	A.4.A.3.6) Prestazioni servizi MMG, PLS, Contin. assistenziale Extraregione	-
S	AA0510	A.4.A.3.7) Prestazioni servizi farmaceutica convenzionata Extraregione	-
S	AA0520	A.4.A.3.8) Prestazioni termali Extraregione	-
S	AA0530	A.4.A.3.9) Prestazioni trasporto ambulanze ed elisoccorso Extraregione	-
	AA0541	A.4.A.3.10) Prestazioni assistenza integrativa da pubblico (extraregione)	-
	AA0542	A.4.A.3.11) Prestazioni assistenza protesica da pubblico (extraregione)	-
S	AA0550	A.4.A.3.12) Ricavi per cessione di emocomponenti e cellule staminali Extraregione	-
S	AA0560	A.4.A.3.13) Ricavi GSA per differenziale saldo mobilità interregionale	-
	AA0561	A.4.A.3.14) Altre prestazioni sanitarie e sociosanitarie a rilevanza sanitaria erogate a soggetti pubblici Extraregione	-
SS	AA0570	A.4.A.3.15) Altre prestazioni sanitarie e sociosanitarie a rilevanza sanitaria non soggette a compensazione Extraregione	-
SS	AA0580	A.4.A.3.15.A) Prestazioni di assistenza riabilitativa non soggette a compensazione Extraregione	-
SS	AA0590	A.4.A.3.15.B) Altre prestazioni sanitarie e socio-sanitarie a rilevanza sanitaria non soggette a compensazione Extraregione	-
	AA0600	A.4.A.3.16) Altre prestazioni sanitarie a rilevanza sanitaria - Mobilità attiva Internazionale	585,275
	AA0601	A.4.A.3.17) Altre prestazioni sanitarie a rilevanza sanitaria - Mobilità attiva Internazionale rilevata dalle AO, AOU, IRCCS.	-
	AA0602	A.4.A.3.18) Altre prestazioni sanitarie e sociosanitarie a rilevanza sanitaria ad Aziende sanitarie e casse mutua estera - (fatturate direttamente)	-
S	AA0610	A.4.B) Ricavi per prestazioni sanitarie e sociosanitarie a rilevanza sanitaria erogate da privati v/residenti Extraregione in compensazione (mobilità attiva)	-
S	AA0620	A.4.B.1) Prestazioni di ricovero da priv. Extraregione in compensazione (mobilità attiva)	-
S	AA0630	A.4.B.2) Prestazioni ambulatoriali da priv. Extraregione in compensazione (mobilità attiva)	-
	AA0631	A.4.B.3) Prestazioni di pronto soccorso non seguite da ricovero da priv. Extraregione in compensazione (mobilità attiva)	-
S	AA0640	A.4.B.4) Prestazioni di File F da priv. Extraregione in compensazione (mobilità attiva)	-
S	AA0650	A.4.B.5) Altre prestazioni sanitarie e sociosanitarie a rilevanza sanitaria erogate da privati v/residenti Extraregione in compensazione (mobilità attiva)	-
	AA0660	A.4.C) Ricavi per prestazioni sanitarie e sociosanitarie a rilevanza sanitaria erogate a privati	1,508,427
	AA0670	A.4.D) Ricavi per prestazioni sanitarie erogate in regime di intramoenia	6,406,883
	AA0680	A.4.D.1) Ricavi per prestazioni sanitarie intramoenia - Area ospedaliera	1,238,691
	AA0690	A.4.D.2) Ricavi per prestazioni sanitarie intramoenia - Area specialistica	3,614,752
	AA0700	A.4.D.3) Ricavi per prestazioni sanitarie intramoenia - Area sanità pubblica	-
	AA0710	A.4.D.4) Ricavi per prestazioni sanitarie intramoenia - Consulenze (ex art. 55 c.1 lett. c), d) ed ex art. 57-58)	1,296,787
R	AA0720	A.4.D.5) Ricavi per prestazioni sanitarie intramoenia - Consulenze (ex art. 55 c.1 lett. c), d) ed ex art. 57-58) (Aziende sanitarie pubbliche della Regione)	256,653
	AA0730	A.4.D.6) Ricavi per prestazioni sanitarie intramoenia - Altro	-
R	AA0740	A.4.D.7) Ricavi per prestazioni sanitarie intramoenia - Altro (Aziende sanitarie pubbliche della Regione)	-
	AA0750	A.5) Concorsi, recuperi e rimborsi	9,437,443
	AA0760	A.5.A) Rimborsi assicurativi	35,187
	AA0770	A.5.B) Concorsi, recuperi e rimborsi da Regione	-
	AA0780	A.5.B.1) Rimborso degli oneri stipendiali del personale dell'azienda in posizione di comando presso la Regione	-
	AA0790	A.5.B.2) Altri concorsi, recuperi e rimborsi da parte della Regione	-
R	AA0800	A.5.C) Concorsi, recuperi e rimborsi da Aziende sanitarie pubbliche della Regione	8,979,832
R	AA0810	A.5.C.1) Rimborso degli oneri stipendiali del personale dipendente dell'azienda in posizione di comando presso Aziende sanitarie pubbliche della Regione	38,084
R	AA0820	A.5.C.2) Rimborsi per acquisto beni da parte di Aziende sanitarie pubbliche della Regione	8,069,611
R	AA0830	A.5.C.3) Altri concorsi, recuperi e rimborsi da parte di Aziende sanitarie pubbliche della Regione	872,137
	AA0831	A.5.C.4) Altri concorsi, recuperi e rimborsi da parte della Regione - GSA	-
	AA0840	A.5.D) Concorsi, recuperi e rimborsi da altri soggetti pubblici	36,460
	AA0850	A.5.D.1) Rimborso degli oneri stipendiali del personale dipendente dell'azienda in posizione di comando presso altri soggetti pubblici	36,460
	AA0860	A.5.D.2) Rimborsi per acquisto beni da parte di altri soggetti pubblici	-
	AA0870	A.5.D.3) Altri concorsi, recuperi e rimborsi da parte di altri soggetti pubblici	-
	AA0880	A.5.E) Concorsi, recuperi e rimborsi da privati	385,964
	AA0890	A.5.E.1) Rimborso da aziende farmaceutiche per Pay back	-
	AA0900	A.5.E.1.1) Pay-back per il superamento del tetto della spesa farmaceutica territoriale	-
	AA0910	A.5.E.1.2) Pay-back per superamento del tetto della spesa farmaceutica ospedaliera	-
	AA0920	A.5.E.1.3) Ulteriore Pay-back	-
	AA0921	A.5.E.2) Rimborso per Pay back sui dispositivi medici	-
	AA0930	A.5.E.3) Altri concorsi, recuperi e rimborsi da privati	385,964
	AA0940	A.6) Compartecipazione alla spesa per prestazioni sanitarie (Ticket)	3,298,447

	AA0950	A.6.A) Compartecipazione alla spesa per prestazioni sanitarie - Ticket sulle prestazioni di specialistica ambulatoriale e APA-PAC	3,298,447
	AA0960	A.6.B) Compartecipazione alla spesa per prestazioni sanitarie - Ticket sul pronto soccorso	-
	AA0970	A.6.C) Compartecipazione alla spesa per prestazioni sanitarie (Ticket) - Altro	-
	AA0980	A.7) Quota contributi c/capitale imputata all'esercizio	13,173,221
	AA0990	A.7.A) Quota imputata all'esercizio dei finanziamenti per investimenti dallo Stato	4,408,181
	AA1000	A.7.B) Quota imputata all'esercizio dei finanziamenti per investimenti da Regione	3,440,403
	AA1010	A.7.C) Quota imputata all'esercizio dei finanziamenti per beni di prima dotazione	4,091,842
	AA1020	A.7.D) Quota imputata all'esercizio dei contributi in c/ esercizio FSR destinati ad investimenti	-
	AA1030	A.7.E) Quota imputata all'esercizio degli altri contributi in c/ esercizio destinati ad investimenti	-
	AA1040	A.7.F) Quota imputata all'esercizio di altre poste del patrimonio netto	1,232,795
	AA1050	A.8) Incrementi delle immobilizzazioni per lavori interni	-
	AA1060	A.9) Altri ricavi e proventi	3,105,247
	AA1070	A.9.A) Ricavi per prestazioni non sanitarie	1,657,150
	AA1080	A.9.B) Fitti attivi ed altri proventi da attività immobiliari	1,348,968
	AA1090	A.9.C) Altri proventi diversi	99,129
	AZ9999	Totale valore della produzione (A)	399,355,461
		B) Costi della produzione	
	BA0010	B.1) Acquisti di beni	129,681,730
	BA0020	B.1.A) Acquisti di beni sanitari	127,070,357
	BA0030	B.1.A.1) Prodotti farmaceutici ed emoderivati	78,112,464
	BA0040	B.1.A.1.1) Medicinali con AIC, ad eccezione di vaccini, emoderivati di produzione regionale, ossigeno e altri gas medicali	75,388,206
	BA0050	B.1.A.1.2) Medicinali senza AIC	325,165
	BA0051	B.1.A.1.3) Ossigeno e altri gas medicali	599,918
	BA0060	B.1.A.1.4) Emoderivati di produzione regionale	1,799,175
	BA0061	B.1.A.1.4.1) Emoderivati di produzione regionale da pubblico (Aziende sanitarie pubbliche della Regione) - Mobilità intraregionale	1,799,175
	BA0062	B.1.A.1.4.2) Emoderivati di produzione regionale da pubblico (Aziende sanitarie pubbliche della Regione) - Mobilità extraregionale	-
	BA0063	B.1.A.1.4.3) Emoderivati di produzione regionale da altri soggetti	-
	BA0070	B.1.A.2) Sanguie ed emocomponenti	6,379,996
R	BA0080	B.1.A.2.1) da pubblico (Aziende sanitarie pubbliche della Regione) – Mobilità intraregionale	6,379,996
S	BA0090	B.1.A.2.2) da pubblico (Aziende sanitarie pubbliche extra Regione) – Mobilità extraregionale	-
	BA0100	B.1.A.2.3) da altri soggetti	-
	BA0210	B.1.A.3) Dispositivi medici	40,899,418
	BA0220	B.1.A.3.1) Dispositivi medici	26,375,182
	BA0230	B.1.A.3.2) Dispositivi medici impiantabili attivi	2,663,421
	BA0240	B.1.A.3.3) Dispositivi medico diagnostici in vitro (IVD)	11,860,815
	BA0250	B.1.A.4) Prodotti dietetici	96,972
	BA0260	B.1.A.5) Materiali per la profilassi (vaccini)	24,569
	BA0270	B.1.A.6) Prodotti chimici	917,695
	BA0280	B.1.A.7) Materiali e prodotti per uso veterinario	-
	BA0290	B.1.A.8) Altri beni e prodotti sanitari	639,243
R	BA0300	B.1.A.9) Beni e prodotti sanitari da Aziende sanitarie pubbliche della Regione	-
	BA0301	B.1.A.9.1) Prodotti farmaceutici ed emoderivati	-
	BA0303	B.1.A.9.3) Dispositivi medici	-
	BA0304	B.1.A.9.4) Prodotti dietetici	-
	BA0305	B.1.A.9.5) Materiali per la profilassi (vaccini)	-
	BA0306	B.1.A.9.6) Prodotti chimici	-
	BA0307	B.1.A.9.7) Materiali e prodotti per uso veterinario	-
	BA0308	B.1.A.9.8) Altri beni e prodotti sanitari	-
	BA0310	B.1.B) Acquisti di beni non sanitari	2,611,373
	BA0320	B.1.B.1) Prodotti alimentari	598
	BA0330	B.1.B.2) Materiali di guardaroba, di pulizia e di convivenza in genere	909,858
	BA0340	B.1.B.3) Combustibili, carburanti e lubrificanti	38,940
	BA0350	B.1.B.4) Supporti informatici e cancelleria	679,758
	BA0360	B.1.B.5) Materiale per la manutenzione	978,917
	BA0370	B.1.B.6) Altri beni e prodotti non sanitari	3,302
R	BA0380	B.1.B.7) Beni e prodotti non sanitari da Aziende sanitarie pubbliche della Regione	-
	BA0390	B.2) Acquisti di servizi	41,580,046
	BA0400	B.2.A) Acquisti servizi sanitari	16,188,405
	BA0410	B.2.A.1) Acquisti servizi sanitari per medicina di base	-
	BA0420	B.2.A.1.1) - da convenzione	-
	BA0430	B.2.A.1.1.A) Costi per assistenza MMG	-
	BA0440	B.2.A.1.1.B) Costi per assistenza PLS	-
	BA0450	B.2.A.1.1.C) Costi per assistenza Continuità assistenziale	-
	BA0460	B.2.A.1.1.D) Altro (medicina dei servizi, psicologi, medici 118, ecc)	-
R	BA0470	B.2.A.1.2) - da pubblico (Aziende sanitarie pubbliche della Regione) - Mobilità intraregionale	-
S	BA0480	B.2.A.1.3) - da pubblico (Aziende sanitarie pubbliche Extraregione) - Mobilità extraregionale	-
	BA0490	B.2.A.2) Acquisti servizi sanitari per farmaceutica	-
	BA0500	B.2.A.2.1) - da convenzione	-
R	BA0510	B.2.A.2.2) - da pubblico (Aziende sanitarie pubbliche della Regione)- Mobilità intraregionale	-
S	BA0520	B.2.A.2.3) - da pubblico (Extraregione)	-
	BA0530	B.2.A.3) Acquisti servizi sanitari per assistenza specialistica ambulatoriale	-
R	BA0540	B.2.A.3.1) - da pubblico (Aziende sanitarie pubbliche della Regione)	-



	BA0541	B.2.A.3.2) prestazioni di pronto soccorso non seguite da ricovero - da pubblico (Aziende sanitarie pubbliche della Regione)	-
	BA0550	B.2.A.3.3) - da pubblico (altri soggetti pubbl. della Regione)	-
	BA0551	B.2.A.3.4) prestazioni di pronto soccorso non seguite da ricovero - da pubblico (altri soggetti pubbl. della Regione)	-
S	BA0560	B.2.A.3.5) - da pubblico (Extraregione)	-
	BA0561	B.2.A.3.6) prestazioni di pronto soccorso non seguite da ricovero - da pubblico (Extraregione)	-
	BA0570	B.2.A.3.7) - da privato - Medici SUMAI	-
	BA0580	B.2.A.3.8) - da privato	-
	BA0590	B.2.A.3.8.A) Servizi sanitari per assistenza specialistica da IRCCS privati e Policlinici privati	-
	BA0591	B.2.A.3.8.B) Servizi sanitari per prestazioni di pronto soccorso non seguite da ricovero - da IRCCS privati e Policlinici privati	-
	BA0600	B.2.A.3.8.C) Servizi sanitari per assistenza specialistica da Ospedali Classificati privati	-
	BA0601	B.2.A.3.8.D) Servizi sanitari per prestazioni di pronto soccorso non seguite da ricovero - da Ospedali Classificati privati	-
	BA0610	B.2.A.3.8.E) Servizi sanitari per assistenza specialistica da Case di Cura private	-
	BA0611	B.2.A.3.8.F) Servizi sanitari per prestazioni di pronto soccorso non seguite da ricovero - da Case di Cura private	-
	BA0620	B.2.A.3.8.G) Servizi sanitari per assistenza specialistica da altri privati	-
	BA0621	B.2.A.3.8.H) Servizi sanitari per prestazioni di pronto soccorso non seguite da ricovero - da altri privati	-
	BA0630	B.2.A.3.9) - da privato per cittadini non residenti - Extraregione (mobilità attiva in compensazione)	-
	BA0631	B.2.A.3.10) Servizi sanitari per prestazioni di pronto soccorso non seguite da ricovero - da privato per cittadini non residenti - Extraregione (mobilità attiva in compensazione)	-
	BA0640	B.2.A.4) Acquisti servizi sanitari per assistenza riabilitativa	-
R	BA0650	B.2.A.4.1) - da pubblico (Aziende sanitarie pubbliche della Regione)	-
	BA0660	B.2.A.4.2) - da pubblico (altri soggetti pubbl. della Regione)	-
SS	BA0670	B.2.A.4.3) - da pubblico (Extraregione) non soggetti a compensazione	-
	BA0680	B.2.A.4.4) - da privato (intra-regionale)	-
	BA0690	B.2.A.4.5) - da privato (extraregionale)	-
	BA0700	B.2.A.5) Acquisti servizi sanitari per assistenza integrativa	-
R	BA0710	B.2.A.5.1) - da pubblico (Aziende sanitarie pubbliche della Regione)	-
	BA0720	B.2.A.5.2) - da pubblico (altri soggetti pubbl. della Regione)	-
S	BA0730	B.2.A.5.3) - da pubblico (Extraregione)	-
	BA0740	B.2.A.5.4) - da privato	-
	BA0750	B.2.A.6) Acquisti servizi sanitari per assistenza protesica	-
R	BA0760	B.2.A.6.1) - da pubblico (Aziende sanitarie pubbliche della Regione)	-
	BA0770	B.2.A.6.2) - da pubblico (altri soggetti pubbl. della Regione)	-
S	BA0780	B.2.A.6.3) - da pubblico (Extraregione)	-
	BA0790	B.2.A.6.4) - da privato	-
	BA0800	B.2.A.7) Acquisti servizi sanitari per assistenza ospedaliera	-
R	BA0810	B.2.A.7.1) - da pubblico (Aziende sanitarie pubbliche della Regione)	-
	BA0820	B.2.A.7.2) - da pubblico (altri soggetti pubbl. della Regione)	-
S	BA0830	B.2.A.7.3) - da pubblico (Extraregione)	-
	BA0840	B.2.A.7.4) - da privato	-
	BA0850	B.2.A.7.4.A) Servizi sanitari per assistenza ospedaliera da IRCCS privati e Policlinici privati	-
	BA0860	B.2.A.7.4.B) Servizi sanitari per assistenza ospedaliera da Ospedali Classificati privati	-
	BA0870	B.2.A.7.4.C) Servizi sanitari per assistenza ospedaliera da Case di Cura private	-
	BA0880	B.2.A.7.4.D) Servizi sanitari per assistenza ospedaliera da altri privati	-
	BA0890	B.2.A.7.5) - da privato per cittadini non residenti - Extraregione (mobilità attiva in compensazione)	-
	BA0900	B.2.A.8) Acquisto prestazioni di psichiatria residenziale e semiresidenziale	-
R	BA0910	B.2.A.8.1) - da pubblico (Aziende sanitarie pubbliche della Regione)	-
	BA0920	B.2.A.8.2) - da pubblico (altri soggetti pubbl. della Regione)	-
SS	BA0930	B.2.A.8.3) - da pubblico (Extraregione) - non soggette a compensazione	-
	BA0940	B.2.A.8.4) - da privato (intra-regionale)	-
	BA0950	B.2.A.8.5) - da privato (extraregionale)	-
	BA0960	B.2.A.9) Acquisto prestazioni di distribuzione farmaci File F	-
R	BA0970	B.2.A.9.1) - da pubblico (Aziende sanitarie pubbliche della Regione) - Mobilità intra-regionale	-
	BA0980	B.2.A.9.2) - da pubblico (altri soggetti pubbl. della Regione)	-
S	BA0990	B.2.A.9.3) - da pubblico (Extraregione)	-
	BA1000	B.2.A.9.4) - da privato (intra-regionale)	-
	BA1010	B.2.A.9.5) - da privato (extraregionale)	-
	BA1020	B.2.A.9.6) - da privato per cittadini non residenti - Extraregione (mobilità attiva in compensazione)	-
	BA1030	B.2.A.10) Acquisto prestazioni termali in convenzione	-
R	BA1040	B.2.A.10.1) - da pubblico (Aziende sanitarie pubbliche della Regione) - Mobilità intra-regionale	-
	BA1050	B.2.A.10.2) - da pubblico (altri soggetti pubbl. della Regione)	-
S	BA1060	B.2.A.10.3) - da pubblico (Extraregione)	-
	BA1070	B.2.A.10.4) - da privato	-
	BA1080	B.2.A.10.5) - da privato per cittadini non residenti - Extraregione (mobilità attiva in compensazione)	-
	BA1090	B.2.A.11) Acquisto prestazioni di trasporto sanitario	433,652
R	BA1100	B.2.A.11.1) - da pubblico (Aziende sanitarie pubbliche della Regione) - Mobilità intra-regionale	-
	BA1110	B.2.A.11.2) - da pubblico (altri soggetti pubbl. della Regione)	-
S	BA1120	B.2.A.11.3) - da pubblico (Extraregione)	-
	BA1130	B.2.A.11.4) - da privato	433,652
	BA1140	B.2.A.12) Acquisto prestazioni Socio-Sanitarie a rilevanza sanitaria	-
R	BA1150	B.2.A.12.1) - da pubblico (Aziende sanitarie pubbliche della Regione) - Mobilità intra-regionale	-
	BA1151	B.2.A.12.1.A) Assistenza domiciliare integrata (ADI)	-
	BA1152	B.2.A.12.1.B) Altre prestazioni socio-sanitarie a rilevanza sanitaria	-
	BA1160	B.2.A.12.2) - da pubblico (altri soggetti pubblici della Regione)	-





	BA1161	B.2.A.12.3) - da pubblico (Extraregione) - Acquisto di Altre prestazioni sociosanitarie a rilevanza sanitaria erogate a soggetti pubblici Extraregione	-
SS	BA1170	B.2.A.12.4) - da pubblico (Extraregione) non soggette a compensazione	-
	BA1180	B.2.A.12.5) - da privato (intraregionale)	-
	BA1190	B.2.A.12.6) - da privato (extraregionale)	-
	BA1200	B.2.A.13) Compartecipazione al personale per att. libero-prof. (intraoemia)	4,393,675
	BA1210	B.2.A.13.1) Compartecipazione al personale per att. libero professionale intraoemia - Area ospedaliera	628,120
	BA1220	B.2.A.13.2) Compartecipazione al personale per att. libero professionale intraoemia- Area specialistica	2,589,800
	BA1230	B.2.A.13.3) Compartecipazione al personale per att. libero professionale intraoemia - Area sanità pubblica	-
	BA1240	B.2.A.13.4) Compartecipazione al personale per att. libero professionale intraoemia - Consulenze (ex art. 55 c.1 lett. c, d) ed ex Art. 57-58)	1,175,755
R	BA1250	B.2.A.13.5) Compartecipazione al personale per att. libero professionale intraoemia - Consulenze (ex art. 55 c.1 lett. c, d) ed ex Art. 57-58) (Aziende sanitarie pubbliche della Regione)	-
	BA1260	B.2.A.13.6) Compartecipazione al personale per att. libero professionale intraoemia - Altro	-
R	BA1270	B.2.A.13.7) Compartecipazione al personale per att. libero professionale intraoemia - Altro (Aziende sanitarie pubbliche della Regione)	-
	BA1280	B.2.A.14) Rimborsi, assegni e contributi sanitari	-
	BA1290	B.2.A.14.1) Contributi ad associazioni di volontariato	-
	BA1300	B.2.A.14.2) Rimborsi per cure all'estero	-
	BA1310	B.2.A.14.3) Contributi a società partecipate e/o enti dipendenti della Regione	-
	BA1320	B.2.A.14.4) Contributo Legge 210/92	-
	BA1330	B.2.A.14.5) Altri rimborsi, assegni e contributi	-
R	BA1340	B.2.A.14.6) Rimborsi, assegni e contributi v/Aziende sanitarie pubbliche della Regione	-
	BA1341	B.2.A.14.7) Rimborsi, assegni e contributi v/Regione - GSA	-
	BA1350	B.2.A.15) Consulenze, Collaborazioni, Interinale e altre prestazioni di lavoro sanitarie e sociosanitarie	8,579,753
	BA1360	B.2.A.15.1) Consulenze sanitarie e sociosanitarie da Aziende sanitarie pubbliche della Regione	12,000
R	BA1370	B.2.A.15.2) Consulenze sanitarie e sociosanitarie da terzi - Altri soggetti pubblici	28,410
	BA1380	B.2.A.15.3) Consulenze, Collaborazioni, Interinale e altre prestazioni di lavoro sanitarie e sociosanitarie da privato	8,539,343
	BA1390	B.2.A.15.3.A) Consulenze sanitarie da privato - articolo 55, comma 2, CCNL 8 giugno 2000	2,513,915
	BA1400	B.2.A.15.3.B) Altre consulenze sanitarie e sociosanitarie da privato	-
	BA1410	B.2.A.15.3.C) Collaborazioni coordinate e continuative sanitarie e sociosanitarie da privato	1,129,570
	BA1420	B.2.A.15.3.D) Indennità a personale universitario - area sanitaria	3,640,135
	BA1430	B.2.A.15.3.E) Lavoro interinale - area sanitaria	1,168,755
	BA1440	B.2.A.15.3.F) Altre collaborazioni e prestazioni di lavoro - area sanitaria	86,968
	BA1450	B.2.A.15.4) Rimborso oneri stipendiali del personale sanitario in comando	-
R	BA1460	B.2.A.15.4.A) Rimborso oneri stipendiali personale sanitario in comando da Aziende sanitarie pubbliche della Regione	-
	BA1470	B.2.A.15.4.B) Rimborso oneri stipendiali personale sanitario in comando da Regioni, soggetti pubblici e da Università	-
SS	BA1480	B.2.A.15.4.C) Rimborso oneri stipendiali personale sanitario in comando da aziende di altre Regioni (Extraregione)	-
	BA1490	B.2.A.16) Altri servizi sanitari e sociosanitari a rilevanza sanitaria	2,781,325
R	BA1500	B.2.A.16.1) Altri servizi sanitari e sociosanitari a rilevanza sanitaria da pubblico - Aziende sanitarie pubbliche della Regione	222,245
	BA1510	B.2.A.16.2) Altri servizi sanitari e sociosanitari a rilevanza sanitaria da pubblico - Altri soggetti pubblici della Regione	-
	BA1520	B.2.A.16.3) Altri servizi sanitari e sociosanitari a rilevanza sanitaria da pubblico (Extraregione)	-
	BA1530	B.2.A.16.4) Altri servizi sanitari da privato	2,559,080
	BA1540	B.2.A.16.5) Costi per servizi sanitari - Mobilità internazionale passiva	-
	BA1541	B.2.A.16.6) Costi per servizi sanitari - Mobilità internazionale passiva rilevata dalle ASL	-
	BA1542	B.2.A.16.7) Costi per prestazioni sanitarie erogate da aziende sanitarie estere (fatturate direttamente)	-
S	BA1550	B.2.A.17) Costi GSA per differenziale saldo mobilità interregionale	-
	BA1560	B.2.B) Acquisti di servizi non sanitari	25,391,641
	BA1570	B.2.B.1) Servizi non sanitari	23,867,073
	BA1580	B.2.B.1.1) Lavanderia	678,689
	BA1590	B.2.B.1.2) Pulizia	3,979,829
	BA1600	B.2.B.1.3) Mensa	3,309,592
	BA1601	B.2.B.1.3.A) Mensa dipendenti	754,893
	BA1602	B.2.B.1.3.B) Mensa degenti	2,554,699
	BA1610	B.2.B.1.4) Riscaldamento	2,097,568
	BA1620	B.2.B.1.5) Servizi di assistenza informatica	-
	BA1630	B.2.B.1.6) Servizi trasporti (non sanitari)	4,573
	BA1640	B.2.B.1.7) Smaltimento rifiuti	1,179,885
	BA1650	B.2.B.1.8) Utenze telefoniche	103,886
	BA1660	B.2.B.1.9) Utenze elettricità	6,159,435
	BA1670	B.2.B.1.10) Altre utenze	1,012,848
	BA1680	B.2.B.1.11) Premi di assicurazione	3,603,668
	BA1690	B.2.B.1.11.A) Premi di assicurazione - R.C. Professionale	3,337,425
	BA1700	B.2.B.1.11.B) Premi di assicurazione - Altri premi assicurativi	266,243
	BA1710	B.2.B.1.12) Altri servizi non sanitari	1,737,100
R	BA1720	B.2.B.1.12.A) Altri servizi non sanitari da pubblico (Aziende sanitarie pubbliche della Regione)	73,059
	BA1730	B.2.B.1.12.B) Altri servizi non sanitari da altri soggetti pubblici	-
	BA1740	B.2.B.1.12.C) Altri servizi non sanitari da privato	1,664,041
	BA1750	B.2.B.2) Consulenze, Collaborazioni, Interinale e altre prestazioni di lavoro non sanitarie	1,228,517
R	BA1760	B.2.B.2.1) Consulenze non sanitarie da Aziende sanitarie pubbliche della Regione	-
	BA1770	B.2.B.2.2) Consulenze non sanitarie da Terzi - Altri soggetti pubblici	-
	BA1780	B.2.B.2.3) Consulenze, Collaborazioni, Interinale e altre prestazioni di lavoro non sanitarie da privato	1,107,232
	BA1790	B.2.B.2.3.A) Consulenze non sanitarie da privato	203,964



	BA1800	B.2.B.2.3.B) Collaborazioni coordinate e continuative non sanitarie da privato	21,081
	BA1810	B.2.B.2.3.C) Indennità a personale universitario - area non sanitaria	-
	BA1820	B.2.B.2.3.D) Lavoro interinale - area non sanitaria	759,789
	BA1830	B.2.B.2.3.E) Altre collaborazioni e prestazioni di lavoro - area non sanitaria	122,398
	BA1831	B.2.B.2.3.F) Altre Consulenze non sanitarie da privato - in attuazione dell'art.79, comma 1 sexies lettera c), del D.L. 112/2008, convertito con legge 133/2008 e della legge 23 dicembre 2009 n. 191.	-
	BA1840	B.2.B.2.4) Rimborso oneri stipendiali del personale non sanitario in comando	121,285
R	BA1850	B.2.B.2.4.A) Rimborso oneri stipendiali personale non sanitario in comando da Aziende sanitarie pubbliche della Regione	121,285
	BA1860	B.2.B.2.4.B) Rimborso oneri stipendiali personale non sanitario in comando da Regione, soggetti pubblici e da Università	-
SS	BA1870	B.2.B.2.4.C) Rimborso oneri stipendiali personale non sanitario in comando da aziende di altre Regioni (Extraregione)	-
	BA1880	B.2.B.3) Formazione (esternalizzata e non)	296,051
	BA1890	B.2.B.3.1) Formazione (esternalizzata e non) da pubblico	40,685
	BA1900	B.2.B.3.2) Formazione (esternalizzata e non) da privato	255,366
	BA1910	B.3) Manutenzione e riparazione (ordinaria esternalizzata)	13,835,144
	BA1920	B.3.A) Manutenzione e riparazione ai fabbricati e loro pertinenze	3,176,772
	BA1930	B.3.B) Manutenzione e riparazione agli impianti e macchinari	69,566
	BA1940	B.3.C) Manutenzione e riparazione alle attrezzature sanitarie e scientifiche	6,043,530
	BA1950	B.3.D) Manutenzione e riparazione ai mobili e arredi	4,479,821
	BA1960	B.3.E) Manutenzione e riparazione agli automezzi	150
	BA1970	B.3.F) Altre manutenzioni e riparazioni	65,305
R	BA1980	B.3.G) Manutenzioni e riparazioni da Aziende sanitarie pubbliche della Regione	-
	BA1990	B.4) Godimento di beni di terzi	3,319,433
	BA2000	B.4.A) Fitti passivi	1,021
	BA2010	B.4.B) Canoni di noleggio	3,318,412
	BA2020	B.4.B.1) Canoni di noleggio - area sanitaria	2,563,764
	BA2030	B.4.B.2) Canoni di noleggio - area non sanitaria	754,648
	BA2040	B.4.C) Canoni di leasing	-
	BA2050	B.4.C.1) Canoni di leasing - area sanitaria	-
	BA2060	B.4.C.2) Canoni di leasing - area non sanitaria	-
	BA2061	B.4.D) Canoni di project financing	-
R	BA2070	B.4.E) Locazioni e noleggi da Aziende sanitarie pubbliche della Regione	-
	BA2080	Totale Costo del personale	161,097,789
	BA2090	B.5) Personale del ruolo sanitario	119,080,882
	BA2100	B.5.A) Costo del personale dirigente ruolo sanitario	55,214,337
	BA2110	B.5.A.1) Costo del personale dirigente medico	49,137,305
	BA2120	B.5.A.1.1) Costo del personale dirigente medico - tempo indeterminato	46,311,965
	BA2130	B.5.A.1.2) Costo del personale dirigente medico - tempo determinato	2,825,340
	BA2140	B.5.A.1.3) Costo del personale dirigente medico - altro	-
	BA2150	B.5.A.2) Costo del personale dirigente non medico	6,077,032
	BA2160	B.5.A.2.1) Costo del personale dirigente non medico - tempo indeterminato	5,779,840
	BA2170	B.5.A.2.2) Costo del personale dirigente non medico - tempo determinato	297,192
	BA2180	B.5.A.2.3) Costo del personale dirigente non medico - altro	-
	BA2190	B.5.B) Costo del personale comparto ruolo sanitario	63,866,545
	BA2200	B.5.B.1) Costo del personale comparto ruolo sanitario - tempo indeterminato	62,133,296
	BA2210	B.5.B.2) Costo del personale comparto ruolo sanitario - tempo determinato	1,733,249
	BA2220	B.5.B.3) Costo del personale comparto ruolo sanitario - altro	-
	BA2230	B.6) Personale del ruolo professionale	643,332
	BA2240	B.6.A) Costo del personale dirigente ruolo professionale	575,226
	BA2250	B.6.A.1) Costo del personale dirigente ruolo professionale - tempo indeterminato	562,191
	BA2260	B.6.A.2) Costo del personale dirigente ruolo professionale - tempo determinato	13,035
	BA2270	B.6.A.3) Costo del personale dirigente ruolo professionale - altro	-
	BA2280	B.6.B) Costo del personale comparto ruolo professionale	68,106
	BA2290	B.6.B.1) Costo del personale comparto ruolo professionale - tempo indeterminato	68,106
	BA2300	B.6.B.2) Costo del personale comparto ruolo professionale - tempo determinato	-
	BA2310	B.6.B.3) Costo del personale comparto ruolo professionale - altro	-
	BA2320	B.7) Personale del ruolo tecnico	30,622,338
	BA2330	B.7.A) Costo del personale dirigente ruolo tecnico	206,341
	BA2340	B.7.A.1) Costo del personale dirigente ruolo tecnico - tempo indeterminato	206,341
	BA2350	B.7.A.2) Costo del personale dirigente ruolo tecnico - tempo determinato	-
	BA2360	B.7.A.3) Costo del personale dirigente ruolo tecnico - altro	-
	BA2370	B.7.B) Costo del personale comparto ruolo tecnico	30,415,997
	BA2380	B.7.B.1) Costo del personale comparto ruolo tecnico - tempo indeterminato	30,415,997
	BA2390	B.7.B.2) Costo del personale comparto ruolo tecnico - tempo determinato	-
	BA2400	B.7.B.3) Costo del personale comparto ruolo tecnico - altro	-
	BA2410	B.8) Personale del ruolo amministrativo	10,751,237
	BA2420	B.8.A) Costo del personale dirigente ruolo amministrativo	707,309
	BA2430	B.8.A.1) Costo del personale dirigente ruolo amministrativo - tempo indeterminato	571,224
	BA2440	B.8.A.2) Costo del personale dirigente ruolo amministrativo - tempo determinato	136,085
	BA2450	B.8.A.3) Costo del personale dirigente ruolo amministrativo - altro	-
	BA2460	B.8.B) Costo del personale comparto ruolo amministrativo	10,043,928
	BA2470	B.8.B.1) Costo del personale comparto ruolo amministrativo - tempo indeterminato	9,905,559
	BA2480	B.8.B.2) Costo del personale comparto ruolo amministrativo - tempo determinato	138,369
	BA2490	B.8.B.3) Costo del personale comparto ruolo amministrativo - altro	-
	BA2500	B.9) Oneri diversi di gestione	2,443,354

BA2510	B.9.A) Imposte e tasse (escluso IRAP e IRES)	1,385,627
BA2520	B.9.B) Perdite su crediti	-
BA2530	B.9.C) Altri oneri diversi di gestione	1,057,727
BA2540	B.9.C.1) Indennità, rimborso spese e oneri sociali per gli Organi Direttivi e Collegio Sindacale	939,051
BA2550	B.9.C.2) Altri oneri diversi di gestione	117,090
BA2551	B.9.C.3) Altri oneri diversi di gestione da Aziende sanitarie pubbliche della Regione	-
BA2552	B.9.C.4) Altri oneri diversi di gestione - per Autoassicurazione	1,586
BA2560	Totale Ammortamenti	20,407,498
BA2570	B.10) Ammortamenti delle immobilizzazioni immateriali	117,129
BA2580	B.11) Ammortamenti delle immobilizzazioni materiali	20,290,369
BA2590	B.11.A) Ammortamento dei fabbricati	16,643,428
BA2600	B.11.A.1) Ammortamenti fabbricati non strumentali (disponibili)	143,510
BA2610	B.11.A.2) Ammortamenti fabbricati strumentali (indisponibili)	16,499,918
BA2620	B.11.B) Ammortamenti delle altre immobilizzazioni materiali	3,646,941
BA2630	B.12) Svalutazione delle immobilizzazioni e dei crediti	-
BA2640	B.12.A) Svalutazione delle immobilizzazioni immateriali e materiali	-
BA2650	B.12.B) Svalutazione dei crediti	-
BA2660	B.13) Variazione delle rimanenze	-3,272,032
BA2670	B.13.A) Variazione rimanenze sanitarie	- 3,281,872
BA2671	B.13.A.1) Prodotti farmaceutici ed emoderivati	- 1,112,207
BA2672	B.13.A.2) Sangue ed emocomponenti	-
BA2673	B.13.A.3) Dispositivi medici	- 1,987,588
BA2674	B.13.A.4) Prodotti dietetici	- 10,487
BA2675	B.13.A.5) Materiali per la profilassi (vaccini)	- 5,917
BA2676	B.13.A.6) Prodotti chimici	- 9,508
BA2677	B.13.A.7) Materiali e prodotti per uso veterinario	-
BA2678	B.13.A.8) Altri beni e prodotti sanitari	- 156,165
BA2680	B.13.B) Variazione rimanenze non sanitarie	9,840
BA2681	B.13.B.1) Prodotti alimentari	-
BA2682	B.13.B.2) Materiali di guardaroba, di pulizia, e di convivenza in genere	18,715
BA2683	B.13.B.3) Combustibili, carburanti e lubrificanti	-
BA2684	B.13.B.4) Supporti informatici e cancelleria	- 8,875
BA2685	B.13.B.5) Materiale per la manutenzione	-
BA2686	B.13.B.6) Altri beni e prodotti non sanitari	-
BA2690	B.14) Accantonamenti dell'esercizio	17,360,070
BA2700	B.14.A) Accantonamenti per rischi	2,682,000
BA2710	B.14.A.1) Accantonamenti per cause civili ed oneri processuali	-
BA2720	B.14.A.2) Accantonamenti per contenzioso personale dipendente	-
BA2730	B.14.A.3) Accantonamenti per rischi connessi all'acquisto di prestazioni sanitarie da privato	-
BA2740	B.14.A.4) Accantonamenti per copertura diretta dei rischi (autoassicurazione)	2,682,000
BA2741	B.14.A.5) Accantonamenti per franchigia assicurativa	-
BA2750	B.14.A.6) Altri accantonamenti per rischi	-
BA2751	B.14.A.7) Altri accantonamenti per interessi di mora	-
BA2760	B.14.B) Accantonamenti per premio di operosità (SUMAI)	-
BA2770	B.14.C) Accantonamenti per quote inutilizzate di contributi finalizzati e vincolati	12,353,845
BA2771	B.14.C.1) Accantonamenti per quote inutilizzate contributi da Regione e Prov. Aut. per quota F.S. indistinto finalizzato	6,144,637
BA2780	B.14.C.2) Accantonamenti per quote inutilizzate contributi da Regione e Prov. Aut. per quota F.S. vincolato	170,554
BA2790	B.14.C.3) Accantonamenti per quote inutilizzate contributi da soggetti pubblici (extra fondo) vincolati	514,922
BA2800	B.14.C.4) Accantonamenti per quote inutilizzate contributi da soggetti pubblici per ricerca	-
BA2810	B.14.C.5) Accantonamenti per quote inutilizzate contributi vincolati da privati	5,523,732
BA2811	B.14.C.6) Accantonamenti per quote inutilizzate contributi da soggetti privati per ricerca	-
BA2820	B.14.D) Altri accantonamenti	2,324,225
BA2840	B.14.D.1) Acc. Rinnovi convenzioni MMG/PLS/MCA	-
BA2850	B.14.D.2) Acc. Rinnovi convenzioni Medici Sumai	-
BA2860	B.14.D.3) Acc. Rinnovi contratt.: dirigenza medica	741,631
BA2870	B.14.D.4) Acc. Rinnovi contratt.: dirigenza non medica	20,985
BA2880	B.14.D.5) Acc. Rinnovi contratt.: comparto	635,769
BA2881	B.14.D.6) Acc. per Trattamento di fine rapporto dipendenti	-
BA2882	B.14.D.7) Acc. per Trattamenti di quiescenza e simili	-
BA2883	B.14.D.8) Acc. per Fondi integrativi pensione	-
BA2884	B.14.D.9) Acc. Incentivi funzioni tecniche art. 113 D.lgs 50/2016	267,980
BA2890	B.14.D.10) Altri accantonamenti	657,860
BZ9999	Totale costi della produzione (B)	386,453,032
	C) Proventi e oneri finanziari	
CA0010	C.1) Interessi attivi	571
CA0020	C.1.A) Interessi attivi su c/tesoreria unica	1
CA0030	C.1.B) Interessi attivi su c/c postali e bancari	-
CA0040	C.1.C) Altri interessi attivi	570
CA0050	C.2) Altri proventi	2,424
CA0060	C.2.A) Proventi da partecipazioni	-
CA0070	C.2.B) Proventi finanziari da crediti iscritti nelle immobilizzazioni	-
CA0080	C.2.C) Proventi finanziari da titoli iscritti nelle immobilizzazioni	-
CA0090	C.2.D) Altri proventi finanziari diversi dai precedenti	-

	CA0100	C.2.E) Utili su cambi	2,424
	CA0110	C.3) Interessi passivi	1,572,416
	CA0120	C.3.A) Interessi passivi su anticipazioni di cassa	-
	CA0130	C.3.B) Interessi passivi su mutui	1,572,416
	CA0140	C.3.C) Altri interessi passivi	-
	CA0150	C.4) Altri oneri	7,496
	CA0160	C.4.A) Altri oneri finanziari	-
	CA0170	C.4.B) Perdite su cambi	7,496
	CZ9999	Totale proventi e oneri finanziari (C)	-1,576,917
		D) Rettifiche di valore di attività finanziarie	
	DA0010	D.1) Rivalutazioni	-
	DA0020	D.2) Svalutazioni	-
	DZ9999	Totale rettifiche di valore di attività finanziarie (D)	-
		E) Proventi e oneri straordinari	
	EA0010	E.1) Proventi straordinari	1,967,035
	EA0020	E.1.A) Plusvalenze	-
	EA0030	E.1.B) Altri proventi straordinari	1,967,035
	EA0040	E.1.B.1) Proventi da donazioni e liberalità diverse	-
	EA0050	E.1.B.2) Sopravvenienze attive	267,459
	EA0051	E.1.B.2.1) Sopravvenienze attive per quote F.S. vincolato	-
R	EA0060	E.1.B.2.2) Sopravvenienze attive v/Aziende sanitarie pubbliche della Regione	14,614
	EA0070	E.1.B.2.3) Sopravvenienze attive v/terzi	252,845
S	EA0080	E.1.B.2.3.A) Sopravvenienze attive v/terzi relative alla mobilità extraregionale	-
	EA0090	E.1.B.2.3.B) Sopravvenienze attive v/terzi relative al personale	-
	EA0100	E.1.B.2.3.C) Sopravvenienze attive v/terzi relative alle convenzioni con medici di base	-
	EA0110	E.1.B.2.3.D) Sopravvenienze attive v/terzi relative alle convenzioni per la specialistica	-
	EA0120	E.1.B.2.3.E) Sopravvenienze attive v/terzi relative all'acquisto prestaz. sanitarie da operatori accreditati	-
	EA0130	E.1.B.2.3.F) Sopravvenienze attive v/terzi relative all'acquisto di beni e servizi	-
	EA0140	E.1.B.2.3.G) Altre sopravvenienze attive v/terzi	252,845
	EA0150	E.1.B.3) Insussistenze attive	-
R	EA0160	E.1.B.3.1) Insussistenze attive v/Aziende sanitarie pubbliche della Regione	-
	EA0170	E.1.B.3.2) Insussistenze attive v/terzi	-
S	EA0180	E.1.B.3.2.A) Insussistenze attive v/terzi relative alla mobilità extraregionale	-
	EA0190	E.1.B.3.2.B) Insussistenze attive v/terzi relative al personale	-
	EA0200	E.1.B.3.2.C) Insussistenze attive v/terzi relative alle convenzioni con medici di base	-
	EA0210	E.1.B.3.2.D) Insussistenze attive v/terzi relative alle convenzioni per la specialistica	-
	EA0220	E.1.B.3.2.E) Insussistenze attive v/terzi relative all'acquisto prestaz. sanitarie da operatori accreditati	-
	EA0230	E.1.B.3.2.F) Insussistenze attive v/terzi relative all'acquisto di beni e servizi	-
	EA0240	E.1.B.3.2.G) Altre insussistenze attive v/terzi	-
	EA0250	E.1.B.4) Altri proventi straordinari	1,699,576
	EA0260	E.2) Oneri straordinari	1,135,041
	EA0270	E.2.A) Minusvalenze	-
	EA0280	E.2.B) Altri oneri straordinari	1,135,041
	EA0290	E.2.B.1) Oneri tributari da esercizi precedenti	84,306
	EA0300	E.2.B.2) Oneri da cause civili ed oneri processuali	111,969
	EA0310	E.2.B.3) Sopravvenienze passive	742,326
R	EA0320	E.2.B.3.1) Sopravvenienze passive v/Aziende sanitarie pubbliche della Regione	7,213
R	EA0330	E.2.B.3.1.A) Sopravvenienze passive v/Aziende sanitarie pubbliche relative alla mobilità intraregionale	-
R	EA0340	E.2.B.3.1.B) Altre sopravvenienze passive v/Aziende sanitarie pubbliche della Regione	7,213
	EA0350	E.2.B.3.2) Sopravvenienze passive v/terzi	735,113
S	EA0360	E.2.B.3.2.A) Sopravvenienze passive v/terzi relative alla mobilità extraregionale	-
	EA0370	E.2.B.3.2.B) Sopravvenienze passive v/terzi relative al personale	-
	EA0380	E.2.B.3.2.B.1) Soprav. passive v/terzi relative al personale - dirigenza medica	-
	EA0390	E.2.B.3.2.B.2) Soprav. passive v/terzi relative al personale - dirigenza non medica	-
	EA0400	E.2.B.3.2.B.3) Soprav. passive v/terzi relative al personale - comparto	-
	EA0410	E.2.B.3.2.C) Sopravvenienze passive v/terzi relative alle convenzioni con medici di base	-
	EA0420	E.2.B.3.2.D) Sopravvenienze passive v/terzi relative alle convenzioni per la specialistica	-
	EA0430	E.2.B.3.2.E) Sopravvenienze passive v/terzi relative all'acquisto prestaz. sanitarie da operatori accreditati	-
	EA0440	E.2.B.3.2.F) Sopravvenienze passive v/terzi relative all'acquisto di beni e servizi	171,789
	EA0450	E.2.B.3.2.G) Altre sopravvenienze passive v/terzi	563,324
	EA0460	E.2.B.4) Insussistenze passive	-
	EA0461	E.2.B.4.1) Insussistenze passive per quote F.S. vincolato	-
R	EA0470	E.2.B.4.2) Insussistenze passive v/Aziende sanitarie pubbliche della Regione	-
	EA0480	E.2.B.4.3) Insussistenze passive v/terzi	-
S	EA0490	E.2.B.4.3.A) Insussistenze passive v/terzi relative alla mobilità extraregionale	-
	EA0500	E.2.B.4.3.B) Insussistenze passive v/terzi relative al personale	-
	EA0510	E.2.B.4.3.C) Insussistenze passive v/terzi relative alle convenzioni con medici di base	-
	EA0520	E.2.B.4.3.D) Insussistenze passive v/terzi relative alle convenzioni per la specialistica	-
	EA0530	E.2.B.4.3.E) Insussistenze passive v/terzi relative all'acquisto prestaz. sanitarie da operatori accreditati	-
	EA0540	E.2.B.4.3.F) Insussistenze passive v/terzi relative all'acquisto di beni e servizi	-
	EA0550	E.2.B.4.3.G) Altre insussistenze passive v/terzi	-
	EA0560	E.2.B.5) Altri oneri straordinari	196,440
	EZ9999	Totale proventi e oneri straordinari (E)	831,994
	XA0000	Risultato prima delle imposte (A - B +/- C +/- D +/- E)	12,157,506
		Y) Imposte e tasse	
	YA0010	Y.1) IRAP	11,557,272



YA0020	Y.1.A) IRAP relativa a personale dipendente	10,798,248
YA0030	Y.1.B) IRAP relativa a collaboratori e personale assimilato a lavoro dipendente	383,294
YA0040	Y.1.C) IRAP relativa ad attività di libera professione (intramoenia)	375,730
YA0050	Y.1.D) IRAP relativa ad attività commerciale	-
YA0060	Y.2) IRES	370,889
YA0070	Y.2.A) IRES su attività istituzionale	370,889
YA0080	Y.2.B) IRES su attività commerciale	-
YA0090	Y.3) Accantonamento a F.do Imposte (Accertamenti, condoni, ecc.)	-
YZ9999	Totale imposte e tasse (Y)	11,928,161
ZZ9999	RISULTATO DI ESERCIZIO	229,345

F.to Il Direttore Generale ai sensi D.Lgs. 39/93

F.to Il Responsabile Economico Finanziario ai sensi D.Lgs. 39/93.....

RL S.C.R.I.B.A.



MINISTERO DELLA SANITA'

Direzione Generale della Programmazione sanitaria, dei livelli di assistenza e dei principi etici di sistema

Direzione Generale del Sistema Informativo

CE

118

MODELLO DI RILEVAZIONE DEL CONTO ECONOMICO
AZIENDE UNITA' SANITARIE LOCALI - AZIENDE OSPEDALIERE
IRCCS - AZIENDE OSPEDALIERE UNIVERSITARIE

STRUTTURA RILEVATA	
REGIONE	030
U.S.L./AZ.OSP.	924
OGGETTO DELLA RILEVAZIONE	
ANNO	Consuntivo 2020

Verbale Collegio Sindacale (S/N)	S
	(valori in Euro)

Cons	CODICE	VOCE MODELLO CE	IMPORTO
		A) Valore della produzione	
	AA0010	A.1) Contributi in c/esercizio	10,224,643
	AA0020	A.1.A) Contributi da Regione o Prov. Aut. per quota F.S. regionale	-
	AA0030	A.1.A.1) da Regione o Prov. Aut. per quota F.S. regionale indistinto	-
	AA0031	A.1.A.1.1) Finanziamento indistinto	-
	AA0032	A.1.A.1.2) Finanziamento indistinto finalizzato da Regione	-
	AA0033	A.1.A.1.3) Funzioni	-
	AA0034	A.1.A.1.3.A) Funzioni - Pronto Soccorso	-
	AA0035	A.1.A.1.3.B) Funzioni - Altro	-
	AA0036	A.1.A.1.4) Quota finalizzata per il Piano aziendale di cui all'art. 1, comma 528, L. 208/2015	-
	AA0040	A.1.A.2) da Regione o Prov. Aut. per quota F.S. regionale vincolato	-
	AA0050	A.1.B) Contributi c/esercizio (extra fondo)	10,224,643
	AA0060	A.1.B.1) da Regione o Prov. Aut. (extra fondo)	-
	AA0070	A.1.B.1.1) Contributi da Regione o Prov. Aut. (extra fondo) vincolati	-
	AA0080	A.1.B.1.2) Contributi da Regione o Prov. Aut. (extra fondo) - Risorse aggiuntive da bilancio regionale a titolo di copertura LEA	-
	AA0090	A.1.B.1.3) Contributi da Regione o Prov. Aut. (extra fondo) - Risorse aggiuntive da bilancio regionale a titolo di copertura extra LEA	-
	AA0100	A.1.B.1.4) Contributi da Regione o Prov. Aut. (extra fondo) - Altro	-
	AA0110	A.1.B.2) Contributi da Aziende sanitarie pubbliche della Regione o Prov. Aut. (extra fondo)	10,224,643
R	AA0120	A.1.B.2.1) Contributi da Aziende sanitarie pubbliche della Regione o Prov. Aut. (extra fondo) vincolati	10,224,643
R	AA0130	A.1.B.2.2) Contributi da Aziende sanitarie pubbliche della Regione o Prov. Aut. (extra fondo) altro	-
	AA0140	A.1.B.3) Contributi da Ministero della Salute e da altri soggetti pubblici (extra fondo)	-
	AA0141	A.1.B.3.1) Contributi da Ministero della Salute (extra fondo)	-
	AA0150	A.1.B.3.2) Contributi da altri soggetti pubblici (extra fondo) vincolati	-
	AA0160	A.1.B.3.3) Contributi da altri soggetti pubblici (extra fondo) L. 210/92	-
	AA0170	A.1.B.3.4) Contributi da altri soggetti pubblici (extra fondo) altro	-
	AA0171	A.1.B.3.5) Contributi da altri soggetti pubblici (extra fondo) - in attuazione dell'art.79, comma 1 sexies lettera c), del D.L. 112/2008, convertito con legge 133/2008 e della legge 23 dicembre 2009 n. 191	-
	AA0180	A.1.C) Contributi c/esercizio per ricerca	-
	AA0190	A.1.C.1) Contributi da Ministero della Salute per ricerca corrente	-
	AA0200	A.1.C.2) Contributi da Ministero della Salute per ricerca finalizzata	-
	AA0210	A.1.C.3) Contributi da Regione ed altri soggetti pubblici per ricerca	-
	AA0220	A.1.C.4) Contributi da privati per ricerca	-
	AA0230	A.1.D) Contributi c/esercizio da privati	-
	AA0240	A.2) Rettifica contributi c/esercizio per destinazione ad investimenti	-
	AA0250	A.2.A) Rettifica contributi in c/esercizio per destinazione ad investimenti - da Regione o Prov. Aut. per quota F.S. regionale	-
	AA0260	A.2.B) Rettifica contributi in c/esercizio per destinazione ad investimenti - altri contributi	-
	AA0270	A.3) Utilizzo fondi per quote inutilizzate contributi finalizzati e vincolati di esercizi precedenti	-
	AA0271	A.3.A) Utilizzo fondi per quote inutilizzate contributi di esercizi precedenti da Regione o Prov. Aut. per quota F.S. regionale indistinto finalizzato	-
	AA0280	A.3.B) Utilizzo fondi per quote inutilizzate contributi di esercizi precedenti da Regione o Prov. Aut. per quota F.S. regionale vincolato	-
	AA0290	A.3.C) Utilizzo fondi per quote inutilizzate contributi di esercizi precedenti da soggetti pubblici (extra fondo) vincolati	-
	AA0300	A.3.D) Utilizzo fondi per quote inutilizzate contributi di esercizi precedenti per ricerca	-
	AA0310	A.3.E) Utilizzo fondi per quote inutilizzate contributi vincolati di esercizi precedenti da privati	-
	AA0320	A.4) Ricavi per prestazioni sanitarie e sociosanitarie a rilevanza sanitaria	-
	AA0330	A.4.A) Ricavi per prestazioni sanitarie e sociosanitarie a rilevanza sanitaria erogate a soggetti pubblici	-
R	AA0340	A.4.A.1) Ricavi per prestaz. sanitarie e sociosanitarie a rilevanza sanitaria erogate ad Aziende sanitarie pubbliche della Regione	-
R	AA0350	A.4.A.1.1) Prestazioni di ricovero	-
R	AA0360	A.4.A.1.2) Prestazioni di specialistica ambulatoriale	-
	AA0361	A.4.A.1.3) Prestazioni di pronto soccorso non seguite da ricovero	-
R	AA0370	A.4.A.1.4) Prestazioni di psichiatria residenziale e semiresidenziale	-
R	AA0380	A.4.A.1.5) Prestazioni di File F	-
R	AA0390	A.4.A.1.6) Prestazioni servizi MMG, PLS, Contin. assistenziale	-
R	AA0400	A.4.A.1.7) Prestazioni servizi farmaceutica convenzionata	-
R	AA0410	A.4.A.1.8) Prestazioni termali	-

R	AA0420	A.4.A.1.9) Prestazioni trasporto ambulanze ed elisoccorso	-
R	AA0421	A.4.A.1.10) Prestazioni assistenza integrativa	-
R	AA0422	A.4.A.1.11) Prestazioni assistenza protesica	-
R	AA0423	A.4.A.1.12) Prestazioni assistenza riabilitativa extraospedaliera	-
R	AA0424	A.4.A.1.13) Ricavi per cessione di emocomponenti e cellule staminali	-
R	AA0425	A.4.A.1.14) Prestazioni assistenza domiciliare integrata (ADI)	-
R	AA0430	A.4.A.1.15) Altre prestazioni sanitarie e socio-sanitarie a rilevanza sanitaria	-
	AA0440	A.4.A.2) Ricavi per prestaz. sanitarie e sociosanitarie a rilevanza sanitaria erogate ad altri soggetti pubblici	-
	AA0450	A.4.A.3) Ricavi per prestaz. sanitarie e sociosanitarie a rilevanza sanitaria erogate a soggetti pubblici Extraregione	-
S	AA0460	A.4.A.3.1) Prestazioni di ricovero	-
S	AA0470	A.4.A.3.2) Prestazioni ambulatoriali	-
S	AA0471	A.4.A.3.3) Prestazioni pronto soccorso non seguite da ricovero	-
SS	AA0480	A.4.A.3.4) Prestazioni di psichiatria non soggetta a compensazione (resid. e semiresid.)	-
S	AA0490	A.4.A.3.5) Prestazioni di File F	-
S	AA0500	A.4.A.3.6) Prestazioni servizi MMG, PLS, Contin. assistenziale Extraregione	-
S	AA0510	A.4.A.3.7) Prestazioni servizi farmaceutica convenzionata Extraregione	-
S	AA0520	A.4.A.3.8) Prestazioni termali Extraregione	-
S	AA0530	A.4.A.3.9) Prestazioni trasporto ambulanze ed elisoccorso Extraregione	-
SS	AA0541	A.4.A.3.10) Prestazioni assistenza integrativa da pubblico (extraregione)	-
SS	AA0542	A.4.A.3.11) Prestazioni assistenza protesica da pubblico (extraregione)	-
S	AA0550	A.4.A.3.12) Ricavi per cessione di emocomponenti e cellule staminali Extraregione	-
S	AA0560	A.4.A.3.13) Ricavi GSA per differenziale saldo mobilità interregionale	-
S	AA0561	A.4.A.3.14) Altre prestazioni sanitarie e sociosanitarie a rilevanza sanitaria erogate a soggetti pubblici Extraregione	-
SS	AA0570	A.4.A.3.15) Altre prestazioni sanitarie e sociosanitarie a rilevanza sanitaria non soggette a compensazione Extraregione	-
SS	AA0580	A.4.A.3.15.A) Prestazioni di assistenza riabilitativa non soggette a compensazione Extraregione	-
SS	AA0590	A.4.A.3.15.B) Altre prestazioni sanitarie e socio-sanitarie a rilevanza sanitaria non soggette a compensazione Extraregione	-
	AA0600	A.4.A.3.16) Altre prestazioni sanitarie a rilevanza sanitaria - Mobilità attiva Internazionale	-
R	AA0601	A.4.A.3.17) Altre prestazioni sanitarie a rilevanza sanitaria - Mobilità attiva Internazionale rilevata dalle AO, AOU, IRCCS.	-
SS	AA0602	A.4.A.3.18) Altre prestazioni sanitarie e sociosanitarie a rilevanza sanitaria ad Aziende sanitarie e casse mutua estera - (fatturate direttamente)	-
S	AA0610	A.4.B) Ricavi per prestazioni sanitarie e sociosanitarie a rilevanza sanitaria erogate da privati v/residenti Extraregione in compensazione (mobilità attiva)	-
S	AA0620	A.4.B.1) Prestazioni di ricovero da priv. Extraregione in compensazione (mobilità attiva)	-
S	AA0630	A.4.B.2) Prestazioni ambulatoriali da priv. Extraregione in compensazione (mobilità attiva)	-
S	AA0631	A.4.B.3) Prestazioni di pronto soccorso non seguite da ricovero da priv. Extraregione in compensazione (mobilità attiva)	-
S	AA0640	A.4.B.4) Prestazioni di File F da priv. Extraregione in compensazione (mobilità attiva)	-
S	AA0650	A.4.B.5) Altre prestazioni sanitarie e sociosanitarie a rilevanza sanitaria erogate da privati v/residenti Extraregione in compensazione (mobilità attiva)	-
	AA0660	A.4.C) Ricavi per prestazioni sanitarie e sociosanitarie a rilevanza sanitaria erogate a privati	-
	AA0670	A.4.D) Ricavi per prestazioni sanitarie erogate in regime di intramoenia	-
	AA0680	A.4.D.1) Ricavi per prestazioni sanitarie intramoenia - Area ospedaliera	-
	AA0690	A.4.D.2) Ricavi per prestazioni sanitarie intramoenia - Area specialistica	-
	AA0700	A.4.D.3) Ricavi per prestazioni sanitarie intramoenia - Area sanità pubblica	-
	AA0710	A.4.D.4) Ricavi per prestazioni sanitarie intramoenia - Consulenze (ex art. 55 c.1 lett. c, d) ed ex art. 57-58)	-
R	AA0720	A.4.D.5) Ricavi per prestazioni sanitarie intramoenia - Consulenze (ex art. 55 c.1 lett. c, d) ed ex art. 57-58) (Aziende sanitarie pubbliche della Regione)	-
	AA0730	A.4.D.6) Ricavi per prestazioni sanitarie intramoenia - Altro	-
R	AA0740	A.4.D.7) Ricavi per prestazioni sanitarie intramoenia - Altro (Aziende sanitarie pubbliche della Regione)	-
	AA0750	A.5) Concorsi, recuperi e rimborsi	1,591
	AA0760	A.5.A) Rimborsi assicurativi	-
	AA0770	A.5.B) Concorsi, recuperi e rimborsi da Regione	-
	AA0780	A.5.B.1) Rimborsò degli oneri stipendiali del personale dell'azienda in posizione di comando presso la Regione	-
	AA0790	A.5.B.2) Altri concorsi, recuperi e rimborsi da parte della Regione	-
R	AA0800	A.5.C) Concorsi, recuperi e rimborsi da Aziende sanitarie pubbliche della Regione	-
R	AA0810	A.5.C.1) Rimborsò degli oneri stipendiali del personale dipendente dell'azienda in posizione di comando presso Aziende sanitarie pubbliche della Regione	-
R	AA0820	A.5.C.2) Rimborsi per acquisto beni da parte di Aziende sanitarie pubbliche della Regione	-
R	AA0830	A.5.C.3) Altri concorsi, recuperi e rimborsi da parte di Aziende sanitarie pubbliche della Regione	-
R	AA0831	A.5.C.4) Altri concorsi, recuperi e rimborsi da parte della Regione - GSA	-
	AA0840	A.5.D) Concorsi, recuperi e rimborsi da altri soggetti pubblici	1,591
	AA0850	A.5.D.1) Rimborsò degli oneri stipendiali del personale dipendente dell'azienda in posizione di comando presso altri soggetti pubblici	-
	AA0860	A.5.D.2) Rimborsi per acquisto beni da parte di altri soggetti pubblici	-
	AA0870	A.5.D.3) Altri concorsi, recuperi e rimborsi da parte di altri soggetti pubblici	1,591
	AA0880	A.5.E) Concorsi, recuperi e rimborsi da privati	-
	AA0890	A.5.E.1) Rimborsò da aziende farmaceutiche per Pay back	-
	AA0900	A.5.E.1.1) Pay-back per il superamento del tetto della spesa farmaceutica territoriale	-
	AA0910	A.5.E.1.2) Pay-back per superamento del tetto della spesa farmaceutica ospedaliera	-
	AA0920	A.5.E.1.3) Ulteriore Pay-back	-
	AA0921	A.5.E.2) Rimborsò per Pay back sui dispositivi medici	-
	AA0930	A.5.E.3) Altri concorsi, recuperi e rimborsi da privati	-
	AA0940	A.6) Compartecipazione alla spesa per prestazioni sanitarie (Ticket)	-

	AA0950	A.6.A) Compartecipazione alla spesa per prestazioni sanitarie - Ticket sulle prestazioni di specialistica ambulatoriale e APA-PAC	-
	AA0960	A.6.B) Compartecipazione alla spesa per prestazioni sanitarie - Ticket sul pronto soccorso	-
	AA0970	A.6.C) Compartecipazione alla spesa per prestazioni sanitarie (Ticket) - Altro	-
	AA0980	A.7) Quota contributi c/capitale imputata all'esercizio	-
	AA0990	A.7.A) Quota imputata all'esercizio dei finanziamenti per investimenti dallo Stato	-
	AA1000	A.7.B) Quota imputata all'esercizio dei finanziamenti per investimenti da Regione	-
	AA1010	A.7.C) Quota imputata all'esercizio dei finanziamenti per beni di prima dotazione	-
	AA1020	A.7.D) Quota imputata all'esercizio dei contributi in c/ esercizio FSR destinati ad investimenti	-
	AA1030	A.7.E) Quota imputata all'esercizio degli altri contributi in c/ esercizio destinati ad investimenti	-
	AA1040	A.7.F) Quota imputata all'esercizio di altre poste del patrimonio netto	-
	AA1050	A.8) Incrementi delle immobilizzazioni per lavori interni	-
	AA1060	A.9) Altri ricavi e proventi	-
	AA1070	A.9.A) Ricavi per prestazioni non sanitarie	-
	AA1080	A.9.B) Fitti attivi ed altri proventi da attività immobiliari	-
	AA1090	A.9.C) Altri proventi diversi	-
	AZ9999	Totale valore della produzione (A)	10,226,234
		B) Costi della produzione	
	BA0010	B.1) Acquisti di beni	59,889
	BA0020	B.1.A) Acquisti di beni sanitari	55,144
	BA0030	B.1.A.1) Prodotti farmaceutici ed emoderivati	7,643
	BA0040	B.1.A.1.1) Medicinali con AIC, ad eccezione di vaccini, emoderivati di produzione regionale, ossigeno e altri gas medicali	6,670
	BA0050	B.1.A.1.2) Medicinali senza AIC	973
	BA0051	B.1.A.1.3) Ossigeno e altri gas medicali	-
	BA0060	B.1.A.1.4) Emoderivati di produzione regionale	-
	BA0061	B.1.A.1.4.1) Emoderivati di produzione regionale da pubblico (Aziende sanitarie pubbliche della Regione) - Mobilità intraregionale	-
	BA0062	B.1.A.1.4.2) Emoderivati di produzione regionale da pubblico (Aziende sanitarie pubbliche della Regione) - Mobilità extraregionale	-
	BA0063	B.1.A.1.4.3) Emoderivati di produzione regionale da altri soggetti	-
	BA0070	B.1.A.2) Sangue ed emocomponenti	-
R	BA0080	B.1.A.2.1) da pubblico (Aziende sanitarie pubbliche della Regione) – Mobilità intraregionale	-
S	BA0090	B.1.A.2.2) da pubblico (Aziende sanitarie pubbliche extra Regione) – Mobilità extraregionale	-
	BA0100	B.1.A.2.3) da altri soggetti	-
	BA0210	B.1.A.3) Dispositivi medici	46,227
	BA0220	B.1.A.3.1) Dispositivi medici	46,161
	BA0230	B.1.A.3.2) Dispositivi medici impiantabili attivi	-
	BA0240	B.1.A.3.3) Dispositivi medico diagnostici in vitro (IVD)	66
	BA0250	B.1.A.4) Prodotti dietetici	-
	BA0260	B.1.A.5) Materiali per la profilassi (vaccini)	-
	BA0270	B.1.A.6) Prodotti chimici	-
	BA0280	B.1.A.7) Materiali e prodotti per uso veterinario	-
	BA0290	B.1.A.8) Altri beni e prodotti sanitari	1,274
R	BA0300	B.1.A.9) Beni e prodotti sanitari da Aziende sanitarie pubbliche della Regione	-
	BA0301	B.1.A.9.1) Prodotti farmaceutici ed emoderivati	-
	BA0303	B.1.A.9.3) Dispositivi medici	-
	BA0304	B.1.A.9.4) Prodotti dietetici	-
	BA0305	B.1.A.9.5) Materiali per la profilassi (vaccini)	-
	BA0306	B.1.A.9.6) Prodotti chimici	-
	BA0307	B.1.A.9.7) Materiali e prodotti per uso veterinario	-
	BA0308	B.1.A.9.8) Altri beni e prodotti sanitari	-
	BA0310	B.1.B) Acquisti di beni non sanitari	4,745
	BA0320	B.1.B.1) Prodotti alimentari	-
	BA0330	B.1.B.2) Materiali di guardaroba, di pulizia e di convivenza in genere	3,387
	BA0340	B.1.B.3) Combustibili, carburanti e lubrificanti	592
	BA0350	B.1.B.4) Supporti informatici e cancelleria	766
	BA0360	B.1.B.5) Materiale per la manutenzione	-
	BA0370	B.1.B.6) Altri beni e prodotti non sanitari	-
R	BA0380	B.1.B.7) Beni e prodotti non sanitari da Aziende sanitarie pubbliche della Regione	-
	BA0390	B.2) Acquisti di servizi	5,180,681
	BA0400	B.2.A) Acquisti servizi sanitari	5,063,277
	BA0410	B.2.A.1) Acquisti servizi sanitari per medicina di base	16,842
	BA0420	B.2.A.1.1) - da convenzione	16,842
	BA0430	B.2.A.1.1.A) Costi per assistenza MMG	-
	BA0440	B.2.A.1.1.B) Costi per assistenza PLS	-
	BA0450	B.2.A.1.1.C) Costi per assistenza Continuità assistenziale	-
	BA0460	B.2.A.1.1.D) Altro (medicina dei servizi, psicologi, medici 118, ecc)	16,842
R	BA0470	B.2.A.1.2) - da pubblico (Aziende sanitarie pubbliche della Regione) - Mobilità intraregionale	-
S	BA0480	B.2.A.1.3) - da pubblico (Aziende sanitarie pubbliche Extraregione) - Mobilità extraregionale	-
	BA0490	B.2.A.2) Acquisti servizi sanitari per farmaceutica	-
	BA0500	B.2.A.2.1) - da convenzione	-
R	BA0510	B.2.A.2.2) - da pubblico (Aziende sanitarie pubbliche della Regione)- Mobilità intraregionale	-
S	BA0520	B.2.A.2.3) - da pubblico (Extraregione)	-
	BA0530	B.2.A.3) Acquisti servizi sanitari per assistenza specialistica ambulatoriale	-
R	BA0540	B.2.A.3.1) - da pubblico (Aziende sanitarie pubbliche della Regione)	-

	BA0541	B.2.A.3.2) prestazioni di pronto soccorso non seguite da ricovero - da pubblico (Aziende sanitarie pubbliche della Regione)	-
	BA0550	B.2.A.3.3) - da pubblico (altri soggetti pubbl. della Regione)	-
	BA0551	B.2.A.3.4) prestazioni di pronto soccorso non seguite da ricovero - da pubblico (altri soggetti pubbl. della Regione)	-
S	BA0560	B.2.A.3.5) - da pubblico (Extraregione)	-
	BA0561	B.2.A.3.6) prestazioni di pronto soccorso non seguite da ricovero - da pubblico (Extraregione)	-
	BA0570	B.2.A.3.7) - da privato - Medici SUMAI	-
	BA0580	B.2.A.3.8) - da privato	-
	BA0590	B.2.A.3.8.A) Servizi sanitari per assistenza specialistica da IRCCS privati e Policlinici privati	-
	BA0591	B.2.A.3.8.B) Servizi sanitari per prestazioni di pronto soccorso non seguite da ricovero - da IRCCS privati e Policlinici privati	-
	BA0600	B.2.A.3.8.C) Servizi sanitari per assistenza specialistica da Ospedali Classificati privati	-
	BA0601	B.2.A.3.8.D) Servizi sanitari per prestazioni di pronto soccorso non seguite da ricovero - da Ospedali Classificati privati	-
	BA0610	B.2.A.3.8.E) Servizi sanitari per assistenza specialistica da Case di Cura private	-
	BA0611	B.2.A.3.8.F) Servizi sanitari per prestazioni di pronto soccorso non seguite da ricovero - da Case di Cura private	-
	BA0620	B.2.A.3.8.G) Servizi sanitari per assistenza specialistica da altri privati	-
	BA0621	B.2.A.3.8.H) Servizi sanitari per prestazioni di pronto soccorso non seguite da ricovero - da altri privati	-
	BA0630	B.2.A.3.9) - da privato per cittadini non residenti - Extraregione (mobilità attiva in compensazione)	-
	BA0631	B.2.A.3.10) Servizi sanitari per prestazioni di pronto soccorso non seguite da ricovero - da privato per cittadini non residenti - Extraregione (mobilità attiva in compensazione)	-
	BA0640	B.2.A.4) Acquisti servizi sanitari per assistenza riabilitativa	-
R	BA0650	B.2.A.4.1) - da pubblico (Aziende sanitarie pubbliche della Regione)	-
	BA0660	B.2.A.4.2) - da pubblico (altri soggetti pubbl. della Regione)	-
SS	BA0670	B.2.A.4.3) - da pubblico (Extraregione) non soggetti a compensazione	-
	BA0680	B.2.A.4.4) - da privato (intraregionale)	-
	BA0690	B.2.A.4.5) - da privato (extraregionale)	-
	BA0700	B.2.A.5) Acquisti servizi sanitari per assistenza integrativa	-
R	BA0710	B.2.A.5.1) - da pubblico (Aziende sanitarie pubbliche della Regione)	-
	BA0720	B.2.A.5.2) - da pubblico (altri soggetti pubbl. della Regione)	-
S	BA0730	B.2.A.5.3) - da pubblico (Extraregione)	-
	BA0740	B.2.A.5.4) - da privato	-
	BA0750	B.2.A.6) Acquisti servizi sanitari per assistenza protesica	-
R	BA0760	B.2.A.6.1) - da pubblico (Aziende sanitarie pubbliche della Regione)	-
	BA0770	B.2.A.6.2) - da pubblico (altri soggetti pubbl. della Regione)	-
S	BA0780	B.2.A.6.3) - da pubblico (Extraregione)	-
	BA0790	B.2.A.6.4) - da privato	-
	BA0800	B.2.A.7) Acquisti servizi sanitari per assistenza ospedaliera	-
R	BA0810	B.2.A.7.1) - da pubblico (Aziende sanitarie pubbliche della Regione)	-
	BA0820	B.2.A.7.2) - da pubblico (altri soggetti pubbl. della Regione)	-
S	BA0830	B.2.A.7.3) - da pubblico (Extraregione)	-
	BA0840	B.2.A.7.4) - da privato	-
	BA0850	B.2.A.7.4.A) Servizi sanitari per assistenza ospedaliera da IRCCS privati e Policlinici privati	-
	BA0860	B.2.A.7.4.B) Servizi sanitari per assistenza ospedaliera da Ospedali Classificati privati	-
	BA0870	B.2.A.7.4.C) Servizi sanitari per assistenza ospedaliera da Case di Cura private	-
	BA0880	B.2.A.7.4.D) Servizi sanitari per assistenza ospedaliera da altri privati	-
	BA0890	B.2.A.7.5) - da privato per cittadini non residenti - Extraregione (mobilità attiva in compensazione)	-
	BA0900	B.2.A.8) Acquisto prestazioni di psichiatria residenziale e semiresidenziale	-
R	BA0910	B.2.A.8.1) - da pubblico (Aziende sanitarie pubbliche della Regione)	-
	BA0920	B.2.A.8.2) - da pubblico (altri soggetti pubbl. della Regione)	-
SS	BA0930	B.2.A.8.3) - da pubblico (Extraregione) - non soggette a compensazione	-
	BA0940	B.2.A.8.4) - da privato (intraregionale)	-
	BA0950	B.2.A.8.5) - da privato (extraregionale)	-
	BA0960	B.2.A.9) Acquisto prestazioni di distribuzione farmaci File F	-
R	BA0970	B.2.A.9.1) - da pubblico (Aziende sanitarie pubbliche della Regione) - Mobilità intraregionale	-
	BA0980	B.2.A.9.2) - da pubblico (altri soggetti pubbl. della Regione)	-
S	BA0990	B.2.A.9.3) - da pubblico (Extraregione)	-
	BA1000	B.2.A.9.4) - da privato (intraregionale)	-
	BA1010	B.2.A.9.5) - da privato (extraregionale)	-
	BA1020	B.2.A.9.6) - da privato per cittadini non residenti - Extraregione (mobilità attiva in compensazione)	-
	BA1030	B.2.A.10) Acquisto prestazioni termali in convenzione	-
R	BA1040	B.2.A.10.1) - da pubblico (Aziende sanitarie pubbliche della Regione) - Mobilità intraregionale	-
	BA1050	B.2.A.10.2) - da pubblico (altri soggetti pubbl. della Regione)	-
	BA1060	B.2.A.10.3) - da pubblico (Extraregione)	-
	BA1070	B.2.A.10.4) - da privato	-
S	BA1080	B.2.A.10.5) - da privato per cittadini non residenti - Extraregione (mobilità attiva in compensazione)	-
	BA1090	B.2.A.11) Acquisto prestazioni di trasporto sanitario	5,034,330
	BA1100	B.2.A.11.1) - da pubblico (Aziende sanitarie pubbliche della Regione) - Mobilità intraregionale	-
	BA1110	B.2.A.11.2) - da pubblico (altri soggetti pubbl. della Regione)	-
	BA1120	B.2.A.11.3) - da pubblico (Extraregione)	-
R	BA1130	B.2.A.11.4) - da privato	5,034,330
	BA1140	B.2.A.12) Acquisto prestazioni Socio-Sanitarie a rilevanza sanitaria	-
S	BA1150	B.2.A.12.1) - da pubblico (Aziende sanitarie pubbliche della Regione) - Mobilità intraregionale	-
	BA1151	B.2.A.12.1.A) Assistenza domiciliare integrata (ADI)	-
	BA1152	B.2.A.12.1.B) Altre prestazioni socio-sanitarie a rilevanza sanitaria	-
R	BA1160	B.2.A.12.2) - da pubblico (altri soggetti pubblici della Regione)	-

	BA1161	B.2.A.12.3) - da pubblico (Extraregione) - Acquisto di Altre prestazioni sociosanitarie a rilevanza sanitaria erogate a soggetti pubblici Extraregione	-
SS	BA1170	B.2.A.12.4) - da pubblico (Extraregione) non soggette a compensazione	-
	BA1180	B.2.A.12.5) - da privato (intraregionale)	-
	BA1190	B.2.A.12.6) - da privato (extraregionale)	-
	BA1200	B.2.A.13) Compartecipazione al personale per att. libero-prof. (intraoemia)	-
	BA1210	B.2.A.13.1) Compartecipazione al personale per att. libero professionale intraoemia - Area ospedaliera	-
	BA1220	B.2.A.13.2) Compartecipazione al personale per att. libero professionale intraoemia- Area specialistica	-
	BA1230	B.2.A.13.3) Compartecipazione al personale per att. libero professionale intraoemia - Area sanità pubblica	-
	BA1240	B.2.A.13.4) Compartecipazione al personale per att. libero professionale intraoemia - Consulenze (ex art. 55 c.1 lett. c, d) ed ex Art. 57-58)	-
R	BA1250	B.2.A.13.5) Compartecipazione al personale per att. libero professionale intraoemia - Consulenze (ex art. 55 c.1 lett. c, d) ed ex Art. 57-58) (Aziende sanitarie pubbliche della Regione)	-
	BA1260	B.2.A.13.6) Compartecipazione al personale per att. libero professionale intraoemia - Altro	-
R	BA1270	B.2.A.13.7) Compartecipazione al personale per att. libero professionale intraoemia - Altro (Aziende sanitarie pubbliche della Regione)	-
	BA1280	B.2.A.14) Rimborsi, assegni e contributi sanitari	-
	BA1290	B.2.A.14.1) Contributi ad associazioni di volontariato	-
	BA1300	B.2.A.14.2) Rimborsi per cure all'estero	-
	BA1310	B.2.A.14.3) Contributi a società partecipate e/o enti dipendenti della Regione	-
	BA1320	B.2.A.14.4) Contributo Legge 210/92	-
	BA1330	B.2.A.14.5) Altri rimborsi, assegni e contributi	-
R	BA1340	B.2.A.14.6) Rimborsi, assegni e contributi v/Aziende sanitarie pubbliche della Regione	-
R	BA1341	B.2.A.14.7) Rimborsi, assegni e contributi v/Regione - GSA	-
	BA1350	B.2.A.15) Consulenze, Collaborazioni, Interinale e altre prestazioni di lavoro sanitarie e sociosanitarie	-
R	BA1360	B.2.A.15.1) Consulenze sanitarie e sociosanitarie da Aziende sanitarie pubbliche della Regione	-
	BA1370	B.2.A.15.2) Consulenze sanitarie e sociosanitarie da terzi - Altri soggetti pubblici	-
	BA1380	B.2.A.15.3) Consulenze, Collaborazioni, Interinale e altre prestazioni di lavoro sanitarie e sociosanitarie da privato	-
	BA1390	B.2.A.15.3.A) Consulenze sanitarie da privato - articolo 55, comma 2, CCNL 8 giugno 2000	-
	BA1400	B.2.A.15.3.B) Altre consulenze sanitarie e sociosanitarie da privato	-
	BA1410	B.2.A.15.3.C) Collaborazioni coordinate e continuative sanitarie e sociosanitarie da privato	-
	BA1420	B.2.A.15.3.D) Indennità a personale universitario - area sanitaria	-
	BA1430	B.2.A.15.3.E) Lavoro interinale - area sanitaria	-
	BA1440	B.2.A.15.3.F) Altre collaborazioni e prestazioni di lavoro - area sanitaria	-
	BA1450	B.2.A.15.4) Rimborso oneri stipendiali del personale sanitario in comando	-
R	BA1460	B.2.A.15.4.A) Rimborso oneri stipendiali personale sanitario in comando da Aziende sanitarie pubbliche della Regione	-
	BA1470	B.2.A.15.4.B) Rimborso oneri stipendiali personale sanitario in comando da Regioni, soggetti pubblici e da Università	-
SS	BA1480	B.2.A.15.4.C) Rimborso oneri stipendiali personale sanitario in comando da aziende di altre Regioni (Extraregione)	-
	BA1490	B.2.A.16) Altri servizi sanitari e sociosanitari a rilevanza sanitaria	12,105
R	BA1500	B.2.A.16.1) Altri servizi sanitari e sociosanitari a rilevanza sanitaria da pubblico - Aziende sanitarie pubbliche della Regione	-
	BA1510	B.2.A.16.2) Altri servizi sanitari e sociosanitari a rilevanza sanitaria da pubblico - Altri soggetti pubblici della Regione	12,105
	BA1520	B.2.A.16.3) Altri servizi sanitari e sociosanitari a rilevanza sanitaria da pubblico (Extraregione)	-
	BA1530	B.2.A.16.4) Altri servizi sanitari da privato	-
	BA1540	B.2.A.16.5) Costi per servizi sanitari - Mobilità internazionale passiva	-
	BA1541	B.2.A.16.6) Costi per servizi sanitari - Mobilità internazionale passiva rilevata dalle ASL	-
	BA1542	B.2.A.16.7) Costi per prestazioni sanitarie erogate da aziende sanitarie estere (fatturate direttamente)	-
S	BA1550	B.2.A.17) Costi GSA per differenziale saldo mobilità interregionale	-
	BA1560	B.2.B) Acquisti di servizi non sanitari	117,404
	BA1570	B.2.B.1) Servizi non sanitari	97,281
	BA1580	B.2.B.1.1) Lavanderia	2,131
	BA1590	B.2.B.1.2) Pulizia	12,033
	BA1600	B.2.B.1.3) Mensa	35,673
	BA1601	B.2.B.1.3.A) Mensa dipendenti	35,673
	BA1602	B.2.B.1.3.B) Mensa degenti	-
	BA1610	B.2.B.1.4) Riscaldamento	6,748
	BA1620	B.2.B.1.5) Servizi di assistenza informatica	-
	BA1630	B.2.B.1.6) Servizi trasporti (non sanitari)	-
	BA1640	B.2.B.1.7) Smaltimento rifiuti	1,076
	BA1650	B.2.B.1.8) Utenze telefoniche	262
	BA1660	B.2.B.1.9) Utenze elettricità	17,708
	BA1670	B.2.B.1.10) Altre utenze	1,847
	BA1680	B.2.B.1.11) Premi di assicurazione	1,392
	BA1690	B.2.B.1.11.A) Premi di assicurazione - R.C. Professionale	-
	BA1700	B.2.B.1.11.B) Premi di assicurazione - Altri premi assicurativi	1,392
	BA1710	B.2.B.1.12) Altri servizi non sanitari	18,411
R	BA1720	B.2.B.1.12.A) Altri servizi non sanitari da pubblico (Aziende sanitarie pubbliche della Regione)	-
	BA1730	B.2.B.1.12.B) Altri servizi non sanitari da altri soggetti pubblici	-
	BA1740	B.2.B.1.12.C) Altri servizi non sanitari da privato	18,411
	BA1750	B.2.B.2) Consulenze, Collaborazioni, Interinale e altre prestazioni di lavoro non sanitarie	-
R	BA1760	B.2.B.2.1) Consulenze non sanitarie da Aziende sanitarie pubbliche della Regione	-
	BA1770	B.2.B.2.2) Consulenze non sanitarie da Terzi - Altri soggetti pubblici	-
	BA1780	B.2.B.2.3) Consulenze, Collaborazioni, Interinale e altre prestazioni di lavoro non sanitarie da privato	-
	BA1790	B.2.B.2.3.A) Consulenze non sanitarie da privato	-

	BA1800	B.2.B.2.3.B) Collaborazioni coordinate e continuative non sanitarie da privato	-
	BA1810	B.2.B.2.3.C) Indennità a personale universitario - area non sanitaria	-
	BA1820	B.2.B.2.3.D) Lavoro interinale - area non sanitaria	-
	BA1830	B.2.B.2.3.E) Altre collaborazioni e prestazioni di lavoro - area non sanitaria	-
	BA1831	B.2.B.2.3.F) Altre Consulenze non sanitarie da privato - in attuazione dell'art.79, comma 1 sexies lettera c), del D.L. 112/2008, convertito con legge 133/2008 e della legge 23 dicembre 2009 n. 191.	-
	BA1840	B.2.B.2.4) Rimborsio oneri stipendiali del personale non sanitario in comando	-
R	BA1850	B.2.B.2.4.A) Rimborsio oneri stipendiali personale non sanitario in comando da Aziende sanitarie pubbliche della Regione	-
	BA1860	B.2.B.2.4.B) Rimborsio oneri stipendiali personale non sanitario in comando da Regione, soggetti pubblici e da Università	-
SS	BA1870	B.2.B.2.4.C) Rimborsio oneri stipendiali personale non sanitario in comando da aziende di altre Regioni (Extraregione)	-
	BA1880	B.2.B.3) Formazione (esternalizzata e non)	20,123
	BA1890	B.2.B.3.1) Formazione (esternalizzata e non) da pubblico	100
	BA1900	B.2.B.3.2) Formazione (esternalizzata e non) da privato	20,023
	BA1910	B.3) Manutenzione e riparazione (ordinaria esternalizzata)	35,712
	BA1920	B.3.A) Manutenzione e riparazione ai fabbricati e loro pertinenze	8,248
	BA1930	B.3.B) Manutenzione e riparazione agli impianti e macchinari	175
	BA1940	B.3.C) Manutenzione e riparazione alle attrezzature sanitarie e scientifiche	27,289
	BA1950	B.3.D) Manutenzione e riparazione ai mobili e arredi	-
	BA1960	B.3.E) Manutenzione e riparazione agli automezzi	-
	BA1970	B.3.F) Altre manutenzioni e riparazioni	-
R	BA1980	B.3.G) Manutenzioni e riparazioni da Aziende sanitarie pubbliche della Regione	-
	BA1990	B.4) Godimento di beni di terzi	685
	BA2000	B.4.A) Fitti passivi	-
	BA2010	B.4.B) Canoni di noleggio	685
	BA2020	B.4.B.1) Canoni di noleggio - area sanitaria	-
	BA2030	B.4.B.2) Canoni di noleggio - area non sanitaria	685
	BA2040	B.4.C) Canoni di leasing	-
	BA2050	B.4.C.1) Canoni di leasing - area sanitaria	-
	BA2060	B.4.C.2) Canoni di leasing - area non sanitaria	-
	BA2061	B.4.D) Canoni di project financing	-
R	BA2070	B.4.E) Locazioni e noleggi da Aziende sanitarie pubbliche della Regione	-
	BA2080	Totale Costo del personale	4,595,777
	BA2090	B.5) Personale del ruolo sanitario	3,493,405
	BA2100	B.5.A) Costo del personale dirigente ruolo sanitario	1,795,393
	BA2110	B.5.A.1) Costo del personale dirigente medico	1,795,393
	BA2120	B.5.A.1.1) Costo del personale dirigente medico - tempo indeterminato	1,795,393
	BA2130	B.5.A.1.2) Costo del personale dirigente medico - tempo determinato	-
	BA2140	B.5.A.1.3) Costo del personale dirigente medico - altro	-
	BA2150	B.5.A.2) Costo del personale dirigente non medico	-
	BA2160	B.5.A.2.1) Costo del personale dirigente non medico - tempo indeterminato	-
	BA2170	B.5.A.2.2) Costo del personale dirigente non medico - tempo determinato	-
	BA2180	B.5.A.2.3) Costo del personale dirigente non medico - altro	-
	BA2190	B.5.B) Costo del personale comparto ruolo sanitario	1,698,012
	BA2200	B.5.B.1) Costo del personale comparto ruolo sanitario - tempo indeterminato	1,698,012
	BA2210	B.5.B.2) Costo del personale comparto ruolo sanitario - tempo determinato	-
	BA2220	B.5.B.3) Costo del personale comparto ruolo sanitario - altro	-
	BA2230	B.6) Personale del ruolo professionale	-
	BA2240	B.6.A) Costo del personale dirigente ruolo professionale	-
	BA2250	B.6.A.1) Costo del personale dirigente ruolo professionale - tempo indeterminato	-
	BA2260	B.6.A.2) Costo del personale dirigente ruolo professionale - tempo determinato	-
	BA2270	B.6.A.3) Costo del personale dirigente ruolo professionale - altro	-
	BA2280	B.6.B) Costo del personale comparto ruolo professionale	-
	BA2290	B.6.B.1) Costo del personale comparto ruolo professionale - tempo indeterminato	-
	BA2300	B.6.B.2) Costo del personale comparto ruolo professionale - tempo determinato	-
	BA2310	B.6.B.3) Costo del personale comparto ruolo professionale - altro	-
	BA2320	B.7) Personale del ruolo tecnico	1,066,417
	BA2330	B.7.A) Costo del personale dirigente ruolo tecnico	-
	BA2340	B.7.A.1) Costo del personale dirigente ruolo tecnico - tempo indeterminato	-
	BA2350	B.7.A.2) Costo del personale dirigente ruolo tecnico - tempo determinato	-
	BA2360	B.7.A.3) Costo del personale dirigente ruolo tecnico - altro	-
	BA2370	B.7.B) Costo del personale comparto ruolo tecnico	1,066,417
	BA2380	B.7.B.1) Costo del personale comparto ruolo tecnico - tempo indeterminato	1,066,417
	BA2390	B.7.B.2) Costo del personale comparto ruolo tecnico - tempo determinato	-
	BA2400	B.7.B.3) Costo del personale comparto ruolo tecnico - altro	-
	BA2410	B.8) Personale del ruolo amministrativo	35,955
	BA2420	B.8.A) Costo del personale dirigente ruolo amministrativo	-
	BA2430	B.8.A.1) Costo del personale dirigente ruolo amministrativo - tempo indeterminato	-
	BA2440	B.8.A.2) Costo del personale dirigente ruolo amministrativo - tempo determinato	-
	BA2450	B.8.A.3) Costo del personale dirigente ruolo amministrativo - altro	-
	BA2460	B.8.B) Costo del personale comparto ruolo amministrativo	35,955
	BA2470	B.8.B.1) Costo del personale comparto ruolo amministrativo - tempo indeterminato	35,955
	BA2480	B.8.B.2) Costo del personale comparto ruolo amministrativo - tempo determinato	-
	BA2490	B.8.B.3) Costo del personale comparto ruolo amministrativo - altro	-
	BA2500	B.9) Oneri diversi di gestione	-



BA2510	B.9.A) Imposte e tasse (escluso IRAP e IRES)	-
BA2520	B.9.B) Perdite su crediti	-
BA2530	B.9.C) Altri oneri diversi di gestione	-
BA2540	B.9.C.1) Indennità, rimborso spese e oneri sociali per gli Organi Direttivi e Collegio Sindacale	-
BA2550	B.9.C.2) Altri oneri diversi di gestione	-
BA2551	B.9.C.3) Altri oneri diversi di gestione da Aziende sanitarie pubbliche della Regione	-
BA2552	B.9.C.4) Altri oneri diversi di gestione - per Autoassicurazione	-
BA2560	Totale Ammortamenti	-
BA2570	B.10) Ammortamenti delle immobilizzazioni immateriali	-
BA2580	B.11) Ammortamenti delle immobilizzazioni materiali	-
BA2590	B.11.A) Ammortamento dei fabbricati	-
BA2600	B.11.A.1) Ammortamenti fabbricati non strumentali (disponibili)	-
BA2610	B.11.A.2) Ammortamenti fabbricati strumentali (indisponibili)	-
BA2620	B.11.B) Ammortamenti delle altre immobilizzazioni materiali	-
BA2630	B.12) Svalutazione delle immobilizzazioni e dei crediti	-
BA2640	B.12.A) Svalutazione delle immobilizzazioni immateriali e materiali	-
BA2650	B.12.B) Svalutazione dei crediti	-
BA2660	B.13) Variazione delle rimanenze	-
BA2670	B.13.A) Variazione rimanenze sanitarie	-
BA2671	B.13.A.1) Prodotti farmaceutici ed emoderivati	-
BA2672	B.13.A.2) Sangue ed emocomponenti	-
BA2673	B.13.A.3) Dispositivi medici	-
BA2674	B.13.A.4) Prodotti dietetici	-
BA2675	B.13.A.5) Materiali per la profilassi (vaccini)	-
BA2676	B.13.A.6) Prodotti chimici	-
BA2677	B.13.A.7) Materiali e prodotti per uso veterinario	-
BA2678	B.13.A.8) Altri beni e prodotti sanitari	-
BA2680	B.13.B) Variazione rimanenze non sanitarie	-
BA2681	B.13.B.1) Prodotti alimentari	-
BA2682	B.13.B.2) Materiali di guardaroba, di pulizia, e di convivenza in genere	-
BA2683	B.13.B.3) Combustibili, carburanti e lubrificanti	-
BA2684	B.13.B.4) Supporti informatici e cancelleria	-
BA2685	B.13.B.5) Materiale per la manutenzione	-
BA2686	B.13.B.6) Altri beni e prodotti non sanitari	-
BA2690	B.14) Accantonamenti dell'esercizio	-
BA2700	B.14.A) Accantonamenti per rischi	-
BA2710	B.14.A.1) Accantonamenti per cause civili ed oneri processuali	-
BA2720	B.14.A.2) Accantonamenti per contenzioso personale dipendente	-
BA2730	B.14.A.3) Accantonamenti per rischi connessi all'acquisto di prestazioni sanitarie da privato	-
BA2740	B.14.A.4) Accantonamenti per copertura diretta dei rischi (autoassicurazione)	-
BA2741	B.14.A.5) Accantonamenti per franchigia assicurativa	-
BA2750	B.14.A.6) Altri accantonamenti per rischi	-
BA2751	B.14.A.7) Altri accantonamenti per interessi di mora	-
BA2760	B.14.B) Accantonamenti per premio di operosità (SUMAI)	-
BA2770	B.14.C) Accantonamenti per quote inutilizzate di contributi finalizzati e vincolati	-
BA2771	B.14.C.1) Accantonamenti per quote inutilizzate contributi da Regione e Prov. Aut. per quota F.S. indistinto finalizzato	-
BA2780	B.14.C.2) Accantonamenti per quote inutilizzate contributi da Regione e Prov. Aut. per quota F.S. vincolato	-
BA2790	B.14.C.3) Accantonamenti per quote inutilizzate contributi da soggetti pubblici (extra fondo) vincolati	-
BA2800	B.14.C.4) Accantonamenti per quote inutilizzate contributi da soggetti pubblici per ricerca	-
BA2810	B.14.C.5) Accantonamenti per quote inutilizzate contributi vincolati da privati	-
BA2811	B.14.C.6) Accantonamenti per quote inutilizzate contributi da soggetti privati per ricerca	-
BA2820	B.14.D) Altri accantonamenti	-
BA2840	B.14.D.1) Acc. Rinnovi convenzioni MMG/PLS/MCA	-
BA2850	B.14.D.2) Acc. Rinnovi convenzioni Medici Sumai	-
BA2860	B.14.D.3) Acc. Rinnovi contratt.: dirigenza medica	-
BA2870	B.14.D.4) Acc. Rinnovi contratt.: dirigenza non medica	-
BA2880	B.14.D.5) Acc. Rinnovi contratt.: comparto	-
BA2881	B.14.D.6) Acc. per Trattamento di fine rapporto dipendenti	-
BA2882	B.14.D.7) Acc. per Trattamenti di quiescenza e simili	-
BA2883	B.14.D.8) Acc. per Fondi integrativi pensione	-
BA2884	B.14.D.9) Acc. Incentivi funzioni tecniche art. 113 D.lgs 50/2016	-
BA2890	B.14.D.10) Altri accantonamenti	-
BZ9999	Totale costi della produzione (B)	9,872,744
	C) Proventi e oneri finanziari	
CA0010	C.1) Interessi attivi	-
CA0020	C.1.A) Interessi attivi su c/tesoreria unica	-
CA0030	C.1.B) Interessi attivi su c/c postali e bancari	-
CA0040	C.1.C) Altri interessi attivi	-
CA0050	C.2) Altri proventi	-
CA0060	C.2.A) Proventi da partecipazioni	-
CA0070	C.2.B) Proventi finanziari da crediti iscritti nelle immobilizzazioni	-
CA0080	C.2.C) Proventi finanziari da titoli iscritti nelle immobilizzazioni	-
CA0090	C.2.D) Altri proventi finanziari diversi dai precedenti	-



	CA0100	C.2.E) Utili su cambi	-
	CA0110	C.3) Interessi passivi	-
	CA0120	C.3.A) Interessi passivi su anticipazioni di cassa	-
	CA0130	C.3.B) Interessi passivi su mutui	-
	CA0140	C.3.C) Altri interessi passivi	-
	CA0150	C.4) Altri oneri	-
	CA0160	C.4.A) Altri oneri finanziari	-
	CA0170	C.4.B) Perdite su cambi	-
	CZ9999	Totale proventi e oneri finanziari (C)	-
		D) Rettifiche di valore di attività finanziarie	
	DA0010	D.1) Rivalutazioni	-
	DA0020	D.2) Svalutazioni	-
	DZ9999	Totale rettifiche di valore di attività finanziarie (D)	-
		E) Proventi e oneri straordinari	
	EA0010	E.1) Proventi straordinari	2,039
	EA0020	E.1.A) Plusvalenze	-
	EA0030	E.1.B) Altri proventi straordinari	2,039
	EA0040	E.1.B.1) Proventi da donazioni e liberalità diverse	-
	EA0050	E.1.B.2) Sopravvenienze attive	2,039
	EA0051	E.1.B.2.1) Sopravvenienze attive per quote F.S. vincolato	-
R	EA0060	E.1.B.2.2) Sopravvenienze attive v/Aziende sanitarie pubbliche della Regione	-
	EA0070	E.1.B.2.3) Sopravvenienze attive v/terzi	2,039
	EA0080	E.1.B.2.3.A) Sopravvenienze attive v/terzi relative alla mobilità extraregionale	-
S	EA0090	E.1.B.2.3.B) Sopravvenienze attive v/terzi relative al personale	-
	EA0100	E.1.B.2.3.C) Sopravvenienze attive v/terzi relative alle convenzioni con medici di base	-
	EA0110	E.1.B.2.3.D) Sopravvenienze attive v/terzi relative alle convenzioni per la specialistica	-
	EA0120	E.1.B.2.3.E) Sopravvenienze attive v/terzi relative all'acquisto prestaz. sanitarie da operatori accreditati	-
	EA0130	E.1.B.2.3.F) Sopravvenienze attive v/terzi relative all'acquisto di beni e servizi	-
	EA0140	E.1.B.2.3.G) Altre sopravvenienze attive v/terzi	2,039
	EA0150	E.1.B.3) Insussistenze attive	-
	EA0160	E.1.B.3.1) Insussistenze attive v/Aziende sanitarie pubbliche della Regione	-
R	EA0170	E.1.B.3.2) Insussistenze attive v/terzi	-
	EA0180	E.1.B.3.2.A) Insussistenze attive v/terzi relative alla mobilità extraregionale	-
S	EA0190	E.1.B.3.2.B) Insussistenze attive v/terzi relative al personale	-
	EA0200	E.1.B.3.2.C) Insussistenze attive v/terzi relative alle convenzioni con medici di base	-
	EA0210	E.1.B.3.2.D) Insussistenze attive v/terzi relative alle convenzioni per la specialistica	-
	EA0220	E.1.B.3.2.E) Insussistenze attive v/terzi relative all'acquisto prestaz. sanitarie da operatori accreditati	-
	EA0230	E.1.B.3.2.F) Insussistenze attive v/terzi relative all'acquisto di beni e servizi	-
	EA0240	E.1.B.3.2.G) Altre insussistenze attive v/terzi	-
	EA0250	E.1.B.4) Altri proventi straordinari	-
	EA0260	E.2) Oneri straordinari	41,467
	EA0270	E.2.A) Minusvalenze	-
	EA0280	E.2.B) Altri oneri straordinari	41,467
	EA0290	E.2.B.1) Oneri tributari da esercizi precedenti	-
	EA0300	E.2.B.2) Oneri da cause civili ed oneri processuali	-
	EA0310	E.2.B.3) Sopravvenienze passive	41,467
	EA0320	E.2.B.3.1) Sopravvenienze passive v/Aziende sanitarie pubbliche della Regione	-
R	EA0330	E.2.B.3.1.A) Sopravvenienze passive v/Aziende sanitarie pubbliche relative alla mobilità intraregionale	-
R	EA0340	E.2.B.3.1.B) Altre sopravvenienze passive v/Aziende sanitarie pubbliche della Regione	-
R	EA0350	E.2.B.3.2) Sopravvenienze passive v/terzi	41,467
	EA0360	E.2.B.3.2.A) Sopravvenienze passive v/terzi relative alla mobilità extraregionale	-
S	EA0370	E.2.B.3.2.B) Sopravvenienze passive v/terzi relative al personale	-
	EA0380	E.2.B.3.2.B.1) Soprav. passive v/terzi relative al personale - dirigenza medica	-
	EA0390	E.2.B.3.2.B.2) Soprav. passive v/terzi relative al personale - dirigenza non medica	-
	EA0400	E.2.B.3.2.B.3) Soprav. passive v/terzi relative al personale - comparto	-
	EA0410	E.2.B.3.2.C) Sopravvenienze passive v/terzi relative alle convenzioni con medici di base	-
	EA0420	E.2.B.3.2.D) Sopravvenienze passive v/terzi relative alle convenzioni per la specialistica	-
	EA0430	E.2.B.3.2.E) Sopravvenienze passive v/terzi relative all'acquisto prestaz. sanitarie da operatori accreditati	-
	EA0440	E.2.B.3.2.F) Sopravvenienze passive v/terzi relative all'acquisto di beni e servizi	-
	EA0450	E.2.B.3.2.G) Altre sopravvenienze passive v/terzi	41,467
	EA0460	E.2.B.4) Insussistenze passive	-
	EA0461	E.2.B.4.1) Insussistenze passive per quote F.S. vincolato	-
	EA0470	E.2.B.4.2) Insussistenze passive v/Aziende sanitarie pubbliche della Regione	-
R	EA0480	E.2.B.4.3) Insussistenze passive v/terzi	-
	EA0490	E.2.B.4.3.A) Insussistenze passive v/terzi relative alla mobilità extraregionale	-
S	EA0500	E.2.B.4.3.B) Insussistenze passive v/terzi relative al personale	-
	EA0510	E.2.B.4.3.C) Insussistenze passive v/terzi relative alle convenzioni con medici di base	-
	EA0520	E.2.B.4.3.D) Insussistenze passive v/terzi relative alle convenzioni per la specialistica	-
	EA0530	E.2.B.4.3.E) Insussistenze passive v/terzi relative all'acquisto prestaz. sanitarie da operatori accreditati	-
	EA0540	E.2.B.4.3.F) Insussistenze passive v/terzi relative all'acquisto di beni e servizi	-
	EA0550	E.2.B.4.3.G) Altre insussistenze passive v/terzi	-
	EA0560	E.2.B.5) Altri oneri straordinari	-
	EZ9999	Totale proventi e oneri straordinari (E)	-39,428
	XA0000	Risultato prima delle imposte (A - B +/- C +/- D +/- E)	314,062
		Y) Imposte e tasse	
	YA0010	Y.1) IRAP	314,062



YA0020	Y.1.A) IRAP relativa a personale dipendente	312,771
YA0030	Y.1.B) IRAP relativa a collaboratori e personale assimilato a lavoro dipendente	1,291
YA0040	Y.1.C) IRAP relativa ad attività di libera professione (intramoenia)	-
YA0050	Y.1.D) IRAP relativa ad attività commerciale	-
YA0060	Y.2) IRES	-
YA0070	Y.2.A) IRES su attività istituzionale	-
YA0080	Y.2.B) IRES su attività commerciale	-
YA0090	Y.3) Accantonamento a F.do Imposte (Accertamenti, condoni, ecc.)	-
YZ9999	Totale imposte e tasse (Y)	314,062
ZZ9999	RISULTATO DI ESERCIZIO	-

F.to Il Direttore Generale ai sensi D.Lgs. 39/93

F.to Il Responsabile Economico Finanziario ai sensi D.Lgs. 39/93.....

RL S.C.R.I.B.A.



MINISTERO DELLA SANITA'

Direzione Generale della Programmazione sanitaria, dei livelli di assistenza e dei principi etici di sistema

Direzione Generale del Sistema Informativo

CE

RIC

MODELLO DI RILEVAZIONE DEL CONTO ECONOMICO
AZIENDE UNITA' SANITARIE LOCALI - AZIENDE OSPEDALIERE
IRCCS - AZIENDE OSPEDALIERE UNIVERSITARIE

STRUTTURA RILEVATA	
REGIONE	030
U.S.L./AZ.OSP.	924
OGGETTO DELLA RILEVAZIONE	
ANNO	Consuntivo 2020

Verbale Collegio Sindacale (S/N)

(valori in Euro)

Cons	CODICE	VOCE MODELLO CE	IMPORTO
		A) Valore della produzione	
	AA0010	A.1) Contributi in c/esercizio	20,403,606
	AA0020	A.1.A) Contributi da Regione o Prov. Aut. per quota F.S. regionale	-
	AA0030	A.1.A.1) da Regione o Prov. Aut. per quota F.S. regionale indistinto	-
	AA0031	A.1.A.1.1) Finanziamento indistinto	-
	AA0032	A.1.A.1.2) Finanziamento indistinto finalizzato da Regione	-
	AA0033	A.1.A.1.3) Funzioni	-
	AA0034	A.1.A.1.3.A) Funzioni - Pronto Soccorso	-
	AA0035	A.1.A.1.3.B) Funzioni - Altro	-
	AA0036	A.1.A.1.4) Quota finalizzata per il Piano aziendale di cui all'art. 1, comma 528, L. 208/2015	-
	AA0040	A.1.A.2) da Regione o Prov. Aut. per quota F.S. regionale vincolato	-
	AA0050	A.1.B) Contributi c/esercizio (extra fondo)	206,093
	AA0060	A.1.B.1) da Regione o Prov. Aut. (extra fondo)	-
	AA0070	A.1.B.1.1) Contributi da Regione o Prov. Aut. (extra fondo) vincolati	-
	AA0080	A.1.B.1.2) Contributi da Regione o Prov. Aut. (extra fondo) - Risorse aggiuntive da bilancio regionale a titolo di copertura LEA	-
	AA0090	A.1.B.1.3) Contributi da Regione o Prov. Aut. (extra fondo) - Risorse aggiuntive da bilancio regionale a titolo di copertura extra LEA	-
	AA0100	A.1.B.1.4) Contributi da Regione o Prov. Aut. (extra fondo) - Altro	-
	AA0110	A.1.B.2) Contributi da Aziende sanitarie pubbliche della Regione o Prov. Aut. (extra fondo)	206,093
R	AA0120	A.1.B.2.1) Contributi da Aziende sanitarie pubbliche della Regione o Prov. Aut. (extra fondo) vincolati	206,093
R	AA0130	A.1.B.2.2) Contributi da Aziende sanitarie pubbliche della Regione o Prov. Aut. (extra fondo) altro	-
	AA0140	A.1.B.3) Contributi da Ministero della Salute e da altri soggetti pubblici (extra fondo)	-
	AA0141	A.1.B.3.1) Contributi da Ministero della Salute (extra fondo)	-
	AA0150	A.1.B.3.2) Contributi da altri soggetti pubblici (extra fondo) vincolati	-
	AA0160	A.1.B.3.3) Contributi da altri soggetti pubblici (extra fondo) L. 210/92	-
	AA0170	A.1.B.3.4) Contributi da altri soggetti pubblici (extra fondo) altro	-
	AA0171	A.1.B.3.5) Contributi da altri soggetti pubblici (extra fondo) - in attuazione dell'art.79, comma 1 sexies lettera c), del D.L. 112/2008, convertito con legge 133/2008 e della legge 23 dicembre 2009 n. 191	-
	AA0180	A.1.C) Contributi c/esercizio per ricerca	20,197,513
	AA0190	A.1.C.1) Contributi da Ministero della Salute per ricerca corrente	4,170,628
	AA0200	A.1.C.2) Contributi da Ministero della Salute per ricerca finalizzata	11,836,679
	AA0210	A.1.C.3) Contributi da Regione ed altri soggetti pubblici per ricerca	2,314,011
	AA0220	A.1.C.4) Contributi da privati per ricerca	1,876,195
	AA0230	A.1.D) Contributi c/esercizio da privati	-
	AA0240	A.2) Rettifica contributi c/esercizio per destinazione ad investimenti	-
	AA0250	A.2.A) Rettifica contributi in c/esercizio per destinazione ad investimenti - da Regione o Prov. Aut. per quota F.S. regionale	-
	AA0260	A.2.B) Rettifica contributi in c/esercizio per destinazione ad investimenti - altri contributi	-
	AA0270	A.3) Utilizzo fondi per quote inutilizzate contributi finalizzati e vincolati di esercizi precedenti	12,012,798
	AA0271	A.3.A) Utilizzo fondi per quote inutilizzate contributi di esercizi precedenti da Regione o Prov. Aut. per quota F.S. regionale indistinto finalizzato	-
	AA0280	A.3.B) Utilizzo fondi per quote inutilizzate contributi di esercizi precedenti da Regione o Prov. Aut. per quota F.S. regionale vincolato	-
	AA0290	A.3.C) Utilizzo fondi per quote inutilizzate contributi di esercizi precedenti da soggetti pubblici (extra fondo) vincolati	-
	AA0300	A.3.D) Utilizzo fondi per quote inutilizzate contributi di esercizi precedenti per ricerca	12,012,798
	AA0310	A.3.E) Utilizzo fondi per quote inutilizzate contributi vincolati di esercizi precedenti da privati	-
	AA0320	A.4) Ricavi per prestazioni sanitarie e sociosanitarie a rilevanza sanitaria	-
	AA0330	A.4.A) Ricavi per prestazioni sanitarie e sociosanitarie a rilevanza sanitaria erogate a soggetti pubblici	-
R	AA0340	A.4.A.1) Ricavi per prestaz. sanitarie e sociosanitarie a rilevanza sanitaria erogate ad Aziende sanitarie pubbliche della Regione	-
R	AA0350	A.4.A.1.1) Prestazioni di ricovero	-
R	AA0360	A.4.A.1.2) Prestazioni di specialistica ambulatoriale	-
	AA0361	A.4.A.1.3) Prestazioni di pronto soccorso non seguite da ricovero	-
R	AA0370	A.4.A.1.4) Prestazioni di psichiatria residenziale e semiresidenziale	-
R	AA0380	A.4.A.1.5) Prestazioni di File F	-
R	AA0390	A.4.A.1.6) Prestazioni servizi MMG, PLS, Contin. assistenziale	-
R	AA0400	A.4.A.1.7) Prestazioni servizi farmaceutica convenzionata	-
R	AA0410	A.4.A.1.8) Prestazioni termali	-

R	AA0420	A.4.A.1.9) Prestazioni trasporto ambulanze ed elisoccorso	-
R	AA0421	A.4.A.1.10) Prestazioni assistenza integrativa	-
R	AA0422	A.4.A.1.11) Prestazioni assistenza protesica	-
R	AA0423	A.4.A.1.12) Prestazioni assistenza riabilitativa extraospedaliera	-
R	AA0424	A.4.A.1.13) Ricavi per cessione di emocomponenti e cellule staminali	-
R	AA0425	A.4.A.1.14) Prestazioni assistenza domiciliare integrata (ADI)	-
R	AA0430	A.4.A.1.15) Altre prestazioni sanitarie e socio-sanitarie a rilevanza sanitaria	-
	AA0440	A.4.A.2) Ricavi per prestaz. sanitarie e sociosanitarie a rilevanza sanitaria erogate ad altri soggetti pubblici	-
	AA0450	A.4.A.3) Ricavi per prestaz. sanitarie e sociosanitarie a rilevanza sanitaria erogate a soggetti pubblici Extraregione	-
S	AA0460	A.4.A.3.1) Prestazioni di ricovero	-
S	AA0470	A.4.A.3.2) Prestazioni ambulatoriali	-
S	AA0471	A.4.A.3.3) Prestazioni pronto soccorso non seguite da ricovero	-
SS	AA0480	A.4.A.3.4) Prestazioni di psichiatria non soggetta a compensazione (resid. e semiresid.)	-
S	AA0490	A.4.A.3.5) Prestazioni di File F	-
S	AA0500	A.4.A.3.6) Prestazioni servizi MMG, PLS, Contin. assistenziale Extraregione	-
S	AA0510	A.4.A.3.7) Prestazioni servizi farmaceutica convenzionata Extraregione	-
S	AA0520	A.4.A.3.8) Prestazioni termali Extraregione	-
S	AA0530	A.4.A.3.9) Prestazioni trasporto ambulanze ed elisoccorso Extraregione	-
SS	AA0541	A.4.A.3.10) Prestazioni assistenza integrativa da pubblico (extraregione)	-
SS	AA0542	A.4.A.3.11) Prestazioni assistenza protesica da pubblico (extraregione)	-
S	AA0550	A.4.A.3.12) Ricavi per cessione di emocomponenti e cellule staminali Extraregione	-
S	AA0560	A.4.A.3.13) Ricavi GSA per differenziale saldo mobilità interregionale	-
S	AA0561	A.4.A.3.14) Altre prestazioni sanitarie e sociosanitarie a rilevanza sanitaria erogate a soggetti pubblici Extraregione	-
SS	AA0570	A.4.A.3.15) Altre prestazioni sanitarie e sociosanitarie a rilevanza sanitaria non soggette a compensazione Extraregione	-
SS	AA0580	A.4.A.3.15.A) Prestazioni di assistenza riabilitativa non soggette a compensazione Extraregione	-
SS	AA0590	A.4.A.3.15.B) Altre prestazioni sanitarie e socio-sanitarie a rilevanza sanitaria non soggette a compensazione Extraregione	-
	AA0600	A.4.A.3.16) Altre prestazioni sanitarie a rilevanza sanitaria - Mobilità attiva Internazionale	-
R	AA0601	A.4.A.3.17) Altre prestazioni sanitarie a rilevanza sanitaria - Mobilità attiva Internazionale rilevata dalle AO, AOU, IRCCS.	-
SS	AA0602	A.4.A.3.18) Altre prestazioni sanitarie e sociosanitarie a rilevanza sanitaria ad Aziende sanitarie e casse mutua estera - (fatturate direttamente)	-
S	AA0610	A.4.B) Ricavi per prestazioni sanitarie e sociosanitarie a rilevanza sanitaria erogate da privati v/residenti Extraregione in compensazione (mobilità attiva)	-
S	AA0620	A.4.B.1) Prestazioni di ricovero da priv. Extraregione in compensazione (mobilità attiva)	-
S	AA0630	A.4.B.2) Prestazioni ambulatoriali da priv. Extraregione in compensazione (mobilità attiva)	-
S	AA0631	A.4.B.3) Prestazioni di pronto soccorso non seguite da ricovero da priv. Extraregione in compensazione (mobilità attiva)	-
S	AA0640	A.4.B.4) Prestazioni di File F da priv. Extraregione in compensazione (mobilità attiva)	-
S	AA0650	A.4.B.5) Altre prestazioni sanitarie e sociosanitarie a rilevanza sanitaria erogate da privati v/residenti Extraregione in compensazione (mobilità attiva)	-
	AA0660	A.4.C) Ricavi per prestazioni sanitarie e sociosanitarie a rilevanza sanitaria erogate a privati	-
	AA0670	A.4.D) Ricavi per prestazioni sanitarie erogate in regime di intramoenia	-
	AA0680	A.4.D.1) Ricavi per prestazioni sanitarie intramoenia - Area ospedaliera	-
	AA0690	A.4.D.2) Ricavi per prestazioni sanitarie intramoenia - Area specialistica	-
	AA0700	A.4.D.3) Ricavi per prestazioni sanitarie intramoenia - Area sanità pubblica	-
	AA0710	A.4.D.4) Ricavi per prestazioni sanitarie intramoenia - Consulenze (ex art. 55 c.1 lett. c, d) ed ex art. 57-58)	-
R	AA0720	A.4.D.5) Ricavi per prestazioni sanitarie intramoenia - Consulenze (ex art. 55 c.1 lett. c, d) ed ex art. 57-58) (Aziende sanitarie pubbliche della Regione)	-
	AA0730	A.4.D.6) Ricavi per prestazioni sanitarie intramoenia - Altro	-
R	AA0740	A.4.D.7) Ricavi per prestazioni sanitarie intramoenia - Altro (Aziende sanitarie pubbliche della Regione)	-
	AA0750	A.5) Concorsi, recuperi e rimborsi	-
	AA0760	A.5.A) Rimborsi assicurativi	-
	AA0770	A.5.B) Concorsi, recuperi e rimborsi da Regione	-
	AA0780	A.5.B.1) Rimborso degli oneri stipendiali del personale dell'azienda in posizione di comando presso la Regione	-
	AA0790	A.5.B.2) Altri concorsi, recuperi e rimborsi da parte della Regione	-
R	AA0800	A.5.C) Concorsi, recuperi e rimborsi da Aziende sanitarie pubbliche della Regione	-
R	AA0810	A.5.C.1) Rimborso degli oneri stipendiali del personale dipendente dell'azienda in posizione di comando presso Aziende sanitarie pubbliche della Regione	-
R	AA0820	A.5.C.2) Rimborsi per acquisto beni da parte di Aziende sanitarie pubbliche della Regione	-
R	AA0830	A.5.C.3) Altri concorsi, recuperi e rimborsi da parte di Aziende sanitarie pubbliche della Regione	-
R	AA0831	A.5.C.4) Altri concorsi, recuperi e rimborsi da parte della Regione - GSA	-
	AA0840	A.5.D) Concorsi, recuperi e rimborsi da altri soggetti pubblici	-
	AA0850	A.5.D.1) Rimborso degli oneri stipendiali del personale dipendente dell'azienda in posizione di comando presso altri soggetti pubblici	-
	AA0860	A.5.D.2) Rimborsi per acquisto beni da parte di altri soggetti pubblici	-
	AA0870	A.5.D.3) Altri concorsi, recuperi e rimborsi da parte di altri soggetti pubblici	-
	AA0880	A.5.E) Concorsi, recuperi e rimborsi da privati	-
	AA0890	A.5.E.1) Rimborso da aziende farmaceutiche per Pay back	-
	AA0900	A.5.E.1.1) Pay-back per il superamento del tetto della spesa farmaceutica territoriale	-
	AA0910	A.5.E.1.2) Pay-back per superamento del tetto della spesa farmaceutica ospedaliera	-
	AA0920	A.5.E.1.3) Ulteriore Pay-back	-
	AA0921	A.5.E.2) Rimborso per Pay back sui dispositivi medici	-
	AA0930	A.5.E.3) Altri concorsi, recuperi e rimborsi da privati	-
	AA0940	A.6) Compartecipazione alla spesa per prestazioni sanitarie (Ticket)	-



	AA0950	A.6.A) Compartecipazione alla spesa per prestazioni sanitarie - Ticket sulle prestazioni di specialistica ambulatoriale e APA-PAC	-
	AA0960	A.6.B) Compartecipazione alla spesa per prestazioni sanitarie - Ticket sul pronto soccorso	-
	AA0970	A.6.C) Compartecipazione alla spesa per prestazioni sanitarie (Ticket) - Altro	-
	AA0980	A.7) Quota contributi c/capitale imputata all'esercizio	610,311
	AA0990	A.7.A) Quota imputata all'esercizio dei finanziamenti per investimenti dallo Stato	250,691
	AA1000	A.7.B) Quota imputata all'esercizio dei finanziamenti per investimenti da Regione	47,047
	AA1010	A.7.C) Quota imputata all'esercizio dei finanziamenti per beni di prima dotazione	-
	AA1020	A.7.D) Quota imputata all'esercizio dei contributi in c/ esercizio FSR destinati ad investimenti	-
	AA1030	A.7.E) Quota imputata all'esercizio degli altri contributi in c/ esercizio destinati ad investimenti	-
	AA1040	A.7.F) Quota imputata all'esercizio di altre poste del patrimonio netto	312,573
	AA1050	A.8) Incrementi delle immobilizzazioni per lavori interni	-
	AA1060	A.9) Altri ricavi e proventi	3,422
	AA1070	A.9.A) Ricavi per prestazioni non sanitarie	3,422
	AA1080	A.9.B) Fitti attivi ed altri proventi da attività immobiliari	-
	AA1090	A.9.C) Altri proventi diversi	-
	AZ9999	Totale valore della produzione (A)	33,030,137
		B) Costi della produzione	
	BA0010	B.1) Acquisti di beni	1,636,330
	BA0020	B.1.A) Acquisti di beni sanitari	1,603,329
	BA0030	B.1.A.1) Prodotti farmaceutici ed emoderivati	10,010
	BA0040	B.1.A.1.1) Medicinali con AIC, ad eccezione di vaccini, emoderivati di produzione regionale, ossigeno e altri gas medicali	10,010
	BA0050	B.1.A.1.2) Medicinali senza AIC	-
	BA0051	B.1.A.1.3) Ossigeno e altri gas medicali	-
	BA0060	B.1.A.1.4) Emoderivati di produzione regionale	-
	BA0061	B.1.A.1.4.1) Emoderivati di produzione regionale da pubblico (Aziende sanitarie pubbliche della Regione) - Mobilità intraregionale	-
	BA0062	B.1.A.1.4.2) Emoderivati di produzione regionale da pubblico (Aziende sanitarie pubbliche della Regione) - Mobilità extraregionale	-
	BA0063	B.1.A.1.4.3) Emoderivati di produzione regionale da altri soggetti	-
	BA0070	B.1.A.2) Sangue ed emocomponenti	-
R	BA0080	B.1.A.2.1) da pubblico (Aziende sanitarie pubbliche della Regione) - Mobilità intraregionale	-
S	BA0090	B.1.A.2.2) da pubblico (Aziende sanitarie pubbliche extra Regione) - Mobilità extraregionale	-
	BA0100	B.1.A.2.3) da altri soggetti	-
	BA0210	B.1.A.3) Dispositivi medici	227,679
	BA0220	B.1.A.3.1) Dispositivi medici	154,714
	BA0230	B.1.A.3.2) Dispositivi medici impiantabili attivi	-
	BA0240	B.1.A.3.3) Dispositivi medico diagnostici in vitro (IVD)	72,965
	BA0250	B.1.A.4) Prodotti dietetici	-
	BA0260	B.1.A.5) Materiali per la profilassi (vaccini)	-
	BA0270	B.1.A.6) Prodotti chimici	1,309,673
	BA0280	B.1.A.7) Materiali e prodotti per uso veterinario	-
	BA0290	B.1.A.8) Altri beni e prodotti sanitari	55,967
R	BA0300	B.1.A.9) Beni e prodotti sanitari da Aziende sanitarie pubbliche della Regione	-
	BA0301	B.1.A.9.1) Prodotti farmaceutici ed emoderivati	-
	BA0303	B.1.A.9.3) Dispositivi medici	-
	BA0304	B.1.A.9.4) Prodotti dietetici	-
	BA0305	B.1.A.9.5) Materiali per la profilassi (vaccini)	-
	BA0306	B.1.A.9.6) Prodotti chimici	-
	BA0307	B.1.A.9.7) Materiali e prodotti per uso veterinario	-
	BA0308	B.1.A.9.8) Altri beni e prodotti sanitari	-
	BA0310	B.1.B) Acquisti di beni non sanitari	33,001
	BA0320	B.1.B.1) Prodotti alimentari	-
	BA0330	B.1.B.2) Materiali di guardaroba, di pulizia e di convivenza in genere	-
	BA0340	B.1.B.3) Combustibili, carburanti e lubrificanti	-
	BA0350	B.1.B.4) Supporti informatici e cancelleria	32,053
	BA0360	B.1.B.5) Materiale per la manutenzione	-
	BA0370	B.1.B.6) Altri beni e prodotti non sanitari	948
R	BA0380	B.1.B.7) Beni e prodotti non sanitari da Aziende sanitarie pubbliche della Regione	-
	BA0390	B.2) Acquisti di servizi	4,030,651
	BA0400	B.2.A) Acquisti servizi sanitari	3,469,647
	BA0410	B.2.A.1) Acquisti servizi sanitari per medicina di base	-
	BA0420	B.2.A.1.1) - da convenzione	-
	BA0430	B.2.A.1.1.A) Costi per assistenza MMG	-
	BA0440	B.2.A.1.1.B) Costi per assistenza PLS	-
	BA0450	B.2.A.1.1.C) Costi per assistenza Continuità assistenziale	-
	BA0460	B.2.A.1.1.D) Altro (medicina dei servizi, psicologi, medici 118, ecc)	-
R	BA0470	B.2.A.1.2) - da pubblico (Aziende sanitarie pubbliche della Regione) - Mobilità intraregionale	-
S	BA0480	B.2.A.1.3) - da pubblico (Aziende sanitarie pubbliche Extraregione) - Mobilità extraregionale	-
	BA0490	B.2.A.2) Acquisti servizi sanitari per farmaceutica	-
	BA0500	B.2.A.2.1) - da convenzione	-
R	BA0510	B.2.A.2.2) - da pubblico (Aziende sanitarie pubbliche della Regione)- Mobilità intraregionale	-
S	BA0520	B.2.A.2.3) - da pubblico (Extraregione)	-
	BA0530	B.2.A.3) Acquisti servizi sanitari per assistenza specialistica ambulatoriale	-
R	BA0540	B.2.A.3.1) - da pubblico (Aziende sanitarie pubbliche della Regione)	-





	BA0541	B.2.A.3.2) prestazioni di pronto soccorso non seguite da ricovero - da pubblico (Aziende sanitarie pubbliche della Regione)	-
	BA0550	B.2.A.3.3) - da pubblico (altri soggetti pubbl. della Regione)	-
	BA0551	B.2.A.3.4) prestazioni di pronto soccorso non seguite da ricovero - da pubblico (altri soggetti pubbl. della Regione)	-
S	BA0560	B.2.A.3.5) - da pubblico (Extraregione)	-
	BA0561	B.2.A.3.6) prestazioni di pronto soccorso non seguite da ricovero - da pubblico (Extraregione)	-
	BA0570	B.2.A.3.7) - da privato - Medici SUMAI	-
	BA0580	B.2.A.3.8) - da privato	-
	BA0590	B.2.A.3.8.A) Servizi sanitari per assistenza specialistica da IRCCS privati e Policlinici privati	-
	BA0591	B.2.A.3.8.B) Servizi sanitari per prestazioni di pronto soccorso non seguite da ricovero - da IRCCS privati e Policlinici privati	-
	BA0600	B.2.A.3.8.C) Servizi sanitari per assistenza specialistica da Ospedali Classificati privati	-
	BA0601	B.2.A.3.8.D) Servizi sanitari per prestazioni di pronto soccorso non seguite da ricovero - da Ospedali Classificati privati	-
	BA0610	B.2.A.3.8.E) Servizi sanitari per assistenza specialistica da Case di Cura private	-
	BA0611	B.2.A.3.8.F) Servizi sanitari per prestazioni di pronto soccorso non seguite da ricovero - da Case di Cura private	-
	BA0620	B.2.A.3.8.G) Servizi sanitari per assistenza specialistica da altri privati	-
	BA0621	B.2.A.3.8.H) Servizi sanitari per prestazioni di pronto soccorso non seguite da ricovero - da altri privati	-
	BA0630	B.2.A.3.9) - da privato per cittadini non residenti - Extraregione (mobilità attiva in compensazione)	-
	BA0631	B.2.A.3.10) Servizi sanitari per prestazioni di pronto soccorso non seguite da ricovero - da privato per cittadini non residenti - Extraregione (mobilità attiva in compensazione)	-
	BA0640	B.2.A.4) Acquisti servizi sanitari per assistenza riabilitativa	-
R	BA0650	B.2.A.4.1) - da pubblico (Aziende sanitarie pubbliche della Regione)	-
	BA0660	B.2.A.4.2) - da pubblico (altri soggetti pubbl. della Regione)	-
SS	BA0670	B.2.A.4.3) - da pubblico (Extraregione) non soggetti a compensazione	-
	BA0680	B.2.A.4.4) - da privato (intra-regionale)	-
	BA0690	B.2.A.4.5) - da privato (extraregionale)	-
	BA0700	B.2.A.5) Acquisti servizi sanitari per assistenza integrativa	-
R	BA0710	B.2.A.5.1) - da pubblico (Aziende sanitarie pubbliche della Regione)	-
	BA0720	B.2.A.5.2) - da pubblico (altri soggetti pubbl. della Regione)	-
S	BA0730	B.2.A.5.3) - da pubblico (Extraregione)	-
	BA0740	B.2.A.5.4) - da privato	-
	BA0750	B.2.A.6) Acquisti servizi sanitari per assistenza protesica	-
R	BA0760	B.2.A.6.1) - da pubblico (Aziende sanitarie pubbliche della Regione)	-
	BA0770	B.2.A.6.2) - da pubblico (altri soggetti pubbl. della Regione)	-
S	BA0780	B.2.A.6.3) - da pubblico (Extraregione)	-
	BA0790	B.2.A.6.4) - da privato	-
	BA0800	B.2.A.7) Acquisti servizi sanitari per assistenza ospedaliera	-
R	BA0810	B.2.A.7.1) - da pubblico (Aziende sanitarie pubbliche della Regione)	-
	BA0820	B.2.A.7.2) - da pubblico (altri soggetti pubbl. della Regione)	-
S	BA0830	B.2.A.7.3) - da pubblico (Extraregione)	-
	BA0840	B.2.A.7.4) - da privato	-
	BA0850	B.2.A.7.4.A) Servizi sanitari per assistenza ospedaliera da IRCCS privati e Policlinici privati	-
	BA0860	B.2.A.7.4.B) Servizi sanitari per assistenza ospedaliera da Ospedali Classificati privati	-
	BA0870	B.2.A.7.4.C) Servizi sanitari per assistenza ospedaliera da Case di Cura private	-
	BA0880	B.2.A.7.4.D) Servizi sanitari per assistenza ospedaliera da altri privati	-
	BA0890	B.2.A.7.5) - da privato per cittadini non residenti - Extraregione (mobilità attiva in compensazione)	-
	BA0900	B.2.A.8) Acquisto prestazioni di psichiatria residenziale e semiresidenziale	-
R	BA0910	B.2.A.8.1) - da pubblico (Aziende sanitarie pubbliche della Regione)	-
	BA0920	B.2.A.8.2) - da pubblico (altri soggetti pubbl. della Regione)	-
SS	BA0930	B.2.A.8.3) - da pubblico (Extraregione) - non soggette a compensazione	-
	BA0940	B.2.A.8.4) - da privato (intra-regionale)	-
	BA0950	B.2.A.8.5) - da privato (extraregionale)	-
	BA0960	B.2.A.9) Acquisto prestazioni di distribuzione farmaci File F	-
R	BA0970	B.2.A.9.1) - da pubblico (Aziende sanitarie pubbliche della Regione) - Mobilità intra-regionale	-
	BA0980	B.2.A.9.2) - da pubblico (altri soggetti pubbl. della Regione)	-
S	BA0990	B.2.A.9.3) - da pubblico (Extraregione)	-
	BA1000	B.2.A.9.4) - da privato (intra-regionale)	-
	BA1010	B.2.A.9.5) - da privato (extraregionale)	-
	BA1020	B.2.A.9.6) - da privato per cittadini non residenti - Extraregione (mobilità attiva in compensazione)	-
	BA1030	B.2.A.10) Acquisto prestazioni termali in convenzione	-
R	BA1040	B.2.A.10.1) - da pubblico (Aziende sanitarie pubbliche della Regione) - Mobilità intra-regionale	-
	BA1050	B.2.A.10.2) - da pubblico (altri soggetti pubbl. della Regione)	-
	BA1060	B.2.A.10.3) - da pubblico (Extraregione)	-
	BA1070	B.2.A.10.4) - da privato	-
S	BA1080	B.2.A.10.5) - da privato per cittadini non residenti - Extraregione (mobilità attiva in compensazione)	-
	BA1090	B.2.A.11) Acquisto prestazioni di trasporto sanitario	-
	BA1100	B.2.A.11.1) - da pubblico (Aziende sanitarie pubbliche della Regione) - Mobilità intra-regionale	-
	BA1110	B.2.A.11.2) - da pubblico (altri soggetti pubbl. della Regione)	-
	BA1120	B.2.A.11.3) - da pubblico (Extraregione)	-
R	BA1130	B.2.A.11.4) - da privato	-
	BA1140	B.2.A.12) Acquisto prestazioni Socio-Sanitarie a rilevanza sanitaria	-
S	BA1150	B.2.A.12.1) - da pubblico (Aziende sanitarie pubbliche della Regione) - Mobilità intra-regionale	-
	BA1151	B.2.A.12.1.A) Assistenza domiciliare integrata (ADI)	-
	BA1152	B.2.A.12.1.B) Altre prestazioni socio-sanitarie a rilevanza sanitaria	-
R	BA1160	B.2.A.12.2) - da pubblico (altri soggetti pubblici della Regione)	-



	BA1161	B.2.A.12.3) - da pubblico (Extraregione) - Acquisto di Altre prestazioni sociosanitarie a rilevanza sanitaria erogate a soggetti pubblici Extraregione	-
SS	BA1170	B.2.A.12.4) - da pubblico (Extraregione) non soggette a compensazione	-
	BA1180	B.2.A.12.5) - da privato (intraregionale)	-
	BA1190	B.2.A.12.6) - da privato (extraregionale)	-
	BA1200	B.2.A.13) Compartecipazione al personale per att. libero-prof. (intraoemia)	-
	BA1210	B.2.A.13.1) Compartecipazione al personale per att. libero professionale intraoemia - Area ospedaliera	-
	BA1220	B.2.A.13.2) Compartecipazione al personale per att. libero professionale intraoemia- Area specialistica	-
	BA1230	B.2.A.13.3) Compartecipazione al personale per att. libero professionale intraoemia - Area sanità pubblica	-
	BA1240	B.2.A.13.4) Compartecipazione al personale per att. libero professionale intraoemia - Consulenze (ex art. 55 c.1 lett. c, d) ed ex Art. 57-58)	-
R	BA1250	B.2.A.13.5) Compartecipazione al personale per att. libero professionale intraoemia - Consulenze (ex art. 55 c.1 lett. c, d) ed ex Art. 57-58) (Aziende sanitarie pubbliche della Regione)	-
	BA1260	B.2.A.13.6) Compartecipazione al personale per att. libero professionale intraoemia - Altro	-
R	BA1270	B.2.A.13.7) Compartecipazione al personale per att. libero professionale intraoemia - Altro (Aziende sanitarie pubbliche della Regione)	-
	BA1280	B.2.A.14) Rimborsi, assegni e contributi sanitari	1,943,618
	BA1290	B.2.A.14.1) Contributi ad associazioni di volontariato	-
	BA1300	B.2.A.14.2) Rimborsi per cure all'estero	-
	BA1310	B.2.A.14.3) Contributi a società partecipate e/o enti dipendenti della Regione	-
	BA1320	B.2.A.14.4) Contributo Legge 210/92	-
	BA1330	B.2.A.14.5) Altri rimborsi, assegni e contributi	913,678
R	BA1340	B.2.A.14.6) Rimborsi, assegni e contributi v/Aziende sanitarie pubbliche della Regione	1,029,940
R	BA1341	B.2.A.14.7) Rimborsi, assegni e contributi v/Regione - GSA	-
	BA1350	B.2.A.15) Consulenze, Collaborazioni, Interinale e altre prestazioni di lavoro sanitarie e sociosanitarie	1,521,338
R	BA1360	B.2.A.15.1) Consulenze sanitarie e sociosanitarie da Aziende sanitarie pubbliche della Regione	-
	BA1370	B.2.A.15.2) Consulenze sanitarie e sociosanitarie da terzi - Altri soggetti pubblici	-
	BA1380	B.2.A.15.3) Consulenze, Collaborazioni, Interinale e altre prestazioni di lavoro sanitarie e sociosanitarie da privato	1,521,338
	BA1390	B.2.A.15.3.A) Consulenze sanitarie da privato - articolo 55, comma 2, CCNL 8 giugno 2000	-
	BA1400	B.2.A.15.3.B) Altre consulenze sanitarie e sociosanitarie da privato	748,567
	BA1410	B.2.A.15.3.C) Collaborazioni coordinate e continuative sanitarie e sociosanitarie da privato	127,586
	BA1420	B.2.A.15.3.D) Indennità a personale universitario - area sanitaria	-
	BA1430	B.2.A.15.3.E) Lavoro interinale - area sanitaria	-
	BA1440	B.2.A.15.3.F) Altre collaborazioni e prestazioni di lavoro - area sanitaria	645,185
	BA1450	B.2.A.15.4) Rimborso oneri stipendiali del personale sanitario in comando	-
R	BA1460	B.2.A.15.4.A) Rimborso oneri stipendiali personale sanitario in comando da Aziende sanitarie pubbliche della Regione	-
	BA1470	B.2.A.15.4.B) Rimborso oneri stipendiali personale sanitario in comando da Regioni, soggetti pubblici e da Università	-
SS	BA1480	B.2.A.15.4.C) Rimborso oneri stipendiali personale sanitario in comando da aziende di altre Regioni (Extraregione)	-
	BA1490	B.2.A.16) Altri servizi sanitari e sociosanitari a rilevanza sanitaria	4,691
R	BA1500	B.2.A.16.1) Altri servizi sanitari e sociosanitari a rilevanza sanitaria da pubblico - Aziende sanitarie pubbliche della Regione	-
	BA1510	B.2.A.16.2) Altri servizi sanitari e sociosanitari a rilevanza sanitaria da pubblico - Altri soggetti pubblici della Regione	-
	BA1520	B.2.A.16.3) Altri servizi sanitari e sociosanitari a rilevanza sanitaria da pubblico (Extraregione)	-
	BA1530	B.2.A.16.4) Altri servizi sanitari da privato	4,691
	BA1540	B.2.A.16.5) Costi per servizi sanitari - Mobilità internazionale passiva	-
	BA1541	B.2.A.16.6) Costi per servizi sanitari - Mobilità internazionale passiva rilevata dalle ASL	-
	BA1542	B.2.A.16.7) Costi per prestazioni sanitarie erogate da aziende sanitarie estere (fatturate direttamente)	-
S	BA1550	B.2.A.17) Costi GSA per differenziale saldo mobilità interregionale	-
	BA1560	B.2.B) Acquisti di servizi non sanitari	561,004
	BA1570	B.2.B.1) Servizi non sanitari	504,108
	BA1580	B.2.B.1.1) Lavanderia	6,822
	BA1590	B.2.B.1.2) Pulizia	39,901
	BA1600	B.2.B.1.3) Mensa	7,811
	BA1601	B.2.B.1.3.A) Mensa dipendenti	7,811
	BA1602	B.2.B.1.3.B) Mensa degenti	-
	BA1610	B.2.B.1.4) Riscaldamento	21,615
	BA1620	B.2.B.1.5) Servizi di assistenza informatica	70,758
	BA1630	B.2.B.1.6) Servizi trasporti (non sanitari)	14,736
	BA1640	B.2.B.1.7) Smaltimento rifiuti	9,838
	BA1650	B.2.B.1.8) Utenze telefoniche	1,018
	BA1660	B.2.B.1.9) Utenze elettricità	61,491
	BA1670	B.2.B.1.10) Altre utenze	10,382
	BA1680	B.2.B.1.11) Premi di assicurazione	6,300
	BA1690	B.2.B.1.11.A) Premi di assicurazione - R.C. Professionale	-
	BA1700	B.2.B.1.11.B) Premi di assicurazione - Altri premi assicurativi	6,300
	BA1710	B.2.B.1.12) Altri servizi non sanitari	253,436
R	BA1720	B.2.B.1.12.A) Altri servizi non sanitari da pubblico (Aziende sanitarie pubbliche della Regione)	-
	BA1730	B.2.B.1.12.B) Altri servizi non sanitari da altri soggetti pubblici	-
	BA1740	B.2.B.1.12.C) Altri servizi non sanitari da privato	253,436
	BA1750	B.2.B.2) Consulenze, Collaborazioni, Interinale e altre prestazioni di lavoro non sanitarie	56,416
R	BA1760	B.2.B.2.1) Consulenze non sanitarie da Aziende sanitarie pubbliche della Regione	-
	BA1770	B.2.B.2.2) Consulenze non sanitarie da Terzi - Altri soggetti pubblici	-
	BA1780	B.2.B.2.3) Consulenze, Collaborazioni, Interinale e altre prestazioni di lavoro non sanitarie da privato	56,416
	BA1790	B.2.B.2.3.A) Consulenze non sanitarie da privato	-

	BA1800	B.2.B.2.3.B) Collaborazioni coordinate e continuative non sanitarie da privato	56,416
	BA1810	B.2.B.2.3.C) Indennità a personale universitario - area non sanitaria	-
	BA1820	B.2.B.2.3.D) Lavoro interinale - area non sanitaria	-
	BA1830	B.2.B.2.3.E) Altre collaborazioni e prestazioni di lavoro - area non sanitaria	-
	BA1831	B.2.B.2.3.F) Altre Consulenze non sanitarie da privato - - in attuazione dell'art.79, comma 1 sexies lettera c), del D.L. 112/2008, convertito con legge 133/2008 e della legge 23 dicembre 2009 n. 191.	-
	BA1840	B.2.B.2.4) Rimborso oneri stipendiali del personale non sanitario in comando	-
R	BA1850	B.2.B.2.4.A) Rimborso oneri stipendiali personale non sanitario in comando da Aziende sanitarie pubbliche della Regione	-
	BA1860	B.2.B.2.4.B) Rimborso oneri stipendiali personale non sanitario in comando da Regione, soggetti pubblici e da Università	-
SS	BA1870	B.2.B.2.4.C) Rimborso oneri stipendiali personale non sanitario in comando da aziende di altre Regioni (Extraregione)	-
	BA1880	B.2.B.3) Formazione (esternalizzata e non)	480
	BA1890	B.2.B.3.1) Formazione (esternalizzata e non) da pubblico	-
	BA1900	B.2.B.3.2) Formazione (esternalizzata e non) da privato	480
	BA1910	B.3) Manutenzione e riparazione (ordinaria esternalizzata)	209,208
	BA1920	B.3.A) Manutenzione e riparazione ai fabbricati e loro pertinenze	31,684
	BA1930	B.3.B) Manutenzione e riparazione agli impianti e macchinari	-
	BA1940	B.3.C) Manutenzione e riparazione alle attrezzature sanitarie e scientifiche	133,192
	BA1950	B.3.D) Manutenzione e riparazione ai mobili e arredi	36,894
	BA1960	B.3.E) Manutenzione e riparazione agli automezzi	-
	BA1970	B.3.F) Altre manutenzioni e riparazioni	7,438
R	BA1980	B.3.G) Manutenzioni e riparazioni da Aziende sanitarie pubbliche della Regione	-
	BA1990	B.4) Godimento di beni di terzi	41,482
	BA2000	B.4.A) Fitti passivi	-
	BA2010	B.4.B) Canoni di noleggio	41,482
	BA2020	B.4.B.1) Canoni di noleggio - area sanitaria	21,763
	BA2030	B.4.B.2) Canoni di noleggio - area non sanitaria	19,719
	BA2040	B.4.C) Canoni di leasing	-
	BA2050	B.4.C.1) Canoni di leasing - area sanitaria	-
	BA2060	B.4.C.2) Canoni di leasing - area non sanitaria	-
	BA2061	B.4.D) Canoni di project financing	-
R	BA2070	B.4.E) Locazioni e noleggi da Aziende sanitarie pubbliche della Regione	-
	BA2080	Totale Costo del personale	4,157,980
	BA2090	B.5) Personale del ruolo sanitario	2,534,337
	BA2100	B.5.A) Costo del personale dirigente ruolo sanitario	897,096
	BA2110	B.5.A.1) Costo del personale dirigente medico	601,847
	BA2120	B.5.A.1.1) Costo del personale dirigente medico - tempo indeterminato	601,847
	BA2130	B.5.A.1.2) Costo del personale dirigente medico - tempo determinato	-
	BA2140	B.5.A.1.3) Costo del personale dirigente medico - altro	-
	BA2150	B.5.A.2) Costo del personale dirigente non medico	295,249
	BA2160	B.5.A.2.1) Costo del personale dirigente non medico - tempo indeterminato	295,249
	BA2170	B.5.A.2.2) Costo del personale dirigente non medico - tempo determinato	-
	BA2180	B.5.A.2.3) Costo del personale dirigente non medico - altro	-
	BA2190	B.5.B) Costo del personale comparto ruolo sanitario	1,637,241
	BA2200	B.5.B.1) Costo del personale comparto ruolo sanitario - tempo indeterminato	36,136
	BA2210	B.5.B.2) Costo del personale comparto ruolo sanitario - tempo determinato	1,601,105
	BA2220	B.5.B.3) Costo del personale comparto ruolo sanitario - altro	-
	BA2230	B.6) Personale del ruolo professionale	-
	BA2240	B.6.A) Costo del personale dirigente ruolo professionale	-
	BA2250	B.6.A.1) Costo del personale dirigente ruolo professionale - tempo indeterminato	-
	BA2260	B.6.A.2) Costo del personale dirigente ruolo professionale - tempo determinato	-
	BA2270	B.6.A.3) Costo del personale dirigente ruolo professionale - altro	-
	BA2280	B.6.B) Costo del personale comparto ruolo professionale	-
	BA2290	B.6.B.1) Costo del personale comparto ruolo professionale - tempo indeterminato	-
	BA2300	B.6.B.2) Costo del personale comparto ruolo professionale - tempo determinato	-
	BA2310	B.6.B.3) Costo del personale comparto ruolo professionale - altro	-
	BA2320	B.7) Personale del ruolo tecnico	-
	BA2330	B.7.A) Costo del personale dirigente ruolo tecnico	-
	BA2340	B.7.A.1) Costo del personale dirigente ruolo tecnico - tempo indeterminato	-
	BA2350	B.7.A.2) Costo del personale dirigente ruolo tecnico - tempo determinato	-
	BA2360	B.7.A.3) Costo del personale dirigente ruolo tecnico - altro	-
	BA2370	B.7.B) Costo del personale comparto ruolo tecnico	-
	BA2380	B.7.B.1) Costo del personale comparto ruolo tecnico - tempo indeterminato	-
	BA2390	B.7.B.2) Costo del personale comparto ruolo tecnico - tempo determinato	-
	BA2400	B.7.B.3) Costo del personale comparto ruolo tecnico - altro	-
	BA2410	B.8) Personale del ruolo amministrativo	1,623,643
	BA2420	B.8.A) Costo del personale dirigente ruolo amministrativo	93,338
	BA2430	B.8.A.1) Costo del personale dirigente ruolo amministrativo - tempo indeterminato	93,338
	BA2440	B.8.A.2) Costo del personale dirigente ruolo amministrativo - tempo determinato	-
	BA2450	B.8.A.3) Costo del personale dirigente ruolo amministrativo - altro	-
	BA2460	B.8.B) Costo del personale comparto ruolo amministrativo	1,530,305
	BA2470	B.8.B.1) Costo del personale comparto ruolo amministrativo - tempo indeterminato	232,581
	BA2480	B.8.B.2) Costo del personale comparto ruolo amministrativo - tempo determinato	1,297,724
	BA2490	B.8.B.3) Costo del personale comparto ruolo amministrativo - altro	-
	BA2500	B.9) Oneri diversi di gestione	8,700,937

BA2510	B.9.A) Imposte e tasse (escluso IRAP e IRES)	13,599
BA2520	B.9.B) Perdite su crediti	-
BA2530	B.9.C) Altri oneri diversi di gestione	8,687,338
BA2540	B.9.C.1) Indennità, rimborso spese e oneri sociali per gli Organi Direttivi e Collegio Sindacale	239,804
BA2550	B.9.C.2) Altri oneri diversi di gestione	8,447,534
BA2551	B.9.C.3) Altri oneri diversi di gestione da Aziende sanitarie pubbliche della Regione	-
BA2552	B.9.C.4) Altri oneri diversi di gestione - per Autoassicurazione	-
BA2560	Totale Ammortamenti	610,311
BA2570	B.10) Ammortamenti delle immobilizzazioni immateriali	2,603
BA2580	B.11) Ammortamenti delle immobilizzazioni materiali	607,708
BA2590	B.11.A) Ammortamento dei fabbricati	-
BA2600	B.11.A.1) Ammortamenti fabbricati non strumentali (disponibili)	-
BA2610	B.11.A.2) Ammortamenti fabbricati strumentali (indisponibili)	-
BA2620	B.11.B) Ammortamenti delle altre immobilizzazioni materiali	607,708
BA2630	B.12) Svalutazione delle immobilizzazioni e dei crediti	-
BA2640	B.12.A) Svalutazione delle immobilizzazioni immateriali e materiali	-
BA2650	B.12.B) Svalutazione dei crediti	-
BA2660	B.13) Variazione delle rimanenze	-
BA2670	B.13.A) Variazione rimanenze sanitarie	-
BA2671	B.13.A.1) Prodotti farmaceutici ed emoderivati	-
BA2672	B.13.A.2) Sangue ed emocomponenti	-
BA2673	B.13.A.3) Dispositivi medici	-
BA2674	B.13.A.4) Prodotti dietetici	-
BA2675	B.13.A.5) Materiali per la profilassi (vaccini)	-
BA2676	B.13.A.6) Prodotti chimici	-
BA2677	B.13.A.7) Materiali e prodotti per uso veterinario	-
BA2678	B.13.A.8) Altri beni e prodotti sanitari	-
BA2680	B.13.B) Variazione rimanenze non sanitarie	-
BA2681	B.13.B.1) Prodotti alimentari	-
BA2682	B.13.B.2) Materiali di guardaroba, di pulizia, e di convivenza in genere	-
BA2683	B.13.B.3) Combustibili, carburanti e lubrificanti	-
BA2684	B.13.B.4) Supporti informatici e cancelleria	-
BA2685	B.13.B.5) Materiale per la manutenzione	-
BA2686	B.13.B.6) Altri beni e prodotti non sanitari	-
BA2690	B.14) Accantonamenti dell'esercizio	13,282,991
BA2700	B.14.A) Accantonamenti per rischi	-
BA2710	B.14.A.1) Accantonamenti per cause civili ed oneri processuali	-
BA2720	B.14.A.2) Accantonamenti per contenzioso personale dipendente	-
BA2730	B.14.A.3) Accantonamenti per rischi connessi all'acquisto di prestazioni sanitarie da privato	-
BA2740	B.14.A.4) Accantonamenti per copertura diretta dei rischi (autoassicurazione)	-
BA2741	B.14.A.5) Accantonamenti per franchigia assicurativa	-
BA2750	B.14.A.6) Altri accantonamenti per rischi	-
BA2751	B.14.A.7) Altri accantonamenti per interessi di mora	-
BA2760	B.14.B) Accantonamenti per premio di operosità (SUMAI)	-
BA2770	B.14.C) Accantonamenti per quote inutilizzate di contributi finalizzati e vincolati	13,282,991
BA2771	B.14.C.1) Accantonamenti per quote inutilizzate contributi da Regione e Prov. Aut. per quota F.S. indistinto finalizzato	-
BA2780	B.14.C.2) Accantonamenti per quote inutilizzate contributi da Regione e Prov. Aut. per quota F.S. vincolato	-
BA2790	B.14.C.3) Accantonamenti per quote inutilizzate contributi da soggetti pubblici (extra fondo) vincolati	-
BA2800	B.14.C.4) Accantonamenti per quote inutilizzate contributi da soggetti pubblici per ricerca	13,282,991
BA2810	B.14.C.5) Accantonamenti per quote inutilizzate contributi vincolati da privati	-
BA2811	B.14.C.6) Accantonamenti per quote inutilizzate contributi da soggetti privati per ricerca	-
BA2820	B.14.D) Altri accantonamenti	-
BA2840	B.14.D.1) Acc. Rinnovi convenzioni MMG/PLS/MCA	-
BA2850	B.14.D.2) Acc. Rinnovi convenzioni Medici Sumai	-
BA2860	B.14.D.3) Acc. Rinnovi contratt.: dirigenza medica	-
BA2870	B.14.D.4) Acc. Rinnovi contratt.: dirigenza non medica	-
BA2880	B.14.D.5) Acc. Rinnovi contratt.: comparto	-
BA2881	B.14.D.6) Acc. per Trattamento di fine rapporto dipendenti	-
BA2882	B.14.D.7) Acc. per Trattamenti di quiescenza e simili	-
BA2883	B.14.D.8) Acc. per Fondi integrativi pensione	-
BA2884	B.14.D.9) Acc. Incentivi funzioni tecniche art. 113 D.lgs 50/2016	-
BA2890	B.14.D.10) Altri accantonamenti	-
BZ9999	Totale costi della produzione (B)	32,669,890
	C) Proventi e oneri finanziari	
CA0010	C.1) Interessi attivi	-
CA0020	C.1.A) Interessi attivi su c/tesoreria unica	-
CA0030	C.1.B) Interessi attivi su c/c postali e bancari	-
CA0040	C.1.C) Altri interessi attivi	-
CA0050	C.2) Altri proventi	-
CA0060	C.2.A) Proventi da partecipazioni	-
CA0070	C.2.B) Proventi finanziari da crediti iscritti nelle immobilizzazioni	-
CA0080	C.2.C) Proventi finanziari da titoli iscritti nelle immobilizzazioni	-
CA0090	C.2.D) Altri proventi finanziari diversi dai precedenti	-



	CA0100	C.2.E) Utili su cambi	-
	CA0110	C.3) Interessi passivi	-
	CA0120	C.3.A) Interessi passivi su anticipazioni di cassa	-
	CA0130	C.3.B) Interessi passivi su mutui	-
	CA0140	C.3.C) Altri interessi passivi	-
	CA0150	C.4) Altri oneri	9,295
	CA0160	C.4.A) Altri oneri finanziari	-
	CA0170	C.4.B) Perdite su cambi	9,295
	CZ9999	Totale proventi e oneri finanziari (C)	-9,295
		D) Rettifiche di valore di attività finanziarie	
	DA0010	D.1) Rivalutazioni	-
	DA0020	D.2) Svalutazioni	-
	DZ9999	Totale rettifiche di valore di attività finanziarie (D)	-
		E) Proventi e oneri straordinari	
	EA0010	E.1) Proventi straordinari	-
	EA0020	E.1.A) Plusvalenze	-
	EA0030	E.1.B) Altri proventi straordinari	-
	EA0040	E.1.B.1) Proventi da donazioni e liberalità diverse	-
	EA0050	E.1.B.2) Sopravvenienze attive	-
	EA0051	E.1.B.2.1) Sopravvenienze attive per quote F.S. vincolato	-
R	EA0060	E.1.B.2.2) Sopravvenienze attive v/Aziende sanitarie pubbliche della Regione	-
	EA0070	E.1.B.2.3) Sopravvenienze attive v/terzi	-
	EA0080	E.1.B.2.3.A) Sopravvenienze attive v/terzi relative alla mobilità extraregionale	-
S	EA0090	E.1.B.2.3.B) Sopravvenienze attive v/terzi relative al personale	-
	EA0100	E.1.B.2.3.C) Sopravvenienze attive v/terzi relative alle convenzioni con medici di base	-
	EA0110	E.1.B.2.3.D) Sopravvenienze attive v/terzi relative alle convenzioni per la specialistica	-
	EA0120	E.1.B.2.3.E) Sopravvenienze attive v/terzi relative all'acquisto prestaz. sanitarie da operatori accreditati	-
	EA0130	E.1.B.2.3.F) Sopravvenienze attive v/terzi relative all'acquisto di beni e servizi	-
	EA0140	E.1.B.2.3.G) Altre sopravvenienze attive v/terzi	-
	EA0150	E.1.B.3) Insussistenze attive	-
	EA0160	E.1.B.3.1) Insussistenze attive v/Aziende sanitarie pubbliche della Regione	-
R	EA0170	E.1.B.3.2) Insussistenze attive v/terzi	-
	EA0180	E.1.B.3.2.A) Insussistenze attive v/terzi relative alla mobilità extraregionale	-
S	EA0190	E.1.B.3.2.B) Insussistenze attive v/terzi relative al personale	-
	EA0200	E.1.B.3.2.C) Insussistenze attive v/terzi relative alle convenzioni con medici di base	-
	EA0210	E.1.B.3.2.D) Insussistenze attive v/terzi relative alle convenzioni per la specialistica	-
	EA0220	E.1.B.3.2.E) Insussistenze attive v/terzi relative all'acquisto prestaz. sanitarie da operatori accreditati	-
	EA0230	E.1.B.3.2.F) Insussistenze attive v/terzi relative all'acquisto di beni e servizi	-
	EA0240	E.1.B.3.2.G) Altre insussistenze attive v/terzi	-
	EA0250	E.1.B.4) Altri proventi straordinari	-
	EA0260	E.2) Oneri straordinari	5,215
	EA0270	E.2.A) Minusvalenze	-
	EA0280	E.2.B) Altri oneri straordinari	5,215
	EA0290	E.2.B.1) Oneri tributari da esercizi precedenti	-
	EA0300	E.2.B.2) Oneri da cause civili ed oneri processuali	-
	EA0310	E.2.B.3) Sopravvenienze passive	5,215
	EA0320	E.2.B.3.1) Sopravvenienze passive v/Aziende sanitarie pubbliche della Regione	-
R	EA0330	E.2.B.3.1.A) Sopravvenienze passive v/Aziende sanitarie pubbliche relative alla mobilità intraregionale	-
R	EA0340	E.2.B.3.1.B) Altre sopravvenienze passive v/Aziende sanitarie pubbliche della Regione	-
R	EA0350	E.2.B.3.2) Sopravvenienze passive v/terzi	5,215
	EA0360	E.2.B.3.2.A) Sopravvenienze passive v/terzi relative alla mobilità extraregionale	-
S	EA0370	E.2.B.3.2.B) Sopravvenienze passive v/terzi relative al personale	-
	EA0380	E.2.B.3.2.B.1) Soprav. passive v/terzi relative al personale - dirigenza medica	-
	EA0390	E.2.B.3.2.B.2) Soprav. passive v/terzi relative al personale - dirigenza non medica	-
	EA0400	E.2.B.3.2.B.3) Soprav. passive v/terzi relative al personale - comparto	-
	EA0410	E.2.B.3.2.C) Sopravvenienze passive v/terzi relative alle convenzioni con medici di base	-
	EA0420	E.2.B.3.2.D) Sopravvenienze passive v/terzi relative alle convenzioni per la specialistica	-
	EA0430	E.2.B.3.2.E) Sopravvenienze passive v/terzi relative all'acquisto prestaz. sanitarie da operatori accreditati	-
	EA0440	E.2.B.3.2.F) Sopravvenienze passive v/terzi relative all'acquisto di beni e servizi	5,215
	EA0450	E.2.B.3.2.G) Altre sopravvenienze passive v/terzi	-
	EA0460	E.2.B.4) Insussistenze passive	-
	EA0461	E.2.B.4.1) Insussistenze passive per quote F.S. vincolato	-
	EA0470	E.2.B.4.2) Insussistenze passive v/Aziende sanitarie pubbliche della Regione	-
R	EA0480	E.2.B.4.3) Insussistenze passive v/terzi	-
	EA0490	E.2.B.4.3.A) Insussistenze passive v/terzi relative alla mobilità extraregionale	-
S	EA0500	E.2.B.4.3.B) Insussistenze passive v/terzi relative al personale	-
	EA0510	E.2.B.4.3.C) Insussistenze passive v/terzi relative alle convenzioni con medici di base	-
	EA0520	E.2.B.4.3.D) Insussistenze passive v/terzi relative alle convenzioni per la specialistica	-
	EA0530	E.2.B.4.3.E) Insussistenze passive v/terzi relative all'acquisto prestaz. sanitarie da operatori accreditati	-
	EA0540	E.2.B.4.3.F) Insussistenze passive v/terzi relative all'acquisto di beni e servizi	-
	EA0550	E.2.B.4.3.G) Altre insussistenze passive v/terzi	-
	EA0560	E.2.B.5) Altri oneri straordinari	-
	EZ9999	Totale proventi e oneri straordinari (E)	-5,215
	XA0000	Risultato prima delle imposte (A - B +/- C +/- D +/- E)	345,737
		Y) Imposte e tasse	
	YA0010	Y.1) IRAP	342,020





YA0020	Y.1.A) IRAP relativa a personale dipendente	276,054
YA0030	Y.1.B) IRAP relativa a collaboratori e personale assimilato a lavoro dipendente	65,966
YA0040	Y.1.C) IRAP relativa ad attività di libera professione (intramoenia)	-
YA0050	Y.1.D) IRAP relativa ad attività commerciale	-
YA0060	Y.2) IRES	3,717
YA0070	Y.2.A) IRES su attività istituzionale	3,717
YA0080	Y.2.B) IRES su attività commerciale	-
YA0090	Y.3) Accantonamento a F.do Imposte (Accertamenti, condoni, ecc.)	-
YZ9999	Totale imposte e tasse (Y)	345,737
ZZ9999	RISULTATO DI ESERCIZIO	-

F.to Il Direttore Generale ai sensi D.Lgs. 39/93

F.to Il Responsabile Economico Finanziario ai sensi D.Lgs. 39/93.....

RL S.C.R.I.B.A.



924 FONDAZIONE POLICLINICO S. MATTEO - PV

Cod.	Voce	2019		2020		Variazione
		Valore netto al 31/12/2019	A	Valore netto al 31/12/2020	B	
	RICAVI					
AOIR01	DRG	159,280,972		146,938,428		12,342,544
AOIR02	Funzioni non tariffate	25,445,922		24,029,201		1,416,721
AOIR03	Ambulatoriale	48,892,853		43,666,015		5,226,838
AOIR04	Neuropsichiatria	-		-		-
AOIR05	Screening	514,272		290,931		223,341
AOIR06	Entrate proprie	20,885,756		17,354,577		3,531,179
AOIR07	Libera professione (art. 55 CCNL)	8,717,380		6,406,883		2,310,497
AOIR08	Psichiatria	-		-		-
AOIR09	File F	60,986,863		56,409,780		4,577,083
AOIR10	Utilizzi contributi esercizi precedenti	8,369,737		13,714,682		5,344,945
AOIR11	Altri contributi da Regione (al netto rettifiche)	26,260,919		39,871,255		13,610,336
AOIR12	Altri contributi (al netto rettifiche)	32,581,045		37,587,033		5,005,988
AOIR13	Proventi finanziari e straordinari	497,130		1,972,069		1,474,939
AOIR15	Prestazioni sanitarie	7,387,244		11,133,150		3,745,906
	Totale Ricavi (al netto capitalizzati)	399,820,093		399,374,004		446,089
	COSTI					
AOIC01	Personale	160,077,724		169,851,546		9,773,822
AOIC02	IRAP personale dipendente	10,800,852		11,387,073		586,221
AOIC03	Libera professione (art. 55 CCNL) + IRAP	6,361,044		4,769,405		1,591,639
AOIC04	Beni e Servizi (netti)	202,002,895		190,893,566		11,109,329
AOIC05	Ammortamenti (al netto dei capitalizzati)	7,245,261		7,234,277		10,984
AOIC06	Altri costi	13,517,505		13,021,166		496,339
AOIC07	Accantonamenti dell'esercizio	15,235,356		30,643,061		15,407,705
AOIC08	Oneri finanziari e straordinari	4,938,778		2,770,930		2,167,848
AOIC17	Integrativa e protesica	-		-		-
	Totale Costi (al netto capitalizzati)	420,179,415		430,571,024		10,391,609
AOIR14	Contributo da destinare al finanziamento del PSSR, progetti obiettivi, miglioramento qualità offerta e realizzazione piani di sviluppo regionali (FSR indistinto)					
		20,359,322		31,426,365		11,067,043
	Risultato economico			229,345		229,345

(Valori in Euro)



Cod.	Voce	2019		2020		Variazione
		Valore netto al 31/12/2019		Valore netto al 31/12/2020		
		A	B	A	B	
	RICAVI					
AOIR01	DRG	159,280,972	146,938,428	-	12,342,544	
AOIR02	Funzioni non tariffate	25,445,922	24,029,201	-	1,416,721	
AOIR03	Ambulatoriale	48,892,853	43,666,015	-	5,226,838	
AOIR04	Neuropsichiatria	-	-	-	-	
AOIR05	Screening	514,272	290,931	-	223,341	
AOIR06	Entrate proprie	20,875,974	17,349,564	-	3,526,410	
AOIR07	Libera professione (art. 55 CCNL)	8,717,380	6,406,883	-	2,310,497	
AOIR08	Psichiatria	-	-	-	-	
AOIR09	File F	60,986,863	56,409,780	-	4,577,083	
AOIR10	Utilizzi contributi esercizi precedenti	1,479,044	1,701,884		222,840	
AOIR11	Altri contributi da Regione (al netto rettifiche)	26,260,919	39,063,069		12,802,150	
AOIR12	Altri contributi (al netto rettifiche)	3,030,891	7,766,970		4,736,079	
AOIR13	Proventi finanziari e straordinari	497,130	1,970,030		1,472,900	
AOIR15	Prestazioni sanitarie	7,387,244	11,133,150		3,745,906	
	Totale Ricavi (al netto capitalizzati)	363,369,464	356,725,905	-	6,643,559	
	COSTI					
AOIC01	Personale	154,247,168	161,097,789		6,850,621	
AOIC02	IRAP personale dipendente	10,401,911	10,798,248		396,337	
AOIC03	Libera professione (art. 55 CCNL) + IRAP	6,361,044	4,769,405	-	1,591,639	
AOIC04	Beni e Servizi (netti)	187,222,013	176,285,724	-	10,936,289	
AOIC05	Ammortamenti (al netto dei capitalizzati)	7,245,261	7,234,277	-	10,984	
AOIC06	Altri costi	7,300,401	7,662,459		362,058	
AOIC07	Accantonamenti dell'esercizio	6,168,820	17,360,070		11,191,250	
AOIC08	Oneri finanziari e straordinari	4,782,168	2,714,953	-	2,067,215	
AOIC17	Integrativa e protesica	-	-	-	-	
	Totale Costi (al netto capitalizzati)	383,728,786	387,922,925		4,194,139	
AOIR14	Contributo da destinare al finanziamento del PSSR, progetti obiettivo, miglioramento qualità offerta e realizzazione piani di sviluppo regionali (FSR indistinto)	20,359,322	31,426,365		11,067,043	
	Risultato economico	-	229,345		229,345	

(Valori in Euro)



924 FONDAZIONE POLICLINICO S. MATTEO - PV
 SCHEDA RIEPILOGATIVA AREA RICERCA

Cod.	Voce	2019		2020		Variazione
		Valore netto al 31/12/2019	A	Valore netto al 31/12/2020	B	
	RICAVI					
AOIR01	DRG	-	-	-	-	-
AOIR02	Funzioni non tariffate	-	-	-	-	-
AOIR03	Ambulatoriale	-	-	-	-	-
AOIR04	Neuropsichiatria	-	-	-	-	-
AOIR05	Screening	-	-	-	-	-
AOIR06	Entrate proprie	703	-	3.422	-	2,719
AOIR07	Libera professione (art. 55 CCNL)	-	-	-	-	-
AOIR08	Psichiatria	-	-	-	-	-
AOIR09	File F	-	-	-	-	-
AOIR10	Utilizzi contributi esercizi precedenti	6,890,693	-	12,012,798	-	5,122,105
AOIR11	Altri contributi da Regione (al netto rettifiche)	-	-	808,186	-	808,186
AOIR12	Altri contributi (al netto rettifiche)	18,504,047	-	19,595,420	-	1,091,373
AOIR13	Proventi finanziari e straordinari	-	-	-	-	-
AOIR15	Prestazioni sanitarie	-	-	-	-	-
	Totale Ricavi (al netto capitalizzati)	25,395,443		32,419,826		7,024,383
	COSTI					
AOIC01	Personale	1,391,669	-	4,157,980	-	2,766,311
AOIC02	IRAP personale dipendente	93,208	-	276,054	-	182,846
AOIC03	Libera professione (art. 55 CCNL) + IRAP	-	-	-	-	-
AOIC04	Beni e Servizi (netti)	14,357,592	-	14,365,205	-	7,613
AOIC05	Ammortamenti (al netto dei capitalizzati)	-	-	-	-	-
AOIC06	Altri costi	470,199	-	323,086	-	147,113
AOIC07	Accantonamenti dell'esercizio	9,066,536	-	13,282,991	-	4,216,455
AOIC08	Oneri finanziari e straordinari	16,239	-	14,510	-	1,729
AOIC17	Integrativa e protesica	-	-	-	-	-
	Totale Costi (al netto capitalizzati)	25,395,443		32,419,826		7,024,383
AOIR14	Contributo da destinare al finanziamento del PSSR, progetti obiettivo, miglioramento qualità offerta e realizzazione piani di sviluppo regionali (FSR indistinto)	-	-	-	-	-
	Risultato economico					

(Valori in Euro)



FONDAZIONI IRCCS - INDICATORI DI BILANCIO Consumitvo 2020

924 FONDAZIONE POLICLINICO S. MATTEO - PV

Indicatori economici-gestionali	Valore netto al 31/12/2019	Valore netto al 31/12/2020	Valore netto al 31/12/2019	Valore netto al 31/12/2020
Costi del personale	156.813.024	164.176.984	43.222%	46.322%
Ricavi della gestione caratteristica	362.862.334	354.435.537		
Indicatore 1:				
Costi per beni e servizi	198.771.591	190.859.707	54.78%	53.85%
Ricavi della gestione caratteristica	362.862.334	354.435.537		
Indicatore 2:				
Acquisti di beni sanitari	132.611.059	127.070.357	36.55%	35.85%
Ricavi della gestione caratteristica	362.862.334	354.435.537		
Sottoindicatore 2.1:				
Farmaci ed emoderivati	78.634.696	78.112.464	21.67%	22.04%
Ricavi della gestione caratteristica	362.862.334	354.435.537		
Sottoindicatore 2.1.1:				
Materiali diagnostici	11.617.382	13.450.035	3.20%	3.79%
Ricavi della gestione caratteristica	362.862.334	354.435.537		
Sottoindicatore 2.1.2:				
Presidi chirurgici e materiali sanitari	6.264.775	5.700.600	1.73%	1.61%
Ricavi della gestione caratteristica	362.862.334	354.435.537		
Sottoindicatore 2.1.3:				
Materiali protesici	11.085.107	8.687.696	3.05%	2.45%
Ricavi della gestione caratteristica	362.862.334	354.435.537		
Sottoindicatore 2.1.4:				
Acquisti di beni non sanitari	2.372.497	2.611.373	0.65%	0.74%
Ricavi della gestione caratteristica	362.862.334	354.435.537		
Sottoindicatore 2.2:				
Consulenze, Collaborazioni, Interinale e altre prestazioni di lavoro sanitarie e socio-sanitarie	6.676.828	7.757.575	1.84%	2.19%
Ricavi della gestione caratteristica	362.862.334	354.435.537		
Sottoindicatore 2.3:				



Sottointegratore 2.4:				
Altri servizi sanitari e sociosanitari a rilevanza sanitaria	2.149.775	2.781.325	0.59%	0.78%
Ricavi della gestione caratteristica	362.862.334	354.435.537		
Sottointegratore 2.5:				
Servizi non sanitari	27.124.398	23.866.893	7.48%	6.73%
Ricavi della gestione caratteristica	362.862.334	354.435.537		
Sottointegratore 2.6:				
Consulenze, Collaborazioni, Interinale e altre prestazioni di lavoro non sanitarie	1.268.070	1.107.232	0.35%	0.31%
Ricavi della gestione caratteristica	362.862.334	354.435.537		
Sottointegratore 2.7:				
Manutenzione e riparazione (ordinaria esternalizzata)	13.304.131	13.835.144	3.67%	3.90%
Ricavi della gestione caratteristica	362.862.334	354.435.537		
Sottointegratore 2.8:				
Godimento di beni di terzi	2.946.942	3.319.433	0.81%	0.94%
Ricavi della gestione caratteristica	362.862.334	354.435.537		
Indicatore 3:				
Costi caratteristici	393.212.069	399.961.105	108.36%	112.84%
Ricavi della gestione caratteristica	362.862.334	354.435.537		
Indicatore 4:				
Costi caratteristici	393.212.069	399.961.105	102.87%	103.56%
Totale costi al netto amm.ti sterilizzati	382.249.742	386.221.041		

Note:

- (1) Costi del personale: personale strutturato (mod A) e costo dei contratti atipici (righe di bilancio: prestazioni lavoro interinale, collaborazioni coordinate e continuative)
- (2) Ricavi della gestione caratteristica: valore della produzione al netto dei costi capitalizzati e dell'eventuale contributo PSSR.
- (3) Costi per beni e servizi: somma delle seguenti categorie: acquisti di beni, acquisti di servizi, manutenzione e riparazioni, godimento di beni di terzi, oneri diversi di gestione
- (4) Costi caratteristici: comprende i Costi della produzione, oneri finanziari e imposte e tasse.
- (5) Totale costi al netto amm.ti sterilizzati: totale complessivo dei costi al netto dei costi capitalizzati.

Investimenti	Beni e servizi	Prestazioni	Costi	Altri oneri	Importo	Accanti, quote	Importo	Credito	Importo	Importo
prelevato (€)	assegnati (€)	MMG/PLS/M	Personale	assegnati (€)	utilizzato	inutilizzate	utilizzato	residuo su	Utilizzato CE	Utilizzato DI
prelevato (€)	assegnati (€)	CA	assegnati (€)	assegnati (€)	prelevato (€)	contribuiti (€)	prelevato (€)	assegnato	(€)	CE
								2020	(€)	CE
								2020	(€)	CE
0	0	0	0	0	0	0	0	0	0	0

Investimenti	Beni e servizi	Prestazioni	Costi	Altri oneri	Totale
Assegnati (€)	assegnati (€)	MMG/PLS/M	Personale	assegnati (€)	assegnato
Assegnati (€)	assegnati (€)	CA	assegnati (€)	assegnati (€)	(€)
0	0	0	0	0	0

A.1.C) Contributi cessione da enti privati

Dettaglio conto n. 40103010000000

Contributi da persone giuridiche private - Vincolati

Descrizione del cliente o del soggetto concedente	n. r. atto di assegnazione	Destinazione dell'assegnazione	IMPORTI ASSEGNATI					Totale assegnato (€)	
			Investimenti Assegnati (€)	Beni e servizi assegnati (€)	Prestazioni MMG/PLS/M CA	Prestazioni Sanitarie	Costi Personale assegnati (€)		Altri oneri assegnati (€)
AMTRUST INTERNATIONAL UNDERWRITERS DAC	DG 0587/2018	CONTRIBUTO PER MEDICO LEGALE e LEGALE ESTERNO PER ATTIVITA' NEL CVS 01/07/2018 - 30/06/2019		20.000,00					20.000
CENTRO RICREATIVO ANZIANI SAN PIETRO CLUSCO	DELE C.D.A. 0/064/2020	DONAZIONE PER U.O.C. ONCOEMATOLOGIA PEDIATRICA		250					250
MANIFATTURA VALCISMON SPA	DELE C.D.A. 0/064/2020	DONAZIONE AL S.MATTEO		100					100
PRENDIAMOCI PER MANO ON.L.U.S.	DELE C.D.A. 0/064/2020	DONAZIONE AL S.MATTEO		100					100
B.A.C. SRL	DELE C.D.A. 0/064/2020	DONAZIONE U.O.C. ONCOEMATOLOGIA PEDIATRICA		2.700					2.700
AWP SERVICE ITALIA	DELE C.D.A. 0/064/2020	DONAZIONE AL S.MATTEO		250					250
BAMBINO GESU' OSPEDALE PEDIATRICO IRCCS	P-20170009213	Sperimentazione clinica di fase II con il farmaco "Vero" per la prevenzione coordinata dall'Ospedale Pediatrico Bambino Gesù di Roma, promosso dalla Fondazione Penta Onlus di Padova, presso la Struttura di Patologia Neonatale							
PAVIAL		DONAZIONE PER CONTRATTO LP ONCOEMATOLOGIA	1.000						1.000
Medical Trials Analysis Italy srl	P-20170002487	Studio osservazionale con dispositivo medico sulla "validazione di un nuovo algoritmo di un defibrillatore sottocutaneo nei pazienti con la sindrome di Brugada" (Studio DE-CO-DEF) promosso dall'Università di Padova, presso l'U.O.C. di Lugano, presso l'U.O.C. Unità Coronarica	28.000						28.000
ICAHN SCHOOL OF MEDICINE AT MOUNT SINAI	P-20160021946	Sperimentazione clinica di fase IV con l'farmaco TICAGRELOR E ACIDO ACETILSALICILICO PROT. TWILIGHT STUDY COORDINATA DAL POLICLINICO UMBERTO I DI ROMA PRESSO LA CARDIOLOGIA-ICAHN SCHOOL OF MEDICINE AT MOUNT SINAI	2.500,00						2.500
DITTA BIANCHI - GIAVOTTI SPA	DELE C.D.A. 0/092/2020	DONAZIONE U.O.C. ONCOEMATOLOGIA PEDIATRICA		1.457,00					1.457
PERSONE GIURIDICHE DIVERSE	C.D.A. 0/064/2020	DONAZIONI EMERGENZA COVID 19 (DIVERSE)	15.896,00	2.006,200,00					17.902,200
PERSONE GIURIDICHE DIVERSE	0/066/2020	DONAZIONI EMERGENZA COVID 19 (DELIBERATE FINO AL 18/06/2020)		61,045,00					61,045

Investimenti	Beni e servizi	Prestazioni	Costi	Altri oneri	Importo	Accanti, quote	Importo	Credito	Importo	Importo
prelevato (€)	assegnati (€)	CA	assegnati (€)	assegnati (€)	prelevato (€)	contribuiti (€)	prelevato (€)	assegnato	(€)	CE
								2020	(€)	CE
								2020	(€)	CE
208.191	61.045,00	829,088	700	1.792,988	2.622,086	619,897	619,897	61,045	619,897	619,897



TOTALE NOTA INTEGRATIVA - Consuntivo - 2020	0	241,045	0	0	4,908,548	5,075,050	10,224,643	0	10,224,643	10,224,643	-
---	---	---------	---	---	-----------	-----------	------------	---	------------	------------	---

RL S.C.R.L.B.A.



Dettaglio conto new: 4010303000000
Contributo del Tesoriere - Indistinto

Descrizione dell'ente o del soggetto concedente	nr. atto di assegnazione	Destinazione dell'assegnazione	IMPORTI ASSEGNATI					DATI CONSUNTIVO					Credito residuo su assegnato 2020	Importo Utilizzato CE (€)				
			Investimenti Assegnati (€)	Beni e servizi assegnati (€)	Prestazioni MMG/PLS/ MCA	Prestazioni Sanitarie	Costi Personale assegnati (€)	Altri oneri assegnati (€)	Totale assegnato (€)	Investimenti preventivo (€)	Beni e servizi assegnati (€)	Prestazioni MMG/PLS/ MCA			Prestazioni Sanitarie	Costi Personale assegnati (€)	Altri oneri assegnati (€)	Importo utilizzato preventivo (€)
TOTALE NOTA INTEGRATIVA - Consuntivo - 2020																		
			0	0	0	0	0	0	0	0	0	0	0	0	0	0	0	0

Dettaglio conto new: 4010304000000
Altri contributi da privati - Indistinto

Descrizione dell'ente o del soggetto concedente	nr. atto di assegnazione	Destinazione dell'assegnazione	IMPORTI ASSEGNATI					DATI CONSUNTIVO					Credito residuo su assegnato 2020	Importo Utilizzato CE (€)				
			Investimenti Assegnati (€)	Beni e servizi assegnati (€)	Prestazioni MMG/PLS/ MCA	Prestazioni Sanitarie	Costi Personale assegnati (€)	Altri oneri assegnati (€)	Totale assegnato (€)	Investimenti preventivo (€)	Beni e servizi assegnati (€)	Prestazioni MMG/PLS/ MCA			Prestazioni Sanitarie	Costi Personale assegnati (€)	Altri oneri assegnati (€)	Importo utilizzato preventivo (€)
TOTALE NOTA INTEGRATIVA - Consuntivo - 2020																		
			0	0	0	0	0	0	0	0	0	0	0	0	0	0	0	0





BILANCIO RICERCA

Dettaglio conto new: 40102030020000
Contributi da U.E.

Descrizione dell'ente o del soggetto concedente	nr. atto di assegnazione	Destinazione dell'assegnazione	IMPORTI ASSEGNATI						DATI CONSUNTIVO											
			Investimenti Assegnati (€1.000)	Beni e servizi assegnati (€1.000)	Prestazioni MMG/PLS/ MCA	Prestazioni Sanitarie	Costi Personale assegnati (€1.000)	Altri oneri assegnati (€1.000)	Totale assegnato (€1.000)	Investimenti preventivo (€1.000)	Beni e servizi assegnati (€1.000)	Prestazioni MMG/PLS/ MCA	Prestazioni Sanitarie	Costi Personale assegnati (€1.000)	Altri oneri assegnati (€1.000)	Importo utilizzato preventivo (€1.000)	Accant. quote inutilizzate contributi (€1.000)	Incasato su assegnato 2020	Credito residuo su assegnato 2020	Importo Utilizzato CE (€1.000)
TOTALE NOTA INTEGRATIVA - Consuntivo - 2020			0	0	0	0	0	0	0	0	0	0	0	0	0	0	0	0	0	0

Dettaglio conto new: 40102030030000
Contributi da U.E. per progetti (FSE)

Descrizione dell'ente o del soggetto concedente	nr. atto di assegnazione	Destinazione dell'assegnazione	IMPORTI ASSEGNATI						DATI CONSUNTIVO											
			Investimenti Assegnati (€1.000)	Beni e servizi assegnati (€1.000)	Prestazioni MMG/PLS/ MCA	Prestazioni Sanitarie	Costi Personale assegnati (€1.000)	Altri oneri assegnati (€1.000)	Totale assegnato (€1.000)	Investimenti preventivo (€1.000)	Beni e servizi assegnati (€1.000)	Prestazioni MMG/PLS/ MCA	Prestazioni Sanitarie	Costi Personale assegnati (€1.000)	Altri oneri assegnati (€1.000)	Importo utilizzato preventivo (€1.000)	Accant. quote inutilizzate contributi (€1.000)	Incasato su assegnato 2020	Credito residuo su assegnato 2020	Importo Utilizzato CE (€1.000)



DESCRIZIONE DELL'ENTE O DEL SOGGETTO CONCEDENTE		nr. atto di assegnazione		DESTINAZIONE DELL'ASSEGNAZIONE		TOTALE ASSEGNATO (€1.000)		COSTI PERSONALE ASSEGNATI (€1.000)		BENI E SERVIZI ASSEGNATI (€1.000)		PRESTAZIONI MMG/PUS/ MCA (€1.000)		ALTRI ONERI ASSEGNATI (€1.000)		IMPORTO UTILIZZATO PRELIMINARIAMENTE (€1.000)		ACCANT. QUOTE INUTILIZZATE (€1.000)		INCASSATO SU ASSEGNATO 2020		CREDITO RESIDUO SU ASSEGNATO 2020		IMPORTO UTILIZZATO SU C/CE (€1.000)	
TOTALE NOTA INTEGRATIVA - Consumitivo - 2020																									
Dettaglio conto new: 40102650030000																									
Contributi per la ricerca corrente da altri enti pubblici - Vincolati																									
R.L.S.C.A.																									

DESCRIZIONE DELL'ENTE O DEL SOGGETTO CONCEDENTE		nr. atto di assegnazione		DESTINAZIONE DELL'ASSEGNAZIONE		IMPORTI ASSEGNATI		COSTI PERSONALE ASSEGNATI (€1.000)		BENI E SERVIZI ASSEGNATI (€1.000)		PRESTAZIONI MMG/PUS/ MCA (€1.000)		ALTRI ONERI ASSEGNATI (€1.000)		IMPORTO UTILIZZATO PRELIMINARIAMENTE (€1.000)		ACCANT. QUOTE INUTILIZZATE (€1.000)		INCASSATO SU ASSEGNATO 2020		CREDITO RESIDUO SU ASSEGNATO 2020		IMPORTO UTILIZZATO SU C/CE (€1.000)	
DATI CONSUNTIVO																									
R.L.S.C.A.																									



Conto New
Descrizione:

401.200.101.300.00 Utilizzo fondi per quote inutilizzate contributi vincolati esercizi precedenti da privati (altro)		UTILIZZI - DATI CONSUNTIVO		
Descrizione dell'ente o del soggetto concedente	n.r. atto di assegnazione	Destinazione dell'assegnazione	Anno Assegnazione	Importo assegnato (totale)
Fondazione Maugeri	determina n.3/DG/051	Rapporto convenzionale denominati	2014	50.000
Fondazione S. Maugeri	n.3/DG/0604 del 14/8/14	Rapporto convenzionale denominati	2014	25.000
ASTRAZENECA	P-20180030570	STUDIO OSSERVAZIONALE SU "CONTRIBUTO PER ATTIVITA' AS"	2019	48.000
3M Italy	n.3/C.d.A./0211 del 22/03/2016	Convenzione di partnership scientifiche	2014	5.000
Fondazione CESARE SERONO	DECRETO N.35/2016	Attività "Esperto Risponde" a cura di	2016	16.993
NUTRICIA	nota del 30/06/2016	progetto di ricerca: Studio Osservazionale	2016	20.000
Società Italiana Amiloidosi	nota 7/6/2016 P-2002	contributo per incarico di prestazioni	2016	5.000
Società Italiana Amiloidosi		Contributo liberale per conferimenti	2016	15.000
MORGANTI INSURANCE BROKER SRL - MARSH	Prestazioni CSV 30/06/2015 - 30/06/2016	Contributo per attività medico legale	2016	10.000
XL INSURANCE COMPANY	lettera del 27/9/16 C.D	contributo per erogazione liberale per	2016	52.000
FONDAZIONE PER LA CURA MINI-INVASIVA TUMORI	DEL C.D.A. 0044/27/16	Donazione per U.O. Reumatologia	2017	100
PRIVATI	del. c.d.a. 0133/16	DONAZIONI SAN MATTEO	2016	1.325
PRIVATI		DONAZIONI SAN MATTEO	2016	1.900
P.C. DI POMPEO CAPELLI S.R.L.	DEL C.D.A. 0044 del 2017	DONAZIONI SAN MATTEO	2017	2.000
CAMERON ITALY S.R.L.	del. C.D.A. 0036/2018	DONAZIONI SAN MATTEO	2017	150
MANIFATTURA VALCISMON SPA	DEL C.D.A. 0044 del 2017	DONAZIONI SAN MATTEO	2017	300
PRIVATI	del. C.D.A. 0079/0104 del 2017	DONAZIONI SAN MATTEO	2017	270
PRIVATI	del. C.D.A. 0036/2018	DONAZIONI SAN MATTEO	2017	3.110
ASD EMISSIONI ZERO	del. C.D.A. 0021/2018	DONAZIONI SAN MATTEO	2017	400
AGGREGO ITALIA SRL	del. C.D.A. 0079/2017	Donazione per clinica Oculistica	2017	391
PRIVATI	del. C.D.A. 0079/2017	Donazione per clinica Oculistica	2017	20
PRIVATI	del. C.D.A. 0079/2017	Donazione per clinica Oculistica	2017	305
OFF.MECC. DI PRECISIONE PICCI	DEL C.D.A. 0044 del 2017	Donazione per S.C. Oncologia	2017	260
PAVAIL	del. C.D.A. 0063/2017	Contributo per finanziamento di un	2017	9.000
DITTA CAMPARI GABRIELE	DEL C.D.A. 0044 del 2017	Donazione per Patologia Neonatale	2017	200
COMUNE DI BORDIGHERA	DEL C.D.A. 0104/2017	Donazione per Centro Malattie Geriatriche	2017	70
MA.G.CO.AR COMMERCIALE SNC	DEL C.D.A. 0104/2017	Donazione per Oncematologia Pe	2017	800
AWP SERVICE ITALIA S.C.A.R.L.	DEL C.D.A. 0052/2018	Donazione per Oncematologia Pe	2017	280
LIONS CLUB NOVI LIGURE	DEL C.D.A. 0085 del 2017	Donazione per Oncematologia Pe	2017	1.613
SIPARIO APERTO DI LANDRIANO	DEL C.D.A. 0044-0079 del 2017	Donazione per Oncematologia Pe	2017	2.000
PRIVATI	del. C.D.A. 0104/2017	Donazione per Oncematologia Pe	2017	14.130
AGAL - ASSOC. GENITORI E AMICI DEL BAMBINO LEUCEMI	DEL C.D.A. 0044/2017	Donazione S.C. Cardiocirurgia	2017	10.000
PRIVATI	DEL C.D.A. 0021-003	Donazione S.C. Ematologia	2017	50
PRIVATI	DEL C.D.A. 0044-008	Donazione S.C. Ematologia	2017	1.600
PRIVATI	DEL C.D.A. 0085/2017	Donazione a Dip. Pediatria	2017	650
PRIVATI	DEL C.D.A. 0085/2017	Donazione dip. Malattie	2017	2.090
PRIVATI	DEL C.D.A. 0044/17	Donazione per S.C. Chirurgia	2017	2.000
PRIVATI	DEL C.D.A. 0085/17-0	Donazione per U.O. Ginecologia	2017	105
PRIVATI	DEL C.D.A. 0104/2017	Donazione S.C. Cardiologia	2017	85
PRIVATI	DEL C.D.A. 0021/2017	Donazione per S.C. Neurochirurgia	2017	513
PRIVATI	DEL N°4/C.D.A./0069	Contributo per "supporto di training"	2017	1.600
PRIVATI	N.4/DG/1142 DEL 22/03/2017	CONTRIBUTO PER RACCOLTA E	2017	4.200
PRIVATI	D.G. 811/18 P-2013000	Attività "Esperto Risponde" a cura di	2018	32.000
Fondazione CESARE SERONO	DEL C.D.A. 0021/18	DONAZIONE ONCOEMATOLOGI	2018	8.197
GOO SOLUTION SRL	DEL C.D.A. 0052/18	DONAZIONE ONCOEMATOLOGI	2018	1.500
MANIFATTURA VALCISMON SPA	DEL C.D.A. 0052/18	DONAZIONE ONCOEMATOLOGI	2018	300
PRIVATI	DEL C.D.A. 0052/18	CONTRIBUTO PER SPERIMENTAZIONE	2018	1.500
PRIVATI	P-20160012427	CONTRIBUTO PER SPERIMENTAZIONE	2018	300
PRIVATI	DEL C.D.A. 0052/18	EROGAZIONE LIBERALE PER S.I.	2018	68.975
PRIVATI	DEL C.D.A. 0052/18	CONTRIBUTO PER ACQUISTO PER S.I.	2018	2.000
PRIVATI	DEL C.D.A. 0052/18	SPERIMENTAZIONE CLINICA DI	2018	8.500
PRIVATI	P-20110041380	SPERIMENTAZIONE CLINICA DI	2018	4.000
PRIVATI	DEL C.D.A. 0063/18	CONTRIBUTO PER INCARICO LIB	2018	14.400
PRIVATI	DEL C.D.A. 0063/18	CONTRIBUTO PER ONCOEMATOLOGI	2018	26.000
PRIVATI	P-2017006383	CONTRIBUTO PER ONCOEMATOLOGI	2018	642
PRIVATI	P-2017006383	CONTRIBUTO PER ONCOEMATOLOGI	2018	642
PRIVATI	DEL C.D.A. 0052/18	CONTRIBUTO PER FORMAZIONE	2018	15.000
PRIVATI	DEL C.D.A. 0052/18	CONTRIBUTO PER ATTIVITA' AS	2018	7.000
PRIVATI	DEL C.D.A. 0063/18	CONTRIBUTO PER LA STRUTTURA	2018	1.000
PRIVATI	P-20180030570	STUDIO OSSERVAZIONALE SU "CONTRIBUTO PER ATTIVITA' AS"	2018	40.000
PRIVATI	DEL C.D.A. 0082/18	Contributo per finanziamento sport	2018	60.000
PRIVATI	delibere C.D.A. 0082	CONTRIBUTO CONSULENTI E DI	2018	500
PRIVATI		DONAZIONI PER SAN MATTEO	2018	3.225

Fondo quote inutilizzate inizio anno	Investimenti (€)	Beni e servizi (€)	Prestazioni MMG/PLS/M CA	Prestazioni Sanitarie	Costi Personale	Altri oneri (€)	Totale utilizzi (€)	Fondo quote inutilizzate fine anno	Importo Utilizzato CE (€)	Importo Utilizzato DI SAN (€)
10.000							0	10.000	0	0
7.000							0	7.000	0	0
43.200							0	43.200	0	0
1.000							0	1.000	0	0
2.438							2.438	0	2.438	0
875							0	875	0	0
5.000							0	5.000	0	0
10.000							0	10.000	0	0
81							0	81	0	0
100							0	100	0	0
722							0	722	0	0
100							0	100	0	0
484							0	484	0	0
1.900							0	1.900	0	0
2.000							0	2.000	0	0
150							0	150	0	0
300							0	300	0	0
270							0	270	0	0
3.110							0	3.110	0	0
400							0	400	0	0
391							0	391	0	0
20							0	20	0	0
305							0	305	0	0
260							0	260	0	0
5.000	5.000						5.000	0	5.000	0
200							0	200	0	0
70							0	70	0	0
800							0	800	0	0
280							0	280	0	0
1.613							0	1.613	0	0
2.000							0	2.000	0	0
13.088	12.500						12.500	588	12.500	0
5.970							0	5.970	0	0
50							0	50	0	0
1.600							0	1.600	0	0
650							0	650	0	0
2.090							0	2.090	0	0
105							0	105	0	0
85							0	85	0	0
513							0	513	0	0
1.600							0	1.600	0	0
4.200							0	4.200	0	0
32.000							0	32.000	0	0
8.197							2.979	5.218	2.979	0
1.500							0	1.500	0	0
300							0	300	0	0
1.500							0	1.500	0	0
300							0	300	0	0
61.029							0	61.029	0	0
2.000							0	2.000	0	0
8.500							0	8.500	0	0
4.000							0	4.000	0	0
14.400							0	14.400	0	0
14.084	13.000						13.000	1.084	13.000	0
642							0	642	0	0
1.500							0	1.500	0	0
7.000	757						757	6.243	757	0
1.900							0	1.900	0	0
7.737	5.803						5.803	1.934	5.803	0
36.400							0	36.400	0	0
500	500						500	0	500	0
3.225							0	3.225	0	0
7.527							0	7.527	0	0



RLS.C.R.I.B.A.





Conto New

Descrizione dell'ente o del soggetto concedente	40120010140000		UTILIZZI - DATI CONSUNTIVO		Fondo quote inutilizzate inizio anno	Investimenti (€1.000)	Beni e servizi (€1.000)	Prestazioni MMG/PLS/M CA	Costi Personale (€1.000)	Altri oneri (€1.000)	Totale utilizzi (€1.000)	Fondo quote inutilizzate fine anno	Importo Utilizzato CE (€1.000)
	nr. atto di assegnazione	Destinazione dell'assegnazione	Anno Assegnazione	Importo assegnato (totale)									
Utilizzo fondi per quote inutilizzate attribuite ai vincolati esercenti precedenti per ricerca da privati													
FONDAZIONE GUIDO BERLUCCHI	LETTERA 11/5/2011	CONTRIBUTO PER PROGETTO DI RICERCA ANALISI GEN	2012	120.000,00	8.000,00						8.000,00	0	0
FONDAZIONE CARIPLO	DG-240/2012	PROGETTO DI RICERCA BASI MOLECULARI DELLE SIND	2011	720.000,00	32.264,00						32.264,00	0	0
BAXTER SPA	LETTERA 21/06/12	CONTRIBUTO ATTIVITA' RICERCA S.S. TERAPIA DOLORE	2012	4.000,00	1.000,00						1.000,00	0	0
FONDAZIONE CARIPLO	DE 985/2012	PROGETTO DI RICERCA DAL TITOLO: DEVELOPMENT O	2013	570.000,00	65.167,00						65.167,00	0	0
FONDAZIONE CARIPLO	2012-0529	DEVELOPMENT BIOLOGICAL AND CLINICO PATOLOGICA	2013	400.000,00	77.617,00						77.617,00	0	0
ASSOCIAZIONE AMICI DI FELICE	DE 7/CDN/2013	SUPPORTO RICERCA CARDIOLOGIA	2013	4.000,00	4.000,00						4.000,00	0	0
PRIVATI	DE CDA.13/7.24.40	SUPPORTO RICERCA P2070018804	2013	3.000,00	1.793,00						1.793,00	0	0
PRIVATI	DE CDA/2012/28.3	CONTRIBUTO 118 P2006008819	2013	3.000,00	2.826,00						2.826,00	0	0
POLIZIA PENITENZIARIA PAVIA	DE 0047/CDM/13	SUPPORTO RICERCA S.C. CHIRURGIA PEDIATRICA P201	2013	1.000,00	687,00						687,00	0	0
ASSOCIAZIONE "SUM A SUM"	DE 0025/CDM/13	SUPPORTO RICERCA P20070018804	2013	1.000,00	1.000,00						1.000,00	0	0
A. DEMO/A/BATTAGLIA	D.C.A. 0060/2013	D.C.A. 0060/2013	2013	1.000,00	1.000,00						1.000,00	0	0
ACTELION PHARMACEUTICALS	DE/0089/CDM/13	SUPPORTO RICERCA S.S. CHIR. TRAP. CARDIOPOLMON	2013	15.000,00	10.817,00						10.817,00	0	0
SERVIER ITALIA SPA	DE 3/05/0649	DELL'INTENSIVE NUTRITIONAL COUNSELING WITH ORAL	2013	47.000,00	5.665,00						5.665,00	0	0
ESPEN	DE 0180/CDM/13	CONTRIBUTO PER RICERCA S.S. CHIR. TRAP. CARDIOPOL	2013	10.000,00	7.862,00						7.862,00	0	0
BAYER	DE 0212/CDM/13	CONTRIBUTO PER RICERCA S.S. CHIR. TRAP. CARDIOPOLMON	2013	10.000,00	10.000,00						10.000,00	0	0
NOVARTIS FARMA	DE 0141/CDM/13	CONTRIBUTO PER RICERCA S.C. NEFROLOGIA P201006	2013	10.000,00	281,00						281,00	0	0
ASSOCIAZIONE ITALIANA CONTRO LE LEUCEMIE	DE CDA.43/14	PROGRAMMA DI RICERCA "ARRAY COMPARATIVE GE	2013	22.000,00	2.668,00						2.668,00	0	0
DONAZIONE DA PRIVATI	REV.39-45-489-548	SOSTEGNO ALLE ATTIVITA' SVOLTE DALLA STRUTTUR	2014	3.000,00	153,00						153,00	0	0
SEBIA SPA	REV.39-45-489-548	SOSTEGNO ALLE ATTIVITA' SVOLTE DALLA STRUTTUR	2014	3.000,00	1.540,00						1.540,00	0	0
FOND. MINTAS STIF TUNG	REV.890/2014	ASSEGNAZIONE ANNO 2014	2014	645.000,00	7.174,00						7.174,00	0	0
TRIUMPH COMUNICAZIONE E CONGRESSI S.R.L.	N°3/CD.A./0103	DONAZIONE A SOSTEGNO DELLE ATTIVITA' CLINICO AS	2014	15.000,00	15.000,00						15.000,00	0	0
GEFION RICHTER ITALIA S.R.L.	N°3/CD.A./0056	DONAZIONE A SOSTEGNO DELLE ATTIVITA' CLINICO AS	2014	25.000,00	1.000,00						1.000,00	0	0
A.D.A. S.R.L.	N°3/CD.A./0063	DONAZIONE A SOSTEGNO DELLE ATTIVITA' DI RICERCA	2014	3.000,00	10.000,00						10.000,00	0	0
BAYER S.P.A.	N°3/CD.A./0072	PROGETTO DI RICERCA "MOLECULAR AND CELLULAR E	2014	60.000,00	2.000,00						2.000,00	0	0
FONDAZIONE CARIPLO	N°3/D.G./0091	PROGETTO DI RICERCA "MOLECULAR AND CELLULAR E	2014	300.000,00	14.809,00						14.809,00	0	0
FONDAZIONE CARIPLO	N°3/D.G./1239	PROGETTO DI RICERCA "HUMAN CYTOMEGALOVIRUS I	2014	320.000,00	10.739,00						10.739,00	0	0
A.I.R.C.	N°3/D.G./0122	DE PARTICIPAZIONE AL PROGETTO DI RICERCA "EXPLOIT	2014	80.000,00	6.000,00						6.000,00	0	0
FONDAZIONE BANCA DEL MONTE DI LOMBARDIA	N°3/CD.A./0064	DONAZIONE A FAVORE DEL PROGETTO DI VALUTAZI	2014	37.000,00	1.862,00						1.862,00	0	0
FAVIA DONNA AODS	E-MAIL DEL 20/06/2014	DONAZIONE A FAVORE DELLA S.S. DI SENOLOGIA	2014	2.000,00	1.171,00						1.171,00	0	0
ACTELION ITALIA	N°3/CDM/0181	CONTRIBUTO A FAVORE DELLA STRUTTURAI BELMAT	2014	20.000,00	76,00						76,00	0	0
BAYER S.P.A.	N°3/CD.A./0123	CONTRIBUTO A SOSTEGNO DELLE ATTIVITA' INERENTI	2014	2.000,00	29						29	0	29
ARL LIQUIDE SYSTEMS SPA	N°3/CD.A./0134	CONTRIBUTO A SOSTEGNO DELLE ATTIVITA' INERENTI	2014	1.000,00	1.000,00						1.000,00	0	0
CONMED ITALIA	N°3/CD.A./0135	CONTRIBUTO A SOSTEGNO DELLE ATTIVITA' INERENTI	2014	1.000,00	1.000,00						1.000,00	0	0
AIRC	N°3/D.G./0683	DE ASSEGNAZIONE A COPERTURA SPESE PARTECIPAZI	2014	90.000,00	0,00						0,00	0	0
FONDAZIONE BANCA DEL MONTE DI LOMBARDIA	N°3/D.G./0682	DE PARTECIPAZIONE AL PROGETTO "SUDDEN CARDIAC DE	2014	65.000,00	8.134,00						8.134,00	0	0
GILEAD SCIENCES SRL	N°3/CD.A./0241	CONTRIBUTO PER 1° ANNO DEL PROGETTO DI RICERCA	2014	27.500,00	982,00						982,00	0	0
A.S.M. PAVIA SPA	N°3/D.G./0781	DE CORRELAZIONE TRA MARCATORI DI FIBROSIS EPATICA	2014	15.000,00	11.037,00						11.037,00	0	0
PFIZER ITALIA S.R.L.	DE0029/CDM/2014	SUPPORTO S.C. ONCOEMATOLOGIA PEDIATRICA P-200	2014	3.000,00	108,00						108,00	0	0
SHIRE ITALIA S.P.A.	N°3/CD.A./0238	DONAZIONE A FAVORE DELL'U.O. DI REUMATOLOGIA	2014	35.000,00	3.000,00						3.000,00	0	0
BAXTER SPA	N°3/CD.A./0266	CONTRIBUTO ALLA S.C. PATOLOGIA E TERAPIA INTENS	2014	100.000,00	81,00						81,00	0	0
BAYER	DE 0272/CDM/14	SPONSORIZZAZIONE CONGRESSO "I PROSTATOIDI NEL	2014	5.000,00	5.000,00						5.000,00	0	0
ACTELION ITALIA	DE0273/CDM/14	P.SPONSORIZZAZIONE CONGRESSO "I PROSTATOIDI NEL	2014	2.000,00	2.000,00						2.000,00	0	0
LULIGHT S.R.L.	N°3/DG/0928/6/09	PROGETTO DI RICERCA DAL TITOLO "NON-INVASIVE S	2014	100.360,00	39.080,00						39.080,00	0	0
OPEN INNOVATIONS PARTNERS LTD	N°3/DG/0928/6/09	PROGETTO DI RICERCA DAL TITOLO "NON-INVASIVE S	2014	44.640,00	34.404,00						34.404,00	0	0
GLAXOSMITHKLINE S.P.A.	N°3/DG/0962	DE SPERIMENTAZIONE CLINICA DAL TITOLO "ELIROMB	2014	49.000,00	4.000,00						4.000,00	0	0
DOMPE	DE 0278/CDM/14	P.SPONSORIZZAZIONE CONGRESSO "I PROSTATOIDI NEL	2014	4.000,00	4.000,00						4.000,00	0	0
A.B.C. ASSOC. PERI BAMBINI CHIRURGICI DEL BURLO ONLUS	N°3/CD.A./0286	DONAZIONE PER PROGETTO DI RICERCA "MULTIDISCI	2014	4.000,00	4.000,00						4.000,00	0	0
FARINE VARVELO & CO. SRL	N°3/CD.A./0285	DONAZIONE A SOSTEGNO DEL PROGETTO DI RICERCA	2014	7.000,00	7.000,00						7.000,00	0	0
FARMITALIA S.R.L.	MAIL DEL 03/11/2013	SPONSORIZZAZIONE CONGRESSO HPV - PAVIA 20.09.2	2014	1.000,00	1.000,00						1.000,00	0	0
GLAXOSMITHKLINE S.P.A.	DELIBERAZIONE N°3	SPONSORIZZAZIONE CONGRESSO "I PROSTATOIDI NE	2014	3.000,00	685,00						685,00	0	0
MATTEL CHILDREN'S FOUNDATION	REV. 23/16/2014	CONTRIBUTO CHIRURGIA PEDIATRICA	2014	20.000,00	167,00						167,00	0	0
AIRC	DETERMINA N.3/0	CONTRIBUTO PER FINANZIAMENTO 1° ANNO PER RIC	2014	225.000,00	640,00						640,00	0	0
HAZZ COMMERCIAL ITALY SRL	DELIBERAZIONE N°3	CONTRIBUTO PER ONCOEMATOLOGIA PEDIATRICA	2014	3.000,00	8.051,00						8.051,00	0	0
FONDAZIONE CESARE SEFONO	DETERMINA DG 11	ATTIVITA' CONTENT EDITOR DI S.C. AULKOLO	2014	16.000,00	1.000,00						1.000,00	0	0
COMITATO "OLTRE LA CURA DEL BAMBINO OPERATO"	DELIBERA N°3/D	CONTRIBUTO A SOSTEGNO DELLA CHIRURGIA PEDIAT	2014	17.000,00	1.000,00						1.000,00	0	0
FARMITALIA SRL	DELIBERAZIONE N°3	SPONSORIZZAZIONE CONGRESSO 05/2015 "FOCUS SU	2014	1.000,00	1.000,00						1.000,00	0	0
NOVARTIS FARMA SPA	DELIBERAZIONE N°3	SUPPORTO DA PARTE DELLA "NOVARTIS FARMA S.P.A	2014	3.000,00	2.750,00						2.750,00	0	0
IMS HEALTH SPA	DETERMINA N.3/0	RACCOLTA DATI RELATIVI AI CONSUMI FARMACEUTIC	2014	16.000,00	7.554,00						7.554,00	0	0
BMI ITALY	N°3/CD.A./0211	CONVENZIONE DI PARTNERSHIP SCIENTIFICA TRA FON	2014	5.000,00	2.000,00						2.000,00	0	0



	Rilevazione per debiti insussistenti anno 2020	€.	9.555	9.555	9.555
	Sanzioni	€.	67,025	67,025	67,025
	ravvedimento IRES e IRAP 2011	€.	67,025	67,025	67,025
		€.	0	0	0
	Ticket	€.	0	0	0
		€.	0	0	0
		€.	0	0	0
		€.	0	0	0
	Altri ricavi e proventi	€.	251,337	40,465	(210,872)
	quota per attività di subacuti vs/Atis Pavia di competenza 2018e nota d'accredito pervenuta da Azienda Ospedaliera di Verona a storno parziale fatture di costo competenza 2016 - fatture emesse per rimborso oneri personale comandato anno 2018-Ricognizione debiti commerciali/altri debiti	€.	251,337	0	(251,337)
	Verti Assicurazioni - rimborso per rivalsa datore di lavoro / rimborso da Fondiaria e INA Assitalia per quote assicurative rimborsate in cedolini stipendiali	€.		4,465	4,465
	BDB LTD-sinistro stragiudiziale n.2019ARCH0371 assunto in gestione dalla compagnia LLOYDS ai sensi della polizza RC patrimoniale n.BE00057742 - Vertenza eredi Dr. Malfitano	€.		36,000	36,000
81010100010020	Altre insussistenze attive verso terzi	€.	0	0	0
	Cessione sangue	€.	-	-	0
		€.	0	0	0
		€.	0	0	0
		€.	0	0	0
	Contributi	€.	-	-	0
		€.	0	0	0
		€.	0	0	0
	Fitti attivi	€.	-	-	0
		€.	0	0	0
		€.	0	0	0
	Interessi di mora	€.	-	-	0
		€.	0	0	0
		€.	0	0	0
	Libera Professione	€.	-	-	0
		€.	0	0	0
		€.	0	0	0
	Prestazioni	€.	-	-	0
		€.	0	0	0
		€.	0	0	0
	Sanzioni	€.	-	-	0






		€.			0
	Assicurazioni	€.	-		0
		€.			0
		€.			0
		€.			0
	Beni	€.	60,955		60,955
	Avis provinciale- rimborso spese materiale di consumo	€.		52,636	52,636
	Contenitore trasporto sangue (info Solution Spe)	€.		8,319	8,319
		€.			0
	Altri servizi	€.	290,561	499,476	208,915
	Trasporti sanitari/non sanitari diversi	€.	10,372	5,852	(4,520)
	Prestazioni sanitarie diverse	€.	280,189	232,032	(48,157)
	Contratto di manutenzione accordo transattivo (S.G.A. srl - In. Bujatti)	€.			
	Fitti passivi	€.		261,592	261,592
		€.	-		0
		€.			0
		€.			0
		€.			0
		€.			0
	Furti	€.			0
		€.			0
		€.			0
		€.			0
	Interessi passivi	€.			0
		€.			0
		€.			0
		€.			0
	Libera Professione	€.			0
		€.			0
		€.			0
		€.			0
	Oneri tributari	€.	26,938	2,167	(24,771)
	Direzione Prov. Tesoro e Inps	€.	26,938	2,167	(24,771)
		€.			0
		€.			0
	Personale	€.		726	726
	Sistemazione costo Direttore Amministrativo	€.		726	726
		€.			0
		€.			0
	Rimborsi assistiti	€.			0
		€.			0
		€.			0
		€.			0
	Rimborsi e recuperi costi	€.	4,539		(4,539)
	Storno prestazioni sanitarie contabilizzate in anni precedenti	€.	4,539	0	(4,539)
		€.			0
		€.			0
	Utenze	€.			0
		€.			0



				€.				0
			Rettifiche ricavi da prestazioni sanitarie	€.	-			0
				€.				0
				€.				0
			Rettifiche altri ricavi e proventi	€.	-			0
				€.				0
				€.				0
			Tot. Altre insussistenze passive verso terzi	€.	0			0
82010130010020			Altre insussistenze passive verso terzi	€.				0
			Assistenza fuori regione: prestazioni non soggette a compensazione	€.	-			0
				€.				0
				€.				0
			Assicurazioni	€.	-			0
				€.				0
				€.				0
			Beni	€.	-			0
				€.				0
				€.				0
			Altri servizi	€.	-			0
				€.				0
				€.				0
			Fitti passivi	€.	-			0
				€.				0
				€.				0
			Furti	€.	-			0
				€.				0
				€.				0
			Interessi passivi	€.	-			0
				€.				0
				€.				0
			Libera Professione	€.	-			0
				€.				0
				€.				0
			Oneri tributari	€.	-			0
				€.				0
				€.				0
			Personale	€.	-			0
				€.				0

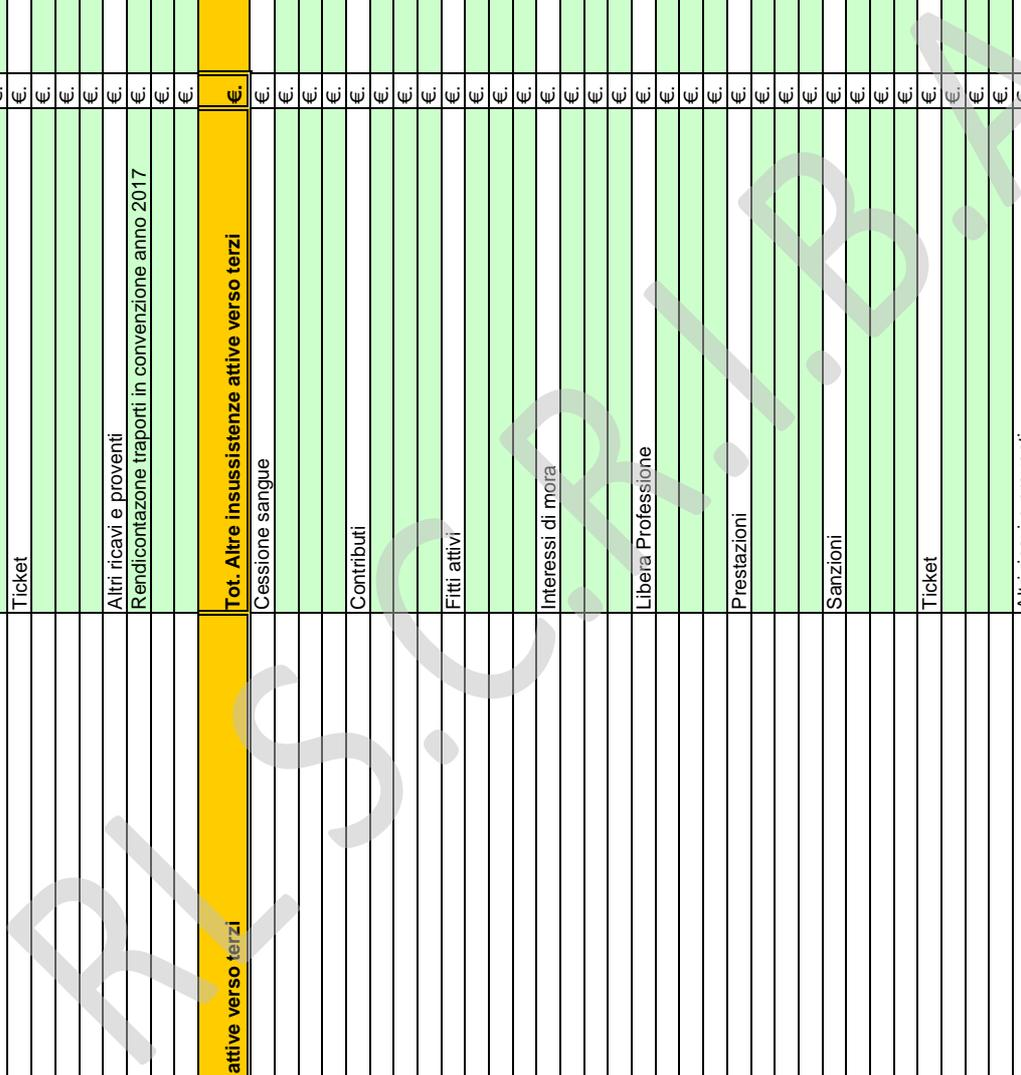


				€.			0
				€.			0
			Beni	€.	-		0
				€.			0
				€.			0
				€.			0
			Altri servizi	€.	-		0
				€.			0
				€.			0
			Fitti passivi	€.	-		0
				€.			0
				€.			0
				€.			0
			Furti	€.	-		0
				€.			0
				€.			0
			Interessi passivi	€.	-		0
				€.			0
				€.			0
			Libera Professione	€.	-		0
				€.			0
				€.			0
				€.			0
			Oneri tributari	€.	-		0
				€.			0
				€.			0
			Personale	€.	-		0
				€.			0
				€.			0
			Rimborsi assistiti	€.	-		0
				€.			0
				€.			0
			Rimborsi e recuperi costi	€.	-		0
				€.			0
				€.			0
			Utenze	€.	-		0
				€.			0
				€.			0
			Rettifiche ricavi da prestazioni sanitarie	€.	-		0
				€.			0
				€.			0

R.L.S.C. P.I.B.A.



					€.				0
			Ticket		€.	-			0
					€.				0
					€.				0
			Altri ricavi e proventi		€.		2,039		2,039
			Rendicontazione traporti in convenzione anno 2017		€.		2,039		2,039
					€.				0
					€.				0
81010100010020	Altre insussistenze attive verso terzi		Tot. Altre insussistenze attive verso terzi		€.	0	0		0
			Cessione sangue		€.	-			0
					€.				0
					€.				0
			Contributi		€.				0
					€.				0
					€.				0
			Fitti attivi		€.				0
					€.				0
					€.				0
			Interessi di mora		€.				0
					€.				0
					€.				0
			Libera Professione		€.				0
					€.				0
					€.				0
			Prestazioni		€.				0
					€.				0
					€.				0
			Sanzioni		€.				0
					€.				0
					€.				0
			Ticket		€.				0
					€.				0
			Altri ricavi e proventi		€.				0
					€.				0
					€.				0
8101012000000	Altri Proventi Straordinari		Tot. Altri Proventi Straordinari		€.	0	0		0
			Altri ricavi e proventi		€.				0
					€.				0



				€.			0
	Assicurazioni			€.	-		0
				€.			0
				€.			0
	Beni			€.	-		0
				€.			0
				€.			0
	Altri servizi			€.	-		0
				€.			0
				€.			0
	Fitti passivi			€.	-		0
				€.			0
				€.			0
	Furti			€.	-		0
				€.			0
				€.			0
	Interessi passivi			€.	-		0
				€.			0
				€.			0
	Libera Professione			€.	-		0
				€.			0
				€.			0
	Oneri tributari			€.	-		0
				€.			0
				€.			0
	Personale			€.	-		0
				€.			0
				€.			0
	Rimborsi assistiti			€.	-		0
				€.			0
				€.			0
	Rimborsi e recuperi costi			€.	-		0
				€.			0
				€.			0
	Utenze			€.	-		0
				€.			0
				€.			0
	Rettifiche ricavi da prestazioni sanitarie			€.	-		0

R.S.C. R.B.A.





Tabella allegata alla nota integrativa di FONDAZIONE POLICINCO. S. MATTEO - PV. Stato patrimoniale al 31/12/2020

ATTIVITA' SANITARIA

LOSI (I) G

Main financial statement table with columns for account codes, descriptions, and various financial metrics. Includes sub-sections for 'Cassa di Roma' and 'Fondo ammortamento'.

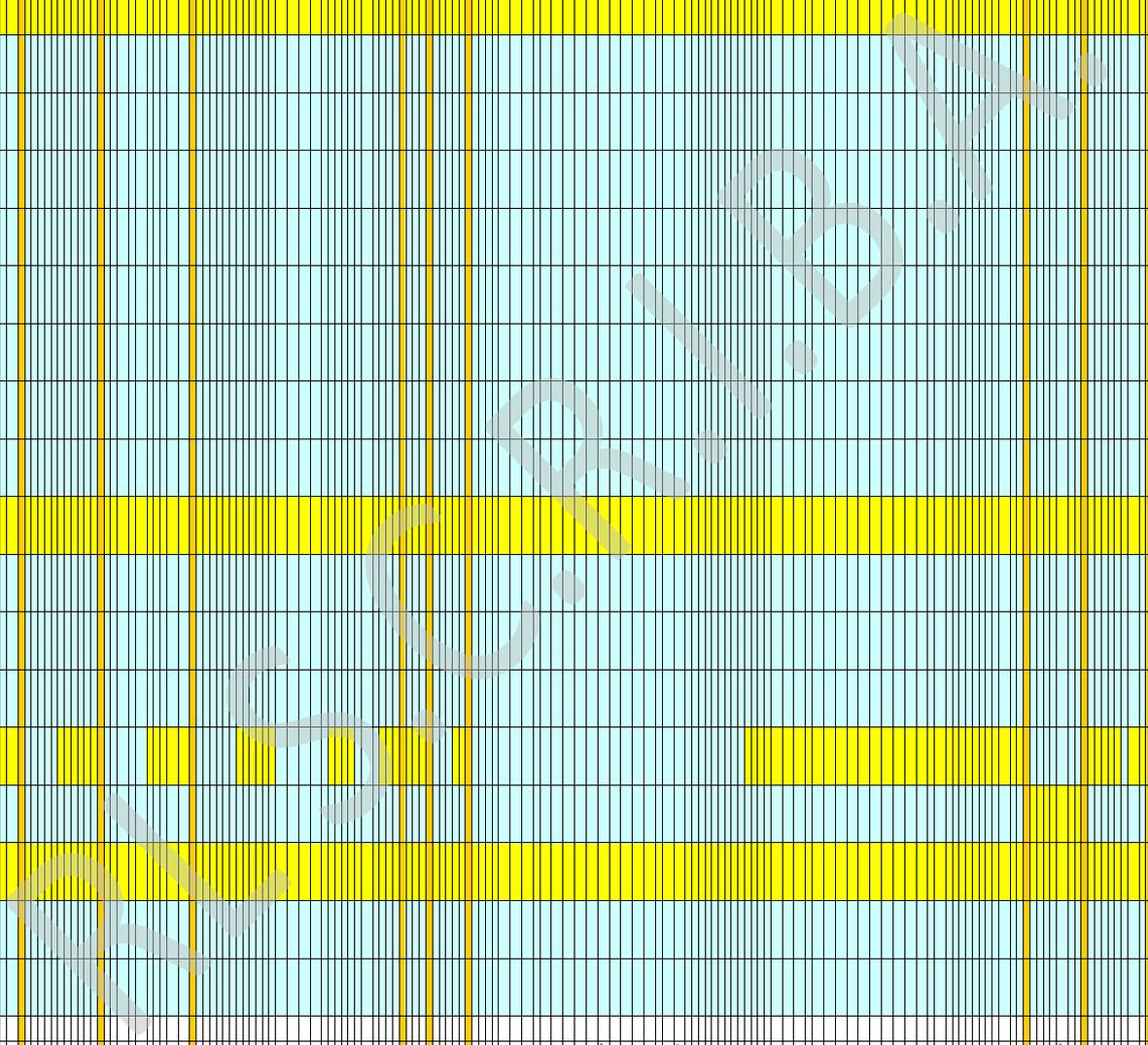
Qualsiasi valore non nullo, in caso contrario

Summary table with columns for 'Uscite', 'Entrate', and 'Totale' across various categories like 'Gestione', 'Ammortamento', and 'Finanziamento'.

Capitale di riserva ed il conto di bilancio in (I) b) non rappresenta il valore di bilancio in corso di completamento.



101	102	103	104	105	106	107	108	109	110	111	112	113	114	115	116	117	118	119	120	121	122	123	124	125	126	127	128	129	130	131	132	133	134	135	136	137	138	139	140	141	142	143	144	145	146	147	148	149	150	151	152	153	154	155	156	157	158	159	160	161	162	163	164	165	166	167	168	169	170	171	172	173	174	175	176	177	178	179	180	181	182	183	184	185	186	187	188	189	190	191	192	193	194	195	196	197	198	199	200	201	202	203	204	205	206	207	208	209	210	211	212	213	214	215	216	217	218	219	220	221	222	223	224	225	226	227	228	229	230	231	232	233	234	235	236	237	238	239	240	241	242	243	244	245	246	247	248	249	250	251	252	253	254	255	256	257	258	259	260	261	262	263	264	265	266	267	268	269	270	271	272	273	274	275	276	277	278	279	280	281	282	283	284	285	286	287	288	289	290	291	292	293	294	295	296	297	298	299	300	301	302	303	304	305	306	307	308	309	310	311	312	313	314	315	316	317	318	319	320	321	322	323	324	325	326	327	328	329	330	331	332	333	334	335	336	337	338	339	340	341	342	343	344	345	346	347	348	349	350	351	352	353	354	355	356	357	358	359	360	361	362	363	364	365	366	367	368	369	370	371	372	373	374	375	376	377	378	379	380	381	382	383	384	385	386	387	388	389	390	391	392	393	394	395	396	397	398	399	400	401	402	403	404	405	406	407	408	409	410	411	412	413	414	415	416	417	418	419	420	421	422	423	424	425	426	427	428	429	430	431	432	433	434	435	436	437	438	439	440	441	442	443	444	445	446	447	448	449	450	451	452	453	454	455	456	457	458	459	460	461	462	463	464	465	466	467	468	469	470	471	472	473	474	475	476	477	478	479	480	481	482	483	484	485	486	487	488	489	490	491	492	493	494	495	496	497	498	499	500	501	502	503	504	505	506	507	508	509	510	511	512	513	514	515	516	517	518	519	520	521	522	523	524	525	526	527	528	529	530	531	532	533	534	535	536	537	538	539	540	541	542	543	544	545	546	547	548	549	550	551	552	553	554	555	556	557	558	559	560	561	562	563	564	565	566	567	568	569	570	571	572	573	574	575	576	577	578	579	580	581	582	583	584	585	586	587	588	589	590	591	592	593	594	595	596	597	598	599	600	601	602	603	604	605	606	607	608	609	610	611	612	613	614	615	616	617	618	619	620	621	622	623	624	625	626	627	628	629	630	631	632	633	634	635	636	637	638	639	640	641	642	643	644	645	646	647	648	649	650	651	652	653	654	655	656	657	658	659	660	661	662	663	664	665	666	667	668	669	670	671	672	673	674	675	676	677	678	679	680	681	682	683	684	685	686	687	688	689	690	691	692	693	694	695	696	697	698	699	700	701	702	703	704	705	706	707	708	709	710	711	712	713	714	715	716	717	718	719	720	721	722	723	724	725	726	727	728	729	730	731	732	733	734	735	736	737	738	739	740	741	742	743	744	745	746	747	748	749	750	751	752	753	754	755	756	757	758	759	760	761	762	763	764	765	766	767	768	769	770	771	772	773	774	775	776	777	778	779	780	781	782	783	784	785	786	787	788	789	790	791	792	793	794	795	796	797	798	799	800	801	802	803	804	805	806	807	808	809	810	811	812	813	814	815	816	817	818	819	820	821	822	823	824	825	826	827	828	829	830	831	832	833	834	835	836	837	838	839	840	841	842	843	844	845	846	847	848	849	850	851	852	853	854	855	856	857	858	859	860	861	862	863	864	865	866	867	868	869	870	871	872	873	874	875	876	877	878	879	880	881	882	883	884	885	886	887	888	889	890	891	892	893	894	895	896	897	898	899	900	901	902	903	904	905	906	907	908	909	910	911	912	913	914	915	916	917	918	919	920	921	922	923	924	925	926	927	928	929	930	931	932	933	934	935	936	937	938	939	940	941	942	943	944	945	946	947	948	949	950	951	952	953	954	955	956	957	958	959	960	961	962	963	964	965	966	967	968	969	970	971	972	973	974	975	976	977	978	979	980	981	982	983	984	985	986	987	988	989	990	991	992	993	994	995	996	997	998	999	1000
-----	-----	-----	-----	-----	-----	-----	-----	-----	-----	-----	-----	-----	-----	-----	-----	-----	-----	-----	-----	-----	-----	-----	-----	-----	-----	-----	-----	-----	-----	-----	-----	-----	-----	-----	-----	-----	-----	-----	-----	-----	-----	-----	-----	-----	-----	-----	-----	-----	-----	-----	-----	-----	-----	-----	-----	-----	-----	-----	-----	-----	-----	-----	-----	-----	-----	-----	-----	-----	-----	-----	-----	-----	-----	-----	-----	-----	-----	-----	-----	-----	-----	-----	-----	-----	-----	-----	-----	-----	-----	-----	-----	-----	-----	-----	-----	-----	-----	-----	-----	-----	-----	-----	-----	-----	-----	-----	-----	-----	-----	-----	-----	-----	-----	-----	-----	-----	-----	-----	-----	-----	-----	-----	-----	-----	-----	-----	-----	-----	-----	-----	-----	-----	-----	-----	-----	-----	-----	-----	-----	-----	-----	-----	-----	-----	-----	-----	-----	-----	-----	-----	-----	-----	-----	-----	-----	-----	-----	-----	-----	-----	-----	-----	-----	-----	-----	-----	-----	-----	-----	-----	-----	-----	-----	-----	-----	-----	-----	-----	-----	-----	-----	-----	-----	-----	-----	-----	-----	-----	-----	-----	-----	-----	-----	-----	-----	-----	-----	-----	-----	-----	-----	-----	-----	-----	-----	-----	-----	-----	-----	-----	-----	-----	-----	-----	-----	-----	-----	-----	-----	-----	-----	-----	-----	-----	-----	-----	-----	-----	-----	-----	-----	-----	-----	-----	-----	-----	-----	-----	-----	-----	-----	-----	-----	-----	-----	-----	-----	-----	-----	-----	-----	-----	-----	-----	-----	-----	-----	-----	-----	-----	-----	-----	-----	-----	-----	-----	-----	-----	-----	-----	-----	-----	-----	-----	-----	-----	-----	-----	-----	-----	-----	-----	-----	-----	-----	-----	-----	-----	-----	-----	-----	-----	-----	-----	-----	-----	-----	-----	-----	-----	-----	-----	-----	-----	-----	-----	-----	-----	-----	-----	-----	-----	-----	-----	-----	-----	-----	-----	-----	-----	-----	-----	-----	-----	-----	-----	-----	-----	-----	-----	-----	-----	-----	-----	-----	-----	-----	-----	-----	-----	-----	-----	-----	-----	-----	-----	-----	-----	-----	-----	-----	-----	-----	-----	-----	-----	-----	-----	-----	-----	-----	-----	-----	-----	-----	-----	-----	-----	-----	-----	-----	-----	-----	-----	-----	-----	-----	-----	-----	-----	-----	-----	-----	-----	-----	-----	-----	-----	-----	-----	-----	-----	-----	-----	-----	-----	-----	-----	-----	-----	-----	-----	-----	-----	-----	-----	-----	-----	-----	-----	-----	-----	-----	-----	-----	-----	-----	-----	-----	-----	-----	-----	-----	-----	-----	-----	-----	-----	-----	-----	-----	-----	-----	-----	-----	-----	-----	-----	-----	-----	-----	-----	-----	-----	-----	-----	-----	-----	-----	-----	-----	-----	-----	-----	-----	-----	-----	-----	-----	-----	-----	-----	-----	-----	-----	-----	-----	-----	-----	-----	-----	-----	-----	-----	-----	-----	-----	-----	-----	-----	-----	-----	-----	-----	-----	-----	-----	-----	-----	-----	-----	-----	-----	-----	-----	-----	-----	-----	-----	-----	-----	-----	-----	-----	-----	-----	-----	-----	-----	-----	-----	-----	-----	-----	-----	-----	-----	-----	-----	-----	-----	-----	-----	-----	-----	-----	-----	-----	-----	-----	-----	-----	-----	-----	-----	-----	-----	-----	-----	-----	-----	-----	-----	-----	-----	-----	-----	-----	-----	-----	-----	-----	-----	-----	-----	-----	-----	-----	-----	-----	-----	-----	-----	-----	-----	-----	-----	-----	-----	-----	-----	-----	-----	-----	-----	-----	-----	-----	-----	-----	-----	-----	-----	-----	-----	-----	-----	-----	-----	-----	-----	-----	-----	-----	-----	-----	-----	-----	-----	-----	-----	-----	-----	-----	-----	-----	-----	-----	-----	-----	-----	-----	-----	-----	-----	-----	-----	-----	-----	-----	-----	-----	-----	-----	-----	-----	-----	-----	-----	-----	-----	-----	-----	-----	-----	-----	-----	-----	-----	-----	-----	-----	-----	-----	-----	-----	-----	-----	-----	-----	-----	-----	-----	-----	-----	-----	-----	-----	-----	-----	-----	-----	-----	-----	-----	-----	-----	-----	-----	-----	-----	-----	-----	-----	-----	-----	-----	-----	-----	-----	-----	-----	-----	-----	-----	-----	-----	-----	-----	-----	-----	-----	-----	-----	-----	-----	-----	-----	-----	-----	-----	-----	-----	-----	-----	-----	-----	-----	-----	-----	-----	-----	-----	-----	-----	-----	-----	-----	-----	-----	-----	-----	-----	-----	-----	-----	-----	-----	-----	-----	-----	-----	-----	-----	-----	-----	-----	-----	-----	-----	-----	-----	-----	-----	-----	-----	-----	-----	-----	-----	-----	-----	-----	-----	-----	-----	-----	-----	-----	-----	-----	-----	-----	-----	-----	-----	-----	-----	-----	-----	-----	-----	-----	-----	-----	-----	-----	-----	-----	-----	-----	-----	-----	-----	-----	-----	-----	-----	-----	-----	-----	-----	-----	-----	-----	-----	-----	-----	-----	-----	-----	-----	-----	-----	-----	-----	-----	-----	-----	-----	-----	-----	-----	-----	-----	-----	-----	-----	-----	-----	-----	-----	-----	-----	-----	-----	-----	-----	-----	-----	-----	-----	-----	-----	-----	-----	-----	-----	-----	-----	-----	-----	-----	-----	-----	-----	-----	-----	-----	-----	-----	-----	-----	-----	-----	-----	-----	-----	-----	-----	-----	-----	-----	-----	-----	-----	-----	-----	-----	-----	-----	-----	-----	-----	-----	-----	-----	-----	-----	-----	-----	-----	-----	-----	-----	-----	-----	-----	-----	-----	-----	-----	-----	-----	-----	-----	-----	-----	------



SCHEMA DI STATO PATRIMONIALE	Bilancio Consuntivo - Totale 2019	Bilancio Consuntivo - Totale 2020	Impieghi grezzi	Fonti grezze	Rettifiche Dare	Rettifiche Avere	Impieghi netti	Fonti nette
ATTIVO	386,442,339	394,567,549	31,588,605	23,463,395	2,285,743	4,596,760	33,874,348	28,060,155
A) IMMOBILIZZAZIONI	152,683,320	140,202,060	4,631,332	17,112,592	4,115,987	3,905,217	8,747,319	21,017,809
A.I) IMMOBILIZZAZIONI IMMATERIALI	364,239	702,128	457,621	119,732	0	0	457,621	119,732
Costo storico	1,215,069	1,672,690	457,621	0	0	0	457,621	0
Costi di impianto e di ampliamento	0	0	0	0	0	0	0	0
Costi di ricerca e sviluppo	0	0	0	0	0	0	0	0
Diritti di brevetto e diritti di utilizzazione delle opere d'ingegno	1,215,069	1,672,690	457,621	0	0	0	457,621	0
Immobilizzazioni immateriali in corso e acconti	0	0	0	0	0	0	0	0
Altre immobilizzazioni immateriali	0	0	0	0	0	0	0	0
F.di Ammortamento	850,830	970,562	0	119,732	0	0	0	119,732
F.do Amm.to Costi di impianto e di ampliamento	0	0	0	0	0	0	0	0
F.do Amm.to Costi di ricerca e sviluppo	0	0	0	0	0	0	0	0
F.do Amm.to Diritti di brevetto e diritti di utilizzazione delle opere d'ingegno	850,830	970,562	0	119,732	0	0	0	119,732
F.do Amm.to Altre immobilizzazioni immateriali	0	0	0	0	0	0	0	0
F.di Svalutazione	0	0	0	0	0	0	0	0
F.do Sval. Costi di impianto e di ampliamento	0	0	0	0	0	0	0	0
F.do Sval. Costi di ricerca e sviluppo	0	0	0	0	0	0	0	0
F.do Sval. Diritti di brevetto e diritti di utilizzazione delle opere d'ingegno	0	0	0	0	0	0	0	0
F.do Sval. Altre immobilizzazioni immateriali	0	0	0	0	0	0	0	0
A.II) IMMOBILIZZAZIONI MATERIALI	152,319,081	139,499,932	4,173,711	16,992,860	4,115,987	3,905,217	8,289,698	20,898,077
Costo storico	406,955,193	410,918,134	3,962,941	0	4,115,987	0	8,078,928	0
Terreni	23,276,047	23,276,047	0	0	0	0	0	0
Fabbricati	256,353,451	257,954,126	1,600,675	0	0	0	1,600,675	0
Impianti e macchinari	21,444,617	21,603,942	159,325	0	1,088,857	0	1,248,182	0
Attrezzature sanitarie e scientifiche	91,407,819	92,420,055	1,012,236	0	3,027,130	0	4,039,366	0
Mobili e arredi	5,457,461	5,796,440	338,979	0	0	0	338,979	0
Automezzi	0	0	0	0	0	0	0	0
Oggetti d'arte	362,000	372,000	10,000	0	0	0	10,000	0
Altre immobilizzazioni materiali	5,818,480	5,941,849	123,369	0	0	0	123,369	0
Immobilizzazioni materiali in corso e acconti	2,835,318	3,553,675	718,357	0	0	0	718,357	0
F.di Ammortamento	254,636,112	271,418,202	210,770	16,992,860	0	3,905,217	210,770	20,898,077
F.do Amm.to Fabbricati	143,901,088	160,544,516	0	16,643,428	0	0	0	16,643,428
F.do Amm.to Impianti e macchinari	16,161,837	16,143,875	17,962	0	1,088,857	0	17,962	1,088,857
F.do Amm.to Attrezzature sanitarie e scientifiche	84,141,394	83,948,586	192,808	0	2,816,360	0	192,808	2,816,360
F.do Amm.to Mobili e arredi	4,868,089	5,100,509	0	232,420	0	0	0	232,420
F.do Amm.to Automezzi	0	0	0	0	0	0	0	0
F.do Amm.to Altre immobilizzazioni materiali	5,563,704	5,680,716	0	117,012	0	0	0	117,012
F.di Svalutazione	0	0	0	0	0	0	0	0
F.do Sval. Terreni	0	0	0	0	0	0	0	0
F.do Sval. Fabbricati	0	0	0	0	0	0	0	0
F.do Sval. Impianti e macchinari	0	0	0	0	0	0	0	0
F.do Sval. Attrezzature sanitarie e scientifiche	0	0	0	0	0	0	0	0
F.do Sval. Mobili e arredi	0	0	0	0	0	0	0	0
F.do Sval. Automezzi	0	0	0	0	0	0	0	0
F.do Sval. Oggetti d'arte	0	0	0	0	0	0	0	0
F.do Sval. Altre immobilizzazioni materiali	0	0	0	0	0	0	0	0
A.III) IMMOBILIZZAZIONI FINANZIARIE	0	0	0	0	0	0	0	0
Crediti finanziari	0	0	0	0	0	0	0	0
Titoli	0	0	0	0	0	0	0	0
B) ATTIVO CIRCOLANTE	233,759,019	254,297,953	26,889,737	6,350,803	-1,830,244	691,543	25,059,493	7,042,346
B.I) RIMANENZE	15,752,843	19,024,875	3,281,872	9,840	0	0	3,281,872	9,840
Rimanenze beni sanitari (al netto acconti)	15,176,301	18,458,173	3,281,872	0	0	0	3,281,872	0
Rimanenze beni non sanitari (al netto acconti)	576,542	566,702	0	9,840	0	0	0	9,840
Acconti per acquisto di beni e prodotti sanitari	0	0	0	0	0	0	0	0
Acconti per acquisto di beni e prodotti non sanitari	0	0	0	0	0	0	0	0
B.II) CREDITI	183,432,480	192,433,143	15,335,200	6,334,537	-1,830,244	691,543	13,504,956	7,026,080
Crediti parte corrente v/Stato quote indistinte	821,000	821,000	0	0	0	0	0	0
Crediti parte corrente v/Stato quote vincolate	2,977,448	2,375,664	0	601,784	0	0	0	601,784
Crediti parte corrente v/Regione per gettito addizionali Irfep e Irap	0	0	0	0	0	0	0	0
Crediti parte corrente v/Regione per partecipazioni regioni a statuto speciale	0	0	0	0	0	0	0	0
Crediti parte corrente v/Regione - vincolate per partecipazioni regioni a statuto speciale	0	0	0	0	0	0	0	0
Crediti parte corrente v/Regione -gettito fiscalità regionale	0	0	0	0	0	0	0	0
Crediti parte corrente v/Regione - altri contributi extrafondi	77,433	44,147	0	33,286	0	0	0	33,286
Crediti parte corrente v/Regione	50,632,307	57,874,602	7,242,295	0	0	0	7,242,295	0
Crediti parte corrente v/Comune	21,061	0	0	21,061	0	0	0	21,061
Crediti parte corrente v/Asl-Ao-Fondazioni-Policlinici	25,282,830	24,552,483	0	730,347	0	0	0	730,347
Crediti parte corrente v/ARPA e Partecipate regionali	0	0	0	0	0	0	0	0
Crediti parte corrente v/Erario	6,803	9,420	2,617	0	0	0	2,617	0
Crediti parte corrente v/Altri	35,848,384	37,678,628	1,830,244	0	-1,830,244	691,543	0	691,543
Crediti vs Stato (finanziamenti per investimenti)	6,406,062	12,666,106	6,260,044	0	0	0	6,260,044	0
Crediti vs Regione (finanziamenti per investimenti)	24,853,152	19,905,093	0	4,948,059	0	0	0	4,948,059
Crediti vs Regione (aumento fondo di dotazione)	0	0	0	0	0	0	0	0
Crediti vs Regione (ripiano perdite)	36,506,000	36,506,000	0	0	0	0	0	0
Crediti vs Regione (copertura debiti al 31.12.2005)	0	0	0	0	0	0	0	0
B.III) ATTIVITA' FINANZIARIE CHE NON COSTITUISCONO IMMOBILIZZAZIONI	0	0	0	0	0	0	0	0
Partecipazioni	0	0	0	0	0	0	0	0
Altri titoli	0	0	0	0	0	0	0	0
B.IV) DISPONIBILITA' LIQUIDE	34,573,696	42,839,935	8,272,665	6,426	0	0	8,272,665	6,426
Cassa	5,750	5,750	0	0	0	0	0	0
Istituto Tesoriere	0	0	0	0	0	0	0	0
Tesoreria Unica	34,546,532	42,819,197	8,272,665	0	0	0	8,272,665	0
Conto corrente postale	21,414	14,988	0	6,426	0	0	0	6,426
C) RATEI E RISCOINTI ATTIVI	0	67,536	67,536	0	0	0	67,536	0
PASSIVO	386,151,360	387,789,953	12,725,323	14,363,916	28,995,545	23,678,235	41,720,868	38,042,151
A) PATRIMONIO NETTO	125,820,410	123,215,207	4,811,254	2,206,051	8,972,278	-1,523,390	13,783,532	682,661
A.I) FONDO DI DOTAZIONE	22,237,000	22,237,000	0	0	0	0	0	0
A.II) FINANZIAMENTI PER INVESTIMENTI	101,365,911	98,755,067	4,587,550	1,976,706	7,650,614	-1,523,390	12,238,164	453,316
Finanziamenti per beni di prima dotazione	13,108,714	9,016,872	4,091,842	0	0	0	4,091,842	0
Finanziamenti da Stato per investimenti	47,202,497	48,803,669	0	1,601,172	4,658,872	-1,601,172	4,658,872	0
Finanziamenti da Regione per investimenti	39,141,674	38,645,966	495,708	0	2,946,938	0	3,442,646	0
Finanziamenti da altri soggetti pubblici per investimenti	699,540	799,540	0	100,000	0	0	0	100,000
Finanziamenti per investimenti da rettifica contributi in conto esercizio	1,213,486	1,489,020	0	275,534	44,804	77,782	44,804	353,316
A.III) RISERVE DA DONAZIONI E LASCITI VINCOLATI AD INVESTIMENTI	2,429,019	2,205,315	223,704	0	1,321,864	0	1,545,368	0
A.IV) ALTRE RISERVE	17,825	17,825	0	0	0	0	0	0
A.V) CONTRIBUTI PER RIPIANO PERDITE	36,506,000	36,506,000	0	0	0	0	0	0
A.VI) UTILI (PERDITE) PORTATI A NUOVO	-36,735,345	-36,735,345	0	0	0	0	0	0
A.VII) UTILE (PERDITA) D'ESERCIZIO - Anno 2019	0	0	0	0	0	0	0	0
A.VIII) UTILE (PERDITA) D'ESERCIZIO - Anno 2020	0	229,345	0	229,345	0	0	0	229,345
B) FONDI PER RISCHI E ONERI	60,967,950	63,510,703	2,778,457	5,321,210	17,819,406	25,321,851	20,597,863	30,643,061
B.I) FONDI PER IMPOSTE, ANCHE DIFFERITE	0	0	0	0	0	0	0	0
B.II) FONDI PER RISCHI	18,007,989	15,651,845	2,356,144	0	2,608,000	2,682,000	4,964,144	2,682,000
Fondo rischi per cause civili ed oneri processuali	0	0	0	0	0	0	0	0
Fondo rischi per contenzioso personale dipendente	0	0	0	0	0	0	0	0
Fondo rischi connessi all'acquisto di prestazioni sanitarie da privato	0	0	0	0	0	0	0	0
Fondo rischi per copertura diretta dei rischi (autoassicurazione)	17,933,989	15,651,845	2,282,144	0	2,682,000	2,682,000	4,964,144	2,682,000
Altri fondi rischi	74,000	0	74,000	0	-74,000	0	0	0
B.III) FONDI DA DISTRIBUIRE	0	0	0	0	0	0	0	0
FSR indistinto da distribuire	0	0	0	0	0	0	0	0





FSR vincolato da distribuire	0	0	0	0			0	0
Fondo per ripiano disavanzi pregressi	0	0	0	0			0	0
Fondo finanziamento sanitario aggiuntivo corrente LEA	0	0	0	0			0	0
Fondo finanziamento sanitario aggiuntivo corrente extra LEA	0	0	0	0			0	0
Fondo finanziamento per ricerca	0	0	0	0			0	0
Fondo finanziamento per investimenti	0	0	0	0			0	0
B.IV) QUOTE INUTILIZZATE CONTRIBUTI	33.829.406	38.591.095	189.090	4.950.779	13.525.592	20.686.057	13.714.682	25.636.836
Quote inutilizzate contributi da Regione o Prov. Aut. per quota F.S. vincolato	595.039	405.949	189.090	0	-185.201	6.315.191	3.889	6.315.191
Quote inutilizzate contributi vincolati da soggetti pubblici (extra fondo)	13.213	528.135	0	514.922		0	0	514.922
Quote inutilizzate contributi per ricerca	27.483.935	28.049.347	0	565.412	12.012.798	12.717.579	12.012.798	13.282.991
Quote inutilizzate contributi vincolati da privati	5.737.219	9.607.664	0	3.870.445	1.697.995	1.653.287	1.697.995	5.523.732
B.V) ALTRI FONDI PER ONERI E SPESE	9.130.555	9.267.763	233.223	370.431	1.685.814	1.953.794	1.919.037	2.324.225
Fondi integrativi pensione	36.000	36.000	0	0		0	0	0
Fondi rinnovi contrattuali	5.437.014	5.203.791	233.223	0	1.398.385	1.398.385	1.631.608	1.398.385
Altri fondi per oneri e spese	3.657.541	4.027.972	0	370.431	287.429	555.409	287.429	925.840
C) TRATTAMENTO FINE RAPPORTO	0	0	0	0	0	0	0	0
C.I) FONDO PER PREMI OPEROSITA' MEDICI SUMAI	0	0	0	0	0	0	0	0
C.II) FONDO PER TRATTAMENTO DI FINE RAPPORTO DIPENDENTI	0	0	0	0	0	0	0	0
D) DEBITI	197.792.582	199.843.741	4.785.496	6.836.655	2.203.861	-120.226	6.989.357	6.716.429
Debiti per mutui passivi	35.667.779	31.026.709	4.641.070	0			4.641.070	0
Debiti verso Stato	643	0	643	0			643	0
Debiti verso Regione e provincia autonoma	56.710.711	56.710.711	0	0			0	0
Debiti verso Comune	0	0	0	0			0	0
Debiti verso Aziende sanitarie pubbliche	5.880.024	6.432.163	0	552.139			0	552.139
Debiti verso Arpa e partecipate regionali	0	0	0	0			0	0
Debiti verso Fornitori	47.437.422	53.216.527	0	5.779.105			0	5.779.105
Debiti verso Istituto Tesoriere	0	0	0	0			0	0
Debiti tributari	8.437.677	8.624.982	0	187.305			0	187.305
Debiti verso istituti di previdenza	8.924.520	8.780.737	143.783	0			143.783	0
Altri debiti	34.733.806	35.051.912	0	318.106	2.203.861	-120.226	2.203.861	197.880
E) RATEI E RISCONTI PASSIVI	1.570.418	1.220.302	350.116	0	0	0	350.116	0

RL S.C.R.I.B.A.



SCHEMA DI RENDICONTO FINANZIARIO		ANNO 2019	ANNO 2020
OPERAZIONI DI GESTIONE REDDITUALE			
(+)	risultato di esercizio	0	229,345
- Voci che non hanno effetto sulla liquidità: costi e ricavi non monetari			
(+)	ammortamenti fabbricati	16,451,891	16,643,428
(+)	ammortamenti altre immobilizzazioni materiali	3,746,834	4,254,649
(+)	ammortamenti immobilizzazioni immateriali	98,921	119,732
Ammortamenti		20,297,646	21,017,809
(-)	Utilizzo finanziamenti per investimenti	-11,575,852	-12,238,164
(-)	Utilizzo fondi riserva: investimenti, incentivi al personale, successioni e donaz., plusvalenze da reinvestire	-1,476,533	-1,545,368
utilizzo contributi in c/capitale e fondi riserva		-13,052,385	-13,783,532
(+)	accantonamenti SUMAI	0	0
(-)	pagamenti SUMAI	0	0
(+)	accantonamenti TFR	0	0
(-)	pagamenti TFR	0	0
- Premio operosità medici SUMAI + TFR		0	0
(+/-)	Rivalutazioni/svalutazioni di attività finanziarie		
(+)	accantonamenti a fondi svalutazioni	0	0
(-)	utilizzo fondi svalutazioni*	0	0
- Fondi svalutazione di attività		0	0
(+)	accantonamenti a fondi per rischi e oneri	15,235,356	30,643,061
(-)	utilizzo fondi per rischi e oneri	-12,204,178	-20,597,863
- Fondo per rischi ed oneri futuri		3,031,178	10,045,198
TOTALE Flusso di CCN della gestione corrente		10,276,439	17,508,820
(+)(-)	aumento/diminuzione debiti verso Stato, Regione e provincia autonoma	1,354	-643
(+)(-)	aumento/diminuzione debiti verso Comune	0	0
(+)(-)	aumento/diminuzione debiti verso Aziende sanitarie pubbliche	-3,123,976	552,139
(+)(-)	aumento/diminuzione debiti verso Arpa e altre partecipate d/Regione	0	0
(+)(-)	aumento/diminuzione debiti verso Fornitori	-8,987,578	5,779,105
(+)(-)	aumento/diminuzione debiti tributari	602,677	187,305
(+)(-)	aumento/diminuzione debiti verso istituti di previdenza	343,520	-143,783
(+)(-)	aumento/diminuzione altri debiti	-1,380,942	-2,005,981
(+)(-)	aumento/diminuzione debiti (escl forn di immob e C/C bancari e istituto tesoriere)	-12,544,945	4,368,142
(+)(-)	aumento/diminuzione ratei e risconti passivi	-289,582	-350,116
(+)(-)	diminuzione/aumento crediti parte corrente v/stato quote indistinte	124,000	0
(+)(-)	diminuzione/aumento crediti parte corrente v/stato quote vincolate	-148,448	601,784
(+)(-)	diminuzione/aumento crediti parte corrente v/Regione per gettito addizionali Irpef e Irap		0
(+)(-)	diminuzione/aumento crediti parte corrente v/Regione per partecipazioni regioni a statuto speciale		0
(+)(-)	diminuzione/aumento crediti parte corrente v/Regione - vincolate per partecipazioni regioni a statuto speciale		0
(+)(-)	diminuzione/aumento crediti parte corrente v/Regione - gettito fiscalità regionale	0	0
(+)(-)	diminuzione/aumento crediti parte corrente v/Regione - altri contributi extrafondi	20,567	33,286
(+)(-)	diminuzione/aumento crediti parte corrente v/Regione	-14,016,307	-7,242,295
(+)(-)	diminuzione/aumento crediti parte corrente v/Comune	-21,061	21,061
(+)(-)	diminuzione/aumento crediti parte corrente v/Asl-Ao	31,190,170	730,347
(+)(-)	diminuzione/aumento crediti parte corrente v/ARPA	0	0
(+)(-)	diminuzione/aumento crediti parte corrente v/Erario	3,197	-2,617
(+)(-)	diminuzione/aumento crediti parte corrente v/Altri	1,508,164	691,543
(+)(-)	diminuzione/aumento di crediti	18,660,282	-5,166,891
(+)(-)	diminuzione/aumento del magazzino	1,042,157	-3,272,032
(+)(-)	diminuzione/aumento di acconti a fornitori per magazzino	0	0
(+)(-)	diminuzione/aumento rimanenze	1,042,157	-3,272,032
(+)(-)	diminuzione/aumento ratei e risconti attivi	0	-67,536
A - Totale operazioni di gestione reddituale		17,144,351	13,020,387
ATTIVITÀ DI INVESTIMENTO			
(-)	Acquisto costi di impianto e di ampliamento	0	0
(-)	Acquisto costi di ricerca e sviluppo	0	0
(-)	Acquisto Diritti di brevetto e diritti di utilizzazione delle opere d'ingegno	-71,608	-457,621
(-)	Acquisto immobilizzazioni immateriali in corso	0	0
(-)	Acquisto altre immobilizzazioni immateriali	0	0
(-)	Acquisto Immobilizzazioni Immateriali	-71,608	-457,621
(+)	Valore netto contabile costi di impianto e di ampliamento dismessi	0	0
(+)	Valore netto contabile costi di ricerca e sviluppo dismessi	0	0
(+)	Valore netto contabile Diritti di brevetto e diritti di utilizzazione delle opere d'ingegno dismessi	0	0



(+)	Valore netto contabile immobilizzazioni immateriali in corso dismesse	0	0
(+)	Valore netto contabile altre immobilizzazioni immateriali dismesse	0	0
(+)	Valore netto contabile Immobilizzazioni Immateriali dismesse	0	0
(-)	Acquisto terreni	0	0
(-)	Acquisto fabbricati	-4,051,370	-1,600,675
(-)	Acquisto impianti e macchinari	-2,628,435	-1,248,182
(-)	Acquisto attrezzature sanitarie e scientifiche	-1,823,022	-4,039,366
(-)	Acquisto mobili e arredi	-165,478	-338,979
(-)	Acquisto automezzi	0	0
(-)	Acquisizione Oggetti d'arte	0	-10,000
(-)	Acquisto altri beni materiali	-141,994	-123,369
(-)	Acquisto immobilizzazioni materiali in corso	0	-718,357
(-)	Acquisto Immobilizzazioni Materiali	-8,810,299	-8,078,928
(+)	Valore netto contabile terreni dismessi	0	0
(+)	Valore netto contabile fabbricati dismessi	0	0
(+)	Valore netto contabile impianti e macchinari dismessi	0	0
(+)	Valore netto contabile attrezzature sanitarie e scientifiche dismesse	0	0
(+)	Valore netto contabile mobili e arredi dismessi	0	0
(+)	Valore netto contabile automezzi dismessi	0	0
(+)	Valore netto contabile altri beni materiali dismessi	0	0
(+)	Valore netto contabile oggetti d'arte dismessi	0	0
(+)	Valore netto contabile immobilizzazioni materiali in corso dismesse	0	0
(+)	Valore netto contabile Immobilizzazioni Materiali dismesse	0	0
(-)	Acquisto crediti finanziari	0	0
(-)	Acquisto titoli	0	0
(-)	Acquisto Immobilizzazioni Finanziarie	0	0
(+)	Valore netto contabile crediti finanziari dismessi	0	0
(+)	Valore netto contabile titoli dismessi	0	0
(+)	Valore netto contabile Immobilizzazioni Finanziarie dismesse	0	0
(+/-)	Aumento/Diminuzione debiti v/fornitori di immobilizzazioni	0	0
B - Totale attività di investimento		-8,881,907	-8,536,549
ATTIVITÀ DI FINANZIAMENTO			
(+)(-)	diminuzione/aumento crediti vs Stato (finanziamenti per investimenti)	1,149,938	-6,260,044
(+)(-)	diminuzione/aumento crediti vs Regione (finanziamenti per investimenti)	-1,216,152	4,948,059
(+)(-)	diminuzione/aumento crediti vs Regione (aumento fondo di dotazione)	0	0
(+)(-)	diminuzione/aumento crediti vs Regione (ripiano perdite)	0	0
(+)(-)	diminuzione/aumento crediti vs Regione (copertura debiti al 31.12.2005)	0	0
(+)	aumento fondo di dotazione	0	0
(+)	aumento contributi in c/capitale da regione e da altri	0	453,316
(+)(-)	altri aumenti/diminuzioni al patrimonio netto*	712,245	0
(+)(-)	aumenti/diminuzioni nette contabili al patrimonio netto	712,245	453,316
(+)(-)	aumento/diminuzione debiti C/C bancari e istituto tesoriere*	0	0
(+)	assunzione nuovi mutui*	0	0
(-)	mutui quota capitale rimborsata	4,611,221	4,641,070
C - Totale attività di finanziamento		5,257,252	3,782,401
FLUSSO DI CASSA COMPLESSIVO (A+B+C)		13,519,696	8,266,239
Delta liquidità tra inizio e fine esercizio (al netto dei conti bancari passivi)		13,519,696	8,266,239
Squadratura tra il valore delle disponibilità liquide nello SP e il valore del flusso di cassa complessivo		0	0



**MODELLO DI RILEVAZIONE DELLO STATO PATRIMONIALE
AZIENDE SANITARIE LOCALI - AZIENDE OSPEDALIERE
IRCCS - AZIENDE OSPEDALIERE UNIVERSITARIE**

STRUTTURA RILEVATA	
REGIONE	<input type="text"/> <input type="text"/> <input type="text"/>
AZIENDA / ISTITUTO	<input type="text"/> <input type="text"/> <input type="text"/> <input type="text"/> <input type="text"/>

OGGETTO DELLA RILEVAZIONE	
ANNO	<input type="text"/> <input type="text"/> <input type="text"/> <input type="text"/>
TRIMESTRE:	1 <input type="text"/> 2 <input type="text"/> 3 <input type="text"/> 4 <input type="text"/>
PREVENTIVO	<input type="text"/>
CONSUNTIVO	<input type="text"/>

APPROVAZIONE BILANCIO DA PARTE DEL COLLEGIO SINDACALE	
SI	<input type="text"/>
NO	<input type="text"/>

ATTIVITA'

(Valori in euro)

Cons	CODICE	DESCRIZIONE	IMPORTO	SEGNO (+/-)
	AAZ999	A) IMMOBILIZZAZIONI	140,202,060	+
	AAA000	A.I) IMMOBILIZZAZIONI IMMATERIALI	702,128	+
	AAA010	A.I.1) Costi di impianto e di ampliamento	-	+
	AAA020	A.I.1.a) Costi di impianto e di ampliamento	-	+
	AAA030	A.I.1.b) F.do Amm.to costi di impianto e di ampliamento	-	+
	AAA040	A.I.2) Costi di ricerca e sviluppo	-	+
	AAA050	A.I.2.a) Costi di ricerca e sviluppo	-	+
	AAA060	A.I.2.b) F.do Amm.to costi di ricerca e sviluppo	-	+
	AAA070	A.I.3) Diritti di brevetto e diritti di utilizzazione delle opere d'ingegno	702,128	+
	AAA080	A.I.3.a) Diritti di brevetto e diritti di utilizzazione delle opere d'ingegno - derivanti dall'attività di ricerca	-	+
	AAA090	A.I.3.b) F.do Amm.to diritti di brevetto e diritti di utilizzazione delle opere d'ingegno - derivanti dall'attività di ricerca	-	+
	AAA100	A.I.3.c) Diritti di brevetto e diritti di utilizzazione delle opere d'ingegno - altri	1,672,690	+
	AAA110	A.I.3.d) F.do Amm.to diritti di brevetto e diritti di utilizzazione delle opere d'ingegno - altri	970,562	+
	AAA120	A.I.4) Immobilizzazioni immateriali in corso e acconti	-	+
	AAA130	A.I.5) Altre immobilizzazioni immateriali	-	+
	AAA140	A.I.5.a) Concessioni, licenze, marchi e diritti simili	-	+
	AAA150	A.I.5.b) F.do Amm.to concessioni, licenze, marchi e diritti simili	-	+
	AAA160	A.I.5.c) Migliorie su beni di terzi	-	+
	AAA170	A.I.5.d) F.do Amm.to migliorie su beni di terzi	-	+
	AAA180	A.I.5.e) Pubblicità	-	+
	AAA190	A.I.5.f) F.do Amm.to pubblicità	-	+
	AAA200	A.I.5.g) Altre immobilizzazioni immateriali	-	+
	AAA210	A.I.5.h) F.do Amm.to altre immobilizzazioni immateriali	-	+
	AAA220	A.I.6) Fondo Svalutazione immobilizzazioni immateriali	-	+
	AAA230	A.I.6.a) F.do Svalut. Costi di impianto e di ampliamento	-	+
	AAA240	A.I.6.b) F.do Svalut. Costi di ricerca e sviluppo	-	+
	AAA250	A.I.6.c) F.do Svalut. Diritti di brevetto e diritti di utilizzazione delle opere d'ingegno	-	+
	AAA260	A.I.6.d) F.do Svalut. Altre immobilizzazioni immateriali	-	+
	AAA270	A.II) IMMOBILIZZAZIONI MATERIALI	139,499,932	+
	AAA280	A.II.1) Terreni	23,276,047	+
	AAA290	A.II.1.a) Terreni disponibili	23,276,047	+
	AAA300	A.II.1.b) Terreni indisponibili	-	+
	AAA310	A.II.2) Fabbricati	97,409,610	+
	AAA320	A.II.2.a) Fabbricati non strumentali (disponibili)	1,300,829	+
	AAA330	A.II.2.a.1) Fabbricati non strumentali (disponibili)	3,453,196	+
	AAA340	A.II.2.a.2) F.do Amm.to Fabbricati non strumentali (disponibili)	2,152,367	+
	AAA350	A.II.2.b) Fabbricati strumentali (indisponibili)	96,108,781	+
	AAA360	A.II.2.b.1) Fabbricati strumentali (indisponibili)	254,500,930	+
	AAA370	A.II.2.b.2) F.do Amm.to Fabbricati strumentali (indisponibili)	158,392,149	+
	AAA380	A.II.3) Impianti e macchinari	5,460,067	+
	AAA390	A.II.3.a) Impianti e macchinari	21,603,942	+
	AAA400	A.II.3.b) F.do Amm.to Impianti e macchinari	16,143,875	+
	AAA410	A.II.4) Attrezzature sanitarie e scientifiche	8,471,469	+
	AAA420	A.II.4.a) Attrezzature sanitarie e scientifiche	92,420,055	+
	AAA430	A.II.4.b) F.do Amm.to Attrezzature sanitarie e scientifiche	83,948,586	+
	AAA440	A.II.5) Mobili e arredi	695,931	+
	AAA450	A.II.5.a) Mobili e arredi	5,796,440	+
	AAA460	A.II.5.b) F.do Amm.to Mobili e arredi	5,100,509	+
	AAA470	A.II.6) Automezzi	-	+
	AAA480	A.II.6.a) Automezzi	-	+
	AAA490	A.II.6.b) F.do Amm.to Automezzi	-	+
	AAA500	A.II.7) Oggetti d'arte	372,000	+
	AAA510	A.II.8) Altre immobilizzazioni materiali	261,133	+
	AAA520	A.II.8.a) Altre immobilizzazioni materiali	5,941,849	+
	AAA530	A.II.8.b) F.do Amm.to Altre immobilizzazioni materiali	5,680,716	+
	AAA540	A.II.9) Immobilizzazioni materiali in corso e acconti	3,553,675	+
	AAA550	A.II.10) Fondo Svalutazione immobilizzazioni materiali	-	+
	AAA560	A.II.10.a) F.do Svalut. Terreni	-	+
	AAA570	A.II.10.b) F.do Svalut. Fabbricati	-	+
	AAA580	A.II.10.c) F.do Svalut. Impianti e macchinari	-	+

**MODELLO DI RILEVAZIONE DELLO STATO PATRIMONIALE
AZIENDE SANITARIE LOCALI - AZIENDE OSPEDALIERE
IRCCS - AZIENDE OSPEDALIERE UNIVERSITARIE**

STRUTTURA RILEVATA	
REGIONE	
AZIENDA / ISTITUTO	

OGGETTO DELLA RILEVAZIONE	
ANNO	
TRIMESTRE:	1 2 3 4
PREVENTIVO	
CONSUNTIVO	

APPROVAZIONE BILANCIO DA PARTE DEL COLLEGIO SINDACALE	
SI	
NO	

ATTIVITA'

(Valori in euro)

Cons	CODICE	DESCRIZIONE	IMPORTO	SEGNO (+/-)
	AAA590	A.II.10.d) F.do Svalut. Attrezzature sanitarie e scientifiche	-	+
	AAA600	A.II.10.e) F.do Svalut. Mobili e arredi	-	+
	AAA610	A.II.10.f) F.do Svalut. Automezzi	-	+
	AAA620	A.II.10.g) F.do Svalut. Oggetti d'arte	-	+
	AAA630	A.II.10.h) F.do Svalut. Altre immobilizzazioni materiali	-	+
	AAA640	A.III) IMMOBILIZZAZIONI FINANZIARIE	-	+
	AAA650	A.III.1) Crediti finanziari	-	+
	AAA660	A.III.1.a) Crediti finanziari v/Stato	-	+
	AAA670	A.III.1.b) Crediti finanziari v/Regione	-	+
	AAA680	A.III.1.c) Crediti finanziari v/partecipate	-	+
	AAA690	A.III.1.d) Crediti finanziari v/altri	-	+
	AAA700	A.III.2) Titoli	-	+
	AAA710	A.III.2.a) Partecipazioni	-	+
	AAA720	A.III.2.b) Altri titoli	-	+
	AAA730	A.III.2.b.1) Titoli di Stato	-	+
	AAA740	A.III.2.b.2) Altre Obbligazioni	-	+
	AAA750	A.III.2.b.3) Titoli azionari quotati in Borsa	-	+
	AAA760	A.III.2.b.4) Titoli diversi	-	+
	ABZ999	B) ATTIVO CIRCOLANTE	236,191,618	+
	ABA000	B.I) RIMANENZE	19,024,875	+
	ABA010	B.I.1) Rimanenze beni sanitari	18,458,173	+
	ABA020	B.I.1.a) Prodotti farmaceutici ed emoderivati	10,113,380	+
	ABA030	B.I.1.b) Sangue ed emocomponenti	-	+
	ABA040	B.I.1.c) Dispositivi medici	7,881,512	+
	ABA050	B.I.1.d) Prodotti dietetici	22,064	+
	ABA060	B.I.1.e) Materiali per la profilassi (vaccini)	8,033	+
	ABA070	B.I.1.f) Prodotti chimici	155,582	+
	ABA080	B.I.1.g) Materiali e prodotti per uso veterinario	-	+
	ABA090	B.I.1.h) Altri beni e prodotti sanitari	277,602	+
	ABA100	B.I.1.i) Acconti per acquisto di beni e prodotti sanitari	-	+
	ABA110	B.I.2) Rimanenze beni non sanitari	566,702	+
	ABA120	B.I.2.a) Prodotti alimentari	-	+
	ABA130	B.I.2.b) Materiali di guardaroba, di pulizia, e di convivenza in genere	428,226	+
	ABA140	B.I.2.c) Combustibili, carburanti e lubrificanti	-	+
	ABA150	B.I.2.d) Supporti informatici e cancelleria	127,692	+
	ABA160	B.I.2.e) Materiale per la manutenzione	10,784	+
	ABA170	B.I.2.f) Altri beni e prodotti non sanitari	-	+
	ABA180	B.I.2.g) Acconti per acquisto di beni e prodotti non sanitari	-	+
	ABA190	B.II) CREDITI	174,326,808	+
	ABA200	B.II.1) Crediti v/Stato	15,862,770	+
SS	ABA201	B.II.1.a) Crediti v/Stato per spesa corrente - FSN indistinto	-	+
SS	ABA220	B.II.1.b) Crediti v/Stato per spesa corrente - FSN	-	+
S	ABA230	B.II.1.c) Crediti v/Stato per mobilità attiva extraregionale	-	+
	ABA240	B.II.1.d) Crediti v/Stato per mobilità attiva internazionale	-	+
SS	ABA250	B.II.1.e) Crediti v/Stato per acconto quota fabbisogno sanitario regionale standard	-	+
SS	ABA260	B.II.1.f) Crediti v/Stato per finanziamento sanitario aggiuntivo corrente	-	+
SS	ABA270	B.II.1.g) Crediti v/Stato per spesa corrente - altro	821,000	+
	ABA271	B.II.1.h) Crediti v/Stato per spesa corrente per STP (ex D.lgs. 286/98)	-	+
SS	ABA280	B.II.1.i) Crediti v/Stato per finanziamenti per investimenti	10,040,935	+
	ABA290	B.II.1.j) Crediti v/Stato per ricerca	5,000,835	+
SS	ABA300	B.II.1.j.1) Crediti v/Stato per ricerca corrente - Ministero della Salute	-	+
SS	ABA310	B.II.1.j.2) Crediti v/Stato per ricerca finalizzata - Ministero della Salute	2,375,664	+
SS	ABA320	B.II.1.j.3) Crediti v/Stato per ricerca - altre Amministrazioni centrali	-	+
SS	ABA330	B.II.1.j.4) Crediti v/Stato per ricerca - finanziamenti per investimenti	2,625,171	+
	ABA340	B.II.1.k) Crediti v/prefetture	-	+
	ABA350	B.II.2) Crediti v/Regione o Provincia Autonoma	114,329,842	+
	ABA360	B.II.2.a) Crediti v/Regione o Provincia Autonoma per spesa corrente	57,918,749	+
RR	ABA390	B.II.2.a.1) Crediti v/Regione o Provincia Autonoma per quota FSR	31,972,061	+
R	ABA400	B.II.2.a.2) Crediti v/Regione o Provincia Autonoma per mobilità attiva intraregionale	-	+
S	ABA410	B.II.2.a.3) Crediti v/Regione o Provincia Autonoma per mobilità attiva extraregionale	-	+
RR	ABA420	B.II.2.a.4) Crediti v/Regione o Provincia Autonoma per acconto quota FSR	-	+

**MODELLO DI RILEVAZIONE DELLO STATO PATRIMONIALE
AZIENDE SANITARIE LOCALI - AZIENDE OSPEDALIERE
IRCCS - AZIENDE OSPEDALIERE UNIVERSITARIE**

STRUTTURA RILEVATA	
REGIONE	<input type="text"/> <input type="text"/> <input type="text"/>
AZIENDA / ISTITUTO	<input type="text"/> <input type="text"/> <input type="text"/> <input type="text"/>

OGGETTO DELLA RILEVAZIONE	
ANNO	<input type="text"/> <input type="text"/> <input type="text"/> <input type="text"/>
TRIMESTRE:	1 <input type="text"/> 2 <input type="text"/> 3 <input type="text"/> 4 <input type="text"/>
PREVENTIVO	<input type="text"/>
CONSUNTIVO	<input type="text"/>

APPROVAZIONE BILANCIO DA PARTE DEL COLLEGIO SINDACALE	
SI	<input type="checkbox"/>
NO	<input type="checkbox"/>

ATTIVITA'

(Valori in euro)

Cons	CODICE	DESCRIZIONE	IMPORTO	SEGNO (+/-)
RR	ABA430	B.II.2.a.5) Crediti v/Regione o Provincia Autonoma per finanziamento sanitario aggiuntivo corrente LEA	-	+
RR	ABA440	B.II.2.a.6) Crediti v/Regione o Provincia Autonoma per finanziamento sanitario aggiuntivo corrente extra LEA	-	+
RR	ABA450	B.II.2.a.7) Crediti v/Regione o Provincia Autonoma per spesa corrente - altro	25,946,688	+
RR	ABA451	B.II.2.a.8) Crediti v/Regione o Provincia Autonoma per spesa corrente - STP (ex D.lgs. 286/98)	-	+
RR	ABA460	B.II.2.a.9) Crediti v/Regione o Provincia Autonoma per ricerca	-	+
RR	ABA461	B.II.2.a.10) Crediti v/Regione o Provincia Autonoma per mobilità attiva internazionale	-	+
	ABA470	B.II.2.b) Crediti v/Regione o Provincia Autonoma per versamenti a patrimonio netto	56,411,093	+
RR	ABA480	B.II.2.b.1) Crediti v/Regione o Provincia Autonoma per finanziamenti per investimenti	19,905,093	+
RR	ABA490	B.II.2.b.2) Crediti v/Regione o Provincia Autonoma per incremento fondo dotazione	-	+
RR	ABA500	B.II.2.b.3) Crediti v/Regione o Provincia Autonoma per ripiano perdite	36,506,000	+
RR	ABA501	B.II.2.b.4) Crediti v/Regione o Provincia Autonoma per anticipazione ripiano disavanzo programmato dai	-	+
RR	ABA510	B.II.2.b.4) Crediti v/Regione per copertura debiti al 31/12/2005	-	+
RR	ABA520	B.II.2.b.5) Crediti v/Regione o Provincia Autonoma per ricostituzione risorse da investimenti esercizi precedenti	-	+
	ABA521	B.II.2.c) Crediti v/Regione o Provincia Autonoma per contributi L. 210/92	-	+
RR	ABA522	B.II.2.d) Crediti v/Regione o Provincia Autonoma per contributi L. 210/92 - aziende sanitarie	-	+

**MODELLO DI RILEVAZIONE DELLO STATO PATRIMONIALE
AZIENDE SANITARIE LOCALI - AZIENDE OSPEDALIERE
IRCCS - AZIENDE OSPEDALIERE UNIVERSITARIE**

STRUTTURA RILEVATA	
REGIONE	<input type="text"/> <input type="text"/> <input type="text"/> <input type="text"/>
AZIENDA / ISTITUTO	<input type="text"/> <input type="text"/> <input type="text"/> <input type="text"/> <input type="text"/> <input type="text"/>

OGGETTO DELLA RILEVAZIONE	
ANNO	<input type="text"/> <input type="text"/> <input type="text"/> <input type="text"/>
TRIMESTRE:	1 <input type="text"/> 2 <input type="text"/> 3 <input type="text"/> 4 <input type="text"/>
PREVENTIVO	<input type="text"/>
CONSUNTIVO	<input type="text"/>

APPROVAZIONE BILANCIO DA PARTE DEL COLLEGIO SINDACALE	
SI	<input type="checkbox"/>
NO	<input type="checkbox"/>

ATTIVITA'

(Valori in euro)

Cons	CODICE	DESCRIZIONE	IMPORTO	SEGNO (+/-)
	ABA530	B.II.3) Crediti v/Comuni	-	+
	ABA540	B.II.4) Crediti v/Aziende sanitarie pubbliche	24,552,483	+
	ABA550	B.II.4.a) Crediti v/Aziende sanitarie pubbliche della Regione	23,150,408	+
R	ABA560	B.II.4.a.1) Crediti v/Aziende sanitarie pubbliche della Regione - per mobilità in compensazione	-	+
RR	ABA570	B.II.4.a.2) Crediti v/Aziende sanitarie pubbliche della Regione - per mobilità non in compensazione	-	+
RR	ABA580	B.II.4.a.3) Crediti v/Aziende sanitarie pubbliche della Regione - per altre prestazioni	23,150,408	+
RR	ABA590	B.II.4.b) Acconto quota FSR da distribuire	-	+
	ABA591	B.II.4.c) Crediti v/Aziende sanitarie pubbliche della Regione per anticipazione ripiano disavanzo programmato dai Piani aziendali di cui all'art. 1, comma 528, L. 208/2015	-	+
S	ABA600	B.II.4.d) Crediti v/Aziende sanitarie pubbliche Extraregione	1,402,075	+
S	ABA601	B.II.4.e) Crediti v/Aziende sanitarie pubbliche della Regione - per Contributi da Aziende sanitarie pubbliche della Regione o Prov. Aut. (extra fondo)	-	+
	ABA610	B.II.5) Crediti v/società partecipate e/o enti dipendenti della Regione	-	+
	ABA620	B.II.5.a) Crediti v/enti regionali	-	+
	ABA630	B.II.5.b) Crediti v/sperimentazioni gestionali	-	+
	ABA640	B.II.5.c) Crediti v/altre partecipate	-	+
	ABA650	B.II.6) Crediti v/Erario	9,420	+
	ABA660	B.II.7) Crediti v/altri	19,572,293	+
	ABA670	B.II.7.a) Crediti v/clienti privati	11,947,990	+
	ABA680	B.II.7.b) Crediti v/gestioni liquidatorie	-	+
	ABA690	B.II.7.c) Crediti v/altri soggetti pubblici	1,219,087	+
	ABA700	B.II.7.d) Crediti v/altri soggetti pubblici per ricerca	4,497,138	+
	ABA710	B.II.7.e) Altri crediti diversi	194,230	+
	ABA711	B.II.7.e.1) Altri Crediti diversi	194,230	+
	ABA712	B.II.7.e.2) Note di credito da emettere (diversi)	-	+
	ABA713	B.II.7.f) Altri Crediti verso erogatori (privati accreditati e convenzionati) di prestazioni sanitarie	1,713,848	+
	ABA714	B.II.7.f.1) Altri Crediti verso erogatori (privati accreditati e convenzionati) di prestazioni sanitarie	1,713,848	+
	ABA715	B.II.7.f.2) Note di credito da emettere (privati accreditati e convenzionati)	-	+
	ABA720	B.III) ATTIVITA' FINANZIARIE CHE NON COSTITUISCONO IMMOBILIZZAZIONI	-	+
	ABA730	B.III.1) Partecipazioni che non costituiscono immobilizzazioni	-	+
	ABA740	B.III.2) Altri titoli che non costituiscono immobilizzazioni	-	+
	ABA750	B.IV) DISPONIBILITA' LIQUIDE	42,839,935	+
	ABA760	B.IV.1) Cassa	5,750	+
	ABA770	B.IV.2) Istituto Tesoriere	-	+
	ABA780	B.IV.3) Tesoreria Unica	42,819,197	+
	ABA790	B.IV.4) Conto corrente postale	14,988	+
	ACZ999	C) RATEI E RISCOINTI ATTIVI	67,536	+
	ACA000	C.I) RATEI ATTIVI	-	+
	ACA010	C.I.1) Ratei attivi	-	+
R	ACA020	C.I.2) Ratei attivi v/Aziende sanitarie pubbliche della Regione	-	+
	ACA030	C.II) RISCOINTI ATTIVI	67,536	+
	ACA040	C.II.1) Risconti attivi	67,536	+
R	ACA050	C.II.2) Risconti attivi v/Aziende sanitarie pubbliche della Regione	-	+
	AZZ999	D) TOTALE ATTIVO	376,461,214	
	ADZ999	E) CONTI D'ORDINE	19,679,198	+
	ADA000	E.I) CANONI DI LEASING ANCORA DA PAGARE	-	+
	ADA010	E.II) DEPOSITI CAUZIONALI	-	+
	ADA020	E.III) BENI IN COMODATO	15,990,624	+
	ADA021	E.IV) CANONI DI PROJECT FINANCING ANCORA DA PAGARE	-	+
	ADA030	E.V) ALTRI CONTI D'ORDINE	3,688,574	+

**MODELLO DI RILEVAZIONE DELLO STATO PATRIMONIALE
AZIENDE SANITARIE LOCALI - AZIENDE OSPEDALIERE
IRCCS - AZIENDE OSPEDALIERE UNIVERSITARIE**

STRUTTURA RILEVATA	
REGIONE	<input type="text"/> <input type="text"/> <input type="text"/>
AZIENDA / ISTITUTO	<input type="text"/> <input type="text"/> <input type="text"/> <input type="text"/> <input type="text"/>

OGGETTO DELLA RILEVAZIONE	
ANNO	<input type="text"/> <input type="text"/> <input type="text"/> <input type="text"/>
TRIMESTRE:	1 <input type="text"/> 2 <input type="text"/> 3 <input type="text"/> 4 <input type="text"/>
PREVENTIVO	<input type="text"/>
CONSUNTIVO	<input type="text"/>

APPROVAZIONE BILANCIO DA PARTE DEL COLLEGIO SINDACALE	
SI	<input type="checkbox"/>
NO	<input type="checkbox"/>

PASSIVITA'

(Valori in euro)

Cons	CODICE	DESCRIZIONE	IMPORTO	SEGNO (+/-)
	PAZ999	A) PATRIMONIO NETTO	123,215,207	+/-
	PAA000	A.I) FONDO DI DOTAZIONE	22,237,000	+/-
	PAA010	A.II) FINANZIAMENTI PER INVESTIMENTI	98,755,067	+
	PAA020	<i>A.II.1) Finanziamenti per beni di prima dotazione</i>	<i>9,016,872</i>	<i>+</i>
	PAA030	<i>A.II.2) Finanziamenti da Stato per investimenti</i>	<i>48,803,669</i>	<i>+</i>
	PAA040	A.II.2.a) Finanziamenti da Stato per investimenti - ex art. 20 legge 67/88	-	+
	PAA050	A.II.2.b) Finanziamenti da Stato per investimenti - ricerca	-	+
	PAA060	A.II.2.c) Finanziamenti da Stato per investimenti - altro	48,803,669	+
	PAA070	<i>A.II.3) Finanziamenti da Regione per investimenti</i>	<i>38,645,966</i>	<i>+</i>
	PAA080	<i>A.II.4) Finanziamenti da altri soggetti pubblici per investimenti</i>	<i>799,540</i>	<i>+</i>
	PAA090	<i>A.II.5) Finanziamenti per investimenti da rettifica contributi in conto esercizio</i>	<i>1,489,020</i>	<i>+</i>
	PAA100	A.III) RISERVE DA DONAZIONI E LASCITI VINCOLATI AD INVESTIMENTI	2,205,315	+
	PAA110	A.IV) ALTRE RISERVE	17,825	+
	PAA120	<i>A.IV.1) Riserve da rivalutazioni</i>	<i>-</i>	<i>+</i>
	PAA130	<i>A.IV.2) Riserve da plusvalenze da reinvestire</i>	<i>17,825</i>	<i>+</i>
	PAA140	<i>A.IV.3) Contributi da reinvestire</i>	<i>-</i>	<i>+</i>
	PAA150	<i>A.IV.4) Riserve da utili di esercizio destinati ad investimenti</i>	<i>-</i>	<i>+</i>
	PAA160	<i>A.IV.5) Riserve diverse</i>	<i>-</i>	<i>+</i>
	PAA170	A.V) CONTRIBUTI PER RIPIANO PERDITE	36,506,000	+
	PAA180	<i>A.V.1) Contributi per copertura debiti al 31/12/2005</i>	<i>-</i>	<i>+</i>
	PAA190	<i>A.V.2) Contributi per ricostituzione risorse da investimenti esercizi precedenti</i>	<i>-</i>	<i>+</i>
	PAA200	<i>A.V.3) Altro</i>	<i>36,506,000</i>	<i>+</i>
	PAA210	A.VI) UTILI (PERDITE) PORTATI A NUOVO	-36,735,345	+/-
	PAA220	A.VII) UTILE (PERDITA) D'ESERCIZIO	229,345	+/-
	PBZ999	B) FONDI PER RISCHI E ONERI	70,288,299	+
	PBA000	B.I) FONDI PER IMPOSTE, ANCHE DIFFERITE	-	+
	PBA010	B.II) FONDI PER RISCHI	15,725,845	+
	PBA020	<i>B.II.1) Fondo rischi per cause civili ed oneri processuali</i>	<i>-</i>	<i>+</i>
	PBA030	<i>B.II.2) Fondo rischi per contenzioso personale dipendente</i>	<i>-</i>	<i>+</i>
	PBA040	<i>B.II.3) Fondo rischi connessi all'acquisto di prestazioni sanitarie da privato</i>	<i>-</i>	<i>+</i>
	PBA050	<i>B.II.4) Fondo rischi per copertura diretta dei rischi (autoassicurazione)</i>	<i>15,651,845</i>	<i>+</i>
	PBA051	<i>B.II.5) Fondo rischi per franchigia assicurativa</i>	<i>-</i>	<i>+</i>
	PBA052	<i>B.II.6) Fondo rischi per interessi di mora</i>	<i>74,000</i>	<i>+</i>
	PBA060	<i>B.II.7) Altri fondi rischi</i>	<i>-</i>	<i>+</i>
	PBA070	B.III) FONDI DA DISTRIBUIRE	-	+
	PBA080	<i>B.III.1) FSR indistinto da distribuire</i>	<i>-</i>	<i>+</i>
	PBA090	<i>B.III.2) FSR vincolato da distribuire</i>	<i>-</i>	<i>+</i>
	PBA100	<i>B.III.3) Fondo per ripiano disavanzi pregressi</i>	<i>-</i>	<i>+</i>
	PBA110	<i>B.III.4) Fondo finanziamento sanitario aggiuntivo corrente LEA</i>	<i>-</i>	<i>+</i>
	PBA120	<i>B.III.5) Fondo finanziamento sanitario aggiuntivo corrente extra LEA</i>	<i>-</i>	<i>+</i>
	PBA130	<i>B.III.6) Fondo finanziamento per ricerca</i>	<i>-</i>	<i>+</i>
	PBA140	<i>B.III.7) Fondo finanziamento per investimenti</i>	<i>-</i>	<i>+</i>
	PBA141	<i>B.III.8) Fondo finanziamento sanitario aggiuntivo corrente (extra fondo) - Risorse aggiuntive da bilancio regionale a titolo di copertura extra LEA</i>	<i>-</i>	<i>+</i>
	PBA150	B.IV) QUOTE INUTILIZZATE CONTRIBUTI	44,735,732	+
	PBA151	<i>B.IV.1) Quote inutilizzate contributi da Regione o Prov. Aut. per quota F.S. indistinto finalizzato</i>	<i>6,144,637</i>	<i>+</i>
	PBA160	<i>B.IV.2) Quote inutilizzate contributi da Regione o Prov. Aut. per quota F.S. vincolato</i>	<i>405,949</i>	<i>+</i>
	PBA170	<i>B.IV.3) Quote inutilizzate contributi vincolati da soggetti pubblici (extra fondo)</i>	<i>528,135</i>	<i>+</i>
	PBA180	<i>B.IV.4) Quote inutilizzate contributi per ricerca</i>	<i>28,049,347</i>	<i>+</i>
	PBA190	<i>B.IV.5) Quote inutilizzate contributi vincolati da privati</i>	<i>9,607,664</i>	<i>+</i>
	PBA200	B.V) ALTRI FONDI PER ONERI E SPESE	9,826,722	+
	PBA210	<i>B.V.1) Fondi integrativi pensione</i>	<i>36,000</i>	<i>+</i>
	PBA220	<i>B.V.2) Fondi rinnovi contrattuali</i>	<i>5,203,791</i>	<i>+</i>
	PBA230	B.V.2.a) Fondo rinnovi contrattuali personale dipendente	5,203,791	+
	PBA240	B.V.2.b) Fondo rinnovi convenzioni MMG/PLS/MCA	-	+
	PBA250	B.V.2.c) Fondo rinnovi convenzioni medici Sumai	-	+
	PBA260	<i>B.V.3) Altri fondi per oneri e spese</i>	<i>4,027,972</i>	<i>+</i>
	PBA270	<i>B.V.4) Altri Fondi incentivi funzioni tecniche Art. 113 D.Lgs 50/2016</i>	<i>558,959</i>	<i>+</i>

**MODELLO DI RILEVAZIONE DELLO STATO PATRIMONIALE
AZIENDE SANITARIE LOCALI - AZIENDE OSPEDALIERE
IRCCS - AZIENDE OSPEDALIERE UNIVERSITARIE**

STRUTTURA RILEVATA	
REGIONE	<input type="text"/> <input type="text"/> <input type="text"/>
AZIENDA / ISTITUTO	<input type="text"/> <input type="text"/> <input type="text"/> <input type="text"/> <input type="text"/> <input type="text"/>

OGGETTO DELLA RILEVAZIONE	
ANNO	<input type="text"/> <input type="text"/> <input type="text"/> <input type="text"/>
TRIMESTRE:	1 <input type="text"/> 2 <input type="text"/> 3 <input type="text"/> 4 <input type="text"/>
PREVENTIVO	<input type="text"/>
CONSUNTIVO	<input type="text"/>

APPROVAZIONE BILANCIO DA PARTE DEL COLLEGIO SINDACALE
SI <input type="checkbox"/> NO <input type="checkbox"/>

PASSIVITA'

(Valori in euro)

Cons	CODICE	DESCRIZIONE	IMPORTO	SEGNO (+/-)
	PCZ999	C) TRATTAMENTO FINE RAPPORTO	-	+
	PCA000	C.I) FONDO PER PREMI OPEROSITA' MEDICI SUMAI	-	+
	PCA010	C.II) FONDO PER TRATTAMENTO DI FINE RAPPORTO DIPENDENTI	-	+
	PCA020	C.III) FONDO PER TRATTAMENTI DI QUIESCENZA E SIMILI	-	+

**MODELLO DI RILEVAZIONE DELLO STATO PATRIMONIALE
AZIENDE SANITARIE LOCALI - AZIENDE OSPEDALIERE
IRCCS - AZIENDE OSPEDALIERE UNIVERSITARIE**

STRUTTURA RILEVATA	
REGIONE	<input type="text"/> <input type="text"/> <input type="text"/>
AZIENDA / ISTITUTO	<input type="text"/> <input type="text"/> <input type="text"/> <input type="text"/> <input type="text"/>

OGGETTO DELLA RILEVAZIONE	
ANNO	<input type="text"/> <input type="text"/> <input type="text"/> <input type="text"/>
TRIMESTRE:	1 <input type="text"/> 2 <input type="text"/> 3 <input type="text"/> 4 <input type="text"/>
PREVENTIVO	<input type="text"/>
CONSUNTIVO	<input type="text"/>

APPROVAZIONE BILANCIO DA PARTE DEL COLLEGIO SINDACALE	
SI	<input type="checkbox"/>
NO	<input type="checkbox"/>

PASSIVITA'

(Valori in euro)

Cons	CODICE	DESCRIZIONE	IMPORTO	SEGNO (+/-)
	PDZ999	D) DEBITI	181,737,406	+
	PDA000	D.I) DEBITI PER MUTUI PASSIVI	31,026,709	+
	PDA010	D.II) DEBITI V/STATO	-	+
S	PDA020	<i>D.II.1) Debiti v/Stato per mobilità passiva extraregionale</i>	-	+
	PDA030	<i>D.II.2) Debiti v/Stato per mobilità passiva internazionale</i>	-	+
SS	PDA040	<i>D.II.3) Acconto quota FSR v/Stato</i>	-	+
SS	PDA050	<i>D.II.4) Debiti v/Stato per restituzione finanziamenti - per ricerca</i>	-	+
SS	PDA060	<i>D.II.5) Altri debiti v/Stato</i>	-	+
	PDA070	D.III) DEBITI V/REGIONE O PROVINCIA AUTONOMA	56,710,711	+
RR	PDA080	<i>D.III.1) Debiti v/Regione o Provincia Autonoma per finanziamenti</i>	56,710,711	+
	PDA081	<i>D.III.2) Debiti v/Regione o Provincia Autonoma per finanziamenti</i>	-	+
R	PDA090	<i>D.III.3) Debiti v/Regione o Provincia Autonoma per mobilità passiva intraregionale</i>	-	+
	PDA100	<i>D.III.4) Debiti v/Regione o Provincia Autonoma per mobilità passiva extraregionale</i>	-	+
S	PDA101	<i>D.III.5) Debiti v/Regione o Provincia Autonoma per mobilità passiva internazionale</i>	-	+
RR	PDA110	<i>D.III.6) Acconto quota FSR da Regione o Provincia Autonoma</i>	-	+
	PDA111	<i>D.III.7) Acconto da Regione o Provincia Autonoma per anticipazione ripiano disavanzo programmato dai Piani aziendali di cui all'art. 1, comma 528, L. 208/2015</i>	-	+
	PDA112	<i>D.III.8) Debiti v/Regione o Provincia Autonoma per contributi L. 210/92</i>	-	+
	PDA120	<i>D.III.9) Altri debiti v/Regione o Provincia Autonoma</i>	-	+
	PDA121	<i>D.III.10) Altri debiti v/Regione o Provincia Autonoma</i>	-	+
	PDA130	D.IV) DEBITI V/COMUNI	-	+
	PDA140	D.V) DEBITI V/AZIENDE SANITARIE PUBBLICHE	6,432,163	+
	PDA150	<i>D.V.1) Debiti v/Aziende sanitarie pubbliche della Regione</i>	6,098,867	+
RR	PDA160	<i>D.V.1.a) Debiti v/Aziende sanitarie pubbliche della Regione - per quota FSR</i>	-	+
RR	PDA170	<i>D.V.1.b) Debiti v/Aziende sanitarie pubbliche della Regione - per finanziamento sanitario aggiuntivo corrente LEA</i>	-	+
RR	PDA180	<i>D.V.1.c) Debiti v/Aziende sanitarie pubbliche della Regione - per finanziamento sanitario aggiuntivo corrente extra LEA</i>	-	+
R	PDA190	<i>D.V.1.d) Debiti v/Aziende sanitarie pubbliche della Regione - per mobilità in compensazione</i>	-	+
RR	PDA200	<i>D.V.1.e) Debiti v/Aziende sanitarie pubbliche della Regione - per mobilità non in compensazione</i>	-	+
RR	PDA210	<i>D.V.1.f) Debiti v/Aziende sanitarie pubbliche della Regione - per altre prestazioni</i>	6,098,867	+
	PDA211	<i>D.V.1.g) Debiti v/Aziende sanitarie pubbliche della Regione - altre prestazioni per STP</i>	-	+
	PDA212	<i>D.V.1.h) Debiti v/Aziende sanitarie pubbliche della Regione - per Contributi da Aziende sanitarie pubbliche della Regione o Prov. Aut. (extra fondo)</i>	-	+
	PDA213	<i>D.V.1.i) Debiti v/Aziende sanitarie pubbliche della Regione - per contributi L. 210/92</i>	-	+
SS	PDA220	D.V.2) Debiti v/Aziende sanitarie pubbliche Extraregione	333,296	+
R	PDA230	D.V.3) Debiti v/Aziende sanitarie pubbliche della Regione per versamenti c/patrimonio netto	-	+
	PDA231	<i>D.V.3.a) Debiti v/Aziende sanitarie pubbliche della Regione per versamenti c/patrimonio netto - finanziamenti per investimenti</i>	-	+
	PDA232	<i>D.V.3.b) Debiti v/Aziende sanitarie pubbliche della Regione per versamenti c/patrimonio netto - incremento fondo dotazione</i>	-	+
	PDA233	<i>D.V.3.c) Debiti v/Aziende sanitarie pubbliche della Regione per versamenti c/patrimonio netto - ripiano perdite</i>	-	+
	PDA234	<i>D.V.3.d) Debiti v/Aziende sanitarie pubbliche della Regione per anticipazione ripiano disavanzo programmato dai Piani aziendali di cui all'art. 1, comma 528, L. 208/2015</i>	-	+
	PDA235	<i>D.V.3.e) Debiti v/Aziende sanitarie pubbliche della Regione per versamenti c/patrimonio netto - altro</i>	-	+
	PDA240	D.VI) DEBITI V/ SOCIETA' PARTECIPATE E/O ENTI DIPENDENTI DELLA REGIONE	-	+
	PDA250	<i>D.VI.1) Debiti v/enti regionali</i>	-	+
	PDA260	<i>D.VI.2) Debiti v/sperimentazioni gestionali</i>	-	+
	PDA270	<i>D.VI.3) Debiti v/altre partecipate</i>	-	+
	PDA280	D.VII) DEBITI V/FORNITORI	53,216,527	+
	PDA290	<i>D.VII.1) Debiti verso erogatori (privati accreditati e convenzionati) di prestazioni sanitarie</i>	-	+
	PDA291	<i>D.VII.1.a) Debiti verso erogatori (privati accreditati e convenzionati) di prestazioni sanitarie</i>	-	+

**MODELLO DI RILEVAZIONE DELLO STATO PATRIMONIALE
AZIENDE SANITARIE LOCALI - AZIENDE OSPEDALIERE
IRCCS - AZIENDE OSPEDALIERE UNIVERSITARIE**

STRUTTURA RILEVATA	
REGIONE	<input type="text"/> <input type="text"/> <input type="text"/>
AZIENDA / ISTITUTO	<input type="text"/> <input type="text"/> <input type="text"/> <input type="text"/> <input type="text"/>

OGGETTO DELLA RILEVAZIONE	
ANNO	<input type="text"/> <input type="text"/> <input type="text"/> <input type="text"/>
TRIMESTRE:	1 <input type="text"/> 2 <input type="text"/> 3 <input type="text"/> 4 <input type="text"/>
PREVENTIVO	<input type="text"/>
CONSUNTIVO	<input type="text"/>

APPROVAZIONE BILANCIO DA PARTE DEL COLLEGIO SINDACALE	
SI	<input type="checkbox"/>
NO	<input type="checkbox"/>

PASSIVITA'

(Valori in euro)

Cons	CODICE	DESCRIZIONE	IMPORTO	SEGNO (+/-)
	PDA292	D.VII.1.b) Note di credito da ricevere (privati accreditati e convenzionati)	-	
	PDA300	D.VII.2) Debiti verso altri fornitori	53,216,527	+
	PDA301	D.VII.2.a) Debiti verso altri fornitori	53,216,527	+
	PDA302	D.VII.2.b) note di credito da ricevere (altri fornitori)	-	+
	PDA310	D.VIII) DEBITI V/ISTITUTO TESORIERE	-	+
	PDA320	D.IX) DEBITI TRIBUTARI	8,624,982	+
	PDA330	D.X) DEBITI V/ISTITUTI PREVIDENZIALI, ASSISTENZIALI E SICUREZZA SOCIALE	8,780,737	+
	PDA340	D.XI) DEBITI V/ALTRI	16,945,577	+
	PDA350	<i>D.XI.1) Debiti v/altri finanziatori</i>	-	+
	PDA360	<i>D.XI.2) Debiti v/dipendenti</i>	10,009,484	+
	PDA370	<i>D.XI.3) Debiti v/gestioni liquidatorie</i>	-	+
	PDA380	<i>D.XI.4) Altri debiti diversi</i>	6,936,093	+
	PEZ999	E) RATEI E RISCONTI PASSIVI	1,220,302	+
	PEA000	E.I) RATEI PASSIVI	-	+
	PEA010	<i>E.I.1) Ratei passivi</i>	-	+
R	PEA020	<i>E.I.2) Ratei passivi v/Aziende sanitarie pubbliche della Regione</i>	-	+
	PEA030	E.II) RISCONTI PASSIVI	1,220,302	+
	PEA040	<i>E.II.1) Risconti passivi</i>	1,220,302	+
R	PEA050	<i>E.II.2) Risconti passivi v/Aziende sanitarie pubbliche della Regione</i>	-	+
	PEA060	<i>E.II.3) Risconti passivi - in attuazione dell'art.79, comma 1 sexies lettera c), del D.L. 112/2008, convertito con legge 133/2008 e della legge 23 dicembre 2009 n. 191.</i>	-	+
	PZZ999	F) TOTALE PASSIVO E PATRIMONIO NETTO	376,461,214	

**MODELLO DI RILEVAZIONE DELLO STATO PATRIMONIALE
AZIENDE SANITARIE LOCALI - AZIENDE OSPEDALIERE
IRCCS - AZIENDE OSPEDALIERE UNIVERSITARIE**

STRUTTURA RILEVATA	
REGIONE	<input type="text"/> <input type="text"/> <input type="text"/>
AZIENDA / ISTITUTO	<input type="text"/> <input type="text"/> <input type="text"/> <input type="text"/> <input type="text"/>

OGGETTO DELLA RILEVAZIONE	
ANNO	<input type="text"/> <input type="text"/> <input type="text"/> <input type="text"/>
TRIMESTRE:	1 <input type="text"/> 2 <input type="text"/> 3 <input type="text"/> 4 <input type="text"/>
PREVENTIVO	<input type="text"/>
CONSUNTIVO	<input type="text"/>

APPROVAZIONE BILANCIO DA PARTE DEL COLLEGIO SINDACALE
SI <input type="checkbox"/> NO <input type="checkbox"/>

PASSIVITA'

(Valori in euro)

Cons	CODICE	DESCRIZIONE	IMPORTO	SEGNO (+/-)
	PFZ999	G) CONTI D'ORDINE	19,679,198	+
	PFA000	G.I) CANONI DI LEASING ANCORA DA PAGARE	-	+
	PFA010	G.II) DEPOSITI CAUZIONALI	-	+
	PFA020	G.III) BENI IN COMODATO	15,990,624	+
	PFA021	G.IV) CANONI DI PROJECT FINANCING ANCORA DA PAGARE	-	+
	PFA030	G.V) ALTRI CONTI D'ORDINE	3,688,574	+

Dettaglio debiti (PDZ999) per anno di formazione

	IMPORTO ANTE 31/12/2005	IMPORTO POST 31/12/2005	TOTALE
DEBITI COMMERCIALI		59,648,690	59,648,690
DEBITI NON COMMERCIALI		91,062,007	91,062,007
TOTALE	-	150,710,697	150,710,697 (PDZ999)

F.to Il Direttore Generale ai sensi D.Lgs. 39/93

F.to Il Responsabile Economico Finanziario ai sensi D.Lgs. 39/93.....

CONTI NI	CONTI NI OLD	DESCRIZIONE VOCE BILANCIO NI	SEZIONE BILANCIO	ANNO ASSEGNAZIONE	DECRETO REGIONALE DI ASSEGNAZIONE	DESCRIZIONE ATTO	OGGETTO	IMPORTO AL 31.12.2020	AZIENDA DI ORIGINE	NOTE	SORTEZIONALE DI C/DI RIFORMAMENTO
2020001.00010030	1.20.20.20.01.01.00.30.00.00	B.I.2.2.1.1.3) Crediti da Regione per Funzioni non tariffate	SAN	2013	Decreto n.7460 del 16/9/16	FINANZIAMENTO DI PARTE CORRENTE DELL' S.R. PER L'ESERCIZIO 2014 ALLA FOND. SAN MATTEO. MODIFICA ED INTEGRAZIONE AL DECRETO.	Contributo all'innalzamento funzioni anno 2014	1.639.297	924	Funzioni anno 2014	SAN
2020001.00010030	1.20.20.20.01.01.00.30.00.00	B.I.2.2.1.1.3) Crediti da Regione per Funzioni non tariffate	SAN	2017	Decreto n.7266 del 21/5/2018	FINANZIAMENTO DI PARTE CORRENTE DELL' S.R. PER L'ESERCIZIO 2017.	FUNZIONI	1.611.000	924	Funzioni non tariffate	SAN
2020001.00010040	1.20.20.20.01.01.00.30.00.00	B.I.2.2.1.1.4) Crediti da Regione per Obiettivi di PSRR	SAN	2013	Decreto n.11626 del 15/11/16	FINANZIAMENTO DI PARTE CORRENTE DELL' S.R. PER L'ESERCIZIO 2015.	Contributo Psrr. progetti obiettivi, etc. - FSR Indietro	551.732	924	Contributo PSRR	SAN
2020001.00010040	1.20.20.20.01.01.00.30.00.00	B.I.2.2.1.1.4) Crediti da Regione per Obiettivi di PSRR	SAN	2017	Decreto n.7266 del 21/5/2018	FINANZIAMENTO DI PARTE CORRENTE DELL' S.R. PER L'ESERCIZIO 2017.	Contributo Psrr. progetti obiettivi, etc. - FSR Indietro	1.939.461	924	Contributo PSRR	SAN
2020001.00010040	1.20.20.20.01.01.00.30.00.00	B.I.2.2.1.1.4) Crediti da Regione per Obiettivi di PSRR	SAN	2018	Decreto n.6245 del 7/5/19	FINANZIAMENTO DI PARTE CORRENTE DELL' S.R. PER L'ESERCIZIO 2018.	Contributo Psrr. progetti obiettivi, etc. - FSR Indietro	7246.833	924	CONTRIBUTO PSRR - INCASSO AVVENUTO NELL'ESERCIZIO 2018	SAN
2020001.00010050	1.20.20.20.01.01.00.30.00.00	B.I.2.2.1.1.5) Crediti da Regione per Contributi vincolati da PSR	SAN	2013	Decreto n.7460 del 16/9/15	FINANZIAMENTO DI PARTE CORRENTE DELL' S.R. PER L'ESERCIZIO 2014 ALLA FOND. SAN MATTEO. MODIFICA ED INTEGRAZIONE AL DECRETO.	Altri contributi regione: progetti ESACRI	186.000	924	Contributo AIDS 2014	SAN
2020001.00010060	1.20.20.20.01.01.00.30.00.00	B.I.2.2.1.1.5) Crediti da Regione per Contributi vincolati da PSR	SAN	2017	Decreto n.7266 del 21/5/2018	FINANZIAMENTO DI PARTE CORRENTE DELL' S.R. PER L'ESERCIZIO 2017.	Altri contributi regione: progetti ESACRI	2.000	924	Contributo ESACRI 2017	SAN
2020001.00070000	1.20.20.20.01.01.00.90.00.00	B.I.2.2.7) Crediti (i/Regioni o Provincia Autonoma per spesa corrente - altro	SAN	2013	Decreto n.3912 del 12/5/2014-decreto n.9837/10	FINANZIAMENTO DI PARTE CORRENTE DELL' S.R. PER L'ESERCIZIO 2012.	Altri contributi regione: progetti	222000	924	Contributo piano regionale sangue	SAN
2020001.00070000	1.20.20.20.01.01.00.90.00.00	B.I.2.2.7) Crediti (i/Regioni o Provincia Autonoma per spesa corrente - altro	SAN	2017	Decreto n.3912 del 12/5/2014	FINANZIAMENTO DI PARTE CORRENTE DELL' S.R. PER L'ESERCIZIO 2015.	Altri contributi regione: progetti	180.000	924	Contributo AIDS 2012	SAN
2020001.00070000	1.20.20.20.01.01.00.90.00.00	B.I.2.2.7) Crediti (i/Regioni o Provincia Autonoma per spesa corrente - altro	SAN	2014	Decreto n.7460 del 16/9/15	FINANZIAMENTO DI PARTE CORRENTE DELL' S.R. PER L'ESERCIZIO 2014 ALLA FOND. SAN MATTEO. MODIFICA ED INTEGRAZIONE AL DECRETO.	Contributo per riconoscimento costi specifici	638.000	924	Contributo per riconoscimento costi specifici	SAN
2020001.00070000	1.20.20.20.01.01.00.90.00.00	B.I.2.2.7) Crediti (i/Regioni o Provincia Autonoma per spesa corrente - altro	SAN	2014	Decreto n.7460 del 16/9/15	FINANZIAMENTO DI PARTE CORRENTE DELL' S.R. PER L'ESERCIZIO 2014 ALLA FOND. SAN MATTEO. MODIFICA ED INTEGRAZIONE AL DECRETO.	Contributo all'innalzamento funzioni anno 2013	214.000	924	Contributo all'innalzamento funzioni 2013	SAN
2020001.00070000	1.20.20.20.01.01.00.90.00.00	B.I.2.2.7) Crediti (i/Regioni o Provincia Autonoma per spesa corrente - altro	SAN	2014	Decreto n.7460 del 16/9/15	FINANZIAMENTO DI PARTE CORRENTE DELL' S.R. PER L'ESERCIZIO 2014 ALLA FOND. SAN MATTEO. MODIFICA ED INTEGRAZIONE AL DECRETO.	Altri contributi regione: progetti	52.808	924	contributo RF (cofinanziamento ministeriale) DE 1.137/14	SAN
2020001.00070000	1.20.20.20.01.01.00.90.00.00	B.I.2.2.7) Crediti (i/Regioni o Provincia Autonoma per spesa corrente - altro	SAN	2014	Decreto n.7460 del 16/9/15	FINANZIAMENTO DI PARTE CORRENTE DELL' S.R. PER L'ESERCIZIO 2014 ALLA FOND. SAN MATTEO. MODIFICA ED INTEGRAZIONE AL DECRETO.	Altri contributi regione: progetti	52.808	924	contributo RF (cofinanziamento ministeriale) DE 1.136/14	SAN
2020001.00070000	1.20.20.20.01.01.00.90.00.00	B.I.2.2.7) Crediti (i/Regioni o Provincia Autonoma per spesa corrente - altro	SAN	2015	Decreto n.11626 del 15/11/16	FINANZIAMENTO DI PARTE CORRENTE DELL' S.R. PER L'ESERCIZIO 2015.	Contributi Nuovi Ospedali	2.0831.48	924	CONTRIBUTO NUOVO OSPEDALE	SAN
2020001.00070000	1.20.20.20.01.01.00.90.00.00	B.I.2.2.7) Crediti (i/Regioni o Provincia Autonoma per spesa corrente - altro	SAN	2015	Decreto n.11626 del 15/11/16	FINANZIAMENTO DI PARTE CORRENTE DELL' S.R. PER L'ESERCIZIO 2015.	CONTRIBUTO UNA TANTUM PER PRESTAZIONI	747.000	924	CONTRIBUTO UNA TANTUM PRESTAZIONI	SAN
2020001.00070000	1.20.20.20.01.01.00.90.00.00	B.I.2.2.7) Crediti (i/Regioni o Provincia Autonoma per spesa corrente - altro	SAN	2015	Decreto n.11626 del 15/11/16	FINANZIAMENTO DI PARTE CORRENTE DELL' S.R. PER L'ESERCIZIO 2015.	CONTRIBUTO RIALINEAMENTO FUNZIONI 2015	327.000	924	CONTRIBUTO RIALINEAMENTO FUNZIONI 2015	SAN
2020001.00070000	1.20.20.20.01.01.00.90.00.00	B.I.2.2.7) Crediti (i/Regioni o Provincia Autonoma per spesa corrente - altro	SAN	2015	Decreto n.11626 del 15/11/16	FINANZIAMENTO DI PARTE CORRENTE DELL' S.R. PER L'ESERCIZIO 2015.	Altri contributi regione: progetti	65.000	924	ALTRI CONTRIBUTI DA RL -SORVEGLIANZA, PROFILASSI E CONTASAN	SAN
2020001.00070000	1.20.20.20.01.01.00.90.00.00	B.I.2.2.7) Crediti (i/Regioni o Provincia Autonoma per spesa corrente - altro	SAN	2015	Decreto n.11626 del 15/11/16	FINANZIAMENTO DI PARTE CORRENTE DELL' S.R. PER L'ESERCIZIO 2015.	Altri contributi regione: progetti	184.000	924	CORSO DI FORMAZIONE AIDS	SAN
2020001.00070000	1.20.20.20.01.01.00.90.00.00	B.I.2.2.7) Crediti (i/Regioni o Provincia Autonoma per spesa corrente - altro	SAN	2016	Decreto n.595 del 23/5/2017	FINANZIAMENTO DI PARTE CORRENTE DELL' S.R. PER L'ESERCIZIO 2016	Contributo per riconoscimento costi specifici	6854.22	924	CONTRIBUTO PER RICONOSCIMENTO COSTI SPECIFICI	SAN
2020001.00070000	1.20.20.20.01.01.00.90.00.00	B.I.2.2.7) Crediti (i/Regioni o Provincia Autonoma per spesa corrente - altro	SAN	2016	Decreto n.595 del 23/5/2017	FINANZIAMENTO DI PARTE CORRENTE DELL' S.R. PER L'ESERCIZIO 2016	Altri contributi regione: storizzazione anni precedenti	742.050	924	ALTRI CONTRIBUTI DA REGIONE. STORICIZZAZIONE ANNI PREESAN	SAN
2020001.00070000	1.20.20.20.01.01.00.90.00.00	B.I.2.2.7) Crediti (i/Regioni o Provincia Autonoma per spesa corrente - altro	SAN	2016	Decreto n.595 del 23/5/2017	FINANZIAMENTO DI PARTE CORRENTE DELL' S.R. PER L'ESERCIZIO 2016	Altri contributi regione: progetti	171.806	924	CONTRIBUTO AIDS 2016	SAN
2020001.00070000	1.20.20.20.01.01.00.90.00.00	B.I.2.2.7) Crediti (i/Regioni o Provincia Autonoma per spesa corrente - altro	SAN	2016	Decreto n.595 del 23/5/2017	FINANZIAMENTO DI PARTE CORRENTE DELL' S.R. PER L'ESERCIZIO 2016	Altri contributi regione: progetti	672	924	AMPLIAMENTO CONTINGENTI POSTI LETTI IN P.S.	SAN
2020001.00070000	1.20.20.20.01.01.00.90.00.00	B.I.2.2.7) Crediti (i/Regioni o Provincia Autonoma per spesa corrente - altro	SAN	2016	Decreto n.595 del 23/5/2017	FINANZIAMENTO DI PARTE CORRENTE DELL' S.R. PER L'ESERCIZIO 2016	Altri contributi regione: progetti	103.000	924	SORVEGLIANZA, PROFILASSI E CONTROLLO MALATTIE INFETTIVE	SAN
2020001.00070000	1.20.20.20.01.01.00.90.00.00	B.I.2.2.7) Crediti (i/Regioni o Provincia Autonoma per spesa corrente - altro	SAN	2017	Decreto n.7266 del 21/5/18	FINANZIAMENTO DI PARTE CORRENTE DELL' S.R. PER L'ESERCIZIO 2017.	PARI (complesione e figli)	1.410	924	CONTRIBUTO PAR	SAN
2020001.00070000	1.20.20.20.01.01.00.90.00.00	B.I.2.2.7) Crediti (i/Regioni o Provincia Autonoma per spesa corrente - altro	SAN	2017	Decreto n.7266 del 21/5/18	FINANZIAMENTO DI PARTE CORRENTE DELL' S.R. PER L'ESERCIZIO 2017.	Altri contributi regione: progetti	841.000	924	SALDO PIANO OPERATIVO DGR 5212/EE DGR 5115/16	SAN
2020001.00070000	1.20.20.20.01.01.00.90.00.00	B.I.2.2.7) Crediti (i/Regioni o Provincia Autonoma per spesa corrente - altro	SAN	2017	Decreto n.7266 del 21/5/18	FINANZIAMENTO DI PARTE CORRENTE DELL' S.R. PER L'ESERCIZIO 2017.	Altri contributi regione: progetti	98.000	924	LABORATORI DI RIFORMAMENTO PER MALATTIE INFETTIVE	SAN
2020001.00070000	1.20.20.20.01.01.00.90.00.00	B.I.2.2.7) Crediti (i/Regioni o Provincia Autonoma per spesa corrente - altro	SAN	2017	Decreto n.7266 del 21/5/18	FINANZIAMENTO DI PARTE CORRENTE DELL' S.R. PER L'ESERCIZIO 2017.	Altri contributi regione: progetti	163.000	924	PROGRAMMAZIONE REGIONALE CORSI DI FORMAZIONE ESAN	SAN
2020001.00070000	1.20.20.20.01.01.00.90.00.00	B.I.2.2.7) Crediti (i/Regioni o Provincia Autonoma per spesa corrente - altro	SAN	2017	Decreto n.7266 del 21/5/18	FINANZIAMENTO DI PARTE CORRENTE DELL' S.R. PER L'ESERCIZIO 2017.	Contributo per accantonamenti franchigie SIRE e autassicurazione	1.608.723	924	CONTRIBUTO PER ACCANTONAMENTI FRANCHIGIE E AUTOSIASAN	SAN
2020001.00070000	1.20.20.20.01.01.00.90.00.00	B.I.2.2.7) Crediti (i/Regioni o Provincia Autonoma per spesa corrente - altro	SAN	2017	Decreto n.7266 del 21/5/18	FINANZIAMENTO DI PARTE CORRENTE DELL' S.R. PER L'ESERCIZIO 2017.	Altri contributi regione: storizzazione anni precedenti	3.267.534	924	ALTRI CONTRIBUTI DA REGIONE. STORICIZZAZIONE ANNI PREESAN	SAN
2020001.00070000	1.20.20.20.01.01.00.90.00.00	B.I.2.2.7) Crediti (i/Regioni o Provincia Autonoma per spesa corrente - altro	SAN	2018	Decreto n.6245 del 7/5/19	FINANZIAMENTO DI PARTE CORRENTE DELL' S.R. PER L'ESERCIZIO 2018	Rinnovi contrattuali personale dipendenti (anno 2018)	1.638.408	924	RINNOVI CONTRATTUALI PERSONALE DIPENDENTE (ANNO 2018)	SAN
2020001.00070000	1.20.20.20.01.01.00.90.00.00	B.I.2.2.7) Crediti (i/Regioni o Provincia Autonoma per spesa corrente - altro	SAN	2018	Decreto n.6245 del 7/5/19	FINANZIAMENTO DI PARTE CORRENTE DELL' S.R. PER L'ESERCIZIO 2018	Contributo per accantonamenti franchigie SIRE e autassicurazione	3.554.000	924	contributo accantonamento franchigie e autassicurazione	SAN
2020001.00070000	1.20.20.20.01.01.00.90.00.00	B.I.2.2.7) Crediti (i/Regioni o Provincia Autonoma per spesa corrente - altro	SAN	2018	Decreto n.6245 del 7/5/19	FINANZIAMENTO DI PARTE CORRENTE DELL' S.R. PER L'ESERCIZIO 2018	Altri contributi regione: progetti	211	924	PROGRAMMAZIONE REGIONALE CORSI DI FORMAZIONE E AGSAN	SAN
2020001.00070000	1.20.20.20.01.01.00.90.00.00	B.I.2.2.7) Crediti (i/Regioni o Provincia Autonoma per spesa corrente - altro	SAN	2017	Decreto n.7266 del 21/5/2018	FINANZIAMENTO DI PARTE CORRENTE DELL' S.R. PER L'ESERCIZIO 2017.	Altri contributi regione: progetti	163.000	924	contributo per piano operativo 2018 (relativamente a come del SAN	SAN
2020001.00010030	1.20.20.20.01.01.00.30.00.00	B.I.2.2.1.1.3) Crediti da Regione per Funzioni non tariffate	SAN	2019	Decreto n.7217 del 23/6/2020	Assegnazione definitiva alle Agenzie di Tutela Territoriali, all'ASL e all'Asst di controllo del	FUNZIONI	4.314.956	924	SALDO ASSEGNAZIONE FUNZIONI - INCASSI AVVENUTI NELL'ESAN	SAN



2020201.007000	1.20.20.20.01.01.00.00.00.00	BIL.2.a.7) Crediti v/Regione o Provincia Autonoma per spesa corrente - altro	SAN	2020 decreto n.10126 del 23/7/2021	Fleet Management	Fleet Management	3.791,89	924	SAN
2020201.007000	1.20.20.20.01.01.00.00.00.00	BIL.2.a.7) Crediti v/Regione o Provincia Autonoma per spesa corrente - altro	SAN	2020 decreto n.10126 del 23/7/2021	Altri contributi da Regione -# 9/20	Altri contributi da Regione -# 9/20	0	924	SAN
2020201.007000	1.20.20.20.01.01.00.00.00.00	BIL.2.a.7) Crediti v/Regione o Provincia Autonoma per spesa corrente - altro	SAN	2020 d.lg.n.708 del 17/6/2021 del 13861 del 18/11/20	Progetto di ricerca RECOVER	Progetto di ricerca RECOVER	4.320,00	924	SAN
2020201.007000	1.20.20.20.01.01.00.00.00.00	BIL.2.a.7) Crediti v/Regione o Provincia Autonoma per spesa corrente - altro	SAN	2020 dgr n. 3190 del 16/2/2015	Sorveglianza Malattie Infettive	Sorveglianza Malattie Infettive	59.906	924	SAN
2020201.007000	1.20.20.20.01.01.00.00.00.00	BIL.2.a.7) Crediti v/Regione o Provincia Autonoma per spesa corrente - altro	SAN	2020 dgr 3420 del 28/7/2020	Aggiornamento personale malattie infettive	Aggiornamento personale malattie infettive	12.934,7	924	SAN
2020201.0010660	1.20.20.20.01.01.00.00.00.00	BIL.2.a.1.6) Crediti da Regione per Contributi vincolati extra FSR	SAN	2020 decreto n.10126 del 23/7/2021	Contributi da RI (extra fondi)	Contributi da RI (extra fondi)	0	924	SAN
2020201.001070	1.20.20.20.01.01.00.00.00.00	BIL.2.a.3.7) Crediti da Regione per Contributi Indistinti Finalizzati da FSR	SAN	2020 decreto n.10126 del 23/7/2021	Finanziamento di parte corrente (for indistinto finalizzato) - investimenti	Finanziamento di parte corrente (for indistinto finalizzato) - investimenti	4.000,000	924	SAN
2020201.0010070	1.20.20.20.01.01.00.00.00.00	BIL.2.a.3.7) Crediti da Regione per Contributi Indistinti Finalizzati da FSR	SAN	2020 decreto n.10126 del 23/7/2021	Finanziamento di parte corrente (for indistinto finalizzato) - Contributi COVID	Finanziamento di parte corrente (for indistinto finalizzato) - Contributi COVID	554.613	924	SAN
2020202.0030000	1.20.20.20.02.01.00.00.00.00	BIL.2.b.3) Crediti v/Regione o Provincia Autonoma per ripiano perdite	SAN	2017 DGR N.7744 DEL 17/1/2018	iscrizione contributo ripiano perdite	iscrizione contributo ripiano perdite	465.060,000	924	SAN
2020202.0030000	1.20.20.20.02.01.00.00.00.00	BIL.2.b.3) Crediti v/Regione o Provincia Autonoma per ripiano perdite	SAN	2017 DGR N.7744 DEL 17/1/2018	missione straordinaria per ripiano perdite	missione straordinaria per ripiano perdite	-1.000.000,000	924	SAN

C.R.I.B.A.



CONTI NI	CONTI NI OLD	DESCRIZIONE VOCE BILANCIO NI	SEZIONE BILANCIO	ANNO ASSEGNAZIONE	DECRETO REGIONALE DI ASSEGNAZIONE	DESCRIZIONE ATTO	OGGETTO	IMPORTO AL 31.12.2020	AZIENDA DI ORIGINE	NOTE	FONTE SEZIONALE DI CE DI RIFERIMENTO
70301000000000	3.40.30.10.000.000.000.000	D.11.1) Debiti v/Regione o Provincia Autonoma per finanziamenti	SAN	2009	EROGAZIONI DI CASSA	EROGAZIONI DI CASSA	ECCEDENZA EROGAZIONI REBITTO DICRETTO ASSEGNAZIONE ESERCIZIO 2009	1.5063,000	924		SAN
70301000000000	3.40.30.10.000.000.000.000	D.11.1) Debiti v/Regione o Provincia Autonoma per finanziamenti	SAN	2010	EROGAZIONI DI CASSA	EROGAZIONI DI CASSA	ECCEDENZA EROGAZIONI REBITTO DICRETTO ASSEGNAZIONE ESERCIZIO 2010	64159,000	924		SAN
70301000000000	3.40.30.10.000.000.000.000	D.11.1) Debiti v/Regione o Provincia Autonoma per finanziamenti	SAN	2013	DECRETO N. 11959 DEL 12/12/2012	Determinazioni in materia di regolarizzazione crediti nei confronti della azienda sanitaria.	COMPENSAZIONE CON CREDITI	-46.539	924		SAN
70301000000000	3.40.30.10.000.000.000.000	D.11.1) Debiti v/Regione o Provincia Autonoma per finanziamenti	SAN	2013	DECRETO N.12884 DEL 18/12/2013	COMPENSAZIONE	COMPENSAZIONE CON CREDITI	-1.2375,20	924		SAN
70301000000000	3.40.30.10.000.000.000.000	D.11.1) Debiti v/Regione o Provincia Autonoma per finanziamenti	SAN	2014	NOTA HI.20150013864 DEL 11/5/2015	UNEE GUIDA REDAZIONE BILANCIO 2014	COMPENSAZIONE CON CREDITI	-842,000	924	Compensazione anno 2018 a seguito del ricalcolo degli ammortamenti	SAN
70301000000000	3.40.30.10.000.000.000.000	D.11.1) Debiti v/Regione o Provincia Autonoma per finanziamenti	SAN	2014	NOTA HI.20150013864 DEL 11/5/2015	UNEE GUIDA REDAZIONE BILANCIO 2014	COMPENSAZIONE CON CREDITI	-1.964,000	924	Compensazione anno 2018 a seguito del ricalcolo degli ammortamenti	SAN
70301000000000	3.40.30.10.000.000.000.000	D.11.1) Debiti v/Regione o Provincia Autonoma per finanziamenti	SAN	2014	NOTA HI.20150013864 DEL 11/5/2015	UNEE GUIDA REDAZIONE BILANCIO 2014	COMPENSAZIONE CON CREDITI	-6.672,265	924	Compensazione anno 2018 per il valore dell'ammortamento 2018	SAN
70301000000000	3.40.30.10.000.000.000.000	D.11.1) Debiti v/Regione o Provincia Autonoma per finanziamenti	SAN	2014	RIMESSA STRAORDINARIA	RIMESSA STRAORDINARIA	RIMESSA STRAORDINARIA	12.600,000	924		SAN
70301000000000	3.40.30.10.000.000.000.000	D.11.1) Debiti v/Regione o Provincia Autonoma per finanziamenti	SAN	2014	RIMESSA STRAORDINARIA	RIMESSA STRAORDINARIA	RIMESSA STRAORDINARIA	60.000,000	924		SAN
70301000000000	3.40.30.10.000.000.000.000	D.11.1) Debiti v/Regione o Provincia Autonoma per finanziamenti	SAN	2016	DECRETO N. 6439 DEL 6/7/2016	ATTIVAZIONE DELLE OCCORRENZE FINANZIARIE DEFINITE DALLA DGR N.2512 DEL 2016	RIMESSA STRAORDINARIA	10.000,000	924		SAN
70301000000000	3.40.30.10.000.000.000.000	D.11.1) Debiti v/Regione o Provincia Autonoma per finanziamenti	SAN	2016	COMPENSAZIONE	COMPENSAZIONE	COMPENSAZIONE	-1.8600,000	924		SAN
70301000000000	3.40.30.10.000.000.000.000	D.11.1) Debiti v/Regione o Provincia Autonoma per finanziamenti	SAN	2017	REGOLARIZZAZIONE	REGOLARIZZAZIONE	REGOLARIZZAZIONE	-10.000,000	924		SAN
70301000000000	3.40.30.10.000.000.000.000	D.11.1) Debiti v/Regione o Provincia Autonoma per finanziamenti	SAN	2018	ACCONTI DA REGOLARIZARE	ACCONTI DA REGOLARIZARE	ACCONTI DA REGOLARIZARE	0	924		SAN
70301000000000	3.40.30.10.000.000.000.000	D.11.1) Debiti v/Regione o Provincia Autonoma per finanziamenti	SAN	2018	ACCONTI DA REGOLARIZARE	ACCONTI DA REGOLARIZARE	COMPENSAZIONE CREDITI REGIONE ANTE 2011	-2.683,796	924		SAN
70301000000000	3.40.30.10.000.000.000.000	D.11.1) Debiti v/Regione o Provincia Autonoma per finanziamenti	SAN	2019	ACCONTI DA REGOLARIZARE	ACCONTI DA REGOLARIZARE	COMPENSAZIONE CREDITI REGIONE ANTE 2011	-7.063,181	924		SAN

R.I.B.A.



CONTO NI	CONTO N/O	DESCRIZIONE VOCE BILANCIO NI	SEZIONE BILANCIO	TIPO DOCUMENTO	NUMERO DOCUMENTO	DATA DOCUMENTO (GG/MM/AAAA)	OGGETTO / DESCRIZIONE DOCUMENTO	SOGGETTO CLIENTE	IMPORTO AL 31.12.2020	AZIENDA D'ORIGINE	NOTE	SOURCE SEZIONALI DI C/ED I RIFERIMENTO
20200401000020	1.20.20.40.010.000.11.000	Crediti da Agenzie Tunesi Salute della Regione	SAN	Futura	199700016	10/2/1999	ipizzazione		57	924		SAN
20200401000020	1.20.20.40.010.000.11.000	Crediti da Agenzie Tunesi Salute della Regione	SAN	Futura	199700023	10/2/1999	ipizzazione		4.055	924		SAN
20200401000020	1.20.20.40.010.000.11.000	Crediti da Agenzie Tunesi Salute della Regione	SAN	Futura	203700016	13/9/2001	ipizzazione		705	924		SAN
20200401000020	1.20.20.40.010.000.11.000	Crediti da Agenzie Tunesi Salute della Regione	SAN	Futura	203700278	20/9/2001	ipizzazione		1.689	924		SAN
20200401000020	1.20.20.40.010.000.11.000	Crediti da Agenzie Tunesi Salute della Regione	SAN	Futura	203700375	27/11/2001	ipizzazione		705	924		SAN
20200401000020	1.20.20.40.010.000.11.000	Crediti da Agenzie Tunesi Salute della Regione	SAN	Futura	F70800178	27/9/2008	REINUMERAZIONE FARMACI CHE RICHIEDONO IL RILASCIO DEL VOUCHER PER IL PAGAMENTO DEI TRATTAMENTI IN ATTESA DI TRAPIANTO. (PROCT. N. 202003001732)		2.023	924		SAN
20200401000020	1.20.20.40.010.000.11.000	Crediti da Agenzie Tunesi Salute della Regione	SAN	Futura	643000195	5/12/2013	rimborso spese di partecipazione a convegno "SARSA" - Salute del 28/03/2011 P. 20100001790		1.241	924		SAN
20200401000020	1.20.20.40.010.000.11.000	Crediti da Agenzie Tunesi Salute della Regione	SAN	Futura	643400510	8/9/2014	PROFCLASS FARMACOLOGICA ANNO 2014 P. 201100018130		962	924		SAN
20200401000020	1.20.20.40.010.000.11.000	Crediti da Agenzie Tunesi Salute della Regione	SAN	Futura	643400515	25/9/2014	PROFCLASS FOS ESPOSIZIONE ANNO 2014 P. 20100014862		962	924		SAN
20200401000020	1.20.20.40.010.000.11.000	Crediti da Agenzie Tunesi Salute della Regione	SAN	Futura	643500104	10/9/2015	Congressi e corsi per prestazioni ambulatoriali anno 2014 P. 2014 P. 20130029700		1.600	924		SAN
20200401000020	1.20.20.40.010.000.11.000	Crediti da Agenzie Tunesi Salute della Regione	SAN	Futura	643700051	13/6/2017	Sala riabilitazione ricovero anno 2016. P. 20160013111		41.604	924		SAN
20200401000020	1.20.20.40.010.000.11.000	Crediti da Agenzie Tunesi Salute della Regione	SAN	Futura	643700054	13/6/2017	Sala riabilitazione ricovero anno 2016 P. 20160013111		737.807	924		SAN
20200401000020	1.20.20.40.010.000.11.000	Crediti da Agenzie Tunesi Salute della Regione	SAN	Futura	643700055	13/6/2017	Sala riabilitazione palliative anno 2016 P. 20160013111		9.773	924		SAN
20200401000020	1.20.20.40.010.000.11.000	Crediti da Agenzie Tunesi Salute della Regione	SAN	Futura	FT1700007	26/10/2017	SALDO CREDITO 07/02/2015 - 337/220215 (06 MESE DI CREDITO 16310000)		810	924		SAN
20200401000020	1.20.20.40.010.000.11.000	Crediti da Agenzie Tunesi Salute della Regione	SAN	Futura	2020040000151	26/10/2017	CONT RIBUTO PER ATTIVAZIONE SERVIZIO DI CREDITO 16310000		40.339	924		SAN
20200401000020	1.20.20.40.010.000.11.000	Crediti da Agenzie Tunesi Salute della Regione	SAN	Futura	2020040000152	4/11/2020	REINUMERAZIONE ATTIVITA' AMBULATORIALE NOVEMBRE 2020 P. 20100114683		1.497.934	924		SAN
20200401000020	1.20.20.40.010.000.11.000	Crediti da Agenzie Tunesi Salute della Regione	SAN	Futura	2020040000153	4/11/2020	REINUMERAZIONE ATTIVITA' DI SCHEMING NOVEMBRE 2020 P. 20100114683		60.005	924		SAN
20200401000020	1.20.20.40.010.000.11.000	Crediti da Agenzie Tunesi Salute della Regione	SAN	Futura	2020040000154	4/11/2020	REINUMERAZIONE ATTIVITA' DI SCHEMING NOVEMBRE 2020 P. 20100114683		875.518	924		SAN
20200401000020	1.20.20.40.010.000.11.000	Crediti da Agenzie Tunesi Salute della Regione	SAN	Futura	2020040000155	4/11/2020	REINUMERAZIONE FARMACI CHE RICHIEDONO IL RILASCIO DEL VOUCHER PER IL PAGAMENTO DEI TRATTAMENTI IN ATTESA DI TRAPIANTO. (PROCT. N. 202003001732)		4.676.844	924		SAN
20200401000020	1.20.20.40.010.000.11.000	Crediti da Agenzie Tunesi Salute della Regione	SAN	Futura	2020040000159	11/11/2020	REINUMERAZIONE FARMACI CHE RICHIEDONO IL RILASCIO DEL VOUCHER PER IL PAGAMENTO DEI TRATTAMENTI IN ATTESA DI TRAPIANTO. (PROCT. N. 202003001732)		468.652	924		SAN
20200401000020	1.20.20.40.010.000.11.000	Crediti da Agenzie Tunesi Salute della Regione	SAN	Futura	2020040000160	11/11/2020	REINUMERAZIONE FARMACI CHE RICHIEDONO IL RILASCIO DEL VOUCHER PER IL PAGAMENTO DEI TRATTAMENTI IN ATTESA DI TRAPIANTO. (PROCT. N. 202003001732)		1.245	924		SAN
20200401000020	1.20.20.40.010.000.11.000	Crediti da Agenzie Tunesi Salute della Regione	SAN	Futura	2020070000215	11/11/2020	IPIZZAZIONE GONIMACHA SETTEMBRE 2020		6.547	924		SAN
20200401000020	1.20.20.40.010.000.11.000	Crediti da Agenzie Tunesi Salute della Regione	SAN	Futura	2020070000232	30/11/2020	IPIZZAZIONE GONIMACHA OTTOBRE 2020		2.807	924		SAN
20200401000020	1.20.20.40.010.000.11.000	Crediti da Agenzie Tunesi Salute della Regione	SAN	Futura	2020040000169	11/12/2020	REINUMERAZIONE FARMACI CHE RICHIEDONO IL RILASCIO DEL VOUCHER PER IL PAGAMENTO DEI TRATTAMENTI IN ATTESA DI TRAPIANTO. (PROCT. N. 202003001732)		387.681	924		SAN
20200401000020	1.20.20.40.010.000.11.000	Crediti da Agenzie Tunesi Salute della Regione	SAN	Futura	2020040000170	11/12/2020	REINUMERAZIONE FARMACI CHE RICHIEDONO IL RILASCIO DEL VOUCHER PER IL PAGAMENTO DEI TRATTAMENTI IN ATTESA DI TRAPIANTO. (PROCT. N. 202003001732)		1.248	924		SAN
20200401000020	1.20.20.40.010.000.11.000	Crediti da Agenzie Tunesi Salute della Regione	SAN	Nota credito	2020040000178	21/12/2020	Nota credito in data 20/04/20015 (46 MESE DI CREDITO 16310000) per affollamento al degen. SII del 5/11/2020		-3.303.603	924		SAN
20200401000020	1.20.20.40.010.000.11.000	Crediti da Agenzie Tunesi Salute della Regione	SAN	Futura	2020070000239	20/12/2020	IPIZZAZIONE GONIMACHA SETTE OTTOBRE 2020		10.014	924		SAN
20200401000020	1.20.20.40.010.000.11.000	Crediti da Agenzie Tunesi Salute della Regione	SAN	Nota credito	21202170000001	7/1/2021	IPIZZAZIONE GONIMACHA A STORNO PARZIALE FATTURA N. 20207000239		-19.702	924		SAN
20200401000020	1.20.20.40.010.000.11.000	Crediti da Agenzie Tunesi Salute della Regione	SAN	Futura	21202140000207	18/1/2021	RICAVI PER FARMACI ERGASTI IN COPPIO CANALE PH.ATS DI APPARTENENZA		455.173	924		SAN
20200401000020	1.20.20.40.010.000.11.000	Crediti da Agenzie Tunesi Salute della Regione	SAN	Futura	21202140000208	19/1/2021	RICAVI PER FARMACI ERGASTI IN COPPIO PH.ATS DI APPARTENENZA		1.130	924		SAN
20200401000020	1.20.20.40.010.000.11.000	Crediti da Agenzie Tunesi Salute della Regione	SAN	Futura	21202170000006	19/1/2021	PRESTAZIONI SANITARIE DICEMBRE 2020		2.700	924		SAN
20200401000020	1.20.20.40.010.000.11.000	Crediti da Agenzie Tunesi Salute della Regione	SAN	Futura	21202170000016	23/1/2021	IPIZZAZIONE GONIMACHA DICEMBRE 2020		1.024	924		SAN
20200401000020	1.20.20.40.010.000.11.000	Crediti da Agenzie Tunesi Salute della Regione	SAN	Futura	21202170000030	12/2/2021	IPIZZAZIONE GONIMACHA DICEMBRE 2020		7.200	924		SAN
20200401000020	1.20.20.40.010.000.11.000	Crediti da Agenzie Tunesi Salute della Regione	SAN	Alto	FDE	31/12/2020	CORIS MWG 2010_2020		50.100	924		SAN
20200401000020	1.20.20.40.010.000.11.000	Crediti da Agenzie Tunesi Salute della Regione	SAN	Alto	FDE	31/12/2020	CORIS FIDES 2010_2020		71.496	924		SAN
20200401000020	1.20.20.40.010.000.11.000	Crediti da Agenzie Tunesi Salute della Regione	SAN	Futura	620000031	4/6/2008	Completato per prestazioni ambulatoriali a V9 (fonte nell'anno 2007 P. 20090000665)		2.124	924		SAN



2020401003020	1.20.20.40.010.000.11.000	Crediti da Agenzie Tunesi Salute della Regione	SAK	Futura	20.20207000010				21/4/2020	PIPRAZIONE GENOMICA HA FEBBRAIO 2020	321	3,291	924	SAK
2020401003020	1.20.20.40.010.000.11.000	Crediti da Agenzie Tunesi Salute della Regione	SAK	Futura	20.20207000001				21/4/2020	PIPRAZIONE GENOMICA HA MARZO 2020	321	1,421	924	SAK
2020401003020	1.20.20.40.010.000.11.000	Crediti da Agenzie Tunesi Salute della Regione	SAK	Futura	20.20207000018				3/6/2020	PIPRAZIONE GENOMICA HA APRILE 2020	321	2,357	924	SAK
2020401003020	1.20.20.40.010.000.11.000	Crediti da Agenzie Tunesi Salute della Regione	SAK	Futura	20.20207000017				22/6/2020	PIPRAZIONE GENOMICA HA APRILE 2020	321	937	924	SAK
2020401003020	1.20.20.40.010.000.11.000	Crediti da Agenzie Tunesi Salute della Regione	SAK	Futura	20.20207000018				27/7/2020	PIPRAZIONE GENOMICA HA MAGGIO GIUGNO 2020	321	1,872	924	SAK
2020401003020	1.20.20.40.010.000.11.000	Crediti da Agenzie Tunesi Salute della Regione	SAK	Futura	20.20207000012				18/8/2020	PIPRAZIONE GENOMICA HA LUGLIO 2020	321	4,240	924	SAK
2020401003020	1.20.20.40.010.000.11.000	Crediti da Agenzie Tunesi Salute della Regione	SAK	Futura	20.20207000067				24/9/2020	PIPRAZIONE GENOMICA HA LUGLIO AGOSTO 2020	321	6,165	924	SAK
2020401003020	1.20.20.40.010.000.11.000	Crediti da Agenzie Tunesi Salute della Regione	SAK	Futura	20.20207000018				28/9/2020	PIPRAZIONE GENOMICA HA AGOSTO 2020	321	2,841	924	SAK
2020401003020	1.20.20.40.010.000.11.000	Crediti da Agenzie Tunesi Salute della Regione	SAK	Futura	20.20207000017				11/11/2020	PIPRAZIONE GENOMICA HA SETTEMBRE	321	8,208	924	SAK
2020401003020	1.20.20.40.010.000.11.000	Crediti da Agenzie Tunesi Salute della Regione	SAK	Futura	20.202031300111				29/12/2020	PIPRAZIONE GENOMICA HA SET OTT 2020	321	6,857	924	SAK
2020401003020	1.20.20.40.010.000.11.000	Crediti da Agenzie Tunesi Salute della Regione	SAK	Futura	20.202020000429				30/12/2020	CONSULENZA DI ESCA SANITARIA DOTT. DI LIBERTO IN QUANTITA DI ESPERTO QUALIFICATO SEMESTRE 2020. P.202000897	321	3,771	924	SAK
2020401003020	1.20.20.40.010.000.11.000	Crediti da Agenzie Tunesi Salute della Regione	SAK	Futura	21.202170001004				13/1/2021	PIPRAZIONE GENOMICA HA NOVEMBRE DICEMBRE 2020	321	3,595	924	SAK
2020401003020	1.20.20.40.010.000.11.000	Crediti da Agenzie Tunesi Salute della Regione	SAK	Futura	21.202170000017				24/1/2021	PIPRAZIONE GENOMICA HA DICEMBRE 2020	321	895	924	SAK
2020401003020	1.20.20.40.010.000.11.000	Crediti da Agenzie Tunesi Salute della Regione	SAK	Futura	21.20217000034				12/2/2021	PIPRAZIONE GENOMICA HA DICEMBRE 2020	321	1,281	924	SAK
2020401003020	1.20.20.40.010.000.11.000	Crediti da Agenzie Tunesi Salute della Regione	SAK	Futura	17/07/2024				5/9/2007	PIPRAZIONE ESIGUITA A AGOSTO 2007 PROT. N. 2003001732	322	361	924	SAK
2020401003020	1.20.20.40.010.000.11.000	Crediti da Agenzie Tunesi Salute della Regione	SAK	Futura	20.20207000049				27/7/2020	PIPRAZIONE GENOMICA HA GIUGNO 2020	322	1,664	924	SAK
2020401003020	1.20.20.40.010.000.11.000	Crediti da Agenzie Tunesi Salute della Regione	SAK	Futura	20.20207000040				29/12/2020	PIPRAZIONE GENOMICA HA OTTOBRE 2020	322	1,422	924	SAK
2020401003020	1.20.20.40.010.000.11.000	Crediti da Agenzie Tunesi Salute della Regione	SAK	Futura	20.20207000042				29/12/2020	PIPRAZIONE GENOMICA HA OTTOBRE 2020	324	1,283	924	SAK
2020401003020	1.20.20.40.010.000.11.000	Crediti da Agenzie Tunesi Salute della Regione	SAK	Futura	19.20197000096				3/4/2019	PIPRAZIONE GENOMICA GENNAIO 2019 VEDI ALLEGATO 74	327	2,659	924	SAK
2020401003040	1.20.20.40.010.000.21.000	Crediti da Aziende Socio-Sanitarie Territoriali della Regione	SAK	Futura	20.202031300149				15/12/2020	PRESTAZIONI SANITARIE OTTOBRE 2020 VEDI ALLEGATO 74	701	732	924	SAK
2020401003040	1.20.20.40.010.000.21.000	Crediti da Aziende Socio-Sanitarie Territoriali della Regione	SAK	Futura	21.20211300009				11/1/2021	PRESTAZIONI SANITARIE NOVEMBRE 2020	701	641	924	SAK
2020401003040	1.20.20.40.010.000.21.000	Crediti da Aziende Socio-Sanitarie Territoriali della Regione	SAK	Futura	21.20211300059				21/1/2021	PRESTAZIONI SANITARIE DICEMBRE 2020	701	1,281	924	SAK
2020401003040	1.20.20.40.010.000.21.000	Crediti da Aziende Socio-Sanitarie Territoriali della Regione	SAK	Nota credito	21.20211300095				3/2/2021	A STORNO PARZIALE FUTURA N. 20210000599	701	-4	924	SAK
2020401003040	1.20.20.40.010.000.21.000	Crediti da Aziende Socio-Sanitarie Territoriali della Regione	SAK	Futura	20.202031300055				20/8/2020	PRESTAZIONI SANITARIE GIUGNO 2020 VEDI ALLEGATO 539	702	1,052	924	SAK
2020401003040	1.20.20.40.010.000.21.000	Crediti da Aziende Socio-Sanitarie Territoriali della Regione	SAK	Futura	20.202031300021				13/11/2020	PRESTAZIONI SANITARIE SETTEMBRE 2020 VEDI ALLEGATO 744	702	182	924	SAK
2020401003040	1.20.20.40.010.000.21.000	Crediti da Aziende Socio-Sanitarie Territoriali della Regione	SAK	Futura	20.202031300023				6/9/2020	PRESTAZIONI SANITARIE FEBBRAIO 2020 VEDI ALLEGATO 64	702	147	924	SAK
2020401003040	1.20.20.40.010.000.21.000	Crediti da Aziende Socio-Sanitarie Territoriali della Regione	SAK	Futura	20.202031300030				24/9/2020	PRESTAZIONI SANITARIE MAGGIO 2020 VEDI ALLEGATO 643	702	306	924	SAK
2020401003040	1.20.20.40.010.000.21.000	Crediti da Aziende Socio-Sanitarie Territoriali della Regione	SAK	Futura	20.202031300073				14/7/2020	PRESTAZIONI SANITARIE GIUGNO 2020 VEDI ALLEGATO 305	702	150	924	SAK
2020401003040	1.20.20.40.010.000.21.000	Crediti da Aziende Socio-Sanitarie Territoriali della Regione	SAK	Futura	20.202031300054				20/8/2020	PRESTAZIONI SANITARIE GIUGNO 2020 VEDI ALLEGATO 538	702	3,729	924	SAK
2020401003040	1.20.20.40.010.000.21.000	Crediti da Aziende Socio-Sanitarie Territoriali della Regione	SAK	Futura	20.202031300071				15/10/2020	PRESTAZIONI SANITARIE AGOSTO 2020 VEDI ALLEGATO 614	702	130	924	SAK
2020401003040	1.20.20.40.010.000.21.000	Crediti da Aziende Socio-Sanitarie Territoriali della Regione	SAK	Futura	20.202031300014				11/12/2020	PRESTAZIONI SANITARIE SETTEMBRE 2020 VEDI ALLEGATO 794	702	242	924	SAK
2020401003040	1.20.20.40.010.000.21.000	Crediti da Aziende Socio-Sanitarie Territoriali della Regione	SAK	Futura	21.20211300090				20/1/2021	PRESTAZIONI SANITARIE DICEMBRE 2020	702	421	924	SAK
2020401003040	1.20.20.40.010.000.21.000	Crediti da Aziende Socio-Sanitarie Territoriali della Regione	SAK	Futura	21.202170000027				10/2/2021	ESONERI E MODCOMPONENTI IV TRIMESTRE 2020	702	911,483	924	SAK
2020401003040	1.20.20.40.010.000.21.000	Crediti da Aziende Socio-Sanitarie Territoriali della Regione	SAK	Futura	21.202170000028				10/2/2021	ESONERI E MODCOMPONENTI IV TRIMESTRE 2020	702	364,875	924	SAK
2020401003040	1.20.20.40.010.000.21.000	Crediti da Aziende Socio-Sanitarie Territoriali della Regione	SAK	Futura	20.202031300050				15/12/2020	PRESTAZIONI SANITARIE OTTOBRE 2020 VEDI ALLEGATO 630	703	20	924	SAK
2020401003040	1.20.20.40.010.000.21.000	Crediti da Aziende Socio-Sanitarie Territoriali della Regione	SAK	Futura	21.20211300021				13/1/2021	PRESTAZIONI SANITARIE NOVEMBRE 2020	703	1,425	924	SAK
2020401003040	1.20.20.40.010.000.21.000	Crediti da Aziende Socio-Sanitarie Territoriali della Regione	SAK	Futura	21.20211300053				21/1/2021	PRESTAZIONI SANITARIE DICEMBRE 2020	703	350	924	SAK
2020401003040	1.20.20.40.010.000.21.000	Crediti da Aziende Socio-Sanitarie Territoriali della Regione	SAK	Futura	20.20202000002				21/9/2020	CONSULENZA CTU IN RETTIFICAZIONE OPERAZIONI NOVITA' PARTICOLARI DI UN'OPERA SANITARIA	705	974	924	SAK



20204010030040	1.20.20.40.010.000.21.000	Crediti di Aziende Socio-Sanitarie: Terminali della Regione	San	Futura	20.2003.0001109		26/12/2020	PRESTAZIONI SANITARIE NOVEMBRE 2020 VEDI ALLEGATO 890	705	1,295	924	San
20204010030040	1.20.20.40.010.000.21.000	Crediti di Aziende Socio-Sanitarie: Terminali della Regione	San	Altro	FDE		31/12/2019	Inure da emettere per CTU anno 2019	705	800	924	San
20204010030040	1.20.20.40.010.000.21.000	Crediti di Aziende Socio-Sanitarie: Terminali della Regione	San	Futura	21.20210000046		2/9/2021	CTU INTERLOGICA DOTT.S. NOVATI	705	800	924	San
20204010030040	1.20.20.40.010.000.21.000	Crediti di Aziende Socio-Sanitarie: Terminali della Regione	San	Futura	21.202113000079		26/1/2021	PRESTAZIONI SANITARIE DICEMBRE 2020	705	4	924	San
20204010030040	1.20.20.40.010.000.21.000	Crediti di Aziende Socio-Sanitarie: Terminali della Regione	San	Futura	21.202113000037		10/2/2021	PRESTAZIONI SANITARIE DICEMBRE 2020	705	624	924	San
20204010030040	1.20.20.40.010.000.21.000	Crediti di Aziende Socio-Sanitarie: Terminali della Regione	San	Futura	20.2003.0001105		28/12/2020	PRESTAZIONI SANITARIE NOVEMBRE 2020 VEDI ALLEGATO 886	706	677	924	San
20204010030040	1.20.20.40.010.000.21.000	Crediti di Aziende Socio-Sanitarie: Terminali della Regione	San	Futura	20.2003.0000726		21/10/2020	PRESTAZIONI SANITARIE LUGLIO 2020 VEDI ALLEGATO 372	707	857	924	San
20204010030040	1.20.20.40.010.000.21.000	Crediti di Aziende Socio-Sanitarie: Terminali della Regione	San	Futura	20.2003.0001029		14/12/2020	PRESTAZIONI SANITARIE OTTOBRE 2020 VEDI ALLEGATO 810	707	416	924	San
20204010030040	1.20.20.40.010.000.21.000	Crediti di Aziende Socio-Sanitarie: Terminali della Regione	San	Altro	FDE		31/12/2019	ESULTATO 019 BANCORRO DOTT.SSA MANGACAVALLI	707	7,024	924	San
20204010030040	1.20.20.40.010.000.21.000	Crediti di Aziende Socio-Sanitarie: Terminali della Regione	San	Futura	21.20214000021		11/2/2021	BANCORRO ONERI PERSONALE COMANDATO DORSO BAMBARA MANGACAVALLI 01/09/2020-31/12/2020	707	15,904	924	San
20204010030040	1.20.20.40.010.000.21.000	Crediti di Aziende Socio-Sanitarie: Terminali della Regione	San	Altro	FDE		31/12/2020	CONVALESCITA DOTT.SSA MANGACAVALLI	707	7,163	924	San
20204010030040	1.20.20.40.010.000.21.000	Crediti di Aziende Socio-Sanitarie: Terminali della Regione	San	Futura	F70700041		19/2/2007	BANCORRO DEI ONERI DICEMBRE 2006	708	1,357	924	San
20204010030040	1.20.20.40.010.000.21.000	Crediti di Aziende Socio-Sanitarie: Terminali della Regione	San	Futura	F71600113		14/9/2019	BANCORRO DEI ONERI DICEMBRE 2015 - PRESTAZIONI SANITARIE 2015-16 - ONERI DEI PAZIENTI IN ATTESA DI TRAPIANTO	708	4,388	924	San
20204010030040	1.20.20.40.010.000.21.000	Crediti di Aziende Socio-Sanitarie: Terminali della Regione	San	Futura	20.2003.0000931		6/2/2020	PRESTAZIONI SANITARIE FEBBRAIO 2020 VEDI ALLEGATO 283	708	130	924	San
20204010030040	1.20.20.40.010.000.21.000	Crediti di Aziende Socio-Sanitarie: Terminali della Regione	San	Futura	20.2003.0000939		17/6/2020	PRESTAZIONI SANITARIE MAGGIO 2020 VEDI ALLEGATO 427	708	75	924	San
20204010030040	1.20.20.40.010.000.21.000	Crediti di Aziende Socio-Sanitarie: Terminali della Regione	San	Futura	20.2003.0000958		20/9/2020	PRESTAZIONI SANITARIE GIUGNO 2020 VEDI ALLEGATO 342	708	227	924	San
20204010030040	1.20.20.40.010.000.21.000	Crediti di Aziende Socio-Sanitarie: Terminali della Regione	San	Futura	20.2003.0000907		9/11/2020	PRESTAZIONI SANITARIE OTTOBRE 2020 VEDI ALLEGATO 728	708	104	924	San
20204010030040	1.20.20.40.010.000.21.000	Crediti di Aziende Socio-Sanitarie: Terminali della Regione	San	Nota credito	20.2003.0000916		11/11/2020	STORNO PARALE FATTOURA N. 20203.0000917	708	-3	924	San
20204010030040	1.20.20.40.010.000.21.000	Crediti di Aziende Socio-Sanitarie: Terminali della Regione	San	Futura	20.20020000047		30/12/2020	CONSULENZA DI FISCA SANITARIA I SEMESTRE 2020 P.20200000050	708	34,678	924	San
20204010030040	1.20.20.40.010.000.21.000	Crediti di Aziende Socio-Sanitarie: Terminali della Regione	San	Futura	21.202113000033		18/1/2021	PRESTAZIONI DICEMBRE 2020	708	40	924	San
20204010030040	1.20.20.40.010.000.21.000	Crediti di Aziende Socio-Sanitarie: Terminali della Regione	San	Nota credito	21.20211300026		10/9/2021	STORNO PARALE FATTOURA 20203.000907	708	-23	924	San
20204010030040	1.20.20.40.010.000.21.000	Crediti di Aziende Socio-Sanitarie: Terminali della Regione	San	Futura	20.20070000205		20/10/2020	CESSIONE E IMCOMPLETATI III TRIMESTRE 2020	709	29,070	924	San
20204010030040	1.20.20.40.010.000.21.000	Crediti di Aziende Socio-Sanitarie: Terminali della Regione	San	Futura	20.2003.0000937		17/11/2020	PRESTAZIONI SANITARIE APRILE 2020 VEDI ALLEGATO 738	709	186	924	San
20204010030040	1.20.20.40.010.000.21.000	Crediti di Aziende Socio-Sanitarie: Terminali della Regione	San	Futura	20.2003.0000945		15/12/2020	PRESTAZIONI SANITARIE SETTEMBRE 2020 VEDI ALLEGATO 826	709	4,852	924	San
20204010030040	1.20.20.40.010.000.21.000	Crediti di Aziende Socio-Sanitarie: Terminali della Regione	San	Futura	20.2003.0001046		15/12/2020	PRESTAZIONI SANITARIE OTTOBRE 2020 VEDI ALLEGATO 827	709	6,043	924	San
20204010030040	1.20.20.40.010.000.21.000	Crediti di Aziende Socio-Sanitarie: Terminali della Regione	San	Futura	20.2003.0001047		15/12/2020	PRESTAZIONI SANITARIE OTTOBRE 2020 VEDI ALLEGATO 828	709	750	924	San
20204010030040	1.20.20.40.010.000.21.000	Crediti di Aziende Socio-Sanitarie: Terminali della Regione	San	Futura	20.20020000049		30/12/2020	CONSULENZA DI FISCA SANITARIA ANNO 2020 - P.20200000042	709	60,268	924	San
20204010030040	1.20.20.40.010.000.21.000	Crediti di Aziende Socio-Sanitarie: Terminali della Regione	San	Futura	21.202113000011		11/1/2021	PRESTAZIONI SANITARIE NOVEMBRE 2020	709	13,79	924	San
20204010030040	1.20.20.40.010.000.21.000	Crediti di Aziende Socio-Sanitarie: Terminali della Regione	San	Futura	21.202113000012		11/1/2021	PRESTAZIONI SANITARIE NOVEMBRE 2020	709	262	924	San
20204010030040	1.20.20.40.010.000.21.000	Crediti di Aziende Socio-Sanitarie: Terminali della Regione	San	Futura	21.202113000013		11/1/2021	PRESTAZIONI SANITARIE NOVEMBRE 2020	709	6,546	924	San
20204010030040	1.20.20.40.010.000.21.000	Crediti di Aziende Socio-Sanitarie: Terminali della Regione	San	Futura	21.202113000090		21/1/2021	PRESTAZIONI SANITARIE NOVEMBRE DICEMBRE 2020	709	8,034	924	San
20204010030040	1.20.20.40.010.000.21.000	Crediti di Aziende Socio-Sanitarie: Terminali della Regione	San	Futura	21.202113000081		21/1/2021	PRESTAZIONI SANITARIE DICEMBRE 2020	709	8,18	924	San
20204010030040	1.20.20.40.010.000.21.000	Crediti di Aziende Socio-Sanitarie: Terminali della Regione	San	Futura	21.20217000023		10/2/2021	ESONERO IMCOMPLETATI IV TRIMESTRE 2020	709	33,478	924	San
20204010030040	1.20.20.40.010.000.21.000	Crediti di Aziende Socio-Sanitarie: Terminali della Regione	San	Futura	FE16000532		4/11/2019	Competitivo per preparazione embriofonali - Referendum 2019	711	2,686	924	San
20204010030040	1.20.20.40.010.000.21.000	Crediti di Aziende Socio-Sanitarie: Terminali della Regione	San	Futura	21.202113000051		21/1/2021	PRESTAZIONI SANITARIE DICEMBRE 2020	711	13	924	San
20204010030040	1.20.20.40.010.000.21.000	Crediti di Aziende Socio-Sanitarie: Terminali della Regione	San	Futura	20.2003.0001028		14/12/2020	PRESTAZIONI SANITARIE OTTOBRE 2020 VEDI ALLEGATO 809	712	24	924	San
20204010030040	1.20.20.40.010.000.21.000	Crediti di Aziende Socio-Sanitarie: Terminali della Regione	San	Futura	20.2003.0001106		26/12/2020	PRESTAZIONI SANITARIE NOVEMBRE 2020 VEDI ALLEGATO 867	712	356	924	San
20204010030040	1.20.20.40.010.000.21.000	Crediti di Aziende Socio-Sanitarie: Terminali della Regione	San	Futura	21.202113000056		21/1/2021	PRESTAZIONI SANITARIE DICEMBRE 2020	712	191	924	San



20204010030040	1,30.20.40.010.000.21.000	Crediti di Azienda Socio-Sanitarie Terminali della Regione	San	Futura	19.20103.3000789			19/12/2020	PRESTAZIONI SANITARIE OTTOBRE NOVEMBRE 2020 VEDI ALLEGATO 51 (P. 20130028700)	718	4.136	924	San
20204010030040	1,30.20.40.010.000.21.000	Crediti di Azienda Socio-Sanitarie Terminali della Regione	San	Futura	20.20103.3000076			29/12/2020	PRESTAZIONI SANITARIE OTTOBRE NOVEMBRE 2020 VEDI ALLEGATO 51 (P. 20130028700)	718	6.008	924	San
20204010030040	1,30.20.40.010.000.21.000	Crediti di Azienda Socio-Sanitarie Terminali della Regione	San	Futura	20.20103.3000628			30/7/2020	PRESTAZIONI SANITARIE GIUGNO 2020 VEDI ALLEGATO 504	718	2.644	924	San
20204010030040	1,30.20.40.010.000.21.000	Crediti di Azienda Socio-Sanitarie Terminali della Regione	San	Futura	20.20103.3000765			14/10/2020	PRESTAZIONI SANITARIE LUGLIO 2020 VEDI ALLEGATO 605	718	5.990	924	San
20204010030040	1,30.20.40.010.000.21.000	Crediti di Azienda Socio-Sanitarie Terminali della Regione	San	Futura	20.20103.3000766			14/10/2020	PRESTAZIONI SANITARIE AGOSTO 2020 VEDI ALLEGATO 609	718	6.221	924	San
20204010030040	1,30.20.40.010.000.21.000	Crediti di Azienda Socio-Sanitarie Terminali della Regione	San	Futura	20.20103.3000917			13/11/2020	PRESTAZIONI SANITARIE SETTEMBRE 2020 VEDI ALLEGATO 740	718	7.134	924	San
20204010030040	1,30.20.40.010.000.21.000	Crediti di Azienda Socio-Sanitarie Terminali della Regione	San	Futura	20.20103.3000958			15/12/2020	PRESTAZIONI SANITARIE SETTEMBRE 2020 VEDI ALLEGATO 838	718	886	924	San
20204010030040	1,30.20.40.010.000.21.000	Crediti di Azienda Socio-Sanitarie Terminali della Regione	San	Futura	20.20103.3000959			15/12/2020	PRESTAZIONI SANITARIE OTTOBRE 2020 VEDI ALLEGATO 839	718	6.629	924	San
20204010030040	1,30.20.40.010.000.21.000	Crediti di Azienda Socio-Sanitarie Terminali della Regione	San	Futura	21.20113.3000005			11/7/2021	PRESTAZIONI SANITARIE SETTEMBRE NOVEMBRE 2020	718	5.556	924	San
20204010030040	1,30.20.40.010.000.21.000	Crediti di Azienda Socio-Sanitarie Terminali della Regione	San	Futura	21.20113.3000082			21/7/2021	PRESTAZIONI SANITARIE DICEMBRE 2020	718	3.412	924	San
20204010030040	1,30.20.40.010.000.21.000	Crediti di Azienda Socio-Sanitarie Terminali della Regione	San	Alto	FPE			31/12/2019	CONTRATTO DI SIA MANGIACAVALLI DAL 1/1/14 AL 31/12/15	719	626	924	San
20204010030040	1,30.20.40.010.000.21.000	Crediti di Azienda Socio-Sanitarie Terminali della Regione	San	Futura	20.20103.3001103			28/12/2020	PRESTAZIONI SANITARIE NOVEMBRE 2020 VEDI ALLEGATO 804	719	139	924	San
20204010030040	1,30.20.40.010.000.21.000	Crediti di Azienda Socio-Sanitarie Terminali della Regione	San	Futura	21.20113.3000035			19/1/2021	PRESTAZIONI SANITARIE DICEMBRE 2020	719	430	924	San
20204010030040	1,30.20.40.010.000.21.000	Crediti di Azienda Socio-Sanitarie Terminali della Regione	San	Futura	20.20103.3000931			16/11/2020	PRESTAZIONI SANITARIE SETTEMBRE 2020 VEDI ALLEGATO 752	721	1.984	924	San
20204010030040	1,30.20.40.010.000.21.000	Crediti di Azienda Socio-Sanitarie Terminali della Regione	San	Futura	20.20103.3000991			10/12/2020	PRESTAZIONI SANITARIE ANNO 2016	721	2.205	924	San
20204010030040	1,30.20.40.010.000.21.000	Crediti di Azienda Socio-Sanitarie Terminali della Regione	San	Futura	20.20103.3000957			15/12/2020	PRESTAZIONI SANITARIE OTTOBRE 2020 VEDI ALLEGATO 837	721	1.650	924	San
20204010030040	1,30.20.40.010.000.21.000	Crediti di Azienda Socio-Sanitarie Terminali della Regione	San	Futura	21.20113.3000008			11/7/2021	PRESTAZIONI SANITARIE NOVEMBRE 2020	721	11.28	924	San
20204010030040	1,30.20.40.010.000.21.000	Crediti di Azienda Socio-Sanitarie Terminali della Regione	San	Futura	21.20113.3000065			21/7/2021	PRESTAZIONI SANITARIE DICEMBRE 2020	721	1.460	924	San
20204010030040	1,30.20.40.010.000.21.000	Crediti di Azienda Socio-Sanitarie Terminali della Regione	San	Futura	21.20113.3000145			12/2/2021	PRESTAZIONI SANITARIE DICEMBRE 2020	721	13	924	San
20204010030040	1,30.20.40.010.000.21.000	Crediti di Azienda Socio-Sanitarie Terminali della Regione	San	Futura	21.20160000002			15/2/2021	ACCONTO RIV. CONTRIBUTO PRODOTTO	721	21.200	924	San
20204010030040	1,30.20.40.010.000.21.000	Crediti di Azienda Socio-Sanitarie Terminali della Regione	San	Futura	21.20113.3000113			8/2/2021	CONTRIBUTO SANITARIO PER SERVIZIO FARMACICO QUANTITÀ FMC	725	4.800	924	San
20204010030040	1,30.20.40.010.000.21.000	Crediti di Azienda Socio-Sanitarie Terminali della Regione	San	Futura	20.20103.3000938			13/11/2020	PRESTAZIONI SANITARIE SETTEMBRE 2020 VEDI ALLEGATO 741	724	1.661	924	San
20204010030040	1,30.20.40.010.000.21.000	Crediti di Azienda Socio-Sanitarie Terminali della Regione	San	Futura	20.20103.3000976			1/12/2020	CONTRIBUTO SANITARIO OTTOBRE 2020 VEDI ALLEGATO 742	724	4.100	924	San
20204010030040	1,30.20.40.010.000.21.000	Crediti di Azienda Socio-Sanitarie Terminali della Regione	San	Futura	20.20103.3000917			14/12/2020	PRESTAZIONI SANITARIE OTTOBRE 2020 VEDI ALLEGATO 797	724	709	924	San
20204010030040	1,30.20.40.010.000.21.000	Crediti di Azienda Socio-Sanitarie Terminali della Regione	San	Futura	20.20103.3001018			14/12/2020	PRESTAZIONI SANITARIE OTTOBRE 2020 VEDI ALLEGATO 798	724	37	924	San
20204010030040	1,30.20.40.010.000.21.000	Crediti di Azienda Socio-Sanitarie Terminali della Regione	San	Futura	20.20103.3001115			31/12/2020	PRESTAZIONI SANITARIE DICEMBRE 2020 DOC PROSPETTO 134	724	852	924	San
20204010030040	1,30.20.40.010.000.21.000	Crediti di Azienda Socio-Sanitarie Terminali della Regione	San	Futura	21.20113.3000006			11/7/2021	PRESTAZIONI SANITARIE NOVEMBRE 2020	724	1.174	924	San
20204010030040	1,30.20.40.010.000.21.000	Crediti di Azienda Socio-Sanitarie Terminali della Regione	San	Futura	21.20113.3000007			11/7/2021	PRESTAZIONI SANITARIE NOVEMBRE 2020	724	58	924	San
20204010030040	1,30.20.40.010.000.21.000	Crediti di Azienda Socio-Sanitarie Terminali della Regione	San	Futura	21.20113.3000066			21/7/2021	PRESTAZIONI SANITARIE DICEMBRE 2020	724	11.40	924	San
20204010030040	1,30.20.40.010.000.21.000	Crediti di Azienda Socio-Sanitarie Terminali della Regione	San	Futura	21.20113.3000064			21/7/2021	PRESTAZIONI SANITARIE DICEMBRE 2020	724	81	924	San
20204010030040	1,30.20.40.010.000.21.000	Crediti di Azienda Socio-Sanitarie Terminali della Regione	San	Futura	20.20103.3000006			19/6/2020	PRESTAZIONI SANITARIE MAGGIO 2020 VEDI ALLEGATO 441	725	230	924	San
20204010030040	1,30.20.40.010.000.21.000	Crediti di Azienda Socio-Sanitarie Terminali della Regione	San	Nota credito				24/11/2020	PRESTAZIONI SANITARIE SETTORIO PARALELE FATTURA 20203000596 CONTEGGIATA UNA PRESTAZIONE IN PIU'	725	29	924	San
20204010030040	1,30.20.40.010.000.21.000	Crediti di Azienda Socio-Sanitarie Terminali della Regione	San	Futura	20.20103.3001026			14/12/2020	PRESTAZIONI SANITARIE OTTOBRE 2020 VEDI ALLEGATO 804	725	715	924	San
20204010030040	1,30.20.40.010.000.21.000	Crediti di Azienda Socio-Sanitarie Terminali della Regione	San	Futura	20.20103.3001027			14/12/2020	PRESTAZIONI SANITARIE OTTOBRE 2020 VEDI ALLEGATO 807	725	52	924	San
20204010030040	1,30.20.40.010.000.21.000	Crediti di Azienda Socio-Sanitarie Terminali della Regione	San	Futura	21.20113.3000057			21/7/2021	PRESTAZIONI SANITARIE NOVEMBRE 2020	725	654	924	San
20204010030040	1,30.20.40.010.000.21.000	Crediti di Azienda Socio-Sanitarie Terminali della Regione	San	Futura	21.20113.3000058			21/7/2021	PRESTAZIONI SANITARIE DICEMBRE 2020	725	413	924	San
20204010030040	1,30.20.40.010.000.21.000	Crediti di Azienda Socio-Sanitarie Terminali della Regione	San	Futura	21.20113.3000108			19/2/2021	PRESTAZIONI SANITARIE DICEMBRE 2020	725	238	924	San
20204010030040	1,30.20.40.010.000.21.000	Crediti di Azienda Socio-Sanitarie Terminali della Regione	San	Futura	20.20103.3000746			9/10/2020	PRESTAZIONI SANITARIE LUGLIO 2020 VEDI ALLEGATO 580	726	128	924	San





202004010030040	1.30.20.40.010.000.21.000	Crediti da Aziende Socio-Sanitarie Terminali della Regione	San	Futura	20-2003-3001012		11/12/2020	726	29	924	PRESTAZIONI SANITARIE SETTEMBRE 2020 VEDI ALLEGATO 792	San
202004010030040	1.30.20.40.010.000.21.000	Crediti da Aziende Socio-Sanitarie Terminali della Regione	San	Futura	20-2003-3001013		11/12/2020	726	29	924	PRESTAZIONI SANITARIE OTTOBRE 2020 VEDI ALLEGATO 793	San
202004010030040	1.30.20.40.010.000.21.000	Crediti da Aziende Socio-Sanitarie Terminali della Regione	San	Futura	20-20020000026		30/12/2020	726	29	924	CONTRATTO DI FIDUCIA SANITARIA ANNO 2020 - P. 20100027910	San
202004010030040	1.30.20.40.010.000.21.000	Crediti da Aziende Socio-Sanitarie Terminali della Regione	San	Futura	21-20211300005		21/12/2021	726	13	924	PRESTAZIONI SANITARIE DICEMBRE 2020	San
202004010030040	1.30.20.40.010.000.21.000	Crediti da Aziende Socio-Sanitarie Terminali della Regione	San	Futura	21-20211300014		12/2/2021	726	209	924	PRESTAZIONI SANITARIE DICEMBRE 2020	San
202004010030040	1.30.20.40.010.000.21.000	Crediti da Aziende Socio-Sanitarie Terminali della Regione	San	Nota credito	18-20187000040		13/6/2018	727	-12,774	924	CONTRATTO DI FIDUCIA SANITARIA ANNO 2018	San
202004010030040	1.30.20.40.010.000.21.000	Crediti da Aziende Socio-Sanitarie Terminali della Regione	San	Futura	18-20187000029		21/02/2018	727	630	924	PLASMA EXCHANGE MESE DI LUGLIO 2018 (SPEDALE DI VOGHERA P.20030001732)	San
202004010030040	1.30.20.40.010.000.21.000	Crediti da Aziende Socio-Sanitarie Terminali della Regione	San	Futura	19-20191300006		19/12/2019	727	952	924	PRESTAZIONI SANITARIE FEBBRAIO 2019 VEDI ALLEGATO 086 P.20130028720	San
202004010030040	1.30.20.40.010.000.21.000	Crediti da Aziende Socio-Sanitarie Terminali della Regione	San	Futura	20-2003-3000030		27/4/2020	727	412	924	PRESTAZIONI SANITARIE GENNAIO 2020 VEDI ALLEGATO 208/209/210	San
202004010030040	1.30.20.40.010.000.21.000	Crediti da Aziende Socio-Sanitarie Terminali della Regione	San	Futura	20-2003-3000027		13/11/2020	727	2,905	924	PRESTAZIONI SANITARIE LUGLIO 2020 VEDI ALLEGATO 794	San
202004010030040	1.30.20.40.010.000.21.000	Crediti da Aziende Socio-Sanitarie Terminali della Regione	San	Futura	20-2003-3000028		16/11/2020	727	1,576	924	PRESTAZIONI SANITARIE MAGGIO 2020 VEDI ALLEGATO 795	San
202004010030040	1.30.20.40.010.000.21.000	Crediti da Aziende Socio-Sanitarie Terminali della Regione	San	Futura	20-2003-3000036		18/11/2020	727	44,721	924	RIMBORSO UTILIZZI SU CONCESSIONE IN JURO (RAG. P.201 ANNO 2017 P. 20030011774)	San
202004010030040	1.30.20.40.010.000.21.000	Crediti da Aziende Socio-Sanitarie Terminali della Regione	San	Futura	20-2003-3000037		18/11/2020	727	40,066	924	RIMBORSO UTILIZZI SU CONCESSIONE IN JURO (RAG. P.201 ANNO 2017 P. 20030011774)	San
202004010030040	1.30.20.40.010.000.21.000	Crediti da Aziende Socio-Sanitarie Terminali della Regione	San	Futura	20-2003-3000094		30/11/2020	727	2,691	924	PRESTAZIONI SANITARIE OTTOBRE 2020 VEDI ALLEGATO 783	San
202004010030040	1.30.20.40.010.000.21.000	Crediti da Aziende Socio-Sanitarie Terminali della Regione	San	Futura	20-2003-3000086		30/11/2020	727	8,954	924	PRESTAZIONI SANITARIE OTTOBRE 2020 VEDI ALLEGATO 78	San
202004010030040	1.30.20.40.010.000.21.000	Crediti da Aziende Socio-Sanitarie Terminali della Regione	San	Futura	20-20020000084		2/12/2020	727	177	924	CONSULENZA DI CHIRURGIA VEDICARIA (DOT. INF. FINE DICEMBRE 2018 PRESSO IL C.O. DI VOGHERA)	San
202004010030040	1.30.20.40.010.000.21.000	Crediti da Aziende Socio-Sanitarie Terminali della Regione	San	Futura	20-2003-3000092		10/12/2020	727	21	924	PRESTAZIONI SANITARIE APRILE 2020 VEDI ALLEGATO 414	San
202004010030040	1.30.20.40.010.000.21.000	Crediti da Aziende Socio-Sanitarie Terminali della Regione	San	Futura	20-2003-3000093		10/12/2020	727	1,840	924	PRESTAZIONI SANITARIE MARZO 2020 VEDI ALLEGATO 294	San
202004010030040	1.30.20.40.010.000.21.000	Crediti da Aziende Socio-Sanitarie Terminali della Regione	San	Futura	20-2003-3000094		10/12/2020	727	140	924	PRESTAZIONI SANITARIE MARZO 2020 VEDI ALLEGATO 410	San
202004010030040	1.30.20.40.010.000.21.000	Crediti da Aziende Socio-Sanitarie Terminali della Regione	San	Futura	20-2003-3000095		10/12/2020	727	52	924	PRESTAZIONI SANITARIE MARZO 2020 VEDI ALLEGATO 411	San
202004010030040	1.30.20.40.010.000.21.000	Crediti da Aziende Socio-Sanitarie Terminali della Regione	San	Futura	20-2003-3000096		10/12/2020	727	224	924	PRESTAZIONI SANITARIE MARZO 2020 VEDI ALLEGATO 412	San
202004010030040	1.30.20.40.010.000.21.000	Crediti da Aziende Socio-Sanitarie Terminali della Regione	San	Futura	20-2003-3000097		10/12/2020	727	47	924	PRESTAZIONI SANITARIE MARZO 2020 VEDI ALLEGATO 413	San
202004010030040	1.30.20.40.010.000.21.000	Crediti da Aziende Socio-Sanitarie Terminali della Regione	San	Futura	20-2003-3000098		10/12/2020	727	261	924	PRESTAZIONI SANITARIE MARZO 2020 VEDI ALLEGATO 418	San
202004010030040	1.30.20.40.010.000.21.000	Crediti da Aziende Socio-Sanitarie Terminali della Regione	San	Futura	20-2003-3000099		10/12/2020	727	235	924	PRESTAZIONI SANITARIE MARZO 2020 VEDI ALLEGATO 276	San
202004010030040	1.30.20.40.010.000.21.000	Crediti da Aziende Socio-Sanitarie Terminali della Regione	San	Futura	20-2003-3001000		10/12/2020	727	1,211	924	PRESTAZIONI SANITARIE MARZO 2020 VEDI ALLEGATO 279	San
202004010030040	1.30.20.40.010.000.21.000	Crediti da Aziende Socio-Sanitarie Terminali della Regione	San	Futura	20-2003-3001001		11/12/2020	727	1,434	924	PRESTAZIONI SANITARIE MARZO 2020 VEDI ALLEGATO 311	San
202004010030040	1.30.20.40.010.000.21.000	Crediti da Aziende Socio-Sanitarie Terminali della Regione	San	Futura	20-2003-3001002		11/12/2020	727	429	924	PRESTAZIONI SANITARIE MARZO 2020 VEDI ALLEGATO 415	San
202004010030040	1.30.20.40.010.000.21.000	Crediti da Aziende Socio-Sanitarie Terminali della Regione	San	Futura	20-2003-3001003		11/12/2020	727	97	924	PRESTAZIONI SANITARIE GENNAIO 2020 VEDI ALLEGATO 274	San
202004010030040	1.30.20.40.010.000.21.000	Crediti da Aziende Socio-Sanitarie Terminali della Regione	San	Futura	20-2003-3001004		11/12/2020	727	541	924	PRESTAZIONI SANITARIE FEBBRAIO 2020 VEDI ALLEGATO 275/276/277/278	San
202004010030040	1.30.20.40.010.000.21.000	Crediti da Aziende Socio-Sanitarie Terminali della Regione	San	Futura	20-2003-3001005		11/12/2020	727	1,771	924	PRESTAZIONI SANITARIE APRILE 2020 VEDI ALLEGATO 416	San
202004010030040	1.30.20.40.010.000.21.000	Crediti da Aziende Socio-Sanitarie Terminali della Regione	San	Futura	20-2003-3001006		11/12/2020	727	8,506	924	PRESTAZIONI SANITARIE APRILE 2020 VEDI ALLEGATO 417	San
202004010030040	1.30.20.40.010.000.21.000	Crediti da Aziende Socio-Sanitarie Terminali della Regione	San	Futura	20-2003-3001007		11/12/2020	727	2,214	924	PRESTAZIONI SANITARIE FEBBRAIO 2020 VEDI ALLEGATO 280	San
202004010030040	1.30.20.40.010.000.21.000	Crediti da Aziende Socio-Sanitarie Terminali della Regione	San	Futura	20-2003-3001008		11/12/2020	727	97	924	PRESTAZIONI SANITARIE GENNAIO 2020 VEDI ALLEGATO 414	San
202004010030040	1.30.20.40.010.000.21.000	Crediti da Aziende Socio-Sanitarie Terminali della Regione	San	Futura	20-2003-3001009		11/12/2020	727	962	924	PRESTAZIONI SANITARIE GENNAIO 2020 VEDI ALLEGATO 407/408/409	San
202004010030040	1.30.20.40.010.000.21.000	Crediti da Aziende Socio-Sanitarie Terminali della Regione	San	Futura	20-2003-3001011		11/12/2020	727	16,935	924	PRESTAZIONI SANITARIE GENNAIO 2020 VEDI ALLEGATO 11/09/11/09/11/11	San
202004010030040	1.30.20.40.010.000.21.000	Crediti da Aziende Socio-Sanitarie Terminali della Regione	San	Futura	20-2003-3001008		15/12/2020	727	2,325	924	PRESTAZIONI SANITARIE AGOSTO SETTEMBRE OTTOBRE 2020 VEDI ALLEGATO 869	San
202004010030040	1.30.20.40.010.000.21.000	Crediti da Aziende Socio-Sanitarie Terminali della Regione	San	Futura	20-2003-3001081		17/12/2020	727	90	924	PRESTAZIONI SANITARIE AGOSTO SETTEMBRE OTTOBRE NOVEMBRE 2020 VEDI ALLEGATO 863	San



202004010030040	1,20.20.40.010.000.21.000	Crediti da Aziende Socio-Sanitarie Terminali della Regione	San	Fattura	20.2003.0001882				17/12/2020	PRESTAZIONI SANITARIE AGOSTO SETTEMBRE OTTOBRE 2020 VEDI ALLEGATO 864	727	1,577	924	San
202004010030040	1,20.20.40.010.000.21.000	Crediti da Aziende Socio-Sanitarie Terminali della Regione	San	Fattura	20.2003.0001883				17/12/2020	PRESTAZIONI SANITARIE MAGGIO GIUGNO LUGLIO AGOSTO SETTEMBRE 2020 VEDI ALLEGATO 864	727	488	924	San
202004010030040	1,20.20.40.010.000.21.000	Crediti da Aziende Socio-Sanitarie Terminali della Regione	San	Fattura	20.2003.0001884				17/12/2020	PRESTAZIONI SANITARIE MAGGIO GIUGNO LUGLIO AGOSTO SETTEMBRE OTTOBRE 2020 VEDI ALLEGATO 866	727	3,625	924	San
202004010030040	1,20.20.40.010.000.21.000	Crediti da Aziende Socio-Sanitarie Terminali della Regione	San	Fattura	20.2003.0001885				17/12/2020	PRESTAZIONI SANITARIE MAGGIO GIUGNO LUGLIO AGOSTO SETTEMBRE OTTOBRE 2020 VEDI ALLEGATO 867	727	2,381	924	San
202004010030040	1,20.20.40.010.000.21.000	Crediti da Aziende Socio-Sanitarie Terminali della Regione	San	Fattura	20.2003.0001886				17/12/2020	PRESTAZIONI SANITARIE APRILE MAGGIO 2020 VEDI ALLEGATO 868	727	3,175	924	San
202004010030040	1,20.20.40.010.000.21.000	Crediti da Aziende Socio-Sanitarie Terminali della Regione	San	Fattura	20.2003.0001924				18/12/2020	PRESTAZIONI SANITARIE MAGGIO GIUGNO LUGLIO AGOSTO 2020 VEDI ALLEGATO 870	727	10,807	924	San
202004010030040	1,20.20.40.010.000.21.000	Crediti da Aziende Socio-Sanitarie Terminali della Regione	San	Fattura	20.2003.0001926				21/12/2020	PRESTAZIONI SANITARIE SETTEMBRE OTTOBRE 2020 VEDI ALLEGATO 871	727	4,501	924	San
202004010030040	1,20.20.40.010.000.21.000	Crediti da Aziende Socio-Sanitarie Terminali della Regione	San	Fattura	20.2003.0001925				21/12/2020	PRESTAZIONI SANITARIE APRILE MAGGIO GIUGNO LUGLIO 2020 VEDI ALLEGATO 872	727	9,666	924	San
202004010030040	1,20.20.40.010.000.21.000	Crediti da Aziende Socio-Sanitarie Terminali della Regione	San	Fattura	20.2003.0001994				21/12/2020	PRESTAZIONI SANITARIE AGOSTO 2020 VEDI ALLEGATO 873	727	9,901	924	San
202004010030040	1,20.20.40.010.000.21.000	Crediti da Aziende Socio-Sanitarie Terminali della Regione	San	Fattura	20.20020000099				23/12/2020	CONSULENZE DI ANESTESIA PRESSO IL C.O. DI STADILLA E VIGHERBA OTTOBRE 2020 P. CONSULENZE DI ANESTESIA DOTT. BRUCAN	727	10,175	924	San
202004010030040	1,20.20.40.010.000.21.000	Crediti da Aziende Socio-Sanitarie Terminali della Regione	San	Fattura	20.20020000040				23/12/2020	CONSULENZE DI ANESTESIA DOTT. BRUCAN PRESSO IL C.O. DI STADILLA NOVEMBRE 2020 DIBENE L.20.20020287M.F.20.0006538F	727	597	924	San
202004010030040	1,20.20.40.010.000.21.000	Crediti da Aziende Socio-Sanitarie Terminali della Regione	San	Altro	FDE				31/12/2019	Importo rimborso spese NP al ANNO 2019	727	15,000	924	San
202004010030040	1,20.20.40.010.000.21.000	Crediti da Aziende Socio-Sanitarie Terminali della Regione	San	Altro	FDE				31/12/2019	COMPLESSIVO SPAZ NP ANNO 2018	727	15,000	924	San
202004010030040	1,20.20.40.010.000.21.000	Crediti da Aziende Socio-Sanitarie Terminali della Regione	San	Altro	FDE				31/12/2015	IMPORTO SPAZ NP ANNO 2015	727	15,000	924	San
202004010030040	1,20.20.40.010.000.21.000	Crediti da Aziende Socio-Sanitarie Terminali della Regione	San	Altro	FDE				31/12/2016	IMPORTO SPAZ NP ANNO 2016	727	15,000	924	San
202004010030040	1,20.20.40.010.000.21.000	Crediti da Aziende Socio-Sanitarie Terminali della Regione	San	Altro	FDE				31/12/2017	IMPORTO SPAZ NP ANNO 2017	727	15,000	924	San
202004010030040	1,20.20.40.010.000.21.000	Crediti da Aziende Socio-Sanitarie Terminali della Regione	San	Altro	FDE				31/12/2016	IMPORTO UTENZE 2016	727	32,479	924	San
202004010030040	1,20.20.40.010.000.21.000	Crediti da Aziende Socio-Sanitarie Terminali della Regione	San	Altro	FDE				31/12/2017	IMPORTO UTENZE 2017	727	32,272	924	San
202004010030040	1,20.20.40.010.000.21.000	Crediti da Aziende Socio-Sanitarie Terminali della Regione	San	Altro	FDE				31/12/2019	SALDO UTENZE ANNO 2019	727	3,216	924	San
202004010030040	1,20.20.40.010.000.21.000	Crediti da Aziende Socio-Sanitarie Terminali della Regione	San	Fattura	21.20113300067				24/1/2021	PRESTAZIONI SANITARIE NOVEMBRE DICEMBRE 2020	727	1,36	924	San
202004010030040	1,20.20.40.010.000.21.000	Crediti da Aziende Socio-Sanitarie Terminali della Regione	San	Fattura	21.20113300068				24/1/2021	PRESTAZIONI SANITARIE NOVEMBRE 2020	727	53	924	San
202004010030040	1,20.20.40.010.000.21.000	Crediti da Aziende Socio-Sanitarie Terminali della Regione	San	Fattura	21.20113300069				24/1/2021	PRESTAZIONI SANITARIE OTTOBRE NOVEMBRE DICEMBRE 2020	727	173	924	San
202004010030040	1,20.20.40.010.000.21.000	Crediti da Aziende Socio-Sanitarie Terminali della Regione	San	Fattura	21.20113300070				25/1/2021	PRESTAZIONI SANITARIE NOVEMBRE DICEMBRE 2020	727	702	924	San
202004010030040	1,20.20.40.010.000.21.000	Crediti da Aziende Socio-Sanitarie Terminali della Regione	San	Fattura	21.20113300071				25/1/2021	PRESTAZIONI SANITARIE OTTOBRE NOVEMBRE DICEMBRE 2020	727	676	924	San
202004010030040	1,20.20.40.010.000.21.000	Crediti da Aziende Socio-Sanitarie Terminali della Regione	San	Fattura	21.20113300072				25/1/2021	PRESTAZIONI SANITARIE OTTOBRE 2020	727	189	924	San
202004010030040	1,20.20.40.010.000.21.000	Crediti da Aziende Socio-Sanitarie Terminali della Regione	San	Fattura	21.20113300073				26/1/2021	PRESTAZIONI SANITARIE NOVEMBRE 2020	727	2,142	924	San
202004010030040	1,20.20.40.010.000.21.000	Crediti da Aziende Socio-Sanitarie Terminali della Regione	San	Fattura	21.20113300074				26/1/2021	PRESTAZIONI SANITARIE DICEMBRE 2020	727	2,796	924	San
202004010030040	1,20.20.40.010.000.21.000	Crediti da Aziende Socio-Sanitarie Terminali della Regione	San	Fattura	21.20113300075				26/1/2021	PRESTAZIONI SANITARIE OTTOBRE NOVEMBRE 2020	727	2,644	924	San
202004010030040	1,20.20.40.010.000.21.000	Crediti da Aziende Socio-Sanitarie Terminali della Regione	San	Fattura	21.20113300076				26/1/2021	PRESTAZIONI SANITARIE DICEMBRE 2020	727	3,012	924	San
202004010030040	1,20.20.40.010.000.21.000	Crediti da Aziende Socio-Sanitarie Terminali della Regione	San	Fattura	21.20113300099				3/2/2021	PRESTAZIONI SANITARIE NOVEMBRE 2020	727	8,966	924	San
202004010030040	1,20.20.40.010.000.21.000	Crediti da Aziende Socio-Sanitarie Terminali della Regione	San	Fattura	21.201133000130				10/2/2021	SPECIALISTICO DONATORE DCS3 OSP CIVILE DI VERZANO (09/2020)	727	5,958	924	San
202004010030040	1,20.20.40.010.000.21.000	Crediti da Aziende Socio-Sanitarie Terminali della Regione	San	Fattura	21.201133000139				10/2/2021	PRESTAZIONI SANITARIE NOVEMBRE 2020	727	395	924	San
202004010030040	1,20.20.40.010.000.21.000	Crediti da Aziende Socio-Sanitarie Terminali della Regione	San	Fattura	21.201170000024				10/2/2021	ESONERO IMCOMPONENTI NY TRIMESTRE 2020	727	481,396	924	San
202004010030040	1,20.20.40.010.000.21.000	Crediti da Aziende Socio-Sanitarie Terminali della Regione	San	Fattura	21.201202000002				20/1/2021	COMPLESSIVO RE PASTI USURFRUITA DICEMBRE 2020	727	506	924	San
202004010030040	1,20.20.40.010.000.21.000	Crediti da Aziende Socio-Sanitarie Terminali della Regione	San	Altro	FDE				31/12/2020	STIVA CONSULENZE AL 31/12/2020	727	75,694	924	San
202004010030040	1,20.20.40.010.000.21.000	Crediti da Aziende Socio-Sanitarie Terminali della Regione	San	Fattura	21.201111000003				13/1/2021	CANONE DI LOCAZIONE 01/01/2020 - 31/05/2021 POU AMPLIANDO PLE COLGI POU AMPLIANDO ALLEGGIO AL 3	727	103,966	924	San
202004010030040	1,20.20.40.010.000.21.000	Crediti da Aziende Socio-Sanitarie Terminali della Regione	San	Fattura	21.201111000002				12/1/2021	REVALUTAZIONE CANONE DI LOCAZIONE 01/01/2020 - 31/05/2021 POU AMPLIANDO ALLEGGIO AL 3	727	12,396	924	San
202004010030040	1,20.20.40.010.000.21.000	Crediti da Aziende Socio-Sanitarie Terminali della Regione	San	Altro	FDE				31/12/2020	STIVA IMPORTO UTENZE 2020	727	40,000	924	San





20200401000004	1,20.20.40.010.000.21.00	Crediti da Aziende Socio-Sanitarie Terminali della Regione	SAN	Altro	FDE	31/12/2020	STIMA IMPIORCO SPESE PULIRE 2020	727	24.799	924	SAN
20200401000040	1,20.20.40.010.000.21.00	Crediti da Aziende Socio-Sanitarie Terminali della Regione	SAN	Altro	FDE	31/12/2020	STIMA IMPIORCO COSTI HP 2020	727	25.000	924	SAN
20200401000046	1,20.20.40.010.000.21.00	Crediti da Aziende Socio-Sanitarie Terminali della Regione	SAN	Altro	FDE	31/12/2020	STIMA IMPIORCO COSTI IPCC 2020	727	5552.70	924	SAN
20200401000040	1,20.20.40.010.000.21.00	Crediti da Aziende Socio-Sanitarie Terminali della Regione	SAN	Futura	20.20.02.000045	28/12/2020	CT INFETTIOLOGICA DOTI NOVATI STRUMA RELAZIONE SANITARIA E PARTECIPAZIONE A FORMAZIONI PERIURALE RELATIVO AL CASO	704	1.386	924	SAN
20200401000040	1,20.20.40.010.000.21.00	Crediti da Aziende Socio-Sanitarie Terminali della Regione	SAN	Nota credito	21.20.12.000020	22/12/2021	RELATIVA ALLA CT INFETTIOLOGICA DOTI NOVATI PER LA CAUSA 210220202020	704	300	924	SAN
20200401000050	1,20.20.40.010.000.20.00	Crediti da IRCCS e Fondazioni di diritto pubblico della Regione	RIC	Futura	20.20.03.000005	17/9/2020	PRESTAZIONI SANITARIE MARZO 2020 VEDI ALLEGATO 388	922	23.335	924	RIC
20200401000050	1,20.20.40.010.000.20.00	Crediti da IRCCS e Fondazioni di diritto pubblico della Regione	SAN	Futura	20.20.03.000043	11/5/2020	PRESTAZIONI SANITARIE MARZO 2020 VEDI ALLEGATO 388	922	218	924	SAN
20200401000050	1,20.20.40.010.000.20.00	Crediti da IRCCS e Fondazioni di diritto pubblico della Regione	SAN	Futura	20.20.03.000070	15/6/2020	PRESTAZIONI SANITARIE MARZO 2020 VEDI ALLEGATO 384	922	3.765	924	SAN
20200401000050	1,20.20.40.010.000.20.00	Crediti da IRCCS e Fondazioni di diritto pubblico della Regione	SAN	Futura	20.20.03.000071	15/6/2020	PRESTAZIONI SANITARIE APRILE 2020 VEDI ALLEGATO 385	922	2.366	924	SAN
20200401000050	1,20.20.40.010.000.20.00	Crediti da IRCCS e Fondazioni di diritto pubblico della Regione	SAN	Futura	20.20.03.000072	15/6/2020	PRESTAZIONI SANITARIE MAGGIO 2020 VEDI ALLEGATO 386	922	2.341	924	SAN
20200401000050	1,20.20.40.010.000.20.00	Crediti da IRCCS e Fondazioni di diritto pubblico della Regione	SAN	Futura	20.20.03.000056	9/7/2020	PRESTAZIONI SANITARIE GIUGNO 2020 VEDI ALLEGATO 397	922	1.815	924	SAN
20200401000050	1,20.20.40.010.000.20.00	Crediti da IRCCS e Fondazioni di diritto pubblico della Regione	SAN	Futura	20.20.03.000062	30/7/2020	PRESTAZIONI SANITARIE MAGGIO 2020 VEDI ALLEGATO 321	922	300	924	SAN
20200401000050	1,20.20.40.010.000.20.00	Crediti da IRCCS e Fondazioni di diritto pubblico della Regione	SAN	Futura	20.20.03.000053	12/10/2020	PRESTAZIONI SANITARIE GIUGNO 2020 VEDI ALLEGATO 306	922	2.684	924	SAN
20200401000050	1,20.20.40.010.000.20.00	Crediti da IRCCS e Fondazioni di diritto pubblico della Regione	SAN	Futura	20.20.03.000074	12/10/2020	PRESTAZIONI SANITARIE LUGLIO 2020 VEDI ALLEGATO 397	922	2.488	924	SAN
20200401000050	1,20.20.40.010.000.20.00	Crediti da IRCCS e Fondazioni di diritto pubblico della Regione	SAN	Futura	20.20.03.000075	12/10/2020	PRESTAZIONI SANITARIE AGOSTO 2020 VEDI ALLEGATO 398	922	1.255	924	SAN
20200401000050	1,20.20.40.010.000.20.00	Crediti da IRCCS e Fondazioni di diritto pubblico della Regione	SAN	Futura	20.20.03.000090	9/11/2020	PRESTAZIONI SANITARIE AGOSTO 2020 VEDI ALLEGATO 720	922	1.572	924	SAN
20200401000050	1,20.20.40.010.000.20.00	Crediti da IRCCS e Fondazioni di diritto pubblico della Regione	SAN	Futura	20.20.03.000091	9/11/2020	PRESTAZIONI SANITARIE SETTEMBRE 2020 VEDI ALLEGATO 721	922	3.890	924	SAN
20200401000050	1,20.20.40.010.000.20.00	Crediti da IRCCS e Fondazioni di diritto pubblico della Regione	SAN	Futura	20.20.03.000083	26/11/2020	PRESTAZIONI SANITARIE OTTOBRE 2020 VEDI ALLEGATO 772	922	52.38	924	SAN
20200401000050	1,20.20.40.010.000.20.00	Crediti da IRCCS e Fondazioni di diritto pubblico della Regione	SAN	Futura	20.20.03.000054	26/11/2020	PRESTAZIONI SANITARIE NOVEMBRE 2020 VEDI ALLEGATO 773	922	2.022	924	SAN
20200401000050	1,20.20.40.010.000.20.00	Crediti da IRCCS e Fondazioni di diritto pubblico della Regione	SAN	Futura	20.20.03.000055	15/12/2020	PRESTAZIONI SANITARIE OTTOBRE 2020 VEDI ALLEGATO 736	922	1.953	924	SAN
20200401000050	1,20.20.40.010.000.20.00	Crediti da IRCCS e Fondazioni di diritto pubblico della Regione	SAN	Futura	20.20.03.000087	21/12/2020	PRESTAZIONI SANITARIE NOVEMBRE 2020 VEDI ALLEGATO 800	922	11.206	924	SAN
20200401000050	1,20.20.40.010.000.20.00	Crediti da IRCCS e Fondazioni di diritto pubblico della Regione	SAN	Futura	21.20.11.000027	15/1/2021	PRESTAZIONI SANITARIE DICEMBRE 2020	922	3.512	924	SAN
20200401000050	1,20.20.40.010.000.20.00	Crediti da IRCCS e Fondazioni di diritto pubblico della Regione	SAN	Futura	21.20.11.000047	19/2/2021	PRESTAZIONI SANITARIE DICEMBRE 2020	922	908	924	SAN
20200401000050	1,20.20.40.010.000.20.00	Crediti da IRCCS e Fondazioni di diritto pubblico della Regione	SAN	Futura	20.20.07.000007	29/10/2020	ESSENE EMOCOMPONENTI II TRIMESTRE 2020	925	1.631	924	SAN
20200401000050	1,20.20.40.010.000.20.00	Crediti da IRCCS e Fondazioni di diritto pubblico della Regione	SAN	Futura	20.20.03.000092	16/11/2020	PRESTAZIONI SANITARIE SETTEMBRE 2020 VEDI ALLEGATO 790	922	302	924	SAN
20200401000050	1,20.20.40.010.000.20.00	Crediti da IRCCS e Fondazioni di diritto pubblico della Regione	SAN	Futura	20.20.03.000088	25/11/2020	CONTRIBUTO NO PROFIT - STUDIO OSSERVAZIONALE SULLE MICRARTERIOSI POLMONARI NON TUBERCOLARI. PROT. DIR. L. 27/05/2015	925	50	924	SAN
20200401000050	1,20.20.40.010.000.20.00	Crediti da IRCCS e Fondazioni di diritto pubblico della Regione	SAN	Futura	20.20.03.000072	1/12/2020	CONVE NOVEMBRE 2020 DOC TRASP N1 94	922	1.202	924	SAN
20200401000050	1,20.20.40.010.000.20.00	Crediti da IRCCS e Fondazioni di diritto pubblico della Regione	SAN	Futura	20.20.03.000040	15/12/2020	PRESTAZIONI SANITARIE OTTOBRE NOVEMBRE 2020 VEDI ALLEGATO 840	925	38	924	SAN
20200401000050	1,20.20.40.010.000.20.00	Crediti da IRCCS e Fondazioni di diritto pubblico della Regione	SAN	Futura	20.20.03.000088	17/12/2020	PRESTAZIONI SANITARIE OTTOBRE 2020 VEDI ALLEGATO 976	925	26	924	SAN
20200401000050	1,20.20.40.010.000.20.00	Crediti da IRCCS e Fondazioni di diritto pubblico della Regione	SAN	Futura	20.20.03.000116	31/12/2020	LENTECULO CORNALE. PRETAGLIO DICEMBRE 2020 DOC TRASP 198	925	1.200	924	SAN
20200401000050	1,20.20.40.010.000.20.00	Crediti da IRCCS e Fondazioni di diritto pubblico della Regione	SAN	Futura	21.20.11.000020	19/1/2021	PRESTAZIONI SANITARIE NOVEMBRE 2020	925	550	924	SAN
20200401000050	1,20.20.40.010.000.20.00	Crediti da IRCCS e Fondazioni di diritto pubblico della Regione	SAN	Futura	21.20.11.000066	21/1/2021	PRESTAZIONI SANITARIE DICEMBRE 2020	925	975	924	SAN
20200401000050	1,20.20.40.010.000.20.00	Crediti da IRCCS e Fondazioni di diritto pubblico della Regione	SAN	Futura	21.20.17.000025	10/2/2021	ESSENE ESSENE EMOCOMPONENTI IV TRIMESTRE 2020	925	1.629	924	SAN
20200401000040	1,20.20.40.010.000.21.00	Crediti da Aziende Socio-Sanitarie Terminali della Regione	SAN	Altro	FDE	31/12/2020	SAIUS CONTRIBUTO ATTIVITA' EMERGENZA MARZO 2020	991	198.643	924	SAN
20200401000020	1,20.20.40.010.000.11.00	Crediti da Agenzie Tutela Salute della Regione	SAN	Altro	FDE	31/12/2020	STIVA SALDO DI PRODUZIONE 2020	328	12.700.422	924	SAN



CONTO NI	CONTO IN GOLD	DESCRIZIONE VOCE BILANCIO NI	SEZIONE BILANCIO	TIPO DOCUMENTO	NUMERO DOCUMENTO	DATA DOCUMENTO (GG/MM/AAAA)	OGGETTO / DESCRIZIONE DOCUMENTO	SOGGETTO CLIENTE	IMPORTO AL 31.12.2016	AZIENDA DI ORIGINE	NOTE	FONTE SEZIONALE DI CEDI RIFERIMENTO
7650106002000	8.40.50.10.060.01.100.00	Debiti verso Agenzie Tutele Salute della Regione	SAN	Fattura	"469"	16/7/2015	VOTE DOMICILIARI GIUGNO 2012		38	924		SAN
7650106002000	8.40.50.10.060.01.100.00	Debiti verso Agenzie Tutele Salute della Regione	SAN	Fattura	"836"	16/10/2015	Debiti sanitari		80	924		SAN
7650106002000	8.40.50.10.060.01.100.00	Debiti verso Agenzie Tutele Salute della Regione	SAN	Fattura	"834"	16/10/2015	Debiti sanitari		195	924		SAN
7650106002000	8.40.50.10.060.01.100.00	Debiti verso Agenzie Tutele Salute della Regione	SAN	Fattura	"1270336411"	27/7/2015	Debiti sanitari		290	924		SAN
7650106002000	8.40.50.10.060.01.100.00	Debiti verso Agenzie Tutele Salute della Regione	SAN	Fattura	"2020150029"	12/7/2015	Debiti sanitari		66	924		SAN
7650106002000	8.40.50.10.060.01.100.00	Debiti verso Agenzie Tutele Salute della Regione	SAN	Fattura	"2020150018"	21/6/2015	Debiti sanitari		309	924		SAN
7650106002000	8.40.50.10.060.01.100.00	Debiti verso Agenzie Tutele Salute della Regione	SAN	Fattura	"2020150049"	16/7/2015	Debiti sanitari		120	924		SAN
7650106002000	8.40.50.10.060.01.100.00	Debiti verso Agenzie Tutele Salute della Regione	SAN	Fattura	"2020150077"	16/7/2015	Debiti sanitari		69	924		SAN
7650106002000	8.40.50.10.060.01.100.00	Debiti verso Agenzie Tutele Salute della Regione	SAN	Fattura	"2020150064"	16/7/2015	Debiti sanitari		63	924		SAN
7650106002000	8.40.50.10.060.01.100.00	Debiti verso Agenzie Tutele Salute della Regione	SAN	Fattura	"2020150062"	26/9/2015	Debiti sanitari		62	924		SAN
7650106002000	8.40.50.10.060.01.100.00	Debiti verso Agenzie Tutele Salute della Regione	SAN	Fattura	"2020150080"	29/10/2015	Debiti sanitari		411	924		SAN
7650106002000	8.40.50.10.060.01.100.00	Debiti verso Agenzie Tutele Salute della Regione	SAN	Fattura	"2020150070"	29/10/2015	Debiti sanitari		61	924		SAN
7650106002000	8.40.50.10.060.01.100.00	Debiti verso Agenzie Tutele Salute della Regione	SAN	Fattura	"2020150074"	29/10/2015	Debiti sanitari		330	924		SAN
7650106002000	8.40.50.10.060.01.100.00	Debiti verso Agenzie Tutele Salute della Regione	SAN	Fattura	"2020150077"	16/11/2015	Debiti sanitari		337	924		SAN
7650106002000	8.40.50.10.060.01.100.00	Debiti verso Agenzie Tutele Salute della Regione	SAN	Fattura	"2020150062"	20/11/2015	Debiti sanitari		64	924		SAN
7650106002000	8.40.50.10.060.01.100.00	Debiti verso Agenzie Tutele Salute della Regione	SAN	Fattura	"2020150091"	21/7/2015	Debiti sanitari		211	924		SAN
7650106002000	8.40.50.10.060.01.100.00	Debiti verso Agenzie Tutele Salute della Regione	SAN	Fattura	"2020150062"	12/7/2015	Debiti sanitari		394	924		SAN
7650106002000	8.40.50.10.060.01.100.00	Debiti verso Agenzie Tutele Salute della Regione	SAN	Fattura	"2020150040"	12/7/2015	Debiti sanitari		51	924		SAN
7650106002000	8.40.50.10.060.01.100.00	Debiti verso Agenzie Tutele Salute della Regione	SAN	Fattura	"2020150018"	12/7/2015	Debiti sanitari		66	924		SAN
7650106002000	8.40.50.10.060.01.100.00	Debiti verso Agenzie Tutele Salute della Regione	SAN	Fattura	"2020200015"	23/12/2020	Debiti sanitari		9,829	924		SAN
7650106002000	8.40.50.10.060.01.100.00	Debiti verso Agenzie Tutele Salute della Regione	SAN	Altro	scrittura COGE	31/12/2015	STP ONERIE9 MAG 2014		186,579	924		SAN
7650106002000	8.40.50.10.060.01.100.00	Debiti verso Agenzie Tutele Salute della Regione	SAN	Altro	scrittura COGE	31/12/2015	STP ONERIE9 MAG 2015		10,962	924		SAN
7650106002000	8.40.50.10.060.01.100.00	Debiti verso Agenzie Tutele Salute della Regione	SAN	Altro	scrittura COGE	31/12/2015	STP ONERIE9 MAG 2016		727,303	924		SAN
7650106002000	8.40.50.10.060.01.100.00	Debiti verso Agenzie Tutele Salute della Regione	SAN	Altro	scrittura COGE	31/12/2015	STP ONERIE9 GIUG PALLIATIVE 2016		9,773	924		SAN
7650106002000	8.40.50.10.060.01.100.00	Debiti verso Agenzie Tutele Salute della Regione	SAN	Altro	scrittura COGE	31/12/2015	STP ONERIE9 ABB 2016		41,002	924		SAN
7650106002000	8.40.50.10.060.01.100.00	Debiti verso Agenzie Tutele Salute della Regione	SAN	Fattura	20212000013	22/12/2021	CALL CENTER AGO DIC 2020		36,174	924		SAN
7650106004000	8.40.50.10.060.02.100.00	Debiti verso Agenzie Socio-Sanitarie Territoriali della Regione	SAN	Fattura	"40201600003"	29/12/2015	voce fiscali		111	924		SAN
7650106004000	8.40.50.10.060.02.100.00	Debiti verso Agenzie Socio-Sanitarie Territoriali della Regione	SAN	Fattura	"40201600018"	30/12/2015	voce fiscali		798	924		SAN
7650106004000	8.40.50.10.060.02.100.00	Debiti verso Agenzie Socio-Sanitarie Territoriali della Regione	SAN	Fattura	"40201600014"	30/12/2015	voce domiciliare		1,806	924		SAN
7650106004000	8.40.50.10.060.02.100.00	Debiti verso Agenzie Socio-Sanitarie Territoriali della Regione	SAN	Fattura	"40201600026"	30/12/2015	voce domiciliare		886	924		SAN
7650106004000	8.40.50.10.060.02.100.00	Debiti verso Agenzie Socio-Sanitarie Territoriali della Regione	SAN	Fattura	"40201600054"	30/12/2015	voce domiciliare		447	924		SAN
7650106004000	8.40.50.10.060.02.100.00	Debiti verso Agenzie Socio-Sanitarie Territoriali della Regione	SAN	Fattura	"40201600019"	30/12/2015	voce domiciliare		1,130	924		SAN
7650106004000	8.40.50.10.060.02.100.00	Debiti verso Agenzie Socio-Sanitarie Territoriali della Regione	SAN	Fattura	"40201600020"	30/12/2015	voce domiciliare		855	924		SAN
7650106004000	8.40.50.10.060.02.100.00	Debiti verso Agenzie Socio-Sanitarie Territoriali della Regione	SAN	Fattura	"40201600029"	30/12/2015	voce domiciliare		1,131	924		SAN
7650106004000	8.40.50.10.060.02.100.00	Debiti verso Agenzie Socio-Sanitarie Territoriali della Regione	SAN	Fattura	"40201600034"	30/12/2015	voce fiscali		889	924		SAN
7650106004000	8.40.50.10.060.02.100.00	Debiti verso Agenzie Socio-Sanitarie Territoriali della Regione	SAN	Fattura	"40201600014"	30/12/2015	voce fiscali		876	924		SAN



7050106004000	8.40.50.10.060.02.10.000	Debiti verso Alentis Socio-Sanitarie - Temorali della Regione	SAN	Fattura	"402017000399"	30/12/2018	vista fiscale		727	733	924	SAN
7050106004000	8.40.50.10.060.02.10.000	Debiti verso Alentis Socio-Sanitarie - Temorali della Regione	SAN	Fattura	"402017000016"	31/1/2019	VISTA MEDICO COLLEGALE SIG. MONTASINA FRANCO 18/11/2016		727	158	924	SAN
7050106004000	8.40.50.10.060.02.10.000	Debiti verso Alentis Socio-Sanitarie - Temorali della Regione	SAN	Fattura	"402017000018"	16/7/2019	VISTA FISCALE		727	744	924	SAN
7050106004000	8.40.50.10.060.02.10.000	Debiti verso Alentis Socio-Sanitarie - Temorali della Regione	SAN	Fattura	"402017000022"	12/9/2019	VISTA MEDICO COLLEGALE SIG. M. IREBONDI PASQUA - VISTA FISCALE		727	158	924	SAN
7050106004000	8.40.50.10.060.02.10.000	Debiti verso Alentis Socio-Sanitarie - Temorali della Regione	SAN	Fattura	"402017000028"	30/9/2019	VISTA FISCALE		727	773	924	SAN
7050106004000	8.40.50.10.060.02.10.000	Debiti verso Alentis Socio-Sanitarie - Temorali della Regione	SAN	Fattura	"402017000027"	30/9/2019	VISTA FISCALE		727	869	924	SAN
7050106004000	8.40.50.10.060.02.10.000	Debiti verso Alentis Socio-Sanitarie - Temorali della Regione	SAN	Fattura	"402017000020"	30/9/2019	VISTA FISCALE		727	716	924	SAN
7050106004000	8.40.50.10.060.02.10.000	Debiti verso Alentis Socio-Sanitarie - Temorali della Regione	SAN	Fattura	"402017000036"	11/7/2019	VISTA FISCALE		727	209	924	SAN
7050106004000	8.40.50.10.060.02.10.000	Debiti verso Alentis Socio-Sanitarie - Temorali della Regione	SAN	Fattura	"402017000038"	11/7/2019	VISTA FISCALE		727	38	924	SAN
7050106004000	8.40.50.10.060.02.10.000	Debiti verso Alentis Socio-Sanitarie - Temorali della Regione	SAN	Fattura	"402017000043"	28/7/2019	VISTA FISCALE		727	654	924	SAN
7050106004000	8.40.50.10.060.02.10.000	Debiti verso Alentis Socio-Sanitarie - Temorali della Regione	SAN	Fattura	"402017000040"	31/8/2019	VISTA FISCALE		727	556	924	SAN
7050106004000	8.40.50.10.060.02.10.000	Debiti verso Alentis Socio-Sanitarie - Temorali della Regione	SAN	Fattura	"402017000052"	29/9/2019	VISTA MEDICO COLLEGALE SIG. M. TOMMASI INCHIESTA - VISTA FISCALE		727	158	924	SAN
7050106004000	8.40.50.10.060.02.10.000	Debiti verso Alentis Socio-Sanitarie - Temorali della Regione	SAN	Fattura	"402017000050"	30/9/2019	VISTA FISCALE		727	672	924	SAN
7050106004000	8.40.50.10.060.02.10.000	Debiti verso Alentis Socio-Sanitarie - Temorali della Regione	SAN	Fattura	"102018000213"	14/9/2018	giorno pagamento 1° semestre 2018		727	22,846	924	SAN
7050106004000	8.40.50.10.060.02.10.000	Debiti verso Alentis Socio-Sanitarie - Temorali della Regione	SAN	Fattura	"402019000006"	30/11/2019	vedi semestrale 2018		727	146	924	SAN
7050106004000	8.40.50.10.060.02.10.000	Debiti verso Alentis Socio-Sanitarie - Temorali della Regione	SAN	Fattura	"102019000012"	21/1/2020	giorno pagamento 2° semestre 2018		727	23,534	924	SAN
7050106004000	8.40.50.10.060.02.10.000	Debiti verso Alentis Socio-Sanitarie - Temorali della Regione	SAN	Fattura	"402019000026"	18/11/2019	vista medico collega		727	290	924	SAN
7050106004000	8.40.50.10.060.02.10.000	Debiti verso Alentis Socio-Sanitarie - Temorali della Regione	SAN	Altro	FR	31/12/2019	VISTA MEDICO COLLEGALE		727	158	924	SAN
7050106004000	8.40.50.10.060.02.10.000	Debiti verso Alentis Socio-Sanitarie - Temorali della Regione	SAN	Fattura	"402020000004"	19/3/2020	vista medico collega del dic. 2019		727	146	924	SAN
7050106004000	8.40.50.10.060.02.10.000	Debiti verso Alentis Socio-Sanitarie - Temorali della Regione	SAN	Fattura	"102020000043/2020"	9/10/2020	emendamento 4° trimestre 2019		727	372,099	924	SAN
7050106004000	8.40.50.10.060.02.10.000	Debiti verso Alentis Socio-Sanitarie - Temorali della Regione	SAN	Fattura	"402020000040"	12/10/2020	SEGNALAZIONE SOSTA PER VISTA DEL 02/09/2020, PROT. N. 63072 LUL 29/09/2020		727	150	924	SAN
7050106004000	8.40.50.10.060.02.10.000	Debiti verso Alentis Socio-Sanitarie - Temorali della Regione	SAN	Nota credito	"102020000048"	29/10/2020	Storno emendamento 4° trimestre 2019		727	-3,222	924	SAN
7050106004000	8.40.50.10.060.02.10.000	Debiti verso Alentis Socio-Sanitarie - Temorali della Regione	SAN	Fattura	"102020000036"	31/12/2020	SESSIONE EMCOMPLEMENTI 3° TRIMESTRE 2020		727	396,335	924	SAN
7050106004000	8.40.50.10.060.02.10.000	Debiti verso Alentis Socio-Sanitarie - Temorali della Regione	SAN	Nota credito	"102020000037"	31/12/2020	STORNO EMCOMPLEMENTI 3° TRIMESTRE 2020		727	-3,472	924	SAN
7050106004000	8.40.50.10.060.02.10.000	Debiti verso Alentis Socio-Sanitarie - Temorali della Regione	SAN	Altro	FR	31/12/2020	SESSIONE EMCOMPLEMENTI 4° TRIM 2020		727	302,119	924	SAN
7050106004000	8.40.50.10.060.02.10.000	Debiti verso Alentis Socio-Sanitarie - Temorali della Regione	SAN	Altro	FR	31/12/2020	STORNO EMCOMPLEMENTI 4° TRIM 2020		727	-2,852	924	SAN
7050106004000	8.40.50.10.060.02.10.000	Debiti verso Alentis Socio-Sanitarie - Temorali della Regione	SAN	Altro	FR	31/12/2020	STIVA PARERI PSICHIATRO ANNO 2020		727	47,154	924	SAN
7050106004000	8.40.50.10.060.02.10.000	Debiti verso Alentis Socio-Sanitarie - Temorali della Regione	SAN	Altro	FR	31/12/2020	Griglia medico in attesa lavorativa di dipendente Sig. Salente Paola - vista del 22/02/20		727	149	924	SAN
7050106004000	8.40.50.10.060.02.10.000	Debiti verso Alentis Socio-Sanitarie - Temorali della Regione	SAN	Fattura	"LPM/2019/196"	21/08/2019	PRESTAZIONI LUGLIO 2018		718	422	924	SAN
7050106004000	8.40.50.10.060.02.10.000	Debiti verso Alentis Socio-Sanitarie - Temorali della Regione	SAN	Fattura	"LPM/2019/197"	29/1/2019	PRESTAZIONI NOVEMBRE 2018		718	422	924	SAN
7050106004000	8.40.50.10.060.02.10.000	Debiti verso Alentis Socio-Sanitarie - Temorali della Regione	SAN	Fattura	"29F/2019/06"	7/2/2019	PRESTAZIONI AMBULATORIAU - AGOSTO - DICEMBRE 2018		718	12,269	924	SAN
7050106004000	8.40.50.10.060.02.10.000	Debiti verso Alentis Socio-Sanitarie - Temorali della Regione	SAN	Fattura	"LPM/2019/02"	22/2/2019	PRESTAZIONI GENNAIO 2019		718	86	924	SAN
7050106004000	8.40.50.10.060.02.10.000	Debiti verso Alentis Socio-Sanitarie - Temorali della Regione	SAN	Fattura	"LPM/2019/05"	19/3/2019	PRESTAZIONI FEBBRAIO 2019		718	233	924	SAN
7050106004000	8.40.50.10.060.02.10.000	Debiti verso Alentis Socio-Sanitarie - Temorali della Regione	SAN	Fattura	"LPM/2019/124"	3/6/2019	PRESTAZIONI MARZO 2019		718	339	924	SAN
7050106004000	8.40.50.10.060.02.10.000	Debiti verso Alentis Socio-Sanitarie - Temorali della Regione	SAN	Fattura	"LPM/2019/247"	21/02/2019	PRESTAZIONI AGOSTO 2019		718	422	924	SAN
7050106004000	8.40.50.10.060.02.10.000	Debiti verso Alentis Socio-Sanitarie - Temorali della Regione	SAN	Fattura	"29F/2019/081"	20/11/2019	PRESTAZIONI AMBULATORIAU III TRIMESTRE 2019		718	2,790	924	SAN
7050106004000	8.40.50.10.060.02.10.000	Debiti verso Alentis Socio-Sanitarie - Temorali della Regione	SAN	Fattura	"DIP/01/2020/07"	22/7/2020	Retrib. Singoli mesi di LUG 20		718	3,540	924	SAN
7050106004000	8.40.50.10.060.02.10.000	Debiti verso Alentis Socio-Sanitarie - Temorali della Regione	SAN	Fattura	"DIP/01/2020/07"	22/7/2020	Oneri a carico Singoli mesi di LUG 20		718	8,863	924	SAN



765010604000	8.40.50.10.060.02.10.000	Debiti verso Agenzie Socio-Sanitarie - Temorali della Regione	SAN	Futura	"DIP-ART-2020-08"		21/01/2020	Rendite Stipendi mesi di AGO-20	718	1,014	924	SAN
765010604000	8.40.50.10.060.02.10.000	Debiti verso Agenzie Socio-Sanitarie - Temorali della Regione	SAN	Futura	"DIP-ONER-2020-08"		21/01/2020	Oneri a carico Stipendi mesi di AGO-20	718	2,968	924	SAN
765010604000	8.40.50.10.060.02.10.000	Debiti verso Agenzie Socio-Sanitarie - Temorali della Regione	SAN	Futura	"DIP-ART-2020-09"		18/09/2020	Rendite Stipendi mesi di SET-20	718	1,014	924	SAN
765010604000	8.40.50.10.060.02.10.000	Debiti verso Agenzie Socio-Sanitarie - Temorali della Regione	SAN	Futura	"DIP-ONER-2020-09"		18/09/2020	Oneri a carico Stipendi mesi di SET-20	718	2,962	924	SAN
765010604000	8.40.50.10.060.02.10.000	Debiti verso Agenzie Socio-Sanitarie - Temorali della Regione	SAN	Futura	"DIP-ART-2020-10"		22/10/2020	Rendite Stipendi mesi di OTT-20	718	1,014	924	SAN
765010604000	8.40.50.10.060.02.10.000	Debiti verso Agenzie Socio-Sanitarie - Temorali della Regione	SAN	Futura	"DIP-ONER-2020-10"		22/10/2020	Oneri a carico Stipendi mesi di OTT-20	718	2,962	924	SAN
765010604000	8.40.50.10.060.02.10.000	Debiti verso Agenzie Socio-Sanitarie - Temorali della Regione	SAN	Futura	"L103968_2020"		18/11/2020	ONERI ANNO 2019 BR. AFERONE LIA AL NETTO DELLA RETRIBUZIONE D'INQUILINATO	718	0	924	SAN
765010604000	8.40.50.10.060.02.10.000	Debiti verso Agenzie Socio-Sanitarie - Temorali della Regione	SAN	Futura	"DIP-ART-2020-11"		20/11/2020	Rendite Stipendi mesi di NOV-20	718	1,014	924	SAN
765010604000	8.40.50.10.060.02.10.000	Debiti verso Agenzie Socio-Sanitarie - Temorali della Regione	SAN	Futura	"DIP-ONER-2020-11"		20/11/2020	Oneri a carico Stipendi mesi di NOV-20	718	2,962	924	SAN
765010604000	8.40.50.10.060.02.10.000	Debiti verso Agenzie Socio-Sanitarie - Temorali della Regione	SAN	Futura	"DIP-ART-2020-12"		16/12/2020	Rendite Stipendi mesi di DIC-20	718	1,053	924	SAN
765010604000	8.40.50.10.060.02.10.000	Debiti verso Agenzie Socio-Sanitarie - Temorali della Regione	SAN	Futura	"DIP-ONER-2020-12"		16/12/2020	Oneri a carico Stipendi mesi di DIC-20	718	2,962	924	SAN
765010604000	8.40.50.10.060.02.10.000	Debiti verso Agenzie Socio-Sanitarie - Temorali della Regione	SAN	Altro	FKR		31/12/2020	STIMA ONERI CONTRIBUTIVI 01/01/20-30/06-2020 SAN.	718	0	924	SAN
765010604000	8.40.50.10.060.02.10.000	Debiti verso Agenzie Socio-Sanitarie - Temorali della Regione	SAN	Altro	FKR		31/12/2020	STIMA ONERI CONTRIBUTIVI DA 1 SEMESTRE 2020	718	0	924	SAN
765010604000	8.40.50.10.060.02.10.000	Debiti verso Agenzie Socio-Sanitarie - Temorali della Regione	SAN	Altro	FKR		31/12/2020	STIMA RIMBORSO ONERI CONTRIBUTIVI - OBIETTIVO ANNO 2020	718	5,900	924	SAN
765010604000	8.40.50.10.060.02.10.000	Debiti verso Agenzie Socio-Sanitarie - Temorali della Regione	SAN	Futura	26/07/20149		20/11/2021	PRESTAZIONI AMBULATORIALI DICEMBRE 2020	718	4,135	924	SAN
765010604000	8.40.50.10.060.02.10.000	Debiti verso Agenzie Socio-Sanitarie - Temorali della Regione	HC	Futura	"12_19"		31/12/2019	TRASFERIMENTO FONDI (GAUDIA) U.O. ESTERNA PROC. RC. FN. FIRM. CG. 06/6/17	710	53,139	924	HC
765010604000	8.40.50.10.060.02.10.000	Debiti verso Agenzie Socio-Sanitarie - Temorali della Regione	SAN	Futura	"FAI/2020/385"		29/02/20	AGGIO 2020 PRESTAZIONI SANITARE PER ACCERTAMENTI.	710	10,366	924	SAN
765010604000	8.40.50.10.060.02.10.000	Debiti verso Agenzie Socio-Sanitarie - Temorali della Regione	SAN	Futura	"FAI/2020/446"		13/10/2020	AGGIUSTAMENTO 2020 PRESTAZIONI SANITARE PER ACCERTAMENTI.	710	10,366	924	SAN
765010604000	8.40.50.10.060.02.10.000	Debiti verso Agenzie Socio-Sanitarie - Temorali della Regione	SAN	Futura	"FAI/2020/486"		28/10/2020	ENCOMPONENTI NOTA A.R. DEL 16/10/2020 4° TRIMESTRE 2020. ECCESSIONE SANITARE PER ACCERTAMENTI.	710	30,772	924	SAN
765010604000	8.40.50.10.060.02.10.000	Debiti verso Agenzie Socio-Sanitarie - Temorali della Regione	SAN	Futura	"FAI/2020/524"		18/11/2020	OTTORINE 2020. PRESTAZIONI SANITARE PER ACCERTAMENTI.	710	6,220	924	SAN
765010604000	8.40.50.10.060.02.10.000	Debiti verso Agenzie Socio-Sanitarie - Temorali della Regione	SAN	Futura	646/2021/51		19/02/2021	RACCOMANDA DI NOTABILIA DEL 05/02/2021	710	31,123	924	SAN
765010604000	8.40.50.10.060.02.10.000	Debiti verso Agenzie Socio-Sanitarie - Temorali della Regione	SAN	Futura	FAE/2021/57		19/02/2021	NOVEMBRE 2020. PRESTAZIONI SANITARE PER ACCERTAMENTI.	710	10,364	924	SAN
765010604000	8.40.50.10.060.02.10.000	Debiti verso Agenzie Socio-Sanitarie - Temorali della Regione	HC	Altro	FKR		31/12/2019	SALDO FINANZIAMENTO IRAB (DOC. "GENOMIC PROFILING...")	710	224,280	924	HC
765010604000	8.40.50.10.060.02.10.000	Debiti verso Agenzie Socio-Sanitarie - Temorali della Regione	SAN	Futura	FI - FAI/2021/21		19/11/2021	COMANDO DR. TRINICO ANTONIO. OPT. DIC. 2020	710	11,929	924	SAN
765010604000	8.40.50.10.060.02.10.000	Debiti verso Agenzie Socio-Sanitarie - Temorali della Regione	SAN	Altro	FKR		31/12/2020	STIMA RISULTATO U.S. ANNO 2020	710	8,371	924	SAN
765010604000	8.40.50.10.060.02.10.000	Debiti verso Agenzie Socio-Sanitarie - Temorali della Regione	SAN	Altro	FKR		31/12/2019	STIMA PARERI PSICHIATRO ANNO 2019	727	43,300	924	SAN
765010602000	8.40.50.10.060.01.10.000	Debiti verso Agenzie Tutela Salute della Regione	SAN	Futura	"L120319"		12/9/2011	VISTA DOMICILIARE DEL 26/9/2012	921	52	924	SAN
765010602000	8.40.50.10.060.01.10.000	Debiti verso Agenzie Tutela Salute della Regione	SAN	Futura	"L1ATCOM/21/598"		26/6/2011	VISTA DOMICILIARE DEL 22/6/2012	921	56	924	SAN
765010602000	8.40.50.10.060.01.10.000	Debiti verso Agenzie Tutela Salute della Regione	SAN	Futura	"12-715"		7/9/2011	IRAB CONTRIBUTIVI PER ASPETTATIVA BR PELLINO ORETTIVI 2016	921	230	924	SAN
765010602000	8.40.50.10.060.01.10.000	Debiti verso Agenzie Tutela Salute della Regione	SAN	Altro	"3337"		17/12/19	SANZIONI NOC ANNO 1998	921	42,890	924	SAN
765010604000	8.40.50.10.060.02.10.000	Debiti verso Agenzie Socio-Sanitarie - Temorali della Regione	SAN	Futura	"202011269"		31/10/2020	emocomponenti 3° trimestre 2020	724	397,046	924	SAN
765010604000	8.40.50.10.060.02.10.000	Debiti verso Agenzie Socio-Sanitarie - Temorali della Regione	SAN	Futura	"20202955"		29/12/2020	cessione plasmadeflevati ottobre 2020	724	9,125	924	SAN
765010604000	8.40.50.10.060.02.10.000	Debiti verso Agenzie Socio-Sanitarie - Temorali della Regione	SAN	Altro	FKR		31/12/2020	STIMA EMCOMPONENTI 4° TRIMESTRE 2020	724	311,989	924	SAN
765010604000	8.40.50.10.060.02.10.000	Debiti verso Agenzie Socio-Sanitarie - Temorali della Regione	SAN	Altro	FKR		31/12/2020	SALDO EMCOMP. 4° TRIMESTRE	724	9,111	924	SAN
765010604000	8.40.50.10.060.02.10.000	Debiti verso Agenzie Socio-Sanitarie - Temorali della Regione	SAN	Futura	"100"	202110133	14/2/2021	ESAMI DI LAVORATORIO 2020	724	64	924	SAN
765010604000	8.40.50.10.060.02.10.000	Debiti verso Agenzie Socio-Sanitarie - Temorali della Regione	SAN	Futura	"103"		29/6/2011	IRAB (64 PROFESSIONI FN/151084)	703	3,117	924	SAN
765010604000	8.40.50.10.060.02.10.000	Debiti verso Agenzie Socio-Sanitarie - Temorali della Regione	SAN	Futura	"103248"		21/7/2020	ESAMI WARDI DI LABORATORIO - 11 SEMESTRE 2019	703	2,065	924	SAN
765010604000	8.40.50.10.060.02.10.000	Debiti verso Agenzie Socio-Sanitarie - Temorali della Regione	SAN	Futura	"103297"		15/4/2020	POBUZZI: PREST. LAB. SCRIBING NEONAZIALE E PEDIATRI (BMT SFC) DIC 2019 FONDI: PREST. LAB. SOSTERRE NEONAZIALE TEMPERE DIC 2019	703	2,100	924	SAN



780106004000	8.40.50.10.060.02.100.00	Debiti verso Alentoni Socio-Sanitarie - Temorali della Regione	SAN	Futura	"10/4/20"	29/6/2020	ESAMI DI LANCIMANTORIO - I SEMESTRE 2020	703	254	924	SAN
780106004000	8.40.50.10.060.02.100.00	Debiti verso Alentoni Socio-Sanitarie - Temorali della Regione	SAN	Futura	"10/6/30"	19/6/2020	PO BUZZI PREST. LAB. SCHEMING NEOMATIALE - II TRIM 2020 PO BUZZI PREST. LAB. SCHEMING NEOMATIALE - II TRIM 2020	703	502	924	SAN
780106004000	8.40.50.10.060.02.100.00	Debiti verso Alentoni Socio-Sanitarie - Temorali della Regione	SAN	Futura	"10/7/40"	3/9/2020	ESAMI DI LANCIMANTORIO - II TRIMESTRE 2020	703	128	924	SAN
780106004000	8.40.50.10.060.02.100.00	Debiti verso Alentoni Socio-Sanitarie - Temorali della Regione	SAN	Futura	"10/8/46"	23/1/2020	PO BUZZI PREST. LAB. SCHEMING NEOMATIALE - II TRIM 2020 PO BUZZI PREST. LAB. SCHEMING NEOMATIALE - II TRIM 2020	703	4.722	924	SAN
780106004000	8.40.50.10.060.02.100.00	Debiti verso Alentoni Socio-Sanitarie - Temorali della Regione	SAN	Futura	103/960	31/12/2020	PRESTAZ. SCHEMING NEOMATIALE DEL IV TRIMESTRE 2020	703	1.697	924	SAN
780106004000	8.40.50.10.060.02.100.00	Debiti verso Alentoni Socio-Sanitarie - Temorali della Regione	SAN	Futura	103/125	10/2/2021	ESAMI DI LANCIMANTORIO IV TRIMESTRE 2020	703	128	924	SAN
780106004000	8.40.50.10.060.02.100.00	Debiti verso Alentoni Socio-Sanitarie - Temorali della Regione	SAN	Futura	100/1	21/1/2021	CESSIONE FASADENI NATI DICEMBRE 2020	715	51.300	924	SAN
780106004000	8.40.50.10.060.02.100.00	Debiti verso Alentoni Socio-Sanitarie - Temorali della Regione	SAN	Futura	102/12021	26/1/2021	PUSHADENI NATI COMP. DICEMBRE 2020	725	3.800	924	SAN
780106004000	8.40.50.10.060.02.100.00	Debiti verso Alentoni Socio-Sanitarie - Temorali della Regione	SAN	Futura	"12/16"	7/2/2015	prest. amb. luglio 2011	701	222	924	SAN
780106004000	8.40.50.10.060.02.100.00	Debiti verso Alentoni Socio-Sanitarie - Temorali della Regione	SAN	Futura	"A_201900003949"	6/12/2015	prestazioni ambulatoriali	701	820	924	SAN
780106004000	8.40.50.10.060.02.100.00	Debiti verso Alentoni Socio-Sanitarie - Temorali della Regione	SAN	Futura	"A_202000003147"	16/12/2020	prestazioni ambulatoriali 2019	701	327	924	SAN
780106004000	8.40.50.10.060.02.100.00	Debiti verso Alentoni Socio-Sanitarie - Temorali della Regione	SAN	Futura	"A_202000003555"	15/12/2020	EMMOCOMPONENTI ARIELSWIT LUGLIO 2020 - IC PASCEGO 10/07/2020	701	1.088	924	SAN
780106004000	8.40.50.10.060.02.100.00	Debiti verso Alentoni Socio-Sanitarie - Temorali della Regione	SAN	Futura	"A_202000003864"	22/12/2020	EMMOCOMPONENTI ARIELSWIT LUGLIO 2020 - IC PASCEGO 10/07/2020	701	1.632	924	SAN
780106004000	8.40.50.10.060.02.100.00	Debiti verso Alentoni Socio-Sanitarie - Temorali della Regione	RIC	Altro	SCRITTURA GI. N.° 64/120	31/12/2020	SALDO FINANZIAMENTO FRIB PROG. "GEOINOC PROPHING..."	701	109.998	924	RIC
780106004000	8.40.50.10.060.02.100.00	Debiti verso Alentoni Socio-Sanitarie - Temorali della Regione	SAN	Futura	A_202100001813	05/1/2021	PREST. MARZO 2020	701	5.661	924	SAN
780106004000	8.40.50.10.060.02.100.00	Debiti verso Alentoni Socio-Sanitarie - Temorali della Regione	SAN	Futura	"20200802"	20/10/2020	emmo componenti 3° trimestre 2020	709	397.670	924	SAN
780106004000	8.40.50.10.060.02.100.00	Debiti verso Alentoni Socio-Sanitarie - Temorali della Regione	SAN	Nota credito	"20200803"	20/10/2020	emmo pariale emmo componenti 2° trimestre 2020	709	-1.114	924	SAN
780106004000	8.40.50.10.060.02.100.00	Debiti verso Alentoni Socio-Sanitarie - Temorali della Regione	SAN	Futura	20210150	02/10/2021	EMMOCOMPONENTI 4° trimestre 2020	709	422.338	924	SAN
780106004000	8.40.50.10.060.02.100.00	Debiti verso Alentoni Socio-Sanitarie - Temorali della Regione	SAN	Nota credito	20210151	02/10/2021	emmo pariale emmo 4° trimestre 2020	709	-1.736	924	SAN
780106004000	8.40.50.10.060.02.100.00	Debiti verso Alentoni Socio-Sanitarie - Temorali della Regione	SAN	Futura	"2.487.2001"	26/9/2020	FR-201-2808	716	119	924	SAN
780106004000	8.40.50.10.060.02.100.00	Debiti verso Alentoni Socio-Sanitarie - Temorali della Regione	SAN	Futura	"90023"	16/12/2014	RIMB. CONTRIBUTI DI DEL. SORBO DICEMBRE 2017	716	10.089	924	SAN
780106004000	8.40.50.10.060.02.100.00	Debiti verso Alentoni Socio-Sanitarie - Temorali della Regione	SAN	Futura	"3.0475"	23/7/2020	CONSULENZA MESE DI GIUGNO 2020	716	1.502	924	SAN
780106004000	8.40.50.10.060.02.100.00	Debiti verso Alentoni Socio-Sanitarie - Temorali della Regione	SAN	Futura	"3.0475"	23/7/2020	CONSULENZA GEN. APR. 2020	716	6.002	924	SAN
780106004000	8.40.50.10.060.02.100.00	Debiti verso Alentoni Socio-Sanitarie - Temorali della Regione	SAN	Futura	"3.0619"	5/10/2020	dirigete plastica settembre 2020	716	1.502	924	SAN
780106004000	8.40.50.10.060.02.100.00	Debiti verso Alentoni Socio-Sanitarie - Temorali della Regione	SAN	Futura	"5.0782"	30/11/2020	dirigete plastica ottobre 2020	716	1.502	924	SAN
780106004000	8.40.50.10.060.02.100.00	Debiti verso Alentoni Socio-Sanitarie - Temorali della Regione	SAN	Futura	"5.0806"	11/12/2020	CONSULENZA MESE DI NOVEMBRE 2020	716	1.502	924	SAN
780106004000	8.40.50.10.060.02.100.00	Debiti verso Alentoni Socio-Sanitarie - Temorali della Regione	SAN	Futura	"7.7708"	22/10/2011	RIMB. ACCONTO RAM DSI F. CABELLI GEN. LUG 2015	702	995	924	SAN
780106004000	8.40.50.10.060.02.100.00	Debiti verso Alentoni Socio-Sanitarie - Temorali della Regione	SAN	Futura	"7.434"	6/10/2020	emmo componenti 3° trimestre 2020	702	388.246	924	SAN
780106004000	8.40.50.10.060.02.100.00	Debiti verso Alentoni Socio-Sanitarie - Temorali della Regione	SAN	Futura	"1.435"	6/10/2020	emmo componenti 3° trimestre 2020	702	121.274	924	SAN
780106004000	8.40.50.10.060.02.100.00	Debiti verso Alentoni Socio-Sanitarie - Temorali della Regione	SAN	Futura	2.3	11/7/2021	emmo componenti 4° trimestre 2020	702	362.948	924	SAN
780106004000	8.40.50.10.060.02.100.00	Debiti verso Alentoni Socio-Sanitarie - Temorali della Regione	SAN	Futura	2.2	11/7/2021	emmo componenti 4° trimestre 2020	702	131.102	924	SAN
780106004000	8.40.50.10.060.02.100.00	Debiti verso Alentoni Socio-Sanitarie - Temorali della Regione	SAN	Futura	2.131	10/2/2021	saldo emmo comp. 4° trimestre 2020	702	1.720	924	SAN
780106004000	8.40.50.10.060.02.100.00	Debiti verso Alentoni Socio-Sanitarie - Temorali della Regione	SAN	Futura	2.231	23/2/2021	saldo emmo comp. 4° trimestre 2020	702	6.589	924	SAN
780106004000	8.40.50.10.060.02.100.00	Debiti verso Alentoni Socio-Sanitarie - Temorali della Regione	SAN	Futura	2.119	1/2/2021	SALDO EMOCOMPONENTI IV TRIMESTRE 2019	702	7.431	924	SAN
780106004000	8.40.50.10.060.02.100.00	Debiti verso Alentoni Socio-Sanitarie - Temorali della Regione	SAN	Futura	"007/1157"	11/9/2011	EMMOCOMPONENTI LUGLIO 2015 - DGR. 1509/2015	706	201	924	SAN
780106004000	8.40.50.10.060.02.100.00	Debiti verso Alentoni Socio-Sanitarie - Temorali della Regione	SAN	Nota credito	"007/1651"	4/6/2011	SPORNO TOTALI FATI 00/29/2007 RICHIESTA DELLA USC. ECONOMICO FINANZIARIA	706	-9.622	924	SAN
780106004000	8.40.50.10.060.02.100.00	Debiti verso Alentoni Socio-Sanitarie - Temorali della Regione	SAN	Futura	009/707	20/10/2020	SETTEMBRE 2020 PUSHADENI NATI PUBBLICI	706	51.300	924	SAN
780106004000	8.40.50.10.060.02.100.00	Debiti verso Alentoni Socio-Sanitarie - Temorali della Regione	SAN	Futura	"007/1971"	10/11/2020	SETTEMBRE 2020 EMOCOMPONENTI PUBBLICI	706	3.622	924	SAN



785010060000	8.45.50.10.060.02.1.00.00	Debiti verso Aziende Socio-Sanitarie Territoriali della Regione	SAN	Fattura	09/06	15/12/2021	INGOBRIVATI NOVEMBRE 2020	706	97,75	924	SAN
785010060000	8.45.50.10.060.02.1.00.00	Debiti verso Aziende Socio-Sanitarie Territoriali della Regione	SAN	Fattura	09/19	9/2/2021	INTEGRAZIONI EMOBRIVATI NOVEMBRE 2020	706	50,500	924	SAN
785010060000	8.45.50.10.060.02.1.00.00	Debiti verso Aziende Socio-Sanitarie Territoriali della Regione	SAN	Fattura	"20190000823"	19/6/2019	REGOLAZIONE ENTRATE PER MAGGIO 2019 - Ribo asseio e Decreto 28/12/2018	721	542	924	SAN
785010060000	8.45.50.10.060.02.1.00.00	Debiti verso Aziende Socio-Sanitarie Territoriali della Regione	SAN	Fattura	"20190000145"	8/8/2019	PRESTAZIONI SPEDAGLUSTE ENTI PUBBLICI 28/12/2020	721	228	924	SAN
785010060000	8.45.50.10.060.02.1.00.00	Debiti verso Aziende Socio-Sanitarie Territoriali della Regione	RIC	Altro	"12_19"	31/12/2019	U.O. SISTEMA PROG. RIC. FN. RR. 195. 01/6/17	721	25,982	924	RIC
785010060000	8.45.50.10.060.02.1.00.00	Debiti verso Aziende Socio-Sanitarie Territoriali della Regione	SAN	Fattura	"20200700925"	12/6/2020	PRESTAZIONI SPEDAGLUSTE PUBBLICO MAGGIO 2020 - Ribo asseio e Decreto 28/12/2018	721	275	924	SAN
785010060000	8.45.50.10.060.02.1.00.00	Debiti verso Aziende Socio-Sanitarie Territoriali della Regione	SAN	Fattura	"12020000513"	11/11/2020	PRESTAZIONI SPEDAGLUSTE OTTOBRE 2020	721	52	924	SAN
785010060000	8.45.50.10.060.02.1.00.00	Debiti verso Aziende Socio-Sanitarie Territoriali della Regione	RIC	Altro	"1732020"	31/12/2020	SAN (ESCLUSO) PROG. RIC. FN. PARTNER RES. 2020 - RIBO ASSEIO E DECRETO 28/12/2018	721	19,469	924	RIC
785010060000	8.45.50.10.060.02.1.00.00	Debiti verso Aziende Socio-Sanitarie Territoriali della Regione	RIC	Nota credito	08/2/2021	28/1/2021	RELETTIMAZIONE QUOTA CONTRIBUTO FRIB COTOGRAFIA/AMBULANZE	721	-5,995	924	RIC
785010060000	8.45.50.10.060.03.00.00	Debiti verso Iccs e Fondazioni di diritto pubblico della Regione	SAN	Fattura	"ESL 49"	19/7/2020	PRESTAZIONI ESSEGETE PER SOG. I.C.C. CENTRO TRANSIZIONALE NEL PERIODO - FEBBRAIO 2020-	923	1,039	924	SAN
785010060000	8.45.50.10.060.03.00.00	Debiti verso Iccs e Fondazioni di diritto pubblico della Regione	SAN	Fattura	"ESL 154"	29/6/2020	PRESTAZIONI ESSEGETE PER SOG. I.C.C. CENTRO TRANSIZIONALE NEL PERIODO - MARZO 2020-	923	554	924	SAN
785010060000	8.45.50.10.060.03.00.00	Debiti verso Iccs e Fondazioni di diritto pubblico della Regione	SAN	Fattura	"ESL 214"	21/8/2020	PRESTAZIONI ESSEGETE PER SOG. I.C.C. CENTRO TRANSIZIONALE NEL PERIODO - GIUGNO 2020-	923	17,002	924	SAN
785010060000	8.45.50.10.060.03.00.00	Debiti verso Iccs e Fondazioni di diritto pubblico della Regione	SAN	Fattura	02L18.4	31/12/2020	PRESTAZIONI AMBULATORIAI 2020	923	253	924	SAN
785010060000	8.45.50.10.060.03.00.00	Debiti verso Iccs e Fondazioni di diritto pubblico della Regione	SAN	Fattura	88.37	25/2/2021	CONTRIBUTO RICHIEDENTE 2020	923	188	924	SAN
785010060000	8.45.50.10.060.03.00.00	Debiti verso Iccs e Fondazioni di diritto pubblico della Regione	SAN	Fattura	"E(2019)967"	11/1/2019	ESAMI BOCCIN DICEMBRE 2018 - ALLEGATI SU RIC INT. 2012	923	674	924	SAN
785010060000	8.45.50.10.060.03.00.00	Debiti verso Iccs e Fondazioni di diritto pubblico della Regione	SAN	Altro	GL	31/12/2018	OGGETTO D.A. ANNO 2018	923	5,815	924	SAN
785010060000	8.45.50.10.060.03.00.00	Debiti verso Iccs e Fondazioni di diritto pubblico della Regione	SAN	Altro	GL	31/12/2019	MENSILITA' GEN2019	923	4,074	924	SAN
785010060000	8.45.50.10.060.03.00.00	Debiti verso Iccs e Fondazioni di diritto pubblico della Regione	SAN	Altro	GL	31/12/2019	MENSILITA' FEB2019	923	1,882	924	SAN
785010060000	8.45.50.10.060.03.00.00	Debiti verso Iccs e Fondazioni di diritto pubblico della Regione	SAN	Fattura	FB.2021.213	8/3/2021	ESAMI IN DATI MARZO-APRILE 2020	923	1,161	924	SAN
785010060000	8.45.50.10.060.03.00.00	Debiti verso Iccs e Fondazioni di diritto pubblico della Regione	SAN	Fattura	"1.76.30"	13/12/2020	QUARTA ISCRIZIONE CORSO AGGIORNAMENTO ANNO 2022	922	105	924	SAN
785010060000	8.45.50.10.060.03.00.00	Debiti verso Iccs e Fondazioni di diritto pubblico della Regione	SAN	Fattura	"3814"	21/2/2014	VALUTAZIONE ECONOMICA DELLA ATTIVITA' ENTRA/OUTING FINANCIAL BUSINESS	922	5,986	924	SAN
785010060000	8.45.50.10.060.02.1.00.00	Debiti verso Aziende Socio-Sanitarie Territoriali della Regione	SAN	Altro	FOR	31/12/2020	STIMA RISULTATO DOT. NICOLA ANNO 2020	711	7,375	924	SAN
785010060000	8.45.50.10.060.02.1.00.00	Debiti verso Aziende Socio-Sanitarie Territoriali della Regione	SAN	Fattura	IPA.20210000058	22/2/2021	INGOBRIVATI DICEMBRE 2020	721	85,500	924	SAN
785010060000	8.45.50.10.060.02.1.00.00	Debiti verso Aziende Socio-Sanitarie Territoriali della Regione	RIC	Fattura	"EA_20190000331"	13/11/2019	PROG. PARTNER RES. AND PREVENTION OF NON-PRIMARY HUMAN CYTOMEGALOVIRUS INFECTION IN EARLY LIFE (ECLAIR) 2019	717	25,984	924	RIC
785010060000	8.45.50.10.060.02.1.00.00	Debiti verso Aziende Socio-Sanitarie Territoriali della Regione	SAN	Fattura	EA_20210000015	27/12/2021	SESSIONE PLASMA DERIVATI DICEMBRE 2020	717	122,239	924	SAN
785010060000	8.45.50.10.060.02.1.00.00	Debiti verso Aziende Socio-Sanitarie Territoriali della Regione	SAN	Fattura	"11000000394"	2/8/2014	prev. amb. giugno 2011	707	3,016	924	SAN

B.A.





CODICE	CODICE NISAN	CODICE NISAN OLD	DESCRIZIONE VOCE BILANCIO N	SEZIONE BILANCIO	NUMERO DOCUMENTO	DATA DOCUMENTO (GG/MM/AAAA)	OGGETTO / DESCRIZIONE DOCUMENTO	SCADENZA (GG/MM/AAAA)	SOGGETTO	IMPORTO A 31.12.2019	AUTORIZZAZIONE DI ORIGINE	NOTE	FONTE SEZIONALE DI CE DI RIFERIMENTO
4030000000000	1.60.3000.000.000.00.00	E.I.T.) Beni in comodato		SAN	inventario n. 630018540	15/10/2019	SISTEMA DI NAVIGAZIONE OTTOINDIRIGIBILITICA	31/12/2021	NEUTRONIC INC	20.000	924		SAN
4030000000000	1.60.3000.000.000.00.00	E.I.T.) Beni in comodato		SAN	inventario n. 630014748	10/2/2019	CONTAGGIUBILI AUTOMATICO DIFFERENZIALE	31/12/2021	BAVER AG	193.200	924		SAN
4030000000000	1.60.3000.000.000.00.00	E.I.T.) Beni in comodato		SAN	inventario n. 630009227	1/1/2020	TOMOGRAFIA A COERENZA OTTICA	31/12/2021	HEIDELBERG ENGINEERING OHH	94.940	924		SAN
4030000000000	1.60.3000.000.000.00.00	E.I.T.) Beni in comodato		SAN	inventario n. 630019716	22/11/2019	TOMOGRAFIA A COERENZA OTTICA	31/12/2021	TOPCON CORP	94.940	924		SAN
4030000000000	1.60.3000.000.000.00.00	E.I.T.) Beni in comodato		SAN	inventario n. 630014844	10/2/2019	CAMPIONATORE AUTOMATICO	31/12/2021	DAS DIGITAL AND ANALOGIC SYSTEMS SRL	90.000	924		SAN
4030000000000	1.60.3000.000.000.00.00	E.I.T.) Beni in comodato		SAN	inventario n. 630016911	19/10/2019	CIRCOLAZIONE EXTRACORPOREA, SISTEMA PER	31/12/2021	INQMET CRITICAL CARE AB	88.240	924		SAN
4030000000000	1.60.3000.000.000.00.00	E.I.T.) Beni in comodato		SAN	inventario n. 630016977	19/10/2019	CIRCOLAZIONE EXTRACORPOREA, SISTEMA PER	31/12/2021	INQMET CRITICAL CARE AB	88.240	924		SAN
4030000000000	1.60.3000.000.000.00.00	E.I.T.) Beni in comodato		SAN	inventario n. 630017013	19/10/2019	CIRCOLAZIONE EXTRACORPOREA, SISTEMA PER	31/12/2021	INQMET CRITICAL CARE AB	88.240	924		SAN
4030000000000	1.60.3000.000.000.00.00	E.I.T.) Beni in comodato		SAN	inventario n. 63002442	15/10/2019	ANALIZZATORE DI SEQUENZE NUCLEOTIDICHE	31/12/2021	LUMINA INC	82.636	924		SAN
4030000000000	1.60.3000.000.000.00.00	E.I.T.) Beni in comodato		SAN	inventario n. 630012750	19/10/2019	SISTEMA PER RADIOLOGIA DIGITALE	31/12/2021	LASTAWA KODAK CO	82.197	924		SAN
4030000000000	1.60.3000.000.000.00.00	E.I.T.) Beni in comodato		SAN	inventario n. 630012751	19/10/2019	SISTEMA PER RADIOLOGIA DIGITALE	31/12/2021	LASTAWA KODAK CO	82.197	924		SAN
4030000000000	1.60.3000.000.000.00.00	E.I.T.) Beni in comodato		SAN	inventario n. 630017815	24/10/2019	ANALIZZATORE MULTIPARAMETRICO SELETTIVO	31/12/2021	DADE BEHRING INC	80.000	924		SAN
4030000000000	1.60.3000.000.000.00.00	E.I.T.) Beni in comodato		SAN	inventario n. 630014221	30/02/2019	ANALIZZATORE MULTIPARAMETRICO SELETTIVO	31/12/2021	DADE BEHRING INC	80.000	924		SAN
4030000000000	1.60.3000.000.000.00.00	E.I.T.) Beni in comodato		SAN	inventario n. 630021110	26/05/2019	ANALIZZATORE MULTIPARAMETRICO SELETTIVO	31/12/2021	ABBOTT LABORATORIES	80.000	924		SAN
4030000000000	1.60.3000.000.000.00.00	E.I.T.) Beni in comodato		SAN	inventario n. 630023173	9/11/2019	ANALIZZATORE MULTIPARAMETRICO SELETTIVO	31/12/2021	DADE BEHRING INC	80.000	924		SAN
4030000000000	1.60.3000.000.000.00.00	E.I.T.) Beni in comodato		SAN	inventario n. 630033192	9/11/2019	ANALIZZATORE MULTIPARAMETRICO SELETTIVO	31/12/2021	ABBOTT LABORATORIES	80.000	924		SAN
4030000000000	1.60.3000.000.000.00.00	E.I.T.) Beni in comodato		SAN	inventario n. 630032014	9/11/2019	ANALIZZATORE MULTIPARAMETRICO SELETTIVO	31/12/2021	ABBOTT LABORATORIES	80.000	924		SAN
4030000000000	1.60.3000.000.000.00.00	E.I.T.) Beni in comodato		SAN	inventario n. 630032018	9/11/2019	ANALIZZATORE MULTIPARAMETRICO SELETTIVO	31/12/2021	ABBOTT LABORATORIES	80.000	924		SAN
4030000000000	1.60.3000.000.000.00.00	E.I.T.) Beni in comodato		SAN	inventario n. 630032642	9/11/2019	ANALIZZATORE MULTIPARAMETRICO SELETTIVO	31/12/2021	ABBOTT LABORATORIES	80.000	924		SAN
4030000000000	1.60.3000.000.000.00.00	E.I.T.) Beni in comodato		SAN	inventario n. 630024855	14/2/2019	ANALIZZATORE MULTIPARAMETRICO SELETTIVO	31/12/2021	HI TACHI MEDICAL CORP	80.000	924		SAN
4030000000000	1.60.3000.000.000.00.00	E.I.T.) Beni in comodato		SAN	inventario n. 630024856	14/2/2019	ANALIZZATORE MULTIPARAMETRICO SELETTIVO	31/12/2021	HI TACHI MEDICAL CORP	80.000	924		SAN
4030000000000	1.60.3000.000.000.00.00	E.I.T.) Beni in comodato		SAN	inventario n. 630024857	14/2/2019	ANALIZZATORE MULTIPARAMETRICO SELETTIVO	31/12/2021	HI TACHI MEDICAL CORP	80.000	924		SAN
4030000000000	1.60.3000.000.000.00.00	E.I.T.) Beni in comodato		SAN	inventario n. 630021210	19/12/2019	CITOFLOUIMETRO	31/12/2021	BECKON JOHNSON & CO	76.338	924		SAN
4030000000000	1.60.3000.000.000.00.00	E.I.T.) Beni in comodato		SAN	inventario n. 630018214	22/12/2019	CITOFLOUIMETRO	31/12/2021	BECKON JOHNSON & CO	76.338	924		SAN
4030000000000	1.60.3000.000.000.00.00	E.I.T.) Beni in comodato		SAN	inventario n. 630019764	9/7/2019	CITOFLOUIMETRO	31/12/2021	BECKON JOHNSON & CO	76.338	924		SAN
4030000000000	1.60.3000.000.000.00.00	E.I.T.) Beni in comodato		SAN	inventario n. 630022656	26/1/2019	CITOFLOUIMETRO	31/12/2021	COUTER CORP	76.338	924		SAN
4030000000000	1.60.3000.000.000.00.00	E.I.T.) Beni in comodato		SAN	inventario n. 630014234	12/12/2019	ECCOTOMOGRAFO	31/12/2021	ALOKA CO LTD	74.684	924		SAN
4030000000000	1.60.3000.000.000.00.00	E.I.T.) Beni in comodato		SAN	inventario n. 630016129	14/9/2019	ECCOTOMOGRAFO	31/12/2021	GE HEALTHCARE	71.934	924		SAN
4030000000000	1.60.3000.000.000.00.00	E.I.T.) Beni in comodato		SAN	inventario n. 630016489	17/5/2019	ECCOTOMOGRAFO	31/12/2021	GE HEALTHCARE	71.934	924		SAN
4030000000000	1.60.3000.000.000.00.00	E.I.T.) Beni in comodato		SAN	inventario n. 630018918	3/9/2019	ECCOTOMOGRAFO	31/12/2021	GE HEALTHCARE	71.934	924		SAN
4030000000000	1.60.3000.000.000.00.00	E.I.T.) Beni in comodato		SAN	inventario n. 630017003	19/10/2019	CIRCOLAZIONE EXTRACORPOREA, SISTEMA PER	31/12/2021	INQMET CRITICAL CARE AB	70.390	924		SAN
4030000000000	1.60.3000.000.000.00.00	E.I.T.) Beni in comodato		SAN	inventario n. 630017011	19/10/2019	CIRCOLAZIONE EXTRACORPOREA, SISTEMA PER	31/12/2021	INQMET CRITICAL CARE AB	70.390	924		SAN
4030000000000	1.60.3000.000.000.00.00	E.I.T.) Beni in comodato		SAN	inventario n. 630018512	24/9/2019	TOMOGRAFIA A COERENZA OTTICA	31/12/2021	NON PRESENTE	63.038	924		SAN
4030000000000	1.60.3000.000.000.00.00	E.I.T.) Beni in comodato		SAN	inventario n. 630018540	6/8/2019	ECCOTOMOGRAFO	31/12/2021	BE MEDICAL AS	62.500	924		SAN
4030000000000	1.60.3000.000.000.00.00	E.I.T.) Beni in comodato		SAN	inventario n. 630018543	6/8/2019	ECCOTOMOGRAFO	31/12/2021	BE MEDICAL AS	63.900	924		SAN



4830000000000	E.I.T.) Beni in comodato	1.60.30.00.000.000.00.00	SAN	inventario n. 630016971	2/1/2019	INSTRUMENTO OSSIO	31/12/2021	REGIC INC	38,750	934	SAN
4830000000000	E.I.T.) Beni in comodato	1.60.30.00.000.000.00.00	SAN	inventario n. 630016482	10/2/2019	SEDIMENTO UMANO, APPARECCHIATURA PER	31/12/2021	SONIX COMP	54,757	934	SAN
4830000000000	E.I.T.) Beni in comodato	1.60.30.00.000.000.00.00	SAN	inventario n. 630013848	2/1/2019	ANALIZZATORE GRUPPO SANGUIGNO	31/12/2021	DAIMED AG	53,633	934	SAN
4830000000000	E.I.T.) Beni in comodato	1.60.30.00.000.000.00.00	SAN	inventario n. 630021651	12/1/2019	ANALIZZATORE GRUPPO SANGUIGNO	31/12/2021	DAIMED	53,633	934	SAN
4830000000000	E.I.T.) Beni in comodato	1.60.30.00.000.000.00.00	SAN	inventario n. 630022787	15/4/2018	ANALIZZATORE GRUPPO SANGUIGNO	31/12/2021	QUAGEN	53,633	934	SAN
4830000000000	E.I.T.) Beni in comodato	1.60.30.00.000.000.00.00	SAN	inventario n. 630022785	15/4/2018	ANALIZZATORE GRUPPO SANGUIGNO	31/12/2021	QUAGEN	53,633	934	SAN
4830000000000	E.I.T.) Beni in comodato	1.60.30.00.000.000.00.00	SAN	inventario n. 630022789	15/4/2018	ANALIZZATORE GRUPPO SANGUIGNO	31/12/2021	QUAGEN	53,633	934	SAN
4830000000000	E.I.T.) Beni in comodato	1.60.30.00.000.000.00.00	SAN	inventario n. 630022790	15/4/2018	ANALIZZATORE GRUPPO SANGUIGNO	31/12/2021	QUAGEN	53,633	934	SAN
4830000000000	E.I.T.) Beni in comodato	1.60.30.00.000.000.00.00	SAN	inventario n. 630022791	15/4/2018	ANALIZZATORE GRUPPO SANGUIGNO	31/12/2021	QUAGEN	53,633	934	SAN
4830000000000	E.I.T.) Beni in comodato	1.60.30.00.000.000.00.00	SAN	inventario n. 630025684	2/4/2020	ANALIZZATORE GRUPPO SANGUIGNO	31/12/2021	QUAGEN	53,633	934	SAN
4830000000000	E.I.T.) Beni in comodato	1.60.30.00.000.000.00.00	SAN	inventario n. 630025685	2/4/2020	ANALIZZATORE GRUPPO SANGUIGNO	31/12/2021	QUAGEN	53,633	934	SAN
4830000000000	E.I.T.) Beni in comodato	1.60.30.00.000.000.00.00	SAN	inventario n. 630017397	15/2/2011	POLIGRAFO	31/12/2021	HEWLETT PACKARD CO	51,092	934	SAN
4830000000000	E.I.T.) Beni in comodato	1.60.30.00.000.000.00.00	SAN	inventario n. 630025682	2/4/2020	ESTIMATORE DIAGNOSTICI	31/12/2021	DIAGRI GMBH	50,000	934	SAN
4830000000000	E.I.T.) Beni in comodato	1.60.30.00.000.000.00.00	SAN	inventario n. 630016452	4/2/2018	ELTETTOGOLUUI	31/12/2021	ISSUE IN MEDICAL INC	48,000	934	SAN
4830000000000	E.I.T.) Beni in comodato	1.60.30.00.000.000.00.00	SAN	inventario n. 630013779	10/1/2019	ANALIZZATORE DI SEQUENZE NUCLEOTIDICHE	31/12/2021	BECKMAN COULTER INC	45,000	934	SAN
4830000000000	E.I.T.) Beni in comodato	1.60.30.00.000.000.00.00	SAN	inventario n. 630018576	1/9/2012	ANALIZZATORE DI SEQUENZE NUCLEOTIDICHE	31/12/2021	APPLIED BIOSYSTEMS INC	45,000	934	SAN
4830000000000	E.I.T.) Beni in comodato	1.60.30.00.000.000.00.00	SAN	inventario n. 630018556	2/1/2014	ANALIZZATORE DI SEQUENZE NUCLEOTIDICHE	31/12/2021	GENPRO INSTRUMENT LABORATORIES	45,000	934	SAN
4830000000000	E.I.T.) Beni in comodato	1.60.30.00.000.000.00.00	SAN	inventario n. 63002873	24/9/2013	CELLA MANIPOLAZIONE REATTIVI RADIONATIVI	31/12/2021	TECO S.r.l. - INVEBAN	45,000	934	SAN
4830000000000	E.I.T.) Beni in comodato	1.60.30.00.000.000.00.00	SAN	inventario n. 630014245	8/1/2006	FACOMULSIFICATORE	31/12/2021	AMO ABBOTT MEDICAL OPTICS	43,024	934	SAN
4830000000000	E.I.T.) Beni in comodato	1.60.30.00.000.000.00.00	SAN	inventario n. 630014246	8/1/2006	FACOMULSIFICATORE	31/12/2021	AMO ABBOTT MEDICAL OPTICS	43,024	934	SAN
4830000000000	E.I.T.) Beni in comodato	1.60.30.00.000.000.00.00	SAN	inventario n. 630021825	20/12/2016	FACOMULSIFICATORE	31/12/2021	ALCON LABORATORIES INC	43,024	934	SAN
4830000000000	E.I.T.) Beni in comodato	1.60.30.00.000.000.00.00	SAN	inventario n. 630023326	20/12/2016	FACOMULSIFICATORE	31/12/2021	ALCON LABORATORIES INC	43,024	934	SAN
4830000000000	E.I.T.) Beni in comodato	1.60.30.00.000.000.00.00	SAN	inventario n. 630025515	2/9/2019	FACOMULSIFICATORE	31/12/2021	ALCON LABORATORIES INC	43,024	934	SAN
4830000000000	E.I.T.) Beni in comodato	1.60.30.00.000.000.00.00	SAN	inventario n. 630023316	2/9/2019	FACOMULSIFICATORE	31/12/2021	ALCON LABORATORIES INC	43,024	934	SAN
4830000000000	E.I.T.) Beni in comodato	1.60.30.00.000.000.00.00	SAN	inventario n. 630014210	19/9/2006	CENTRALE MONITORAGGIO	31/12/2021	COMPAQ	42,607	934	SAN
4830000000000	E.I.T.) Beni in comodato	1.60.30.00.000.000.00.00	SAN	inventario n. 630022107	24/5/2012	CONTAGLOBULI AUTOMATICO	31/12/2021	BECKMAN COULTER INC	42,000	934	SAN
4830000000000	E.I.T.) Beni in comodato	1.60.30.00.000.000.00.00	SAN	inventario n. 630023338	8/1/2016	CONTAGLOBULI AUTOMATICO	31/12/2021	BECKMAN COULTER INC	42,000	934	SAN
4830000000000	E.I.T.) Beni in comodato	1.60.30.00.000.000.00.00	SAN	inventario n. 630023340	8/1/2016	CONTAGLOBULI AUTOMATICO	31/12/2021	BECKMAN COULTER INC	42,000	934	SAN
4830000000000	E.I.T.) Beni in comodato	1.60.30.00.000.000.00.00	SAN	inventario n. 630023350	8/1/2016	CONTAGLOBULI AUTOMATICO	31/12/2021	BECKMAN COULTER INC	42,000	934	SAN
4830000000000	E.I.T.) Beni in comodato	1.60.30.00.000.000.00.00	SAN	inventario n. 630023175	9/1/2016	CONTAGLOBULI AUTOMATICO	31/12/2021	BECKMAN COULTER INC	42,000	934	SAN
4830000000000	E.I.T.) Beni in comodato	1.60.30.00.000.000.00.00	SAN	inventario n. 630023178	9/1/2016	CONTAGLOBULI AUTOMATICO	31/12/2021	BECKMAN COULTER INC	42,000	934	SAN
4830000000000	E.I.T.) Beni in comodato	1.60.30.00.000.000.00.00	SAN	inventario n. 630022227	4/1/2004	ANALIZZATORE AUTOMATICO PER IMMUNOCHEMICA	31/12/2021	BRUNNEN GMBH	40,162	934	SAN
4830000000000	E.I.T.) Beni in comodato	1.60.30.00.000.000.00.00	SAN	inventario n. 630013918	3/3/2006	ANALIZZATORE AUTOMATICO PER IMMUNOCHEMICA	31/12/2021	DADE BEHRING INC	40,162	934	SAN
4830000000000	E.I.T.) Beni in comodato	1.60.30.00.000.000.00.00	SAN	inventario n. 630017412	27/4/2011	ANALIZZATORE AUTOMATICO PER IMMUNOCHEMICA	31/12/2021	BOEHRING MANNHEIM DIAGNOSTIC SYSTEM HOFFMANN LA ROCHE	40,162	934	SAN
4830000000000	E.I.T.) Beni in comodato	1.60.30.00.000.000.00.00	SAN	inventario n. 630017813	24/10/2011	ANALIZZATORE AUTOMATICO PER IMMUNOCHEMICA	31/12/2021	ITALSCIENTIFIC NV	40,162	934	SAN
4830000000000	E.I.T.) Beni in comodato	1.60.30.00.000.000.00.00	SAN	inventario n. 630018015	27/2/2013	ANALIZZATORE AUTOMATICO PER IMMUNOCHEMICA	31/12/2021	PHADIA AB	40,162	934	SAN
4830000000000	E.I.T.) Beni in comodato	1.60.30.00.000.000.00.00	SAN	inventario n. 630021140	24/1/2014	ANALIZZATORE AUTOMATICO PER IMMUNOCHEMICA	31/12/2021	PERNIX LIFE CORP	40,162	934	SAN
4830000000000	E.I.T.) Beni in comodato	1.60.30.00.000.000.00.00	SAN	inventario n. 630022108	24/5/2015	ANALIZZATORE AUTOMATICO PER IMMUNOCHEMICA	31/12/2021	ABBOTT LABORATORIES	40,162	934	SAN





4830000000000	1.60.30.00.000.000.00.00	E.I.T.D. Beni in comodato	SAN	inventario n. 630024276	31/12/2021 ANALIZZATORE AUTOMATICO PER IMMUNOCHEMICA	31/12/2021	DIASORIN DEUTSCHLAND GMBH	40,662	924	SAN
4830000000000	1.60.30.00.000.000.00.00	E.I.T.D. Beni in comodato	SAN	inventario n. 630024277	31/12/2021 ANALIZZATORE AUTOMATICO PER IMMUNOCHEMICA	31/12/2021	DIASORIN DEUTSCHLAND GMBH	40,662	924	SAN
4830000000000	1.60.30.00.000.000.00.00	E.I.T.D. Beni in comodato	SAN	inventario n. 630024293	9/8/2017 ANALIZZATORE AUTOMATICO PER IMMUNOCHEMICA	31/12/2021	UMINEX CORP	40,662	924	SAN
4830000000000	1.60.30.00.000.000.00.00	E.I.T.D. Beni in comodato	SAN	inventario n. 630024316	8/11/2016 ANALIZZATORE AUTOMATICO PER IMMUNOCHEMICA	31/12/2021	HELMIS HEAT/CARE DIAGNOSTICS SRL	40,662	924	SAN
4830000000000	1.60.30.00.000.000.00.00	E.I.T.D. Beni in comodato	SAN	inventario n. 630024300	8/11/2016 ANALIZZATORE AUTOMATICO PER IMMUNOCHEMICA	31/12/2021	HELMIS HEAT/CARE DIAGNOSTICS SRL	40,662	924	SAN
4830000000000	1.60.30.00.000.000.00.00	E.I.T.D. Beni in comodato	SAN	inventario n. 630024314	8/11/2016 ANALIZZATORE AUTOMATICO PER IMMUNOCHEMICA	31/12/2021	HELMIS HEAT/CARE DIAGNOSTICS SRL	40,662	924	SAN
4830000000000	1.60.30.00.000.000.00.00	E.I.T.D. Beni in comodato	SAN	inventario n. 630024322	8/11/2016 ANALIZZATORE AUTOMATICO PER IMMUNOCHEMICA	31/12/2021	DIASORIN DEUTSCHLAND GMBH	40,662	924	SAN
4830000000000	1.60.30.00.000.000.00.00	E.I.T.D. Beni in comodato	SAN	inventario n. 630024326	8/11/2016 ANALIZZATORE AUTOMATICO PER IMMUNOCHEMICA	31/12/2021	DIASORIN DEUTSCHLAND GMBH	40,662	924	SAN
4830000000000	1.60.30.00.000.000.00.00	E.I.T.D. Beni in comodato	SAN	inventario n. 630024315	9/11/2016 ANALIZZATORE AUTOMATICO PER IMMUNOCHEMICA	31/12/2021	SIEMENS AG	40,662	924	SAN
4830000000000	1.60.30.00.000.000.00.00	E.I.T.D. Beni in comodato	SAN	inventario n. 630024316	9/11/2016 ANALIZZATORE AUTOMATICO PER IMMUNOCHEMICA	31/12/2021	SIEMENS AG	40,662	924	SAN
4830000000000	1.60.30.00.000.000.00.00	E.I.T.D. Beni in comodato	SAN	inventario n. 630024340	8/11/2016 ANALIZZATORE AUTOMATICO PER IMMUNOCHEMICA	31/12/2021	INVENT TECHNOLOGIES INC	40,662	924	SAN
4830000000000	1.60.30.00.000.000.00.00	E.I.T.D. Beni in comodato	SAN	inventario n. 630024307	28/7/2017 ANALIZZATORE AUTOMATICO PER IMMUNOCHEMICA	31/12/2021	HELMIS HEAT/CARE DIAGNOSTICS SRL	40,662	924	SAN
4830000000000	1.60.30.00.000.000.00.00	E.I.T.D. Beni in comodato	SAN	inventario n. 630024308	28/7/2017 ANALIZZATORE AUTOMATICO PER IMMUNOCHEMICA	31/12/2021	HELMIS HEAT/CARE DIAGNOSTICS SRL	40,662	924	SAN
4830000000000	1.60.30.00.000.000.00.00	E.I.T.D. Beni in comodato	SAN	inventario n. 630024310	28/7/2017 ANALIZZATORE AUTOMATICO PER IMMUNOCHEMICA	31/12/2021	HELMIS HEAT/CARE DIAGNOSTICS SRL	40,662	924	SAN
4830000000000	1.60.30.00.000.000.00.00	E.I.T.D. Beni in comodato	SAN	inventario n. 630024312	28/7/2017 ANALIZZATORE AUTOMATICO PER IMMUNOCHEMICA	31/12/2021	HELMIS HEAT/CARE DIAGNOSTICS SRL	40,662	924	SAN
4830000000000	1.60.30.00.000.000.00.00	E.I.T.D. Beni in comodato	SAN	inventario n. 630024610	12/10/2018 ANALIZZATORE AUTOMATICO PER IMMUNOCHEMICA	31/12/2021	SIEMENS CORP	40,662	924	SAN
4830000000000	1.60.30.00.000.000.00.00	E.I.T.D. Beni in comodato	SAN	inventario n. 630046131	12/10/2018 ANALIZZATORE AUTOMATICO PER IMMUNOCHEMICA	31/12/2021	SIEMENS CORP	40,662	924	SAN
4830000000000	1.60.30.00.000.000.00.00	E.I.T.D. Beni in comodato	SAN	inventario n. 630046132	12/10/2018 ANALIZZATORE AUTOMATICO PER IMMUNOCHEMICA	31/12/2021	SIEMENS CORP	40,662	924	SAN
4830000000000	1.60.30.00.000.000.00.00	E.I.T.D. Beni in comodato	SAN	inventario n. 630046133	9/8/2017 ANALIZZATORE AUTOMATICO PER IMMUNOCHEMICA	31/12/2021	SIEMENS CORP	40,662	924	SAN
4830000000000	1.60.30.00.000.000.00.00	E.I.T.D. Beni in comodato	SAN	inventario n. 630046134	9/8/2017 ANALIZZATORE AUTOMATICO PER IMMUNOCHEMICA	31/12/2021	SIEMENS CORP	40,662	924	SAN
4830000000000	1.60.30.00.000.000.00.00	E.I.T.D. Beni in comodato	SAN	inventario n. 630026649	1/7/2020 SPIROMETRO A USO CLINICO DIAGNOSTICO	31/12/2021	HECO MEDICS AG	36,231	924	SAN
4830000000000	1.60.30.00.000.000.00.00	E.I.T.D. Beni in comodato	SAN	inventario n. 630017641	8/6/2014 RIPRODUTTORE LASER PER RIGHE MAGNIN	31/12/2021	LASTEMAKODAKO	35,688	924	SAN
4830000000000	1.60.30.00.000.000.00.00	E.I.T.D. Beni in comodato	SAN	inventario n. 630026612	31/10/2018 ANALIZZATORE DI MICRORNA YS	31/12/2021	BOEHRER DIAGNOSTICS	35,000	924	SAN
4830000000000	1.60.30.00.000.000.00.00	E.I.T.D. Beni in comodato	SAN	inventario n. 630021752	1/12/2015 COTIDIANO	31/12/2021	SMOTTE SPA	34,573	924	SAN
4830000000000	1.60.30.00.000.000.00.00	E.I.T.D. Beni in comodato	SAN	inventario n. 630025217	4/12/2015 MICROSCOPIO SPECIALE	31/12/2021	LIFE OPTICS GMBH	32,478	924	SAN



4830000000000	1.63.30.00.000.000.00.00	E.I.T.D. Beni in comodato	SAN	inventario n. 630054905	30/1/2020	APPLICAZIONE DI SIGILLI NUCLEOTIDICHE	31/12/2021	ORBIT LIF SCIENCE	32,000	934	SAN
4830000000000	1.63.30.00.000.000.00.00	E.I.T.D. Beni in comodato	SAN	inventario n. 630054906	23/1/2019	INIEZIONE PER RISONANZA MAGNETICA	31/12/2021	BAYER AG	32,000	934	SAN
4830000000000	1.63.30.00.000.000.00.00	E.I.T.D. Beni in comodato	SAN	inventario n. 630054812	29/1/2019	VANTILATORE POLMONARE PER USO OSPEDALIERO	31/12/2021	MAWLTON RONALDIZ AG	30,000	934	SAN
4830000000000	1.63.30.00.000.000.00.00	E.I.T.D. Beni in comodato	SAN	inventario n. 630056441	30/10/2020	VANTILATORE POLMONARE PER USO OSPEDALIERO	31/12/2021	MAWLTON RONALDIZ AG	30,000	934	SAN
4830000000000	1.63.30.00.000.000.00.00	E.I.T.D. Beni in comodato	SAN	inventario n. 630056443	30/10/2020	VANTILATORE POLMONARE PER USO OSPEDALIERO	31/12/2021	MAWLTON RONALDIZ AG	30,000	934	SAN
4830000000000	1.63.30.00.000.000.00.00	E.I.T.D. Beni in comodato	SAN	inventario n. 630056445	30/10/2020	VANTILATORE POLMONARE PER USO OSPEDALIERO	31/12/2021	MAWLTON RONALDIZ AG	30,000	934	SAN
4830000000000	1.63.30.00.000.000.00.00	E.I.T.D. Beni in comodato	SAN	inventario n. 630052872	24/5/2019	SINTEZZAZIONE DI PEPTIDI	31/12/2021	EGERT & ZIGLER EUROPE GMBH	27,238	934	SAN
4830000000000	1.63.30.00.000.000.00.00	E.I.T.D. Beni in comodato	SAN	inventario n. 63002530	4/12/2019	TRASMISSIONE ED ARCHIVIAZIONE DI BIODATI, SISTEMI PER	31/12/2021	BIO RAD LABORATORIES INC	25,996	934	SAN
4830000000000	1.63.30.00.000.000.00.00	E.I.T.D. Beni in comodato	SAN	inventario n. 63004653	27/8/2009	STAMPANTE PER VITRINI E/O CASSETTE	31/12/2021	SAUBA INETEK EUROPE BV	25,169	934	SAN
4830000000000	1.63.30.00.000.000.00.00	E.I.T.D. Beni in comodato	SAN	inventario n. 630046711	23/2/2011	BESTUJI AD ULTRASUONI	31/12/2021	INTERGA LARSCIENCE CORP	24,765	934	SAN
4830000000000	1.63.30.00.000.000.00.00	E.I.T.D. Beni in comodato	SAN	inventario n. 630017971	8/6/2011	BESTUJI AD ULTRASUONI	31/12/2021	ETHICON RINDO SURGERY INC	24,765	934	SAN
4830000000000	1.63.30.00.000.000.00.00	E.I.T.D. Beni in comodato	SAN	inventario n. 630017972	8/6/2011	BESTUJI AD ULTRASUONI	31/12/2021	ETHICON RINDO SURGERY INC	24,765	934	SAN
4830000000000	1.63.30.00.000.000.00.00	E.I.T.D. Beni in comodato	SAN	inventario n. 630017974	9/6/2011	BESTUJI AD ULTRASUONI	31/12/2021	ETHICON RINDO SURGERY INC	24,765	934	SAN
4830000000000	1.63.30.00.000.000.00.00	E.I.T.D. Beni in comodato	SAN	inventario n. 630031127	13/3/2019	BESTUJI AD ULTRASUONI	31/12/2021	ETHICON RINDO SURGERY INC	24,765	934	SAN
4830000000000	1.63.30.00.000.000.00.00	E.I.T.D. Beni in comodato	SAN	inventario n. 630031128	13/3/2019	BESTUJI AD ULTRASUONI	31/12/2021	ETHICON RINDO SURGERY INC	24,765	934	SAN
4830000000000	1.63.30.00.000.000.00.00	E.I.T.D. Beni in comodato	SAN	inventario n. 630054978	16/2/2019	BESTUJI AD ULTRASUONI	31/12/2021	QNYWIPUS OPTICAL CO LTD	24,765	934	SAN
4830000000000	1.63.30.00.000.000.00.00	E.I.T.D. Beni in comodato	SAN	inventario n. 630054980	16/2/2019	BESTUJI AD ULTRASUONI	31/12/2021	QNYWIPUS OPTICAL CO LTD	24,765	934	SAN
4830000000000	1.63.30.00.000.000.00.00	E.I.T.D. Beni in comodato	SAN	inventario n. 630054982	16/2/2019	BESTUJI AD ULTRASUONI	31/12/2021	QNYWIPUS OPTICAL CO LTD	24,765	934	SAN
4830000000000	1.63.30.00.000.000.00.00	E.I.T.D. Beni in comodato	SAN	inventario n. 630054911	14/3/2019	BESTUJI AD ULTRASUONI	31/12/2021	INTERGA LARSCIENCE CORP	24,765	934	SAN
4830000000000	1.63.30.00.000.000.00.00	E.I.T.D. Beni in comodato	SAN	inventario n. 630054912	14/3/2019	BESTUJI AD ULTRASUONI	31/12/2021	INTERGA LARSCIENCE CORP	24,765	934	SAN
4830000000000	1.63.30.00.000.000.00.00	E.I.T.D. Beni in comodato	SAN	inventario n. 630052627	24/9/2020	BESTUJI AD ULTRASUONI	31/12/2021	ETHICON RINDO SURGERY INC	24,765	934	SAN
4830000000000	1.63.30.00.000.000.00.00	E.I.T.D. Beni in comodato	SAN	inventario n. 630054547	16/2/2019	VANTILATORE POLMONARE PER USO OSPEDALIERO	31/12/2021	MAWLTON RONALDIZ AG	24,000	934	SAN
4830000000000	1.63.30.00.000.000.00.00	E.I.T.D. Beni in comodato	SAN	inventario n. 630054540	16/2/2019	VANTILATORE POLMONARE PER USO OSPEDALIERO	31/12/2021	MAWLTON RONALDIZ AG	24,000	934	SAN
4830000000000	1.63.30.00.000.000.00.00	E.I.T.D. Beni in comodato	SAN	inventario n. 630046447	8/2/2019	ECONOMIGRATO PORTATILE	31/12/2021	BERNINI AG	23,945	934	SAN
4830000000000	1.63.30.00.000.000.00.00	E.I.T.D. Beni in comodato	SAN	inventario n. 630023653	16/1/2014	AUTOTRASUSIONE, APPARECCHIO PER	31/12/2021	SOHN GROUP DE UTSCHLAND GMBH ST COBERT	23,650	934	SAN
4830000000000	1.63.30.00.000.000.00.00	E.I.T.D. Beni in comodato	SAN	inventario n. 630023655	16/1/2014	AUTOTRASUSIONE, APPARECCHIO PER	31/12/2021	SOHN GROUP DE UTSCHLAND GMBH ST COBERT	23,650	934	SAN
4830000000000	1.63.30.00.000.000.00.00	E.I.T.D. Beni in comodato	SAN	inventario n. 630023657	16/1/2014	AUTOTRASUSIONE, APPARECCHIO PER	31/12/2021	SOHN GROUP DE UTSCHLAND GMBH ST COBERT	23,650	934	SAN
4830000000000	1.63.30.00.000.000.00.00	E.I.T.D. Beni in comodato	SAN	inventario n. 630024604	13/2/2019	AUTOTRASUSIONE, APPARECCHIO PER	31/12/2021	SOHN GROUP DE UTSCHLAND GMBH ST COBERT	23,650	934	SAN
4830000000000	1.63.30.00.000.000.00.00	E.I.T.D. Beni in comodato	SAN	inventario n. 630024604	13/2/2019	AUTOTRASUSIONE, APPARECCHIO PER	31/12/2021	SOHN GROUP DE UTSCHLAND GMBH ST COBERT	23,650	934	SAN
4830000000000	1.63.30.00.000.000.00.00	E.I.T.D. Beni in comodato	SAN	inventario n. 630025235	4/12/2019	SINCRONORE	31/12/2021	INSONIC INC	23,511	934	SAN
4830000000000	1.63.30.00.000.000.00.00	E.I.T.D. Beni in comodato	SAN	inventario n. 630024445	24/8/2019	INDICAZIONE PER BIODATI	31/12/2021	NON PRESENTE	22,669	934	SAN
4830000000000	1.63.30.00.000.000.00.00	E.I.T.D. Beni in comodato	SAN	inventario n. 630023631	13/8/2009	ANALIZZAZIONE LUMINOSA PER	31/12/2021	BECHMAN Coulter INC	21,938	934	SAN
4830000000000	1.63.30.00.000.000.00.00	E.I.T.D. Beni in comodato	SAN	inventario n. 630023245	8/1/2016	ANALIZZAZIONE LUMINOSA PER	31/12/2021	BECHMAN Coulter INC	21,938	934	SAN
4830000000000	1.63.30.00.000.000.00.00	E.I.T.D. Beni in comodato	SAN	inventario n. 630022604	29/1/2016	PRODUZIONE ACQUA PURA, APPARECCHIO PER	31/12/2021	MILLIPORE CORP	21,615	934	SAN
4830000000000	1.63.30.00.000.000.00.00	E.I.T.D. Beni in comodato	SAN	inventario n. 630017030	29/10/2019	VANTILATORE POLMONARE PER USO OSPEDALIERO	31/12/2021	MAQUET CRITICAL CARE AB	21,500	934	SAN
4830000000000	1.63.30.00.000.000.00.00	E.I.T.D. Beni in comodato	SAN	inventario n. 630017032	29/10/2019	VANTILATORE POLMONARE PER USO OSPEDALIERO	31/12/2021	MAQUET CRITICAL CARE AB	21,500	934	SAN
4830000000000	1.63.30.00.000.000.00.00	E.I.T.D. Beni in comodato	SAN	inventario n. 630017034	29/10/2019	VANTILATORE POLMONARE PER USO OSPEDALIERO	31/12/2021	MAQUET CRITICAL CARE AB	21,500	934	SAN
4830000000000	1.63.30.00.000.000.00.00	E.I.T.D. Beni in comodato	SAN	inventario n. 630054947	1/4/2019	BIOTING, APPARECCHIO PER	31/12/2021	INVITROGEN CORP	21,500	934	SAN



4830000000000	E.I.T.D. Beni in comodato	1.60.30.00.000.000.00.00	SAN	inventario n. 630013862	22/2/2006	CAMPIONATORE AUTOMATICO	31/12/2021	DAVID AG	21.237	924	SAN
4830000000000	E.I.T.D. Beni in comodato	1.60.30.00.000.000.00.00	SAN	inventario n. 630013878	22/2/2006	CAMPIONATORE AUTOMATICO	31/12/2021	FORMAC S.r.l.	21.237	924	SAN
4830000000000	E.I.T.D. Beni in comodato	1.60.30.00.000.000.00.00	SAN	inventario n. 630018230	28/9/2012	CAMPIONATORE AUTOMATICO	31/12/2021	INDIA LABORATORIES INC	21.237	924	SAN
4830000000000	E.I.T.D. Beni in comodato	1.60.30.00.000.000.00.00	SAN	inventario n. 630024945	8/9/2019	CAMPIONATORE AUTOMATICO	31/12/2021	ROCK DIAGNOSTIC SYSTEM HOPFMANLLA GmbH	21.237	924	SAN
4830000000000	E.I.T.D. Beni in comodato	1.60.30.00.000.000.00.00	SAN	inventario n. 630022518	4/12/2015	ELETTOGRAFICO PORTATILE	31/12/2021	ESMOTT SPA	21.196	924	SAN
4830000000000	E.I.T.D. Beni in comodato	1.60.30.00.000.000.00.00	SAN	inventario n. 630013259	8/1/1/2016	ANALIZZATORE LIBRE	31/12/2021	SELMENS AG	20.935	924	SAN
4830000000000	E.I.T.D. Beni in comodato	1.60.30.00.000.000.00.00	SAN	inventario n. 630022360	8/1/1/2016	ANALIZZATORE LIBRE	31/12/2021	SELMENS AG	20.935	924	SAN
4830000000000	E.I.T.D. Beni in comodato	1.60.30.00.000.000.00.00	SAN	inventario n. 630017532	8/6/2011	WORKSTATION DIAGNOSTICA PER IMMAGINI	31/12/2021	DELL COMPUTER CORP	20.577	924	SAN
4830000000000	E.I.T.D. Beni in comodato	1.60.30.00.000.000.00.00	SAN	inventario n. 630017533	8/6/2011	WORKSTATION DIAGNOSTICA PER IMMAGINI	31/12/2021	DELL COMPUTER CORP	20.577	924	SAN
4830000000000	E.I.T.D. Beni in comodato	1.60.30.00.000.000.00.00	SAN	inventario n. 630017536	8/6/2011	WORKSTATION DIAGNOSTICA PER IMMAGINI	31/12/2021	DELL COMPUTER CORP	20.577	924	SAN
4830000000000	E.I.T.D. Beni in comodato	1.60.30.00.000.000.00.00	SAN	inventario n. 630017539	8/6/2009	WORKSTATION DIAGNOSTICA PER IMMAGINI	31/12/2021	DELL COMPUTER CORP	20.577	924	SAN
4830000000000	E.I.T.D. Beni in comodato	1.60.30.00.000.000.00.00	SAN	inventario n. 630017543	8/6/2011	WORKSTATION DIAGNOSTICA PER IMMAGINI	31/12/2021	DELL COMPUTER CORP	20.577	924	SAN
4830000000000	E.I.T.D. Beni in comodato	1.60.30.00.000.000.00.00	SAN	inventario n. 630017546	8/6/2011	WORKSTATION DIAGNOSTICA PER IMMAGINI	31/12/2021	DELL COMPUTER CORP	20.577	924	SAN
4830000000000	E.I.T.D. Beni in comodato	1.60.30.00.000.000.00.00	SAN	inventario n. 630024805	23/1/2019	WORKSTATION DIAGNOSTICA PER IMMAGINI	31/12/2021	AD/ANTICH	20.577	924	SAN
4830000000000	E.I.T.D. Beni in comodato	1.60.30.00.000.000.00.00	SAN	inventario n. 630028244	2/8/2017	VIDEOGASTROSCOPIO	31/12/2021	FUJIFILM CORP	20.379	924	SAN
4830000000000	E.I.T.D. Beni in comodato	1.60.30.00.000.000.00.00	SAN	inventario n. 630028236	2/8/2017	VIDEOGASTROSCOPIO	31/12/2021	FUJIFILM CORP	20.379	924	SAN
4830000000000	E.I.T.D. Beni in comodato	1.60.30.00.000.000.00.00	SAN	inventario n. 630028277	2/8/2017	VIDEOGASTROSCOPIO	31/12/2021	FUJIFILM CORP	20.379	924	SAN
4830000000000	E.I.T.D. Beni in comodato	1.60.30.00.000.000.00.00	SAN	inventario n. 630022755	10/9/2015	VIDEOCONSOGLIO	31/12/2021	OLYMPUS OPTICAL CO LTD	20.269	924	SAN
4830000000000	E.I.T.D. Beni in comodato	1.60.30.00.000.000.00.00	SAN	inventario n. 630028223	2/8/2017	VIDEOCONSOGLIO	31/12/2021	FUJIFILM CORP	20.269	924	SAN
4830000000000	E.I.T.D. Beni in comodato	1.60.30.00.000.000.00.00	SAN	inventario n. 630028235	2/8/2017	VIDEOCONSOGLIO	31/12/2021	FUJIFILM CORP	20.269	924	SAN
4830000000000	E.I.T.D. Beni in comodato	1.60.30.00.000.000.00.00	SAN	inventario n. 630028238	2/8/2017	VIDEOCONSOGLIO	31/12/2021	FUJIFILM CORP	20.269	924	SAN
4830000000000	E.I.T.D. Beni in comodato	1.60.30.00.000.000.00.00	SAN	inventario n. 630017322	4/4/2011	UNITA DI CONTROLLO PER NEBULIZZAZIONE DI COLLA SCELLANTE	31/12/2021	BAKTER HEALTHCARE CORP	20.000	924	SAN
4830000000000	E.I.T.D. Beni in comodato	1.60.30.00.000.000.00.00	SAN	inventario n. 630017323	4/4/2011	UNITA DI CONTROLLO PER NEBULIZZAZIONE DI COLLA SCELLANTE	31/12/2021	BAKTER HEALTHCARE CORP	20.000	924	SAN
4830000000000	E.I.T.D. Beni in comodato	1.60.30.00.000.000.00.00	SAN	inventario n. 630017501	22/6/2011	UNITA DI CONTROLLO PER NEBULIZZAZIONE DI COLLA SCELLANTE	31/12/2021	BAKTER HEALTHCARE CORP	20.000	924	SAN
4830000000000	E.I.T.D. Beni in comodato	1.60.30.00.000.000.00.00	SAN	inventario n. 630017627	4/1/1/2011	ALAZIONE CARDIACA RADOPHOREQUINA, APPARECCHIO PER	31/12/2021	SORIN GROUP DE UTSCHLAND GMBH ST COELET	20.000	924	SAN
4830000000000	E.I.T.D. Beni in comodato	1.60.30.00.000.000.00.00	SAN	inventario n. 630018955	14/1/1/2012	ELETTROCHEMOTERAPIA, APPARECCHIO PER	31/12/2021	REBA SRL	20.000	924	SAN
4830000000000	E.I.T.D. Beni in comodato	1.60.30.00.000.000.00.00	SAN	inventario n. 630023237	8/1/1/2016	ANALIZZATORE MULTIPARAMETRICO A PANNELLO MISTO	31/12/2021	SELMENS AG	20.000	924	SAN
4830000000000	E.I.T.D. Beni in comodato	1.60.30.00.000.000.00.00	SAN	inventario n. 630023443	3/9/2011	ANALIZZAZIONE CARDIACA A RADOPHOREQUINA, APPARECCHIO PER	31/12/2021	NON PRESENTE	20.000	924	SAN
4830000000000	E.I.T.D. Beni in comodato	1.60.30.00.000.000.00.00	SAN	inventario n. 630023809	24/7/2017	ANALIZZATORE MULTIPARAMETRICO A PANNELLO MISTO	31/12/2021	SELMENS AG	20.000	924	SAN
4830000000000	E.I.T.D. Beni in comodato	1.60.30.00.000.000.00.00	SAN	inventario n. 630023811	24/7/2017	ANALIZZATORE MULTIPARAMETRICO A PANNELLO MISTO	31/12/2021	SELMENS AG	20.000	924	SAN
4830000000000	E.I.T.D. Beni in comodato	1.60.30.00.000.000.00.00	SAN	inventario n. 630024975	10/12/2019	IMMAGINAZIONE TOSILE, APPARECCHIO PER	31/12/2021	NON PRESENTE	20.000	924	SAN
4830000000000	E.I.T.D. Beni in comodato	1.60.30.00.000.000.00.00	SAN	inventario n. 630026742	12/1/1/2020	VENTILATORE POLMONARE PER USO OSPEDALIERO	31/12/2021	INVOLET CRITICAL CARE AB	20.000	924	SAN



4830300000000	E.I.T.) Beni in comodato	1.60.30.00.000.000.00.00	SAN	inventario n. 630024823	1/2/2019	AVANTICE PER ENDOSCOPI	31/12/2021	NON PRESENTE	19,53%	934	SAN
4830300000000	E.I.T.) Beni in comodato	1.60.30.00.000.000.00.00	SAN	inventario n. 630024824	1/2/2019	AVANTICE PER ENDOSCOPI	31/12/2021	NON PRESENTE	19,53%	934	SAN
4830300000000	E.I.T.) Beni in comodato	1.60.30.00.000.000.00.00	SAN	inventario n. 630024997	21/2/2014	SEPARATORE CELLULARE	31/12/2021	TRUOMO CORP	19,06%	924	SAN
4830300000000	E.I.T.) Beni in comodato	1.60.30.00.000.000.00.00	SAN	inventario n. 630023877	19/9/2017	SEPARATORE CELLULARE	31/12/2021	GAEMBO AB	19,06%	924	SAN
4830300000000	E.I.T.) Beni in comodato	1.60.30.00.000.000.00.00	SAN	inventario n. 630023878	19/9/2017	SEPARATORE CELLULARE	31/12/2021	GAEMBO AB	19,06%	924	SAN
4830300000000	E.I.T.) Beni in comodato	1.60.30.00.000.000.00.00	SAN	inventario n. 630023879	19/9/2017	SEPARATORE CELLULARE	31/12/2021	GAEMBO AB	19,06%	924	SAN
4830300000000	E.I.T.) Beni in comodato	1.60.30.00.000.000.00.00	SAN	inventario n. 630023880	19/9/2017	SEPARATORE CELLULARE	31/12/2021	GAEMBO AB	19,06%	924	SAN
4830300000000	E.I.T.) Beni in comodato	1.60.30.00.000.000.00.00	SAN	inventario n. 630023881	19/9/2017	SEPARATORE CELLULARE	31/12/2021	GAEMBO AB	19,06%	924	SAN
4830300000000	E.I.T.) Beni in comodato	1.60.30.00.000.000.00.00	SAN	inventario n. 630023882	19/9/2017	SEPARATORE CELLULARE	31/12/2021	TRUOMO CORP	19,06%	924	SAN
4830300000000	E.I.T.) Beni in comodato	1.60.30.00.000.000.00.00	SAN	inventario n. 630023883	19/9/2017	SEPARATORE CELLULARE	31/12/2021	TRUOMO CORP	19,06%	924	SAN
4830300000000	E.I.T.) Beni in comodato	1.60.30.00.000.000.00.00	SAN	inventario n. 630024986	20/9/2019	SEPARATORE CELLULARE	31/12/2021	TRUOMO CORP	19,05%	924	SAN
4830300000000	E.I.T.) Beni in comodato	1.60.30.00.000.000.00.00	SAN	inventario n. 630017015	26/10/2019	VITRECTOMO	31/12/2021	ALCON LABORATORIES INC	18,98%	924	SAN
4830300000000	E.I.T.) Beni in comodato	1.60.30.00.000.000.00.00	SAN	inventario n. 630024275	22/2/2018	VITRECTOMO	31/12/2021	ALCON LABORATORIES INC	18,98%	924	SAN
4830300000000	E.I.T.) Beni in comodato	1.60.30.00.000.000.00.00	SAN	inventario n. 630019835	12/6/2012	NETTORE A USIGUARCO	31/12/2021	HEBRAO INC	18,64%	924	SAN
4830300000000	E.I.T.) Beni in comodato	1.60.30.00.000.000.00.00	SAN	inventario n. 630022807	16/2/2018	NETTORE A USIGUARCO	31/12/2021	ACST MEDICAL SYSTEMS INC	18,64%	924	SAN
4830300000000	E.I.T.) Beni in comodato	1.60.30.00.000.000.00.00	SAN	inventario n. 630022869	20/2/2018	NETTORE A USIGUARCO	31/12/2021	ACST MEDICAL SYSTEMS INC	18,64%	924	SAN
4830300000000	E.I.T.) Beni in comodato	1.60.30.00.000.000.00.00	SAN	inventario n. 630017430	12/9/2011	ENDOVALE, APPARECCHIO PER	31/12/2021	B BRAUN MELSIUNER AG	18,05%	924	SAN
4830300000000	E.I.T.) Beni in comodato	1.60.30.00.000.000.00.00	SAN	inventario n. 630017434	12/9/2011	ENDOVALE, APPARECCHIO PER	31/12/2021	B BRAUN MELSIUNER AG	18,05%	924	SAN
4830300000000	E.I.T.) Beni in comodato	1.60.30.00.000.000.00.00	SAN	inventario n. 630021247	10/6/2015	ENDOVALE, APPARECCHIO PER	31/12/2021	PRESEN IS K&M AG	18,05%	924	SAN
4830300000000	E.I.T.) Beni in comodato	1.60.30.00.000.000.00.00	SAN	inventario n. 630021259	10/6/2015	ENDOVALE, APPARECCHIO PER	31/12/2021	GAEMBO AB	18,05%	924	SAN
4830300000000	E.I.T.) Beni in comodato	1.60.30.00.000.000.00.00	SAN	inventario n. 630021261	10/6/2015	ENDOVALE, APPARECCHIO PER	31/12/2021	GAEMBO AB	18,05%	924	SAN
4830300000000	E.I.T.) Beni in comodato	1.60.30.00.000.000.00.00	SAN	inventario n. 630021262	10/6/2015	ENDOVALE, APPARECCHIO PER	31/12/2021	GAEMBO AB	18,05%	924	SAN
4830300000000	E.I.T.) Beni in comodato	1.60.30.00.000.000.00.00	SAN	inventario n. 630021265	10/6/2015	ENDOVALE, APPARECCHIO PER	31/12/2021	GAEMBO AB	18,05%	924	SAN
4830300000000	E.I.T.) Beni in comodato	1.60.30.00.000.000.00.00	SAN	inventario n. 630021266	10/6/2015	ENDOVALE, APPARECCHIO PER	31/12/2021	GAEMBO AB	18,05%	924	SAN
4830300000000	E.I.T.) Beni in comodato	1.60.30.00.000.000.00.00	SAN	inventario n. 630021268	10/6/2015	ENDOVALE, APPARECCHIO PER	31/12/2021	GAEMBO AB	18,05%	924	SAN
4830300000000	E.I.T.) Beni in comodato	1.60.30.00.000.000.00.00	SAN	inventario n. 630024270	27/10/2015	ENDOVALE, APPARECCHIO PER	31/12/2021	ELIOT S.p.a. - INVE SAN	18,05%	924	SAN
4830300000000	E.I.T.) Beni in comodato	1.60.30.00.000.000.00.00	SAN	inventario n. 630023892	31/09/2017	ENDOVALE, APPARECCHIO PER	31/12/2021	PRESEN IS K&M AG	18,05%	924	SAN
4830300000000	E.I.T.) Beni in comodato	1.60.30.00.000.000.00.00	SAN	inventario n. 630025608	24/2/2020	ENDOVALE, APPARECCHIO PER	31/12/2021	GAEMBO AB	18,05%	924	SAN
4830300000000	E.I.T.) Beni in comodato	1.60.30.00.000.000.00.00	SAN	inventario n. 630025609	24/2/2020	ENDOVALE, APPARECCHIO PER	31/12/2021	GAEMBO AB	18,05%	924	SAN
4830300000000	E.I.T.) Beni in comodato	1.60.30.00.000.000.00.00	SAN	inventario n. 630025748	9/2/2019	ENDOVALE, APPARECCHIO PER	31/12/2021	GAEMBO AB	18,05%	924	SAN
4830300000000	E.I.T.) Beni in comodato	1.60.30.00.000.000.00.00	SAN	inventario n. 630017389	22/12/2010	UL-A-FIBES, APPARECCHIO PER	31/12/2021	B BRAUN MELSIUNER AG	18,00%	924	SAN
4830300000000	E.I.T.) Beni in comodato	1.60.30.00.000.000.00.00	SAN	inventario n. 630026223	27/9/2020	ECOTOMOGRAFIA PORTATILE	31/12/2021	HINDARYO LTD	18,00%	924	SAN
4830300000000	E.I.T.) Beni in comodato	1.60.30.00.000.000.00.00	SAN	inventario n. 630016972	21/9/2019	LABORATORE PER BLOWMAGNI	31/12/2021	ANUSIS	17,00%	924	SAN
4830300000000	E.I.T.) Beni in comodato	1.60.30.00.000.000.00.00	SAN	inventario n. 630011980	22/11/2019	LABORATORE PER BLOWMAGNI	31/12/2021	TRANSTEC	17,00%	924	SAN
4830300000000	E.I.T.) Beni in comodato	1.60.30.00.000.000.00.00	SAN	inventario n. 630025444	14/2/2020	VANTILATORE POLMONARE PER USO OSPEDALIERO	31/12/2021	SHARE ENGINEERING INTERNATIONAL GROUP SRL	17,00%	924	SAN
4830300000000	E.I.T.) Beni in comodato	1.60.30.00.000.000.00.00	SAN	inventario n. 630025445	14/2/2020	VANTILATORE POLMONARE PER USO OSPEDALIERO	31/12/2021	SHARE ENGINEERING INTERNATIONAL GROUP SRL	17,00%	924	SAN
4830300000000	E.I.T.) Beni in comodato	1.60.30.00.000.000.00.00	SAN	inventario n. 630025446	14/2/2020	VANTILATORE POLMONARE PER USO OSPEDALIERO	31/12/2021	SHARE ENGINEERING INTERNATIONAL GROUP SRL	17,00%	924	SAN
4830300000000	E.I.T.) Beni in comodato	1.60.30.00.000.000.00.00	SAN	inventario n. 630025447	14/2/2020	VANTILATORE POLMONARE PER USO OSPEDALIERO	31/12/2021	SHARE ENGINEERING INTERNATIONAL GROUP SRL	17,00%	924	SAN



4830000000000	E.I.T.D. Beni in comodato	1.60.30.00.000.000.00.00	SAN	inventario n. 630016972	19/10/2019	SCAMBIORE DI CALORE PER CIRCOLAZIONE EXTRACORONARIA	31/12/2021	INQIET CRITICAL CARE AB	30.000	924	SAN
4830000000000	E.I.T.D. Beni in comodato	1.60.30.00.000.000.00.00	SAN	inventario n. 630016999	19/10/2019	SCAMBIORE DI CALORE PER CIRCOLAZIONE EXTRACORONARIA	31/12/2021	INQIET CRITICAL CARE AB	30.000	924	SAN
4830000000000	E.I.T.D. Beni in comodato	1.60.30.00.000.000.00.00	SAN	inventario n. 630017004	19/10/2019	SCAMBIORE DI CALORE PER CIRCOLAZIONE EXTRACORONARIA	31/12/2021	INQIET CRITICAL CARE AB	30.000	924	SAN
4830000000000	E.I.T.D. Beni in comodato	1.60.30.00.000.000.00.00	SAN	inventario n. 630019164	3/9/2019	SISTEMA TELEVISIVO PER ENDOSCOPIA	31/12/2021	STRYKER CORP	15.070	924	SAN
4830000000000	E.I.T.D. Beni in comodato	1.60.30.00.000.000.00.00	SAN	inventario n. 630011660	10/9/2009	AMPLIFICATORE DI SEQUENZE NUCLEOTIDICHE	31/12/2021	APPLIED BIOSYSTEMS INC	15.800	924	SAN
4830000000000	E.I.T.D. Beni in comodato	1.60.30.00.000.000.00.00	SAN	inventario n. 630011661	10/9/2009	AMPLIFICATORE DI SEQUENZE NUCLEOTIDICHE	31/12/2021	APPLIED BIOSYSTEMS INC	15.800	924	SAN
4830000000000	E.I.T.D. Beni in comodato	1.60.30.00.000.000.00.00	SAN	inventario n. 630011662	10/9/2009	AMPLIFICATORE DI SEQUENZE NUCLEOTIDICHE	31/12/2021	APPLIED BIOSYSTEMS INC	15.800	924	SAN
4830000000000	E.I.T.D. Beni in comodato	1.60.30.00.000.000.00.00	SAN	inventario n. 630013816	24/2/2006	AMPLIFICATORE DI SEQUENZE NUCLEOTIDICHE	31/12/2021	COBAS SRL	15.800	924	SAN
4830000000000	E.I.T.D. Beni in comodato	1.60.30.00.000.000.00.00	SAN	inventario n. 630014236	31/10/2006	AMPLIFICATORE DI SEQUENZE NUCLEOTIDICHE	31/12/2021	BIO RAD LABORATORIES INC	15.800	924	SAN
4830000000000	E.I.T.D. Beni in comodato	1.60.30.00.000.000.00.00	SAN	inventario n. 630014335	11/1/2009	AMPLIFICATORE DI SEQUENZE NUCLEOTIDICHE	31/12/2021	WYATMAN BIOMETRA GMBH	15.800	924	SAN
4830000000000	E.I.T.D. Beni in comodato	1.60.30.00.000.000.00.00	SAN	inventario n. 630014655	28/6/2009	AMPLIFICATORE DI SEQUENZE NUCLEOTIDICHE	31/12/2021	CLEMENS OMH	15.800	924	SAN
4830000000000	E.I.T.D. Beni in comodato	1.60.30.00.000.000.00.00	SAN	inventario n. 630016256	11/1/2009	AMPLIFICATORE DI SEQUENZE NUCLEOTIDICHE	31/12/2021	COBETT LIFE SCIENCE	15.800	924	SAN
4830000000000	E.I.T.D. Beni in comodato	1.60.30.00.000.000.00.00	SAN	inventario n. 630016272	9/10/2013	AMPLIFICATORE DI SEQUENZE NUCLEOTIDICHE	31/12/2021	ROCHE DIAGNOSTIC SYSTEM HOFFMANN L ROCHE	15.800	924	SAN
4830000000000	E.I.T.D. Beni in comodato	1.60.30.00.000.000.00.00	SAN	inventario n. 630019828	8/9/2019	AMPLIFICATORE DI SEQUENZE NUCLEOTIDICHE	31/12/2021	ROCHE DIAGNOSTIC SYSTEM HOFFMANN L ROCHE	15.800	924	SAN
4830000000000	E.I.T.D. Beni in comodato	1.60.30.00.000.000.00.00	SAN	inventario n. 630019829	8/9/2019	AMPLIFICATORE DI SEQUENZE NUCLEOTIDICHE	31/12/2021	ROCHE DIAGNOSTIC SYSTEM HOFFMANN L ROCHE	15.800	924	SAN
4830000000000	E.I.T.D. Beni in comodato	1.60.30.00.000.000.00.00	SAN	inventario n. 630029256	4/12/2015	AMPLIFICATORE DI SEQUENZE NUCLEOTIDICHE	31/12/2021	BIO RAD LABORATORIES S.R.L.	15.800	924	SAN
4830000000000	E.I.T.D. Beni in comodato	1.60.30.00.000.000.00.00	SAN	inventario n. 630029272	17/9/2016	AMPLIFICATORE DI SEQUENZE NUCLEOTIDICHE	31/12/2021	APPLIED BIOSYSTEMS INC	15.800	924	SAN
4830000000000	E.I.T.D. Beni in comodato	1.60.30.00.000.000.00.00	SAN	inventario n. 630031311	15/11/2019	AMPLIFICATORE DI SEQUENZE NUCLEOTIDICHE	31/12/2021	APPLIED BIOSYSTEMS INC	15.800	924	SAN
4830000000000	E.I.T.D. Beni in comodato	1.60.30.00.000.000.00.00	SAN	inventario n. 630028966	8/9/2019	AMPLIFICATORE DI SEQUENZE NUCLEOTIDICHE	31/12/2021	ROCHE DIAGNOSTIC SYSTEM HOFFMANN L ROCHE	15.800	924	SAN
4830000000000	E.I.T.D. Beni in comodato	1.60.30.00.000.000.00.00	SAN	inventario n. 630028969	8/9/2019	AMPLIFICATORE DI SEQUENZE NUCLEOTIDICHE	31/12/2021	ROCHE DIAGNOSTIC SYSTEM HOFFMANN L ROCHE	15.800	924	SAN
4830000000000	E.I.T.D. Beni in comodato	1.60.30.00.000.000.00.00	SAN	inventario n. 630028973	8/9/2019	AMPLIFICATORE DI SEQUENZE NUCLEOTIDICHE	31/12/2021	ROCHE DIAGNOSTIC SYSTEM HOFFMANN L ROCHE	15.800	924	SAN
4830000000000	E.I.T.D. Beni in comodato	1.60.30.00.000.000.00.00	SAN	inventario n. 630016413	12/2/2019	CORRELO SENSITORE PER ENDOSCOPI	31/12/2021	BERNAN BILSTEIN MEDICAL	15.468	924	SAN
4830000000000	E.I.T.D. Beni in comodato	1.60.30.00.000.000.00.00	SAN	inventario n. 630019198	31/10/2009	MULTIMETRO	31/12/2021	DAWES IMU	15.000	924	SAN
4830000000000	E.I.T.D. Beni in comodato	1.60.30.00.000.000.00.00	SAN	inventario n. 630023174	9/11/2016	SELEZIONATORE DI PROVETTE	31/12/2021	SAUT OMH	15.000	924	SAN
4830000000000	E.I.T.D. Beni in comodato	1.60.30.00.000.000.00.00	SAN	inventario n. 630026300	12/10/2020	VENTILATORE POLMONARE PER USO OSPEDALIERO	31/12/2021	MAVATON BONALUZ AG	15.000	924	SAN
4830000000000	E.I.T.D. Beni in comodato	1.60.30.00.000.000.00.00	SAN	inventario n. 630026342	21/10/2020	VENTILATORE POLMONARE PER USO OSPEDALIERO	31/12/2021	MAVATON BONALUZ AG	15.000	924	SAN
4830000000000	E.I.T.D. Beni in comodato	1.60.30.00.000.000.00.00	SAN	inventario n. 630012805	18/10/2009	CONTENITORE CIOGEMCO	31/12/2021	RAYOR WHARTON INTERNATIONAL	14.442	924	SAN
4830000000000	E.I.T.D. Beni in comodato	1.60.30.00.000.000.00.00	SAN	inventario n. 630018443	24/2/2006	CONTENITORE CIOGEMCO	31/12/2021	RAYOR WHARTON INTERNATIONAL	14.442	924	SAN
4830000000000	E.I.T.D. Beni in comodato	1.60.30.00.000.000.00.00	SAN	inventario n. 630013844	24/2/2006	CONTENITORE CIOGEMCO	31/12/2021	RAYOR WHARTON INTERNATIONAL	14.442	924	SAN
4830000000000	E.I.T.D. Beni in comodato	1.60.30.00.000.000.00.00	SAN	inventario n. 630013845	24/2/2006	CONTENITORE CIOGEMCO	31/12/2021	RAYOR WHARTON INTERNATIONAL	14.442	924	SAN
4830000000000	E.I.T.D. Beni in comodato	1.60.30.00.000.000.00.00	SAN	inventario n. 630017786	17/10/2011	VIDIOPROCESSORE	31/12/2021	WANDISHE CO LTD	14.000	924	SAN
4830000000000	E.I.T.D. Beni in comodato	1.60.30.00.000.000.00.00	SAN	inventario n. 630019163	3/9/2013	VIDIOPROCESSORE	31/12/2021	STRYKER CORP	14.000	924	SAN
4830000000000	E.I.T.D. Beni in comodato	1.60.30.00.000.000.00.00	SAN	inventario n. 630023822	2/8/2017	VIDIOPROCESSORE	31/12/2021	PLIF FILM CORP	14.000	924	SAN
4830000000000	E.I.T.D. Beni in comodato	1.60.30.00.000.000.00.00	SAN	inventario n. 630023830	2/8/2017	VIDIOPROCESSORE	31/12/2021	PLIF FILM CORP	14.000	924	SAN
4830000000000	E.I.T.D. Beni in comodato	1.60.30.00.000.000.00.00	SAN	inventario n. 630022635	4/2/2016	SPIDOMETRO A USO CLINICO DIAGNOSTICO	31/12/2021	INSPIRE HEALTH LTD	13.262	924	SAN
4830000000000	E.I.T.D. Beni in comodato	1.60.30.00.000.000.00.00	SAN	inventario n. 630023219	8/11/2016	INGROSSONA GLICOSTATA, APPARECCHIO PER	31/12/2021	BIO RAD LABORATORIES INC	13.790	924	SAN
4830000000000	E.I.T.D. Beni in comodato	1.60.30.00.000.000.00.00	SAN	inventario n. 630018319	15/5/2014	SISTEMA MOTORIZZATO PER CHIRURGIA OTORINOLARINGOIATRICA	31/12/2021	NEUFORTIC INC	13.231	924	SAN
4830000000000	E.I.T.D. Beni in comodato	1.60.30.00.000.000.00.00	SAN	inventario n. 630013133	18/0/2014	PANTOFORMA STABILIZZATRICE PER VALUTAZIONE VESTIBOLARE	31/12/2021	TENORBODY SRL	12.885	924	SAN





4830000000000	E.I.T.D. Beni in comodato	1.60.30.00.000.000.00.00	SAW	inventario n. 630012637	15/10/2021	BIOTING, APPARECCHIO PER	31/12/2021	PERINELME CORP	12,794	924	SAW
4830000000000	E.I.T.D. Beni in comodato	1.60.30.00.000.000.00.00	SAW	inventario n. 630013777	1/1/2011	MICROTOMO	31/12/2021	LEICA MICROSYSTEMS GMBH	12,572	924	SAW
4830000000000	E.I.T.D. Beni in comodato	1.60.30.00.000.000.00.00	SAW	inventario n. 630012789	24/2/2015	MICROTOMO	31/12/2021	LEICA INSTRUMENTS GMBH	12,572	924	SAW
4830000000000	E.I.T.D. Beni in comodato	1.60.30.00.000.000.00.00	SAW	inventario n. 630019149	23/4/2019	JAVAGGIO DISINFZIONE APPARECCHIO PER	31/12/2021	MELLE & CO GMBH CO	12,481	924	SAW
4830000000000	E.I.T.D. Beni in comodato	1.60.30.00.000.000.00.00	SAW	inventario n. 630017512	8/6/2011	SERVER PER IMMAGINI	31/12/2021	HEWLETT PACKARD CO	12,245	924	SAW
4830000000000	E.I.T.D. Beni in comodato	1.60.30.00.000.000.00.00	SAW	inventario n. 630017527	7/7/2011	SERVER PER IMMAGINI	31/12/2021	HEWLETT PACKARD CO	12,245	924	SAW
4830000000000	E.I.T.D. Beni in comodato	1.60.30.00.000.000.00.00	SAW	inventario n. 630017528	8/6/2011	SERVER PER IMMAGINI	31/12/2021	HEWLETT PACKARD CO	12,245	924	SAW
4830000000000	E.I.T.D. Beni in comodato	1.60.30.00.000.000.00.00	SAW	inventario n. 630017563	8/6/2011	SERVER PER IMMAGINI	31/12/2021	HEWLETT PACKARD CO	12,245	924	SAW
4830000000000	E.I.T.D. Beni in comodato	1.60.30.00.000.000.00.00	SAW	inventario n. 630013334	18/6/2014	PIATTAFORMA STABILOMETRICA PER VALUTAZIONE VESTIBOLARE	31/12/2021	TECNODIPLO SRL	12,216	924	SAW
4830000000000	E.I.T.D. Beni in comodato	1.60.30.00.000.000.00.00	SAW	inventario n. 630013844	22/2/2006	LETTORE PER IMMUNOCHEMICA	31/12/2021	DIAGNOSTICS BRIDGES SA	12,130	924	SAW
4830000000000	E.I.T.D. Beni in comodato	1.60.30.00.000.000.00.00	SAW	inventario n. 630017848	17/11/2011	LETTORE PER IMMUNOCHEMICA	31/12/2021	BIOTEK INSTRUMENTS INC	12,130	924	SAW
4830000000000	E.I.T.D. Beni in comodato	1.60.30.00.000.000.00.00	SAW	inventario n. 630018519	29/7/2019	LETTORE PER IMMUNOCHEMICA	31/12/2021	BIO RAD LABORATORIES INC	12,130	924	SAW
4830000000000	E.I.T.D. Beni in comodato	1.60.30.00.000.000.00.00	SAW	inventario n. 630020531	4/2/2016	LETTORE PER IMMUNOCHEMICA	31/12/2021	TELOM AG	12,130	924	SAW
4830000000000	E.I.T.D. Beni in comodato	1.60.30.00.000.000.00.00	SAW	inventario n. 630025848	21/6/2020	ECOTERMOGRAFO PORTATILE	31/12/2021	SONOSCAN CO LTD	12,000	924	SAW
4830000000000	E.I.T.D. Beni in comodato	1.60.30.00.000.000.00.00	SAW	inventario n. 630025963	6/5/2015	ECOTERMOGRAFO PORTATILE	31/12/2021	SONOSCAN CO LTD	12,000	924	SAW
4830000000000	E.I.T.D. Beni in comodato	1.60.30.00.000.000.00.00	SAW	inventario n. 630012203	23/1/2009	LABORATORE PER IMMAGINI	31/12/2021	TEACHESCHEN SOFTWARE GMBH	11,947	924	SAW
4830000000000	E.I.T.D. Beni in comodato	1.60.30.00.000.000.00.00	SAW	inventario n. 630014414	5/3/2009	CELLA FRIGORIFERA	31/12/2021	CESTAR FRIGORIFERI	11,609	924	SAW
4830000000000	E.I.T.D. Beni in comodato	1.60.30.00.000.000.00.00	SAW	inventario n. 630017411	28/4/2011	ELETTROSTUOI	31/12/2021	SMITH & NEPHEW PLC	11,580	924	SAW
4830000000000	E.I.T.D. Beni in comodato	1.60.30.00.000.000.00.00	SAW	inventario n. 630022842	27/4/2016	ELETTROSTUOI	31/12/2021	EBBE ELECTROMEDIZIN GMBH	11,580	924	SAW
4830000000000	E.I.T.D. Beni in comodato	1.60.30.00.000.000.00.00	SAW	inventario n. 630024777	16/2/2018	ELETTROSTUOI	31/12/2021	OLYMPUS OPTICAL CO LTD	11,580	924	SAW
4830000000000	E.I.T.D. Beni in comodato	1.60.30.00.000.000.00.00	SAW	inventario n. 630024079	14/2/2018	ELETTROSTUOI	31/12/2021	OLYMPUS OPTICAL CO LTD	11,580	924	SAW
4830000000000	E.I.T.D. Beni in comodato	1.60.30.00.000.000.00.00	SAW	inventario n. 630024081	14/2/2018	ELETTROSTUOI	31/12/2021	OLYMPUS OPTICAL CO LTD	11,580	924	SAW
4830000000000	E.I.T.D. Beni in comodato	1.60.30.00.000.000.00.00	SAW	inventario n. 630010837	6/7/2010	IMPANNO PER NEUROCHIRURGIA	31/12/2021	NEUROTECHNICO CONTROL INC	11,406	924	SAW
4830000000000	E.I.T.D. Beni in comodato	1.60.30.00.000.000.00.00	SAW	inventario n. 630010838	6/7/2010	IMPANNO PER NEUROCHIRURGIA	31/12/2021	NEUROTECHNICO CONTROL INC	11,406	924	SAW
4830000000000	E.I.T.D. Beni in comodato	1.60.30.00.000.000.00.00	SAW	inventario n. 630013380	21/2/2009	CENTRIFUGA REFRIGERATA	31/12/2021	HERAULUS INSTRUMENTS GMBH	10,500	924	SAW
4830000000000	E.I.T.D. Beni in comodato	1.60.30.00.000.000.00.00	SAW	inventario n. 630016779	12/2/2010	MONITOR	31/12/2021	MEDIANA CO LTD	10,484	924	SAW
4830000000000	E.I.T.D. Beni in comodato	1.60.30.00.000.000.00.00	SAW	inventario n. 630001063	31/1/2011	MICROSCOPIO OTTICO DA LABORATORIO	31/12/2021	LEICA MICROSYSTEMS METTLER GMBH	10,270	924	SAW
4830000000000	E.I.T.D. Beni in comodato	1.60.30.00.000.000.00.00	SAW	inventario n. 630017748	17/10/2012	MICROSCOPIO OTTICO DA LABORATORIO	31/12/2021	NIKON KOHJIU CORP	10,270	924	SAW
4830000000000	E.I.T.D. Beni in comodato	1.60.30.00.000.000.00.00	SAW	inventario n. 630022515	4/12/2015	MICROSCOPIO OTTICO DA LABORATORIO	31/12/2021	ZEISS CARL	10,270	924	SAW
4830000000000	E.I.T.D. Beni in comodato	1.60.30.00.000.000.00.00	SAW	inventario n. 630022546	4/12/2015	MICROSCOPIO OTTICO DA LABORATORIO	31/12/2021	ZEISS CARL	10,270	924	SAW
4830000000000	E.I.T.D. Beni in comodato	1.60.30.00.000.000.00.00	SAW	inventario n. 630022900	30/6/2016	MICROSCOPIO OTTICO DA LABORATORIO	31/12/2021	NIKON CORP	10,270	924	SAW
4830000000000	E.I.T.D. Beni in comodato	1.60.30.00.000.000.00.00	SAW	inventario n. 630012251	11/2/2004	CENTRIFUGA REFRIGERATA	31/12/2021	SIGMA LABORINSTRUMENTEN GMBH	10,219	924	SAW
4830000000000	E.I.T.D. Beni in comodato	1.60.30.00.000.000.00.00	SAW	inventario n. 630013324	30/3/2006	CENTRIFUGA REFRIGERATA	31/12/2021	EPPE NDORF AG	10,219	924	SAW
4830000000000	E.I.T.D. Beni in comodato	1.60.30.00.000.000.00.00	SAW	inventario n. 630026440	30/10/2020	CENTRALE MONITORAGGIO	31/12/2021	DELL COMPUTER CORP	10,000	924	SAW
4830000000000	E.I.T.D. Beni in comodato	1.60.30.00.000.000.00.00	SAW	inventario n. 630016451	6/2/2016	IRRADIATORE	31/12/2021	FUTURE MEDICAL SYSTEM SA	9,564	924	SAW
4830000000000	E.I.T.D. Beni in comodato	1.60.30.00.000.000.00.00	SAW	inventario n. 630017406	27/4/2011	COAGULOMETRO	31/12/2021	INTERNATIONAL TECHNIPHE CORP	9,564	924	SAW
4830000000000	E.I.T.D. Beni in comodato	1.60.30.00.000.000.00.00	SAW	inventario n. 630013161	9/11/2019	COAGULOMETRO	31/12/2021	BECKING HEALTHCARE DIAGNOSTICS SRL	9,564	924	SAW
4830000000000	E.I.T.D. Beni in comodato	1.60.30.00.000.000.00.00	SAW	inventario n. 630013166	9/11/2019	COAGULOMETRO	31/12/2021	BECKING HEALTHCARE DIAGNOSTICS SRL	9,564	924	SAW





4830000000000	1.60.30.00.000.000.00.00	E.I.T.) Beni in comodato	SAW	inventario n. 630019384	8/1/2019	COAGIOMETRO	31/12/2021	SKANSKA HATCHARE DIAGNOSTICS SRL	9.564	924	SAW
4830000000000	1.60.30.00.000.000.00.00	E.I.T.) Beni in comodato	SAW	inventario n. 630012242	24/2/2004	CENTRIFUGA HERFELBETA	31/12/2021	EPENDORF AG	9.544	924	SAW
4830000000000	1.60.30.00.000.000.00.00	E.I.T.) Beni in comodato	SAW	inventario n. 630048328	11/6/2019	PREPARATORE AUTOMATICO DI VETRI NI	31/12/2021	MYSTANA MEDICAL SYSTEMS	9.500	924	SAW
4830000000000	1.60.30.00.000.000.00.00	E.I.T.) Beni in comodato	SAW	inventario n. 630019113	13/11/2017	MONITOR PAZIENTE MODULARE	31/12/2021	QIMA SPA	9.293	924	SAW
4830000000000	1.60.30.00.000.000.00.00	E.I.T.) Beni in comodato	SAW	inventario n. 630004843	9/9/2011	CONTENITORE CIOGENCO	31/12/2021	WAVOR WHARTON INTERNATIONAL	9.221	924	SAW
4830000000000	1.60.30.00.000.000.00.00	E.I.T.) Beni in comodato	SAW	inventario n. 630016245	30/11/2008	CONTENITORE CIOGENCO	31/12/2021	MVE MINNESOTA VALLEY ENGINEERING INC	9.221	924	SAW
4830000000000	1.60.30.00.000.000.00.00	E.I.T.) Beni in comodato	SAW	inventario n. 630016247	30/11/2008	CONTENITORE CIOGENCO	31/12/2021	MVE MINNESOTA VALLEY ENGINEERING INC	9.221	924	SAW
4830000000000	1.60.30.00.000.000.00.00	E.I.T.) Beni in comodato	SAW	inventario n. 630017091	6/10/2019	CONTENITORE CIOGENCO	31/12/2021	WAVOR WHARTON INTERNATIONAL	9.221	924	SAW
4830000000000	1.60.30.00.000.000.00.00	E.I.T.) Beni in comodato	SAW	inventario n. 630017839	9/11/2011	CONTENITORE CIOGENCO	31/12/2021	MVE MINNESOTA VALLEY ENGINEERING INC	9.221	924	SAW
4830000000000	1.60.30.00.000.000.00.00	E.I.T.) Beni in comodato	SAW	inventario n. 630017840	9/11/2011	CONTENITORE CIOGENCO	31/12/2021	MVE MINNESOTA VALLEY ENGINEERING INC	9.221	924	SAW
4830000000000	1.60.30.00.000.000.00.00	E.I.T.) Beni in comodato	SAW	inventario n. 630017841	8/11/2011	CONTENITORE CIOGENCO	31/12/2021	WAVOR WHARTON INTERNATIONAL	9.221	924	SAW
4830000000000	1.60.30.00.000.000.00.00	E.I.T.) Beni in comodato	SAW	inventario n. 630017842	8/11/2011	CONTENITORE CIOGENCO	31/12/2021	WAVOR WHARTON INTERNATIONAL	9.221	924	SAW
4830000000000	1.60.30.00.000.000.00.00	E.I.T.) Beni in comodato	SAW	inventario n. 630017843	8/11/2011	CONTENITORE CIOGENCO	31/12/2021	WAVOR WHARTON INTERNATIONAL	9.221	924	SAW
4830000000000	1.60.30.00.000.000.00.00	E.I.T.) Beni in comodato	SAW	inventario n. 630017844	8/11/2011	CONTENITORE CIOGENCO	31/12/2021	WAVOR WHARTON INTERNATIONAL	9.221	924	SAW
4830000000000	1.60.30.00.000.000.00.00	E.I.T.) Beni in comodato	SAW	inventario n. 630017939	28/12/2015	CONTENITORE CIOGENCO	31/12/2021	MVE MINNESOTA VALLEY ENGINEERING INC	9.221	924	SAW
4830000000000	1.60.30.00.000.000.00.00	E.I.T.) Beni in comodato	SAW	inventario n. 630018218	9/4/2012	CONTENITORE CIOGENCO	31/12/2021	WAVOR WHARTON INTERNATIONAL	9.221	924	SAW
4830000000000	1.60.30.00.000.000.00.00	E.I.T.) Beni in comodato	SAW	inventario n. 630018219	9/4/2012	CONTENITORE CIOGENCO	31/12/2021	WAVOR WHARTON INTERNATIONAL	9.221	924	SAW
4830000000000	1.60.30.00.000.000.00.00	E.I.T.) Beni in comodato	SAW	inventario n. 630018407	12/6/2012	CONTENITORE CIOGENCO	31/12/2021	THERMOFISSE CORP	9.221	924	SAW
4830000000000	1.60.30.00.000.000.00.00	E.I.T.) Beni in comodato	SAW	inventario n. 630018431	12/6/2012	CONTENITORE CIOGENCO	31/12/2021	MVE MINNESOTA VALLEY ENGINEERING INC	9.221	924	SAW
4830000000000	1.60.30.00.000.000.00.00	E.I.T.) Beni in comodato	SAW	inventario n. 630018976	13/2/2015	CONTENITORE CIOGENCO	31/12/2021	WAVOR WHARTON INTERNATIONAL	9.221	924	SAW
4830000000000	1.60.30.00.000.000.00.00	E.I.T.) Beni in comodato	SAW	inventario n. 630018977	14/2/2015	CONTENITORE CIOGENCO	31/12/2021	WAVOR WHARTON INTERNATIONAL	9.221	924	SAW
4830000000000	1.60.30.00.000.000.00.00	E.I.T.) Beni in comodato	SAW	inventario n. 630019171	28/2/2015	CONTENITORE CIOGENCO	31/12/2021	THERMOFISSE CORP	9.221	924	SAW
4830000000000	1.60.30.00.000.000.00.00	E.I.T.) Beni in comodato	SAW	inventario n. 630019173	28/2/2015	CONTENITORE CIOGENCO	31/12/2021	UNIQ CARBEE CORP - CIOGENIC EQUIPMENT	9.221	924	SAW
4830000000000	1.60.30.00.000.000.00.00	E.I.T.) Beni in comodato	SAW	inventario n. 630019174	28/2/2015	CONTENITORE CIOGENCO	31/12/2021	UNIQ CARBEE CORP - CIOGENIC EQUIPMENT	9.221	924	SAW
4830000000000	1.60.30.00.000.000.00.00	E.I.T.) Beni in comodato	SAW	inventario n. 630019175	28/2/2015	CONTENITORE CIOGENCO	31/12/2021	THERMOFISSE CORP	9.221	924	SAW
4830000000000	1.60.30.00.000.000.00.00	E.I.T.) Beni in comodato	SAW	inventario n. 630019176	28/2/2015	CONTENITORE CIOGENCO	31/12/2021	UNIQ CARBEE CORP - CIOGENIC EQUIPMENT	9.221	924	SAW
4830000000000	1.60.30.00.000.000.00.00	E.I.T.) Beni in comodato	SAW	inventario n. 630019177	28/2/2015	CONTENITORE CIOGENCO	31/12/2021	MVE MINNESOTA VALLEY ENGINEERING INC	9.221	924	SAW
4830000000000	1.60.30.00.000.000.00.00	E.I.T.) Beni in comodato	SAW	inventario n. 630019180	28/2/2015	CONTENITORE CIOGENCO	31/12/2021	WAVOR WHARTON INTERNATIONAL	9.221	924	SAW
4830000000000	1.60.30.00.000.000.00.00	E.I.T.) Beni in comodato	SAW	inventario n. 630019181	28/2/2015	CONTENITORE CIOGENCO	31/12/2021	WAVOR WHARTON INTERNATIONAL	9.221	924	SAW
4830000000000	1.60.30.00.000.000.00.00	E.I.T.) Beni in comodato	SAW	inventario n. 630019182	28/2/2015	CONTENITORE CIOGENCO	31/12/2021	WAVOR WHARTON INTERNATIONAL	9.221	924	SAW
4830000000000	1.60.30.00.000.000.00.00	E.I.T.) Beni in comodato	SAW	inventario n. 630019183	28/2/2015	CONTENITORE CIOGENCO	31/12/2021	WAVOR WHARTON INTERNATIONAL	9.221	924	SAW
4830000000000	1.60.30.00.000.000.00.00	E.I.T.) Beni in comodato	SAW	inventario n. 630019792	15/7/2015	CONTENITORE CIOGENCO	31/12/2021	MVE MINNESOTA VALLEY ENGINEERING INC	9.221	924	SAW
4830000000000	1.60.30.00.000.000.00.00	E.I.T.) Beni in comodato	SAW	inventario n. 630019797	15/7/2015	CONTENITORE CIOGENCO	31/12/2021	WAVOR WHARTON INTERNATIONAL	9.221	924	SAW
4830000000000	1.60.30.00.000.000.00.00	E.I.T.) Beni in comodato	SAW	inventario n. 630019798	15/7/2015	CONTENITORE CIOGENCO	31/12/2021	WAVOR WHARTON INTERNATIONAL	9.221	924	SAW
4830000000000	1.60.30.00.000.000.00.00	E.I.T.) Beni in comodato	SAW	inventario n. 630011160	8/4/2015	CONTENITORE CIOGENCO	31/12/2021	WAVOR WHARTON INTERNATIONAL	9.221	924	SAW
4830000000000	1.60.30.00.000.000.00.00	E.I.T.) Beni in comodato	SAW	inventario n. 630011161	8/4/2015	CONTENITORE CIOGENCO	31/12/2021	WAVOR WHARTON INTERNATIONAL	9.221	924	SAW
4830000000000	1.60.30.00.000.000.00.00	E.I.T.) Beni in comodato	SAW	inventario n. 630026238	14/6/2016	CONTENITORE CIOGENCO	31/12/2021	THERMO FISHER SCIENTIFIC	9.221	924	SAW
4830000000000	1.60.30.00.000.000.00.00	E.I.T.) Beni in comodato	SAW	inventario n. 630026238	14/6/2016	CONTENITORE CIOGENCO	31/12/2021	THERMO FISHER SCIENTIFIC	9.221	924	SAW





4830000000000	E.I.T.T. Beni in comodato	1.60.30.00.000.000.00.00	SAN	inventario n. 630023815	28/7/2017	SETTIMA AUTOMATICO PER LA GESTIONE DELLA FASE PRE ANALITICA	31/12/2021	INFCO SPA	9,154	924	SAN
4830000000000	E.I.T.T. Beni in comodato	1.60.30.00.000.000.00.00	SAN	inventario n. 63004760	28/9/2007	APPARECCHIO MOTORIZZATO, GENERATORE PER	31/12/2021	DISCULAP AG & CO KG	9,128	924	SAN
4830000000000	E.I.T.T. Beni in comodato	1.60.30.00.000.000.00.00	SAN	inventario n. 63002825	25/1/2018	FILUMETRO	31/12/2021	PRONGIA COMP	9,105	924	SAN
4830000000000	E.I.T.T. Beni in comodato	1.60.30.00.000.000.00.00	SAN	inventario n. 630014300	12/12/2008	MICROSCOPIO OTTICO DA LABORATORIO	31/12/2021	QUYMWUS OPTICAL CO LTD	9,099	924	SAN
4830000000000	E.I.T.T. Beni in comodato	1.60.30.00.000.000.00.00	SAN	inventario n. 630018917	13/12/2009	MICROSCOPIO OTTICO DA LABORATORIO	31/12/2021	OPTIRA	9,099	924	SAN
4830000000000	E.I.T.T. Beni in comodato	1.60.30.00.000.000.00.00	SAN	inventario n. 630016444	14/02/2007	DOSSMETRO	31/12/2021	NON PRESENTE	9,084	924	SAN
4830000000000	E.I.T.T. Beni in comodato	1.60.30.00.000.000.00.00	SAN	inventario n. 63002823	3/2/2018	INCLUSORE AUTOMATICO DI PARAFERMA	31/12/2021	DISPARITH SRL	8,970	924	SAN
4830000000000	E.I.T.T. Beni in comodato	1.60.30.00.000.000.00.00	SAN	inventario n. 630012796	19/10/2006	SPETTROMETRO	31/12/2021	EPENDORF AG	8,750	924	SAN
4830000000000	E.I.T.T. Beni in comodato	1.60.30.00.000.000.00.00	SAN	inventario n. 630014225	31/12/2008	INSUFFLATORE DI GAS	31/12/2021	STOCK CARL GMBH & CO KG	8,684	924	SAN
4830000000000	E.I.T.T. Beni in comodato	1.60.30.00.000.000.00.00	SAN	inventario n. 630010327	4/6/2004	MONITOR	31/12/2021	DMTASCOPE COMP	8,607	924	SAN
4830000000000	E.I.T.T. Beni in comodato	1.60.30.00.000.000.00.00	SAN	inventario n. 630029444	30/4/2020	COMPRESSORE CARDIACO	31/12/2021	DOLL MEDICAL CORP	8,300	924	SAN
4830000000000	E.I.T.T. Beni in comodato	1.60.30.00.000.000.00.00	SAN	inventario n. 630029245	30/4/2020	COMPRESSORE CARDIACO	31/12/2021	DOLL MEDICAL CORP	8,300	924	SAN
4830000000000	E.I.T.T. Beni in comodato	1.60.30.00.000.000.00.00	SAN	inventario n. 630019388	14/9/2020	COMPRESSORE CARDIACO	31/12/2021	DOLL MEDICAL CORP	8,300	924	SAN
4830000000000	E.I.T.T. Beni in comodato	1.60.30.00.000.000.00.00	SAN	inventario n. 630026949	14/9/2020	COMPRESSORE CARDIACO	31/12/2021	DOLL MEDICAL CORP	8,300	924	SAN
4830000000000	E.I.T.T. Beni in comodato	1.60.30.00.000.000.00.00	SAN	inventario n. 630023689	18/9/2017	UNITA DI COMANDO PER SISTEMA DI CIRCOLAZIONE EXTRACORPOREA	31/12/2021	THORATIC CORPORATION RELAXANTON	8,250	924	SAN
4830000000000	E.I.T.T. Beni in comodato	1.60.30.00.000.000.00.00	SAN	inventario n. 630028910	16/02/2011	UNITA DI COMANDO PER SISTEMA DI CIRCOLAZIONE EXTRACORPOREA	31/12/2021	THORATIC CORPORATION RELAXANTON	8,250	924	SAN
4830000000000	E.I.T.T. Beni in comodato	1.60.30.00.000.000.00.00	SAN	inventario n. 630028911	18/9/2014	UNITA DI COMANDO PER SISTEMA DI CIRCOLAZIONE EXTRACORPOREA	31/12/2021	THORATIC CORPORATION RELAXANTON	8,250	924	SAN
4830000000000	E.I.T.T. Beni in comodato	1.60.30.00.000.000.00.00	SAN	inventario n. 630012470	28/9/2008	CARPA STERILE	31/12/2021	LIJARE INC	8,247	924	SAN
4830000000000	E.I.T.T. Beni in comodato	1.60.30.00.000.000.00.00	SAN	inventario n. 630022537	4/12/2018	ANALISI E DOCUMENTAZIONE DI GEL SISTEMA PER	31/12/2021	BIO RAD LABORATORIES INC	8,032	924	SAN
4830000000000	E.I.T.T. Beni in comodato	1.60.30.00.000.000.00.00	SAN	inventario n. 630016934	10/10/2010	POMPA SANGUE	31/12/2021	MAQUET CRITICAL CARE AB	8,024	924	SAN
4830000000000	E.I.T.T. Beni in comodato	1.60.30.00.000.000.00.00	SAN	inventario n. 630016945	10/10/2010	POMPA SANGUE	31/12/2021	MAQUET CRITICAL CARE AB	8,024	924	SAN
4830000000000	E.I.T.T. Beni in comodato	1.60.30.00.000.000.00.00	SAN	inventario n. 630016938	10/10/2010	POMPA SANGUE	31/12/2021	MAQUET CRITICAL CARE AB	8,024	924	SAN
4830000000000	E.I.T.T. Beni in comodato	1.60.30.00.000.000.00.00	SAN	inventario n. 630017006	10/10/2010	POMPA SANGUE	31/12/2021	MAQUET CRITICAL CARE AB	8,024	924	SAN
4830000000000	E.I.T.T. Beni in comodato	1.60.30.00.000.000.00.00	SAN	inventario n. 630017010	10/10/2010	POMPA SANGUE	31/12/2021	MAQUET CRITICAL CARE AB	8,024	924	SAN
4830000000000	E.I.T.T. Beni in comodato	1.60.30.00.000.000.00.00	SAN	inventario n. 630017012	10/10/2010	POMPA SANGUE	31/12/2021	MAQUET CRITICAL CARE AB	8,024	924	SAN
4830000000000	E.I.T.T. Beni in comodato	1.60.30.00.000.000.00.00	SAN	inventario n. 630021652	16/12/2014	POMPA SANGUE	31/12/2021	SOHN GROUP DE UTSCHLAND GMBH ST COBERT	8,024	924	SAN
4830000000000	E.I.T.T. Beni in comodato	1.60.30.00.000.000.00.00	SAN	inventario n. 630021654	16/12/2014	POMPA SANGUE	31/12/2021	SOHN GROUP DE UTSCHLAND GMBH ST COBERT	8,024	924	SAN
4830000000000	E.I.T.T. Beni in comodato	1.60.30.00.000.000.00.00	SAN	inventario n. 630021656	14/2/2014	POMPA SANGUE	31/12/2021	SOHN GROUP DE UTSCHLAND GMBH ST COBERT	8,024	924	SAN
4830000000000	E.I.T.T. Beni in comodato	1.60.30.00.000.000.00.00	SAN	inventario n. 630021658	16/12/2014	POMPA SANGUE	31/12/2021	SOHN GROUP DE UTSCHLAND GMBH ST COBERT	8,024	924	SAN
4830000000000	E.I.T.T. Beni in comodato	1.60.30.00.000.000.00.00	SAN	inventario n. 630017964	3/1/2012	MICROSCOPIO OTTICO DA LABORATORIO	31/12/2021	ZEISS CARL	8,010	924	SAN
4830000000000	E.I.T.T. Beni in comodato	1.60.30.00.000.000.00.00	SAN	inventario n. 630023159	31/12/2018	MICROSCOPIO OTTICO DA LABORATORIO	31/12/2021	LEICA MICROSYSTEMS DMH	8,010	924	SAN
4830000000000	E.I.T.T. Beni in comodato	1.60.30.00.000.000.00.00	SAN	inventario n. 630013451	4/7/2009	AMPLIFICATORE DI SEGNALI NEUROLOGICHE	31/12/2021	APPLIED BIOSYSTEMS INC	8,000	924	SAN
4830000000000	E.I.T.T. Beni in comodato	1.60.30.00.000.000.00.00	SAN	inventario n. 630016407	29/1/2019	ASPIRATORE PER TROMBI	31/12/2021	ROSSA MEDICAL INC	8,000	924	SAN
4830000000000	E.I.T.T. Beni in comodato	1.60.30.00.000.000.00.00	SAN	inventario n. 630018314	15/9/2012	MANIPOLO PER CHIRURGIA	31/12/2021	METTRONIC INC	8,000	924	SAN
4830000000000	E.I.T.T. Beni in comodato	1.60.30.00.000.000.00.00	SAN	inventario n. 630018315	14/9/2012	MANIPOLO PER CHIRURGIA	31/12/2021	METTRONIC INC	8,000	924	SAN
4830000000000	E.I.T.T. Beni in comodato	1.60.30.00.000.000.00.00	SAN	inventario n. 630018316	14/9/2012	MANIPOLO PER CHIRURGIA	31/12/2021	METTRONIC INC	8,000	924	SAN
4830000000000	E.I.T.T. Beni in comodato	1.60.30.00.000.000.00.00	SAN	inventario n. 630018673	21/12/2012	MICROSCOPIO A ULTRASUONI	31/12/2021	OF SRL	8,000	924	SAN
4830000000000	E.I.T.T. Beni in comodato	1.60.30.00.000.000.00.00	SAN	inventario n. 630026616	9/11/2019	ASPIRATORE PER TROMBI	31/12/2021	PERUMBA INC	8,000	924	SAN





4830000000000	1.60.30.00.000.000.00.00	E.I.T.) Beni in comodato	SAN	inventario n. 63002878	30/1/2021	SPRINTER PER TUBI	31/12/2021	PERIMBA INC	8,000	924	SAN
4830000000000	1.60.30.00.000.000.00.00	E.I.T.) Beni in comodato	SAN	inventario n. 63006946	2/7/2020	SPRIMETRO A USO CLINICO DIAGNOSTICO	31/12/2021	MR SOLUTIONS INTERNATIONAL RESARCH	7,995	924	SAN
4830000000000	1.60.30.00.000.000.00.00	E.I.T.) Beni in comodato	SAN	inventario n. 63001213	19/12/2009	ELABORATORE PER LABORATORIO DI ANALISI	31/12/2021	APPLE COMPUTER INC	7,971	924	SAN
4830000000000	1.60.30.00.000.000.00.00	E.I.T.) Beni in comodato	SAN	inventario n. 63001228	4/2/2009	ELABORATORE PER LABORATORIO DI ANALISI	31/12/2021	IBM CORP	7,971	924	SAN
4830000000000	1.60.30.00.000.000.00.00	E.I.T.) Beni in comodato	SAN	inventario n. 63001234	26/2/2009	ELABORATORE PER LABORATORIO DI ANALISI	31/12/2021	NON PRESENTE	7,971	924	SAN
4830000000000	1.60.30.00.000.000.00.00	E.I.T.) Beni in comodato	SAN	inventario n. 63001677	10/2/2016	ELABORATORE PER LABORATORIO DI ANALISI	31/12/2021	DELL COMPUTER CORP	7,971	924	SAN
4830000000000	1.60.30.00.000.000.00.00	E.I.T.) Beni in comodato	SAN	inventario n. 63002351	8/1/1/2016	ELABORATORE PER LABORATORIO DI ANALISI	31/12/2021	SI.T.C.	7,971	924	SAN
4830000000000	1.60.30.00.000.000.00.00	E.I.T.) Beni in comodato	SAN	inventario n. 63002355	9/1/1/2016	ELABORATORE PER LABORATORIO DI ANALISI	31/12/2021	NON PRESENTE	7,971	924	SAN
4830000000000	1.60.30.00.000.000.00.00	E.I.T.) Beni in comodato	SAN	inventario n. 63003157	9/1/1/2016	ELABORATORE PER LABORATORIO DI ANALISI	31/12/2021	HEWLETT PACKARD CO	7,971	924	SAN
4830000000000	1.60.30.00.000.000.00.00	E.I.T.) Beni in comodato	SAN	inventario n. 63003162	9/1/1/2016	ELABORATORE PER LABORATORIO DI ANALISI	31/12/2021	HEWLETT PACKARD CO	7,971	924	SAN
4830000000000	1.60.30.00.000.000.00.00	E.I.T.) Beni in comodato	SAN	inventario n. 63003205	9/1/1/2016	ELABORATORE PER LABORATORIO DI ANALISI	31/12/2021	HEWLETT PACKARD CO	7,971	924	SAN
4830000000000	1.60.30.00.000.000.00.00	E.I.T.) Beni in comodato	SAN	inventario n. 63002333	9/1/1/2016	ELABORATORE PER LABORATORIO DI ANALISI	31/12/2021	HEWLETT PACKARD CO	7,971	924	SAN
4830000000000	1.60.30.00.000.000.00.00	E.I.T.) Beni in comodato	SAN	inventario n. 63001322	8/1/1/2016	ELABORATORE PER LABORATORIO DI ANALISI	31/12/2021	HEWLETT PACKARD CO	7,971	924	SAN
4830000000000	1.60.30.00.000.000.00.00	E.I.T.) Beni in comodato	SAN	inventario n. 63001698	24/12/2016	RAJODIC 57101	31/12/2021	DAVIS MEDICAL CO	7,964	924	SAN
4830000000000	1.60.30.00.000.000.00.00	E.I.T.) Beni in comodato	SAN	inventario n. 63001761	13/7/2011	RAJODIC 57101	31/12/2021	DAVIS MEDICAL CO	7,964	924	SAN
4830000000000	1.60.30.00.000.000.00.00	E.I.T.) Beni in comodato	SAN	inventario n. 630019818	1/7/2009	ENSOMETRICO OSSEO	31/12/2021	BEA SRL	7,900	924	SAN
4830000000000	1.60.30.00.000.000.00.00	E.I.T.) Beni in comodato	SAN	inventario n. 63001460	28/8/2009	BIONCOSCIPIO	31/12/2021	STONK KARL GMBH & CO KG	7,893	924	SAN
4830000000000	1.60.30.00.000.000.00.00	E.I.T.) Beni in comodato	SAN	inventario n. 63002735	18/3/2016	AUDOMETRO	31/12/2021	INTERACUSTICS AS	7,876	924	SAN
4830000000000	1.60.30.00.000.000.00.00	E.I.T.) Beni in comodato	SAN	inventario n. 630017096	10/12/2010	LETTO ELETTRICOMANDATO PER TERAPIA INTENSIVA SUBANALGESICA	31/12/2021	HILL ROM CO INC	7,850	924	SAN
4830000000000	1.60.30.00.000.000.00.00	E.I.T.) Beni in comodato	SAN	inventario n. 630017976	13/7/2011	LETTO ELETTRICOMANDATO PER TERAPIA INTENSIVA SUBANALGESICA	31/12/2021	HILL ROM CO INC	7,850	924	SAN
4830000000000	1.60.30.00.000.000.00.00	E.I.T.) Beni in comodato	SAN	inventario n. 63002626	24/7/2016	UNITA DI PERFUSSIONE REGIONALE	31/12/2021	WATER MEDICAL SYSTEM	7,747	924	SAN
4830000000000	1.60.30.00.000.000.00.00	E.I.T.) Beni in comodato	SAN	inventario n. 63002957	24/7/2016	UNITA DI PERFUSSIONE REGIONALE	31/12/2021	WATER MEDICAL SYSTEM	7,747	924	SAN
4830000000000	1.60.30.00.000.000.00.00	E.I.T.) Beni in comodato	SAN	inventario n. 630010840	1/1/2009	SERVIESTAMINANTE PER BOMMAGNI (MULTIMODALITA)	31/12/2021	DEL COMPUTER CORP	7,206	924	SAN
4830000000000	1.60.30.00.000.000.00.00	E.I.T.) Beni in comodato	SAN	inventario n. 630019814	1/1/2009	CENTRIFUGA REFERENCE	31/12/2021	EPPELDOFF AG	7,510	924	SAN
4830000000000	1.60.30.00.000.000.00.00	E.I.T.) Beni in comodato	SAN	inventario n. 630021730	6/2/2016	CENTRIFUGA REFERENCE	31/12/2021	HEALUS INSTRUMENTS GMBH	7,510	924	SAN
4830000000000	1.60.30.00.000.000.00.00	E.I.T.) Beni in comodato	SAN	inventario n. 63002821	4/12/2016	CENTRIFUGA REFERENCE	31/12/2021	EPPELDOFF AG	7,510	924	SAN
4830000000000	1.60.30.00.000.000.00.00	E.I.T.) Beni in comodato	SAN	inventario n. 63002826	4/12/2016	CENTRIFUGA REFERENCE	31/12/2021	HEALUS INSTRUMENTS GMBH	7,510	924	SAN
4830000000000	1.60.30.00.000.000.00.00	E.I.T.) Beni in comodato	SAN	inventario n. 63002826	4/12/2016	CENTRIFUGA REFERENCE	31/12/2021	HEALUS INSTRUMENTS GMBH	7,510	924	SAN
4830000000000	1.60.30.00.000.000.00.00	E.I.T.) Beni in comodato	SAN	inventario n. 63002874	9/9/2016	CENTRIFUGA REFERENCE	31/12/2021	EPPELDOFF AG	7,510	924	SAN
4830000000000	1.60.30.00.000.000.00.00	E.I.T.) Beni in comodato	SAN	inventario n. 63004891	18/7/2019	CENTRIFUGA REFERENCE	31/12/2021	HEALUS INSTRUMENTS GMBH	7,510	924	SAN
4830000000000	1.60.30.00.000.000.00.00	E.I.T.) Beni in comodato	SAN	inventario n. 630021147	2/7/2014	CENTRIFUGA REFERENCE	31/12/2021	HEALTHY ANDERSONS GMBH & CO KG	7,510	924	SAN
4830000000000	1.60.30.00.000.000.00.00	E.I.T.) Beni in comodato	SAN	inventario n. 630017820	26/10/2011	BIOTING, APPARECCHIO PER	31/12/2021	TEOM AG	7,500	924	SAN
4830000000000	1.60.30.00.000.000.00.00	E.I.T.) Beni in comodato	SAN	inventario n. 63002813	16/4/2020	VENTILATORE POLMONARE PER USO OSPEDALIERO	31/12/2021	MINDRAY CO LTD	7,500	924	SAN
4830000000000	1.60.30.00.000.000.00.00	E.I.T.) Beni in comodato	SAN	inventario n. 63002815	16/4/2020	VENTILATORE POLMONARE PER USO OSPEDALIERO	31/12/2021	MINDRAY CO LTD	7,500	924	SAN
4830000000000	1.60.30.00.000.000.00.00	E.I.T.) Beni in comodato	SAN	inventario n. 63002817	16/4/2020	VENTILATORE POLMONARE PER USO OSPEDALIERO	31/12/2021	MINDRAY CO LTD	7,500	924	SAN
4830000000000	1.60.30.00.000.000.00.00	E.I.T.) Beni in comodato	SAN	inventario n. 63002819	16/4/2020	VENTILATORE POLMONARE PER USO OSPEDALIERO	31/12/2021	MINDRAY CO LTD	7,500	924	SAN
4830000000000	1.60.30.00.000.000.00.00	E.I.T.) Beni in comodato	SAN	inventario n. 63002821	16/4/2020	VENTILATORE POLMONARE PER USO OSPEDALIERO	31/12/2021	MINDRAY CO LTD	7,500	924	SAN
4830000000000	1.60.30.00.000.000.00.00	E.I.T.) Beni in comodato	SAN	inventario n. 630026913	15/12/2020	PRESSIONE POSITIVA CONTINUA, APPARECCHIO PER	31/12/2021	DMK SRL	7,466	924	SAN



4830000000000	1.63.30.00.000.000.00.00	E.I.T.) Beni in comodato	SAN	inventario n. 63006914	15/12/2021	PRESSIONI POSITIVA CONTINUA, APPARECCHIO PER	31/12/2021	DIMA SRL	7,485	924	SAN
4830000000000	1.63.30.00.000.000.00.00	E.I.T.) Beni in comodato	SAN	inventario n. 63001270	24/12/2021	PRESSIONI POSITIVA CONTINUA, APPARECCHIO PER	31/12/2021	RESPONICS INC	7,485	924	SAN
4830000000000	1.63.30.00.000.000.00.00	E.I.T.) Beni in comodato	SAN	inventario n. 63001675	10/2/2021	MODULO CARATTERISTICO PER MONITOR PAZIENTE	31/12/2021	UNITECH MEDICA INC	7,485	924	SAN
4830000000000	1.63.30.00.000.000.00.00	E.I.T.) Beni in comodato	SAN	inventario n. 630012636	23/7/2009	REFRIGERATORE	31/12/2021	GE HEALTHCARE BIOSCIENCES AB	7,260	924	SAN
4830000000000	1.63.30.00.000.000.00.00	E.I.T.) Beni in comodato	SAN	inventario n. 63001850	9/7/2010	MONITOR	31/12/2021	HEWLETT PACKARD CO	7,250	924	SAN
4830000000000	1.63.30.00.000.000.00.00	E.I.T.) Beni in comodato	SAN	inventario n. 630013777	14/2/2014	VIOLIO	31/12/2021	PHILIPS MEDICAL SYSTEMS	7,250	924	SAN
4830000000000	1.63.30.00.000.000.00.00	E.I.T.) Beni in comodato	SAN	inventario n. 630011119	6/2/2014	MONITOR	31/12/2021	HEWLETT PACKARD CO	7,250	924	SAN
4830000000000	1.63.30.00.000.000.00.00	E.I.T.) Beni in comodato	SAN	inventario n. 63002592	18/5/2017	MONITOR	31/12/2021	THORATEC CORPORATION-RELEGANTON	7,250	924	SAN
4830000000000	1.63.30.00.000.000.00.00	E.I.T.) Beni in comodato	SAN	inventario n. 63002593	18/5/2017	MONITOR	31/12/2021	THORATEC CORPORATION-RELEGANTON	7,250	924	SAN
4830000000000	1.63.30.00.000.000.00.00	E.I.T.) Beni in comodato	SAN	inventario n. 63002896	31/12/2017	MONITOR	31/12/2021	SIEMENS SRL	7,250	924	SAN
4830000000000	1.63.30.00.000.000.00.00	E.I.T.) Beni in comodato	SAN	inventario n. 630017095	25/11/2010	LAMPADA SCALITICA	31/12/2021	DE MARCHI GMBH & CO	7,206	924	SAN
4830000000000	1.63.30.00.000.000.00.00	E.I.T.) Beni in comodato	SAN	inventario n. 630013367	5/2/2005	PH-METRO	31/12/2021	METTLER TOLEDO AG	6,860	924	SAN
4830000000000	1.63.30.00.000.000.00.00	E.I.T.) Beni in comodato	SAN	inventario n. 630012632	14/9/2009	ELABORATORE PER LABORATORIO DI ANALISI	31/12/2021	RAADSS	6,789	924	SAN
4830000000000	1.63.30.00.000.000.00.00	E.I.T.) Beni in comodato	SAN	inventario n. 630014275	12/12/2008	SANDA ECOGRAFICA	31/12/2021	ALOMA CO LTD	6,613	924	SAN
4830000000000	1.63.30.00.000.000.00.00	E.I.T.) Beni in comodato	SAN	inventario n. 630014276	12/12/2008	SANDA ECOGRAFICA	31/12/2021	ALOMA CO LTD	6,613	924	SAN
4830000000000	1.63.30.00.000.000.00.00	E.I.T.) Beni in comodato	SAN	inventario n. 63002921	13/0/2010	BINGATORE	31/12/2021	OPTIME MEDICAL SYSTEM SA	6,613	924	SAN
4830000000000	1.63.30.00.000.000.00.00	E.I.T.) Beni in comodato	SAN	inventario n. 630028444	3/9/2017	BINGATORE	31/12/2021	NON PRESENTE	6,613	924	SAN
4830000000000	1.63.30.00.000.000.00.00	E.I.T.) Beni in comodato	SAN	inventario n. 630012800	19/10/2005	CAPPA ASPIRANTE	31/12/2021	BIOCAL SPA	6,537	924	SAN
4830000000000	1.63.30.00.000.000.00.00	E.I.T.) Beni in comodato	SAN	inventario n. 630014289	4/12/2006	CAPPA ASPIRANTE	31/12/2021	NON PRESENTE	6,537	924	SAN
4830000000000	1.63.30.00.000.000.00.00	E.I.T.) Beni in comodato	SAN	inventario n. 630024021	24/7/2018	UNITA' RICEVANTE PER TELEMETRIA	31/12/2021	PHILIPS MEDICAL SYSTEMS	6,510	924	SAN
4830000000000	1.63.30.00.000.000.00.00	E.I.T.) Beni in comodato	SAN	inventario n. 63002402	24/7/2018	UNITA' RICEVANTE PER TELEMETRIA	31/12/2021	PHILIPS MEDICAL SYSTEMS	6,510	924	SAN
4830000000000	1.63.30.00.000.000.00.00	E.I.T.) Beni in comodato	SAN	inventario n. 63002403	24/7/2018	UNITA' RICEVANTE PER TELEMETRIA	31/12/2021	PHILIPS MEDICAL SYSTEMS	6,510	924	SAN
4830000000000	1.63.30.00.000.000.00.00	E.I.T.) Beni in comodato	SAN	inventario n. 63002405	24/7/2018	UNITA' RICEVANTE PER TELEMETRIA	31/12/2021	PHILIPS MEDICAL SYSTEMS	6,510	924	SAN
4830000000000	1.63.30.00.000.000.00.00	E.I.T.) Beni in comodato	SAN	inventario n. 63002406	24/7/2018	UNITA' RICEVANTE PER TELEMETRIA	31/12/2021	PHILIPS MEDICAL SYSTEMS	6,510	924	SAN
4830000000000	1.63.30.00.000.000.00.00	E.I.T.) Beni in comodato	SAN	inventario n. 63002407	24/7/2018	UNITA' RICEVANTE PER TELEMETRIA	31/12/2021	PHILIPS MEDICAL SYSTEMS	6,510	924	SAN
4830000000000	1.63.30.00.000.000.00.00	E.I.T.) Beni in comodato	SAN	inventario n. 63002408	24/7/2018	UNITA' RICEVANTE PER TELEMETRIA	31/12/2021	PHILIPS MEDICAL SYSTEMS	6,510	924	SAN
4830000000000	1.63.30.00.000.000.00.00	E.I.T.) Beni in comodato	SAN	inventario n. 63002409	24/7/2018	UNITA' RICEVANTE PER TELEMETRIA	31/12/2021	PHILIPS MEDICAL SYSTEMS	6,510	924	SAN
4830000000000	1.63.30.00.000.000.00.00	E.I.T.) Beni in comodato	SAN	inventario n. 63002411	24/7/2018	UNITA' RICEVANTE PER TELEMETRIA	31/12/2021	PHILIPS MEDICAL SYSTEMS	6,510	924	SAN
4830000000000	1.63.30.00.000.000.00.00	E.I.T.) Beni in comodato	SAN	inventario n. 63002412	24/7/2018	UNITA' RICEVANTE PER TELEMETRIA	31/12/2021	PHILIPS MEDICAL SYSTEMS	6,510	924	SAN
4830000000000	1.63.30.00.000.000.00.00	E.I.T.) Beni in comodato	SAN	inventario n. 63002419	27/7/2018	UNITA' RICEVANTE PER TELEMETRIA	31/12/2021	SONICAD LTD OXFORD INSTRUMENTS	6,510	924	SAN
4830000000000	1.63.30.00.000.000.00.00	E.I.T.) Beni in comodato	SAN	inventario n. 63002420	27/7/2018	UNITA' RICEVANTE PER TELEMETRIA	31/12/2021	SONICAD LTD OXFORD INSTRUMENTS	6,510	924	SAN
4830000000000	1.63.30.00.000.000.00.00	E.I.T.) Beni in comodato	SAN	inventario n. 63002421	27/7/2018	UNITA' RICEVANTE PER TELEMETRIA	31/12/2021	SONICAD LTD OXFORD INSTRUMENTS	6,510	924	SAN
4830000000000	1.63.30.00.000.000.00.00	E.I.T.) Beni in comodato	SAN	inventario n. 63002440	7/8/2018	UNITA' RICEVANTE PER TELEMETRIA	31/12/2021	SONICAD LTD OXFORD INSTRUMENTS	6,510	924	SAN
4830000000000	1.63.30.00.000.000.00.00	E.I.T.) Beni in comodato	SAN	inventario n. 63002441	7/8/2018	UNITA' RICEVANTE PER TELEMETRIA	31/12/2021	SONICAD LTD OXFORD INSTRUMENTS	6,510	924	SAN
4830000000000	1.63.30.00.000.000.00.00	E.I.T.) Beni in comodato	SAN	inventario n. 630016200	10/11/2009	INCUBATORE AD ANDRIDE CARIBONICA	31/12/2021	RS BOTECH LABORATORY EQUIPMENT LTD	6,505	924	SAN
4830000000000	1.63.30.00.000.000.00.00	E.I.T.) Beni in comodato	SAN	inventario n. 630016094	24/5/2010	INCUBATORE AD ANDRIDE CARIBONICA	31/12/2021	BRUNEL GEMH	6,505	924	SAN
4830000000000	1.63.30.00.000.000.00.00	E.I.T.) Beni in comodato	SAN	inventario n. 630016089	8/7/2010	INCUBATORE AD ANDRIDE CARIBONICA	31/12/2021	BRUNEL GEMH	6,505	924	SAN
4830000000000	1.63.30.00.000.000.00.00	E.I.T.) Beni in comodato	SAN	inventario n. 63001784	17/10/2011	INCUBATORE AD ANDRIDE CARIBONICA	31/12/2021	NEW BRUNSWICK SCIENTIFIC CO	6,505	924	SAN





4830300000000	1.60.30.00.000.000.00.00	E.I.T.D. Beni in comodato	SAN	inventario n. 630016338	27/2/2021	INCUBATORE AD ANDRIEVE CARIBONICA	31/12/2021	IS BIOTECH LABORATORY EQUIPMENT LTD	6.505	934	SAN
4830300000000	1.60.30.00.000.000.00.00	E.I.T.D. Beni in comodato	SAN	inventario n. 630019217	29/9/2021	INCUBATORE AD ANDRIEVE CARIBONICA	31/12/2021	NEW BIUMWICK SCIENTIFIC CO	6.500	934	SAN
4830300000000	1.60.30.00.000.000.00.00	E.I.T.D. Beni in comodato	SAN	inventario n. 630016330	15/9/2009	SONDA ECOGRAFICA	31/12/2021	GE REALTHOPE	6.500	934	SAN
4830300000000	1.60.30.00.000.000.00.00	E.I.T.D. Beni in comodato	SAN	inventario n. 630016331	15/9/2009	SONDA ECOGRAFICA	31/12/2021	GE REALTHOPE	6.500	934	SAN
4830300000000	1.60.30.00.000.000.00.00	E.I.T.D. Beni in comodato	SAN	inventario n. 630016332	15/9/2009	SONDA ECOGRAFICA	31/12/2021	GE REALTHOPE	6.500	934	SAN
4830300000000	1.60.30.00.000.000.00.00	E.I.T.D. Beni in comodato	SAN	inventario n. 630016445	8/2/2010	SONDA ECOGRAFICA	31/12/2021	ACUSONCORP	6.500	934	SAN
4830300000000	1.60.30.00.000.000.00.00	E.I.T.D. Beni in comodato	SAN	inventario n. 630016449	8/2/2010	SONDA ECOGRAFICA	31/12/2021	ACUSONCORP	6.500	934	SAN
4830300000000	1.60.30.00.000.000.00.00	E.I.T.D. Beni in comodato	SAN	inventario n. 630016450	8/2/2010	SONDA ECOGRAFICA	31/12/2021	ACUSONCORP	6.500	934	SAN
4830300000000	1.60.30.00.000.000.00.00	E.I.T.D. Beni in comodato	SAN	inventario n. 630016490	17/5/2010	SONDA ECOGRAFICA	31/12/2021	ESAOTE SPA	6.500	934	SAN
4830300000000	1.60.30.00.000.000.00.00	E.I.T.D. Beni in comodato	SAN	inventario n. 630016491	17/5/2010	SONDA ECOGRAFICA	31/12/2021	ESAOTE SPA	6.500	934	SAN
4830300000000	1.60.30.00.000.000.00.00	E.I.T.D. Beni in comodato	SAN	inventario n. 630018899	3/8/2010	SONDA ECOGRAFICA	31/12/2021	GE REALTHOPE	6.500	934	SAN
4830300000000	1.60.30.00.000.000.00.00	E.I.T.D. Beni in comodato	SAN	inventario n. 630018541	6/8/2010	SONDA ECOGRAFICA	31/12/2021	BI-MEDICAL AS	6.500	934	SAN
4830300000000	1.60.30.00.000.000.00.00	E.I.T.D. Beni in comodato	SAN	inventario n. 630018544	6/8/2010	SONDA ECOGRAFICA	31/12/2021	BI-MEDICAL AS	6.500	934	SAN
4830300000000	1.60.30.00.000.000.00.00	E.I.T.D. Beni in comodato	SAN	inventario n. 630018550	6/8/2010	SONDA ECOGRAFICA	31/12/2021	BI-MEDICAL AS	6.500	934	SAN
4830300000000	1.60.30.00.000.000.00.00	E.I.T.D. Beni in comodato	SAN	inventario n. 630025219	4/12/2010	SONDA ECOGRAFICA	31/12/2021	ESAOTE SPA	6.500	934	SAN
4830300000000	1.60.30.00.000.000.00.00	E.I.T.D. Beni in comodato	SAN	inventario n. 630025250	4/12/2010	SONDA ECOGRAFICA	31/12/2021	ESAOTE SPA	6.500	934	SAN
4830300000000	1.60.30.00.000.000.00.00	E.I.T.D. Beni in comodato	SAN	inventario n. 630025254	27/3/2020	SONDA ECOGRAFICA	31/12/2021	MINDRAY CO LTD	6.500	934	SAN
4830300000000	1.60.30.00.000.000.00.00	E.I.T.D. Beni in comodato	SAN	inventario n. 630025255	27/3/2020	SONDA ECOGRAFICA	31/12/2021	MINDRAY CO LTD	6.500	934	SAN
4830300000000	1.60.30.00.000.000.00.00	E.I.T.D. Beni in comodato	SAN	inventario n. 630010206	24/10/2002	CAMPA STERILE	31/12/2021	PALL GELMAN LABORATORY	6.370	934	SAN
4830300000000	1.60.30.00.000.000.00.00	E.I.T.D. Beni in comodato	SAN	inventario n. 630018434	25/9/2012	APPARECCHIO MOTORIZZATO PER	31/12/2021	ORBUS INT	6.369	934	SAN
4830300000000	1.60.30.00.000.000.00.00	E.I.T.D. Beni in comodato	SAN	inventario n. 630018445	25/9/2012	APPARECCHIO MOTORIZZATO PER	31/12/2021	ORBUS INT	6.369	934	SAN
4830300000000	1.60.30.00.000.000.00.00	E.I.T.D. Beni in comodato	SAN	inventario n. 630018525	31/2/2014	CENTRIFUGA	31/12/2021	EPPELOROF AG	6.312	934	SAN
4830300000000	1.60.30.00.000.000.00.00	E.I.T.D. Beni in comodato	SAN	inventario n. 630017565	8/6/2011	UNITA' DISCHI	31/12/2021	NON PRESENTE	6.286	934	SAN
4830300000000	1.60.30.00.000.000.00.00	E.I.T.D. Beni in comodato	SAN	inventario n. 630014756	28/9/2009	MANIPOLO MOTORIZZATO PER CHIRURGIA	31/12/2021	STRYKER CORP	6.271	934	SAN
4830300000000	1.60.30.00.000.000.00.00	E.I.T.D. Beni in comodato	SAN	inventario n. 630014757	28/9/2009	MANIPOLO MOTORIZZATO PER CHIRURGIA	31/12/2021	STRYKER CORP	6.271	934	SAN
4830300000000	1.60.30.00.000.000.00.00	E.I.T.D. Beni in comodato	SAN	inventario n. 630014758	28/9/2009	MANIPOLO MOTORIZZATO PER CHIRURGIA	31/12/2021	STRYKER CORP	6.271	934	SAN
4830300000000	1.60.30.00.000.000.00.00	E.I.T.D. Beni in comodato	SAN	inventario n. 630014759	28/9/2009	MANIPOLO MOTORIZZATO PER CHIRURGIA	31/12/2021	STRYKER CORP	6.271	934	SAN
4830300000000	1.60.30.00.000.000.00.00	E.I.T.D. Beni in comodato	SAN	inventario n. 630014251	14/6/2008	MANIPOLO MOTORIZZATO PER CHIRURGIA	31/12/2021	STORZ KARL GMBH & CO KG	6.271	934	SAN
4830300000000	1.60.30.00.000.000.00.00	E.I.T.D. Beni in comodato	SAN	inventario n. 630015252	14/6/2008	MANIPOLO MOTORIZZATO PER CHIRURGIA	31/12/2021	STORZ KARL GMBH & CO KG	6.271	934	SAN
4830300000000	1.60.30.00.000.000.00.00	E.I.T.D. Beni in comodato	SAN	inventario n. 630016580	14/2/2010	MANIPOLO MOTORIZZATO PER CHIRURGIA	31/12/2021	STORZ KARL GMBH & CO KG	6.270	934	SAN
4830300000000	1.60.30.00.000.000.00.00	E.I.T.D. Beni in comodato	SAN	inventario n. 630012252	11/2/2009	CAMPA STERILE	31/12/2021	BIOME INSTRUMENTS SRL	6.262	934	SAN
4830300000000	1.60.30.00.000.000.00.00	E.I.T.D. Beni in comodato	SAN	inventario n. 630016715	7/6/2010	MONITOR FUNZIONAUTA CEREBRAU	31/12/2021	QUINPC MEDICAL CORP	6.200	934	SAN
4830300000000	1.60.30.00.000.000.00.00	E.I.T.D. Beni in comodato	SAN	inventario n. 630010141	31/3/2004	TERAPIA AD ONDE D'URTO, APPARECCHIO PER	31/12/2021	EMS ELECTRO MEDICAL SYSTEMS SA	6.197	934	SAN
4830300000000	1.60.30.00.000.000.00.00	E.I.T.D. Beni in comodato	SAN	inventario n. 630017910	6/12/2011	TELECAMERA	31/12/2021	MON MEDICAL GMBH	6.053	934	SAN
4830300000000	1.60.30.00.000.000.00.00	E.I.T.D. Beni in comodato	SAN	inventario n. 630019167	29/10/2012	TELECAMERA	31/12/2021	STRYKER CORP	6.053	934	SAN
4830300000000	1.60.30.00.000.000.00.00	E.I.T.D. Beni in comodato	SAN	inventario n. 630025216	4/12/2010	TELECAMERA	31/12/2021	ZEISS CARL	6.051	934	SAN
4830300000000	1.60.30.00.000.000.00.00	E.I.T.D. Beni in comodato	SAN	inventario n. 630016474	10/2/2010	INCUBATORE CITTATA CARIBACA	31/12/2021	EDWARDS LIFE SCIENCES CORP	6.000	934	SAN
4830300000000	1.60.30.00.000.000.00.00	E.I.T.D. Beni in comodato	SAN	inventario n. 630025889	22/4/2020	SONDA ECOGRAFICA	31/12/2021	SONOSAFE CO LTD	6.000	934	SAN





4830000000000	E.I.T.D. Beni in comodato	1.60.30.00.000.000.00.00	SAN	inventario n. 630029810	24/2/2021	SONDA ECOGRAFICA	31/12/2021	SONOSCAR CO LTD	6.000	924	SAN
4830000000000	E.I.T.D. Beni in comodato	1.60.30.00.000.000.00.00	SAN	inventario n. 630029811	24/2/2021	SONDA ECOGRAFICA	31/12/2021	SONOSCAR CO LTD	6.000	924	SAN
4830000000000	E.I.T.D. Beni in comodato	1.60.30.00.000.000.00.00	SAN	inventario n. 630029814	6/9/2020	SONDA ECOGRAFICA	31/12/2021	SONOSCAR CO LTD	6.000	924	SAN
4830000000000	E.I.T.D. Beni in comodato	1.60.30.00.000.000.00.00	SAN	inventario n. 630029815	6/9/2020	SONDA ECOGRAFICA	31/12/2021	SONOSCAR CO LTD	6.000	924	SAN
4830000000000	E.I.T.D. Beni in comodato	1.60.30.00.000.000.00.00	SAN	inventario n. 630029816	6/9/2020	SONDA ECOGRAFICA	31/12/2021	SONOSCAR CO LTD	6.000	924	SAN
4830000000000	E.I.T.D. Beni in comodato	1.60.30.00.000.000.00.00	SAN	inventario n. 630013007	24/2/2020	EMISSIONI OTICOACUSTICHE APARNECCHIO PER	31/12/2021	FISCHER ZOTH DIAGNOSTISYSTEME GMBH	5.845	924	SAN
4830000000000	E.I.T.D. Beni in comodato	1.60.30.00.000.000.00.00	SAN	inventario n. 630013293	24/2/2020	CONSOLETORE DA LABORATORIO	31/12/2021	SEAL CAS SPA	5.874	924	SAN
4830000000000	E.I.T.D. Beni in comodato	1.60.30.00.000.000.00.00	SAN	inventario n. 630012856	9/1/2020	CONSOLETORE DA LABORATORIO	31/12/2021	BOSCH WAGNESYSTEME GMBH	5.874	924	SAN
4830000000000	E.I.T.D. Beni in comodato	1.60.30.00.000.000.00.00	SAN	inventario n. 630012857	9/1/2020	CONSOLETORE DA LABORATORIO	31/12/2021	BOSCH K GMBH DIV HOFELER LIMEIQ	5.874	924	SAN
4830000000000	E.I.T.D. Beni in comodato	1.60.30.00.000.000.00.00	SAN	inventario n. 630013389	13/1/2006	FORTE LUMINOSA PER ENDOSCOPIA	31/12/2021	STORZ KARL GMBH & CO KG	5.807	924	SAN
4830000000000	E.I.T.D. Beni in comodato	1.60.30.00.000.000.00.00	SAN	inventario n. 630013380	3/7/2008	FORTE LUMINOSA PER ENDOSCOPIA	31/12/2021	STORZ KARL GMBH & CO KG	5.807	924	SAN
4830000000000	E.I.T.D. Beni in comodato	1.60.30.00.000.000.00.00	SAN	inventario n. 630021597	22/10/2019	INCUBATORE AD ANIDRIDE CARBONICA	31/12/2021	RENDO LABORATORY PRODUCTS	5.750	924	SAN
4830000000000	E.I.T.D. Beni in comodato	1.60.30.00.000.000.00.00	SAN	inventario n. 630010113	14/2/2009	CAMPA STERILE	31/12/2021	BIOM INSTRUMENTS SUI	5.718	924	SAN
4830000000000	E.I.T.D. Beni in comodato	1.60.30.00.000.000.00.00	SAN	inventario n. 630016128	14/9/2008	CAMPA STERILE	31/12/2021	BIOM INSTRUMENTS SUI	5.718	924	SAN
4830000000000	E.I.T.D. Beni in comodato	1.60.30.00.000.000.00.00	SAN	inventario n. 630016644	18/2/2011	CAMPA STERILE	31/12/2021	STERIL SPA	5.718	924	SAN
4830000000000	E.I.T.D. Beni in comodato	1.60.30.00.000.000.00.00	SAN	inventario n. 630017315	26/3/2011	CAMPA STERILE	31/12/2021	NUMIRE INC	5.718	924	SAN
4830000000000	E.I.T.D. Beni in comodato	1.60.30.00.000.000.00.00	SAN	inventario n. 630017317	28/3/2011	CAMPA STERILE	31/12/2021	NUMIRE INC	5.718	924	SAN
4830000000000	E.I.T.D. Beni in comodato	1.60.30.00.000.000.00.00	SAN	inventario n. 630024934	26/6/2019	ECTOMOGRAFIO PORTATILE	31/12/2021	DE MEDICAL SYSTEMS ITALIA SPA	5.700	924	SAN
4830000000000	E.I.T.D. Beni in comodato	1.60.30.00.000.000.00.00	SAN	inventario n. 630024935	26/6/2019	ECTOMOGRAFIO PORTATILE	31/12/2021	DE MEDICAL SYSTEMS ITALIA SPA	5.700	924	SAN
4830000000000	E.I.T.D. Beni in comodato	1.60.30.00.000.000.00.00	SAN	inventario n. 630012288	24/2/2008	CONSOLETORE DA LABORATORIO	31/12/2021	BIENNA SPA	5.688	924	SAN
4830000000000	E.I.T.D. Beni in comodato	1.60.30.00.000.000.00.00	SAN	inventario n. 630012284	24/2/2008	CONSOLETORE DA LABORATORIO	31/12/2021	ZOPPAS	5.688	924	SAN
4830000000000	E.I.T.D. Beni in comodato	1.60.30.00.000.000.00.00	SAN	inventario n. 630013461	11/7/2008	CONSOLETORE DA LABORATORIO	31/12/2021	PIVA APPARECCHI SCIENTIFICI SRL	5.688	924	SAN
4830000000000	E.I.T.D. Beni in comodato	1.60.30.00.000.000.00.00	SAN	inventario n. 630019726	9/1/2006	CONSOLETORE DA LABORATORIO	31/12/2021	GENS	5.688	924	SAN
4830000000000	E.I.T.D. Beni in comodato	1.60.30.00.000.000.00.00	SAN	inventario n. 630014271	4/12/2008	CONSOLETORE DA LABORATORIO	31/12/2021	ELECTROLUX ZANUSSI SPA	5.688	924	SAN
4830000000000	E.I.T.D. Beni in comodato	1.60.30.00.000.000.00.00	SAN	inventario n. 630014801	12/12/2008	REFRIGERATORE	31/12/2021	BY LAB GRANT GMBH	5.688	924	SAN
4830000000000	E.I.T.D. Beni in comodato	1.60.30.00.000.000.00.00	SAN	inventario n. 630021618	21/2/2014	DILUITORE	31/12/2021	MAWELTON BONALUZ AG	5.599	924	SAN
4830000000000	E.I.T.D. Beni in comodato	1.60.30.00.000.000.00.00	SAN	inventario n. 630021667	17/12/2014	DILUITORE	31/12/2021	MAWELTON BONALUZ AG	5.599	924	SAN
4830000000000	E.I.T.D. Beni in comodato	1.60.30.00.000.000.00.00	SAN	inventario n. 630021669	17/12/2014	DILUITORE	31/12/2021	MAWELTON BONALUZ AG	5.599	924	SAN
4830000000000	E.I.T.D. Beni in comodato	1.60.30.00.000.000.00.00	SAN	inventario n. 630014977	23/1/2008	MONTAGGIO DEL SISTEMA NERVOSO, SISTEMA PER IL	31/12/2021	ASPECT MEDICAL SYSTEMS INC	5.500	924	SAN
4830000000000	E.I.T.D. Beni in comodato	1.60.30.00.000.000.00.00	SAN	inventario n. 630020515	25/1/2013	MONTAGGIO DEL SISTEMA NERVOSO, SISTEMA PER IL	31/12/2021	COVIBEN	5.500	924	SAN
4830000000000	E.I.T.D. Beni in comodato	1.60.30.00.000.000.00.00	SAN	inventario n. 630020517	25/1/2013	MONTAGGIO DEL SISTEMA NERVOSO, SISTEMA PER IL	31/12/2021	COVIBEN	5.500	924	SAN
4830000000000	E.I.T.D. Beni in comodato	1.60.30.00.000.000.00.00	SAN	inventario n. 630020599	25/1/2013	MONTAGGIO DEL SISTEMA NERVOSO, SISTEMA PER IL	31/12/2021	ASPECT MEDICAL SYSTEMS INC	5.500	924	SAN
4830000000000	E.I.T.D. Beni in comodato	1.60.30.00.000.000.00.00	SAN	inventario n. 630020601	25/1/2013	MONTAGGIO DEL SISTEMA NERVOSO, SISTEMA PER IL	31/12/2021	ASPECT MEDICAL SYSTEMS INC	5.500	924	SAN
4830000000000	E.I.T.D. Beni in comodato	1.60.30.00.000.000.00.00	SAN	inventario n. 630020603	25/1/2013	MONTAGGIO DEL SISTEMA NERVOSO, SISTEMA PER IL	31/12/2021	ASPECT MEDICAL SYSTEMS INC	5.500	924	SAN
4830000000000	E.I.T.D. Beni in comodato	1.60.30.00.000.000.00.00	SAN	inventario n. 630020605	25/1/2013	MONTAGGIO DEL SISTEMA NERVOSO, SISTEMA PER IL	31/12/2021	ASPECT MEDICAL SYSTEMS INC	5.500	924	SAN
4830000000000	E.I.T.D. Beni in comodato	1.60.30.00.000.000.00.00	SAN	inventario n. 630017321	4/4/2011	INSUFFLATORE DI GAS	31/12/2021	BAXTER HEALTHCARE CORP	5.400	924	SAN
4830000000000	E.I.T.D. Beni in comodato	1.60.30.00.000.000.00.00	SAN	inventario n. 630015630	26/1/2008	INSTRUMENTE AUTOMATICA	31/12/2021	DISCON INC	5.380	924	SAN
4830000000000	E.I.T.D. Beni in comodato	1.60.30.00.000.000.00.00	SAN	inventario n. 630015635	26/1/2008	INSTRUMENTE AUTOMATICA	31/12/2021	DISCON INC	5.380	924	SAN



4830000000000	E.I.T.D. Beni in comodato	1.60.30.00.000.000.00.00	SAN	inventario n. 63002565	4/12/2015	PIRETTA/TICE AUTOMATICA	31/12/2021	EPENDORF AG	5.380	924	SAN
4830000000000	E.I.T.D. Beni in comodato	1.60.30.00.000.000.00.00	SAN	inventario n. 63002558	2/2/2016	PIRETTA/TICE AUTOMATICA	31/12/2021	EPENDORF AG	5.380	924	SAN
4830000000000	E.I.T.D. Beni in comodato	1.60.30.00.000.000.00.00	SAN	inventario n. 63002631	31/8/2016	PIRETTA/TICE AUTOMATICA	31/12/2021	IND HT	5.380	924	SAN
4830000000000	E.I.T.D. Beni in comodato	1.60.30.00.000.000.00.00	SAN	inventario n. 63002632	31/8/2016	PIRETTA/TICE AUTOMATICA	31/12/2021	GILSON INC	5.380	924	SAN
4830000000000	E.I.T.D. Beni in comodato	1.60.30.00.000.000.00.00	SAN	inventario n. 63002636	31/8/2016	PIRETTA/TICE AUTOMATICA	31/12/2021	GILSON INC	5.380	924	SAN
4830000000000	E.I.T.D. Beni in comodato	1.60.30.00.000.000.00.00	SAN	inventario n. 63002635	30/2/2017	PIRETTA/TICE AUTOMATICA	31/12/2021	EPENDORF S.r.l. - INESAN	5.380	924	SAN
4830000000000	E.I.T.D. Beni in comodato	1.60.30.00.000.000.00.00	SAN	inventario n. 63002535	4/12/2015	OSMATEMO TISSUTE	31/12/2021	NAITEC INC	5.250	924	SAN
4830000000000	E.I.T.D. Beni in comodato	1.60.30.00.000.000.00.00	SAN	inventario n. 63002620	4/9/2016	CIROCURRUGIA, APPARECCHIO PER	31/12/2021	TRICURE INC	5.250	924	SAN
4830000000000	E.I.T.D. Beni in comodato	1.60.30.00.000.000.00.00	SAN	inventario n. 63002634	29/11/2016	CIROCURRUGIA, APPARECCHIO PER	31/12/2021	TRICURE INC	5.250	924	SAN
4830000000000	E.I.T.D. Beni in comodato	1.60.30.00.000.000.00.00	SAN	inventario n. 63001979	1/10/2016	LAMPADA A FESSURA	31/12/2021	RIGHT MFG CO LTD	5.220	924	SAN
4830000000000	E.I.T.D. Beni in comodato	1.60.30.00.000.000.00.00	SAN	inventario n. 63001916	11/3/2009	CONSOLETORE DA LABORATORIO	31/12/2021	MA APPARECCH SCIENTIFICI SRL	5.210	924	SAN
4830000000000	E.I.T.D. Beni in comodato	1.60.30.00.000.000.00.00	SAN	inventario n. 63001795	30/2/2011	CONSOLETORE DA LABORATORIO	31/12/2021	ANGELANTONI INDUSTRIE SPA	5.210	924	SAN
4830000000000	E.I.T.D. Beni in comodato	1.60.30.00.000.000.00.00	SAN	inventario n. 63001792	14/7/2011	CONSOLETORE DA LABORATORIO	31/12/2021	ANGELANTONI INDUSTRIE SPA	5.210	924	SAN
4830000000000	E.I.T.D. Beni in comodato	1.60.30.00.000.000.00.00	SAN	inventario n. 63001851	18/9/2012	CONSOLETORE DA LABORATORIO	31/12/2021	ANGELANTONI INDUSTRIE SPA	5.210	924	SAN
4830000000000	E.I.T.D. Beni in comodato	1.60.30.00.000.000.00.00	SAN	inventario n. 63002617	21/2/2015	CONSOLETORE DA LABORATORIO	31/12/2021	MA APPARECCH SCIENTIFICI SRL	5.210	924	SAN
4830000000000	E.I.T.D. Beni in comodato	1.60.30.00.000.000.00.00	SAN	inventario n. 63002631	21/2/2016	CONSOLETORE DA LABORATORIO	31/12/2021	HEBERN	5.210	924	SAN
4830000000000	E.I.T.D. Beni in comodato	1.60.30.00.000.000.00.00	SAN	inventario n. 63002136	11/2/2016	CONSOLETORE DA LABORATORIO	31/12/2021	ANGELANTONI INDUSTRIE SPA	5.210	924	SAN
4830000000000	E.I.T.D. Beni in comodato	1.60.30.00.000.000.00.00	SAN	inventario n. 63002540	4/12/2015	CONSOLETORE DA LABORATORIO	31/12/2021	PAWSONIC	5.210	924	SAN
4830000000000	E.I.T.D. Beni in comodato	1.60.30.00.000.000.00.00	SAN	inventario n. 63002541	4/12/2016	CONSOLETORE DA LABORATORIO	31/12/2021	PAWSONIC	5.210	924	SAN
4830000000000	E.I.T.D. Beni in comodato	1.60.30.00.000.000.00.00	SAN	inventario n. 63002605	26/1/2016	CONSOLETORE DA LABORATORIO	31/12/2021	ANGELANTONI INDUSTRIE SPA	5.210	924	SAN
4830000000000	E.I.T.D. Beni in comodato	1.60.30.00.000.000.00.00	SAN	inventario n. 63002611	26/1/2016	CONSOLETORE DA LABORATORIO	31/12/2021	SANVO BIOMEDICAL CO	5.210	924	SAN
4830000000000	E.I.T.D. Beni in comodato	1.60.30.00.000.000.00.00	SAN	inventario n. 63002377	25/1/2015	CONSOLETORE DA LABORATORIO	31/12/2021	LEBERER WERK GMBH	5.210	924	SAN
4830000000000	E.I.T.D. Beni in comodato	1.60.30.00.000.000.00.00	SAN	inventario n. 63002378	25/1/2017	CONSOLETORE DA LABORATORIO	31/12/2021	USM JACO LTD	5.210	924	SAN
4830000000000	E.I.T.D. Beni in comodato	1.60.30.00.000.000.00.00	SAN	inventario n. 63001604	27/11/2009	FOOTE LUMINOSA PER ENDOSCOPIA	31/12/2021	LEOSUIS FOR VISON INC	5.000	924	SAN
4830000000000	E.I.T.D. Beni in comodato	1.60.30.00.000.000.00.00	SAN	inventario n. 63001915	29/10/2013	FOOTE LUMINOSA PER ENDOSCOPIA	31/12/2021	STRYKER CORP	5.000	924	SAN
4830000000000	E.I.T.D. Beni in comodato	1.60.30.00.000.000.00.00	SAN	inventario n. 63002636	25/11/2016	MODULO PER MONITORAGGIO SISTEMA NERVOSO	31/12/2021	COV/EN	5.000	924	SAN
4830000000000	E.I.T.D. Beni in comodato	1.60.30.00.000.000.00.00	SAN	inventario n. 63002638	25/11/2016	MODULO PER MONITORAGGIO SISTEMA NERVOSO	31/12/2021	COV/EN	5.000	924	SAN
4830000000000	E.I.T.D. Beni in comodato	1.60.30.00.000.000.00.00	SAN	inventario n. 63002600	25/11/2016	MODULO PER MONITORAGGIO SISTEMA NERVOSO	31/12/2021	COV/EN	5.000	924	SAN
4830000000000	E.I.T.D. Beni in comodato	1.60.30.00.000.000.00.00	SAN	inventario n. 63002602	25/11/2016	MODULO PER MONITORAGGIO SISTEMA NERVOSO	31/12/2021	COV/EN	5.000	924	SAN
4830000000000	E.I.T.D. Beni in comodato	1.60.30.00.000.000.00.00	SAN	inventario n. 63002604	25/11/2016	MODULO PER MONITORAGGIO SISTEMA NERVOSO	31/12/2021	COV/EN	5.000	924	SAN
4830000000000	E.I.T.D. Beni in comodato	1.60.30.00.000.000.00.00	SAN	inventario n. 63002606	25/11/2016	MODULO PER MONITORAGGIO SISTEMA NERVOSO	31/12/2021	COV/EN	5.000	924	SAN
4830000000000	E.I.T.D. Beni in comodato	1.60.30.00.000.000.00.00	SAN	inventario n. 63002325	21/2/2014	PANTOCO	31/12/2021	Medi-Nuclear Instruments, Inc.	5.000	924	SAN
4830000000000	E.I.T.D. Beni in comodato	1.60.30.00.000.000.00.00	SAN	inventario n. 63002621	2/8/2017	FOOTE LUMINOSA PER ENDOSCOPIA	31/12/2021	ULF FILM CORP	5.000	924	SAN
4830000000000	E.I.T.D. Beni in comodato	1.60.30.00.000.000.00.00	SAN	inventario n. 63002639	2/8/2017	FOOTE LUMINOSA PER ENDOSCOPIA	31/12/2021	ULF FILM CORP	5.000	924	SAN
4830000000000	E.I.T.D. Beni in comodato	1.60.30.00.000.000.00.00	SAN	inventario n. 63002168	26/9/2016	APPARECCHIATURA PER IL TATTAMENTO FOTODINAMICO DEL SANGUE	31/12/2021	MALCO PHARMA	5.000	924	SAN
4830000000000	E.I.T.D. Beni in comodato	1.60.30.00.000.000.00.00	SAN	inventario n. 63002332	3/2/2016	APPARECCHIATURA PER IL TATTAMENTO FOTODINAMICO DEL SANGUE	31/12/2021	MALCO PHARMA	5.000	924	SAN
4830000000000	E.I.T.D. Beni in comodato	1.60.30.00.000.000.00.00	SAN	inventario n. 63002616	30/10/2016	MONITOR	31/12/2021	DIAN INSTRUMENTS INC	5.000	924	SAN
4830000000000	E.I.T.D. Beni in comodato	1.60.30.00.000.000.00.00	SAN	inventario n. 63002617	30/10/2016	MONITOR	31/12/2021	DIAN INSTRUMENTS INC	5.000	924	SAN



4830000000000	1.60.30.00.000.000.00.00	E.I.T) Beni in comodato	SAN	inventario n. 63006420	30/10/2020	MONITOR	31/12/2021	DIAN INSTRUMENTS INC	5,000	924	SAN
4830000000000	1.60.30.00.000.000.00.00	E.I.T) Beni in comodato	SAN	inventario n. 63006421	30/10/2020	MONITOR	31/12/2021	DIAN INSTRUMENTS INC	5,000	924	SAN
4830000000000	1.60.30.00.000.000.00.00	E.I.T) Beni in comodato	SAN	inventario n. 63006424	30/10/2020	MONITOR	31/12/2021	DIAN INSTRUMENTS INC	5,000	924	SAN
4830000000000	1.60.30.00.000.000.00.00	E.I.T) Beni in comodato	SAN	inventario n. 63006425	30/10/2020	MONITOR	31/12/2021	DIAN INSTRUMENTS INC	5,000	924	SAN
4830000000000	1.60.30.00.000.000.00.00	E.I.T) Beni in comodato	SAN	inventario n. 63006428	30/10/2020	MONITOR	31/12/2021	DIAN INSTRUMENTS INC	5,000	924	SAN
4830000000000	1.60.30.00.000.000.00.00	E.I.T) Beni in comodato	SAN	inventario n. 63006429	30/10/2020	MONITOR	31/12/2021	DIAN INSTRUMENTS INC	5,000	924	SAN
4830000000000	1.60.30.00.000.000.00.00	E.I.T) Beni in comodato	SAN	inventario n. 63006432	30/10/2020	MONITOR	31/12/2021	DIAN INSTRUMENTS INC	5,000	924	SAN
4830000000000	1.60.30.00.000.000.00.00	E.I.T) Beni in comodato	SAN	inventario n. 63006433	30/10/2020	MONITOR	31/12/2021	DIAN INSTRUMENTS INC	5,000	924	SAN
4830000000000	1.60.30.00.000.000.00.00	E.I.T) Beni in comodato	SAN	inventario n. 63006436	30/10/2020	MONITOR	31/12/2021	DIAN INSTRUMENTS INC	5,000	924	SAN
4830000000000	1.60.30.00.000.000.00.00	E.I.T) Beni in comodato	SAN	inventario n. 63006437	30/10/2020	MONITOR	31/12/2021	DIAN INSTRUMENTS INC	5,000	924	SAN
4830000000000	1.60.30.00.000.000.00.00	E.I.T) Beni in comodato	SAN	inventario n. 63006911	10/12/2020	INCUBATORE	31/12/2021	ADVANCE STERILIZATION PRODUCTS	5,000	924	SAN
4830000000000	1.60.30.00.000.000.00.00	E.I.T) Beni in comodato	SAN	inventario n. 63001696	28/7/2019	CAMPASPIRANTE	31/12/2021	NON PRESENTE	4,907	924	SAN
4830000000000	1.60.30.00.000.000.00.00	E.I.T) Beni in comodato	SAN	inventario n. 63001071	14/2/2012	CAMPASPIRANTE	31/12/2021	DAWATH SRL	4,907	924	SAN
4830000000000	1.60.30.00.000.000.00.00	E.I.T) Beni in comodato	SAN	inventario n. 630021072	14/2/2014	CAMPASPIRANTE	31/12/2021	DAWATH SRL	4,907	924	SAN
4830000000000	1.60.30.00.000.000.00.00	E.I.T) Beni in comodato	SAN	inventario n. 630021073	14/2/2014	CAMPASPIRANTE	31/12/2021	DAWATH SRL	4,907	924	SAN
4830000000000	1.60.30.00.000.000.00.00	E.I.T) Beni in comodato	SAN	inventario n. 630021074	14/2/2014	CAMPASPIRANTE	31/12/2021	DAWATH SRL	4,907	924	SAN
4830000000000	1.60.30.00.000.000.00.00	E.I.T) Beni in comodato	SAN	inventario n. 630010118	24/12/2004	ELABORATORE PERISGNAU FISIOLOGICI	31/12/2021	EMU COMPUTERS & ELECTRONIC EQUIPMENTS	4,899	924	SAN
4830000000000	1.60.30.00.000.000.00.00	E.I.T) Beni in comodato	SAN	inventario n. 630028334	2/8/2014	ANTISCOPPIO	31/12/2021	STORZ KARL GMBH & CO KG	4,875	924	SAN
4830000000000	1.60.30.00.000.000.00.00	E.I.T) Beni in comodato	SAN	inventario n. 630028335	2/8/2014	ANTISCOPPIO	31/12/2021	STORZ KARL GMBH & CO KG	4,875	924	SAN
4830000000000	1.60.30.00.000.000.00.00	E.I.T) Beni in comodato	SAN	inventario n. 630011702	24/9/2009	INCUBATORE AD ANDRIDE CARBONICA	31/12/2021	RS BIOTECH LABORATORY EQUIPMENT LTD	4,869	924	SAN
4830000000000	1.60.30.00.000.000.00.00	E.I.T) Beni in comodato	SAN	inventario n. 630014249	12/12/2008	INCUBATORE AD ANDRIDE CARBONICA	31/12/2021	RS BIOTECH LABORATORY EQUIPMENT LTD	4,868	924	SAN
4830000000000	1.60.30.00.000.000.00.00	E.I.T) Beni in comodato	SAN	inventario n. 630024677	20/11/2014	CAMPASPIRANTE	31/12/2021	NON PRESENTE	4,792	924	SAN
4830000000000	1.60.30.00.000.000.00.00	E.I.T) Beni in comodato	SAN	inventario n. 630021219	26/10/2015	PRODUZIONE ACQUA P.I.B.A., APPARECCHIO PER	31/12/2021	MILLIPORE CORP	4,681	924	SAN
4830000000000	1.60.30.00.000.000.00.00	E.I.T) Beni in comodato	SAN	inventario n. 630028240	9/11/2016	PRODUZIONE ACQUA P.I.B.A., APPARECCHIO PER	31/12/2021	MILLIPORE CORP	4,681	924	SAN
4830000000000	1.60.30.00.000.000.00.00	E.I.T) Beni in comodato	SAN	inventario n. 630028241	9/11/2016	PRODUZIONE ACQUA P.I.B.A., APPARECCHIO PER	31/12/2021	MILLIPORE CORP	4,681	924	SAN
4830000000000	1.60.30.00.000.000.00.00	E.I.T) Beni in comodato	SAN	inventario n. 630024859	14/2/2019	PRODUZIONE ACQUA P.I.B.A., APPARECCHIO PER	31/12/2021	MILLIPORE CORP	4,680	924	SAN
4830000000000	1.60.30.00.000.000.00.00	E.I.T) Beni in comodato	SAN	inventario n. 630011742	4/10/2011	WIPELANZA CORROSIONE, ANALIZZATORE DI	31/12/2021	WILSON US VMI AG	4,550	924	SAN
4830000000000	1.60.30.00.000.000.00.00	E.I.T) Beni in comodato	SAN	inventario n. 630016088	24/7/2009	IGROMETRO	31/12/2021	EPPELDORF AG	4,500	924	SAN
4830000000000	1.60.30.00.000.000.00.00	E.I.T) Beni in comodato	SAN	inventario n. 630021695	24/5/2014	IGROMETRO	31/12/2021	EPPELDORF AG	4,500	924	SAN
4830000000000	1.60.30.00.000.000.00.00	E.I.T) Beni in comodato	SAN	inventario n. 630016311	9/12/2009	ELETTROFONES, APPARECCHIO PER	31/12/2021	BD RAD LABORATORIES INC	4,479	924	SAN
4830000000000	1.60.30.00.000.000.00.00	E.I.T) Beni in comodato	SAN	inventario n. 630016312	9/12/2009	ELETTROFONES, APPARECCHIO PER	31/12/2021	BD RAD LABORATORIES INC	4,479	924	SAN
4830000000000	1.60.30.00.000.000.00.00	E.I.T) Beni in comodato	SAN	inventario n. 630019070	18/3/2013	ELETTROFONES, APPARECCHIO PER	31/12/2021	CONSORT IV	4,479	924	SAN
4830000000000	1.60.30.00.000.000.00.00	E.I.T) Beni in comodato	SAN	inventario n. 630022238	4/12/2014	ELETTROFONES, APPARECCHIO PER	31/12/2021	BD RAD LABORATORIES INC	4,479	924	SAN
4830000000000	1.60.30.00.000.000.00.00	E.I.T) Beni in comodato	SAN	inventario n. 630016161	18/9/2009	RESECTOSCOPIO	31/12/2021	HE GERT ENDOTECH MEDIZINTECHNIK GMBH	4,469	924	SAN
4830000000000	1.60.30.00.000.000.00.00	E.I.T) Beni in comodato	SAN	inventario n. 630016233	14/2/2014	MONTAGGIO DEL INNASSAMENTO NEUROMUSCOLARE APPARECCHIO PER	31/12/2021	ORGANO INTERNAZIONALE INC	4,400	924	SAN
4830000000000	1.60.30.00.000.000.00.00	E.I.T) Beni in comodato	SAN	inventario n. 630018442	21/10/2012	STIMOLATORE NEUROLOGICO	31/12/2021	BRUN MELSINGER AG	4,392	924	SAN
4830000000000	1.60.30.00.000.000.00.00	E.I.T) Beni in comodato	SAN	inventario n. 630018443	21/10/2012	STIMOLATORE NEUROLOGICO	31/12/2021	BRUN MELSINGER AG	4,392	924	SAN
4830000000000	1.60.30.00.000.000.00.00	E.I.T) Beni in comodato	SAN	inventario n. 630024208	2/5/2018	CAMPASPIRANTE	31/12/2021	DAWATH SRL	4,327	924	SAN





4830000000000	E.I.T.D. Beni in comodato	1.60.30.00.000.000.00.00	SAN	inventario n. 630024209	2/9/2019 COMPASSRIANTE	31/12/2021	LIU CAR SRL	4,327	924	SAN
4830000000000	E.I.T.D. Beni in comodato	1.60.30.00.000.000.00.00	SAN	inventario n. 630024210	2/9/2019 COMPASSRIANTE	31/12/2021	LIU CAR SRL	4,327	924	SAN
4830000000000	E.I.T.D. Beni in comodato	1.60.30.00.000.000.00.00	SAN	inventario n. 630022259	1/7/2019 IMPIEGHI RIZOMETRO	31/12/2021	NOTINA SRL	4,024	924	SAN
4830000000000	E.I.T.D. Beni in comodato	1.60.30.00.000.000.00.00	SAN	inventario n. 630024719	29/11/2019 ARMADIO STERILE PER ENDOSCOPI	31/12/2021	NON PRESENTE	4,000	924	SAN
4830000000000	E.I.T.D. Beni in comodato	1.60.30.00.000.000.00.00	SAN	inventario n. 630024720	29/11/2019 ARMADIO STERILE PER ENDOSCOPI	31/12/2021	NON PRESENTE	4,000	924	SAN
4830000000000	E.I.T.D. Beni in comodato	1.60.30.00.000.000.00.00	SAN	inventario n. 630024721	29/11/2019 ARMADIO STERILE PER ENDOSCOPI	31/12/2021	NON PRESENTE	4,000	924	SAN
4830000000000	E.I.T.D. Beni in comodato	1.60.30.00.000.000.00.00	SAN	inventario n. 630024722	29/11/2019 ARMADIO STERILE PER ENDOSCOPI	31/12/2021	NON PRESENTE	4,000	924	SAN
4830000000000	E.I.T.D. Beni in comodato	1.60.30.00.000.000.00.00	SAN	inventario n. 630024727	14/1/2019 ARMADIO STERILE PER ENDOSCOPI	31/12/2021	NON PRESENTE	4,000	924	SAN
4830000000000	E.I.T.D. Beni in comodato	1.60.30.00.000.000.00.00	SAN	inventario n. 630024818	31/1/2019 ARMADIO STERILE PER ENDOSCOPI	31/12/2021	NON PRESENTE	4,000	924	SAN
4830000000000	E.I.T.D. Beni in comodato	1.60.30.00.000.000.00.00	SAN	inventario n. 630024819	31/1/2019 ARMADIO STERILE PER ENDOSCOPI	31/12/2021	NON PRESENTE	4,000	924	SAN
4830000000000	E.I.T.D. Beni in comodato	1.60.30.00.000.000.00.00	SAN	inventario n. 630024820	1/2/2019 ARMADIO STERILE PER ENDOSCOPI	31/12/2021	NON PRESENTE	4,000	924	SAN
4830000000000	E.I.T.D. Beni in comodato	1.60.30.00.000.000.00.00	SAN	inventario n. 630024821	1/2/2019 ARMADIO STERILE PER ENDOSCOPI	31/12/2021	NON PRESENTE	4,000	924	SAN
4830000000000	E.I.T.D. Beni in comodato	1.60.30.00.000.000.00.00	SAN	inventario n. 630024823	1/2/2019 ARMADIO STERILE PER ENDOSCOPI	31/12/2021	NON PRESENTE	4,000	924	SAN
4830000000000	E.I.T.D. Beni in comodato	1.60.30.00.000.000.00.00	SAN	inventario n. 630026645	27/11/2020 MONITOR	31/12/2021	MASIMO GRP	4,000	924	SAN
4830000000000	E.I.T.D. Beni in comodato	1.60.30.00.000.000.00.00	SAN	inventario n. 630026646	27/11/2020 MONITOR	31/12/2021	MASIMO GRP	4,000	924	SAN
4830000000000	E.I.T.D. Beni in comodato	1.60.30.00.000.000.00.00	SAN	inventario n. 630026901	1/12/2020 MONITOR	31/12/2021	MASIMO GRP	4,000	924	SAN
4830000000000	E.I.T.D. Beni in comodato	1.60.30.00.000.000.00.00	SAN	inventario n. 630026902	1/12/2020 MONITOR	31/12/2021	MASIMO GRP	4,000	924	SAN
4830000000000	E.I.T.D. Beni in comodato	1.60.30.00.000.000.00.00	SAN	inventario n. 630026903	1/12/2020 MONITOR	31/12/2021	MASIMO GRP	4,000	924	SAN
4830000000000	E.I.T.D. Beni in comodato	1.60.30.00.000.000.00.00	SAN	inventario n. 630026904	1/12/2020 MONITOR	31/12/2021	MASIMO GRP	4,000	924	SAN
4830000000000	E.I.T.D. Beni in comodato	1.60.30.00.000.000.00.00	SAN	inventario n. 630026905	1/12/2020 MONITOR	31/12/2021	MASIMO GRP	4,000	924	SAN
4830000000000	E.I.T.D. Beni in comodato	1.60.30.00.000.000.00.00	SAN	inventario n. 630026906	1/12/2020 MONITOR	31/12/2021	MASIMO GRP	4,000	924	SAN
4830000000000	E.I.T.D. Beni in comodato	1.60.30.00.000.000.00.00	SAN	inventario n. 630026846	27/11/2020 MONITOR	31/12/2021	MASIMO GRP	4,000	924	SAN
4830000000000	E.I.T.D. Beni in comodato	1.60.30.00.000.000.00.00	SAN	inventario n. 630023202	10/10/2019 MISURATORE AUTOMATICO NON INVASIVO DELLA PRESSIONE	31/12/2021	INHOA SEMIPLASTIC CO LTD	3,855	924	SAN
4830000000000	E.I.T.D. Beni in comodato	1.60.30.00.000.000.00.00	SAN	inventario n. 630027336	4/9/2011 LAMPADISCOPO	31/12/2021	STOCK CINE GAMB & CO KG	3,859	924	SAN
4830000000000	E.I.T.D. Beni in comodato	1.60.30.00.000.000.00.00	SAN	inventario n. 630023714	23/1/2014 LAMPADISCOPO	31/12/2021	ENVYRUS OPTICAL CO LTD	3,859	924	SAN
4830000000000	E.I.T.D. Beni in comodato	1.60.30.00.000.000.00.00	SAN	inventario n. 630023715	23/1/2014 LAMPADISCOPO	31/12/2021	ENVYRUS OPTICAL CO LTD	3,859	924	SAN
4830000000000	E.I.T.D. Beni in comodato	1.60.30.00.000.000.00.00	SAN	inventario n. 630023716	23/1/2014 LAMPADISCOPO	31/12/2021	ENVYRUS OPTICAL CO LTD	3,859	924	SAN
4830000000000	E.I.T.D. Beni in comodato	1.60.30.00.000.000.00.00	SAN	inventario n. 630023723	19/1/2009 SEGGA PER ORTOFEDIA	31/12/2021	STRYKER CORP	3,850	924	SAN
4830000000000	E.I.T.D. Beni in comodato	1.60.30.00.000.000.00.00	SAN	inventario n. 630022385	14/9/2015 SEGGA PER ORTOFEDIA	31/12/2021	STRYKER CORP	3,850	924	SAN
4830000000000	E.I.T.D. Beni in comodato	1.60.30.00.000.000.00.00	SAN	inventario n. 630024615	1/2/2019 IMBUSTA PER LA VALSA DALLE LENTI	31/12/2021	STORZ & BECKMANN & CO	3,824	924	SAN
4830000000000	E.I.T.D. Beni in comodato	1.60.30.00.000.000.00.00	SAN	inventario n. 630023204	20/9/2008 ELETTROCARDIOGRAMMO	31/12/2021	GE HEALTHCARE	3,795	924	SAN
4830000000000	E.I.T.D. Beni in comodato	1.60.30.00.000.000.00.00	SAN	inventario n. 630024290	4/12/2006 SPETTROFOTOMETRO	31/12/2021	DAS DIGITAL AND ANALOGIC SYSTEMS S.R.L.	3,754	924	SAN
4830000000000	E.I.T.D. Beni in comodato	1.60.30.00.000.000.00.00	SAN	inventario n. 630023382	7/7/2014 REGISTRORE HISTER DELLA PRESSIONE SANGUIGNA	31/12/2021	SPACELABS HEALTHCARE	3,724	924	SAN
4830000000000	E.I.T.D. Beni in comodato	1.60.30.00.000.000.00.00	SAN	inventario n. 630023823	3/11/2011 ELETTROCARDIOGRAMMO	31/12/2021	MORTARA INSTRUMENT INC	3,700	924	SAN
4830000000000	E.I.T.D. Beni in comodato	1.60.30.00.000.000.00.00	SAN	inventario n. 630022305	25/8/2015 MISCELATORE ANALIOSSEGNO	31/12/2021	BECHTOLD INDUSTRIES INC	3,687	924	SAN
4830000000000	E.I.T.D. Beni in comodato	1.60.30.00.000.000.00.00	SAN	inventario n. 630022306	24/8/2015 MISCELATORE ANALIOSSEGNO	31/12/2021	BECHTOLD INDUSTRIES INC	3,687	924	SAN
4830000000000	E.I.T.D. Beni in comodato	1.60.30.00.000.000.00.00	SAN	inventario n. 630022307	23/9/2015 MISCELATORE ANALIOSSEGNO	31/12/2021	BECHTOLD INDUSTRIES INC	3,687	924	SAN
4830000000000	E.I.T.D. Beni in comodato	1.60.30.00.000.000.00.00	SAN	inventario n. 630022308	25/8/2015 MISCELATORE ANALIOSSEGNO	31/12/2021	BECHTOLD INDUSTRIES INC	3,687	924	SAN
4830000000000	E.I.T.D. Beni in comodato	1.60.30.00.000.000.00.00	SAN	inventario n. 630023853	21/2/2006 CENTRIFUGA	31/12/2021	DAVIDAG	3,562	924	SAN



4830000000000	E.I.T.) Beni in comodato	1.60.30.00.000.000.00.00	SAN	inventario n. 630014614	28/2/2009	CENTRIFUGA	31/12/2021	DAIRED AG	3,567	924	SAN
4830000000000	E.I.T.) Beni in comodato	1.60.30.00.000.000.00.00	SAN	inventario n. 630018050	8/2/2012	CENTRIFUGA	31/12/2021	NOTE AS	3,562	924	SAN
4830000000000	E.I.T.) Beni in comodato	1.60.30.00.000.000.00.00	SAN	inventario n. 630018237	28/2/2009	CENTRIFUGA	31/12/2021	DAIRED AG	3,562	924	SAN
4830000000000	E.I.T.) Beni in comodato	1.60.30.00.000.000.00.00	SAN	inventario n. 630018235	28/2/2009	CENTRIFUGA	31/12/2021	DAIRED AG	3,562	924	SAN
4830000000000	E.I.T.) Beni in comodato	1.60.30.00.000.000.00.00	SAN	inventario n. 630018257	28/2/2009	CENTRIFUGA	31/12/2021	DAIRED AG	3,562	924	SAN
4830000000000	E.I.T.) Beni in comodato	1.60.30.00.000.000.00.00	SAN	inventario n. 630018233	28/2/2009	CENTRIFUGA	31/12/2021	DAIRED AG	3,562	924	SAN
4830000000000	E.I.T.) Beni in comodato	1.60.30.00.000.000.00.00	SAN	inventario n. 630018644	23/9/2013	CENTRIFUGA	31/12/2021	EPPELHOFF AG	3,562	924	SAN
4830000000000	E.I.T.) Beni in comodato	1.60.30.00.000.000.00.00	SAN	inventario n. 630028713	28/2/2017	CENTRIFUGA	31/12/2021	SEIMENS AG	3,562	924	SAN
4830000000000	E.I.T.) Beni in comodato	1.60.30.00.000.000.00.00	SAN	inventario n. 630028814	28/2/2017	CENTRIFUGA	31/12/2021	SEIMENS AG	3,562	924	SAN
4830000000000	E.I.T.) Beni in comodato	1.60.30.00.000.000.00.00	SAN	inventario n. 630014462	28/2/2009	STAZIONE DI AVANGGIO PER INDAGINI CELLULARI E MOLECOLARI	31/12/2021	TEOM AG	3,550	924	SAN
4830000000000	E.I.T.) Beni in comodato	1.60.30.00.000.000.00.00	SAN	inventario n. 630017468	9/6/2011	STAZIONE DI AVANGGIO PER INDAGINI CELLULARI E MOLECOLARI	31/12/2021	BIOCRON LTD	3,550	924	SAN
4830000000000	E.I.T.) Beni in comodato	1.60.30.00.000.000.00.00	SAN	inventario n. 630021937	22/1/2014	REGISTRAZIONE HOSTER ECG	31/12/2021	VIAPHONE	3,475	924	SAN
4830000000000	E.I.T.) Beni in comodato	1.60.30.00.000.000.00.00	SAN	inventario n. 630018435	10/12/2013	CENTRIFUGA	31/12/2021	ALC	3,466	924	SAN
4830000000000	E.I.T.) Beni in comodato	1.60.30.00.000.000.00.00	SAN	inventario n. 630015815	11/2/2008	CENTRIFUGA	31/12/2021	EPPELHOFF AG	3,466	924	SAN
4830000000000	E.I.T.) Beni in comodato	1.60.30.00.000.000.00.00	SAN	inventario n. 630016408	28/2/2017	CENTRIFUGA	31/12/2021	EPPELHOFF AG	3,466	924	SAN
4830000000000	E.I.T.) Beni in comodato	1.60.30.00.000.000.00.00	SAN	inventario n. 630017933	21/2/2011	CENTRIFUGA	31/12/2021	ALC	3,466	924	SAN
4830000000000	E.I.T.) Beni in comodato	1.60.30.00.000.000.00.00	SAN	inventario n. 630019516	22/2/2011	CENTRIFUGA	31/12/2021	HEALUS INSTRUMENTS GMBH	3,466	924	SAN
4830000000000	E.I.T.) Beni in comodato	1.60.30.00.000.000.00.00	SAN	inventario n. 630018226	3/6/2013	CENTRIFUGA	31/12/2021	HEITICH ANDREAS GMBH & CO KG	3,466	924	SAN
4830000000000	E.I.T.) Beni in comodato	1.60.30.00.000.000.00.00	SAN	inventario n. 630021620	21/2/2014	CENTRIFUGA	31/12/2021	ELISON INC	3,466	924	SAN
4830000000000	E.I.T.) Beni in comodato	1.60.30.00.000.000.00.00	SAN	inventario n. 630021821	21/2/2013	CENTRIFUGA	31/12/2021	EPPELHOFF AG	3,466	924	SAN
4830000000000	E.I.T.) Beni in comodato	1.60.30.00.000.000.00.00	SAN	inventario n. 630022089	28/4/2015	CENTRIFUGA	31/12/2021	EPPELHOFF AG	3,466	924	SAN
4830000000000	E.I.T.) Beni in comodato	1.60.30.00.000.000.00.00	SAN	inventario n. 630023231	4/12/2015	CENTRIFUGA	31/12/2021	EPPELHOFF AG	3,466	924	SAN
4830000000000	E.I.T.) Beni in comodato	1.60.30.00.000.000.00.00	SAN	inventario n. 630013881	21/2/2008	CENTRIFUGA	31/12/2021	HEALUS INSTRUMENTS GMBH	3,461	924	SAN
4830000000000	E.I.T.) Beni in comodato	1.60.30.00.000.000.00.00	SAN	inventario n. 630013778	12/12/2008	CENTRIFUGA	31/12/2021	EPPELHOFF AG	3,461	924	SAN
4830000000000	E.I.T.) Beni in comodato	1.60.30.00.000.000.00.00	SAN	inventario n. 630014421	13/1/2009	CENTRIFUGA	31/12/2021	ALC	3,461	924	SAN
4830000000000	E.I.T.) Beni in comodato	1.60.30.00.000.000.00.00	SAN	inventario n. 630013776	12/12/2008	PRODUZIONE ACQUA P.I.B.A. APPARECCHIO PER	31/12/2021	MALLUPRE SPA	3,138	924	SAN
4830000000000	E.I.T.) Beni in comodato	1.60.30.00.000.000.00.00	SAN	inventario n. 630014403	28/2/2009	PRODUZIONE ACQUA P.I.B.A. APPARECCHIO PER	31/12/2021	MALLUPRE SPA	3,138	924	SAN
4830000000000	E.I.T.) Beni in comodato	1.60.30.00.000.000.00.00	SAN	inventario n. 630012825	8/11/2008	REGOLIBERO BIOLOGICO	31/12/2021	BOSCH WAGNISTEIN GMBH	3,100	924	SAN
4830000000000	E.I.T.) Beni in comodato	1.60.30.00.000.000.00.00	SAN	inventario n. 630013738	28/1/2008	REGOLIBERO BIOLOGICO	31/12/2021	ANGELO TO	3,100	924	SAN
4830000000000	E.I.T.) Beni in comodato	1.60.30.00.000.000.00.00	SAN	inventario n. 630022538	4/12/2015	OMNIDIREZIONE INDICATORE TISSUTALE	31/12/2021	LA VERDE GMBH & CO KG	3,079	924	SAN
4830000000000	E.I.T.) Beni in comodato	1.60.30.00.000.000.00.00	SAN	inventario n. 630013815	13/2/2009	MODULO SATTURAZIONE OSSIGENO PER MONITOR PAZIENTE MODULARE	31/12/2021	SEIMENS AG	3,029	924	SAN
4830000000000	E.I.T.) Beni in comodato	1.60.30.00.000.000.00.00	SAN	inventario n. 630014297	12/12/2008	RIPRODUTTORE VIDEO O DIGITALE DI BIODIMAGINI	31/12/2021	NEITSHISHI ELECTRIC CORP	3,016	924	SAN
4830000000000	E.I.T.) Beni in comodato	1.60.30.00.000.000.00.00	SAN	inventario n. 630016522	28/1/2008	MICROMANIPOLATORE	31/12/2021	MARSHISE CO LTD	3,000	924	SAN
4830000000000	E.I.T.) Beni in comodato	1.60.30.00.000.000.00.00	SAN	inventario n. 630016651	28/1/2008	MICROMANIPOLATORE	31/12/2021	MARSHISE CO LTD	3,000	924	SAN
4830000000000	E.I.T.) Beni in comodato	1.60.30.00.000.000.00.00	SAN	inventario n. 630012971	28/1/2008	MICROMANIPOLATORE	31/12/2021	MARSHISE CO LTD	3,000	924	SAN
4830000000000	E.I.T.) Beni in comodato	1.60.30.00.000.000.00.00	SAN	inventario n. 630012972	28/1/2008	MICROMANIPOLATORE	31/12/2021	MARSHISE CO LTD	3,000	924	SAN
4830000000000	E.I.T.) Beni in comodato	1.60.30.00.000.000.00.00	SAN	inventario n. 630014094	6/2/2008	MICROMANIPOLATORE PER IMPIANTI ODONTIATRICI	31/12/2021	INVO DENTAL EXCELLENCE GMBH	3,000	924	SAN
4830000000000	E.I.T.) Beni in comodato	1.60.30.00.000.000.00.00	SAN	inventario n. 630017793	20/10/2011	MICROMANIPOLATORE	31/12/2021	MARSHISE CO LTD	3,000	924	SAN



4830000000000	1.60.30.00.000.000.00.00	E.I.T.D. Beni in comodato	SAN	inventario n. 630021359	7/7/2014	REGISTRATORE HOSTER DELLA PRESSIONE SANGUIGNA	31/12/2021	SHIGELABS HEALTHCARE	2,804	934	SAN
4830000000000	1.60.30.00.000.000.00.00	E.I.T.D. Beni in comodato	SAN	inventario n. 630019713	15/7/2013	SISTEMA ELETTRONMECCANICO PER TRAPIA FISICA	31/12/2021	ORIMED MEDITECH S.R.L.	2,795	934	SAN
4830000000000	1.60.30.00.000.000.00.00	E.I.T.D. Beni in comodato	SAN	inventario n. 630019714	15/7/2013	SISTEMA ELETTRONMECCANICO PER TRAPIA FISICA	31/12/2021	ORIMED MEDITECH S.R.L.	2,795	934	SAN
4830000000000	1.60.30.00.000.000.00.00	E.I.T.D. Beni in comodato	SAN	inventario n. 630021357	18/6/2014	SISTEMA ELETTRONMECCANICO PER TRAPIA FISICA	31/12/2021	TECHNOBODY S.R.L.	2,795	934	SAN
4830000000000	1.60.30.00.000.000.00.00	E.I.T.D. Beni in comodato	SAN	inventario n. 630020776	12/2/2014	ARMADIO ASPIRATO A FILTRAZIONE CHIMICA	31/12/2021	DAWATH S.R.L.	2,756	934	SAN
4830000000000	1.60.30.00.000.000.00.00	E.I.T.D. Beni in comodato	SAN	inventario n. 630013777	14/2/2014	ARMADIO ASPIRATO A FILTRAZIONE CHIMICA	31/12/2021	DAWATH S.R.L.	2,756	934	SAN
4830000000000	1.60.30.00.000.000.00.00	E.I.T.D. Beni in comodato	SAN	inventario n. 630020778	12/2/2014	ARMADIO ASPIRATO A FILTRAZIONE CHIMICA	31/12/2021	DAWATH S.R.L.	2,756	934	SAN
4830000000000	1.60.30.00.000.000.00.00	E.I.T.D. Beni in comodato	SAN	inventario n. 630019880	1/10/2013	INDI-FORTE-STUMENTI OPTALMOLOGICI	31/12/2021	NECONITCA MAZZI S.R.L.	2,728	934	SAN
4830000000000	1.60.30.00.000.000.00.00	E.I.T.D. Beni in comodato	SAN	inventario n. 630019777	22/11/2013	7 INVIOLI FORTE-STUMENTI OPTALMOLOGICI	31/12/2021	ANICA ANTONI CALES SA	2,728	934	SAN
4830000000000	1.60.30.00.000.000.00.00	E.I.T.D. Beni in comodato	SAN	inventario n. 630016133	15/9/2009	REPRODUTTORE VIDEO O DIGITALE DI BIOMMAGINI	31/12/2021	SONY CORP	2,651	934	SAN
4830000000000	1.60.30.00.000.000.00.00	E.I.T.D. Beni in comodato	SAN	inventario n. 630018542	6/8/2012	REPRODUTTORE VIDEO O DIGITALE DI BIOMMAGINI	31/12/2021	SONY CORP	2,651	934	SAN
4830000000000	1.60.30.00.000.000.00.00	E.I.T.D. Beni in comodato	SAN	inventario n. 630018545	6/8/2012	REPRODUTTORE VIDEO O DIGITALE DI BIOMMAGINI	31/12/2021	SONY CORP	2,651	934	SAN
4830000000000	1.60.30.00.000.000.00.00	E.I.T.D. Beni in comodato	SAN	inventario n. 630011735	11/2/2015	REPRODUTTORE VIDEO O DIGITALE DI BIOMMAGINI	31/12/2021	SONY CORP	2,651	934	SAN
4830000000000	1.60.30.00.000.000.00.00	E.I.T.D. Beni in comodato	SAN	inventario n. 630018942	21/4/2015	REPRODUTTORE VIDEO O DIGITALE DI BIOMMAGINI	31/12/2021	INTECHSUNSHI ELECTRIC CORP	2,651	934	SAN
4830000000000	1.60.30.00.000.000.00.00	E.I.T.D. Beni in comodato	SAN	inventario n. 630025907	6/2/2015	REPRODUTTORE VIDEO O DIGITALE DI BIOMMAGINI	31/12/2021	INTECHSUNSHI ELECTRIC CORP	2,651	934	SAN
4830000000000	1.60.30.00.000.000.00.00	E.I.T.D. Beni in comodato	SAN	inventario n. 630018171	26/2/2012	AUTOCALIBRE PER PICCOLI CANI	31/12/2021	SAL S.R.L.	2,626	934	SAN
4830000000000	1.60.30.00.000.000.00.00	E.I.T.D. Beni in comodato	SAN	inventario n. 630014959	1/4/2014	SISTEMA MOTORIZZATO PER CHIRURGIA OTORINOLARINGOIATRICA	31/12/2021	NEOTRONIC INC	2,600	934	SAN
4830000000000	1.60.30.00.000.000.00.00	E.I.T.D. Beni in comodato	SAN	inventario n. 630018017	27/3/2005	MONITOR TELEVISIVO PER BIOMMAGINI	31/12/2021	PANASONIC	2,543	934	SAN
4830000000000	1.60.30.00.000.000.00.00	E.I.T.D. Beni in comodato	SAN	inventario n. 630020779	12/2/2014	BANCO DA LABORATORIO	31/12/2021	DAWATH S.R.L.	2,500	934	SAN
4830000000000	1.60.30.00.000.000.00.00	E.I.T.D. Beni in comodato	SAN	inventario n. 630022501	11/2/2015	ELABORATORE SERVER	31/12/2021	NON PRESENTE	2,500	934	SAN
4830000000000	1.60.30.00.000.000.00.00	E.I.T.D. Beni in comodato	SAN	inventario n. 630012757	18/10/2008	BILANCIA ANALITICA	31/12/2021	JOHNE EQUIPMENT CO. LTD.	2,488	934	SAN
4830000000000	1.60.30.00.000.000.00.00	E.I.T.D. Beni in comodato	SAN	inventario n. 630013059	12/4/2008	RESSOTERAPIA, APPARECCHIO PER	31/12/2021	RENALL HEALTHCARE	2,474	934	SAN
4830000000000	1.60.30.00.000.000.00.00	E.I.T.D. Beni in comodato	SAN	inventario n. 630013060	12/4/2008	RESSOTERAPIA, APPARECCHIO PER	31/12/2021	RENALL HEALTHCARE	2,474	934	SAN
4830000000000	1.60.30.00.000.000.00.00	E.I.T.D. Beni in comodato	SAN	inventario n. 630013940	12/4/2008	RESSOTERAPIA, APPARECCHIO PER	31/12/2021	RENALL HEALTHCARE	2,474	934	SAN
4830000000000	1.60.30.00.000.000.00.00	E.I.T.D. Beni in comodato	SAN	inventario n. 630014434	27/7/2009	RESSOTERAPIA, APPARECCHIO PER	31/12/2021	RENALL HEALTHCARE	2,474	934	SAN
4830000000000	1.60.30.00.000.000.00.00	E.I.T.D. Beni in comodato	SAN	inventario n. 630014435	27/7/2009	RESSOTERAPIA, APPARECCHIO PER	31/12/2021	RENALL HEALTHCARE	2,474	934	SAN
4830000000000	1.60.30.00.000.000.00.00	E.I.T.D. Beni in comodato	SAN	inventario n. 630014438	27/7/2009	RESSOTERAPIA, APPARECCHIO PER	31/12/2021	RENALL HEALTHCARE	2,474	934	SAN
4830000000000	1.60.30.00.000.000.00.00	E.I.T.D. Beni in comodato	SAN	inventario n. 630018627	6/11/2012	RESSOTERAPIA, APPARECCHIO PER	31/12/2021	COVIBEN	2,474	934	SAN
4830000000000	1.60.30.00.000.000.00.00	E.I.T.D. Beni in comodato	SAN	inventario n. 630018619	6/10/2012	RESSOTERAPIA, APPARECCHIO PER	31/12/2021	COVIBEN	2,474	934	SAN
4830000000000	1.60.30.00.000.000.00.00	E.I.T.D. Beni in comodato	SAN	inventario n. 630018670	6/10/2012	RESSOTERAPIA, APPARECCHIO PER	31/12/2021	COVIBEN	2,474	934	SAN
4830000000000	1.60.30.00.000.000.00.00	E.I.T.D. Beni in comodato	SAN	inventario n. 630018872	6/10/2012	RESSOTERAPIA, APPARECCHIO PER	31/12/2021	COVIBEN	2,474	934	SAN
4830000000000	1.60.30.00.000.000.00.00	E.I.T.D. Beni in comodato	SAN	inventario n. 630022173	12/6/2015	RESSOTERAPIA, APPARECCHIO PER	31/12/2021	RENALL HEALTHCARE	2,474	934	SAN
4830000000000	1.60.30.00.000.000.00.00	E.I.T.D. Beni in comodato	SAN	inventario n. 630022176	12/6/2015	RESSOTERAPIA, APPARECCHIO PER	31/12/2021	RENALL HEALTHCARE	2,474	934	SAN
4830000000000	1.60.30.00.000.000.00.00	E.I.T.D. Beni in comodato	SAN	inventario n. 630023408	7/3/2017	RESSOTERAPIA, APPARECCHIO PER	31/12/2021	MEDTOP BV	2,474	934	SAN
4830000000000	1.60.30.00.000.000.00.00	E.I.T.D. Beni in comodato	SAN	inventario n. 630023005	5/2/2017	RESSOTERAPIA, APPARECCHIO PER	31/12/2021	SMITH & NEPHEW PLC	2,474	934	SAN
4830000000000	1.60.30.00.000.000.00.00	E.I.T.D. Beni in comodato	SAN	inventario n. 630023006	5/2/2017	RESSOTERAPIA, APPARECCHIO PER	31/12/2021	SMITH & NEPHEW PLC	2,474	934	SAN
4830000000000	1.60.30.00.000.000.00.00	E.I.T.D. Beni in comodato	SAN	inventario n. 630024156	24/4/2018	RESSOTERAPIA, APPARECCHIO PER	31/12/2021	SMITH & NEPHEW PLC	2,474	934	SAN
4830000000000	1.60.30.00.000.000.00.00	E.I.T.D. Beni in comodato	SAN	inventario n. 630024157	24/4/2018	RESSOTERAPIA, APPARECCHIO PER	31/12/2021	SMITH & NEPHEW PLC	2,474	934	SAN





4830000000000	1.60.30.00.000.000.00.00	E.I.T.D. Beni in comodato	SAN	inventario n. 630016249	19/12/2021 INCUBATORE	31/12/2021	ELUGALI G&P DIGITAL PRINTING & C SNC	2,395	924	SAN
4830000000000	1.60.30.00.000.000.00.00	E.I.T.D. Beni in comodato	SAN	inventario n. 63002822	21/2/2014 INCUBATORE	31/12/2021	HPBEX	2,395	924	SAN
4830000000000	1.60.30.00.000.000.00.00	E.I.T.D. Beni in comodato	SAN	inventario n. 63002823	21/2/2014 INCUBATORE	31/12/2021	HPBEX	2,395	924	SAN
4830000000000	1.60.30.00.000.000.00.00	E.I.T.D. Beni in comodato	SAN	inventario n. 63002824	21/2/2014 INCUBATORE	31/12/2021	WVR INTERNATIONAL	2,395	924	SAN
4830000000000	1.60.30.00.000.000.00.00	E.I.T.D. Beni in comodato	SAN	inventario n. 63002226	19/6/2015 INCUBATORE	31/12/2021	HERMO FISHER SCIENTIFIC	2,395	924	SAN
4830000000000	1.60.30.00.000.000.00.00	E.I.T.D. Beni in comodato	SAN	inventario n. 63002225	19/6/2015 INCUBATORE	31/12/2021	HERMO FISHER SCIENTIFIC	2,395	924	SAN
4830000000000	1.60.30.00.000.000.00.00	E.I.T.D. Beni in comodato	SAN	inventario n. 63002227	19/6/2015 INCUBATORE	31/12/2021	HERMO FISHER SCIENTIFIC	2,395	924	SAN
4830000000000	1.60.30.00.000.000.00.00	E.I.T.D. Beni in comodato	SAN	inventario n. 63002228	19/6/2015 INCUBATORE	31/12/2021	HERMO FISHER SCIENTIFIC	2,395	924	SAN
4830000000000	1.60.30.00.000.000.00.00	E.I.T.D. Beni in comodato	SAN	inventario n. 63002228	19/6/2015 INCUBATORE	31/12/2021	HERMO FISHER SCIENTIFIC	2,395	924	SAN
4830000000000	1.60.30.00.000.000.00.00	E.I.T.D. Beni in comodato	SAN	inventario n. 63002227	4/12/2015 INCUBATORE	31/12/2021	LABNET INTERNATIONAL INC	2,395	924	SAN
4830000000000	1.60.30.00.000.000.00.00	E.I.T.D. Beni in comodato	SAN	inventario n. 630011599	14/10/2009 RISCALDATORE PER INFUSIONE	31/12/2021	SMITHS MEDICAL ASD INC	2,340	924	SAN
4830000000000	1.60.30.00.000.000.00.00	E.I.T.D. Beni in comodato	SAN	inventario n. 630012778	13/6/2013 RISCALDATORE PER INFUSIONE	31/12/2021	BARRETT GAMBI & CO RG	2,340	924	SAN
4830000000000	1.60.30.00.000.000.00.00	E.I.T.D. Beni in comodato	SAN	inventario n. 630017515	9/7/2011 RISCALDATORE PER INFUSIONE	31/12/2021	BARRETT GAMBI & CO RG	2,340	924	SAN
4830000000000	1.60.30.00.000.000.00.00	E.I.T.D. Beni in comodato	SAN	inventario n. 630017517	9/7/2011 RISCALDATORE PER INFUSIONE	31/12/2021	BARRETT GAMBI & CO RG	2,340	924	SAN
4830000000000	1.60.30.00.000.000.00.00	E.I.T.D. Beni in comodato	SAN	inventario n. 630017519	9/7/2011 RISCALDATORE PER INFUSIONE	31/12/2021	BARRETT GAMBI & CO RG	2,340	924	SAN
4830000000000	1.60.30.00.000.000.00.00	E.I.T.D. Beni in comodato	SAN	inventario n. 630017519	9/6/2011 MODULO DI REGISTRAZIONE SU CD EDVO	31/12/2021	IRIMAGE CORP	2,339	924	SAN
4830000000000	1.60.30.00.000.000.00.00	E.I.T.D. Beni in comodato	SAN	inventario n. 63004225	11/11/2009 MODULATORE	31/12/2021	COBETTI LIFE SCIENCE	2,320	924	SAN
4830000000000	1.60.30.00.000.000.00.00	E.I.T.D. Beni in comodato	SAN	inventario n. 63002829	28/7/2009 FRIGORIFERO BIOLOGICO	31/12/2021	NON PRESENTE	2,311	924	SAN
4830000000000	1.60.30.00.000.000.00.00	E.I.T.D. Beni in comodato	SAN	inventario n. 630012700	28/7/2009 FRIGORIFERO BIOLOGICO	31/12/2021	NON PRESENTE	2,311	924	SAN
4830000000000	1.60.30.00.000.000.00.00	E.I.T.D. Beni in comodato	SAN	inventario n. 630013452	4/7/2006 FRIGORIFERO BIOLOGICO	31/12/2021	REX	2,311	924	SAN
4830000000000	1.60.30.00.000.000.00.00	E.I.T.D. Beni in comodato	SAN	inventario n. 630013476	13/7/2006 FRIGORIFERO BIOLOGICO	31/12/2021	NON PRESENTE	2,311	924	SAN
4830000000000	1.60.30.00.000.000.00.00	E.I.T.D. Beni in comodato	SAN	inventario n. 630013477	13/7/2006 FRIGORIFERO BIOLOGICO	31/12/2021	NON PRESENTE	2,311	924	SAN
4830000000000	1.60.30.00.000.000.00.00	E.I.T.D. Beni in comodato	SAN	inventario n. 630013478	13/7/2006 FRIGORIFERO BIOLOGICO	31/12/2021	NON PRESENTE	2,311	924	SAN
4830000000000	1.60.30.00.000.000.00.00	E.I.T.D. Beni in comodato	SAN	inventario n. 630013479	13/7/2006 FRIGORIFERO BIOLOGICO	31/12/2021	NON PRESENTE	2,311	924	SAN
4830000000000	1.60.30.00.000.000.00.00	E.I.T.D. Beni in comodato	SAN	inventario n. 630013480	13/7/2006 FRIGORIFERO BIOLOGICO	31/12/2021	NON PRESENTE	2,311	924	SAN
4830000000000	1.60.30.00.000.000.00.00	E.I.T.D. Beni in comodato	SAN	inventario n. 630013481	13/7/2006 FRIGORIFERO BIOLOGICO	31/12/2021	NON PRESENTE	2,311	924	SAN
4830000000000	1.60.30.00.000.000.00.00	E.I.T.D. Beni in comodato	SAN	inventario n. 630013482	13/7/2006 FRIGORIFERO BIOLOGICO	31/12/2021	NON PRESENTE	2,311	924	SAN
4830000000000	1.60.30.00.000.000.00.00	E.I.T.D. Beni in comodato	SAN	inventario n. 630013483	13/7/2006 FRIGORIFERO BIOLOGICO	31/12/2021	NON PRESENTE	2,311	924	SAN
4830000000000	1.60.30.00.000.000.00.00	E.I.T.D. Beni in comodato	SAN	inventario n. 630013484	13/7/2006 FRIGORIFERO BIOLOGICO	31/12/2021	NON PRESENTE	2,311	924	SAN
4830000000000	1.60.30.00.000.000.00.00	E.I.T.D. Beni in comodato	SAN	inventario n. 630013485	13/7/2006 FRIGORIFERO BIOLOGICO	31/12/2021	NON PRESENTE	2,311	924	SAN
4830000000000	1.60.30.00.000.000.00.00	E.I.T.D. Beni in comodato	SAN	inventario n. 630013486	13/7/2006 FRIGORIFERO BIOLOGICO	31/12/2021	NON PRESENTE	2,311	924	SAN
4830000000000	1.60.30.00.000.000.00.00	E.I.T.D. Beni in comodato	SAN	inventario n. 630013484	29/10/2009 TONOMETRO	31/12/2021	IMMS GMBH	2,301	924	SAN
4830000000000	1.60.30.00.000.000.00.00	E.I.T.D. Beni in comodato	SAN	inventario n. 630013817	11/3/2009 FRIGORIFERO BIOLOGICO	31/12/2021	IN V APPARECCHI SCIENTIFICI SRL	2,289	924	SAN
4830000000000	1.60.30.00.000.000.00.00	E.I.T.D. Beni in comodato	SAN	inventario n. 630016012	14/5/2009 FRIGORIFERO BIOLOGICO	31/12/2021	INGELANTON INDUSTRIE SPA	2,289	924	SAN
4830000000000	1.60.30.00.000.000.00.00	E.I.T.D. Beni in comodato	SAN	inventario n. 630016470	18/2/2010 FRIGORIFERO BIOLOGICO	31/12/2021	INGELANTON INDUSTRIE SPA	2,289	924	SAN
4830000000000	1.60.30.00.000.000.00.00	E.I.T.D. Beni in comodato	SAN	inventario n. 630017156	10/1/2011 FRIGORIFERO BIOLOGICO	31/12/2021	INGELANTON INDUSTRIE SPA	2,289	924	SAN
4830000000000	1.60.30.00.000.000.00.00	E.I.T.D. Beni in comodato	SAN	inventario n. 63002616	21/2/2014 FRIGORIFERO BIOLOGICO	31/12/2021	IN V APPARECCHI SCIENTIFICI SRL	2,289	924	SAN



4830000000000	1.60.30.00.000.000.00.00	E.I.T.D. Beni in comodato	SAN	inventario n. 63002864	22/6/2019 (INGENERIO BIOLOGICO)	31/12/2021	IRIMIS SRL	2,289	924	SAN
4830000000000	1.60.30.00.000.000.00.00	E.I.T.D. Beni in comodato	SAN	inventario n. 63002872	22/11/2019 (INGENERIO BIOLOGICO)	31/12/2021	CT DI CRO FOCCHETTI & C SNC	2,289	924	SAN
4830000000000	1.60.30.00.000.000.00.00	E.I.T.D. Beni in comodato	SAN	inventario n. 63002873	22/11/2019 (INGENERIO BIOLOGICO)	31/12/2021	CT DI CRO FOCCHETTI & C SNC	2,289	924	SAN
4830000000000	1.60.30.00.000.000.00.00	E.I.T.D. Beni in comodato	SAN	inventario n. 63002835	23/7/2009 (ELETTRONICS, APPARECCHIO FER	31/12/2021	REALTHOR BIOSCIENCES AB	2,263	924	SAN
4830000000000	1.60.30.00.000.000.00.00	E.I.T.D. Beni in comodato	SAN	inventario n. 630014888	19/11/2009 (ELETTRONICS, APPARECCHIO FER	31/12/2021	INVIOTROGEN LIFE TECHNOLOGIES INC	2,263	924	SAN
4830000000000	1.60.30.00.000.000.00.00	E.I.T.D. Beni in comodato	SAN	inventario n. 630014897	19/11/2009 (ELETTRONICS, APPARECCHIO FER	31/12/2021	INVIOTROGEN LIFE TECHNOLOGIES INC	2,263	924	SAN
4830000000000	1.60.30.00.000.000.00.00	E.I.T.D. Beni in comodato	SAN	inventario n. 630017418	4/5/2011 (STEREOSCOPI)	31/12/2021	STORSE LAB. GAMB & CO GG	2,235	924	SAN
4830000000000	1.60.30.00.000.000.00.00	E.I.T.D. Beni in comodato	SAN	inventario n. 63002972	4/7/2019 (STIMOLATORE NEUROMUSCOLARE)	31/12/2021	DAWELL LABORATORIES INC	2,200	924	SAN
4830000000000	1.60.30.00.000.000.00.00	E.I.T.D. Beni in comodato	SAN	inventario n. 630013861	22/2/2006 (INCUBATORE)	31/12/2021	ASAL SRL	2,183	924	SAN
4830000000000	1.60.30.00.000.000.00.00	E.I.T.D. Beni in comodato	SAN	inventario n. 630013867	22/2/2006 (INCUBATORE)	31/12/2021	ASAL SRL	2,183	924	SAN
4830000000000	1.60.30.00.000.000.00.00	E.I.T.D. Beni in comodato	SAN	inventario n. 630013868	22/2/2006 (INCUBATORE)	31/12/2021	ASAL SRL	2,183	924	SAN
4830000000000	1.60.30.00.000.000.00.00	E.I.T.D. Beni in comodato	SAN	inventario n. 630016244	10/11/2009 (INCUBATORE)	31/12/2021	ELI GALLI G & P DI GALLI PIETRO & C SNC	2,183	924	SAN
4830000000000	1.60.30.00.000.000.00.00	E.I.T.D. Beni in comodato	SAN	inventario n. 630017835	13/6/2013 (INCUBATORE)	31/12/2021	PALC INSTRUMENTS SRL	2,183	924	SAN
4830000000000	1.60.30.00.000.000.00.00	E.I.T.D. Beni in comodato	SAN	inventario n. 630018236	24/3/2012 (INCUBATORE)	31/12/2021	ELI GALLI G & P DI GALLI PIETRO & C SNC	2,183	924	SAN
4830000000000	1.60.30.00.000.000.00.00	E.I.T.D. Beni in comodato	SAN	inventario n. 630014651	9/8/2010 (INGENSOPO)	31/12/2021	STORSE LAB. GAMB & CO GG	2,174	924	SAN
4830000000000	1.60.30.00.000.000.00.00	E.I.T.D. Beni in comodato	SAN	inventario n. 630012974	27/1/2006 (CONGELATORE DA LABORATORIO)	31/12/2021	IN APPARECCHIO SCIENTIFICI SRL	2,162	924	SAN
4830000000000	1.60.30.00.000.000.00.00	E.I.T.D. Beni in comodato	SAN	inventario n. 630016911	3/6/2010 (RIPRODUTTORE VIDEO O DIGITALE DI BLOMMAGIN)	31/12/2021	SONY COMP	2,100	924	SAN
4830000000000	1.60.30.00.000.000.00.00	E.I.T.D. Beni in comodato	SAN	inventario n. 630016471	10/2/2010 (CONGELATORE DA CUCINA)	31/12/2021	NON PRESENTE	2,042	924	SAN
4830000000000	1.60.30.00.000.000.00.00	E.I.T.D. Beni in comodato	SAN	inventario n. 630016472	10/2/2010 (CONGELATORE DA CUCINA)	31/12/2021	NON PRESENTE	2,042	924	SAN
4830000000000	1.60.30.00.000.000.00.00	E.I.T.D. Beni in comodato	SAN	inventario n. 630016473	10/2/2010 (CONGELATORE DA CUCINA)	31/12/2021	REX	2,042	924	SAN
4830000000000	1.60.30.00.000.000.00.00	E.I.T.D. Beni in comodato	SAN	inventario n. 630016581	14/3/2010 (CONGELATORE DA CUCINA)	31/12/2021	ELECTROLUX AB	2,042	924	SAN
4830000000000	1.60.30.00.000.000.00.00	E.I.T.D. Beni in comodato	SAN	inventario n. 630028328	14/5/2017 (SPRIMASACCA)	31/12/2021	DECON SRL	2,017	924	SAN
4830000000000	1.60.30.00.000.000.00.00	E.I.T.D. Beni in comodato	SAN	inventario n. 630028329	14/5/2017 (SPRIMASACCA)	31/12/2021	DECON SRL	2,017	924	SAN
4830000000000	1.60.30.00.000.000.00.00	E.I.T.D. Beni in comodato	SAN	inventario n. 630028330	14/5/2017 (SPRIMASACCA)	31/12/2021	DECON SRL	2,017	924	SAN
4830000000000	1.60.30.00.000.000.00.00	E.I.T.D. Beni in comodato	SAN	inventario n. 630028331	14/5/2017 (SPRIMASACCA)	31/12/2021	DECON SRL	2,017	924	SAN
4830000000000	1.60.30.00.000.000.00.00	E.I.T.D. Beni in comodato	SAN	inventario n. 630028332	14/5/2017 (SPRIMASACCA)	31/12/2021	DECON SRL	2,017	924	SAN
4830000000000	1.60.30.00.000.000.00.00	E.I.T.D. Beni in comodato	SAN	inventario n. 630028333	14/5/2017 (SPRIMASACCA)	31/12/2021	DECON SRL	2,017	924	SAN
4830000000000	1.60.30.00.000.000.00.00	E.I.T.D. Beni in comodato	SAN	inventario n. 630028334	14/5/2017 (SPRIMASACCA)	31/12/2021	DECON SRL	2,017	924	SAN
4830000000000	1.60.30.00.000.000.00.00	E.I.T.D. Beni in comodato	SAN	inventario n. 630028335	14/5/2017 (SPRIMASACCA)	31/12/2021	DECON SRL	2,017	924	SAN
4830000000000	1.60.30.00.000.000.00.00	E.I.T.D. Beni in comodato	SAN	inventario n. 630028286	17/10/2019 (MAGGIORAZIONE)	31/12/2021	SMITHS MEDICAL INC	2,015	924	SAN
4830000000000	1.60.30.00.000.000.00.00	E.I.T.D. Beni in comodato	SAN	inventario n. 630019134	17/4/2019 (REGISTRATORE HONTER EGG)	31/12/2021	NON PRESENTE	2,000	924	SAN
4830000000000	1.60.30.00.000.000.00.00	E.I.T.D. Beni in comodato	SAN	inventario n. 630022490	12/11/2019 (REGISTRATORE HONTER EGG)	31/12/2021	LUMID X L1 - INVEVAN	2,000	924	SAN
4830000000000	1.60.30.00.000.000.00.00	E.I.T.D. Beni in comodato	SAN	inventario n. 630029238	9/7/2019 (REGISTRATORE HONTER DEL PH GASTROSCOPAGEO)	31/12/2021	NON PRESENTE	2,000	924	SAN
4830000000000	1.60.30.00.000.000.00.00	E.I.T.D. Beni in comodato	SAN	inventario n. 630029239	9/7/2019 (REGISTRATORE HONTER DEL PH GASTROSCOPAGEO)	31/12/2021	NON PRESENTE	2,000	924	SAN
4830000000000	1.60.30.00.000.000.00.00	E.I.T.D. Beni in comodato	SAN	inventario n. 630017078	26/11/2019 (ROMPA DI INTUSIONE)	31/12/2021	HOSPIRA INC	1,995	924	SAN
4830000000000	1.60.30.00.000.000.00.00	E.I.T.D. Beni in comodato	SAN	inventario n. 630018327	6/5/2012 (ROMPA DI INTUSIONE)	31/12/2021	SMITHS MEDICAL	1,995	924	SAN
4830000000000	1.60.30.00.000.000.00.00	E.I.T.D. Beni in comodato	SAN	inventario n. 630018328	6/5/2012 (ROMPA DI INTUSIONE)	31/12/2021	SMITHS MEDICAL	1,995	924	SAN
4830000000000	1.60.30.00.000.000.00.00	E.I.T.D. Beni in comodato	SAN	inventario n. 630018329	10/5/2012 (ROMPA DI INTUSIONE)	31/12/2021	SMITHS MEDICAL	1,995	924	SAN



4830000000000	E.I.T.) Beni in comodato	1.60.30.00.000.000.00.00	SAN	inventario n. 630021375	15/9/2021	INCUBATORE	31/12/2021	ARDENWOOD BIOM SCIENTIFIC STUART	1.816	924	SAN
4830000000000	E.I.T.) Beni in comodato	1.60.30.00.000.000.00.00	SAN	inventario n. 63002257	12/2/2020	SISTEMA ANTICUCCIDIO	31/12/2021	HUNTELEIGH HEALTHCARE	1.882	924	SAN
4830000000000	E.I.T.) Beni in comodato	1.60.30.00.000.000.00.00	SAN	inventario n. 630017801	4/11/2011	KOMPA PERISTALTICA	31/12/2021	INDENSE WEBSTER LTD	1.859	924	SAN
4830000000000	E.I.T.) Beni in comodato	1.60.30.00.000.000.00.00	SAN	inventario n. 630019130	7/10/2018	VAPORIZZATORE	31/12/2021	ABBOTT LABORATORIES	1.816	924	SAN
4830000000000	E.I.T.) Beni in comodato	1.60.30.00.000.000.00.00	SAN	inventario n. 630019121	7/10/2018	VAPORIZZATORE	31/12/2021	ABBOTT LABORATORIES	1.816	924	SAN
4830000000000	E.I.T.) Beni in comodato	1.60.30.00.000.000.00.00	SAN	inventario n. 630019233	6/6/2015	VAPORIZZATORE	31/12/2021	SIEMENS AG	1.816	924	SAN
4830000000000	E.I.T.) Beni in comodato	1.60.30.00.000.000.00.00	SAN	inventario n. 630020795	31/2/2015	VAPORIZZATORE	31/12/2021	DMTX CHEMIE DIVISION INSTRUMENTARIUM CBP	1.816	924	SAN
4830000000000	E.I.T.) Beni in comodato	1.60.30.00.000.000.00.00	SAN	inventario n. 630020924	20/12/2015	VAPORIZZATORE	31/12/2021	DRAEGER MEDICAL AS & CO KG	1.816	924	SAN
4830000000000	E.I.T.) Beni in comodato	1.60.30.00.000.000.00.00	SAN	inventario n. 630021162	10/4/2018	VAPORIZZATORE	31/12/2021	SIEMENS AG	1.816	924	SAN
4830000000000	E.I.T.) Beni in comodato	1.60.30.00.000.000.00.00	SAN	inventario n. 630020552	17/4/2015	VAPORIZZATORE	31/12/2021	DMTX CHEMIE DIVISION INSTRUMENTARIUM CBP	1.816	924	SAN
4830000000000	E.I.T.) Beni in comodato	1.60.30.00.000.000.00.00	SAN	inventario n. 630022772	17/2/2018	VAPORIZZATORE	31/12/2021	DMTX CHEMIE DIVISION INSTRUMENTARIUM CBP	1.816	924	SAN
4830000000000	E.I.T.) Beni in comodato	1.60.30.00.000.000.00.00	SAN	inventario n. 630022774	17/2/2018	VAPORIZZATORE	31/12/2021	DMTX CHEMIE DIVISION INSTRUMENTARIUM CBP	1.816	924	SAN
4830000000000	E.I.T.) Beni in comodato	1.60.30.00.000.000.00.00	SAN	inventario n. 630022777	17/2/2018	VAPORIZZATORE	31/12/2021	DMTX CHEMIE DIVISION INSTRUMENTARIUM CBP	1.816	924	SAN
4830000000000	E.I.T.) Beni in comodato	1.60.30.00.000.000.00.00	SAN	inventario n. 630022778	17/2/2018	VAPORIZZATORE	31/12/2021	DRAEGER MEDICAL AS & CO KG	1.816	924	SAN
4830000000000	E.I.T.) Beni in comodato	1.60.30.00.000.000.00.00	SAN	inventario n. 630022779	17/2/2018	VAPORIZZATORE	31/12/2021	DRAEGER MEDICAL AS & CO KG	1.816	924	SAN
4830000000000	E.I.T.) Beni in comodato	1.60.30.00.000.000.00.00	SAN	inventario n. 630022780	17/2/2018	VAPORIZZATORE	31/12/2021	DRAEGER MEDICAL AS & CO KG	1.816	924	SAN
4830000000000	E.I.T.) Beni in comodato	1.60.30.00.000.000.00.00	SAN	inventario n. 630028015	8/4/2018	VAPORIZZATORE	31/12/2021	DRAEGER MEDICAL AS & CO KG	1.816	924	SAN
4830000000000	E.I.T.) Beni in comodato	1.60.30.00.000.000.00.00	SAN	inventario n. 630028016	8/4/2018	VAPORIZZATORE	31/12/2021	DRAEGER MEDICAL AS & CO KG	1.816	924	SAN
4830000000000	E.I.T.) Beni in comodato	1.60.30.00.000.000.00.00	SAN	inventario n. 630028017	8/4/2018	VAPORIZZATORE	31/12/2021	DRAEGER MEDICAL AS & CO KG	1.816	924	SAN
4830000000000	E.I.T.) Beni in comodato	1.60.30.00.000.000.00.00	SAN	inventario n. 630028018	8/4/2018	VAPORIZZATORE	31/12/2021	DRAEGER MEDICAL AS & CO KG	1.816	924	SAN
4830000000000	E.I.T.) Beni in comodato	1.60.30.00.000.000.00.00	SAN	inventario n. 630028019	8/4/2018	VAPORIZZATORE	31/12/2021	DRAEGER MEDICAL AS & CO KG	1.816	924	SAN
4830000000000	E.I.T.) Beni in comodato	1.60.30.00.000.000.00.00	SAN	inventario n. 630028020	8/4/2018	VAPORIZZATORE	31/12/2021	DRAEGER MEDICAL AS & CO KG	1.816	924	SAN
4830000000000	E.I.T.) Beni in comodato	1.60.30.00.000.000.00.00	SAN	inventario n. 630028015	3/4/2018	VAPORIZZATORE	31/12/2021	DMTX CHEMIE DIVISION INSTRUMENTARIUM CBP	1.816	924	SAN
4830000000000	E.I.T.) Beni in comodato	1.60.30.00.000.000.00.00	SAN	inventario n. 630028017	3/4/2018	VAPORIZZATORE	31/12/2021	DMTX CHEMIE DIVISION INSTRUMENTARIUM CBP	1.816	924	SAN
4830000000000	E.I.T.) Beni in comodato	1.60.30.00.000.000.00.00	SAN	inventario n. 630028018	3/4/2018	VAPORIZZATORE	31/12/2021	DMTX CHEMIE DIVISION INSTRUMENTARIUM CBP	1.816	924	SAN
4830000000000	E.I.T.) Beni in comodato	1.60.30.00.000.000.00.00	SAN	inventario n. 630028019	3/4/2018	VAPORIZZATORE	31/12/2021	DMTX CHEMIE DIVISION INSTRUMENTARIUM CBP	1.816	924	SAN
4830000000000	E.I.T.) Beni in comodato	1.60.30.00.000.000.00.00	SAN	inventario n. 630028015	12/9/2018	VAPORIZZATORE	31/12/2021	DMTX CHEMIE DIVISION INSTRUMENTARIUM CBP	1.816	924	SAN
4830000000000	E.I.T.) Beni in comodato	1.60.30.00.000.000.00.00	SAN	inventario n. 630028015	12/9/2018	VAPORIZZATORE	31/12/2021	DMTX CHEMIE DIVISION INSTRUMENTARIUM CBP	1.816	924	SAN
4830000000000	E.I.T.) Beni in comodato	1.60.30.00.000.000.00.00	SAN	inventario n. 630033776	25/1/2017	VAPORIZZATORE	31/12/2021	SIEMENS SPA	1.816	924	SAN



4830300000000	1.60.30.00.000.000.00.00	E.I.T.D. Beni in comodato	SAN	inventario n. 630023389	27/2/2017 (VAPORIZZATORE)	31/12/2021	DATIS OHMEDA INC	1.816	924	SAN
4830300000000	1.60.30.00.000.000.00.00	E.I.T.D. Beni in comodato	SAN	inventario n. 630024205	24/4/2019 (VAPORIZZATORE)	31/12/2021	INAGUET CRITICAL CARE AB	1.816	924	SAN
4830300000000	1.60.30.00.000.000.00.00	E.I.T.D. Beni in comodato	SAN	inventario n. 630024206	24/4/2019 (VAPORIZZATORE)	31/12/2021	INAGUET CRITICAL CARE AB	1.816	924	SAN
4830300000000	1.60.30.00.000.000.00.00	E.I.T.D. Beni in comodato	SAN	inventario n. 630024207	24/4/2019 (VAPORIZZATORE)	31/12/2021	INAGUET CRITICAL CARE AB	1.816	924	SAN
4830300000000	1.60.30.00.000.000.00.00	E.I.T.D. Beni in comodato	SAN	inventario n. 630024479	19/9/2019 (VAPORIZZATORE)	31/12/2021	DATIS OHMEDA SRL	1.816	924	SAN
4830300000000	1.60.30.00.000.000.00.00	E.I.T.D. Beni in comodato	SAN	inventario n. 630024632	22/11/2019 (VAPORIZZATORE)	31/12/2021	INAGUET CRITICAL CARE AB	1.800	924	SAN
4830300000000	1.60.30.00.000.000.00.00	E.I.T.D. Beni in comodato	SAN	inventario n. 630024633	22/11/2019 (VAPORIZZATORE)	31/12/2021	INAGUET CRITICAL CARE AB	1.800	924	SAN
4830300000000	1.60.30.00.000.000.00.00	E.I.T.D. Beni in comodato	SAN	inventario n. 630024634	22/11/2019 (VAPORIZZATORE)	31/12/2021	INAGUET CRITICAL CARE AB	1.800	924	SAN
4830300000000	1.60.30.00.000.000.00.00	E.I.T.D. Beni in comodato	SAN	inventario n. 630024637	22/11/2019 (VAPORIZZATORE)	31/12/2021	INAGUET CRITICAL CARE AB	1.800	924	SAN
4830300000000	1.60.30.00.000.000.00.00	E.I.T.D. Beni in comodato	SAN	inventario n. 630024638	22/11/2019 (VAPORIZZATORE)	31/12/2021	INAGUET CRITICAL CARE AB	1.800	924	SAN
4830300000000	1.60.30.00.000.000.00.00	E.I.T.D. Beni in comodato	SAN	inventario n. 630024639	22/11/2019 (VAPORIZZATORE)	31/12/2021	INAGUET CRITICAL CARE AB	1.800	924	SAN
4830300000000	1.60.30.00.000.000.00.00	E.I.T.D. Beni in comodato	SAN	inventario n. 630024640	22/11/2019 (VAPORIZZATORE)	31/12/2021	INAGUET CRITICAL CARE AB	1.800	924	SAN
4830300000000	1.60.30.00.000.000.00.00	E.I.T.D. Beni in comodato	SAN	inventario n. 630024643	22/11/2019 (VAPORIZZATORE)	31/12/2021	DATIS OHMEDA INC	1.800	924	SAN
4830300000000	1.60.30.00.000.000.00.00	E.I.T.D. Beni in comodato	SAN	inventario n. 630024694	22/11/2019 (VAPORIZZATORE)	31/12/2021	DATIS OHMEDA INC	1.800	924	SAN
4830300000000	1.60.30.00.000.000.00.00	E.I.T.D. Beni in comodato	SAN	inventario n. 630024695	22/11/2019 (VAPORIZZATORE)	31/12/2021	DATIS OHMEDA INC	1.800	924	SAN
4830300000000	1.60.30.00.000.000.00.00	E.I.T.D. Beni in comodato	SAN	inventario n. 630024696	22/11/2019 (VAPORIZZATORE)	31/12/2021	DATIS OHMEDA INC	1.800	924	SAN
4830300000000	1.60.30.00.000.000.00.00	E.I.T.D. Beni in comodato	SAN	inventario n. 630024697	22/11/2019 (VAPORIZZATORE)	31/12/2021	DATIS OHMEDA INC	1.800	924	SAN
4830300000000	1.60.30.00.000.000.00.00	E.I.T.D. Beni in comodato	SAN	inventario n. 630024698	22/11/2019 (VAPORIZZATORE)	31/12/2021	DATIS OHMEDA INC	1.800	924	SAN
4830300000000	1.60.30.00.000.000.00.00	E.I.T.D. Beni in comodato	SAN	inventario n. 630024699	22/11/2019 (VAPORIZZATORE)	31/12/2021	DATIS OHMEDA INC	1.800	924	SAN
4830300000000	1.60.30.00.000.000.00.00	E.I.T.D. Beni in comodato	SAN	inventario n. 630024700	22/11/2019 (VAPORIZZATORE)	31/12/2021	DATIS OHMEDA INC	1.800	924	SAN
4830300000000	1.60.30.00.000.000.00.00	E.I.T.D. Beni in comodato	SAN	inventario n. 630025299	24/9/2019 (VAPORIZZATORE)	31/12/2021	INAGUET CRITICAL CARE AB	1.800	924	SAN
4830300000000	1.60.30.00.000.000.00.00	E.I.T.D. Beni in comodato	SAN	inventario n. 630017747	17/10/2011 (FOTOCAMERA)	31/12/2021	NIKON KOBIN CORP	1.786	924	SAN
4830300000000	1.60.30.00.000.000.00.00	E.I.T.D. Beni in comodato	SAN	inventario n. 630019778	22/11/2019 (FOTOCAMERA)	31/12/2021	NIKON CORP	1.786	924	SAN
4830300000000	1.60.30.00.000.000.00.00	E.I.T.D. Beni in comodato	SAN	inventario n. 630023914	13/11/2017 (OTSCOPIO DIRETTO A AMBULATORIALE)	31/12/2021	HEINLE OPTOTECHNIK	1.750	924	SAN
4830300000000	1.60.30.00.000.000.00.00	E.I.T.D. Beni in comodato	SAN	inventario n. 630014888	10/2/2019 (GRUPPO DI CONTINUITA)	31/12/2021	HELLO SPA	1.666	924	SAN
4830300000000	1.60.30.00.000.000.00.00	E.I.T.D. Beni in comodato	SAN	inventario n. 630017414	27/4/2013 (GRUPPO DI CONTINUITA)	31/12/2021	SOCOMES-SON	1.666	924	SAN
4830300000000	1.60.30.00.000.000.00.00	E.I.T.D. Beni in comodato	SAN	inventario n. 630017511	7/7/2013 (GRUPPO DI CONTINUITA)	31/12/2021	IPC AMERICA POWER CONNECTION	1.666	924	SAN
4830300000000	1.60.30.00.000.000.00.00	E.I.T.D. Beni in comodato	SAN	inventario n. 630018272	2/9/2015 (GRUPPO DI CONTINUITA)	31/12/2021	EMERSON NETWORK POWER	1.666	924	SAN
4830300000000	1.60.30.00.000.000.00.00	E.I.T.D. Beni in comodato	SAN	inventario n. 630018273	2/9/2015 (GRUPPO DI CONTINUITA)	31/12/2021	EMERSON NETWORK POWER	1.666	924	SAN
4830300000000	1.60.30.00.000.000.00.00	E.I.T.D. Beni in comodato	SAN	inventario n. 630018250	2/9/2015 (GRUPPO DI CONTINUITA)	31/12/2021	EMERSON NETWORK POWER	1.666	924	SAN
4830300000000	1.60.30.00.000.000.00.00	E.I.T.D. Beni in comodato	SAN	inventario n. 630019228	27/2/2013 (GRUPPO DI CONTINUITA)	31/12/2021	HEL	1.666	924	SAN
4830300000000	1.60.30.00.000.000.00.00	E.I.T.D. Beni in comodato	SAN	inventario n. 630018311	8/8/2013 (GRUPPO DI CONTINUITA)	31/12/2021	SOCOMESA	1.666	924	SAN
4830300000000	1.60.30.00.000.000.00.00	E.I.T.D. Beni in comodato	SAN	inventario n. 630018312	8/8/2013 (GRUPPO DI CONTINUITA)	31/12/2021	SOCOMESA	1.666	924	SAN
4830300000000	1.60.30.00.000.000.00.00	E.I.T.D. Beni in comodato	SAN	inventario n. 630018640	3/10/2013 (GRUPPO DI CONTINUITA)	31/12/2021	NON PRESENTE	1.666	924	SAN
4830300000000	1.60.30.00.000.000.00.00	E.I.T.D. Beni in comodato	SAN	inventario n. 630023249	9/11/2019 (GRUPPO DI CONTINUITA)	31/12/2021	HELLO SPA	1.666	924	SAN
4830300000000	1.60.30.00.000.000.00.00	E.I.T.D. Beni in comodato	SAN	inventario n. 63003149	9/11/2019 (GRUPPO DI CONTINUITA)	31/12/2021	ELVO SNC	1.666	924	SAN



4830000000000	1.60.30.00.000.000.00.00	EUJ) Beni in comodato	SAN	inventario n. 630023152	9/1/2019 GRUPPO DI CONTINUITA	31/12/2021	ENERGY SA	1,666	924	SAN
4830000000000	1.60.30.00.000.000.00.00	EUJ) Beni in comodato	SAN	inventario n. 630023177	9/1/2019 GRUPPO DI CONTINUITA	31/12/2021	ENERGY SA	1,666	924	SAN
4830000000000	1.60.30.00.000.000.00.00	EUJ) Beni in comodato	SAN	inventario n. 630023181	9/1/2019 GRUPPO DI CONTINUITA	31/12/2021	ENERGY SA	1,666	924	SAN
4830000000000	1.60.30.00.000.000.00.00	EUJ) Beni in comodato	SAN	inventario n. 630023187	9/1/2019 GRUPPO DI CONTINUITA	31/12/2021	RELO S&A	1,666	924	SAN
4830000000000	1.60.30.00.000.000.00.00	EUJ) Beni in comodato	SAN	inventario n. 630023203	9/1/2019 GRUPPO DI CONTINUITA	31/12/2021	NON PRESENTE	1,666	924	SAN
4830000000000	1.60.30.00.000.000.00.00	EUJ) Beni in comodato	SAN	inventario n. 630023217	9/1/2019 GRUPPO DI CONTINUITA	31/12/2021	RELO S&A	1,666	924	SAN
4830000000000	1.60.30.00.000.000.00.00	EUJ) Beni in comodato	SAN	inventario n. 630023215	9/1/2019 GRUPPO DI CONTINUITA	31/12/2021	ONEAC	1,666	924	SAN
4830000000000	1.60.30.00.000.000.00.00	EUJ) Beni in comodato	SAN	inventario n. 630023243	9/1/2019 GRUPPO DI CONTINUITA	31/12/2021	DISOR ANTI-STATISTICS	1,666	924	SAN
4830000000000	1.60.30.00.000.000.00.00	EUJ) Beni in comodato	SAN	inventario n. 630023243	9/1/2019 GRUPPO DI CONTINUITA	31/12/2021	ALPHA ELETTRONICA	1,666	924	SAN
4830000000000	1.60.30.00.000.000.00.00	EUJ) Beni in comodato	SAN	inventario n. 630024860	1/1/2019 GRUPPO DI CONTINUITA	31/12/2021	RELO S&A	1,666	924	SAN
4830000000000	1.60.30.00.000.000.00.00	EUJ) Beni in comodato	SAN	inventario n. 630024948	9/1/2019 GRUPPO DI CONTINUITA	31/12/2021	SOFT DIAGNOSTIC SYSTEM HOFFMANN LADNER	1,666	924	SAN
4830000000000	1.60.30.00.000.000.00.00	EUJ) Beni in comodato	SAN	inventario n. 630024971	9/1/2019 GRUPPO DI CONTINUITA	31/12/2021	SOFT DIAGNOSTIC SYSTEM HOFFMANN LADNER	1,666	924	SAN
4830000000000	1.60.30.00.000.000.00.00	EUJ) Beni in comodato	SAN	inventario n. 630017435	9/1/2019 GRUPPO DI CONTINUITA	31/12/2021	PALC INSTRUMENTS SRL	1,622	924	SAN
4830000000000	1.60.30.00.000.000.00.00	EUJ) Beni in comodato	SAN	inventario n. 630017846	17/1/2019 MAGGIO TEBALDI&C	31/12/2021	PALC INSTRUMENTS SRL	1,622	924	SAN
4830000000000	1.60.30.00.000.000.00.00	EUJ) Beni in comodato	SAN	inventario n. 630022916	1/9/2019 NUTRIPOWA	31/12/2021	PRESENIS K&B AG	1,666	924	SAN
4830000000000	1.60.30.00.000.000.00.00	EUJ) Beni in comodato	SAN	inventario n. 630018611	2/10/2019 NUTRIPOWA	31/12/2021	ABBOTT LABORATORIES	1,666	924	SAN
4830000000000	1.60.30.00.000.000.00.00	EUJ) Beni in comodato	SAN	inventario n. 630018617	2/10/2019 NUTRIPOWA	31/12/2021	ABBOTT LABORATORIES	1,666	924	SAN
4830000000000	1.60.30.00.000.000.00.00	EUJ) Beni in comodato	SAN	inventario n. 630018624	2/10/2019 NUTRIPOWA	31/12/2021	ABBOTT LABORATORIES	1,666	924	SAN
4830000000000	1.60.30.00.000.000.00.00	EUJ) Beni in comodato	SAN	inventario n. 630017774	7/1/2019 NUTRIPOWA	31/12/2021	NUTRICA MEDICAL SERVICES BV	1,666	924	SAN
4830000000000	1.60.30.00.000.000.00.00	EUJ) Beni in comodato	SAN	inventario n. 630018338	21/1/2019 NUTRIPOWA	31/12/2021	ZWEIG INTERNATIONAL	1,666	924	SAN
4830000000000	1.60.30.00.000.000.00.00	EUJ) Beni in comodato	SAN	inventario n. 630018491	24/9/2019 NUTRIPOWA	31/12/2021	ZWEIG INTERNATIONAL	1,666	924	SAN
4830000000000	1.60.30.00.000.000.00.00	EUJ) Beni in comodato	SAN	inventario n. 630018633	15/10/2019 NUTRIPOWA	31/12/2021	ZWEIG INTERNATIONAL	1,666	924	SAN
4830000000000	1.60.30.00.000.000.00.00	EUJ) Beni in comodato	SAN	inventario n. 630018634	15/10/2019 NUTRIPOWA	31/12/2021	ZWEIG INTERNATIONAL	1,666	924	SAN
4830000000000	1.60.30.00.000.000.00.00	EUJ) Beni in comodato	SAN	inventario n. 630022913	31/8/2019 NUTRIPOWA	31/12/2021	PRESENIS K&B AG	1,666	924	SAN
4830000000000	1.60.30.00.000.000.00.00	EUJ) Beni in comodato	SAN	inventario n. 630022914	31/8/2019 NUTRIPOWA	31/12/2021	PRESENIS K&B AG	1,666	924	SAN
4830000000000	1.60.30.00.000.000.00.00	EUJ) Beni in comodato	SAN	inventario n. 630022915	31/8/2019 NUTRIPOWA	31/12/2021	PRESENIS K&B AG	1,666	924	SAN
4830000000000	1.60.30.00.000.000.00.00	EUJ) Beni in comodato	SAN	inventario n. 630022916	31/8/2019 NUTRIPOWA	31/12/2021	PRESENIS K&B AG	1,666	924	SAN
4830000000000	1.60.30.00.000.000.00.00	EUJ) Beni in comodato	SAN	inventario n. 630022917	31/8/2019 NUTRIPOWA	31/12/2021	PRESENIS K&B AG	1,666	924	SAN



4830000000000	1.60.30.00.000.000.00.00	E.I.T) Beni in comodato	SAN	inventario n. 63002454	16/8/2019	NUTRIOMPA	31/12/2021	PRESENTIS K&B AG	1,606	924	SAN
4830000000000	1.60.30.00.000.000.00.00	E.I.T) Beni in comodato	SAN	inventario n. 63002455	16/8/2019	NUTRIOMPA	31/12/2021	PRESENTIS K&B AG	1,606	924	SAN
4830000000000	1.60.30.00.000.000.00.00	E.I.T) Beni in comodato	SAN	inventario n. 63002456	16/8/2019	NUTRIOMPA	31/12/2021	PRESENTIS K&B AG	1,606	924	SAN
4830000000000	1.60.30.00.000.000.00.00	E.I.T) Beni in comodato	SAN	inventario n. 63002457	16/8/2019	NUTRIOMPA	31/12/2021	PRESENTIS K&B AG	1,606	924	SAN
4830000000000	1.60.30.00.000.000.00.00	E.I.T) Beni in comodato	SAN	inventario n. 63002458	16/8/2019	NUTRIOMPA	31/12/2021	PRESENTIS K&B AG	1,606	924	SAN
4830000000000	1.60.30.00.000.000.00.00	E.I.T) Beni in comodato	SAN	inventario n. 62001307	21/9/2020	NUTRIOMPA	31/12/2021	ABBOTT LABORATORIES	1,606	924	SAN
4830000000000	1.60.30.00.000.000.00.00	E.I.T) Beni in comodato	SAN	inventario n. 62001318	21/9/2020	NUTRIOMPA	31/12/2021	ABBOTT LABORATORIES	1,606	924	SAN
4830000000000	1.60.30.00.000.000.00.00	E.I.T) Beni in comodato	SAN	inventario n. 63002924	31/8/2021	NUTRIOMPA	31/12/2021	PRESENTIS K&B AG	1,606	924	SAN
4830000000000	1.60.30.00.000.000.00.00	E.I.T) Beni in comodato	SAN	inventario n. 62002925	31/8/2021	NUTRIOMPA	31/12/2021	PRESENTIS K&B AG	1,606	924	SAN
4830000000000	1.60.30.00.000.000.00.00	E.I.T) Beni in comodato	SAN	inventario n. 63001745	31/07/2011	CAMERA IONIZZAZIONE	31/12/2021	ELKE BIOMEDICAL CORP VICTOREN	1,605	924	SAN
4830000000000	1.60.30.00.000.000.00.00	E.I.T) Beni in comodato	SAN	inventario n. 63002916	1/8/2018	CAMERA IONIZZAZIONE	31/12/2021	PTW FREIBURG GMBH	1,605	924	SAN
4830000000000	1.60.30.00.000.000.00.00	E.I.T) Beni in comodato	SAN	inventario n. 63002917	1/8/2018	CAMERA IONIZZAZIONE	31/12/2021	PTW FREIBURG GMBH	1,605	924	SAN
4830000000000	1.60.30.00.000.000.00.00	E.I.T) Beni in comodato	SAN	inventario n. 63001318	1/8/2018	CAMERA IONIZZAZIONE	31/12/2021	PTW FREIBURG GMBH	1,605	924	SAN
4830000000000	1.60.30.00.000.000.00.00	E.I.T) Beni in comodato	SAN	inventario n. 63002919	1/8/2018	CAMERA IONIZZAZIONE	31/12/2021	PTW FREIBURG GMBH	1,605	924	SAN
4830000000000	1.60.30.00.000.000.00.00	E.I.T) Beni in comodato	SAN	inventario n. 63002920	26/7/2018	CAMERA IONIZZAZIONE	31/12/2021	PTW FREIBURG GMBH	1,605	924	SAN
4830000000000	1.60.30.00.000.000.00.00	E.I.T) Beni in comodato	SAN	inventario n. 63001794	1/5/2011	CONGIUGATORE DA LABORATORIO	31/12/2021	ANGLANTON INDUSTRIE SPA	1,590	924	SAN
4830000000000	1.60.30.00.000.000.00.00	E.I.T) Beni in comodato	SAN	inventario n. 63001805	6/3/2009	MISURATORE SOSTA PRECETTIVA DELLE VIBRAZIONI	31/12/2021	PORWELL	1,580	924	SAN
4830000000000	1.60.30.00.000.000.00.00	E.I.T) Beni in comodato	SAN	inventario n. 63001767	20/1/2011	RINOSCOPIO	31/12/2021	STORZ K&L GMBH & CO KG	1,572	924	SAN
4830000000000	1.60.30.00.000.000.00.00	E.I.T) Beni in comodato	SAN	inventario n. 63001791	14/4/2011	RINOSCOPIO	31/12/2021	STORZ K&L GMBH & CO KG	1,572	924	SAN
4830000000000	1.60.30.00.000.000.00.00	E.I.T) Beni in comodato	SAN	inventario n. 63001824	18/9/2013	RINOSCOPIO	31/12/2021	STORZ K&L GMBH & CO KG	1,572	924	SAN
4830000000000	1.60.30.00.000.000.00.00	E.I.T) Beni in comodato	SAN	inventario n. 63001825	18/9/2013	RINOSCOPIO	31/12/2021	STORZ K&L GMBH & CO KG	1,572	924	SAN
4830000000000	1.60.30.00.000.000.00.00	E.I.T) Beni in comodato	SAN	inventario n. 630014836	20/10/2020	MISURATORE AUTOMATICO NON INVASIVO DELLA PRESSIONE	31/12/2021	DE KALITIGRE	1,562	924	SAN
4830000000000	1.60.30.00.000.000.00.00	E.I.T) Beni in comodato	SAN	inventario n. 63001742	12/9/2011	ROMPA SINGIA	31/12/2021	BRUNN MELSUNENAG	1,546	924	SAN
4830000000000	1.60.30.00.000.000.00.00	E.I.T) Beni in comodato	SAN	inventario n. 63001743	12/9/2011	ROMPA SINGIA	31/12/2021	BRUNN MELSUNENAG	1,546	924	SAN
4830000000000	1.60.30.00.000.000.00.00	E.I.T) Beni in comodato	SAN	inventario n. 63002821	12/8/2017	TRASFORMATORE DI ISOLAMENTO	31/12/2021	NON PRESENTE	1,538	924	SAN
4830000000000	1.60.30.00.000.000.00.00	E.I.T) Beni in comodato	SAN	inventario n. 63001270	26/1/2009	ALIMENTATORE ELETTRICO	31/12/2021	INCHY CORP	1,520	924	SAN
4830000000000	1.60.30.00.000.000.00.00	E.I.T) Beni in comodato	SAN	inventario n. 63001273	26/1/2009	ALIMENTATORE ELETTRICO	31/12/2021	INCHY CORP	1,520	924	SAN
4830000000000	1.60.30.00.000.000.00.00	E.I.T) Beni in comodato	SAN	inventario n. 630014818	13/12/2009	ALIMENTATORE ELETTRICO	31/12/2021	NON PRESENTE	1,520	924	SAN
4830000000000	1.60.30.00.000.000.00.00	E.I.T) Beni in comodato	SAN	inventario n. 630013346	6/9/2009	ROMPA DI INSUSIONE	31/12/2021	HC KALITIGRE MEDICAL	1,519	924	SAN
4830000000000	1.60.30.00.000.000.00.00	E.I.T) Beni in comodato	SAN	inventario n. 63002924	23/4/2015	LETTO PER URGENZA ELETTRIFICATO	31/12/2021	NON PRESENTE	1,510	924	SAN
4830000000000	1.60.30.00.000.000.00.00	E.I.T) Beni in comodato	SAN	inventario n. 63002925	23/4/2015	LETTO PER URGENZA ELETTRIFICATO	31/12/2021	NON PRESENTE	1,510	924	SAN
4830000000000	1.60.30.00.000.000.00.00	E.I.T) Beni in comodato	SAN	inventario n. 63002926	23/4/2015	LETTO PER URGENZA ELETTRIFICATO	31/12/2021	NON PRESENTE	1,510	924	SAN
4830000000000	1.60.30.00.000.000.00.00	E.I.T) Beni in comodato	SAN	inventario n. 63002927	23/4/2015	LETTO PER URGENZA ELETTRIFICATO	31/12/2021	NON PRESENTE	1,510	924	SAN
4830000000000	1.60.30.00.000.000.00.00	E.I.T) Beni in comodato	SAN	inventario n. 63002928	23/4/2015	LETTO PER URGENZA ELETTRIFICATO	31/12/2021	NON PRESENTE	1,510	924	SAN
4830000000000	1.60.30.00.000.000.00.00	E.I.T) Beni in comodato	SAN	inventario n. 63002929	23/4/2015	LETTO PER URGENZA ELETTRIFICATO	31/12/2021	NON PRESENTE	1,510	924	SAN
4830000000000	1.60.30.00.000.000.00.00	E.I.T) Beni in comodato	SAN	inventario n. 63002930	23/4/2015	LETTO PER URGENZA ELETTRIFICATO	31/12/2021	NON PRESENTE	1,510	924	SAN
4830000000000	1.60.30.00.000.000.00.00	E.I.T) Beni in comodato	SAN	inventario n. 63002931	23/4/2015	LETTO PER URGENZA ELETTRIFICATO	31/12/2021	NON PRESENTE	1,510	924	SAN
4830000000000	1.60.30.00.000.000.00.00	E.I.T) Beni in comodato	SAN	inventario n. 63002932	23/4/2015	LETTO PER URGENZA ELETTRIFICATO	31/12/2021	NON PRESENTE	1,510	924	SAN





4830000000000	E.I.T.) Beni in comodato	1.60.30.00.000.000.00.00	SAN	inventario n. 630014033	4/9/2009	AMPLIATORE FARMACO	31/12/2021	DAVO DETAIL EXCELLENCE GMBH	1,284	924	SAN
4830000000000	E.I.T.) Beni in comodato	1.60.30.00.000.000.00.00	SAN	inventario n. 630015770	9/4/2020	LETTICOCARDIOGIUNGO	31/12/2021	CARDIQUE SPA	1,210	924	SAN
4830000000000	E.I.T.) Beni in comodato	1.60.30.00.000.000.00.00	SAN	inventario n. 630015771	9/4/2020	LETTICOCARDIOGIUNGO	31/12/2021	CARDIQUE SPA	1,210	924	SAN
4830000000000	E.I.T.) Beni in comodato	1.60.30.00.000.000.00.00	SAN	inventario n. 630015772	9/4/2020	LETTICOCARDIOGIUNGO	31/12/2021	CARDIQUE SPA	1,210	924	SAN
4830000000000	E.I.T.) Beni in comodato	1.60.30.00.000.000.00.00	SAN	inventario n. 630016795	17/11/2020	TELEMETRIA PARAMETRI VITALI UNITA TRASMISSITENTE PER	31/12/2021	WINMEDOL	1,202	924	SAN
4830000000000	E.I.T.) Beni in comodato	1.60.30.00.000.000.00.00	SAN	inventario n. 630016795	17/11/2020	TELEMETRIA PARAMETRI VITALI UNITA TRASMISSITENTE PER	31/12/2021	NON PRESENTE	1,202	924	SAN
4830000000000	E.I.T.) Beni in comodato	1.60.30.00.000.000.00.00	SAN	inventario n. 630016797	17/11/2020	TELEMETRIA PARAMETRI VITALI UNITA TRASMISSITENTE PER	31/12/2021	WINMEDOL	1,202	924	SAN
4830000000000	E.I.T.) Beni in comodato	1.60.30.00.000.000.00.00	SAN	inventario n. 630015806	15/4/2020	UMIDIFICATORE	31/12/2021	ISHER & PAVEL HEALTHCARE	1,200	924	SAN
4830000000000	E.I.T.) Beni in comodato	1.60.30.00.000.000.00.00	SAN	inventario n. 630015807	15/4/2020	UMIDIFICATORE	31/12/2021	ISHER & PAVEL HEALTHCARE	1,200	924	SAN
4830000000000	E.I.T.) Beni in comodato	1.60.30.00.000.000.00.00	SAN	inventario n. 630015808	15/4/2020	UMIDIFICATORE	31/12/2021	ISHER & PAVEL HEALTHCARE	1,200	924	SAN
4830000000000	E.I.T.) Beni in comodato	1.60.30.00.000.000.00.00	SAN	inventario n. 630015809	15/4/2020	UMIDIFICATORE	31/12/2021	ISHER & PAVEL HEALTHCARE	1,200	924	SAN
4830000000000	E.I.T.) Beni in comodato	1.60.30.00.000.000.00.00	SAN	inventario n. 630015810	15/4/2020	UMIDIFICATORE	31/12/2021	ISHER & PAVEL HEALTHCARE	1,200	924	SAN
4830000000000	E.I.T.) Beni in comodato	1.60.30.00.000.000.00.00	SAN	inventario n. 630015811	15/4/2020	UMIDIFICATORE	31/12/2021	ISHER & PAVEL HEALTHCARE	1,200	924	SAN
4830000000000	E.I.T.) Beni in comodato	1.60.30.00.000.000.00.00	SAN	inventario n. 630015812	15/4/2020	UMIDIFICATORE	31/12/2021	ISHER & PAVEL HEALTHCARE	1,200	924	SAN
4830000000000	E.I.T.) Beni in comodato	1.60.30.00.000.000.00.00	SAN	inventario n. 630016798	9/11/2020	UNITA' INCLINANTE PER TELEMETRIA CARDIOFISIOLOGICA	31/12/2021	PHILIP MEDICAL SYSTEMS	1,200	924	SAN
4830000000000	E.I.T.) Beni in comodato	1.60.30.00.000.000.00.00	SAN	inventario n. 630016851	17/9/2019	PULSOSSIMETRO	31/12/2021	NON PRESENTE	1,192	924	SAN
4830000000000	E.I.T.) Beni in comodato	1.60.30.00.000.000.00.00	SAN	inventario n. 630012890	27/6/2016	PULSOSSIMETRO	31/12/2021	CAM S.R.L di Pesaro	1,192	924	SAN
4830000000000	E.I.T.) Beni in comodato	1.60.30.00.000.000.00.00	SAN	inventario n. 63001819	8/8/2017	PULSOSSIMETRO	31/12/2021	NELCOR PURITAN BENNETT INC	1,192	924	SAN
4830000000000	E.I.T.) Beni in comodato	1.60.30.00.000.000.00.00	SAN	inventario n. 63001859	9/7/2019	PULSOSSIMETRO	31/12/2021	NELCOR PURITAN BENNETT INC	1,186	924	SAN
4830000000000	E.I.T.) Beni in comodato	1.60.30.00.000.000.00.00	SAN	inventario n. 630017719	15/9/2011	PULSOSSIMETRO	31/12/2021	NELCOR INC	1,186	924	SAN
4830000000000	E.I.T.) Beni in comodato	1.60.30.00.000.000.00.00	SAN	inventario n. 63001853	13/11/2017	PULSOSSIMETRO	31/12/2021	MA SANO CORP	1,186	924	SAN
4830000000000	E.I.T.) Beni in comodato	1.60.30.00.000.000.00.00	SAN	inventario n. 630013915	13/11/2017	PULSOSSIMETRO	31/12/2021	DIAN INSTRUMENTS INC	1,185	924	SAN
4830000000000	E.I.T.) Beni in comodato	1.60.30.00.000.000.00.00	SAN	inventario n. 630012916	13/11/2017	PULSOSSIMETRO	31/12/2021	DIAN INSTRUMENTS INC	1,186	924	SAN
4830000000000	E.I.T.) Beni in comodato	1.60.30.00.000.000.00.00	SAN	inventario n. 630013917	13/11/2017	PULSOSSIMETRO	31/12/2021	DIAN INSTRUMENTS INC	1,186	924	SAN
4830000000000	E.I.T.) Beni in comodato	1.60.30.00.000.000.00.00	SAN	inventario n. 630012859	11/6/2009	AGITATORE DA LAVORO TORNO	31/12/2021	PALC INSTRUMENTS SRL	1,183	924	SAN
4830000000000	E.I.T.) Beni in comodato	1.60.30.00.000.000.00.00	SAN	inventario n. 630012860	11/6/2009	AGITATORE DA LAVORO TORNO	31/12/2021	PALC INSTRUMENTS SRL	1,183	924	SAN
4830000000000	E.I.T.) Beni in comodato	1.60.30.00.000.000.00.00	SAN	inventario n. 630013409	1/6/2009	AGITATORE DA LAVORO TORNO	31/12/2021	MWVA INSTRUMENTS SRL	1,183	924	SAN
4830000000000	E.I.T.) Beni in comodato	1.60.30.00.000.000.00.00	SAN	inventario n. 630014656	24/8/2009	AGITATORE DA LAVORO TORNO	31/12/2021	PIB INTERNATIONAL	1,183	924	SAN
4830000000000	E.I.T.) Beni in comodato	1.60.30.00.000.000.00.00	SAN	inventario n. 630013320	30/7/2008	BANCO TEMOSTATICO	31/12/2021	ASS SRL	1,149	924	SAN
4830000000000	E.I.T.) Beni in comodato	1.60.30.00.000.000.00.00	SAN	inventario n. 630014919	13/12/2007	BANCO TEMOSTATICO	31/12/2021	DIAN INSTRUMENTS LTD	1,149	924	SAN
4830000000000	E.I.T.) Beni in comodato	1.60.30.00.000.000.00.00	SAN	inventario n. 630013674	5/10/2006	UMIDIFICATORE	31/12/2021	ISHER & PAVEL HEALTHCARE	1,141	924	SAN
4830000000000	E.I.T.) Beni in comodato	1.60.30.00.000.000.00.00	SAN	inventario n. 630013676	5/10/2006	UMIDIFICATORE	31/12/2021	ISHER & PAVEL HEALTHCARE	1,141	924	SAN
4830000000000	E.I.T.) Beni in comodato	1.60.30.00.000.000.00.00	SAN	inventario n. 630013678	5/10/2006	UMIDIFICATORE	31/12/2021	ISHER & PAVEL HEALTHCARE	1,141	924	SAN
4830000000000	E.I.T.) Beni in comodato	1.60.30.00.000.000.00.00	SAN	inventario n. 630014476	16/4/2009	UMIDIFICATORE	31/12/2021	ISHER & PAVEL HEALTHCARE	1,141	924	SAN
4830000000000	E.I.T.) Beni in comodato	1.60.30.00.000.000.00.00	SAN	inventario n. 630014479	16/4/2009	UMIDIFICATORE	31/12/2021	ISHER & PAVEL HEALTHCARE	1,141	924	SAN
4830000000000	E.I.T.) Beni in comodato	1.60.30.00.000.000.00.00	SAN	inventario n. 630014481	16/4/2009	UMIDIFICATORE	31/12/2021	ISHER & PAVEL HEALTHCARE	1,141	924	SAN
4830000000000	E.I.T.) Beni in comodato	1.60.30.00.000.000.00.00	SAN	inventario n. 630017031	29/10/2019	UMIDIFICATORE	31/12/2021	ISHER & PAVEL HEALTHCARE	1,141	924	SAN
4830000000000	E.I.T.) Beni in comodato	1.60.30.00.000.000.00.00	SAN	inventario n. 630017033	29/10/2019	UMIDIFICATORE	31/12/2021	ISHER & PAVEL HEALTHCARE	1,141	924	SAN





4830000000000	E.I.T) Beni in comodato	1.60.30.00.000.000.00.00	SAN	inventario n. 630018735	29/12/2021	UNIFICATORE	31/12/2021	ISHER & PAVEL HEALTHCARE	1,141	924	SAN
4830000000000	E.I.T) Beni in comodato	1.60.30.00.000.000.00.00	SAN	inventario n. 630018716	1/8/2011	UNIFICATORE	31/12/2021	ISHER & PAVEL HEALTHCARE	1,141	924	SAN
4830000000000	E.I.T) Beni in comodato	1.60.30.00.000.000.00.00	SAN	inventario n. 630018721	23/1/2012	UNIFICATORE	31/12/2021	ISHER & PAVEL HEALTHCARE	1,141	924	SAN
4830000000000	E.I.T) Beni in comodato	1.60.30.00.000.000.00.00	SAN	inventario n. 630018722	23/1/2012	UNIFICATORE	31/12/2021	ISHER & PAVEL HEALTHCARE	1,141	924	SAN
4830000000000	E.I.T) Beni in comodato	1.60.30.00.000.000.00.00	SAN	inventario n. 630018723	23/1/2012	UNIFICATORE	31/12/2021	ISHER & PAVEL HEALTHCARE	1,141	924	SAN
4830000000000	E.I.T) Beni in comodato	1.60.30.00.000.000.00.00	SAN	inventario n. 630018724	23/1/2012	UNIFICATORE	31/12/2021	ISHER & PAVEL HEALTHCARE	1,141	924	SAN
4830000000000	E.I.T) Beni in comodato	1.60.30.00.000.000.00.00	SAN	inventario n. 630018725	23/1/2012	UNIFICATORE	31/12/2021	ISHER & PAVEL HEALTHCARE	1,141	924	SAN
4830000000000	E.I.T) Beni in comodato	1.60.30.00.000.000.00.00	SAN	inventario n. 630018726	23/1/2012	UNIFICATORE	31/12/2021	ISHER & PAVEL HEALTHCARE	1,141	924	SAN
4830000000000	E.I.T) Beni in comodato	1.60.30.00.000.000.00.00	SAN	inventario n. 630018727	23/1/2012	UNIFICATORE	31/12/2021	ISHER & PAVEL HEALTHCARE	1,141	924	SAN
4830000000000	E.I.T) Beni in comodato	1.60.30.00.000.000.00.00	SAN	inventario n. 630018728	23/1/2012	UNIFICATORE	31/12/2021	ISHER & PAVEL HEALTHCARE	1,141	924	SAN
4830000000000	E.I.T) Beni in comodato	1.60.30.00.000.000.00.00	SAN	inventario n. 630018729	23/1/2012	UNIFICATORE	31/12/2021	ISHER & PAVEL HEALTHCARE	1,141	924	SAN
4830000000000	E.I.T) Beni in comodato	1.60.30.00.000.000.00.00	SAN	inventario n. 630018730	23/1/2012	UNIFICATORE	31/12/2021	ISHER & PAVEL HEALTHCARE	1,141	924	SAN
4830000000000	E.I.T) Beni in comodato	1.60.30.00.000.000.00.00	SAN	inventario n. 630018731	23/1/2012	UNIFICATORE	31/12/2021	ISHER & PAVEL HEALTHCARE	1,141	924	SAN
4830000000000	E.I.T) Beni in comodato	1.60.30.00.000.000.00.00	SAN	inventario n. 630018732	23/1/2012	UNIFICATORE	31/12/2021	ISHER & PAVEL HEALTHCARE	1,141	924	SAN
4830000000000	E.I.T) Beni in comodato	1.60.30.00.000.000.00.00	SAN	inventario n. 630018736	23/1/2012	UNIFICATORE	31/12/2021	ISHER & PAVEL HEALTHCARE	1,141	924	SAN
4830000000000	E.I.T) Beni in comodato	1.60.30.00.000.000.00.00	SAN	inventario n. 630018737	23/1/2012	UNIFICATORE	31/12/2021	ISHER & PAVEL HEALTHCARE	1,141	924	SAN
4830000000000	E.I.T) Beni in comodato	1.60.30.00.000.000.00.00	SAN	inventario n. 630018971	10/1/2013	UNIFICATORE	31/12/2021	ONEVRS SRL	1,141	924	SAN
4830000000000	E.I.T) Beni in comodato	1.60.30.00.000.000.00.00	SAN	inventario n. 630018730	27/1/2011	PH-METRO	31/12/2021	NETTLER TOULDOAG	1,139	924	SAN





4830000000000	1.60.30.00.000.000.00.00	E.I.T.D. Beni in comodato	SAN	inventario n. 630019873	8/8/2013	LABORATORIO GENERICO	31/12/2013	ROCHE DIAGNOSTIC SYSTEM ROHMANNIA ROCHE	1,000	924	SAN
4830000000000	1.60.30.00.000.000.00.00	E.I.T.D. Beni in comodato	SAN	inventario n. 630019881	1/10/2013	LABORATORIO GENERICO	31/12/2013	APPLE COMPUTER INC	1,000	924	SAN
4830000000000	1.60.30.00.000.000.00.00	E.I.T.D. Beni in comodato	SAN	inventario n. 630019891	22/11/2013	LABORATORIO PORTATILE	31/12/2013	APPLE COMPUTER INC	1,000	924	SAN
4830000000000	1.60.30.00.000.000.00.00	E.I.T.D. Beni in comodato	SAN	inventario n. 630020648	12/2/2014	LABORATORIO GENERICO	31/12/2013	NON PRESENTE	1,000	924	SAN
4830000000000	1.60.30.00.000.000.00.00	E.I.T.D. Beni in comodato	SAN	inventario n. 630021335	18/6/2014	LABORATORIO GENERICO	31/12/2013	MKS MEDER VER INTERNATIONAL BUCHH	1,000	924	SAN
4830000000000	1.60.30.00.000.000.00.00	E.I.T.D. Beni in comodato	SAN	inventario n. 630021347	18/6/2014	LABORATORIO GENERICO	31/12/2013	ANUS	1,000	924	SAN
4830000000000	1.60.30.00.000.000.00.00	E.I.T.D. Beni in comodato	SAN	inventario n. 63002503	1/12/2013	LABORATORIO GENERICO	31/12/2013	NON PRESENTE	1,000	924	SAN
4830000000000	1.60.30.00.000.000.00.00	E.I.T.D. Beni in comodato	SAN	inventario n. 63002607	26/1/2015	LABORATORIO GENERICO	31/12/2013	INTERCOM SPA	1,000	924	SAN
4830000000000	1.60.30.00.000.000.00.00	E.I.T.D. Beni in comodato	SAN	inventario n. 63002836	4/2/2015	LABORATORIO GENERICO	31/12/2013	ACER AMERICA CORP	1,000	924	SAN
4830000000000	1.60.30.00.000.000.00.00	E.I.T.D. Beni in comodato	SAN	inventario n. 63002733	17/3/2016	LABORATORIO GENERICO	31/12/2013	DELL COMPUTER CORP	1,000	924	SAN
4830000000000	1.60.30.00.000.000.00.00	E.I.T.D. Beni in comodato	SAN	inventario n. 63002871	25/1/2016	LABORATORIO PORTATILE	31/12/2013	DELL COMPUTER CORP	1,000	924	SAN
4830000000000	1.60.30.00.000.000.00.00	E.I.T.D. Beni in comodato	SAN	inventario n. 63002818	12/5/2017	LABORATORIO GENERICO	31/12/2013	LENOVO	1,000	924	SAN
4830000000000	1.60.30.00.000.000.00.00	E.I.T.D. Beni in comodato	SAN	inventario n. 63002686	2/4/2015	LABORATORIO GENERICO	31/12/2013	HEWLETT PACKARD CO	1,000	924	SAN
4830000000000	1.60.30.00.000.000.00.00	E.I.T.D. Beni in comodato	SAN	inventario n. 63002687	2/4/2015	LABORATORIO GENERICO	31/12/2013	HEWLETT PACKARD CO	1,000	924	SAN
4830000000000	1.60.30.00.000.000.00.00	E.I.T.D. Beni in comodato	SAN	inventario n. 63002688	2/4/2015	LABORATORIO GENERICO	31/12/2013	HEWLETT PACKARD CO	1,000	924	SAN
4830000000000	1.60.30.00.000.000.00.00	E.I.T.D. Beni in comodato	SAN	inventario n. 63002519	9/1/2015	SALENATORE DI TUBI	31/12/2013	TEJINGO CORP	1,000	924	SAN
4830000000000	1.60.30.00.000.000.00.00	E.I.T.D. Beni in comodato	SAN	inventario n. 63006950	1/7/2015	LABORATORIO GENERICO	31/12/2013	NON PRESENTE	1,000	924	SAN
4830000000000	1.60.30.00.000.000.00.00	E.I.T.D. Beni in comodato	SAN	inventario n. 630019845	22/11/2013	FOTOCOCCOMETRO	31/12/2013	ELIEM MEDICAL OPTICS SRL	1,080	924	SAN
4830000000000	1.60.30.00.000.000.00.00	E.I.T.D. Beni in comodato	SAN	inventario n. 630010119	24/2/2004	VIDEO	31/12/2013	PHILIPS MEDICAL SYSTEMS	1,077	924	SAN
4830000000000	1.60.30.00.000.000.00.00	E.I.T.D. Beni in comodato	SAN	inventario n. 630011780	12/12/2005	VIDEO	31/12/2013	IBM CORP	1,077	924	SAN
4830000000000	1.60.30.00.000.000.00.00	E.I.T.D. Beni in comodato	SAN	inventario n. 630014233	2/11/2008	VIDEO	31/12/2013	BRUNO CORP	1,077	924	SAN
4830000000000	1.60.30.00.000.000.00.00	E.I.T.D. Beni in comodato	SAN	inventario n. 630012799	18/10/2009	AGITAZIONE DA LABORATORIO	31/12/2013	INTERNATIONAL (R) SPA	1,075	924	SAN
4830000000000	1.60.30.00.000.000.00.00	E.I.T.D. Beni in comodato	SAN	inventario n. 630019516	3/10/2013	AGITAZIONE DA LABORATORIO	31/12/2013	REP SCIENTIFICA SRL	1,075	924	SAN
4830000000000	1.60.30.00.000.000.00.00	E.I.T.D. Beni in comodato	SAN	inventario n. 630015711	2/1/2009	BAGNO TERMOSTATICO	31/12/2013	ICO SRL	1,073	924	SAN
4830000000000	1.60.30.00.000.000.00.00	E.I.T.D. Beni in comodato	SAN	inventario n. 630015712	2/1/2009	BAGNO TERMOSTATICO	31/12/2013	LEICA BIOSYSTEMS	1,073	924	SAN
4830000000000	1.60.30.00.000.000.00.00	E.I.T.D. Beni in comodato	SAN	inventario n. 630016847	23/7/2009	BAGNO TERMOSTATICO	31/12/2013	IBI INTERNATIONAL	1,073	924	SAN
4830000000000	1.60.30.00.000.000.00.00	E.I.T.D. Beni in comodato	SAN	inventario n. 630016251	11/11/2009	BAGNO TERMOSTATICO	31/12/2013	ILABO LABORTECHNIK GMBH	1,073	924	SAN
4830000000000	1.60.30.00.000.000.00.00	E.I.T.D. Beni in comodato	SAN	inventario n. 630016252	11/11/2009	BAGNO TERMOSTATICO	31/12/2013	INPA INSTRUMENTS SRL	1,073	924	SAN
4830000000000	1.60.30.00.000.000.00.00	E.I.T.D. Beni in comodato	SAN	inventario n. 630009815	18/9/2005	CORPIA STERILE	31/12/2013	RICASA SPA	1,066	924	SAN
4830000000000	1.60.30.00.000.000.00.00	E.I.T.D. Beni in comodato	SAN	inventario n. 630017872	2/11/2011	TERMOSTATO A SECCO	31/12/2013	ICO SRL	1,059	924	SAN
4830000000000	1.60.30.00.000.000.00.00	E.I.T.D. Beni in comodato	SAN	inventario n. 630017742	17/10/2011	MICROINIEETTORE	31/12/2013	MARSHIGE CO LTD	1,050	924	SAN
4830000000000	1.60.30.00.000.000.00.00	E.I.T.D. Beni in comodato	SAN	inventario n. 630017745	17/10/2011	MICROINIEETTORE	31/12/2013	MARSHIGE CO LTD	1,050	924	SAN
4830000000000	1.60.30.00.000.000.00.00	E.I.T.D. Beni in comodato	SAN	inventario n. 630006523	26/1/2005	MICROINIEETTORE	31/12/2013	MARSHIGE CO LTD	1,033	924	SAN
4830000000000	1.60.30.00.000.000.00.00	E.I.T.D. Beni in comodato	SAN	inventario n. 630006524	26/1/2005	MICROINIEETTORE	31/12/2013	MARSHIGE CO LTD	1,033	924	SAN
4830000000000	1.60.30.00.000.000.00.00	E.I.T.D. Beni in comodato	SAN	inventario n. 630015515	24/9/2008	TRASFORMATORE DI ISOLAMENTO	31/12/2013	FACTOR	1,000	924	SAN
4830000000000	1.60.30.00.000.000.00.00	E.I.T.D. Beni in comodato	SAN	inventario n. 630017000	19/10/2010	TRASFORMATORE DI ISOLAMENTO	31/12/2013	RIO INDUCTIVE COMPONENTS	1,000	924	SAN
4830000000000	1.60.30.00.000.000.00.00	E.I.T.D. Beni in comodato	SAN	inventario n. 630017005	19/10/2010	TRASFORMATORE DI ISOLAMENTO	31/12/2013	RIO INDUCTIVE COMPONENTS	1,000	924	SAN
4830000000000	1.60.30.00.000.000.00.00	E.I.T.D. Beni in comodato	SAN	inventario n. 630019813	1/10/2013	FOTOCAMBIA NON BIOMERICA	31/12/2013	INDION CORP	1,000	924	SAN





4830000000000	E.I.T.) Beni in comodato	1.60.30.00.000.000.00.00	SAN	inventario n. 630019983	27/11/2021 TRASFORMATORE DI ISOLAMENTO	31/12/2021	FASHION LAMP SRL	1,000	924	SAN
4830000000000	E.I.T.) Beni in comodato	1.60.30.00.000.000.00.00	SAN	inventario n. 630011115	6/3/2014 TRASFORMATORE DI ISOLAMENTO	31/12/2021	POWER WAKE	1,000	924	SAN
4830000000000	E.I.T.) Beni in comodato	1.60.30.00.000.000.00.00	SAN	inventario n. 630016449	10/2/2019 FREGORIFERO DA CUCINA	31/12/2021	BENS	866	924	SAN
4830000000000	E.I.T.) Beni in comodato	1.60.30.00.000.000.00.00	SAN	inventario n. 630016582	18/7/2019 FREGORIFERO DA CUCINA	31/12/2021	ELECTROLUX AB	866	924	SAN
4830000000000	E.I.T.) Beni in comodato	1.60.30.00.000.000.00.00	SAN	inventario n. 630016862	9/7/2019 FREGORIFERO DA CUCINA	31/12/2021	BIELO	866	924	SAN
4830000000000	E.I.T.) Beni in comodato	1.60.30.00.000.000.00.00	SAN	inventario n. 630026114	26/1/2016 FREGORIFERO DA CUCINA	31/12/2021	ELECTROLUX/ANNESSA	866	924	SAN
4830000000000	E.I.T.) Beni in comodato	1.60.30.00.000.000.00.00	SAN	inventario n. 630026212	24/1/2016 PASTINA RISOLANTE	31/12/2021	WHR INTERNATIONAL	948	924	SAN
4830000000000	E.I.T.) Beni in comodato	1.60.30.00.000.000.00.00	SAN	inventario n. 630029911	19/1/2017 VASISTUATORE	31/12/2021	MEDELA AG	942	924	SAN
4830000000000	E.I.T.) Beni in comodato	1.60.30.00.000.000.00.00	SAN	inventario n. 630033738	28/2/2020 VAPORIZZATORE	31/12/2021	DENTS OHMEDA DIVISION INSTRUMENTARY/ANIM	900	924	SAN
4830000000000	E.I.T.) Beni in comodato	1.60.30.00.000.000.00.00	SAN	inventario n. 630033739	28/2/2020 VAPORIZZATORE	31/12/2021	DENTS OHMEDA DIVISION INSTRUMENTARY/ANIM	900	924	SAN
4830000000000	E.I.T.) Beni in comodato	1.60.30.00.000.000.00.00	SAN	inventario n. 630033840	28/2/2020 VAPORIZZATORE	31/12/2021	MAQUET CRITICAL CARE AB	900	924	SAN
4830000000000	E.I.T.) Beni in comodato	1.60.30.00.000.000.00.00	SAN	inventario n. 630033841	28/2/2020 VAPORIZZATORE	31/12/2021	MAQUET CRITICAL CARE AB	900	924	SAN
4830000000000	E.I.T.) Beni in comodato	1.60.30.00.000.000.00.00	SAN	inventario n. 630033948	7/5/2020 VAPORIZZATORE	31/12/2021	MAQUET CRITICAL CARE AB	900	924	SAN
4830000000000	E.I.T.) Beni in comodato	1.60.30.00.000.000.00.00	SAN	inventario n. 630036949	7/5/2020 VAPORIZZATORE	31/12/2021	MAQUET CRITICAL CARE AB	900	924	SAN
4830000000000	E.I.T.) Beni in comodato	1.60.30.00.000.000.00.00	SAN	inventario n. 630036977	28/7/2020 VAPORIZZATORE	31/12/2021	MAQUET GEMM & CO KG	900	924	SAN
4830000000000	E.I.T.) Beni in comodato	1.60.30.00.000.000.00.00	SAN	inventario n. 630036198	22/9/2020 VAPORIZZATORE	31/12/2021	DENTS OHMEDA SRL	900	924	SAN
4830000000000	E.I.T.) Beni in comodato	1.60.30.00.000.000.00.00	SAN	inventario n. 630036199	22/9/2020 VAPORIZZATORE	31/12/2021	DENTS OHMEDA INC	900	924	SAN
4830000000000	E.I.T.) Beni in comodato	1.60.30.00.000.000.00.00	SAN	inventario n. 630036608	9/11/2020 VAPORIZZATORE	31/12/2021	BRABER MEDICAL AG & CO KG	900	924	SAN
4830000000000	E.I.T.) Beni in comodato	1.60.30.00.000.000.00.00	SAN	inventario n. 630036799	19/11/2020 VAPORIZZATORE	31/12/2021	NON PRESENTE	900	924	SAN
4830000000000	E.I.T.) Beni in comodato	1.60.30.00.000.000.00.00	SAN	inventario n. 630036800	19/11/2020 VAPORIZZATORE	31/12/2021	MAQUET CRITICAL CARE AB	900	924	SAN
4830000000000	E.I.T.) Beni in comodato	1.60.30.00.000.000.00.00	SAN	inventario n. 630036853	25/11/2020 VAPORIZZATORE	31/12/2021	BRABER MEDICAL AG & CO KG	900	924	SAN
4830000000000	E.I.T.) Beni in comodato	1.60.30.00.000.000.00.00	SAN	inventario n. 630037931	31/1/2021 BIANCA TECNICA	31/12/2021	NETTLER TOLEDO/AS	855	924	SAN
4830000000000	E.I.T.) Beni in comodato	1.60.30.00.000.000.00.00	SAN	inventario n. 63004817	29/10/2009 PULSOSSIMETRO	31/12/2021	DENTS OHMEDA INC	855	924	SAN
4830000000000	E.I.T.) Beni in comodato	1.60.30.00.000.000.00.00	SAN	inventario n. 630015044	28/2/2008 PULSOSSIMETRO	31/12/2021	MASIMO CORP	855	924	SAN
4830000000000	E.I.T.) Beni in comodato	1.60.30.00.000.000.00.00	SAN	inventario n. 630036877	27/11/2020 PULSOSSIMETRO	31/12/2021	MASIMO CORP	855	924	SAN
4830000000000	E.I.T.) Beni in comodato	1.60.30.00.000.000.00.00	SAN	inventario n. 630036848	27/11/2020 PULSOSSIMETRO	31/12/2021	MASIMO CORP	855	924	SAN
4830000000000	E.I.T.) Beni in comodato	1.60.30.00.000.000.00.00	SAN	inventario n. 630036869	27/11/2020 PULSOSSIMETRO	31/12/2021	MASIMO CORP	855	924	SAN
4830000000000	E.I.T.) Beni in comodato	1.60.30.00.000.000.00.00	SAN	inventario n. 630036870	27/11/2020 PULSOSSIMETRO	31/12/2021	MASIMO CORP	855	924	SAN
4830000000000	E.I.T.) Beni in comodato	1.60.30.00.000.000.00.00	SAN	inventario n. 630036871	27/11/2020 PULSOSSIMETRO	31/12/2021	MASIMO CORP	855	924	SAN
4830000000000	E.I.T.) Beni in comodato	1.60.30.00.000.000.00.00	SAN	inventario n. 630036872	27/11/2020 PULSOSSIMETRO	31/12/2021	MASIMO CORP	855	924	SAN
4830000000000	E.I.T.) Beni in comodato	1.60.30.00.000.000.00.00	SAN	inventario n. 630036873	27/11/2020 PULSOSSIMETRO	31/12/2021	MASIMO CORP	855	924	SAN
4830000000000	E.I.T.) Beni in comodato	1.60.30.00.000.000.00.00	SAN	inventario n. 630036874	27/11/2020 PULSOSSIMETRO	31/12/2021	MASIMO CORP	855	924	SAN
4830000000000	E.I.T.) Beni in comodato	1.60.30.00.000.000.00.00	SAN	inventario n. 630013408	1/6/2005 PASTINA RISOLANTE	31/12/2021	BERWAY LTD	861	924	SAN
4830000000000	E.I.T.) Beni in comodato	1.60.30.00.000.000.00.00	SAN	inventario n. 630018444	21/6/2012 STIMOLATORE NEUROUSCOIARE	31/12/2021	BRAIN WELLSUNER AG	863	924	SAN
4830000000000	E.I.T.) Beni in comodato	1.60.30.00.000.000.00.00	SAN	inventario n. 630016860	6/7/2010 UMIDIFICATORE	31/12/2021	HYCO HEALTH CARE CORP	810	924	SAN
4830000000000	E.I.T.) Beni in comodato	1.60.30.00.000.000.00.00	SAN	inventario n. 630015573	31/1/2008 SKELETORE DI PARTI	31/12/2021	NON PRESENTE	800	924	SAN
4830000000000	E.I.T.) Beni in comodato	1.60.30.00.000.000.00.00	SAN	inventario n. 630013172	1/9/2014 STAMPANTE SU CARTA	31/12/2021	CANON INC	800	924	SAN
4830000000000	E.I.T.) Beni in comodato	1.60.30.00.000.000.00.00	SAN	inventario n. 630025500	24/9/2020 ROMPIA A SINGOLA	31/12/2021	CARDINAL HEALTH SWITZERLAND 3117 SARL	800	924	SAN



4830000000000	1.60.3000.000.000.00.000	E.I.T.D. Beni in comodato	SAN	Inventario n. 630056407	29/10/2020	PULSOSSIMETRO	31/12/2021	MASIMO CORP	750	924	SAN
4830000000000	1.60.3000.000.000.00.000	E.I.T.D. Beni in comodato	SAN	Inventario n. 630056408	29/10/2020	PULSOSSIMETRO	31/12/2021	MASIMO CORP	750	924	SAN
4830000000000	1.60.3000.000.000.00.000	E.I.T.D. Beni in comodato	SAN	Inventario n. 630056409	29/10/2020	PULSOSSIMETRO	31/12/2021	MASIMO CORP	750	924	SAN
4830000000000	1.60.3000.000.000.00.000	E.I.T.D. Beni in comodato	SAN	Inventario n. 630056410	29/10/2020	PULSOSSIMETRO	31/12/2021	MASIMO CORP	750	924	SAN
4830000000000	1.60.3000.000.000.00.000	E.I.T.D. Beni in comodato	SAN	Inventario n. 630056411	29/10/2020	PULSOSSIMETRO	31/12/2021	MASIMO CORP	750	924	SAN
4830000000000	1.60.3000.000.000.00.000	E.I.T.D. Beni in comodato	SAN	Inventario n. 630056412	29/10/2020	PULSOSSIMETRO	31/12/2021	MASIMO CORP	750	924	SAN
4830000000000	1.60.3000.000.000.00.000	E.I.T.D. Beni in comodato	SAN	Inventario n. 630056213	24/11/2019	AGITATORE DA LABORATORIO	31/12/2021	GRANT INSTRUMENTS LTD	747	924	SAN
4830000000000	1.60.3000.000.000.00.000	E.I.T.D. Beni in comodato	SAN	Inventario n. 630056283	21/02/2020	DEBRILLATORE	31/12/2021	CI MEDICAL SYSTEMS INC	700	924	SAN
4830000000000	1.60.3000.000.000.00.000	E.I.T.D. Beni in comodato	SAN	Inventario n. 630056284	21/02/2020	DEBRILLATORE	31/12/2021	CI MEDICAL SYSTEMS INC	700	924	SAN
4830000000000	1.60.3000.000.000.00.000	E.I.T.D. Beni in comodato	SAN	Inventario n. 630056285	21/02/2020	DEBRILLATORE	31/12/2021	CI MEDICAL SYSTEMS INC	700	924	SAN
4830000000000	1.60.3000.000.000.00.000	E.I.T.D. Beni in comodato	SAN	Inventario n. 630013364	26/04/2009	INCUBATORE	31/12/2021	HEAUS INSTRUMENTS GMBH	677	924	SAN
4830000000000	1.60.3000.000.000.00.000	E.I.T.D. Beni in comodato	SAN	Inventario n. 630022939	30/02/2016	TERMOOMETRO	31/12/2021	TESTO GAMBH	625	924	SAN
4830000000000	1.60.3000.000.000.00.000	E.I.T.D. Beni in comodato	SAN	Inventario n. 630027336	11/12/2019	TERMOOMETRO	31/12/2021	TESTO GAMBH	625	924	SAN
4830000000000	1.60.3000.000.000.00.000	E.I.T.D. Beni in comodato	SAN	Inventario n. 630024727	11/12/2019	TERMOOMETRO	31/12/2021	TESTO GAMBH	625	924	SAN
4830000000000	1.60.3000.000.000.00.000	E.I.T.D. Beni in comodato	SAN	Inventario n. 630025200	26/11/2019	DATALOGGER, SISTEMI PER	31/12/2021	PHS	600	924	SAN
4830000000000	1.60.3000.000.000.00.000	E.I.T.D. Beni in comodato	SAN	Inventario n. 630026248	10/11/2009	DATALOGGER, SISTEMI PER	31/12/2021	WEIMINSCOVA VALLEY ENGINEERING INC	620	924	SAN
4830000000000	1.60.3000.000.000.00.000	E.I.T.D. Beni in comodato	SAN	Inventario n. 630017082	29/11/2010	DATALOGGER, SISTEMI PER	31/12/2021	NON PRESENTE	620	924	SAN
4830000000000	1.60.3000.000.000.00.000	E.I.T.D. Beni in comodato	SAN	Inventario n. 630022845	27/04/2019	DATALOGGER, SISTEMI PER	31/12/2021	PHS	620	924	SAN
4830000000000	1.60.3000.000.000.00.000	E.I.T.D. Beni in comodato	SAN	Inventario n. 630017929	06/02/2011	MASTRIZZATORE CD - DVD	31/12/2021	TECHWARE DISTRIBUTION	600	924	SAN
4830000000000	1.60.3000.000.000.00.000	E.I.T.D. Beni in comodato	SAN	Inventario n. 630017942	06/02/2011	MASTRIZZATORE CD - DVD	31/12/2021	TECHWARE DISTRIBUTION	600	924	SAN
4830000000000	1.60.3000.000.000.00.000	E.I.T.D. Beni in comodato	SAN	Inventario n. 630025233	01/12/2019	LETTORE OTTICO CD/DVD A LASER	31/12/2021	DWIN HELIX	500	924	SAN
4830000000000	1.60.3000.000.000.00.000	E.I.T.D. Beni in comodato	SAN	Inventario n. 630023010	01/12/2019	LETTORE OTTICO CD/DVD A LASER	31/12/2021	NON PRESENTE	500	924	SAN
4830000000000	1.60.3000.000.000.00.000	E.I.T.D. Beni in comodato	SAN	Inventario n. 630017791	17/10/2011	PANINIA RISOGLIANTE	31/12/2021	IMBISHIE CO LTD	600	924	SAN
4830000000000	1.60.3000.000.000.00.000	E.I.T.D. Beni in comodato	SAN	Inventario n. 630022742	15/04/2016	PANINIA RISOGLIANTE	31/12/2021	QUAGEN SPA	600	924	SAN
4830000000000	1.60.3000.000.000.00.000	E.I.T.D. Beni in comodato	SAN	Inventario n. 630022743	15/04/2016	PANINIA RISOGLIANTE	31/12/2021	QUAGEN SPA	600	924	SAN
4830000000000	1.60.3000.000.000.00.000	E.I.T.D. Beni in comodato	SAN	Inventario n. 630025683	2/02/2020	PANINIA RISOGLIANTE	31/12/2021	QUAGEN SPA	600	924	SAN
4830000000000	1.60.3000.000.000.00.000	E.I.T.D. Beni in comodato	SAN	Inventario n. 630010853	9/7/2016	ARIOSOL, APPARECCHIO PER	31/12/2021	MED 2000 SPA	485	924	SAN
4830000000000	1.60.3000.000.000.00.000	E.I.T.D. Beni in comodato	SAN	Inventario n. 630010854	9/7/2016	ARIOSOL, APPARECCHIO PER	31/12/2021	MED 2000 SPA	485	924	SAN
4830000000000	1.60.3000.000.000.00.000	E.I.T.D. Beni in comodato	SAN	Inventario n. 630010855	9/7/2016	ARIOSOL, APPARECCHIO PER	31/12/2021	MED 2000 SPA	485	924	SAN
4830000000000	1.60.3000.000.000.00.000	E.I.T.D. Beni in comodato	SAN	Inventario n. 630010856	9/7/2016	ARIOSOL, APPARECCHIO PER	31/12/2021	MED 2000 SPA	485	924	SAN
4830000000000	1.60.3000.000.000.00.000	E.I.T.D. Beni in comodato	SAN	Inventario n. 630012842	11/06/2009	LAMPADA RAGGI ULTRAVIOLETTI	31/12/2021	NON PRESENTE	473	924	SAN
4830000000000	1.60.3000.000.000.00.000	E.I.T.D. Beni in comodato	SAN	Inventario n. 630012843	11/06/2009	LAMPADA RAGGI ULTRAVIOLETTI	31/12/2021	NON PRESENTE	473	924	SAN
4830000000000	1.60.3000.000.000.00.000	E.I.T.D. Beni in comodato	SAN	Inventario n. 630010851	9/7/2016	ARIOSOL, APPARECCHIO PER	31/12/2021	ELAN NUOVA SPA	467	924	SAN
4830000000000	1.60.3000.000.000.00.000	E.I.T.D. Beni in comodato	SAN	Inventario n. 630010852	11/06/2012	ARIOSOL, APPARECCHIO PER	31/12/2021	HA HEALTHCARE SRL	467	924	SAN
4830000000000	1.60.3000.000.000.00.000	E.I.T.D. Beni in comodato	SAN	Inventario n. 630010853	11/06/2012	ARIOSOL, APPARECCHIO PER	31/12/2021	NON PRESENTE	467	924	SAN
4830000000000	1.60.3000.000.000.00.000	E.I.T.D. Beni in comodato	SAN	Inventario n. 630023912	10/11/2017	ARIOSOL, APPARECCHIO PER	31/12/2021	OMRON CORP	467	924	SAN
4830000000000	1.60.3000.000.000.00.000	E.I.T.D. Beni in comodato	SAN	Inventario n. 630012229	02/2004	VEDIO	31/12/2021	NEW SOMIC	460	924	SAN
4830000000000	1.60.3000.000.000.00.000	E.I.T.D. Beni in comodato	SAN	Inventario n. 630012237	20/2/2004	VEDIO	31/12/2021	NON PRESENTE	460	924	SAN



4830000000000	1.60.30.00.000.000.00.00	E.I.T) Beni in comodato	SAN	inventario n. 630018561	19/9/2012	VIDEO	31/12/2012	DELL COMPUTER CORP	460	934	SAN
4830000000000	1.60.30.00.000.000.00.00	E.I.T) Beni in comodato	SAN	inventario n. 630018662	6/11/2012	VIDEO	31/12/2012	PHILIPS MEDICAL SYSTEMS	460	934	SAN
4830000000000	1.60.30.00.000.000.00.00	E.I.T) Beni in comodato	SAN	inventario n. 630019227	27/2/2013	VIDEO	31/12/2012	SAMSUNG ELECTRONICS	460	934	SAN
4830000000000	1.60.30.00.000.000.00.00	E.I.T) Beni in comodato	SAN	inventario n. 630019166	29/10/2013	VIDEO	31/12/2012	BRWEE CORP	460	934	SAN
4830000000000	1.60.30.00.000.000.00.00	E.I.T) Beni in comodato	SAN	inventario n. 630019763	8/7/2013	VIDEO	31/12/2012	HEWLETT PACKARD CO	460	934	SAN
4830000000000	1.60.30.00.000.000.00.00	E.I.T) Beni in comodato	SAN	inventario n. 630019765	8/7/2013	VIDEO	31/12/2012	SAMSUNG ELECTRONICS	460	934	SAN
4830000000000	1.60.30.00.000.000.00.00	E.I.T) Beni in comodato	SAN	inventario n. 630019773	9/7/2013	VIDEO	31/12/2012	HEWLETT PACKARD CO	460	934	SAN
4830000000000	1.60.30.00.000.000.00.00	E.I.T) Beni in comodato	SAN	inventario n. 630019824	8/9/2013	VIDEO	31/12/2012	PHILIPS MEDICAL SYSTEMS	460	934	SAN
4830000000000	1.60.30.00.000.000.00.00	E.I.T) Beni in comodato	SAN	inventario n. 630019836	12/6/2012	VIDEO	31/12/2012	NEPAD INC	460	934	SAN
4830000000000	1.60.30.00.000.000.00.00	E.I.T) Beni in comodato	SAN	inventario n. 630019779	22/11/2013	VIDEO	31/12/2012	GE ELECTRONICS INC	460	934	SAN
4830000000000	1.60.30.00.000.000.00.00	E.I.T) Beni in comodato	SAN	inventario n. 630019844	22/11/2013	VIDEO	31/12/2012	NIC SAN E INSTRUMENTS LTD	460	934	SAN
4830000000000	1.60.30.00.000.000.00.00	E.I.T) Beni in comodato	SAN	inventario n. 630020375	12/2/2014	VIDEO	31/12/2012	NON PRESENTE	460	934	SAN
4830000000000	1.60.30.00.000.000.00.00	E.I.T) Beni in comodato	SAN	inventario n. 630021113	6/3/2014	VIDEO	31/12/2012	HEWLETT PACKARD CO	460	934	SAN
4830000000000	1.60.30.00.000.000.00.00	E.I.T) Beni in comodato	SAN	inventario n. 630021422	17/9/2014	VIDEO	31/12/2012	SIEMENS HEALTHCARE DIAGNOSTICS SRL	460	934	SAN
4830000000000	1.60.30.00.000.000.00.00	E.I.T) Beni in comodato	SAN	inventario n. 630021439	7/10/2014	VIDEO	31/12/2012	DELL COMPUTER CORP	460	934	SAN
4830000000000	1.60.30.00.000.000.00.00	E.I.T) Beni in comodato	SAN	inventario n. 630025202	1/12/2015	VIDEO	31/12/2012	ACER AMERICA CORP	460	934	SAN
4830000000000	1.60.30.00.000.000.00.00	E.I.T) Beni in comodato	SAN	inventario n. 630026018	24/11/2016	VIDEO	31/12/2012	NON PRESENTE	460	934	SAN
4830000000000	1.60.30.00.000.000.00.00	E.I.T) Beni in comodato	SAN	inventario n. 630026019	24/11/2016	VIDEO	31/12/2012	INTECOMPS SPA	460	934	SAN
4830000000000	1.60.30.00.000.000.00.00	E.I.T) Beni in comodato	SAN	inventario n. 630026267	4/2/2016	VIDEO	31/12/2012	GE ELECTRONICS INC	460	934	SAN
4830000000000	1.60.30.00.000.000.00.00	E.I.T) Beni in comodato	SAN	inventario n. 630027234	17/3/2016	VIDEO	31/12/2012	DELL COMPUTER CORP	460	934	SAN
4830000000000	1.60.30.00.000.000.00.00	E.I.T) Beni in comodato	SAN	inventario n. 630028154	8/11/2016	VIDEO	31/12/2012	HEWLETT PACKARD CO	460	934	SAN
4830000000000	1.60.30.00.000.000.00.00	E.I.T) Beni in comodato	SAN	inventario n. 630031316	8/11/2016	VIDEO	31/12/2012	HEWLETT PACKARD CO	460	934	SAN
4830000000000	1.60.30.00.000.000.00.00	E.I.T) Beni in comodato	SAN	inventario n. 630032422	9/11/2016	VIDEO	31/12/2012	SAMSUNG ELECTRONICS	460	934	SAN
4830000000000	1.60.30.00.000.000.00.00	E.I.T) Beni in comodato	SAN	inventario n. 630032423	9/11/2016	VIDEO	31/12/2012	SAMSUNG ELECTRONICS	460	934	SAN
4830000000000	1.60.30.00.000.000.00.00	E.I.T) Beni in comodato	SAN	inventario n. 630032424	9/11/2016	VIDEO	31/12/2012	SAMSUNG ELECTRONICS	460	934	SAN
4830000000000	1.60.30.00.000.000.00.00	E.I.T) Beni in comodato	SAN	inventario n. 630032936	9/7/2019	VIDEO	31/12/2012	LEO IN MAC CORP	460	934	SAN
4830000000000	1.60.30.00.000.000.00.00	E.I.T) Beni in comodato	SAN	inventario n. 630034675	20/11/2019	BANELLA	31/12/2012	BIENO WASHINGTON ITALIA SRL	460	934	SAN
4830000000000	1.60.30.00.000.000.00.00	E.I.T) Beni in comodato	SAN	inventario n. 630036226	24/9/2020	REGOLATORE BATTITO CARDIACO FECALE	31/12/2012	SONICAD LTD. OXFORD INSTRUMENTS	460	934	SAN
4830000000000	1.60.30.00.000.000.00.00	E.I.T) Beni in comodato	SAN	inventario n. 630032491	12/11/2015	ELETTROCARDIOGRAFO	31/12/2012	DAVY CARE BIOMEDICAL INC	398	934	SAN
4830000000000	1.60.30.00.000.000.00.00	E.I.T) Beni in comodato	SAN	inventario n. 630032920	12/9/2017	OCCHIAI PER VISIOMETRO	31/12/2012	NON PRESENTE	304	934	SAN
4830000000000	1.60.30.00.000.000.00.00	E.I.T) Beni in comodato	SAN	inventario n. 630031083	3/11/2011	ALIMENTATORE ELETTRICO	31/12/2012	LEICA MICROSYSTEMS METEJAR GMBH	300	934	SAN
4830000000000	1.60.30.00.000.000.00.00	E.I.T) Beni in comodato	SAN	inventario n. 630031979	1/1/2004	ALIMENTATORE ELETTRICO	31/12/2012	APC CARDIOVASCULAR LTD	300	934	SAN
4830000000000	1.60.30.00.000.000.00.00	E.I.T) Beni in comodato	SAN	inventario n. 630031044	1/1/2004	ALIMENTATORE ELETTRICO	31/12/2012	APC CARDIOVASCULAR LTD	300	934	SAN
4830000000000	1.60.30.00.000.000.00.00	E.I.T) Beni in comodato	SAN	inventario n. 630031045	1/1/2004	ALIMENTATORE ELETTRICO	31/12/2012	APC CARDIOVASCULAR LTD	300	934	SAN
4830000000000	1.60.30.00.000.000.00.00	E.I.T) Beni in comodato	SAN	inventario n. 630032111	18/12/2008	ALIMENTATORE ELETTRICO	31/12/2012	BLECTON DICKINSON & CO	300	934	SAN
4830000000000	1.60.30.00.000.000.00.00	E.I.T) Beni in comodato	SAN	inventario n. 630031232	24/2/2004	ALIMENTATORE ELETTRICO	31/12/2012	LECMAN COULTER INC	300	934	SAN
4830000000000	1.60.30.00.000.000.00.00	E.I.T) Beni in comodato	SAN	inventario n. 630031233	24/2/2004	ALIMENTATORE ELETTRICO	31/12/2012	NCA	300	934	SAN
4830000000000	1.60.30.00.000.000.00.00	E.I.T) Beni in comodato	SAN	inventario n. 630031681	9/7/2010	INGROSSIERO DA CUCINA	31/12/2012	BEKO	300	934	SAN



4803000000000	1.60.30.00.000.000.00.00	E.II.D) Beni in comodato	SAN	inventario n. 630013779	26/1/2019	ALIMENTATORE ELETTRICO	31/12/2021	HOSHIMA INC	300	924	SAN
4803000000000	1.60.30.00.000.000.00.00	E.II.D) Beni in comodato	SAN	inventario n. 630017788	17/10/2011	ALIMENTATORE ELETTRICO	31/12/2021	NARISHIGE CO LTD	300	924	SAN
4803000000000	1.60.30.00.000.000.00.00	E.II.D) Beni in comodato	SAN	inventario n. 630017789	17/10/2011	ALIMENTATORE ELETTRICO	31/12/2021	NARISHIGE CO LTD	300	924	SAN
4803000000000	1.60.30.00.000.000.00.00	E.II.D) Beni in comodato	SAN	inventario n. 630017790	17/10/2011	ALIMENTATORE ELETTRICO	31/12/2021	NARISHIGE CO LTD	300	924	SAN
4803000000000	1.60.30.00.000.000.00.00	E.II.D) Beni in comodato	SAN	inventario n. 630028234	4/2/2018	OTSCOPIO DIRETTO AMBULATORIALE	31/12/2021	HEINE OPTOTECHNIK	349	924	SAN
4803000000000	1.60.30.00.000.000.00.00	E.II.D) Beni in comodato	SAN	inventario n. 630013834	15/10/2008	STAMPANTE SU CARTA	31/12/2021	HEWLETT PACKARD CO	341	924	SAN
4803000000000	1.60.30.00.000.000.00.00	E.II.D) Beni in comodato	SAN	inventario n. 630015746	3/2/2008	BRANSCORPO	31/12/2021	INDUSTRIE GUIDO MALVESTRO SPA	341	924	SAN
4803000000000	1.60.30.00.000.000.00.00	E.II.D) Beni in comodato	SAN	inventario n. 630018608	4/10/2012	TERMOINTRO	31/12/2021	NON PRESENTE	327	924	SAN
4803000000000	1.60.30.00.000.000.00.00	E.II.D) Beni in comodato	SAN	inventario n. 630017759	9/3/2015	TERMOINTRO	31/12/2021	TESTO GVBH	315	924	SAN
4803000000000	1.60.30.00.000.000.00.00	E.II.D) Beni in comodato	SAN	inventario n. 630017760	9/3/2015	TERMOINTRO	31/12/2021	TESTO GVBH	315	924	SAN
4803000000000	1.60.30.00.000.000.00.00	E.II.D) Beni in comodato	SAN	inventario n. 630002449	25/2/2004	STAMPANTE SU CARTA	31/12/2021	CIRONO LOG CORP	300	924	SAN
4803000000000	1.60.30.00.000.000.00.00	E.II.D) Beni in comodato	SAN	inventario n. 630012330	4/2/2004	STAMPANTE SU CARTA	31/12/2021	VALLEY GROUP LTD	300	924	SAN
4803000000000	1.60.30.00.000.000.00.00	E.II.D) Beni in comodato	SAN	inventario n. 630012331	24/4/2004	STAMPANTE SU CARTA	31/12/2021	HEWLETT PACKARD CO	300	924	SAN
4803000000000	1.60.30.00.000.000.00.00	E.II.D) Beni in comodato	SAN	inventario n. 630018832	21/2/2008	STAMPANTE SU CARTA	31/12/2021	EPSON	300	924	SAN
4803000000000	1.60.30.00.000.000.00.00	E.II.D) Beni in comodato	SAN	inventario n. 630013838	21/2/2008	STAMPANTE SU CARTA	31/12/2021	EPSON	300	924	SAN
4803000000000	1.60.30.00.000.000.00.00	E.II.D) Beni in comodato	SAN	inventario n. 630018845	22/2/2008	STAMPANTE SU CARTA	31/12/2021	HEWLETT PACKARD CO	300	924	SAN
4803000000000	1.60.30.00.000.000.00.00	E.II.D) Beni in comodato	SAN	inventario n. 630018848	24/2/2008	STAMPANTE SU CARTA	31/12/2021	EPSON	300	924	SAN
4803000000000	1.60.30.00.000.000.00.00	E.II.D) Beni in comodato	SAN	inventario n. 630018849	24/2/2008	STAMPANTE SU CARTA	31/12/2021	EPSON	300	924	SAN
4803000000000	1.60.30.00.000.000.00.00	E.II.D) Beni in comodato	SAN	inventario n. 630018940	28/3/2008	STAMPANTE SU CARTA	31/12/2021	HEWLETT PACKARD CO	300	924	SAN
4803000000000	1.60.30.00.000.000.00.00	E.II.D) Beni in comodato	SAN	inventario n. 630014139	12/7/2008	STAMPANTE SU CARTA	31/12/2021	HEWLETT PACKARD CO	300	924	SAN
4803000000000	1.60.30.00.000.000.00.00	E.II.D) Beni in comodato	SAN	inventario n. 630016414	1/2/2010	LETTORE DVD	31/12/2021	PANASONIC	300	924	SAN
4803000000000	1.60.30.00.000.000.00.00	E.II.D) Beni in comodato	SAN	inventario n. 630016487	10/2/2010	STAMPANTE SU CARTA	31/12/2021	HEWLETT PACKARD CO	300	924	SAN
4803000000000	1.60.30.00.000.000.00.00	E.II.D) Beni in comodato	SAN	inventario n. 630017938	7/4/2011	STAMPANTE SU CARTA	31/12/2021	SAMSUNG ELECTRONICS	300	924	SAN
4803000000000	1.60.30.00.000.000.00.00	E.II.D) Beni in comodato	SAN	inventario n. 630017449	9/6/2011	STAMPANTE SU CARTA	31/12/2021	EPSON	300	924	SAN
4803000000000	1.60.30.00.000.000.00.00	E.II.D) Beni in comodato	SAN	inventario n. 630018234	20/3/2012	STAMPANTE SU CARTA	31/12/2021	SAMSUNG ELECTRONICS	300	924	SAN
4803000000000	1.60.30.00.000.000.00.00	E.II.D) Beni in comodato	SAN	DIVERSI	31/12/2020	DIVERSI	31/12/2021	DIVERSI	40.854	924	Non presente o aggiungere righe a file di inventice e file finale co SAN
4803000000000	1.60.40.30.000.000.00.00	di cui altro	SAN	3079960	20/4/2009	DEBITO DI COPERTURA	12/12/2026	Invia S. San Paolo	3.688.574	924	Mark to market del derivato di copertura su mutuo passivo di SAN



CONTO NI	CONTO NI OLD	DESCRIZIONE VOCE BILANCIO NI	SEZIONE BILANCIO	ANNO DI COMPETENZA	TIPOLOGIA DI ACQUISTO	IMPORTO AL 31.12.2020	FONTE: SEZIONALE DI CE DI RIFERIMENTO
70702010010000	3.40.70.20.010.0000.00.0000	Debiti verso Fornitori di Beni e Altri servizi sanitari	RIC	2016	BENI SANITARI	40,785	RIC
70702010010000	3.40.70.20.010.0000.00.0000	Debiti verso Fornitori di Beni e Altri servizi sanitari	RIC	2017	BENI SANITARI	3,805	RIC
70702010010000	3.40.70.20.010.0000.00.0000	Debiti verso Fornitori di Beni e Altri servizi sanitari	RIC	2018	BENI SANITARI	1,067	RIC
70702010010000	3.40.70.20.010.0000.00.0000	Debiti verso Fornitori di Beni e Altri servizi sanitari	RIC	2019	BENI SANITARI	179,258	RIC
70702010010000	3.40.70.20.010.0000.00.0000	Debiti verso Fornitori di Beni e Altri servizi sanitari	RIC	2020	BENI SANITARI	823,304	RIC
70702010010000	3.40.70.20.010.0000.00.0000	Debiti verso Fornitori di Beni e Altri servizi sanitari	SAN	2016	BENI SANITARI	5,209,821	SAN
70702010010000	3.40.70.20.010.0000.00.0000	Debiti verso Fornitori di Beni e Altri servizi sanitari	SAN	2017	BENI SANITARI	443,506	SAN
70702010010000	3.40.70.20.010.0000.00.0000	Debiti verso Fornitori di Beni e Altri servizi sanitari	SAN	2018	BENI SANITARI	1,094,656	SAN
70702010010000	3.40.70.20.010.0000.00.0000	Debiti verso Fornitori di Beni e Altri servizi sanitari	SAN	2019	BENI SANITARI	755,102	SAN
70702010010000	3.40.70.20.010.0000.00.0000	Debiti verso Fornitori di Beni e Altri servizi sanitari	SAN	2020	BENI SANITARI	44,665,223	SAN

R.I.B.A.



RL S.C.R.L.B.A.





Debiti v/istituti previdenziali, assistenziali e sicurezza sociale
sistematici e sicurezza sociale

CONSUNTIVO

COD_COGE_NL_OLD	Voce Bilancio	Descrizione "Debiti v/istituti previdenziali, assistenziali e sicurezza sociale"	AMMO DI COMPETENZA	SEZIONE BILANCIO	VALORE AL 01.01.2020	CONSUNTIVO AL 31.12.2020	Variazione	Sezionale di origine dei dati
3.40.83.00.000.000.00.000	Debiti v/istituti previdenziali, assistenziali e sicurezza sociale	Tot. Debiti v/istituti previdenziali, assistenziali e sicurezza sociale	€.		8,924,520	8,780,737	(143,783)	
		Debiti verso INPS riferiti a Retribuzione di Risultato Dirigenza	€.	2019 SAN	210,475		(210,475)	
		Debiti verso INPS riferiti a Retribuzione di Risultato Dirigenza PTA	€.	2020 SAN		13,583	13,583	
		Debiti verso INPS Risorse Aggiuntive Regionali Dirigenza	€.	2020 SAN		35,474	35,474	
		Debiti verso INPS Premialità e Fasce - art. 81 CCNL 2016/2018	€.	2020 SAN		452,357	452,357	
		Debiti verso INPS competenze accessorie - art. 80 CCNL 2016/2018	€.	2020 SAN		342,063	342,063	
		Debiti verso INPS Risorse Aggiuntive Regionali Comparto	€.	2020 SAN		188,561	188,561	
		Fondo Pensione PERSEO	€.	2020 SAN		10,554	10,554	
		Debiti verso INPS personale ESACRI	€.	2020 SAN		17,842	17,842	
		Debiti verso INPS su Retribuzione di Risultato Dirigenza Area Sanità	€.	2020 SAN		216,035	216,035	
		Debiti verso INPS su Retribuzione delle condizioni di lavoro Dirigenza Area Sanità	€.	2020 SAN		106,197	106,197	
		Debiti verso INPS su Retribuzione degli incarichi Dirigenza Area Sanità	€.	2020 SAN		246,100	246,100	
		Debiti verso INPS Risorse Aggiuntive Regionali Dirigenza	€.	2018 SAN	1,280		(1,280)	
		Debiti verso INPS Premialità e Fasce - art. 81 CCNL 2016/2018	€.	2018 SAN	103,987	103,987	0	
		Debiti verso INPS competenze accessorie - art. 80 CCNL 2016/2018	€.	2018 SAN	206,916	51,993	(154,923)	
		Debiti verso INPS Risorse Aggiuntive Regionali Comparto	€.	2018 SAN	959		(959)	
		Debiti verso INPS per Competenze stipendiali Comparto	€.	2018 SAN	9,130		(9,130)	
		Debiti verso INPS per Competenze stipendiali Dirigenza	€.	2018 SAN	18,940		(18,940)	
		Debiti verso INPS Risorse Aggiuntive Regionali Dirigenza	€.	2019 SAN	99,192		(99,192)	
		Debiti verso INPS Premialità e Fasce - art. 81 CCNL 2016/2018	€.	2019 SAN	357,056	64,861	(292,195)	
		Debiti verso INPS competenze accessorie - art. 80 CCNL 2016/2018	€.	2019 SAN	266,971	152,614	(114,357)	
		Debiti verso INPS Risorse Aggiuntive Regionali Comparto	€.	2019 SAN	298,275	846	(297,429)	
		Fondo Pensione PERSEO	€.	2019 SAN	8,162		(8,162)	
		Debiti verso INPS personale ESACRI	€.	2019 SAN	28,400		(28,400)	
		Debiti verso INPS Disagio Dirigenza	€.	2019 SAN	162,988		(162,988)	
		Debiti verso INPS Posizione Dirigenza	€.	2019 SAN	317,055	9,735	(307,320)	
		Debiti verso INPS per Competenze accessorie comparto	€.	2019 SAN	62,511		(62,511)	
		Debiti verso INPS per Competenze accessorie Dirigenza	€.	2019 SAN	20,226		(20,226)	
		Debiti verso INPS per Competenze stipendiali Comparto	€.	2019 SAN	90,758		(90,758)	
		Debiti verso INPS per Competenze stipendiali Dirigenza	€.	2019 SAN	329,415		(329,415)	
		Debiti verso INPS per Competenze stipendiali mese di Dicembre 2019	€.	2019 SAN	6,331,824		(6,331,824)	
		Debiti verso INPS Competenze CCNL Dirigenza PTA	€.	2020 SAN		13,182	13,182	
		Debiti verso INPS Posizione Dirigenza PTA	€.	2020 SAN		18,254	18,254	
		Debiti verso INPS per Competenze accessorie comparto	€.	2020 SAN		76,688	76,688	
		Debiti verso INPS per Competenze accessorie Dirigenza	€.	2020 SAN		38,894	38,894	



€									0
€									0
€									0
€									0
€									0
€									0
€									0
€									0

F.to Il Dirigente U.O. Risorse Umane ai sensi D.Lgs. 39/03

RL S.C.R.I.B.A.





CONTO CONTABILE	CONTO CONTABILE OLD	DESCRIZIONE CONTO CONTABILE	SEZIONE BIANCO	ANNO ASSEGNAZIONE	N. DECRETO/ATTO ASSEGNAZIONE	ENTE ASSEGNATARIO	OGGETTO	IMPORTO AL 31.12.2019	IMPORTO AL 31.12.2020	VARIAZIONE	MOTIVAZIONE VARIAZIONE	AZIENDA DI ORIGINE	NOTE	FONTE SEZIONALE DI RIFERIMENTO
700205000000000	5.40.20.20.000.000.00.000	D.115) Altri (botti v/5800 - Miniere)	RIC	2019	D.M. SALUTE 2703/2019	9.29	INGANNO IMPERIA PER UTILIZZO ANNUALI IN PROGETTO DI RICERCA	641	0	6.6	INGANNO FATTURA P	924	FATTURA PASSIVA RICERCA	RIC
										0				

RL S.C.R.L.B.A.





6045000000000	3.20.40.40.0000.0000.0000	B.M.5) Quote inutilizzate contribut. versate da privati	SAN	2018 DEL C.D.A. 009/218 DEL 15/02/18	AGOS - ANVA SAs - GONN	Contributo per finanziamento progetto "Ricerca in Oncologia Pediatrica" - "Ricerca in Oncologia Pediatrica"	5,000	0	500-COPERTURA COSTI	SAN	
6045000000000	3.20.40.40.0000.0000.0000	B.M.5) Quote inutilizzate contribut. versate da privati	SAN	2017 PROT. 20170009957	AGOS - ASSOC. GRANTO	Donazione per Oncologia Pediatrica	5,000	0	NESSUNA VARIAZIONE	SAN	
6045000000000	3.20.40.40.0000.0000.0000	B.M.5) Quote inutilizzate contribut. versate da privati	SAN	2017 DEL C.D.A. 003/2018	AGOS - ASSOC. GRANTO	DONAZIONE SAN MATTEO	300	0	NESSUNA VARIAZIONE	SAN	
6045000000000	3.20.40.40.0000.0000.0000	B.M.5) Quote inutilizzate contribut. versate da privati	SAN	2020 DEL C.D.A. 009/22018	AM TRUST INTERMATION	CONTRIBUTO PER ATTIVITA' LEGATE A RESE E STIMO PER ATTIVITA' NEL CVS 01/07/2018	0	11,667	11,667 NUOVO CONTRIBUTO D'ESERCIZIO	SAN	
6045000000000	3.20.40.40.0000.0000.0000	B.M.5) Quote inutilizzate contribut. versate da privati	SAN	2020 DEL C.D.A. 009/22018	AM TRUST INTERMATION	CONTRIBUTO PER ATTIVITA' LEGATE A RESE E STIMO PER ATTIVITA' NEL CVS 01/07/2018	0	4,140	4,140 NUOVO CONTRIBUTO D'ESERCIZIO	SAN	
6045000000000	3.20.40.40.0000.0000.0000	B.M.5) Quote inutilizzate contribut. versate da privati	SAN	2019 P. 2018006972	AMKEN SRL	CONTRIBUTO PER ATTIVITA' LEGATE A RESE E STIMO PER ATTIVITA' NEL CVS 01/07/2018	30,814	0	NESSUNA VARIAZIONE	SAN	
6045000000000	3.20.40.40.0000.0000.0000	B.M.5) Quote inutilizzate contribut. versate da privati	SAN	2020 P. 2018007387	AQU OTTA DELLA SALUTE	CONTRIBUTO PER ATTIVITA' LEGATE A RESE E STIMO PER ATTIVITA' NEL CVS 01/07/2018	0	360	360 NUOVO CONTRIBUTO D'ESERCIZIO	SAN	
6045000000000	3.20.40.40.0000.0000.0000	B.M.5) Quote inutilizzate contribut. versate da privati	SAN	2019 D.C.A. 006/519/2019	ARCIAMAS - RICETTATIVA	RICERCA FATTURAZ. VISITE PAZIENTI PER FIRMA S.C. - PAVANINIA - S. GIULIANO TERME SUDC	1,600	0	NESSUNA VARIAZIONE	SAN	
6045000000000	3.20.40.40.0000.0000.0000	B.M.5) Quote inutilizzate contribut. versate da privati	SAN	2017 DEL C.D.A. 009/2018	ASO EMILSONZIRO	DONAZIONE SAN MATTEO	400	0	NESSUNA VARIAZIONE	SAN	
6045000000000	3.20.40.40.0000.0000.0000	B.M.5) Quote inutilizzate contribut. versate da privati	SAN	2019 D.C.A. 009/40/2019	ASO GRUPPO 7 ZONE	DONAZIONE PER IRI E PEDIATROLOGIA	360	0	NESSUNA VARIAZIONE	SAN	
6045000000000	3.20.40.40.0000.0000.0000	B.M.5) Quote inutilizzate contribut. versate da privati	SAN	2018 DEL C.D.A. 009/18/19/2018	ASSOC. ARCIAMAS	CONTRIBUTO PER ONCOLOGIA PEDIATRICA	642	642	0	NESSUNA VARIAZIONE	SAN
6045000000000	3.20.40.40.0000.0000.0000	B.M.5) Quote inutilizzate contribut. versate da privati	SAN	2018 DEL C.D.A. 009/18/19/2018	ASSOC. ARCIAMAS	CONTRIBUTO PER ONCOLOGIA PEDIATRICA	642	642	0	NESSUNA VARIAZIONE	SAN
6045000000000	3.20.40.40.0000.0000.0000	B.M.5) Quote inutilizzate contribut. versate da privati	SAN	2020 DEL C.D.A. 0184/2020	ASSOCIAZIONE ABBACCIAZIONE A FAVORE FONDAZIONE	CONTRIBUTO PER ONCOLOGIA PEDIATRICA	0	1,400	1,400 NUOVO CONTRIBUTO D'ESERCIZIO	SAN	
6045000000000	3.20.40.40.0000.0000.0000	B.M.5) Quote inutilizzate contribut. versate da privati	SAN	2018 P. 2018008070	ASTAZE RECA	STUDIO OSSERVAZIONALE EST-PROSPECTIVO IN COLLABORAZIONE CON IL GOVERNO CLINICO CARDIOLOGICO PROMOSSO DA UNO DEI CENTRI DI RIFUGIO PER LA MALATTIA DI STEINER	38,400	0	NESSUNA VARIAZIONE	SAN	
6045000000000	3.20.40.40.0000.0000.0000	B.M.5) Quote inutilizzate contribut. versate da privati	SAN	2014 P.F.C.D.A. 024/6 DEL 12/09/14	ASTAZE RECA S.P.A.	CONTRIBUTO PER ATTIVITA' LEGATE A RESE E STIMO PER ATTIVITA' NEL CVS 01/07/2018	0	16,000	16,000 RICLASSIFICA CONTRIBUTO	SAN	
6045000000000	3.20.40.40.0000.0000.0000	B.M.5) Quote inutilizzate contribut. versate da privati	SAN	2015 REV. 34/2/2015	ASTAZE RECA S.P.A.	CONTRIBUTO PER ATTIVITA' LEGATE A RESE E STIMO PER ATTIVITA' NEL CVS 01/07/2018	0	8,250	8,250 RICLASSIFICA CONTRIBUTO	SAN	
6045000000000	3.20.40.40.0000.0000.0000	B.M.5) Quote inutilizzate contribut. versate da privati	SAN	2020 DEL C.D.A. 006/42/2020	AMP SERVICE ITALIA	DONAZIONE AL SAN MATTEO	0	260	260 NUOVO CONTRIBUTO D'ESERCIZIO	SAN	
6045000000000	3.20.40.40.0000.0000.0000	B.M.5) Quote inutilizzate contribut. versate da privati	SAN	2017 DEL C.D.A. 0104/2017	APIV - SERVIZI ITALIA S.C.	Donazione per Oncologia Pediatrica	260	260	0	NESSUNA VARIAZIONE	SAN
6045000000000	3.20.40.40.0000.0000.0000	B.M.5) Quote inutilizzate contribut. versate da privati	SAN	2018 DEL C.D.A. 004/42/2020	B.A.C. SRL	CONTRIBUTO CONSULENTI E DIPENDENTI FIDELIARI PER ONCOLOGIA PEDIATRICA B.A.C. SRL	3,225	3,225	0	NESSUNA VARIAZIONE	SAN
6045000000000	3.20.40.40.0000.0000.0000	B.M.5) Quote inutilizzate contribut. versate da privati	SAN	2020 P. 2018009213	BANKING GRES - COSEPA	Donazione di circa 21 Euro al Centro "Ermanno Poma" per Oncologia Pediatrica	0	900	900 NUOVO CONTRIBUTO D'ESERCIZIO	SAN	
6045000000000	3.20.40.40.0000.0000.0000	B.M.5) Quote inutilizzate contribut. versate da privati	SAN	2017 DEL C.D.A. 009/2018	CAMBIONI ITALY S.R.L.	DONAZIONE SAN MATTEO	150	150	0	NESSUNA VARIAZIONE	SAN
6045000000000	3.20.40.40.0000.0000.0000	B.M.5) Quote inutilizzate contribut. versate da privati	SAN	2018 P. 20180101380	CELEGR INTERMATIONAL	CONTRIBUTO PER ATTIVITA' LEGATE A RESE E STIMO PER ATTIVITA' NEL CVS 01/07/2018	14,400	0	NESSUNA VARIAZIONE	SAN	
6045000000000	3.20.40.40.0000.0000.0000	B.M.5) Quote inutilizzate contribut. versate da privati	SAN	2019 P. 20180101380	CELEGR INTERMATIONAL	CONTRIBUTO PER ATTIVITA' LEGATE A RESE E STIMO PER ATTIVITA' NEL CVS 01/07/2018	19,440	0	NESSUNA VARIAZIONE	SAN	
6045000000000	3.20.40.40.0000.0000.0000	B.M.5) Quote inutilizzate contribut. versate da privati	SAN	2019 D.C.A. 0078 del 29/6/19	CENTRO ANZIANI - SAN P PEDIATRICA	CONTRIBUTO PER S. MATTEO	300	300	0	NESSUNA VARIAZIONE	SAN
6045000000000	3.20.40.40.0000.0000.0000	B.M.5) Quote inutilizzate contribut. versate da privati	SAN	2019 D.C.A. 003/2/2020	CENTRO ANZIANI B SAN P PEDIATRICA	CONTRIBUTO PER S. MATTEO	300	300	0	NESSUNA VARIAZIONE	SAN
6045000000000	3.20.40.40.0000.0000.0000	B.M.5) Quote inutilizzate contribut. versate da privati	SAN	2019 P. 20180087964	CENTRO MEDICO DI NIMMI	MELODIPALMA CON RICHIESTO PIS MASSO E SPECIALE DI GINECOLOGIA	25,547	25,547	0	NESSUNA VARIAZIONE	SAN
6045000000000	3.20.40.40.0000.0000.0000	B.M.5) Quote inutilizzate contribut. versate da privati	SAN	2020 DEL C.D.A. 006/42/2020	CENTRO RICICCIATO ANZ	DONAZIONE PER U.O.C. ONCOLOGIA PEDIATRICA	0	250	250 NUOVO CONTRIBUTO D'ESERCIZIO	SAN	
6045000000000	3.20.40.40.0000.0000.0000	B.M.5) Quote inutilizzate contribut. versate da privati	SAN	2019 D.C.A. 0078 del 29/6/19	CG FACILITY SERVICES DEL	DONAZIONE PER ASSISTENZA U.O.C. ONCOLOGIA	1,000	1,000	0	NESSUNA VARIAZIONE	SAN
6045000000000	3.20.40.40.0000.0000.0000	B.M.5) Quote inutilizzate contribut. versate da privati	SAN	2018 DEL C.D.A. 005/218 DEL 11/07/18	CINQUE AGLI - MONTE	DONAZIONE ONCOLOGIA PEDIATRICA IN MEMORIA DI PIROGILIANO	1,000	1,000	0	NESSUNA VARIAZIONE	SAN
6045000000000	3.20.40.40.0000.0000.0000	B.M.5) Quote inutilizzate contribut. versate da privati	SAN	2019 DEL C.D.A. 004/48/2019	COMITATO GRANTOIST	DONAZIONE ALLA ONCOLOGIA PEDIATRICA	1,500	1,500	0	NESSUNA VARIAZIONE	SAN
6045000000000	3.20.40.40.0000.0000.0000	B.M.5) Quote inutilizzate contribut. versate da privati	SAN	2017 DEL C.D.A. 002/18/17	CONAD DI BOLOGNA	Donazione per Centro Multiple Genetice	70	70	0	NESSUNA VARIAZIONE	SAN
6045000000000	3.20.40.40.0000.0000.0000	B.M.5) Quote inutilizzate contribut. versate da privati	SAN	2018 DEL C.D.A. 002/218 DEL 11/07/18	CROSSAD SPA	CONTRIBUTO PER ATTIVITA' LEGATE A RESE E STIMO PER ATTIVITA' NEL CVS 01/07/2018	7,000	6,243	757 COPERTURA COSTI	SAN	
6045000000000	3.20.40.40.0000.0000.0000	B.M.5) Quote inutilizzate contribut. versate da privati	SAN	2020 DEL C.D.A. 009/22020	DITTA BIANCHI - GAUVOTTI	DONAZIONE U.O.C. ONCOLOGIA PEDIATRICA	0	700	700 NUOVO CONTRIBUTO D'ESERCIZIO	SAN	
6045000000000	3.20.40.40.0000.0000.0000	B.M.5) Quote inutilizzate contribut. versate da privati	SAN	2017 C.D.A. 003/2017	DITTA CAMPARI GABRIELE	Donazione per Patologia Neonatale	200	200	0	NESSUNA VARIAZIONE	SAN
6045000000000	3.20.40.40.0000.0000.0000	B.M.5) Quote inutilizzate contribut. versate da privati	SAN	2018 P. 20180010510	EDIC	SPELIMAZIONE CLINICA IN FASE II CON CHEMOTERAPIA COMBINATA CON VEROSI CHEMOTERAPIA AD ALTA DOSE PER LA LEUCEMIA MIELOBLASTICA	4,000	4,000	0	NESSUNA VARIAZIONE	SAN
6045000000000	3.20.40.40.0000.0000.0000	B.M.5) Quote inutilizzate contribut. versate da privati	SAN	2020 D.C.A. 001/2021	FEDERAL LABORATORIO	DONAZIONE A FAVORE ESAMITO	0	1,500	1,500 NUOVO CONTRIBUTO D'ESERCIZIO	SAN	
6045000000000	3.20.40.40.0000.0000.0000	B.M.5) Quote inutilizzate contribut. versate da privati	SAN	2018 DEL C.D.A. 009/218 DEL 11/07/18	FONDAZIONE CHIOZZI PER LA STRUTTURAZIONE DI UNO DEI CENTRI PER 2 CONTATTI LIBERO	CONTRIBUTO PER ATTIVITA' LEGATE A RESE E STIMO PER ATTIVITA' NEL CVS 01/07/2018	7,297	1,394	5,903 COPERTURA COSTI	SAN	
6045000000000	3.20.40.40.0000.0000.0000	B.M.5) Quote inutilizzate contribut. versate da privati	SAN	2019 D.C.A. 006/519/2019	FONDAZIONE CESARE SENIGALLIA	CONTRIBUTO PER ATTIVITA' LEGATE A RESE E STIMO PER ATTIVITA' NEL CVS 01/07/2018	26,000	3,250	22,750 COPERTURA COSTI	SAN	
6045000000000	3.20.40.40.0000.0000.0000	B.M.5) Quote inutilizzate contribut. versate da privati	SAN	2020 DEL C.D.A. 013/2020 DEL 17/12/2020	FONDAZIONE LA CROCE	CONTRIBUTO TERAPIE DA VENTITO "FONDAZIONE CONIBITEL" PER ATTIVITA' LEGATE A RESE E STIMO PER ATTIVITA' NEL CVS 01/07/2018	0	6,000	6,000 NUOVO CONTRIBUTO D'ESERCIZIO	SAN	
6045000000000	3.20.40.40.0000.0000.0000	B.M.5) Quote inutilizzate contribut. versate da privati	SAN	2019 P. 20180131/19	FONDAZIONE BANCA DEL	CONTRIBUTO PER ATTIVITA' LEGATE A RESE E STIMO PER ATTIVITA' NEL CVS 01/07/2018	12,500	5,000	7,500 COPERTURA COSTI	SAN	
6045000000000	3.20.40.40.0000.0000.0000	B.M.5) Quote inutilizzate contribut. versate da privati	SAN	2016 DICRETTO N. 32/2016	Fondazione CESARE SENIGALLIA	Attività "Spazio Regionale" - cura del centro	2,437	0	2,437 COPERTURA COSTI	SAN	
6045000000000	3.20.40.40.0000.0000.0000	B.M.5) Quote inutilizzate contribut. versate da privati	SAN	2018 DEL C.D.A. 011/18 P. 2018000608	Fondazione CESARE SENIGALLIA	Attività "Spazio Regionale" - cura del centro	8,107	5,218	2,879 COPERTURA COSTI	SAN	





6405000000000	3.20.40.40.0000.0000.0000	B.M.5) Quote multistate contribut. versate da privati	SAN	2016	delibera n. 27005/11 del 16/03/2016	Fondazione Maggiori	rapporto convenzionale denominato "Alert Network new FMS-OSM"	30.000	10.200	0	NESSUNA VARIAZIONE	SAN
6405000000000	3.20.40.40.0000.0000.0000	B.M.5) Quote multistate contribut. versate da privati	SAN	2016	delibera del 27/01/16 C.D.A. 03/18/2016	FONDAZIONE PER LA CURA	rapporto convenzionale denominato "Alert Network contratto di medico specialista in Medicina Interna"	722	722	0	NESSUNA VARIAZIONE	SAN
6405000000000	3.20.40.40.0000.0000.0000	B.M.5) Quote multistate contribut. versate da privati	SAN	2014	n. 100/0084 del 14/02/2014	Fondazione S.Maggiore	rapporto convenzionale denominato "Alert Network new FMS-OSM"	7.000	7.000	0	NESSUNA VARIAZIONE	SAN
6405000000000	3.20.40.40.0000.0000.0000	B.M.5) Quote multistate contribut. versate da privati	SAN	2019	PROT.201900919/01 - Lettere 64 25/07/19	FONDAZIONE SOUTHERE	APERTURA ATTIVITA' ASSISTENZIALE A TERAPIE DI URTO PER LA FARMACIA PER ATTIVITA' DI RESPONSABILITA' DI AMMINISTRAZIONE	67.397	5.905	4.1432	COPIETUA COSTI	SAN
6405000000000	3.20.40.40.0000.0000.0000	B.M.5) Quote multistate contribut. versate da privati	SAN	2019	PROT.20190077997	PROM - FONDAZIONE IFR	PRODUZIONE DI ASSI DI SOSTEGNO ALL'ATTIVITA' PRODUTTIVA PER IL SETTORE MANIFATTURiero	0	29.800	29.800	NUOVO CONTRIBUTO D'ESERCIZIO	SAN
6405000000000	3.20.40.40.0000.0000.0000	B.M.5) Quote multistate contribut. versate da privati	SAN	2018	DEL C.D.A. 00217/18 DEL 17/7/18	ODD SOLUTION SRL	PRODOTTORE DI SISTEMI INTEGRATI PER IL CONTROLLO DEI RISCHI INFORMATIVI - "In giro Europa sale i tempi di integrazione"	1.500	1.500	0	NESSUNA VARIAZIONE	SAN
6405000000000	3.20.40.40.0000.0000.0000	B.M.5) Quote multistate contribut. versate da privati	SAN	2019	Del. C.D.A. 00132 del 28/09/19	GLOBAL NETWORK ASSOCIAZIONE AL SAN MATTEO	DONAZIONE ONCOLOGICA PEDIATRICA	150	150	0	NESSUNA VARIAZIONE	SAN
6405000000000	3.20.40.40.0000.0000.0000	B.M.5) Quote multistate contribut. versate da privati	SAN	2018	P.20180021946	CHIN SCHOOL OF MEDICINE	SPERIMENTAZIONE CLINICA IN SAN MATTEO	16.380	8.713	-7.667	COPIETUA COSTI	SAN
6405000000000	3.20.40.40.0000.0000.0000	B.M.5) Quote multistate contribut. versate da privati	SAN	2020	P.20180021946	CHIN SCHOOL OF MEDICINE	SPERIMENTAZIONE CLINICA IN SAN MATTEO	0	1.311	1.311	NUOVO CONTRIBUTO D'ESERCIZIO	SAN
6405000000000	3.20.40.40.0000.0000.0000	B.M.5) Quote multistate contribut. versate da privati	SAN	2019	P.20180021946	CHIN SCHOOL OF MEDICINE	SPERIMENTAZIONE CLINICA IN SAN MATTEO	3.980	3.980	0	NESSUNA VARIAZIONE	SAN
6405000000000	3.20.40.40.0000.0000.0000	B.M.5) Quote multistate contribut. versate da privati	SAN	2019	P.20180021946	CHIN SCHOOL OF MEDICINE	SPERIMENTAZIONE CLINICA IN SAN MATTEO	4.569	4.569	0	NESSUNA VARIAZIONE	SAN
6405000000000	3.20.40.40.0000.0000.0000	B.M.5) Quote multistate contribut. versate da privati	SAN	2018	P.20180012487	66 GRUPPO ITALIANO	SPERIMENTAZIONE CLINICA IN SAN MATTEO	61.029	61.029	0	NESSUNA VARIAZIONE	SAN
6405000000000	3.20.40.40.0000.0000.0000	B.M.5) Quote multistate contribut. versate da privati	SAN	2017	4.005/0142 DEL 22/12/2017	MS HEALTH SRL	SPERIMENTAZIONE CLINICA IN SAN MATTEO	32.000	32.000	0	NESSUNA VARIAZIONE	SAN
6405000000000	3.20.40.40.0000.0000.0000	B.M.5) Quote multistate contribut. versate da privati	SAN	2020	P.20180105432	RECS FONDAZIONE G.L.	SPERIMENTAZIONE CLINICA IN SAN MATTEO	0	9.901	9.901	NUOVO CONTRIBUTO D'ESERCIZIO	SAN
6405000000000	3.20.40.40.0000.0000.0000	B.M.5) Quote multistate contribut. versate da privati	SAN	2017	Del. C.D.A. 0052/2018	LIONS CLUB NON LOGIE	DONAZIONE PER DISCIPLINAZIONE PEDIATRICA	1.613	1.613	0	NESSUNA VARIAZIONE	SAN
6405000000000	3.20.40.40.0000.0000.0000	B.M.5) Quote multistate contribut. versate da privati	SAN	2017	PROT.20170009897	MA SOCAR COOPERATIVA	DONAZIONE PER DISCIPLINAZIONE PEDIATRICA	800	800	0	NESSUNA VARIAZIONE	SAN
6405000000000	3.20.40.40.0000.0000.0000	B.M.5) Quote multistate contribut. versate da privati	SAN	2017	DEL C.D.A. 0044 del 27/01/17	MANIFATTURA VALCOSMIDE	DONAZIONE SAN MATTEO	300	300	0	NESSUNA VARIAZIONE	SAN
6405000000000	3.20.40.40.0000.0000.0000	B.M.5) Quote multistate contribut. versate da privati	SAN	2018	DEL C.D.A. 00218 DEL 11/01/18	MANIFATTURA VALCOSMIDE	DONAZIONE GENIUS SAN MATTEO	300	300	0	NESSUNA VARIAZIONE	SAN
6405000000000	3.20.40.40.0000.0000.0000	B.M.5) Quote multistate contribut. versate da privati	SAN	2020	DEL C.D.A. 0064/2020	MANIFATTURA VALCOSMIDE	DONAZIONE AL SAN MATTEO	0	100	100	NUOVO CONTRIBUTO D'ESERCIZIO	SAN
6405000000000	3.20.40.40.0000.0000.0000	B.M.5) Quote multistate contribut. versate da privati	SAN	2020	P.C.A. 0079 del 29/06/20	MANIFATTURA VALCOSMIDE	DONAZIONE PER SAN MATTEO	300	300	0	NESSUNA VARIAZIONE	SAN
6405000000000	3.20.40.40.0000.0000.0000	B.M.5) Quote multistate contribut. versate da privati	SAN	2020	P.20180012487	Medico IT - Ines Analysis	Studio osservazionale con dispositivo medico sulla piattaforma web assicurativa	2.250	2.250	0	NUOVO CONTRIBUTO D'ESERCIZIO	SAN
6405000000000	3.20.40.40.0000.0000.0000	B.M.5) Quote multistate contribut. versate da privati	SAN	2016	NOTA	MORGANTI INSURANCE	Previdenza SAN MATTEO 2015 - 30/06/2016	81	81	0	NESSUNA VARIAZIONE	SAN
6405000000000	3.20.40.40.0000.0000.0000	B.M.5) Quote multistate contribut. versate da privati	SAN	2020	2.0201/11	MORGANTI INSURANCE	Contributo per attività medica legale in CVS	0	12.000	12.000	NUOVO CONTRIBUTO D'ESERCIZIO	SAN
6405000000000	3.20.40.40.0000.0000.0000	B.M.5) Quote multistate contribut. versate da privati	SAN	2020	P.20200039893/ATT. 20/06/2020	NESTLE ITALIA SPA	Contributo per attività medica legale in CVS	0	45.000	45.000	NUOVO CONTRIBUTO D'ESERCIZIO	SAN
6405000000000	3.20.40.40.0000.0000.0000	B.M.5) Quote multistate contribut. versate da privati	SAN	2016	nota del 30/6/2016	NUTRICA	Contributo per attività medica legale in CVS	875	875	0	NESSUNA VARIAZIONE	SAN
6405000000000	3.20.40.40.0000.0000.0000	B.M.5) Quote multistate contribut. versate da privati	SAN	2020	20200052228	NUTRICA ITALIA S.P.A.	Contributo per attività medica legale in CVS	0	45.000	45.000	NUOVO CONTRIBUTO D'ESERCIZIO	SAN
6405000000000	3.20.40.40.0000.0000.0000	B.M.5) Quote multistate contribut. versate da privati	SAN	2017	DEL C.D.A. 0044 del 27/01/17	OFF MECC. DI PRECISIONE	DONAZIONE S.C. Chirologia	260	260	0	NESSUNA VARIAZIONE	SAN
6405000000000	3.20.40.40.0000.0000.0000	B.M.5) Quote multistate contribut. versate da privati	SAN	2017	IDA	ONIBRAC	DONAZIONE SAN MATTEO	270	270	0	NESSUNA VARIAZIONE	SAN
6405000000000	3.20.40.40.0000.0000.0000	B.M.5) Quote multistate contribut. versate da privati	SAN	2017	DEL C.D.A. 0044 del 27/01/17	P.C. DI POMPEO GATELIS	DONAZIONE SAN MATTEO	2.000	2.000	0	NESSUNA VARIAZIONE	SAN
6405000000000	3.20.40.40.0000.0000.0000	B.M.5) Quote multistate contribut. versate da privati	SAN	2018	DEL C.D.A. 00218 DEL 11/01/18	PAVAL	CONTRIBUTO PER ATTIVITA' ASSISTENZIALE PRESSO U.O.C. ONCOLOGIA PEDIATRICA	1.000	1.000	0	NESSUNA VARIAZIONE	SAN
6405000000000	3.20.40.40.0000.0000.0000	B.M.5) Quote multistate contribut. versate da privati	SAN	2020	ED04082/2020	PAVAL	DONAZIONE PER CONTRIBUTO P. COI MATOLOGIA	0	15.487	15.487	NUOVO CONTRIBUTO D'ESERCIZIO	SAN
6405000000000	3.20.40.40.0000.0000.0000	B.M.5) Quote multistate contribut. versate da privati	SAN	2017	L.ETTERA DEL 12/06/2017	PAVAL	DONAZIONE PER CONTRIBUTO P. COI MATOLOGIA	0	0	-5.000	COPIETUA COSTI	SAN
6405000000000	3.20.40.40.0000.0000.0000	B.M.5) Quote multistate contribut. versate da privati	SAN	2018	DEL C.D.A. 00217/18 DEL 18/7/18	PAVAL	DONAZIONE PER CONTRIBUTO P. COI MATOLOGIA	5.000	8.200	0	NESSUNA VARIAZIONE	SAN
6405000000000	3.20.40.40.0000.0000.0000	B.M.5) Quote multistate contribut. versate da privati	SAN	2019	P.20190079893 C.D.A. 0079/19 29/07/19	PAVAL ONLUS	DONAZIONE PER CONTRIBUTO P. COI MATOLOGIA	8.500	9.000	0	NESSUNA VARIAZIONE	SAN
6405000000000	3.20.40.40.0000.0000.0000	B.M.5) Quote multistate contribut. versate da privati	SAN	2019	C.D.A. 00185 19/12/19	PAVAL ONLUS	DONAZIONE PER CONTRIBUTO P. COI MATOLOGIA	1.250	1.250	0	NESSUNA VARIAZIONE	SAN
6405000000000	3.20.40.40.0000.0000.0000	B.M.5) Quote multistate contribut. versate da privati	SAN	2020	C.D.A. 0069/2020	PERSONE GIURIDICHE DM	DONAZIONE PER CONTRIBUTO P. COI MATOLOGIA	0	1.702.908	1.702.908	NUOVO CONTRIBUTO D'ESERCIZIO	SAN
6405000000000	3.20.40.40.0000.0000.0000	B.M.5) Quote multistate contribut. versate da privati	SAN	2020	C.D.A. 0069/2020	PERSONE GIURIDICHE DM	DONAZIONE PER CONTRIBUTO P. COI MATOLOGIA	0	6.045	6.045	NUOVO CONTRIBUTO D'ESERCIZIO	SAN
6405000000000	3.20.40.40.0000.0000.0000	B.M.5) Quote multistate contribut. versate da privati	SAN	2020	C.D.A. 0081/2020	PERSONE GIURIDICHE DM	DONAZIONE PER CONTRIBUTO P. COI MATOLOGIA	0	7.931	7.931	NUOVO CONTRIBUTO D'ESERCIZIO	SAN
6405000000000	3.20.40.40.0000.0000.0000	B.M.5) Quote multistate contribut. versate da privati	SAN	2020	C.A. 0194/2020	PERSONE GIURIDICHE DM	DONAZIONE PER CONTRIBUTO P. COI MATOLOGIA	0	40.905	40.905	NUOVO CONTRIBUTO D'ESERCIZIO	SAN
6405000000000	3.20.40.40.0000.0000.0000	B.M.5) Quote multistate contribut. versate da privati	SAN	2020	C.D.A. 0031/2021	PERSONE GIURIDICHE DM	DONAZIONE PER CONTRIBUTO P. COI MATOLOGIA	0	6.700	6.700	NUOVO CONTRIBUTO D'ESERCIZIO	SAN
6405000000000	3.20.40.40.0000.0000.0000	B.M.5) Quote multistate contribut. versate da privati	SAN	2017	DEL N° 40 C.D.A. P.009 DEL 05/05/2017	PIEZZI S.R.L.	DONAZIONE PER CONTRIBUTO P. COI MATOLOGIA	4.200	4.200	0	NESSUNA VARIAZIONE	SAN
6405000000000	3.20.40.40.0000.0000.0000	B.M.5) Quote multistate contribut. versate da privati	SAN	2016	20130000994 DC 405 DEL 05/02/2016	PIEZZI SRL	DONAZIONE PER CONTRIBUTO P. COI MATOLOGIA	0	1.223	1.223	RICLASSIFICA CONTRIBUTO	SAN





6405000000000	3.20.40.40.0000.0000.0000	SAI	2020	C.D.A. 0064/2020	PRIVATI	DONAZIONE PER U.O.C. PNEUMOLOGIA	DONAZIONE PER U.O.C. PNEUMOLOGIA	0	200	200	NUOVO CONTRIBUTO D'ESERCIZIO	SAI	
6405000000000	3.20.40.40.0000.0000.0000	SAI	2020	C.D.A.0064/2020/0104	PRIVATI	DONAZIONE C/O CARDIOLOGIA	DONAZIONE C/O CARDIOLOGIA	0	180	180	NUOVO CONTRIBUTO D'ESERCIZIO	SAI	
6405000000000	3.20.40.40.0000.0000.0000	SAI	2020	C.D.A.0062/2020	PRIVATI	DONAZIONE PER U.O.C. OTORINOLARINGOIATRICA	DONAZIONE PER U.O.C. OTORINOLARINGOIATRICA	0	2.205	2.205	NUOVO CONTRIBUTO D'ESERCIZIO	SAI	
6405000000000	3.20.40.40.0000.0000.0000	SAI	2020	C.D.A.0062/2020	PRIVATI	DONAZIONE TEMPA INTENSIVA CORONARICA	DONAZIONE TEMPA INTENSIVA CORONARICA	0	150	150	NUOVO CONTRIBUTO D'ESERCIZIO	SAI	
6405000000000	3.20.40.40.0000.0000.0000	SAI	2020	C.D.A.0068/0104/2020	PRIVATI	DONAZIONE PER U.O.C. FEDATRIA	DONAZIONE PER U.O.C. FEDATRIA	0	2.315	2.315	NUOVO CONTRIBUTO D'ESERCIZIO	SAI	
6405000000000	3.20.40.40.0000.0000.0000	SAI	2020	C.D.A.0023/2020	PRIVATI	DONAZIONE PER U.O.C. DIAGNOSTICOPNEUMOLOGICA	DONAZIONE PER U.O.C. DIAGNOSTICOPNEUMOLOGICA	0	500	500	NUOVO CONTRIBUTO D'ESERCIZIO	SAI	
6405000000000	3.20.40.40.0000.0000.0000	SAI	2020	C.D.A.0069/2020	PRIVATI	DONAZIONE EMERGENZA COVID 19 (DELIBERATE FINO AL 30/09/2020)	DONAZIONE EMERGENZA COVID 19 (DELIBERATE FINO AL 30/09/2020)	0	1.003,72	1.003,72	NUOVO CONTRIBUTO D'ESERCIZIO	SAI	
6405000000000	3.20.40.40.0000.0000.0000	SAI	2020	C.D.A.0066/2020	PRIVATI	DONAZIONE EMERGENZA COVID 19 (DELIBERATE FINO AL 30/09/2020)	DONAZIONE EMERGENZA COVID 19 (DELIBERATE FINO AL 30/09/2020)	0	98,771	98,771	NUOVO CONTRIBUTO D'ESERCIZIO	SAI	
6405000000000	3.20.40.40.0000.0000.0000	SAI	2020	C.D.A.0061/2020	PRIVATI	DONAZIONE EMERGENZA COVID 19 (DELIBERATE FINO AL 30/09/2020)	DONAZIONE EMERGENZA COVID 19 (DELIBERATE FINO AL 30/09/2020)	0	1.399	1.399	NUOVO CONTRIBUTO D'ESERCIZIO	SAI	
6405000000000	3.20.40.40.0000.0000.0000	SAI	2020	C.D.A.0176/2020	PRIVATI	DONAZIONE PER EMERGENZA COVID 19 (DELIBERATE DAL 17/01 AL 30/11)	DONAZIONE PER EMERGENZA COVID 19 (DELIBERATE DAL 17/01 AL 30/11)	0	6,95	6,95	NUOVO CONTRIBUTO D'ESERCIZIO	SAI	
6405000000000	3.20.40.40.0000.0000.0000	SAI	2020	C.D.A.0176/2020	PRIVATI	DONAZIONE PER EMERGENZA COVID 19 (DELIBERATE DAL 17/01 AL 30/11)	DONAZIONE PER EMERGENZA COVID 19 (DELIBERATE DAL 17/01 AL 30/11)	0	6,90	6,90	NUOVO CONTRIBUTO D'ESERCIZIO	SAI	
6405000000000	3.20.40.40.0000.0000.0000	SAI	2020	C.D.A.0011/2021	PRIVATI	DONAZIONE EMERGENZA COVID 19 (DAL 1/12 AL 31/12/2021)	DONAZIONE EMERGENZA COVID 19 (DAL 1/12 AL 31/12/2021)	0	9,25	9,25	NUOVO CONTRIBUTO D'ESERCIZIO	SAI	
6405000000000	3.20.40.40.0000.0000.0000	SAI	2020	C.D.A.0104/2020	PRIVATI	DONAZIONE PER SENOLOGIA	DONAZIONE PER SENOLOGIA	0	20	20	NUOVO CONTRIBUTO D'ESERCIZIO	SAI	
6405000000000	3.20.40.40.0000.0000.0000	SAI	2020	C.D.A.0125/2020	PRIVATI	DONAZIONE PER RINNAZIONE II	DONAZIONE PER RINNAZIONE II	0	3,000	3,000	NUOVO CONTRIBUTO D'ESERCIZIO	SAI	
6405000000000	3.20.40.40.0000.0000.0000	SAI	2020	C.D.A.0011/2021	PRIVATI	DONAZIONE PER CHIRURGIA GENERALE II	DONAZIONE PER CHIRURGIA GENERALE II	0	2,000	2,000	NUOVO CONTRIBUTO D'ESERCIZIO	SAI	
6405000000000	3.20.40.40.0000.0000.0000	SAI	2020	C.D.A.0136/2020	PRIVATI	DONAZIONE PER U.O.C. MALATTIE INFETTIVE E TROPICALI	DONAZIONE PER U.O.C. MALATTIE INFETTIVE E TROPICALI	0	8,70	8,70	NUOVO CONTRIBUTO D'ESERCIZIO	SAI	
6405000000000	3.20.40.40.0000.0000.0000	SAI	2020	C.D.A.0136/2020	PRIVATI	DONAZIONE PER U.O.C. CARDIOCHIRURGIA	DONAZIONE PER U.O.C. CARDIOCHIRURGIA	0	200	200	NUOVO CONTRIBUTO D'ESERCIZIO	SAI	
6405000000000	3.20.40.40.0000.0000.0000	SAI	2019	C.D.A.0003/12/2020	PIUCCO CASABILE	DONAZIONE ALLA ONCOLOGIA PEDIATRICA	DONAZIONE ALLA ONCOLOGIA PEDIATRICA	500	500	0	NESSUNA VARIAZIONE	SAI	
6405000000000	3.20.40.40.0000.0000.0000	SAI	2018	DEL C.D.A. 0068 del 19/01/18	SOCIETA ITALIANA ASSISTENZA SANITARIA S.P.A.	CONTRIBUTO PER INCENTIVO LIBERO PROFESSIONALE PER ATTIVITA' DI RICERCA E INNOVAZIONE AMMAGLIASISTENZIALI SANITARIA S.P.A.	CONTRIBUTO PER INCENTIVO LIBERO PROFESSIONALE PER ATTIVITA' DI RICERCA E INNOVAZIONE AMMAGLIASISTENZIALI SANITARIA S.P.A.	14,084	1,084	1,084	COPIPIRUA COSTI	SAI	
6405000000000	3.20.40.40.0000.0000.0000	SAI	2017	DEL C.D.A. 0065 del 18/01/17	SPANO APERTO DA ANTONIO SOCIETA ITALIANA ASSISTENZA SANITARIA S.P.A.	CONTRIBUTO PER U.O.C. EMATOLOGIA	CONTRIBUTO PER U.O.C. EMATOLOGIA	2,000	2,000	0	NESSUNA VARIAZIONE	SAI	
6405000000000	3.20.40.40.0000.0000.0000	SAI	2016	nota 7/2016 P.2010007237	Societa Italiana Ambrosiano	Contributo liberale per conferimento contratto a termine	Contributo liberale per conferimento contratto a termine	5,000	5,000	0	NESSUNA VARIAZIONE	SAI	
6405000000000	3.20.40.40.0000.0000.0000	SAI	2020	C.D.A.0101 DEL 24/09/2020	SOCIETA ITALIANA PER LA DIAGNOSTICA PER IMMAGINE	CONTRIBUTO LIBERALE PER CONTRATTI PER ASSISTENZA SANITARIA CONTINUATA PER ASSISTENZA C/LE ATTIVITA' ASSISTENZIALI	CONTRIBUTO LIBERALE PER CONTRATTI PER ASSISTENZA SANITARIA CONTINUATA PER ASSISTENZA C/LE ATTIVITA' ASSISTENZIALI	0	41,000	41,000	NUOVO CONTRIBUTO D'ESERCIZIO	SAI	
6405000000000	3.20.40.40.0000.0000.0000	SAI	2020	C.D.A.0125/2020 del 19/01/20	SOLTE RE STRATEGIE DI INVESTIMENTI	Spese per la ricerca e sviluppo per il trattamento del neuroblastoma ad alto rischio (Prof. N.L. AJOI).	Spese per la ricerca e sviluppo per il trattamento del neuroblastoma ad alto rischio (Prof. N.L. AJOI).	0	26,872	26,872	NUOVO CONTRIBUTO D'ESERCIZIO	SAI	
6405000000000	3.20.40.40.0000.0000.0000	SAI	2020	P.2010007117	STANNA VINDERBERG & C. ONCOLOGIA	Contributo liberale per conferimento contratto a termine	Contributo liberale per conferimento contratto a termine	0	180	180	NUOVO CONTRIBUTO D'ESERCIZIO	SAI	
6405000000000	3.20.40.40.0000.0000.0000	SAI	2020	C.D.A.0011/2021	STUDIO IODI - CECCHETTI	CONTRIBUTO PER U.O.C. RADIOLOGIA PEDIATRICA	CONTRIBUTO PER U.O.C. RADIOLOGIA PEDIATRICA	0	500	500	NUOVO CONTRIBUTO D'ESERCIZIO	SAI	
6405000000000	3.20.40.40.0000.0000.0000	SAI	2019	C.D.A.0032/12/2020	TENNIS CLUB PAVIA	CONTRIBUTO PER S.MATTEO - MORGALANONIA FORNARO	CONTRIBUTO PER S.MATTEO - MORGALANONIA FORNARO	350	350	0	NESSUNA VARIAZIONE	SAI	
6405000000000	3.20.40.40.0000.0000.0000	SAI	2018	DEL C.D.A. 0074 del 15/11/18 P.201000816	UNI STUDIO PAVIA	Spese per attività legate al tema "Terapia personalizzata in oncologia pediatrica" (Prof. N.L. AJOI).	Spese per attività legate al tema "Terapia personalizzata in oncologia pediatrica" (Prof. N.L. AJOI).	34	34	0	NESSUNA VARIAZIONE	SAI	
6405000000000	3.20.40.40.0000.0000.0000	SAI	2018	P.2010008281	UNIVERSITA' BOCCHONI	CONTRIBUTO PER U.O.C. RADIOLOGIA PEDIATRICA	CONTRIBUTO PER U.O.C. RADIOLOGIA PEDIATRICA	1,000	1,500	0	NESSUNA VARIAZIONE	SAI	
6405000000000	3.20.40.40.0000.0000.0000	SAI	2020	C.D.A.0011/2021	M.F.T. BOPHANA S.R.L.	DONAZIONE PER U.O.C. ONCOLOGIA PEDIATRICA	DONAZIONE PER U.O.C. ONCOLOGIA PEDIATRICA	0	250	250	NUOVO CONTRIBUTO D'ESERCIZIO	SAI	
6405000000000	3.20.40.40.0000.0000.0000	SAI	2018	DEL C.D.A. 0076 del 15/11/18 P.201000816	WV Healthcare s.r.l.	CONTRIBUTO PER ATTIVITA' LEGATE ALLE ATTIVITA' DI RICERCA E INNOVAZIONE AMMAGLIASISTENZIALI SANITARIA S.P.A.	CONTRIBUTO PER ATTIVITA' LEGATE ALLE ATTIVITA' DI RICERCA E INNOVAZIONE AMMAGLIASISTENZIALI SANITARIA S.P.A.	0	3,600	3,600	NUOVO CONTRIBUTO D'ESERCIZIO	SAI	
6405000000000	3.20.40.40.0000.0000.0000	SAI	2016	NOTA	WIS SPA	EROGAZIONE LIBERALE PER S.MATTEO	EROGAZIONE LIBERALE PER S.MATTEO	2,000	2,000	0	NESSUNA VARIAZIONE	SAI	
6405000000000	3.20.40.40.0000.0000.0000	SAI	2019	FATT.2019000003	XI INSURANCE COMPANY S.P.A.	Contributo per attivita' medico-legale preob	Contributo per attivita' medico-legale preob	100	100	0	NESSUNA VARIAZIONE	SAI	
6405000000000	3.20.40.40.0000.0000.0000	SAI	2020	P.2010008570	ASTREZCA S.P.A.	CONTRIBUTO PER ATTIVITA' LEGATE ALLE ATTIVITA' DI RICERCA E INNOVAZIONE AMMAGLIASISTENZIALI SANITARIA S.P.A.	CONTRIBUTO PER ATTIVITA' LEGATE ALLE ATTIVITA' DI RICERCA E INNOVAZIONE AMMAGLIASISTENZIALI SANITARIA S.P.A.	0	10,000	10,000	0	NESSUNA VARIAZIONE	SAI
6405000000000	3.20.40.40.0500.0000.0000	RIC	2016	DEL C.D.A. 0044 del 12/08/14	ASTREZCA S.P.A.	CONTRIBUTO PER FINANZIAMENTO DI UNA RICERCA	CONTRIBUTO PER FINANZIAMENTO DI UNA RICERCA	16,000	0	16,000	RICASSOGFICA CONTRIBUTO	RIC	
6405000000000	3.20.40.40.0500.0000.0000	RIC	2015	REVI 34/2/2015	ASTREZCA S.P.A.	CONTRIBUTO PER FINANZIAMENTO DI UNA RICERCA	CONTRIBUTO PER FINANZIAMENTO DI UNA RICERCA	8,260	0	8,260	RICASSOGFICA CONTRIBUTO	RIC	
6405000000000	3.20.40.40.0500.0000.0000	RIC	2016	PROPOSTA DI FINANZIAMENTO PER RICERCA	PIZZI S.R.L.	CONTRIBUTO PER ATTIVITA' LEGATE ALLE ATTIVITA' DI RICERCA E INNOVAZIONE AMMAGLIASISTENZIALI SANITARIA S.P.A.	CONTRIBUTO PER ATTIVITA' LEGATE ALLE ATTIVITA' DI RICERCA E INNOVAZIONE AMMAGLIASISTENZIALI SANITARIA S.P.A.	1,223	0	1,223	RICASSOGFICA CONTRIBUTO	RIC	
6405000000000	3.20.40.40.0500.0000.0000	RIC	2015	PROPOSTA DI FINANZIAMENTO PER RICERCA	PIZZI S.R.L.	CONTRIBUTO PER ATTIVITA' LEGATE ALLE ATTIVITA' DI RICERCA E INNOVAZIONE AMMAGLIASISTENZIALI SANITARIA S.P.A.	CONTRIBUTO PER ATTIVITA' LEGATE ALLE ATTIVITA' DI RICERCA E INNOVAZIONE AMMAGLIASISTENZIALI SANITARIA S.P.A.	2,000	0	2,000	RICASSOGFICA CONTRIBUTO	RIC	
6405000000000	3.20.40.40.0500.0000.0000	RIC	2015	PROPOSTA DI FINANZIAMENTO PER RICERCA	PHARMALUTIA S.P.A.	CONTRIBUTO PER ATTIVITA' LEGATE ALLE ATTIVITA' DI RICERCA E INNOVAZIONE AMMAGLIASISTENZIALI SANITARIA S.P.A.	CONTRIBUTO PER ATTIVITA' LEGATE ALLE ATTIVITA' DI RICERCA E INNOVAZIONE AMMAGLIASISTENZIALI SANITARIA S.P.A.	84,902	0	84,902	RICASSOGFICA CONTRIBUTO	RIC	
6405000000000	3.20.40.40.0000.0000.0000	SAI	2016	16/02/24/2013	924 Intervista Comunicati	SPERIMENTAZIONE FARMACI PRIORITARI	SPERIMENTAZIONE FARMACI PRIORITARI	47,974	47,974	0	NESSUNA VARIAZIONE	SAI	





6040500000000	3.20.40.40.0000000000	6040500000000	2016	15.01.0000	926	405 Spem. Sc. lab. Farmacologia Clinica	SPERIMENTAZIONE FARMACI PRIORI	610	610	0	NESSUNA VARIAZIONE	SAN
6040500000000	3.20.40.40.0000000000	6040500000000	2016	15.01.0000	926	FONDO SPERIMENTAZIONI 2015	SPERIMENTAZIONE FARMACI PRIORI	4.297	4.297	0	NESSUNA VARIAZIONE	SAN
6040500000000	3.20.40.40.0000000000	6040500000000	2016	15.0001874	926	Studi di farmacologia clinica: "Farmacologia Clinica - Studi di Farmacologia Clinica"	SPERIMENTAZIONE FARMACI PRIORI	1.275	1.275	-1.394	UTILIZZO CONTRIBUTO ASSEGNATO IN ESERCIZIO	SAN
6040500000000	3.20.40.40.0000000000	6040500000000	2016	15.0005281	926	per clin. di fase III con farmaco Divalirabina (Molteni) per il trattamento di pazienti con HIV-1	SPERIMENTAZIONE FARMACI PRIORI	1.275	1.230	340	UTILIZZO CONTRIBUTO ASSEGNATO IN ESERCIZIO	SAN
6040500000000	3.20.40.40.0000000000	6040500000000	2016	15.0009566	926	per clin. di fase III con farmaco Divalirabina (Molteni) per il trattamento di pazienti con HIV-1	SPERIMENTAZIONE FARMACI PRIORI	737	106	631	UTILIZZO CONTRIBUTO ASSEGNATO IN ESERCIZIO	SAN
6040500000000	3.20.40.40.0000000000	6040500000000	2016	15.01.0000	926	Assistenti afferiti da medicina multistadio mediante strutture amministrative ospedaliere	SPERIMENTAZIONE FARMACI PRIORI	1.480	122	1.358	UTILIZZO CONTRIBUTO ASSEGNATO IN ESERCIZIO	SAN
6040500000000	3.20.40.40.0000000000	6040500000000	2016	15.0013386	926	Biologia - Prof. Milano	SPERIMENTAZIONE FARMACI PRIORI	83	83	0	NESSUNA VARIAZIONE	SAN
6040500000000	3.20.40.40.0000000000	6040500000000	2016	15.0010591	926	Studio di farmacologia clinica (Prof. Nestoli)	SPERIMENTAZIONE FARMACI PRIORI	6.701	6.701	0	NESSUNA VARIAZIONE	SAN
6040500000000	3.20.40.40.0000000000	6040500000000	2016	15.0020266	926	Studio di farmacologia clinica (Prof. Nestoli)	SPERIMENTAZIONE FARMACI PRIORI	5.025	5.025	0	NESSUNA VARIAZIONE	SAN
6040500000000	3.20.40.40.0000000000	6040500000000	2016	15.01.0000	926	405 Spem. Sc. Dermatologia	SPERIMENTAZIONE FARMACI PRIORI	700	700	0	NESSUNA VARIAZIONE	SAN
6040500000000	3.20.40.40.0000000000	6040500000000	2016	15.01.0000	926	405 Spem. Sc. Medicina Generale 2°	SPERIMENTAZIONE FARMACI PRIORI	14.144	7.693	6.451	UTILIZZO CONTRIBUTO ASSEGNATO IN ESERCIZIO	SAN
6040500000000	3.20.40.40.0000000000	6040500000000	2016	15.01.0000	926	405 Spem. Sc. Cardiologia	SPERIMENTAZIONE FARMACI PRIORI	9.866	3.822	6.044	UTILIZZO CONTRIBUTO ASSEGNATO IN ESERCIZIO	SAN
6040500000000	3.20.40.40.0000000000	6040500000000	2016	15.01.00334	926	405 Spem. Sc. Anali Dimico Clinica	SPERIMENTAZIONE FARMACI PRIORI	2.103	2.103	0	NESSUNA VARIAZIONE	SAN
6040500000000	3.20.40.40.0000000000	6040500000000	2016	15.01.00205	926	405 Spem. Oncematologia Pediatrica	SPERIMENTAZIONE FARMACI PRIORI	306	306	0	NESSUNA VARIAZIONE	SAN
6040500000000	3.20.40.40.0000000000	6040500000000	2016	15.01.00205	926	405 Spem. Sc. Neurologia	SPERIMENTAZIONE FARMACI PRIORI	1.440	1.440	0	NESSUNA VARIAZIONE	SAN
6040500000000	3.20.40.40.0000000000	6040500000000	2016	15.01.00204	926	405 Spem. Sc. Farmacia	SPERIMENTAZIONE FARMACI PRIORI	7	7	0	NESSUNA VARIAZIONE	SAN
6040500000000	3.20.40.40.0000000000	6040500000000	2016	15.01.00000	926	405 Spem. Sc. Farmacia	SPERIMENTAZIONE FARMACI PRIORI	642	642	0	NESSUNA VARIAZIONE	SAN
6040500000000	3.20.40.40.0000000000	6040500000000	2016	15.01.00007	926	405 Spem. Gruppo di lavoro per Spem. Clinica fase 1	SPERIMENTAZIONE FARMACI PRIORI	19.978	19.978	0	NESSUNA VARIAZIONE	SAN
6040500000000	3.20.40.40.0000000000	6040500000000	2016	15.01.00106	926	FONDO SPERIMENTAZIONI 2016	SPERIMENTAZIONE FARMACI PRIORI	29.880	205	29.675	UTILIZZO CONTRIBUTO ASSEGNATO IN ESERCIZIO	SAN
6040500000000	3.20.40.40.0000000000	6040500000000	2016	15.01.00200	926	VALUTAZIONE PROTOCOLLO 2014	SPERIMENTAZIONE FARMACI PRIORI	16.067	16.067	0	NESSUNA VARIAZIONE	SAN
6040500000000	3.20.40.40.0000000000	6040500000000	2017	170001956	926	per Clin. con il farmaco "NIC62" (Prof. NCB) presso la Struttura di Dermatologia	SPERIMENTAZIONE FARMACI PRIORI	2.374	2.374	0	NESSUNA VARIAZIONE	SAN
6040500000000	3.20.40.40.0000000000	6040500000000	2017	170017013	926	per Clin. con il farmaco "NIC62" (Prof. NCB) presso la Struttura di Dermatologia	SPERIMENTAZIONE FARMACI PRIORI	585	585	0	NESSUNA VARIAZIONE	SAN
6040500000000	3.20.40.40.0000000000	6040500000000	2017	171002796	926	per Clin. con il farmaco "NIC62" (Prof. NCB) presso la Struttura di Dermatologia	SPERIMENTAZIONE FARMACI PRIORI	6.504	1.320	5.184	UTILIZZO CONTRIBUTO ASSEGNATO IN ESERCIZIO	SAN
6040500000000	3.20.40.40.0000000000	6040500000000	2017	171002748	926	per Clin. di fase III con il farmaco "NIC62" (Prof. NCB) presso la Struttura di Dermatologia	SPERIMENTAZIONE FARMACI PRIORI	647	647	0	NESSUNA VARIAZIONE	SAN
6040500000000	3.20.40.40.0000000000	6040500000000	2017	171003270	926	per Clin. di fase III con il farmaco "NIC62" (Prof. NCB) presso la Struttura di Dermatologia	SPERIMENTAZIONE FARMACI PRIORI	148	148	0	NESSUNA VARIAZIONE	SAN
6040500000000	3.20.40.40.0000000000	6040500000000	2017	171003486	926	per Clin. di fase III con il farmaco "NIC62" (Prof. NCB) presso la Struttura di Dermatologia	SPERIMENTAZIONE FARMACI PRIORI	1.400	1.400	0	NESSUNA VARIAZIONE	SAN
6040500000000	3.20.40.40.0000000000	6040500000000	2017	171004217	926	per Clin. di fase III con il farmaco "NIC62" (Prof. NCB) presso la Struttura di Dermatologia	SPERIMENTAZIONE FARMACI PRIORI	7.384	7.384	0	NESSUNA VARIAZIONE	SAN
6040500000000	3.20.40.40.0000000000	6040500000000	2017	171100414	926	Considerazioni di efficacia nazionale mediante registro (Prof. NCB) presso la Struttura di Dermatologia	SPERIMENTAZIONE FARMACI PRIORI	3.757	3.757	0	NESSUNA VARIAZIONE	SAN
6040500000000	3.20.40.40.0000000000	6040500000000	2017	171101601	926	per Clin. con il farmaco "NIC62" (Prof. NCB) presso la Struttura di Dermatologia	SPERIMENTAZIONE FARMACI PRIORI	2.600	2.600	0	NESSUNA VARIAZIONE	SAN
6040500000000	3.20.40.40.0000000000	6040500000000	2017	171101749	926	per Clin. con il farmaco "NIC62" (Prof. NCB) presso la Struttura di Dermatologia	SPERIMENTAZIONE FARMACI PRIORI	1.041	1.041	0	NESSUNA VARIAZIONE	SAN
6040500000000	3.20.40.40.0000000000	6040500000000	2017	171102018	926	per Clin. con il farmaco "NIC62" (Prof. NCB) presso la Struttura di Dermatologia	SPERIMENTAZIONE FARMACI PRIORI	3.126	3.126	0	NESSUNA VARIAZIONE	SAN
6040500000000	3.20.40.40.0000000000	6040500000000	2017	171104291	926	per Clin. con il farmaco "NIC62" (Prof. NCB) presso la Struttura di Dermatologia	SPERIMENTAZIONE FARMACI PRIORI	4.215	3.715	500	UTILIZZO CONTRIBUTO ASSEGNATO IN ESERCIZIO	SAN
6040500000000	3.20.40.40.0000000000	6040500000000	2017	1711007169	926	per Clin. con il farmaco "NIC62" (Prof. NCB) presso la Struttura di Dermatologia	SPERIMENTAZIONE FARMACI PRIORI	700	700	0	NESSUNA VARIAZIONE	SAN
6040500000000	3.20.40.40.0000000000	6040500000000	2017	171100905	926	per Clin. con il farmaco "NIC62" (Prof. NCB) presso la Struttura di Dermatologia	SPERIMENTAZIONE FARMACI PRIORI	6	6	0	NESSUNA VARIAZIONE	SAN
6040500000000	3.20.40.40.0000000000	6040500000000	2017	1711020128	926	per Clin. con il farmaco "NIC62" (Prof. NCB) presso la Struttura di Dermatologia	SPERIMENTAZIONE FARMACI PRIORI	324	324	0	NESSUNA VARIAZIONE	SAN
6040500000000	3.20.40.40.0000000000	6040500000000	2017	1711020070	926	per Clin. con il farmaco "NIC62" (Prof. NCB) presso la Struttura di Dermatologia	SPERIMENTAZIONE FARMACI PRIORI	76.158	17.771	58.387	UTILIZZO CONTRIBUTO ASSEGNATO IN ESERCIZIO	SAN
6040500000000	3.20.40.40.0000000000	6040500000000	2017	1711027441	926	per Clin. con il farmaco "NIC62" (Prof. NCB) presso la Struttura di Dermatologia	SPERIMENTAZIONE FARMACI PRIORI	819	819	0	NESSUNA VARIAZIONE	SAN
6040500000000	3.20.40.40.0000000000	6040500000000	2017	1711027753	926	per Clin. con il farmaco "NIC62" (Prof. NCB) presso la Struttura di Dermatologia	SPERIMENTAZIONE FARMACI PRIORI	1.136	1.136	0	NESSUNA VARIAZIONE	SAN
6040500000000	3.20.40.40.0000000000	6040500000000	2017	1711030306	926	Studio osservazionale denominato "SARAH" (Prof. NCB) presso la Struttura di Dermatologia	SPERIMENTAZIONE FARMACI PRIORI	2.697	2.697	0	NESSUNA VARIAZIONE	SAN
6040500000000	3.20.40.40.0000000000	6040500000000	2017	1711032760	926	per Clin. con il farmaco "NIC62" (Prof. NCB) presso la Struttura di Dermatologia	SPERIMENTAZIONE FARMACI PRIORI	2.278	2.278	0	NESSUNA VARIAZIONE	SAN
6040500000000	3.20.40.40.0000000000	6040500000000	2017	171204238	926	per Clin. con il farmaco "NIC62" (Prof. NCB) presso la Struttura di Dermatologia	SPERIMENTAZIONE FARMACI PRIORI	248	248	0	NESSUNA VARIAZIONE	SAN
6040500000000	3.20.40.40.0000000000	6040500000000	2017	1711005378	926	per Clin. con il farmaco "NIC62" (Prof. NCB) presso la Struttura di Dermatologia	SPERIMENTAZIONE FARMACI PRIORI	5.072	72	5.000	UTILIZZO CONTRIBUTO ASSEGNATO IN ESERCIZIO	SAN
6040500000000	3.20.40.40.0000000000	6040500000000	2017	1711005076	926	per Clin. con il farmaco "NIC62" (Prof. NCB) presso la Struttura di Dermatologia	SPERIMENTAZIONE FARMACI PRIORI	1.407	1.407	0	NESSUNA VARIAZIONE	SAN





6045000000000	3.20.40.40.0000000000	B.M.5) Quote multistate contribut. versate da privati	SAN	2017171007321	94 Spier. Clin. fase IIIb Prot. 20160250 presso S. Umb. Smerinca	SPERIMENTAZIONE FARMACI PRIORIT	31,081	91,091	0	NESSUNA VARIAZIONE	SAN
6045000000000	3.20.40.40.0000000000	B.M.5) Quote multistate contribut. versate da privati	SAN	2017171008188	94 Spier. clinica di fase III con il farmaco "NOD7421" Prot. BPS195 presso IUC di Onologia Prof. Poma	SPERIMENTAZIONE FARMACI PRIORIT	2,828	2,828	0	NESSUNA VARIAZIONE	SAN
6045000000000	3.20.40.40.0000000000	B.M.5) Quote multistate contribut. versate da privati	SAN	2017171002229	926 HELI011 Prot. 011042000 presso U.S. di Oncologia Dott. Arzuffani - Smerinca	SPERIMENTAZIONE FARMACI PRIORIT	256	256	0	NESSUNA VARIAZIONE	SAN
6045000000000	3.20.40.40.0000000000	B.M.5) Quote multistate contribut. versate da privati	SAN	2017171006796	926 HEL14001 presso la Struttura di Oncologia e Geriatria	SPERIMENTAZIONE FARMACI PRIORIT	553	553	0	NESSUNA VARIAZIONE	SAN
6045000000000	3.20.40.40.0000000000	B.M.5) Quote multistate contribut. versate da privati	SAN	2017171018450	926 studio osservazionale sul farmaco "Nepagimura" Prot. Gm 240701 presso il CSO di Neurologia	SPERIMENTAZIONE FARMACI PRIORIT	1,560	1,560	0	NESSUNA VARIAZIONE	SAN
6045000000000	3.20.40.40.0000000000	B.M.5) Quote multistate contribut. versate da privati	SAN	2017171027859	924 Nuova fase speriment. Prot. 050450	SPERIMENTAZIONE FARMACI PRIORIT	325	325	0	NESSUNA VARIAZIONE	SAN
6045000000000	3.20.40.40.0000000000	B.M.5) Quote multistate contribut. versate da privati	SAN	2017171040050	926 FONDO OSM 2017	SPERIMENTAZIONE FARMACI PRIORIT	4,335	6,694	2,359	RICLASSIFICA LA AL TRE SPERIMENTAZIONI PRISAN	SAN
6045000000000	3.20.40.40.0000000000	B.M.5) Quote multistate contribut. versate da privati	SAN	2017171041015	926 FONDO SPERIMENTAZIONE 2017	SPERIMENTAZIONE FARMACI PRIORIT	221,188	109,741	-111,447	UTILIZZO CONTRIBUTO ASSEGNATO IN ESERCIZIO	SAN
6045000000000	3.20.40.40.0000000000	B.M.5) Quote multistate contribut. versate da privati	SAN	2017171042000	926 CONTRATTO ETICO - VALUTAZIONE PROTOCOLLO 2017	SPERIMENTAZIONE FARMACI PRIORIT	150,076	49,763	-100,313	UTILIZZO CONTRIBUTO ASSEGNATO IN ESERCIZIO	SAN
6045000000000	3.20.40.40.0000000000	B.M.5) Quote multistate contribut. versate da privati	SAN	2018181001565	94 Spier. Clin. con il farmaco "NGB018424" (Prot. NGB 018424-250) presso la Struttura di Ematologia	SPERIMENTAZIONE FARMACI PRIORIT	10,288	4,285	-15,000	UTILIZZO CONTRIBUTO ASSEGNATO IN ESERCIZIO	SAN
6045000000000	3.20.40.40.0000000000	B.M.5) Quote multistate contribut. versate da privati	SAN	2018181002815	94 Studio clinico open, "registro Data" presso la S. di Neurologia	SPERIMENTAZIONE FARMACI PRIORIT	213	213	0	NESSUNA VARIAZIONE	SAN
6045000000000	3.20.40.40.0000000000	B.M.5) Quote multistate contribut. versate da privati	SAN	2018181002444	926 Spier. Clin. di fase III con il farmaco "enestomider" (Prot. 011042000) presso S. Smerinca	SPERIMENTAZIONE FARMACI PRIORIT	1,950	1,950	0	NESSUNA VARIAZIONE	SAN
6045000000000	3.20.40.40.0000000000	B.M.5) Quote multistate contribut. versate da privati	SAN	2018181002492	926 Studio clinico open: sul farmaco "Waravel" Prot. 011042000 presso S. Smerinca	SPERIMENTAZIONE FARMACI PRIORIT	2,207	2,207	0	NESSUNA VARIAZIONE	SAN
6045000000000	3.20.40.40.0000000000	B.M.5) Quote multistate contribut. versate da privati	SAN	2018181003290	926 HEL1007 presso la S. Smerinca	SPERIMENTAZIONE FARMACI PRIORIT	4,767	4,767	0	NESSUNA VARIAZIONE	SAN
6045000000000	3.20.40.40.0000000000	B.M.5) Quote multistate contribut. versate da privati	SAN	2018181003496	926 Prot. CC-407347-002, presso Sr. Ematologia e S. Smerinca	SPERIMENTAZIONE FARMACI PRIORIT	1,800	1,800	0	NESSUNA VARIAZIONE	SAN
6045000000000	3.20.40.40.0000000000	B.M.5) Quote multistate contribut. versate da privati	SAN	2018181003496	924 Infezione CCR p. Dr. Baloni - S. Virologia e S. Smerinca	SPERIMENTAZIONE FARMACI PRIORIT	3,020	3,020	0	NESSUNA VARIAZIONE	SAN
6045000000000	3.20.40.40.0000000000	B.M.5) Quote multistate contribut. versate da privati	SAN	2018181004127	924 CMC2482011 presso la Struttura di Ematologia e S. Smerinca	SPERIMENTAZIONE FARMACI PRIORIT	917	917	0	NESSUNA VARIAZIONE	SAN
6045000000000	3.20.40.40.0000000000	B.M.5) Quote multistate contribut. versate da privati	SAN	2018181004144	926 ONMI - presso la S. di Neurologia - D. Cas Segna	SPERIMENTAZIONE FARMACI PRIORIT	2,275	2,275	0	NESSUNA VARIAZIONE	SAN
6045000000000	3.20.40.40.0000000000	B.M.5) Quote multistate contribut. versate da privati	SAN	2018181005081	94 Spier. Clin. col farmaco "NGB018424" (Prot. NGB 018424-250) presso la Struttura di Ematologia	SPERIMENTAZIONE FARMACI PRIORIT	650	650	0	NESSUNA VARIAZIONE	SAN
6045000000000	3.20.40.40.0000000000	B.M.5) Quote multistate contribut. versate da privati	SAN	2018181005091	94 Spier. clinica di fase I con il farmaco "NAN0007" Prot. 011042000 (Commissionata da con R.C.	SPERIMENTAZIONE FARMACI PRIORIT	39	39	0	NESSUNA VARIAZIONE	SAN
6045000000000	3.20.40.40.0000000000	B.M.5) Quote multistate contribut. versate da privati	SAN	2018181007489	94 Spier. Clin. col farmaco "NGB018424" (Prot. NGB 018424-250) presso la Struttura di Ematologia	SPERIMENTAZIONE FARMACI PRIORIT	1,386	636	-750	UTILIZZO CONTRIBUTO ASSEGNATO IN ESERCIZIO	SAN
6045000000000	3.20.40.40.0000000000	B.M.5) Quote multistate contribut. versate da privati	SAN	2018181007489	926 Spier. Clin. col farmaco "NGB018424" (Prot. NGB 018424-250) presso la Struttura di Ematologia	SPERIMENTAZIONE FARMACI PRIORIT	728	728	0	NESSUNA VARIAZIONE	SAN
6045000000000	3.20.40.40.0000000000	B.M.5) Quote multistate contribut. versate da privati	SAN	2018181007688	926 Spier. Clin. di fase III con il farmaco "Festaminal" Prot. 011042000 (Commissionata da con R.C.	SPERIMENTAZIONE FARMACI PRIORIT	914	164	-750	UTILIZZO CONTRIBUTO ASSEGNATO IN ESERCIZIO	SAN
6045000000000	3.20.40.40.0000000000	B.M.5) Quote multistate contribut. versate da privati	SAN	2018181009095	926 Spier. Clin. di fase III con il farmaco "Pentamur" Prot. M02894	SPERIMENTAZIONE FARMACI PRIORIT	51	51	0	NESSUNA VARIAZIONE	SAN
6045000000000	3.20.40.40.0000000000	B.M.5) Quote multistate contribut. versate da privati	SAN	2018181010380	924 Studio clinico su "Folixor" a lungo termine per il trattamento di pazienti con anemia da malattia renale cronica	SPERIMENTAZIONE FARMACI PRIORIT	7,026	7,026	0	NESSUNA VARIAZIONE	SAN
6045000000000	3.20.40.40.0000000000	B.M.5) Quote multistate contribut. versate da privati	SAN	2018181007273	924 HEL14001 presso la Struttura di Oncologia e Geriatria	SPERIMENTAZIONE FARMACI PRIORIT	1,902	1,902	0	NESSUNA VARIAZIONE	SAN
6045000000000	3.20.40.40.0000000000	B.M.5) Quote multistate contribut. versate da privati	SAN	2018181005076	94 Spier. Clin. di fase III con il farmaco "NGB018424" (Prot. NGB 018424-250) presso la Struttura di Ematologia	SPERIMENTAZIONE FARMACI PRIORIT	1,071	1,071	0	NESSUNA VARIAZIONE	SAN
6045000000000	3.20.40.40.0000000000	B.M.5) Quote multistate contribut. versate da privati	SAN	2018181007942	94 Spier. Clin. di fase III con il farmaco "NGB018424" (Prot. NGB 018424-250) presso la Struttura di Ematologia	SPERIMENTAZIONE FARMACI PRIORIT	4,195	4,195	0	NESSUNA VARIAZIONE	SAN
6045000000000	3.20.40.40.0000000000	B.M.5) Quote multistate contribut. versate da privati	SAN	2018181008205	94 Spier. Clin. di fase III con il farmaco "Folixor" Prot. 011042000 (Commissionata da con R.C.	SPERIMENTAZIONE FARMACI PRIORIT	17,996	17,996	0	NESSUNA VARIAZIONE	SAN
6045000000000	3.20.40.40.0000000000	B.M.5) Quote multistate contribut. versate da privati	SAN	2018181011859	94 Spier. Clin. di fase III con il farmaco "Rituximab" Prot. M28813	SPERIMENTAZIONE FARMACI PRIORIT	2,730	2,730	0	NESSUNA VARIAZIONE	SAN
6045000000000	3.20.40.40.0000000000	B.M.5) Quote multistate contribut. versate da privati	SAN	2018181016430	926 Spier. Clin. di fase III con il farmaco "NGB018424" (Prot. NGB 018424-250) presso la Struttura di Ematologia	SPERIMENTAZIONE FARMACI PRIORIT	406	0	-406	UTILIZZO CONTRIBUTO ASSEGNATO IN ESERCIZIO	SAN
6045000000000	3.20.40.40.0000000000	B.M.5) Quote multistate contribut. versate da privati	SAN	2018181020276	926 HEL14001 presso la Struttura di Oncologia e Geriatria	SPERIMENTAZIONE FARMACI PRIORIT	9,425	6,317	-3,108	UTILIZZO CONTRIBUTO ASSEGNATO IN ESERCIZIO	SAN
6045000000000	3.20.40.40.0000000000	B.M.5) Quote multistate contribut. versate da privati	SAN	2018181026205	926 Studio clinico "vaccinazione per coartazione di influenza A/H1N1v" presso la Struttura di Oncologia e Geriatria	SPERIMENTAZIONE FARMACI PRIORIT	975	0	-975	UTILIZZO CONTRIBUTO ASSEGNATO IN ESERCIZIO	SAN
6045000000000	3.20.40.40.0000000000	B.M.5) Quote multistate contribut. versate da privati	SAN	2018181027131	926 HEL14001 presso la Struttura di Oncologia e Geriatria	SPERIMENTAZIONE FARMACI PRIORIT	3,238	3,218	0	NESSUNA VARIAZIONE	SAN
6045000000000	3.20.40.40.0000000000	B.M.5) Quote multistate contribut. versate da privati	SAN	2018181030420	924 HEL14001 presso la Struttura di Oncologia e Geriatria	SPERIMENTAZIONE FARMACI PRIORIT	61	61	0	NESSUNA VARIAZIONE	SAN
6045000000000	3.20.40.40.0000000000	B.M.5) Quote multistate contribut. versate da privati	SAN	2018181031228	926 Studio osservazionale sulla "Terapia antitumorale con il farmaco "Nepagimura" (Prot. Gm 240701) presso la Struttura di Oncologia e Geriatria	SPERIMENTAZIONE FARMACI PRIORIT	130	130	0	NESSUNA VARIAZIONE	SAN
6045000000000	3.20.40.40.0000000000	B.M.5) Quote multistate contribut. versate da privati	SAN	2018181040292	926 Negimura (Prot. 050450) presso la Struttura di Oncologia e Geriatria	SPERIMENTAZIONE FARMACI PRIORIT	616	616	0	NESSUNA VARIAZIONE	SAN
6045000000000	3.20.40.40.0000000000	B.M.5) Quote multistate contribut. versate da privati	SAN	2018181005097	94 Spier. Clin. di fase III con il farmaco "NGB018424" (Prot. NGB 018424-250) presso la Struttura di Ematologia	SPERIMENTAZIONE FARMACI PRIORIT	7,250	790	-6,460	UTILIZZO CONTRIBUTO ASSEGNATO IN ESERCIZIO	SAN
6045000000000	3.20.40.40.0000000000	B.M.5) Quote multistate contribut. versate da privati	SAN	2018181006958	94 Spier. Clin. di fase III con il farmaco "NGB018424" (Prot. NGB 018424-250) presso la Struttura di Ematologia	SPERIMENTAZIONE FARMACI PRIORIT	17,331	12,600	-4,641	UTILIZZO CONTRIBUTO ASSEGNATO IN ESERCIZIO	SAN
6045000000000	3.20.40.40.0000000000	B.M.5) Quote multistate contribut. versate da privati	SAN	2018181008956	94 Spier. Clin. di fase III con il farmaco "NGB018424" (Prot. NGB 018424-250) presso la Struttura di Ematologia	SPERIMENTAZIONE FARMACI PRIORIT	600	446	-154	UTILIZZO CONTRIBUTO ASSEGNATO IN ESERCIZIO	SAN
6045000000000	3.20.40.40.0000000000	B.M.5) Quote multistate contribut. versate da privati	SAN	2018181041725	926 HEL14001 presso la Struttura di Oncologia e Geriatria	SPERIMENTAZIONE FARMACI PRIORIT	2,082	2,082	0	NESSUNA VARIAZIONE	SAN
6045000000000	3.20.40.40.0000000000	B.M.5) Quote multistate contribut. versate da privati	SAN	2018181041015	926 HEL14001 presso la Struttura di Oncologia e Geriatria	SPERIMENTAZIONE FARMACI PRIORIT	7,601	7,601	0	NESSUNA VARIAZIONE	SAN
6045000000000	3.20.40.40.0000000000	B.M.5) Quote multistate contribut. versate da privati	SAN	2018181041519	926 HEL14001 presso la Struttura di Oncologia e Geriatria	SPERIMENTAZIONE FARMACI PRIORIT	300	300	0	NESSUNA VARIAZIONE	SAN





6040400000000	3.20.40.30.01.00.00.00.00	Quota finalizzate contributi vincolati differenzato per ricerca da Ministero	RIC	2011 CONVENZIONE N. 1	MINISTERO DELLA SALUTE	GENE SPECIFIC MANAGEMENT OF ETHANOLIC YEASTS OF SONS OF SPINOSE FROM INSIDE TO	6.248	6.248	0	NESSUNA VARIAZIONE	RIC
6040400000000	3.20.40.30.01.00.00.00.00	Quota finalizzate contributi vincolati differenzato per ricerca da Ministero	RIC	2011 CONVENZIONE N. 185/GR 2009	MINISTERO DELLA SALUTE	PROGETTO DI RICERCA CONVERGENTE TRA	78.486	78.486	50.035	REDUZIONE CREDITO	RIC
6040400000000	3.20.40.30.01.00.00.00.00	Quota finalizzate contributi vincolati differenzato per ricerca da Ministero	RIC	2011 CONVENZIONE N. 246/GR 2009	MINISTERO DELLA SALUTE	PROGETTO DI RICERCA CONVERGENTE TRA	57.000	57.000	57.000	REDUZIONE CREDITO	RIC
6040400000000	3.20.40.30.01.00.00.00.00	Quota finalizzate contributi vincolati differenzato per ricerca da Ministero	RIC	2010 CONVENZIONE N. 149	MINISTERO DELLA SALUTE	CONNECTION TISSUE EARLY ACTION ON ADIC	14.094	14.094	0	NESSUNA VARIAZIONE	RIC
6040400000000	3.20.40.30.01.00.00.00.00	Quota finalizzate contributi vincolati differenzato per ricerca da Ministero	RIC	2010 CONVENZIONE N. 178	MINISTERO DELLA SALUTE	INTERACTION BETWEEN IN CELLS AND COGNITIVE	121.869	121.869	0	NESSUNA VARIAZIONE	RIC
6040400000000	3.20.40.30.01.00.00.00.00	Quota finalizzate contributi vincolati differenzato per ricerca da Ministero	RIC	2010 CONVENZIONE N. 221	MINISTERO DELLA SALUTE	MOLECULAR BASIS OF CARDIOPALMY IN	22.325	22.325	0	REDUZIONE CREDITO	RIC
6040400000000	3.20.40.30.01.00.00.00.00	Quota finalizzate contributi vincolati differenzato per ricerca da Ministero	RIC	2010 GR 2010-233/69	MINISTERO DELLA SALUTE	THE ATENING ARRHYTHMIA AND SUDON INFRANT	4.245	4.245	0	NESSUNA VARIAZIONE	RIC
6040400000000	3.20.40.30.01.00.00.00.00	Quota finalizzate contributi vincolati differenzato per ricerca da Ministero	RIC	2010 CONVENZIONE N. 115	MINISTERO DELLA SALUTE	PROGETTO DI RICERCA PER LA SPECIFIC CELL	8.072	8.072	0	REDUZIONE CREDITO	RIC
6040400000000	3.20.40.30.01.00.00.00.00	Quota finalizzate contributi vincolati differenzato per ricerca da Ministero	RIC	2014 DETERMINA N. 001137/14	MINISTERO DELLA SALUTE	INFUSION FOR THE TREATMENT OF PHASELAPHA	19.000	19.000	0	NESSUNA VARIAZIONE	RIC
6040400000000	3.20.40.30.01.00.00.00.00	Quota finalizzate contributi vincolati differenzato per ricerca da Ministero	RIC	2014 DETERMINA N. 001150/14	MINISTERO DELLA SALUTE	CAUSE A MODEL INHERITED THROMBOCYTOPENIA	25.252	25.252	0	NESSUNA VARIAZIONE	RIC
6040400000000	3.20.40.30.01.00.00.00.00	Quota finalizzate contributi vincolati differenzato per ricerca da Ministero	RIC	2014 DETERMINA N. 001150/14	MINISTERO DELLA SALUTE	NON INVASIVE ASSESSMENT OF FIBROTIC CHANGES	51.160	51.160	0	NESSUNA VARIAZIONE	RIC
6040400000000	3.20.40.30.01.00.00.00.00	Quota finalizzate contributi vincolati differenzato per ricerca da Ministero	RIC	2014 DETERMINA N. 001611/14	MINISTERO DELLA SALUTE	PROGETTO DI RICERCA SULLA MALCALTONE	22.034	22.034	0	NESSUNA VARIAZIONE	RIC
6040400000000	3.20.40.30.01.00.00.00.00	Quota finalizzate contributi vincolati differenzato per ricerca da Ministero	RIC	2015 NOTA DI 201007103 DEL 4/7/2015 P. 201007103/14	MINISTERO DELLA SALUTE	PROGETTO DI RICERCA BRANT/PI	59.566	59.566	4.172	COPIERTURA COSTI	RIC
6040400000000	3.20.40.30.01.00.00.00.00	Quota finalizzate contributi vincolati differenzato per ricerca da Ministero	RIC	2016 DG 867/2016 P. 2010108226	MINISTERO DELLA SALUTE	SCHEDE FARMACOLOGICHE ESTROGENI	138.035	138.035	3.179	COPIERTURA COSTI	RIC
6040400000000	3.20.40.30.01.00.00.00.00	Quota finalizzate contributi vincolati differenzato per ricerca da Ministero	RIC	2016 P. 201008225	MINISTERO DELLA SALUTE	TITOLDO "PANCHEATIC DUCTAL ADIPONECROMIA	28.895	28.895	0	COPIERTURA COSTI	RIC
6040400000000	3.20.40.30.01.00.00.00.00	Quota finalizzate contributi vincolati differenzato per ricerca da Ministero	RIC	2016 P. 201008225	MINISTERO DELLA SALUTE	DEVELOPMENT AND VALIDATION OF NEW	138.394	138.394	0	COPIERTURA COSTI	RIC
6040400000000	3.20.40.30.01.00.00.00.00	Quota finalizzate contributi vincolati differenzato per ricerca da Ministero	RIC	2016 DG 1195/2017 DEL 27/03/2017	MINISTERO DELLA SALUTE	TITOLDO "IDENTIFICATION AND CHARACTERIZATION	80.191	80.191	0	COPIERTURA COSTI	RIC
6040400000000	3.20.40.30.01.00.00.00.00	Quota finalizzate contributi vincolati differenzato per ricerca da Ministero	RIC	2016 DG 1195/2017 DEL 27/03/2017	MINISTERO DELLA SALUTE	INJECTA, DOT. ULIERI - CO-FINANZIAMENTO IC	57.130	57.130	0	COPIERTURA COSTI	RIC
6040400000000	3.20.40.30.01.00.00.00.00	Quota finalizzate contributi vincolati differenzato per ricerca da Ministero	RIC	2016 DG 1195/2017 DEL 27/03/2017	MINISTERO DELLA SALUTE	FINANZIAMENTO GLOBALE EC 2016 - SPARK APP	79.284	79.284	0	COPIERTURA COSTI	RIC
6040400000000	3.20.40.30.01.00.00.00.00	Quota finalizzate contributi vincolati differenzato per ricerca da Ministero	RIC	2016 DG 1195/2017 DEL 27/03/2017	MINISTERO DELLA SALUTE	FINANZIAMENTO GLOBALE EC 2016 - REDOX - SMART	20.741	20.741	0	COPIERTURA COSTI	RIC
6040400000000	3.20.40.30.01.00.00.00.00	Quota finalizzate contributi vincolati differenzato per ricerca da Ministero	RIC	2016 DG 1195/2017 DEL 27/03/2017	MINISTERO DELLA SALUTE	FINANZIAMENTO GLOBALE EC 2016 - REDOX - EMBAR	213.900	213.900	0	COPIERTURA COSTI	RIC
6040400000000	3.20.40.30.01.00.00.00.00	Quota finalizzate contributi vincolati differenzato per ricerca da Ministero	RIC	2017 DG 94/2017 P. 201008228	MINISTERO DELLA SALUTE	THE ROLE OF PAIN SYSTEMS IN PAINFULNESS	251.420	251.420	0	COPIERTURA COSTI	RIC
6040400000000	3.20.40.30.01.00.00.00.00	Quota finalizzate contributi vincolati differenzato per ricerca da Ministero	RIC	2017 DG 1195/2017 DEL 27/03/2017	MINISTERO DELLA SALUTE	PROGETTO DI RICERCA SULLA MALCALTONE	10.525	10.525	0	COPIERTURA COSTI	RIC
6040400000000	3.20.40.30.01.00.00.00.00	Quota finalizzate contributi vincolati differenzato per ricerca da Ministero	RIC	2017 CO-FINANZIAMENTO EC 2016	MINISTERO DELLA SALUTE	FINANZIAMENTO GLOBALE EC 2016 - SPARK APP	108.801	108.801	0	COPIERTURA COSTI	RIC
6040400000000	3.20.40.30.01.00.00.00.00	Quota finalizzate contributi vincolati differenzato per ricerca da Ministero	RIC	2017 CO-FINANZIAMENTO EC 2016	MINISTERO DELLA SALUTE	FINANZIAMENTO GLOBALE EC 2016 - REDOX - EMBAR	18.393	18.393	0	COPIERTURA COSTI	RIC
6040400000000	3.20.40.30.01.00.00.00.00	Quota finalizzate contributi vincolati differenzato per ricerca da Ministero	RIC	2017 REV 15/02/2017	MINISTERO DELLA SALUTE	PROGETTO DI RICERCA SULLA MALCALTONE	38.889	38.889	0	COPIERTURA COSTI	RIC
6040400000000	3.20.40.30.01.00.00.00.00	Quota finalizzate contributi vincolati differenzato per ricerca da Ministero	RIC	2017 PROMOSTA DI DETERMINA	MINISTERO DELLA SALUTE	PROGETTO DI RICERCA SULLA MALCALTONE	234.291	234.291	0	COPIERTURA COSTI	RIC
6040400000000	3.20.40.30.01.00.00.00.00	Quota finalizzate contributi vincolati differenzato per ricerca da Ministero	RIC	2018 DG 0271/2018	MINISTERO DELLA SALUTE	PROGETTO DI RICERCA SULLA MALCALTONE	900.341	900.341	0	COPIERTURA COSTI	RIC
6040400000000	3.20.40.30.01.00.00.00.00	Quota finalizzate contributi vincolati differenzato per ricerca da Ministero	RIC	2018 DG 0271/18 P. 2010010325	MINISTERO DELLA SALUTE	PROGETTO DI RICERCA SULLA MALCALTONE	11.261	11.261	0	COPIERTURA COSTI	RIC
6040400000000	3.20.40.30.01.00.00.00.00	Quota finalizzate contributi vincolati differenzato per ricerca da Ministero	RIC	2018 DG 0284/18 P. 2010025150	MINISTERO DELLA SALUTE	PROGETTO DI RICERCA SULLA MALCALTONE	30.071	30.071	0	COPIERTURA COSTI	RIC
6040400000000	3.20.40.30.01.00.00.00.00	Quota finalizzate contributi vincolati differenzato per ricerca da Ministero	RIC	2018 P. 201004678	MINISTERO DELLA SALUTE	PROGETTO DI RICERCA SULLA MALCALTONE	64.500	64.500	0	COPIERTURA COSTI	RIC
6040400000000	3.20.40.30.01.00.00.00.00	Quota finalizzate contributi vincolati differenzato per ricerca da Ministero	RIC	2018 DG 445/18 P. 2010040752	MINISTERO DELLA SALUTE	PROGETTO DI RICERCA SULLA MALCALTONE	48.500	48.500	0	COPIERTURA COSTI	RIC
6040400000000	3.20.40.30.01.00.00.00.00	Quota finalizzate contributi vincolati differenzato per ricerca da Ministero	RIC	2018 DG 614/18 P. 2010042290	MINISTERO DELLA SALUTE	PROGETTO DI RICERCA SULLA MALCALTONE	338.800	338.800	0	COPIERTURA COSTI	RIC
6040400000000	3.20.40.30.01.00.00.00.00	Quota finalizzate contributi vincolati differenzato per ricerca da Ministero	RIC	2018 DG 0852/18 P. 2010042292	MINISTERO DELLA SALUTE	PROGETTO DI RICERCA SULLA MALCALTONE	304.871	304.871	0	COPIERTURA COSTI	RIC
6040400000000	3.20.40.30.01.00.00.00.00	Quota finalizzate contributi vincolati differenzato per ricerca da Ministero	RIC	2018 DG 0851/18 P. 2010042295	MINISTERO DELLA SALUTE	PROGETTO DI RICERCA SULLA MALCALTONE	414.382	414.382	0	COPIERTURA COSTI	RIC
6040400000000	3.20.40.30.01.00.00.00.00	Quota finalizzate contributi vincolati differenzato per ricerca da Ministero	RIC	2018 DG 1348/2018	MINISTERO DELLA SALUTE	PROGETTO DI RICERCA SULLA MALCALTONE	447.665	447.665	0	COPIERTURA COSTI	RIC
6040400000000	3.20.40.30.01.00.00.00.00	Quota finalizzate contributi vincolati differenzato per ricerca da Ministero	RIC	2019 DG 443/18	MINISTERO DELLA SALUTE	PROGETTO DI RICERCA SULLA MALCALTONE	70.395	70.395	0	COPIERTURA COSTI	RIC
6040400000000	3.20.40.30.01.00.00.00.00	Quota finalizzate contributi vincolati differenzato per ricerca da Ministero	RIC	2019 DG 443/18	MINISTERO DELLA SALUTE	PROGETTO DI RICERCA SULLA MALCALTONE	312.586	312.586	0	COPIERTURA COSTI	RIC
6040400000000	3.20.40.30.01.00.00.00.00	Quota finalizzate contributi vincolati differenzato per ricerca da Ministero	RIC	2019 DG 0775/2019	MINISTERO DELLA SALUTE	PROGETTO DI RICERCA SULLA MALCALTONE	450.000	450.000	0	COPIERTURA COSTI	RIC
6040400000000	3.20.40.30.01.00.00.00.00	Quota finalizzate contributi vincolati differenzato per ricerca da Ministero	RIC	2019 DG 0832/2019	MINISTERO DELLA SALUTE	PROGETTO DI RICERCA SULLA MALCALTONE	395.536	395.536	0	COPIERTURA COSTI	RIC
6040400000000	3.20.40.30.01.00.00.00.00	Quota finalizzate contributi vincolati differenzato per ricerca da Ministero	RIC	2019 DETERMINA N. 1376/19 DEL 4/2/2019	REGIONE LOMBARDA	PROGETTO DI RICERCA SULLA MALCALTONE	23.000	23.000	0	COPIERTURA COSTI	RIC
6040400000000	3.20.40.30.01.00.00.00.00	Quota finalizzate contributi vincolati differenzato per ricerca da Ministero	RIC	2012 CONV. RINNOVATI 106/01	TRUSTEES OF BOSTON UNIV	PROGETTO DI RICERCA SULLA MALCALTONE	1.000	1.000	0	COPIERTURA COSTI	RIC
6040400000000	3.20.40.30.01.00.00.00.00	Quota finalizzate contributi vincolati differenzato per ricerca da Ministero	RIC	2012 RBAV12CXX_005	MINISTERO DELL'UNIVERSITA	PROGETTO DI RICERCA SULLA MALCALTONE	97.000	97.000	0	COPIERTURA COSTI	RIC





6040404000000	3.20.40.30.04000000.0000	Quota mediatrice contributo vincolato differenziato per ricerca da IRCCS PADOVA	RIC	2016	CONVENZIONE DEL 14/02/2016	STITUTO SUPERIORE DI SANITÀ	PROGETTO DI RICERCA MULTICENTRO PRODOTTO DA UNO DEI CENTRI RICERCA ITALIANI (CNR, IZT, IRCCS) E DA UN ALTRO CENTRO RICERCA ITALIANO (CNR, IZT, IRCCS) PER LA PREVENZIONE DI FIBROSIS POLMONARE E DA UN ALTRO CENTRO RICERCA ITALIANO (CNR, IZT, IRCCS) PER LA PREVENZIONE DI FIBROSIS POLMONARE	19.195	19.195	0	NESSUNA VARIAZIONE	RIC
6040404000000	3.20.40.30.04000000.0000	Quota mediatrice contributo vincolato differenziato per ricerca da IRCCS PADOVA	RIC	2016	14/02/2016	AGENZIA ITALIANA DEL FARMACO	PROGETTO DI RICERCA MULTICENTRO PRODOTTO DA UNO DEI CENTRI RICERCA ITALIANI (CNR, IZT, IRCCS) E DA UN ALTRO CENTRO RICERCA ITALIANO (CNR, IZT, IRCCS) PER LA PREVENZIONE DI FIBROSIS POLMONARE E DA UN ALTRO CENTRO RICERCA ITALIANO (CNR, IZT, IRCCS) PER LA PREVENZIONE DI FIBROSIS POLMONARE	27.000	27.000	0	NESSUNA VARIAZIONE	RIC
6040404000000	3.20.40.30.04000000.0000	Quota mediatrice contributo vincolato differenziato per ricerca da IRCCS PADOVA	RIC	2013	CONVENZIONE N.12/17	STITUTO SUPERIORE DI SANITÀ	STUDIO SUI FATTORI DI RISCHIO PER LO SVILUPPO DI UNO DEI COMPONENTI PIU' LETALI DEL CANCRO DEL COLLETTORIO	19.000	19.000	0	NESSUNA VARIAZIONE	RIC
6040404000000	3.20.40.30.04000000.0000	Quota mediatrice contributo vincolato differenziato per ricerca da IRCCS PADOVA	RIC	2013	NOTA	UNIVERSITA' DI PAVIA	DI SUPPORTO RICERCA SSO DIAGNOSTICA ECOGRAFICA NELLE MALATTIE INFETTIVE TROPICALI	4.000	4.000	0	NESSUNA VARIAZIONE	RIC
6040404000000	3.20.40.30.04000000.0000	Quota mediatrice contributo vincolato differenziato per ricerca da IRCCS PADOVA	RIC	2013	ACCORDO 16/3/2012	UNIVERSITA' DI PAVIA	CONTRIBUTO A SUPPORTO DELLA RICERCA DI DIAGNOSTICA ECOGRAFICA	7.412	7.412	0	NESSUNA VARIAZIONE	RIC
6040404000000	3.20.40.30.04000000.0000	Quota mediatrice contributo vincolato differenziato per ricerca da IRCCS PADOVA	RIC	2013	ACCORDO 16/3/2012	UNIVERSITA' DI PAVIA	CONTRIBUTO A SUPPORTO DELLA RICERCA DI DIAGNOSTICA ECOGRAFICA	54.000	54.000	0	NESSUNA VARIAZIONE	RIC
6040404000000	3.20.40.30.04000000.0000	Quota mediatrice contributo vincolato differenziato per ricerca da IRCCS PADOVA	RIC	2013	D.G. 09/04/2011	FONDAZIONE IRCCS CA' G. PIRELLA	D.G. 09/04/2011	31.000	31.000	0	NESSUNA VARIAZIONE	RIC
6040404000000	3.20.40.30.04000000.0000	Quota mediatrice contributo vincolato differenziato per ricerca da IRCCS PADOVA	RIC	2013	D.G. 07/02/2013	UNIONE EUROPEA	PAIN OMCs	12.869	12.869	0	NESSUNA VARIAZIONE	RIC
6040404000000	3.20.40.30.04000000.0000	Quota mediatrice contributo vincolato differenziato per ricerca da IRCCS PADOVA	RIC	2014	DECRETO 26/02/2012	UNIVERSITA' DI PAVIA	SUPPORTO PROGETTO AHC DR. ANGINI (EMATOLOGIA)	7.000	7.000	0	NESSUNA VARIAZIONE	RIC
6040404000000	3.20.40.30.04000000.0000	Quota mediatrice contributo vincolato differenziato per ricerca da IRCCS PADOVA	RIC	2014	DECRETO 26/02/2012	UNIVERSITA' DI PAVIA	SUPPORTO PROGETTO AHC PROF. CAZZOLA (EMATOLOGIA)	5.896	5.896	0	NESSUNA VARIAZIONE	RIC
6040404000000	3.20.40.30.04000000.0000	Quota mediatrice contributo vincolato differenziato per ricerca da IRCCS PADOVA	RIC	2014	4/7/16 G. 0084 DEL 1/10/17/14	IRCCS UNIVERSITÀ	IRCCS UNIVERSITÀ	699	699	0	-599 COPERTURA COSTI	RIC
6040404000000	3.20.40.30.04000000.0000	Quota mediatrice contributo vincolato differenziato per ricerca da IRCCS PADOVA	RIC	2014	4/7/16 G. 0079 DEL 1/10/17/14	MINISTERO DELLA SALUTE	IRCCS UNIVERSITÀ	81	81	0	-81 COPERTURA COSTI	RIC
6040404000000	3.20.40.30.04000000.0000	Quota mediatrice contributo vincolato differenziato per ricerca da IRCCS PADOVA	RIC	2014	3/02/0191/2014	AZIENDA OSPEDALIERA PAVIA	PROGETTO CONSERVATIVO TALLUSI (ISE - "RIFUGIO BOLOGNA", S. ORSOLA MAURIZI", "PULVINOZIONE DELLA VALLATA) MEDIANTE TRATTAMENTO (EMATOLOGIA)	15	15	0	NESSUNA VARIAZIONE	RIC
6040404000000	3.20.40.30.04000000.0000	Quota mediatrice contributo vincolato differenziato per ricerca da IRCCS PADOVA	RIC	2014	DECRETO 26/02/2012	UNIVERSITA' DI PAVIA	SUPPORTO PROGETTO AHC PROF. CAZZOLA (EMATOLOGIA)	5.372	5.372	0	NESSUNA VARIAZIONE	RIC
6040404000000	3.20.40.30.04000000.0000	Quota mediatrice contributo vincolato differenziato per ricerca da IRCCS PADOVA	RIC	2015	DECRETO 10/07/2015	AZIENDA OSPEDALIERA PAVIA	HOSPITALITY CONDOMANIA (OMI)	4.976	4.976	0	NESSUNA VARIAZIONE	RIC
6040404000000	3.20.40.30.04000000.0000	Quota mediatrice contributo vincolato differenziato per ricerca da IRCCS PADOVA	RIC	2015	REV. 16/02/2015	UNIVERSITA' DI PAVIA	TRASFERIMENTO FARMACI CASI DI PARTI MANO AHC CAZZOLA	40	40	0	NESSUNA VARIAZIONE	RIC
6040404000000	3.20.40.30.04000000.0000	Quota mediatrice contributo vincolato differenziato per ricerca da IRCCS PADOVA	RIC	2015	REV. 18/10 DEL 18/12/15	AIFA	CONVENZIONI BIRESOAN 2014	1.000	1.000	0	-1.000 COPERTURA COSTI	RIC
6040404000000	3.20.40.30.04000000.0000	Quota mediatrice contributo vincolato differenziato per ricerca da IRCCS PADOVA	RIC	2015	REV. 08 DEL 14/02/15	CENTRO NAZIONALE TRAPIANTI	CONTRIBUTO PER LA RICERCA DA TRAPIANTI (VITTORE)	19.000	19.000	0	-19.000 RIDUZIONE CREDITO	RIC
6040404000000	3.20.40.30.04000000.0000	Quota mediatrice contributo vincolato differenziato per ricerca da IRCCS PADOVA	RIC	2015	REV. 27/01/16/2015	MINISTERO DELLA SALUTE	PROGETTO DI SOPRAVVIVENZA NELLE PATOLOGIE ONCOLOGICHE (VITTORE)	5.599	5.599	0	-5.599 RIDUZIONE CREDITO	RIC
6040404000000	3.20.40.30.04000000.0000	Quota mediatrice contributo vincolato differenziato per ricerca da IRCCS PADOVA	RIC	2015	PROCEDIMENTO P. 2/10/10/1081	MINISTERO ECONOMIA E FINANZE	CONTRIBUTO ECONOMICO	16.794	16.794	0	NESSUNA VARIAZIONE	RIC
6040404000000	3.20.40.30.04000000.0000	Quota mediatrice contributo vincolato differenziato per ricerca da IRCCS PADOVA	RIC	2015	REV. 07/01 DEL 27/02/15	MINISTERO ECONOMIA E FINANZE	CONTRIBUTO ECONOMICO	53.715	53.715	0	NESSUNA VARIAZIONE	RIC
6040404000000	3.20.40.30.04000000.0000	Quota mediatrice contributo vincolato differenziato per ricerca da IRCCS PADOVA	RIC	2016	REV. 19/08/2016	MINISTERO ECONOMIA E FINANZE	CONTRIBUTO ECONOMICO	10.777	10.777	0	-10.777 COPERTURA COSTI	RIC
6040404000000	3.20.40.30.04000000.0000	Quota mediatrice contributo vincolato differenziato per ricerca da IRCCS PADOVA	RIC	2016	PROPOSTA DI DETERMINA P. 20/0003/1025	MINISTERO DELLA SALUTE	FINANZIAMENTO "BIRESOAN" ANNO 2016	29.227	29.227	0	NESSUNA VARIAZIONE	RIC
6040404000000	3.20.40.30.04000000.0000	Quota mediatrice contributo vincolato differenziato per ricerca da IRCCS PADOVA	RIC	2016	D.G. 05/11/2016	FISCR - ANDALUSIAN PUBLIC HEALTH	PROGETTO CONSERVATIVO TALLUSI (ISE - "RIFUGIO BOLOGNA", S. ORSOLA MAURIZI", "PULVINOZIONE DELLA VALLATA) MEDIANTE TRATTAMENTO (EMATOLOGIA)	17.500	17.500	0	NESSUNA VARIAZIONE	RIC
6040404000000	3.20.40.30.04000000.0000	Quota mediatrice contributo vincolato differenziato per ricerca da IRCCS PADOVA	RIC	2016	4/7/16	UNIVERSITA' DI PAVIA	DEI PARTENARIATO PROF. CAZZOLA (RINNOVO) GIUGNO 2016	4.610	4.610	0	NESSUNA VARIAZIONE	RIC
6040404000000	3.20.40.30.04000000.0000	Quota mediatrice contributo vincolato differenziato per ricerca da IRCCS PADOVA	RIC	2016	REV. 31/08/2016	UNIVERSITA' DI PAVIA	DEI PARTENARIATO PROF. CAZZOLA (RINNOVO) GIUGNO 2016	1.000	1.000	0	NESSUNA VARIAZIONE	RIC
6040404000000	3.20.40.30.04000000.0000	Quota mediatrice contributo vincolato differenziato per ricerca da IRCCS PADOVA	RIC	2016	REV. 24/2/16/15/03/2016	UNIVERSITA' DI PAVIA	DEI PARTENARIATO PROF. CAZZOLA (RINNOVO) GIUGNO 2016	1.000	1.000	0	NESSUNA VARIAZIONE	RIC
6040404000000	3.20.40.30.04000000.0000	Quota mediatrice contributo vincolato differenziato per ricerca da IRCCS PADOVA	RIC	2016	P. 20/10/2013/388	UNIVERSITA' DI PAVIA	CONTRIBUTO STUDIO OSSERVAZIONALE SU PAZIENTI CON PATOLOGIA INFAMMATORIA E	1.000	1.000	0	NESSUNA VARIAZIONE	RIC
6040404000000	3.20.40.30.04000000.0000	Quota mediatrice contributo vincolato differenziato per ricerca da IRCCS PADOVA	RIC	2016	P. 20/0001/2519	UNIVERSITA' DI PAVIA	PROGETTO DI RICERCA "STUDIO PIVASSA COD" (PAIN/09/16/2)	1.356	1.356	0	-136 COPERTURA COSTI	RIC
6040404000000	3.20.40.30.04000000.0000	Quota mediatrice contributo vincolato differenziato per ricerca da IRCCS PADOVA	RIC	2017	REV. 19/08/2017	REGIONE DELLO STATO	ASSEGNAZIONE SU UDIO ANNO 2015	12.396	12.396	0	NESSUNA VARIAZIONE	RIC
6040404000000	3.20.40.30.04000000.0000	Quota mediatrice contributo vincolato differenziato per ricerca da IRCCS PADOVA	RIC	2017	P. 20/10/01/681	MINISTERO DELLA SALUTE	PER LA PREVENZIONE DI FIBROSIS POLMONARE (VITTORE)	9.779	9.779	0	NESSUNA VARIAZIONE	RIC
6040404000000	3.20.40.30.04000000.0000	Quota mediatrice contributo vincolato differenziato per ricerca da IRCCS PADOVA	RIC	2017	NOTA 0005/06 P. 19/07/2017/P. 20/0003/1025	IRCCS UNIVERSITÀ	CONTRIBUTO SISTEMA BIRESOAN ANNO 2016	30.700	30.700	0	NESSUNA VARIAZIONE	RIC
6040404000000	3.20.40.30.04000000.0000	Quota mediatrice contributo vincolato differenziato per ricerca da IRCCS PADOVA	RIC	2017	CDIA 71/2016	WORLD HEALTH ORGANIZATION	COLLABORAZIONE PRESSO L'INGEGNERIA CLINICA	716	716	0	NESSUNA VARIAZIONE	RIC
6040404000000	3.20.40.30.04000000.0000	Quota mediatrice contributo vincolato differenziato per ricerca da IRCCS PADOVA	RIC	2017	ORDINATA DI PAGAMENTO 2/2017	UNIVERSITA' STUDI DI PAVIA	CONTRIBUTO PER PARTENARIATO PROF. CAZZOLA (RINNOVO) GIUGNO 2016	5.343	5.343	0	NESSUNA VARIAZIONE	RIC
6040404000000	3.20.40.30.04000000.0000	Quota mediatrice contributo vincolato differenziato per ricerca da IRCCS PADOVA	RIC	2017	14/02/16/06 DEL 27/02/2017	FONDO REGIONALE PER LA SANITA'	CONTRIBUTO PER PARTENARIATO PROF. CAZZOLA (RINNOVO) GIUGNO 2016	1.620.315	1.620.315	0	NESSUNA VARIAZIONE	RIC
6040404000000	3.20.40.30.04000000.0000	Quota mediatrice contributo vincolato differenziato per ricerca da IRCCS PADOVA	RIC	2017	D.G. 02/04/17	FONDO REGIONALE PER LA SANITA'	CONTRIBUTO PER PARTENARIATO PROF. CAZZOLA (RINNOVO) GIUGNO 2016	2.887.058	2.887.058	0	NESSUNA VARIAZIONE	RIC
6040404000000	3.20.40.30.04000000.0000	Quota mediatrice contributo vincolato differenziato per ricerca da IRCCS PADOVA	RIC	2017	D.G. 07/07/2017	FONDO REGIONALE PER LA SANITA'	CONTRIBUTO PER PARTENARIATO PROF. CAZZOLA (RINNOVO) GIUGNO 2016	1.000	1.000	0	NESSUNA VARIAZIONE	RIC
6040404000000	3.20.40.30.04000000.0000	Quota mediatrice contributo vincolato differenziato per ricerca da IRCCS PADOVA	RIC	2017	D.G. 19/08/2017/0181/09/2017/P. 20/10/01/681	UNIVERSITA' STUDI DI PAVIA	CONTRIBUTO PER PARTENARIATO PROF. CAZZOLA (RINNOVO) GIUGNO 2016	10.000	10.000	0	NESSUNA VARIAZIONE	RIC
6040404000000	3.20.40.30.04000000.0000	Quota mediatrice contributo vincolato differenziato per ricerca da IRCCS PADOVA	RIC	2017	SAIUNA 2/002/04/02 DEL 16/05/2010	STITUTO SUPERIORE DI SANITÀ	CONTRIBUTO PER PARTENARIATO PROF. CAZZOLA (RINNOVO) GIUGNO 2016	3.100	3.100	0	-360 COPERTURA COSTI	RIC
6040404000000	3.20.40.30.04000000.0000	Quota mediatrice contributo vincolato differenziato per ricerca da IRCCS PADOVA	RIC	2017	REV. 12/2/2018	AIFA	CONTRIBUTO PER PARTENARIATO PROF. CAZZOLA (RINNOVO) GIUGNO 2016	2.754	2.754	0	-1572/64 COPERTURA COSTI	RIC
6040404000000	3.20.40.30.04000000.0000	Quota mediatrice contributo vincolato differenziato per ricerca da IRCCS PADOVA	RIC	2017	P. 20/10/01/1416	STITUTO SUPERIORE DI SANITÀ	CONTRIBUTO PER PARTENARIATO PROF. CAZZOLA (RINNOVO) GIUGNO 2016	26.400	26.400	0	NESSUNA VARIAZIONE	RIC
6040404000000	3.20.40.30.04000000.0000	Quota mediatrice contributo vincolato differenziato per ricerca da IRCCS PADOVA	RIC	2018	D.G. 13/02/2018	AIFA	CONTRIBUTO PER PARTENARIATO PROF. CAZZOLA (RINNOVO) GIUGNO 2016	498.816	498.816	0	NESSUNA VARIAZIONE	RIC
6040404000000	3.20.40.30.04000000.0000	Quota mediatrice contributo vincolato differenziato per ricerca da IRCCS PADOVA	RIC	2018	AF/002/002-218/2018	NULL	CONTRIBUTO PER PARTENARIATO PROF. CAZZOLA (RINNOVO) GIUGNO 2016	6.051	6.051	0	NESSUNA VARIAZIONE	RIC
6040404000000	3.20.40.30.04000000.0000	Quota mediatrice contributo vincolato differenziato per ricerca da IRCCS PADOVA	RIC	2018	REV. 12/2/2018	AIFA	CONTRIBUTO PER PARTENARIATO PROF. CAZZOLA (RINNOVO) GIUGNO 2016	12.551	12.551	0	-12.249 COPERTURA COSTI	RIC





6040405000000	3.20.40.30.05000000000	RIC	Quota realizzare contributo vincolato differenzato per ricerca da privati	RIC	2014 MF3.C.D.A. 01/21/03/04/14	ACTION ITALIA	DONAZIONE A FAVORE DELLA STRUTTURA DI NEUROLOGIA DEL DIPARTIMENTO AREA MEDICA	80	90	0	NESSUNA VARIAZIONE	RIC
6040405000000	3.20.40.30.05000000000	RIC	Quota realizzare contributo vincolato differenzato per ricerca da privati	RIC	2014 MF3.C.D.A. 01/21/03/04/14	ARVEST S.P.A.	CONTRIBUTO A SOSTEGNO DELL'ATTIVITA' CHIRURGICA ELOGICA	2.000	1.970	-30	COPIRTUA COSTI	RIC
6040405000000	3.20.40.30.05000000000	RIC	Quota realizzare contributo vincolato differenzato per ricerca da privati	RIC	2014 MF3.C.D.A. 01/24/11/03/14	ARQUEG SOSTAS S.P.A.	CONTRIBUTO A SOSTEGNO DELL'ATTIVITA' INFERMISTICA E DI FISIOTERAPIA	1.000	1.000	0	NESSUNA VARIAZIONE	RIC
6040405000000	3.20.40.30.05000000000	RIC	Quota realizzare contributo vincolato differenzato per ricerca da privati	RIC	2014 MF3.C.D.A. 01/15/11/03/14	COMED ITALIA	INERENTI LEVANTO DI NUOVE TECNOLOGIE IN CHIRURGIA ELOGICA	1.000	1.000	0	NESSUNA VARIAZIONE	RIC
6040405000000	3.20.40.30.05000000000	RIC	Quota realizzare contributo vincolato differenzato per ricerca da privati	RIC	2014 MF3.JG.0.0683/EL/14/07/14	ARC	CONTRIBUTO A SOSTEGNO DELL'ATTIVITA' PARTICIPAZIONE AL 5 ANNO DI ATTIVITA' DELLA SOCIETA' ITALIANA DI NEUROLOGIA	2.024	0	-2.024	RIDUZIONE CREDITO	RIC
6040405000000	3.20.40.30.05000000000	RIC	Quota realizzare contributo vincolato differenzato per ricerca da privati	RIC	2014 MF3.JG.0.0683/EL/14/07/14	ST AUTOKOORD DI MILANO	DEATH DURING MYOCARDIAL ISCHEMIA. PARTICIPAZIONE AL 5 ANNO DI ATTIVITA' DELLA SOCIETA' ITALIANA DI NEUROLOGIA	8.134	8.134	0	NESSUNA VARIAZIONE	RIC
6040405000000	3.20.40.30.05000000000	RIC	Quota realizzare contributo vincolato differenzato per ricerca da privati	RIC	2014 MF3.C.D.A. 02/41/12/09/14	FONDAZIONE BANCA DEL CREDITO ITALIANO	RICERCA "LA NANOTECHNOLOGIA APPLICATA AL TRATTAMENTO DEI TUMORI" (PROGETTO DI RICERCA IN COLLABORAZIONE CON I CENTRI DI RICERCA IN PATOLOGIA CELLULARE E MOLECOLARE)	982	982	0	NESSUNA VARIAZIONE	RIC
6040405000000	3.20.40.30.05000000000	RIC	Quota realizzare contributo vincolato differenzato per ricerca da privati	RIC	2014 MF3.JG.0.0981/EL/08/08/14	GELO SCIENCES SRL	CONTRIBUTO A SOSTEGNO DELL'ATTIVITA' INFERMISTICA E DI FISIOTERAPIA	11.097	11.097	0	NESSUNA VARIAZIONE	RIC
6040405000000	3.20.40.30.05000000000	RIC	Quota realizzare contributo vincolato differenzato per ricerca da privati	RIC	2014 00026/2014	AS.S.M. PANVA SPA	SUPPORTO S.C. ONCOLOGIA PEDIATRICA P. 20/00/03/821	308	108	-200	NESSUNA VARIAZIONE	RIC
6040405000000	3.20.40.30.05000000000	RIC	Quota realizzare contributo vincolato differenzato per ricerca da privati	RIC	2014 MF3.C.D.A. 02/38/12/09/14	PIRELLA G.S. S.R.L.	DONAZIONE A FAVORE DEL TITOLO DI "AMBULATORIO PER IL PRODOTTO "NON INVASIVO" A SOSTEGNO DEL PRODOTTO "NON INVASIVO" A SOSTEGNO DEL PRODOTTO "NON INVASIVO"	3.000	500	-2.500	COPIRTUA COSTI	RIC
6040405000000	3.20.40.30.05000000000	RIC	Quota realizzare contributo vincolato differenzato per ricerca da privati	RIC	2014 MF3.C.D.A. 02/37/11/12/14	SHIRI ITALIA S.P.A.	DONAZIONE A SOSTEGNO DELL'ATTIVITA' INFERMISTICA E DI FISIOTERAPIA	81	81	0	NESSUNA VARIAZIONE	RIC
6040405000000	3.20.40.30.05000000000	RIC	Quota realizzare contributo vincolato differenzato per ricerca da privati	RIC	2014 MF3.C.D.A. 02/36/09/12/14	BAXTER SPA	ATTIVITA' DI RICERCA IN NEUROLOGIA	5.000	5.000	0	NESSUNA VARIAZIONE	RIC
6040405000000	3.20.40.30.05000000000	RIC	Quota realizzare contributo vincolato differenzato per ricerca da privati	RIC	2014 02/27/2014 - 2.201.000.2507	BAYER	MASSIMA SULLA SALUTE DEL CONSUMATORE (PRODOTTO "NON INVASIVO" A SOSTEGNO DEL PRODOTTO "NON INVASIVO" A SOSTEGNO DEL PRODOTTO "NON INVASIVO")	2.000	2.000	0	NESSUNA VARIAZIONE	RIC
6040405000000	3.20.40.30.05000000000	RIC	Quota realizzare contributo vincolato differenzato per ricerca da privati	RIC	2014 00073/2014 P.201.000.2507	ACTION ITALIA	MASSIMA SULLA SALUTE DEL CONSUMATORE (PRODOTTO "NON INVASIVO" A SOSTEGNO DEL PRODOTTO "NON INVASIVO" A SOSTEGNO DEL PRODOTTO "NON INVASIVO")	2.000	2.000	0	NESSUNA VARIAZIONE	RIC
6040405000000	3.20.40.30.05000000000	RIC	Quota realizzare contributo vincolato differenzato per ricerca da privati	RIC	2014 MF3.JG.0628/6/07/14	AUGUST S.R.L.	PRODOTTO DI RICERCA DAL TITOLO "NON INVASIVO" A SOSTEGNO DEL PRODOTTO "NON INVASIVO" A SOSTEGNO DEL PRODOTTO "NON INVASIVO"	30.000	30.000	0	NESSUNA VARIAZIONE	RIC
6040405000000	3.20.40.30.05000000000	RIC	Quota realizzare contributo vincolato differenzato per ricerca da privati	RIC	2014 MF3.JG.0.0964/EL/11/07/04	OPHI INNOVATION PARK	PRODOTTO DI RICERCA DAL TITOLO "NON INVASIVO" A SOSTEGNO DEL PRODOTTO "NON INVASIVO" A SOSTEGNO DEL PRODOTTO "NON INVASIVO"	44.660	44.660	0	NESSUNA VARIAZIONE	RIC
6040405000000	3.20.40.30.05000000000	RIC	Quota realizzare contributo vincolato differenzato per ricerca da privati	RIC	2014 02/29/2014 P.201.000.2507	GIANDOTTI ITALIA S.P.A.	SPERIMENTAZIONE CLINICA DAL TITOLO "ULTRASONICHE PER INERENTI" (PRODOTTO "NON INVASIVO" A SOSTEGNO DEL PRODOTTO "NON INVASIVO" A SOSTEGNO DEL PRODOTTO "NON INVASIVO")	34.004	24.004	-10.000	COPIRTUA COSTI	RIC
6040405000000	3.20.40.30.05000000000	RIC	Quota realizzare contributo vincolato differenzato per ricerca da privati	RIC	2014 02/28/2014 P.201.000.2507	DOPIE	SPERIMENTAZIONE CLINICA DAL TITOLO "ULTRASONICHE PER INERENTI" (PRODOTTO "NON INVASIVO" A SOSTEGNO DEL PRODOTTO "NON INVASIVO" A SOSTEGNO DEL PRODOTTO "NON INVASIVO")	4.000	4.000	0	NESSUNA VARIAZIONE	RIC
6040405000000	3.20.40.30.05000000000	RIC	Quota realizzare contributo vincolato differenzato per ricerca da privati	RIC	2014 MF3.C.D.A. 02/36/09/12/14	A.S. ASSOC. PER I BAMBINI	CONTRIBUTO A SOSTEGNO DELL'ATTIVITA' INFERMISTICA E DI FISIOTERAPIA	4.000	4.000	0	NESSUNA VARIAZIONE	RIC
6040405000000	3.20.40.30.05000000000	RIC	Quota realizzare contributo vincolato differenzato per ricerca da privati	RIC	2014 MF3.C.D.A. 02/36/09/12/14	PANFI (CONTRIL) S. CO.	CONTRIBUTO A SOSTEGNO DELL'ATTIVITA' INFERMISTICA E DI FISIOTERAPIA	7.000	7.000	0	NESSUNA VARIAZIONE	RIC
6040405000000	3.20.40.30.05000000000	RIC	Quota realizzare contributo vincolato differenzato per ricerca da privati	RIC	2014 MAIL DE 03/11/2014 P.201.000.2507	FAMITALIA S.R.L.	CONTRIBUTO A SOSTEGNO DELL'ATTIVITA' INFERMISTICA E DI FISIOTERAPIA	1.000	1.000	0	NESSUNA VARIAZIONE	RIC
6040405000000	3.20.40.30.05000000000	RIC	Quota realizzare contributo vincolato differenzato per ricerca da privati	RIC	2014 13/21/15 LETTERA DEL 01/11/2014 P.201.000.2507	FAMITALIA S.P.A.	SPONSORIZZAZIONE CONGRESSO HPV - PAVIA 20.10.2015	1.000	1.000	0	NESSUNA VARIAZIONE	RIC
6040405000000	3.20.40.30.05000000000	RIC	Quota realizzare contributo vincolato differenzato per ricerca da privati	RIC	2014 REV. 23/10/2014	MATTEL CHIRURGIA F.O.U.	CONTRIBUTO A SOSTEGNO DELL'ATTIVITA' INFERMISTICA E DI FISIOTERAPIA	695	695	0	NESSUNA VARIAZIONE	RIC
6040405000000	3.20.40.30.05000000000	RIC	Quota realizzare contributo vincolato differenzato per ricerca da privati	RIC	2014 DETERMINA N.3/26/02/01 DEL 24/7/2015	ARC	CONTRIBUTO A SOSTEGNO DELL'ATTIVITA' INFERMISTICA E DI FISIOTERAPIA	167	167	0	NESSUNA VARIAZIONE	RIC
6040405000000	3.20.40.30.05000000000	RIC	Quota realizzare contributo vincolato differenzato per ricerca da privati	RIC	2014 DETERMINA N.3/26/02/01 DEL 24/7/2015	AZZ COMMERCIAL ITALY	CONTRIBUTO A SOSTEGNO DELL'ATTIVITA' INFERMISTICA E DI FISIOTERAPIA	640	640	0	NESSUNA VARIAZIONE	RIC
6040405000000	3.20.40.30.05000000000	RIC	Quota realizzare contributo vincolato differenzato per ricerca da privati	RIC	2014 DETERMINA N.3/113/2014	FONDAZIONE CESARE SP	ATTIVITA' CONTINUTI EDITORIALI DA PARTE DI S.C. AUTOLUCA	8.051	8.051	0	NESSUNA VARIAZIONE	RIC
6040405000000	3.20.40.30.05000000000	RIC	Quota realizzare contributo vincolato differenzato per ricerca da privati	RIC	2014 DETERMINA N.3/26/02/01 DEL 24/7/2015	CONTRATTO "DENTRE LA CHIRURGIA"	CONTRIBUTO A SOSTEGNO DELLA CHIRURGIA PEDIATRICA PER RICOSTRUZIONI E	1.000	1.000	0	NESSUNA VARIAZIONE	RIC
6040405000000	3.20.40.30.05000000000	RIC	Quota realizzare contributo vincolato differenzato per ricerca da privati	RIC	2014 DETERMINA N.3/26/02/01 DEL 24/7/2015	FAMITALIA SRL	CONTRIBUTO A SOSTEGNO DELLA CHIRURGIA PEDIATRICA PER RICOSTRUZIONI E	1.000	464	-536	COPIRTUA COSTI	RIC
6040405000000	3.20.40.30.05000000000	RIC	Quota realizzare contributo vincolato differenzato per ricerca da privati	RIC	2014 DETERMINA N.3/26/02/01 DEL 24/7/2015	NOVARTIS FAMIA SPA	CONTRIBUTO A SOSTEGNO DELLA CHIRURGIA PEDIATRICA PER RICOSTRUZIONI E	2.750	0	-2.750	COPIRTUA COSTI	RIC
6040405000000	3.20.40.30.05000000000	RIC	Quota realizzare contributo vincolato differenzato per ricerca da privati	RIC	2014 MF3.C.D.A. 02/11/01/22/7/14	BM.FAV	CONVENZIONI DI PARTNERSHIP SCIENTIFICA TRA FARMACEUTICI (ANNI 2013/2016)	7.564	7.564	0	NESSUNA VARIAZIONE	RIC
6040405000000	3.20.40.30.05000000000	RIC	Quota realizzare contributo vincolato differenzato per ricerca da privati	RIC	2015 DELIBERAZIONE N.3/COM/09 DEL 13/7/15	PRIVATI	CONTRIBUTO PER RICERCA CO/ONCOPATOLOGIA PEDIATRICA	558	558	0	NESSUNA VARIAZIONE	RIC
6040405000000	3.20.40.30.05000000000	RIC	Quota realizzare contributo vincolato differenzato per ricerca da privati	RIC	2015 DELIBERAZIONE N.3/COM/09 DEL 13/7/15	PRIVATI	CONTRIBUTO PER RICERCA CO/ONCOPATOLOGIA PEDIATRICA	313	0	-313	COPIRTUA COSTI	RIC
6040405000000	3.20.40.30.05000000000	RIC	Quota realizzare contributo vincolato differenzato per ricerca da privati	RIC	2015 DELIBERAZIONE N.3/COM/09 DEL 13/7/15	PRIVATI	CONTRIBUTO PER RICERCA CO/ONCOPATOLOGIA PEDIATRICA	6.175	5.528	-647	COPIRTUA COSTI	RIC
6040405000000	3.20.40.30.05000000000	RIC	Quota realizzare contributo vincolato differenzato per ricerca da privati	RIC	2015 REV. 30/09/2015	PRIVATI	DONAZIONE PER RICERCA CO/ONCOPATOLOGIA PEDIATRICA	1.201	1.201	0	NESSUNA VARIAZIONE	RIC
6040405000000	3.20.40.30.05000000000	RIC	Quota realizzare contributo vincolato differenzato per ricerca da privati	RIC	2015 REV. 30/09/2015	PRIVATI	DONAZIONE PER RICERCA CO/ONCOPATOLOGIA PEDIATRICA	200	200	0	NESSUNA VARIAZIONE	RIC
6040405000000	3.20.40.30.05000000000	RIC	Quota realizzare contributo vincolato differenzato per ricerca da privati	RIC	2015 REV. 75/2015 - 29/02/16	PRIVATI	DONAZIONE PER RICERCA CO/ONCOPATOLOGIA PEDIATRICA	1.768	1.768	0	NESSUNA VARIAZIONE	RIC
6040405000000	3.20.40.30.05000000000	RIC	Quota realizzare contributo vincolato differenzato per ricerca da privati	RIC	2015 REV. 30/06/16/07/2015	PRIVATI	DONAZIONE PER RICERCA CO/ONCOPATOLOGIA PEDIATRICA	260	260	0	NESSUNA VARIAZIONE	RIC
6040405000000	3.20.40.30.05000000000	RIC	Quota realizzare contributo vincolato differenzato per ricerca da privati	RIC	2015 REV. 24/04/2015	PRIVATI	DONAZIONE PER RICERCA CO/ONCOPATOLOGIA PEDIATRICA	50	50	0	NESSUNA VARIAZIONE	RIC
6040405000000	3.20.40.30.05000000000	RIC	Quota realizzare contributo vincolato differenzato per ricerca da privati	RIC	2015 REV. 16/07/2015	PRIVATI	DONAZIONE PER RICERCA CO/ONCOPATOLOGIA PEDIATRICA	500	500	0	NESSUNA VARIAZIONE	RIC
6040405000000	3.20.40.30.05000000000	RIC	Quota realizzare contributo vincolato differenzato per ricerca da privati	RIC	2015 C.D.A. 03/08/2015	GRIGIOMI STOC. UBE	DONAZIONE PER RICERCA CO/ONCOPATOLOGIA PEDIATRICA	3.000	3.000	0	NESSUNA VARIAZIONE	RIC
6040405000000	3.20.40.30.05000000000	RIC	Quota realizzare contributo vincolato differenzato per ricerca da privati	RIC	2015 C.D.A. 0017/2016 REV. 311/2015	SCOLA PRIMARIA DI CO/ONCOPATOLOGIA PEDIATRICA	CONTRIBUTO PER ATTIVITA' DI RICERCA CO/ONCOPATOLOGIA PEDIATRICA	1.000	1.000	0	NESSUNA VARIAZIONE	RIC



6040405000000	3.20.40.30.0500000000000	RIC	2015	REV.20/12/2015	PRIVATI	CONTRIBUTO "UN GIORNO PER LA PEDIATRIA" DONAZIONE PER ONCOLOGIA	CONTRIBUTO "UN GIORNO PER LA PEDIATRIA" DONAZIONE PER ONCOLOGIA	3.000	3.000	0	NESSUNA VARIAZIONE	RIC
6040405000000	3.20.40.30.0500000000000	RIC	2015	REV.24/08/2015	PRIVATI	CONTRIBUTO PER ATTIVITÀ DI RICERCA IN ONCOLOGIA	CONTRIBUTO PER ATTIVITÀ DI RICERCA IN ONCOLOGIA	140	140	0	NESSUNA VARIAZIONE	RIC
6040405000000	3.20.40.30.0500000000000	RIC	2015	REV.30/10/2015	PAVANEL	CONTRIBUTO PER ATTIVITÀ DI RICERCA IN ONCOLOGIA	CONTRIBUTO PER ATTIVITÀ DI RICERCA IN ONCOLOGIA	10,076	9,000	-776	COPIERTURA COSTI	RIC
6040405000000	3.20.40.30.0500000000000	RIC	2015	NOTA DEL 12/20/2015	NUCLEO SPA	SPONDAZIONE CONGRESSO "INFLUENZA E PATOLOGIA RESPIRATORIA"	SPONDAZIONE CONGRESSO "INFLUENZA E PATOLOGIA RESPIRATORIA"	1,000	1,000	0	NESSUNA VARIAZIONE	RIC
6040405000000	3.20.40.30.0500000000000	RIC	2015	DELIBERAZIONE N.10/04/2015 DEL 17/12/15	IL PHARMA SPA	SPONDAZIONE PER ATTIVITÀ DI RICERCA IN ONCOLOGIA	SPONDAZIONE PER ATTIVITÀ DI RICERCA IN ONCOLOGIA	3,000	3,000	0	NESSUNA VARIAZIONE	RIC
6040405000000	3.20.40.30.0500000000000	RIC	2015	DELIBERAZIONE N.10/04/2015 DEL 17/12/15	FONDAZIONE CARIPLO	SPONDAZIONE PER ATTIVITÀ DI RICERCA IN ONCOLOGIA	SPONDAZIONE PER ATTIVITÀ DI RICERCA IN ONCOLOGIA	10,571	0	-10,571	REDAZIONE CREDITO	RIC
6040405000000	3.20.40.30.0500000000000	RIC	2015	DELIBERAZIONE N.10/04/2015 DEL 17/12/15	STALLERGENES	CONTRIBUTO PER ATTIVITÀ DI RICERCA IN ONCOLOGIA	CONTRIBUTO PER ATTIVITÀ DI RICERCA IN ONCOLOGIA	2	2	0	NESSUNA VARIAZIONE	RIC
6040405000000	3.20.40.30.0500000000000	RIC	2015	NOTA DEL 17/10/2015	SOCIETA ITALIANA PER LA RICERCA IN ONCOLOGIA	CONTRIBUTO PER ATTIVITÀ DI RICERCA IN ONCOLOGIA	CONTRIBUTO PER ATTIVITÀ DI RICERCA IN ONCOLOGIA	4,886	502	-4,384	COPIERTURA COSTI	RIC
6040405000000	3.20.40.30.0500000000000	RIC	2015	DELIBERAZIONE CON N.1/00/15 DEL 13/12/15	BAXTER SPA	CONTRIBUTO PER ATTIVITÀ DI RICERCA IN ONCOLOGIA	CONTRIBUTO PER ATTIVITÀ DI RICERCA IN ONCOLOGIA	83	83	0	NESSUNA VARIAZIONE	RIC
6040405000000	3.20.40.30.0500000000000	RIC	2015	DELIBERAZIONE CON N.1/03/15 DEL 26/07/2015	SOCIETA ITALIANA PER LA RICERCA IN ONCOLOGIA	CONTRIBUTO PER ATTIVITÀ DI RICERCA IN ONCOLOGIA	CONTRIBUTO PER ATTIVITÀ DI RICERCA IN ONCOLOGIA	80	80	0	NESSUNA VARIAZIONE	RIC
6040405000000	3.20.40.30.0500000000000	RIC	2015	DELIBERAZIONE CON N.1/03/15 DEL 26/07/2015	INTERMEDICA SPA	CONTRIBUTO PER ATTIVITÀ DI RICERCA IN ONCOLOGIA	CONTRIBUTO PER ATTIVITÀ DI RICERCA IN ONCOLOGIA	1,000	1,000	0	NESSUNA VARIAZIONE	RIC
6040405000000	3.20.40.30.0500000000000	RIC	2015	DELIBERAZIONE CON N.1/03/15 DEL 26/07/2015	BAXTER SPA	SPONDAZIONE PER ATTIVITÀ DI RICERCA IN ONCOLOGIA	SPONDAZIONE PER ATTIVITÀ DI RICERCA IN ONCOLOGIA	1,025	0	-1,025	COPIERTURA COSTI	RIC
6040405000000	3.20.40.30.0500000000000	RIC	2015	DELIBERAZIONE CON N.1/03/15 DEL 26/07/2015	BAXTER SPA	CONTRIBUTO PER ATTIVITÀ DI RICERCA IN ONCOLOGIA	CONTRIBUTO PER ATTIVITÀ DI RICERCA IN ONCOLOGIA	2,200	2,200	0	NESSUNA VARIAZIONE	RIC
6040405000000	3.20.40.30.0500000000000	RIC	2015	NOTA DEL 12/20/2015	INJIA ENME SRL	CONTRIBUTO PER ATTIVITÀ DI RICERCA IN ONCOLOGIA	CONTRIBUTO PER ATTIVITÀ DI RICERCA IN ONCOLOGIA	270	270	0	NESSUNA VARIAZIONE	RIC
6040405000000	3.20.40.30.0500000000000	RIC	2015	NOTA DEL 29/12/2015	PEZER	CONTRIBUTO PER ATTIVITÀ DI RICERCA IN ONCOLOGIA	CONTRIBUTO PER ATTIVITÀ DI RICERCA IN ONCOLOGIA	94	94	0	NESSUNA VARIAZIONE	RIC
6040405000000	3.20.40.30.0500000000000	RIC	2015	NOTA DEL 29/12/2015	PHARMA NITRA SPA	CONTRIBUTO PER ATTIVITÀ DI RICERCA IN ONCOLOGIA	CONTRIBUTO PER ATTIVITÀ DI RICERCA IN ONCOLOGIA	592	592	0	NESSUNA VARIAZIONE	RIC
6040405000000	3.20.40.30.0500000000000	RIC	2015	NOTA DEL 22/12/2015	MYNATAS	CONTRIBUTO PER ATTIVITÀ DI RICERCA IN ONCOLOGIA	CONTRIBUTO PER ATTIVITÀ DI RICERCA IN ONCOLOGIA	33,854	33,854	0	NESSUNA VARIAZIONE	RIC
6040405000000	3.20.40.30.0500000000000	RIC	2015	DELIBERAZIONE CON N.1/04/15 DEL 27/12/15	NOVITUM SRL	CONTRIBUTO PER ATTIVITÀ DI RICERCA IN ONCOLOGIA	CONTRIBUTO PER ATTIVITÀ DI RICERCA IN ONCOLOGIA	1,199	1,199	0	NESSUNA VARIAZIONE	RIC
6040405000000	3.20.40.30.0500000000000	RIC	2015	DELIBERAZIONE CON N.1/04/15 DEL 27/12/15	FONDAZIONE CARIPLO	CONTRIBUTO PER ATTIVITÀ DI RICERCA IN ONCOLOGIA	CONTRIBUTO PER ATTIVITÀ DI RICERCA IN ONCOLOGIA	27,539	27,539	0	NESSUNA VARIAZIONE	RIC
6040405000000	3.20.40.30.0500000000000	RIC	2015	NOTA DEL 17/04/15	A.E.I. ASSOCIAZIONI FARMACIA EMATOLOGIA	CONTRIBUTO PER ATTIVITÀ DI RICERCA IN ONCOLOGIA	CONTRIBUTO PER ATTIVITÀ DI RICERCA IN ONCOLOGIA	3,643	3,643	0	NESSUNA VARIAZIONE	RIC
6040405000000	3.20.40.30.0500000000000	RIC	2015	NOTA DEL 17/04/15	PHARMA NITRA SPA	CONTRIBUTO PER ATTIVITÀ DI RICERCA IN ONCOLOGIA	CONTRIBUTO PER ATTIVITÀ DI RICERCA IN ONCOLOGIA	1,000	1,000	0	NESSUNA VARIAZIONE	RIC
6040405000000	3.20.40.30.0500000000000	RIC	2015	DETERMINAZIONE N.219/12 - RIF. 2016 (BOP)	UNIVERSITA' DEL GIUGO	CONTRIBUTO PER ATTIVITÀ DI RICERCA IN ONCOLOGIA	CONTRIBUTO PER ATTIVITÀ DI RICERCA IN ONCOLOGIA	26,729	26,729	0	NESSUNA VARIAZIONE	RIC
6040405000000	3.20.40.30.0500000000000	RIC	2015	NOTA DEL 7/8/2015 CON N.237/15	SOCIETA ITALIANA PER LA RICERCA IN ONCOLOGIA	CONTRIBUTO PER ATTIVITÀ DI RICERCA IN ONCOLOGIA	CONTRIBUTO PER ATTIVITÀ DI RICERCA IN ONCOLOGIA	85	85	0	NESSUNA VARIAZIONE	RIC
6040405000000	3.20.40.30.0500000000000	RIC	2015	NOTA DEL 15/9/2015	BIUNO PHARMACEUTICALS SPA	CONTRIBUTO PER ATTIVITÀ DI RICERCA IN ONCOLOGIA	CONTRIBUTO PER ATTIVITÀ DI RICERCA IN ONCOLOGIA	4,36	4,36	0	NESSUNA VARIAZIONE	RIC
6040405000000	3.20.40.30.0500000000000	RIC	2015	P.2010038/15 - D.G. 04/08/2015	DEAD SCIENCES SRL	CONTRIBUTO PER ATTIVITÀ DI RICERCA IN ONCOLOGIA	CONTRIBUTO PER ATTIVITÀ DI RICERCA IN ONCOLOGIA	3,329	3,329	0	NESSUNA VARIAZIONE	RIC
6040405000000	3.20.40.30.0500000000000	RIC	2015	NOTA DEL 30/09/2015	PHARMA	CONTRIBUTO PER ATTIVITÀ DI RICERCA IN ONCOLOGIA	CONTRIBUTO PER ATTIVITÀ DI RICERCA IN ONCOLOGIA	3,000	3,000	0	NESSUNA VARIAZIONE	RIC
6040405000000	3.20.40.30.0500000000000	RIC	2015	NOTA DEL 30/09/2015	ACTIVON PHARMACEUTICALS	CONTRIBUTO PER ATTIVITÀ DI RICERCA IN ONCOLOGIA	CONTRIBUTO PER ATTIVITÀ DI RICERCA IN ONCOLOGIA	11,537	11,537	0	NESSUNA VARIAZIONE	RIC
6040405000000	3.20.40.30.0500000000000	RIC	2015	NOTA DEL 12/12/2015	AMOS DALLUS	CONTRIBUTO PER ATTIVITÀ DI RICERCA IN ONCOLOGIA	CONTRIBUTO PER ATTIVITÀ DI RICERCA IN ONCOLOGIA	500	500	0	NESSUNA VARIAZIONE	RIC
6040405000000	3.20.40.30.0500000000000	RIC	2015	NOTA DEL 15/10/2015	AGAL	CONTRIBUTO PER ATTIVITÀ DI RICERCA IN ONCOLOGIA	CONTRIBUTO PER ATTIVITÀ DI RICERCA IN ONCOLOGIA	1,000	1,000	0	NESSUNA VARIAZIONE	RIC
6040405000000	3.20.40.30.0500000000000	RIC	2015	PROPOSTA DI DETERMINAZIONE N.2010001/15/15	BAXTER SPA	CONTRIBUTO PER ATTIVITÀ DI RICERCA IN ONCOLOGIA	CONTRIBUTO PER ATTIVITÀ DI RICERCA IN ONCOLOGIA	4,000	4,000	0	NESSUNA VARIAZIONE	RIC
6040405000000	3.20.40.30.0500000000000	RIC	2015	DEL C.D.A. N.102/15 DEL 31/12/15	NOVO NORDISK S.P.A.	CONTRIBUTO PER ATTIVITÀ DI RICERCA IN ONCOLOGIA	CONTRIBUTO PER ATTIVITÀ DI RICERCA IN ONCOLOGIA	13,936	13,936	0	NESSUNA VARIAZIONE	RIC
6040405000000	3.20.40.30.0500000000000	RIC	2015	DELIBERAZIONE CON N.2/14 DEL 20/12/2015	SHIRE ITALIA S.P.A.	CONTRIBUTO PER ATTIVITÀ DI RICERCA IN ONCOLOGIA	CONTRIBUTO PER ATTIVITÀ DI RICERCA IN ONCOLOGIA	317	317	0	NESSUNA VARIAZIONE	RIC
6040405000000	3.20.40.30.0500000000000	RIC	2015	DELIBERAZIONE CON N.2/14 DEL 20/12/2015	RECOMED S.R.L.	CONTRIBUTO PER ATTIVITÀ DI RICERCA IN ONCOLOGIA	CONTRIBUTO PER ATTIVITÀ DI RICERCA IN ONCOLOGIA	24	24	0	NESSUNA VARIAZIONE	RIC
6040405000000	3.20.40.30.0500000000000	RIC	2015	DELIBERAZIONE CON N.2/14 DEL 20/12/2015	MOYNT SINAI SCHOOL OF MEDICINE	CONTRIBUTO PER ATTIVITÀ DI RICERCA IN ONCOLOGIA	CONTRIBUTO PER ATTIVITÀ DI RICERCA IN ONCOLOGIA	308	308	0	NESSUNA VARIAZIONE	RIC
6040405000000	3.20.40.30.0500000000000	RIC	2015	DELIBERAZIONE CON N.2/14 DEL 20/12/2015	AS. TRANSMEMBRANA S.R.L.	CONTRIBUTO PER ATTIVITÀ DI RICERCA IN ONCOLOGIA	CONTRIBUTO PER ATTIVITÀ DI RICERCA IN ONCOLOGIA	15	15	0	NESSUNA VARIAZIONE	RIC
6040405000000	3.20.40.30.0500000000000	RIC	2015	DELIBERAZIONE CON N.2/14 DEL 20/12/2015	ASTELLAS PHARMA	CONTRIBUTO PER ATTIVITÀ DI RICERCA IN ONCOLOGIA	CONTRIBUTO PER ATTIVITÀ DI RICERCA IN ONCOLOGIA	500	500	0	NESSUNA VARIAZIONE	RIC
6040405000000	3.20.40.30.0500000000000	RIC	2015	LETTERA DEL 04/12/2015	AMBA VITAMINUS SAS	CONTRIBUTO PER ATTIVITÀ DI RICERCA IN ONCOLOGIA	CONTRIBUTO PER ATTIVITÀ DI RICERCA IN ONCOLOGIA	2,750	2,750	0	NESSUNA VARIAZIONE	RIC
6040405000000	3.20.40.30.0500000000000	RIC	2015	DEL C.D.A. N.004/2017 - 27/04/2017	TECNOPIST SPA	CONTRIBUTO PER ATTIVITÀ DI RICERCA IN ONCOLOGIA	CONTRIBUTO PER ATTIVITÀ DI RICERCA IN ONCOLOGIA	2,000	2,000	0	NESSUNA VARIAZIONE	RIC
6040405000000	3.20.40.30.0500000000000	RIC	2015	2015/06/07	FONDAZIONE CARIPLO	CONTRIBUTO PER ATTIVITÀ DI RICERCA IN ONCOLOGIA	CONTRIBUTO PER ATTIVITÀ DI RICERCA IN ONCOLOGIA	1,000	1,000	0	NESSUNA VARIAZIONE	RIC
6040405000000	3.20.40.30.0500000000000	RIC	2015	DELIBERAZIONE N.10/04/2015 DEL 17/12/15	NOVARTIS FARMA	CONTRIBUTO PER ATTIVITÀ DI RICERCA IN ONCOLOGIA	CONTRIBUTO PER ATTIVITÀ DI RICERCA IN ONCOLOGIA	1,300	1,300	0	NESSUNA VARIAZIONE	RIC
6040405000000	3.20.40.30.0500000000000	RIC	2016	CDM 04/04/2017 - REV. 25/10/16 - 25/10/16	PRIVATI	CONTRIBUTO PER ATTIVITÀ DI RICERCA IN ONCOLOGIA	CONTRIBUTO PER ATTIVITÀ DI RICERCA IN ONCOLOGIA	879	879	0	NESSUNA VARIAZIONE	RIC
6040405000000	3.20.40.30.0500000000000	RIC	2016	REV.07/5/15/19/4/00/2016	PRIVATI	CONTRIBUTO PER ATTIVITÀ DI RICERCA IN ONCOLOGIA	CONTRIBUTO PER ATTIVITÀ DI RICERCA IN ONCOLOGIA	2,000	2,000	0	NESSUNA VARIAZIONE	RIC





6040405000000	3.20.40.30.05000000000	RIC	2016	CON 004/2017	PRIVATI	CONTRIBUTO PER RICERCA ONCOLOGIA MONTALE	5,000	4,996	-200	COPIERTUA COSTI	RIC
6040405000000	3.20.40.30.05000000000	RIC	2016	CON 004/2017	PRIVATI	CONTRIBUTO PER RICERCA ONCOLOGIA MONTALE	2,968	2,968	0	NESSUNA VARIAZIONE	RIC
6040405000000	3.20.40.30.05000000000	RIC	2016	CON 004/2017	PRIVATI	CONTRIBUTO PER RICERCA ONCOLOGIA MONTALE	1,330	2,61	-1,309	COPIERTUA COSTI	RIC
6040405000000	3.20.40.30.05000000000	RIC	2016	REV 4/2016	PRIVATI	CONTRIBUTO PER RICERCA ONCOLOGIA MONTALE	440	440	0	NESSUNA VARIAZIONE	RIC
6040405000000	3.20.40.30.05000000000	RIC	2016	REV 31/2016	A.D.O.I.	CONTRIBUTO PER RICERCA ONCOLOGIA MONTALE	2,000	2,000	0	NESSUNA VARIAZIONE	RIC
6040405000000	3.20.40.30.05000000000	RIC	2016	REV 23/04/2016	DIFA COOP SPA	CONTRIBUTO PER RICERCA ONCOLOGIA MONTALE	2,000	2,000	0	NESSUNA VARIAZIONE	RIC
6040405000000	3.20.40.30.05000000000	RIC	2016	REV 04/3/2016	PRIVATI	CONTRIBUTO PER RICERCA ONCOLOGIA MONTALE	3,300	1,747	-1,553	COPIERTUA COSTI	RIC
6040405000000	3.20.40.30.05000000000	RIC	2016	REV 28/2016	PRIVATI	DONAZIONE AL SAN MATTEO	122	122	0	NESSUNA VARIAZIONE	RIC
6040405000000	3.20.40.30.05000000000	RIC	2016	CON 004/2017	PRIVATI	DONAZIONE PER LA RICERCA STUDIO IMATTE BARE	2,310	2,310	0	NESSUNA VARIAZIONE	RIC
6040405000000	3.20.40.30.05000000000	RIC	2016	CON 004/2017	PRIVATI	DONAZIONE PER IL REPARTO DI CARDIOCHIRURGIA	94	94	0	NESSUNA VARIAZIONE	RIC
6040405000000	3.20.40.30.05000000000	RIC	2016	CON 004/2017	PRIVATI	DONAZIONE PER IL REPARTO DI CARDIOCHIRURGIA	15,999	14,200	-1,799	COPIERTUA COSTI	RIC
6040405000000	3.20.40.30.05000000000	RIC	2016	REV 26/2016	PRIVATI	CONTRIBUTO PER RICERCA ONCOLOGIA MONTALE	2,654	2,654	0	NESSUNA VARIAZIONE	RIC
6040405000000	3.20.40.30.05000000000	RIC	2016	REV 24/2016	PRIVATI	DONAZIONE AL SAN MATTEO	455	455	0	NESSUNA VARIAZIONE	RIC
6040405000000	3.20.40.30.05000000000	RIC	2016	AF 14/8/16	PRIVATI	CONTRIBUTO ATTIVITA DI RICERCA C/O S.C. ONCOLOGIA/LOGIA PEDIATRICA	500	500	0	NESSUNA VARIAZIONE	RIC
6040405000000	3.20.40.30.05000000000	RIC	2016	C.D.A. 013/2016	PRIVATI	CONTRIBUTO ATTIVITA DI RICERCA C/O S.C. ONCOLOGIA/LOGIA PEDIATRICA	887	887	0	NESSUNA VARIAZIONE	RIC
6040405000000	3.20.40.30.05000000000	RIC	2016	AF 14/8/16	PRIVATI	CONTRIBUTO ATTIVITA DI RICERCA C/O S.C. ONCOLOGIA/LOGIA PEDIATRICA	678	678	0	NESSUNA VARIAZIONE	RIC
6040405000000	3.20.40.30.05000000000	RIC	2016	NOTA DEL 11/12/2016	PRIVATI	CONTRIBUTO ATTIVITA DI RICERCA C/O S.C. ONCOLOGIA/LOGIA PEDIATRICA	87,000	87,000	0	NESSUNA VARIAZIONE	RIC
6040405000000	3.20.40.30.05000000000	RIC	2016	NOTA DEL 11/12/2016	PRIVATI	CONTRIBUTO ATTIVITA DI RICERCA C/O S.C. ONCOLOGIA/LOGIA PEDIATRICA	101,794	101,794	0	NESSUNA VARIAZIONE	RIC
6040405000000	3.20.40.30.05000000000	RIC	2016	NOTA DEL 11/12/2016	PRIVATI	PROIEZIONE LIBERALE PER ATTIVITA STRUTTURALE PER ANTIDROGIA E DI ELETTRORISOLUZIONE	2,351	2,351	0	NESSUNA VARIAZIONE	RIC
6040405000000	3.20.40.30.05000000000	RIC	2016	NOTA DEL 11/12/2016	PRIVATI	CONTRIBUTO PER ATTIVITA DI RICERCA PRESSO SERVIZIO AMMINISTRATIVO SANITARIA	1,000	990	-100	COPIERTUA COSTI	RIC
6040405000000	3.20.40.30.05000000000	RIC	2016	NOTA DEL 11/12/2016	PRIVATI	CONTRIBUTO PER LA RICERCA DESTINATA AL CENTRO DI PROIEZIONE MEDICAMENTI ASSISTITA	7,800	0	-7,800	COPIERTUA COSTI	RIC
6040405000000	3.20.40.30.05000000000	RIC	2016	NOTA DEL 11/12/2016	PRIVATI	CONTRIBUTO PER LA RICERCA DESTINATA AL CENTRO DI PROIEZIONE MEDICAMENTI ASSISTITA	600	398	-202	COPIERTUA COSTI	RIC
6040405000000	3.20.40.30.05000000000	RIC	2016	REV 02/2/16	PRIVATI	CONTRIBUTO PER LA RICERCA DESTINATA AL CENTRO DI PROIEZIONE MEDICAMENTI ASSISTITA	79,390	1,895	-77,495	COPIERTUA COSTI	RIC
6040405000000	3.20.40.30.05000000000	RIC	2016	REV 02/2/16	PRIVATI	CONTRIBUTO PER LA RICERCA DESTINATA AL CENTRO DI PROIEZIONE MEDICAMENTI ASSISTITA	4,000	1,009	-2,991	COPIERTUA COSTI	RIC
6040405000000	3.20.40.30.05000000000	RIC	2016	LETTERA DEL 11/12/2016	PRIVATI	CONTRIBUTO PER LA RICERCA DESTINATA AL CENTRO DI PROIEZIONE MEDICAMENTI ASSISTITA	2,000	1,624	-376	COPIERTUA COSTI	RIC
6040405000000	3.20.40.30.05000000000	RIC	2016	NOTA DEL 11/12/2016	PRIVATI	CONTRIBUTO PER LA RICERCA DESTINATA AL CENTRO DI PROIEZIONE MEDICAMENTI ASSISTITA	15,000	15,000	0	NESSUNA VARIAZIONE	RIC
6040405000000	3.20.40.30.05000000000	RIC	2016	NOTA DEL 11/12/2016	PRIVATI	CONTRIBUTO PER LA RICERCA DESTINATA AL CENTRO DI PROIEZIONE MEDICAMENTI ASSISTITA	20,000	20,000	0	NESSUNA VARIAZIONE	RIC
6040405000000	3.20.40.30.05000000000	RIC	2016	NOTA DEL 11/12/2016	PRIVATI	CONTRIBUTO PER LA RICERCA DESTINATA AL CENTRO DI PROIEZIONE MEDICAMENTI ASSISTITA	4,000	4,000	0	NESSUNA VARIAZIONE	RIC
6040405000000	3.20.40.30.05000000000	RIC	2016	NOTA DEL 11/12/2016	PRIVATI	CONTRIBUTO PER LA RICERCA DESTINATA AL CENTRO DI PROIEZIONE MEDICAMENTI ASSISTITA	5,000	5,000	0	NESSUNA VARIAZIONE	RIC
6040405000000	3.20.40.30.05000000000	RIC	2016	REV 15/10/17	PRIVATI	CONTRIBUTO PER LA RICERCA DESTINATA AL CENTRO DI PROIEZIONE MEDICAMENTI ASSISTITA	25,000	25,000	0	NESSUNA VARIAZIONE	RIC
6040405000000	3.20.40.30.05000000000	RIC	2016	REV 15/10/17	PRIVATI	CONTRIBUTO PER LA RICERCA DESTINATA AL CENTRO DI PROIEZIONE MEDICAMENTI ASSISTITA	14,000	14,000	0	NESSUNA VARIAZIONE	RIC
6040405000000	3.20.40.30.05000000000	RIC	2016	REV 10/2/2016	PRIVATI	CONTRIBUTO C/O SAN MATTEO	1,000	1,000	0	NESSUNA VARIAZIONE	RIC
6040405000000	3.20.40.30.05000000000	RIC	2015	2012/2000/3996	PRIVATI	CONTRIBUTO LIBERALE	2,000	2,000	0	NESSUNA VARIAZIONE	RIC
6040405000000	3.20.40.30.05000000000	RIC	2015	3/000/0106	PRIVATI	CONTRIBUTO LIBERALE	14,000	14,000	0	NESSUNA VARIAZIONE	RIC
6040405000000	3.20.40.30.05000000000	RIC	2014	P-201000/0889	PRIVATI	CONTRIBUTO PER CONGRESSO COMPLESSO FOCUS SUL PAP	1,000	1,000	0	NESSUNA VARIAZIONE	RIC
6040405000000	3.20.40.30.05000000000	RIC	2015	REV 9/3/2015	PRIVATI	CONTRIBUTO PER CONGRESSO COMPLESSO FOCUS SUL PAP	26,000	26,000	0	NESSUNA VARIAZIONE	RIC
6040405000000	3.20.40.30.05000000000	RIC	2017	LETTERA DEL 11/12/2017	PRIVATI	DONAZIONE AL SAN MATTEO	56	56	0	NESSUNA VARIAZIONE	RIC
6040405000000	3.20.40.30.05000000000	RIC	2017	LETTERA DEL 11/12/2017	PRIVATI	DONAZIONE PER S.C. ONCOLOGIA PEDIATRICA	750	750	0	NESSUNA VARIAZIONE	RIC
6040405000000	3.20.40.30.05000000000	RIC	2017	LETTERA DEL 11/12/2017	PRIVATI	CONTRIBUTO PER STUDIO CLINICO PROVAZOLONE	4,997	4,940	-57	COPIERTUA COSTI	RIC
6040405000000	3.20.40.30.05000000000	RIC	2017	LETTERA DEL 11/12/2017	PRIVATI	CONTRIBUTO PER STUDIO CLINICO PROVAZOLONE	50,000	50,000	0	NESSUNA VARIAZIONE	RIC
6040405000000	3.20.40.30.05000000000	RIC	2017	LETTERA DEL 11/12/2017	PRIVATI	CONTRIBUTO PER STUDIO CLINICO PROVAZOLONE	9,000	9,000	0	NESSUNA VARIAZIONE	RIC
6040405000000	3.20.40.30.05000000000	RIC	2017	LETTERA DEL 11/12/2017	PRIVATI	CONTRIBUTO PER STUDIO CLINICO PROVAZOLONE	19,660	19,660	0	NESSUNA VARIAZIONE	RIC
6040405000000	3.20.40.30.05000000000	RIC	2017	LETTERA DEL 11/12/2017	PRIVATI	CONTRIBUTO PER STUDIO CLINICO PROVAZOLONE	2,000	2,000	0	NESSUNA VARIAZIONE	RIC



604040000000	3.20.40.30.050000000000	Quote finalizzate contributo vincolo differenzio per ricerca da Anifa/ovadone	RIC	2010 D.O. 01/2021	ASST ILECO	PROPHYLACTIC APARIAM FOR REDUCTION OF CLINICAL EVENTS IN COVID-19 - UTIC	0	11.790	11.790	CONTRIBUTO DAL TERZO	RIC
604040000000	3.20.40.30.050000000000	Quote finalizzate contributo vincolo differenzio per ricerca da Anifa	RIC	2016 REV. 18/2015	ANIFA	CONTRIBUTO PER ANNO 2015	25.000	0	-25.000	ACQUISTO MANUBRIZZAZIONI	RIC
604040000000	3.20.40.30.050000000000	Quote finalizzate contributo vincolo differenzio per ricerca da Anifa	RIC	2017 REV. 15/2017	ANIFA STIFFING	CONTRIBUTO ASSOCIAZIONI ANNO 2016	9.227	0	-9.227	ACQUISTO MANUBRIZZAZIONI	RIC
604040000000	3.20.40.30.010000000000	Quote finalizzate contributo vincolo differenzio per ricerca da Anifa	RIC	2020 INVIO 30/09/2019 DEL 20/12/2020	MINISTERO DELLA SALUTE	RICERCA CORRENTE	0	687.746	687.746	CONTRIBUTO DAL TERZO	RIC
604040000000	3.20.40.30.010000000000	Quote finalizzate contributo vincolo differenzio per ricerca da Anifa	RIC	2012 CONVENZIONE N.195 DEL 27/2/2014	MINISTERO DELLA SALUTE	PROGETTO RICERCA INNOVATIVE COVIAN	12.560	0	-12.560	RELIQUAZIONE CREDITO	RIC
604040000000	3.20.40.30.050000000000	Quote finalizzate contributo vincolo differenzio per ricerca da Anifa	RIC	2019 D.O. 01/27/2019	FONDAZIONE BANCA DEL	REGISTRO DEGLI ARRESTI CARABINIERI PROVINCIALE REGIONALE - DOTT. SAVASZANO, JUDIC	5.000	0	-5.000	RELIQUAZIONE CREDITO	RIC
604040000000	3.20.40.30.010000000000	Quote finalizzate contributo vincolo differenzio per ricerca da Anifa	RIC	2020 D.O. 17/04/2020 05/05/2020 18/06/2020 16/11/2020	Regione Lombardia	progetti di ricerca COVID-19 progetto ricerca "RECOVER"	0	43.200	43.200	CONTRIBUTO DAL TERZO	RIC
									0		RIC
									0		RIC

S.C.R.I.B.A.



CONTO CONTABILE	CONTO CONTABILE OLD	DESCRIZIONE E CONTO CONTABILE	DESCRIZIONE OGGETTO D'ARTE	TIPOLOGIA / UBICAZIONE	COSTO AL 31.12.2020	FONDO AMMORTAMENTO AL 31.12.2020	VALORE NETTO AL 31.12.2020	ONERI DI MANUTENZIONE	FONTE DI FINANZIAMENTO (ES DONAZIONE / LASCIATO, ECC)
10207010010000	1.10.20.70.010.010.00.000	Oggetti d'arte	Ritratto di Luigi Leva-Datazione sec. XIX-Materia e tecnica tela/pittura a olio-Numero scheda SIRBec: 19040-00471	dipinto	2.371	0	2.371	0	Lascto precedente al 1/1/1999
10207010010000	1.10.20.70.010.010.00.000	Oggetti d'arte	Penitente-Datazione sec. XVII/XVIII-Materia e tecnica tela/pittura a olio-Numero scheda SIRBec: 19040-00474	dipinto	11.856	0	11.856	0	Lascto precedente al 1/1/1999
10207010010000	1.10.20.70.010.010.00.000	Oggetti d'arte	Ritratto di Vincenzo Lanfranchi-Datazione sec. XIX-Materia e tecnica tela/pittura a olio-Numero scheda SIRBec: 19040-00475	dipinto	2.371	0	2.371	0	Lascto precedente al 1/1/1999
10207010010000	1.10.20.70.010.010.00.000	Oggetti d'arte	Ritratto di Paolo Torquato-Datazione sec. XVIII-Materia e tecnica tela/pittura a olio-Numero scheda SIRBec: 19040-00476	dipinto	7.904	0	7.904	0	Lascto precedente al 1/1/1999
10207010010000	1.10.20.70.010.010.00.000	Oggetti d'arte	Ritratto di Orazio Ramo-Datazione sec. XVIII-Materia e tecnica tela/pittura a olio-Numero scheda SIRBec: 19040-00477	dipinto	7.904	0	7.904	0	Lascto precedente al 1/1/1999
10207010010000	1.10.20.70.010.010.00.000	Oggetti d'arte	Crocefissione di Cristo-Datazione sec. XVI-Materia e tecnica tela/pittura a olio-Numero scheda SIRBec: 19040-00478	dipinto	15.808	0	15.808	0	Lascto precedente al 1/1/1999
10207010010000	1.10.20.70.010.010.00.000	Oggetti d'arte	Incoronazione di Maria Vergine-Datazione sec. XVII-XVIII-Materia e tecnica tela/pittura a olio-Numero scheda SIRBec: 19040-00479	dipinto	15.808	0	15.808	0	Lascto precedente al 1/1/1999
10207010010000	1.10.20.70.010.010.00.000	Oggetti d'arte	Madonna con bambino, san Giuseppe e san Giovanni-Datazione sec. XVII-Materia e tecnica tela/pittura a olio-Numero scheda SIRBec: 19040-00480	dipinto	23.712	0	23.712	0	Lascto precedente al 1/1/1999
10207010010000	1.10.20.70.010.010.00.000	Oggetti d'arte	San Camillo e l'angelo-Datazione sec. XVII-Materia e tecnica tela/pittura a olio-Numero scheda SIRBec: 19040-00483	dipinto	11.856	0	11.856	0	Lascto precedente al 1/1/1999
10207010010000	1.10.20.70.010.010.00.000	Oggetti d'arte	Crocefissione di Cristo-Datazione sec. XVI-Materia e tecnica intonaco/pittura a fresco/ applicazione su tela-Numero scheda SIRBec: 19040-00484	dipinto	15.808	0	15.808	0	Lascto precedente al 1/1/1999
10207010010000	1.10.20.70.010.010.00.000	Oggetti d'arte	Armadio-Datazione sec. XIV-XV-Materia e tecnica legno di noce/ intaglio-Numero scheda SIRBec: 19040-00487	armadio	1.581	0	1.581	0	Lascto precedente al 1/1/1999
10207010010000	1.10.20.70.010.010.00.000	Oggetti d'arte	Tavolo-Datazione sec. XX-Materia e tecnica legno/ intaglio-Numero scheda SIRBec: 19040-00488	tavolo	395	0	395	0	Lascto precedente al 1/1/1999
10207010010000	1.10.20.70.010.010.00.000	Oggetti d'arte	Poltrocinca-Datazione sec. XX-Materia e tecnica legno di noce/ intaglio	poltrocinca	79	0	79	0	Lascto precedente al 1/1/1999
10207010010000	1.10.20.70.010.010.00.000	Oggetti d'arte	Sgabelli-Datazione sec. XX-Materia e tecnica legno/ intaglio seta-Numero scheda SIRBec: 19040-00501	sgabello	79	0	79	0	Lascto precedente al 1/1/1999
10207010010000	1.10.20.70.010.010.00.000	Oggetti d'arte	Pendola-Datazione sec. XX-Materia e tecnica legno/ intaglio ferro/ battitura-Numero scheda SIRBec: 19040-00504	pendola	553	0	553	0	Lascto precedente al 1/1/1999
10207010010000	1.10.20.70.010.010.00.000	Oggetti d'arte	Ritratto di Battista Lomenio-Datazione sec. XIX-Materia e tecnica tela/pittura a olio-Numero scheda SIRBec: 19040-00506	dipinto	2.371	0	2.371	0	Lascto precedente al 1/1/1999
10207010010000	1.10.20.70.010.010.00.000	Oggetti d'arte	Reliquario-Datazione sec. XX-Materia e tecnica ottoni/ fusione/ doratura-Numero scheda SIRBec: 19040-00509	reliquario	791	0	791	0	Lascto precedente al 1/1/1999
10207010010000	1.10.20.70.010.010.00.000	Oggetti d'arte	Reliquario-Datazione sec. XIX/XX-Materia e tecnica metallo/ laminazione	reliquario	791	0	791	0	Lascto precedente al 1/1/1999
10207010010000	1.10.20.70.010.010.00.000	Oggetti d'arte	servizio d'altare-Datazione sec. XX-Materia e tecnica metallo/ laminazione/ stallo/ doratura/ argenteria-Numero scheda SIRBec: 19040-00514	servizio d'altare	553	0	553	0	Lascto precedente al 1/1/1999
10207010010000	1.10.20.70.010.010.00.000	Oggetti d'arte	Bugia-Datazione sec. XX-Materia e tecnica metallo/ laminazione/ stallo/ argenteria-Numero scheda SIRBec: 19040-00515	bugia	79	0	79	0	Lascto precedente al 1/1/1999
10207010010000	1.10.20.70.010.010.00.000	Oggetti d'arte	laminazione/ stallo/ argenteria-Numero scheda SIRBec: 19040-00517	laminazione/ stallo/ argenteria-Numero scheda SIRBec: 19040-00517	395	0	395	0	Lascto precedente al 1/1/1999
10207010010000	1.10.20.70.010.010.00.000	Oggetti d'arte	vassoio-Datazione sec. XX-Materia e tecnica metallo/ laminazione/ stallo/ argenteria-Numero scheda SIRBec: 19040-00518	vassoio	395	0	395	0	Lascto precedente al 1/1/1999
10207010010000	1.10.20.70.010.010.00.000	Oggetti d'arte	vassoio-Datazione sec. XX-Materia e tecnica metallo/ laminazione/ stallo/ argenteria-Numero scheda SIRBec: 19040-00519	vassoio con manici	395	0	395	0	Lascto precedente al 1/1/1999
10207010010000	1.10.20.70.010.010.00.000	Oggetti d'arte	vasetto per l'olio degli infermi-Datazione sec. XX-Materia e tecnica metallo/ fusione/ stallo/ argenteria/ incisione	vasetto per l'olio degli infermi	395	0	395	0	Lascto precedente al 1/1/1999
10207010010000	1.10.20.70.010.010.00.000	Oggetti d'arte	navicella portaricambi-Datazione sec. XX-Materia e tecnica metallo/ laminazione/ fusione-Numero scheda SIRBec: 19040-00529	navicella portaricambi	395	0	395	0	Lascto precedente al 1/1/1999
10207010010000	1.10.20.70.010.010.00.000	Oggetti d'arte	Madonna Immacolata-Datazione sec. XVII-Materia e tecnica tela/pittura a olio-Numero scheda SIRBec: 19040-00546	dipinto	11.856	0	11.856	0	Lascto precedente al 1/1/1999



10207010010000	Oggetti d'arte	1.10.20.70.010.010.00.000	Ritratto dei coniugi Corrado Parona e Elisa Benelli-Datazione sec. XX-Materia e tecnica tavoli/ pittura a olio-Numero scheda SIRBeC_#9040-00552	dipinto	791	0	791	0	791	0	Lasclito precedente al 1/1/1999
10207010010000	Oggetti d'arte	1.10.20.70.010.010.00.000	Ritratto di Giovanni Battista Morgagnus-Datazione sec. XVII-Materia e tecnica tela/ pittura a olio-Numero scheda SIRBeC_#9040-00556	dipinto	5.533	0	5.533	0	5.533	0	Lasclito precedente al 1/1/1999
10207010010000	Oggetti d'arte	1.10.20.70.010.010.00.000	San Luigi Gonzaga-Datazione sec. XX-Materia e tecnica tela/ pittura a olio-Numero scheda SIRBeC_#9040-00557	dipinto	2.371	0	2.371	0	2.371	0	Lasclito precedente al 1/1/1999
10207010010000	Oggetti d'arte	1.10.20.70.010.010.00.000	Santa-Datazione sec. XVIII-Materia e tecnica tela/ pittura a olio-Numero scheda SIRBeC_#9040-00558	dipinto	7.904	0	7.904	0	7.904	0	Lasclito precedente al 1/1/1999
10207010010000	Oggetti d'arte	1.10.20.70.010.010.00.000	Scrittoria-Datazione sec. XX-Materia e tecnica legno-Numero scheda SIRBeC_#9040-00572	scrittoria	395	0	395	0	395	0	Lasclito precedente al 1/1/1999
10207010010000	Oggetti d'arte	1.10.20.70.010.010.00.000	Grandezza-Datazione sec. XX-Materia e tecnica legno/modanatura-Numero scheda SIRBeC_#9040-00586	armadio	1.581	0	1.581	0	1.581	0	Lasclito precedente al 1/1/1999
10207010010000	Oggetti d'arte	1.10.20.70.010.010.00.000	Armadio-Datazione sec. XX-Materia e tecnica legno/modanatura-Numero scheda SIRBeC_#9040-00578	credenza a due corpi	790	0	790	0	790	0	Lasclito precedente al 1/1/1999
10207010010000	Oggetti d'arte	1.10.20.70.010.010.00.000	Armadio-Datazione sec. XX-Materia e tecnica legno/modanatura-Numero scheda SIRBeC_#9040-00589	armadio	1.581	0	1.581	0	1.581	0	Lasclito precedente al 1/1/1999
10207010010000	Oggetti d'arte	1.10.20.70.010.010.00.000	Armadio-Datazione sec. XX-Materia e tecnica legno/modanatura-Numero scheda SIRBeC_#9040-00613	armadio libreria	1.581	0	1.581	0	1.581	0	Lasclito precedente al 1/1/1999
10207010010000	Oggetti d'arte	1.10.20.70.010.010.00.000	Pendola-Datazione sec. XX-Materia e tecnica legno/modanatura-Numero scheda SIRBeC_#9040-00624	pendola da parete	474	0	474	0	474	0	Lasclito precedente al 1/1/1999
10207010010000	Oggetti d'arte	1.10.20.70.010.010.00.000	Armadio-Datazione sec. XX-Materia e tecnica legno/modanatura-Numero scheda SIRBeC_#9040-00620	pendola da parete	474	0	474	0	474	0	Lasclito precedente al 1/1/1999
10207010010000	Oggetti d'arte	1.10.20.70.010.010.00.000	Armadio-Datazione sec. XX-Materia e tecnica legno/modanatura-Numero scheda SIRBeC_#9040-00622	armadio libreria	1.581	0	1.581	0	1.581	0	Lasclito precedente al 1/1/1999
10207010010000	Oggetti d'arte	1.10.20.70.010.010.00.000	Pendola-Datazione sec. XX-Materia e tecnica legno/modanatura-Numero scheda SIRBeC_#9040-00624	pendola	1.581	0	1.581	0	1.581	0	Lasclito precedente al 1/1/1999
10207010010000	Oggetti d'arte	1.10.20.70.010.010.00.000	Poltroina-Datazione sec. XIX-Materia e tecnica legno/modanatura-Numero scheda SIRBeC_#9040-00628	poltroina	632	0	632	0	632	0	Lasclito precedente al 1/1/1999
10207010010000	Oggetti d'arte	1.10.20.70.010.010.00.000	Poltroncina-Datazione sec. XIX-Materia e tecnica legno/modanatura-Numero scheda SIRBeC_#9040-00629	poltroncina	1.581	0	1.581	0	1.581	0	Lasclito precedente al 1/1/1999
10207010010000	Oggetti d'arte	1.10.20.70.010.010.00.000	Ritratto di benedetto-Datazione sec. XIX-Materia e tecnica marmo bianco/ scultura-Numero scheda SIRBeC_#9040-00630	busto	15.808	0	15.808	0	15.808	0	Lasclito precedente al 1/1/1999
10207010010000	Oggetti d'arte	1.10.20.70.010.010.00.000	Angoliera-Datazione sec. XIX-Materia e tecnica legno/modanatura-Numero scheda SIRBeC_#9040-00633	angoliera	1.186	0	1.186	0	1.186	0	Lasclito precedente al 1/1/1999
10207010010000	Oggetti d'arte	1.10.20.70.010.010.00.000	Angoliera-Datazione sec. XX-Materia e tecnica legno/modanatura-Numero scheda SIRBeC_#9040-00634	angoliera	1.186	0	1.186	0	1.186	0	Lasclito precedente al 1/1/1999
10207010010000	Oggetti d'arte	1.10.20.70.010.010.00.000	Poltroncina-Datazione sec. XX-Materia e tecnica legno/modanatura-Numero scheda SIRBeC_#9040-00636	poltroncina	790	0	790	0	790	0	Lasclito precedente al 1/1/1999
10207010010000	Oggetti d'arte	1.10.20.70.010.010.00.000	Divano-Datazione sec. XX-Materia e tecnica legno/modanatura-Numero scheda SIRBeC_#9040-00637	divano	790	0	790	0	790	0	Lasclito precedente al 1/1/1999
10207010010000	Oggetti d'arte	1.10.20.70.010.010.00.000	Console-Datazione sec. XIX-Materia e tecnica legno/modanatura-Numero scheda SIRBeC_#9040-00639	console	790	0	790	0	790	0	Lasclito precedente al 1/1/1999
10207010010000	Oggetti d'arte	1.10.20.70.010.010.00.000	Scrittoria-Datazione sec. XX-Materia e tecnica legno/modanatura-Numero scheda SIRBeC_#9040-00642	scrittoria	316	0	316	0	316	0	Lasclito precedente al 1/1/1999
10207010010000	Oggetti d'arte	1.10.20.70.010.010.00.000	Armadio-Datazione sec. XX-Materia e tecnica legno/modanatura-Numero scheda SIRBeC_#9040-00647	armadio	1.581	0	1.581	0	1.581	0	Lasclito precedente al 1/1/1999
10207010010000	Oggetti d'arte	1.10.20.70.010.010.00.000	Armadio-Datazione sec. XX-Materia e tecnica legno/modanatura-Numero scheda SIRBeC_#9040-00648	armadio libreria	1.581	0	1.581	0	1.581	0	Lasclito precedente al 1/1/1999
10207010010000	Oggetti d'arte	1.10.20.70.010.010.00.000	Armadio-Datazione sec. XX-Materia e tecnica legno/modanatura-Numero scheda SIRBeC_#9040-00645	armadio da sacrestia	1.581	0	1.581	0	1.581	0	Lasclito precedente al 1/1/1999
10207010010000	Oggetti d'arte	1.10.20.70.010.010.00.000	Natività di Gesù-Datazione sec. XVII-Materia e tecnica tela/ pittura a olio-Numero scheda SIRBeC_#9050-00485	dipinto	15.808	0	15.808	0	15.808	0	Lasclito precedente al 1/1/1999
10207010010000	Oggetti d'arte	1.10.20.70.010.010.00.000	Ritratto maschile-Datazione sec. XIX-Materia e tecnica tela/ pittura a olio-Numero scheda SIRBeC_#9050-00484	dipinto	2.371	0	2.371	0	2.371	0	Lasclito precedente al 1/1/1999
10207010010000	Oggetti d'arte	1.10.20.70.010.010.00.000	Deposizione di Cristo dalla croce-Datazione sec. XVII-Materia e tecnica tela/ pittura a olio-Numero scheda SIRBeC_#9050-00487	dipinto	15.808	0	15.808	0	15.808	0	Lasclito precedente al 1/1/1999
10207010010000	Oggetti d'arte	1.10.20.70.010.010.00.000	Ritratto di Giuseppe II-Datazione sec. XVIII-Materia e tecnica tela/ pittura a olio-Numero scheda SIRBeC_#9050-00489	dipinto	5.533	0	5.533	0	5.533	0	Lasclito precedente al 1/1/1999



10207010010000	Oggetti d'arte	1.10.20.70.010.010.00.000	Ritratto della nobile Anna Visconti Scaramuzza-Datazione sec. XX-Materia e tecnica tela/ pittura a olio-Numero scheda SIRBeC #9050-00490	dipinto	2.371	0	2.371	0	2.371	0	Lascito precedente al 1/1/1999
10207010010000	Oggetti d'arte	1.10.20.70.010.010.00.000	Ritratto del nobile De Luca-Datazione sec. XVIII-Materia e tecnica tela/ pittura a olio-Numero scheda SIRBeC #9050-00491	dipinto	7.904	0	7.904	0	7.904	0	Lascito precedente al 1/1/1999
10207010010000	Oggetti d'arte	1.10.20.70.010.010.00.000	Ritratto di Augusto Beccaria orante-Datazione sec. XV-Materia e tecnica tela/ pittura a olio-Numero scheda SIRBeC #9050-00492	dipinto	15.808	0	15.808	0	15.808	0	Lascito precedente al 1/1/1999
10207010010000	Oggetti d'arte	1.10.20.70.010.010.00.000	Ritratto di Diana Beccaria orante-Datazione sec. XV-Materia e tecnica tela/ pittura a olio-Numero scheda SIRBeC #9050-00493	dipinto	15.808	0	15.808	0	15.808	0	Lascito precedente al 1/1/1999
10207010010000	Oggetti d'arte	1.10.20.70.010.010.00.000	Festa di Cristo Incoronata di spine-Datazione sec. XVI-Materia e tecnica tela/ pittura a olio-Numero scheda SIRBeC #9050-00494	dipinto	23.712	0	23.712	0	23.712	0	Lascito precedente al 1/1/1999
10207010010000	Oggetti d'arte	1.10.20.70.010.010.00.000	Apparizione della Madonna con Bambino a san Rocco-Datazione sec. XIX-Materia e tecnica tela/ pittura a olio-Numero scheda SIRBeC #9050-00495	dipinto	11.856	0	11.856	0	11.856	0	Lascito precedente al 1/1/1999
10207010010000	Oggetti d'arte	1.10.20.70.010.010.00.000	scrittura-Datazione sec. XX-Materia e tecnica legno/ intaglio/ modanatura-Numero scheda SIRBeC #9050-00508	scrittura	553	0	553	0	553	0	Lascito precedente al 1/1/1999
10207010010000	Oggetti d'arte	1.10.20.70.010.010.00.000	impiallaccatura/ intaglio/ modanatura-Numero scheda SIRBeC #9050-00510	credenza	790	0	790	0	790	0	Lascito precedente al 1/1/1999
10207010010000	Oggetti d'arte	1.10.20.70.010.010.00.000	console-Datazione sec. XVIII-Materia e tecnica legno/ modanatura/ verniciatura	console	3.162	0	3.162	0	3.162	0	Lascito precedente al 1/1/1999
10207010010000	Oggetti d'arte	1.10.20.70.010.010.00.000	Prospetto orientale del vecchio ospedale san Matteo-Datazione sec. XVIII-Materia e tecnica carta/ acquerellatura/ inchiostro-Numero scheda SIRBeC #9050-00518	disegno	3.952	0	3.952	0	3.952	0	Lascito precedente al 1/1/1999
10207010010000	Oggetti d'arte	1.10.20.70.010.010.00.000	Ritratto di Levo Antonio ingegnere capo-Datazione sec. XIX-Materia e tecnica tela/ pittura a olio-Numero scheda SIRBeC #9050-00519	dipinto	2.371	0	2.371	0	2.371	0	Lascito precedente al 1/1/1999
10207010010000	Oggetti d'arte	1.10.20.70.010.010.00.000	Profilo intimo per il legno della Sala Anatomica-Datazione sec. XVIII-Materia e tecnica carta/ acquerellatura/ inchiostro di china-Numero scheda SIRBeC #9050-00523	disegno	3.952	0	3.952	0	3.952	0	Lascito precedente al 1/1/1999
10207010010000	Oggetti d'arte	1.10.20.70.010.010.00.000	ingnochiato-Datazione sec. XX-Materia e tecnica legno/ sagomatura-Numero scheda SIRBeC #9050-00525	ingnochiato	553	0	553	0	553	0	Lascito precedente al 1/1/1999
10207010010000	Oggetti d'arte	1.10.20.70.010.010.00.000	armado da sacrestia-Datazione sec. XX-Materia e tecnica legno/ intaglio/ sagomatura-Numero scheda SIRBeC #9050-00531	armado da sacrestia	2.371	0	2.371	0	2.371	0	Lascito precedente al 1/1/1999
10207010010000	Oggetti d'arte	1.10.20.70.010.010.00.000	aspersorio-Datazione sec. XX-Materia e tecnica metallo/ argenteria-Numero scheda SIRBeC #9050-00547	aspersorio	395	0	395	0	395	0	Lascito precedente al 1/1/1999
10207010010000	Oggetti d'arte	1.10.20.70.010.010.00.000	reliquario a teca-Datazione sec. XX-Materia e tecnica metallo/ laminazione	reliquario a teca	790	0	790	0	790	0	Lascito precedente al 1/1/1999
10207010010000	Oggetti d'arte	1.10.20.70.010.010.00.000	legho/ foltura-Numero scheda SIRBeC #9050-00550	legho	1.581	0	1.581	0	1.581	0	Lascito precedente al 1/1/1999
10207010010000	Oggetti d'arte	1.10.20.70.010.010.00.000	Mappe territoriali-Datazione sec. XVII-Materia e tecnica carta/ acquerellatura/ inchiostro di china-Numero scheda SIRBeC #9050-00560	disegno	1.581	0	1.581	0	1.581	0	Lascito precedente al 1/1/1999
10207010010000	Oggetti d'arte	1.10.20.70.010.010.00.000	Specchio per il lungo della scala principale e scalletta vicina-Datazione sec. XVIII-Materia e tecnica carta/ acquerellatura/ inchiostro di china-Numero scheda SIRBeC #9050-00563	disegno	3.952	0	3.952	0	3.952	0	Lascito precedente al 1/1/1999
10207010010000	Oggetti d'arte	1.10.20.70.010.010.00.000	Specchio per il lungo della scala principale e scalletta vicina-Datazione sec. XVIII-Materia e tecnica carta/ acquerellatura/ inchiostro di china/ matita-Numero scheda SIRBeC #9050-00564	disegno	3.952	0	3.952	0	3.952	0	Lascito precedente al 1/1/1999
10207010010000	Oggetti d'arte	1.10.20.70.010.010.00.000	Profilo per il lungo della sala anatomica e cucina al piano terra-Datazione sec. XVII-Materia e tecnica carta/ acquerellatura/ inchiostro di china-Numero scheda SIRBeC #9050-00565	disegno	3.952	0	3.952	0	3.952	0	Lascito precedente al 1/1/1999
10207010010000	Oggetti d'arte	1.10.20.70.010.010.00.000	armado-Datazione sec. XIX/ XX-Materia e tecnica legno/ impiallaccatura/ intaglio/ modanatura-Numero scheda SIRBeC #9050-00570	armado	1.181	0	1.181	0	1.181	0	Lascito precedente al 1/1/1999
10207010010000	Oggetti d'arte	1.10.20.70.010.010.00.000	cassapanca-Datazione sec. XX-Materia e tecnica legno di noce/ intaglio/ modanatura-Numero scheda SIRBeC #9050-00578	cassapanca	158	0	158	0	158	0	Lascito precedente al 1/1/1999
10207010010000	Oggetti d'arte	1.10.20.70.010.010.00.000	scrittura-Datazione sec. XX-Materia e tecnica legno di noce/ intaglio/ sagomatura-Numero scheda SIRBeC #9050-00587	scrittura	553	0	553	0	553	0	Lascito precedente al 1/1/1999
10207010010000	Oggetti d'arte	1.10.20.70.010.010.00.000	console-Datazione sec. XX-Materia e tecnica legno di noce/ intaglio/ sagomatura-Numero scheda SIRBeC #9050-00588	console	395	0	395	0	395	0	Lascito precedente al 1/1/1999
10207010010000	Oggetti d'arte	1.10.20.70.010.010.00.000	boiserie-Datazione sec. XX-Materia e tecnica legno di noce/ intaglio/ sagomatura-Numero scheda SIRBeC #9050-00591	boiserie	790	0	790	0	790	0	Lascito precedente al 1/1/1999
10207010010000	Oggetti d'arte	1.10.20.70.010.010.00.000	tavolo-Datazione sec. XIX-Materia e tecnica legno-Numero scheda SIRBeC #9050-00601	tavolo	1.186	0	1.186	0	1.186	0	Lascito precedente al 1/1/1999
10207010010000	Oggetti d'arte	1.10.20.70.010.010.00.000	poltroncina-Datazione sec. XX-Materia e tecnica legno	poltroncina	316	0	316	0	316	0	Lascito precedente al 1/1/1999
10207010010000	Oggetti d'arte	1.10.20.70.010.010.00.000	libreria-Datazione sec. XX-Materia e tecnica legno-Numero scheda SIRBeC #9050-00610	libreria	2.371	0	2.371	0	2.371	0	Lascito precedente al 1/1/1999





10207010010000	1.10.20.70.010.010.00.000	Oggetti d'arte	pendola da parete-Datazione sec. XX-Materia e tecnica legno/ Intaglio-Numero scheda SIRBeC_r9050-00612	pendola da parete	395	0	395	0	395	0	Lascio precedente al 1/1/1999
10207010010000	1.10.20.70.010.010.00.000	Oggetti d'arte	divanetto-Datazione sec. XIX-Materia e tecnica legno di noce/ Intaglio-Numero scheda SIRBeC_r9050-00614	divanetto	1.581	0	1.581	0	1.581	0	Lascio precedente al 1/1/1999
10207010010000	1.10.20.70.010.010.00.000	Oggetti d'arte	angoliera-Datazione sec. XIX-Materia e tecnica legno di noce/ Intaglio-Numero scheda SIRBeC_r9050-00615	angoliera	2.371	0	2.371	0	2.371	0	Lascio precedente al 1/1/1999
10207010010000	1.10.20.70.010.010.00.000	Oggetti d'arte	bianchia-Datazione sec. XIX-Materia e tecnica metallo-Numero scheda SIRBeC_r9050-00616	bianchia	1.186	0	1.186	0	1.186	0	Lascio precedente al 1/1/1999
10207010010000	1.10.20.70.010.010.00.000	Oggetti d'arte	armadio-Datazione sec. XX-Materia e tecnica legno/Intaglio/ Smaltatura	armadio	1.581	0	1.581	0	1.581	0	Lascio precedente al 1/1/1999
10207010010000	1.10.20.70.010.010.00.000	Oggetti d'arte	armadio per archivi-Datazione sec. XX-Materia e tecnica legno/ Intaglio	armadio per archivi	1.581	0	1.581	0	1.581	0	Lascio precedente al 1/1/1999
10207010010000	1.10.20.70.010.010.00.000	Oggetti d'arte	armadio-Datazione sec. XVIII-Materia e tecnica legno di noce/ Intaglio-Numero scheda SIRBeC_r9050-00631	armadio	2.371	0	2.371	0	2.371	0	Lascio precedente al 1/1/1999
10207010010000	1.10.20.70.010.010.00.000	Oggetti d'arte	poltroncina-Datazione sec. XX-Materia e tecnica legno/ Incisione/Intaglio	poltroncina	790	0	790	0	790	0	Lascio precedente al 1/1/1999
10207010010000	1.10.20.70.010.010.00.000	Oggetti d'arte	scrivania-Datazione sec. XX-Materia e tecnica legno/Incisione/ Intaglio	scrivania	553	0	553	0	553	0	Lascio precedente al 1/1/1999
10207010010000	1.10.20.70.010.010.00.000	Oggetti d'arte	Disegno originale del 1977 di Carlo Mo - Collezione personale di Carlo Mo - completo di cornice originale progettata dello stesso Carlo Mo	Disegno con cornice / Presidenza	10.000	0	10.000	0	10.000	0	Liberalla - Deliberazione n. 5/C.D.A./

C.R.I.B.A.





Descrizione e definizioni delle colonne / voci del Modello A:

Colonna A: deve essere indicata la “Spesa del personale riferita al CET / BPE / BES/ ASS” al netto degli oneri derivanti dagli incrementi contrattuali relativi per il Comparto: all’applicazione del CCNL II° biennio economico 5 giugno 2006, del CCNL I° biennio economico 10 aprile 2008, del CCNL II° biennio economico 31 luglio 2009 e del CCNL triennio economico 2016/2018 - 21 maggio 2018; per la ex Dirigenza Medica/Veterinaria ed SPTA: all’applicazione dei CC.NN.LL. I° e II° biennio economico del 3.11.2005 – 5.07.2006 e del CCNL I° biennio economico 17 ottobre 2008, CCNL II° biennio economico del 6 maggio 2010, CCNL dell'AREA Sanità Triennio 2016/2018 del 19 dicembre 2019 e CCNL del personale dell'Area delle Funzioni Locali - III. Sezione Dirigenza PTA triennio 2016/2018 del 17 dicembre 2020.

Colonna W: deve essere riportato il valore complessivo derivante dagli incrementi contrattuali riferiti per il Comparto: all’applicazione del CCNL II° biennio economico 5 giugno 2006, del CCNL I° biennio economico 10 aprile 2008 e del CCNL II° biennio economico 31 luglio 2009; per la Dirigenza Medica/Veterinaria ed SPTA: all’applicazione dei CC.NN.LL. I° e II° biennio economico del 3.11.2005 – 5.07.2006 e del CCNL I° biennio economico 17 ottobre 2008 e CCNL II° biennio economico del 6 maggio 2010.

Colonna Y: deve essere riportato il valore complessivo derivante dagli incrementi contrattuali riferiti per il Comparto: all'applicazione del CCNL triennio economico 2016/2018 - 21 maggio 2018; per le Dirigenze, il CCNL dell'AREA Sanità Triennio 2016/2018 del 19 dicembre 2019 e CCNL del personale dell'Area delle Funzioni Locali - III. Sezione Dirigenza PTA triennio 2016/2018 del 17 dicembre 2020.

Colonna D: “Spesa complessiva riferita al CET / BPE / BES/ ASS”:

- Area del Comparto = colonna A + W + Y + indennità di vacanza contrattuale + Risorse aggiuntive regionali.
- Area Sanità Dirigenza = colonna A + W + Y + indennità di vacanza contrattuale + Risorse aggiuntive regionali.
- Area Dirigenza P.T.A. = colonna A + W + Y + indennità di vacanza contrattuale + Risorse aggiuntive regionali

Colonna E: “spesa di Prechiusura complessiva (da compilare solo in sede di CET)”.

Colonna F: "di cui di colonna E" relativa al costo degli incrementi contrattuali per l'intero anno riferiti al CCNL 2016 - 2018 Comparto, dell'AREA Sanità - Dirigenza e del Personale dell'Area delle Funzioni Locali - III. Sezione Dirigenza PTA (da compilare solo in sede di CET).

RLS.C.R.D.A.



DENOMINAZIONE	FONDAZIONE POLICLINICO S. MATTEO - PV		GLI IMPORTI DEVONO ESSERE ESPRESI IN EURO		
CODICE AZIENDA	924		PERIODO	Consuntivo	IRCCS COMPLESSIVO
			ANNO	2020	

Consuntivo					
COSTO DEL PERSONALE COMPARTO	COLONNA A	COLONNA W	COLONNA Y		SPESA COMPLESSIVA COLONNA D
COMPETENZE Fisse COMPRENSIVE 13MA	49,699,991	8,581,323	2,599,163		60,880,477
RETRIBUZIONE INDIVIDUALE DI ANZIANITA'	156,717	-	-		156,717
FONDO CONDIZIONI DI LAVORO E INCARICHI	8,750,865	-	240,877		8,991,742
FONDO PREMIALITA' E FASCE	9,002,978	1,143,599	188,587		10,335,164
RETRIBUZIONE ORE "SERVIZIO 118"	509,654	-	-		509,654
ALTRE INDENNITA' (vedi prospetto di lavoro altre indennita')	408,304	-	-		408,304
ONERI TRATTAMENTI PREVIDENZIALI INTEGRATIVI	21,488	-	-		21,488
PRESTAZIONI ORARIE AGGVE PERS. INFERMIERISTICO (L. 1/2002) - al netto degli oneri sociali ed Irap	380,460	-	-		380,460
RISORSE AGGIUNTIVE - COMPARTO - al netto di oneri ed Irap					1,884,061
INDENNITA' DI VACANZA CONTRATTUALE TRIENNIO 2019 2021 competenza 2020 - COMPARTO - al netto di oneri ed Irap					473,033
ELEMENTO PEREQUATIVO - CCNL 2016/2018 - ART. 78 - al netto di oneri sociali ed Irap			586,018		586,018
ONERI SOCIALI - RISORSE AGGIUNTIVE - COMPARTO -					450,727
ONERI SOCIALI - Indennita' di vacanza contrattuale Triennio 2019 2021 competenza 2020 - COMPARTO -					130,770
ONERI SOCIALI - su competenze fisse, RIA, FONDI, Retribuzione 118, Altre indennita'	18,490,113	2,674,352	838,901		22,003,366
ONERI SOCIALI - PRESTAZIONI ORARIE AGGVE PERS. INFERMIERISTICO (L. 1/2002)	90,540	-	-		90,540
ONERI SOCIALI - ELEMENTO PEREQUATIVO - CCNL 2016/2018 - ART. 78			161,156		161,156
TOTALE COSTI DEL PERSONALE COMPARTO ESCLUSO ONERI SOCIALI ED IRAP	68,908,969	9,724,922	3,614,645		84,605,630
TOTALE ONERI SOCIALI - ESCLUSA IRAP	18,580,653	2,674,352	1,000,057		22,836,559
TOTALE COSTI DEL PERSONALE COMPARTO CON ONERI SOCIALI ESCLUSA IRAP	87,511,110	12,399,274	4,614,702		107,463,677
				IRAP RAR (comparto)	160,146
				IRAP Ind. Vac. Contrattuale Triennio 2019 2021 competenza 2020 (Comparto)	40,208

Consuntivo					
COSTO DEL PERSONALE AREA SANITA' - DIRIGENZA	COLONNA A	COLONNA W	COLONNA Y		SPESA COMPLESSIVA COLONNA D
STIPENDIO TABELLARE COMPRENSIVO 13MA	18,219,215	5,938,033	879,024		25,036,272
RETRIBUZIONE INDIVIDUALE DI ANZIANITA'	618,737	-	-		618,737
FONDO PER LA RETRIBUZIONE DELLE CONDIZIONI DI LAVORO	1,820,295	555,747	175,825		2,551,867
FONDO PER LA RETRIBUZIONE DEGLI INCARICHI	7,723,288	1,593,650	134,082		9,451,020
FONDO PER LA RETRIBUZIONE DI RISULTATO	1,067,081	266,933	88,161		1,422,175
INDENNITA' ESCLUSIVITA'	5,251,860	167,511	10,826		5,430,197
INDENNITA' INCARICO DIRETTORE DIPARTIMENTO	31,332	-	-		31,332
RETRIBUZIONE ORE "SERVIZIO 118"	409,481	-	-		409,481
ALTRE INDENNITA'	87,065	-	-		87,065
ONERI TRATTAMENTI PREVIDENZIALI INTEGRATIVI	5,138	-	-		5,138
RISORSE AGGIUNTIVE - AREA SANITA' DIRIGENZA - al netto di oneri ed Irap					572,606
INDENNITA' DI VACANZA CONTRATTUALE AREA SANITA' DIRIGENZA TRIENNIO CCNL 2019 2021 competenza 2020 - al netto di oneri ed Irap					173,823
ONERI SOCIALI - RISORSE AGGIUNTIVE AREA SANITA' DIRIGENZA					137,349
ONERI SOCIALI - su stipendio tabellare, RIA, FONDI, Indennita' esclusivita', indennita' incarico direttore dipartimento, Retribuzione 118, Altre indennita'	9,392,554	2,157,425	381,016		11,930,995
ONERI SOCIALI - Indennita' di vacanza contrattuale Triennio 2019 2021 competenza 2020 - AREA SANITA' DIRIGENZA					48,769
TOTALE COSTI DEL PERSONALE AREA SANITA' DIRIGENZA ESCLUSO ONERI SOCIALI ED IRAP	35,228,354	8,521,874	1,287,918		45,784,575
TOTALE ONERI SOCIALI - ESCLUSA IRAP	9,392,554	2,157,425	381,016		12,117,113
TOTALE COSTI DEL PERSONALE AREA SANITA' DIRIGENZA CON ONERI SOCIALI ESCLUSA IRAP	44,626,046	10,679,299	1,668,934		57,966,826
				IRAP RAR (AREA SANITA' DIRIGENZA)	48,672





Consuntivo

Personale del Ruolo della Ricerca Sanitaria e delle Attività di Supporto alla Ricerca Sanitaria - CCNL Triennio 2016/2018 - 11 luglio 2019									
N. UNITA'	Competenze Fisse -1-	Fasce Retributive -2-	"Prestazioni Lavoro Straordinario" -3-	"Performance Organizzativa ed Individuale" -4-	"Altre Indennità" -5-	Oneri Riflessi -6-	Irap -7-	Totale Complessivo -8- (1+2+3+4+5+6+7)	
DS - RICERCATORE SANITARIO	48	1,044,983	196,134	0	5,986	354,002	104,896	1,706,001	
D - COLLABORATORE PROFESSIONALE DI RICERCA SANITARIA	40	898,817	106,947	0	5,814	286,146	85,220	1,382,944	
88	1,943,800	303,081	0	0	11,800	640,148	190,116	3,088,945	
TOTALE COSTI COMPLESSIVI MODELLO A Col "D" - COSTI PERSONALE "CCNL TRIENNIO 2016/18 - 11/7/2019" comprensivo di oneri riflessi Escluso IRAP -19)					169,851,546	TOTALE IRAP Complessiva MODELLO A Col "D" + IRAP "COSTI PERSONALE "CCNL TRIENNIO 2016/18 - 11/7/2019" - 110)		11,387,073	

Firmato Il Dirigente U.O. Risorse Umane ai sensi D.LGS 39/93

RL S.C.R.I.B.A.



GLI IMPORTI DEVONO ESSERE ESPRESSI IN EURO

DENOMINAZIONE	FONDAZIONE POLICLINICO S. MAURO - PV	ANNO	2020
CODICE AZIENDA	924		

PERIODO	Comunitario
---------	-------------

DI CUI MODELLO A - TEMPO DETERMINATO IRCCS COMPLESSIVO

COSTO DEL PERSONALE COMPARTO	Comunitario				
	SPESA PERSONALE A TEMPO DETERMINATO (AL NETTO DELLA SPESA INDICATA NELLE COLONNE B, C, Z)	SPESA PERSONALE A TEMPO DETERMINATO (AL NETTO DELLA SPESA INDICATA NELLE COLONNE B, C, Z)	SPESA PERSONALE A TEMPO DETERMINATO (AL NETTO DELLA SPESA INDICATA NELLE COLONNE B, C, Z)	SPESA PERSONALE A TEMPO DETERMINATO (AL NETTO DELLA SPESA INDICATA NELLE COLONNE B, C, Z)	di cui SPESA PERSONALE A TEMPO DETERMINATO "ASSENZE A VOTO TITOLO"
	COLONNA A	COLONNA B	COLONNA C	COLONNA Z	
COMPENDEZI FISSE COMPRESIVE I.S.M.A.	963,733	-	-	107,572	67,070
RETRIBUZIONE INDIVIDUALE DI ANZIANITA'	-	-	-	-	-
FONDO CONDIZIONI DI LAVORO E INCARICHI	223,071	-	-	5,990	3,899
FONDO PRIMALETA E FIANZE	102,584	-	-	-	-
RETRIBUZIONE ORE "SERVIZIO 118"	-	-	-	-	-
ALTRI INDEBITI (vedi prospetto di lavoro allegato)	-	-	-	-	-
ONERI TRATTAMENTI PREVIDENZIALI INTERVATIVI	-	-	-	-	-
PRESTAZIONI ORE AGG. PER INF. INF. (L. 3000) - al netto degli oneri sociali ed Imp.	-	-	-	-	-
RESORSE AGGIUNTIVE - COMPARTO - al netto di oneri ed Imp.	42,840	-	-	-	-
INDEBITI DI VACANZA CONTRATTUALE TRINENNIO 2019/2021	7,055	-	-	782	500
RIEQUILIBRIO PERIODICO - CCN 2016/2018 - ART. 76 - al netto di oneri sociali ed Imp.	9,761	-	-	1,045	627
ONERI SOCIALI - RESORSE AGGIUNTIVE - COMPARTO -	10,196	-	-	101,196	-
ONERI SOCIALI - Indennità di vacanza contrattuale - Triennio 2019/2021 - COMPARTO -	2,120	-	-	2,356	150
ONERI SOCIALI - su compenso (Fisc. IVA, FONDI, Rimborsazione I.S. Altre addizionali)	358,072	-	-	31,889	19,232
ONERI SOCIALI - PRESTAZIONI ORE AGG. PER INF. INF. EMBRANCA	-	-	-	-	-
ONERI SOCIALI - PRESTAZIONI ORE AGG. PER INF. INF. EMBRANCA	-	-	-	-	-
ONERI SOCIALI - RIEQUILIBRIO PERIODICO - CCN 2016/2018 - ART. 76	2,684	-	-	2,971	159
TOTALE COSTI DEL PERSONALE COMPARTO ESCLUSO ONERI SOCIALI ED IMP.	1,351,044	-	-	115,309	72,096
TOTALE ONERI SOCIALI - ESCLUSO IMP.	373,072	-	-	32,112	19,551
TOTALE COSTI DEL PERSONALE COMPARTO CON ONERI SOCIALI ESCLUSO IMP.	1,724,116	-	-	147,501	91,647
IRAP 2018 - completato	3,641	-	-	-	-
IRAP Tot. V.a. - Contrattuale - Triennio 2019/2021 - COMPARTO	600	-	-	66	42

COSTO DEL PERSONALE AREA SANITA' - DIRIGENZA	Comunitario				
	SPESA PERSONALE A TEMPO DETERMINATO (AL NETTO DELLA SPESA INDICATA NELLE COLONNE B, C, Z)	SPESA PERSONALE A TEMPO DETERMINATO (AL NETTO DELLA SPESA INDICATA NELLE COLONNE B, C, Z)	SPESA PERSONALE A TEMPO DETERMINATO (AL NETTO DELLA SPESA INDICATA NELLE COLONNE B, C, Z)	SPESA PERSONALE A TEMPO DETERMINATO (AL NETTO DELLA SPESA INDICATA NELLE COLONNE B, C, Z)	di cui SPESA PERSONALE A TEMPO DETERMINATO "ASSENZE A VOTO TITOLO"
	COLONNA A	COLONNA B	COLONNA C	COLONNA Z	
SPERIDIO DIBILE COMPRESIVO I.S.M.A.	1,522,261	-	93,807	61,818	196,289
RETRIBUZIONE INDIVIDUALE DI ANZIANITA'	-	-	-	-	-
FONDO PER LA RETRIBUZIONE DELLE CONDIZIONI DI LAVORO	164,724	-	-	-	-
FONDO PER LA RETRIBUZIONE DEGLI INCARICHI	384,820	-	-	10,820	34,034
FONDO PER LA RETRIBUZIONE DI DISABILITA'	74,136	-	-	-	-
INDEBITI ESCLUSIVI	84,428	-	-	3,435	8,793
INDEBITI INCARICO DIRETTORE DIPARTIMENTO	-	-	-	-	-
RETRIBUZIONE ORE "SERVIZIO 118"	-	-	-	-	-
ALTRI INDEBITI	-	-	-	-	-
ONERI TRATTAMENTI PREVIDENZIALI INTERVATIVI	-	-	-	-	-
RESORSE AGGIUNTIVE - AREA SANITA' - DIRIGENZA - al netto di oneri ed Imp.	36,082	-	-	-	-
INDEBITI DI VACANZA CONTRATTUALE TRINENNIO CCN 2019/2021	10,579	-	654	433	1,369
RIEQUILIBRIO PERIODICO - CCN 2016/2018 - ART. 76 - al netto di oneri sociali ed Imp.	8,588	-	-	-	-





Modello A - 8 (ex 10)

Table with multiple columns and rows, containing various data points and headers.

Main table with columns for various categories and values, including sub-totals and grand totals.

Summary table with columns for 'BILANCIO PREVENTIVO' and 'Comunitario'.

Firmato Il Dirigente U.O. Risorse Umane ai sensi D.LGS 39/93



DI CUI ALTRE INDENNITA'

ALTRE INDENNITA' COMPARTO	Consuntivo	
DETTAGLIO DESCRIZIONE VOCE:		
Assegni familiari		
indennità trasferta e missione		
indennità mancato preavviso		
Totale altre Indennità	-	

squadratura con MODELLO A TD

ALTRE INDENNITA' AREA SANITA' - DIRIGENZA	Consuntivo	
DETTAGLIO DESCRIZIONE VOCE:		
Assegni familiari		
indennità trasferta e missione		
indennità mancato preavviso		
Totale altre Indennità	-	

squadratura con MODELLO A TD

ALTRE INDENNITA' DIRIGENZA PTA	Consuntivo	
DETTAGLIO DESCRIZIONE VOCE:		
Assegni familiari		
indennità trasferta e missione		
indennità mancato preavviso		
Totale altre Indennità	-	

squadratura con MODELLO A TD





GLI IMPORTI DEVONO ESSERE ESPRESI IN EURO

DENOMINAZIONE	FONDAZIONE POLICLINICO S. MATTEO - PV			PERIODO	IRCCS ASSISTENZA
	COLONNA A	COLONNA W	COLONNA Y		
CODICE AZIENDA	934			ANNO	2020
COSTO DEL PERSONALE COMPARTO					
COMPETENZE FESSE COMPRESIVE I.S.M.A.	48,486,725	8,385,986	2,561,431		
RETRIBUZIONI INDIVIDUALI DI AZIENDA	154,844				
FONDO CONDIZIONI DI LAVORO E INCARICHI	8,532,293		236,600		
FONDO PRIMA LITTA E FAXES	8,849,256	1,120,621	186,066		
ALTRE INDENNITA' (vedi progetto di lavoro alle indennità)	404,960				
ONERI TRATTAMENTI PREVIDENZIALI INTEGRATIVI	21,488				
PRESTAZIONI CARIBBE AGEV. PERS. INFERMIERISTICO L. 130/02 - al netto degli oneri sociali ed Irap	380,460				
RIORSE AGGIUNTIVE - COMPARTO - al netto di oneri ed Irap					
INDENNITA' DI VACANZA CONTRATTUALE TRIENNIO 2019-2021 competenza 2020 - COMPARTO - al netto di oneri ed Irap					
RIALZAMENTO PERIQUADRO - CCNL 2016/2018 - ART. 78 - al netto di oneri sociali ed Irap			571,178		
ONERI SOCIALI - RISORSE AGGIUNTIVE - COMPARTO -					437,427
ONERI SOCIALI - Indennità di vacanza contrattuale Triennio 2019-2021 competenza 2020 - COMPARTO -					127,632
ONERI SOCIALI - su compenso fisso, RIA, FONDI Reribuzione I.S. Altre indennità	17,956,097	2,614,315	820,626		21,391,038
ONERI SOCIALI - PRESTAZIONI CARIBBE AGEV. PERS. INFERMIERISTICO L. 130/02 -	90,540				90,540
ONERI SOCIALI - ELEMENTO PERIQUADRO - CCNL 2016/2018 - ART. 78					157,624
TOTALE COSTI DEL PERSONALE COMPARTO ESCLUSO ONERI SOCIALI ED IRAP	66,808,108	9,506,607	3,557,275		82,168,827
TOTALE ONERI SOCIALI - ESCLUSA IRAP	18,046,637	2,614,315	978,230		22,204,261
TOTALE COSTI DEL PERSONALE COMPARTO CON ONERI SOCIALI ESCLUSA IRAP	84,876,233	12,120,922	4,535,505		104,394,276
IRAP I.R.A.P. (comparto)					
					165,982
IRAP I.R.A. V.c. Contrattuali Triennio 2019-2021 competenza 2020 (Comparto)					
					39,249
COSTO DEL PERSONALE AREA SANITA' - DIRIGENZA					
STIPENDIO TABELLARE COMPRESIVO I.S.M.A.	17,538,304	5,642,064	845,474		
RETRIBUZIONI INDIVIDUALI DI AZIENDA	597,223				
FONDO PER LA RETRIBUZIONE DELLE CONDIZIONI DI LAVORO	1,747,052	542,259	169,000		
FONDO PER LA RETRIBUZIONE DEGLI INCARICHI	2,370,835	1,539,307	128,848		
FONDO PER LA RETRIBUZIONE DI RISULTATO	1,048,139	256,885	84,748		
INDENNITA' ESCLUSIVA	5,058,893	161,439	103,116		
INDENNITA' INCARICO DIRETTORE DIPARTIMENTO	31,332				
ALTRE INDENNITA'	87,065				
ONERI TRATTAMENTI PREVIDENZIALI INTEGRATIVI	5,138				
RIORSE AGGIUNTIVE AREA SANITA' - DIRIGENZA al netto di oneri ed Irap					
INDENNITA' DI VACANZA CONTRATTUALE TRIENNIO CCNL 2019-2021 competenza 2020 - AREA SANITA' DIRIGENZA al netto di oneri ed Irap					
ONERI SOCIALI - RISORSE AGGIUNTIVE - AREA SANITA' DIRIGENZA -					
ONERI SOCIALI - su stipendio tabellare, RIA, FONDI Indennità esclusiva, Indennità incarico direttore dipartimento, Reribuzione I.S. Altre indennità	9,058,649	2,050,247	367,400		
ONERI SOCIALI - Indennità di vacanza contrattuale Triennio 2019-2021 competenza 2020 - AREA SANITA' DIRIGENZA					
TOTALE COSTI DEL PERSONALE AREA SANITA' DIRIGENZA - ESCLUSO ONERI SOCIALI ED IRAP	33,456,843	8,112,004	1,238,406		43,554,319
SPESA COMPLESSIVA COLONNAD					
					24,025,862
					597,223
					2,488,311
					9,039,070
					1,389,772
					5,286,638
					31,332
					87,065
					5,138
					550,070
					167,186
					131,435
					11,476,316
					46,929
					43,554,319



Modello A							
TOTALE ONERE SOCIALI - ESCLUSA IRAP	9,058,609	2,050,247	567,400	11,654,680			
TOTALE COSTI DEL PERSONALE - AREA SANTA DIRIGENZA - CONOSCITA SOCIALI ESCLUSA IRAP	42,520,650	10,972,251	1,665,506	55,214,537			
							46,756

IRAP AREA SANTA DIRIGENZA

RL S.C.R.L.B.A.





COSTO DEL PERSONALE DIRIGENZA PROF. LE TECNICA AMM.VA	COLONNA A	COLONNA W	COLONNA Y	14.212	SPESA COMPLESSIVA COLONNAD
STIPENDI TABELLARE COMPENSIVO L.5VA	479.816	172.886	245.52		678.234
RETRIBUZIONI INDIVIDUALI DI ANZIANITA'	598				598
FONDO TRATTAMENTO ACCESSORI CONDIZIONI LAVORO	9.781				9.781
FONDO RETRIBUZIONI POSIZIONE LAVORO, STRUTTI, COMPLESSA, ETC.	324.391	52.808	5.070		382.269
FONDO PER LA RETRIBUZIONE DI RISULTATO PREST. INDIVIDUALE	50.382	6.424	8.338		65.191
INDENNITA' VINC. ARCO DIRETTORE, DIPARTIMENTO	15.666				15.666
ALTRE INDENNITA'	1.564				1.564
ONERI TRATTAMENTI PRES. FUNZIONAL. INTERGRATIFI	193				193
ONERI SOCIALI - Indennita' di vacanza contrattuale - DIRIGENZA PTA TRIENNO (C.N. 2016/2018 competenza 2020 - al netto di oneri di Irap)					14.031
ONERI SOCIALI - Indennita' di vacanza contrattuale - DIRIGENZA PTA TRIENNO (C.N. 2016/2018 competenza 2020 - al netto di oneri di Irap)					4.752
ONERI SOCIALI - Indennita' di vacanza contrattuale - DIRIGENZA PTA TRIENNO (C.N. 2016/2018 competenza 2020 - al netto di oneri di Irap)					4.783
ONERI SOCIALI - RISORSE AGGIUNTIVE - DIRIGENZA PTA -					3.368
ONERI SOCIALI - Indennita' di vacanza contrattuale - Triennio 2016/2018 competenza 2020 - DIRIGENZA PTA					1.312
ONERI SOCIALI - su ependio tabellare, RIA, FONDI, indennita' licenziamento, di dimissionamento, Restituzione 18, Altre indennita'	255,551	39,925	103,39		305,815
ONERI SOCIALI - Indennita' di vacanza contrattuale - Triennio 2019/2021 competenza 2020 - DIRIGENZA PTA					1.319
TOTALE COSTI DEL PERSONALE DIRIGENZA PTA ESCLUSO ONERI SOCIALI ED IRAP	882.198	233.118	37.987		1.176.869
TOTALE ONERI SOCIALI - ESCLUSI IRAP	255,551	39,925	103,39		311,814
TOTALE COSTI DEL PERSONALE DIRIGENZA PTA CON ONERI SOCIALI ESCLUSO IRAP	1.137.942	273.043	483,26		1.488,876
IRAP (Red. Vuc. Contrattuali Triennio 2019/2021 competenza 2020) (Dir. PTA)					1.193
IRAP (Red. Vuc. Contrattuali Triennio 2019/2021 competenza 2020) (Dir. PTA)					404
IRAP (Red. Vuc. Contrattuali Triennio 2019/2021 competenza 2020) (Dir. PTA)					407
TOT. COSTO PERS. DIR. (Comp. - Area San. Dir. - Dir. PTA)	128.534,825	22.586,216	6.189,657		161.997,789

TOTALE COMPENSIVO IRAP/SE PERSONALE DIPENDENTE DI CURAP KAR	IRAP riferita al costo di COLONNA A	IRAP riferita al costo di COLONNA W	IRAP riferita al costo di COLONNA Y	TOTALE IRAP riferita al costo di COLONNAD
DI CURAP KAR	8.609,269	1.519,947	410,829	10.739,248
DI CURAP INDENNITA' VACANZA CONTRATTUALE TRIENNO 2019/2021 e 2016/2018 (Dirigenza)				203,631
DI CURAP ELEUSTO PREQUILATIVO (AREA COMPARTO)				54,272
DI CURAP colonna Y (area del COMPARTO)			302,348	302,348
DI CURAP colonna X (area AREA SANTA DIRIGENZA)			1062,605	1062,605
DI CURAP colonna Y (area DIRIGENZA PTA)			3,196	3,196

ACCANTONAMENTO CONTRATTO TRIENNO 2019/2021 - senza oneri riflessi su ACCANTONAMENTO CONTRATTO TRIENNO 2019/2021 - COMPETENZA 2020	COMPARTO	AREA SANTA DIRIGENZA	DIRIGENZA PTA
	Consuntivo	Consuntivo	Consuntivo
	506,589	584,061	16,537
oneri riflessi su ACCANTONAMENTO CONTRATTO TRIENNO 2019/2021 - COMPETENZA 2020	129,180		4,458





GLI IMPORTI DEVONO ESSERE ESPRESI IN EURO

DENOMINAZIONE	FONDAZIONE POLICLINICO S. MAURO - PV	ANNO	2020
CODICE AZIENDA	924		

PERIODO	Comunitario
---------	-------------

DI CUI MODELLO A - TEMPO DETERMINATO IRCCS - ASSISTENZA

		Comunitario			
	SPESA PERSONALE A TEMPO DETERMINATO (AL NETTO DELLA SPESA INDICATA NELLE COLONNE C.1, C.2, C.3, C.4, C.5, C.6, C.7, C.8, C.9, C.10, C.11, C.12, C.13, C.14, C.15, C.16, C.17, C.18, C.19, C.20, C.21, C.22, C.23, C.24, C.25, C.26, C.27, C.28, C.29, C.30, C.31, C.32, C.33, C.34, C.35, C.36, C.37, C.38, C.39, C.40, C.41, C.42, C.43, C.44, C.45, C.46, C.47, C.48, C.49, C.50, C.51, C.52, C.53, C.54, C.55, C.56, C.57, C.58, C.59, C.60, C.61, C.62, C.63, C.64, C.65, C.66, C.67, C.68, C.69, C.70, C.71, C.72, C.73, C.74, C.75, C.76, C.77, C.78, C.79, C.80, C.81, C.82, C.83, C.84, C.85, C.86, C.87, C.88, C.89, C.90, C.91, C.92, C.93, C.94, C.95, C.96, C.97, C.98, C.99, C.100)	SPESA PERSONALE A TEMPO DETERMINATO "EMERGENZA COVID-19"	SPESA COMPLESSIVA PERSONALE A TEMPO DETERMINATO	di cui SPESA PERSONALE A TEMPO DETERMINATO "ASSENZE A VARI TITOLO"	
	COLONNA A	COLONNA Z	COLONNA E (Col A + Col C + Col Z)		
COMPENDEZI FISSE COMPRENSIVE I.S.M.A.	963,753	107,572	1,073,305	67,070	
RETRIBUZIONE INDIVIDUALE DI ANZIANITA'					
FONDO CONDIZIONI DI LAVORO E INCARICHI	23,071	5,960	229,061	3,899	
FONDO PRIMARIA E F.P.A.C.E.	102,584		102,584	-	
ALTRE INDENNITA' (vedi prospetto di lavoro allegato indicata)					
ONERI TRATTAMENTI PREVIDENZIALI INTEGRATIVI					
PRESTAZIONI ORARIE AGG. PER INFIERMERISTICO (L. 1/2002) - al netto di esentazioni ed Imp.					
RSORSE AGGIUNTIVE - COMPARTO - al netto di esent. ed Imp.	42,840		42,840	-	
INDENNITA' DI VACANZA CONTRATTUALE PERENNIO 2019/2021	7,055	782	7,837	500	
COMPENSAZIONE ANNI COMPARTO al netto di esent. ed Imp.	9,261	1,045	10,806	627	
RELEVATO PER QUOTIDIO - CCN. 206/2008 - ART. 78 - al netto di esent. ed Imp.					
ONERI SOCIALI - RISORSE AGGIUNTIVE - COMPARTO - (L. 1/2002)	101,996		101,996	-	
ONERI SOCIALI - Indennità di vacanza contrattuale - Fessimo 2019/2021 competenza 2020 - COMPARTO	2,120	256	2,356	150	
ONERI SOCIALI - su compensazione Fess. RIA, FONDI, Ripartizione 118, Altre indennità	386,072	31,889	389,661	19,232	
ONERI SOCIALI - PRESTAZIONI ORARIE AGG. PER INFIERMERISTICO (L. 1/2002)					
ONERI SOCIALI - RILEVAMENTO PER QUOTIDIO - CCN. 201/02/18 - ART. 78 ED IMP.	2,684	287	2,971	159	
TOTALE COSTI DEL PERSONALE COMPARTO ESCLUSO ONERI SOCIALI ED IMP.	1,351,044	116,389	1,466,433	72,096	
TOTALE COSTI DEL PERSONALE COMPARTO ESCLUSO ONERI SOCIALI ESCLUSO IRAP	573,072	3,112	405,184	19,581	
TOTALE COSTI DEL PERSONALE COMPARTO CON ONERI SOCIALI ESCLUSO IRAP	1,924,116	147,501	1,871,617	91,637	
IRAP IVA (comparto)	3,641		3,641		
IRAP IVA (Vie. Comunitaria) - Trimestre 2019/2021 competenza 2020 (Comparto)	600	66	666	42	

		Comunitario			
	SPESA PERSONALE A TEMPO DETERMINATO (AL NETTO DELLA SPESA INDICATA NELLE COLONNE C.1, C.2, C.3, C.4, C.5, C.6, C.7, C.8, C.9, C.10, C.11, C.12, C.13, C.14, C.15, C.16, C.17, C.18, C.19, C.20, C.21, C.22, C.23, C.24, C.25, C.26, C.27, C.28, C.29, C.30, C.31, C.32, C.33, C.34, C.35, C.36, C.37, C.38, C.39, C.40, C.41, C.42, C.43, C.44, C.45, C.46, C.47, C.48, C.49, C.50, C.51, C.52, C.53, C.54, C.55, C.56, C.57, C.58, C.59, C.60, C.61, C.62, C.63, C.64, C.65, C.66, C.67, C.68, C.69, C.70, C.71, C.72, C.73, C.74, C.75, C.76, C.77, C.78, C.79, C.80, C.81, C.82, C.83, C.84, C.85, C.86, C.87, C.88, C.89, C.90, C.91, C.92, C.93, C.94, C.95, C.96, C.97, C.98, C.99, C.100)	SPESA PERSONALE A TEMPO DETERMINATO "EMERGENZA COVID-19"	SPESA COMPLESSIVA PERSONALE A TEMPO DETERMINATO	di cui SPESA PERSONALE A TEMPO DETERMINATO "ASSENZE A VARI TITOLO"	
	COLONNA A	COLONNA Z	COLONNA E (Col A + Col C + Col Z)		
COSTO DEL PERSONALE - AREA SANTA - DIRIGENZA					
STIPENDIO FABBILARE COMPRENSIVO I.S.M.A.	1,522,261	93,657	1,678,216	196,289	
RETRIBUZIONE INDIVIDUALE DI ANZIANITA'					
FONDO PER LA RETRIBUZIONE DELLE CONDIZIONI DI LAVORO	154,724	40,820	154,724	-	
FONDO PER LA RETRIBUZIONE DEGLI INCARICHI	386,820		386,820	34,034	
FONDO PER LA RETRIBUZIONE DI RISULTATO	74,336		74,336	-	
INDENNITA' ESCLUSIVA	84,429	3,453	91,279	8,793	
INDENNITA' INCARICO DIRETTORE DI DIPARTIMENTO					
ALTRE INDENNITA'					
ONERI TRATTAMENTI PREVIDENZIALI INTEGRATIVI					
RSORSE AGGIUNTIVE - AREA SANTA - DIRIGENZA - al netto di esent. ed Imp.	36,082		36,082	-	
INDENNITA' DI VACANZA CONTRATTUALE PERENNIO CCN. 2019/2021 competenza 2020 - AREA SANTA - DIRIGENZA al netto di esent. ed Imp.	10,579	634	11,646	1,369	
ONERI SOCIALI - RISORSE AGGIUNTIVE - AREA SANTA - DIRIGENZA - (L. 1/2002)	8,588		8,588	-	
ONERI SOCIALI - su compensazione Fess. RIA, FONDI, Ripartizione 118, Altre indennità incarico direttore dipartimento, Ripartizione 118, Altre indennità	618,853	21,579	668,223	66,900	





RL S.C.R.I.B.A.

IN	INDIA	INDIA	INDIA	INDIA	INDIA	INDIA	INDIA	INDIA	INDIA
INDIA									INDIA



MODELLO A - ATTIVITA' EMERGENZA URGENZA EXTRAOSPEDALIERA

DENOMINAZIONE	FONDAZIONE POLICLINICO S. MATTEO - PV			GLI IMPORTI DEVONO ESSERE ESPRESI IN EURO	
CODICE AZIENDA	924			PERIODO	Consumivo
				ANNO	2020
Consumivo					
COSTO DEL PERSONALE COMPARTO	COLONNA A	COLONNA W	COLONNA Y	SPESA COMPLESSIVA COLONNA D	
COMPETENZE Fisse COMPRENSIVE 13MA	1,082,211	171,961	30,591	1,284,763	
RETRIBUZIONE INDIVIDUALE DI ANZIANITA'	1,873			1,873	
FONDO CONDIZIONI DI LAVORO E INCARICHI	211,251	-	4,277	215,528	
FONDO PREMIALITA' E FASCE	123,452	18,050	2,521	144,023	
RETRIBUZIONE ORE "SERVIZIO 118"	509,654			509,654	
ALTRE INDENNITA' (vedi prospetto di lavoro altre indennità)	2,670			2,670	
ONERI TRATTAMENTI PREVIDENZIALI INTEGRATIVI				-	
PRESTAZIONI ORARIE AGGVE PERS. INFERMIERISTICO (L. 1/2002) - al netto degli oneri sociali ed Irap				-	
RISORSE AGGIUNTIVE - COMPARTO - al netto di oneri ed Irap				44,397	
INDENNITA' DI VACANZA CONTRATTUALE TRIENNIO 2019 2021 competenza 2020 - COMPARTO - al netto di oneri ed Irap				9,951	
ELEMENTO PEREQUATIVO - CCNL 2016/2018 - ART. 78 - al netto di oneri sociali ed Irap			11,700	11,700	
ONERI SOCIALI - RISORSE AGGIUNTIVE - COMPARTO -				12,209	
ONERI SOCIALI - Indennità di vacanza contrattuale Triennio 2019 2021 competenza 2020 COMPARTO -				2,777	
ONERI SOCIALI - su competenze fisse, RIA, FONDI, Retribuzione 118, Altre indennità	489,057	52,253	16,311	557,621	
ONERI SOCIALI - PRESTAZIONI ORARIE AGGVE PERS. INFERMIERISTICO (L. 1/2002)				-	
ONERI SOCIALI - ELEMENTO PEREQUATIVO - CCNL 2016/2018 - ART. 78			3,218	3,218	
TOTALE COSTI DEL PERSONALE COMPARTO ESCLUSO ONERI SOCIALI ED IRAP	1,931,111	190,011	49,089	2,224,559	
TOTALE ONERI SOCIALI - ESCLUSO IRAP	489,057	52,253	19,529	575,825	
TOTALE COSTI DEL PERSONALE COMPARTO CON ONERI SOCIALI ESCLUSO IRAP	2,420,168	242,264	68,618	2,806,384	
				IRAP RAR (comparto)	3,774
				IRAP Ind. Vac. Contrattuale Triennio 2019 2021 competenza 2020 (Comparto)	846
Consumivo					
COSTO DEL PERSONALE AREA SANTA' - DIRIGENZA	COLONNA A	COLONNA W	COLONNA Y	SPESA COMPLESSIVA COLONNA D	
STIPENDIO TABELLARE COMPRENSIVO 13MA	461,862	167,356	19,126	648,344	
RETRIBUZIONE INDIVIDUALE DI ANZIANITA'	1,012			1,012	
FONDO PER LA RETRIBUZIONE DELLE CONDIZIONI LAVORO	71,939	13,488	3,900	89,327	
FONDO PER LA RETRIBUZIONE DEGLI INCARICHI	173,713	33,683	2,980	210,376	
FONDO PER LA RETRIBUZIONE DI RISULTATO PREST. INDIVIDUALE	2,902	5,245	1,950	10,097	
INDENNITA' ESCLUSIVITA'	116,040	3,524	-	119,564	
INDENNITA' INCARICO DIRETTORE DIPARTIMENTO				-	
RETRIBUZIONE ORE "SERVIZIO 118"	409,481			409,481	
ALTRE INDENNITA'				-	
ONERI TRATTAMENTI PREVIDENZIALI INTEGRATIVI				-	
RISORSE AGGIUNTIVE - AREA SANTA' DIRIGENZA - al netto di oneri ed Irap				14,868	
INDENNITA' DI VACANZA CONTRATTUALE TRIENNIO CCNL 2019 2021 competenza 2020 - AREA SANTA' DIRIGENZA - al netto di oneri ed Irap				4,093	
ONERI SOCIALI - RISORSE AGGIUNTIVE - AREA SANTA' DIRIGENZA -				4,089	
ONERI SOCIALI - su stipendio tabellare, RIA, FONDI, Indennità esclusività, indennità incarico direttore dipartimento, Retribuzione 118, Altre indennità	213,897	61,406	7,688	282,991	
ONERI SOCIALI - Indennità di vacanza contrattuale Triennio 2019 2021 competenza 2020 AREA SANTA' DIRIGENZA				1,151	
TOTALE COSTI DEL PERSONALE - AREA SANTA' DIRIGENZA - ESCLUSO ONERI SOCIALI ED IRAP	1,236,949	223,296	27,956	1,507,162	
TOTALE ONERI SOCIALI - ESCLUSO IRAP	213,897	61,406	7,688	282,231	
TOTALE COSTI DEL PERSONALE - AREA SANTA' DIRIGENZA - CON ONERI SOCIALI ESCLUSO IRAP	1,450,846	284,702	35,644	1,795,393	
				IRAP RAR (AREA SANTA' DIRIGENZA)	1,264




 IRAP Ind. Vac. Contrattuale Triennio 2019 2021 competenza 2020
 (AREA SANITA' DIRIGENZA)

348

COSTO DEL PERSONALE DIRIGENZA PROF.LE TECNICA AMM.VA	COLONNA A	COLONNA W	COLONNA Y	SPESA COMPLESSIVA COLONNA D
STIPENDIO TABELLARE COMPRENSIVO 13/MA				-
RETRIBUZIONE INDIVIDUALE DI ANZIANITA'				-
FONDO TRATTAMENTO ACCESSORIO CONDIZIONI LAVORO				-
FONDO RETRIBUZIONE POSIZIONE LAVORO, STRUT. COMPLESSA ETC.				-
FONDO PER LA RETRIBUZIONE DI RISULTATO PREST. INDIVIDUALE				-
INDENNITA' INCARICO DIRETTORE DIPARTIMENTO				-
RETRIBUZIONE ORE "SERVIZIO 118"				-
ALTRE INDENNITA'				-
ONERI TRATTAMENTI PREVIDENZIALI INTEGRATIVI				-
RISORSE AGGIUNTIVE - DIRIGENZA PTA - al netto di oneri ed Irap				-
INDENNITA' DI VACANZA CONTRATTUALE - DIRIGENZA PTA TRIENNIO CCNL 2016 2018 competenza 2020 - al netto di oneri ed Irap				-
INDENNITA' DI VACANZA CONTRATTUALE - DIRIGENZA PTA TRIENNIO CCNL 2019 2021 competenza 2020 - al netto di oneri ed Irap				-
ONERI SOCIALI - RISORSE AGGIUNTIVE - DIRIGENZA PTA -				-
ONERI SOCIALI - Indennità di vacanza contrattuale Triennio 2016 2018 competenza 2020 DIRIGENZA PTA				-
ONERI SOCIALI - su stipendio tabellare, RIA, FONDI, indennità incarico direttore dipartimento, Retribuzione 118, Altre indennità				-
ONERI SOCIALI - Indennità di vacanza contrattuale Triennio 2019 2021 competenza 2020 DIRIGENZA PTA				-
TOTALE COSTI DEL PERSONALE DIRIGENZA PTA ESCLUSO ONERI SOCIALI ED IRAP				-
TOTALE ONERI SOCIALI - ESCLUSA IRAP				-
TOTALE COSTI DEL PERSONALE DIRIGENZA PTA CON ONERI SOCIALI ESCLUSA IRAP				-
IRAP RAR (Dir. PTA)				
IRAP Ind. Vac. Contrattuale Triennio 2016 2018 competenza 2020 (Dir. PTA)				
IRAP Ind. Vac. Contrattuale Triennio 2019 2021 competenza 2020 (Dir. PTA)				
TOT. COSTO PERS. DIP. (Comp. - Area San. Dir. - Dir. PTA)	3.871.014	526.966	104.262	4.595.777

	IRAP riferita al costo di COLONNA A	IRAP riferita al costo di COLONNA W	IRAP riferita al costo di COLONNA Y	TOTALE IRAP riferita al costo di COLONNA D
TOTALE COMPLESSIVO IRAP SU PERSONALE DIPENDENTE	264.859	35.131	6.549	312.771
DI CUI IRAP RAR				5.038
DI CUI IRAP INDENNITA' VACANZA CONTRATTUALE TRIENNIO 2019 2021 e 2016 2018 (Dirigenza)				1.194
DI CUI IRAP ELEMENTO PERQUATIVO (AREA COMPARTO)				995
Di Cui IRAP colonna Y (area del COMPARTO)			4,173	
Di Cui IRAP colonna Y (area AREA SANITA' DIRIGENZA)			2,376	
Di Cui IRAP colonna Y (area DIRIGENZA PTA)				
Quadratura "IRAP Colonna Y"				

RL S.C. R.R.





PERSONALE DIPENDENTE (*) (Conto Annuale)												
Tipologia di personale	T1				T12				T13		T14	
	Personale al 31/12/2019	di cui Personale Part Time al 31/12/2019	Personale al 31/12/2020	di cui Personale Part Time al 31/12/2020	Numero Mensilità	Totale spese a carattere stipendiale	Totale Spese Accessorie	Totale spese a carattere stipendiale determinato	Totale Spese Accessorie	Totale spese a carattere stipendiale determinato	Totale Spese Accessorie tempo determinato	
RUOLO SANITARIO												
Dirigenza	2097,98	97	2231,21	103	23770,59	63,030,988	29,208,339	3,761,626	29,208,339	3,761,626	1,279,902	
- Medico-Veterinaria	554,17	5	570,42	3	6156,98	23,976,794	18,946,364	1,675,101	18,946,364	1,675,101	766,822	
- Sanitaria	487,5	4	507,39	3	5421,03	20,972,689	17,156,170	1,498,044	17,156,170	1,498,044	711,692	
- Sanitaria	66,67	1	63,03		735,95	3,004,105	1,790,194	177,057	1,790,194	177,057	55,130	
Comparto	1543,81	92	1660,79	100	17613,61	39,054,194	10,261,975	2,086,525	10,261,975	2,086,525	513,080	
- Categoria Ds	92	2	93	5	1068,93	1,588,884	160,385	1,070,683	160,385	1,070,683	170,434	
- Categoria D	1407,81	87	1531,79	93	16075,82	36,383,647	9,835,255	1,015,842	9,835,255	1,015,842	342,646	
- Categoria C	44	3	36	2	468,86	1,081,663	266,335		266,335			
- Categoria Bs					0		0		0			
RUOLO PROFESSIONALE												
Dirigenza	7	0	9,25	0	85	281,741	216,155	9,995	216,155	9,995	337	
Livello dirigenziale	5	0	6,25	0	61	229,664	214,992	9,995	214,992	9,995	337	
Comparto	2	0	3	0	24	52,077	1,163	0	1,163	0	0	
- Categoria D	2		3		24	52,077	1,163		1,163			
RUOLO TECNICO												
Dirigenza	939,02	37	939	35	10849,68	20,237,099	4,486,964	0	4,486,964	0	0	
Livello dirigenziale	3	1	3	1	32,12	121,062	40,354	0	40,354	0	0	
Comparto	936,02	36	936	34	10817,56	20,116,037	4,446,610	0	4,446,610	0	0	
- Categoria Ds	1		1		8,5	18,881	420		420			
- Categoria D	14		16		183,35	362,192	54,127		54,127			
- Categoria C	73,02	4	72	4	865,48	1,708,396	256,786		256,786			
- Categoria Bs	555	10	563	10	6452,93	11,807,589	2,844,610		2,844,610			
- Categoria B	290	22	282	20	3275,47	6,158,440	1,278,932		1,278,932			
- Categoria A	3		2		31,83	60,539	11,735		11,735			
RUOLO AMMINISTRATIVO												
Dirigenza	314,91	24	308,87	25	3920,85	7,486,589	1,023,956	1,097,993	1,023,956	1,097,993	122,049	
Livello dirigenziale	8,15	0	8,01	0	85	284,754	241,479	78,293	241,479	78,293	28,039	
Comparto	306,76	24	300,86	25	3835,85	7,201,835	782,477	1,019,700	782,477	1,019,700	94,010	
- Categoria Ds	3		2		27	62,993	234		234			
- Categoria D	54		62		1121,43	1,566,771	61,068	921,870	61,068	921,870	83,894	
- Categoria C	95,76	9	92,29	10	1059,16	2,343,685	136,595	5,983	136,595	5,983	458	
- Categoria Bs	70	8	69,68	10	790,51	1,558,634	292,537	13,449	292,537	13,449	1,655	
- Categoria B	84	7	74,89	5	837,75	1,669,752	292,043	78,398	292,043	78,398	8,003	
- Categoria A												
TOTALE	3358,91	158	3488,33	163	38626,12	91,036,417	34,935,414	4,869,614	34,935,414	4,869,614	1,402,288	

(*) E' necessario comprendere anche il personale dipendente dell'area del comparto e delle dirigenze a tempo determinato che però è rilevato nella Tabella 2 del conto annuale con diverso criterio (uomini - anno)





Dati sull'occupazione al 31.12.2020				
PERSONALE DIPENDENTE (Conto Annuale)				
	T1A	T1C	T1A	T1C
Tipologia di personale	Personale in comando al 31/12/2019 ad altri enti	Personale in comando al 31/12/2019 da altri enti	Personale in comando al 31/12/2020 ad altri enti	Personale in comando al 31/12/2020 da altri enti
RUOLO SANITARIO	3	0	2	0
Dirigenza	0	0	0	0
- Medico - veterinaria				
- Sanitaria				
Comparto	3	0	2	0
- Categoria Ds				
- Categoria D	3		2	
- Categoria C				
- Categoria Bs				
RUOLO PROFESSIONALE	0	0	0	0
Dirigenza	0	0	0	0
Livello dirigenziale				
Comparto	0	0	0	0
- Categoria D				
RUOLO TECNICO	0	0	0	2
Dirigenza	0	0	0	0
Livello dirigenziale				
Comparto	0	0	0	2
- Categoria Ds				
- Categoria D				
- Categoria C				2
- Categoria Bs				
- Categoria B				
- Categoria A				
RUOLO AMMINISTRATIVO	0	0	0	0
Dirigenza	0	0	0	0
Livello dirigenziale				
Comparto	0	0	0	0
- Categoria Ds				
- Categoria D				
- Categoria C				
- Categoria Bs				
- Categoria B				
- Categoria A				
TOTALE	3	0	2	2





PERSONALE UNIVERSITARIO (**) - Conto Annuale T1B				
Tipologia di personale	Personale al 31/12/2019	di cui Personale Part Time al 31/12/2019	Personale al 31/12/2020	di cui Personale Part Time al 31/12/2020
RUOLO SANITARIO	70	0	69	0
Dirigenza	70		69	
Comparto				
RUOLO PROFESSIONALE	0	0	0	0
Dirigenza				
Comparto				
RUOLO TECNICO	0	0	0	0
Dirigenza				
Comparto				
RUOLO AMMINISTRATIVO	0	0	0	0
Dirigenza				
Comparto				
TOTALE	70	0	69	0

(**) Personale dipendente a tempo indeterminato + tempo determinato

PERSONALE CON ALTRO CONTRATTO - FORMAZIONE E LAVORO (Conto Annuale T2)		
Tipologia di personale	uomini-anno anno 2019	uomini-anno anno 2020
RUOLO SANITARIO	0	0
Dirigenza	0	0
- Medico-Veterinaria		
- Sanitaria non medica		
Comparto		
RUOLO PROFESSIONALE	0	0
Dirigenza		
Comparto		
RUOLO TECNICO	0	0
Dirigenza		
Comparto		
RUOLO AMMINISTRATIVO	0	0
Dirigenza		
Comparto		
TOTALE	0	0




PERSONALE CON ALTRO CONTRATTO - CONTRATTO DI SOMMINISTRAZIONE (Conto Annuale T2)

Tipologia di personale	uomini-anno anno 2019	uomini-anno anno 2020
RUOLO SANITARIO	0	0
Dirigenza	0	0
- Medico-Veterinaria		
- Sanitaria non medica		
Comparto		
RUOLO PROFESSIONALE	0	0
Dirigenza		
Comparto		
RUOLO TECNICO	0	0
Dirigenza		
Comparto		
RUOLO AMMINISTRATIVO	0	0
Dirigenza		
Comparto		
TOTALE	0	0

PERSONALE CON ALTRO CONTRATTO - LSU (Conto Annuale T2)

Tipologia di personale	uomini-anno anno 2019	uomini-anno anno 2020
RUOLO SANITARIO	0	0
Dirigenza	0	0
- Medico-Veterinaria		
- Sanitaria non medica		
Comparto		
RUOLO PROFESSIONALE	0	0
Dirigenza		
Comparto		
RUOLO TECNICO	0	0
Dirigenza		
Comparto		
RUOLO AMMINISTRATIVO	0	0
Dirigenza		
Comparto		
TOTALE	0	0

PERSONALE IN CONVENZIONE (FLS .12 quadro E per la medicina generale, quadro F per la pediatria FLS.21 quadro F per la guardia medica - continuità assistenziale)

Tipologia di personale	Personale al 31/12/2019	Personale al 31/12/2020
MEDICINA DI BASE	0	0
MMG		
PLS		
Continuità assistenziale		
Altro		



	IMPOR TO FONDO AL 31/12/2010	IMPOR TO FONDO AL 31/12/2019	IMPOR TO FONDO AL 01/01/2020	PERSONALE PRESENTE AL 01/01/2020 (***)	PERSONALE ASSUNTO NELL'ANNO 2020 (***)	PERSONALE CESSATO NELL'ANNO 2020 (***)	PERSONALE PRESENTE AL 31/12/2020	IMPOR TO FONDO AL 31/12/2020	VARIAZIONE FONDO ANNO 2020 VS FONDO ANNO 2010	VARIAZIONE FONDO ANNO 2020 VS FONDO ANNO 2019	VARIAZIONE FONDO ANNO 2020 VS FONDO INIZIALE ANNO 2020
	(1)	(2)	(3)	(4)	(5)	(6)	(7)	(8)	(9)=(8)-(1)	(10)=(8)-(2)	(11)=(8)-(3)
DIRIGENZA AREA SANITA'	11,837,045	12,346,749	12,233,663	523	40	29	534	13,425,064	1,588,019	1,078,315	1,191,401
- Fondo specificità medica, retribuzione di posizione, equiparazione, specifico trattamento	9,243,792	9,378,932							-9,243,792	-9,378,932	0
- Fondo per la retribuzione degli incarichi			9,378,932					9,451,021	9,451,021	9,451,021	72,089
- Fondo trattamento accessorio condizioni di lavoro	1,923,094	2,210,881							-1,923,094	-2,210,681	0
- Fondo per la retribuzione delle condizioni lavoro			2,097,919					2,551,867	2,551,867	2,551,867	453,948
- Fondo retribuzione di risultato e qualità prestazioni individuale	670,159	757,136							-670,159	-757,136	0
- Fondo per la retribuzione di risultato			756,812					1,422,176	1,422,176	1,422,176	665,364
DIRIGENTI NON MEDICI PTA	486,652	464,087	449,735	15	2	1	16	484,736	-1,916	20,649	35,001
- Fondo specificità medica, retribuzione di posizione, equiparazione, specifico trattamento	437,279	405,770	400,362					405,770	-31,509	0	5,408
- Fondo trattamento accessorio condizioni di lavoro								9,781	9,781	9,781	9,781
- Fondo retribuzione di risultato e qualità prestazioni individuale	49,373	58,317	49,373					69,185	19,812	10,868	19,812
PERSONALE NON DIRIGENTE	0	16,251,975	16,236,102	2763	229	138	2854	19,326,906	0	3,075,031	3,090,804
- Fondo condizioni di lavoro e incarichi art. 80 CCNL 21 maggio 2018		7,866,888	7,851,115					8,991,742		1,124,854	1,140,627
- Fondo premialità e fasce art. 81 CCNL 21 maggio 2018		8,384,987	8,384,987					10,335,164		1,950,177	1,950,177
TOTALE	12,323,697	29,062,711	28,919,500	3301	271	168	3404	33,236,706	1,586,103	4,173,995	4,317,206

(***) Il personale da indicare è riferito al solo personale con rapporto di lavoro a tempo indeterminato



MODELLO DI RILEVAZIONE DEI COSTI DEI LIVELLI DI ASSISTENZA DEGLI ENTI DEL SERVIZIO SANITARIO NAZIONALE

OGGETTO DELLA RILEVAZIONE

CONSUMATIVO ANNO 2020

REGIONE CODICE ENTE 924

030

REGIONE	CODICE ENTE	Consumi di esercizio		Costi per acquisti di servizi		Personale						Altri costi	Oneri finanziari, svalutazioni, minusvalenze	Totale	
		Beni sanitari	Beni non sanitari	prestazioni sanitarie	servizi sanitari per erogazione di prestazioni	servizi non sanitari	Ruolo sanitario	Ruolo professionale	Ruolo tecnico	Ruolo amministrativo	Ammortamenti				Sopravvenienze Inesistenti
PREVENZIONE COLLETTIVA E SANITA' PUBBLICA															
1A100		3024871	21212	0	832259	440273	3254280	0	215402	164580	62759	0	3195	0	8018831
1A110		0													
1A120		3024871	21212	0	832259	440273	3254280	0	215402	164580	62759	0	3195	0	8018831
1B100															
1C100		4522	22281	0	97905	302411	902228	48944	282127	343176	183181	12678	41338	17063	2257854
1D100		0		0	0	0	0	0	0	0	0	0	0	0	0
1E100		0	0	0	0	0	0	0	0	0	0	0	0	0	0
1F100		38117	8776	0	81664	94992	494279	2833	81372	50643	84198	5093	16672	6855	965494
1F110		37987	7265	0	77039	77568	378100	2233	72128	43732	68945	4014	13154	5403	787568
		0	0	0	0	0	0	0	0	0	0	0	0	0	0
		0	0	0	0	0	0	0	0	0	0	0	0	0	0
		0	0	0	0	0	0	0	0	0	0	0	0	0	0
1F120		130	1511	0	4625	17424	116179	600	9244	6911	15253	1079	3518	1452	177926
		130	1511	0	4625	17424	116179	600	9244	6911	15253	1079	3518	1452	177926
1G100															
1H100															
19999		3067510	52269	0	101828	837676	4650787	51777	578901	558399	330138	17771	61205	23918	11242179
ASSISTENZA DISTRETTUALE															
2A100		20391	6373	0	66018	262566	364331	2109	100793	25516	63659	3791	12367	5102	933016
2A110		0	0	0	0	0	0	0	0	0	0	0	0	0	0
2A111		0	0	0	0	0	0	0	0	0	0	0	0	0	0
2A112		0	0	0	0	0	0	0	0	0	0	0	0	0	0
2A113		0	0	0	0	0	0	0	0	0	0	0	0	0	0
2A114		0	0	0	0	0	0	0	0	0	0	0	0	0	0
2A115		0	0	0	0	0	0	0	0	0	0	0	0	0	0
2A116		0	0	0	0	0	0	0	0	0	0	0	0	0	0
2A120		0	0	0	0	0	0	0	0	0	0	0	0	0	0
2A121		0	0	0	0	0	0	0	0	0	0	0	0	0	0
2A122		0	0	0	0	0	0	0	0	0	0	0	0	0	0
2A123		0	0	0	0	0	0	0	0	0	0	0	0	0	0
2A124		0	0	0	0	0	0	0	0	0	0	0	0	0	0
2A125		0	0	0	0	0	0	0	0	0	0	0	0	0	0
2A130		20391	6373	0	66018	262566	364331	2109	100793	25516	63659	3791	12367	5102	933016
2A131		0	0	0	0	0	0	0	0	0	0	0	0	0	0
2A132		0	0	0	0	0	0	0	0	0	0	0	0	0	0
2B100		0	0	0	0	0	0	0	0	0	0	0	0	0	0
2C100		0	0	0	0	0	0	0	0	0	0	0	0	0	0
2D100		73294	74150	0	361814	834255	3800633	24946	2191147	324141	642073	44453	145386	59829	13562491
2E100		49964039	3515	0	11173	101262	44073	1311	232878	14678	39816	2356	7684	3172	50425957
2E110		0	0	0	0	0	0	0	0	0	0	0	0	0	0
2E120		0	0	0	0	0	0	0	0	0	0	0	0	0	0
2E121		0	0	0	0	0	0	0	0	0	0	0	0	0	0
2E122		0	0	0	0	0	0	0	0	0	0	0	0	0	0
2E130		49964039	3515	0	11173	101262	44073	1311	232878	14678	39816	2356	7684	3172	50425957
2F100		0	0	0	0	0	0	0	0	0	0	0	0	0	0
2F110		0	0	0	0	0	0	0	0	0	0	0	0	0	0
2F111		0	0	0	0	0	0	0	0	0	0	0	0	0	0
2F112		0	0	0	0	0	0	0	0	0	0	0	0	0	0
2F113		0	0	0	0	0	0	0	0	0	0	0	0	0	0
2F120		0	0	0	0	0	0	0	0	0	0	0	0	0	0
2G100		19615682	585283	0	4965888	8810503	31798514	200904	6043466	3940845	6311895	361159	1174603	486081	84294823
2G110		19615682	585283	0	4965888	8810503	31798514	200904	6043466	3940845	6311895	361159	1174603	486081	84294823
2G111		1945574	77157	0	159640	889804	2202288	31433	809566	719255	842918	56505	181046	76050	7991236
2G112		1498078	67757	0	901955	939698	3931224	23447	730626	534517	977973	42151	137557	56730	9841713
2G113		5225577	440369	0	3904293	6981001	25665002	146024	4503274	2687073	4491004	262503	856000	353301	55515421
2G114		10946453	0	0	0	0	0	0	0	0	0	0	0	0	10946453
2G115		0	0	0	0	0	0	0	0	0	0	0	0	0	0
2G120		0	0	0	0	0	0	0	0	0	0	0	0	0	0

ALLEGATO 1 AL MODELLO DI RILEVAZIONE DEI COSTI DEI LIVELLI DI ASSISTENZA

OGGETTO DELLA RILEVAZIONE

REGIONE 030

CODICE ENTE

924

CONSUNTIVO ANNO

2020

			Mobilità attiva regionale AA0460+AA0470+AA0490+ AA0500+AA0510+AA0520+ AA0530+AA0550+AA0560+ AA0561+AA0620+AA0630+ AA0640+AA0650+EA0080+E A0180	Mobilità passiva extra- regionale BA0090 BA0480+BA0520+BA0560+B A0730+BA0780+ BA0830+BA0990+BA1060+B BA1120+BA1550+EA0360+EA 0490	Mobilità attiva internazionale AA0600	Mobilità passiva internazionale BA1540	ricavi per prestazioni sanitarie erogate in regime di intramoenia AA0670	Costi per prestazioni extra Lea	Assistenza stranieri irregolari	Ricavi per attività di ricerca AA0190+AA0200+AA0210+ AA220+AA300+AA310
PREVENZIONE COLLETTIVA E SANITA' PUBBLICA										
1A100		Sorveglianza, prevenzione e controllo delle malattie infettive e parassitarie, inclusi i programmi vaccinali	8018831	0	0	0	0	0	0	0
	1A110	Vaccinazioni	0							
	1A120	Altri interventi per la sorveglianza, prevenzione e controllo delle malattie infettive e parassitarie	8018831							
1B100		Tutela della salute e della sicurezza degli ambienti aperti e confinati	0							
1C100		Sorveglianza, prevenzione e tutela della salute e sicurezza nei luoghi di lavoro	2257854							
1D100		Salute animale e igiene urbana veterinaria	0							
1E100		Sicurezza alimentare - Tutela della salute dei consumatori	0							
1F100		Sorveglianza e prevenzione delle malattie croniche, inclusi la promozione di stili di vita sani ed i programmi organizzati di screening; sorveglianza e prevenzione nutrizionale	965494	0	0	0	0	0	0	0
	1F110	Screening oncologici	787568	0	0	0	0	0	0	0
		Programmi organizzati svolti in apposita Unità operativa/Centro di costo territoriale	0							
	1F112	Programmi organizzati svolti in ambito consultoriale/ambulatoriale territoriale	0							
	1F113	Programmi organizzati svolti in ambito ospedaliero	787568							
	1F120	Altre attività di Sorveglianza e prevenzione delle malattie croniche, inclusi la promozione di stili di vita sani e prevenzione nutrizionale	177926	0	0	0	0	0	0	0
	1F121	Altre attività svolte in ambito extra-ospedaliero	0							
	1F122	Altre attività svolte in ambito ospedaliero	177926							
1G100		Attività medico legali per finalità pubbliche	0							
1H100		Contributo Legge 210/92	0							
19999		TOTALE PREVENZIONE COLLETTIVA E SANITA' PUBBLICA	11242179	0	0	0	0	0	0	0
ASSISTENZA DISTRETTUALE										
2A100		Assistenza sanitaria di base	933016	0	0	0	0	0	0	0
	2A110	Medicina generale	0	0	0	0	0	0	0	0
	2A111	Medicina generale - Attività in convenzione	0							
	2A112	Medicina generale - Prestazioni erogate nelle cure domiciliari	0							
	2A113	Medicina generale - Prestazioni erogate presso strutture residenziali e semiresidenziali	0							
	2A114	Medicina generale - Programmi vaccinali	0							
	2A115	Medicina generale - Attività presso UCCP	0							
	2A116	Medicina generale - Attività presso - Ospedali di Comunità	0							
	2A120	Pediatria di libera scelta	0	0	0	0	0	0	0	0
	2A121	Pediatria di libera scelta - Attività in convenzione	0							
	2A122	Pediatria di libera scelta - Prestazioni erogate nelle cure domiciliari	0							
	2A123	Pediatria di libera scelta - Programmi vaccinali	0							
	2A124	Pediatria di libera scelta - Attività presso UCCP	0							
	2A125	Pediatria di libera scelta - Attività presso Ospedali di Comunità	0							
	2A130	Altra assistenza sanitaria di base	933016	0	0	0	0	0	0	0
	2A131	Altra assistenza sanitaria di base : Assistenza distrettuale e UCCP	0							
	2A132	Altra assistenza sanitaria di base - Ospedali di Comunità	933016							
2B100		Continuità assistenziale	0							

OGGETTO DELLA RILEVAZIONE

STRUTTURA RILEVATA

2020

CONSUNTIVO ANNO

924

CODICE ENTE

050

REGIONE	CODICE ENTE	OGGETTO DELLA RILEVAZIONE	CONSUNTIVO ANNO	2020
2C100		Assistenza ai turisti	0	0
2D100		Emergenza sanitaria territoriale	13562491	0
2E100		Assistenza farmaceutica	50425957	0
	2E110	Assistenza farmaceutica erogata in regime di convenzione	7402082	0
	2E120	Assistenza farmaceutica - erogazione diretta a livello territoriale	0	0
	2E121	Assistenza farmaceutica - erogazione diretta a livello territoriale - Distribuzione Diretta	0	0
	2E122	Assistenza farmaceutica - erogazione diretta a livello territoriale - Distribuzione Per Conto	0	0
	2E130	Assistenza farmaceutica - erogazione diretta a livello ospedaliero	7.402.082	0
2F100		Assistenza integrativa e protesica	0	0
	2F110	Assistenza integrativa-Totale	0	0
	2F111	Assistenza integrativa - Presidi per persone affette da malattia diabetica o da malattie rare	0	0
	2F112	Assistenza integrativa - Prodotti destinati a un'alimentazione particolare	0	0
	2F113	Assistenza integrativa - Dispositivi monouso	0	0
	2F120	Assistenza protesica	0	0
2G100		Assistenza specialistica ambulatoriale	84294823	0
	2G110	Assistenza specialistica ambulatoriale - Attività prodotta in ambito ospedaliero	4805794	0
	2G111	Assistenza specialistica ambulatoriale - Attività prodotta in ambito ospedaliero - Attività di laboratorio	4805794	0
	2G112	Assistenza specialistica ambulatoriale - Attività prodotta in ambito ospedaliero - Diagnostica strumentale	0	0
	2G113	Assistenza specialistica ambulatoriale - Attività prodotta in ambito ospedaliero - Attività clinica	4.805.794	6.406.883
	2G114	Assistenza specialistica ambulatoriale - Attività prodotta in ambito ospedaliero - Farmaci ad alto costo rimborsati extra tariffa	0	0
	2G115	Assistenza specialistica ambulatoriale - Attività prodotta in ambito ospedaliero - Dispositivi ad alto costo rimborsati extra tariffa	0	0
	2G120	Assistenza specialistica ambulatoriale - Attività prodotta in ambito distrettuale e da terzi	0	0
	2G121	Assistenza specialistica ambulatoriale - Attività prodotta in ambito distrettuale e da terzi - Attività di laboratorio	0	0
	2G122	Assistenza specialistica ambulatoriale Attività prodotta in ambito distrettuale e da terzi - Diagnostica strumentale	0	0
	2G123	Assistenza specialistica ambulatoriale - Attività prodotta in ambito distrettuale e da terzi - Attività clinica	0	0
	2G124	Assistenza specialistica ambulatoriale - Attività prodotta in ambito distrettuale e da terzi - Farmaci ad alto costo rimborsati extra - tariffa	0	0
	2G125	Assistenza specialistica ambulatoriale - Attività prodotta in ambito distrettuale e da terzi - Dispositivi ad alto costo rimborsati extra - tariffa	0	0
	2G130	Assistenza specialistica ambulatoriale - Trasporto utenti	0	0
2H100		Assistenza socio sanitaria distrettuale, domiciliare e territoriale	0	0
	2H110	Assistenza socio sanitaria distrettuale, domiciliare e territoriale - Cure domiciliari	0	0
	2H111	Cure domiciliari	0	0
	2H112	Cure palliative domiciliari	0	0
	2H120	Assistenza socio sanitaria distrettuale, domiciliare e territoriale - Assistenza a minori, donne, coppie, famiglia (consultori)	0	0
	2H130	Assistenza socio sanitaria distrettuale, domiciliare e territoriale - Assistenza ai minori con disturbi in ambito neuropsichiatrico e del neurosviluppo	0	0
	2H140	Assistenza socio sanitaria distrettuale, domiciliare e territoriale - Assistenza alle persone con disturbi mentali	0	0
	2H150	Assistenza socio sanitaria distrettuale, domiciliare e territoriale - Assistenza alle persone con disabilità	0	0
	2H160	Assistenza socio sanitaria distrettuale, domiciliare e territoriale - Assistenza alle persone con dipendenze e patologie	0	0
2I100		Assistenza socio sanitaria semi-residenziale	0	0

MODELLO DI RILEVAZIONE DEI COSTI DEI LIVELLI DI ASSISTENZA DEGLI ENTI DEL SERVIZIO SANITARIO NAZIONALE

STRUTTURA RILEVATA: REGIONE CODICE ENTE: CONSUNTIVO ANNO: 2020

REGIONE	CODICE ENTE	CONSUNTIVO ANNO	VALORI IN EURO											
			Consumi di esercizio		Costi per acquisti di servizi		Personale			Ammortamenti			Oneri finanziari, svalutazioni, minusvalenze	
Macroaree economiche	Beni sanitari	Beni non sanitari	prestazioni sanitarie	servizi sanitari per erogazione di prestazioni	servizi non sanitari	Ruolo sanitario	Ruolo professionale	Ruolo tecnico	Ruolo amministrativo	Ammortamenti	Sopravvenienze Inaspettate	Altri costi	Totale	
PREVENZIONE COLLETTIVA E SANITA' PUBBLICA														
1A100	3024871	21212	0	832259	440273	3254280	0	215402	164580	62759	0	3195	8018831	
1A110														
1A120	3024871	21212		832259	440273	3254280		215402	164580	62759		3195	8018831	
1B100														
1C100	4522	22281		97905	302411	902228		48944	343176	183181		41338	2257854	
1D100														
1E100														
1F100	38117	8776	0	81664	94992	494279	2833	81372	50643	84198	5093	16672	965494	
1F110	37987	7265		77039	77568	378100	2233	72128	43732	68945	4014	13154	787568	
1F120	130	1511	0	4625	17424	116179	600	9244	6911	15253	1079	3518	177926	
1G100														
1H100														
19999	3067510	52269	0	1011828	837676	4650787	51777	578901	558399	330138	17771	61205	11242179	
ASSISTENZA DISTRETTUALE														
2A100	20891	6373	0	66018	262566	364331	2109	100793	25516	63659	3791	12467	933016	
2A110														
2A111														
2A112														
2A113														
2A114														
2A115														
2A116														
2A120														
2A121														
2A122														
2A123														
2A124														
2A125														
2A130	20391	6373	0	66018	262566	364331	2109	100793	25516	63659	3791	12467	933016	
2A131														
2A132	20391	6373	0	66018	262566	364331	2109	100793	25516	63659	3791	12467	933016	
2B100														
2C100														
2E100	73294	74150	0	361814	834255	3800633	24946	2191147	324141	642073	44453	145386	13562491	
2E110	49964039	3515	0	11173	101262	44073	1311	232878	14678	39816	2356	7684	50425957	
2E120														
2E121														
2E122														
2E130	49964039	3515	0	11173	101262	44073	1311	232878	14678	39816	2356	7684	50425957	
2F100														
2F110														
2F111														
2F112														
2F113														
2F120														
2G100	19615682	585283	0	4965888	8810503	31798514	200904	6043466	3940845	6311895	361159	1174603	84294823	
2G110	19615682	585283	0	4965888	8810503	31798514	200904	6043466	3940845	6311895	361159	1174603	84294823	
	1945674	77157		159640	889804	2202288	31433	809586	719255	842918	56505	181046	7991236	
2G112	1498078	67757		901955	839688	3931224	23447	730628	534517	977873	42151	137557	9841713	
2G113	5225577	440369		3904293	6881001	25665002	146024	4503274	2687073	4491004	282503	866000	55515421	
2G114	10946453												10946453	
2G115														
2G120														



MODELLO DI RILEVAZIONE DEI COSTI DEI LIVELLI DI ASSISTENZA DEGLI ENTI DEL SERVIZIO SANITARIO NAZIONALE

REGIONE 030 CODICE ENTE 924

OGGETTO DELLA RILEVAZIONE CONSUNTIVO ANNO 2020

Macrovoce economiche	Consumi di esercizio		Codici per acquisti di servizi				Personale					Altri costi	Oneri finanziari, svalutazioni, minusvalenze	Totale	
	Beni sanitari	Beni non sanitari	prestazioni sanitarie	servizi sanitari per erogazione di prestazioni	servizi non sanitari	Ruolo sanitario	Ruolo professionale	Ruolo tecnico	Ruolo amministrativo	Ammortamenti	Sopravvenienze Insussistenti				
															030
PREVENZIONE COLLETTIVA E SANITA' PUBBLICA															
1A100	0	0	0	0	0	0	0	0	0	0	0	0	0	0	0
1A110															
1A120															
1B100															
1C100															
1D100															
1E100															
1F100	0	0	0	0	0	0	0	0	0	0	0	0	0	0	0
1F110															
1F111															
1F112															
1F113															
1F120	0	0	0	0	0	0	0	0	0	0	0	0	0	0	0
1F121															
1F122															
1G100															
1H100															
19999	0	0	0	0	0	0	0	0	0	0	0	0	0	0	0
ASSISTENZA DISTRETTUALE															
2A100	0	0	0	0	0	0	0	0	0	0	0	0	0	0	0
2A110															
2A111															
2A112															
2A113															
2A114															
2A115															
2A116															
2A120	0	0	0	0	0	0	0	0	0	0	0	0	0	0	0
2A121															
2A122															
2A123															
2A124															
2A125															
2A130	0	0	0	0	0	0	0	0	0	0	0	0	0	0	0
2A131															
2A132															
2B100															
2C100															
2D100															
2E100	0	0	0	0	0	0	0	0	0	0	0	0	0	0	0
2E110															
2E120	0	0	0	0	0	0	0	0	0	0	0	0	0	0	0
2E121															
2E122															
2E130															
2F100	0	0	0	0	0	0	0	0	0	0	0	0	0	0	0
2F110															
2F111															
2F112															
2F113															
2F120															
2G100	0	0	0	0	0	0	0	0	0	0	0	0	0	0	0
2G110															



REGIONE 030 CODICE ENTE 924

OGGETTO DELLA RILEVAZIONE CONSUNTIVO ANNO 2020

Macrovoce economica	Comuni di servizio		Costi per acquisti di servizi		Personale					Altri costi	Oneri finanziari, svalutazioni, minusvalenze	Totale				
	Beni sanitari	Beni non sanitari	prestazioni sanitarie	servizi sanitari per erogazione di prestazioni	servizi non sanitari	Ruolo sanitario	Ruolo professionale	Ruolo tecnico	Ruolo amministrativo				Ammortamenti	Sopravvenienze Insussistenti		
															030	924
2G111 Assistenza specialistica ambulatoriale - Attività prodotta in ambito ospedaliero - Attività di laboratorio																
2G112 Assistenza specialistica ambulatoriale - Attività prodotta in ambito ospedaliero - Diagnostica strumentale																
2G113 Assistenza specialistica ambulatoriale - Attività prodotta in ambito ospedaliero - Attività clinica																
2G114 Assistenza specialistica ambulatoriale - Attività prodotta in ambito ospedaliero - Farmaci ad alto costo rimborsati extra tariffa																
2G115 Assistenza specialistica ambulatoriale - Attività prodotta in ambito ospedaliero - Dispositivi ad alto costo rimborsati extra tariffa																
2G120 Assistenza specialistica ambulatoriale - Attività prodotta in ambito distrettuale e da terzi	0	0	0	0	0	0	0	0	0	0	0	0	0	0	0	0
2G121 Assistenza specialistica ambulatoriale - Attività prodotta in ambito distrettuale e da terzi - Attività di laboratorio																
2G122 Assistenza specialistica ambulatoriale - Attività prodotta in ambito distrettuale e da terzi - Diagnostica strumentale																
2G123 Assistenza specialistica ambulatoriale - Attività prodotta in ambito distrettuale e da terzi - Attività clinica																
2G124 Assistenza specialistica ambulatoriale - Attività prodotta in ambito distrettuale e da terzi - Farmaci ad alto costo rimborsati extra - tariffa																
2G125 Assistenza specialistica ambulatoriale - Attività prodotta in ambito distrettuale e da terzi - Dispositivi ad alto costo rimborsati extra - tariffa																
2G130 Assistenza specialistica ambulatoriale - Trasporto utenti																
2H100 Assistenza socio-sanitaria distrettuale, domiciliare e territoriale - Cure domiciliari	0	0	0	0	0	0	0	0	0	0	0	0	0	0	0	0
2H110 Assistenza socio-sanitaria distrettuale, domiciliare e territoriale - Cure domiciliari																
2H111 Cure domiciliari																
2H112 Cure palliative domiciliari																
2H120 Assistenza socio-sanitaria distrettuale, domiciliare e territoriale - Assistenza a minori, donne, coppie, famiglia (consulenti)																
2H130 Assistenza socio-sanitaria distrettuale, domiciliare e territoriale - Assistenza a minori con disturbi in ambito neuropsichiatrico e del																
2H140 Assistenza alle persone con disturbi mentali																
2H150 Assistenza socio-sanitaria distrettuale, domiciliare e territoriale - Assistenza alle persone con disabilità																
2H160 Assistenza alle persone con dipendenze patologiche																
2I100 Assistenza socio-sanitaria semi-residenziale	0	0	0	0	0	0	0	0	0	0	0	0	0	0	0	0
2I110 Assistenza socio-sanitaria semi-residenziale - Assistenza alle persone con disturbi mentali																
2I120 Assistenza socio-sanitaria semi-residenziale - Assistenza alle persone con disabilità																
2I130 Assistenza socio-sanitaria semi-residenziale - Assistenza alle persone con dipendenze patologiche																
2I140 Assistenza socio-sanitaria semi-residenziale - Assistenza alle persone non autosufficienti																
2I150 Assistenza socio-sanitaria semi-residenziale - assistenza ai minori con disturbi in ambito neuropsichiatrico e del neurosviluppo																
2J100 Assistenza socio-sanitaria residenziale	0	0	0	0	0	0	0	0	0	0	0	0	0	0	0	0
2J110 Assistenza socio-sanitaria residenziale - Assistenza alle persone con disturbi mentali																
2J120 Assistenza socio-sanitaria residenziale - Assistenza alle persone con disabilità																
2J130 Assistenza socio-sanitaria residenziale - Assistenza alle persone con dipendenze patologiche																
2J140 Assistenza socio-sanitaria residenziale - Assistenza alle persone non autosufficienti																
2J150 Assistenza socio-sanitaria residenziale - Assistenza alle persone nella fase terminale della vita																
2J160 Assistenza socio-sanitaria residenziale - Assistenza ai minori con disturbi in ambito neuropsichiatrico e del neurosviluppo																
2K100 Assistenza termale																
2L100 Assistenza presso strutture sanitarie interne alle carceri																
29999																
TOTALE ASSISTENZA DISTRETTUALE																
ASSISTENZA OSPEDALIERA																
3A100 Attività di Pronto soccorso	0	0	0	0	0	0	0	0	0	0	0	0	0	0	0	0
3A110 Attività diretta di Pronto soccorso e OBI																
3A111 Attività diretta di PS e OBI per accessi non seguiti da ricovero																
3A112 Attività diretta di PS e OBI per accessi seguiti da ricovero																
3A120 Accertamenti diagnostici strumentali e consulenze in Pronto Soccorso per accessi non seguiti da ricovero																
3B100 Assistenza ospedaliera per acuti	1799175	0	0	1264185	194344											3264917
3B110 Assistenza ospedaliera per acuti - In Day Hospital																
3B120 Assistenza ospedaliera per acuti - In Day Surgery																
3B130 Assistenza ospedaliera per acuti - In degenza ordinaria	1799175			1.264.185	194.344											7.213
3B140 Assistenza ospedaliera per acuti - Farmaci ad alto costo rimborsati extra tariffa																



REGIONE CODICE ENTE

OGGETTO DELLA RILEVAZIONE
CONSUNTIVO ANNO

	Macrovoce economiche	Costi di esercizio		Costi per acquisti di servizi		Personale					Altri costi	Oneri finanziari, svalutazioni, minusvalenze	Totale	
		Beni sanitari	Beni non sanitari	prestazioni sanitarie	servizi sanitari per erogazione di prestazioni	servizi non sanitari	Ruolo sanitario	Ruolo professionale	Ruolo tecnico	Ruolo amministrativo				Ammortamenti
3B150	Assistenza ospedaliera per acuti - Dispositivi ad alto costo rimborsati extra-azienda													0
3C100	Assistenza ospedaliera per lungodegenti													0
3D100	Assistenza ospedaliera per riabilitazione													0
3E100	Trasporto sanitario assistito													0
3F100	Attività trasfusione	6.379.996												6.379.996
3G100	Attività a supporto dei trapianti di cellule, organi e tessuti													0
3H100	Attività a supporto della donazione di cellule riproduttive													0
39999	TOTALE ASSISTENZA OSPEDALIERA	8179171	0	0	1264185	194344	0	0	0	0	0	0	0	9644913
48888	TOTALE COSTI PER ATTIVITA' DI RICERCA													0
49999	TOTALE GENERALE	8179171	0	0	1264185	194344	0	0	0	0	0	0	0	9644913

VALORI IN EURO

S.C.R.I.B.A.





ELLO DI RILEVAZIONE LIVELLI DI ASSISTENZA - SINTESI

REGIONE		CODICE ENTE	
050		924	
STRUTTURA RILEVATA			
OGGETTO DELLA RILEVAZIONE			
CONSUNTIVO ANNO			

	Macrovoce economiche	Consumi di esercizio		Costi per acquisti di servizi			Personale					Supervenienze Inasistenze	Altri costi	Oneri finanziari, svalutazioni, minusvalenze	Totale	%
		Beni sanitari	Beni non sanitari	prestazioni sanitarie	servizi sanitari per erogazione di prestazioni	servizi non sanitari	Ruolo sanitario	Ruolo professionale	Ruolo tecnico	Ruolo amministrativo	Ammortamenti					
1A100	Sorveglianza, prevenzione e controllo delle malattie infettive e parassitarie, inclusi i programmi vaccinali	3024871	21212	0	832289	440273	3254280	0	215402	164580	62759	0	3195	0	8018831	
1B100	Tutela della salute e della sicurezza degli ambienti aperti e confinati	0	0	0	0	0	0	0	0	0	0	0	0	0	0	0
1C100	Sorveglianza, prevenzione e tutela della salute e sicurezza nei luoghi di lavoro	4522	22281	0	97905	302411	902228	48944	282127	343176	183181	12678	41338	17063	2257854	
1D100	Salute animale e igiene urbana veterinaria	0	0	0	0	0	0	0	0	0	0	0	0	0	0	0
1E100	Sicurezza alimentare - Tutela della salute dei consumatori	0	0	0	0	0	0	0	0	0	0	0	0	0	0	0
1F100	Sorveglianza e prevenzione delle malattie croniche, inclusi la promozione di stili di vita sani ed i programmi organizzati di screening; sorveglianza e prevenzione nutrizionale	38117	8776	0	81664	94992	494279	2833	81372	50643	84198	5093	16672	6855	965494	
1G100	Attività medico legali per finalità pubbliche	0	0	0	0	0	0	0	0	0	0	0	0	0	0	0
1H100	Contributo Legge 210/92	0	0	0	0	0	0	0	0	0	0	0	0	0	0	0
19999	TOTALE PREVENZIONE COLLETTIVA E SANITA' PUBBLICA	3067510	52269	0	1011828	837676	4650787	51777	578901	558399	330138	17771	61205	23918	11242179	2.68%
2A100	Assistenza sanitaria di base	20391	6373	0	66018	262566	364331	2109	100793	25516	63659	3791	12367	5102	933016	
2B100	Continuità assistenziale	0	0	0	0	0	0	0	0	0	0	0	0	0	0	0
2C100	Assistenza ai turisti	0	0	0	0	0	0	0	0	0	0	0	0	0	0	0
2D100	Emergenza sanitaria territoriale	73294	74150	4986370	361814	834255	3800633	24946	2191147	324141	642073	44453	145386	59829	13562491	
2E100	Assistenza farmaceutica	49964039	3515	0	11173	101262	44073	1311	232878	14678	39816	2356	7684	3172	50425957	
2F100	Assistenza integrativa e protesica	0	0	0	0	0	0	0	0	0	0	0	0	0	0	0
2G100	Assistenza specialistica ambulatoriale	19615682	585283	0	4965888	8810503	31798514	200904	6043466	3940845	6311895	361159	1174603	486081	84294823	
2H100	Assistenza sociosanitaria distrettuale, domiciliare e territoriale	0	0	0	0	0	0	0	0	0	0	0	0	0	0	0
2I100	Assistenza sociosanitaria semi-residenziale	0	0	0	0	0	0	0	0	0	0	0	0	0	0	0
2J100	Assistenza sociosanitaria residenziale	41756	11246	0	60552	192783	619448	4145	256149	49882	107866	7451	24305	10029	1385612	
2K100	Assistenza termale	0	0	0	0	0	0	0	0	0	0	0	0	0	0	0
2L100	Assistenza presso strutture sanitarie interne alle carceri	0	0	0	0	0	0	0	0	0	0	0	0	0	0	0
29999	TOTALE ASSISTENZA DISTRETTUALE	69715162	680567	4986370	5465445	10201369	36626999	233415	8824433	4355062	7165309	419210	1364345	564213	150601899	35.97%
3A100	Attività di Pronto soccorso	1012199	142852	0	886121	1644559	633320	34140	1320682	594183	1083797	61029	199368	82138	13394388	
3B100	Assistenza ospedaliera per acuti	40720332	1687771	25257	13156370	22994698	84327761	365646	20092352	5960984	11277633	649127	2136002	870113	204262046	
3C100	Assistenza ospedaliera per lungodegenti	0	0	0	0	0	0	0	0	0	0	0	0	0	0	0
3D100	Assistenza ospedaliera per riabilitazione	0	0	0	0	0	0	0	0	0	0	0	0	0	0	0
3E100	Trasporto sanitario assistito	17304	1523	473197	253819	27082	142942	0	3019612	6812	2212	0	0	0	3944503	
3F100	Attività trasfusionali	9045693	48042	0	380458	598730	2215554	13172	455804	236320	413346	23680	77210	31870	13339879	
3G100	Attività a supporto dei trapianti di cellule, organi e tessuti	137604	904	0	18886	7987	300301	0	5500	497	30414	0	0	0	502093	
3H100	Attività a supporto della donazione di cellule riproduttive	127825	12030	0	280283	119161	608337	3166	149076	47151	104649	5691	18558	7660	1483587	
39999	TOTALE ASSISTENZA OSPEDALIERA	51060957	1893122	498454	14975937	25392217	93928215	414124	25043036	6845947	12912051	739527	2431138	991781	237126496	56.63%
48888	TOTALE COSTI PER ATTIVITA' DI RICERCA	1603329	33001	0	3625082	656259	2702595	0	0	1731439	610311	5215	8770620	9295	19747146	4.72%
49999	TOTALE GENERALE	125446958	2658959	5484824	25078292	37087521	137908596	699316	34446360	13490847	21017809	1181723	12627308	1589207	418717720	100.00%
		125446958	2658959	5484824	25078292	37087521	137908596	699316	34446360	13490847	21017809	1181723	12627308	1589207	418717720	


BILANCIO SEZIONALE DELLA RICERCA

CONTO ECONOMICO	Anno 2019	Anno 2020
CONTRIBUTI DELLA RICERCA		
Contributi c/esercizio da Ministero Salute	0	0
per ricerca corrente		
per ricerca finalizzata		
5 per mille		
Altri		
Contributi c/esercizio da Regione	0	0
per ricerca		
Altri		
Contributi c/esercizio da Provincia e Comuni	0	0
per ricerca		
Altri		
Contributi c/esercizio da altri enti pubblici	0	0
per ricerca (Asl/Ao/Irccs/Policlinici)		
Altri		
Contributi c/esercizio da privati	0	0
no profit per ricerca		
profit per ricerca		
Altri		
Contributi c/esercizio da estero		
TOTALE CONTRIBUTI RICERCA (A)	0	0

COSTI DELLA RICERCA		
Acquisto di beni e servizi	0	0
materiale di consumo per attrezzature diagnostiche		
materiale di consumo per attrezzature scientifiche		
manutenzioni per attrezzature diagnostiche		
manutenzioni per attrezzature scientifiche		
noleggi per attrezzature diagnostiche		
noleggi per attrezzature scientifiche		
altro per ricerca		
altro sanitari		
altro non sanitari		
Personale sanitario	0	0
di ruolo dell'ente		
di ruolo di altro ente		
a progetto		
co.co.co.		
collaborazioni occasionali		
altro		
Personale amministrativo	0	0
di ruolo dell'ente		
di ruolo di altro ente		
a progetto		
co.co.co.		
collaborazioni occasionali		
altro		
Personale tecnico-professionale	0	0
di ruolo dell'ente		
di ruolo di altro ente		
a progetto		
co.co.co.		
collaborazioni occasionali		





altro		
Godimento di beni di terzi	0	0
attrezzature sanitarie e scientifiche		
altro		
Ammortamento dei beni immateriali		
Ammortamento dei beni materiali	0	0
attrezzature diagnostiche		
attrezzature scientifiche		
altro		
Oneri diversi di gestione		
Accantonamenti		
Variazione Rimanenze (+/-)	0	0
materiale di consumo per attrezzature diagnostiche		
materiale di consumo per attrezzature scientifiche		
altro per ricerca		
altro sanitari		
altro non sanitari		
TOTALE COSTI RICERCA (B)	0	0
RISULTATO FINALE	0	0

RL S.C.R.I.B.A.



MINISTERO DELLA SANITA'

Direzione Generale della Programmazione sanitaria, dei livelli di assistenza e dei principi etici di sistema

Direzione Generale del Sistema Informativo


CE
**MODELLO DI RILEVAZIONE DEL CONTO ECONOMICO
 AZIENDE UNITA' SANITARIE LOCALI - AZIENDE OSPEDALIERE
 IRCCS - AZIENDE OSPEDALIERE UNIVERSITARIE**

STRUTTURA RILEVATA		
	REGIONE	030
	U.S.L./AZ.OSP.	924
OGGETTO DELLA RILEVAZIONE		
	Consuntivo	0
	ANNO	2019

Verbale Collegio Sindacale (S/N)	
	(valori in Euro)

Cons	CODICE	VOCE MODELLO CE	IMPORTO
		A) Valore della produzione	
	AA0010	A.1) Contributi in c/esercizio	104,669,247
	AA0020	A.1.A) Contributi da Regione o Prov. Aut. per quota F.S. regionale	71,405,824
	AA0030	A.1.A.1) da Regione o Prov. Aut. per quota F.S. regionale indistinto	71,405,824
	AA0031	A.1.A.1.1) Finanziamento indistinto	45,959,902
	AA0032	A.1.A.1.2) Finanziamento indistinto finalizzato da Regione	-
	AA0033	A.1.A.1.3) Funzioni	25,445,922
	AA0034	A.1.A.1.3.A) Funzioni - Pronto Soccorso	5,497,774
	AA0035	A.1.A.1.3.B) Funzioni - Altro	19,948,148
	AA0036	A.1.A.1.4) Quota finalizzata per il Piano aziendale di cui all'art. 1, comma 528, L. 208/2015	-
	AA0040	A.1.A.2) da Regione o Prov. Aut. per quota F.S. regionale vincolato	-
	AA0050	A.1.B) Contributi c/esercizio (extra fondo)	12,164,303
	AA0060	A.1.B.1) da Regione o Prov. Aut. (extra fondo)	660,339
	AA0070	A.1.B.1.1) Contributi da Regione o Prov. Aut. (extra fondo) vincolati	660,339
SS	AA0080	A.1.B.1.2) Contributi da Regione o Prov. Aut. (extra fondo) - Risorse aggiuntive da bilancio regionale a titolo di copertura LEA	-
	AA0090	A.1.B.1.3) Contributi da Regione o Prov. Aut. (extra fondo) - Risorse aggiuntive da bilancio regionale a titolo di copertura extra LEA	-
	AA0100	A.1.B.1.4) Contributi da Regione o Prov. Aut. (extra fondo) - Altro	-
	AA0110	A.1.B.2) Contributi da Aziende sanitarie pubbliche della Regione o Prov. Aut. (extra fondo)	11,057,840
R	AA0120	A.1.B.2.1) Contributi da Aziende sanitarie pubbliche della Regione o Prov. Aut. (extra fondo) vincolati	11,057,840
R	AA0130	A.1.B.2.2) Contributi da Aziende sanitarie pubbliche della Regione o Prov. Aut. (extra fondo) altro	-
	AA0140	A.1.B.3) Contributi da Ministero della Salute e da altri soggetti pubblici (extra fondo)	446,124
	AA0141	A.1.B.3.1) Contributi da Ministero della Salute (extra fondo)	-
	AA0150	A.1.B.3.2) Contributi da altri soggetti pubblici (extra fondo) vincolati	446,124
	AA0160	A.1.B.3.3) Contributi da altri soggetti pubblici (extra fondo) L. 210/92	-
	AA0170	A.1.B.3.4) Contributi da altri soggetti pubblici (extra fondo) altro	-
	AA0171	A.1.B.3.5) Contributi da altri soggetti pubblici (extra fondo) - in attuazione dell'art.79, comma 1 sexies lettera c), del D.L. 112/2008, convertito con legge 133/2008 e della legge 23 dicembre 2009 n. 191	-
	AA0180	A.1.C) Contributi c/esercizio per ricerca	18,505,850
	AA0190	A.1.C.1) Contributi da Ministero della Salute per ricerca corrente	4,964,915
	AA0200	A.1.C.2) Contributi da Ministero della Salute per ricerca finalizzata	11,243,724
	AA0210	A.1.C.3) Contributi da Regione ed altri soggetti pubblici per ricerca	763,685
	AA0220	A.1.C.4) Contributi da privati per ricerca	1,533,526
	AA0230	A.1.D) Contributi c/esercizio da privati	2,593,270
	AA0240	A.2) Rettifica contributi c/esercizio per destinazione ad investimenti	22,039
	AA0250	A.2.A) Rettifica contributi in c/esercizio per destinazione ad investimenti - da Regione o Prov. Aut. per quota F.S. regionale	-
	AA0260	A.2.B) Rettifica contributi in c/esercizio per destinazione ad investimenti - altri contributi	22,039
	AA0270	A.3) Utilizzo fondi per quote inutilizzate contributi finalizzati e vincolati di esercizi precedenti	8,369,737
	AA0271	A.3.A) Utilizzo fondi per quote inutilizzate contributi di esercizi precedenti da Regione o Prov. Aut. per quota F.S. regionale indistinto finalizzato	-
	AA0280	A.3.B) Utilizzo fondi per quote inutilizzate contributi di esercizi precedenti da Regione o Prov. Aut. per quota F.S. regionale vincolato	59,514
	AA0290	A.3.C) Utilizzo fondi per quote inutilizzate contributi di esercizi precedenti da soggetti pubblici (extra fondo) vincolati	-
	AA0300	A.3.D) Utilizzo fondi per quote inutilizzate contributi di esercizi precedenti per ricerca	6,890,693
	AA0310	A.3.E) Utilizzo fondi per quote inutilizzate contributi vincolati di esercizi precedenti da privati	1,419,530
	AA0320	A.4) Ricavi per prestazioni sanitarie e sociosanitarie a rilevanza sanitaria	287,956,343

	AA0330	A.4.A) Ricavi per prestazioni sanitarie e sociosanitarie a rilevanza sanitaria erogate a soggetti pubblici	277,062,204
R	AA0340	A.4.A.1) Ricavi per prestaz. sanitarie e sociosanitarie a rilevanza sanitaria erogate ad Aziende sanitarie pubbliche della Regione	238,346,760
R	AA0350	A.4.A.1.1) Prestazioni di ricovero	135,825,698
R	AA0360	A.4.A.1.2) Prestazioni di specialistica ambulatoriale	35,575,556
	AA0361	A.4.A.1.3) Prestazioni di pronto soccorso non seguite da ricovero	7,214,090
R	AA0370	A.4.A.1.4) Prestazioni di psichiatria residenziale e semiresidenziale	-
R	AA0380	A.4.A.1.5) Prestazioni di File F	57,004,159
R	AA0390	A.4.A.1.6) Prestazioni servizi MMG, PLS, Contin. assistenziale	-
R	AA0400	A.4.A.1.7) Prestazioni servizi farmaceutica convenzionata	-
R	AA0410	A.4.A.1.8) Prestazioni termali	-
R	AA0420	A.4.A.1.9) Prestazioni trasporto ambulanze ed elisoccorso	-
	AA0421	A.4.A.1.10) Prestazioni assistenza integrativa	-
	AA0422	A.4.A.1.11) Prestazioni assistenza protesica	-
	AA0423	A.4.A.1.12) Prestazioni assistenza riabilitativa extraospedaliera	-
	AA0424	A.4.A.1.13) Ricavi per cessione di emocomponenti e cellule staminali	-
	AA0425	A.4.A.1.14) Prestazioni assistenza domiciliare integrata (ADI)	-
R	AA0430	A.4.A.1.15) Altre prestazioni sanitarie e socio-sanitarie a rilevanza sanitaria	2,727,257
	AA0440	A.4.A.2) Ricavi per prestaz. sanitarie e sociosanitarie a rilevanza sanitaria erogate ad altri soggetti pubblici	1,748,932
	AA0450	A.4.A.3) Ricavi per prestaz. sanitarie e sociosanitarie a rilevanza sanitaria erogate a soggetti pubblici Extraregione	36,966,512
S	AA0460	A.4.A.3.1) Prestazioni di ricovero	22,544,879
S	AA0470	A.4.A.3.2) Prestazioni ambulatoriali	6,231,835
	AA0471	A.4.A.3.3) Prestazioni pronto soccorso non seguite da ricovero	377,844
	AA0480	A.4.A.3.4) Prestazioni di psichiatria non soggetta a compensazione (resid. e semiresid.)	-
S	AA0490	A.4.A.3.5) Prestazioni di File F	7,811,954
S	AA0500	A.4.A.3.6) Prestazioni servizi MMG, PLS, Contin. assistenziale Extraregione	-
S	AA0510	A.4.A.3.7) Prestazioni servizi farmaceutica convenzionata Extraregione	-
S	AA0520	A.4.A.3.8) Prestazioni termali Extraregione	-
S	AA0530	A.4.A.3.9) Prestazioni trasporto ambulanze ed elisoccorso Extraregione	-
	AA0541	A.4.A.3.10) Prestazioni assistenza integrativa da pubblico (extraregione)	-
	AA0542	A.4.A.3.11) Prestazioni assistenza protesica da pubblico (extraregione)	-
S	AA0550	A.4.A.3.12) Ricavi per cessione di emocomponenti e cellule staminali Extraregione	-
S	AA0560	A.4.A.3.13) Ricavi GSA per differenziale saldo mobilità interregionale	-
	AA0561	A.4.A.3.14) Altre prestazioni sanitarie e sociosanitarie a rilevanza sanitaria erogate a soggetti pubblici Extraregione	-
SS	AA0570	A.4.A.3.15) Altre prestazioni sanitarie e sociosanitarie a rilevanza sanitaria non soggette a compensazione Extraregione	-
SS	AA0580	A.4.A.3.15.A) Prestazioni di assistenza riabilitativa non soggette a compensazione Extraregione	-
SS	AA0590	A.4.A.3.15.B) Altre prestazioni sanitarie e socio-sanitarie a rilevanza sanitaria non soggette a compensazione Extraregione	-
	AA0600	A.4.A.3.16) Altre prestazioni sanitarie a rilevanza sanitaria - Mobilità attiva Internazionale	-
	AA0601	A.4.A.3.17) Altre prestazioni sanitarie a rilevanza sanitaria - Mobilità attiva Internazionale rilevata dalle AO, AOU, IRCCS.	-
	AA0602	A.4.A.3.18) Altre prestazioni sanitarie e sociosanitarie a rilevanza sanitaria ad Aziende sanitarie e casse mutua estera - (fatturate direttamente)	-
S	AA0610	A.4.B) Ricavi per prestazioni sanitarie e sociosanitarie a rilevanza sanitaria erogate da privati v/residenti Extraregione in compensazione (mobilità attiva)	-
S	AA0620	A.4.B.1) Prestazioni di ricovero da priv. Extraregione in compensazione (mobilità attiva)	-
S	AA0630	A.4.B.2) Prestazioni ambulatoriali da priv. Extraregione in compensazione (mobilità attiva)	-
	AA0631	A.4.B.3) Prestazioni di pronto soccorso non seguite da ricovero da priv. Extraregione in compensazione (mobilità attiva)	-
S	AA0640	A.4.B.4) Prestazioni di File F da priv. Extraregione in compensazione (mobilità attiva)	-
S	AA0650	A.4.B.5) Altre prestazioni sanitarie e sociosanitarie a rilevanza sanitaria erogate da privati v/residenti Extraregione in compensazione (mobilità attiva)	-
	AA0660	A.4.C) Ricavi per prestazioni sanitarie e sociosanitarie a rilevanza sanitaria erogate a privati	2,176,759
	AA0670	A.4.D) Ricavi per prestazioni sanitarie erogate in regime di intramoenia	8,717,380
	AA0680	A.4.D.1) Ricavi per prestazioni sanitarie intramoenia - Area ospedaliera	1,962,918
	AA0690	A.4.D.2) Ricavi per prestazioni sanitarie intramoenia - Area specialistica	4,818,721
	AA0700	A.4.D.3) Ricavi per prestazioni sanitarie intramoenia - Area sanità pubblica	-
	AA0710	A.4.D.4) Ricavi per prestazioni sanitarie intramoenia - Consulenze (ex art. 55 c.1 lett. c), d) ed ex art. 57-58)	1,547,014
R	AA0720	A.4.D.5) Ricavi per prestazioni sanitarie intramoenia - Consulenze (ex art. 55 c.1 lett. c), d) ed ex art. 57-58) (Aziende sanitarie pubbliche della Regione)	388,727
	AA0730	A.4.D.6) Ricavi per prestazioni sanitarie intramoenia - Altro	-
R	AA0740	A.4.D.7) Ricavi per prestazioni sanitarie intramoenia - Altro (Aziende sanitarie pubbliche della Regione)	-
	AA0750	A.5) Concorsi, recuperi e rimborsi	9,745,331
	AA0760	A.5.A) Rimborsi assicurativi	59,134
	AA0770	A.5.B) Concorsi, recuperi e rimborsi da Regione	-
	AA0780	A.5.B.1) Rimborso degli oneri stipendiali del personale dell'azienda in posizione di comando presso la Regione	-



	AA0790	A.5.B.2) Altri concorsi, recuperi e rimborsi da parte della Regione	-
R	AA0800	A.5.C) Concorsi, recuperi e rimborsi da Aziende sanitarie pubbliche della Regione	9,458,447
R	AA0810	A.5.C.1) Rimborso degli oneri stipendiali del personale dipendente dell'azienda in posizione di comando presso Aziende sanitarie pubbliche della Regione	40,216
R	AA0820	A.5.C.2) Rimborsi per acquisto beni da parte di Aziende sanitarie pubbliche della Regione	8,623,257
R	AA0830	A.5.C.3) Altri concorsi, recuperi e rimborsi da parte di Aziende sanitarie pubbliche della Regione	794,974
	AA0831	A.5.C.4) Altri concorsi, recuperi e rimborsi da parte della Regione - GSA	-
	AA0840	A.5.D) Concorsi, recuperi e rimborsi da altri soggetti pubblici	53,428
	AA0850	A.5.D.1) Rimborso degli oneri stipendiali del personale dipendente dell'azienda in posizione di comando presso altri soggetti pubblici	44,349
	AA0860	A.5.D.2) Rimborsi per acquisto beni da parte di altri soggetti pubblici	-
	AA0870	A.5.D.3) Altri concorsi, recuperi e rimborsi da parte di altri soggetti pubblici	9,079
	AA0880	A.5.E) Concorsi, recuperi e rimborsi da privati	174,322
	AA0890	A.5.E.1) Rimborso da aziende farmaceutiche per Pay back	-
	AA0900	A.5.E.1.1) Pay-back per il superamento del tetto della spesa farmaceutica territoriale	-
	AA0910	A.5.E.1.2) Pay-back per superamento del tetto della spesa farmaceutica ospedaliera	-

RL S.C.R.I.B.A.



	AA0920	A.5.E.1.3) Ulteriore Pay-back	-
	AA0921	A.5.E.2) Rimborso per Pay back sui dispositivi medici	-
	AA0930	A.5.E.3) Altri concorsi, recuperi e rimborsi da privati	174,322
	AA0940	A.6) Compartecipazione alla spesa per prestazioni sanitarie (Ticket)	5,369,165
	AA0950	A.6.A) Compartecipazione alla spesa per prestazioni sanitarie - Ticket sulle prestazioni di specialistica ambulatoriale e APA-PAC	5,369,165
	AA0960	A.6.B) Compartecipazione alla spesa per prestazioni sanitarie - Ticket sul pronto soccorso	-
	AA0970	A.6.C) Compartecipazione alla spesa per prestazioni sanitarie (Ticket) - Altro	-
	AA0980	A.7) Quota contributi c/capitale imputata all'esercizio	13,052,385
	AA0990	A.7.A) Quota imputata all'esercizio dei finanziamenti per investimenti dallo Stato	4,613,429
	AA1000	A.7.B) Quota imputata all'esercizio dei finanziamenti per investimenti da Regione	2,968,515
	AA1010	A.7.C) Quota imputata all'esercizio dei finanziamenti per beni di prima dotazione	3,993,908
	AA1020	A.7.D) Quota imputata all'esercizio dei contributi in c/ esercizio FSR destinati ad investimenti	-
	AA1030	A.7.E) Quota imputata all'esercizio degli altri contributi in c/ esercizio destinati ad investimenti	-
	AA1040	A.7.F) Quota imputata all'esercizio di altre poste del patrimonio netto	1,476,533
	AA1050	A.8) Incrementi delle immobilizzazioni per lavori interni	-
	AA1060	A.9) Altri ricavi e proventi	3,594,501
	AA1070	A.9.A) Ricavi per prestazioni non sanitarie	1,985,893
	AA1080	A.9.B) Fitti attivi ed altri proventi da attività immobiliari	1,585,531
	AA1090	A.9.C) Altri proventi diversi	23,077
	AZ9999	Totale valore della produzione (A)	432,734,670
		B) Costi della produzione	
	BA0010	B.1) Acquisti di beni	136,162,683
	BA0020	B.1.A) Acquisti di beni sanitari	133,741,516
	BA0030	B.1.A.1) Prodotti farmaceutici ed emoderivati	79,828,004
	BA0040	B.1.A.1.1) Medicinali con AIC, ad eccezione di vaccini, emoderivati di produzione regionale, ossigeno e altri gas medicali	77,773,005
	BA0050	B.1.A.1.2) Medicinali senza AIC	364,951
	BA0051	B.1.A.1.3) Ossigeno e altri gas medicali	513,182
	BA0060	B.1.A.1.4) Emoderivati di produzione regionale	1,176,866
	BA0061	B.1.A.1.4.1) Emoderivati di produzione regionale da pubblico (Aziende sanitarie pubbliche della Regione) - Mobilità intraregionale	1,176,866
	BA0062	B.1.A.1.4.2) Emoderivati di produzione regionale da pubblico (Aziende sanitarie pubbliche della Regione) - Mobilità extraregionale	-
	BA0063	B.1.A.1.4.3) Emoderivati di produzione regionale da altri soggetti	-
	BA0070	B.1.A.2) Sangue ed emocomponenti	7,137,864
R	BA0080	B.1.A.2.1) da pubblico (Aziende sanitarie pubbliche della Regione) - Mobilità intraregionale	6,787,079
S	BA0090	B.1.A.2.2) da pubblico (Aziende sanitarie pubbliche extra Regione) - Mobilità extraregionale	-
	BA0100	B.1.A.2.3) da altri soggetti	350,785
	BA0210	B.1.A.3) Dispositivi medici	44,651,083
	BA0220	B.1.A.3.1) Dispositivi medici	31,135,715
	BA0230	B.1.A.3.2) Dispositivi medici impiantabili attivi	2,823,849
	BA0240	B.1.A.3.3) Dispositivi medico diagnostici in vitro (IVD)	10,691,519
	BA0250	B.1.A.4) Prodotti dietetici	62,207
	BA0260	B.1.A.5) Materiali per la profilassi (vaccini)	42,328
	BA0270	B.1.A.6) Prodotti chimici	988,777
	BA0280	B.1.A.7) Materiali e prodotti per uso veterinario	-
	BA0290	B.1.A.8) Altri beni e prodotti sanitari	1,031,253
R	BA0300	B.1.A.9) Beni e prodotti sanitari da Aziende sanitarie pubbliche della Regione	-
	BA0301	B.1.A.9.1) Prodotti farmaceutici ed emoderivati	-
	BA0302	B.1.A.9.2) Sangue ed emocomponenti	-
	BA0303	B.1.A.9.3) Dispositivi medici	-
	BA0304	B.1.A.9.4) Prodotti dietetici	-
	BA0305	B.1.A.9.5) Materiali per la profilassi (vaccini)	-
	BA0306	B.1.A.9.6) Prodotti chimici	-
	BA0307	B.1.A.9.7) Materiali e prodotti per uso veterinario	-
	BA0308	B.1.A.9.8) Altri beni e prodotti sanitari	-
	BA0310	B.1.B) Acquisti di beni non sanitari	2,421,167
	BA0320	B.1.B.1) Prodotti alimentari	592
	BA0330	B.1.B.2) Materiali di guardaroba, di pulizia e di convivenza in genere	594,658
	BA0340	B.1.B.3) Combustibili, carburanti e lubrificanti	44,002
	BA0350	B.1.B.4) Supporti informatici e cancelleria	688,996
	BA0360	B.1.B.5) Materiale per la manutenzione	1,083,687
	BA0370	B.1.B.6) Altri beni e prodotti non sanitari	9,232
R	BA0380	B.1.B.7) Beni e prodotti non sanitari da Aziende sanitarie pubbliche della Regione	-
	BA0390	B.2) Acquisti di servizi	55,441,237
	BA0400	B.2.A) Acquisti servizi sanitari	25,633,145
	BA0410	B.2.A.1) Acquisti servizi sanitari per medicina di base	90,219



	BA0420	B.2.A.1.1) - da convenzione	90,219
	BA0430	B.2.A.1.1.A) Costi per assistenza MMG	-
	BA0440	B.2.A.1.1.B) Costi per assistenza PLS	-
	BA0450	B.2.A.1.1.C) Costi per assistenza Continuità assistenziale	-
	BA0460	B.2.A.1.1.D) Altro (medicina dei servizi, psicologi, medici 118, ecc)	90,219
R	BA0470	B.2.A.1.2) - da pubblico (Aziende sanitarie pubbliche della Regione) - Mobilità intraregionale	-
S	BA0480	B.2.A.1.3) - da pubblico (Aziende sanitarie pubbliche Extraregione) - Mobilità extraregionale	-
	BA0490	B.2.A.2) Acquisti servizi sanitari per farmaceutica	-
	BA0500	B.2.A.2.1) - da convenzione	-
R	BA0510	B.2.A.2.2) - da pubblico (Aziende sanitarie pubbliche della Regione)- Mobilità intraregionale	-
S	BA0520	B.2.A.2.3) - da pubblico (Extraregione)	-
	BA0530	B.2.A.3) Acquisti servizi sanitari per assistenza specialistica ambulatoriale	-

RL S.C.R.I.B.A.





R	BA0540	B.2.A.3.1) - da pubblico (Aziende sanitarie pubbliche della Regione)	-
	BA0541	B.2.A.3.2) prestazioni di pronto soccorso non seguite da ricovero - da pubblico (Aziende sanitarie pubbliche della Regione)	-
	BA0550	B.2.A.3.3) - da pubblico (altri soggetti pubbl. della Regione)	-
	BA0551	B.2.A.3.4) prestazioni di pronto soccorso non seguite da ricovero - da pubblico (altri soggetti pubbl. della Regione)	-
S	BA0560	B.2.A.3.5) - da pubblico (Extraregione)	-
	BA0561	B.2.A.3.6) prestazioni di pronto soccorso non seguite da ricovero - da pubblico (Extraregione)	-
	BA0570	B.2.A.3.7) - da privato - Medici SUMAI	-
	BA0580	B.2.A.3.8) - da privato	-
	BA0590	B.2.A.3.8.A) Servizi sanitari per assistenza specialistica da IRCCS privati e Policlinici privati	-
	BA0591	B.2.A.3.8.B) Servizi sanitari per prestazioni di pronto soccorso non seguite da ricovero - da IRCCS privati e Policlinici privati	-
	BA0600	B.2.A.3.8.C) Servizi sanitari per assistenza specialistica da Ospedali Classificati privati	-
	BA0601	B.2.A.3.8.D) Servizi sanitari per prestazioni di pronto soccorso non seguite da ricovero - da Ospedali Classificati privati	-
	BA0610	B.2.A.3.8.E) Servizi sanitari per assistenza specialistica da Case di Cura private	-
	BA0611	B.2.A.3.8.F) Servizi sanitari per prestazioni di pronto soccorso non seguite da ricovero - da Case di Cura private	-
	BA0620	B.2.A.3.8.G) Servizi sanitari per assistenza specialistica da altri privati	-
	BA0621	B.2.A.3.8.H) Servizi sanitari per prestazioni di pronto soccorso non seguite da ricovero - da altri privati	-
	BA0630	B.2.A.3.9) - da privato per cittadini non residenti - Extraregione (mobilità attiva in compensazione)	-
	BA0631	B.2.A.3.10) Servizi sanitari per prestazioni di pronto soccorso non seguite da ricovero - da privato per cittadini non residenti - Extraregione (mobilità attiva in compensazione)	-
	BA0640	B.2.A.4) Acquisti servizi sanitari per assistenza riabilitativa	-
R	BA0650	B.2.A.4.1) - da pubblico (Aziende sanitarie pubbliche della Regione)	-
	BA0660	B.2.A.4.2) - da pubblico (altri soggetti pubbl. della Regione)	-
SS	BA0670	B.2.A.4.3) - da pubblico (Extraregione) non soggetti a compensazione	-
	BA0680	B.2.A.4.4) - da privato (intraregionale)	-
	BA0690	B.2.A.4.5) - da privato (extraregionale)	-
	BA0700	B.2.A.5) Acquisti servizi sanitari per assistenza integrativa	-
R	BA0710	B.2.A.5.1) - da pubblico (Aziende sanitarie pubbliche della Regione)	-
	BA0720	B.2.A.5.2) - da pubblico (altri soggetti pubbl. della Regione)	-
S	BA0730	B.2.A.5.3) - da pubblico (Extraregione)	-
	BA0740	B.2.A.5.4) - da privato	-
	BA0750	B.2.A.6) Acquisti servizi sanitari per assistenza protesica	-
R	BA0760	B.2.A.6.1) - da pubblico (Aziende sanitarie pubbliche della Regione)	-
	BA0770	B.2.A.6.2) - da pubblico (altri soggetti pubbl. della Regione)	-
S	BA0780	B.2.A.6.3) - da pubblico (Extraregione)	-
	BA0790	B.2.A.6.4) - da privato	-
	BA0800	B.2.A.7) Acquisti servizi sanitari per assistenza ospedaliera	-
R	BA0810	B.2.A.7.1) - da pubblico (Aziende sanitarie pubbliche della Regione)	-
	BA0820	B.2.A.7.2) - da pubblico (altri soggetti pubbl. della Regione)	-
S	BA0830	B.2.A.7.3) - da pubblico (Extraregione)	-
	BA0840	B.2.A.7.4) - da privato	-
	BA0850	B.2.A.7.4.A) Servizi sanitari per assistenza ospedaliera da IRCCS privati e Policlinici privati	-
	BA0860	B.2.A.7.4.B) Servizi sanitari per assistenza ospedaliera da Ospedali Classificati privati	-
	BA0870	B.2.A.7.4.C) Servizi sanitari per assistenza ospedaliera da Case di Cura private	-
	BA0880	B.2.A.7.4.D) Servizi sanitari per assistenza ospedaliera da altri privati	-
	BA0890	B.2.A.7.5) - da privato per cittadini non residenti - Extraregione (mobilità attiva in compensazione)	-
	BA0900	B.2.A.8) Acquisto prestazioni di psichiatria residenziale e semiresidenziale	-
R	BA0910	B.2.A.8.1) - da pubblico (Aziende sanitarie pubbliche della Regione)	-
	BA0920	B.2.A.8.2) - da pubblico (altri soggetti pubbl. della Regione)	-
SS	BA0930	B.2.A.8.3) - da pubblico (Extraregione) - non soggette a compensazione	-
	BA0940	B.2.A.8.4) - da privato (intraregionale)	-
	BA0950	B.2.A.8.5) - da privato (extraregionale)	-
	BA0960	B.2.A.9) Acquisto prestazioni di distribuzione farmaci File F	-
R	BA0970	B.2.A.9.1) - da pubblico (Aziende sanitarie pubbliche della Regione) - Mobilità intraregionale	-
	BA0980	B.2.A.9.2) - da pubblico (altri soggetti pubbl. della Regione)	-
S	BA0990	B.2.A.9.3) - da pubblico (Extraregione)	-
	BA1000	B.2.A.9.4) - da privato (intraregionale)	-
	BA1010	B.2.A.9.5) - da privato (extraregionale)	-
	BA1020	B.2.A.9.6) - da privato per cittadini non residenti - Extraregione (mobilità attiva in compensazione)	-
	BA1030	B.2.A.10) Acquisto prestazioni termali in convenzione	-
R	BA1040	B.2.A.10.1) - da pubblico (Aziende sanitarie pubbliche della Regione) - Mobilità intraregionale	-
	BA1050	B.2.A.10.2) - da pubblico (altri soggetti pubbl. della Regione)	-
S	BA1060	B.2.A.10.3) - da pubblico (Extraregione)	-
	BA1070	B.2.A.10.4) - da privato	-
	BA1080	B.2.A.10.5) - da privato per cittadini non residenti - Extraregione (mobilità attiva in compensazione)	-





	BA1090	<i>B.2.A.11) Acquisto prestazioni di trasporto sanitario</i>	6,250,185
R	BA1100	<i>B.2.A.11.1) - da pubblico (Aziende sanitarie pubbliche della Regione) - Mobilità intraregionale</i>	-
	BA1110	<i>B.2.A.11.2) - da pubblico (altri soggetti pubbl. della Regione)</i>	-
S	BA1120	<i>B.2.A.11.3) - da pubblico (Extraregione)</i>	-

RL S.C.R.I.B.A.



	BA1130	B.2.A.11.4) - da privato	6,250,185
	BA1140	B.2.A.12) Acquisto prestazioni Socio-Sanitarie a rilevanza sanitaria	-
R	BA1150	B.2.A.12.1) - da pubblico (Aziende sanitarie pubbliche della Regione) - Mobilità intraregionale	-
	BA1151	B.2.A.12.1.A) Assistenza domiciliare integrata (ADI)	-
	BA1152	B.2.A.12.1.B) Altre prestazioni socio-sanitarie a rilevanza sanitaria	-
	BA1160	B.2.A.12.2) - da pubblico (altri soggetti pubblici della Regione)	-
	BA1161	B.2.A.12.3) - da pubblico (Extraregione) - Acquisto di Altre prestazioni sociosanitarie a rilevanza sanitaria erogate a soggetti pubblici Extraregione	-
SS	BA1170	B.2.A.12.4) - da pubblico (Extraregione) non soggette a compensazione	-
	BA1180	B.2.A.12.5) - da privato (intraregionale)	-
	BA1190	B.2.A.12.6) - da privato (extraregionale)	-
	BA1200	B.2.A.13) Compartecipazione al personale per att. libero-prof. (intramoenia)	5,882,928
	BA1210	B.2.A.13.1) Compartecipazione al personale per att. libero professionale intramoenia - Area ospedaliera	1,005,289
	BA1220	B.2.A.13.2) Compartecipazione al personale per att. libero professionale intramoenia- Area specialistica	3,478,112
	BA1230	B.2.A.13.3) Compartecipazione al personale per att. libero professionale intramoenia - Area sanità pubblica	-
	BA1240	B.2.A.13.4) Compartecipazione al personale per att. libero professionale intramoenia - Consulenze (ex art. 55 c.1 lett. c), d) ed ex Art. 57-58)	1,399,527
R	BA1250	B.2.A.13.5) Compartecipazione al personale per att. libero professionale intramoenia - Consulenze (ex art. 55 c.1 lett. c), d) ed ex Art. 57-58) (Aziende sanitarie pubbliche della Regione)	-
	BA1260	B.2.A.13.6) Compartecipazione al personale per att. libero professionale intramoenia - Altro	-
R	BA1270	B.2.A.13.7) Compartecipazione al personale per att. libero professionale intramoenia - Altro (Aziende sanitarie pubbliche della Regione)	-
	BA1280	B.2.A.14) Rimborsi, assegni e contributi sanitari	817,323
	BA1290	B.2.A.14.1) Contributi ad associazioni di volontariato	-
	BA1300	B.2.A.14.2) Rimborsi per cure all'estero	-
	BA1310	B.2.A.14.3) Contributi a società partecipate e/o enti dipendenti della Regione	-
	BA1320	B.2.A.14.4) Contributo Legge 210/92	-
	BA1330	B.2.A.14.5) Altri rimborsi, assegni e contributi	390,419
R	BA1340	B.2.A.14.6) Rimborsi, assegni e contributi v/Aziende sanitarie pubbliche della Regione	426,904
	BA1341	B.2.A.14.7) Rimborsi, assegni e contributi v/Regione - GSA	-
	BA1350	B.2.A.15) Consulenze, Collaborazioni, Interinale e altre prestazioni di lavoro sanitarie e sociosanitarie	10,427,919
	BA1360	B.2.A.15.1) Consulenze sanitarie e sociosanitarie da Aziende sanitarie pubbliche della Regione	60,400
R	BA1370	B.2.A.15.2) Consulenze sanitarie e sociosanitarie da terzi - Altri soggetti pubblici	156,719
	BA1380	B.2.A.15.3) Consulenze, Collaborazioni, Interinale e altre prestazioni di lavoro sanitarie e sociosanitarie da privato	10,210,800
	BA1390	B.2.A.15.3.A) Consulenze sanitarie da privato - articolo 55, comma 2, CCNL 8 giugno 2000	1,924,548
	BA1400	B.2.A.15.3.B) Altre consulenze sanitarie e sociosanitarie da privato	527,651
	BA1410	B.2.A.15.3.C) Collaborazioni coordinate e continuative sanitarie e sociosanitarie da privato	2,146,457
	BA1420	B.2.A.15.3.D) Indennità a personale universitario - area sanitaria	3,354,596
	BA1430	B.2.A.15.3.E) Lavoro interinale - area sanitaria	1,361,450
	BA1440	B.2.A.15.3.F) Altre collaborazioni e prestazioni di lavoro - area sanitaria	896,098
	BA1450	B.2.A.15.4) Rimborso oneri stipendiali del personale sanitario in comando	-
R	BA1460	B.2.A.15.4.A) Rimborso oneri stipendiali personale sanitario in comando da Aziende sanitarie pubbliche della Regione	-
	BA1470	B.2.A.15.4.B) Rimborso oneri stipendiali personale sanitario in comando da Regioni, soggetti pubblici e da Università	-
SS	BA1480	B.2.A.15.4.C) Rimborso oneri stipendiali personale sanitario in comando da aziende di altre Regioni (Extraregione)	-
	BA1490	B.2.A.16) Altri servizi sanitari e sociosanitari a rilevanza sanitaria	2,164,571
R	BA1500	B.2.A.16.1) Altri servizi sanitari e sociosanitari a rilevanza sanitaria da pubblico - Aziende sanitarie pubbliche della Regione	213,347
	BA1510	B.2.A.16.2) Altri servizi sanitari e sociosanitari a rilevanza sanitaria da pubblico - Altri soggetti pubblici della Regione	48,475
	BA1520	B.2.A.16.3) Altri servizi sanitari e sociosanitari a rilevanza sanitaria da pubblico (Extraregione)	-
	BA1530	B.2.A.16.4) Altri servizi sanitari da privato	1,902,749
	BA1540	B.2.A.16.5) Costi per servizi sanitari - Mobilità internazionale passiva	-
	BA1541	B.2.A.16.6) Costi per servizi sanitari - Mobilità internazionale passiva rilevata dalle ASL	-
	BA1542	B.2.A.16.7) Costi per prestazioni sanitarie erogate da aziende sanitarie estere (fatturate direttamente)	-
S	BA1550	B.2.A.17) Costi GSA per differenziale saldo mobilità interregionale	-
	BA1560	B.2.B) Acquisti di servizi non sanitari	29,808,092
	BA1570	B.2.B.1) Servizi non sanitari	27,708,370
	BA1580	B.2.B.1.1) Lavanderia	687,792
	BA1590	B.2.B.1.2) Pulizia	4,412,700
	BA1600	B.2.B.1.3) Mensa	4,154,379
	BA1601	B.2.B.1.3.A) Mensa dipendenti	1,277,142
	BA1602	B.2.B.1.3.B) Mensa degenti	2,877,237
	BA1610	B.2.B.1.4) Riscaldamento	2,951,172
	BA1620	B.2.B.1.5) Servizi di assistenza informatica	15,714
	BA1630	B.2.B.1.6) Servizi trasporti (non sanitari)	11,627
	BA1640	B.2.B.1.7) Smaltimento rifiuti	1,003,316



	BA1650	B.2.B.1.8) <i>Utenze telefoniche</i>	137,948
	BA1660	B.2.B.1.9) <i>Utenze elettricità</i>	7,824,165
	BA1670	B.2.B.1.10) <i>Altre utenze</i>	1,149,287
	BA1680	B.2.B.1.11) <i>Premi di assicurazione</i>	3,652,918
	BA1690	B.2.B.1.11.A) <i>Premi di assicurazione - R.C. Professionale</i>	3,337,425
	BA1700	B.2.B.1.11.B) <i>Premi di assicurazione - Altri premi assicurativi</i>	315,493
	BA1710	B.2.B.1.12) <i>Altri servizi non sanitari</i>	1,707,352
R	BA1720	B.2.B.1.12.A) <i>Altri servizi non sanitari da pubblico (Aziende sanitarie pubbliche della Regione)</i>	154,015
	BA1730	B.2.B.1.12.B) <i>Altri servizi non sanitari da altri soggetti pubblici</i>	-
	BA1740	B.2.B.1.12.C) <i>Altri servizi non sanitari da privato</i>	1,553,337
	BA1750	B.2.B.2) <i>Consulenze, Collaborazioni, Interinale e altre prestazioni di lavoro non sanitarie</i>	1,596,247
R	BA1760	B.2.B.2.1) <i>Consulenze non sanitarie da Aziende sanitarie pubbliche della Regione</i>	-
	BA1770	B.2.B.2.2) <i>Consulenze non sanitarie da Terzi - Altri soggetti pubblici</i>	-
	BA1780	B.2.B.2.3) <i>Consulenze, Collaborazioni, Interinale e altre prestazioni di lavoro non sanitarie da privato</i>	1,470,323
	BA1790	B.2.B.2.3.A) <i>Consulenze non sanitarie da privato</i>	470,266

RL S.C.R.I.B.A.



	BA1800	B.2.B.2.3.B) Collaborazioni coordinate e continuative non sanitarie da privato	104,360
	BA1810	B.2.B.2.3.C) Indennità a personale universitario - area non sanitaria	-
	BA1820	B.2.B.2.3.D) Lavoro interinale - area non sanitaria	773,407
	BA1830	B.2.B.2.3.E) Altre collaborazioni e prestazioni di lavoro - area non sanitaria	122,290
	BA1831	B.2.B.2.3.F) Altre Consulenze non sanitarie da privato - - in attuazione dell'art.79, comma 1 sexies lettera c), del D.L. 112/2008, convertito con legge 133/2008 e della legge 23 dicembre 2009 n. 191.	-
	BA1840	B.2.B.2.4) Rimborso oneri stipendiali del personale non sanitario in comando	125,924
R	BA1850	B.2.B.2.4.A) Rimborso oneri stipendiali personale non sanitario in comando da Aziende sanitarie pubbliche della Regione	125,924
	BA1860	B.2.B.2.4.B) Rimborso oneri stipendiali personale non sanitario in comando da Regione, soggetti pubblici e da Università	-
SS	BA1870	B.2.B.2.4.C) Rimborso oneri stipendiali personale non sanitario in comando da aziende di altre Regioni (Extraregione)	-
	BA1880	B.2.B.3) Formazione (esternalizzata e non)	503,475
	BA1890	B.2.B.3.1) Formazione (esternalizzata e non) da pubblico	7,806
	BA1900	B.2.B.3.2) Formazione (esternalizzata e non) da privato	495,669
	BA1910	B.3) Manutenzione e riparazione (ordinaria esternalizzata)	13,622,471
	BA1920	B.3.A) Manutenzione e riparazione ai fabbricati e loro pertinenze	2,826,474
	BA1930	B.3.B) Manutenzione e riparazione agli impianti e macchinari	9,582
	BA1940	B.3.C) Manutenzione e riparazione alle attrezzature sanitarie e scientifiche	6,289,077
	BA1950	B.3.D) Manutenzione e riparazione ai mobili e arredi	4,434,009
	BA1960	B.3.E) Manutenzione e riparazione agli automezzi	83
	BA1970	B.3.F) Altre manutenzioni e riparazioni	63,246
R	BA1980	B.3.G) Manutenzioni e riparazioni da Aziende sanitarie pubbliche della Regione	-
	BA1990	B.4) Godimento di beni di terzi	3,007,188
	BA2000	B.4.A) Fitti passivi	3,243
	BA2010	B.4.B) Canoni di noleggio	3,003,945
	BA2020	B.4.B.1) Canoni di noleggio - area sanitaria	2,217,438
	BA2030	B.4.B.2) Canoni di noleggio - area non sanitaria	786,507
	BA2040	B.4.C) Canoni di leasing	-
	BA2050	B.4.C.1) Canoni di leasing - area sanitaria	-
	BA2060	B.4.C.2) Canoni di leasing - area non sanitaria	-
	BA2061	B.4.D) Canoni di project financing	-
R	BA2070	B.4.E) Locazioni e noleggi da Aziende sanitarie pubbliche della Regione	-
	BA2080	Totale Costo del personale	160,077,724
	BA2090	B.5) Personale del ruolo sanitario	117,072,310
	BA2100	B.5.A) Costo del personale dirigente ruolo sanitario	55,967,026
	BA2110	B.5.A.1) Costo del personale dirigente medico	49,777,470
	BA2120	B.5.A.1.1) Costo del personale dirigente medico - tempo indeterminato	47,646,307
	BA2130	B.5.A.1.2) Costo del personale dirigente medico - tempo determinato	2,131,163
	BA2140	B.5.A.1.3) Costo del personale dirigente medico - altro	-
	BA2150	B.5.A.2) Costo del personale dirigente non medico	6,189,556
	BA2160	B.5.A.2.1) Costo del personale dirigente non medico - tempo indeterminato	5,953,806
	BA2170	B.5.A.2.2) Costo del personale dirigente non medico - tempo determinato	235,750
	BA2180	B.5.A.2.3) Costo del personale dirigente non medico - altro	-
	BA2190	B.5.B) Costo del personale comparto ruolo sanitario	61,105,284
	BA2200	B.5.B.1) Costo del personale comparto ruolo sanitario - tempo indeterminato	60,275,606
	BA2210	B.5.B.2) Costo del personale comparto ruolo sanitario - tempo determinato	829,678
	BA2220	B.5.B.3) Costo del personale comparto ruolo sanitario - altro	-
	BA2230	B.6) Personale del ruolo professionale	610,001
	BA2240	B.6.A) Costo del personale dirigente ruolo professionale	522,530
	BA2250	B.6.A.1) Costo del personale dirigente ruolo professionale - tempo indeterminato	464,201
	BA2260	B.6.A.2) Costo del personale dirigente ruolo professionale - tempo determinato	58,329
	BA2270	B.6.A.3) Costo del personale dirigente ruolo professionale - altro	-
	BA2280	B.6.B) Costo del personale comparto ruolo professionale	87,471
	BA2290	B.6.B.1) Costo del personale comparto ruolo professionale - tempo indeterminato	87,471
	BA2300	B.6.B.2) Costo del personale comparto ruolo professionale - tempo determinato	-
	BA2310	B.6.B.3) Costo del personale comparto ruolo professionale - altro	-
	BA2320	B.7) Personale del ruolo tecnico	30,791,913
	BA2330	B.7.A) Costo del personale dirigente ruolo tecnico	194,112
	BA2340	B.7.A.1) Costo del personale dirigente ruolo tecnico - tempo indeterminato	194,112
	BA2350	B.7.A.2) Costo del personale dirigente ruolo tecnico - tempo determinato	-
	BA2360	B.7.A.3) Costo del personale dirigente ruolo tecnico - altro	-
	BA2370	B.7.B) Costo del personale comparto ruolo tecnico	30,597,801
	BA2380	B.7.B.1) Costo del personale comparto ruolo tecnico - tempo indeterminato	30,549,262
	BA2390	B.7.B.2) Costo del personale comparto ruolo tecnico - tempo determinato	48,539
	BA2400	B.7.B.3) Costo del personale comparto ruolo tecnico - altro	-
	BA2410	B.8) Personale del ruolo amministrativo	11,603,500



BA2420	<i>B.8.A) Costo del personale dirigente ruolo amministrativo</i>	840,622
BA2430	<i>B.8.A.1) Costo del personale dirigente ruolo amministrativo - tempo indeterminato</i>	745,834
BA2440	<i>B.8.A.2) Costo del personale dirigente ruolo amministrativo - tempo determinato</i>	94,788
BA2450	<i>B.8.A.3) Costo del personale dirigente ruolo amministrativo - altro</i>	-
BA2460	<i>B.8.B) Costo del personale comparto ruolo amministrativo</i>	10,762,878
BA2470	<i>B.8.B.1) Costo del personale comparto ruolo amministrativo - tempo indeterminato</i>	10,576,067
BA2480	<i>B.8.B.2) Costo del personale comparto ruolo amministrativo - tempo determinato</i>	186,811
BA2490	<i>B.8.B.3) Costo del personale comparto ruolo amministrativo - altro</i>	-
BA2500	<i>B.9) Oneri diversi di gestione</i>	11,313,435
BA2510	<i>B.9.A) Imposte e tasse (escluso IRAP e IRES)</i>	1,720,849
BA2520	<i>B.9.B) Perdite su crediti</i>	-
BA2530	<i>B.9.C) Altri oneri diversi di gestione</i>	9,592,586

RL S.C.R.I.B.A.



BA2540	B.9.C.1) Indennità, rimborso spese e oneri sociali per gli Organi Direttivi e Collegio Sindacale	1,161,874
BA2550	B.9.C.2) Altri oneri diversi di gestione	8,421,458
BA2551	B.9.C.3) Altri oneri diversi di gestione da Aziende sanitarie pubbliche della Regione	-
BA2552	B.9.C.4) Altri oneri diversi di gestione - per Autoassicurazione	9,254
BA2560	Totale Ammortamenti	20,297,646
BA2570	B.10) Ammortamenti delle immobilizzazioni immateriali	98,921
BA2580	B.11) Ammortamenti delle immobilizzazioni materiali	20,198,725
BA2590	B.11.A) Ammortamento dei fabbricati	16,451,891
BA2600	B.11.A.1) Ammortamenti fabbricati non strumentali (disponibili)	143,511
BA2610	B.11.A.2) Ammortamenti fabbricati strumentali (indisponibili)	16,308,380
BA2620	B.11.B) Ammortamenti delle altre immobilizzazioni materiali	3,746,834
BA2630	B.12) Svalutazione delle immobilizzazioni e dei crediti	-
BA2640	B.12.A) Svalutazione delle immobilizzazioni immateriali e materiali	-
BA2650	B.12.B) Svalutazione dei crediti	-
BA2660	B.13) Variazione delle rimanenze	1,042,254
BA2670	B.13.A) Variazione rimanenze sanitarie	1,103,283
BA2671	B.13.A.1) Prodotti farmaceutici ed emoderivati	879,924
BA2672	B.13.A.2) Sangue ed emocomponenti	- 98,230
BA2673	B.13.A.3) Dispositivi medici	169,049
BA2674	B.13.A.4) Prodotti dietetici	3,496
BA2675	B.13.A.5) Materiali per la profilassi (vaccini)	4,850
BA2676	B.13.A.6) Prodotti chimici	- 94,710
BA2677	B.13.A.7) Materiali e prodotti per uso veterinario	-
BA2678	B.13.A.8) Altri beni e prodotti sanitari	238,904
BA2680	B.13.B) Variazione rimanenze non sanitarie	- 61,029
BA2681	B.13.B.1) Prodotti alimentari	49
BA2682	B.13.B.2) Materiali di guardaroba, di pulizia, e di convivenza in genere	- 55,990
BA2683	B.13.B.3) Combustibili, carburanti e lubrificanti	-
BA2684	B.13.B.4) Supporti informatici e cancelleria	- 5,088
BA2685	B.13.B.5) Materiale per la manutenzione	-
BA2686	B.13.B.6) Altri beni e prodotti non sanitari	-
BA2690	B.14) Accantonamenti dell'esercizio	15,235,356
BA2700	B.14.A) Accantonamenti per rischi	2,682,000
BA2710	B.14.A.1) Accantonamenti per cause civili ed oneri processuali	-
BA2720	B.14.A.2) Accantonamenti per contenzioso personale dipendente	-
BA2730	B.14.A.3) Accantonamenti per rischi connessi all'acquisto di prestazioni sanitarie da privato	-
BA2740	B.14.A.4) Accantonamenti per copertura diretta dei rischi (autoassicurazione)	2,682,000
BA2741	B.14.A.5) Accantonamenti per franchigia assicurativa	-
BA2750	B.14.A.6) Altri accantonamenti per rischi	-
BA2751	B.14.A.7) Altri accantonamenti per interessi di mora	-
BA2760	B.14.B) Accantonamenti per premio di operosità (SUMAI)	-
BA2770	B.14.C) Accantonamenti per quote inutilizzate di contributi finalizzati e vincolati	10,853,229
BA2771	B.14.C.1) Accantonamenti per quote inutilizzate contributi da Regione e Prov. Aut. per quota F.S. indistinto finalizzato	-
BA2780	B.14.C.2) Accantonamenti per quote inutilizzate contributi da Regione e Prov. Aut. per quota F.S. vincolato	1,497
BA2790	B.14.C.3) Accantonamenti per quote inutilizzate contributi da soggetti pubblici (extra fondo) vincolati	-
BA2800	B.14.C.4) Accantonamenti per quote inutilizzate contributi da soggetti pubblici per ricerca	9,066,536
BA2810	B.14.C.5) Accantonamenti per quote inutilizzate contributi vincolati da privati	1,785,196
BA2811	B.14.C.6) Accantonamenti per quote inutilizzate contributi da soggetti privati per ricerca	-
BA2820	B.14.D) Altri accantonamenti	1,700,127
BA2840	B.14.D.1) Acc. Rinnovi convenzioni MMG/PLS/MCA	-
BA2850	B.14.D.2) Acc. Rinnovi convenzioni Medici Sumai	-
BA2860	B.14.D.3) Acc. Rinnovi contratt.: dirigenza medica	405,363
BA2870	B.14.D.4) Acc. Rinnovi contratt.: dirigenza non medica	119,516
BA2880	B.14.D.5) Acc. Rinnovi contratt.: comparto	131,535
BA2881	B.14.D.6) Acc. per Trattamento di fine rapporto dipendenti	-
BA2882	B.14.D.7) Acc. per Trattamenti di quiescenza e simili	-
BA2883	B.14.D.8) Acc. per Fondi integrativi pensione	-
BA2884	B.14.D.9) Acc. Incentivi funzioni tecniche art. 113 D.lgs 50/2016	184,290
BA2890	B.14.D.10) Altri accantonamenti	859,423
BZ9999	Totale costi della produzione (B)	416,199,994
	C) Proventi e oneri finanziari	
CA0010	C.1) Interessi attivi	1
CA0020	C.1.A) Interessi attivi su c/tesoreria unica	1
CA0030	C.1.B) Interessi attivi su c/c postali e bancari	-
CA0040	C.1.C) Altri interessi attivi	-

	CA0050	C.2) Altri proventi	4
	CA0060	C.2.A) Proventi da partecipazioni	-
	CA0070	C.2.B) Proventi finanziari da crediti iscritti nelle immobilizzazioni	-
	CA0080	C.2.C) Proventi finanziari da titoli iscritti nelle immobilizzazioni	-
	CA0090	C.2.D) Altri proventi finanziari diversi dai precedenti	-
	CA0100	C.2.E) Utili su cambi	4
	CA0110	C.3) Interessi passivi	1,782,286
	CA0120	C.3.A) Interessi passivi su anticipazioni di cassa	-
	CA0130	C.3.B) Interessi passivi su mutui	1,782,286
	CA0140	C.3.C) Altri interessi passivi	-
	CA0150	C.4) Altri oneri	20,767
	CA0160	C.4.A) Altri oneri finanziari	-
	CA0170	C.4.B) Perdite su cambi	20,767
	CZ9999	Totale proventi e oneri finanziari (C)	-1,803,048
		D) Rettifiche di valore di attività finanziarie	
	DA0010	D.1) Rivalutazioni	-
	DA0020	D.2) Svalutazioni	-
	DZ9999	Totale rettifiche di valore di attività finanziarie (D)	-
		E) Proventi e oneri straordinari	
	EA0010	E.1) Proventi straordinari	497,125
	EA0020	E.1.A) Plusvalenze	-
	EA0030	E.1.B) Altri proventi straordinari	497,125
	EA0040	E.1.B.1) Proventi da donazioni e liberalità diverse	-
	EA0050	E.1.B.2) Sopravvenienze attive	497,125
	EA0051	E.1.B.2.1) Sopravvenienze attive per quote F.S. vincolato	-
R	EA0060	E.1.B.2.2) Sopravvenienze attive v/Aziende sanitarie pubbliche della Regione	57,811
	EA0070	E.1.B.2.3) Sopravvenienze attive v/terzi	439,314
S	EA0080	E.1.B.2.3.A) Sopravvenienze attive v/terzi relative alla mobilità extraregionale	-
	EA0090	E.1.B.2.3.B) Sopravvenienze attive v/terzi relative al personale	-
	EA0100	E.1.B.2.3.C) Sopravvenienze attive v/terzi relative alle convenzioni con medici di base	-
	EA0110	E.1.B.2.3.D) Sopravvenienze attive v/terzi relative alle convenzioni per la specialistica	-
	EA0120	E.1.B.2.3.E) Sopravvenienze attive v/terzi relative all'acquisto prestaz. sanitarie da operatori accreditati	-
	EA0130	E.1.B.2.3.F) Sopravvenienze attive v/terzi relative all'acquisto di beni e servizi	9,041
	EA0140	E.1.B.2.3.G) Altre sopravvenienze attive v/terzi	430,273
	EA0150	E.1.B.3) Insussistenze attive	-
R	EA0160	E.1.B.3.1) Insussistenze attive v/Aziende sanitarie pubbliche della Regione	-
	EA0170	E.1.B.3.2) Insussistenze attive v/terzi	-
S	EA0180	E.1.B.3.2.A) Insussistenze attive v/terzi relative alla mobilità extraregionale	-
	EA0190	E.1.B.3.2.B) Insussistenze attive v/terzi relative al personale	-
	EA0200	E.1.B.3.2.C) Insussistenze attive v/terzi relative alle convenzioni con medici di base	-
	EA0210	E.1.B.3.2.D) Insussistenze attive v/terzi relative alle convenzioni per la specialistica	-
	EA0220	E.1.B.3.2.E) Insussistenze attive v/terzi relative all'acquisto prestaz. sanitarie da operatori accreditati	-
	EA0230	E.1.B.3.2.F) Insussistenze attive v/terzi relative all'acquisto di beni e servizi	-
	EA0240	E.1.B.3.2.G) Altre insussistenze attive v/terzi	-
	EA0250	E.1.B.4) Altri proventi straordinari	-
	EA0260	E.2) Oneri straordinari	3,135,725
	EA0270	E.2.A) Minusvalenze	-
	EA0280	E.2.B) Altri oneri straordinari	3,135,725
	EA0290	E.2.B.1) Oneri tributari da esercizi precedenti	502
	EA0300	E.2.B.2) Oneri da cause civili ed oneri processuali	-
	EA0310	E.2.B.3) Sopravvenienze passive	619,654
R	EA0320	E.2.B.3.1) Sopravvenienze passive v/Aziende sanitarie pubbliche della Regione	31,149
R	EA0330	E.2.B.3.1.A) Sopravvenienze passive v/Aziende sanitarie pubbliche relative alla mobilità intraregionale	-
R	EA0340	E.2.B.3.1.B) Altre sopravvenienze passive v/Aziende sanitarie pubbliche della Regione	31,149
	EA0350	E.2.B.3.2) Sopravvenienze passive v/terzi	588,505
S	EA0360	E.2.B.3.2.A) Sopravvenienze passive v/terzi relative alla mobilità extraregionale	-
	EA0370	E.2.B.3.2.B) Sopravvenienze passive v/terzi relative al personale	-
	EA0380	E.2.B.3.2.B.1) Soprav. passive v/terzi relative al personale - dirigenza medica	-
	EA0390	E.2.B.3.2.B.2) Soprav. passive v/terzi relative al personale - dirigenza non medica	-
	EA0400	E.2.B.3.2.B.3) Soprav. passive v/terzi relative al personale - comparto	-
	EA0410	E.2.B.3.2.C) Sopravvenienze passive v/terzi relative alle convenzioni con medici di base	-
	EA0420	E.2.B.3.2.D) Sopravvenienze passive v/terzi relative alle convenzioni per la specialistica	-
	EA0430	E.2.B.3.2.E) Sopravvenienze passive v/terzi relative all'acquisto prestaz. sanitarie da operatori accreditati	-
	EA0440	E.2.B.3.2.F) Sopravvenienze passive v/terzi relative all'acquisto di beni e servizi	126,096
	EA0450	E.2.B.3.2.G) Altre sopravvenienze passive v/terzi	462,409
	EA0460	E.2.B.4) Insussistenze passive	15,000
	EA0461	E.2.B.4.1) Insussistenze passive per quote F.S. vincolato	-

R	EA0470	E.2.B.4.2) <i>Insussistenze passive v/Aziende sanitarie pubbliche della Regione</i>	15,000
	EA0480	E.2.B.4.3) <i>Insussistenze passive v/terzi</i>	-
S	EA0490	E.2.B.4.3.A) <i>Insussistenze passive v/terzi relative alla mobilità extraregionale</i>	-
	EA0500	E.2.B.4.3.B) <i>Insussistenze passive v/terzi relative al personale</i>	-
	EA0510	E.2.B.4.3.C) <i>Insussistenze passive v/terzi relative alle convenzioni con medici di base</i>	-
	EA0520	E.2.B.4.3.D) <i>Insussistenze passive v/terzi relative alle convenzioni per la specialistica</i>	-
	EA0530	E.2.B.4.3.E) <i>Insussistenze passive v/terzi relative all'acquisto prestaz. sanitarie da operatori accreditati</i>	-
	EA0540	E.2.B.4.3.F) <i>Insussistenze passive v/terzi relative all'acquisto di beni e servizi</i>	-
	EA0550	E.2.B.4.3.G) <i>Altre insussistenze passive v/terzi</i>	-
	EA0560	E.2.B.5) <i>Altri oneri straordinari</i>	2,500,569
	EZ9999	Totale proventi e oneri straordinari (E)	-2,638,600
	XA0000	Risultato prima delle imposte (A - B +/- C +/- D +/- E)	12,093,028
		Y) Imposte e tasse	
	YA0010	Y.1) IRAP	11,803,110
	YA0020	Y.1.A) IRAP relativa a personale dipendente	10,800,852
	YA0030	Y.1.B) IRAP relativa a collaboratori e personale assimilato a lavoro dipendente	524,142
	YA0040	Y.1.C) IRAP relativa ad attività di libera professione (intramoenia)	478,116
	YA0050	Y.1.D) IRAP relativa ad attività commerciale	-
	YA0060	Y.2) IRES	289,918
	YA0070	Y.2.A) IRES su attività istituzionale	289,918
	YA0080	Y.2.B) IRES su attività commerciale	-
	YA0090	Y.3) Accantonamento a F.do Imposte (Accertamenti, condoni, ecc.)	-
	YZ9999	Totale imposte e tasse (Y)	12,093,028
	ZZ9999	RISULTATO DI ESERCIZIO	-

F.to Il Direttore Generale ai sensi D.Lgs. 39/93

F.to Il Responsabile Economico Finanziario ai sensi D.Lgs. 39/93

**MODELLO DI RILEVAZIONE DELLO STATO PATRIMONIALE
AZIENDE SANITARIE LOCALI - AZIENDE OSPEDALIERE
IRCCS - AZIENDE OSPEDALIERE UNIVERSITARIE**

STRUTTURA RILEVATA	
REGIONE	
AZIENDA / ISTITUTO	

OGGETTO DELLA RILEVAZIONE	
ANNO	
TRIMESTRE:	1 2 3 4
PREVENTIVO	
CONSUNTIVO	

APPROVAZIONE BILANCIO DA PARTE DEL COLLEGIO SINDACALE	
SI	
NO	

ATTIVITA'

(euro)

Cons	CODICE	DESCRIZIONE	IMPORTO	SEGNO (+/-)
	AAZ999	A) IMMOBILIZZAZIONI	152,683,320	+
	AAA000	A.I) IMMOBILIZZAZIONI IMMATERIALI	364,239	+
	AAA010	A.I.1) Costi di impianto e di ampliamento	-	+
	AAA020	A.I.1.a) Costi di impianto e di ampliamento	-	+
	AAA030	A.I.1.b) F.do Amm.to costi di impianto e di ampliamento	-	+
	AAA040	A.I.2) Costi di ricerca e sviluppo	-	+
	AAA050	A.I.2.a) Costi di ricerca e sviluppo	-	+
	AAA060	A.I.2.b) F.do Amm.to costi di ricerca e sviluppo	-	+
	AAA070	A.I.3) Diritti di brevetto e diritti di utilizzazione delle opere d'ingegno	364,239	+
	AAA080	A.I.3.a) Diritti di brevetto e diritti di utilizzazione delle opere d'ingegno - derivanti dall'attività di ricerca	-	+
	AAA090	A.I.3.b) F.do Amm.to diritti di brevetto e diritti di utilizzazione delle opere d'ingegno - derivanti dall'attività di ricerca	-	+
	AAA100	A.I.3.c) Diritti di brevetto e diritti di utilizzazione delle opere d'ingegno - altri	1,215,069	+
	AAA110	A.I.3.d) F.do Amm.to diritti di brevetto e diritti di utilizzazione delle opere d'ingegno - altri	850,830	+
	AAA120	A.I.4) Immobilizzazioni immateriali in corso e acconti	-	+
	AAA130	A.I.5) Altre immobilizzazioni immateriali	-	+
	AAA140	A.I.5.a) Concessioni, licenze, marchi e diritti simili	-	+
	AAA150	A.I.5.b) F.do Amm.to concessioni, licenze, marchi e diritti simili	-	+
	AAA160	A.I.5.c) Migliorie su beni di terzi	-	+
	AAA170	A.I.5.d) F.do Amm.to migliorie su beni di terzi	-	+
	AAA180	A.I.5.e) Pubblicità	-	+
	AAA190	A.I.5.f) F.do Amm.to pubblicità	-	+
	AAA200	A.I.5.g) Altre immobilizzazioni immateriali	-	+
	AAA210	A.I.5.h) F.do Amm.to altre immobilizzazioni immateriali	-	+
	AAA220	A.I.6) Fondo Svalutazione immobilizzazioni immateriali	-	+
	AAA230	A.I.6.a) F.do Svalut. Costi di impianto e di ampliamento	-	+
	AAA240	A.I.6.b) F.do Svalut. Costi di ricerca e sviluppo	-	+
	AAA250	A.I.6.c) F.do Svalut. Diritti di brevetto e diritti di utilizzazione delle opere d'ingegno	-	+
	AAA260	A.I.6.d) F.do Svalut. Altre immobilizzazioni immateriali	-	+
	AAA270	A.II) IMMOBILIZZAZIONI MATERIALI	152,319,081	+
	AAA280	A.II.1) Terreni	23,276,047	+
	AAA290	A.II.1.a) Terreni disponibili	23,276,047	+
	AAA300	A.II.1.b) Terreni indisponibili	-	+
	AAA310	A.II.2) Fabbricati	112,452,363	+
	AAA320	A.II.2.a) Fabbricati non strumentali (disponibili)	1,444,339	+
	AAA330	A.II.2.a.1) Fabbricati non strumentali (disponibili)	3,453,196	+
	AAA340	A.II.2.a.2) F.do Amm.to Fabbricati non strumentali (disponibili)	2,008,857	+
	AAA350	A.II.2.b) Fabbricati strumentali (disponibili)	111,008,024	+
	AAA360	A.II.2.b.1) Fabbricati strumentali (disponibili)	252,900,255	+
	AAA370	A.II.2.b.2) F.do Amm.to Fabbricati strumentali (disponibili)	141,892,231	+
	AAA380	A.II.3) Impianti e macchinari	5,282,780	+
	AAA390	A.II.3.a) Impianti e macchinari	21,444,617	+
	AAA400	A.II.3.b) F.do Amm.to Impianti e macchinari	16,161,837	+
	AAA410	A.II.4) Attrezzature sanitarie e scientifiche	7,266,425	+
	AAA420	A.II.4.a) Attrezzature sanitarie e scientifiche	91,407,819	+
	AAA430	A.II.4.b) F.do Amm.to Attrezzature sanitarie e scientifiche	84,141,394	+
	AAA440	A.II.5) Mobili e arredi	589,372	+
	AAA450	A.II.5.a) Mobili e arredi	5,457,461	+
	AAA460	A.II.5.b) F.do Amm.to Mobili e arredi	4,868,089	+
	AAA470	A.II.6) Automezzi	-	+
	AAA480	A.II.6.a) Automezzi	-	+
	AAA490	A.II.6.b) F.do Amm.to Automezzi	-	+
	AAA500	A.II.7) Oggetti d'arte	362,000	+
	AAA510	A.II.8) Altre immobilizzazioni materiali	254,776	+
	AAA520	A.II.8.a) Altre immobilizzazioni materiali	5,818,480	+
	AAA530	A.II.8.b) F.do Amm.to Altre immobilizzazioni materiali	5,563,704	+
	AAA540	A.II.9) Immobilizzazioni materiali in corso e acconti	2,835,318	+
	AAA550	A.II.10) Fondo Svalutazione immobilizzazioni materiali	-	+
	AAA560	A.II.10.a) F.do Svalut. Terreni	-	+
	AAA570	A.II.10.b) F.do Svalut. Fabbricati	-	+
	AAA580	A.II.10.c) F.do Svalut. Impianti e macchinari	-	+
	AAA590	A.II.10.d) F.do Svalut. Attrezzature sanitarie e scientifiche	-	+
	AAA600	A.II.10.e) F.do Svalut. Mobili e arredi	-	+
	AAA610	A.II.10.f) F.do Svalut. Automezzi	-	+
	AAA620	A.II.10.g) F.do Svalut. Oggetti d'arte	-	+
	AAA630	A.II.10.h) F.do Svalut. Altre immobilizzazioni materiali	-	+

**MODELLO DI RILEVAZIONE DELLO STATO PATRIMONIALE
AZIENDE SANITARIE LOCALI - AZIENDE OSPEDALIERE
IRCCS - AZIENDE OSPEDALIERE UNIVERSITARIE**

STRUTTURA RILEVATA	
REGIONE	
AZIENDA / ISTITUTO	

OGGETTO DELLA RILEVAZIONE	
ANNO	
TRIMESTRE:	1 2 3 4
PREVENTIVO	
	CONSUNTIVO

APPROVAZIONE BILANCIO DA PARTE DEL COLLEGIO SINDACALE	
SI	NO

ATTIVITA'

(euro)

Cons	CODICE	DESCRIZIONE	IMPORTO	SEGNO (+/-)
	AAA640	A.III) IMMOBILIZZAZIONI FINANZIARIE	-	+
	AAA650	A.III.1) Crediti finanziari	-	+
	AAA660	A.III.1.a) Crediti finanziari v/Stato	-	+
	AAA670	A.III.1.b) Crediti finanziari v/Regione	-	+
	AAA680	A.III.1.c) Crediti finanziari v/partecipate	-	+
	AAA690	A.III.1.d) Crediti finanziari v/altri	-	+
	AAA700	A.III.2) Titoli	-	+
	AAA710	A.III.2.a) Partecipazioni	-	+
	AAA720	A.III.2.b) Altri titoli	-	+
	AAA730	A.III.2.b.1) Titoli di Stato	-	+
	AAA740	A.III.2.b.2) Altre Obbligazioni	-	+
	AAA750	A.III.2.b.3) Titoli azionari quotati in Borsa	-	+
	AAA760	A.III.2.b.4) Titoli diversi	-	+
	ABZ999	B) ATTIVO CIRCOLANTE	218,174,471	+
	ABA000	B.I) RIMANENZE	15,752,843	+
	ABA010	B.I.1) Rimanenze beni sanitari	15,176,301	+
	ABA020	B.I.1.a) Prodotti farmaceutici ed emoderivati	9,001,173	+
	ABA030	B.I.1.b) Sangue ed emocomponenti	-	+
	ABA040	B.I.1.c) Dispositivi medici	5,893,924	+
	ABA050	B.I.1.d) Prodotti dietetici	11,577	+
	ABA060	B.I.1.e) Materiali per la profilassi (vaccini)	2,116	+
	ABA070	B.I.1.f) Prodotti chimici	146,074	+
	ABA080	B.I.1.g) Materiali e prodotti per uso veterinario	-	+
	ABA090	B.I.1.h) Altri beni e prodotti sanitari	121,437	+
	ABA100	B.I.1.i) Acconti per acquisto di beni e prodotti sanitari	-	+
	ABA110	B.I.2) Rimanenze beni non sanitari	576,542	+
	ABA120	B.I.2.a) Prodotti alimentari	-	+
	ABA130	B.I.2.b) Materiali di guardaroba, di pulizia, e di convivenza in genere	446,941	+
	ABA140	B.I.2.c) Combustibili, carburanti e lubrificanti	-	+
	ABA150	B.I.2.d) Supporti informatici e cancelleria	118,817	+
	ABA160	B.I.2.e) Materiale per la manutenzione	10,784	+
	ABA170	B.I.2.f) Altri beni e prodotti non sanitari	-	+
	ABA180	B.I.2.g) Acconti per acquisto di beni e prodotti non sanitari	-	+
	ABA190	B.II) CREDITI	167,847,932	+
	ABA200	B.II.1) Crediti v/Stato	10,204,510	+
SS	ABA201	B.II.1.a) Crediti v/Stato per spesa corrente - FSN indistinto	-	+
SS	ABA220	B.II.1.b) Crediti v/Stato per spesa corrente - FSN	-	+
S	ABA230	B.II.1.c) Crediti v/Stato per mobilità attiva extraregionale	-	+
	ABA240	B.II.1.d) Crediti v/Stato per mobilità attiva internazionale	-	+
SS	ABA250	B.II.1.e) Crediti v/Stato per acconto quota fabbisogno sanitario regionale standard	-	+
SS	ABA260	B.II.1.f) Crediti v/Stato per finanziamento sanitario aggiuntivo corrente	-	+
SS	ABA270	B.II.1.g) Crediti v/Stato per spesa corrente - altro	821,000	+
	ABA271	B.II.1.h) Crediti v/Stato per spesa corrente per STP (ex D.lgs. 286/98)	-	+
SS	ABA280	B.II.1.h) Crediti v/Stato per finanziamenti per investimenti	4,240,935	+
	ABA290	B.II.1.i) Crediti v/Stato per ricerca	5,142,575	+
SS	ABA300	B.II.1.i.1) Crediti v/Stato per ricerca corrente - Ministero della Salute	-	+
SS	ABA310	B.II.1.i.2) Crediti v/Stato per ricerca finalizzata - Ministero della Salute	2,977,448	+
SS	ABA320	B.II.1.i.3) Crediti v/Stato per ricerca - altre Amministrazioni centrali	-	+
SS	ABA330	B.II.1.i.4) Crediti v/Stato per ricerca - finanziamenti per investimenti	2,165,127	+
	ABA340	B.II.1.i) Crediti v/prefetture	-	+
	ABA350	B.II.2) Crediti v/Regione o Provincia Autonoma	112,068,892	+
	ABA360	B.II.2.a) Crediti v/Regione o Provincia Autonoma per spesa corrente	50,709,740	+
RR	ABA390	B.II.2.a.1) Crediti v/Regione o Provincia Autonoma per quota FSR	23,294,484	+
R	ABA400	B.II.2.a.2) Crediti v/Regione o Provincia Autonoma per mobilità attiva intraregionale	-	+
S	ABA410	B.II.2.a.3) Crediti v/Regione o Provincia Autonoma per mobilità attiva extraregionale	-	+
RR	ABA420	B.II.2.a.4) Crediti v/Regione o Provincia Autonoma per acconto quota FSR	-	+
RR	ABA430	B.II.2.a.5) Crediti v/Regione o Provincia Autonoma per finanziamento sanitario aggiuntivo corrente LEA	-	+
RR	ABA440	B.II.2.a.6) Crediti v/Regione o Provincia Autonoma per finanziamento sanitario aggiuntivo corrente extra LEA	-	+
RR	ABA450	B.II.2.a.7) Crediti v/Regione o Provincia Autonoma per spesa corrente - altro	27,415,256	+
RR	ABA451	B.II.2.a.8) Crediti v/Regione o Provincia Autonoma per spesa corrente - STP (ex D.lgs. 286/98)	-	+
RR	ABA460	B.II.2.a.9) Crediti v/Regione o Provincia Autonoma per ricerca	-	+
RR	ABA461	B.II.2.a.10) Crediti v/Regione o Provincia Autonoma per mobilità attiva internazionale	-	+
RR	ABA470	B.II.2.b) Crediti v/Regione o Provincia Autonoma per versamenti a patrimonio netto	61,359,152	+
RR	ABA480	B.II.2.b.1) Crediti v/Regione o Provincia Autonoma per finanziamenti per investimenti	24,853,152	+
RR	ABA490	B.II.2.b.2) Crediti v/Regione o Provincia Autonoma per incremento fondo dotazione	-	+

**MODELLO DI RILEVAZIONE DELLO STATO PATRIMONIALE
AZIENDE SANITARIE LOCALI - AZIENDE OSPEDALIERE
IRCCS - AZIENDE OSPEDALIERE UNIVERSITARIE**

STRUTTURA RILEVATA	
REGIONE	<input type="text"/> <input type="text"/> <input type="text"/> <input type="text"/>
AZIENDA / ISTITUTO	<input type="text"/> <input type="text"/> <input type="text"/> <input type="text"/> <input type="text"/> <input type="text"/>

OGGETTO DELLA RILEVAZIONE	
ANNO	<input type="text"/> <input type="text"/> <input type="text"/> <input type="text"/>
TRIMESTRE:	1 <input type="text"/> 2 <input type="text"/> 3 <input type="text"/> 4 <input type="text"/>
PREVENTIVO	<input type="text"/> CONSUNTIVO <input type="text"/>

APPROVAZIONE BILANCIO DA PARTE DEL COLLEGIO SINDACALE	
SI	<input type="text"/>
NO	<input type="text"/>

ATTIVITA'

(euro)

Cons	CODICE	DESCRIZIONE	IMPORTO	SEGNO (+/-)
RR	ABA500	B.II.2.b.3) Crediti v/Regione o Provincia Autonoma per ripiano perdite	36,506,000	+
RR	ABA501	B.II.2.b.4) Crediti v/Regione o Provincia Autonoma per anticipazione ripiano disavanzo programmato dai	-	+
RR	ABA510	B.II.2.b.5) Crediti v/Regione per copertura debiti al 31/12/2005	-	+
RR	ABA520	B.II.2.b.6) Crediti v/Regione o Provincia Autonoma per ricostituzione risorse da investimenti esercizi precedenti	-	+
	ABA521	B.II.2.c) Crediti v/Regione o Provincia Autonoma per contributi L. 210/92	-	
RR	ABA522	B.II.2.d) Crediti v/Regione o Provincia Autonoma per contributi L. 210/92 - aziende sanitarie	-	

**MODELLO DI RILEVAZIONE DELLO STATO PATRIMONIALE
AZIENDE SANITARIE LOCALI - AZIENDE OSPEDALIERE
IRCCS - AZIENDE OSPEDALIERE UNIVERSITARIE**

STRUTTURA RILEVATA	
REGIONE	
AZIENDA / ISTITUTO	

OGGETTO DELLA RILEVAZIONE	
ANNO	
TRIMESTRE:	1 2 3 4
PREVENTIVO	
	CONSUNTIVO

APPROVAZIONE BILANCIO DA PARTE DEL COLLEGIO SINDACALE	
SI	NO

ATTIVITA'

(euro)

Cons	CODICE	DESCRIZIONE	IMPORTO	SEGNO (+/-)
	ABA530	B.II.3) Crediti v/Comuni	21,061	+
	ABA540	B.II.4) Crediti v/Aziende sanitarie pubbliche	25,282,830	+
	ABA550	B.II.4.a) Crediti v/Aziende sanitarie pubbliche della Regione	23,432,921	+
R	ABA560	B.II.4.a.1) Crediti v/Aziende sanitarie pubbliche della Regione - per mobilità in compensazione	-	+
RR	ABA570	B.II.4.a.2) Crediti v/Aziende sanitarie pubbliche della Regione - per mobilità non in compensazione	-	+
RR	ABA580	B.II.4.a.3) Crediti v/Aziende sanitarie pubbliche della Regione - per altre prestazioni	23,432,921	+
RR	ABA590	B.II.4.b) Acconto quota FSR da distribuire	-	+
	ABA591	B.II.4.c) Crediti v/Aziende sanitarie pubbliche della Regione per anticipazione	-	+
S	ABA600	B.II.4.d) Crediti v/Aziende sanitarie pubbliche Extraregione	1,849,909	+
S	ABA601	B.II.4.e) Crediti v/Aziende sanitarie pubbliche della Regione - per Contributi da Aziende sanitarie	-	+
	ABA610	B.II.5) Crediti v/società partecipate e/o enti dipendenti della Regione	-	+
	ABA620	B.II.5.a) Crediti v/enti regionali	-	+
	ABA630	B.II.5.b) Crediti v/sperimentazioni gestionali	-	+
	ABA640	B.II.5.c) Crediti v/altre partecipate	-	+
	ABA650	B.II.6) Crediti v/Erario	6,803	+
	ABA660	B.II.7) Crediti v/altri	20,263,836	+
	ABA670	B.II.7.a) Crediti v/clienti privati	11,347,457	+
	ABA680	B.II.7.b) Crediti v/gestioni liquidatorie	-	+
	ABA690	B.II.7.c) Crediti v/altri soggetti pubblici	553,252	+
	ABA700	B.II.7.d) Crediti v/altri soggetti pubblici per ricerca	6,119,410	+
	ABA710	B.II.7.e) Altri crediti diversi	307,078	+
	ABA711	B.II.7.e.1) Altri Crediti diversi	307,078	+
	ABA712	B.II.7.e.2) Note di credito da emettere (diversi)	-	+
	ABA713	B.II.7.f) Altri Crediti verso erogatori (privati accreditati e convenzionati) di prestazioni sanitarie	1,936,639	+
	ABA714	B.II.7.f.1) Altri Crediti verso erogatori (privati accreditati e convenzionati) di prestazioni sanitarie	1,936,639	+
	ABA715	B.II.7.f.2) Note di credito da emettere (privati accreditati e convenzionati)	-	+
	ABA720	B.III) ATTIVITA' FINANZIARIE CHE NON COSTITUISCONO IMMOBILIZZAZIONI	-	+
	ABA730	B.III.1) Partecipazioni che non costituiscono immobilizzazioni	-	+
	ABA740	B.III.2) Altri titoli che non costituiscono immobilizzazioni	-	+
	ABA750	B.IV) DISPONIBILITA' LIQUIDE	34,573,696	+
	ABA760	B.IV.1) Cassa	5,750	+
	ABA770	B.IV.2) Istituto Tesoriere	-	+
	ABA780	B.IV.3) Tesoreria Unica	34,546,532	+
	ABA790	B.IV.4) Conto corrente postale	21,414	+
	ACZ999	C) RATEI E RISCONTI ATTIVI	-	+
	ACA000	C.I) RATEI ATTIVI	-	+
	ACA010	C.I.1) Ratei attivi	-	+
R	ACA020	C.I.2) Ratei attivi v/Aziende sanitarie pubbliche della Regione	-	+
	ACA030	C.II) RISCONTI ATTIVI	-	+
	ACA040	C.II.1) Risconti attivi	-	+
R	ACA050	C.II.2) Risconti attivi v/Aziende sanitarie pubbliche della Regione	-	+
	AZZ999	D) TOTALE ATTIVO	370,857,791	
	ADZ999	D) CONTI D'ORDINE	20,332,031	+
	ADA000	D.I) CANONI DI LEASING ANCORA DA PAGARE	-	+
	ADA010	D.II) DEPOSITI CAUZIONALI	-	+
	ADA020	D.III) BENI IN COMODATO	15,757,117	+
	ADA021	E.IV) CANONI DI PROJECT FINANCING ANCORA DA PAGARE	-	+
	ADA030	D.IV) ALTRI CONTI D'ORDINE	4,574,914	+

**MODELLO DI RILEVAZIONE DELLO STATO PATRIMONIALE
AZIENDE SANITARIE LOCALI - AZIENDE OSPEDALIERE
IRCCS - AZIENDE OSPEDALIERE UNIVERSITARIE**

STRUTTURA RILEVATA	
REGIONE	
AZIENDA / ISTITUTO	

OGGETTO DELLA RILEVAZIONE	
ANNO	
TRIMESTRE:	1 2 3 4
PREVENTIVO	
CONSUNTIVO	

APPROVAZIONE BILANCIO DA PARTE DEL COLLEGIO SINDACALE	
SI	
NO	

PASSIVITA'

(euro)

Cons	CODICE	DESCRIZIONE	IMPORTO	SEGNO (+/-)
	PAZ999	A) PATRIMONIO NETTO	132,080,454	+/-
	PAA000	A.I) FONDO DI DOTAZIONE	22,237,000	+/-
	PAA010	A.II) FINANZIAMENTI PER INVESTIMENTI	107,625,955	+
	PAA020	<i>A.II.1) Finanziamenti per beni di prima dotazione</i>	13,108,714	+
	PAA030	<i>A.II.2) Finanziamenti da Stato per investimenti</i>	53,462,541	+
	PAA040	A.II.2.a) Finanziamenti da Stato per investimenti - ex art. 20 legge 67/88	-	+
	PAA050	A.II.2.b) Finanziamenti da Stato per investimenti - ricerca	-	+
	PAA060	A.II.2.c) Finanziamenti da Stato per investimenti - altro	53,462,541	+
	PAA070	<i>A.II.3) Finanziamenti da Regione per investimenti</i>	39,141,674	+
	PAA080	<i>A.II.4) Finanziamenti da altri soggetti pubblici per investimenti</i>	699,540	+
	PAA090	<i>A.II.5) Finanziamenti per investimenti da rettifica contributi in conto esercizio</i>	1,213,486	+
	PAA100	A.III) RISERVE DA DONAZIONI E LASCITI VINCOLATI AD INVESTIMENTI	2,429,019	+
	PAA110	A.IV) ALTRE RISERVE	17,825	+
	PAA120	<i>A.IV.1) Riserve da rivalutazioni</i>	-	+
	PAA130	<i>A.IV.2) Riserve da plusvalenze da reinvestire</i>	17,825	+
	PAA140	<i>A.IV.3) Contributi da reinvestire</i>	-	+
	PAA150	<i>A.IV.4) Riserve da utili di esercizio destinati ad investimenti</i>	-	+
	PAA160	<i>A.IV.5) Riserve diverse</i>	-	+
	PAA170	A.V) CONTRIBUTI PER RIPIANO PERDITE	36,506,000	+
	PAA180	<i>A.V.1) Contributi per copertura debiti al 31/12/2005</i>	-	+
	PAA190	<i>A.V.2) Contributi per ricostituzione riserve da investimenti esercizi precedenti</i>	-	+
	PAA200	<i>A.V.3) Altro</i>	36,506,000	+
	PAA210	A.VI) UTILI (PERDITE) PORTATI A NUOVO	-36,735,345	+/-
	PAA220	A.VII) UTILE (PERDITA) D'ESERCIZIO	-	+/-
	PBZ999	B) FONDI PER RISCHI E ONERI	61,258,929	+
	PBA000	B.I) FONDI PER IMPOSTE, ANCHE DIFFERITE	-	+
	PBA010	B.II) FONDI PER RISCHI	18,007,989	+
	PBA020	<i>B.II.1) Fondo rischi per cause civili ed oneri processuali</i>	-	+
	PBA030	<i>B.II.2) Fondo rischi per contenzioso personale dipendente</i>	-	+
	PBA040	<i>B.II.3) Fondo rischi connessi all'acquisto di prestazioni sanitarie da privato</i>	-	+
	PBA050	<i>B.II.4) Fondo rischi per copertura diretta dei rischi (autoassicurazione)</i>	17,933,989	+
	PBA051	<i>B.II.5) Fondo rischi per franchigia assicurativa</i>	-	+
	PBA052	<i>B.II.6) Fondo rischi per interessi di mora</i>	-	+
	PBA060	<i>B.II.5) Altri fondi rischi</i>	74,000	+
	PBA070	B.III) FONDI DA DISTRIBUIRE	-	+
	PBA080	<i>B.III.1) FSR indistinto da distribuire</i>	-	+
	PBA090	<i>B.III.2) FSR vincolato da distribuire</i>	-	+
	PBA100	<i>B.III.3) Fondo per ripiano disavanzi pregressi</i>	-	+
	PBA110	<i>B.III.4) Fondo finanziamento sanitario aggiuntivo corrente LEA</i>	-	+
	PBA120	<i>B.III.5) Fondo finanziamento sanitario aggiuntivo corrente extra LEA</i>	-	+
	PBA130	<i>B.III.6) Fondo finanziamento per ricerca</i>	-	+
	PBA140	<i>B.III.7) Fondo finanziamento per investimenti</i>	-	+
	PBA141	<i>B.III.8) Fondo finanziamento sanitario aggiuntivo corrente (extra fondo) -</i>	-	+
	PBA150	B.IV) QUOTE INUTILIZZATE CONTRIBUTI	33,829,406	+
	PBA151	<i>B.IV.1) Quote inutilizzate contributi da Regione o Prov. Aut. per quota F.S. indistinto finalizzato</i>	-	+
	PBA160	<i>B.IV.1) Quote inutilizzate contributi da Regione o Prov. Aut. per quota F.S. vincolato</i>	595,039	+
	PBA170	<i>B.IV.2) Quote inutilizzate contributi vincolati da soggetti pubblici (extra fondo)</i>	13,213	+
	PBA180	<i>B.IV.3) Quote inutilizzate contributi per ricerca</i>	27,483,935	+
	PBA190	<i>B.IV.4) Quote inutilizzate contributi vincolati da privati</i>	5,737,219	+
	PBA200	B.V) ALTRI FONDI PER ONERI E SPESE	9,421,534	+
	PBA210	<i>B.V.1) Fondi integrativi pensione</i>	36,000	+
	PBA220	<i>B.V.2) Fondi rinnovi contrattuali</i>	5,437,014	+
	PBA230	B.V.2.a) Fondo rinnovi contrattuali personale dipendente	5,437,014	+
	PBA240	B.V.2.b) Fondo rinnovi convenzioni MMG/PLS/MCA	-	+
	PBA250	B.V.2.c) Fondo rinnovi convenzioni medici Sumai	-	+

**MODELLO DI RILEVAZIONE DELLO STATO PATRIMONIALE
AZIENDE SANITARIE LOCALI - AZIENDE OSPEDALIERE
IRCCS - AZIENDE OSPEDALIERE UNIVERSITARIE**

STRUTTURA RILEVATA	
REGIONE	
AZIENDA / ISTITUTO	

OGGETTO DELLA RILEVAZIONE	
ANNO	
TRIMESTRE:	1 2 3 4
PREVENTIVO	
CONSUNTIVO	

APPROVAZIONE BILANCIO DA PARTE DEL COLLEGIO SINDACALE
SI NO

P A S S I V I T A'

(euro)

Cons	CODICE	DESCRIZIONE	IMPORTO	SEGNO (+/-)
	PBA260	B.V.3) Altri fondi per oneri e spese	3,657,541	+
	PBA270	B.V.4) Altri Fondi incentivi funzioni tecniche Art. 113 D.Lgs 50/2016	290,979	+
	PCZ999	C) TRATTAMENTO FINE RAPPORTO	-	+
	PCA000	C.I) FONDO PER PREMI OPEROSITA' MEDICI SUMAI	-	+
	PCA010	C.II) FONDO PER TRATTAMENTO DI FINE RAPPORTO DIPENDENTI	-	+
	PCA020	C.III) FONDO PER TRATTAMENTI DI QUIESCENZA E SIMILI	-	+
	PDZ999	D) DEBITI	182,208,034	+
	PDA000	D.I) DEBITI PER MUTUI PASSIVI	35,667,779	+
	PDA010	D.II) DEBITI V/STATO	643	+
S	PDA020	D.II.1) Debiti v/Stato per mobilità passiva extraregionale	-	+
	PDA030	D.II.2) Debiti v/Stato per mobilità passiva internazionale	-	+
SS	PDA040	D.II.3) Acconto quota FSR v/Stato	-	+
SS	PDA050	D.II.4) Debiti v/Stato per restituzione finanziamenti - per ricerca	-	+
SS	PDA060	D.II.5) Altri debiti v/Stato	643	+
	PDA070	D.III) DEBITI V/REGIONE O PROVINCIA AUTONOMA	56,710,711	+
RR	PDA080	D.III.1) Debiti v/Regione o Provincia Autonoma per finanziamenti	56,710,711	+
	PDA081	D.III.2) Debiti v/Regione o Provincia Autonoma per finanziamenti	-	+
R	PDA090	D.III.3) Debiti v/Regione o Provincia Autonoma per mobilità passiva intraregionale	-	+
S	PDA100	D.III.4) Debiti v/Regione o Provincia Autonoma per mobilità passiva extraregionale	-	+
S	PDA101	D.III.5) Debiti v/Regione o Provincia Autonoma per mobilità passiva internazionale	-	+
RR	PDA110	D.III.6) Acconto quota FSR da Regione o Provincia Autonoma	-	+
	PDA111	D.III.7) Acconto da Regione o Provincia Autonoma per anticipazione ripiano disavanzo	-	+
	PDA112	D.III.8) Debiti v/Regione o Provincia Autonoma per contributi L. 210/92	-	+
	PDA120	D.III.9) Altri debiti v/Regione o Provincia Autonoma	-	+
	PDA121	D.III.10) Altri debiti v/Regione o Provincia Autonoma	-	+
	PDA130	D.IV) DEBITI V/COMUNI	-	+
	PDA140	D.V) DEBITI V/AZIENDE SANITARIE PUBBLICHE	5,880,024	+
	PDA150	D.V.1) Debiti v/Aziende sanitarie pubbliche della Regione	5,597,469	+
RR	PDA160	D.V.1.a) Debiti v/Aziende sanitarie pubbliche della Regione - per quota FSR	-	+
RR	PDA170	D.V.1.b) Debiti v/Aziende sanitarie pubbliche della Regione - per finanziamento sanitario aggiuntivo corrente LEA	-	+
RR	PDA180	D.V.1.c) Debiti v/Aziende sanitarie pubbliche della Regione - per finanziamento sanitario aggiuntivo corrente extra LEA	-	+
R	PDA190	D.V.1.d) Debiti v/Aziende sanitarie pubbliche della Regione - per mobilità in compensazione	-	+
RR	PDA200	D.V.1.e) Debiti v/Aziende sanitarie pubbliche della Regione - per mobilità non in compensazione	-	+
RR	PDA210	D.V.1.f) Debiti v/Aziende sanitarie pubbliche della Regione - per altre prestazioni	5,597,469	+
	PDA211	D.V.1.g) Debiti v/Aziende sanitarie pubbliche della Regione - altre prestazioni per STP	-	+
	PDA212	D.V.1.h) Debiti v/Aziende sanitarie pubbliche della Regione - per contributi da Aziende sanitarie pubbliche della Regione o Prov. Aut. (extra fondo)	-	+
	PDA213	D.V.1.i) Debiti v/Aziende sanitarie pubbliche della Regione - per contributi L. 210/92	-	+
SS	PDA220	D.V.2) Debiti v/Aziende sanitarie pubbliche Extraregionale	282,555	+
R	PDA230	D.V.3) Debiti v/Aziende sanitarie pubbliche della Regione per versamenti c/patrimonio netto	-	+
	PDA231	D.V.3.a) Debiti v/Aziende sanitarie pubbliche della Regione per versamenti c/patrimonio netto - finanziamenti per investimenti	-	+
	PDA232	D.V.3.b) Debiti v/Aziende sanitarie pubbliche della Regione per versamenti c/patrimonio netto - finanziamenti per investimenti	-	+
	PDA233	D.V.3.c) Debiti v/Aziende sanitarie pubbliche della Regione per versamenti c/patrimonio netto - finanziamenti per investimenti	-	+
	PDA234	D.V.3.d) Debiti v/Aziende sanitarie pubbliche della Regione per anticipazione ripiano disavanzo programmato dai Piani aziendali di cui all'art. 1 comma 539 L. 208/2015	-	+
	PDA235	D.V.3.e) Debiti v/Aziende sanitarie pubbliche della Regione per versamenti c/patrimonio netto - altro	-	+
	PDA240	D.VI) DEBITI V/ SOCIETA' PARTECIPATE E/O ENTI DIPENDENTI DELLA REGIONE	-	+
	PDA250	D.VI.1) Debiti v/enti regionali	-	+
	PDA260	D.VI.2) Debiti v/sperimentazioni gestionali	-	+
	PDA270	D.VI.3) Debiti v/altre partecipate	-	+
	PDA280	D.VII) DEBITI V/FORNITORI	47,437,422	+
	PDA290	D.VII.1) Debiti verso erogatori (privati accreditati e convenzionati) di prestazioni sanitarie	-	+

**MODELLO DI RILEVAZIONE DELLO STATO PATRIMONIALE
AZIENDE SANITARIE LOCALI - AZIENDE OSPEDALIERE
IRCCS - AZIENDE OSPEDALIERE UNIVERSITARIE**

STRUTTURA RILEVATA	
REGIONE	<input type="text"/> <input type="text"/> <input type="text"/>
AZIENDA / ISTITUTO	<input type="text"/> <input type="text"/> <input type="text"/> <input type="text"/> <input type="text"/>

OGGETTO DELLA RILEVAZIONE	
ANNO	<input type="text"/> <input type="text"/> <input type="text"/> <input type="text"/>
TRIMESTRE:	1 <input type="text"/> 2 <input type="text"/> 3 <input type="text"/> 4 <input type="text"/>
PREVENTIVO	<input type="text"/>
CONSUNTIVO	<input type="text"/>

APPROVAZIONE BILANCIO DA PARTE DEL COLLEGIO SINDACALE
SI <input type="checkbox"/> NO <input type="checkbox"/>

PASSIVITA'

(euro)

Cons	CODICE	DESCRIZIONE	IMPORTO	SEGNO (+/-)
	PDA291	D.VII.1.a) Debiti verso erogatori (privati accreditati e convenzionati) di prestazioni sanitarie	-	
	PDA292	D.VII.1.b) Note di credito da ricevere (privati accreditati e convenzionati)	-	
	PDA300	D.VII.2) Debiti verso altri fornitori	47,437,422	+
	PDA301	D.VII.2.a) Debiti verso altri fornitori	47,437,422	
	PDA302	D.VII.2.b) note di credito da ricevere (altri fornitori)	-	
	PDA310	D.VIII) DEBITI V/ISTITUTO TESORIERE	-	+
	PDA320	D.IX) DEBITI TRIBUTARI	8,437,677	+
	PDA330	D.X) DEBITI V/ISTITUTI PREVIDENZIALI, ASSISTENZIALI E SICUREZZA SOCIALE	8,924,520	+
	PDA340	D.XI) DEBITI V/ALTRI	19,149,258	+
	PDA350	D.XI.1) Debiti v/altri finanziatori	-	+
	PDA360	D.XI.2) Debiti v/dipendenti	11,032,041	+
	PDA370	D.XI.3) Debiti v/gestioni liquidatorie	-	+
	PDA380	D.XI.4) Altri debiti diversi	8,117,217	+
	PEZ999	E) RATEI E RISCOINTI PASSIVI	1,570,418	+
	PEA000	E.I) RATEI PASSIVI	-	+
	PEA010	E.I.1) Ratei passivi	-	+
R	PEA020	E.I.2) Ratei passivi v/Aziende sanitarie pubbliche della Regione	-	+
	PEA030	E.II) RISCOINTI PASSIVI	1,570,418	+
	PEA040	E.II.1) Risconti passivi	1,570,418	+
R	PEA050	E.II.2) Risconti passivi v/Aziende sanitarie pubbliche della Regione	-	+
	PEA060	E.II.3) Risconti passivi - in attuazione dell'art.79, comma 1 sexies lettera c), del D.L. 112/2008,	-	
	PZZ999	F) TOTALE PASSIVO E PATRIMONIO NETTO	377,117,835	
	PFZ999	F) CONTI D'ORDINE	20,332,031	+

**MODELLO DI RILEVAZIONE DELLO STATO PATRIMONIALE
AZIENDE SANITARIE LOCALI - AZIENDE OSPEDALIERE
IRCCS - AZIENDE OSPEDALIERE UNIVERSITARIE**

STRUTTURA RILEVATA	
REGIONE	<input type="text"/> <input type="text"/> <input type="text"/> <input type="text"/>
AZIENDA / ISTITUTO	<input type="text"/> <input type="text"/> <input type="text"/> <input type="text"/> <input type="text"/> <input type="text"/>

OGGETTO DELLA RILEVAZIONE	
ANNO	<input type="text"/> <input type="text"/> <input type="text"/> <input type="text"/>
TRIMESTRE:	1 <input type="text"/> 2 <input type="text"/> 3 <input type="text"/> 4 <input type="text"/>
PREVENTIVO	<input type="text"/> CONSUNTIVO <input type="text"/>

APPROVAZIONE BILANCIO DA PARTE DEL COLLEGIO SINDACALE	
SI	<input type="text"/>
NO	<input type="text"/>

PASSIVITA'

(euro)

Cons	CODICE	DESCRIZIONE	IMPORTO	SEGNO (+/-)
	PFA000	F.I) CANONI DI LEASING ANCORA DA PAGARE	-	+
	PFA010	F.II) DEPOSITI CAUZIONALI	-	+
	PFA020	F.III) BENI IN COMODATO	15,757,117	+
	PFA030	F.IV) ALTRI CONTI D'ORDINE	-	
	PFA030	G.V) ALTRI CONTI D'ORDINE	4,574,914	+

Dettaglio debiti (PDZ999) per anno di formazione

	IMPORTO ANTE 31/12/2005	IMPORTO POST 31/12/2005	TOTALE
DEBITI COMMERCIALI		53,317,446	53,317,446
DEBITI NON COMMERCIALI		93,222,809	93,222,809
TOTALE.	-	146,540,255	146,540,255 (PDZ999)

F.to Il Direttore Generale ai sensi D.Lgs. 39/93

F.to Il Responsabile Economico Finanziario ai sensi D.Lgs. 39/93.....



MODELLO DI RILEVAZIONE DEI COSTI DEI LIVELLI DI ASSISTENZA DEGLI ENTI DEL SERVIZIO SANITARIO NAZIONALE

STRUTTURA RILEVATA: CODICE ENTE: CONSUNTIVO ANNO:

REGIONE	Consuntivi di esercizio		Costi per acquisto di servizi		Personale					Ammortamenti	Sopravvenienze Inaspettate	Altri costi	Oneri finanziari, svalutazioni, minusvalenze	Totale	
	Beni sanitari	Beni non sanitari	prestazioni sanitarie	servizi sanitari per erogazione di prestazioni	servizi non sanitari	Ruolo sanitario	Ruolo professionale	Ruolo tecnico	Ruolo amministrativo						
PREVENZIONE COLLETTIVA E SANITA' PUBBLICA															
1A100		0	0	0	0	0	0	0	0	0	0	0	0	0	0
1A110															
1A120															
1B100															
1C100		11.380	19.566	104.736	569.591	934.950	6.663	318.636	449.737	168.937	32.139	43.231	18.314	2.467.876	
1D100															
1E100															
1F100		11.603,6	20.287	158.293	197.112	106.287,4	52,60	157,664	101,857	160,390	25,373	34,131	144,58	205,373,8	
1F110		115,907	18,439	151,351	171,837	882,948	4,459	145,994	92,315	140,630	21,507	28,931	12,255	178,657,6	
1F111															
1F112															
1F113		115,907	18,439	151,351	171,837	882,948	4,459	145,994	92,315	140,630	21,507	28,931	12,255	178,657,6	
1F120		129	18,48	6,942	25,375	17,992,6	801	116,70	95,42	19,760	3,866	5,200	2,203	267,162	
1F121															
1F122		128	1,848	6,942	25,275	17,932,6	801	11,670	9,542	19,760	3,866	5,200	2,203	267,162	
1G100															
1H100															
19999		127,416	3,964,3	263,031	556,703	1,977,824	11,923	47,6500	551,594	329,327	575,12	77,362	327,72	452,161,4	
ASSISTENZA DISTRETTUALE															
2A100		122,332	15,635	7,909,2	41,275,0	73,422,5	42,86	287,341	53,280	115,417	20,671	27,805	11,779	188,461,5	
2A110															
2A111															
2A112															
2A113															
2A114															
2A115															
2A116															
2A120															
2A121															
2A122															
2A123															
2A124															
2A125															
2A130		122,332	15,635	7,909,2	41,275,0	73,422,5	42,86	287,341	53,280	115,417	20,671	27,805	11,779	188,461,5	
2A131															
2A132		122,332	15,635	7,909,2	41,275,0	73,422,5	42,86	287,341	53,280	115,417	20,671	27,805	11,779	188,461,5	
2B100															
2C100															
2D100		79,008	51,371	289,881	794,775	3,283,616	22,176	1,988,094	288,483	560,171	106,964	148,844	60,981	134,989,42	
2E100		463,512,97	5,371	20,357	180,601	492,63	21,24	458,367	241,49	63,835	102,43	137,78	58,37	471,851,23	
2E110															
2E120															
2E121															
2E122															
2E130		46,351,297	5,371	20,357	180,601	492,63	21,24	458,367	241,49	63,835	102,43	137,78	58,37	471,851,23	
2F100															
2F110															
2F111															
2F112															
2F113															
2F120															
2G100		320,845,94	5,904,91	718,482,4	1,069,847,2	3,779,224,0	18,894,6	62,506,25	421,292,4	571,489,9	911,361	123,355,9	51,931,5	1,073,823,57	
2G110		320,845,94	5,904,91	718,482,4	1,069,847,2	3,779,224,0	18,894,6	62,506,25	421,292,4	571,489,9	911,361	123,355,9	51,931,5	1,073,823,57	
2G111		5,916,954	108,566	1,986,523	1,996,072	7,471,089	37,105	1,109,772	989,936	1,072,937	178,974	246,118	101,963	208,906,52	
2G112		2,219,113	81,715	1,097,204	1,232,282	5,285,080	26,312	811,920	535,539	771,249	126,910	170,707	72,316	124,283,72	
2G113		6,729,307	400,208	4,419,097	7,466,108	25,038,071	125,529	4,328,833	2,707,449	3,870,713	605,477	816,734	346,016	568,547,13	
2G114		17,219,220												172,192,20	
2G115														0	

VALORI IN EURO





REGIONE **VAL D'AOSTA** CODICE ENTE **924**

STRUTTURA RILEVATA **030**

OGGETTO DELLA RILEVAZIONE **CONSUNTIVO ANNO 2020**

Codice	Macrovoce economica	Consumi di esercizio		Costi per acquisto di servizi	Personale				Ammortamenti	Supplenza Inesistente	Altri costi	Oneri finanziari, svalutazioni, minusvalenze	Totale
		Beni sanitari	Beni non sanitari		prestazioni sanitarie	servizi non sanitari	Ruolo sanitario	Ruolo professionale					
2G120	Assistenza specialistica ambulatoriale - Attività prodotta in ambito distrettuale e da terzi	0	0	0	0	0	0	0	0	0	0	0	0
2G121	Assistenza specialistica ambulatoriale - Attività prodotta in ambito distrettuale e da terzi - Attività di laboratorio												
2G122	Assistenza specialistica ambulatoriale - Attività prodotta in ambito distrettuale e da terzi - Diagnostica strumentale												
2G123	Assistenza specialistica ambulatoriale - Attività prodotta in ambito distrettuale e da terzi - Attività clinica												
2G124	Assistenza specialistica ambulatoriale - Attività prodotta in ambito distrettuale e da terzi - Farmaci ad alto costo rimborsati extra - tariffa												
2G125	Assistenza specialistica ambulatoriale - Attività prodotta in ambito distrettuale e da terzi - Dispositivi ad alto costo rimborsati extra - tariffa												
2G130	Assistenza specialistica ambulatoriale - Trasporto utenti												
2H100	Assistenza socioassistenziale distrettuale, domiciliare e territoriale - Cure domiciliari	0	0	0	0	0	0	0	0	0	0	0	0
2H110	Assistenza socioassistenziale distrettuale, domiciliare e territoriale - Cure domiciliari												
2H111	Cure palliative domiciliari												
2H112	Cure palliative domiciliari												
2H120	Assistenza socioassistenziale distrettuale, domiciliare e territoriale - Assistenza a minori, donne, coppie, famiglia (consulenti)												
2H130	Assistenza socioassistenziale distrettuale, domiciliare e territoriale - Assistenza a minori con disturbi in ambito neuropsichiatrico e del neurosviluppo												
2H140	Assistenza socioassistenziale distrettuale, domiciliare e territoriale - Assistenza alle persone con disturbi mentali												
2H150	Assistenza socioassistenziale distrettuale, domiciliare e territoriale - Assistenza socioassistenziale distrettuale, domiciliare e territoriale - Assistenza alle persone con disabilità												
2H160	Assistenza socioassistenziale distrettuale, domiciliare e territoriale - Assistenza alle persone con dipendenze patologiche												
2I100	Assistenza socioassistenziale semi-residenziale	0	0	0	0	0	0	0	0	0	0	0	0
2I110	Assistenza socioassistenziale semi-residenziale - Assistenza alle persone con disturbi mentali												
2I120	Assistenza socioassistenziale semi-residenziale - Assistenza alle persone con disabilità												
2I130	Assistenza socioassistenziale semi-residenziale - Assistenza alle persone con dipendenze patologiche												
2I140	Assistenza socioassistenziale semi-residenziale - Assistenza alle persone non autosufficienti												
2I150	Assistenza socioassistenziale semi-residenziale - Assistenza ai minori con disturbi in ambito neuropsichiatrico e del neurosviluppo												
2I160	Assistenza socioassistenziale residenziale - Assistenza alle persone con disturbi mentali	67.942	12.193	5.581,8	21.545,3	70.064,4	42.84	328,125	530,57	108,067	20,665	27,797	1.177,6
2I170	Assistenza socioassistenziale residenziale - Assistenza alle persone con disturbi mentali												
2I180	Assistenza socioassistenziale residenziale - Assistenza alle persone con disturbi mentali												
2I190	Assistenza socioassistenziale residenziale - Assistenza alle persone con dipendenze patologiche												
2I200	Assistenza socioassistenziale residenziale - Assistenza alle persone non autosufficienti												
2I210	Assistenza socioassistenziale residenziale - Assistenza alle persone nella fase terminale della vita												
2I220	Assistenza socioassistenziale residenziale - Assistenza ai minori con disturbi in ambito neuropsichiatrico e del neurosviluppo												
2K100	Assistenza termale												
2L100	Assistenza presso strutture sanitarie interne alle carceri												
29999	TOTALE ASSISTENZA DISTRETTUALE	78.704,573	675,061	5.824,730	7.629,052	42.569,988	221,816	9.292,452	4.641,903	6.562,389	1.069,904	1.451,783	171.552,620
3A100	Assistenza ospedaliera												
3A110	Attività di Pronto Soccorso	117.145,3	147.295	86.407,1	156.546,8	590.343,9	2.881,0	933,960	417,672	150,395,0	13.959,9	18.691,3	129.411,91
3A111	Attività diretta di Pronto Soccorso e OBI	53.767,3	111.329	32.792,3	122.639,8	480.524,8	2.332,7	744,404	300,302	64,703,3	11.207,9	15.075,9	63.866,6
3A112	Attività diretta di PS e OBI per accessi seguiti da ricovero	474.217	88.233	290.447	1.082.862	4.238.121	20.513	660,408	285,594	571,138	98,940	133,085	90.592,656
3A120	Accertamenti diagnostici strumentali e consulenze in Pronto Soccorso per accessi non seguiti da ricovero	63.456	13.096	37.476	143.536	567.127	2.724	83,896	34,708	75,894	13,139	17,674	10.603,15
3B100	Assistenza ospedaliera per acuti	633.780	35.866	936,148	338,070	1.098,191	5.573	189,556	117,370	856,817	26,880	36,154	389.909,26
3B110	Assistenza ospedaliera per acuti - In Day Hospital	434.581,98	137.988,4	11.894,586	2.407,952	743.505,96	37,389,0	187,969,81	620,759	1.086,264	180,420	244,880,1	196.706,800
3B120	Assistenza ospedaliera per acuti - In Day Surgery	403.280	22.044	206,059	384,868	1.109,063	5,764	342,231	72,338	180,740	27,803	37,402	280,742,6
3B130	Assistenza ospedaliera per acuti - In degenza ordinaria	162.652	17.315	29,917	161,180	607,730	2,922	106,144	33,227	73,596	14,094	18,958	12.357,68
3B140	Assistenza ospedaliera per acuti - Farmaci ad alto costo rimborsati extra-tariffa	38.637,168	1.340,625	11.656,610	23.627,914	72.633,803	365,204	18.348,606	6,102,096	10.608,326	1.781,523	2.392,441	184.408,508
3C100	Assistenza ospedaliera per acuti - Dispositivi ad alto costo rimborsati extra-tariffa	1.246,696											12.465,96
3D100	Assistenza ospedaliera per lungodegenti	3.098,902											3.098,902
3E100	Trasporto sanitario assistito	9.982,634	40.539	283,229	631,220	2.164,473	11,297	442,559	226,800	355,398	54,489	73,293	14.306,986
3F100	Attività trasfusione	182,150	1.673	24,314	10,475	255,572		7,464	5,36	29,463			509,647
3G100	Attività a supporto dei trapianti di cellule, organi e tessuti	139,190	13,534	309,835	104,386	486,520	2,372	118,612	41,544	78,930	11,441	15,381	13.282,86
39999	TOTALE ASSISTENZA OSPEDALIERA	549.333,9	159.898,8	13.880,954	26.149,12	832.620,4	41.636,9	232.491,7	690,250	1.283,182	20.083,09	27.243,98	229.398,42
48888	TOTALE COSTI PER ATTIVITÀ DI RICERCA	1.059,471	46,536	4.152,314	836,095	1.087,085			397,782	573,748		8.733,375	16.239
49999	TOTALE GENERALE	1.348.472,9	2.360,138	25.242,651	40.097,61	1.289.171,01	650,108	330.286,9	12.493,298	20.297,446	31.572,5	129.869,18	422.785,71





STRUTTURA RILEVATA		OGGETTO DELLA RILEVAZIONE	
REGIONE	CODICE ENTE	CONSUNTIVO ANNO	2020
030	924		
2A132	1884615		
	Altra assistenza sanitaria di base - Ospedali di Comunità		
2B100	0		
	Continuità assistenziale		
2C100	0		
	Assistenza ai turisti		
2D100	13498942		
	Emergenza sanitaria territoriale		
2E100	47185123	7811954	0
	Assistenza farmaceutica		
2E110	0		
	Assistenza farmaceutica erogata in regime di convenzione		
2E120	0	0	0
	Assistenza farmaceutica - erogazione diretta a livello territoriale		
2E121	0		
	Assistenza farmaceutica - erogazione diretta a livello territoriale - Distribuzione Diretta		
2E122	0		
	Assistenza farmaceutica - erogazione diretta a livello territoriale - Distribuzione Per Conto		
2E130	47185123	7.811.954	
	Assistenza farmaceutica - erogazione diretta a livello ospedaliero		
2F100	0	0	0
	Assistenza integrativa e protesica		
2F110	0	0	0
	Assistenza integrativa-Totale		
2F111	0		
	Assistenza integrativa - Presidi per persone affette da malattia diabetica o da malattie rare		
2F112	0		
	Assistenza integrativa - Prodotti destinati a un'alimentazione particolare		
2F113	0		
	Assistenza integrativa - Dispositivi monouso		
2F120	0		
	Assistenza protesica		
2G100	107382357	6231835	6754462
	Assistenza specialistica ambulatoriale		
2G110	107382357	0	0
	Assistenza specialistica ambulatoriale - Attività prodotta in ambito ospedaliero		
2G111	20880052		
	Assistenza specialistica ambulatoriale - Attività prodotta in ambito ospedaliero - Attività di laboratorio		
2G112	12428372		
	Assistenza specialistica ambulatoriale - Attività prodotta in ambito ospedaliero - Diagnostica strumentale		
2G113	56854713		6.754.462
	Assistenza specialistica ambulatoriale - Attività prodotta in ambito ospedaliero - Attività clinica		
2G114	17219220		
	Assistenza specialistica ambulatoriale - Attività prodotta in ambito ospedaliero - Farmaci ad alto costo rimborsati extra tariffa		
2G115	0		
	Assistenza specialistica ambulatoriale - Attività prodotta in ambito ospedaliero - Dispositivi ad alto costo rimborsati extra tariffa		
2G120	0	6231835	0
	Assistenza specialistica ambulatoriale - Attività prodotta in ambito distrettuale e da terzi		
2G121	0		
	Assistenza specialistica ambulatoriale - Attività prodotta in ambito distrettuale e da terzi - Attività di laboratorio		
2G122	0		
	Assistenza specialistica ambulatoriale Attività prodotta in ambito distrettuale e da terzi - Diagnostica strumentale		
2G123	0	6.231.835	
	Assistenza specialistica ambulatoriale - Attività prodotta in ambito distrettuale e da terzi - Attività clinica		
2G124	0		
	Assistenza specialistica ambulatoriale - Attività prodotta in ambito distrettuale e da terzi - Farmaci ad alto costo rimborsati extra - tariffa		
2G125	0		
	Assistenza specialistica ambulatoriale - Attività prodotta in ambito distrettuale e da terzi - Dispositivi ad alto costo rimborsati extra - tariffa		
2G130	0		
	Assistenza specialistica ambulatoriale - Trasporto utenti		
2H100	0	0	0
	Assistenza socio-sanitaria distrettuale, domiciliare e territoriale		
2H110	0	0	0
	Assistenza socio-sanitaria distrettuale, domiciliare e territoriale - Cure domiciliari		
2H111	0		
	Cure domiciliari		
2H112	0		
	Cure palliative domiciliari		
2H120	0		
	Assistenza socio-sanitaria distrettuale, domiciliare e territoriale - Assistenza a minori, donne, coppie, famiglia (consultori)		
2H130	0		
	Assistenza socio-sanitaria distrettuale, domiciliare e territoriale - Assistenza ai minori con disturbi in ambito neuropsichiatrico e del neurosviluppo		
2H140	0		
	Assistenza socio-sanitaria distrettuale, domiciliare e territoriale - Assistenza alle persone con disturbi mentali		
2H150	0		
	Assistenza socio-sanitaria distrettuale, domiciliare e territoriale - Assistenza alle persone con disabilità		

OGGETTO DELLA RILEVAZIONE

2020

CONSUNTIVO ANNO

924

CODICE ENTE

030

STRUTTURA RILEVATA

REGIONE	CODICE ENTE	OGGETTO DELLA RILEVAZIONE	CONSUNTIVO ANNO	2020	2020	2020	2020	2020	2020
2H160		Assistenza sociosanitaria distrettuale, domiciliare e territoriale - Assistenza alle persone con dipendenze patologiche	0	0	0	0	0	0	0
2I100		Assistenza sociosanitaria semi-residenziale	0	0	0	0	0	0	0
2I110		Assistenza sociosanitaria semi-residenziale - Assistenza alle persone con disturbi mentali	0	0	0	0	0	0	0
2I120		Assistenza sociosanitaria semi-residenziale - Assistenza alle persone con disabilità	0	0	0	0	0	0	0
2I130		Assistenza sociosanitaria semi-residenziale - Assistenza alle persone con dipendenze patologiche	0	0	0	0	0	0	0
2I140		Assistenza sociosanitaria semi-residenziale - Assistenza alle persone non autosufficienti	0	0	0	0	0	0	0
2I150		Assistenza sociosanitaria semi-residenziale - assistenza ai minori con disturbi in ambito neuropsichiatrico e del neurosviluppo	0	0	0	0	0	0	0
2J100		Assistenza sociosanitaria residenziale	1605223	0	0	0	0	0	0
2J110		Assistenza sociosanitaria residenziale - Assistenza alle persone con disturbi mentali	0	0	0	0	0	0	0
2J120		Assistenza sociosanitaria residenziale - Assistenza alle persone con disabilità	0	0	0	0	0	0	0
2J130		Assistenza sociosanitaria residenziale - Assistenza alle persone con dipendenze patologiche	0	0	0	0	0	0	0
2J140		Assistenza sociosanitaria residenziale - Assistenza alle persone non autosufficienti	0	0	0	0	0	0	0
2J150		Assistenza sociosanitaria residenziale - Assistenza alle persone nella fase terminale della vita	1605223	0	0	0	0	0	0
2J160		Assistenza sociosanitaria residenziale - Assistenza ai minori con disturbi in ambito neuropsichiatrico e del neurosviluppo	0	0	0	0	0	0	0
2K100		Assistenza termale	0	0	0	0	0	0	0
2L100		Assistenza presso strutture sanitarie interne alle carceri	0	0	0	0	0	0	0
29999		TOTALE ASSISTENZA DISTRETTUALE	17155260	14043789	0	0	0	6754462	0
ASSISTENZA OSPEDALIERA									
3A100		Attività di Pronto soccorso	12941191	377844	0	0	0	0	0
3A110		Attività diretta di Pronto soccorso e OBI	9050265	377844	0	0	0	0	0
	3A111	Attività diretta di PS e OBI per accessi non seguiti da ricovero	7989950	377.844					
	3A112	Attività diretta di PS e OBI per accessi seguiti da ricovero	1060315						
	3A120	Accertamenti diagnostici strumentali e consulenze in Pronto Soccorso per accessi non seguiti da ricovero	3890926						
3B100		Assistenza ospedaliera per acuti	196706800	225.44879	0	0	0	19.62918	0
	3B110	Assistenza ospedaliera per acuti - In Day Hospital	2807426						
	3B120	Assistenza ospedaliera per acuti - In Day Surgery	1235768						
	3B130	Assistenza ospedaliera per acuti - In degenza ordinaria	188408508	22.544.879				1.962.918	
	3B140	Assistenza ospedaliera per acuti - Farmaci ad alto costo rimborsati extra-tariffa	1245596						
	3B150	Assistenza ospedaliera per acuti - Dispositivi ad alto costo rimborsati extra-tariffa	3009502						
3C100		Assistenza ospedaliera per lungodegenti	0						
3D100		Assistenza ospedaliera per riabilitazione	0						
3E100		Trasporto sanitario assistito	3605132						
3F100		Attività trasfusione	14306986						
3G100		Attività a supporto dei trapianti di cellule, organi e tessuti	509647						
3H100		Attività a supporto della donazione di cellule riproduttive	1328286						
39999		TOTALE ASSISTENZA OSPEDALIERA	229398042	22922723	0	0	0	19.62918	0
48888		TOTALE COSTI PER ATTIVITA' DI RICERCA	16902655						25.396.543
49999		TOTALE GENERALE	422378571	36966512	0	0	0	8717380	25396543

IRCCS	924	
Cudes: per cure palliative inserire codice UOCP, compilando un solo foglio complessivo per azienda per il livello residenziale e un altro foglio per il livello domiciliare (UCP-dom+Uocp livello domiciliare)		CAMPO OBBLIGATORIO
Denominazione		
U.d.O. Socio Sanitaria a gestione diretta		
Tipologia Udo		CAMPO OBBLIGATORIO
Anno	2020	
Periodo	CONS.V1	

Dati in €.

Codice	SCHEMA DI CONTO ECONOMICO	
A	A) Valore della produzione	
A1	A1) Contributi in conto esercizio	-
A.1.a	A.1.a) Contributi in conto esercizio - da Regione e Prov. Aut. per quota F.S. regionale	
A.1.b	A.1.b) Contributi in conto esercizio - da Regione e Prov. Aut extra fondo	
A.1.d	A.1.d) Contributi in conto esercizio - altro	
A2	A2) Rettifica contributi c/esercizio per destinazione ad investimenti	
A3	A3) Utilizzo fondi per quote inutilizzate contributi vincolati di esercizi precedenti	
A4	A4) Ricavi per prestazioni sanitarie e sociosanitarie a rilevanza sanitaria	-
A.4.a	A.4.a) Ricavi per prestazioni sanitarie e socio san - ad altre aziende sanitarie pubbliche	
A.4.c	A.4.c) Ricavi per prestazioni sanitarie e socio san - altro	
A5	A5) Concorsi, recuperi e rimborsi	
A6	A6) Compartecipazione alla spesa per prestazioni sanitarie (ticket)	
A7	A7) Quota contributi in conto capitale imputata nell'esercizio	
A8	A8) Incrementi delle immobilizzazioni per lavori interni	
A9	A9) Altri ricavi e proventi	
A_T	TOTALE A)	-
B	B) Costi della produzione	
B1	B1) Acquisti di beni	-
B.1.a	B.1.a) Acquisti di beni sanitari	
B.1.b	B.1.b) Acquisti di beni non sanitari	
B2	B2) Acquisti di servizi	-
B.2.k	B.2.k) Acquisto prestazioni di trasporto sanitario	
B.2.l	B.2.l) Acquisto prestazioni socio-sanitarie a rilevanza sanitaria	
B.2.o	B.2.o) Consulenze, collaborazioni, interinale, altre prestazioni di lavoro sanitarie e sociosanitarie	
B.2.p	B.2.p) Altri servizi sanitari e sociosanitari a rilevanza sanitaria	
B3	B3) Acquisti di servizi non sanitari	-
B.3.a	B.3.a) Servizi non sanitari	
B.3.b	B.3.b) Consulenze, collaborazioni, interinale, altre prestazioni di lavoro non sanitarie	
B.3.c	B.3.c) Formazione	
B4	B4) Manutenzione e riparazione	
B5	B5) Godimento di beni di terzi	
B6	B6) Costi del personale	-
B.6.a	B.6.a) Personale dirigente medico	
B.6.b	B.6.b) Personale dirigente ruolo sanitario non medico	
B.6.c	B.6.c) Personale comparto ruolo sanitario	
B.6.d	B.6.d) Personale dirigente altri ruoli	
B.6.e	B.6.e) Personale comparto altri ruoli	
B7	B7) Oneri diversi di gestione	
B8	B8) Ammortamenti	-
B.8.a	B.8.a) Ammortamento immobilizzazioni immateriali	
B.8.b	B.8.b) Ammortamento fabbricati	
B.8.c	B.8.c) Ammortamento altre immobilizzazioni materiali	
B9	B9) Svalutazione dei crediti	-
B.9.a	B.9.a) Svalutazione dei crediti	
B10	B10) Variazione delle rimanenze	-
B.10.a	B.10.a) Variazione rimanenze sanitarie	
B.10.b	B.10.b) Variazione rimanenze non sanitarie	
B11	B11) Accantonamenti	-
B.11.a	B.11.a) Accantonamenti per rischi	
B.11.b	B.11.b) Accantonamenti per premio operosità	
B.11.c	B.11.c) Accantonamenti per quote inutilizzate contributi vincolati	
B.11.d	B.11.d) Altri accantonamenti	
B_T	TOTALE B)	-
B_Z	Differenza tra valore e costi della produzione	-
C	C) Proventi e oneri finanziari	
C1	C1) Interessi attivi e altri proventi finanziari	
C2	C2) Interessi passivi e altri oneri finanziari	
C_T	TOTALE C)	-
D	D) Rettifiche di valore di attività finanziarie	
D1	D1) Rivalutazioni	
D2	D2) Svalutazioni	
D_T	TOTALE D)	-
E	E) Proventi e oneri straordinari	
E1	E1) Proventi straordinari	
E.1.a	E.1.a) Plusvalenze	
E.1.b	E.1.b) Altri proventi straordinari	
E2	E2) Oneri straordinari	
E.2.a	E.2.a) Minusvalenze	
E.2.b	E.2.b) Altri oneri straordinari	
E_T	TOTALE E)	-
E_Z	Risultato prima delle imposte	-
Y	Y) Imposte sul reddito dell'esercizio	
Y1	Y1) IRAP	
Y.1.a	Y.1.a) IRAP relativa a personale dipendente	
Y.1.b	Y.1.b) IRAP relativa a collaboratori e personale assimilato a lavoro dipendente	
Y.1.d	Y.1.d) IRAP relativa ad attività commerciali	
Y2	Y2) IRES	
Y3	Y3) Accantonamento a F.do Imposte (Accertamenti, condoni, ecc.)	
Y_T	TOTALE Y)	-
Z_99	Utile (perdita) dell'esercizio	-



IRCCS	924	
Cudes: per cure palliative inserire codice UOCP, compilando un solo foglio complessivo per azienda per il livello residenziale e un altro foglio per il livello domiciliare (UCP-dom+Uocp livello domiciliare)		CAMPO OBBLIGATORIO
Denominazione		
U.d.O. Socio Sanitaria a gestione diretta		
Tipologia Udo		CAMPO OBBLIGATORIO
Anno	2020	
Periodo	CONS.V1	

Dati in €.

Codice	SCHEMA DI CONTO ECONOMICO	
A	A) Valore della produzione	
A1	A1) Contributi in conto esercizio	-
A.1.a	A.1.a) Contributi in conto esercizio - da Regione e Prov. Aut. per quota F.S. regionale	
A.1.b	A.1.b) Contributi in conto esercizio - da Regione e Prov. Aut extra fondo	
A.1.d	A.1.d) Contributi in conto esercizio - altro	
A2	A2) Rettifica contributi c/esercizio per destinazione ad investimenti	
A3	A3) Utilizzo fondi per quote inutilizzate contributi vincolati di esercizi precedenti	
A4	A4) Ricavi per prestazioni sanitarie e sociosanitarie a rilevanza sanitaria	-
A.4.a	A.4.a) Ricavi per prestazioni sanitarie e socio san - ad altre aziende sanitarie pubbliche	
A.4.c	A.4.c) Ricavi per prestazioni sanitarie e socio san - altro	
A5	A5) Concorsi, recuperi e rimborsi	
A6	A6) Compartecipazione alla spesa per prestazioni sanitarie (ticket)	
A7	A7) Quota contributi in conto capitale imputata nell'esercizio	
A8	A8) Incrementi delle immobilizzazioni per lavori interni	
A9	A9) Altri ricavi e proventi	
A_T	TOTALE A)	-
B	B) Costi della produzione	
B1	B1) Acquisti di beni	-
B.1.a	B.1.a) Acquisti di beni sanitari	
B.1.b	B.1.b) Acquisti di beni non sanitari	
B2	B2) Acquisti di servizi	-
B.2.k	B.2.k) Acquisto prestazioni di trasporto sanitario	
B.2.l	B.2.l) Acquisto prestazioni socio-sanitarie a rilevanza sanitaria	
B.2.o	B.2.o) Consulenze, collaborazioni, interinale, altre prestazioni di lavoro sanitarie e sociosanitarie	
B.2.p	B.2.p) Altri servizi sanitari e sociosanitari a rilevanza sanitaria	
B3	B3) Acquisti di servizi non sanitari	-
B.3.a	B.3.a) Servizi non sanitari	
B.3.b	B.3.b) Consulenze, collaborazioni, interinale, altre prestazioni di lavoro non sanitarie	
B.3.c	B.3.c) Formazione	
B4	B4) Manutenzione e riparazione	
B5	B5) Godimento di beni di terzi	
B6	B6) Costi del personale	-
B.6.a	B.6.a) Personale dirigente medico	
B.6.b	B.6.b) Personale dirigente ruolo sanitario non medico	
B.6.c	B.6.c) Personale comparto ruolo sanitario	
B.6.d	B.6.d) Personale dirigente altri ruoli	
B.6.e	B.6.e) Personale comparto altri ruoli	
B7	B7) Oneri diversi di gestione	
B8	B8) Ammortamenti	-
B.8.a	B.8.a) Ammortamento immobilizzazioni immateriali	
B.8.b	B.8.b) Ammortamento fabbricati	
B.8.c	B.8.c) Ammortamento altre immobilizzazioni materiali	
B9	B9) Svalutazione dei crediti	-
B.9.a	B.9.a) Svalutazione dei crediti	
B10	B10) Variazione delle rimanenze	-
B.10.a	B.10.a) Variazione rimanenze sanitarie	
B.10.b	B.10.b) Variazione rimanenze non sanitarie	
B11	B11) Accantonamenti	-
B.11.a	B.11.a) Accantonamenti per rischi	
B.11.b	B.11.b) Accantonamenti per premio operosità	
B.11.c	B.11.c) Accantonamenti per quote inutilizzate contributi vincolati	
B.11.d	B.11.d) Altri accantonamenti	
B_T	TOTALE B)	-
B_Z	Differenza tra valore e costi della produzione	-
C	C) Proventi e oneri finanziari	
C1	C1) Interessi attivi e altri proventi finanziari	
C2	C2) Interessi passivi e altri oneri finanziari	
C_T	TOTALE C)	-
D	D) Rettifiche di valore di attività finanziarie	
D1	D1) Rivalutazioni	
D2	D2) Svalutazioni	
D_T	TOTALE D)	-
E	E) Proventi e oneri straordinari	
E1	E1) Proventi straordinari	
E.1.a	E.1.a) Plusvalenze	
E.1.b	E.1.b) Altri proventi straordinari	
E2	E2) Oneri straordinari	
E.2.a	E.2.a) Minusvalenze	
E.2.b	E.2.b) Altri oneri straordinari	
E_T	TOTALE E)	-
E_Z	Risultato prima delle imposte	-
Y	Y) Imposte sul reddito dell'esercizio	
Y1	Y1) IRAP	
Y.1.a	Y.1.a) IRAP relativa a personale dipendente	
Y.1.b	Y.1.b) IRAP relativa a collaboratori e personale assimilato a lavoro dipendente	
Y.1.d	Y.1.d) IRAP relativa ad attività commerciali	
Y2	Y2) IRES	
Y3	Y3) Accantonamento a F.do Imposte (Accertamenti, condoni, ecc.)	
Y_T	TOTALE Y)	-
Z_99	Utile (perdita) dell'esercizio	-



IRCCS	924	
Cudes: per cure palliative inserire codice UOCP, compilando un solo foglio complessivo per azienda per il livello residenziale e un altro foglio per il livello domiciliare (UCP-dom+Uocp livello domiciliare)		CAMPO OBBLIGATORIO
Denominazione		
U.d.O. Socio Sanitaria a gestione diretta		
Tipologia Udo		CAMPO OBBLIGATORIO
Anno	2020	
Periodo	CONS.V1	

Dati in €.

Codice	SCHEMA DI CONTO ECONOMICO	
A	A) Valore della produzione	
A1	A1) Contributi in conto esercizio	-
A.1.a	A.1.a) Contributi in conto esercizio - da Regione e Prov. Aut. per quota F.S. regionale	
A.1.b	A.1.b) Contributi in conto esercizio - da Regione e Prov. Aut extra fondo	
A.1.d	A.1.d) Contributi in conto esercizio - altro	
A2	A2) Rettifica contributi c/esercizio per destinazione ad investimenti	
A3	A3) Utilizzo fondi per quote inutilizzate contributi vincolati di esercizi precedenti	
A4	A4) Ricavi per prestazioni sanitarie e sociosanitarie a rilevanza sanitaria	-
A.4.a	A.4.a) Ricavi per prestazioni sanitarie e socio san - ad altre aziende sanitarie pubbliche	
A.4.c	A.4.c) Ricavi per prestazioni sanitarie e socio san - altro	
A5	A5) Concorsi, recuperi e rimborsi	
A6	A6) Compartecipazione alla spesa per prestazioni sanitarie (ticket)	
A7	A7) Quota contributi in conto capitale imputata nell'esercizio	
A8	A8) Incrementi delle immobilizzazioni per lavori interni	
A9	A9) Altri ricavi e proventi	
A_T	TOTALE A)	-
B	B) Costi della produzione	
B1	B1) Acquisti di beni	-
B.1.a	B.1.a) Acquisti di beni sanitari	
B.1.b	B.1.b) Acquisti di beni non sanitari	
B2	B2) Acquisti di servizi	-
B.2.k	B.2.k) Acquisto prestazioni di trasporto sanitario	
B.2.l	B.2.l) Acquisto prestazioni socio-sanitarie a rilevanza sanitaria	
B.2.o	B.2.o) Consulenze, collaborazioni, interinale, altre prestazioni di lavoro sanitarie e sociosanitarie	
B.2.p	B.2.p) Altri servizi sanitari e sociosanitari a rilevanza sanitaria	
B3	B3) Acquisti di servizi non sanitari	-
B.3.a	B.3.a) Servizi non sanitari	
B.3.b	B.3.b) Consulenze, collaborazioni, interinale, altre prestazioni di lavoro non sanitarie	
B.3.c	B.3.c) Formazione	
B4	B4) Manutenzione e riparazione	
B5	B5) Godimento di beni di terzi	
B6	B6) Costi del personale	-
B.6.a	B.6.a) Personale dirigente medico	
B.6.b	B.6.b) Personale dirigente ruolo sanitario non medico	
B.6.c	B.6.c) Personale comparto ruolo sanitario	
B.6.d	B.6.d) Personale dirigente altri ruoli	
B.6.e	B.6.e) Personale comparto altri ruoli	
B7	B7) Oneri diversi di gestione	
B8	B8) Ammortamenti	-
B.8.a	B.8.a) Ammortamento immobilizzazioni immateriali	
B.8.b	B.8.b) Ammortamento fabbricati	
B.8.c	B.8.c) Ammortamento altre immobilizzazioni materiali	
B9	B9) Svalutazione dei crediti	-
B.9.a	B.9.a) Svalutazione dei crediti	
B10	B10) Variazione delle rimanenze	-
B.10.a	B.10.a) Variazione rimanenze sanitarie	
B.10.b	B.10.b) Variazione rimanenze non sanitarie	
B11	B11) Accantonamenti	-
B.11.a	B.11.a) Accantonamenti per rischi	
B.11.b	B.11.b) Accantonamenti per premio operosità	
B.11.c	B.11.c) Accantonamenti per quote inutilizzate contributi vincolati	
B.11.d	B.11.d) Altri accantonamenti	
B_T	TOTALE B)	-
B_Z	Differenza tra valore e costi della produzione	-
C	C) Proventi e oneri finanziari	
C1	C1) Interessi attivi e altri proventi finanziari	
C2	C2) Interessi passivi e altri oneri finanziari	
C_T	TOTALE C)	-
D	D) Rettifiche di valore di attività finanziarie	
D1	D1) Rivalutazioni	
D2	D2) Svalutazioni	
D_T	TOTALE D)	-
E	E) Proventi e oneri straordinari	
E1	E1) Proventi straordinari	
E.1.a	E.1.a) Plusvalenze	
E.1.b	E.1.b) Altri proventi straordinari	
E2	E2) Oneri straordinari	
E.2.a	E.2.a) Minusvalenze	
E.2.b	E.2.b) Altri oneri straordinari	
E_T	TOTALE E)	-
E_Z	Risultato prima delle imposte	-
Y	Y) Imposte sul reddito dell'esercizio	
Y1	Y1) IRAP	
Y.1.a	Y.1.a) IRAP relativa a personale dipendente	
Y.1.b	Y.1.b) IRAP relativa a collaboratori e personale assimilato a lavoro dipendente	
Y.1.d	Y.1.d) IRAP relativa ad attività commerciali	
Y2	Y2) IRES	
Y3	Y3) Accantonamento a F.do Imposte (Accertamenti, condoni, ecc.)	
Y_T	TOTALE Y)	-
Z_99	Utile (perdita) dell'esercizio	-



IRCCS	924	
Cudes: per cure palliative inserire codice UOCP, compilando un solo foglio complessivo per azienda per il livello residenziale e un altro foglio per il livello domiciliare (UCP-dom+Uocp livello domiciliare)		CAMPO OBBLIGATORIO
Denominazione U.d.O. Socio Sanitaria a gestione diretta		
Tipologia Udo		CAMPO OBBLIGATORIO
Anno	2020	
Periodo	CONS.V1	

Dati in €.

Codice	SCHEMA DI CONTO ECONOMICO	
A	A) Valore della produzione	
A1	A1) Contributi in conto esercizio	-
A.1.a	A.1.a) Contributi in conto esercizio - da Regione e Prov. Aut. per quota F.S. regionale	
A.1.b	A.1.b) Contributi in conto esercizio - da Regione e Prov. Aut extra fondo	
A.1.d	A.1.d) Contributi in conto esercizio - altro	
A2	A2) Rettifica contributi c/esercizio per destinazione ad investimenti	
A3	A3) Utilizzo fondi per quote inutilizzate contributi vincolati di esercizi precedenti	
A4	A4) Ricavi per prestazioni sanitarie e sociosanitarie a rilevanza sanitaria	-
A.4.a	A.4.a) Ricavi per prestazioni sanitarie e socio san - ad altre aziende sanitarie pubbliche	
A.4.c	A.4.c) Ricavi per prestazioni sanitarie e socio san - altro	
A5	A5) Concorsi, recuperi e rimborsi	
A6	A6) Compartecipazione alla spesa per prestazioni sanitarie (ticket)	
A7	A7) Quota contributi in conto capitale imputata nell'esercizio	
A8	A8) Incrementi delle immobilizzazioni per lavori interni	
A9	A9) Altri ricavi e proventi	
A_T	TOTALE A)	-
B	B) Costi della produzione	
B1	B1) Acquisti di beni	-
B.1.a	B.1.a) Acquisti di beni sanitari	
B.1.b	B.1.b) Acquisti di beni non sanitari	
B2	B2) Acquisti di servizi	-
B.2.k	B.2.k) Acquisto prestazioni di trasporto sanitario	
B.2.l	B.2.l) Acquisto prestazioni socio-sanitarie a rilevanza sanitaria	
B.2.o	B.2.o) Consulenze, collaborazioni, interinale, altre prestazioni di lavoro sanitarie e sociosanitarie	
B.2.p	B.2.p) Altri servizi sanitari e sociosanitari a rilevanza sanitaria	
B3	B3) Acquisti di servizi non sanitari	-
B.3.a	B.3.a) Servizi non sanitari	
B.3.b	B.3.b) Consulenze, collaborazioni, interinale, altre prestazioni di lavoro non sanitarie	
B.3.c	B.3.c) Formazione	
B4	B4) Manutenzione e riparazione	
B5	B5) Godimento di beni di terzi	
B6	B6) Costi del personale	-
B.6.a	B.6.a) Personale dirigente medico	
B.6.b	B.6.b) Personale dirigente ruolo sanitario non medico	
B.6.c	B.6.c) Personale comparto ruolo sanitario	
B.6.d	B.6.d) Personale dirigente altri ruoli	
B.6.e	B.6.e) Personale comparto altri ruoli	
B7	B7) Oneri diversi di gestione	
B8	B8) Ammortamenti	-
B.8.a	B.8.a) Ammortamento immobilizzazioni immateriali	
B.8.b	B.8.b) Ammortamento fabbricati	
B.8.c	B.8.c) Ammortamento altre immobilizzazioni materiali	
B9	B9) Svalutazione dei crediti	-
B.9.a	B.9.a) Svalutazione dei crediti	
B10	B10) Variazione delle rimanenze	-
B.10.a	B.10.a) Variazione rimanenze sanitarie	
B.10.b	B.10.b) Variazione rimanenze non sanitarie	
B11	B11) Accantonamenti	-
B.11.a	B.11.a) Accantonamenti per rischi	
B.11.b	B.11.b) Accantonamenti per premio operosità	
B.11.c	B.11.c) Accantonamenti per quote inutilizzate contributi vincolati	
B.11.d	B.11.d) Altri accantonamenti	
B_T	TOTALE B)	-
B_Z	Differenza tra valore e costi della produzione	-
C	C) Proventi e oneri finanziari	
C1	C1) Interessi attivi e altri proventi finanziari	
C2	C2) Interessi passivi e altri oneri finanziari	
C_T	TOTALE C)	-
D	D) Rettifiche di valore di attività finanziarie	
D1	D1) Rivalutazioni	
D2	D2) Svalutazioni	
D_T	TOTALE D)	-
E	E) Proventi e oneri straordinari	
E1	E1) Proventi straordinari	
E.1.a	E.1.a) Plusvalenze	
E.1.b	E.1.b) Altri proventi straordinari	
E2	E2) Oneri straordinari	
E.2.a	E.2.a) Minusvalenze	
E.2.b	E.2.b) Altri oneri straordinari	
E_T	TOTALE E)	-
E_Z	Risultato prima delle imposte	-
Y	Y) Imposte sul reddito dell'esercizio	
Y1	Y1) IRAP	
Y.1.a	Y.1.a) IRAP relativa a personale dipendente	
Y.1.b	Y.1.b) IRAP relativa a collaboratori e personale assimilato a lavoro dipendente	
Y.1.d	Y.1.d) IRAP relativa ad attività commerciali	
Y2	Y2) IRES	
Y3	Y3) Accantonamento a F.do Imposte (Accertamenti, condoni, ecc.)	
Y_T	TOTALE Y)	-
Z_99	Utile (perdita) dell'esercizio	-





IRCCS	924	
Cudes: per cure palliative inserire codice UOCP, compilando un solo foglio complessivo per azienda per il livello residenziale e un altro foglio per il livello domiciliare (UCP-dom+Uocp livello domiciliare)		CAMPO OBBLIGATORIO
Denominazione U.d.O. Socio Sanitaria a gestione diretta		
Tipologia Udo		CAMPO OBBLIGATORIO
Anno	2020	
Periodo	CONS.V1	

Dati in €.

Codice	SCHEMA DI CONTO ECONOMICO	
A	A) Valore della produzione	
A1	A1) Contributi in conto esercizio	-
A.1.a	A.1.a) Contributi in conto esercizio - da Regione e Prov. Aut. per quota F.S. regionale	
A.1.b	A.1.b) Contributi in conto esercizio - da Regione e Prov. Aut extra fondo	
A.1.d	A.1.d) Contributi in conto esercizio - altro	
A2	A2) Rettifica contributi c/esercizio per destinazione ad investimenti	
A3	A3) Utilizzo fondi per quote inutilizzate contributi vincolati di esercizi precedenti	
A4	A4) Ricavi per prestazioni sanitarie e sociosanitarie a rilevanza sanitaria	-
A.4.a	A.4.a) Ricavi per prestazioni sanitarie e socio san - ad altre aziende sanitarie pubbliche	
A.4.c	A.4.c) Ricavi per prestazioni sanitarie e socio san - altro	
A5	A5) Concorsi, recuperi e rimborsi	
A6	A6) Compartecipazione alla spesa per prestazioni sanitarie (ticket)	
A7	A7) Quota contributi in conto capitale imputata nell'esercizio	
A8	A8) Incrementi delle immobilizzazioni per lavori interni	
A9	A9) Altri ricavi e proventi	
A_T	TOTALE A)	-
B	B) Costi della produzione	
B1	B1) Acquisti di beni	-
B.1.a	B.1.a) Acquisti di beni sanitari	
B.1.b	B.1.b) Acquisti di beni non sanitari	
B2	B2) Acquisti di servizi	-
B.2.k	B.2.k) Acquisto prestazioni di trasporto sanitario	
B.2.l	B.2.l) Acquisto prestazioni socio-sanitarie a rilevanza sanitaria	
B.2.o	B.2.o) Consulenze, collaborazioni, interinale, altre prestazioni di lavoro sanitarie e sociosanitarie	
B.2.p	B.2.p) Altri servizi sanitari e sociosanitari a rilevanza sanitaria	
B3	B3) Acquisti di servizi non sanitari	-
B.3.a	B.3.a) Servizi non sanitari	
B.3.b	B.3.b) Consulenze, collaborazioni, interinale, altre prestazioni di lavoro non sanitarie	
B.3.c	B.3.c) Formazione	
B4	B4) Manutenzione e riparazione	
B5	B5) Godimento di beni di terzi	
B6	B6) Costi del personale	-
B.6.a	B.6.a) Personale dirigente medico	
B.6.b	B.6.b) Personale dirigente ruolo sanitario non medico	
B.6.c	B.6.c) Personale comparto ruolo sanitario	
B.6.d	B.6.d) Personale dirigente altri ruoli	
B.6.e	B.6.e) Personale comparto altri ruoli	
B7	B7) Oneri diversi di gestione	
B8	B8) Ammortamenti	-
B.8.a	B.8.a) Ammortamento immobilizzazioni immateriali	
B.8.b	B.8.b) Ammortamento fabbricati	
B.8.c	B.8.c) Ammortamento altre immobilizzazioni materiali	
B9	B9) Svalutazione dei crediti	-
B.9.a	B.9.a) Svalutazione dei crediti	
B10	B10) Variazione delle rimanenze	-
B.10.a	B.10.a) Variazione rimanenze sanitarie	
B.10.b	B.10.b) Variazione rimanenze non sanitarie	
B11	B11) Accantonamenti	-
B.11.a	B.11.a) Accantonamenti per rischi	
B.11.b	B.11.b) Accantonamenti per premio operosità	
B.11.c	B.11.c) Accantonamenti per quote inutilizzate contributi vincolati	
B.11.d	B.11.d) Altri accantonamenti	
B_T	TOTALE B)	-
B_Z	Differenza tra valore e costi della produzione	-
C	C) Proventi e oneri finanziari	
C1	C1) Interessi attivi e altri proventi finanziari	
C2	C2) Interessi passivi e altri oneri finanziari	
C_T	TOTALE C)	-
D	D) Rettifiche di valore di attività finanziarie	
D1	D1) Rivalutazioni	
D2	D2) Svalutazioni	
D_T	TOTALE D)	-
E	E) Proventi e oneri straordinari	
E1	E1) Proventi straordinari	
E.1.a	E.1.a) Plusvalenze	
E.1.b	E.1.b) Altri proventi straordinari	
E2	E2) Oneri straordinari	
E.2.a	E.2.a) Minusvalenze	
E.2.b	E.2.b) Altri oneri straordinari	
E_T	TOTALE E)	-
E_Z	Risultato prima delle imposte	-
Y	Y) Imposte sul reddito dell'esercizio	
Y1	Y1) IRAP	
Y.1.a	Y.1.a) IRAP relativa a personale dipendente	
Y.1.b	Y.1.b) IRAP relativa a collaboratori e personale assimilato a lavoro dipendente	
Y.1.d	Y.1.d) IRAP relativa ad attività commerciali	
Y2	Y2) IRES	
Y3	Y3) Accantonamento a F.do Imposte (Accertamenti, condoni, ecc.)	
Y_T	TOTALE Y)	-
Z_99	Utile (perdita) dell'esercizio	-





IRCCS	924	
Cudes: per cure palliative inserire codice UOCP, compilando un solo foglio complessivo per azienda per il livello residenziale e un altro foglio per il livello domiciliare (UCP-dom+Uocp livello domiciliare)		CAMPO OBBLIGATORIO
Denominazione		
U.d.O. Socio Sanitaria a gestione diretta		
Tipologia Udo		CAMPO OBBLIGATORIO
Anno	2020	
Periodo	CONS.V1	

Dati in €.

Codice	SCHEMA DI CONTO ECONOMICO	
A	A) Valore della produzione	
A1	A1) Contributi in conto esercizio	-
A.1.a	A.1.a) Contributi in conto esercizio - da Regione e Prov. Aut. per quota F.S. regionale	
A.1.b	A.1.b) Contributi in conto esercizio - da Regione e Prov. Aut extra fondo	
A.1.d	A.1.d) Contributi in conto esercizio - altro	
A2	A2) Rettifica contributi c/esercizio per destinazione ad investimenti	
A3	A3) Utilizzo fondi per quote inutilizzate contributi vincolati di esercizi precedenti	
A4	A4) Ricavi per prestazioni sanitarie e sociosanitarie a rilevanza sanitaria	-
A.4.a	A.4.a) Ricavi per prestazioni sanitarie e socio san - ad altre aziende sanitarie pubbliche	
A.4.c	A.4.c) Ricavi per prestazioni sanitarie e socio san - altro	
A5	A5) Concorsi, recuperi e rimborsi	
A6	A6) Compartecipazione alla spesa per prestazioni sanitarie (ticket)	
A7	A7) Quota contributi in conto capitale imputata nell'esercizio	
A8	A8) Incrementi delle immobilizzazioni per lavori interni	
A9	A9) Altri ricavi e proventi	
A_T	TOTALE A)	-
B	B) Costi della produzione	
B1	B1) Acquisti di beni	-
B.1.a	B.1.a) Acquisti di beni sanitari	
B.1.b	B.1.b) Acquisti di beni non sanitari	
B2	B2) Acquisti di servizi	-
B.2.k	B.2.k) Acquisto prestazioni di trasporto sanitario	
B.2.l	B.2.l) Acquisto prestazioni socio-sanitarie a rilevanza sanitaria	
B.2.o	B.2.o) Consulenze, collaborazioni, interinale, altre prestazioni di lavoro sanitarie e sociosanitarie	
B.2.p	B.2.p) Altri servizi sanitari e sociosanitari a rilevanza sanitaria	
B3	B3) Acquisti di servizi non sanitari	-
B.3.a	B.3.a) Servizi non sanitari	
B.3.b	B.3.b) Consulenze, collaborazioni, interinale, altre prestazioni di lavoro non sanitarie	
B.3.c	B.3.c) Formazione	
B4	B4) Manutenzione e riparazione	
B5	B5) Godimento di beni di terzi	
B6	B6) Costi del personale	-
B.6.a	B.6.a) Personale dirigente medico	
B.6.b	B.6.b) Personale dirigente ruolo sanitario non medico	
B.6.c	B.6.c) Personale comparto ruolo sanitario	
B.6.d	B.6.d) Personale dirigente altri ruoli	
B.6.e	B.6.e) Personale comparto altri ruoli	
B7	B7) Oneri diversi di gestione	
B8	B8) Ammortamenti	-
B.8.a	B.8.a) Ammortamento immobilizzazioni immateriali	
B.8.b	B.8.b) Ammortamento fabbricati	
B.8.c	B.8.c) Ammortamento altre immobilizzazioni materiali	
B9	B9) Svalutazione dei crediti	-
B.9.a	B.9.a) Svalutazione dei crediti	
B10	B10) Variazione delle rimanenze	-
B.10.a	B.10.a) Variazione rimanenze sanitarie	
B.10.b	B.10.b) Variazione rimanenze non sanitarie	
B11	B11) Accantonamenti	-
B.11.a	B.11.a) Accantonamenti per rischi	
B.11.b	B.11.b) Accantonamenti per premio operosità	
B.11.c	B.11.c) Accantonamenti per quote inutilizzate contributi vincolati	
B.11.d	B.11.d) Altri accantonamenti	
B_T	TOTALE B)	-
B_Z	Differenza tra valore e costi della produzione	-
C	C) Proventi e oneri finanziari	
C1	C1) Interessi attivi e altri proventi finanziari	
C2	C2) Interessi passivi e altri oneri finanziari	
C_T	TOTALE C)	-
D	D) Rettifiche di valore di attività finanziarie	
D1	D1) Rivalutazioni	
D2	D2) Svalutazioni	
D_T	TOTALE D)	-
E	E) Proventi e oneri straordinari	
E1	E1) Proventi straordinari	
E.1.a	E.1.a) Plusvalenze	
E.1.b	E.1.b) Altri proventi straordinari	
E2	E2) Oneri straordinari	
E.2.a	E.2.a) Minusvalenze	
E.2.b	E.2.b) Altri oneri straordinari	
E_T	TOTALE E)	-
E_Z	Risultato prima delle imposte	-
Y	Y) Imposte sul reddito dell'esercizio	
Y1	Y1) IRAP	
Y.1.a	Y.1.a) IRAP relativa a personale dipendente	
Y.1.b	Y.1.b) IRAP relativa a collaboratori e personale assimilato a lavoro dipendente	
Y.1.d	Y.1.d) IRAP relativa ad attività commerciali	
Y2	Y2) IRES	
Y3	Y3) Accantonamento a F.do Imposte (Accertamenti, condoni, ecc.)	
Y_T	TOTALE Y)	-
Z_99	Utile (perdita) dell'esercizio	-





IRCCS	924	
Cudes: per cure palliative inserire codice UOCP, compilando un solo foglio complessivo per azienda per il livello residenziale e un altro foglio per il livello domiciliare (UCP-dom+Uocp livello domiciliare)		CAMPO OBBLIGATORIO
Denominazione		
U.d.O. Socio Sanitaria a gestione diretta		
Tipologia Udo		CAMPO OBBLIGATORIO
Anno	2020	
Periodo	CONS.V1	

Dati in €.

Codice	SCHEMA DI CONTO ECONOMICO	
A	A) Valore della produzione	
A1	A1) Contributi in conto esercizio	-
A.1.a	A.1.a) Contributi in conto esercizio - da Regione e Prov. Aut. per quota F.S. regionale	
A.1.b	A.1.b) Contributi in conto esercizio - da Regione e Prov. Aut extra fondo	
A.1.d	A.1.d) Contributi in conto esercizio - altro	
A2	A2) Rettifica contributi c/esercizio per destinazione ad investimenti	
A3	A3) Utilizzo fondi per quote inutilizzate contributi vincolati di esercizi precedenti	
A4	A4) Ricavi per prestazioni sanitarie e sociosanitarie a rilevanza sanitaria	-
A.4.a	A.4.a) Ricavi per prestazioni sanitarie e socio san - ad altre aziende sanitarie pubbliche	
A.4.c	A.4.c) Ricavi per prestazioni sanitarie e socio san - altro	
A5	A5) Concorsi, recuperi e rimborsi	
A6	A6) Compartecipazione alla spesa per prestazioni sanitarie (ticket)	
A7	A7) Quota contributi in conto capitale imputata nell'esercizio	
A8	A8) Incrementi delle immobilizzazioni per lavori interni	
A9	A9) Altri ricavi e proventi	
A_T	TOTALE A)	-
B	B) Costi della produzione	
B1	B1) Acquisti di beni	-
B.1.a	B.1.a) Acquisti di beni sanitari	
B.1.b	B.1.b) Acquisti di beni non sanitari	
B2	B2) Acquisti di servizi	-
B.2.k	B.2.k) Acquisto prestazioni di trasporto sanitario	
B.2.l	B.2.l) Acquisto prestazioni socio-sanitarie a rilevanza sanitaria	
B.2.o	B.2.o) Consulenze, collaborazioni, interinale, altre prestazioni di lavoro sanitarie e sociosanitarie	
B.2.p	B.2.p) Altri servizi sanitari e sociosanitari a rilevanza sanitaria	
B3	B3) Acquisti di servizi non sanitari	-
B.3.a	B.3.a) Servizi non sanitari	
B.3.b	B.3.b) Consulenze, collaborazioni, interinale, altre prestazioni di lavoro non sanitarie	
B.3.c	B.3.c) Formazione	
B4	B4) Manutenzione e riparazione	
B5	B5) Godimento di beni di terzi	
B6	B6) Costi del personale	-
B.6.a	B.6.a) Personale dirigente medico	
B.6.b	B.6.b) Personale dirigente ruolo sanitario non medico	
B.6.c	B.6.c) Personale comparto ruolo sanitario	
B.6.d	B.6.d) Personale dirigente altri ruoli	
B.6.e	B.6.e) Personale comparto altri ruoli	
B7	B7) Oneri diversi di gestione	
B8	B8) Ammortamenti	-
B.8.a	B.8.a) Ammortamento immobilizzazioni immateriali	
B.8.b	B.8.b) Ammortamento fabbricati	
B.8.c	B.8.c) Ammortamento altre immobilizzazioni materiali	
B9	B9) Svalutazione dei crediti	-
B.9.a	B.9.a) Svalutazione dei crediti	
B10	B10) Variazione delle rimanenze	-
B.10.a	B.10.a) Variazione rimanenze sanitarie	
B.10.b	B.10.b) Variazione rimanenze non sanitarie	
B11	B11) Accantonamenti	-
B.11.a	B.11.a) Accantonamenti per rischi	
B.11.b	B.11.b) Accantonamenti per premio operosità	
B.11.c	B.11.c) Accantonamenti per quote inutilizzate contributi vincolati	
B.11.d	B.11.d) Altri accantonamenti	
B_T	TOTALE B)	-
B_Z	Differenza tra valore e costi della produzione	-
C	C) Proventi e oneri finanziari	
C1	C1) Interessi attivi e altri proventi finanziari	
C2	C2) Interessi passivi e altri oneri finanziari	
C_T	TOTALE C)	-
D	D) Rettifiche di valore di attività finanziarie	
D1	D1) Rivalutazioni	
D2	D2) Svalutazioni	
D_T	TOTALE D)	-
E	E) Proventi e oneri straordinari	
E1	E1) Proventi straordinari	
E.1.a	E.1.a) Plusvalenze	
E.1.b	E.1.b) Altri proventi straordinari	
E2	E2) Oneri straordinari	
E.2.a	E.2.a) Minusvalenze	
E.2.b	E.2.b) Altri oneri straordinari	
E_T	TOTALE E)	-
E_Z	Risultato prima delle imposte	-
Y	Y) Imposte sul reddito dell'esercizio	
Y1	Y1) IRAP	
Y.1.a	Y.1.a) IRAP relativa a personale dipendente	
Y.1.b	Y.1.b) IRAP relativa a collaboratori e personale assimilato a lavoro dipendente	
Y.1.d	Y.1.d) IRAP relativa ad attività commerciali	
Y2	Y2) IRES	
Y3	Y3) Accantonamento a F.do Imposte (Accertamenti, condoni, ecc.)	
Y_T	TOTALE Y)	-
Z_99	Utile (perdita) dell'esercizio	-





IRCCS	924	
Cudes: per cure palliative inserire codice UOCP, compilando un solo foglio complessivo per azienda per il livello residenziale e un altro foglio per il livello domiciliare (UCP-dom+Uocp livello domiciliare)		CAMPO OBBLIGATORIO
Denominazione		
U.d.O. Socio Sanitaria a gestione diretta		
Tipologia Udo		CAMPO OBBLIGATORIO
Anno	2020	
Periodo	CONS.V1	

Dati in €.

Codice	SCHEMA DI CONTO ECONOMICO	
A	A) Valore della produzione	
A1	A1) Contributi in conto esercizio	-
A.1.a	A.1.a) Contributi in conto esercizio - da Regione e Prov. Aut. per quota F.S. regionale	
A.1.b	A.1.b) Contributi in conto esercizio - da Regione e Prov. Aut extra fondo	
A.1.d	A.1.d) Contributi in conto esercizio - altro	
A2	A2) Rettifica contributi c/esercizio per destinazione ad investimenti	
A3	A3) Utilizzo fondi per quote inutilizzate contributi vincolati di esercizi precedenti	
A4	A4) Ricavi per prestazioni sanitarie e sociosanitarie a rilevanza sanitaria	-
A.4.a	A.4.a) Ricavi per prestazioni sanitarie e socio san - ad altre aziende sanitarie pubbliche	
A.4.c	A.4.c) Ricavi per prestazioni sanitarie e socio san - altro	
A5	A5) Concorsi, recuperi e rimborsi	
A6	A6) Compartecipazione alla spesa per prestazioni sanitarie (ticket)	
A7	A7) Quota contributi in conto capitale imputata nell'esercizio	
A8	A8) Incrementi delle immobilizzazioni per lavori interni	
A9	A9) Altri ricavi e proventi	
A_T	TOTALE A)	-
B	B) Costi della produzione	
B1	B1) Acquisti di beni	-
B.1.a	B.1.a) Acquisti di beni sanitari	
B.1.b	B.1.b) Acquisti di beni non sanitari	
B2	B2) Acquisti di servizi	-
B.2.k	B.2.k) Acquisto prestazioni di trasporto sanitario	
B.2.l	B.2.l) Acquisto prestazioni socio-sanitarie a rilevanza sanitaria	
B.2.o	B.2.o) Consulenze, collaborazioni, interinale, altre prestazioni di lavoro sanitarie e sociosanitarie	
B.2.p	B.2.p) Altri servizi sanitari e sociosanitari a rilevanza sanitaria	
B3	B3) Acquisti di servizi non sanitari	-
B.3.a	B.3.a) Servizi non sanitari	
B.3.b	B.3.b) Consulenze, collaborazioni, interinale, altre prestazioni di lavoro non sanitarie	
B.3.c	B.3.c) Formazione	
B4	B4) Manutenzione e riparazione	
B5	B5) Godimento di beni di terzi	
B6	B6) Costi del personale	-
B.6.a	B.6.a) Personale dirigente medico	
B.6.b	B.6.b) Personale dirigente ruolo sanitario non medico	
B.6.c	B.6.c) Personale comparto ruolo sanitario	
B.6.d	B.6.d) Personale dirigente altri ruoli	
B.6.e	B.6.e) Personale comparto altri ruoli	
B7	B7) Oneri diversi di gestione	
B8	B8) Ammortamenti	-
B.8.a	B.8.a) Ammortamento immobilizzazioni immateriali	
B.8.b	B.8.b) Ammortamento fabbricati	
B.8.c	B.8.c) Ammortamento altre immobilizzazioni materiali	
B9	B9) Svalutazione dei crediti	-
B.9.a	B.9.a) Svalutazione dei crediti	
B10	B10) Variazione delle rimanenze	-
B.10.a	B.10.a) Variazione rimanenze sanitarie	
B.10.b	B.10.b) Variazione rimanenze non sanitarie	
B11	B11) Accantonamenti	-
B.11.a	B.11.a) Accantonamenti per rischi	
B.11.b	B.11.b) Accantonamenti per premio operosità	
B.11.c	B.11.c) Accantonamenti per quote inutilizzate contributi vincolati	
B.11.d	B.11.d) Altri accantonamenti	
B_T	TOTALE B)	-
B_Z	Differenza tra valore e costi della produzione	-
C	C) Proventi e oneri finanziari	
C1	C1) Interessi attivi e altri proventi finanziari	
C2	C2) Interessi passivi e altri oneri finanziari	
C_T	TOTALE C)	-
D	D) Rettifiche di valore di attività finanziarie	
D1	D1) Rivalutazioni	
D2	D2) Svalutazioni	
D_T	TOTALE D)	-
E	E) Proventi e oneri straordinari	
E1	E1) Proventi straordinari	
E.1.a	E.1.a) Plusvalenze	
E.1.b	E.1.b) Altri proventi straordinari	
E2	E2) Oneri straordinari	
E.2.a	E.2.a) Minusvalenze	
E.2.b	E.2.b) Altri oneri straordinari	
E_T	TOTALE E)	-
E_Z	Risultato prima delle imposte	-
Y	Y) Imposte sul reddito dell'esercizio	
Y1	Y1) IRAP	
Y.1.a	Y.1.a) IRAP relativa a personale dipendente	
Y.1.b	Y.1.b) IRAP relativa a collaboratori e personale assimilato a lavoro dipendente	
Y.1.d	Y.1.d) IRAP relativa ad attività commerciali	
Y2	Y2) IRES	
Y3	Y3) Accantonamento a F.do Imposte (Accertamenti, condoni, ecc.)	
Y_T	TOTALE Y)	-
Z_99	Utile (perdita) dell'esercizio	-





IRCCS	924	
Cudes: per cure palliative inserire codice UOCP, compilando un solo foglio complessivo per azienda per il livello residenziale e un altro foglio per il livello domiciliare (UCP-dom+Uocp livello domiciliare)		CAMPO OBBLIGATORIO
Denominazione		
U.d.O. Socio Sanitaria a gestione diretta		
Tipologia Udo		CAMPO OBBLIGATORIO
Anno	2020	
Periodo	CONS.V1	

Dati in €.

Codice	SCHEMA DI CONTO ECONOMICO	
A	A) Valore della produzione	
A1	A1) Contributi in conto esercizio	-
A.1.a	A.1.a) Contributi in conto esercizio - da Regione e Prov. Aut. per quota F.S. regionale	
A.1.b	A.1.b) Contributi in conto esercizio - da Regione e Prov. Aut extra fondo	
A.1.d	A.1.d) Contributi in conto esercizio - altro	
A2	A2) Rettifica contributi c/esercizio per destinazione ad investimenti	
A3	A3) Utilizzo fondi per quote inutilizzate contributi vincolati di esercizi precedenti	
A4	A4) Ricavi per prestazioni sanitarie e sociosanitarie a rilevanza sanitaria	-
A.4.a	A.4.a) Ricavi per prestazioni sanitarie e socio san - ad altre aziende sanitarie pubbliche	
A.4.c	A.4.c) Ricavi per prestazioni sanitarie e socio san - altro	
A5	A5) Concorsi, recuperi e rimborsi	
A6	A6) Compartecipazione alla spesa per prestazioni sanitarie (ticket)	
A7	A7) Quota contributi in conto capitale imputata nell'esercizio	
A8	A8) Incrementi delle immobilizzazioni per lavori interni	
A9	A9) Altri ricavi e proventi	
A_T	TOTALE A)	-
B	B) Costi della produzione	
B1	B1) Acquisti di beni	-
B.1.a	B.1.a) Acquisti di beni sanitari	
B.1.b	B.1.b) Acquisti di beni non sanitari	
B2	B2) Acquisti di servizi	-
B.2.k	B.2.k) Acquisto prestazioni di trasporto sanitario	
B.2.l	B.2.l) Acquisto prestazioni socio-sanitarie a rilevanza sanitaria	
B.2.o	B.2.o) Consulenze, collaborazioni, interinale, altre prestazioni di lavoro sanitarie e sociosanitarie	
B.2.p	B.2.p) Altri servizi sanitari e sociosanitari a rilevanza sanitaria	
B3	B3) Acquisti di servizi non sanitari	-
B.3.a	B.3.a) Servizi non sanitari	
B.3.b	B.3.b) Consulenze, collaborazioni, interinale, altre prestazioni di lavoro non sanitarie	
B.3.c	B.3.c) Formazione	
B4	B4) Manutenzione e riparazione	
B5	B5) Godimento di beni di terzi	
B6	B6) Costi del personale	-
B.6.a	B.6.a) Personale dirigente medico	
B.6.b	B.6.b) Personale dirigente ruolo sanitario non medico	
B.6.c	B.6.c) Personale comparto ruolo sanitario	
B.6.d	B.6.d) Personale dirigente altri ruoli	
B.6.e	B.6.e) Personale comparto altri ruoli	
B7	B7) Oneri diversi di gestione	
B8	B8) Ammortamenti	-
B.8.a	B.8.a) Ammortamento immobilizzazioni immateriali	
B.8.b	B.8.b) Ammortamento fabbricati	
B.8.c	B.8.c) Ammortamento altre immobilizzazioni materiali	
B9	B9) Svalutazione dei crediti	-
B.9.a	B.9.a) Svalutazione dei crediti	
B10	B10) Variazione delle rimanenze	-
B.10.a	B.10.a) Variazione rimanenze sanitarie	
B.10.b	B.10.b) Variazione rimanenze non sanitarie	
B11	B11) Accantonamenti	-
B.11.a	B.11.a) Accantonamenti per rischi	
B.11.b	B.11.b) Accantonamenti per premio operosità	
B.11.c	B.11.c) Accantonamenti per quote inutilizzate contributi vincolati	
B.11.d	B.11.d) Altri accantonamenti	
B_T	TOTALE B)	-
B_Z	Differenza tra valore e costi della produzione	-
C	C) Proventi e oneri finanziari	
C1	C1) Interessi attivi e altri proventi finanziari	
C2	C2) Interessi passivi e altri oneri finanziari	
C_T	TOTALE C)	-
D	D) Rettifiche di valore di attività finanziarie	
D1	D1) Rivalutazioni	
D2	D2) Svalutazioni	
D_T	TOTALE D)	-
E	E) Proventi e oneri straordinari	
E1	E1) Proventi straordinari	
E.1.a	E.1.a) Plusvalenze	
E.1.b	E.1.b) Altri proventi straordinari	
E2	E2) Oneri straordinari	
E.2.a	E.2.a) Minusvalenze	
E.2.b	E.2.b) Altri oneri straordinari	
E_T	TOTALE E)	-
E_Z	Risultato prima delle imposte	-
Y	Y) Imposte sul reddito dell'esercizio	
Y1	Y1) IRAP	
Y.1.a	Y.1.a) IRAP relativa a personale dipendente	
Y.1.b	Y.1.b) IRAP relativa a collaboratori e personale assimilato a lavoro dipendente	
Y.1.d	Y.1.d) IRAP relativa ad attività commerciali	
Y2	Y2) IRES	
Y3	Y3) Accantonamento a F.do Imposte (Accertamenti, condoni, ecc.)	
Y_T	TOTALE Y)	-
Z_99	Utile (perdita) dell'esercizio	-





IRCCS	924	
Cudes: per cure palliative inserire codice UOCP, compilando un solo foglio complessivo per azienda per il livello residenziale e un altro foglio per il livello domiciliare (UCP-dom+Uocp livello domiciliare)		CAMPO OBBLIGATORIO
Denominazione U.d.O. Socio Sanitaria a gestione diretta		
Tipologia Udo		CAMPO OBBLIGATORIO
Anno	2020	
Periodo	CONS.V1	

Dati in €.

Codice	SCHEMA DI CONTO ECONOMICO	
A	A) Valore della produzione	
A1	A1) Contributi in conto esercizio	-
A.1.a	A.1.a) Contributi in conto esercizio - da Regione e Prov. Aut. per quota F.S. regionale	
A.1.b	A.1.b) Contributi in conto esercizio - da Regione e Prov. Aut extra fondo	
A.1.d	A.1.d) Contributi in conto esercizio - altro	
A2	A2) Rettifica contributi c/esercizio per destinazione ad investimenti	
A3	A3) Utilizzo fondi per quote inutilizzate contributi vincolati di esercizi precedenti	
A4	A4) Ricavi per prestazioni sanitarie e sociosanitarie a rilevanza sanitaria	-
A.4.a	A.4.a) Ricavi per prestazioni sanitarie e socio san - ad altre aziende sanitarie pubbliche	
A.4.c	A.4.c) Ricavi per prestazioni sanitarie e socio san - altro	
A5	A5) Concorsi, recuperi e rimborsi	
A6	A6) Compartecipazione alla spesa per prestazioni sanitarie (ticket)	
A7	A7) Quota contributi in conto capitale imputata nell'esercizio	
A8	A8) Incrementi delle immobilizzazioni per lavori interni	
A9	A9) Altri ricavi e proventi	
A_T	TOTALE A)	-
B	B) Costi della produzione	
B1	B1) Acquisti di beni	-
B.1.a	B.1.a) Acquisti di beni sanitari	
B.1.b	B.1.b) Acquisti di beni non sanitari	
B2	B2) Acquisti di servizi	-
B.2.k	B.2.k) Acquisto prestazioni di trasporto sanitario	
B.2.l	B.2.l) Acquisto prestazioni socio-sanitarie a rilevanza sanitaria	
B.2.o	B.2.o) Consulenze, collaborazioni, interinale, altre prestazioni di lavoro sanitarie e sociosanitarie	
B.2.p	B.2.p) Altri servizi sanitari e sociosanitari a rilevanza sanitaria	
B3	B3) Acquisti di servizi non sanitari	-
B.3.a	B.3.a) Servizi non sanitari	
B.3.b	B.3.b) Consulenze, collaborazioni, interinale, altre prestazioni di lavoro non sanitarie	
B.3.c	B.3.c) Formazione	
B4	B4) Manutenzione e riparazione	
B5	B5) Godimento di beni di terzi	
B6	B6) Costi del personale	-
B.6.a	B.6.a) Personale dirigente medico	
B.6.b	B.6.b) Personale dirigente ruolo sanitario non medico	
B.6.c	B.6.c) Personale comparto ruolo sanitario	
B.6.d	B.6.d) Personale dirigente altri ruoli	
B.6.e	B.6.e) Personale comparto altri ruoli	
B7	B7) Oneri diversi di gestione	
B8	B8) Ammortamenti	-
B.8.a	B.8.a) Ammortamento immobilizzazioni immateriali	
B.8.b	B.8.b) Ammortamento fabbricati	
B.8.c	B.8.c) Ammortamento altre immobilizzazioni materiali	
B9	B9) Svalutazione dei crediti	-
B.9.a	B.9.a) Svalutazione dei crediti	
B10	B10) Variazione delle rimanenze	-
B.10.a	B.10.a) Variazione rimanenze sanitarie	
B.10.b	B.10.b) Variazione rimanenze non sanitarie	
B11	B11) Accantonamenti	-
B.11.a	B.11.a) Accantonamenti per rischi	
B.11.b	B.11.b) Accantonamenti per premio operosità	
B.11.c	B.11.c) Accantonamenti per quote inutilizzate contributi vincolati	
B.11.d	B.11.d) Altri accantonamenti	
B_T	TOTALE B)	-
B_Z	Differenza tra valore e costi della produzione	-
C	C) Proventi e oneri finanziari	
C1	C1) Interessi attivi e altri proventi finanziari	
C2	C2) Interessi passivi e altri oneri finanziari	
C_T	TOTALE C)	-
D	D) Rettifiche di valore di attività finanziarie	
D1	D1) Rivalutazioni	
D2	D2) Svalutazioni	
D_T	TOTALE D)	-
E	E) Proventi e oneri straordinari	
E1	E1) Proventi straordinari	
E.1.a	E.1.a) Plusvalenze	
E.1.b	E.1.b) Altri proventi straordinari	
E2	E2) Oneri straordinari	
E.2.a	E.2.a) Minusvalenze	
E.2.b	E.2.b) Altri oneri straordinari	
E_T	TOTALE E)	-
E_Z	Risultato prima delle imposte	-
Y	Y) Imposte sul reddito dell'esercizio	
Y1	Y1) IRAP	
Y.1.a	Y.1.a) IRAP relativa a personale dipendente	
Y.1.b	Y.1.b) IRAP relativa a collaboratori e personale assimilato a lavoro dipendente	
Y.1.d	Y.1.d) IRAP relativa ad attività commerciali	
Y2	Y2) IRES	
Y3	Y3) Accantonamento a F.do Imposte (Accertamenti, condoni, ecc.)	
Y_T	TOTALE Y)	-
Z_99	Utile (perdita) dell'esercizio	-





IRCCS	924	
Cudes: per cure palliative inserire codice UOCP, compilando un solo foglio complessivo per azienda per il livello residenziale e un altro foglio per il livello domiciliare (UCP-dom+Uocp livello domiciliare)		CAMPO OBBLIGATORIO
Denominazione		
U.d.O. Socio Sanitaria a gestione diretta		
Tipologia Udo		CAMPO OBBLIGATORIO
Anno	2020	
Periodo	CONS.V1	

Dati in €.

Codice	SCHEMA DI CONTO ECONOMICO	
A	A) Valore della produzione	
A1	A1) Contributi in conto esercizio	-
A.1.a	A.1.a) Contributi in conto esercizio - da Regione e Prov. Aut. per quota F.S. regionale	
A.1.b	A.1.b) Contributi in conto esercizio - da Regione e Prov. Aut extra fondo	
A.1.d	A.1.d) Contributi in conto esercizio - altro	
A2	A2) Rettifica contributi c/esercizio per destinazione ad investimenti	
A3	A3) Utilizzo fondi per quote inutilizzate contributi vincolati di esercizi precedenti	
A4	A4) Ricavi per prestazioni sanitarie e sociosanitarie a rilevanza sanitaria	-
A.4.a	A.4.a) Ricavi per prestazioni sanitarie e socio san - ad altre aziende sanitarie pubbliche	
A.4.c	A.4.c) Ricavi per prestazioni sanitarie e socio san - altro	
A5	A5) Concorsi, recuperi e rimborsi	
A6	A6) Compartecipazione alla spesa per prestazioni sanitarie (ticket)	
A7	A7) Quota contributi in conto capitale imputata nell'esercizio	
A8	A8) Incrementi delle immobilizzazioni per lavori interni	
A9	A9) Altri ricavi e proventi	
A_T	TOTALE A)	-
B	B) Costi della produzione	
B1	B1) Acquisti di beni	-
B.1.a	B.1.a) Acquisti di beni sanitari	
B.1.b	B.1.b) Acquisti di beni non sanitari	
B2	B2) Acquisti di servizi	-
B.2.k	B.2.k) Acquisto prestazioni di trasporto sanitario	
B.2.l	B.2.l) Acquisto prestazioni socio-sanitarie a rilevanza sanitaria	
B.2.o	B.2.o) Consulenze, collaborazioni, interinale, altre prestazioni di lavoro sanitarie e sociosanitarie	
B.2.p	B.2.p) Altri servizi sanitari e sociosanitari a rilevanza sanitaria	
B3	B3) Acquisti di servizi non sanitari	-
B.3.a	B.3.a) Servizi non sanitari	
B.3.b	B.3.b) Consulenze, collaborazioni, interinale, altre prestazioni di lavoro non sanitarie	
B.3.c	B.3.c) Formazione	
B4	B4) Manutenzione e riparazione	
B5	B5) Godimento di beni di terzi	
B6	B6) Costi del personale	-
B.6.a	B.6.a) Personale dirigente medico	
B.6.b	B.6.b) Personale dirigente ruolo sanitario non medico	
B.6.c	B.6.c) Personale comparto ruolo sanitario	
B.6.d	B.6.d) Personale dirigente altri ruoli	
B.6.e	B.6.e) Personale comparto altri ruoli	
B7	B7) Oneri diversi di gestione	
B8	B8) Ammortamenti	-
B.8.a	B.8.a) Ammortamento immobilizzazioni immateriali	
B.8.b	B.8.b) Ammortamento fabbricati	
B.8.c	B.8.c) Ammortamento altre immobilizzazioni materiali	
B9	B9) Svalutazione dei crediti	-
B.9.a	B.9.a) Svalutazione dei crediti	
B10	B10) Variazione delle rimanenze	-
B.10.a	B.10.a) Variazione rimanenze sanitarie	
B.10.b	B.10.b) Variazione rimanenze non sanitarie	
B11	B11) Accantonamenti	-
B.11.a	B.11.a) Accantonamenti per rischi	
B.11.b	B.11.b) Accantonamenti per premio operosità	
B.11.c	B.11.c) Accantonamenti per quote inutilizzate contributi vincolati	
B.11.d	B.11.d) Altri accantonamenti	
B_T	TOTALE B)	-
B_Z	Differenza tra valore e costi della produzione	-
C	C) Proventi e oneri finanziari	
C1	C1) Interessi attivi e altri proventi finanziari	
C2	C2) Interessi passivi e altri oneri finanziari	
C_T	TOTALE C)	-
D	D) Rettifiche di valore di attività finanziarie	
D1	D1) Rivalutazioni	
D2	D2) Svalutazioni	
D_T	TOTALE D)	-
E	E) Proventi e oneri straordinari	
E1	E1) Proventi straordinari	
E.1.a	E.1.a) Plusvalenze	
E.1.b	E.1.b) Altri proventi straordinari	
E2	E2) Oneri straordinari	
E.2.a	E.2.a) Minusvalenze	
E.2.b	E.2.b) Altri oneri straordinari	
E_T	TOTALE E)	-
E_Z	Risultato prima delle imposte	-
Y	Y) Imposte sul reddito dell'esercizio	
Y1	Y1) IRAP	
Y.1.a	Y.1.a) IRAP relativa a personale dipendente	
Y.1.b	Y.1.b) IRAP relativa a collaboratori e personale assimilato a lavoro dipendente	
Y.1.d	Y.1.d) IRAP relativa ad attività commerciali	
Y2	Y2) IRES	
Y3	Y3) Accantonamento a F.do Imposte (Accertamenti, condoni, ecc.)	
Y_T	TOTALE Y)	-
Z_99	Utile (perdita) dell'esercizio	-



IRCCS	924	
Cudes: per cure palliative inserire codice UOCP, compilando un solo foglio complessivo per azienda per il livello residenziale e un altro foglio per il livello domiciliare (UCP-dom+Uocp livello domiciliare)		CAMPO OBBLIGATORIO
Denominazione		
U.d.O. Socio Sanitaria a gestione diretta		
Tipologia Udo		CAMPO OBBLIGATORIO
Anno	2020	
Periodo	CONS.V1	

Dati in €.

Codice	SCHEMA DI CONTO ECONOMICO	
A	A) Valore della produzione	
A1	A1) Contributi in conto esercizio	-
A.1.a	A.1.a) Contributi in conto esercizio - da Regione e Prov. Aut. per quota F.S. regionale	
A.1.b	A.1.b) Contributi in conto esercizio - da Regione e Prov. Aut extra fondo	
A.1.d	A.1.d) Contributi in conto esercizio - altro	
A2	A2) Rettifica contributi c/esercizio per destinazione ad investimenti	
A3	A3) Utilizzo fondi per quote inutilizzate contributi vincolati di esercizi precedenti	
A4	A4) Ricavi per prestazioni sanitarie e sociosanitarie a rilevanza sanitaria	-
A.4.a	A.4.a) Ricavi per prestazioni sanitarie e socio san - ad altre aziende sanitarie pubbliche	
A.4.c	A.4.c) Ricavi per prestazioni sanitarie e socio san - altro	
A5	A5) Concorsi, recuperi e rimborsi	
A6	A6) Compartecipazione alla spesa per prestazioni sanitarie (ticket)	
A7	A7) Quota contributi in conto capitale imputata nell'esercizio	
A8	A8) Incrementi delle immobilizzazioni per lavori interni	
A9	A9) Altri ricavi e proventi	
A_T	TOTALE A)	-
B	B) Costi della produzione	
B1	B1) Acquisti di beni	-
B.1.a	B.1.a) Acquisti di beni sanitari	
B.1.b	B.1.b) Acquisti di beni non sanitari	
B2	B2) Acquisti di servizi	-
B.2.k	B.2.k) Acquisto prestazioni di trasporto sanitario	
B.2.l	B.2.l) Acquisto prestazioni socio-sanitarie a rilevanza sanitaria	
B.2.o	B.2.o) Consulenze, collaborazioni, interinale, altre prestazioni di lavoro sanitarie e sociosanitarie	
B.2.p	B.2.p) Altri servizi sanitari e sociosanitari a rilevanza sanitaria	
B3	B3) Acquisti di servizi non sanitari	-
B.3.a	B.3.a) Servizi non sanitari	
B.3.b	B.3.b) Consulenze, collaborazioni, interinale, altre prestazioni di lavoro non sanitarie	
B.3.c	B.3.c) Formazione	
B4	B4) Manutenzione e riparazione	
B5	B5) Godimento di beni di terzi	
B6	B6) Costi del personale	-
B.6.a	B.6.a) Personale dirigente medico	
B.6.b	B.6.b) Personale dirigente ruolo sanitario non medico	
B.6.c	B.6.c) Personale comparto ruolo sanitario	
B.6.d	B.6.d) Personale dirigente altri ruoli	
B.6.e	B.6.e) Personale comparto altri ruoli	
B7	B7) Oneri diversi di gestione	
B8	B8) Ammortamenti	-
B.8.a	B.8.a) Ammortamento immobilizzazioni immateriali	
B.8.b	B.8.b) Ammortamento fabbricati	
B.8.c	B.8.c) Ammortamento altre immobilizzazioni materiali	
B9	B9) Svalutazione dei crediti	-
B.9.a	B.9.a) Svalutazione dei crediti	
B10	B10) Variazione delle rimanenze	-
B.10.a	B.10.a) Variazione rimanenze sanitarie	
B.10.b	B.10.b) Variazione rimanenze non sanitarie	
B11	B11) Accantonamenti	-
B.11.a	B.11.a) Accantonamenti per rischi	
B.11.b	B.11.b) Accantonamenti per premio operosità	
B.11.c	B.11.c) Accantonamenti per quote inutilizzate contributi vincolati	
B.11.d	B.11.d) Altri accantonamenti	
B_T	TOTALE B)	-
B_Z	Differenza tra valore e costi della produzione	-
C	C) Proventi e oneri finanziari	
C1	C1) Interessi attivi e altri proventi finanziari	
C2	C2) Interessi passivi e altri oneri finanziari	
C_T	TOTALE C)	-
D	D) Rettifiche di valore di attività finanziarie	
D1	D1) Rivalutazioni	
D2	D2) Svalutazioni	
D_T	TOTALE D)	-
E	E) Proventi e oneri straordinari	
E1	E1) Proventi straordinari	
E.1.a	E.1.a) Plusvalenze	
E.1.b	E.1.b) Altri proventi straordinari	
E2	E2) Oneri straordinari	
E.2.a	E.2.a) Minusvalenze	
E.2.b	E.2.b) Altri oneri straordinari	
E_T	TOTALE E)	-
E_Z	Risultato prima delle imposte	-
Y	Y) Imposte sul reddito dell'esercizio	
Y1	Y1) IRAP	
Y.1.a	Y.1.a) IRAP relativa a personale dipendente	
Y.1.b	Y.1.b) IRAP relativa a collaboratori e personale assimilato a lavoro dipendente	
Y.1.d	Y.1.d) IRAP relativa ad attività commerciali	
Y2	Y2) IRES	
Y3	Y3) Accantonamento a F.do Imposte (Accertamenti, condoni, ecc.)	
Y_T	TOTALE Y)	-
Z_99	Utile (perdita) dell'esercizio	-



Dettaglio Sopravvenienze e Insussistenze, Attive e Passive, per Beni e Servizi
FONDAZIONE POLICLINICO S. MATTEO - PV - Consuntivo 2020

Conto NI_new	Conto NI_old	Descrizione conto	Consuntivo 2020			
			81010090010010	82010120010010	81010090010020	82010120010020
			Sopravvenienze attive v/terzi relative all'acquisto di beni e servizi	Sopravvenienze passive v/terzi relative all'acquisto di beni e servizi	Insussistenze passive v/terzi relative all'acquisto di beni e servizi	Insussistenze passive v/terzi relative all'acquisto di beni e servizi
SAN	SAN	SAN	SAN			
50101010010010	4.20.05.10.010.010.01.050	Farmaceutici: Specialità Medicinali File F escluso HCV				
50101010010020	4.20.05.10.010.010.01.070	Farmaceutici: Specialità Medicinali (HCV)				
50101010010030	4.20.05.10.010.010.02.000	Farmaceutici: Specialità Medicinali (altro: farmaci ospedalieri)				
50101010040010	4.20.05.10.010.810.00.000	Farmaceutici: Specialità Medicinali da ATS/ASST/Fondazioni della Regione				
50101020010000	4.20.05.10.020.010.00.000	Farmaceutici: Ossigeno				
50101020030000	4.20.05.10.020.810.00.000	Farmaceutici: Ossigeno da ATS/ASST/Fondazioni della Regione				
50101030010000	4.20.05.10.025.010.00.000	Farmaceutici: Specialità Medicinali SENZA AIC				
50101030020000	4.20.05.10.025.020.00.000	Farmaceutici: Galenici e altri medicinali SENZA AIC				
50101030030000	4.20.05.10.025.030.00.000	Farmaceutici: Ossigeno e gas medicinali SENZA AIC				
50101040010010	4.20.05.10.030.010.00.000	Emoderivati				
50101040010020	4.20.05.10.030.012.00.000	Emoderivati da Privati SOLAMENTE OVE GESTITI NELL'AMBITO DEL CONSORZIO INTERREGIONALE				
50101040020010	4.20.05.10.030.810.00.000	Emoderivati da ATS/ASST/Fondazioni della Regione ESCLUSI EMODERIVATI GESTITI VIA CONSORZIO INTERREGIONALE				
50101040020020	4.20.05.10.030.812.00.000	Emoderivati da ATS/ASST/Fondazioni della Regione SOLAMENTE OVE GESTITI NELL'AMBITO DEL CONSORZIO INTERREGIONALE				
50101040020030	4.20.05.10.030.815.00.000	Emoderivati da Az. Pubbliche ExtraRegione SOLAMENTE OVE GESTITI NELL'AMBITO DEL CONSORZIO INTERREGIONALE				
50101040030010	4.20.05.10.030.910.00.000	Emoderivati di produzione regionale da ATS/ASST/IRCCS/Fondazioni della Regione				
50101040030020	4.20.05.10.030.920.00.000	Emoderivati di produzione regionale da ATS/ASST/IRCCS/Fondazioni della Regione SOLAMENTE OVE GESTITI NELL'AMBITO DEL CONSORZIO INTERREGIONALE				
50101040030030	4.20.05.10.030.930.00.000	Emoderivati di produzione regionale da altri soggetti				
50101060010000	4.20.05.10.050.010.00.000	Dispositivi medici: Cnd W - Materiali Diagnostici in vitro				
50101060020000	4.20.05.10.050.020.00.000	Dispositivi medici: Cnd Z - Materiali diagnostici (materiale per apparecchiature sanitarie e relativi componenti)				
50101060030000	4.20.05.10.050.030.00.000	Prodotti chimici: Materiali diagnostici (senza Cnd)				
50101070010000	4.20.05.10.060.011.00.000	Dispositivi Medici: Cnd A - Dispositivi da somministrazione, prelievo e raccolta				
50101070020000	4.20.05.10.060.012.00.000	Dispositivi Medici: Cnd K, L - Strumentario chirurgico				
50101070030000	4.20.05.10.060.013.00.000	Dispositivi Medici: Cnd H - Dispositivi di sutura				
50101070040000	4.20.05.10.060.014.00.000	Dispositivi Medici: Cnd M - Dispositivi per medicazioni generali e specialistiche				
50101070050000	4.20.05.10.060.015.00.000	Dispositivi Medici: Cnd T - Dispositivi di protezione e ausili per incontinenza (d. lgs. 46/97)				
50101070060000	4.20.05.10.060.016.00.000	Dispositivi Medici: Cnd Y - Supporti o ausili tecnici per persone disabili				
50101070070000	4.20.05.10.060.017.00.000	Dispositivi Medici: Cnd B; G; N; Q; R; U - Presidi medico-chirurgici specialistici				
50101070080000	4.20.05.10.060.018.00.000	Dispositivi Medici: Cnd D; S; V - Disinfettanti, prodotti per sterilizzazione e dispositivi vari				
50101070090000	4.20.05.10.060.020.00.000	Dispositivi per appar. Cardiocircolatorio Cnd: C)				
50101070100000	4.20.05.10.060.030.00.000	Dispositivi medici con repertorio e senza CND (tipo 2, kit)				
50101070110000	4.20.05.10.060.040.00.000	Dispositivi medici non registrati in Italia (senza repertorio e con CND assimilabile)				
50101080010000	4.20.05.10.070.010.00.000	(Materiale chirurgico e prodotti per uso veterinario)				
50101090030000	4.20.05.10.080.030.00.000	Dispositivi Medici: Cnd: J - impiantabili attivi: Materiali protesici (endoprotesi)				
50101090040000	4.20.05.10.080.040.00.000	Dispositivi medici: Cnd: P - Materiali protesici (endoprotesi non attive)				
50101100010000	4.20.05.10.090.010.00.000	Dispositivi Medici: Cnd F - Materiali per emodialisi				
50101110010000	4.20.05.10.100.010.00.000	(Materiali per la profilassi igienico-sanitari: sieri)				
50101110020000	4.20.05.10.100.020.00.000	(Materiali per la profilassi igienico-sanitari: vaccini)				
50101120010000	4.20.05.10.120.010.00.000	Prodotti farmaceutici per uso veterinario				
50101130010000	4.20.05.10.130.010.00.000	Sangue ed emocomponenti		2,823		
50101130020000	4.20.05.10.130.800.00.000	(Sangue ed emocomponenti acquistati Extraregione)				
50101130030000	4.20.05.10.130.810.00.000	(Sangue ed emocomponenti da ATS/ASST/Fondazioni della Regione)				
50101140010000	4.20.05.10.800.010.00.000	(Altri beni e prodotti sanitari (PRODOTTI SENZA REPERTORIO E/O CND))		17,002		
50101150010010	4.20.05.10.800.811.00.000	(Altri beni e prodotti sanitari Prodotti farmaceutici ed emoderivati) da ATS/ASST/Fondazioni della Regione				
50101150010020	4.20.05.10.800.812.00.000	(Altri beni e prodotti sanitari (Sangue ed emocomponenti) da ATS/ASST/Fondazioni della Regione)				
50101150020000	4.20.05.10.800.813.00.000	(Altri beni e prodotti sanitari Dispositivi Medici) da ATS/ASST/Fondazioni della Regione				
50101150030000	4.20.05.10.800.814.00.000	(Altri beni e prodotti sanitari Prodotti dietetici) da ATS/ASST/Fondazioni della Regione				
50101150040000	4.20.05.10.800.815.00.000	(Altri beni e prodotti sanitari (Materiali per la profilassi - vaccini) da ATS/ASST/Fondazioni della Regione)				
50101150050000	4.20.05.10.800.816.00.000	(Altri beni e prodotti sanitari Prodotti chimici) da ATS/ASST/Fondazioni della Regione				
50101150060000	4.20.05.10.800.817.00.000	(Altri beni e prodotti sanitari (Materiali e prodotti per uso veterinario) da ATS/ASST/Fondazioni della Regione)				
50101150070000	4.20.05.10.800.818.00.000	(Altri beni e prodotti sanitari (Altri beni e prodotti sanitari) da ATS/ASST/Fondazioni della Regione)				
50102010000000	4.20.05.20.010.010.00.000	Prodotti alimentari				
50102020000000	4.20.05.20.020.010.00.000	(Materiale di guardaroba, di pulizia e di convivenza in genere)				
50102030010000	4.20.05.20.030.010.00.000	(Carburanti e lubrificanti)				
50102030020000	4.20.05.20.030.020.00.000	(Combustibili)				
50102040000000	4.20.05.20.040.010.00.000	(Cancelleria e stampati)				
50102050000000	4.20.05.20.050.010.00.000	(Supporti informatici e materiale per EDP)				
50102060010000	4.20.05.20.060.010.00.000	(Materiale per manutenzioni e riparazioni immobili e loro pertinenze)				
50102060020000	4.20.05.20.060.020.00.000	(Materiale per manutenzioni e riparazioni mobili e macchine)				
50102060030000	4.20.05.20.060.030.00.000	(Materiale per manutenzioni e riparazioni attrezzature tecnico scientifico sanitarie)				
50102060040000	4.20.05.20.060.040.00.000	(Materiale per manutenzioni e riparazioni attrezzature tecnico economali)				
50102060050000	4.20.05.20.060.050.00.000	(Materiale per manutenzioni e riparazioni automezzi (sanitari e non))				
50102060060000	4.20.05.20.060.060.00.000	(Materiale per manutenzioni e riparazioni - Altro)				
50102070010000	4.20.05.20.800.010.00.000	(Altri beni non sanitari)				
50102070020000	4.20.05.20.800.810.00.000	(Altri beni non sanitari da ATS/ASST/Fondazioni della Regione)				
50201130010010	4.20.10.10.130.010.10.000	(Contributi ad associazioni di volontariato)				
50201130010020	4.20.10.10.130.010.15.000	(Contributi/Rimborsi per cure all'estero)				
50201130010030	4.20.10.10.130.010.20.000	(Contributi/Rimborsi per assistenza indiretta)				
50201130010050	4.20.10.10.130.010.30.000	(Altre Contribuzioni Passive e sussidi)				
50201130010060	4.20.10.10.130.010.35.000	(Altre Contribuzioni Passive e sussidi verso altre ATS/ASST/Fondazioni della regione)				
50201130010070	4.20.10.10.130.010.40.000	(Altre Contribuzioni Passive e sussidi GSA della Regione)				
50201140010010	4.20.10.10.140.010.10.000	(Consulenze sanitarie da ATS/ASST/Fondazioni della Regione)				
50201140010040	4.20.10.10.140.010.25.000	(Consulenze sanitarie da altri enti pubblici)		10,468		
50201140010070	4.20.10.10.140.010.40.000	(Consulenze sanitarie da terzi)				
50201140010080	4.20.10.10.140.010.42.000	(Consulenze sanitarie da terzi (Assi))				
50201140020010	4.20.10.10.140.020.10.000	(Collaborazioni coordinate e continuative - area sanitaria)				
50201140020060	4.20.10.10.140.020.35.000	(Prestazioni lavoro interinale (sanitario) - da terzi)				
50201140020070	4.20.10.10.140.020.40.000	(Prestazioni lavoro interinale (assi) - da terzi)				
50201140020100	4.20.10.10.140.020.55.000	(Prestazioni occasionali e altre prestazioni di lavoro sanitarie da terzi)				
50201140020110	4.20.10.10.140.020.60.000	(Prestazioni occasionali e altre prestazioni di lavoro socio sanitarie da terzi)				
50201140030010	4.20.10.10.140.030.10.000	(Rimborso degli oneri stipendiali del personale sanitario che presta servizio in azienda in posizione di comando in ATS/ASST/Fondazioni della Regione)				
50201140030020	4.20.10.10.140.030.20.000	(Rimborso degli oneri stipendiali del personale sanitario che presta servizio in azienda in posizione di comando in altri Enti pubblici e Università)				
50201140030030	4.20.10.10.140.030.30.000	(Rimborso degli oneri stipendiali del personale sanitario che presta servizio in azienda in posizione di comando dalla Regione Lombardia)				
50201140030040	4.20.10.10.140.030.40.000	(Rimborso degli oneri stipendiali del personale sanitario che presta servizio in azienda in posizione di comando da Aziende di altre Regioni)				
50202010010000	4.20.10.20.010.010.10.000	(Lavanderia)				
50202010020000	4.20.10.20.010.010.15.000	(Pulizia)				
50202010030010	4.20.10.20.010.010.21.000	Mensa dipendenti				
50202010030020	4.20.10.20.010.010.22.000	Ticket restaurant dipendenti				
50202010030030	4.20.10.20.010.010.23.000	Mensa degenti				
50202010040000	4.20.10.20.010.010.25.000	(Riscaldamento)				
50202010050000	4.20.10.20.010.010.30.000	(Servizi di elaborazione dati)				
50202010060000	4.20.10.20.010.010.35.000	(Trasporti non sanitari (se non addebitati in fattura dai fornitori di materie e merci))				
50202010070000	4.20.10.20.010.010.40.000	(Smaltimento rifiuti)				
50202010080010	4.20.10.20.010.020.10.000	(UtENZE telefoniche)				





50202010080020	4.20.10.20.010.020.20.000	(UtENZE elettricità)			
50202010080030	4.20.10.20.010.020.30.000	(Acqua, gas, combustibile)			
50202010080040	4.20.10.20.010.020.40.000	(Servizi esterni di vigilanza)		134,680	
50202010080050	4.20.10.20.010.020.80.000	(Altre UtENZE)			
50202010090010	4.20.10.20.010.030.10.000	(Assicurazioni: Premi per R.C. Professionale)			
50202010090020	4.20.10.20.010.030.20.000	(Assicurazioni: Altri premi)			
50202010100010	4.20.10.20.010.040.10.000	(Acquisto di altri servizi non sanitari da ATS/ASST/Fondazioni della Regione)			
50202010100020	4.20.10.20.010.040.20.000	(Acquisto di altri servizi non sanitari da pubblico)			
50202010110010	4.20.10.20.010.050.10.000	(Servizi postali e telex)			
50202010110020	4.20.10.20.010.050.15.000	(Pubblicità e promozione)			
50202010110030	4.20.10.20.010.050.20.000	(Rimborso spese di viaggio e soggiorno)			
50202010110040	4.20.10.20.010.050.25.000	(Altri servizi non sanitari acquistati in "Service")			
50202010110050	4.20.10.20.010.050.80.000	(Altri servizi non sanitari)		2,641	
50202020010010	4.20.10.20.020.010.10.010	(Consulenze non sanitarie da ATS/ASST/Fondazioni della Regione)			
50202020010020	4.20.10.20.020.010.10.020	(Consulenze non sanitarie da altri enti pubblici)			
50202020020010	4.20.10.20.020.010.20.010	(Servizi per consulenze Amministrative - da privato)			
50202020020020	4.20.10.20.020.010.20.020	(Servizi per consulenze Tecniche - da privato)			
50202020020030	4.20.10.20.020.010.20.030	(Servizi per consulenze Legali - da privato)			
50202020020040	4.20.10.20.020.010.20.040	(Servizi per consulenze Notarili - da privato)			
50202020030010	4.20.10.20.020.020.10.000	(Spese per collaborazioni coordinate e continuative Amministrative - da privato)			
50202020030020	4.20.10.20.020.020.20.000	(Spese per collaborazioni coordinate e continuative Tecniche - da privato)			
50202020030040	4.20.10.20.020.020.30.000	(Prestazioni lavoro interinale Amministrativo (non sanitario) - da privato)			
50202020030050	4.20.10.20.020.020.40.000	(Prestazioni lavoro interinale Tecnico (non sanitario) - da privato)			
50202020030060	4.20.10.20.020.020.50.000	(Prestazioni occasionali e altre prestazioni di lavoro non sanitarie - da privato)			
50202020030070	4.20.10.20.020.020.60.000	(Personale religioso)			
50202020040010	4.20.10.20.020.030.10.000	(Rimborso degli oneri stipendiali del personale non sanitario che presta servizio in azienda in posizione di comando in ATS/ASST/Fondazioni della Regione)			
50202020040020	4.20.10.20.020.030.20.000	(Rimborso degli oneri stipendiali del personale non sanitario che presta servizio in azienda in posizione di comando in altri Enti pubblici e Università)			
50202020040030	4.20.10.20.020.030.30.000	(Rimborso degli oneri stipendiali del personale non sanitario che presta servizio in azienda in posizione di comando dalla Regione Lombardia)			
50202020040040	4.20.10.20.020.030.40.000	(Rimborso degli oneri stipendiali del personale non sanitario che presta servizio in Azienda di altre Regioni)			
50202020030010000	4.20.10.20.030.010.00.000	Formazione externalizzata da pubblico (ref, Università, ...)			
50202020030020000	4.20.10.20.030.020.00.000	Formazione externalizzata da ATS/ASST/Fondazioni della Regione			
50202020030030000	4.20.10.20.030.110.00.000	Formazione externalizzata da privato)			
50202020030040000	4.20.10.20.030.120.00.000	Formazione non externalizzata da privato)			
503100000000000	4.20.15.10.000.000.00.000	(Manutenzione e riparazione ordinaria externalizzata per immobili e loro pertinenze)			
503200000000000	4.20.15.15.000.000.00.000	(Manutenzione e riparazione ordinaria externalizzata per impianti e macchinari)			
503300000000000	4.20.15.20.000.000.00.000	(Manutenzione e riparazione ordinaria externalizzata per mobili e macchine)			
503400000000000	4.20.15.30.000.000.00.000	(Manutenzione e riparazione ordinaria externalizzata per attrezzature tecnico-scientifiche sanitarie)			
503500000000000	4.20.15.40.000.000.00.000	(Manutenzione e riparazione ordinaria externalizzata per automezzi sanitari)			
503600000000000	4.20.15.50.000.000.00.000	(Manutenzione e riparazione ordinaria externalizzata per automezzi non sanitari)			
503700000000000	4.20.15.80.000.000.00.000	(Altre manutenzioni e riparazioni)			
503800000000000	4.20.15.90.000.000.00.000	(Manutenzioni e riparazioni da ATS/ASST/Fondazioni della Regione)			
504100100000000	4.20.20.10.010.000.00.000	(Affitti passivi)			
504100200000000	4.20.20.10.020.000.00.000	(Spese condominiali)			
504200100000000	4.20.20.20.010.000.00.000	(Canoni di noleggio sanitari (esclusa protesica))		3,189	
504200200000000	4.20.20.20.020.000.00.000	(Canoni di Noleggio non sanitari)			
504300100000000	4.20.20.30.010.000.00.000	(Canoni di leasing sanitari)			
504300200000000	4.20.20.30.020.000.00.000	(Canoni di leasing non sanitari)			
504400100000000	4.20.20.40.010.000.00.000	Canoni di project financing			
504500100000000	4.20.20.80.010.000.00.000	(Locazioni e noleggi da ATS/ASST/Fondazioni della Regione)			
509500300000000	4.20.30.50.030.000.00.000	(Commissioni e spese bancarie)			
509500400000000	4.20.30.50.040.000.00.000	(Abbonamenti, acquisti di libri, riviste e giornali)			
509500500000000	4.20.30.50.050.000.00.000	(Oneri per sperimentazioni gestionali (art. 9-bis, D.Lgs. 502/92))			
509500600000000	4.20.30.50.080.000.00.000	(Altri Oneri diversi di gestione)		986	
509500700000000	4.20.30.50.085.000.00.000	(Altri Oneri diversi di gestione servizi sociosanitari (ASSI))			
509600200000000	4.20.30.90.095.000.00.000	Altri oneri diversi di gestione da ATS/ASST/IRCCS della Regione			
509700100000000	4.20.30.90.100.000.00.000	Altri oneri diversi di gestione - per Autoassicurazione			
50201140010090	4.20.10.10.140.010.45.000	(Consulenze socio-sanitarie da terzi)			
TOTALE			0	171,789	0

